



# INFORMACIÓN FINANCIERA ABRIL- JUNIO 2019



# INFORMACIÓN CONTABLE



# ESTADO DE ACTIVIDADES

**MUNICIPIO DE LEÓN**  
**Estado de Actividades**  
**Del 01 de enero al 30 de junio de 2019**

	<u>2019</u>	<u>2018</u>
<b>INGRESOS Y OTROS BENEFICIOS</b>		
<b>Ingresos de Gestión</b>	<b>1,291,646,243</b>	<b>1,875,399,055</b>
Impuestos	892,584,768	1,104,636,028
Cuotas y Aportaciones de Seguridad Social	-	-
Contribuciones de Mejoras	27,047	31,214
Derechos	187,368,341	363,911,278
Productos	60,490,868	159,397,555
Aprovechamientos	151,175,219	247,422,981
Ingresos por Venta de Bienes y Prestación de Servicios	-	-
<b>Participaciones, Aportaciones, Convenios, Incentivos Derivados de la Colaboración Fiscal, Fondos Distintos de Aportaciones, Transferencias, Asignaciones, Subsidios y Subvenciones, y</b>	<b>2,106,797,762</b>	<b>4,069,990,284</b>
Participaciones, Aportaciones, Convenios, Incentivos Derivados de la Colaboración Fiscal y Fondos Distintos de Aportaciones	2,106,797,762	4,069,990,284
Transferencias, Asignaciones, Subsidios y Subvenciones, y Pensiones y Jubilaciones	-	-
<b>Otros Ingresos y Beneficios</b>	<b>4,150,353</b>	<b>10,426,556</b>
Ingresos Financieros	-	10,156,897
Incremento por Variación de Inventarios	10,353	30,638
Disminución del Exceso de Estimaciones por Pérdida o Deterioro u Obsolescencia	-	-
Disminución del Exceso de Provisiones	4,140,000	-
Otros Ingresos y Beneficios Varios	-	239,021
<b>Total de Ingresos y Otros Beneficios</b>	<b>3,402,594,359</b>	<b>5,955,815,894</b>
<b>GASTOS Y OTRAS PÉRDIDAS</b>		
<b>Gastos de Funcionamiento</b>	<b>1,527,825,363</b>	<b>3,365,434,694</b>
Servicios Personales	936,648,654	1,971,752,875
Materiales y Suministros	139,785,621	331,248,212
Servicios Generales	451,391,089	1,062,433,608
<b>Transferencias, Asignaciones, Subsidios y Otras Ayudas</b>	<b>410,632,091</b>	<b>882,353,739</b>
Transferencias Internas y Asignaciones al Sector Público	1,597,577	16,756,328
Transferencias al Resto del Sector Público	369,671,925	716,366,347
Subsidios y Subvenciones	17,314,549	66,040,109
Ayudas Sociales	21,600,356	82,311,344
Pensiones y Jubilaciones	447,684	857,753
Transferencias a Fideicomisos, Mandatos y Contratos Análogos	-	-
Transferencias a la Seguridad Social	-	-
Donativos	-	-
Transferencias al Exterior	-	21,859
<b>Participaciones y Aportaciones</b>	<b>-</b>	<b>-</b>
Participaciones	-	-
Aportaciones	-	-
Convenios	-	-
<b>Intereses, Comisiones y Otros Gastos de la Deuda Pública</b>	<b>55,980,983</b>	<b>118,122,500</b>
Intereses de la Deuda Pública	55,980,983	116,473,259
Comisiones de la Deuda Pública	-	-
Gastos de la Deuda Pública	-	88,947
Costo por Coberturas	-	1,560,294
Apoyos Financieros	-	-
<b>Otros Gastos y Pérdidas Extraordinarias</b>	<b>74,313,690</b>	<b>169,549,953</b>
Estimaciones, Depreciaciones, Deterioros, Obsolescencia y Amortizaciones	73,468,901	167,947,547
Provisiones	-	-
Disminución de Inventarios	-	-
Aumento por Insuficiencia de Estimaciones por Pérdida o Deterioro u Obsolescencia	-	-
Aumento por Insuficiencia de Provisiones	-	-
Otros Gastos	844,789	1,602,406
<b>Inversión Pública</b>	<b>147,070,581</b>	<b>527,798,980</b>
Inversión Pública no Capitalizable	147,070,581	527,798,980
<b>Total de Gastos y Otras Pérdidas</b>	<b>2,215,822,708</b>	<b>5,063,259,867</b>
<b>Resultados del Ejercicio (Ahorro/Desahorro)</b>	<b>1,186,771,651</b>	<b>892,556,027</b>

Bajo protesta de decir verdad declaramos que los Estados Financieros y sus notas, son razonablemente correctos y son responsabilidad del emisor.



# ESTADO DE SITUACIÓN FINANCIERA

**Municipio de León**  
**Estado de Situación Financiera**  
**Al 30 de Junio de 2019**

<b>ACTIVO</b>	<b>2019</b>	<b>2018</b>	<b>PASIVO</b>	<b>2019</b>	<b>2018</b>
<b>Activo Circulante</b>			<b>Pasivo Circulante</b>		
Efectivo y Equivalentes	1,781,864,158	1,050,887,226	Cuentas por Pagar a Corto Plazo	201,215,087	194,743,180
Derechos a Recibir Efectivo o Equivalentes	3,664,410	2,478,533	Documentos por Pagar a Corto Plazo	-	-
Derechos a Recibir Bienes o Servicios	167,873,735	198,764,516	Porción a Corto Plazo de la Deuda Pública a Largo Plazo	36,487,585	72,173,585
Inventarios	-	-	Títulos y Valores a Corto Plazo	-	-
Almacenes	32,050,088	30,607,720	Pasivos Diferidos a Corto Plazo	-	-
Estimación por Pérdida o Deterioro de Activos Circulantes	- 3,593,459	- 3,593,459	Fondos y Bienes de Terceros en Garantía y/o Administración a Corto Plazo	60,000	60,000
Otros Activos Circulantes	797,091	797,091	Provisiones a Corto Plazo	26,100,000	30,342,435
			Otros Pasivos a Corto Plazo	-	-
<i>Total de Activo Circulante</i>	<i>1,982,656,022</i>	<i>1,279,941,626</i>	<i>Total de Pasivo Circulante</i>	<i>263,862,672</i>	<i>297,319,200</i>
<b>Activo No Circulante</b>			<b>Pasivo No Circulante</b>		
Inversiones Financieras a Largo Plazo	224,999,609	244,687,975	Cuentas por Pagar a Largo Plazo	18,922,306	18,922,306
Derechos a Recibir Efectivo o Equivalentes a Largo Plazo	-	-	Documentos por Pagar a Largo Plazo	-	-
Bienes Inmuebles, Infraestructura y Construcciones en Proceso	16,873,431,201	17,031,557,555	Deuda Pública a Largo Plazo	1,132,387,179	1,132,387,179
Bienes Muebles	1,270,629,037	1,211,458,695	Pasivos Diferidos a Largo Plazo	-	-
Activos Intangibles	81,741,835	84,307,869	Fondos y Bienes de Terceros en Garantía y/o en Administración a Largo Plazo	-	-
Depreciación, Deterioro y Amortización Acumulada de Bienes	- 1,032,306,725	- 967,183,328	Provisiones a Largo Plazo	-	-
Activos Diferidos	12,616,176	10,991,598			
Estimación por Pérdida o Deterioro de Activos no Circulantes	- 33,367,559	- 33,367,559	<i>Total de Pasivo No Circulante</i>	<i>1,151,309,485</i>	<i>1,151,309,485</i>
Otros Activos no Circulantes	-	-			
<i>Total de Activo No Circulante</i>	<i>17,397,743,574</i>	<i>17,582,452,805</i>	<b>Total del Pasivo</b>	<b>1,415,172,157</b>	<b>1,448,628,685</b>
<b>Total Activo</b>	<b>19,380,399,596</b>	<b>18,862,394,431</b>	<b>HACIENDA PÚBLICA/PATRIMONIO</b>		
			<i>Hacienda Pública/Patrimonio Contribuido</i>	<b>17,220,079,345</b>	<b>17,019,265,251</b>
			Aportaciones	15,666,739,472	15,729,798,654
			Donaciones de Capital	1,553,339,873	1,289,466,597
			Actualización de la Hacienda Pública/Patrimonio	-	-
			<i>Hacienda Pública/Patrimonio Generado</i>	<b>745,148,094</b>	<b>394,500,496</b>
			Resultados del Ejercicio (Ahorro/ Desahorro)	1,186,771,651	892,556,027
			Resultados de Ejercicios Anteriores	- 444,367,051	- 498,055,531
			Revalúos	2,743,494	-
			Reservas	-	-
			Rectificaciones de Resultados de Ejercicios Anteriores	-	-
			<i>Exceso o Insuficiencia en la Actualización de la Hacienda Pública/ Patrimonio</i>	-	-
			Resultado por Posición Monetaria	-	-
			Resultado por Tenencia de Activos no Monetarios	-	-
			<b>Total Hacienda Pública/Patrimonio</b>	<b>17,965,227,440</b>	<b>17,413,765,746</b>
			<b>Total del Pasivo y Hacienda Pública/Patrimonio</b>	<b>19,380,399,596</b>	<b>18,862,394,431</b>

Bajo protesta de decir verdad declaramos que los Estados Financieros y sus notas, son razonablemente correctos y son responsabilidad del emisor.



# ESTADO DE VARIACIÓN EN LA HACIENDA

<b>MUNICIPIO DE LEÓN</b>					
Estado de Variación en la Hacienda Pública					
Del 01 de enero al 30 junio de 2019					
Concepto	Hacienda Pública / Patrimonio Contribuido	Hacienda Pública / Patrimonio Generado de Ejercicios Anteriores	Hacienda Pública / Patrimonio Generado de Ejercicio	Exceso o Insuficiencia en la Actualización de la Hacienda Pública / Patrimonio	Total
<b>Hacienda Pública / Patrimonio Contribuido Neto de 2018</b>	<b>17,019,265,251</b>				<b>17,019,265,251</b>
Aportaciones	15,729,798,654				15,729,798,654
Donaciones de Capital	1,289,466,597				1,289,466,597
Actualización de la Hacienda Pública/Patrimonio	-				-
<b>Hacienda Pública / Patrimonio Generado Neto de 2018</b>		<b>498,055,531</b>	<b>892,556,027</b>		<b>394,500,496</b>
Resultados del Ejercicio (Ahorro/Desahorro)			892,556,027		892,556,027
Resultados de Ejercicios Anteriores		498,055,531			- 498,055,531
Revalúos		-			-
Reservas		-			-
Rectificaciones de Resultados de Ejercicios Anteriores		-			-
<b>Exceso o Insuficiencia en la Actualización de la Hacienda Pública / Patrimonio Neto de 2018</b>				-	-
Resultado por Posición Monetaria				-	-
Resultado por Tenencia de Activos no Monetarios				-	-
<b>Hacienda Pública / Patrimonio Neto Final de 2018</b>	<b>17,019,265,251</b>	<b>498,055,531</b>	<b>892,556,027</b>	-	<b>17,413,765,746</b>
<b>Cambios en la Hacienda Pública / Patrimonio Contribuido Neto de 2019</b>	<b>200,814,094</b>				<b>200,814,094</b>
Aportaciones	63,059,182				- 63,059,182
Donaciones de Capital	263,873,276				263,873,276
Actualización de la Hacienda Pública/Patrimonio	-				-
<b>Variaciones de la Hacienda Pública / Patrimonio Generado Neto de 2019</b>		<b>53,688,481</b>	<b>296,959,118</b>		<b>350,647,599</b>
Resultados del Ejercicio (Ahorro/Desahorro)			1,186,771,651		1,186,771,651
Resultados de Ejercicios Anteriores		53,688,481	892,556,027		- 838,867,546
Revalúos			2,743,494		2,743,494
Reservas			-		-
Rectificaciones de Resultados de Ejercicios Anteriores			-		-
<b>Cambios en el Exceso o Insuficiencia en la Actualización de la Hacienda Pública / Patrimonio Neto de 2019</b>				-	-
Resultado por Posición Monetaria				-	-
Resultado por Tenencia de Activos no Monetarios				-	-
<b>Hacienda Pública / Patrimonio Neto Final de 2019</b>	<b>17,220,079,345</b>	<b>444,367,051</b>	<b>1,189,515,145</b>	-	<b>17,965,227,440</b>

Bajo protesta de decir verdad declaramos que los Estados Financieros y sus notas, son razonablemente correctos y son responsabilidad del emisor.





# ESTADO DE CAMBIOS EN LA SITUACIÓN FINANCIERA

**MUNICIPIO DE LEÓN**  
**Estado de Cambios en la Situación Financiera**  
**Del 01 de enero al 30 de junio de 2019**

	Origen	Aplicación
<b>ACTIVO</b>		<b>518,005,165</b>
<b>Activo Circulante</b>		<b>702,714,396</b>
Efectivo y Equivalentes	-	730,976,933
Derechos a Recibir Efectivo o Equivalentes	-	1,185,877
Derechos a Recibir Bienes o Servicios	30,890,781	-
Inventarios	-	-
Almacenes	-	1,442,368
Estimación por Pérdida o Deterioro de Activos Circulantes	-	-
Otros Activos Circulantes	-	-
<b>Activo No Circulante</b>	<b>184,709,231</b>	
Inversiones Financieras a Largo Plazo	19,688,366	-
Derechos a Recibir Efectivo o Equivalentes a Largo Plazo	-	-
Bienes Inmuebles, Infraestructura y Construcciones en Proceso	158,126,354	-
Bienes Muebles	-	59,170,342
Activos Intangibles	2,566,034	-
Depreciación, Deterioro y Amortización Acumulada de Bienes	65,123,397	-
Activos Diferidos	-	1,624,578
Estimación por Pérdida o Deterioro de Activos no Circulantes	-	-
Otros Activos no Circulantes	-	-
<b>PASIVO</b>		<b>33,456,528</b>
<b>Pasivo Circulante</b>		<b>33,456,528</b>
Cuentas por Pagar a Corto Plazo	6,471,907	-
Documentos por Pagar a Corto Plazo	-	-
Porción a Corto Plazo de la Deuda Pública a Largo Plazo	-	35,686,000
Títulos y Valores a Corto Plazo	-	-
Pasivos Diferidos a Corto Plazo	-	-
Fondos y Bienes de Terceros en Garantía y/o Administración a Corto Plazo	-	-
Provisiones a Corto Plazo	-	4,242,435
Otros Pasivos a Corto Plazo	-	-
<b>Pasivo No Circulante</b>		
Cuentas por Pagar a Largo Plazo	-	-
Documentos por Pagar a Largo Plazo	-	-
Deuda Pública a Largo Plazo	-	-
Pasivos Diferidos a Largo Plazo	-	-
Fondos y Bienes de Terceros en Garantía y/o en Administración a Largo Plazo	-	-
Provisiones a Largo Plazo	-	-
<b>HACIENDA PÚBLICA/PATRIMONIO</b>		<b>929,525,581</b>
<b>Hacienda Pública/Patrimonio Contribuido</b>	<b>200,814,094</b>	
Aportaciones	-	63,059,182
Donaciones de Capital	263,873,276	-
Actualización de la Hacienda Pública/Patrimonio	-	-
<b>Hacienda Pública/Patrimonio Generado</b>		<b>1,130,339,676</b>
Resultados del Ejercicio (Ahorro/ Desahorro)	-	1,186,771,651
Resultados de Ejercicios Anteriores	53,688,481	-
Revalúos	2,743,494	-
Reservas	-	-
Rectificaciones de Resultados de Ejercicios Anteriores	-	-
<b>Exceso o Insuficiencia en la Actualización de la Hacienda Pública/Patrimonio</b>		
Resultado por Posición Monetaria	-	-
Resultado por Tenencia de Activos no Monetarios	-	-

**Bajo protesta de decir verdad declaramos que los Estados Financieros y sus notas, son razonablemente correctos y son responsabilidad del emisor.**



# ESTADO DE FLUJO DE EFECTIVO

**MUNICIPIO DE LEÓN**  
**Estado de Flujos de Efectivo**  
**Del 01 de enero al 30 de junio de 2019**

Concepto	2019	2018
<b>Flujo de Efectivo de las Actividades de Operación</b>		
<b>Origen</b>	<b>3,402,594,359</b>	<b>5,955,815,894</b>
Impuestos	892,584,768	1,104,636,028
Cuotas y Aportaciones de Seguridad Social	-	-
Contribuciones de Mejoras	27,047	31,214
Derechos	187,368,341	363,911,278
Productos	60,490,868	159,397,555
Aprovechamientos	151,175,219	247,422,981
Ingresos por Venta de Bienes y Prestación de Servicios	-	-
Participaciones y Aportaciones, Convenios, Incentivos Derivados de la Colaboración Fiscal y Fondos Distintos de Aportaciones	2,106,797,762	4,069,990,284
Transferencias, Asignaciones y Subsidios y Subvenciones, y Pensiones y Jubilaciones	-	-
Otros Orígenes de Operación	4,150,353	10,426,556
<b>Aplicación</b>	<b>2,215,822,708</b>	<b>5,063,259,867</b>
Servicios Personales	936,648,654	1,971,752,875
Materiales y Suministros	139,785,621	331,248,212
Servicios Generales	451,391,089	1,062,433,608
Transferencias Internas y Asignaciones al Sector Público	1,597,577	16,756,328
Transferencias al resto del Sector Público	369,671,925	716,366,347
Subsidios y Subvenciones	17,314,549	66,040,109
Ayudas Sociales	21,600,356	82,311,344
Pensionamientos y Jubilaciones	447,684	857,753
Transferencias a Fideicomisos, Mandatos y Contratos Análogos	-	-
Transferencias a la Seguridad Social	-	-
Donativos	-	-
Transferencias al Exterior	-	21,859
Participaciones	-	-
Aportaciones	-	-
Convenios	-	-
Otras Aplicaciones de Operación	277,365,255	815,471,433
<b>Flujo Neto de Efectivo por Actividades de Operación</b>	<b>1,186,771,651</b>	<b>892,556,027</b>
<b>Flujo de Efectivo de las actividades de Inversión</b>		
<b>Origen</b>	<b>622,118,476</b>	<b>409,988,739</b>
Bienes Inmuebles, Infraestructura y Construcciones en Proceso	493,332,668	-
Bienes Muebles	252,300	-
Otros Orígenes de Inversión	128,533,507	409,988,739
<b>Aplicación</b>	<b>409,146,708</b>	<b>150,824,257</b>
Bienes Inmuebles, Infraestructura y Construcciones en Proceso	335,206,314	-
Bienes Muebles	59,422,642	-
Otras Aplicaciones de Inversión	14,517,752	150,824,257
<b>Flujo Neto de Efectivo por Actividades de Inversión</b>	<b>212,971,768</b>	<b>259,164,483</b>
<b>Flujo de Efectivo de las actividades de Financiamiento</b>		
<b>Origen</b>	<b>530,868,608</b>	<b>1,430,101,799</b>
Endeudamiento Neto	-	-
Interno	-	-
Externo	-	-
Otros Orígenes de Financiamiento	530,868,608	1,430,101,799
<b>Aplicación</b>	<b>1,199,635,094</b>	<b>3,124,543,305</b>
Servicios de la Deuda	-	-
Interno	-	-
Externo	-	-
Otras Aplicaciones de Financiamiento	1,199,635,094	3,124,543,305
<b>Flujo Neto de Efectivo por Actividades de Financiamiento</b>	<b>- 668,766,485 -</b>	<b>1,694,441,507</b>
<b>Incremento/Disminución Neta en el Efectivo y Equivalentes al Efectivo</b>	<b>730,976,933 -</b>	<b>542,720,993</b>
<b>Efectivo y Equivalentes al Efectivo al Inicio del Ejercicio</b>	<b>1,050,887,226</b>	<b>1,593,608,223</b>
<b>Efectivo y Equivalentes al Efectivo al Final del Ejercicio</b>	<b>1,781,864,158</b>	<b>1,050,887,230</b>

Bajo protesta de decir verdad declaramos que los Estados Financieros y sus notas, son razonablemente correctos y son responsabilidad del emisor.



# INFORME SOBRE PASIVOS CONTINGENTES

**MUNICIPIO DE LEÓN**  
**Informe Sobre Pasivos Contingentes**  
**Del 01 de enero al 30 de Junio de 2019**

NOMBRE	CONCEPTO
<b>JUICIOS</b>	
<b>DEMANDA DE AMPARO</b>	
A 1045/2014	DEMANDA DE AMPARO
A 1100/2016-V	DEMANDA DE AMPARO
A 0139/2017-V	DEMANDA DE AMPARO
A 321/2017	DEMANDA DE AMPARO
A 356/2017	DEMANDA DE AMPARO
A 368/2017	DEMANDA DE AMPARO
A 371/2017	DEMANDA DE AMPARO
A 373/2017	DEMANDA DE AMPARO
A 363/2017-3	DEMANDA DE AMPARO
A 430/2018	DEMANDA DE AMPARO
A 564/2018-IV	DEMANDA DE AMPARO
A 429/2018-IV	DEMANDA DE AMPARO
A 1046/2014	DEMANDA DE AMPARO
A 1093/2014	DEMANDA DE AMPARO
A 881/2014	DEMANDA DE AMPARO
A 024/2016-IV	DEMANDA DE AMPARO
A 1731/2016	DEMANDA DE AMPARO
A 1735/2016-III	DEMANDA DE AMPARO
A 233/2017	DEMANDA DE AMPARO
A 13/2017	DEMANDA DE AMPARO
A 11/2017	DEMANDA DE AMPARO
A 12/2017	DEMANDA DE AMPARO
A 09/2017	DEMANDA DE AMPARO
A 08/2017	DEMANDA DE AMPARO
A 369/2017	DEMANDA DE AMPARO
A 10/2017	DEMANDA DE AMPARO
A 397/2017	DEMANDA DE AMPARO
A 370/2017	DEMANDA DE AMPARO
A 394/2017	DEMANDA DE AMPARO
A 17/2017	DEMANDA DE AMPARO
A 20/2017	DEMANDA DE AMPARO
A 19/2017	DEMANDA DE AMPARO
A 15/2017	DEMANDA DE AMPARO
A 21/2017	DEMANDA DE AMPARO
A 16/2017	DEMANDA DE AMPARO
A 22/2017	DEMANDA DE AMPARO
A 18/2017-IV	DEMANDA DE AMPARO
A 312/2017	DEMANDA DE AMPARO
A 487/2017	DEMANDA DE AMPARO
A 24/2017	DEMANDA DE AMPARO
A 491/2017	DEMANDA DE AMPARO
A 485/2017	DEMANDA DE AMPARO
A 496/2017	DEMANDA DE AMPARO
A 482/2017	DEMANDA DE AMPARO
A 483/2017	DEMANDA DE AMPARO
A 488/2017	DEMANDA DE AMPARO
A 486/2017	DEMANDA DE AMPARO
A 379/2017	DEMANDA DE AMPARO
A 551/2017	DEMANDA DE AMPARO
A 484/2017	DEMANDA DE AMPARO
A 1150/2017-V	DEMANDA DE AMPARO
A 1431/2017	DEMANDA DE AMPARO
A 210/2018-VII	DEMANDA DE AMPARO
A 225/2018-I	DEMANDA DE AMPARO
A 211/2018-I	DEMANDA DE AMPARO
A 1396/2017	DEMANDA DE AMPARO
A 006/2018	DEMANDA DE AMPARO
A 060/2018	DEMANDA DE AMPARO
A 010/2018	DEMANDA DE AMPARO
A 005/2018	DEMANDA DE AMPARO
A 008/2018	DEMANDA DE AMPARO
A 009/2018	DEMANDA DE AMPARO

**MUNICIPIO DE LEÓN**  
**Informe Sobre Pasivos Contingentes**  
**Del 01 de enero al 30 de Junio de 2019**

NOMBRE	CONCEPTO
A 007/2018	DEMANDA DE AMPARO
A 0023/2018	DEMANDA DE AMPARO
A 108/2018	DEMANDA DE AMPARO
A 11/2018	DEMANDA DE AMPARO
A 506/2018-VII-LL	DEMANDA DE AMPARO
A 504/2018-VII	DEMANDA DE AMPARO
A 518/2018	DEMANDA DE AMPARO
A 327/2018-IV	DEMANDA DE AMPARO
A 723/2018-III	DEMANDA DE AMPARO
A 736/2018	DEMANDA DE AMPARO
A 849/2018-IV	DEMANDA DE AMPARO
A 1009/2018-I	DEMANDA DE AMPARO
A 909/2018-IV	DEMANDA DE AMPARO
A 921/2018-IV	DEMANDA DE AMPARO
A 021/2018	DEMANDA DE AMPARO
A 028/2018	DEMANDA DE AMPARO
A 030/2018	DEMANDA DE AMPARO
A 882/2018-5	DEMANDA DE AMPARO
A 031/2018	DEMANDA DE AMPARO
A 1138/2018-IV	DEMANDA DE AMPARO
A 1043/2018	DEMANDA DE AMPARO
A 36/2018	DEMANDA DE AMPARO
A 224/2019-VI	DEMANDA DE AMPARO
A 214/2019-IV	DEMANDA DE AMPARO
A 196/2019	DEMANDA DE AMPARO
A 181/2019	DEMANDA DE AMPARO
A 147/2019-II	DEMANDA DE AMPARO
A 100/2019	DEMANDA DE AMPARO
A 076/2019-I	DEMANDA DE AMPARO
A 039/2019-IV	DEMANDA DE AMPARO
A 013/2019-II	DEMANDA DE AMPARO
A 011/2019-I	DEMANDA DE AMPARO
A 06/2019	DEMANDA DE AMPARO
A 309/2019-IV	DEMANDA DE AMPARO
A 302/2019-VI	DEMANDA DE AMPARO
A 289/2019-IV	DEMANDA DE AMPARO
A 508/2019-II-1	DEMANDA DE AMPARO
A 06/2019	DEMANDA DE AMPARO
A 337/2019-V	DEMANDA DE AMPARO
A 445/2019-V	DEMANDA DE AMPARO
A 403/2019	DEMANDA DE AMPARO
A 406/2019-I	DEMANDA DE AMPARO
A 401/2019-I	DEMANDA DE AMPARO
A 616/2019	DEMANDA DE AMPARO
A 368/2019-VI	DEMANDA DE AMPARO
A 236/2019-VI	DEMANDA DE AMPARO
A 432/2019	DEMANDA DE AMPARO
A 516/2019-IV	DEMANDA DE AMPARO
A 519/2019-IV	DEMANDA DE AMPARO
A 446/2019	DEMANDA DE AMPARO
A 460/2019	DEMANDA DE AMPARO
A 441/2019	DEMANDA DE AMPARO
<b>DENUNCIA CIVIL</b>	
C 0011/2016	DENUNCIA CIVIL
C 0017/2016	DENUNCIA CIVIL
C 0017/2017	DENUNCIA CIVIL
C 0027/2018	DENUNCIA CIVIL
C 0034/2018	DENUNCIA CIVIL
C 0042/2013	DENUNCIA CIVIL
C 0075/2016	DENUNCIA CIVIL
C 0086/2016	DENUNCIA CIVIL
C 0106/2015	DENUNCIA CIVIL
C 0138/2014	DENUNCIA CIVIL
C 0157/2018	DENUNCIA CIVIL

**MUNICIPIO DE LEÓN**  
**Informe Sobre Pasivos Contingentes**  
**Del 01 de enero al 30 de Junio de 2019**

NOMBRE	CONCEPTO
C 0167/2017	DENUNCIA CIVIL
C 0178/2016	DENUNCIA CIVIL
C 0190/2019	DENUNCIA CIVIL
C 0191/2009	DENUNCIA CIVIL
C 0197/2018	DENUNCIA CIVIL
C 0199/2018	DENUNCIA CIVIL
C 0202/2018	DENUNCIA CIVIL
C 0207/2018	DENUNCIA CIVIL
C 0208/2015	DENUNCIA CIVIL
C 0210/2018	DENUNCIA CIVIL
C 0211/2018	DENUNCIA CIVIL
C 0214/2018	DENUNCIA CIVIL
C 0217/2018	DENUNCIA CIVIL
C 0218/2018	DENUNCIA CIVIL
C 0221/2018	DENUNCIA CIVIL
C 0222/2018	DENUNCIA CIVIL
C 0225/2018	DENUNCIA CIVIL
C 0227/2015	DENUNCIA CIVIL
C 0232/2019	DENUNCIA CIVIL
C 0235/2019	DENUNCIA CIVIL
C 0272/2019	DENUNCIA CIVIL
C 0293/2019	DENUNCIA CIVIL
C 0304/2018	DENUNCIA CIVIL
C 0304/2019	DENUNCIA CIVIL
C 0314/2019	DENUNCIA CIVIL
C 0315/2014	DENUNCIA CIVIL
C 0323/2018	DENUNCIA CIVIL
C 0353/2019	DENUNCIA CIVIL
C 0369/2018	DENUNCIA CIVIL
C 0379/2019	DENUNCIA CIVIL
C 0393/2017	DENUNCIA CIVIL
C 0399/2015	DENUNCIA CIVIL
C 0409/2018	DENUNCIA CIVIL
C 0411/2018	DENUNCIA CIVIL
C 0413/2017	DENUNCIA CIVIL
C 0430/2015	DENUNCIA CIVIL
C 0474/2013	DENUNCIA CIVIL
C 0481/2015	DENUNCIA CIVIL
C 0503/2015	DENUNCIA CIVIL
C 0504/2018	DENUNCIA CIVIL
C 0506/2018	DENUNCIA CIVIL
C 0508/2018	DENUNCIA CIVIL
C 0511/2018	DENUNCIA CIVIL
C 0516/2018	DENUNCIA CIVIL
C 0537/2015	DENUNCIA CIVIL
C 0540/2015	DENUNCIA CIVIL
C 0554/2015	DENUNCIA CIVIL
C 0558/2015	DENUNCIA CIVIL
C 0571/2015	DENUNCIA CIVIL
C 0582/2018	DENUNCIA CIVIL
C 0693/2011	DENUNCIA CIVIL
C 0740/2018	DENUNCIA CIVIL
C 0744/2015	DENUNCIA CIVIL
C 0752/2018	DENUNCIA CIVIL
C 0754/2017	DENUNCIA CIVIL
C 0763/2017	DENUNCIA CIVIL
C 0765/2014	DENUNCIA CIVIL
C 0810/2016	DENUNCIA CIVIL
C 0835/2013	DENUNCIA CIVIL
C 0966/2013	DENUNCIA CIVIL
C 097/2019	DENUNCIA CIVIL
C 1072/2012	DENUNCIA CIVIL
C 110/2019	DENUNCIA CIVIL
C 113/2019	DENUNCIA CIVIL



**MUNICIPIO DE LEÓN**  
**Informe Sobre Pasivos Contingentes**  
**Del 01 de enero al 30 de Junio de 2019**

NOMBRE	CONCEPTO
C 115/2019	DENUNCIA CIVIL
C 127/2019	DENUNCIA CIVIL
C 169/2019	DENUNCIA CIVIL
C 171/2019	DENUNCIA CIVIL
C 214/2018	DENUNCIA CIVIL
C 221/2018	DENUNCIA CIVIL
C 222/2018	DENUNCIA CIVIL
C 240/2018	DENUNCIA CIVIL
C 240/2019	DENUNCIA CIVIL
C 296/2019	DENUNCIA CIVIL
C 641/2013	DENUNCIA CIVIL
C O211/2019	DENUNCIA CIVIL
C O271/2019	DENUNCIA CIVIL
C182/2019	DENUNCIA CIVIL
C193/2019	DENUNCIA CIVIL
M 009/2011	DENUNCIA CIVIL
<b>JUICIOS LABORALES</b>	
DP 29225/2019	DENUNCIA PENAL
23520/2015	DENUNCIA PENAL
DP 012/2016	DENUNCIA PENAL
DP 100000/2017	DENUNCIA PENAL
DP 100022/2017	DENUNCIA PENAL
DP 100040/2017	DENUNCIA PENAL
DP 101342/2017	DENUNCIA PENAL
DP 101365/2017	DENUNCIA PENAL
DP 102215/2017	DENUNCIA PENAL
DP 102278/2017	DENUNCIA PENAL
DP 109490/2017	DENUNCIA PENAL
DP 109562/2017	DENUNCIA PENAL
DP 1149/2016	DENUNCIA PENAL
DP 115553/2017	DENUNCIA PENAL
DP 12232/2017	DENUNCIA PENAL
DP 15160/2016	DENUNCIA PENAL
DP 16164/2017	DENUNCIA PENAL
DP 16189/2017	DENUNCIA PENAL
DP 16200/2017	DENUNCIA PENAL
DP 16600/2017	DENUNCIA PENAL
DP 16627/2017	DENUNCIA PENAL
DP 166616/2017	DENUNCIA PENAL
DP 17371/2016	DENUNCIA PENAL
DP 18203/2017	DENUNCIA PENAL
DP 18453/2017	DENUNCIA PENAL
DP 19118/2017	DENUNCIA PENAL
DP 19197/2017	DENUNCIA PENAL
DP 19219/2017	DENUNCIA PENAL
DP 19235/2017	DENUNCIA PENAL
DP 19248/2017	DENUNCIA PENAL
DP 20887/2017	DENUNCIA PENAL
DP 20966/2017	DENUNCIA PENAL
DP 21020/2017	DENUNCIA PENAL
DP 2227/2016	DENUNCIA PENAL
DP 22704/2016	DENUNCIA PENAL
DP 22723/2016	DENUNCIA PENAL
DP 22735/2016	DENUNCIA PENAL
DP 22809/2016	DENUNCIA PENAL
DP 23475/2017	DENUNCIA PENAL
DP 23541/2017	DENUNCIA PENAL
DP 23553/2016	DENUNCIA PENAL
DP 23596/2016	DENUNCIA PENAL
DP 23596/2017	DENUNCIA PENAL
DP 23612/2017	DENUNCIA PENAL
DP 23613/2016	DENUNCIA PENAL
DP 23629/2016	DENUNCIA PENAL
DP 23663/2016	DENUNCIA PENAL

**MUNICIPIO DE LEÓN**  
**Informe Sobre Pasivos Contingentes**  
**Del 01 de enero al 30 de Junio de 2019**

NOMBRE	CONCEPTO
DP 23910/2016	DENUNCIA PENAL
DP 23934/2016	DENUNCIA PENAL
DP 23953/2016	DENUNCIA PENAL
DP 23965/2016	DENUNCIA PENAL
DP 24000/2016	DENUNCIA PENAL
DP 24023/2016	DENUNCIA PENAL
DP 24389/2016	DENUNCIA PENAL
DP 24411/2016	DENUNCIA PENAL
DP 24417/2017	DENUNCIA PENAL
DP 24418/2017	DENUNCIA PENAL
DP 24420/2017	DENUNCIA PENAL
DP 24421/2017	DENUNCIA PENAL
DP 25114/2016	DENUNCIA PENAL
DP 25191/2016	DENUNCIA PENAL
DP 25211/2016	DENUNCIA PENAL
DP 25233/2016	DENUNCIA PENAL
DP 25249/2016	DENUNCIA PENAL
DP 25524/2015	DENUNCIA PENAL
DP 25648/2016	DENUNCIA PENAL
DP 25663/2016	DENUNCIA PENAL
DP 25669/2016	DENUNCIA PENAL
DP 25698/2016	DENUNCIA PENAL
DP 25926/2016	DENUNCIA PENAL
DP 25936/2016	DENUNCIA PENAL
DP 25951/2016	DENUNCIA PENAL
DP 25987/2016	DENUNCIA PENAL
DP 25999/2016	DENUNCIA PENAL
DP 26016/2016	DENUNCIA PENAL
DP 26039/2016	DENUNCIA PENAL
DP 26306/2016	DENUNCIA PENAL
DP 26328/2016	DENUNCIA PENAL
DP 26361/2016	DENUNCIA PENAL
DP 26368/2016	DENUNCIA PENAL
DP 26477/2017	DENUNCIA PENAL
DP 26527/2017	DENUNCIA PENAL
DP 26552/2017	DENUNCIA PENAL
DP 26583/2017	DENUNCIA PENAL
DP 26643/2016	DENUNCIA PENAL
DP 26653/2016	DENUNCIA PENAL
DP 26686/2016	DENUNCIA PENAL
DP 26700/2016	DENUNCIA PENAL
DP 26728/2016	DENUNCIA PENAL
DP 26915/2017	DENUNCIA PENAL
DP 26925/2017	DENUNCIA PENAL
DP 26956/2017	DENUNCIA PENAL
DP 26969/2017	DENUNCIA PENAL
DP 27490/2016	DENUNCIA PENAL
DP 27502/2016	DENUNCIA PENAL
DP 27518/2016	DENUNCIA PENAL
DP 27920/2016	DENUNCIA PENAL
DP 27936/2016	DENUNCIA PENAL
DP 27946/2016	DENUNCIA PENAL
DP 27956/2016	DENUNCIA PENAL
DP 28375/2014	DENUNCIA PENAL
DP 28552/2015	DENUNCIA PENAL
DP 28653/2016	DENUNCIA PENAL
DP 28669/2016	DENUNCIA PENAL
DP 28699/2014	DENUNCIA PENAL
DP 28891/2014	DENUNCIA PENAL
DP 28918/2014	DENUNCIA PENAL
DP 28982/2016	DENUNCIA PENAL
DP 29006/2016	DENUNCIA PENAL
DP 29057/2016	DENUNCIA PENAL
DP 29074/2016	DENUNCIA PENAL

**MUNICIPIO DE LEÓN**  
**Informe Sobre Pasivos Contingentes**  
**Del 01 de enero al 30 de Junio de 2019**

NOMBRE	CONCEPTO
DP 29081/2017	DENUNCIA PENAL
DP 29898/2016	DENUNCIA PENAL
DP 29909/2016	DENUNCIA PENAL
DP 29921/2016	DENUNCIA PENAL
DP 29939/2016	DENUNCIA PENAL
DP 30038/2017	DENUNCIA PENAL
DP 30068/2017	DENUNCIA PENAL
DP 30282/2016	DENUNCIA PENAL
DP 30308/2016	DENUNCIA PENAL
DP 30341/2016	DENUNCIA PENAL
DP 30377/2016	DENUNCIA PENAL
DP 30688/2016	DENUNCIA PENAL
DP 30706/2016	DENUNCIA PENAL
DP 30736/2016	DENUNCIA PENAL
DP 31054/2016	DENUNCIA PENAL
DP 31114/2016	DENUNCIA PENAL
DP 31147/2016	DENUNCIA PENAL
DP 31374/2017	DENUNCIA PENAL
DP 32248/2016	DENUNCIA PENAL
DP 32291/2016	DENUNCIA PENAL
DP 32635/2017	DENUNCIA PENAL
DP 32728/2017	DENUNCIA PENAL
DP 33462/2016	DENUNCIA PENAL
DP 33501/2016	DENUNCIA PENAL
DP 336/2017	DENUNCIA PENAL
DP 34006/2017	DENUNCIA PENAL
DP 34018/2017	DENUNCIA PENAL
DP 34113/2017	DENUNCIA PENAL
DP 34129/2017	DENUNCIA PENAL
DP 34534/2016	DENUNCIA PENAL
DP 34572/2016	DENUNCIA PENAL
DP 34598/2016	DENUNCIA PENAL
DP 34622/2016	DENUNCIA PENAL
DP 34637/2016	DENUNCIA PENAL
DP 35026/2017	DENUNCIA PENAL
DP 35057/2017	DENUNCIA PENAL
DP 35087/2016	DENUNCIA PENAL
DP 35099/2017	DENUNCIA PENAL
DP 35140/2016	DENUNCIA PENAL
DP 35148/2016	DENUNCIA PENAL
DP 35169/2016	DENUNCIA PENAL
DP 35498/2016	DENUNCIA PENAL
DP 35888/2016	DENUNCIA PENAL
DP 35912/2016	DENUNCIA PENAL
DP 35924/2016	DENUNCIA PENAL
DP 35959/2016	DENUNCIA PENAL
DP 35991/2016	DENUNCIA PENAL
DP 36242/2016	DENUNCIA PENAL
DP 36272/2016	DENUNCIA PENAL
DP 36279/2016	DENUNCIA PENAL
DP 36290/2016	DENUNCIA PENAL
DP 36299/2016	DENUNCIA PENAL
DP 37195/2016	DENUNCIA PENAL
DP 37270/2016	DENUNCIA PENAL
DP 37286/2016	DENUNCIA PENAL
DP 37912/2016	DENUNCIA PENAL
DP 37921/2016	DENUNCIA PENAL
DP 37970/2016	DENUNCIA PENAL
DP 38306/2016	DENUNCIA PENAL
DP 38603/2016	DENUNCIA PENAL
DP 38891/2017	DENUNCIA PENAL
DP 38936/2016	DENUNCIA PENAL
DP 39780/2017	DENUNCIA PENAL
DP 39827/2017	DENUNCIA PENAL

**MUNICIPIO DE LEÓN**  
**Informe Sobre Pasivos Contingentes**  
**Del 01 de enero al 30 de Junio de 2019**

NOMBRE	CONCEPTO
DP 40363/2016	DENUNCIA PENAL
DP 40410/2016	DENUNCIA PENAL
DP 40424/2016	DENUNCIA PENAL
DP 43161/2016	DENUNCIA PENAL
DP 4338/2017	DENUNCIA PENAL
DP 43586/2016	DENUNCIA PENAL
DP 43608/2016	DENUNCIA PENAL
DP 47602/2017	DENUNCIA PENAL
DP 47662/2017	DENUNCIA PENAL
DP 47689/2017	DENUNCIA PENAL
DP 47710/2017	DENUNCIA PENAL
DP 47718/2017	DENUNCIA PENAL
DP 49326/2017	DENUNCIA PENAL
DP 49351/2017	DENUNCIA PENAL
DP 49475/2017	DENUNCIA PENAL
DP 49525/2017	DENUNCIA PENAL
DP 49547/2017	DENUNCIA PENAL
DP 50132/2016	DENUNCIA PENAL
DP 50146/2016	DENUNCIA PENAL
DP 50225/2016	DENUNCIA PENAL
DP 5141/2016	DENUNCIA PENAL
DP 5231/2016	DENUNCIA PENAL
DP 53853/2016	DENUNCIA PENAL
DP 54759/2017	DENUNCIA PENAL
DP 54792/2017	DENUNCIA PENAL
DP 55311/2016	DENUNCIA PENAL
DP 55337/2016	DENUNCIA PENAL
DP 57112/2016	DENUNCIA PENAL
DP 57176/2016	DENUNCIA PENAL
DP 5731/2011	DENUNCIA PENAL
DP 57344/2017	DENUNCIA PENAL
DP 57395/2017	DENUNCIA PENAL
DP 60034/2017	DENUNCIA PENAL
DP 61567/2016	DENUNCIA PENAL
DP 61575/2016	DENUNCIA PENAL
DP 65250/2017	DENUNCIA PENAL
DP 65332/2017	DENUNCIA PENAL
DP 65381/2017	DENUNCIA PENAL
DP 65937/2016	DENUNCIA PENAL
DP 70213/2017	DENUNCIA PENAL
DP 70241/2017	DENUNCIA PENAL
DP 70297/2017	DENUNCIA PENAL
DP 71408/2018	DENUNCIA PENAL
DP 8110/2017	DENUNCIA PENAL
DP 81111/2017	DENUNCIA PENAL
DP 8235/2017	DENUNCIA PENAL
DP 82912/2017	DENUNCIA PENAL
DP 85670/2017	DENUNCIA PENAL
DP 85696/2017	DENUNCIA PENAL
DP 93488/2017	DENUNCIA PENAL
DP 9430/2017	DENUNCIA PENAL
DP 98651/2017	DENUNCIA PENAL
DP 98901/2017	DENUNCIA PENAL
DP 99979/2017	DENUNCIA PENAL
DP. 61561/2016	DENUNCIA PENAL
DP50147/2016	DENUNCIA PENAL
<b>JUICIOS LABORALES</b>	
JOSE TRINIDAD ARGOT REYES	DEMANDA LABORAL
CRISTOBAL ALCANTAR BARRON	DEMANDA LABORAL
SERGIO ARTURO ALVARADO ANDA, FRANCISCO PORRAS	
ORNELAS, HIPOLITO CANALES ROMAN, J. ANTONIO	DEMANDA LABORAL
BECERRA, J. JESUS ESPARZA MENDEZ Y ARMANDO	
LOZANO	
JANETTE GARCIA SANDOVAL	DEMANDA LABORAL

**MUNICIPIO DE LEÓN**  
**Informe Sobre Pasivos Contingentes**  
**Del 01 de enero al 30 de Junio de 2019**

NOMBRE	CONCEPTO
ROGELIO GUTIERREZ BUENO	DEMANDA LABORAL
GUSTAVO HERNANDEZ RODRIGUEZ	DEMANDA LABORAL
MARTHA PATRICIA TAGLE BUENO	DEMANDA LABORAL
JOSE LUIS LOPEZ MEDEL, CELESTINO LOPEZ MEDEL,J.	
REFUGIO SANCHEZ RAMIREZ, MANUELA CRUZ MEZA, JOSE RAMIREZ RAMIREZ	DEMANDA LABORAL
FRANCISCO JAVIER BAEZ MARES, ANGELINA GOMEZ RAMIREZ, PEDRO ALFARO PEREZ, JUAN MANUEL REA AYALA, RAMON LARA VAZQUEZ, LUIS REYES AGUIRRE	DEMANDA LABORAL
JOSE ISACC CHAVEZ ROJAS, ANTONIO ESCOBAR MEDINA, FRANCISCO GUERRERO, RAYMUNO LOPEZ MENDEZ, MA. NATIVIDAD GUERRERO AGUILERA	DEMANDA LABORAL
BALTAZAR BARRON ROMERO Y ABUNDIS MARTINEZ ATANASIO	DEMANDA LABORAL
RAYMUNDO SANCHEZ RAMIREZ Y OTRO	DEMANDA LABORAL
ERIKA DEL CARMEN MORALES TORRES	DEMANDA LABORAL
SAMUEL TORRES LIRA	DEMANDA LABORAL
DIEGO ARMANDO ZARATE CANO	DEMANDA LABORAL
CARLOS CONTRERAS MORA	DEMANDA LABORAL
MIGUEL ANGEL CAMARILLO FALCON	DEMANDA LABORAL
ABRAHAM MORALES VAZQUEZ	DEMANDA LABORAL
ALVARO LOPEZ MUÑOZ	DEMANDA LABORAL
LUIS DAVID ROMERO REYNOSO	DEMANDA LABORAL
VICTOR ANTONIO RAMIREZ ALVARADO	DEMANDA LABORAL
KARLA PAOLA RODRIGUEZ CAREAGA	DEMANDA LABORAL
FRANCISCO MARTIN VAZQUEZ MACIAS	DEMANDA LABORAL
MIGUEL ANGEL MORA GONZALEZ	DEMANDA LABORAL
MONICA ELISA RAMIREZ ORTEGA	DEMANDA LABORAL
VICTOR MANUEL FLORES	DEMANDA LABORAL
RAMON NUÑEZ VALDIVIA	DEMANDA LABORAL
SAMUEL PACHECO MARTINEZ	DEMANDA LABORAL
EDY ALEJANDRO LOZANO HERNANDEZ	DEMANDA LABORAL
JOSE JORGE MENDEZ AMARO	DEMANDA LABORAL
JUAN MARTIN GOMEZ	DEMANDA LABORAL
SILVIA VILLALOBOS VILLALOBOS	DEMANDA LABORAL
BEATRIZ GONZALEZ GUERRERO	DEMANDA LABORAL
DAVID CUEVAS MANJARREZ	DEMANDA LABORAL
EMILIO LOSOLLA LARA	DEMANDA LABORAL
JOSE GUADALUPE MARTINEZ BECERRA	DEMANDA LABORAL
MA. SOCORRO MONREAL ROMO	DEMANDA LABORAL
LUIS ALBERTO TAVARES POMPA	DEMANDA LABORAL
GERARDO DANIEL ANGUIANO	DEMANDA LABORAL
JOSE GABRIEL BRIONES CARRANCO	DEMANDA LABORAL
JUAN CARLOS LIRA GUZMAN	DEMANDA LABORAL
MARIA AUXILIO VELAZQUEZ CHAVEZ	DEMANDA LABORAL
JUAN CARLOS ABOITES HERNANDEZ	DEMANDA LABORAL
AURORA GUADALUPE RANGEL MORENO	DEMANDA LABORAL
ANTONIO JASSO SALINAS	DEMANDA LABORAL
J. CARMEN LEON LOPEZ	DEMANDA LABORAL
ANDREA ALEJANDRA RANGEL GARCIA	DEMANDA LABORAL
JOSE CARLOS MARQUEZ TORRES	DEMANDA LABORAL
LAIZI DEL CARMEN ALVAREZ VELAZQUEZ	DEMANDA LABORAL
MIGUEL ALEJANDRO RAMIREZ GARCIA	DEMANDA LABORAL
JOSE FRANCISCO GONZALEZ RAMIREZ	DEMANDA LABORAL
VICTOR MANUEL SANCHEZ RUIZ	DEMANDA LABORAL
JOSE MARCOS ESTRELLA MARIN	DEMANDA LABORAL
HECTOR FABIAN GUZMAN HIDALGO	DEMANDA LABORAL
MIGUEL ANGEL GAMIÑO ALCANTAR	DEMANDA LABORAL
ROGELIO AVILA CHAVEZ	DEMANDA LABORAL
KARLA IVONNE GONZALEZ RAMIREZ	DEMANDA LABORAL
RICARDO ISRAEL FERNANDEZ LOPEZ	DEMANDA LABORAL
HIGINIO ABDON RAMIREZ	DEMANDA LABORAL
MARIA DE LA PAZ VAZQUEZ RODRIGUEZ	DEMANDA LABORAL
CRISTIAN ALFREDO GARCIA LÓPEZ	DEMANDA LABORAL

**MUNICIPIO DE LEÓN**  
**Informe Sobre Pasivos Contingentes**  
**Del 01 de enero al 30 de Junio de 2019**

NOMBRE	CONCEPTO
MIGUEL ANGEL CALDERA ESCOBEDO	DEMANDA LABORAL
RAUL REYES GUEVARA	DEMANDA LABORAL
ADRIAN JANTES MATA	DEMANDA LABORAL
LASARO SALAZAR	DEMANDA LABORAL
MIGUEL ANGEL PEDREZA MONJARAZ	DEMANDA LABORAL
MA DE JESUS PONCE LOPEZ	DEMANDA LABORAL
AGUSTIN CRUZ RAMIREZ	DEMANDA LABORAL
JUAN ROBERTO RUBIO ANDRADE	DEMANDA LABORAL
SALVADOR PAEZ PAEZ	DEMANDA LABORAL
CARLOS HUMBERTO ZARAGOZA ARIAS	DEMANDA LABORAL
MARIA GUADALUPE MENDEZ VILLANUEVA	DEMANDA LABORAL
MIGUEL MORENO MURILLO	DEMANDA LABORAL
CARLOS HUMBERTO ZARAGOZA ARIAS	DEMANDA LABORAL
SANDRA MARIBEL LÓPEZ Y MA. ELENA MORENO LIMON	DEMANDA LABORAL
ALEJANDRO MARTÍN ARAIZA NAVARRO	DEMANDA LABORAL
RUBEN PADILLA BRAVO	DEMANDA LABORAL
JOSE DAVID ZAMARRON RODRIGUEZ	DEMANDA LABORAL
J. JESUS NABARRO NABARRO	DEMANDA LABORAL
GABRIELA GONZALEZ SEGOVIA	DEMANDA LABORAL
MIRIAM DEL CARMEN SIERRA PEREZ	DEMANDA LABORAL
PABLO ALEJANDRO OROZCO RUIZ	DEMANDA LABORAL
EDGAR ALBERTO ANDRADE ESPINOZA	DEMANDA LABORAL
LUIS ERNESTO ESCOTO FONSECA	DEMANDA LABORAL
MARIA DEL CARMEN LÓPEZ	DEMANDA LABORAL
HECTOR MARTIN SERRATOS ROJAS	DEMANDA LABORAL
FRANCISCO VELAZQUEZ RIOS	DEMANDA LABORAL
FELIPE MUÑOZ LOPEZ	DEMANDA LABORAL
ALEJANDRO LOPEZ MARTINEZ	DEMANDA LABORAL
LUZ ADRIANA LANGO ESPINOZA	DEMANDA LABORAL
JOSE JULIAN QUIROZ ROCHA	DEMANDA LABORAL
JUAN JOSE HERNANDEZ HERNANDEZ	DEMANDA LABORAL
ALEJANDRO ANDRADE RODRIGUEZ Y OTROS	DEMANDA LABORAL
LUIS ARMANDO CERVANTES TOVAR	DEMANDA LABORAL
EDUARDO ROJAS TRUJILLO	DEMANDA LABORAL
CRUZ ENRIQUE ALDANA RODRIGUEZ	DEMANDA LABORAL
ALEJANDRO ANDRADE RODRIGUEZ Y OTROS	DEMANDA LABORAL
VALENTE IBARRA CALDERA Y OTROS	DEMANDA LABORAL
ANA BETANIA CORDOVA TELLEZ	DEMANDA LABORAL
JOSE JORGE LOPEZ MARTINEZ	DEMANDA LABORAL
EMMANUEL AXEL SALAZAR SANCHEZ	DEMANDA LABORAL
JUAN ANTONIO ROMERO RAMIREZ Y OTROS	DEMANDA LABORAL
<b>DERECHOS HUMANOS</b>	
DH 02/17-A	DERECHOS HUMANOS
DH 04/15-A	DERECHOS HUMANOS
DH 08/15-A	DERECHOS HUMANOS
DH 101/18-A	DERECHOS HUMANOS
DH 111/16-A	DERECHOS HUMANOS
DH 111/2016-A	DERECHOS HUMANOS
DH 113/15-A	DERECHOS HUMANOS
DH 115/16-A	DERECHOS HUMANOS
DH 122/17-A	DERECHOS HUMANOS
DH 124/15-A	DERECHOS HUMANOS
DH 125/14-A	DERECHOS HUMANOS
DH 125/17-A	DERECHOS HUMANOS
DH 127/16-A	DERECHOS HUMANOS
DH 128/15-A	DERECHOS HUMANOS
DH 128/17-A	DERECHOS HUMANOS
DH 131/17-A	DERECHOS HUMANOS
DH 135/17-A	DERECHOS HUMANOS
DH 140/17-A	DERECHOS HUMANOS
DH 147/16-A	DERECHOS HUMANOS
DH 166/15-A	DERECHOS HUMANOS
DH 17/18-A	DERECHOS HUMANOS
DH 18/16-A	DERECHOS HUMANOS

**MUNICIPIO DE LEÓN**  
**Informe Sobre Pasivos Contingentes**  
**Del 01 de enero al 30 de Junio de 2019**

NOMBRE	CONCEPTO
DH 182/14-A	DERECHOS HUMANOS
DH 185/17-A	DERECHOS HUMANOS
DH 188/17-A	DERECHOS HUMANOS
DH 190/15-A	DERECHOS HUMANOS
DH 191/15-A	DERECHOS HUMANOS
DH 198/17-A	DERECHOS HUMANOS
DH 202/16-A	DERECHOS HUMANOS
DH 203/17-A	DERECHOS HUMANOS
DH 204/16-A	DERECHOS HUMANOS
DH 209/16-A	DERECHOS HUMANOS
DH 209/17-A	DERECHOS HUMANOS
DH 211/17-A-I	DERECHOS HUMANOS
DH 216/14-A	DERECHOS HUMANOS
DH 216/15-A	DERECHOS HUMANOS
DH 217/16-A	DERECHOS HUMANOS
DH 220/16-A	DERECHOS HUMANOS
DH 223/17-A	DERECHOS HUMANOS
DH 228/13-A	DERECHOS HUMANOS
DH 237/16-A	DERECHOS HUMANOS
DH 238/16-A	DERECHOS HUMANOS
DH 239/17-A	DERECHOS HUMANOS
DH 245/15-A	DERECHOS HUMANOS
DH 245/16-a	DERECHOS HUMANOS
DH 249/14-A	DERECHOS HUMANOS
DH 251/17-A	DERECHOS HUMANOS
DH 256/16-A	DERECHOS HUMANOS
DH 257/17-A	DERECHOS HUMANOS
DH 280/16-A	DERECHOS HUMANOS
DH 286/14-A	DERECHOS HUMANOS
DH 302/14-A	DERECHOS HUMANOS
DH 304/13-A	DERECHOS HUMANOS
DH 31/17-A	DERECHOS HUMANOS
DH 32/16-A	DERECHOS HUMANOS
DH 38/14-A	DERECHOS HUMANOS
DH 42/17-A	DERECHOS HUMANOS
DH 47/15-A	DERECHOS HUMANOS
DH 49/16-A	DERECHOS HUMANOS
DH 51/16-A	DERECHOS HUMANOS
DH 60/17-A	DERECHOS HUMANOS
DH 61/2016-A	DERECHOS HUMANOS
DH 68/16-A	DERECHOS HUMANOS
DH 77/16-A	DERECHOS HUMANOS
DH 78/15-A	DERECHOS HUMANOS
DH 78/16-A	DERECHOS HUMANOS
DH 83/17-A	DERECHOS HUMANOS
DH 85/17-A	DERECHOS HUMANOS
DH 87/17-A	DERECHOS HUMANOS
DH 185/18-A	DERECHOS HUMANOS
DH 265/18-A	DERECHOS HUMANOS
DH 104/18-A	DERECHOS HUMANOS
DH 16/18-A	DERECHOS HUMANOS
DH 187/18-A	DERECHOS HUMANOS
DH 189/18-A	DERECHOS HUMANOS
DH 190/18-A	DERECHOS HUMANOS
DH 280/18-A	DERECHOS HUMANOS
DH 70/18-A	DERECHOS HUMANOS
DH 84/18-A	DERECHOS HUMANOS
<b>JUICIOS DE NULIDAD</b>	
JN 031/2019	JUICIOS DE NULIDAD
JN 033/2019	JUICIOS DE NULIDAD
JN 034/2019	JUICIOS DE NULIDAD
JN 036/2019	JUICIOS DE NULIDAD
JN 037/2019	JUICIOS DE NULIDAD
JN 039/2019	JUICIOS DE NULIDAD

**MUNICIPIO DE LEÓN**  
**Informe Sobre Pasivos Contingentes**  
**Del 01 de enero al 30 de Junio de 2019**

NOMBRE	CONCEPTO
JN 042/2019	JUICIOS DE NULIDAD
JN 043/2019	JUICIOS DE NULIDAD
JN 045/2019	JUICIOS DE NULIDAD
JN 046/2019	JUICIOS DE NULIDAD
JN 052/2019	JUICIOS DE NULIDAD
JN 166/2019	JUICIOS DE NULIDAD
JN 168/2019	JUICIOS DE NULIDAD
JN 190/2019	JUICIOS DE NULIDAD
JN 193/2019	JUICIOS DE NULIDAD
JN 201/2019	JUICIOS DE NULIDAD
DRIP 001/2017	JUICIOS DE NULIDAD
JN 0018/2016	JUICIOS DE NULIDAD
JN 006/2017	JUICIOS DE NULIDAD
JN 009/2014	JUICIOS DE NULIDAD
JN 013/2015	JUICIOS DE NULIDAD
JN 015/2016	JUICIOS DE NULIDAD
JN 016/2016	JUICIOS DE NULIDAD
JN 025/2014	JUICIOS DE NULIDAD
JN 025/2015	JUICIOS DE NULIDAD
JN 026/2014	JUICIOS DE NULIDAD
jn 029/2014	JUICIOS DE NULIDAD
JN 032/2015	JUICIOS DE NULIDAD
JN 034/2015	JUICIOS DE NULIDAD
JN 038/2015	JUICIOS DE NULIDAD
JN 039/2015	JUICIOS DE NULIDAD
JN 042/2015	JUICIOS DE NULIDAD
JN 046/2015	JUICIOS DE NULIDAD
JN 046/2016	JUICIOS DE NULIDAD
JN 049/2014	JUICIOS DE NULIDAD
JN 053/2016	JUICIOS DE NULIDAD
JN 056/2014	JUICIOS DE NULIDAD
JN 065/2015	JUICIOS DE NULIDAD
JN 067/2015	JUICIOS DE NULIDAD
JN 068/2015	JUICIOS DE NULIDAD
JN 071/2015	JUICIOS DE NULIDAD
JN 075/2014	JUICIOS DE NULIDAD
JN 079/2016	JUICIOS DE NULIDAD
JN 082/2014	JUICIOS DE NULIDAD
JN 094/2015	JUICIOS DE NULIDAD
JN 097/2016	JUICIOS DE NULIDAD
JN 099/2015	JUICIOS DE NULIDAD
JN 101/2014	JUICIOS DE NULIDAD
JN 1012/2016	JUICIOS DE NULIDAD
JN 1037/2016	JUICIOS DE NULIDAD
JN 1062/2015	JUICIOS DE NULIDAD
JN 107/2015	JUICIOS DE NULIDAD
JN 109/2015	JUICIOS DE NULIDAD
JN 1090/2015	JUICIOS DE NULIDAD
JN 1115/2015	JUICIOS DE NULIDAD
JN 1115/2018	JUICIOS DE NULIDAD
JN 113/2016	JUICIOS DE NULIDAD
JN 1131/2015	JUICIOS DE NULIDAD
JN 114/2016	JUICIOS DE NULIDAD
JN 118/2015	JUICIOS DE NULIDAD
JN 125/2016	JUICIOS DE NULIDAD
JN 128/2016	JUICIOS DE NULIDAD
JN 129/2015	JUICIOS DE NULIDAD
JN 129/2016	JUICIOS DE NULIDAD
JN 135/2016	JUICIOS DE NULIDAD
JN 138/2016	JUICIOS DE NULIDAD
JN 1386/2017	JUICIOS DE NULIDAD
JN 1449/2018	JUICIOS DE NULIDAD
JN 147/2015	JUICIOS DE NULIDAD
JN 149/2015	JUICIOS DE NULIDAD



**MUNICIPIO DE LEÓN**  
**Informe Sobre Pasivos Contingentes**  
**Del 01 de enero al 30 de Junio de 2019**

NOMBRE	CONCEPTO
JN 153/2016	JUICIOS DE NULIDAD
JN 154/2016	JUICIOS DE NULIDAD
JN 163/2014	JUICIOS DE NULIDAD
JN 166/2015	JUICIOS DE NULIDAD
JN 167/2015	JUICIOS DE NULIDAD
JN 169/2015	JUICIOS DE NULIDAD
JN 176/2016	JUICIOS DE NULIDAD
JN 185/2016	JUICIOS DE NULIDAD
JN 186/2014	JUICIOS DE NULIDAD
JN 187/2014	JUICIOS DE NULIDAD
JN 187/2016	JUICIOS DE NULIDAD
JN 203/2014	JUICIOS DE NULIDAD
JN 203/2016	JUICIOS DE NULIDAD
JN 219/2016	JUICIOS DE NULIDAD
JN 227/2014	JUICIOS DE NULIDAD
JN 229/2016	JUICIOS DE NULIDAD
JN 230/2014	JUICIOS DE NULIDAD
JN 234/2016	JUICIOS DE NULIDAD
JN 240/2016	JUICIOS DE NULIDAD
JN 247/2014	JUICIOS DE NULIDAD
JN 247/2016	JUICIOS DE NULIDAD
JN 267/2015	JUICIOS DE NULIDAD
JN 279/2016	JUICIOS DE NULIDAD
JN 281/2016	JUICIOS DE NULIDAD
JN 283/2014	JUICIOS DE NULIDAD
JN 283/2016	JUICIOS DE NULIDAD
JN 287/2016	JUICIOS DE NULIDAD
JN 292/2016	JUICIOS DE NULIDAD
JN 306/2014	JUICIOS DE NULIDAD
JN 308/2016	JUICIOS DE NULIDAD
JN 319/2014	JUICIOS DE NULIDAD
jn 323/2014	JUICIOS DE NULIDAD
JN 326/2016	JUICIOS DE NULIDAD
JN 329/2014	JUICIOS DE NULIDAD
JN 331/2015	JUICIOS DE NULIDAD
JN 338/2013	JUICIOS DE NULIDAD
JN 341/2015	JUICIOS DE NULIDAD
jn 357/2014	JUICIOS DE NULIDAD
JN 360/2015	JUICIOS DE NULIDAD
JN 378/2014	JUICIOS DE NULIDAD
JN 404/2014	JUICIOS DE NULIDAD
JN 417/2014	JUICIOS DE NULIDAD
JN 432/2015	JUICIOS DE NULIDAD
JN 434/2015	JUICIOS DE NULIDAD
JN 435/2014	JUICIOS DE NULIDAD
JN 447/2014	JUICIOS DE NULIDAD
JN 449/2015	JUICIOS DE NULIDAD
JN 450/2015	JUICIOS DE NULIDAD
JN 471/2016	JUICIOS DE NULIDAD
JN 477/2015	JUICIOS DE NULIDAD
JN 477/2016	JUICIOS DE NULIDAD
JN 481/2013	JUICIOS DE NULIDAD
JN 485/2014	JUICIOS DE NULIDAD
JN 491/2014	JUICIOS DE NULIDAD
JN 495/2014	JUICIOS DE NULIDAD
JN 495/2015	JUICIOS DE NULIDAD
JN 496/2016	JUICIOS DE NULIDAD
JN 512/2013	JUICIOS DE NULIDAD
JN 516/2015	JUICIOS DE NULIDAD
JN 517/2014	JUICIOS DE NULIDAD
JN 519/2016	JUICIOS DE NULIDAD
JN 521/2015	JUICIOS DE NULIDAD
JN 523/2014	JUICIOS DE NULIDAD
JN 526/2015	JUICIOS DE NULIDAD

**MUNICIPIO DE LEÓN**  
**Informe Sobre Pasivos Contingentes**  
**Del 01 de enero al 30 de Junio de 2019**

NOMBRE	CONCEPTO
JN 542/2015	JUICIOS DE NULIDAD
JN 548/2015	JUICIOS DE NULIDAD
JN 563/2015	JUICIOS DE NULIDAD
JN 567/2015	JUICIOS DE NULIDAD
JN 578/2015	JUICIOS DE NULIDAD
JN 580/2014	JUICIOS DE NULIDAD
JN 588/2015	JUICIOS DE NULIDAD
JN 590/2013	JUICIOS DE NULIDAD
JN 607/2015	JUICIOS DE NULIDAD
JN 610/2013	JUICIOS DE NULIDAD
JN 613/2013	JUICIOS DE NULIDAD
JN 616/2013	JUICIOS DE NULIDAD
JN 618/2014	JUICIOS DE NULIDAD
JN 626/2016	JUICIOS DE NULIDAD
JN 628/2016	JUICIOS DE NULIDAD
JN 630/2015	JUICIOS DE NULIDAD
JN 636/2015	JUICIOS DE NULIDAD
JN 636/2016	JUICIOS DE NULIDAD
JN 641/2015	JUICIOS DE NULIDAD
JN 643/2015	JUICIOS DE NULIDAD
JN 647/2015	JUICIOS DE NULIDAD
JN 650/2016	JUICIOS DE NULIDAD
JN 653/2015	JUICIOS DE NULIDAD
JN 666/2015	JUICIOS DE NULIDAD
JN 675/2015	JUICIOS DE NULIDAD
JN 690/2015	JUICIOS DE NULIDAD
JN 697/2015	JUICIOS DE NULIDAD
JN 699/2014	JUICIOS DE NULIDAD
JN 701/2015	JUICIOS DE NULIDAD
JN 704/2015	JUICIOS DE NULIDAD
JN 710/2016	JUICIOS DE NULIDAD
JN 711/2016	JUICIOS DE NULIDAD
JN 717/2015	JUICIOS DE NULIDAD
JN 722/2015	JUICIOS DE NULIDAD
JN 734/2015	JUICIOS DE NULIDAD
JN 736/2015	JUICIOS DE NULIDAD
JN 737/2015	JUICIOS DE NULIDAD
JN 742/2015	JUICIOS DE NULIDAD
JN 746/2014	JUICIOS DE NULIDAD
JN 753/2016	JUICIOS DE NULIDAD
JN 757/2015	JUICIOS DE NULIDAD
JN 763/2015	JUICIOS DE NULIDAD
JN 784/2013	JUICIOS DE NULIDAD
JN 785/2013	JUICIOS DE NULIDAD
JN 786/2013	JUICIOS DE NULIDAD
JN 787/2015	JUICIOS DE NULIDAD
JN 789/2015	JUICIOS DE NULIDAD
JN 790/2013	JUICIOS DE NULIDAD
JN 790/2014	JUICIOS DE NULIDAD
JN 791/2015	JUICIOS DE NULIDAD
JN 794/2016	JUICIOS DE NULIDAD
JN 800/2015	JUICIOS DE NULIDAD
JN 803/2015	JUICIOS DE NULIDAD
JN 816/2013	JUICIOS DE NULIDAD
JN 817/2013	JUICIOS DE NULIDAD
JN 828/2016	JUICIOS DE NULIDAD
JN 840/2013	JUICIOS DE NULIDAD
JN 842/2017	JUICIOS DE NULIDAD
JN 851/2013	JUICIOS DE NULIDAD
JN 852/2013	JUICIOS DE NULIDAD
JN 861/2013	JUICIOS DE NULIDAD
JN 866/2013	JUICIOS DE NULIDAD
JN 868/2016	JUICIOS DE NULIDAD
JN 876/2013	JUICIOS DE NULIDAD

**MUNICIPIO DE LEÓN**  
**Informe Sobre Pasivos Contingentes**  
**Del 01 de enero al 30 de Junio de 2019**

NOMBRE	CONCEPTO
JN 877/2013	JUICIOS DE NULIDAD
JN 879/2015	JUICIOS DE NULIDAD
JN 886/2016	JUICIOS DE NULIDAD
JN 890/2015	JUICIOS DE NULIDAD
JN 893/2015	JUICIOS DE NULIDAD
JN 904/2015	JUICIOS DE NULIDAD
JN 936/2015	JUICIOS DE NULIDAD
JN 946/2015	JUICIOS DE NULIDAD
JN 961/2015	JUICIOS DE NULIDAD
JN 968/2018	JUICIOS DE NULIDAD
JN 978/2016	JUICIOS DE NULIDAD
JN 998/2015	JUICIOS DE NULIDAD
N 636/2015	JUICIOS DE NULIDAD
N 201/1A. SALA/18	JUICIOS DE NULIDAD
<b>NULIDAD</b>	
N 022/5A. SALA/19	NULIDAD
N 023/5A. SALA/19	NULIDAD
N 024/5A. SALA/19	NULIDAD
N 025/5A. SALA/19	NULIDAD
N 026/5A. SALA/19	NULIDAD
N 027/5A. SALA/19	NULIDAD
N 151/1A.A SALA/19	NULIDAD
N 255/1A.A SALA/19	NULIDAD
N 362/1A. SALA/19	NULIDAD
N 867/4A. SALA/16	NULIDAD
N 016/5A. SALA/18	NULIDAD
N 017/5A. SALA/18	NULIDAD
N 022/5A. SALA/18	NULIDAD
N 023/5A. SALA/18	NULIDAD
N 024/5A. SALA/18	NULIDAD
N 027/5A. SALA/18	NULIDAD
N 029/5A. SALA/18	NULIDAD
N 031/5A. SALA/18	NULIDAD
N 032/5A. SALA/18	NULIDAD
N 048/5A. SALA/19	NULIDAD
N 05/5A. SALA/17	NULIDAD
N 052/5A. SALA/19	NULIDAD
N 064/4A. SALA/16	NULIDAD
N 071/2A. SALA/15	NULIDAD
N 09/5A. SALA/18	NULIDAD
N 1003/3A. SALA/14	NULIDAD
N 1011/4A. SALA/16	NULIDAD
N 1018/4A. SALA/15	NULIDAD
N 1029/4A. SALA/14	NULIDAD
N 1038/4A. SALA/15	NULIDAD
N 1039/3A. SALA/14	NULIDAD
N 1040/1A. SALA/18	NULIDAD
N 1051/2A. SALA/15	NULIDAD
N 1078/4A. SALA/13	NULIDAD
N 1090/4A. SALA/14	NULIDAD
N 1136/2A. SALA/15	NULIDAD
N 1156/3A. SALA/15	NULIDAD
N 1193/2A. SALA/17	NULIDAD
N 1217/3A. SALA/18	NULIDAD
N 1217/4A. SALA/16	NULIDAD
N 123/3A. SALA/16	NULIDAD
N 1234/2A. SALA/15	NULIDAD
N 1242/3A. SALA/13	NULIDAD
N 1248/4A. SALA/13	NULIDAD
N 128/5A. SALA/18	NULIDAD
N 1283/3A. SALA/14	NULIDAD
N 129/5A. SALA/18	NULIDAD
N 13/SALA ESP/18	NULIDAD
N 130/2A. SALA/18	NULIDAD

**MUNICIPIO DE LEÓN**  
**Informe Sobre Pasivos Contingentes**  
**Del 01 de enero al 30 de Junio de 2019**

NOMBRE	CONCEPTO
N 130/5A. SALA/18	NULIDAD
N 1304/4A. SALA/15	NULIDAD
N 131/2A. SALA/18	NULIDAD
N 131/5A. SALA/18	NULIDAD
N 132/2A. SALA/18	NULIDAD
N 132/5A. SALA/18	NULIDAD
N 133/2A. SALA/18	NULIDAD
N 133/3A. SALA/16	NULIDAD
N 135/5A. SALA/18	NULIDAD
N 1352/1A. SALA/17	NULIDAD
N 1361/2A. SALA/15	NULIDAD
N 1369/4A. SALA/15	NULIDAD
N 138/5A. SALA/18	NULIDAD
N 1390/3A. SALA/15	NULIDAD
N 141/5A. SALA/18	NULIDAD
N 1439/4A. SALA/15	NULIDAD
N 147/3A. SALA/14	NULIDAD
N 1497/1A. SALA/17	NULIDAD
N 1509/3A. SALA/13	NULIDAD
N 1557/3A. SALA/15	NULIDAD
N 1578/4A. SALA/15	NULIDAD
N 1581/2013	NULIDAD
N 1614/2A. SALA/17	NULIDAD
N 1619/3A. SALA/2017	NULIDAD
N 1621/3A. SALA/17	NULIDAD
N 1644/4A. SALA/15	NULIDAD
N 1649/3A. SALA/16	NULIDAD
N 1670/4A. SALA/15	NULIDAD
N 1683/1A. SALA/18	NULIDAD
N 1737/3A. SALA/15	NULIDAD
N 1780/3A. SALA/14	NULIDAD
N 1827/2A. SALA/15	NULIDAD
N 1838/4A. SALA/17	NULIDAD
N 1902/3A. SALA/16	NULIDAD
N 1923/2A. SALA/15	NULIDAD
N 1944/4A. SALA/15	NULIDAD
N 1946/2A. SALA/15	NULIDAD
N 1950/2A. SALA/15	NULIDAD
N 1955/2A. SALA/15	NULIDAD
N 1984/4A. SALA/15	NULIDAD
N 1997/2A. SALA/16	NULIDAD
N 223/4A. SALA/17	NULIDAD
N 2285/4A. SALA/17	NULIDAD
N 2294/1A. SALA/17	NULIDAD
N 2295/1A. SALA/17	NULIDAD
N 2331/4A. SALA/16	NULIDAD
N 265/4A. SALA/16	NULIDAD
N 2938/15-10-01-8	NULIDAD
N 303/2A. SALA/16	NULIDAD
N 312/2A. SALA/15	NULIDAD
N 320/5A. SALA/18	NULIDAD
N 348/2A. SALA/14	NULIDAD
N 409/3A. SALA/13	NULIDAD
N 45/5A. SALA/18	NULIDAD
N 461/4A. SALA/14	NULIDAD
N 486/3A. SALA/13	NULIDAD
N 49/5A. SALA/18	NULIDAD
N 490/1A. SALA/16	NULIDAD
N 51/5A. SALA/18	NULIDAD
N 526/2A. SALA/16	NULIDAD
n 528/3a. sala/16	NULIDAD
N 535/2A. SALA/16	NULIDAD
N 536/3A. SALA/15	NULIDAD
N 560/2A. SALA/17	NULIDAD

**MUNICIPIO DE LEÓN**  
**Informe Sobre Pasivos Contingentes**  
**Del 01 de enero al 30 de Junio de 2019**

NOMBRE	CONCEPTO
N 561/4A. SALA/16	NULIDAD
N 606/2A. SALA/13	NULIDAD
N 625/2A. SALA/13	NULIDAD
N 63/Sala Especializada/19	NULIDAD
N 640/4A. SALA/14	NULIDAD
N 668/4A. SALA/15	NULIDAD
N 672/3A. SALA/14	NULIDAD
N 673/4A. SALA/14	NULIDAD
N 674/1a. SALA/14	NULIDAD
N 676/3A. SALA/14	NULIDAD
N 678/2A. SALA/15	NULIDAD
N 725/2A. SALA/15	NULIDAD
N 727/3A. SALA/14	NULIDAD
N 736/4A. SALA/15	NULIDAD
N 745/3A. SALA/16	NULIDAD
N 752/4A. SALA/15	NULIDAD
N 788/3A. SALA/14	NULIDAD
N 794/3A. SALA/16	NULIDAD
N 830/3A. SALA/14	NULIDAD
N 834/1a. SALA/14	NULIDAD
N 844/3A. SALA/15	NULIDAD
N 853/4A. SALA/14	NULIDAD
N 869/2A. SALA/14	NULIDAD
N 88/5A. SALA/18	NULIDAD
N 902/4a. SALA/15	NULIDAD
N 910/1A. SALA/14	NULIDAD
N 954/4A.SALA/15	NULIDAD
N 968/4a SALA/15	NULIDAD
N 971/2A. SALA/18	NULIDAD
N 973/4A. SALA/13	NULIDAD
N 982/2A. SALA/13	NULIDAD
N 987/3A. SALA/15	NULIDAD
N 988/4A SALA/15	NULIDAD
R.P. 01/5A. SALA/18	NULIDAD
R.P. 23/5A. SALA/17	NULIDAD
S.E.A. F.G. 08/18	NULIDAD
<b>RESPONSABILIDAD PATRIMONIAL</b>	
R.P. 018/5A. SALA/18	RESPONSABILIDAD PATRIMONIAL
R.P. 038/5A. SALA/17	RESPONSABILIDAD PATRIMONIAL
R.P. 06/2A. SALA/16	RESPONSABILIDAD PATRIMONIAL
R.P. 06/2A. SALA/17	RESPONSABILIDAD PATRIMONIAL
R.P. 07/5A. SALA/18	RESPONSABILIDAD PATRIMONIAL
R.P. 08/5A. SALA/19	RESPONSABILIDAD PATRIMONIAL
R.P. 11/Sala Especializada/19	RESPONSABILIDAD PATRIMONIAL
R.P. 12/4A. SALA/17	RESPONSABILIDAD PATRIMONIAL
R.P. 12/5A. SALA/18	RESPONSABILIDAD PATRIMONIAL
R.P. 13/5A. SALA/18	RESPONSABILIDAD PATRIMONIAL
R.P. 13/Sala Especializada/19	RESPONSABILIDAD PATRIMONIAL
R.P. 16/4A. SALA/16	RESPONSABILIDAD PATRIMONIAL
R.P. 19/1A. SALA/16	RESPONSABILIDAD PATRIMONIAL
R.P. 19/5A. SALA/18	RESPONSABILIDAD PATRIMONIAL
R.P. 26/5A. SALA/18	RESPONSABILIDAD PATRIMONIAL
R.P. 27/5A. SALA/17	RESPONSABILIDAD PATRIMONIAL
R.P. 347/2A. SALA/11	RESPONSABILIDAD PATRIMONIAL
<b>RESPONSABILIDAD</b>	
DRIP 001/2019	RESPONSABILIDAD
DRIP 002/2019	RESPONSABILIDAD
DRIP 003/2019	RESPONSABILIDAD
<b>MERCANTIL</b>	
OM 0054/2019	MERCANTIL
OM 30/2018-V	MERCANTIL
<b>OTROS</b>	
CC 002/2016	OTROS
PES 09/2018	OTROS

MUNICIPIO DE LEÓN	
Informe Sobre Pasivos Contingentes	
Del 01 de enero al 30 de Junio de 2019	
NOMBRE	CONCEPTO
<b>GARANTÍAS</b>	
NADA QUE COMENTAR	
<b>AVALES</b>	
NADA QUE COMENTAR	
<b>PENSIONES Y JUBILACIONES</b>	
NADA QUE COMENTAR	
<b>DEUDA CONTINGENTE</b>	
DIFERENCIAS COP. REG. PAT. MUNICIPIO DE LEÓN PERIODO 01/2016 POR LA CANTIDAD DE \$2,927.86	DEUDA CONTINGENTE
DIFERENCIAS COP. REG. PAT. MUNICIPIO DE LEÓN PERIODO 03/2016 POR LA CANTIDAD DE \$5,564.84	DEUDA CONTINGENTE
DIFERENCIAS COP. REG. PAT. MUNICIPIO DE LEÓN PERIODO 04/2016 POR LA CANTIDAD DE \$5,441.49	DEUDA CONTINGENTE
DIFERENCIAS COP. REG. PAT. MUNICIPIO DE LEÓN PERIODO 05/2016 POR LA CANTIDAD DE \$6.423.92	DEUDA CONTINGENTE
DIFERENCIAS COP. REG. PAT. MUNICIPIO DE LEÓN PERIODO 06/2016 POR LA CANTIDAD DE \$6,171.72	DEUDA CONTINGENTE
DIFERENCIAS COP. REG. PAT. MUNICIPIO DE LEÓN PERIODO 07/2016 POR LA CANTIDAD DE \$5,848.97	DEUDA CONTINGENTE
DIFERENCIAS COP. REG. PAT. MUNICIPIO DE LEÓN PERIODO 12/2018 POR LA CANTIDAD DE \$3,342.10	DEUDA CONTINGENTE
DIFERENCIAS COP. REG. PAT. MUNICIPIO DE LEÓN PERIODO 02/2019 POR LA CANTIDAD DE \$3,395.37	DEUDA CONTINGENTE
DIFERENCIAS RCV. REG. PAT. MUNICIPIO DE LEÓN PERIODO 02/2016 POR LA CANTIDAD DE \$6,989.64	DEUDA CONTINGENTE
DIFERENCIAS RCV. REG. PAT. MUNICIPIO DE LEÓN PERIODO 03/2016 POR LA CANTIDAD DE \$8,137.39	DEUDA CONTINGENTE
DIFERENCIAS RCV. REG. PAT. MUNICIPIO DE LEÓN PERIODO 06/2018 POR LA CANTIDAD DE \$3,303.13	DEUDA CONTINGENTE
DIFERENCIAS RCV. REG. PAT. MUNICIPIO DE LEÓN PERIODO 01/2019 POR LA CANTIDAD DE \$3,658.53	DEUDA CONTINGENTE

**Bajo protesta de decir verdad declaramos que los Estados Financieros y sus notas, son razonablemente correctos y son responsabilidad del emisor.**



# NOTAS DE DESGLOSE Y DE MEMORIA

NOTAS A LOS ESTADOS FINANCIEROS

MUNICIPIO DE LEÓN

Notas de Desglose y Memoria

Correspondiente del 01 de enero al 30 de junio de 2019

Ejercicio: 2019

Periodicidad: Trimestral

Corte: 2

NOTAS	DESCRIPCIÓN
<b>I. NOTAS DE DESGLOSE:</b>	
<b>INFORMACION CONTABLE</b>	
<a href="#">ESF-01</a>	<a href="#">FONDOS CON AFECTACIÓN ESPECÍFICA E INVERSIONES FINANCIERAS</a>
<a href="#">ESF-02</a>	<a href="#">CONTRIBUCIONES POR RECUPERAR</a>
<a href="#">ESF-03</a>	<a href="#">CONTRIBUCIONES POR RECUPERAR CORTO PLAZO</a>
<a href="#">ESF-04</a>	<a href="#">BIENES DISPONIBLES PARA SU TRANSFORMACIÓN ESTIMACIONES Y DETERIOROS</a>
<a href="#">ESF-05</a>	<a href="#">INVENTARIO Y ALMACENES</a>
<a href="#">ESF-06</a>	<a href="#">FIDEICOMISOS, MANDATOS Y CONTRATOS ANÁLOGOS</a>
<a href="#">ESF-07</a>	<a href="#">PARTICIPACIONES Y APORTACIONES DE CAPITAL</a>
<a href="#">ESF-08</a>	<a href="#">BIENES MUEBLES E INMUEBLES</a>
<a href="#">ESF-09</a>	<a href="#">INTANGIBLES Y DIFERIDOS</a>
<a href="#">ESF-10</a>	<a href="#">ESTIMACIONES Y DETERIOROS</a>
<a href="#">ESF-11</a>	<a href="#">OTROS ACTIVOS NO CIRCULANTES</a>
<a href="#">ESF-12</a>	<a href="#">CUENTAS Y DOCUMENTOS POR PAGAR</a>
<a href="#">ESF-13</a>	<a href="#">FONDOS Y BIENES DE TERCEROS</a>
<a href="#">ESF-14</a>	<a href="#">OTROS PASIVOS CIRCULANTES</a>
<a href="#">ACT-01</a>	<a href="#">INGRESOS DE GESTION</a>
<a href="#">ACT-02</a>	<a href="#">PARTICIPACIONES, APORTACIONES, CONVENIOS, INCENTIVOS...</a>
<a href="#">ACT-03</a>	<a href="#">ACT-03 OTROS INGRESOS</a>
<a href="#">ACT-04</a>	<a href="#">GASTOS Y OTRAS PERDIDAS</a>
<a href="#">VHP-01</a>	<a href="#">PATRIMONIO CONTRIBUIDO</a>
<a href="#">VHP-02</a>	<a href="#">PATRIMONIO GENERADO</a>
<a href="#">EFE-01</a>	<a href="#">FLUJO DE EFECTIVO</a>
<a href="#">EFE-02</a>	<a href="#">ADQ. BIENES MUEBLES E INMUEBLES</a>
<a href="#">EFE-03</a>	<a href="#">CONCILIACIÓN DEL FLUJO DE EFECTIVO</a>
<a href="#">Conciliacion_Ig</a>	<a href="#">CONCILIACIÓN ENTRE LOS INGRESOS PRESUPUESTARIOS Y CONTABLES</a>
<a href="#">Conciliacion_Eg</a>	<a href="#">CONCILIACIÓN ENTRE LOS EGRESOS PRESUPUESTARIOS Y LOS GASTOS CONTABLES</a>
<b>II. DE MEMORIA (DE ORDEN):</b>	
<b>Memoria</b>	<a href="#">CONTABLES</a>
	<a href="#">PRESUPUESTALES</a>

Bajo protesta de decir verdad declaramos que los Estados Financieros y sus notas, son razonablemente correctos y son responsabilidad del emisor.



## MUNICIPIO DE LEÓN

Ejercicio: 2019

Notas de Desglose Estado de Situación Financiera

Periodicidad: Trimestral

Correspondiente del 01 de enero al 30 de junio de 2019

Corte: 2

## Notas

## ESF-01 FONDOS CON AFECTACIÓN ESPECÍFICA E INVERSIONES FINANCIERAS

Cuenta	Nombre de la Cuenta	Monto	Tipo
1114	Inversiones Temporales (Hasta 3 meses)	846,968,468	
1115	Fondos con Afectación Específica	436,074,241	
1121	Inversiones Financieras de Corto Plazo	-	
1211	Inversiones a Largo Plazo	25,415	

## ESF-02 CONTRIBUCIONES POR RECUPERAR

Cuenta	Nombre de la Cuenta	Monto	2018	2017	2016	2015	Factibilidad de Cobro
1122	Cuentas por Cobrar a Corto Plazo	890,519	14,287	9,311,162	2,339,427	2,347,426	
1124	Ingresos por Recuperar a Corto Plazo	1,278,769	1,247,974	1,247,974	1,894,376	524,975	

## ESF-03 CONTRIBUCIONES POR RECUPERAR CORTO PLAZO

Cuenta	Nombre de la Cuenta	Monto	A 90 Días	A 180 Días	A 365 Días	+ 365 Días	Característica
1123	Deudores Diversos por Cobrar a Corto Plazo	517,622	517,622	-	-	-	
1125	Deudores por Anticipos de la Tesorería a Corto Plazo	977,500	977,500	-	-	-	
1131	Anticipo a Proveedores por Adquisición de Bienes y Prestación de Servicios a Corto Plazo	759,339	759,339	-	-	-	
1132	Anticipo a Proveedores por Adquisición de Bienes Inmuebles y Muebles a Corto Plazo	-	-	-	-	-	
1133	Anticipo a Proveedores por Adquisición de Bienes Intangibles a Corto Plazo	-	-	-	-	-	
1134	Anticipo a Contratistas por Obras Públicas a Corto Plazo	167,114,396	167,114,396	-	-	-	
1139	Otros Derechos a Recibir Bienes o Servicios a Corto Plazo	-	-	-	-	-	

## ESF-04 INVENTARIO

Cuenta	Nombre de la Cuenta	Monto	Sistema de Costeo	Método de Valuación	Convencia de la Ap	Impacto de Información Financiera
1140	Inventarios	-	Inventarios Perpetuos	PRECIOS PROMEDIOS	-	-
1141	Inventario de Mercancías para Venta	-	Inventarios Perpetuos	PRECIOS PROMEDIOS	-	-
1142	Inventario de Mercancías Terminadas	-	Inventarios Perpetuos	PRECIOS PROMEDIOS	-	-
1143	Inventario de Mercancías en Proceso de Elaboración	-	Inventarios Perpetuos	PRECIOS PROMEDIOS	-	-
1144	Inventario de Materias Primas, Materiales y Suministros para Producción	-	Inventarios Perpetuos	PRECIOS PROMEDIOS	-	-
1145	Bienes en Tránsito	-	Inventarios Perpetuos	PRECIOS PROMEDIOS	-	-

## ESF-05 ALMACENES

Cuenta	Nombre de la Cuenta	Monto	Método	Conveniencia de Aplicación	Impacto a la información financiera por cambios en el metodo
1150	Almacenes	32,050,088	PRECIOS PROMEDIOS	-	-
1151	Almacén de Materiales y Suministros de Consumo	32,050,088	PRECIOS PROMEDIOS	-	-

## ESF-06 FIDEICOMISOS, MANDATOS Y CONTRATOS ANÁLOGOS

Cuenta	Nombre de la Cuenta	Monto	Tipo	Característica
1213	Fideicomisos, Mandatos y Contratos Análogos	188,666,585	FIDEICOMISO	

## ESF-07 PARTICIPACIONES Y APORTACIONES DE CAPITAL

Cuenta	Nombre de la Cuenta	Monto
1214	Participaciones y Aportaciones de Capital	36,307,610

## ESF-08 BIENES MUEBLES E INMUEBLES

Cuenta	Nombre de la Cuenta	Monto	Dep. Gasto	Dep. Acumulada	Método	Tasas Aplicada	Criterios	Característica
1230	Bienes Inmuebles, Infraestructura y Construcciones en Proceso	16,873,431,201	13,586,000	46,486,501	LÍNEA RECTA	-	-	-
1231	Terrenos	15,185,362,400	-	-	LÍNEA RECTA	-	-	-
1232	Viviendas	-	-	-	LÍNEA RECTA	-	-	-
1233	Edificios no Habitacionales	819,874,101	13,586,000	46,486,501	LÍNEA RECTA	3.33%	-	-
1234	Infraestructura	-	-	-	LÍNEA RECTA	-	-	-
1235	Construcciones en Proceso en Bienes de Dominio Público	569,135,804	-	-	LÍNEA RECTA	-	-	-
1236	Construcciones en Proceso en Bienes Propios	299,058,896	-	-	LÍNEA RECTA	-	-	-
1239	Otros Bienes Inmuebles	-	-	-	LÍNEA RECTA	5%	-	-
1240	Bienes Muebles	1,270,629,037	52,664,585	916,250,374	LÍNEA RECTA	-	-	-
1241	Mobiliario y Equipo de Administración	222,956,088	10,139,526	162,501,951	LÍNEA RECTA	10%	-	-
1242	Mobiliario y Equipo Educativo y Recreativo	33,248,303	2,203,896	28,530,634	LÍNEA RECTA	20%	-	-
1243	Equipo e Instrumental Médico y de Laboratorio	3,666,177	235,720	2,264,357	LÍNEA RECTA	20%	-	-
1244	Vehículos y Equipo de Transporte	675,113,969	27,149,993	500,798,755	LÍNEA RECTA	20%	-	-
1245	Equipo de Defensa y Seguridad	122,515,574	5,469,827	89,444,164	LÍNEA RECTA	10%	-	-
1246	Maquinaria, Otros Equipos y Herramientas	209,899,598	7,221,708	131,191,432	LÍNEA RECTA	10%	-	-
1247	Colecciones, Obras de Arte y Objetos Valiosos	1,423,663	71,183	676,940	LÍNEA RECTA	10%	-	-
1248	Activos Biológicos	1,805,664	172,733	842,139	LÍNEA RECTA	20%	-	-

## ESF-09 INTANGIBLES Y DIFERIDOS

Cuenta	Nombre de la Cuenta	Monto	Amort. Gasto	Amort. Acum	Método	Tasas Aplicada	Criterios	Característica
1250	Activos Intangibles	81,741,835	4,663,876	69,569,851	-	-	-	-
1251	Software	30,260,972	544,056	29,627,923	33%	-	-	-
1252	Patentes, Marcas y Derechos	-	-	-	-	-	-	-
1253	Concesiones y Franquicias	-	-	-	-	-	-	-
1254	Licencias	51,461,771	4,119,820	39,941,928	33%	-	-	-
1259	Otros Activos Intangibles	19,092	-	-	-	-	-	-
1270	Activos Diferidos	12,616,176	-	-	-	-	-	-
1271	Estudios, Formulación y Evaluación de Proyectos	12,616,176	-	-	-	-	-	-
1272	Derechos Sobre Bienes en Régimen de Arrendamiento Financiero	-	-	-	-	-	-	-
1273	Gastos Pagados por Adelantado a Largo Plazo	-	-	-	-	-	-	-
1274	Anticipos a Largo Plazo	-	-	-	-	-	-	-
1275	Beneficios al Retiro de Empleados Pagados por Adelantado	-	-	-	-	-	-	-
1279	Otros Activos Diferidos	-	-	-	-	-	-	-

## ESF-10 ESTIMACIONES Y DETERIOROS

Cuenta	Nombre de la Cuenta	Monto	Criterio
1160	Estimación por Pérdida o Deterioro de Activos Circulantes	3,593,459	-
1161	Estimaciones para Cuentas Incobrables por Derechos a Recibir Efectivo o Equivalentes	-	-

## MUNICIPIO DE LEÓN

Ejercicio: 2019

## Notas de Desglose Estado de Situación Financiera

Periodicidad: Trimestral

Correspondiente del 01 de enero al 30 de junio de 2019

Corte: 2

## Notas

1162	Estimación por Deterioro de Inventarios	-	3,593,459
------	-----------------------------------------	---	-----------

## ESF-11 OTROS ACTIVOS

Cuenta	Nombre de la Cuenta	Monto	Característica
1290	Otros Activos no Circulantes	-	-
1291	Bienes en Concesión	-	-
1292	Bienes en Arrendamiento Financiero	-	-
1293	Bienes en Comodato	-	-

## ESF-12 CUENTAS Y DOCUMENTOS POR PAGAR

Cuenta	Nombre de la Cuenta	Monto	A 90 Días	A 180 Días	A 365 Días	Más 365 Días	Factibilidad de Pago
2110	Cuentas por Pagar a Corto Plazo	-	201,215,087	-	-	-	-
2111	Servicios Personales por Pagar a Corto Plazo	-	271,462	-	-	-	-
2112	Proveedores por Pagar a Corto Plazo	-	25,379,280	-	-	-	-
2113	Contratistas por Obras Públicas por Pagar a Corto Plazo	-	27,516,078	-	-	-	-
2114	Participaciones y Aportaciones por Pagar a Corto Plazo	-	-	-	-	-	-
2115	Transferencias Otorgadas por Pagar a Corto Plazo	-	38,918,337	-	-	-	-
2116	Intereses, Comisiones y Otros Gastos de la Deuda Pública por Pagar a Corto Plazo	-	-	-	-	-	-
2117	Retenciones y Contribuciones por Pagar a Corto Plazo	-	94,935,801	-	-	-	-
2118	Devoluciones de la Ley de Ingresos por Pagar a Corto Plazo	-	-	-	-	-	-
2119	Otras Cuentas por Pagar a Corto Plazo	-	14,194,130	-	-	-	-
2120	Documentos por Pagar a Corto Plazo	-	-	-	-	-	-
2121	Documentos Comerciales por Pagar a Corto Plazo	-	-	-	-	-	-
2122	Documentos con Contratistas por Obras Públicas por Pagar a Corto Plazo	-	-	-	-	-	-
2129	Otros Documentos por Pagar a Corto Plazo	-	-	-	-	-	-

## ESF-13 FONDOS Y BIENES DE TERCEROS

Cuenta	Nombre de la Cuenta	Monto	Naturaleza	Característica
2160	Fondos y Bienes de Terceros en Garantía y/o Administración a Corto Plazo	-	60,000	-
2161	Fondos en Garantía a Corto Plazo	-	60,000	-
2162	Fondos en Administración a Corto Plazo	-	-	-
2163	Fondos Contingentes a Corto Plazo	-	-	-
2164	Fondos de Fideicomisos, Mandatos y Contratos Análogos a Corto Plazo	-	-	-
2165	Otros Fondos de Terceros en Garantía y/o Administración a Corto Plazo	-	-	-
2166	Valores y Bienes en Garantía a Corto Plazo	-	-	-
2250	Fondos y Bienes de Terceros en Garantía y/o Administración a Largo Plazo	-	-	-
2251	Fondos en Garantía a Largo Plazo	-	-	-
2252	Fondos en Administración a Largo Plazo	-	-	-
2253	Fondos Contingentes a Largo Plazo	-	-	-
2254	Fondos de Fideicomisos, Mandatos y Contratos Análogos a Largo Plazo	-	-	-
2255	Otros Fondos de Terceros en Garantía y/o Administración a Largo Plazo	-	-	-
2256	Valores y Bienes en Garantía a Largo Plazo	-	-	-

## ESF-14 OTROS PASIVOS CIRCULANTES

Cuenta	Nombre de la Cuenta	Monto	Naturaleza	Característica
2159	Otros Pasivos Diferidos a Corto Plazo	-	-	-
2199	Otros Pasivos Circulantes	-	-	-
2240	Pasivos Diferidos a Largo Plazo	-	-	-
2241	Créditos Diferidos a Largo Plazo	-	-	-
2242	Intereses Cobrados por Adelantado a Largo Plazo	-	-	-
2249	Otros Pasivos Diferidos a Largo Plazo	-	-	-

## MUNICIPIO DE LEÓN

Ejercicio: 2019

## Notas de Desglose Estado de Actividades

Periodicidad: Trimestral

Correspondiente del 01 de enero al 30 de junio de 2019

Corte: 2

## Notas

## ACT-01 INGRESOS DE GESTION

Cuenta	Nombre de la Cuenta	Monto	Característica Significativa
<b>4100</b>	<b>INGRESOS DE GESTION</b>	<b>1,291,646,243</b>	
4110	Impuestos	892,584,768	
4111	Impuestos Sobre los Ingresos	11,389,680	
4112	Impuestos Sobre el Patrimonio	746,209,227	
4113	Impuestos Sobre la Producción, el Consumo y las Transacciones	123,852	
4114	Impuestos al Comercio Exterior	-	
4115	Impuestos Sobre Nóminas y Asimilables	-	
4116	Impuestos Ecológicos	-	
4117	Accesorios de Impuestos	134,862,010	
4118	Impuestos no Comprendidos en la Ley de Ingresos Vigente, Causados en Ejercicios Fiscales Anteriores Pendientes de Liquidación o Pago	-	
4119	Otros Impuestos	-	
4120	Cuotas y Aportaciones de Seguridad Social	-	
4121	Aportaciones para Fondos de Vivienda	-	
4122	Cuotas para la Seguridad Social	-	
4123	Cuotas de Ahorro para el Retiro	-	
4124	Accesorios de Cuotas y Aportaciones de Seguridad Social	-	
4129	Otras Cuotas y Aportaciones para la Seguridad Social	-	
4130	Contribuciones de Mejoras	27,047	
4131	Contribuciones de Mejoras por Obras Públicas	27,047	
4132	Contribuciones de Mejoras no Comprendidas en la Ley de Ingresos Vigente, Causadas en Ejercicios Fiscales Anteriores Pendientes de Liquidación o Pago	-	
4140	Derechos	187,368,341	
4141	Derechos por el Uso, Goce, Aprovechamiento o Explotación de Bienes de Dominio Público	7,982,446	
4143	Derechos por Prestación de Servicios	178,897,383	
4144	Accesorios de Derechos	488,512	
4145	Derechos no Comprendidos en la Ley de Ingresos Vigente, Causados en Ejercicios Fiscales Anteriores Pendientes de Liquidación o Pago	-	
4149	Otros Derechos	-	
4150	Productos	60,490,868	
4151	Productos	45,358,585	
4154	Productos no Comprendidos en la Ley de Ingresos Vigente, Causados en Ejercicios Fiscales Anteriores Pendientes de Liquidación o Pago	-	
4159	Otros Productos que Generan Ingresos Corrientes	15,132,283	
4160	Aprovechamientos	151,175,219	
4161	Incentivos Derivados de la Colaboración Fiscal	17,352,004	
4162	Multas	59,771,838	
4163	Indemnizaciones	3,916,711	
4164	Reintegros	-	
4165	Aprovechamientos Provenientes de Obras Públicas	-	

## MUNICIPIO DE LEÓN

Ejercicio: 2019

## Notas de Desglose Estado de Actividades

Periodicidad: Trimestral

Correspondiente del 01 de enero al 30 de junio de 2019

Corte: 2

## Notas

4166	Aprovechamientos no Comprendidos en la Ley de Ingresos Vigente, Causados en Ejercicios Fiscales Anteriores Pendientes de Liquidación o Pago	-
4167	Aprovechamientos por Aportaciones y Cooperaciones	253
4168	Accesorios de Aprovechamientos	115,710
4169	Otros Aprovechamientos	70,018,703
4170	Ingresos por Venta de Bienes y Prestación de Servicios	-
4171	Ingresos por Venta de Bienes y Prestación de Servicios de Instituciones Públicas de Seguridad Social	-
4172	Ingresos por Venta de Bienes y Prestación de Servicios de Empresas Productivas del Estado	-
4173	Ingresos por Venta de Bienes y Prestación de Servicios de Entidades Paraestatales y Fideicomisos No Empresariales y No Financieros	-
4174	Ingresos por Venta de Bienes y Prestación de Servicios de Entidades Paraestatales Empresariales No Financieras con Participación Estatal Mayoritaria	-
4175	Ingresos por Venta de Bienes y Prestación de Servicios de Entidades Paraestatales Empresariales Financieras Monetarias con Participación Estatal Mayoritaria	-
4176	Ingresos por Venta de Bienes y Prestación de Servicios de Entidades Paraestatales Empresariales Financieras No Monetarias con Participación Estatal Mayoritaria	-
4177	Ingresos por Venta de Bienes y Prestación de Servicios de Fideicomisos Financieros Públicos con Participación Estatal Mayoritaria	-
4178	Ingresos por Venta de Bienes y Prestación de Servicios de los Poderes Legislativo y Judicial, y de los Órganos Autónomos	-

## ACT-02 PARTICIPACIONES, APORTACIONES, CONVENIOS, INCENTIVOS...

Cuenta	Nombre de la Cuenta	Monto	Característica Significativa
<b>4200</b>	<b>PARTICIPACIONES, APORTACIONES, CONVENIOS, INCENTIVOS DERIVADOS DE LA COLABORACIÓN FISCAL, FONDOS DISTINTOS DE APORTACIONES, TRANSFERENCIAS, ASIGNACIONES, SUBSIDIOS Y SUBVENCIONES, Y PENSIONES Y JUBILACIONES</b>	<b>2,106,797,762</b>	
4210	Participaciones, Aportaciones, Convenios, Incentivos Derivados de la Colaboración Fiscal y Fondos Distintos de Aportaciones	2,106,797,762	
4211	Participaciones	1,273,822,267	
4212	Aportaciones	699,668,055	
4213	Convenios	133,307,441	
4214	Incentivos derivados de la Colaboración Fiscal	-	
4215	Fondos Distintos de Aportaciones	-	
4220	Transferencias, Asignaciones, Subsidios y Otras ayudas	-	
4221	Transferencias Internas y Asignaciones del Sector Público	-	
4223	Subsidios y Subvenciones	-	
4225	Pensiones y Jubilaciones	-	
4227	Transferencias del Fondo Mexicano del Petróleo para la Estabilización y el Desarrollo	-	

## ACT-03 OTROS INGRESOS

Cuenta	Nombre de la Cuenta	Monto	Naturaleza	Característica
<b>4300</b>	<b>OTROS INGRESOS Y BENEFICIOS</b>	<b>4,150,353</b>		
4310	Ingresos Financieros	-		

## MUNICIPIO DE LEÓN

Ejercicio: 2019

## Notas de Desglose Estado de Actividades

Periodicidad: Trimestral

Correspondiente del 01 de enero al 30 de junio de 2019

Corte: 2

## Notas

4311	Intereses Ganados de Títulos, Valores y demás Instrumentos Financieros	-
4319	Otros Ingresos Financieros	-
4320	Incremento por Variación de Inventarios	10,353
4321	Incremento por Variación de Inventarios de Mercancías para Venta	-
4322	Incremento por Variación de Inventarios de Mercancías Terminadas	-
4323	Incremento por Variación de Inventarios de Mercancías en Proceso de Elaboración	-
4324	Incremento por Variación de Inventarios de Materias Primas, Materiales y Suministros para Producción	-
4325	Incremento por Variación de Almacén de Materias Primas, Materiales y Suministros de Consumo	10,353
4330	Disminución del Exceso de Estimaciones por Pérdida o Deterioro u Obsolescencia	-
4331	Disminución del Exceso de Estimaciones por Pérdida o Deterioro u Obsolescencia	-
4340	Disminución del Exceso de Provisiones	4,140,000
4341	Disminución del Exceso de Provisiones	4,140,000
4390	Otros Ingresos y Beneficios Varios	-
4392	Bonificaciones y Descuentos Obtenidos	-
4393	Diferencias por Tipo de Cambio a Favor	-
4394	Diferencias de Cotizaciones a Favor en Valores Negociables	-
4395	Resultado por Posición Monetaria	-
4396	Utilidades por Participación Patrimonial	-
4397	Diferencias por Reestructuración de Deuda Pública a Favor	-
4399	Otros Ingresos y Beneficios Varios	-

## ACT-04 GASTOS Y OTRAS PERDIDAS

Cuenta	Nombre de la Cuenta	Monto	%	Característica
<b>5000</b>	<b>GASTOS Y OTRAS PERDIDAS</b>	<b>2,215,822,708</b>	100%	
5100	GASTOS DE FUNCIONAMIENTO	1,527,825,363	69%	
5110	Servicios Personales	936,648,654	42%	SUELDO BASE DEL PERSONAL DEL SECTOR CENTRAL
5111	Remuneraciones al Personal de Carácter Permanente	432,187,517	20%	
5112	Remuneraciones al Personal de Carácter Transitorio	11,785,444	1%	
5113	Remuneraciones Adicionales y Especiales	42,272,682	2%	
5114	Seguridad Social	166,781,209	8%	
5115	Otras Prestaciones Sociales y Económicas	283,621,801	13%	
5116	Pago de Estímulos a Servidores Públicos	-	0%	
5120	Materiales y Suministros	139,785,621	6%	
5121	Materiales de Administración, Emisión de Documentos y Artículos Oficiales	7,731,468	0%	
5122	Alimentos y Utensilios	5,357,799	0%	
5123	Materias Primas y Materiales de Producción y Comercialización	144,661	0%	
5124	Materiales y Artículos de Construcción y de Reparación	11,821,598	1%	
5125	Productos Químicos, Farmacéuticos y de Laboratorio	1,557,896	0%	
5126	Combustibles, Lubricantes y Aditivos	89,284,646	4%	
5127	Vestuario, Blancos, Prendas de Protección y Artículos Deportivos	2,429,539	0%	
5128	Materiales y Suministros para Seguridad	2,128,016	0%	
5129	Herramientas, Refacciones y Accesorios Menores	19,329,997	1%	

## MUNICIPIO DE LEÓN

Ejercicio: 2019

## Notas de Desglose Estado de Actividades

Periodicidad: Trimestral

Correspondiente del 01 de enero al 30 de junio de 2019

Corte: 2

## Notas

5130	Servicios Generales	451,391,089	20%	REALIZACIÓN DE SERVICIOS GENERALES
5131	Servicios Básicos	148,511,965	7%	
5132	Servicios de Arrendamiento	20,168,852	1%	
5133	Servicios Profesionales, Científicos y Técnicos y Otros Servicios	29,301,037	1%	
5134	Servicios Financieros, Bancarios y Comerciales	30,713,019	1%	
5135	Servicios de Instalación, Reparación, Mantenimiento y Conservación	147,582,222	7%	
5136	Servicios de Comunicación Social y Publicidad	47,019,850	2%	
5137	Servicios de Traslado y Viáticos	1,317,149	0%	
5138	Servicios Oficiales	10,138,993	0%	
5139	Otros Servicios Generales	16,638,001	1%	
5200	TRANSFERENCIAS, ASIGNACIONES, SUBSIDIOS Y OTRAS AYUDAS	410,632,091	19%	
5210	Transferencias Internas y Asignaciones al Sector Público	1,597,577	0%	
5211	Asignaciones al Sector Público	1,597,577	0%	
5212	Transferencias Internas al Sector Público	-	0%	
5220	Transferencias al Resto del Sector Público	369,671,925	17%	TRANSFERENCIAS A ENTIDADES
5221	Transferencias a Entidades Paraestatales	-	0%	
5222	Transferencias a Entidades Federativas y Municipios	369,671,925	17%	
5230	Subsidios y Subvenciones	17,314,549	1%	
5231	Subsidios	17,314,549	1%	
5232	Subvenciones	-	0%	
5240	Ayudas Sociales	21,600,356	1%	
5241	Ayudas Sociales a Personas	8,115,020	0%	
5242	Becas	2,283,390	0%	
5243	Ayudas Sociales a Instituciones	11,162,825	1%	
5244	Ayudas Sociales por Desastres Naturales y Otros Siniestros	39,121	0%	
5250	Pensiones y Jubilaciones	447,684	0%	
5251	Pensiones	447,684	0%	
5252	Jubilaciones	-	0%	
5259	Otras Pensiones y Jubilaciones	-	0%	
5260	Transferencias a Fideicomisos, Mandatos y Contratos Análogos	-	0%	
5261	Transferencias a Fideicomisos, Mandatos y Contratos Análogos al Gobierno	-	0%	
5262	Transferencias a Fideicomisos, Mandatos y Contratos Análogos a Entidades Paraestatales	-	0%	
5270	Transferencias a la Seguridad Social	-	0%	
5271	Transferencias por Obligaciones de Ley	-	0%	
5280	Donativos	-	0%	
5281	Donativos a Instituciones sin Fines de Lucro	-	0%	
5282	Donativos a Entidades Federativas y Municipios	-	0%	
5283	Donativos a Fideicomiso, Mandatos y Contratos Análogos Privados	-	0%	
5284	Donativos a Fideicomiso, Mandatos y Contratos Análogos Estatales	-	0%	
5285	Donativos Internacionales	-	0%	
5290	Transferencias al Exterior	-	0%	

## MUNICIPIO DE LEÓN

Ejercicio: 2019

## Notas de Desglose Estado de Actividades

Periodicidad: Trimestral

Correspondiente del 01 de enero al 30 de junio de 2019

Corte: 2

## Notas

5291	Transferencias al Exterior a Gobiernos Extranjeros y Organismos Internacionales	-	0%
5292	Transferencias al Sector Privado Externo	-	0%
5300	PARTICIPACIONES Y APORTACIONES	-	0%
5310	Participaciones	-	0%
5311	Participaciones de la Federación a Entidades Federativas y Municipios	-	0%
5312	Participaciones de las Entidades Federativas a los Municipios	-	0%
5320	Aportaciones	-	0%
5321	Aportaciones de la Federación a Entidades Federativas y Municipios	-	0%
5322	Aportaciones de las Entidades Federativas a los Municipios	-	0%
5330	Convenios	-	0%
5331	Convenios de Reasignación	-	0%
5332	Convenios de Descentralización y Otros	-	0%
5400	INTERESES, COMISIONES Y OTROS GASTOS DE LA DEUDA PUBLICA	55,980,983	3%
5410	Intereses de la Deuda Pública	55,980,983	3%
5411	Intereses de la Deuda Pública Interna	55,980,983	3%
5412	Intereses de la Deuda Pública Externa	-	0%
5420	Comisiones de la Deuda Pública	-	0%
5421	Comisiones de la Deuda Pública Interna	-	0%
5422	Comisiones de la Deuda Pública Externa	-	0%
5430	Gastos de la Deuda Pública	-	0%
5431	Gastos de la Deuda Pública Interna	-	0%
5432	Gastos de la Deuda Pública Externa	-	0%
5440	Costo por Coberturas	-	0%
5441	Costo por Coberturas	-	0%
5450	Apoyos Financieros	-	0%
5451	Apoyos Financieros a Intermediarios	-	0%
5452	Apoyo Financieros a Ahorradores y Deudores del Sistema Financiero Nacional	-	0%
5500	OTROS GASTOS Y PERDIDAS EXTRAORDINARIAS	74,313,690	3%
5510	Estimaciones, Depreciaciones, Deterioros, Obsolescencia y Amortizaciones	73,468,901	3%
5511	Estimaciones por Pérdida o Deterioro de Activos Circulantes	-	0%
5512	Estimaciones por Pérdida o Deterioro de Activo no Circulante	-	0%
5513	Depreciación de Bienes Inmuebles	13,586,000	1%
5514	Depreciación de Infraestructura	-	0%
5515	Depreciación de Bienes Muebles	52,491,852	2%
5516	Deterioro de los Activos Biológicos	172,733	0%
5517	Amortización de Activos Intangibles	4,663,876	0%
5518	Disminución de Bienes por pérdida, obsolescencia y deterioro	2,554,440	0%
5520	Provisiones	-	0%
5521	Provisiones de Pasivos a Corto Plazo	-	0%
5522	Provisiones de Pasivos a Largo Plazo	-	0%
5530	Disminución de Inventarios	-	0%
5531	Disminución de Inventarios de Mercancías para Venta	-	0%
5532	Disminución de Inventarios de Mercancías Terminadas	-	0%

## MUNICIPIO DE LEÓN

Ejercicio: 2019

## Notas de Desglose Estado de Actividades

Periodicidad: Trimestral

Correspondiente del 01 de enero al 30 de junio de 2019

Corte: 2

## Notas

5533	Disminución de Inventarios de Mercancías en Proceso de Elaboración	-	0%
5534	Disminución de Inventarios de Materias Primas, Materiales y Suministros para Producción	-	0%
5535	Disminución de Almacén de Materiales y Suministros de Consumo	-	0%
5540	Aumento por Insuficiencia de Estimaciones por Pérdida o Deterioro u Obsolescencia	-	0%
5541	Aumento por Insuficiencia de Estimaciones por Pérdida o Deterioro u Obsolescencia	-	0%
5550	Aumento por Insuficiencia de Provisiones	-	0%
5551	Aumento por Insuficiencia de Provisiones	-	0%
5590	Otros Gastos	844,789	0%
5591	Gastos de Ejercicios Anteriores	-	0%
5592	Pérdidas por Responsabilidades	-	0%
5593	Bonificaciones y Descuentos Otorgados	-	0%
5594	Diferencias por Tipo de Cambio Negativas	-	0%
5595	Diferencias de Cotizaciones Negativas en Valores Negociables	-	0%
5596	Resultado por Posición Monetaria	-	0%
5597	Pérdidas por Participación Patrimonial	-	0%
5598	Diferencias por Reestructuración de Deuda Pública Negativas	-	0%
5599	Otros Gastos Varios	844,789	0%
5600	INVERSIÓN PÚBLICA	147,070,581	7%
5610	Inversión Pública no Capitalizable	147,070,581	7%
5611	Construcción en Bienes no Capitalizable	147,070,581	7%



## MUNICIPIO DE LEÓN

Ejercicio: 2019

Notas de Desglose Estado de Variación en la Hacienda Pública

Periodicidad: Trimestral

Correspondiente del 01 de enero al 30 de junio de 2019

Corte: 2

## Notas

## VHP-01 PATRIMONIO CONTRIBUIDO

Cuenta	Nombre de la Cuenta	Monto	Tipo	Naturaleza
3110	Aportaciones		15,666,739,472	
3120	Donaciones de Capital		1,553,339,873	
3130	Actualización de la Hacienda Pública/Patrimonio		-	

## VHP-02 PATRIMONIO GENERADO

Cuenta	Nombre de la Cuenta	Monto	Procedencia
3210	Resultado del Ejercicio (Ahorro/ Desahorro)		1,186,771,651
3220	Resultados de Ejercicios Anteriores	-	444,367,051
3230	Revalúos		2,743,494
3231	Revalúo de Bienes Inmuebles		2,743,494
3232	Revalúo de Bienes Muebles		-
3233	Revalúo de Bienes Intangibles		-
3239	Otros Revalúos		-
3240	Reservas		-
3241	Reservas de Patrimonio		-
3242	Reservas Territoriales		-
3243	Reservas por Contingencias		-
3250	Rectificaciones de Resultados de Ejercicios Anteriores		-
3251	Cambios en Políticas Contables		-
3252	Cambios por Errores Contables		-

<b>MUNICIPIO DE LEÓN</b>		<b>Ejercicio:</b>	<b>2019</b>
<b>Notas de Desglose Estado de Flujos de Efectivo</b>		<b>Periodicidad:</b>	<b>Trimestral</b>
<b>Correspondiente del 01 de enero al 30 de junio de 2019</b>		<b>Corte:</b>	<b>2</b>

Notas

#### EFE-01 FLUJOS DE EFECTIVO

Cuenta	Nombre de la Cuenta	Saldo Final	Saldo Inicial
1111	Efectivo	-	-
1112	Bancos/Tesorería	483,154,148	144,199,849
1113	Bancos/Dependencias y Otros	15,667,302	15,378,966
1114	Inversiones Temporales (Hasta 3 meses)	846,968,468	506,674,554
1115	Fondos con Afectación Específica	436,074,241	384,633,857
1116	Depósitos de Fondos de Terceros en Garantía y/o Administración	-	-
1119	Otros Efectivos y Equivalentes	-	-
<b>1110</b>	<b>Total</b>	<b>1,781,864,158</b>	<b>1,050,887,226</b>

#### EFE-02 ADQ. BIENES MUEBLES E INMUEBLES

Cuenta	Nombre de la Cuenta	Monto	Subsidio	Pagos
<b>1230</b>	<b>Bienes Inmuebles, Infraestructura y Construcciones en Proceso</b>	<b>335,206,314</b>		
1231	Terrenos	205,820,641		
1232	Viviendas	-		
1233	Edificios no Habitacionales	19,292,332		
1234	Infraestructura	-		
1235	Construcciones en Proceso en Bienes de Dominio Público	35,173,685		
1236	Construcciones en Proceso en Bienes Propios	74,919,656		
1239	Otros Bienes Inmuebles	-		
<b>1240</b>	<b>Bienes Muebles</b>	<b>59,422,642</b>		
1241	Mobiliario y Equipo de Administración	15,651,562		
1242	Mobiliario y Equipo Educativo y Recreativo	552,243		
1243	Equipo e Instrumental Médico y de Laboratorio	163,283		
1244	Vehículos y Equipo de Transporte	37,343,648		
1245	Equipo de Defensa y Seguridad	-		
1246	Maquinaria, Otros Equipos y Herramientas	5,711,906		
1247	Colecciones, Obras de Arte y Objetos Valiosos	-		
1248	Activos Biológicos	-		
<b>1250</b>	<b>Activos Intangibles</b>	<b>1,975,281</b>		
1251	Software	-		
1252	Patentes, Marcas y Derechos	-		
1253	Concesiones y Franquicias	-		
1254	Licencias	1,956,837		
1259	Otros Activos Intangibles	18,444		

#### EFE-03 CONCILIACION DEL FLUJO DE EFECTIVO

Cuenta	Nombre de la Cuenta	Saldo Final	Saldo Inicial
5500	OTROS GASTOS Y PERDIDAS EXTRAORDINARIAS	74,313,690	169,549,953
5510	Estimaciones, Depreciaciones, Deterioros, Obsolescencia y Amortizaciones	73,468,901	167,947,547
5511	Estimaciones por Pérdida o Deterioro de Activos Circulantes	0	401,393
5512	Estimaciones por Pérdida o Deterioro de Activo no Circulante	0	0
5513	Depreciación de Bienes Inmuebles	13,586,000	26,148,389
5514	Depreciación de Infraestructura	0	0
5515	Depreciación de Bienes Muebles	52,491,852	96,027,410
5516	Deterioro de los Activos Biológicos	172,733	350,099
5517	Amortización de Activos Intangibles	4,663,876	8,617,966
5518	Disminución de Bienes por pérdida, obsolescencia y deterioro	2,554,440	36,402,289
5520	Provisiones	0	0
5521	Provisiones de Pasivos a Corto Plazo	0	0
5522	Provisiones de Pasivos a Largo Plazo	0	0
5530	Disminución de Inventarios	0	0
5531	Disminución de Inventarios de Mercancías para Venta	0	0
5532	Disminución de Inventarios de Mercancías Terminadas	0	0
5533	Disminución de Inventarios de Mercancías en Proceso de Elaboración	0	0
5534	Disminución de Inventarios de Materias Primas, Materiales y Suministros para Producción	0	0
5535	Disminución de Almacén de Materiales y Suministros de Consumo	0	0
5540	Aumento por Insuficiencia de Estimaciones por Pérdida o Deterioro u Obsolescencia	0	0
5541	Aumento por Insuficiencia de Estimaciones por Pérdida o Deterioro u Obsolescencia	0	0
5550	Aumento por Insuficiencia de Provisiones	0	0
5551	Aumento por Insuficiencia de Provisiones	0	0
5590	Otros Gastos	844,789	1,602,406
5591	Gastos de Ejercicios Anteriores	0	0
5592	Pérdidas por Responsabilidades	0	0
5593	Bonificaciones y Descuentos Otorgados	0	0
5594	Diferencias por Tipo de Cambio Negativas en Efectivo y Equivalentes	0	0
5595	Diferencias de Cotizaciones Negativas en Valores Negociables	0	0
5596	Resultado por Posición Monetaria	0	0
5597	Pérdidas por Participación Patrimonial	0	0
5599	Otros Gastos Varios	844,789	1,602,406
5600	INVERSIÓN PÚBLICA	147,070,581	527,798,980
5610	Inversión Pública no Capitalizable	147,070,581	527,798,980
5611	Construcción en Bienes no Capitalizable	147,070,581	527,798,980

**MUNICIPIO DE LEÓN****Conciliación entre los Ingresos Presupuestarios y Contables**

Correspondiente del 01 de enero al 30 de junio de 2019

(Cifras en pesos)

<b>1. Total de Ingresos Presupuestarios</b>	<b>3,394,776,979</b>
<b>2. Más Ingresos Contables No Presupuestarios</b>	<b>7,817,380</b>
2.1 Ingresos Financieros	0
2.2 Incremento por Variación de inventarios	10,353
2.3 Disminución del Exceso de Estimaciones por Pérdida o Deterioro u Obsolescencia	0
2.4 Disminución del Exceso de Provisiones	4,140,000
2.5 Otros Ingresos y Beneficios Varios	0
2.6 Otros Ingresos Contables No Presupuestarios	3,667,027
<b>3. Menos ingresos presupuestarios no contables</b>	<b>0</b>
3.1 Aprovechamientos Patrimoniales	0
3.2 Ingresos Derivados de Financiamientos	0
3.3 Otros Ingresos Presupuestarios No Contables	0
<b>4. Ingresos Contables (4 = 1 + 2 - 3)</b>	<b>3,402,594,359</b>

**MUNICIPIO DE LEÓN**

**Conciliación entre los Egresos Presupuestarios y los Gastos Contables**

**Correspondiente del 01 de enero al 30 de junio de 2019**

**(Cifras en pesos)**

<b>1. Total de Egresos Presupuestarios</b>	<b>2,541,214,171</b>
<b>2. Menos Egresos Presupuestarios No Contables</b>	<b>616,527,900</b>
2.1 Materias Primas y Materiales de Producción y Comercialización	144,661
2.2 Materiales y Suministros	70,787,600
2.3 Mobiliario y Equipo de Administración	15,975,584
2.4 Mobiliario y Equipo Educacional y Recreativo	517,322
2.5 Equipo e Instrumental Médico y de Laboratorio	163,853
2.6 Vehículos y Equipo de Transporte	37,506,575
2.7 Equipo de Defensa y Seguridad	2,572,325
2.8 Maquinaria, Otros Equipos y Herramientas	5,772,161
2.9 Activos Biológicos	0
2.10 Bienes Inmuebles	10,000,000
2.11 Activos Intangibles	2,066,683
2.12 Obra Pública en Bienes de Dominio Público	296,931,635
2.13 Obra Pública en Bienes Propios	127,391,774
2.14 Acciones y Participaciones de Capital	0
2.15 Compra de Títulos y Valores	0
2.16 Concesión de Préstamos	0
2.17 Inversiones en Fideicomisos, Mandatos y Otros Análogos	11,011,728
2.18 Provisiones para Contingencias y Otras Erogaciones Especiales	0
2.19 Amortización de la Deuda Pública	35,686,000
2.20 Adeudos de Ejercicios Fiscales Anteriores (ADEFAS)	0
2.21 Otros Egresos Presupuestarios No Contables	0
<b>3. Más Gastos Contables No Presupuestarios</b>	<b>291,136,436</b>
3.1 Estimaciones, Depreciaciones, Deterioros, Obsolescencia y Amortizaciones	73,468,901
3.2 Provisiones	0
3.3 Disminución de Inventarios	69,345,232
3.4 Aumento por insuficiencia de Estimaciones por Pérdida o Deterioro u Obsolescencia	0
3.5 Aumento por insuficiencia de Provisiones	0
3.6 Otros Gastos	844,789
3.7 Otros Gastos Contables No Presupuestarios	147,477,514
<b>4. Total de Gasto Contable (4 = 1 - 2 + 3)</b>	<b>2,215,822,708</b>

## MUNICIPIO DE LEÓN

Ejercicio: 2019

## Notas de Memoria

Periodicidad: Trimestral

Correspondiente del 01 de enero al 30 de junio de 2019

Corte: 2

## Notas

Cuenta	Concepto	Saldo Inicial	Cargos del Periodo	Abonos del Periodo	Saldo Final	Valores en Custodia	Tasa	Vencimiento	Tipo de Contrato
<b>7000</b>	<b>CUENTAS DE ORDEN CONTABLES</b>								
	7110 Valores en Custodia								
	7120 Custodia de Valores								
	7130 Instrumentos de Crédito Prestados a Formadores de Mercado								
	7140 Préstamo de Instrumentos de Crédito a Formadores de Mercado y su Garantía								
	7150 Instrumentos de Crédito Recibidos en Garantía de los Formadores de Mercado								
	7160 Garantía de Créditos Recibidos de los Formadores de Mercado								
	7210 Autorización para la Emisión de Bonos, Títulos y Valores de la Deuda Pública Interna								
	7220 Autorización para la Emisión de Bonos, Títulos y Valores de la Deuda Pública Externa								
	7230 Emisiones Autorizadas de la Deuda Pública Interna y Externa								
	7240 Suscripción de Contratos de Préstamos y Otras Obligaciones de la Deuda Pública Interna								
	7250 Suscripción de Contratos de Préstamos y Otras Obligaciones de la Deuda Pública Externa								
	7260 Contratos de Préstamos y Otras Obligaciones de la Deuda Pública Interna y Externa								
	7310 Avales Autorizados								
	7320 Avales Firmados								
	7330 Fianzas y Garantías Recibidas por Deudas a Cobrar								
	7340 Fianzas y Garantías Recibidas								
	7350 Fianzas Otorgadas para Respaldar Obligaciones no Fiscales del Gobierno								
	7360 Fianzas Otorgadas del Gobierno para Respaldar Obligaciones no Fiscales								
	7410 Demandas Judicial en Proceso de Resolución								
	7420 Resolución de Demandas en Proceso Judicial								
	7510 Contratos para Inversión Mediante Proyectos para Prestación de Servicios (PPS) y Similares								
	7520 Inversión Pública Contratada Mediante Proyectos para Prestación de Servicios (PPS) y Similares								
	7610 Bienes Bajo Contrato en Concesión								
	7620 Contrato de Concesión por Bienes								
	7630 Bienes Bajo Contrato en Comodato								
	7640 Contrato de Comodato por Bienes								
<b>8000</b>	<b>CUENTAS DE ORDEN PRESUPUESTARIAS</b>								
	8110 Ley de Ingresos Estimada	2,623,886,456.79		0.00	0.00	2,992,638,480.70			
	8120 Ley de Ingresos por Ejecutar	183,637,619.21		0.00	0.00	226,619,918.89			
	8130 Modificaciones a la Ley de Ingresos Estimada	161,757,817.53		0.00	0.00	175,518,579.01			
	8140 Ley de Ingresos Devengada	210,387.72		0.00	0.00	582,692.53			
	8150 Ley de Ingresos Recaudada	-2,969,492,281.25		0.00	0.00	-3,395,359,671.13			
	8210 Presupuesto de Egresos Aprobado	-2,877,288,033.22		0.00	0.00	-3,226,010,279.24			
	8220 Presupuesto de Egresos por Ejercer	1,609,161,619.41		0.00	0.00	1,566,958,014.84			
	8230 Modificaciones al Presupuesto de Egresos Aprobado	-2,306,070,628.62		0.00	0.00	-2,326,964,164.63			
	8240 Presupuesto de Egresos Comprometido	1,460,316,073.55		0.00	0.00	1,444,802,257.82			
	8250 Presupuesto de Egresos Devengado	3,834,876.36		0.00	0.00	5,231,040.78			
	8260 Presupuesto de Egresos Ejercido	61,596,664.15		0.00	0.00	82,976,348.43			
	8270 Presupuesto de Egresos Pagado	2,048,449,428.37		0.00	0.00	2,453,006,782.00			

Nada que manifestar



# NOTAS DE GESTIÓN ADMINISTRATIVA

# MUNICIPIO DE LEÓN

INFORMACIÓN CORRESPONDIENTE DEL 01 DE ENERO AL 30 DE JUNIO DE 2019

## NOTAS DE GESTIÓN ADMINISTRATIVA

### Contenido

1. Introducción: .....	2
2. Describir el panorama Económico y Financiero:.....	2
3. Autorización e Historia:.....	2
4. Organización y Objeto Social:.....	2
5. Bases de Preparación de los Estados Financieros:.....	3
6. Políticas de Contabilidad Significativas: .....	4
7. Posición en Moneda Extranjera y Protección por Riesgo Cambiario: .....	6
8. Reporte Analítico del Activo:.....	6
9. Fideicomisos, Mandatos y Análogos: .....	8
10. Reporte de la Recaudación:.....	8
11. Información sobre la Deuda y el Reporte Analítico de la Deuda: .....	8
12. Calificaciones otorgadas:.....	8
13. Proceso de Mejora: .....	9
14. Información por Segmentos:.....	9
15. Eventos Posteriores al Cierre: .....	10
16. Partes Relacionadas: .....	10
17. Responsabilidad Sobre la Presentación Razonable de la Información Contable:.....	10

# MUNICIPIO DE LEÓN

INFORMACIÓN CORRESPONDIENTE DEL 01 DE ENERO AL 30 DE JUNIO DE 2019

## 1. Introducción:

El propósito de los estados financieros surge de una necesidad de información, la cual es requerida por interesados internos y externos del Municipio, la gestión administrativa es el conjunto de principios, normas, sistemas y procedimientos que intervienen en las operaciones de tramitación y control requeridas para instrumentar administrativamente las políticas públicas.

## 2. Describir el panorama Económico y Financiero:

El Municipio de León es un importante eje del desarrollo regional tanto para el Estado de Guanajuato como de las entidades vecinas. León, debido a su posición geográfica en el Bajío, se ha consolidado en décadas recientes como nodo de enlaces terrestres y como prestador de servicios regionales especializados en brindar a la región en los rubros financieros, comerciales, educativos, de salud y feriales.

## 3. Autorización e Historia:

a) Fecha de creación del ente.

01 de enero de 1985

b) Principales cambios en su estructura.

La estructura Orgánica General de la Administración Pública Centralizada 2019-2021, está conformada por el H. Ayuntamiento, las Secretarías del H. Ayuntamiento, de Seguridad Pública y de Particular, la Tesorería, la Contraloría y 14 Direcciones Generales.

## 4. Organización y Objeto Social:

a) Objeto social.

De acuerdo a la ley orgánica Municipal:

Proporcionar el bienestar a la comunidad local, el desarrollo cultural, social y material, seguridad de las personas, servicios de salud, fomento al civismo y a la solidaridad, cooperación con otros entes para el cumplimiento de obras de interés o bienestar colectivo.

b) Principal actividad.

Gestión de recursos e implementación de programas que promuevan una mejor calidad de vida de los habitantes.

c) Ejercicio fiscal.

Enero-Diciembre 2019



# MUNICIPIO DE LEÓN

INFORMACIÓN CORRESPONDIENTE DEL 01 DE ENERO AL 30 DE JUNIO DE 2019

d) Régimen jurídico.

Persona Moral no Contribuyente

e) Consideraciones fiscales del ente:

- 1) Declaración anual y pago provisional mensual de retenciones de Impuesto Sobre la Renta (ISR) por sueldos y salarios, asimilados a salarios.
- 2) Declaración anual y pago provisional mensual del ISR donde se informe las retenciones efectuadas por pagos de rentas de bienes inmuebles.
- 3) Declaración anual donde se informe sobre las retenciones de los trabajadores que recibieron sueldos y salarios, y trabajadores asimilados a salarios
- 4) Declaración mensual donde se informe sobre las operaciones con terceros para efectos de Impuesto al Valor Agregado (IVA).
- 5) Pagos mensuales del impuesto sobre nómina.

f) Estructura organizacional básica.

<http://www.leon.gob.mx/transparencia/images/stories/Organigrama/admon.pdf>

g) Fideicomisos, mandatos y análogos de los cuales es fideicomitente o fiduciario.

La información de los fideicomisos con que cuenta este Municipio, son parte integrante de la cuenta pública.

## **5. Bases de Preparación de los Estados Financieros:**

A partir del Ejercicio 2013 el Municipio inició la aplicación de la normatividad emitida por el Consejo Nacional de Armonización Contable (CONAC), y las disposiciones legales establecidas en la Ley General de Contabilidad Gubernamental, incorporando progresivamente las modificaciones publicadas.

Se informará sobre:

**a)** Si se ha observado la normatividad emitida por el CONAC y las disposiciones legales aplicables.

El municipio de León, preocupado por la normativa emitida por el CONAC, implemento en el ejercicio 2013, el software Oper-Gob, y en el ejercicio 2018, se implementó el software ORACLE.

**b)** La normatividad aplicada para el reconocimiento, valuación y revelación de los diferentes rubros de la información financiera, así como las bases de medición utilizadas para la elaboración de los estados financieros; por ejemplo: costo histórico, valor de realización, valor razonable, valor de recuperación o cualquier otro método empleado y los criterios de aplicación de los mismos.

Para el registro de las operaciones se utiliza el costo histórico, para el reconocimiento de los inmuebles el valor avalúo, y para los almacenes se utiliza precios promedio.

**c)** Postulados básicos.

El municipio de León, emplea el acuerdo por el que se emiten los Postulados Básicos de Contabilidad Gubernamental, publicados el día 20 de agosto de 2009, conforme a la publicación del CONAC, en su liga: [https://www.conac.gob.mx/es/CONAC/Normatividad\\_Vigente](https://www.conac.gob.mx/es/CONAC/Normatividad_Vigente)

# MUNICIPIO DE LEÓN

## INFORMACIÓN CORRESPONDIENTE DEL 01 DE ENERO AL 30 DE JUNIO DE 2019

**d)** Normatividad supletoria. En caso de emplear varios grupos de normatividades (normatividades supletorias), deberá realizar la justificación razonable correspondiente, su alineación con los PBCG y a las características cualitativas asociadas descritas en el MCCG (documentos publicados en el Diario Oficial de la Federación, agosto 2009).

El municipio de León, no aplica ninguna normatividad supletoria.

**e)** Para las entidades que por primera vez estén implementando la base devengado de acuerdo a la Ley de Contabilidad, deberán:

\*Revelar las nuevas políticas de reconocimiento:

El municipio de León, implemento en el ejercicio 2013, las bases del devengo.

\*Plan de implementación:

El municipio de León, implemento en el ejercicio 2013, las bases del devengo.

\*Revelar los cambios en las políticas, la clasificación y medición de las mismas, así como su impacto en la información financiera:

Solo se han implementado cambios en cumplimiento a las modificaciones establecidas en los acuerdos emitidos por el CONAC, en el ejercicio 2018, se realizó la migración al sistema GRP-ORACLE.

### **6. Políticas de Contabilidad Significativas:**

El Sistema de inventarios que lleva el Municipio es inventarios perpetuos y el método de valuación es precios promedios.

La información de los beneficios a empleados está a su disposición en la Dirección General de Desarrollo Institucional.

Las Provisiones se dan en base a lo establecido en la Ley para el Ejercicio y Control de los Recursos Públicos, así como en lo dispuesto en los acuerdos del CONAC, están plenamente identificadas por una cuenta contable y se originaron en base a la naturaleza de la fuente de financiamiento.

Las reclasificaciones se encuentran normadas de manera general en el Manual de Procedimientos de Egresos, son en base a la misma operatividad del Municipio.

La depuración y cancelación de saldos depende de la cuenta, sin embargo, se tiene mediante el Manual de Egresos vigente la política de depurar, a través de las unidades responsables de las cuentas, aquellas que no tienen movimientos en un periodo considerable o cuya vigencia expiró.

Se informará sobre:

**a)** Actualización: se informará del método utilizado para la actualización del valor de los activos, pasivos y Hacienda Pública/Patrimonio y las razones de dicha elección. Así como informar de la desconexión o reconexión inflacionaria:

En la fecha que corresponde la información financiera trimestral que se presenta, el municipio de León, no ha realizado la actualización de los activos, pasivos y hacienda pública patrimonio.

# MUNICIPIO DE LEÓN

## INFORMACIÓN CORRESPONDIENTE DEL 01 DE ENERO AL 30 DE JUNIO DE 2019

**b)** Informar sobre la realización de operaciones en el extranjero y de sus efectos en la información financiera gubernamental:

Todas las operaciones en dólares se registran en pesos, de acuerdo al tipo de cambio que cotice el banco, en el día que se realiza la operación.

**c)** Método de valuación de la inversión en acciones de Compañías subsidiarias no consolidadas y asociadas:

El municipio no tiene acciones en compañías subsidiarias no consolidadas y asociadas.

**d)** Sistema y método de valuación de inventarios y costo de lo vendido:

Sistemas Perpetuos, y se valúa a precios promedios.

**e)** Beneficios a empleados: revelar el cálculo de la reserva actuarial, valor presente de los ingresos esperados comparado con el valor presente de la estimación de gastos tanto de los beneficiarios actuales como futuros:

Los trabajadores de esta municipalidad, se encuentran afiliados al Instituto Mexicano del Seguro Social, en donde como obligación patronal se cubren de manera bimestral las cuotas respectivas a los ramos de retiro, cesantía en edad avanzada y vejez, mismas que se depositan en las respectivas subcuentas de la cuenta individual de cada trabajador, en los términos previstos en la Ley para la Coordinación de los sistemas de Ahorro para el Retiro y la propia del Instituto.

**f)** Provisiones: objetivo de su creación, monto y plazo:

Provisión para demandas y juicios a corto plazo, está provisión fue creada para hacer frente a las demandas laborales, actualmente tiene un importe de \$26,100,000.00

**g)** Reservas: objetivo de su creación, monto y plazo:

No se cuentan con Reservas.

**h)** Cambios en políticas contables y corrección de errores junto con la revelación de los efectos que se tendrá en la información financiera del ente público, ya sea retrospectivos o prospectivos:

No se cuentan con cambios relevantes, en las políticas contables.

**i)** Reclasificaciones: Se deben revelar todos aquellos movimientos entre cuentas por efectos de cambios en los tipos de operaciones:

Todos los movimientos contables, se revelan en los auxiliares correspondientes en la fecha en que se presenta la información financiera trimestral y cuenta pública.

**j)** Depuración y cancelación de saldos:

De manera mensual, se concilian y depuran las cuentas contables.

# MUNICIPIO DE LEÓN

INFORMACIÓN CORRESPONDIENTE DEL 01 DE ENERO AL 30 DE JUNIO DE 2019

## **7. Posición en Moneda Extranjera y Protección por Riesgo Cambiario:**

El municipio realiza sus operaciones en moneda nacional, esporádicamente las realiza en moneda extranjera tomando el tipo de cambio publicado por el Banco de México el día de la operación, por lo que los valores que se presentan en los estados financieros son en moneda nacional.

Adicionalmente se informará sobre los métodos de protección de riesgo por variaciones en el tipo de cambio.

Se informará sobre:

### **a) Activos en moneda extranjera:**

El Municipio de León no cuenta con activos en moneda extranjera.

### **b) Pasivos en moneda extranjera:**

El Municipio de León no cuenta con pasivos en moneda extranjera.

### **c) Posición en moneda extranjera:**

Todos los contratos son pactados en moneda nacional, cuando existe la excepción de pagar en moneda extranjera, se estipula el pago conforme a la suficiencia presupuestal con la que cuenta la dependencia

### **d) Tipo de cambio:**

Todas las operaciones en moneda extranjera, se registran al tipo de cambio publicado por el Banco de México.

### **e) Equivalente en moneda nacional:**

Todas las operaciones en moneda extranjera, se registran al tipo de cambio publicado por el Banco de México.

## **8. Reporte Analítico del Activo:**

### **a) Vida útil o porcentajes de depreciación, deterioro o amortización utilizados en los diferentes tipos de activos:**

El municipio de León considera las tasas de depreciación de acuerdo a los Parámetros de Estimación de Vida Útil, publicados en el Diario Oficial de fecha 15 de agosto de 2012.

Debe mostrar la siguiente información:

### **a) Vida útil o porcentajes de depreciación, deterioro o amortización utilizados en los diferentes tipos de activos:**

Los porcentajes de depreciación, deterioro o amortización, se presentan en las notas de Desglose y Memoria

### **b) Cambios en el porcentaje de depreciación o valor residual de los activos:**

No se han presentado cambios.

# MUNICIPIO DE LEÓN

## INFORMACIÓN CORRESPONDIENTE DEL 01 DE ENERO AL 30 DE JUNIO DE 2019

**c) Importe de los gastos capitalizados en el ejercicio, tanto financieros como de investigación y desarrollo:**

El municipio de León, al 30 de junio de 2019, ha capitalizado obra en proceso de bienes inmuebles un importe de \$ 12, 060,375.39

**d) Riesgos por tipo de cambio o tipo de interés de las inversiones financieras:**

El municipio de León, no cuenta con Inversiones en moneda extranjera, todas las inversiones se realizan de acuerdo a los lineamientos establecidos por la Tesorería municipal, a tasa fija en papel bancario o títulos gubernamentales.

**e) Valor activado en el ejercicio de los bienes construidos por la entidad:**

El municipio de León, al 30 de junio de 2019, ha capitalizado obra en proceso de bienes inmuebles un importe de \$ 12, 060,375.39

**f) Otras circunstancias de carácter significativo que afecten el activo, tales como bienes en garantía, señalados en embargos, litigios, títulos de inversiones entregados en garantías, baja significativa del valor de inversiones financieras, etc.:**

Esta información es revelada en el Informe Sobre Pasivos, en la fecha de presentación que corresponda la Información Financiera trimestral y Cuenta Pública.

**g) Desmantelamiento de Activos, procedimientos, implicaciones, efectos contables:**

Dentro del período, no se han realizado desmantelamiento de activos, sin embargo, el municipio de León, realiza subastas para la venta de activos, conforme a los lineamientos emitidos por la Dirección General de Recursos Materiales y Servicios Generales.

**h) Administración de activos; planeación con el objetivo de que el ente los utilice de manera más efectiva:**

El municipio cuenta con una aplicación electrónica, para que, desde que se reciben los bienes muebles se genere un resguardo, esta aplicación permite llevar el control de los bienes en tiempo real y hacer cambios de adscripción, entre otros movimientos.

Adicionalmente, se deben incluir las explicaciones de las principales variaciones en el activo, en cuadros comparativos como sigue:

**a) Inversiones en valores:**

El municipio de León, no cuenta con Inversiones en moneda extranjera, todas las inversiones se realizan de acuerdo a los lineamientos establecidos por la Tesorería municipal, a tasa fija en papel bancario o títulos gubernamentales.

# MUNICIPIO DE LEÓN

INFORMACIÓN CORRESPONDIENTE DEL 01 DE ENERO AL 30 DE JUNIO DE 2019

**b) Patrimonio de Organismos descentralizados de Control Presupuestario Indirecto:**

No aplica para el municipio de León.

**c) Inversiones en empresas de participación mayoritaria:**

No aplica para el municipio de León.

**d) Inversiones en empresas de participación minoritaria:**

No aplica para el municipio de León.

**e) Patrimonio de organismos descentralizados de control presupuestario directo, según corresponda:**

No aplica para el municipio de León.

## **9. Fideicomisos, Mandatos y Análogos:**

La información de los fideicomisos con que cuenta este Municipio, es parte integrante de la presente cuenta pública, en caso de requerir información adicional, está a su disposición

## **10. Reporte de la Recaudación:**

Información contenida en el EAI

## **11. Información sobre la Deuda y el Reporte Analítico de la Deuda:**

Información contenida en el Estado Analítico de la Deuda y Otros Pasivos, así como Endeudamiento Neto

## **12. Calificaciones otorgadas:**

Informar, tanto del ente público como cualquier transacción realizada, que haya sido sujeta a una calificación crediticia:

Stándar and Poors=mxAA+/ Moody's=Aa3.mx

MOODY'S Aa3.mx calificación nacional

MOODY'S Baa3 calificación Global

# MUNICIPIO DE LEÓN

INFORMACIÓN CORRESPONDIENTE DEL 01 DE ENERO AL 30 DE JUNIO DE 2019

## **13. Proceso de Mejora:**

Anualmente se revisan y se mejoran los procesos internos, mediante la actualización de los Manuales de Procedimientos de las Direcciones Generales de la Administración Central.

Se informará de:

### **a) Principales Políticas de control interno:**

El municipio de León, cuenta con la Dirección del Sistema de Control y Evaluación de la Gestión Gubernamental, adscrita a la Contraloría municipal, para evaluar las principales políticas de control interno de cada una de las Dependencias.

### **b) Medidas de desempeño financiero, metas y alcance:**

La Dirección del Sistema de Control y Evaluación de la Gestión Gubernamental, evalúa de manera periódica las metas y alcances de cada dependencia, que forma parte de la administración municipal.

Así mismo, algunas de las medidas de desempeño financiero que establece el municipio de León, se basa en el cumplimiento del pago oportuno de la amortización e intereses de los créditos que tiene contratados con diversas instituciones de crédito dicho desempeño es medible en base a los indicadores de endeudamiento los cuales se determinan en comparación con los ingresos propios y el importe de la deuda al cierre de cada periodo.

## **14. Información por Segmentos:**

El Municipio puede generar información de acuerdo a las fuentes de financiamiento y a los clasificadores de ingresos y egresos emitidos por el Consejo Nacional de Armonización Contable, por Unidad Responsable, por proceso o proyecto.

Cuando se considere necesario se podrá revelar la información financiera de manera segmentada debido a la diversidad de las actividades y operaciones que realizan los entes públicos, ya que la misma proporciona información acerca de las diferentes actividades operativas en las cuales participa, de los productos o servicios que maneja, de las diferentes áreas geográficas, de los grupos homogéneos con el objetivo de entender el desempeño del ente, evaluar mejor los riesgos y beneficios del mismo; y entenderlo como un todo y sus partes integrantes.

Consecuentemente, esta información contribuye al análisis más preciso de la situación financiera, grados y fuentes de riesgo y crecimiento potencial de negocio.

# MUNICIPIO DE LEÓN

INFORMACIÓN CORRESPONDIENTE DEL 01 DE ENERO AL 30 DE JUNIO DE 2019

## **15. Eventos Posteriores al Cierre:**

El efecto en sus estados financieros de aquellos hechos ocurridos en el período posterior al que se informa, sobre eventos que le afectan económicamente y que no se conocían a la fecha de cierre, se reflejan en las cuentas de patrimonio.

## **16. Partes Relacionadas:**

No existen partes relacionadas que pudieran ejercer influencia significativa sobre la toma de decisiones financieras y operativas.

## **17. Responsabilidad Sobre la Presentación Razonable de la Información Contable:**

La Información Contable está firmada en cada página de la misma y se incluye al final la siguiente leyenda: "Bajo protesta de decir verdad declaramos que los Estados Financieros y sus notas, son razonablemente correctos y son responsabilidad del emisor". Lo anterior, no es aplicable para la información contable consolidada.

---

Bajo protesta de decir verdad declaramos que los Estados Financieros y sus notas, son razonablemente correctos y son responsabilidad del emisor.





# ESTADO ANALÍTICO DEL ACTIVO

**MUNICIPIO DE LEÓN**  
**Estado Analítico del Activo**  
**Del 01 de enero al 30 de junio de 2019**

Concepto	Saldo Inicial 1	Cargos del Periodo 2	Abonos del Periodo 3	Saldo Final 4 (1+2-3)	Variación Del Periodo (4-1)
<b>ACTIVO</b>	<b>18,862,394,431</b>	<b>54,530,514,185</b>	<b>54,012,509,020</b>	<b>19,380,399,596</b>	<b>518,005,165</b>
<b>Activo Circulante</b>	<b>1,279,941,626</b>	<b>53,306,650,062</b>	<b>52,603,935,666</b>	<b>1,982,656,022</b>	<b>702,714,396</b>
Efectivo y Equivalentes	1,050,887,226	49,830,850,890	49,099,873,957	1,781,864,158	730,976,933
Derechos a Recibir Efectivo o Equivalentes	2,478,533	3,308,656,023	3,307,470,146	3,664,410	1,185,877
Derechos a Recibir Bienes o Servicios	198,764,516	96,355,549	127,246,330	167,873,735	- 30,890,781
Inventarios	-	-	-	-	-
Almacenes	30,607,720	70,787,600	69,345,232	32,050,088	1,442,368
Estimación por Pérdida o Deterioro de Activos Circulantes	- 3,593,459	-	-	- 3,593,459	-
Otros Activos Circulantes	797,091	-	-	797,091	-
<b>Activo No Circulante</b>	<b>17,582,452,805</b>	<b>1,223,864,123</b>	<b>1,408,573,354</b>	<b>17,397,743,574</b>	<b>- 184,709,231</b>
Inversiones Financieras a Largo Plazo	244,687,975	12,018,362	31,706,728	224,999,609	- 19,688,366
Derechos a Recibir Efectivo o Equivalentes a Largo Plazo	-	-	-	-	-
Bienes Inmuebles, Infraestructura y Construcciones en Proceso	17,031,557,555	749,000,438	907,126,792	16,873,431,201	- 158,126,354
Bienes Muebles	1,211,458,695	362,621,426	303,451,084	1,270,629,037	59,170,342
Activos Intangibles	84,307,869	19,864,672	22,430,705	81,741,835	- 2,566,034
Depreciación, Deterioro y Amortización Acumulada de Bienes	- 967,183,328	78,734,648	143,858,045	- 1,032,306,725	- 65,123,397
Activos Diferidos	10,991,598	1,624,578	-	12,616,176	1,624,578
Estimación por Pérdida o Deterioro de Activos no Circulantes	- 33,367,559	-	-	- 33,367,559	-
Otros Activos no Circulantes	-	-	-	-	-

**Bajo protesta de decir verdad declaramos que los Estados Financieros y sus notas, son razonablemente correctos y son responsabilidad del emisor.**



# ESTADO ANALÍTICO DE LA DEUDA Y OTROS PASIVOS

**MUNICIPIO DE LEÓN**  
**Estado Analítico de la Deuda y Otros Pasivos**  
**Del 01 de Enero al 30 de Junio 2019**

Denominación de las Deudas	Moneda de Contratación	Institución o País Acreedor	Saldo Inicial del Período	Saldo Final del Período
<b>DEUDA PÚBLICA</b>			<b>1,204,560,764</b>	<b>1,168,874,763</b>
<b>Corto Plazo</b>				
<b>Deuda Interna</b>			<b>72,173,585</b>	<b>36,487,585</b>
Instituciones de Crédito	MONEDA NACIONAL	BANAMEX / BANOBRAS / BANORTE	72,173,585	36,487,585
Banamex			31,927,785	16,307,425
Banobras			30,000,000	15,000,000
Banorte			10,245,800	5,180,160
Títulos y Valores			-	-
Arrendamientos Financieros			-	-
<b>Deuda Externa</b>			-	-
Organismos Financieros Internacionales			-	-
Deuda Bilateral			-	-
Títulos y Valores			-	-
Arrendamientos Financieros			-	-
<i>Subtotal a Corto Plazo</i>			<b>72,173,585</b>	<b>36,487,585</b>
<b>Largo Plazo</b>				
<b>Deuda Interna</b>			<b>1,132,387,179</b>	<b>1,132,387,179</b>
Instituciones de Crédito	MONEDA NACIONAL	BANAMEX / BANOBRAS / BANORTE	1,132,387,179	1,132,387,179
Banamex			483,606,729	483,606,729
Banobras			435,000,000	435,000,000
Banorte			213,780,450	213,780,450
Títulos y Valores			-	-
Arrendamientos Financieros			-	-
<b>Deuda Externa</b>			-	-
Organismos Financieros Internacionales			-	-
Deuda Bilateral			-	-
Títulos y Valores			-	-
Arrendamientos Financieros			-	-
<i>Subtotal Largo Plazo</i>			<b>1,132,387,179</b>	<b>1,132,387,179</b>
<b>Otros Pasivos</b>			<b>244,067,921</b>	<b>246,297,393</b>
<b>Total Deuda y Otros Pasivos</b>			<b>1,448,628,685</b>	<b>1,415,172,156</b>

Bajo protesta de decir verdad declaramos que los Estados Financieros y sus notas, son razonablemente correctos y son responsabilidad del emisor.



# INFORMACIÓN PRESUPUESTAL



# ESTADO ANALÍTICO DE INGRESOS

Municipio de León Estado Analítico de Ingresos Del 01 Enero al 30 de Junio de 2019						
Rubro de Ingresos	Ingresos					Diferencia
	Estimado	Ampliaciones y Reducciones	Modificado	Devengado	Recaudado	
	(1)	(2)	(3 = 1 + 2)	(4)	(5)	
	(1)	(2)	(3 = 1 + 2)	(4)	(5)	(6 = 5 - 1)
Impuestos	1,132,180,651	-	1,132,180,651	892,584,768	892,584,768	- 239,595,883
Cuotas y Aportaciones de Seguridad Social	-	-	-	-	-	-
Contribuciones de Mejoras	26,226	-	26,226	27,047	27,047	821
Derechos	358,140,363	-	358,140,363	187,367,820	187,376,340	- 170,764,023
Productos	113,064,230	-	113,064,230	56,939,745	56,939,745	- 56,124,485
Aprovechamientos	206,038,044	5,885,521	211,923,565	151,154,067	151,728,239	- 54,309,805
Ingresos por Venta de Bienes, Prestación de Servicios y Otros Ingresos	-	-	-	-	-	-
Participaciones, Aportaciones, Convenios, Incentivos de Derivados de la Colaboración Fiscal y Fondos Distintos de Aportaciones	3,498,894,241	277,872,776	3,776,767,017	2,106,703,531	2,106,703,531	- 1,392,190,710
Transferencias, Asignaciones, Subsidios y Subvenciones, y Pensiones y Jubilaciones	-	-	-	-	-	-
Ingresos Derivados de Financiamientos	-	-	-	-	-	-
<b>Total</b>	<b>5,308,343,755</b>	<b>283,758,297</b>	<b>5,592,102,052</b>	<b>3,394,776,979</b>	<b>3,395,359,671</b>	<b>- 1,912,984,084</b>
<b>Ingresos Excedentes</b>						
Estado Analítico de Ingresos Por Fuente de Financiamiento	Ingresos					Diferencia
	Estimado	Ampliaciones y Reducciones	Modificado	Devengado	Recaudado	
	(1)	(2)	(3 = 1 + 2)	(4)	(5)	
	(1)	(2)	(3 = 1 + 2)	(4)	(5)	(6 = 5 - 1)
<b>Ingresos del Poder Ejecutivo Federal o Estatal y de los Municipios</b>	<b>5,308,343,755</b>	<b>283,758,297</b>	<b>5,592,102,052</b>	<b>3,394,776,979</b>	<b>3,395,359,671</b>	<b>- 1,912,984,084</b>
Impuestos	1,132,180,651	-	1,132,180,651	892,584,768	892,584,768	- 239,595,883
Cuotas y Aportaciones de Seguridad Social	-	-	-	-	-	-
Contribuciones de Mejoras	26,226	-	26,226	27,047	27,047	821
Derechos	358,140,363	-	358,140,363	187,367,820	187,376,340	- 170,764,023
Productos <sup>1</sup>	113,064,230	-	113,064,230	56,939,745	56,939,745	- 56,124,485
Aprovechamientos <sup>2</sup>	206,038,044	5,885,521	211,923,565	151,154,067	151,728,239	- 54,309,805
Participaciones, Aportaciones, Convenios, Incentivos Derivados de la Colaboración Fiscal y Fondos Distintos de Aportaciones	3,498,894,241	277,872,776	3,776,767,017	2,106,703,531	2,106,703,531	- 1,392,190,710
Transferencias, Asignaciones, Subsidios y Subvenciones, y Pensiones y Jubilaciones	-	-	-	-	-	-
<b>Ingresos de los Entes Públicos de los Poderes Legislativo y Judicial, de los Órganos Autónomos y del Sector Paraestatal o Paramunicipal, así como de las Empresas Productivas del Estado</b>	<b>-</b>	<b>-</b>	<b>-</b>	<b>-</b>	<b>-</b>	<b>-</b>
Cuotas y Aportaciones de Seguridad Social	-	-	-	-	-	-
Productos <sup>1</sup>	-	-	-	-	-	-
Ingresos por Venta de Bienes, Prestación de Servicios y Otros Ingresos <sup>3</sup>	-	-	-	-	-	-
Transferencias, Asignaciones, Subsidios y Subvenciones, y Pensiones y Jubilaciones	-	-	-	-	-	-
<b>Ingresos Derivados de Financiamiento</b>	<b>-</b>	<b>-</b>	<b>-</b>	<b>-</b>	<b>-</b>	<b>-</b>
Ingresos Derivados de Financiamientos	-	-	-	-	-	-
<b>Total</b>	<b>5,308,343,755</b>	<b>283,758,297</b>	<b>5,592,102,052</b>	<b>3,394,776,979</b>	<b>3,395,359,671</b>	<b>- 1,912,984,084</b>
<b>Ingresos Excedentes</b>						

<sup>1</sup> Incluye intereses que generan las cuentas bancarias de los entes públicos en productos.

<sup>2</sup> Incluye donativos en efectivo del Poder Ejecutivo, entre otros aprovechamientos.

<sup>3</sup> Se refiere a los ingresos propios obtenidos por los Poderes Legislativo y Judicial, los Órganos Autónomos y las entidades de la administración pública



# ESTADO ANALÍTICO DEL EJERCICIO DEL PRESUPUESTO DE EGRESOS



**Municipio de León**  
**Estado Analítico del Ejercicio del Presupuesto de Egresos**  
**Clasificación por Objeto del Gasto (Capítulo y Concepto)**  
**Del 01 Enero al 30 de Junio de 2019**

Concepto	Egresos					Subejercicio
	Aprobado	Ampliaciones/ (Reducciones)	Modificado	Devengado	Pagado	
	1	2	3 = (1 + 2)	4	5	
<b>Servicios Personales</b>	<b>2,209,565,497</b>	<b>23,000,000</b>	<b>2,232,565,497</b>	<b>936,648,493</b>	<b>966,471,276</b>	<b>1,295,917,004</b>
Remuneraciones al Personal de Carácter Permanente	995,887,266	306,822	996,194,088	432,187,517	454,599,374	564,006,571
Remuneraciones al Personal de Carácter Transitorio	16,000,000	3,000,000	19,000,000	11,785,444	12,684,758	7,214,556
Remuneraciones Adicionales y Especiales	227,907,258	8,167,592	236,074,850	42,272,682	44,530,943	193,802,169
Seguridad Social	426,015,953	62,509,273	363,506,680	166,781,209	161,816,311	196,725,471
Otras Prestaciones Sociales y Económicas	543,755,021	74,034,859	617,789,879	283,621,641	292,839,890	334,168,239
Previsiones	-	-	-	-	-	-
Pago de Estímulos a Servidores Públicos	-	-	-	-	-	-
<b>Materiales Y Suministros</b>	<b>306,591,391</b>	<b>64,104,628</b>	<b>370,696,019</b>	<b>139,341,299</b>	<b>127,396,995</b>	<b>231,354,719</b>
Materiales de Administración, Emisión de Documentos y Artículos Oficiales	22,578,661	2,549,278	25,127,938	8,154,181	7,188,721	16,973,757
Alimentos y Utensilios	16,740,173	964,547	17,704,719	5,357,799	4,648,430	12,346,920
Materias Primas y Materiales de Producción y Comercialización	294,400	62,604	357,004	144,661	73,161	212,343
Materiales y Artículos de Construcción y de Reparación	9,672,868	14,580,580	24,253,447	8,951,640	4,998,203	15,301,807
Productos Químicos, Farmacéuticos y de Laboratorio	3,752,233	1,222,204	4,974,437	1,541,178	1,272,116	3,433,258
Combustibles, Lubricantes y Aditivos	169,997,997	2,464,772	172,462,769	89,963,657	86,305,094	82,499,112
Vestuario, Blancos, Prendas de Protección y Artículos Deportivos	13,103,639	11,067,340	24,170,980	2,010,624	1,931,518	22,160,356
Materiales y Suministros Para Seguridad	238,385	27,280,089	27,518,475	2,102,775	2,100,915	25,415,700
Herramientas, Refacciones y Accesorios Menores	70,213,036	3,913,214	74,126,250	21,114,783	18,878,835	53,011,467
<b>Servicios Generales</b>	<b>1,337,865,586</b>	<b>8,615,503</b>	<b>1,329,250,084</b>	<b>451,391,089</b>	<b>442,948,397</b>	<b>877,858,995</b>
Servicios Básicos	504,260,517	9,361,599	494,898,918	148,511,965	146,966,080	346,386,953
Servicios de Arrendamiento	45,972,800	3,816,799	49,789,600	20,168,852	19,764,128	29,620,748
Servicios Profesionales, Científicos, Técnicos y Otros Servicios	103,129,171	57,386,652	160,515,823	29,301,037	28,832,367	131,214,786
Servicios Financieros, Bancarios y Comerciales	37,625,992	336,332	37,289,660	30,713,019	30,704,437	6,576,641
Servicios de Instalación, Reparación, Mantenimiento y Conservación	466,707,809	72,386,518	394,321,291	147,582,222	142,440,898	246,739,069
Servicios de Comunicación Social y Publicidad.	91,513,912	3,282,610	94,796,522	47,019,850	46,895,656	47,776,672
Servicios de Traslado y Viáticos	4,848,378	141,574	4,989,952	1,317,149	1,294,665	3,672,803
Servicios Oficiales	30,718,480	10,304,146	41,022,626	10,138,993	9,449,669	30,883,633
Otros Servicios Generales	53,088,528	1,462,837	51,625,691	16,638,001	16,600,496	34,987,690
<b>Transferencias, Asignaciones, Subsidios Y Otras Ayudas</b>	<b>650,272,516</b>	<b>262,248,871</b>	<b>912,521,387</b>	<b>410,632,091</b>	<b>368,525,728</b>	<b>501,889,296</b>
Transferencias Internas y Asignaciones al Sector Público	26,050,000	23,464,810	2,585,190	1,597,577	1,585,190	987,613
Transferencias al Resto del Sector Público	535,944,851	227,601,831	763,546,682	369,671,925	330,487,694	393,874,757
Subsidios y Subvenciones	31,804,781	38,653,407	70,458,189	17,314,549	16,037,687	53,143,640
Ayudas Sociales	55,481,924	19,433,443	74,915,367	21,600,356	19,967,472	53,315,011
Pensiones y Jubilaciones	990,959	-	990,959	447,684	447,684	543,275
Transferencias a Fideicomisos, Mandatos y Otros Análogos	-	-	-	-	-	-
Transferencias a la Seguridad Social	-	-	-	-	-	-
Donativos	-	-	-	-	-	-
Transferencias al Exterior	-	25,000	25,000	-	-	25,000
<b>Bienes Muebles, Inmuebles E Intangibles</b>	<b>108,626,627</b>	<b>130,393,727</b>	<b>239,020,354</b>	<b>74,574,502</b>	<b>72,024,960</b>	<b>164,445,852</b>
Mobiliario y Equipo de Administración	28,276,979	26,485,074	54,762,054	15,975,584	15,797,371	38,786,470
Mobiliario y Equipo Educativo y Recreativo	2,713,113	2,782,564	5,495,677	517,322	172,446	4,978,356
Equipo e Instrumental Médico y de Laboratorio	364,979	334,246	699,225	163,853	3,944	535,372
Vehículos y Equipo de Transporte	34,444,080	45,774,882	80,218,961	37,506,575	37,506,575	42,712,387
Equipo de Defensa y Seguridad	621,638	6,097,933	6,719,571	2,572,325	2,572,325	4,147,246
Maquinaria, Otros Equipos y Herramientas	18,775,567	35,470,291	54,245,858	5,772,161	4,287,593	48,473,697
Activos Biológicos	-	-	-	-	-	-
Bienes Inmuebles	-	10,000,000	10,000,000	10,000,000	10,000,000	-
Activos Intangibles	23,430,271	3,448,737	26,879,007	2,066,683	1,684,708	24,812,324
<b>Inversión Pública</b>	<b>486,687,606</b>	<b>1,088,063,790</b>	<b>1,574,751,396</b>	<b>425,947,987</b>	<b>372,927,115</b>	<b>1,148,803,409</b>
Obra Pública en Bienes de Dominio Público	456,490,270	766,498,551	1,222,988,821	296,931,635	274,599,369	926,057,186
Obra Pública en Bienes Propios	29,942,136	319,940,661	349,882,797	127,391,774	96,703,167	222,491,023
Proyectos Productivos y Acciones de Fomento	255,200	1,624,578	1,879,778	1,624,578	1,624,578	255,200
<b>Inversiones Financieras Y Otras Provisiones</b>	<b>26,252,641</b>	<b>8,531,756</b>	<b>34,784,397</b>	<b>11,011,728</b>	<b>11,011,728</b>	<b>23,772,670</b>
Inversiones Para el Fomento de Actividades Productivas.	-	-	-	-	-	-
Acciones y Participaciones de Capital	-	-	-	-	-	-
Compra de Títulos y Valores	-	-	-	-	-	-
Concesión de Préstamos	-	-	-	-	-	-
Inversiones en Fideicomisos, Mandatos y Otros Análogos	26,252,641	398,821	26,651,462	11,011,728	11,011,728	15,639,734
Otras Inversiones Financieras	-	-	-	-	-	-
Provisiones para Contingencias y Otras Erogaciones Especiales	-	8,132,936	8,132,936	-	-	8,132,936
<b>Participaciones Y Aportaciones</b>	<b>-</b>	<b>-</b>	<b>-</b>	<b>-</b>	<b>-</b>	<b>-</b>
Participaciones	-	-	-	-	-	-
Aportaciones	-	-	-	-	-	-
Convenios	-	-	-	-	-	-
<b>Deuda Pública</b>	<b>192,481,892</b>	<b>-</b>	<b>192,481,892</b>	<b>91,666,984</b>	<b>91,666,984</b>	<b>100,814,908</b>
Amortización de la Deuda Pública	72,173,584	-	72,173,584	35,686,000	35,686,000	36,487,584
Intereses de la Deuda Pública	120,208,308	-	120,208,308	55,980,983	55,980,983	64,227,325
Comisiones de la Deuda Pública	-	-	-	-	-	-
Gastos de la Deuda Pública	100,000	-	100,000	-	-	100,000
Costo por Coberturas	-	-	-	-	-	-
Apoyos Financieros	-	-	-	-	-	-
Adeudos de Ejercicios Fiscales Anteriores (Adefas)	-	-	-	-	-	-
<b>Total del Gasto</b>	<b>5,318,343,755</b>	<b>1,567,727,270</b>	<b>6,886,071,025</b>	<b>2,541,214,171</b>	<b>2,452,973,182</b>	<b>4,344,856,854</b>

**Municipio de León**  
**Estado Analítico del Ejercicio del Presupuesto de Egresos**  
**Clasificación Económica (por Tipo de Gasto)**  
**Del 01 Enero al 30 de Junio de 2019**

Concepto	Egresos					Subejercicio
	Aprobado	Ampliaciones/ (Reducciones)	Modificado	Devengado	Pagado	
	1	2	3 = (1 + 2)	4	5	
Gasto Corriente	2,272,465,824	208,857,683	2,481,323,507	1,122,647,075	1,063,641,379	1,358,676,432
Gasto de Capital	621,566,874	1,226,226,860	1,847,793,734	510,787,756	455,217,343	1,337,005,978
Amortización de la Deuda y Disminución de Pasivos	192,481,892	-	192,481,892	91,666,984	91,666,984	100,814,908
Pensiones y Jubilaciones	-	-	-	-	-	-
Participaciones	2,231,829,166	132,642,727	2,364,471,893	816,112,357	842,447,477	1,548,359,536
<b>Total del Gasto</b>	<b>5,318,343,755</b>	<b>1,567,727,270</b>	<b>6,886,071,025</b>	<b>2,541,214,171</b>	<b>2,452,973,182</b>	<b>4,344,856,854</b>

**Municipio de León**  
**Estado Analítico del Ejercicio del Presupuesto de Egresos**  
**Clasificación Administrativa**  
**Del 01 Enero al 30 de Junio de 2019**

Concepto	Egresos						Subejercicio
	Aprobado	Ampliaciones/ (Reducciones)	Modificado	Devengado	Pagado		
	1	2	3 = (1 + 2)	4	5	6 = (3 - 4)	
1009 PRESIDENTE MUNICIPAL	2,628,274	0	2,628,274	1,172,424	1,210,350	1,455,850	
1010 SINDICOS	3,688,880	8,647	3,697,527	1,589,736	1,651,885	2,107,791	
1011 REGIDORES	20,029,341	-456,353	19,572,989	8,278,315	8,628,995	11,294,674	
1012 DELEGADOS Y SUBDELEGADOS MUNICIPALES	2,123,820	0	2,123,820	1,104,842	1,104,842	1,018,978	
1195 DESPACHO DEL PRESIDENTE MUNICIPAL	12,954,282	26,405	12,980,687	4,495,137	4,804,930	8,494,930	
1196 DIRECCION DE AGENDA Y EVENTOS	10,110,610	23,033	10,133,643	3,978,147	4,031,597	6,156,496	
1197 DIRECCION ADMINISTRATIVA Y GESTION SOCIAL	121,077	2,000	123,077	58,770	58,770	64,307	
1198 DIRECCION DE ATENCION CIUDADANA	28,167,602	1,127,318	29,294,920	11,242,386	11,242,386	17,870,779	
1199 DIRECCION DE RELACIONES PUBLICAS	1,505,584	1,462	1,507,047	302,888	221,102	1,204,159	
1210 SECRETARIA DEL AYUNTAMIENTO	14,072,332	1,665,421	15,737,752	5,131,884	5,263,074	10,605,868	
1211 DIRECCION GENERAL DE ASUNTOS JURIDICOS	26,187,972	420	26,188,392	7,454,891	7,659,733	18,733,522	
1212 DIRECCION GENERAL DE GOBIERNO	7,090,565	0	7,090,565	3,117,546	3,215,906	3,973,018	
1213 DIRECCION DE ASUNTOS INTERNOS	6,329,974	43,666	6,373,640	2,731,477	2,839,359	3,642,162	
1214 DIRECCION GENERAL DE APOYO A LA FUNCION EDILICIA	22,174,029	47,239	22,221,267	8,844,430	9,059,962	13,376,838	
1215 DIRECCION GENERAL DE FISCALIZACION Y CONTROL	17,665,981	1,167,243	18,733,224	6,989,291	7,200,038	11,743,933	
1216 DIRECCION GENERAL DEL ARCHIVO HISTORICO	14,658,419	2,372,139	17,030,558	6,817,805	6,774,048	10,212,753	
1217 DIRECCION DE MEDIACION	8,406,234	247,541	8,653,775	3,360,360	3,499,455	5,293,515	
1218 SUBSECRETARIA TECNICA	2,028,327	0	2,028,327	921,832	966,547	1,106,495	
1310 TESORERIA MUNICIPAL	9,921,583	431,538	10,353,122	3,679,346	3,721,538	6,673,776	
1311 DIRECCION GENERAL DE EGRESOS	23,364,653	1,349,890	24,714,543	8,301,821	8,530,470	16,412,722	
1312 DIRECCION GENERAL DE GESTION, ADMINISTRACION Y ENLACE GUBERNAMENTAL	23,688,682	313,723	23,982,404	11,232,248	11,328,716	12,859,156	
1314 DIRECCION GENERAL DE INGRESOS	134,277,894	-3,122,996	131,154,898	50,011,406	49,102,785	81,144,392	
1315 DIRECCION GENERAL DE RECURSOS MATERIALES Y SERVICIOS GENERALES	60,259,566	1,453,475	61,713,041	22,910,359	22,739,590	38,802,682	
1316 DIRECCION GENERAL DE INVERSION PUBLICA	10,004,688	38,266	10,042,954	3,835,744	3,985,922	6,207,211	
1410 CONTRALORIA MUNICIPAL	45,036,501	263,961	45,300,462	18,550,062	19,401,924	26,750,400	
1510 SECRETARIA DE SEGURIDAD PUBLICA MUNICIPAL	25,186,474	54,933,412	80,119,886	25,599,255	25,372,841	54,520,630	
1512 DIRECCION GENERAL DE POLICIA MUNICIPAL	867,844,030	51,161,811	918,805,841	376,493,058	378,767,414	542,312,783	
1513 DIRECCION GENERAL DE TRANSITO MUNICIPAL	338,190,313	18,059,051	356,409,364	148,563,128	148,729,912	205,816,236	
1514 DIRECCION GENERAL DE PROTECCION CIVIL	50,048,449	10,304,884	60,353,333	18,972,044	18,786,895	41,381,289	
1515 DIRECCION GENERAL DE OFICIALES CALIFICADORES	61,492,484	-35,644,723	25,847,761	22,999,488	24,796,167	2,888,273	
1517 DIRECCION DE PREVENCION DEL DELITO COMBATE A LAS ADICCIONES Y PAR	23,128,535	101,000	23,229,535	9,482,217	9,774,612	13,747,319	
1518 DIRECCION DE CENTRO DE FORMACION POLICIAL	18,484,988	0	18,484,988	6,740,315	6,870,482	11,744,673	
1520 DIRECCION GENERAL DEL SISTEMA DE COMPUTO, COMANDO, COMUNICACION	84,892,771	40,806,810	125,699,581	33,736,028	34,945,957	69,993,553	
1521 DIRECCION DE SERVICIOS DE SEGURIDAD PRIVADA	7,265,970	241,255	7,507,224	2,500,526	2,544,176	5,006,708	
1522 SUBSECRETARIA DE ATENCION A LA COMUNIDAD	41,751,362	0	41,751,362	15,816,945	16,519,224	25,934,517	
1523 JUZGADO CIVICO GENERAL	0	38,057,404	38,057,404	1,089,621	439,396	36,977,784	
1610 DIRECCION GENERAL DE COMUNICACION SOCIAL	102,977,663	2,961,901	105,939,563	58,877,887	58,781,061	47,061,677	
1710 DIRECCION GENERAL DE DESARROLLO INSTITUCIONAL	141,713,809	10,353,567	152,067,376	46,871,024	47,680,289	105,196,352	
1810 DIRECCION GENERAL DE DESARROLLO RURAL	60,063,474	60,063,474	120,126,948	37,550,165	35,091,331	117,571,170	
1815 DIRECCION GENERAL DE DESARROLLO SOCIAL Y HUMANO	8,313,170	0	8,313,170	3,431,787	3,431,787	4,881,491	
1816 DIRECCION DE PROGRAMAS ESTRATEGICOS	132,330,825	207,986,840	340,317,665	69,302,646	50,862,470	271,015,019	
1817 DIRECCION DE PIPAS MUNICIPALES	8,893,667	1,595	8,895,262	2,891,582	2,920,702	6,030,680	
1910 DIRECCION DE DESARROLLO Y PARTICIPACION CIUDADANA	83,759,642	9,849,285	93,608,927	32,178,985	31,902,704	61,429,942	
2010 DIRECCION GENERAL DE DESARROLLO URBANO	66,090,535	6,078,474	72,079,009	26,895,507	27,633,096	45,163,501	
2110 DIRECCION GENERAL DE ECONOMIA	58,190,194	76,190,479	134,380,673	30,686,359	30,441,344	103,837,914	
2111 DIRECCION DE COMERCIO Y CONSUMO	35,966,216	17,301	35,983,517	13,763,813	13,959,089	22,219,705	
2210 DIRECCION GENERAL DE EDUCACION	78,414,664	25,867,683	104,282,348	32,812,696	31,131,992	71,699,651	
2310 DIRECCION GENERAL DE GESTION AMBIENTAL	127,189,799	4,387,372	131,577,170	53,813,438	53,016,217	77,763,733	
2410 DIRECCION GENERAL DE MOVILIDAD	130,336,784	59,456,297	189,793,082	56,594,927	57,299,407	133,210,155	
2510 DIRECCION GENERAL DE OBRA PUBLICA	853,900,597	594,988,485	1,448,889,082	463,803,997	443,463,057	985,085,085	
2610 DIRECCION GENERAL DE SALUD	73,870,686	25,517,788	99,388,473	34,957,030	32,107,686	64,431,444	
2615 DIRECCION DE ASEO PUBLICO	38,977,669	0	38,977,669	16,499,174	16,895,137	22,082,496	
2715 PROVISIONES ECONOMICAS	3,253,096	115,031,904	118,285,000	0	0	118,285,000	
2810 EGRESO APLICABLE A DIVERSAS DEPENDENCIAS	123,635,760	57,581,666	181,217,426	80,083,469	80,958,207	101,133,958	
3010 DEUDA PUBLICA MUNICIPAL	192,481,892	0	192,481,892	91,666,984	91,666,984	100,814,908	
3110 DIRECCION GENERAL DE HOSPITALIDAD Y TURISMO	38,980,507	48,314,283	87,294,790	25,976,877	22,565,062	60,417,793	
3210 DIRECCION GENERAL DE INNOVACION	34,483,719	14,004,240	48,487,960	6,385,566	6,422,792	42,102,393	
4010 UNIDAD DE TRANSPARENCIA	4,615,612	21,799	4,637,411	1,610,731	1,672,647	3,026,680	
4011 JUZGADOS ADMINISTRATIVOS MUNICIPALES	10,470,368	6,774	10,477,142	4,388,946	4,580,888	6,088,196	
4012 DEFENSORIA DE OFICIO EN MATERIA ADMINISTRATIVA	3,099,213	11,567	3,110,779	1,233,119	1,275,579	1,877,660	
4013 INSTITUTO MUNICIPAL DE PLANEACION	29,363,718	0	29,363,718	19,343,419	17,338,359	10,020,299	
5010 PATRONATO DE BOMBEROS DE LEON GUANAJUATO	56,126,566	4,994,259	61,120,825	35,446,269	30,563,283	25,674,556	
5011 COMISION MUNICIPAL DE CULTURA FISICA Y DEPORTE DE LEON	29,440,972	10,960,177	40,401,149	23,638,816	20,927,664	16,762,333	
5012 SISTEMA PARA EL DESARROLLO INTEGRAL DE LA FAMILIA	115,150,659	6,000,000	121,150,659	72,381,491	62,898,420	48,789,168	
5013 PATRONATO EXPLORA	14,268,744	12,643,081	26,911,825	20,966,515	19,777,453	5,945,310	
5017 INSTITUTO MUNICIPAL DE VIVIENDA DE LEON	0	4,050,407	4,050,407	4,050,407	4,050,407	0	
5018 INSTITUTO CULTURAL DE LEON	111,082,821	-29,202,821	81,879,999	81,873,458	35,408,316	41,282,300	
5019 INSTITUTO MUNICIPAL DE LAS MUJERES	63,333,006	26,232,458	89,565,464	49,909,311	39,676,026	39,856,153	
5021 PATRONATO DEL PARQUE ZOOLOGICO DE LEON	11,332,435	0	11,332,435	8,464,754	7,041,218	2,867,681	
5050 OFICINA DE CONVENCIONES Y VISITANTES	14,039,229	4,500,000	18,539,229	8,365,938	7,237,669	10,223,291	
5051 FIDEICOMISO DE OBRAS POR COOPERACION	34,701,024	23,247,488	57,948,512	14,483,106	10,794,085	43,465,406	
5052 INSTITUTO MUNICIPAL DE LA JUVENTUD	40,103,680	0	40,103,680	24,343,151	21,191,046	15,760,528	
5053 PATRONATO DEL PARQUE ECOLOGICO METROPOLITANO	9,154,679	839,373	9,994,052	7,338,178	6,883,621	2,655,874	
5056 FIDEICOMISO MUSEO DE LA CIUDAD DE LEON	3,372,075	0	3,372,075	1,967,044	1,686,038	1,405,031	
5057 SISTEMA INTEGRAL ASEO PUBLICO DE LEON	299,138,314	1,000,000	300,138,314	145,130,648	144,013,328	155,007,667	
5058 ACADEMIA METROPOLITANA DE SEGURIDAD PUBLICA	16,953,633	535,190	17,488,823	12,338,323	12,112,569	5,150,500	
<b>Total del Gasto</b>	<b>5,318,343,755</b>	<b>1,567,727,270</b>	<b>6,886,071,025</b>	<b>2,541,214,171</b>	<b>2,452,973,182</b>	<b>4,344,856,854</b>	

**Gobierno Municipal de León Guanajuato**  
**Estado Analítico del Ejercicio del Presupuesto de Egresos**  
**Clasificación Administrativa**  
**Del 01 Enero al 30 de Junio de 2019**

Concepto	Egresos						Subejercicio
	Aprobado	Ampliaciones/ (Reducciones)	Modificado	Devengado	Pagado		
	1	2	3 = (1 + 2)	4	5	6 = (3 - 4)	
Poder Ejecutivo	5,318,343,755	1,567,727,270	6,886,071,025	2,541,214,171	2,452,973,182	4,344,856,854	
Poder Legislativo	0	0	0	0	0	0	
Poder Judicial	0	0	0	0	0	0	
Organismos Autónomos	0	0	0	0	0	0	
<b>Total del Gasto</b>	<b>5,318,343,755</b>	<b>1,567,727,270</b>	<b>6,886,071,025</b>	<b>2,541,214,171</b>	<b>2,452,973,182</b>	<b>4,344,856,854</b>	

**Gobierno Municipal de León Guanajuato**  
**Estado Analítico del Ejercicio del Presupuesto de Egresos**  
**Clasificación Administrativa**  
**Del 01 Enero al 30 de Junio de 2019**

Concepto	Egresos						Subejercicio
	Aprobado	Ampliaciones/ (Reducciones)	Modificado	Devengado	Pagado		
	1	2	3 = (1 + 2)	4	5	6 = (3 - 4)	
Entidades Paraestatales y Fideicomisos No Empresariales y No Financiero	847,561,555	65,843,070	913,404,624	488,758,527	441,598,500	424,646,098	
Instituciones Públicas de la Seguridad Social	0	0	0	0	0	0	
Entidades Paraestatales Empresariales No Financieras con Participación Estatal Mayoritaria	0	0	0	0	0	0	
Fideicomisos Empresariales No Financieros con Participación Estatal Mayoritaria	0	0	0	0	0	0	
Entidades Paraestatales Empresariales Financieras Monetarias con Participación Estatal Mayoritaria	0	0	0	0	0	0	
Entidades Paraestatales Financieras No Monetarias con Participación Estatal Mayoritaria	0	0	0	0	0	0	
Fideicomisos Financieros Públicos con Participación Estatal Mayoritaria	0	0	0	0	0	0	
<b>Total del Gasto</b>	<b>847,561,555</b>	<b>65,843,070</b>	<b>913,404,624</b>	<b>488,758,527</b>	<b>441,598,500</b>	<b>424,646,098</b>	

**Municipio de León**  
**Estado Analítico del Ejercicio del Presupuesto de Egresos**  
**Clasificación Funcional (Finalidad y Función)**  
**Del 01 Enero al 30 de Junio de 2019**

Concepto	Egresos					Subejercicio
	Aprobado	Ampliaciones/ (Reducciones)	Modificado	Devengado	Pagado	
	1	2	3 = (1 + 2)	4	5	
<b>Gobierno</b>	<b>2,144,295,684</b>	<b>380,803,076</b>	<b>2,525,098,760</b>	<b>968,302,852</b>	<b>968,333,145</b>	<b>1,556,795,908</b>
Legislación	39,740,010	1,214,481	40,954,492	15,833,721	16,259,999	25,120,771
Justicia	-	-	-	-	-	-
Coordinación de la Política de Gobierno	240,159,980	17,820,779	257,980,759	99,341,180	99,349,932	158,639,579
Relaciones Exteriores	-	-	-	-	-	-
Asuntos Financieros y Hacendarios	290,718,767	61,565,077	352,283,843	145,911,785	146,298,922	206,372,059
Seguridad Nacional	-	-	-	-	-	-
Asuntos de Orden Público y de Seguridad Interior	1,267,711,480	184,994,593	1,452,706,073	579,368,371	577,731,832	873,337,702
Otros Servicios Generales	305,965,448	115,208,145	421,173,593	127,847,796	128,692,459	293,325,797
<b>Desarrollo Social</b>	<b>1,858,173,018</b>	<b>1,016,278,144</b>	<b>2,874,451,162</b>	<b>1,052,114,325</b>	<b>967,296,560</b>	<b>1,822,336,836</b>
Protección Ambiental	466,225,782	12,146,315	478,372,097	217,245,316	215,726,739	261,126,781
Vivienda y Servicios a la Comunidad	901,615,804	895,901,134	1,797,516,938	542,330,529	493,799,186	1,255,186,409
Salud	72,334,686	25,646,443	97,981,129	34,971,631	32,226,526	63,009,499
Recreación, Cultura y Otras Manifestaciones Sociales	133,908,705	56,632,415	190,541,119	113,893,128	97,895,797	76,647,992
Educación	80,843,080	17,452,486	98,295,567	24,821,466	23,140,761	73,474,101
Protección Social	155,687,261	8,199,351	163,886,612	90,922,767	80,303,703	72,963,845
Otros Asuntos Sociales	47,557,699	300,000	47,857,699	27,929,489	24,203,848	19,928,210
<b>Desarrollo Económico</b>	<b>1,123,393,161</b>	<b>170,646,051</b>	<b>1,294,039,212</b>	<b>429,130,010</b>	<b>425,676,493</b>	<b>864,909,202</b>
Asuntos Económicos, Comerciales y Laborales en General	94,656,410	67,868,726	162,525,136	43,052,500	43,049,484	119,472,636
Agropecuaria, Silvicultura, Pesca y Caza	5,650,350	11,800,801	17,451,151	1,154,353	1,077,490	16,296,798
Combustibles y Energía	-	-	-	-	-	-
Minería, Manufacturas y Construcción	587,704,021	15,800,928	571,903,093	183,799,910	183,608,237	388,103,183
Transporte	364,818,154	31,775,870	396,594,024	156,077,625	156,270,348	240,516,399
Comunicaciones	-	-	-	-	-	-
Turismo	36,080,507	48,314,263	84,394,770	25,976,977	22,565,062	58,417,793
Ciencia, Tecnología e Innovación	34,483,719	26,687,319	61,171,039	19,068,645	19,105,871	42,102,393
Otras Industrias y Otros Asuntos Económicos	-	-	-	-	-	-
<b>Otras no Clasificadas en Funciones Anteriores</b>	<b>192,481,892</b>	<b>-</b>	<b>192,481,892</b>	<b>91,666,984</b>	<b>91,666,984</b>	<b>100,814,908</b>
Transacciones de la Deuda Pública / Costo Financiero de la Deuda	192,481,892	-	192,481,892	91,666,984	91,666,984	100,814,908
Transferencias, Participaciones y Aportaciones Entre Diferentes Niveles y Ordenes de Gobierno	-	-	-	-	-	-
Saneamiento del Sistema Financiero	-	-	-	-	-	-
Adeudos de Ejercicios Fiscales Anteriores	-	-	-	-	-	-
<b>Total del Gasto</b>	<b>5,318,343,755</b>	<b>1,567,727,270</b>	<b>6,886,071,025</b>	<b>2,541,214,171</b>	<b>2,452,973,182</b>	<b>4,344,856,854</b>



# ENDEUDAMIENTO NETO

**MUNICIPIO DE LEÓN**  
**Endeudamiento Neto**  
**Del 01 de enero al 30 de junio de 2019**

Identificación de Crédito o Instrumento	Contratación / Colocación	Amortización	Endeudamiento Neto
	A	B	C = A - B
<b>Creditos Bancarios</b>			
BANORTE 67374996	224,026,250	5,065,640	218,960,610
BANOBRAS 11513	465,000,000	15,000,000	450,000,000
BANAMEX 24776546014	515,534,513	15,620,360	499,914,153
<b>Total Créditos Bancarios</b>	<b>1,204,560,763</b>	-	<b>1,168,874,763</b>
<b>Otros Instrumentos de Deuda</b>			
<b>Total Otros Instrumentos de Deuda</b>	-	-	-
<b>TOTAL</b>	<b>1,204,560,763</b>	-	<b>1,168,874,763</b>



# INTERESES DE LA DEUDA

**MUNICIPIO DE LEÓN**  
**Intereses de la Deuda**  
**Del 01 de enero al 30 de junio 2019**

Identificación de Crédito o Instrumento	Devengado	Pagado
<b>Créditos Bancarios</b>		
BANORTE 67374996	10,305,477	10,305,477
BANOBRAS 11513	21,893,049	21,893,049
BANAMEX 24776546014	23,782,457	23,782,457
<b>Total de Intereses de Créditos Bancarios</b>	<b>55,980,983</b>	<b>55,980,983</b>
<b>Otros Instrumentos de Deuda</b>		
<b>Total de Intereses de Otros Instrumentos de Deuda</b>	-	-
<b>TOTAL</b>	<b>55,980,983</b>	<b>55,980,983</b>





# FLUJO DE FONDOS

**Municipio de León**  
**Flujo de Fondos**  
**Del 01 Enero al 30 de Junio de 2019**

Concepto	Estimado / Aprobado	Devengado	Recaudado / Pagado
<b>Rubros de Ingresos</b>	<b>5,308,343,755</b>	<b>3,394,776,979</b>	<b>3,395,359,671</b>
Impuestos	1,132,180,651	892,584,768	892,584,768
Cuotas y Aportaciones de Seguridad Social	0	0	0
Contribuciones de Mejoras	26,226	27,047	27,047
Derechos	358,140,363	187,367,820	187,376,340
Productos	113,064,230	56,939,745	56,939,745
Aprovechamientos	206,038,044	151,154,067	151,728,239
Ingresos por Ventas de Bienes y Servicios	0	0	0
Participaciones y Aportaciones	3,498,894,241	2,106,703,531	2,106,703,531
Transferencias, Asignaciones, Subsidios y Otras Ayudas	0	0	0
Ingresos Derivados de Financiamientos	0	0	0
<b>Capítulos de Gasto</b>	<b>5,318,343,755</b>	<b>2,541,214,171</b>	<b>2,452,973,182</b>
Servicios Personales	2,209,565,497	936,648,493	966,471,276
Materiales y Suministros	306,591,391	139,341,299	127,396,995
Servicios Generales	1,337,865,586	451,391,089	442,948,397
Transferencias, Asignaciones, Subsidios y Otras Ayudas	650,272,516	410,632,091	368,525,728
Bienes Muebles, Inmuebles e Intangibles	108,626,627	74,574,502	72,024,960
Inversión Pública	486,687,606	425,947,987	372,927,115
Inversiones Financieras y Otras Provisiones	26,252,641	11,011,728	11,011,728
Participaciones y Aportaciones	0	0	0
Deuda Pública	192,481,892	91,666,984	91,666,984
<b>Total</b>	<b>-10,000,000</b>	<b>853,562,807</b>	<b>942,386,489</b>

Nota: La diferencia de 10,000,000 en lo aprobado de Ingresos corresponde a los Remanentes de ejercicios anteriores.



# INFORMACIÓN PROGRAMÁTICA



# GASTOS POR CATEGORÍA PROGRAMÁTICA

**Municipio de León**  
**Gasto por Categoría Programática**  
**Del 01 Enero al 30 de Junio de 2019**

Concepto	Egresos					Subejercicio
	Aprobado	Ampliaciones/ (Reducciones)	Modificado	Devengado	Pagado	
	1	2	3 = (1 + 2)	4	5	
					6 = (3 - 4)	
<b>Programas</b>						
<b>Subsidios: Sector Social y Privado o Entidades Federativas y Municipios</b>	<b>0</b>	<b>0</b>	<b>0</b>	<b>0</b>	<b>0</b>	<b>0</b>
Sujetos a Reglas de Operación	0	0	0	0	0	0
Otros Subsidios	0	0	0	0	0	0
<b>Desempeño de las Funciones</b>	<b>3,840,184,885</b>	<b>1,558,630,165</b>	<b>5,398,815,049</b>	<b>1,972,812,876</b>	<b>1,885,199,776</b>	<b>3,426,002,173</b>
Prestación de Servicios Públicos	2,853,830,792	281,399,622	3,135,230,414	1,314,701,795	1,287,651,028	1,820,528,619
Provisión de Bienes Públicos	0	0	0	0	0	0
Planeación, seguimiento y evaluación de políticas públicas	216,810,260	4,084,410	220,894,671	91,888,952	89,689,685	129,005,719
Promoción y fomento	56,293,026	43,041,414	99,334,440	37,137,624	34,874,613	62,196,816
Regulación y supervisión	0	0	0	0	0	0
Funciones de las Fuerzas Armadas (Únicamente Gobierno Federal)	0	0	0	0	0	0
Específicos	123,635,760	57,581,666	181,217,426	80,083,469	80,958,207	101,133,958
Proyectos de Inversión	589,615,046	1,172,523,053	1,762,138,098	449,001,037	392,026,242	1,313,137,061
<b>Administrativos y de Apoyo</b>	<b>1,184,501,964</b>	<b>7,701,750</b>	<b>1,192,203,714</b>	<b>427,950,961</b>	<b>431,768,768</b>	<b>764,252,753</b>
Apoyo al proceso presupuestario y para mejorar la eficiencia institucional	708,148,369	-138,559	708,009,810	228,383,362	228,023,697	479,626,448
Apoyo a la función pública y al mejoramiento de la gestión	476,353,595	7,840,309	484,193,904	199,567,598	203,745,070	284,626,306
Operaciones ajenas	0	0	0	0	0	0
<b>Compromisos</b>	<b>101,175,015</b>	<b>1,395,355</b>	<b>102,570,370</b>	<b>48,783,351</b>	<b>44,337,655</b>	<b>53,787,020</b>
Obligaciones de cumplimiento de resolución jurisdiccional	0	0	0	0	0	0
Desastres Naturales	101,175,015	1,395,355	102,570,370	48,783,351	44,337,655	53,787,020
<b>Obligaciones</b>	<b>0</b>	<b>0</b>	<b>0</b>	<b>0</b>	<b>0</b>	<b>0</b>
Pensiones y jubilaciones	0	0	0	0	0	0
Aportaciones a la seguridad social	0	0	0	0	0	0
Aportaciones a fondos de estabilización	0	0	0	0	0	0
Aportaciones a fondos de inversión y reestructura de pensiones	0	0	0	0	0	0
<b>Programas de Gasto Federalizado</b>	<b>0</b>	<b>0</b>	<b>0</b>	<b>0</b>	<b>0</b>	<b>0</b>
Gasto Federalizado	0	0	0	0	0	0
Participaciones a entidades federativas y municipios	0	0	0	0	0	0
Costo financiero, deuda o apoyos a deudores y ahorradores de la banca	192,481,892	0	192,481,892	91,666,984	91,666,984	100,814,908
Adeudos de ejercicios fiscales anteriores	0	0	0	0	0	0
<b>Total del Gasto</b>	<b>5,318,343,755</b>	<b>1,567,727,270</b>	<b>6,886,071,025</b>	<b>2,541,214,171</b>	<b>2,452,973,182</b>	<b>4,344,856,854</b>



# PROGRAMAS Y PROYECTOS DE INVERSIÓN

Municipio de León  
Programas y Proyectos de Inversión  
DEL 01 DE ENERO AL 30 DE JUNIO DE 2019

Clave del Programa/ Proyecto	Nombre	Descripción	UR	Inversión			Metas			% Avance Financiero		% Avance Metas	
				Aprobado	Modificado	Devengado	Programado	Modificado	Alcanzado	Devengado/ Aprobado	Devengado/ Modificado	Alcanzado/ Programado	Alcanzado/ Modificado
100186	PROVISIONES ECONOMICAS	B001 Gobierno Abierto	PROVISIONES ECONOMICAS	3,253,096	110,152,064	0	0.00	0.00	0.00	0.00	0%	0%	0%
100187	AFECTACIONES	B004 Conectividad	DIRECCION GENERAL DE OBRA PUBLICA	23,882,406	54,162,176	8,850,351	179.96	179.96	168.96	37%	16%	94%	94%
100188	SUPERVISION EXTERNA	B004 Conectividad	DIRECCION GENERAL DE OBRA PUBLICA	15,000,000	59,182,692	19,239,950	239.92	239.92	239.92	128%	33%	100%	100%
100189	AMPLIACIONES Y ESCALATORIAS	B004 Conectividad	DIRECCION GENERAL DE OBRA PUBLICA	10,000,000	19,311,668	4,731,758	179.96	179.96	179.96	47%	25%	100%	100%
100190	LABORATORIO VERIFICADOR	B004 Conectividad	DIRECCION GENERAL DE OBRA PUBLICA	2,000,000	3,892,565	1,343,274	99.96	99.96	99.96	67%	35%	100%	100%
100191	MANTENIMIENTO URBANO	B004 Conectividad	DIRECCION GENERAL DE OBRA PUBLICA	0	19,329,268	18,379,743	80.00	80.00	80.00	100%	85%	100%	100%
100192	MANTENIMIENTO VIAL	B004 Conectividad	DIRECCION GENERAL DE OBRA PUBLICA	0	39,420	39,420	100.00	100.00	100.00	100%	100%	100%	100%
100193	OBRA INSTITUCIONAL	B004 Conectividad	DIRECCION GENERAL DE OBRA PUBLICA	7,500,000	183,316,796	49,172,039	139.96	139.96	139.96	656%	27%	100%	100%
100194	PROYECTOS EJECUTIVOS DIVERSOS	B004 Conectividad	DIRECCION GENERAL DE ARCHIVOS	0	812,399	375,445	60.00	60.00	60.00	100%	46%	100%	100%
100194	PROYECTOS EJECUTIVOS DIVERSOS	B004 Conectividad	DIRECCION GENERAL DE OBRA PUBLICA	15,000,000	60,795,560	12,667,297	139.96	139.96	139.96	84%	21%	100%	100%
100194	PROYECTOS EJECUTIVOS DIVERSOS	B004 Conectividad	DIRECCION GENERAL DE RECURSOS MATERIALES Y SERVICIOS GENERALES	0	118,420	0	0.00	0.00	0.00	0%	0%	0%	0%
100195	REMEDIACIONES	B004 Conectividad	DIRECCION GENERAL DE OBRA PUBLICA	1,500,000	2,873,845	1,179,238	139.96	139.96	139.96	79%	40%	100%	100%
100196	GASTOS INDIRECTOS DE RAMO 33	B004 Conectividad	DIRECCION GENERAL DE OBRA PUBLICA	7,314,170	7,314,170	426,293	99.96	99.96	99.96	6%	6%	100%	100%
100197	PROGRAMA FEDERAL U007 FORTASEG 2019	A001 Desarrollo de la cultura de la pa	DIRECCION DE POLICIA	0	17,485,500	0	0.00	0.00	0.00	0%	0%	0%	0%
100197	PROGRAMA FEDERAL U007 FORTASEG 2019	A001 Desarrollo de la cultura de la pa	SECRETARIA DE SEGURIDAD PUBLICA	0	26,226,756	4,622,261	470.00	470.00	401.00	100%	18%	85%	85%
100198	PROGRAMA "MODELO DE SEGURIDAD CIVICA"	A001 Desarrollo de la cultura de la pa	ACADEMIA METROPOLITANA DE LEON	16,626,411	17,161,601	12,182,961	0.00	0.00	492.80	73%	71%	100%	100%
100198	PROGRAMA "MODELO DE SEGURIDAD CIVICA"	A001 Desarrollo de la cultura de la pa	DIRECCION DE ARBITROS CALIFICADORES	6,000,000	7,696,212	437,777	150.00	150.00	82.00	7%	6%	55%	55%
100198	PROGRAMA "MODELO DE SEGURIDAD CIVICA"	A001 Desarrollo de la cultura de la pa	DIRECCION DE POLICIA	0	38,429,502	13,340,343	1,052.00	1,052.00	1,030.00	100%	35%	98%	98%
100198	PROGRAMA "MODELO DE SEGURIDAD CIVICA"	A001 Desarrollo de la cultura de la pa	DIRECCION DE PROTECCION CIVIL	0	8,909,528	12,523	100.00	100.00	33.00	100%	0%	33%	33%
100198	PROGRAMA "MODELO DE SEGURIDAD CIVICA"	A001 Desarrollo de la cultura de la paz	DIRECCION DE SISTEMA DE COMANDO, CONTROL, COMUNICACIONES Y CÓMPUTO	0	11,063,646	1,484,568	100.00	100.00	100.00	100%	13%	100%	100%
100198	PROGRAMA "MODELO DE SEGURIDAD CIVICA"	A001 Desarrollo de la cultura de la paz	DIRECCION GENERAL DE POLICIA MUNICIPAL	0	650,000	0	0.00	0.00	0.00	0%	0%	0%	0%
100198	PROGRAMA "MODELO DE SEGURIDAD CIVICA"	A001 Desarrollo de la cultura de la paz	DIRECCION GENERAL DE TRANSITO	0	2,608,210	1,799,999	0.00	0.00	81.00	100%	69%	100%	100%
100198	PROGRAMA "MODELO DE SEGURIDAD CIVICA"	A001 Desarrollo de la cultura de la pa	PATRONATO DE BOMBEROS	5,000,000	9,994,259	5,622,439	100.00	100.00	0.00	112%	56%	0%	0%
100198	PROGRAMA "MODELO DE SEGURIDAD CIVICA"	A001 Desarrollo de la cultura de la pa	SECRETARIA DE SEGURIDAD PUBLICA	0	2,626,459	1,065,805	249.00	249.00	249.00	100%	41%	100%	100%
100199	PROGRAMA SISTEMA DE INTELIGENCIA PARA LA SEGURIDAD	A001 Desarrollo de la cultura de la pa	SUBSECRETARIA DE ATENCION A LA COMUNIDAD	650,000	0	0	100.00	100.00	100.00	0%	0%	100%	100%
100199	PROGRAMA SISTEMA DE INTELIGENCIA PARA LA SEGURIDAD	A001 Desarrollo de la cultura de la pa	DIRECCION DE POLICIA	0	1,989,333	0	0.00	0.00	0.00	0%	0%	0%	0%
100199	PROGRAMA SISTEMA DE INTELIGENCIA PARA LA SEGURIDAD MUNICIPAL	A001 Desarrollo de la cultura de la paz	DIRECCION DE SISTEMA DE COMANDO, CONTROL, COMUNICACIONES Y CÓMPUTO	12,200,000	31,862,618	6,633,325	150.00	150.00	150.00	54%	21%	100%	100%
100199	PROGRAMA SISTEMA DE INTELIGENCIA PARA LA SEGURIDAD	A001 Desarrollo de la cultura de la pa	SECRETARIA DE SEGURIDAD PUBLICA	0	10,658,166	0	100.00	100.00	0.00	0%	0%	0%	0%
100200	PROGRAMA CONSTRUCCIÓN DE ENTORNOS SEGUROS*	A002 Desarrollo social y comunitario en un entorno seguro	DIRECCION DE DESARROLLO Y PARTICIPACION CIUDADANA	3,182,445	5,821,987	194,089	107.00	100.00	31.00	6%	3%	29%	31%
100200	PROGRAMA CONSTRUCCIÓN DE ENTORNOS SEGUROS*	A002 Desarrollo social y comunitario en un entorno seguro	DIRECCIÓN DE PROGRAMAS ESTRATÉGICOS	8,500,000	49,993,569	28,086,846	270.00	270.00	270.00	331%	56%	100%	100%
100200	PROGRAMA CONSTRUCCIÓN DE ENTORNOS SEGUROS*	A002 Desarrollo social y comunitario en un entorno seguro	DIRECCION GENERAL DE DESARROLLO SOCIAL Y HUMANO	0	6,500,000	404,476	100.00	100.00	6.00	100%	6%	6%	6%
100200	PROGRAMA CONSTRUCCIÓN DE ENTORNOS SEGUROS*	A002 Desarrollo social y comunitario en un entorno seguro	DIRECCION GENERAL DE DESARROLLO URBANO	0	1,965,110	126,208	32.00	32.00	7.77	100%	6%	24%	24%
100200	PROGRAMA CONSTRUCCIÓN DE ENTORNOS SEGUROS*	A002 Desarrollo social y comunitario en un entorno seguro	DIRECCION GENERAL DE EDUCACION	6,000,000	6,050,000	0	142.84	142.84	131.44	0%	0%	92%	92%
100200	PROGRAMA CONSTRUCCIÓN DE ENTORNOS SEGUROS*	A002 Desarrollo social y comunitario en un entorno seguro	DIRECCION GENERAL DE RECURSOS MATERIALES Y SERVICIOS GENERALES	0	462,976	188,994	40.00	100.00	100.00	100%	41%	250%	100%
100200	PROGRAMA CONSTRUCCIÓN DE ENTORNOS SEGUROS*	A002 Desarrollo social y comunitario en un entorno seguro	INSTITUTO CULTURAL DE LEÓN	0	0	0	112.00	176.00	176.00	0%	0%	157%	100%
100200	PROGRAMA CONSTRUCCIÓN DE ENTORNOS SEGUROS*	A002 Desarrollo social y comunitario en un entorno seguro	INSTITUTO MUNICIPAL DE LA JUVENTUD	1,100,000	1,100,000	1,100,000	299.98	299.98	225.33	100%	100%	75%	75%
100200	PROGRAMA CONSTRUCCIÓN DE ENTORNOS SEGUROS*	A002 Desarrollo social y comunitario en un entorno seguro	INSTITUTO MUNICIPAL DE PLANEACION	1,520,000	1,520,000	1,520,000	144.98	94.98	94.98	100%	100%	66%	100%
100201	PROGRAMA INFRAESTRUCTURA SOCIAL*	A002 Desarrollo social y comunitario en un entorno seguro	DIRECCIÓN DE PROGRAMAS ESTRATÉGICOS	0	59,538,400	1,619,761	100.00	100.00	100.00	100%	3%	100%	100%
100201	PROGRAMA INFRAESTRUCTURA SOCIAL*	A002 Desarrollo social y comunitario en un entorno seguro	DIRECCION GENERAL DE DESARROLLO RURAL	37,965,010	77,713,057	2,524,813	553.27	157.35	157.35	7%	3%	28%	100%
100201	PROGRAMA INFRAESTRUCTURA SOCIAL*	A002 Desarrollo social y comunitario en un entorno seguro	SISTEMA DE AGUA POTABLE Y ALCANTARILLADO	25,000,000	58,055,272	1,399,998	650.00	650.00	650.00	6%	2%	100%	100%
100202	PROGRAMA ALUMBRA LEÓN*	A002 Desarrollo social y comunitario en un entorno seguro	DIRECCION GENERAL DE DESARROLLO RURAL	0	713,603	713,603	100.00	100.00	100.00	100%	100%	100%	100%
100202	PROGRAMA ALUMBRA LEÓN*	A002 Desarrollo social y comunitario en un entorno seguro	DIRECCION GENERAL DE DESARROLLO URBANO	0	450,440	450,440	100.00	100.00	100.00	100%	100%	100%	100%
100202	PROGRAMA ALUMBRA LEÓN*	A002 Desarrollo social y comunitario en un entorno seguro	DIRECCION GENERAL DE OBRA PUBLICA	63,000,000	135,443,048	30,901,236	473.28	473.28	312.14	49%	23%	66%	66%
100203	PROGRAMA IGUALDAD DE GÉNERO*	A003 Garantía de los derechos humano	INSTITUTO MUNICIPAL DE LAS MUJERES	4,410,000	4,410,000	4,410,000	1,052.34	1,052.34	1,052.34	100%	100%	100%	100%
100204	PROGRAMA ATENCIÓN A GRUPOS VULNERABLES*	A003 Garantía de los derechos humano	DIF - LEÓN	1,353,818	1,353,818	0	5,350.00	5,350.00	0.00	0%	0%	0%	0%
100204	PROGRAMA ATENCIÓN A GRUPOS VULNERABLES*	A003 Garantía de los derechos humano	DIRECCION DE DESARROLLO Y PARTICIPACION CIUDADANA	0	111,762	111,762	50.00	50.00	50.00	100%	100%	100%	100%
100204	PROGRAMA ATENCIÓN A GRUPOS VULNERABLES*	A003 Garantía de los derechos humano	DIRECCION GENERAL DE DESARROLLO RURAL	2,475,000	1,975,000	0	63.12	63.12	50.49	0%	0%	80%	80%
100204	PROGRAMA ATENCIÓN A GRUPOS VULNERABLES*	A003 Garantía de los derechos humano	DIRECCION GENERAL DE ECONOMIA	0	0	0	137.50	137.50	137.50	0%	0%	100%	100%
100204	PROGRAMA ATENCIÓN A GRUPOS VULNERABLES*	A003 Garantía de los derechos humano	DIRECCION GENERAL DE MOVILIDAD	2,500,000	4,010,271	2,188,635	1,350.00	1,350.00	87.41	88%	55%	6%	6%
100204	PROGRAMA ATENCIÓN A GRUPOS VULNERABLES*	A003 Garantía de los derechos humano	DIRECCION GENERAL DE SALUD	1,536,000	1,536,000	107,539	83.70	83.70	81.54	7%	7%	97%	97%
100204	PROGRAMA ATENCIÓN A GRUPOS VULNERABLES*	A003 Garantía de los derechos humano	INSTITUTO MUNICIPAL DE LAS MUJERES	40,000	40,000	40,000	50.00	100.00	100.00	100%	100%	200%	100%
100205	PROGRAMA GOBIERNO FACILITADOR*	B001 Gobierno Abierto	DIRECCION GENERAL DE DESARROLLO INSTITUCIONAL	20,000,000	27,667,277	5,712,505	155.00	175.00	149.98	29%	21%	49%	43%
100205	PROGRAMA MODERNIZACIÓN DEL GOBIERNO*	B001 Gobierno Abierto	DIRECCION GENERAL DE ECONOMIA	0	1,000,000	0	0.00	0.00	0.00	0%	0%	0%	0%
100205	PROGRAMA MODERNIZACIÓN DEL GOBIERNO*	B001 Gobierno Abierto	DIRECCION GENERAL DE OBRA PUBLICA	0	2,403,169	480,000	80.00	80.00	80.00	100%	20%	100%	100%
100205	PROGRAMA MODERNIZACIÓN DEL GOBIERNO*	B001 Gobierno Abierto	DIRECCION GENERAL DE RECURSOS MATERIALES Y SERVICIOS GENERALES	1,123,000	2,192,349	950,567	100.00	100.00	0.00	85%	43%	0%	0%
100206	PROGRAMA GOBIERNO FACILITADOR*	B001 Gobierno Abierto	CONTRALORIA MUNICIPAL	400,000	628,322	121,236	100.00	100.00	90.00	30%	19%	90%	90%
100206	PROGRAMA GOBIERNO FACILITADOR*	B001 Gobierno Abierto	DIRECCION DE ATENCION CIUDADANA	0	0	0	623.00	623.00	621.00	0%	0%	100%	100%
100206	PROGRAMA GOBIERNO FACILITADOR*	B001 Gobierno Abierto	DIRECCION GENERAL DE DESARROLLO SOCIAL	0	0	0	149.98	149.98	149.98	0%	0%	100%	100%
100206	PROGRAMA GOBIERNO FACILITADOR*	B001 Gobierno Abierto	DIRECCION GENERAL DE DESARROLLO INSTITUCIONAL	7,622,433	7,622,433	125,280	0.00	0.00	0.00	2%	2%	100%	100%
100206	PROGRAMA GOBIERNO FACILITADOR*	B001 Gobierno Abierto	DIRECCION GENERAL DE ECONOMIA	0	0	0	104.00	104.00	0.00	0%	0%	0%	0%
100207	PROGRAMA PARTICIPACIÓN Y COLABORACIÓN CIUDADANA*	B001 Gobierno Abierto	DIRECCION DE ATENCION CIUDADANA	0	0	0	56.00	56.00	56.00	0%	0%	100%	100%
100207	PROGRAMA PARTICIPACIÓN Y COLABORACIÓN CIUDADANA*	B001 Gobierno Abierto	DIRECCION DE DESARROLLO Y PARTICIPACION CIUDADANA	1,000,000	1,300,000	0	344.00	344.00	344.00	0%	0%	100%	100%
100207	PROGRAMA PARTICIPACIÓN Y COLABORACIÓN CIUDADANA*	B001 Gobierno Abierto	DIRECCION GENERAL DE GOBIERNO	0	0	0	50.00	90.00	90.00	0%	0%	180%	100%
100207	PROGRAMA PARTICIPACIÓN Y COLABORACIÓN CIUDADANA*	B001 Gobierno Abierto	INSTITUTO MUNICIPAL DE LA JUVENTUD	150,000	150,000	150,000	100.00	100.00	100.00	100%	100%	100%	100%
100208	PROGRAMA MONITOREO INTEGRAL PARA LA EFICIENCIA DE LOS SERVICIOS*	B002 Municipio Inteligente	DIRECCION GENERAL DE DESARROLLO INSTITUCIONAL	0	2,300,477	2,300,477	0.00	0.00	250.00	100%	100%	100%	100%
100208	PROGRAMA MONITOREO INTEGRAL PARA LA EFICIENCIA DE LOS SERVICIOS*	B002 Municipio Inteligente	DIRECCION GENERAL DE DESARROLLO URBANO	4,858,064	5,951,615	455,821	290.00	200.00	103.00	9%	8%	36%	52%
100208	PROGRAMA MONITOREO INTEGRAL PARA LA EFICIENCIA DE LOS SERVICIOS*	B002 Municipio Inteligente	DIRECCION GENERAL DE INNOVACION	19,575,000	24,575,000	655,000	720.00	720.00	270.20	3%	3%	38%	38%
100209	PROGRAMA MANTENIMIENTO INTEGRAL*	B002 Municipio Inteligente	DIRECCION GENERAL DE DESARROLLO URBANO	0	889,720	180,342	100.00	100.00	20.26	100%	20%	20%	20%
100209	PROGRAMA MANTENIMIENTO INTEGRAL*	B002 Municipio Inteligente	DIRECCION GENERAL DE INGRESOS	10,485,812	5,200,000	0	24.00	24.00	10.10	0%	0%	42%	42%

Municipio de León Programas y Proyectos de Inversión DEL 01 DE ENERO AL 30 DE JUNIO DE 2019													
Clave del Programa/ Proyecto	Nombre	Descripción	UR	Inversión			Metas			% Avance Financiero		% Avance Metas	
				Aprobado	Modificado	Devengado	Programado	Modificado	Alcanzado	Devengado/ Aprobado	Devengado/ Modificado	Alcanzado/ Programado	Alcanzado/ Modificado
100209	PROGRAMA MANTENIMIENTO INTEGRAL*	B002 Municipio Inteligente	DIRECCIÓN GENERAL DE OBRA PÚBLICA	38,000,000	110,953,762	69,571,179	475.00	475.00	404.63	183%	63%	85%	85%
100210	PROGRAMA CAMINA LEÓN*	B003 Movilidad para todo:	DIRECCIÓN DE PROGRAMAS ESTRATÉGICOS	0	42,998,636	19,523,858	100.00	100.00	100.00	100%	45%	100%	100%
100210	PROGRAMA CAMINA LEÓN*	B003 Movilidad para todo:	DIRECCIÓN GENERAL DE MOVILIDAD	625,000	12,625,000	625,000	142.88	142.88	142.88	100%	5%	100%	100%
100210	PROGRAMA CAMINA LEÓN*	B003 Movilidad para todo:	DIRECCIÓN GENERAL DE OBRA PÚBLICA	5,000,000	36,270,164	9,923,642	424.58	424.58	254.52	198%	27%	60%	60%
100210	PROGRAMA CAMINA LEÓN*	B003 Movilidad para todo:	INSTITUTO MUNICIPAL DE PLANEACIÓN	0	0	0	70.00	70.00	70.00	0%	0%	100%	100%
100211	PROGRAMA MUEVETE EN BICICLETA*	B003 Movilidad para todo:	DIRECCIÓN GENERAL DE OBRA PÚBLICA	0	10,346,840	0	288.00	288.00	288.00	0%	0%	100%	100%
100211	PROGRAMA MUEVETE EN BICICLETA*	B003 Movilidad para todo:	DIRECCIÓN GENERAL DE OBRA PÚBLICA	28,000,000	31,575,733	4,949,178	271.10	271.10	238.82	18%	16%	88%	88%
100212	PROGRAMA MÁS Y MEJOR TRANSPORTE*	B003 Movilidad para todo:	DIRECCIÓN GENERAL DE MOVILIDAD	26,507,841	52,881,635	17,016,457	414.98	414.98	414.98	64%	32%	100%	100%
100213	PROGRAMA MUEVETE POR LEÓN*	B004 Conectividad:	DIRECCIÓN DE PROGRAMAS ESTRATÉGICOS	0	7,749,471	1,440,312	159.00	159.00	159.00	100%	19%	100%	100%
100213	PROGRAMA MUEVETE POR LEÓN*	B004 Conectividad:	DIRECCIÓN GENERAL DE OBRA PÚBLICA	50,000,000	143,195,473	39,418,199	60.00	60.00	60.00	79%	28%	100%	100%
100213	PROGRAMA MUEVETE POR LEÓN*	B004 Conectividad:	DIRECCIÓN GENERAL DE TRANSITO	0	1,172,524	765,722	53.00	53.00	15.00	100%	65%	100%	28%
100213	PROGRAMA MUEVETE POR LEÓN*	B004 Conectividad:	FIDOC	21,942,510	45,189,999	9,593,191	232.00	232.00	224.10	44%	21%	97%	97%
100213	PROGRAMA MUEVETE POR LEÓN*	B004 Conectividad:	INSTITUTO MUNICIPAL DE PLANEACIÓN	800,000	800,000	800,000	130.00	130.00	10.00	100%	100%	8%	100%
100214	PROGRAMA CONECTIVIDAD DIGITAL*	B004 Conectividad:	DIRECCIÓN GENERAL DE INNOVACION	3,256,200	6,943,100	0	100.00	100.00	57.00	0%	0%	57%	57%
100215	PROGRAMA LEÓN COMPACTO Y VERTICAL*	B005 Ciudad compacta y densificad:	INSTITUTO MUNICIPAL DE PLANEACIÓN	1,750,000	1,750,000	1,750,000	279.75	293.44	293.44	100%	100%	105%	100%
100215	PROGRAMA LEÓN COMPACTO Y VERTICAL*	B005 Ciudad compacta y densificad:	INSTITUTO MUNICIPAL DE VIVIENDA	53,540,082	17,951,955	1,180,748	420.00	420.00	195.00	2%	7%	46%	46%
100216	PROGRAMA VIVIENDA PARA TODOS*	B005 Ciudad compacta y densificad:	(en blanco)	4,000,000	0	0	0.00	0.00	0.00	0%	0%	0%	0%
100216	PROGRAMA VIVIENDA PARA TODOS*	B005 Ciudad compacta y densificad:	DIRECCIÓN DE PROGRAMAS ESTRATÉGICOS	82,000,000	106,834,469	12,261,475	70.00	70.00	14.00	15%	11%	20%	20%
100216	PROGRAMA VIVIENDA PARA TODOS*	B005 Ciudad compacta y densificad:	DIRECCIÓN GENERAL DE DESARROLLO RURAL	5,225,284	5,294,980	0	114.28	114.28	100.00	0%	0%	88%	88%
100216	PROGRAMA VIVIENDA PARA TODOS*	B005 Ciudad compacta y densificad:	DIRECCIÓN GENERAL DE OBRA PÚBLICA	0	1,854,047	0	100.00	100.00	99.00	0%	0%	99%	99%
100216	PROGRAMA VIVIENDA PARA TODOS*	B005 Ciudad compacta y densificad:	INSTITUTO MUNICIPAL DE VIVIENDA	0	534,952	0	0.00	0.00	142.50	0%	0%	100%	100%
100217	PROGRAMA TODOS A LA ESCUELA*	C001 Educación formal y no formal para el desarrollo	DIRECCIÓN GENERAL DE EDUCACION	23,017,510	27,340,025	4,057,526	172.22	172.22	59.00	18%	15%	34%	34%
100217	PROGRAMA TODOS A LA ESCUELA*	C001 Educación formal y no formal para el desarrollo	DIRECCION GENERAL DE OBRA PUBLICA	0	84,803	80,354	0.00	0.00	0.00	100%	95%	0%	0%
100218	PROGRAMA "IMPULSO A LA FORMACIÓN"	C001 Educación formal y no formal para el desarrollo	DIRECCION GENERAL DE ECONOMIA	0	1,500,000	1,500,000	80.00	80.00	0.00	100%	100%	0%	0%
100218	PROGRAMA "IMPULSO A LA FORMACIÓN"	C001 Educación formal y no formal para el desarrollo	DIRECCIÓN GENERAL DE EDUCACION	7,979,909	13,777,182	1,507,371	233.31	99.99	29.00	19%	11%	12%	29%
100218	PROGRAMA "IMPULSO A LA FORMACIÓN"	C001 Educación formal y no formal para el desarrollo	DIRECCION GENERAL DE HOSPITALIDAD Y TURISMO	2,000,000	2,000,000	0	0.00	0.00	30.00	0%	0%	100%	100%
100218	PROGRAMA "IMPULSO A LA FORMACIÓN"	C001 Educación formal y no formal para el desarrollo	INSTITUTO CULTURAL DE LEÓN	4,553,000	6,613,000	4,553,000	437.12	368.57	368.57	100%	69%	84%	100%
100218	PROGRAMA "IMPULSO A LA FORMACIÓN"	C001 Educación formal y no formal para el desarrollo	INSTITUTO MUNICIPAL DE LA JUVENTUD	428,416	428,416	428,416	0.00	0.00	100.00	100%	100%	100%	100%
100219	PROGRAMA FORMACIÓN DUAL*	C002 Desarrollo de competencia:	COMISIÓN MUNICIPAL DE CULTURA FÍSICA Y DEPORTE	0	500,000	300,000	25.00	25.00	25.00	100%	60%	100%	100%
100219	PROGRAMA FORMACIÓN DUAL*	C002 Desarrollo de competencia:	DIRECCIÓN GENERAL DE ECONOMIA	2,000,000	2,547,000	1,025,000	160.00	160.00	124.58	51%	40%	78%	78%
100219	PROGRAMA FORMACIÓN DUAL*	C002 Desarrollo de competencia:	DIRECCIÓN GENERAL DE HOSPITALIDAD Y TURISMO	417,000	1,457,000	62,176	128.00	46.00	30.00	15%	4%	23%	65%
100220	PROGRAMA "FORMACIÓN EN NUEVAS TECNOLOGÍAS"	C002 Desarrollo de competencia:	DIRECCION GENERAL DE EDUCACION	0	0	0	100.00	100.00	70.00	0%	0%	70%	70%
100220	PROGRAMA "FORMACIÓN EN NUEVAS TECNOLOGÍAS"	C002 Desarrollo de competencia:	DIRECCIÓN GENERAL DE INNOVACION	250,000	1,136,564	211,335	58.00	58.00	14.00	85%	19%	24%	24%
100220	PROGRAMA "FORMACIÓN EN NUEVAS TECNOLOGÍAS"	C002 Desarrollo de competencia:	INSTITUTO MUNICIPAL DE LA JUVENTUD	0	0	0	50.00	50.00	0.00	0%	0%	0%	0%
100221	PROGRAMA ECOSISTEMA DE CONOCIMIENTO*	C003 Emprendimiento de alto impact	DIRECCIÓN GENERAL DE INNOVACION	250,000	2,000,000	503,950	305.00	305.00	66.00	20%	25%	22%	22%
100222	PROGRAMA EMPRESA INTELIGENTE	C003 Emprendimiento de alto impact	DIRECCIÓN GENERAL DE INNOVACION	0	2,000,000	0	0.00	0.00	1,465.00	0%	0%	100%	100%
100223	PROGRAMA VINCULACIÓN Y APOYO A LA INNOVACIÓN*	C004 Innovación socia	DIRECCIÓN GENERAL DE INNOVACION	1,190,000	1,644,032	873,442	0.00	0.00	2.66	73%	53%	100%	100%
100224	PROGRAMA CIUDAD ATRACTIVA*	D001 Diversión, entretenimiento y gestión cultural	DIRECCION GENERAL DE EDUCACION	0	10,000,000	10,000,000	100.00	100.00	100.00	100%	100%	100%	100%
100224	PROGRAMA CIUDAD ATRACTIVA*	D001 Diversión, entretenimiento y gestión cultural	DIRECCION GENERAL DE HOSPITALIDAD Y TURISMO	0	2,045,000	45,000	140.00	140.00	140.00	100%	2%	100%	100%
100224	PROGRAMA CIUDAD ATRACTIVA*	D001 Diversión, entretenimiento y gestión cultural	INSTITUTO CULTURAL DE LEÓN	3,900,000	26,806,302	13,342,974	882.44	965.49	735.06	342%	50%	83%	76%
100224	PROGRAMA CIUDAD ATRACTIVA*	D001 Diversión, entretenimiento y gestión cultural	PATRONATO DE LA FERIA DE LEÓN	0	0	0	65.00	65.00	65.00	0%	0%	100%	100%
100224	PROGRAMA CIUDAD ATRACTIVA*	D001 Diversión, entretenimiento y gestión cultural	PATRONATO DEL PARQUE ZOOLOGICO DE LEÓN	500,000	5,050,000	468,055	100.00	100.00	0.00	94%	9%	0%	0%
100224	PROGRAMA CIUDAD ATRACTIVA*	D001 Diversión, entretenimiento y gestión cultural	PATRONATO EXPLORA	0	12,643,081	12,643,081	0.00	0.00	0.00	100%	100%	0%	0%
100225	PROGRAMA NUEVOS Y MEJORES PRODUCTOS TURÍSTICOS*	D001 Diversión, entretenimiento y gestión cultural	DIRECCION DE FUNCION EDILICIA Y NORMATIVA	0	2,100,000	0	0.00	0.00	0.00	0%	0%	0%	0%
100225	PROGRAMA NUEVOS Y MEJORES PRODUCTOS TURÍSTICOS*	D001 Diversión, entretenimiento y gestión cultural	DIRECCION GENERAL DE HOSPITALIDAD Y TURISMO	11,070,000	31,142,602	8,525,780	1,415.00	1,413.00	1,413.00	77%	27%	100%	100%
100226	PROGRAMA MARCA CIUDAD*	D001 Diversión, entretenimiento y gestión cultural	DIRECCION GENERAL DE HOSPITALIDAD Y TURISMO	3,000,000	3,567,374	429,374	145.11	145.11	30.00	14%	12%	21%	21%
100227	PROGRAMA "REACTIVACIÓN ECONÓMICA Y DENSIFICACIÓN DE LA CIUDAD HISTÓRICA"	D002 Reconversión de zonas emblemáticas	DIRECCION GENERAL DE HOSPITALIDAD Y TURISMO	0	21,800,000	7,171,549	110.00	110.00	110.00	100%	33%	100%	100%
100227	PROGRAMA "REACTIVACIÓN ECONÓMICA Y DENSIFICACIÓN DE LA CIUDAD HISTÓRICA"	D002 Reconversión de zonas emblemáticas	DIRECCION GENERAL DE OBRA PUBLICA	0	12,000,000	9,719,606	60.00	60.00	60.00	100%	81%	100%	100%
100227	PROGRAMA "REACTIVACIÓN ECONÓMICA Y DENSIFICACIÓN DE LA CIUDAD HISTÓRICA"	D002 Reconversión de zonas emblemáticas	INSTITUTO MUNICIPAL DE PLANEACIÓN	300,000	300,000	300,000	170.00	170.00	170.00	100%	100%	100%	100%
100228	PROGRAMA ZONAS ECONÓMICAS*	D002 Reconversión de zonas emblemáticas	DIRECCION GENERAL DE ECONOMIA	9,000,000	17,645,808	6,429,896	100	100	48	71%	36%	48%	48%
100229	PROGRAMA FORTALECIMIENTO DE LOS SECTORES TRADICIONALES*	D003 Fortalecimiento y diversificación económica	DIRECCION GENERAL DE ECONOMIA	8,000,000	34,248,727	12,221,491	1415	1415	1,415.00	153%	36%	100%	100%
100229	PROGRAMA FORTALECIMIENTO DE LOS SECTORES TRADICIONALES*	D003 Fortalecimiento y diversificación económica	DIRECCION GENERAL DE HOSPITALIDAD Y TURISMO	242,000	242,000	0	0.00	0.00	0.00	0%	0%	0%	0%
100230	PROGRAMA ATRACCIÓN DE INVERSIONES, EMPRESAS Y TALENTO*	D003 Fortalecimiento y diversificación económica	DIRECCION GENERAL DE ECONOMIA	15,100,000	53,418,283	819,365	820	820	820.00	5%	2%	100%	100%
100231	PROGRAMA DESARROLLO AGROALIMENTARIO*	D003 Fortalecimiento y diversificación económica	DIRECCION GENERAL DE DESARROLLO RURAL	4,903,350	14,956,151	551,968	1086.54	1336.35	1,336.35	11%	4%	123%	100%
100231	PROGRAMA DESARROLLO AGROALIMENTARIO*	D003 Fortalecimiento y diversificación económica	DIRECCION GENERAL DE ECONOMIA	500,000	500,000	500,000	149.98	150	150	100%	100%	100%	100%
100232	PROGRAMA ATENCIÓN DE SALUD A GRUPOS VULNERABLES*	E001 Vida saludable y autocuidad	DIRECCION GENERAL DE DESARROLLO RURAL	0	128,656	122,140	0.00	0.00	0.00	100%	95%	0%	0%
100232	PROGRAMA ATENCIÓN DE SALUD A GRUPOS VULNERABLES*	E001 Vida saludable y autocuidad	DIRECCION GENERAL DE EDUCACION	0	1,817,582	217,012	100	100	100	100%	12%	100%	100%
100232	PROGRAMA ATENCIÓN DE SALUD A GRUPOS VULNERABLES*	E001 Vida saludable y autocuidad	DIRECCION GENERAL DE OBRA PUBLICA	0	8,132,565	4,033,516	0.00	0.00	0.00	100%	50%	0%	0%
100232	PROGRAMA ATENCIÓN DE SALUD A GRUPOS VULNERABLES*	E001 Vida saludable y autocuidad	DIRECCION GENERAL DE SALUD	2,092,492	3,292,492	79,641	854.98	275.98	275.98	4%	2%	32%	100%
100233	PROGRAMA ACTIVACIÓN FÍSICA*	E001 Vida saludable y autocuidad	COMISIÓN MUNICIPAL DE CULTURA FÍSICA Y DEPORTE	7,486,709	17,536,294	10,121,570	813.69	813.69	596	135%	58%	73%	73%
100234	PROGRAMA MANEJO SUSTENTABLE DEL AGUA*	E002 Territorio sustentable y cambio climático	DIRECCION GENERAL DE DESARROLLO RURAL	2,155,000	3,903,000	861,585	100	100.00	100	40%	22%	100%	100%
100234	PROGRAMA MANEJO SUSTENTABLE DEL AGUA*	E002 Territorio sustentable y cambio climático	SISTEMA DE AGUA POTABLE Y ALCANTARILLADO	0	0	0	1105.94	1105.94	1,105.94	0%	0%	100%	100%
100235	PROGRAMA AMBIENTE LIMPIO*	E002 Territorio sustentable y cambio climático	DIRECCIÓN GENERAL DE GESTIÓN AMBIENTAL	0	766,575	186,575	100	100	100	100%	24%	100%	100%



Municipio de León  
Programas y Proyectos de Inversión  
DEL 01 DE ENERO AL 30 DE JUNIO DE 2019

Clave del Programa/ Proyecto	Nombre	Descripción	UR	Inversión			Metas			% Avance Financiero		% Avance Metas	
				Aprobado	Modificado	Devengado	Programado	Modificado	Alcanzado	Devengado/ Aprobado	Devengado/ Modificado	Alcanzado/ Programado	Alcanzado/ Modificado
100235	PROGRAMA AMBIENTE LIMPIO*	E002 Territorio sustentable y cambio climático	DIRECCION GENERAL DE SALUD	10,794,365	24,518,089	4,400,427	150	150	150	41%	18%	100%	100%
100235	PROGRAMA AMBIENTE LIMPIO*	E002 Territorio sustentable y cambio climático	SISTEMA INTEGRAL ASEO PUBLICO	850,738	850,738	850,738	39.39	48	48.00	100%	100%	122%	100%
100236	PROGRAMA MANEJO INTEGRAL DE RESIDUOS SÓLIDOS*	E002 Territorio sustentable y cambio climático	DIRECCIÓN GENERAL DE GESTIÓN AMBIENTAL	0	429,000	0	0.00	0.00	0.00	0%	0%	0%	0%
100236	PROGRAMA MANEJO INTEGRAL DE RESIDUOS SÓLIDOS*	E002 Territorio sustentable y cambio climático	SISTEMA INTEGRAL ASEO PUBLICO	284,879,740	285,879,740	136,458,672	1047.46	936.91	765.73	48%	48%	73%	82%
100237	PROGRAMA SEGURIDAD CONTRA RIESGOS NATURALES*	E002 Territorio sustentable y cambio climático	DIRECCION GENERAL DE DESARROLLO RURAL	0	7,870,644	2,460,128	40	0.00	0.00	100%	31%	0%	0%
100237	PROGRAMA SEGURIDAD CONTRA RIESGOS NATURALES*	E002 Territorio sustentable y cambio climático	SISTEMA DE AGUA POTABLE Y ALCANTARILLADO	0	0	0	100	100	100	0%	0%	100%	100%
100238	PROGRAMA SISTEMA DE PARQUES*	E003 Infraestructura verde	DIRECCION DE FUNCION EDILICIA Y NORMATIVA	0	0	0	25	25	25	0%	0%	100%	100%
100238	PROGRAMA SISTEMA DE PARQUES*	E003 Infraestructura verde	DIRECCIÓN GENERAL DE GESTIÓN AMBIENTAL	28,000,000	30,707,670	13,750,921	530.01	525.04	525.04	49%	45%	99%	100%
100238	PROGRAMA SISTEMA DE PARQUES*	E003 Infraestructura verde	PATRONATO DEL PARQUE ECOLÓGICO METROPOLITANO	3,700,000	4,539,373	4,156,282	1070	1050	356	112%	92%	33%	34%
100239	PROGRAMA APROVECHAMIENTO SUSTENTABLE DE ÁREAS	E003 Infraestructura verde	DIRECCIÓN GENERAL DE GESTIÓN AMBIENTAL	1,532,000	1,532,000	30,055	253.5	253.5	253.50	2%	2%	100%	100%
100239	PROGRAMA APROVECHAMIENTO SUSTENTABLE DE ÁREAS	E003 Infraestructura verde	INSTITUTO MUNICIPAL DE PLANEACION	920,000	920,000	920,000	57.5	57.5	57.5	100%	100%	100%	100%



# INDICADORES DE RESULTADOS

Municipio de Leon  
INDICADORES DE RESULTADOS  
DEL 1 DE ENERO AL 30 DE JUNIO

PROGRAMA O PROYECTO DE INVERSIÓN		Presupuesto del programa presupuestario								MIR		Indicadores		Fórmula de cálculo		Meta del Indicador Programada		Meta del indicador Modificada		Meta del indicador alcanzada		Valor del indicador de la fórmula		Valor del denominador de la fórmula		Unidad de medida de las variables del indicador	
Nº Programa acorde al CONAC	Proyecto presupuestario	Nombre del programa presupuestario	Clasificación funcional del gasto a que corresponde el programa presupuestario	Nombre de la dependencia o entidad que lo ejecuta	Aprobado	Modificado	Devengado	Ejercido	Pagado	Cuenta con MIR (SI/NO)	Nivel de la MIR del programa	Descripción del resumen narrativo (FIN, Proósito, componentes y actividades)	Nombre del indicador	Nivel de la MIR al que corresponde el indicador	Fórmula de cálculo	Descripción de variables de la fórmula	Meta del Indicador Programada	Meta del indicador Modificada	Meta del indicador alcanzada	Valor del indicador de la fórmula	Valor del denominador de la fórmula	Unidad de medida de las variables del indicador					
1	2	3	4	5	6	7	8	9	10	11	12	13	14	15	16	17	18	19	20	21	22	23	24	25	26	27	
K	100186	PROVISIONES ECONÓMICAS	1. GOBIERNO	PROVISIONES ECONÓMICAS	\$ 3,253,096	\$ 110,152,064	\$ -	\$ -	\$ -	- SI	FIN	PROVISIONES ECONÓMICAS	PROVISIONES ECONÓMICAS	FIN	NO DEFINIDA	NO DEFINIDAS	0	0	0			NO DEFINIDA/NO DEFINIDAS	Porcentual				
K	100186	PROVISIONES ECONÓMICAS	1. GOBIERNO	PROVISIONES ECONÓMICAS	\$ 3,253,096	\$ 110,152,064	\$ -	\$ -	\$ -	- SI	PROPOSITO	PROVISIONES ECONÓMICAS	PROVISIONES ECONÓMICAS	PROPOSITO	NO DEFINIDA	NO DEFINIDAS	0	0	0			NO DEFINIDA/NO DEFINIDAS	Porcentual				
K	100186	PROVISIONES ECONÓMICAS	1. GOBIERNO	PROVISIONES ECONÓMICAS	\$ 3,253,096	\$ 110,152,064	\$ -	\$ -	\$ -	- SI	COMPONENTES	PROVISIONES ECONÓMICAS	PROVISIONES ECONÓMICAS	COMPONENTES	NO DEFINIDA	NO DEFINIDAS	0	0	0			NO DEFINIDA/NO DEFINIDAS	Porcentual				
K	100186	PROVISIONES ECONÓMICAS	1. GOBIERNO	PROVISIONES ECONÓMICAS	\$ -	\$ 50,350,000	\$ -	\$ -	\$ -	- SI	ACTIVIDAD	PROVISIONES ECONÓMICAS	PROVISIONES ECONÓMICAS	ACTIVIDAD	NO DEFINIDA	NO DEFINIDAS	0	0	0			NO DEFINIDA/NO DEFINIDAS	Porcentual				
K	100186	PROVISIONES ECONÓMICAS	1. GOBIERNO	PROVISIONES ECONÓMICAS	\$ -	\$ 26,884,309	\$ -	\$ -	\$ -	- SI	ACTIVIDAD	PROVISIONES ECONÓMICAS	PROVISIONES ECONÓMICAS	ACTIVIDAD	NO DEFINIDA	NO DEFINIDAS	0	0	0			NO DEFINIDA/NO DEFINIDAS	Porcentual				
K	100186	PROVISIONES ECONÓMICAS	1. GOBIERNO	PROVISIONES ECONÓMICAS	\$ -	\$ 29,664,659	\$ -	\$ -	\$ -	- SI	ACTIVIDAD	PROVISIONES ECONÓMICAS	PROVISIONES ECONÓMICAS	ACTIVIDAD	NO DEFINIDA	NO DEFINIDAS	0	0	0			NO DEFINIDA/NO DEFINIDAS	Porcentual				
K	100186	PROVISIONES ECONÓMICAS	1. GOBIERNO	PROVISIONES ECONÓMICAS	\$ 3,253,096	\$ 3,253,096	\$ -	\$ -	\$ -	- SI	ACTIVIDAD	PROVISIONES ECONÓMICAS	PROVISIONES ECONÓMICAS	ACTIVIDAD	NO DEFINIDA	NO DEFINIDAS	0	0	0			NO DEFINIDA/NO DEFINIDAS	Porcentual				
K	100187	AFECTACIONES	2. DESARROLLO SOCIAL	DIRECCION GENERAL DE OBRA PUBLICA	\$ 23,882,406	\$ 54,162,176	\$ 8,850,351	\$ 8,850,351	\$ 8,850,351	- SI	FIN	CONVENIOS DE AFECTACION POR LIBERACION DE DERECHOS DE VIA PAGADAS	CONVENIOS DE AFECTACION POR LIBERACION DE DERECHOS DE VIA PAGADAS	FIN	% Avance = ( Convenios de Afectacion pagados / Total de Convenios de Afectacion realizados ) *100	NO DEFINIDAS	0	0	0			NO DEFINIDA/NO DEFINIDAS	Porcentual				
K	100187	AFECTACIONES	2. DESARROLLO SOCIAL	DIRECCION GENERAL DE OBRA PUBLICA	\$ 23,882,406	\$ 54,162,176	\$ 8,850,351	\$ 8,850,351	\$ 8,850,351	- SI	PROPOSITO	CONVENIOS DE AFECTACION POR LIBERACION DE DERECHOS DE VIA PAGADAS	CONVENIOS DE AFECTACION POR LIBERACION DE DERECHOS DE VIA PAGADAS	PROPOSITO	% Avance = ( Convenios de Afectacion pagados / Total de Convenios de Afectacion realizados ) *100	NO DEFINIDAS	0	0	0			NO DEFINIDA/NO DEFINIDAS	Porcentual				
K	100187	AFECTACIONES	2. DESARROLLO SOCIAL	DIRECCION GENERAL DE OBRA PUBLICA	\$ 23,882,406	\$ 54,162,176	\$ 8,850,351	\$ 8,850,351	\$ 8,850,351	- SI	COMPONENTES	CONVENIOS DE AFECTACION POR LIBERACION DE DERECHOS DE VIA PAGADAS	CONVENIOS DE AFECTACION POR LIBERACION DE DERECHOS DE VIA PAGADAS	COMPONENTES	% Avance = ( Convenios de Afectacion pagados / Total de Convenios de Afectacion realizados ) *100	NO DEFINIDAS	104595634.5	49.98	49.98			NO DEFINIDA/NO DEFINIDAS	Porcentual				
K	100187	AFECTACIONES	2. DESARROLLO SOCIAL	DIRECCION GENERAL DE OBRA PUBLICA	\$ -	\$ 28,813,752	\$ -	\$ -	\$ -	- SI	ACTIVIDAD	CONVENIOS DE AFECTACION POR LIBERACION DE DERECHOS DE VIA PAGADAS	CONVENIOS DE AFECTACION POR LIBERACION DE DERECHOS DE VIA PAGADAS	ACTIVIDAD	% Avance = ( Convenios de Afectacion pagados / Total de Convenios de Afectacion realizados ) *100	NO DEFINIDAS	28813751.94	49.98	49.98			NO DEFINIDA/NO DEFINIDAS	Porcentual				
K	100187	AFECTACIONES	2. DESARROLLO SOCIAL	DIRECCION GENERAL DE OBRA PUBLICA	\$ 23,882,406	\$ 23,882,406	\$ 8,850,351	\$ 8,850,351	\$ 8,850,351	- SI	ACTIVIDAD	ELABORACION DE CONVENIOS DE AFECTACION POR LIBERACION DE DERECHOS DE VIA DE VIA	ELABORACION DE CONVENIOS DE AFECTACION POR LIBERACION DE DERECHOS DE VIA DE VIA	ACTIVIDAD	% Avance = ( Convenios de Afectacion firmados / Total de Convenios de Afectacion propuestas ) *100	NO DEFINIDAS	74315864.31	49.98	49.98			NO DEFINIDA/NO DEFINIDAS	Numérico				
K	100187	AFECTACIONES	2. DESARROLLO SOCIAL	DIRECCION GENERAL DE OBRA PUBLICA	\$ -	\$ 1,466,018	\$ -	\$ -	\$ -	- SI	ACTIVIDAD	GESTION DE PAGO DE REFRENDO DE EJERCICIOS ANTERIORES	GESTION DE PAGO DE REFRENDO DE EJERCICIOS ANTERIORES	ACTIVIDAD	% DE AVANCE = ( ESTIMACIONES PAGADAS / TOTAL DE ESTIMACIONES PROGRAMADAS ) * 100	NO DEFINIDAS	1466018.20	69	69			NO DEFINIDA/NO DEFINIDAS	Numérico				
K	100188	SUPERVISION EXTERNA	2. DESARROLLO SOCIAL	DIRECCION GENERAL DE OBRA PUBLICA	\$ 15,000,000	\$ 59,182,692	\$ 19,239,950	\$ 19,239,950	\$ 19,239,950	- SI	FIN	DAR CONTINUIDAD A LAS ACCIONES DE MANTENIMIENTO INTEGRAL A LA INFRAESTRUCTURA VIAL Y URBANA (ALUMBRADO PÚBLICO, VIALIDADES Y ESPACIOS PÚBLICOS), A FIN DE OFRECER UN MEJOR SERVICIO Y ATENDER DE MANERA EFICIENTE LAS NECESIDADES CIUDADANAS.	DAR CONTINUIDAD A LAS ACCIONES DE MANTENIMIENTO INTEGRAL A LA INFRAESTRUCTURA VIAL Y URBANA (ALUMBRADO PÚBLICO, VIALIDADES Y ESPACIOS PÚBLICOS), A FIN DE OFRECER UN MEJOR SERVICIO Y ATENDER DE MANERA EFICIENTE LAS NECESIDADES CIUDADANAS.	FIN	VARIACION EN SUPERVISIONES EN MANTENIMIENTO INTEGRAL = (SUPERVISIONES EN MANTENIMIENTO INTEGRAL A LA INFRAESTRUCTURA VIAL Y URBANA ANTERIORES) - 11 * 100	NO DEFINIDAS	0	0	0			NO DEFINIDA/NO DEFINIDAS	Porcentual				
K	100188	SUPERVISION EXTERNA	2. DESARROLLO SOCIAL	DIRECCION GENERAL DE OBRA PUBLICA	\$ 15,000,000	\$ 59,182,692	\$ 19,239,950	\$ 19,239,950	\$ 19,239,950	- SI	PROPOSITO	DAR CONTINUIDAD A LAS ACCIONES DE MANTENIMIENTO INTEGRAL A LA INFRAESTRUCTURA VIAL Y URBANA (ALUMBRADO PÚBLICO, VIALIDADES Y ESPACIOS PÚBLICOS), A FIN DE OFRECER UN MEJOR SERVICIO Y ATENDER DE MANERA EFICIENTE LAS NECESIDADES CIUDADANAS.	DAR CONTINUIDAD A LAS ACCIONES DE MANTENIMIENTO INTEGRAL A LA INFRAESTRUCTURA VIAL Y URBANA (ALUMBRADO PÚBLICO, VIALIDADES Y ESPACIOS PÚBLICOS), A FIN DE OFRECER UN MEJOR SERVICIO Y ATENDER DE MANERA EFICIENTE LAS NECESIDADES CIUDADANAS.	PROPOSITO	VARIACION EN SUPERVISIONES EN MANTENIMIENTO INTEGRAL = (SUPERVISIONES EN MANTENIMIENTO INTEGRAL A LA INFRAESTRUCTURA VIAL Y URBANA ANTERIORES) - 11 * 100	NO DEFINIDAS	0	0	0			NO DEFINIDA/NO DEFINIDAS	Porcentual				
K	100188	SUPERVISION EXTERNA	2. DESARROLLO SOCIAL	DIRECCION GENERAL DE OBRA PUBLICA	\$ -	\$ 113,000	\$ -	\$ -	\$ -	- SI	COMPONENTES	DAR CONTINUIDAD A LAS ACCIONES DE MANTENIMIENTO INTEGRAL A LA INFRAESTRUCTURA VIAL Y URBANA (ALUMBRADO PÚBLICO, VIALIDADES Y ESPACIOS PÚBLICOS), A FIN DE OFRECER UN MEJOR SERVICIO Y ATENDER DE MANERA EFICIENTE LAS NECESIDADES CIUDADANAS.	DAR CONTINUIDAD A LAS ACCIONES DE MANTENIMIENTO INTEGRAL A LA INFRAESTRUCTURA VIAL Y URBANA (ALUMBRADO PÚBLICO, VIALIDADES Y ESPACIOS PÚBLICOS), A FIN DE OFRECER UN MEJOR SERVICIO Y ATENDER DE MANERA EFICIENTE LAS NECESIDADES CIUDADANAS.	COMPONENTES	VARIACION EN SUPERVISIONES EN MANTENIMIENTO INTEGRAL = (SUPERVISIONES EN MANTENIMIENTO INTEGRAL A LA INFRAESTRUCTURA VIAL Y URBANA ANTERIORES) - 11 * 100	NO DEFINIDAS	112999.99	0	0			NO DEFINIDA/NO DEFINIDAS	Porcentual				
K	100188	SUPERVISION EXTERNA	2. DESARROLLO SOCIAL	DIRECCION GENERAL DE OBRA PUBLICA	\$ 15,000,000	\$ 59,069,692	\$ 19,239,950	\$ 19,239,950	\$ 19,239,950	- SI	COMPONENTES	CONTRATOS DE SUPERVISION EXTERNA PARA OBRAS REALIZADOS	CONTRATOS DE SUPERVISION EXTERNA PARA OBRAS REALIZADOS	COMPONENTES	% Avance = ( Contratos de servicios de Laboratorio realizados/ Total de contratos de servicios de Laboratorio requeridos ) *100	NO DEFINIDAS	131789641.9	49.98	49.98			NO DEFINIDA/NO DEFINIDAS	Porcentual				
K	100188	SUPERVISION EXTERNA	2. DESARROLLO SOCIAL	DIRECCION GENERAL DE OBRA PUBLICA	\$ -	\$ 11,493,205	\$ -	\$ -	\$ -	- SI	ACTIVIDAD	CONTRATOS DE SUPERVISION EXTERNA PARA OBRAS REALIZADOS	CONTRATOS DE SUPERVISION EXTERNA PARA OBRAS REALIZADOS	ACTIVIDAD	% Avance = ( Contratos de servicios de Laboratorio realizados/ Total de contratos de servicios de Laboratorio requeridos ) *100	NO DEFINIDAS	11493204.93	49.98	49.98			NO DEFINIDA/NO DEFINIDAS	Porcentual				
K	100188	SUPERVISION EXTERNA	2. DESARROLLO SOCIAL	DIRECCION GENERAL DE OBRA PUBLICA	\$ -	\$ 6,460	\$ -	\$ -	\$ -	- SI	ACTIVIDAD	GESTION DE RECURSOS PARA LA CONTRATACION DE SUPERVISION EXTERNA	PORCENTAJE DE AVANCE EN LA CONTRATACION DE LA SUPERVISION EXTERNA DE OBRAS	ACTIVIDAD	% Avance = ( Contratos de servicios de Laboratorio realizados/ Total de contratos de servicios de Laboratorio requeridos ) *100	NO DEFINIDAS	6459.59	49.98	49.98			NO DEFINIDA/NO DEFINIDAS	Porcentual				
K	100188	SUPERVISION EXTERNA	2. DESARROLLO SOCIAL	DIRECCION GENERAL DE OBRA PUBLICA	\$ -	\$ 2,500,000	\$ -	\$ -	\$ -	- SI	ACTIVIDAD	GESTION DE RECURSOS PARA LA CONTRATACION DE SUPERVISION EXTERNA	PORCENTAJE DE AVANCE EN LA CONTRATACION DE LA SUPERVISION EXTERNA DE OBRAS	ACTIVIDAD	% Avance = ( Contratos de servicios de Laboratorio realizados/ Total de contratos de servicios de Laboratorio requeridos ) *100	NO DEFINIDAS	2500000	49.98	49.98			NO DEFINIDA/NO DEFINIDAS	Porcentual				
K	100188	SUPERVISION EXTERNA	2. DESARROLLO SOCIAL	DIRECCION GENERAL DE OBRA PUBLICA	\$ 15,000,000	\$ 14,883,688	\$ 3,167,851	\$ 3,167,851	\$ 3,167,851	- SI	ACTIVIDAD	GESTION DE RECURSOS PARA LA CONTRATACION DE SUPERVISION EXTERNA	PORCENTAJE DE AVANCE EN LA CONTRATACION DE LA SUPERVISION EXTERNA DE OBRAS	ACTIVIDAD	% Avance = ( Recursos Ministrados/ Total de recursos ministrados ) *100	NO DEFINIDAS	39387241.4	49.98	49.98			NO DEFINIDA/NO DEFINIDAS	Porcentual				
K	100188	SUPERVISION EXTERNA	2. DESARROLLO SOCIAL	DIRECCION GENERAL DE OBRA PUBLICA	\$ -	\$ 30,186,339	\$ 16,072,099	\$ 16,072,099	\$ 16,072,099	- SI	ACTIVIDAD	GESTION DE PAGO DE REFRENDO DE EJERCICIOS ANTERIORES	PORCENTAJE DE AVANCE EN EL PAGO DE ESTIMACIONES PROGRAMADAS	ACTIVIDAD	% DE AVANCE = ( ESTIMACIONES PAGADAS / TOTAL DE ESTIMACIONES PROGRAMADAS ) * 100	NO DEFINIDAS	78402635.98	40	40			NO DEFINIDA/NO DEFINIDAS	Porcentual				
K	100189	AMPLIACIONES Y ESCALATORIAS	2. DESARROLLO SOCIAL	DIRECCION GENERAL DE OBRA PUBLICA	\$ 10,000,000	\$ 19,311,668	\$ 4,731,758	\$ 4,731,758	\$ 4,731,758	- SI	FIN	IMPULSAR LA MOVILIDAD Y CONECTIVIDAD DEL MUNICIPIO FIN QUE PROPICIE LA INTEGRACION Y LA CONVIVENCIA DE LAS PERSONAS MEDIANTE SOLUCIONES EFICACES Y EFICIENTES PARA LA MOVILIDAD SUSTENTABLE, INFRAESTRUCTURA URBANA, ORDENAMIENTO TERRITORIAL Y SERVICIOS PÚBLICOS CON CALIDAD Y CALIDEZ, TANTO EN LA ZONA URBANA COMO EN LA RURAL.	IMPULSAR LA MOVILIDAD Y CONECTIVIDAD DEL MUNICIPIO FIN QUE PROPICIE LA INTEGRACION Y LA CONVIVENCIA DE LAS PERSONAS MEDIANTE SOLUCIONES EFICACES Y EFICIENTES PARA LA MOVILIDAD SUSTENTABLE, INFRAESTRUCTURA URBANA, ORDENAMIENTO TERRITORIAL Y SERVICIOS PÚBLICOS CON CALIDAD Y CALIDEZ, TANTO EN LA ZONA URBANA COMO EN LA RURAL.	FIN	INDICE = INDICE DE COHESION SOCIAL / INEGI / ONU	NO DEFINIDAS	0	0	0			NO DEFINIDA/NO DEFINIDAS	Índice				
K	100189	AMPLIACIONES Y ESCALATORIAS	2. DESARROLLO SOCIAL	DIRECCION GENERAL DE OBRA PUBLICA	\$ 10,000,000	\$ 19,311,668	\$ 4,731,758	\$ 4,731,758	\$ 4,731,758	- SI	PROPOSITO	DAR CONTINUIDAD A LAS ACCIONES DE MANTENIMIENTO INTEGRAL A LA INFRAESTRUCTURA VIAL Y URBANA (ALUMBRADO PÚBLICO, VIALIDADES Y ESPACIOS PÚBLICOS), A FIN DE OFRECER UN MEJOR SERVICIO Y ATENDER DE MANERA EFICIENTE LAS NECESIDADES CIUDADANAS.	DAR CONTINUIDAD A LAS ACCIONES DE MANTENIMIENTO INTEGRAL A LA INFRAESTRUCTURA VIAL Y URBANA (ALUMBRADO PÚBLICO, VIALIDADES Y ESPACIOS PÚBLICOS), A FIN DE OFRECER UN MEJOR SERVICIO Y ATENDER DE MANERA EFICIENTE LAS NECESIDADES CIUDADANAS.	PROPOSITO	% DE AVANCE EN EL MANTENIMIENTO INTEGRAL A LA INFRAESTRUCTURA VIAL Y URBANA (ALUMBRADO PÚBLICO, VIALIDADES Y ESPACIOS PÚBLICOS) = ( INFRAESTRUCTURA VIAL Y URBANA CON MANTENIMIENTO / INFRAESTRUCTURA VIAL Y URBANA CON NECESIDADES DE MANTENIMIENTO INTEGRAL ) *100	NO DEFINIDAS	0	0	0			NO DEFINIDA/NO DEFINIDAS	Índice				
K	100189	AMPLIACIONES Y ESCALATORIAS	2. DESARROLLO SOCIAL	DIRECCION GENERAL DE OBRA PUBLICA	\$ -	\$ 1,000,000	\$ -	\$ -	\$ -	- SI	COMPONENTES	DAR CONTINUIDAD A LAS ACCIONES DE MANTENIMIENTO INTEGRAL A LA INFRAESTRUCTURA VIAL Y URBANA (ALUMBRADO PÚBLICO, VIALIDADES Y ESPACIOS PÚBLICOS), A FIN DE OFRECER UN MEJOR SERVICIO Y ATENDER DE MANERA EFICIENTE LAS NECESIDADES CIUDADANAS.	DAR CONTINUIDAD A LAS ACCIONES DE MANTENIMIENTO INTEGRAL A LA INFRAESTRUCTURA VIAL Y URBANA (ALUMBRADO PÚBLICO, VIALIDADES Y ESPACIOS PÚBLICOS), A FIN DE OFRECER UN MEJOR SERVICIO Y ATENDER DE MANERA EFICIENTE LAS NECESIDADES CIUDADANAS.	COMPONENTES	% DE AVANCE EN EL MANTENIMIENTO INTEGRAL A LA INFRAESTRUCTURA VIAL Y URBANA (ALUMBRADO PÚBLICO, VIALIDADES Y ESPACIOS PÚBLICOS) = ( INFRAESTRUCTURA VIAL Y URBANA CON MANTENIMIENTO / INFRAESTRUCTURA VIAL Y URBANA CON NECESIDADES DE MANTENIMIENTO INTEGRAL ) *100	NO DEFINIDAS	1000000	40	40			NO DEFINIDA/NO DEFINIDAS	Índice				
K	100189	AMPLIACIONES Y ESCALATORIAS	2. DESARROLLO SOCIAL	DIRECCION GENERAL DE OBRA PUBLICA	\$ 10,000,000	\$ 18,311,668	\$ 4,731,758	\$ 4,731,758	\$ 4,731,758	- SI	COMPONENTES	AMPLIACIONES EN MONTO Y PLAZO A CONTRATOS EN EJECUCION CONTRATADAS	PORCENTAJE DE AVANCE EN LA CONTRATACION DE AMPLIACIONES EN MONTO DE CONTRATOS VIGENTES	COMPONENTES	% Avance = ( Convenios de ampliación en monto recibidos / Total de Convenios de ampliación en monto firmados ) *100	NO DEFINIDAS	42506941.51	49.98	49.98			NO DEFINIDA/NO DEFINIDAS	Porcentual				
K	100189	AMPLIACIONES Y ESCALATORIAS	2. DESARROLLO SOCIAL	DIRECCION GENERAL DE OBRA PUBLICA	\$ -	\$ 967,270	\$ -	\$ -	\$ -	- SI	ACTIVIDAD	AMPLIACIONES EN MONTO Y PLAZO A CONTRATOS EN EJECUCION CONTRATADAS	AMPLIACIONES EN MONTO Y PLAZO A CONTRATOS EN EJECUCION CONTRATADAS	ACTIVIDAD	% Avance = ( Convenios de ampliación en monto recibidos / Total de Convenios de ampliación en monto firmados ) *100	NO DEFINIDAS	967270.03	49.98	49.98			NO DEFINIDA/NO DEFINIDAS	Porcentual				
K	100189	AMPLIACIONES Y ESCALATORIAS	2. DESARROLLO SOCIAL	DIRECCION GENERAL DE OBRA PUBLICA	\$ 10,000,000	\$ 9,985,437	\$ 1,782,716	\$ 1,782,716	\$ 1,782,716	- SI	ACTIVIDAD	ELABORACION DE SOLICITUDES DE AMPLIACION EN MONTO Y/O PLAZO DE CONTRATOS DE OBRA VIGENTES	PORCENTAJE DE AVANCE EN LA SOLICITUD DE AMPLIACIONES EN MONTO DE CONTRATOS VIGENTES	ACTIVIDAD	% Avance = ( Solicitudes de ampliación tramitadas / Total de ampliaciones requeridas ) *100	NO DEFINIDAS	25033585.13	49.98	49.98			NO DEFINIDA/NO DEFINIDAS	Porcentual				
K	100189	AMPLIACIONES Y ESCALATORIAS	2. DESARROLLO SOCIAL	DIRECCION GENERAL DE OBRA PUBLICA	\$ -	\$ 7,656,961	\$ 2,949,042	\$ 2,949,042	\$ 2,949,042	- SI	ACTIVIDAD	GESTION DE PAGO DE REFRENDO DE EJERCICIOS ANTERIORES	PORCENTAJE DE AVANCE EN EL PAGO DE ESTIMACIONES PROGRAMADAS	ACTIVIDAD	% DE AVANCE = ( ESTIMACIONES PAGADAS / TOTAL DE ESTIMACIONES PROGRAMADAS ) * 100	NO DEFINIDAS	16506086.35	40	40			NO DEFINIDA/NO DEFINIDAS	Porcentual				
K	100190	LABORATORIO VERIFICADOR	2. DESARROLLO SOCIAL	DIRECCION GENERAL DE OBRA PUBLICA	\$ 2,000,000	\$ 3,892,565	\$ 1,343,274	\$ 1,343,274	\$ 1,343,274	- SI	FIN	PRUEBAS DE LABORATORIO DURANTE LA EJECUCION DE LA OBRA REALIZADAS	PRUEBAS DE LABORATORIO DURANTE LA EJECUCION DE LA OBRA REALIZADAS	FIN	% Avance = ( Contratos de servicios de Laboratorio realizados/ Total de contratos de servicios de Laboratorio requeridos ) *100	NO DEFINIDAS	0	0	0			NO DEFINIDA/NO DEFINIDAS	Porcentual				
K	100190	LABORATORIO VERIFICADOR	2. DESARROLLO SOCIAL	DIRECCION GENERAL DE OBRA PUBLICA	\$ 2,000,000	\$ 3,892,565	\$ 1,343,274	\$ 1,343,274	\$ 1,343,274	- SI	PROPOSITO	PRUEBAS DE LABORATORIO DURANTE LA EJECUCION DE LA OBRA REALIZADAS	PRUEBAS DE LABORATORIO DURANTE LA EJECUCION DE LA OBRA REALIZADAS	PROPOSITO	% Avance = ( Contratos de servicios de Laboratorio realizados/ Total de contratos de servicios de Laboratorio requeridos ) *100	NO DEFINIDAS	0	0	0			NO DEFINIDA/NO DEFINIDAS	Porcentual				
K	100190	LABORATORIO VERIFICADOR	2. DESARROLLO SOCIAL	DIRECCION GENERAL DE OBRA PUBLICA	\$ 2,000,000	\$ 3,892,565	\$ 1,343,274	\$ 1,343,274	\$ 1,343,274	- SI	COMPONENTES	PRUEBAS DE LABORATORIO DURANTE LA EJECUCION DE LA OBRA REALIZADAS	PORCENTAJE DE AVANCE EN LA CONTRATACION DE LA REALIZACION DE PRUEBAS DE LABORATORIO	COMPONENTES	% Avance = ( Contratos de servicios de Laboratorio realizados/ Total de contratos de servicios de Laboratorio requeridos ) *100	NO DEFINIDAS	952287.27	49.98	49.98			NO DEFINIDA/NO DEFINIDAS	Porcentual				
K	100190	LABORATORIO VERIFICADOR	2. DESARROLLO SOCIAL	DIRECCION GENERAL DE OBRA PUBLICA	\$ -	\$ 1,892,565	\$ 892,565	\$ 892,565	\$ 892,565	- SI	ACTIVIDAD	LABORATORIO VERIFICADOR	LABORATORIO VERIFICADOR	ACTIVIDAD	LABORATORIO VERIFICADOR	NO DEFINIDA	NO DEFINIDAS	0	0	0			NO DEFINIDA/NO DEFINIDAS	Porcentual			

Municipio de León  
INDICADORES DE RESULTADOS  
DEL 1 DE ENERO AL 30 DE JUNIO

PROGRAMA O PROYECTO DE INVERSIÓN		Presupuesto del programa presupuestario								MIR		Indicadores		Resultado									
N° Programa acorde al CONAC	Proyecto presupuestario	Nombre del programa presupuestario	Clasificación funcional del gasto a que corresponde el programa presupuestario	Nombre de la dependencia o entidad que lo ejecuta	Aprobado	Modificado	Devengado	Ejercido	Pagado	Cuenta con MIR (SI/NO)	Nivel de la MIR del programa	Descripción del resumen narrativo (FIN, Proósito, componentes y actividades)	Nombre del indicador	Nivel de la MIR al que corresponde el indicador	Fórmula de cálculo	Descripción de variables de la fórmula	Meta del Indicador Programada	Meta del indicador Modificada	Meta del indicador alcanzada	Valor del numerador de la fórmula	Valor del denominador de la fórmula	Unidad de medida de las variables del indicador	
1	2	3	4	5	6	7	8	9	10	11	12	13	14	15	16	17	18	19	20	21	22	23	
K	100190	LABORATORIO VERIFICADOR	2. DESARROLLO SOCIAL	DIRECCION GENERAL DE OBRA PUBLICA	\$ 2,000,000	\$ 2,000,000	\$ 450,710	\$ 450,710	\$ 450,710		12	ACTIVIDAD	GESTION DE RECURSOS PARA LA CONTRATACION DE SERVICIOS DE LABORATORIO VERIFICADOR	ACTIVIDAD	% Avance = ( Recursos Ministrados/ Total de recursos gestionados)*100	NO DEFINIDAS	5302128.74	49.98	49.98	NO DEFINIDA	NO DEFINIDA	Porcentual	
K	100191	MANTENIMIENTO URBANO	2. DESARROLLO SOCIAL	DIRECCION GENERAL DE OBRA PUBLICA	\$ -	\$ 19,320,268	\$ 18,379,743	\$ 18,379,743	\$ 18,379,743	SI	12	FIN	EL MUNICIPIO CUENTA CON INFRAESTRUCTURA SUFICIENTE FIN MEDIANTE LA EFICIENTE GENERACION DE LA MISMA, PARA EL DESARROLLO INTEGRAL DE LOS HABITANTES	ACTIVIDAD	VARIAION PORCENTUAL DE MANTENIMIENTOS A LA INFRAESTRUCTURA URBANA = (MANTENIMIENTO A LA INFRAESTRUCTURA URBANA ACTUAL - MANTENIMIENTO A LA INFRAESTRUCTURA URBANA ANTERIOR) * 100	NO DEFINIDAS	0	0	0	NO DEFINIDA	NO DEFINIDA	Porcentual	
K	100191	MANTENIMIENTO URBANO	2. DESARROLLO SOCIAL	DIRECCION GENERAL DE OBRA PUBLICA	\$ -	\$ 19,320,268	\$ 18,379,743	\$ 18,379,743	\$ 18,379,743	SI	12	PROPOSITO	EL MUNICIPIO CUENTA CON INFRAESTRUCTURA SUFICIENTE Y ADECUADA MEDIANTE LA EFICIENTE GENERACION DE LA MISMA, PARA EL DESARROLLO INTEGRAL DE LOS HABITANTES	PROPOSITO	VARIAION PORCENTUAL DE MANTENIMIENTOS A LA INFRAESTRUCTURA URBANA = (MANTENIMIENTO A LA INFRAESTRUCTURA URBANA ACTUAL - MANTENIMIENTO A LA INFRAESTRUCTURA URBANA ANTERIOR) * 100	NO DEFINIDAS	0	0	0	NO DEFINIDA	NO DEFINIDA	Porcentual	
K	100191	MANTENIMIENTO URBANO	2. DESARROLLO SOCIAL	DIRECCION GENERAL DE OBRA PUBLICA	\$ -	\$ 19,320,268	\$ 18,379,743	\$ 18,379,743	\$ 18,379,743	SI	12	COMPONENTES	ACCIONES TENDIENTES A MEJORAR LA IMAGEN URBANA INTEGRAL DE LA CIUDAD REALIZADAS	COMPONENTES	% DE AVANCE EN LA CONTRATACION DE OBRAS DE MANTENIMIENTO URBANO = ( OBRAS CONTRATADAS / TOTAL DE OBRAS PROGRAMADAS)	NO DEFINIDAS	7445946.42	40	40	NO DEFINIDA	NO DEFINIDA	Porcentual	
K	100191	MANTENIMIENTO URBANO	2. DESARROLLO SOCIAL	DIRECCION GENERAL DE OBRA PUBLICA	\$ -	\$ 15,513,739	\$ 15,510,265	\$ 15,510,265	\$ 15,510,265	SI	12	ACTIVIDAD	ACCIONES TENDIENTES A MEJORAR LA IMAGEN URBANA INTEGRAL DE LA CIUDAD REALIZADAS	ACTIVIDAD	% DE AVANCE EN LA CONTRATACION DE OBRAS DE MANTENIMIENTO URBANO = ( OBRAS CONTRATADAS / TOTAL DE OBRAS PROGRAMADAS)	NO DEFINIDAS	6204653.28	40	40	NO DEFINIDA	NO DEFINIDA	Porcentual	
K	100191	MANTENIMIENTO URBANO	2. DESARROLLO SOCIAL	DIRECCION GENERAL DE OBRA PUBLICA	\$ -	\$ 3,806,529	\$ 2,869,478	\$ 2,869,478	\$ 2,869,478	SI	12	ACTIVIDAD	GESTION DE PAGO DE REFERENDO DE EJERCICIOS ANTERIORES	ACTIVIDAD	% DE AVANCE = ( ESTIMACIONES PAGADAS / TOTAL DE ESTIMACIONES PROGRAMADAS ) * 100	NO DEFINIDAS	12414962.14	40	40	NO DEFINIDA	NO DEFINIDA	Porcentual	
K	100192	MANTENIMIENTO VIAL	2. DESARROLLO SOCIAL	DIRECCION GENERAL DE OBRA PUBLICA	\$ -	\$ 39,420	\$ 39,420	\$ 39,420	\$ 39,420	SI	12	FIN	LA CIUDADANIA CUENTA CON INFRAESTRUCTURA VIAL Y URBANA (ALUMBRADO PUBLICO, VIALIDADES Y ESPACIOS PUBLICOS) EN BUENAS CONDICIONES.	FIN	VARIAION PORCENTUAL = (MANTENIMIENTO A LA INFRAESTRUCTURA VIAL Y URBANA EN EL AÑO ACTUAL / MANTENIMIENTO A LA INFRAESTRUCTURA VIAL Y URBANA EN EL AÑO ANTERIOR) * 100	NO DEFINIDAS	0	0	0	NO DEFINIDA	NO DEFINIDA	Porcentual	
K	100192	MANTENIMIENTO VIAL	2. DESARROLLO SOCIAL	DIRECCION GENERAL DE OBRA PUBLICA	\$ -	\$ 39,420	\$ 39,420	\$ 39,420	\$ 39,420	SI	12	PROPOSITO	LA CIUDADANIA CUENTA CON INFRAESTRUCTURA VIAL Y URBANA (ALUMBRADO PUBLICO, VIALIDADES Y ESPACIOS PUBLICOS) EN BUENAS CONDICIONES.	PROPOSITO	VARIAION PORCENTUAL DE MANTENIMIENTO A LA INFRAESTRUCTURA VIAL Y URBANA = (MANTENIMIENTO A LA INFRAESTRUCTURA VIAL Y URBANA EN EL AÑO ACTUAL / MANTENIMIENTO A LA INFRAESTRUCTURA VIAL Y URBANA EN EL AÑO ANTERIOR) * 100	NO DEFINIDAS	0	0	0	NO DEFINIDA	NO DEFINIDA	Porcentual	
K	100192	MANTENIMIENTO VIAL	2. DESARROLLO SOCIAL	DIRECCION GENERAL DE OBRA PUBLICA	\$ -	\$ 39,420	\$ 39,420	\$ 39,420	\$ 39,420	SI	12	COMPONENTES	MANTENIMIENTO MENOR DE VALIDADES REALIZADO	COMPONENTES	PORCENTAJE DE AVANCE EN EL MANTENIMIENTO MENOR DE VALIDADES	NO DEFINIDAS	157681.04	100	100	NO DEFINIDA	NO DEFINIDA	Porcentual	
K	100192	MANTENIMIENTO VIAL	2. DESARROLLO SOCIAL	DIRECCION GENERAL DE OBRA PUBLICA	\$ -	\$ 39,420	\$ 39,420	\$ 39,420	\$ 39,420	SI	12	ACTIVIDAD	GESTION DE PAGO DE REFERENDO DE EJERCICIOS ANTERIORES	ACTIVIDAD	% DE AVANCE = ( ESTIMACIONES PAGADAS / TOTAL DE ESTIMACIONES PROGRAMADAS ) * 100	NO DEFINIDAS	157681.04	100	100	NO DEFINIDA	NO DEFINIDA	Porcentual	
K	100193	OBRA INSTITUCIONAL	2. DESARROLLO SOCIAL	DIRECCION GENERAL DE OBRA PUBLICA	\$ 7,500,000	\$ 183,316,796	\$ 49,172,039	\$ 49,172,039	\$ 49,172,039	SI	12	FIN	DAR CONTINUIDAD A LAS ACCIONES DE MANTENIMIENTO INTEGRAL A LA INFRAESTRUCTURA VIAL Y URBANA (ALUMBRADO PUBLICO, VIALIDADES Y ESPACIOS PUBLICOS), A FIN DE OFRECER UN MEJOR SERVICIO Y ATENDER DE MANERA EFICIENTE LAS NECESIDADES CIUDADANAS.	FIN	VARIAION PORCENTUAL DE ACCIONES ESTRATEGICAS = (ACCIONES ESTRATEGICAS NO CONTENPLADAS EN PROGRAMA DE GOBIERNO EN EL AÑO ACTUAL / ACCIONES ESTRATEGICAS NO CONTENPLADAS EN PROGRAMA DE GOBIERNO EN EL AÑO ANTERIOR) * 100	NO DEFINIDAS	0	0	0	NO DEFINIDA	NO DEFINIDA	Porcentual	
K	100193	OBRA INSTITUCIONAL	2. DESARROLLO SOCIAL	DIRECCION GENERAL DE OBRA PUBLICA	\$ 7,500,000	\$ 183,316,796	\$ 49,172,039	\$ 49,172,039	\$ 49,172,039	SI	12	PROPOSITO	DAR CONTINUIDAD A LAS ACCIONES DE MANTENIMIENTO INTEGRAL A LA INFRAESTRUCTURA VIAL Y URBANA (ALUMBRADO PUBLICO, VIALIDADES Y ESPACIOS PUBLICOS), A FIN DE OFRECER UN MEJOR SERVICIO Y ATENDER DE MANERA EFICIENTE LAS NECESIDADES CIUDADANAS.	PROPOSITO	VARIAION EN LAS ACCIONES ESTRATEGICAS NO CONTENPLADAS EN EL PROGRAMA DE GOBIERNO REALIZADAS EN EL MUNICIPIO DE LEON.	NO DEFINIDAS	0	0	0	NO DEFINIDA	NO DEFINIDA	Porcentual	
K	100193	OBRA INSTITUCIONAL	2. DESARROLLO SOCIAL	DIRECCION GENERAL DE OBRA PUBLICA	\$ -	\$ 4,673,990	\$ -	\$ -	\$ -	SI	12	COMPONENTES	DAR CONTINUIDAD A LAS ACCIONES DE MANTENIMIENTO INTEGRAL A LA INFRAESTRUCTURA VIAL Y URBANA (ALUMBRADO PUBLICO, VIALIDADES Y ESPACIOS PUBLICOS), A FIN DE OFRECER UN MEJOR SERVICIO Y ATENDER DE MANERA EFICIENTE LAS NECESIDADES CIUDADANAS.	COMPONENTES	VARIAION PORCENTUAL DE ACCIONES ESTRATEGICAS = (ACCIONES ESTRATEGICAS NO CONTENPLADAS EN PROGRAMA DE GOBIERNO EN EL AÑO ACTUAL / ACCIONES ESTRATEGICAS NO CONTENPLADAS EN PROGRAMA DE GOBIERNO EN EL AÑO ANTERIOR) * 100	NO DEFINIDAS	4673590.26	0	0	0	NO DEFINIDA	NO DEFINIDA	Porcentual
K	100193	OBRA INSTITUCIONAL	2. DESARROLLO SOCIAL	DIRECCION GENERAL DE OBRA PUBLICA	\$ 7,500,000	\$ 178,643,205	\$ 49,172,039	\$ 49,172,039	\$ 49,172,039	SI	12	COMPONENTES	OBRAS PRIORITARIAS DE URBANIZACION Y EDIFICACION CONTARTADAS	COMPONENTES	PORCENTAJE DE AVANCE EN LA CONTRATACION DE OBRAS PRIORITARIAS QUE NO SE ENCUENTRAN INCLUIDAS EN PROGRAMA DE GOBIERNO	NO DEFINIDAS	333089521.9	49.98	49.98	NO DEFINIDA	NO DEFINIDA	Porcentual	
K	100193	OBRA INSTITUCIONAL	2. DESARROLLO SOCIAL	DIRECCION GENERAL DE OBRA PUBLICA	\$ 7,500,000	\$ 9,958,010	\$ 4,259,786	\$ 4,259,786	\$ 4,259,786	SI	12	ACTIVIDAD	OBRAS PRIORITARIAS DE URBANIZACION Y EDIFICACION CONTARTADAS	ACTIVIDAD	% Avance = ( Contratos de Obra de acciones prioritarias no incluidas en Programa de Gobierno realizados / Total de acciones prioritarias no incluidas en Programa de Gobierno solicitadas)*100	NO DEFINIDAS	30237368.8	49.98	49.98	NO DEFINIDA	NO DEFINIDA	Porcentual	
K	100193	OBRA INSTITUCIONAL	2. DESARROLLO SOCIAL	DIRECCION GENERAL DE OBRA PUBLICA	\$ -	\$ 27,338,997	\$ 13,791,743	\$ 13,791,743	\$ 13,791,743	SI	12	ACTIVIDAD	GESTION DE RECURSOS PARA LA CONTRATACION DE ACCIONES DE OBRA INSTITUCIONAL	ACTIVIDAD	PORCENTAJE DE AVANCE EN LA GESTION DE RECURSOS PARA OBRA INSTITUCIONAL	NO DEFINIDAS	68714226.41	49.98	49.98	NO DEFINIDA	NO DEFINIDA	Porcentual	
K	100193	OBRA INSTITUCIONAL	2. DESARROLLO SOCIAL	DIRECCION GENERAL DE OBRA PUBLICA	\$ -	\$ 51,346,198	\$ 16,668,502	\$ 16,668,502	\$ 16,668,502	SI	12	ACTIVIDAD	GESTION DE PAGO DE REFERENDO DE EJERCICIOS ANTERIORES	ACTIVIDAD	PORCENTAJE DE AVANCE EN EL PAGO DE ESTIMACIONES	NO DEFINIDAS	101351706.6	40	40	NO DEFINIDA	NO DEFINIDA	Porcentual	
K	100193	OBRA INSTITUCIONAL	2. DESARROLLO SOCIAL	DIRECCION GENERAL DE OBRA PUBLICA	\$ -	\$ 90,000,000	\$ 14,452,007	\$ 14,452,007	\$ 14,452,007	SI	12	ACTIVIDAD	GESTION DE RECURSOS PARA LA CONTRATACION DE ACCIONES DE OBRA 1RA ETAPA DE LA OBRA CALLE IGNACIO ALTAMIRANO	ACTIVIDAD	PORCENTAJE DE AVANCE EN EL PAGO DE ESTIMACIONES	NO DEFINIDAS	133560022.2	0	0	NO DEFINIDA	NO DEFINIDA	Porcentual	
K	100194	PROYECTOS EJECUTIVOS DIVERSOS	1. GOBIERNO	DIRECCION GENERAL DE OBRA PUBLICA	\$ 15,000,000	\$ 61,726,379	\$ 13,042,742	\$ 13,042,742	\$ 13,042,742	SI	12	FIN	DAR CONTINUIDAD A LAS ACCIONES DE MANTENIMIENTO INTEGRAL A LA INFRAESTRUCTURA VIAL Y URBANA (ALUMBRADO PUBLICO, VIALIDADES Y ESPACIOS PUBLICOS), A FIN DE OFRECER UN MEJOR SERVICIO Y ATENDER DE MANERA EFICIENTE LAS NECESIDADES CIUDADANAS.	FIN	VARIAION PORCENTUAL DE PROYECTOS EJECUTIVOS = (( VARIACION DE PROYECTOS EJECUTIVOS REALIZADOS EN EL AÑO ACTUAL / VARIACION DE PROYECTO EJECUTIVOS REALIZADOS EN EL AÑO ANTERIOR ) * 100	NO DEFINIDAS	0	0	0	NO DEFINIDA	NO DEFINIDA	Porcentual	
K	100194	PROYECTOS EJECUTIVOS DIVERSOS	1. GOBIERNO	DIRECCION GENERAL DE OBRA PUBLICA	\$ 15,000,000	\$ 61,726,379	\$ 13,042,742	\$ 13,042,742	\$ 13,042,742	SI	12	PROPOSITO	DAR CONTINUIDAD A LAS ACCIONES DE MANTENIMIENTO INTEGRAL A LA INFRAESTRUCTURA VIAL Y URBANA (ALUMBRADO PUBLICO, VIALIDADES Y ESPACIOS PUBLICOS), A FIN DE OFRECER UN MEJOR SERVICIO Y ATENDER DE MANERA EFICIENTE LAS NECESIDADES CIUDADANAS.	PROPOSITO	VARIAION PORCENTUAL DE ELABORACION DE PROYECTOS DIVERSOS	NO DEFINIDAS	0	0	0	NO DEFINIDA	NO DEFINIDA	Porcentual	
K	100194	PROYECTOS EJECUTIVOS DIVERSOS	1. GOBIERNO	DIRECCION GENERAL DE OBRA PUBLICA	\$ 15,000,000	\$ 61,726,379	\$ 13,042,742	\$ 13,042,742	\$ 13,042,742	SI	12	COMPONENTES	PROYECTOS EJECUTIVOS DIVERSOS REALIZADOS	COMPONENTES	% Avance = ( Contratos de Proyectos Ejecutivos realizados / Total de contratos de Proyectos Ejecutivos solicitados)*100	NO DEFINIDAS	115854603.9	49.98	49.98	NO DEFINIDA	NO DEFINIDA	Porcentual	
K	100194	PROYECTOS EJECUTIVOS DIVERSOS	1. GOBIERNO	DIRECCION GENERAL DE OBRA PUBLICA	\$ 15,000,000	\$ 15,032,710	\$ 833,361	\$ 833,361	\$ 833,361	SI	12	ACTIVIDAD	GESTION DE RECURSOS PARA LA CONTRATACION DE PROYECTOS EJECUTIVOS DIVERSOS	ACTIVIDAD	% Avance = ( Recursos Ministrados/ Total de recursos gestionados)*100	NO DEFINIDAS	3253792.31	49.98	49.98	NO DEFINIDA	NO DEFINIDA	Porcentual	
K	100194	PROYECTOS EJECUTIVOS DIVERSOS	1. GOBIERNO	DIRECCION GENERAL DE OBRA PUBLICA	\$ -	\$ 45,762,850	\$ 11,833,936	\$ 11,833,936	\$ 11,833,936	SI	12	ACTIVIDAD	GESTION DE PAGO DE REFERENDO DE EJERCICIOS ANTERIORES	ACTIVIDAD	% DE AVANCE = (ESTIMACIONES PAGADAS / TOTAL DE ESTIMACIONES PROGRAMADAS ) * 100	NO DEFINIDAS	81264657.29	40	40	NO DEFINIDA	NO DEFINIDA	Porcentual	

Municipio de Leon  
INDICADORES DE RESULTADOS  
DEL 1 DE ENERO AL 30 DE JUNIO

PROGRAMA O PROYECTO DE INVERSIÓN											MIR		Indicadores					Resultado					
N° Programa CONEC	Proyecto Presupuestario	Nombre del programa presupuestario	Clasificación funcional del proyecto que corresponde al programa presupuestario	Nombre de la dependencia o entidad que lo ejecuta	Presupuesto del programa presupuestario					Cuenta con MIR (SI/NO)	Nivel de la MIR del programa	Descripción del resumen narrativo (FIN, Propósito, componentes y actividades)	Nombre del indicador	Nivel de la MIR al que corresponde el Indicador	Fórmula de cálculo	Descripción de variables de la fórmula	Meta del Indicador Programada	Meta del Indicador Modificada	Meta del Indicador A alcanzadas	Valor del numerador de la fórmula	Valor del denominador de la fórmula	Unidad de medida de las variables del indicador	
					Aprobado	Modificado	Devengado	Ejercido	Pagado														14
K	100194	PROYECTOS EJECUTIVOS DIVERSOS	1. GOBIERNO	DIRECCION GENERAL DE ARCHIVOS	\$ -	\$ -	\$ 812,399	\$ 375,445	\$ 375,445	\$ 375,445	SI	ACTIVIDAD	GESTION DE PAGO DE REFERENDO DE EJERCICIOS ANTERIORES DEL CONTRATO. PROYECTO EJECUTIVO DE RESTAURACION DEL ARCHIVO HISTORICO MUNICIPAL CALLE JUSTO SIERRA ANTRAGIA EXCARCEL DE MUJERES ZONA CONTROL LEON.	14	15	16	17	18	19	20	21	22	23
K	100194	PROYECTOS EJECUTIVOS DIVERSOS	1. GOBIERNO	DIRECCION GENERAL DE RECURSOS MATERIALES Y SERVICIOS GENERALES	\$ -	\$ 118,420	\$ -	\$ -	\$ -	\$ -	SI	ACTIVIDAD	GESTION DE PAGO DE REFERENDO DE EJERCICIOS ANTERIORES. PROYECTO EJECUTIVO PARA REPARACION Y REFORZAMIENTO ESTRUCTURAL DE BODEGA EN LA DIRECCION DE RECURSOS MATERIALES	14	15	16	17	18	19	20	21	22	23
K	100195	REMEDIACIONES	1. GOBIERNO	DIRECCION GENERAL DE OBRA PUBLICA	\$ 1,500,000	\$ 2,973,845	\$ 1,179,238	\$ 1,179,238	\$ 1,179,238	\$ 1,179,238	SI	FIN	DAR CONTINUIDAD A LAS ACCIONES DE MANTENIMIENTO INTEGRAL A LA INFRAESTRUCTURA VIAL Y URBANA (ALUMBRADO PUBLICO, VIALIDADES Y ESPACIOS PUBLICOS), A FIN DE OFRECER UN MEJOR SERVICIO Y ATENDER DE MANERA EFICIENTE LAS NECESIDADES CIUDADANAS.	14	15	16	17	18	19	20	21	22	23
K	100195	REMEDIACIONES	1. GOBIERNO	DIRECCION GENERAL DE OBRA PUBLICA	\$ 1,500,000	\$ 2,973,845	\$ 1,179,238	\$ 1,179,238	\$ 1,179,238	\$ 1,179,238	SI	PROPOSITO	DAR CONTINUIDAD A LAS ACCIONES DE MANTENIMIENTO INTEGRAL A LA INFRAESTRUCTURA VIAL Y URBANA (ALUMBRADO PUBLICO, VIALIDADES Y ESPACIOS PUBLICOS), A FIN DE OFRECER UN MEJOR SERVICIO Y ATENDER DE MANERA EFICIENTE LAS NECESIDADES CIUDADANAS.	14	15	16	17	18	19	20	21	22	23
K	100195	REMEDIACIONES	1. GOBIERNO	DIRECCION GENERAL DE OBRA PUBLICA	\$ 1,500,000	\$ 2,973,845	\$ 1,179,238	\$ 1,179,238	\$ 1,179,238	\$ 1,179,238	SI	COMPONENTES	ACCIONES DE REMEDIACION (MITIGACION DE IMPACTO AMBIENTAL) CONTRATADAS	14	15	16	17	18	19	20	21	22	23
K	100195	REMEDIACIONES	1. GOBIERNO	DIRECCION GENERAL DE OBRA PUBLICA	\$ 1,500,000	\$ 1,500,000	\$ -	\$ -	\$ -	\$ -	SI	ACTIVIDAD	GESTION DE RECURSOS PARA LA CONTRATACION DE ACCIONES DE	14	15	16	17	18	19	20	21	22	23
K	100195	REMEDIACIONES	1. GOBIERNO	DIRECCION GENERAL DE OBRA PUBLICA	\$ -	\$ 1,473,845	\$ 1,179,238	\$ 1,179,238	\$ 1,179,238	\$ 1,179,238	SI	ACTIVIDAD	GESTION DE PAGO DE REFERENDO DE EJERCICIOS ANTERIORES	14	15	16	17	18	19	20	21	22	23
K	100196	GASTOS INDIRECTOS DE RAMO 33	2. DESARROLLO SOCIAL	DIRECCION GENERAL DE OBRA PUBLICA	\$ 7,314,170	\$ 7,314,170	\$ 426,293	\$ 426,293	\$ 426,293	\$ 426,293	SI	FIN	CONTRATOS DE SUPERVISION EXTERNA PARA CONTRATOS DE SUPERVISION EXTERNA PARA OBRAS CON OBRAS CON RECURSO DE RAMO 33 REALIZADOS	14	15	16	17	18	19	20	21	22	23
K	100196	GASTOS INDIRECTOS DE RAMO 33	2. DESARROLLO SOCIAL	DIRECCION GENERAL DE OBRA PUBLICA	\$ 7,314,170	\$ 7,314,170	\$ 426,293	\$ 426,293	\$ 426,293	\$ 426,293	SI	PROPOSITO	CONTRATOS DE SUPERVISION EXTERNA PARA CONTRATOS DE SUPERVISION EXTERNA PARA OBRAS CON OBRAS CON RECURSO DE RAMO 33 REALIZADOS	14	15	16	17	18	19	20	21	22	23
K	100196	GASTOS INDIRECTOS DE RAMO 33	2. DESARROLLO SOCIAL	DIRECCION GENERAL DE OBRA PUBLICA	\$ 7,314,170	\$ 7,314,170	\$ 426,293	\$ 426,293	\$ 426,293	\$ 426,293	SI	COMPONENTES	CONTRATOS DE SUPERVISION EXTERNA PARA CONTRATOS DE SUPERVISION EXTERNA PARA OBRAS CON OBRAS CON RECURSO DE RAMO 33 REALIZADOS	14	15	16	17	18	19	20	21	22	23
K	100196	GASTOS INDIRECTOS DE RAMO 33	2. DESARROLLO SOCIAL	DIRECCION GENERAL DE OBRA PUBLICA	\$ 7,314,170	\$ 7,314,170	\$ 426,293	\$ 426,293	\$ 426,293	\$ 426,293	SI	ACTIVIDAD	GESTION DE RECURSOS DE RAMO 33 PARA LA CONTRATACION DE ACCIONES DE SUPERVISION EXTERNA PARA SUPERVISION EXTERNA DE RAMO 33	14	15	16	17	18	19	20	21	22	23
K	100197	PROGRAMA FEDERAL U07 FORTASEG 2019	1. GOBIERNO	DIRECCION GENERAL DE GESTION AMBIENTAL	\$ -	\$ 43,712,256	\$ 4,622,261	\$ 4,622,261	\$ 4,622,261	\$ 4,622,261	SI	FIN	PROMOVER LA JUSTICIA, LA LEGALIDAD Y LA PAZ SOCIAL, QUE GARANTICE EL EJERCICIO DEL ESTADO DE DERECHO BAJO UN MODELO DE SEGURIDAD CIVICA Y COLABORATIVA, DONDE LA SOCIEDAD SEA CORRESPONSABLE DE LA TRANQUILIDAD Y EL BIENESTAR SOCIAL, A TRAVES DE LA INCLUSIÓN, LA CULTURA DE LA PAZ, EL RESCATE DE VALORES Y LA INTEGRACION FAMILIAR.	14	15	16	17	18	19	20	21	22	23
K	100197	PROGRAMA FEDERAL U07 FORTASEG 2019	1. GOBIERNO	DIRECCION GENERAL DE GESTION AMBIENTAL	\$ -	\$ 43,712,256	\$ 4,622,261	\$ 4,622,261	\$ 4,622,261	\$ 4,622,261	SI	PROPOSITO	LA POBLACION DEL MUNICIPIO DE LEON, ESTA FAVORECIDA POR LA IMPLEMENTACION DE UN NUEVO MODELO DE SEGURIDAD CIVICA, QUE BRINDE UNA ATENCION POLICIAL MAS CERCANA AL CIUDADANO Y CON UNA MEJOR COBERTURA QUE PERMITA UNA MAYOR CAPACIDAD DE REACCION	14	15	16	17	18	19	20	21	22	23
K	100197	PROGRAMA FEDERAL U07 FORTASEG 2019	1. GOBIERNO	SECRETARIA DE SEGURIDAD PUBLICA	\$ -	\$ 5,381,600	\$ 4,622,261	\$ 4,622,261	\$ 4,622,261	\$ 4,622,261	SI	COMPONENTES	EQUIPAMIENTO DE DEFENSA Y SEGURIDAD PARA LOS ELEMENTOS DE LA SECRETARIA DE SEGURIDAD PUBLICA, ADQUIRIDOS.	14	15	16	17	18	19	20	21	22	23
E	100197	PROGRAMA FEDERAL U07 FORTASEG 2019	1. GOBIERNO	SECRETARIA DE SEGURIDAD PUBLICA	\$ -	\$ 2,860,000	\$ 2,311,131	\$ 2,311,131	\$ 2,311,131	\$ 2,311,131	SI	ACTIVIDAD	ADQUISICION DE MUNICIONES Y CARGADORES PARA LOS ELEMENTOS DE	14	15	16	17	18	19	20	21	22	23
E	100197	PROGRAMA FEDERAL U07 FORTASEG 2019	1. GOBIERNO	SECRETARIA DE SEGURIDAD PUBLICA	\$ -	\$ 2,921,600	\$ 2,311,131	\$ 2,311,131	\$ 2,311,131	\$ 2,311,131	SI	ACTIVIDAD	ADQUISICION DE ARMAS LARGA PARA LOS ELEMENTOS DE SEGURIDAD PUBLICA	14	15	16	17	18	19	20	21	22	23
K	100197	PROGRAMA FEDERAL U07 FORTASEG 2019	1. GOBIERNO	SECRETARIA DE SEGURIDAD PUBLICA	\$ -	\$ -	\$ -	\$ -	\$ -	\$ -	SI	COMPONENTES	ALTO DESARROLLO, PROFESIONALIZACION Y CERTIFICACION POLICIAL	14	15	16	17	18	19	20	21	22	23
K	100197	PROGRAMA FEDERAL U07 FORTASEG 2019	1. GOBIERNO	SECRETARIA DE SEGURIDAD PUBLICA	\$ -	\$ -	\$ -	\$ -	\$ -	\$ -	SI	ACTIVIDAD	REESTRUCTURACION Y HOMOLOGACION SALARIAL DE LOS ELEMENTOS POLICIALES	14	15	16	17	18	19	20	21	22	23
K	100197	PROGRAMA FEDERAL U07 FORTASEG 2019	1. GOBIERNO	SECRETARIA DE SEGURIDAD PUBLICA	\$ -	\$ 10,010,056	\$ -	\$ -	\$ -	\$ -	SI	COMPONENTES	SUFICIENTE CONOCIMIENTO EN PREVENCIÓN SOCIAL DE LA VIOLENCIA Y LA DELINCUENCIA CON PARTICIPACION CIUDADANA	14	15	16	17	18	19	20	21	22	23
K	100197	PROGRAMA FEDERAL U07 FORTASEG 2019	1. GOBIERNO	SECRETARIA DE SEGURIDAD PUBLICA	\$ -	\$ -	\$ -	\$ -	\$ -	\$ -	SI	ACTIVIDAD	PROYECTOS DE PREVENCIÓN DE VIOLENCIA FAMILIAR Y DE GENERO, Y SU EVALUACION	14	15	16	17	18	19	20	21	22	23
E	100197	PROGRAMA FEDERAL U07 FORTASEG 2019	1. GOBIERNO	SECRETARIA DE SEGURIDAD PUBLICA	\$ -	\$ 10,010,056	\$ -	\$ -	\$ -	\$ -	SI	ACTIVIDAD	PROYECTOS DE PREVENCIÓN DE VIOLENCIA ESCOLAR Y SU EVALUACION	14	15	16	17	18	19	20	21	22	23
K	100197	PROGRAMA FEDERAL U07 FORTASEG 2019	1. GOBIERNO	SECRETARIA DE SEGURIDAD PUBLICA	\$ -	\$ 6,008,000	\$ -	\$ -	\$ -	\$ -	SI	COMPONENTES	ADQUISICIONES PROGRAMADAS DE AL ANEXO TECNICO PARA LA PREVENCIÓN SOCIAL DE LA VIOLENCIA Y LA DELINCUENCIA CON PARTICIPACION CIUDADANA	14	15	16	17	18	19	20	21	22	23
K	100197	PROGRAMA FEDERAL U07 FORTASEG 2019	1. GOBIERNO	SECRETARIA DE SEGURIDAD PUBLICA	\$ -	\$ -	\$ -	\$ -	\$ -	\$ -	SI	ACTIVIDAD	EVALUACIONES DE CONTROL Y CONFIANZA A ELEMENTOS DE NUEVO INGRESO	14	15	16	17	18	19	20	21	22	23
K	100197	PROGRAMA FEDERAL U07 FORTASEG 2019	1. GOBIERNO	SECRETARIA DE SEGURIDAD PUBLICA	\$ -	\$ -	\$ -	\$ -	\$ -	\$ -	SI	ACTIVIDAD	EVALUACIONES DE CONTROL Y CONFIANZA A ELEMENTOS DE NUEVO INGRESO REALIZADOS A ELEMENTOS ACTIVOS	14	15	16	17	18	19	20	21	22	23
K	100197	PROGRAMA FEDERAL U07 FORTASEG 2019	1. GOBIERNO	SECRETARIA DE SEGURIDAD PUBLICA	\$ -	\$ -	\$ -	\$ -	\$ -	\$ -	SI	COMPONENTES	ALTA PROFESIONALIZACION DE LAS INSTITUCIONES DE SEGURIDAD PUBLICA	14	15	16	17	18	19	20	21	22	23
K	100197	PROGRAMA FEDERAL U07 FORTASEG 2019	1. GOBIERNO	SECRETARIA DE SEGURIDAD PUBLICA	\$ -	\$ -	\$ -	\$ -	\$ -	\$ -	SI	ACTIVIDAD	FORMACION INICIAL PARA ELEMENTOS EN EL ACTIVO REALIZADA	14	15	16	17	18	19	20	21	22	23
K	100197	PROGRAMA FEDERAL U07 FORTASEG 2019	1. GOBIERNO	SECRETARIA DE SEGURIDAD PUBLICA	\$ -	\$ -	\$ -	\$ -	\$ -	\$ -	SI	ACTIVIDAD	TALLER INVESTIGACION CRIMINAL EN LOS PRIMEROS ACTOS DE REALIZADO	14	15	16	17	18	19	20	21	22	23
K	100197	PROGRAMA FEDERAL U07 FORTASEG 2019	1. GOBIERNO	SECRETARIA DE SEGURIDAD PUBLICA	\$ -	\$ -	\$ -	\$ -	\$ -	\$ -	SI	ACTIVIDAD	TALLER INVESTIGACION CRIMINAL EN LOS PRIMEROS ACTOS DE REALIZADO	14	15	16	17	18	19	20	21	22	23
K	100197	PROGRAMA FEDERAL U07 FORTASEG 2019	1. GOBIERNO	SECRETARIA DE SEGURIDAD PUBLICA	\$ -	\$ -	\$ -	\$ -	\$ -	\$ -	SI	ACTIVIDAD	TALLER LA FUNCION DEL PRIMER RESPONDIENTE Y LA CIENCIA FORENSE APLICADA EN EL LUGAR DE LOS HECHOS, REALIZADO	14	15	16	17	18	19	20	21	22	23
K	100197	PROGRAMA FEDERAL U07 FORTASEG 2019	1. GOBIERNO	SECRETARIA DE SEGURIDAD PUBLICA	\$ -	\$ -	\$ -																

Municipio de Leon  
INDICADORES DE RESULTADOS  
DEL 1 DE ENERO AL 30 DE JUNIO

PROGRAMA O PROYECTO DE INVERSIÓN		Presupuesto del programa presupuestario								MIR			Indicadores		Resultado								
Nº Programa acorde al CONAC	Nombre del programa presupuestario	Nombre del programa presupuestario	Clasificación funcional del punto y que corresponde al programa presupuestario	Nombre de la dependencia o entidad que lo ejecuta	Aprobado	Modificado	Derivado	Ejercido	Pagado	Cuenta con MIR (SI/NO)	Nivel de la MIR del programa	Descripción del resumen narrativo (FIN, Proósito, componentes y actividades)	Nombre del indicador	Nivel de la MIR al que corresponde el indicador	Fórmula de cálculo	Descripción de variables de la fórmula	Meta del Indicador Programada	Meta del indicador Modificada	Meta del indicador alcanzada	Valor del numerador de la fórmula	Valor del denominador de la fórmula	Unidad de medida de las variables del indicador	
1	2	3	4	5	6	7	8	9	10	11	12	13	14	15	16	17	18	19	20	21	22	23	
K	100197	PROGRAMA FEDERAL U007 FORTASEG 2019	1. GOBIERNO	SECRETARIA DE SEGURIDAD PUBLICA	-	-	-	-	-	SI	12	ACTIVIDAD	CAPACITACION LA POLICIA Y SU ACCION ANTE LA VICTIMA EN EL NUEVO SISTEMA DE JUSTICIA PENAL. REALIZADA	16	ACTIVIDAD	NDEANDEP*100	NO DEFINIDAS	0	0	0	NO DEFINIDA	NO DEFINIDAS	Número
K	100197	PROGRAMA FEDERAL U007 FORTASEG 2019	1. GOBIERNO	SECRETARIA DE SEGURIDAD PUBLICA	-	-	-	-	-	SI	12	ACTIVIDAD	CAPACITACION EN COMPETENCIAS BASICAS DE LA FUNCION POLICIAL. REALIZADA	16	ACTIVIDAD	NDEANDEP*100	NO DEFINIDAS	0	100	100	NO DEFINIDA	NO DEFINIDAS	Número
K	100197	PROGRAMA FEDERAL U007 FORTASEG 2019	1. GOBIERNO	SECRETARIA DE SEGURIDAD PUBLICA	-	-	-	-	-	SI	12	ACTIVIDAD	TALLER LA ACCION DE POLICIA EN JUICIO ORAL. REALIZADO	16	ACTIVIDAD	NDEANDEP*100	NO DEFINIDAS	0	0	0	NO DEFINIDA	NO DEFINIDAS	Número
K	100197	PROGRAMA FEDERAL U007 FORTASEG 2019	1. GOBIERNO	SECRETARIA DE SEGURIDAD PUBLICA	-	-	-	-	-	SI	12	ACTIVIDAD	DIFUSION INTERNA DE LA CONVOCATORIA PARA PROMOCION PARA POLICIA MUNICIPAL	16	ACTIVIDAD	ADIDEP*100	NO DEFINIDAS	0	100	0	NO DEFINIDA	NO DEFINIDAS	Número
K	100197	PROGRAMA FEDERAL U007 FORTASEG 2019	1. GOBIERNO	SECRETARIA DE SEGURIDAD PUBLICA	-	-	-	-	-	SI	12	ACTIVIDAD	DIFUSION EXTERNA DE LA CONVOCATORIA PARA POLICIA MUNICIPAL	16	ACTIVIDAD	ADIDEP*100	NO DEFINIDAS	0	0	0	NO DEFINIDA	NO DEFINIDAS	Porcentaje
K	100197	PROGRAMA FEDERAL U007 FORTASEG 2019	1. GOBIERNO	SECRETARIA DE SEGURIDAD PUBLICA	-	-	-	-	-	SI	12	ACTIVIDAD	FORMACION INICIAL PARA ASPIRANTES A ELEMENTOS DE SEGURIDAD REALIZADA	16	ACTIVIDAD	NDEANDEP*100	NO DEFINIDAS	0	0	0	NO DEFINIDA	NO DEFINIDAS	Porcentaje
K	100197	PROGRAMA FEDERAL U007 FORTASEG 2019	1. GOBIERNO	SECRETARIA DE SEGURIDAD PUBLICA	-	-	-	-	-	SI	12	ACTIVIDAD	CAPACITACION EN ATENCION A VICTIMAS REALIZADA	16	ACTIVIDAD	NDEANDEP*100	NO DEFINIDAS	0	0	0	NO DEFINIDA	NO DEFINIDAS	Número
E	100197	PROGRAMA FEDERAL U007 FORTASEG 2019	1. GOBIERNO	SECRETARIA DE SEGURIDAD PUBLICA	-	6,608,000	-	-	-	SI	12	ACTIVIDAD	ADQUISICIONES PROGRAMADAS DE ACUERDO AL ANEXO TECNICO PARA LA PROFESIONALIZACION DE LAS INSTITUCIONES DE SEGURIDAD PUBLICA	16	ACTIVIDAD	NEANSP*100	NO DEFINIDAS	668000	70	70	NO DEFINIDA	NO DEFINIDAS	Número
K	100197	PROGRAMA FEDERAL U007 FORTASEG 2019	1. GOBIERNO	SECRETARIA DE SEGURIDAD PUBLICA	-	21,664,400	-	-	-	SI	12	COMPONENTES	FORTALECIMIENTO DE PROGRAMAS PRIORITARIOS LOCALES DE LAS INSTITUCIONES DE SEGURIDAD PUBLICA DE IMPARTICION DE JUSTICIA.	16	ACTIVIDAD	ADARNADP*100	NO DEFINIDAS	21664400	0	0	NO DEFINIDA	NO DEFINIDAS	Número
K	100197	PROGRAMA FEDERAL U007 FORTASEG 2019	1. GOBIERNO	SECRETARIA DE SEGURIDAD PUBLICA	-	-	-	-	-	SI	12	ACTIVIDAD	ADQUISICION DE INSIGNIAS Y DIVISAS	16	ACTIVIDAD	NDIANDP*100	NO DEFINIDAS	0	0	0	NO DEFINIDA	NO DEFINIDAS	Número
K	100197	PROGRAMA FEDERAL U007 FORTASEG 2019	1. GOBIERNO	SECRETARIA DE SEGURIDAD PUBLICA	-	-	-	-	-	SI	12	ACTIVIDAD	ADQUISICION DE CHALECO BALISTICO	16	ACTIVIDAD	NDCANDP*100	NO DEFINIDAS	0	0	0	NO DEFINIDA	NO DEFINIDAS	Número
E	100197	PROGRAMA FEDERAL U007 FORTASEG 2019	1. GOBIERNO	SECRETARIA DE SEGURIDAD PUBLICA	-	4,227,100	-	-	-	SI	12	ACTIVIDAD	ADQUISICION DE ARMA LARGA	16	ACTIVIDAD	NDALANDLP*100	NO DEFINIDAS	4227100	0	0	NO DEFINIDA	NO DEFINIDAS	Número
K	100197	PROGRAMA FEDERAL U007 FORTASEG 2019	1. GOBIERNO	SECRETARIA DE SEGURIDAD PUBLICA	-	-	-	-	-	SI	12	ACTIVIDAD	ADQUISICION DE FORNITURA	16	ACTIVIDAD	NDFANDFP*100	NO DEFINIDAS	0	0	0	NO DEFINIDA	NO DEFINIDAS	Número
K	100197	PROGRAMA FEDERAL U007 FORTASEG 2019	1. GOBIERNO	SECRETARIA DE SEGURIDAD PUBLICA	-	-	-	-	-	SI	12	ACTIVIDAD	ADQUISICION DE CASCO PARA CICLISTA	16	ACTIVIDAD	NDCANDP*100	NO DEFINIDAS	0	0	0	NO DEFINIDA	NO DEFINIDAS	Número
K	100197	PROGRAMA FEDERAL U007 FORTASEG 2019	1. GOBIERNO	SECRETARIA DE SEGURIDAD PUBLICA	-	-	-	-	-	SI	12	ACTIVIDAD	ADQUISICION DE PANTALON	16	ACTIVIDAD	NDPANDP*100	NO DEFINIDAS	0	0	0	NO DEFINIDA	NO DEFINIDAS	Número
K	100197	PROGRAMA FEDERAL U007 FORTASEG 2019	1. GOBIERNO	SECRETARIA DE SEGURIDAD PUBLICA	-	-	-	-	-	SI	12	ACTIVIDAD	ADQUISICION DE CASCO PARA MOTOCICLISTA	16	ACTIVIDAD	NDCANDCP*100	NO DEFINIDAS	0	0	0	NO DEFINIDA	NO DEFINIDAS	Número
K	100197	PROGRAMA FEDERAL U007 FORTASEG 2019	1. GOBIERNO	SECRETARIA DE SEGURIDAD PUBLICA	-	-	-	-	-	SI	12	ACTIVIDAD	ADQUISICION DE GAS LACRIMOGENO	16	ACTIVIDAD	NDGLANDLP*100	NO DEFINIDAS	0	0	0	NO DEFINIDA	NO DEFINIDAS	Número
K	100197	PROGRAMA FEDERAL U007 FORTASEG 2019	1. GOBIERNO	SECRETARIA DE SEGURIDAD PUBLICA	-	-	-	-	-	SI	12	ACTIVIDAD	ADQUISICION DE MUNICIONES PARA ARMA CORTA	16	ACTIVIDAD	NMANMP*100	NO DEFINIDAS	0	0	0	NO DEFINIDA	NO DEFINIDAS	Número
K	100197	PROGRAMA FEDERAL U007 FORTASEG 2019	1. GOBIERNO	SECRETARIA DE SEGURIDAD PUBLICA	-	-	-	-	-	SI	12	ACTIVIDAD	ADQUISICION DE MUNICIONES PARA ARMA LARGA	16	ACTIVIDAD	NMANMP*100	NO DEFINIDAS	0	0	0	NO DEFINIDA	NO DEFINIDAS	Número
K	100197	PROGRAMA FEDERAL U007 FORTASEG 2019	1. GOBIERNO	SECRETARIA DE SEGURIDAD PUBLICA	-	-	-	-	-	SI	12	ACTIVIDAD	ADQUISICION DE CANDADO DE MANO METALICO	16	ACTIVIDAD	NDCANDCP*100	NO DEFINIDAS	0	0	0	NO DEFINIDA	NO DEFINIDAS	Número
K	100197	PROGRAMA FEDERAL U007 FORTASEG 2019	1. GOBIERNO	SECRETARIA DE SEGURIDAD PUBLICA	-	-	-	-	-	SI	12	ACTIVIDAD	ADQUISICION DE BOTAS	16	ACTIVIDAD	NDBANDBP*100	NO DEFINIDAS	0	0	0	NO DEFINIDA	NO DEFINIDAS	Número
K	100197	PROGRAMA FEDERAL U007 FORTASEG 2019	1. GOBIERNO	SECRETARIA DE SEGURIDAD PUBLICA	-	-	-	-	-	SI	12	ACTIVIDAD	ADQUISICION DE ZAPATO TIPO CHOCLO	16	ACTIVIDAD	NZANDP*100	NO DEFINIDAS	0	0	0	NO DEFINIDA	NO DEFINIDAS	Número
K	100197	PROGRAMA FEDERAL U007 FORTASEG 2019	1. GOBIERNO	SECRETARIA DE SEGURIDAD PUBLICA	-	-	-	-	-	SI	12	ACTIVIDAD	ADQUISICION DE CAMISCLA Y/O CAMISA	16	ACTIVIDAD	NCANCP*100	NO DEFINIDAS	0	0	0	NO DEFINIDA	NO DEFINIDAS	Número
E	100197	PROGRAMA FEDERAL U007 FORTASEG 2019	1. GOBIERNO	DIRECCION DE POLICIA	-	17,437,300	-	-	-	SI	12	ACTIVIDAD	ADQUISICIONES PROGRAMADAS DE ACUERDO AL ANEXO TECNICO PARA EL FORTALECIMIENTO DE PROGRAMAS PRIORITARIOS LOCALES DE LAS INSTITUCIONES DE SEGURIDAD PUBLICA E IMPARTICION DE JUSTICIA	16	ACTIVIDAD	NBANSP*100	NO DEFINIDAS	17437300	0	0	NO DEFINIDA	NO DEFINIDAS	Número
K	100197	PROGRAMA FEDERAL U007 FORTASEG 2019	1. GOBIERNO	SECRETARIA DE SEGURIDAD PUBLICA	-	-	-	-	-	SI	12	COMPONENTES	SUFICIENTE SISTEMA DE VIDEOVIGILANCIA.	16	COMPONENTE	(avance del proyecto / total del proyecto)*100	NO DEFINIDAS	0	0	0	NO DEFINIDA	NO DEFINIDAS	Número
K	100197	PROGRAMA FEDERAL U007 FORTASEG 2019	1. GOBIERNO	SECRETARIA DE SEGURIDAD PUBLICA	-	48,200	-	-	-	SI	12	COMPONENTES	ALTAS CAPACIDADES INSTITUCIONALES PARA EL SERVICIO DE SEGURIDAD PUBLICA Y LA APLICACION DE LA LEY PENAL	16	COMPONENTE	(avance del proyecto / total del proyecto)*100	NO DEFINIDAS	48200	0	0	NO DEFINIDA	NO DEFINIDAS	Número
K	100197	PROGRAMA FEDERAL U007 FORTASEG 2019	1. GOBIERNO	SECRETARIA DE SEGURIDAD PUBLICA	-	-	-	-	-	SI	12	ACTIVIDAD	ADQUISICION DE BLOK DE 50 FORMATOS	16	ACTIVIDAD	NDBANDBP*100	NO DEFINIDAS	0	0	0	NO DEFINIDA	NO DEFINIDAS	Porcentaje
K	100197	PROGRAMA FEDERAL U007 FORTASEG 2019	1. GOBIERNO	SECRETARIA DE SEGURIDAD PUBLICA	-	-	-	-	-	SI	12	ACTIVIDAD	ADQUISICION DE CINTA AMARILLA PARA DELIMITAR ACCESO	16	ACTIVIDAD	NDCANDCAP*100	NO DEFINIDAS	0	0	0	NO DEFINIDA	NO DEFINIDAS	Número
K	100197	PROGRAMA FEDERAL U007 FORTASEG 2019	1. GOBIERNO	SECRETARIA DE SEGURIDAD PUBLICA	-	-	-	-	-	SI	12	ACTIVIDAD	ADQUISICION DE ROLLO DE PAPEL ALUMINIO PARA ENVOLVER CELULARES	16	ACTIVIDAD	NDRANDBP*100	NO DEFINIDAS	0	0	0	NO DEFINIDA	NO DEFINIDAS	Número
K	100197	PROGRAMA FEDERAL U007 FORTASEG 2019	1. GOBIERNO	SECRETARIA DE SEGURIDAD PUBLICA	-	-	-	-	-	SI	12	ACTIVIDAD	CAPACITACION PARA UN INFORME POLICIAL HOMOLOGADO	16	ACTIVIDAD	ADPTDP*100	NO DEFINIDAS	0	0	0	NO DEFINIDA	NO DEFINIDAS	Número
E	100197	PROGRAMA FEDERAL U007 FORTASEG 2019	1. GOBIERNO	DIRECCION DE POLICIA	-	48,200	-	-	-	SI	12	ACTIVIDAD	ADQUISICIONES PROGRAMADAS DE ACUERDO AL ANEXO TECNICO PARA LA IMPLEMENTACION Y DESARROLLO DEL SISTEMA DE JUSTICIA PENAL	16	ACTIVIDAD	NBANSP*100	NO DEFINIDAS	48200	0	0	NO DEFINIDA	NO DEFINIDAS	Porcentaje
K	100197	PROGRAMA FEDERAL U007 FORTASEG 2019	1. GOBIERNO	SECRETARIA DE SEGURIDAD PUBLICA	-	-	-	-	-	SI	12	COMPONENTES	OPTIMO SISTEMA NACIONAL DE ATENCION DE LLAMADA DE EMERGENCIA Y DENUNCIAS CIUDADANAS	16	COMPONENTE	(avance del proyecto / total del proyecto)*100	NO DEFINIDAS	0	0	0	NO DEFINIDA	NO DEFINIDAS	Porcentaje
K	100198	PROGRAMA "MODELO DE SEGURIDAD CIVICA"	1. GOBIERNO	SECRETARIA DE SEGURIDAD PUBLICA	28,276,411	99,139,418	36,036,414	36,036,414	36,036,414	SI	12	FIN	CONTRIBUIR A GARANTIZAR EL EJERCICIO DEL DERECHO PARA PROMOVER LA JUSTICIA, LA LEGALIDAD Y LA PAZ SOCIAL, MEDIANTE LA IMPLEMENTACION DE UN MODELO DE SEGURIDAD CIVICA Y COLABORATIVA, DONDE LA SOCIEDAD SEA CORRESPONSABLE DE LA TRANQUILIDAD Y EL BIENESTAR SOCIAL, A TRAVES DE LA INCLUSION, LA CULTURA DE PAZ, EL RESCATE DE VALORES Y LA INTEGRACION FAMILIAR.	16	FIN	(IndM/100)	NO DEFINIDAS	0	0	0	NO DEFINIDA	NO DEFINIDAS	Porcentaje
E	100198	PROGRAMA "MODELO DE SEGURIDAD CIVICA"	1. GOBIERNO	SECRETARIA DE SEGURIDAD PUBLICA	28,276,411	99,139,418	36,036,414	36,036,414	36,036,414	SI	12	PROPOSITO	LOS CIUDADANOS DEL MUNICIPIO DE LEON SON ATENDIDOS EN SUS DEMANDAS Y SUS REPORTES DE SEGURIDAD PUBLICA.	16	PROPOSITO	(PCCS/TPEM)*100	NO DEFINIDAS	0	0	0	NO DEFINIDA	NO DEFINIDAS	Porcentaje
K	100198	PROGRAMA "MODELO DE SEGURIDAD CIVICA"	1. GOBIERNO	ACADEMIA METROPOLITANA DE LEON	15,576,411	15,576,411	10,597,771	10,597,771	10,597,771	SI	12	COMPONENTES	RECAS PARA ATENDER LAS DEMANDAS Y REPORTES DE LOS ELEMENTOS DE SEGURIDAD PUBLICA.	16	COMPONENTE	(NBONBP)*100	NO DEFINIDAS	62946132.68	0	50.4	NO DEFINIDA	NO DEFINIDAS	Porcentaje
E	100198	PROGRAMA "MODELO DE SEGURIDAD CIVICA"	1. GOBIERNO	ACADEMIA METROPOLITANA DE LEON	15,576,411	15,576,411	10,597,771	10,597,771	10,597,771	SI	12	ACTIVIDAD	RECAS PARA ATENDER LAS DEMANDAS Y REPORTES DE LOS ELEMENTOS DE SEGURIDAD PUBLICA.	16	ACTIVIDAD	(NBONBP)*100	NO DEFINIDAS	62946132.68	0	50.4	NO DEFINIDA	NO DEFINIDAS	Porcentaje
K	100198	PROGRAMA "MODELO DE SEGURIDAD CIVICA"	1. GOBIERNO	PATRONATO DE BOMBEROS	5,000,000	9,994,259	5,622,439	5,622,439	5,622,439	SI	12	COMPONENTES	ESTACION DE BOMBEROS NO. 9. EQUIPADA	16	COMPONENTE	(Numero de bienes adquiridos / Numero de bienes programados) * 100	NO DEFINIDAS	31861574.68	100	0	NO DEFINIDA	NO DEFINIDAS	Porcentaje
E	100198	PROGRAMA "MODELO DE SEGURIDAD CIVICA"	1. GOBIERNO	PATRONATO DE BOMBEROS	5,000,000	5,000,000	5,000,000	5,000,000	5,000,000	SI	12	ACTIVIDAD	EQUIPAMIENTO PARA LA ESTACION BOMBEROS 9	16	ACTIVIDAD	(EPANBP)*100	NO DEFINIDAS	2500000	100	0	NO DEFINIDA	NO DEFINIDAS	Porcentaje
K	100198	PROGRAMA "MODELO DE SEGURIDAD CIVICA"	1. GOBIERNO	PATRONATO DE BOMBEROS	-	-	-	-	-	SI	12	ACTIVIDAD	ADQUISICION DE VEHICULOS DE EMERGENCIA	16	ACTIVIDAD	(NVAANVP)*100	NO DEFINIDAS	0	100	0	NO DEFINIDA	NO DEFINIDAS	Porcentaje
K	100198	PROGRAMA "MODELO DE SEGURIDAD CIVICA"	1. GOBIERNO	PATRONATO DE BOMBEROS	-	4,994,259	622,439	622,439	622,439	SI	12	ACTIVIDAD	CONSTRUCCION DE LA ESTACION NO. 9.	16	ACTIVIDAD	(ADPTDP)*100	NO DEFINIDAS	6861574.68	0	0	NO DEFINIDA	NO DEFINIDAS	Porcentaje
K	100198	PROGRAMA "MODELO DE SEGURIDAD CIVICA"	1. GOBIERNO	SECRETARIA DE SEGURIDAD PUBLICA	-	29,839,752	7,047,162	7,047,162	7,047,162	SI	12	COMPONENTES	INFRAESTRUCTURA Y EQUIPAMIENTO A LA SECRETARIA DE SEGURIDAD PUBLICA OTORGADO	16	COMPONENTE	(ADPTDP)*100	NO DEFINIDAS	50681239.31	0	0	NO DEFINIDA	NO DEFINIDAS	Número
K	100198	PROGRAMA "MODELO DE SEGURIDAD CIVICA"	1. GOBIERNO	DIRECCION GENERAL DE TRANSITO	-	2,608,210	1,799,999	1,799,999	1,799,999	SI	12	ACTIVIDAD	REMODELACION Y ACONDICIONAMIENTO DE LAS INSTALACIONES ADMINISTRATIVAS DE LA DIRECCION DE TRANSITO MUNICIPAL.	16	ACTIVIDAD	(ADPTDP)*100	NO DEFINIDAS	8008208.18	0	81	NO DEFINIDA	NO DEFINIDAS	Porcentaje
E	100198	PROGRAMA "MODELO DE SEGURIDAD CIVICA"	1. GOBIERNO	DIRECCION DE ARBITROS CALIFICADORES	-	991,489	-	-	-	SI	12	ACTIVIDAD	ADQUISICION DE MOBILIARIO Y EQUIPO PARA LA DIRECCION GENERAL DE OFICIALES CALIFICADORES. APORTANDO AL NUEVO MODELO DE JUZGADOS CIVICOS	16	ACTIVIDAD	(MEANBP)*100	NO DEFINIDAS	991489.89	0	32	NO DEFINIDA	NO DEFINIDAS	Porcentaje
E	100198	PROGRAMA "MODELO DE SEGURIDAD CIVICA"	1. GOBIERNO	DIRECCION DE ARBITROS CALIFICADORES	-	104,723	-	-	-	SI	12	ACTIVIDAD	ADQUISICION DE MOBILIARIO Y EQUIPO PARA LA DIRECCION GENERAL DE OFICIALES CALIFICADORES. APORTANDO AL NUEVO MODELO DE JUZGADOS CIVICOS	16	ACTIVIDAD	173	NO DEFINIDAS	0	0	0	NO DEFINIDA	NO DEFINIDAS	Porcentaje

Municipio de León  
INDICADORES DE RESULTADOS  
DEL 1 DE ENERO AL 30 DE JUNIO

PROGRAMA O PROYECTO DE INVERSIÓN		Presupuesto del programa presupuestario								MIR		Indicadores		Resultado								
Nº Programa acorde al CONAC	Proyecto presupuestario	Nombre del programa presupuestario	Clasificación funcional del gasto y que corresponda al programa presupuestario	Nombre de la dependencia o entidad que lo ejecuta	Aprobado	Modificado	Devengado	Ejercido	Pagado	Cuenta con MIR (SI/NO)	Nivel de la MIR del programa	Descripción del resumen narrativo (FIN, Propósito, componentes y actividades)	Nombre del indicador	Nivel de la MIR al que corresponde el indicador	Fórmula de cálculo	Descripción de variables de la fórmula	Meta del Indicador Programada	Meta del indicador Modificada	Meta del indicador alcanzada	Valor del numerador de la fórmula	Valor del denominador de la fórmula	Unidad de medida de las variables del indicador
1	2	3	4	5	6	7	8	9	10	11	12	13	14	15	16	17	18	19	20	21	22	23
E	100198	PROGRAMA "MODELO DE SEGURIDAD CÍVICA"	1. GOBIERNO	DIRECCION DE ARBITROS CALIFICADORES	-	1,000,000	437,777	437,777	437,777	SI	12	ACTIVIDAD AUTOMATIZACIÓN DE REJAS EN LAS DELEGACIONES PONENTE Y NORTE	PERCENTAJE DE AUTOMATIZACIÓN DE LAS REJAS EN LOS SEPAROS DE LAS DELEGACIONES NORTE Y PONENTE	ACTIVIDAD	= (DRA/DRP)*100	NO DEFINIDAS	231331.63	100	0	NO DEFINIDA	NO DEFINIDAS	Número
E	100198	PROGRAMA "MODELO DE SEGURIDAD CÍVICA"	1. GOBIERNO	DIRECCION DE PROTECCION CIVIL	-	219,936	-	-	-	SI	12	ADQUISICIÓN DE EQUIPO EN RADIOCOMUNICACIONES DE PROTOCOLO TETRA PARA LA DIRECCION GENERAL DE PROTECCION CIVIL	NUMERO DE RADIOS DE PROTOCOLO TETRA ADQUIRIDOS	ACTIVIDAD	= (NRANRP)*100	NO DEFINIDAS	219936	100	100	NO DEFINIDA	NO DEFINIDAS	Porcentual
E	100198	PROGRAMA "MODELO DE SEGURIDAD CÍVICA"	1. GOBIERNO	DIRECCION DE PROTECCION CIVIL	-	3,000,001	-	-	-	SI	12	ADQUISICIÓN DE EQUIPO SMART	NUMERO DE EQUIPOS SMART ADQUIRIDOS	ACTIVIDAD	= (INESAINESP)*100	NO DEFINIDAS	3000000.99	0	20	NO DEFINIDA	NO DEFINIDAS	Número
E	100198	PROGRAMA "MODELO DE SEGURIDAD CÍVICA"	1. GOBIERNO	DIRECCION DE PROTECCION CIVIL	-	5,456,457	12,523	12,523	12,523	SI	12	ADQUISICIÓN DE AMBULANCIAS DE URGENCIAS	NUMERO DE AMBULANCIAS DE URGENCIAS ADQUIRIDAS	ACTIVIDAD	= (NANANAP)*100	NO DEFINIDAS	5494227.54	0	20	NO DEFINIDA	NO DEFINIDAS	Número
E	100198	PROGRAMA "MODELO DE SEGURIDAD CÍVICA"	1. GOBIERNO	DIRECCION DE PROTECCION CIVIL	-	179,310	-	-	-	SI	12	ADQUISICIÓN DE EQUIPOS COMPLETOS PARA COMBATE DE INCENDIOS	NUMERO DE EQUIPOS COMPLETOS PARA EL COMBATE A INCENDIOS ADQUIRIDOS	ACTIVIDAD	= (INEANEP)*100	NO DEFINIDAS	179310	0	100	NO DEFINIDA	NO DEFINIDAS	Número
K	100198	PROGRAMA "MODELO DE SEGURIDAD CÍVICA"	1. GOBIERNO	DIRECCION DE PROTECCION CIVIL	-	-	-	-	-	SI	12	ADQUISICIÓN DE EQUIPO Y PRENDAS DISTINTIVAS Y DE SEGURIDAD A LOS BRIGADISTAS COMUNITARIOS	NUMERO DE EQUIPO Y PRENDAS PARA LOS BRIGADISTAS COMUNITARIOS ADQUIRIDOS	ACTIVIDAD	= (INEFANPEP)*100	NO DEFINIDAS	0	0	10	NO DEFINIDA	NO DEFINIDAS	Número
E	100198	PROGRAMA "MODELO DE SEGURIDAD CÍVICA"	1. GOBIERNO	DIRECCION DE PROTECCION CIVIL	-	53,824	-	-	-	SI	12	ADQUISICIÓN DE EQUIPAMIENTO PARA EL CENTRO TECNICO PARA AUMENTAR LA BASE DE DATOS DEL ATLAS DE RIESGO	PORCENTAJE DE EQUIPO ADQUIRIDO PARA EL CENTRO TECNICO	ACTIVIDAD	= (ADPTDP)*100	NO DEFINIDAS	53824	0	93	NO DEFINIDA	NO DEFINIDAS	Número
K	100198	PROGRAMA "MODELO DE SEGURIDAD CÍVICA"	1. GOBIERNO	DIRECCION DE POLICIA	-	5,562,154	3,312,295	3,312,295	3,312,295	SI	12	PAGO A PROVEEDORES POR LA REHABILITACION DEL CUARTEL DE LA POLICIA MONTADA, REALIZADO	PORCENTAJE DE AVANCE EN EL PAGO A PROVEEDOR POR REHABILITACION DEL CUARTEL DE LA POLICIA MONTADA	ACTIVIDAD	= (ADPPDP)*100	NO DEFINIDAS	15499040.21	100	75	NO DEFINIDA	NO DEFINIDAS	Porcentual
K	100198	PROGRAMA "MODELO DE SEGURIDAD CÍVICA"	1. GOBIERNO	DIRECCION DE SISTEMA DE COMANDO, CONTROL, COMUNICACIONES Y COMPUTO	-	2,250,000	-	-	-	SI	12	ADQUISICIÓN DE EQUIPO CIVIL E INSTALACION DE ELEVADOR PARA LA DIRECCION DE C4 EFECTUADOS	PORCENTAJE DE AVANCE EN LA ADQUISICION, OBRA E INSTALACION DEL ELEVADOR	ACTIVIDAD	= (ADPTDP)*100	NO DEFINIDAS	2250000.02	0	10	NO DEFINIDA	NO DEFINIDAS	Porcentual
K	100198	PROGRAMA "MODELO DE SEGURIDAD CÍVICA"	1. GOBIERNO	DIRECCION DE SISTEMA DE COMANDO, CONTROL, COMUNICACIONES Y COMPUTO	-	1,484,568	1,484,568	1,484,568	1,484,568	SI	12	PAGO POR ADQUIRIR RADIOS TETRA EFECTUADOS	PORCENTAJE DE AVANCE EN EL PAGO A PROVEEDOR	ACTIVIDAD	= (ADPTDP)*100	NO DEFINIDAS	9539272	100	100	NO DEFINIDA	NO DEFINIDAS	Porcentual
K	100198	PROGRAMA "MODELO DE SEGURIDAD CÍVICA"	1. GOBIERNO	DIRECCION DE SISTEMA DE COMANDO, CONTROL, COMUNICACIONES Y COMPUTO	-	-	-	-	-	SI	12	ADQUISICIÓN DE EQUIPAMIENTO DEL SITIO DE REPERICION MESA DE MEDIDA	NUMERO DE EQUIPAMIENTO ADQUIRIDO	ACTIVIDAD	= (INDANEP)*100	NO DEFINIDAS	0	0	0	NO DEFINIDA	NO DEFINIDAS	Número
K	100198	PROGRAMA "MODELO DE SEGURIDAD CÍVICA"	1. GOBIERNO	DIRECCION DE SISTEMA DE COMANDO, CONTROL, COMUNICACIONES Y COMPUTO	-	7,329,078	-	-	-	SI	12	ADQUISICIÓN DE EQUIPAMIENTO DEL ÁREA OPERATIVA	NUMERO DE AVANCE EN EL ACCIONAMIENTO Y EL EQUIPAMIENTO DEL ÁREA OPERATIVA	ACTIVIDAD	= (ADPTDP)*100	NO DEFINIDAS	7329078.37	0	0	NO DEFINIDA	NO DEFINIDAS	Número
K	100198	PROGRAMA "MODELO DE SEGURIDAD CÍVICA"	1. GOBIERNO	DIRECCION DE SISTEMA DE COMANDO, CONTROL, COMUNICACIONES Y COMPUTO	-	-	-	-	-	SI	12	ADQUISICIÓN DE LA UNIDAD DE MANDO MÓVIL	EQUIPAMIENTO DEL ÁREA OPERATIVA	ACTIVIDAD	= (ADPTDP)*100	NO DEFINIDAS	0	0	0	NO DEFINIDA	NO DEFINIDAS	Porcentual
K	100198	PROGRAMA "MODELO DE SEGURIDAD CÍVICA"	1. GOBIERNO	ACADEMIA METROPOLITANA DE LEÓN	-	535,190	535,190	535,190	535,190	SI	12	IMPLEMENTAR EL MODELO DE NEGOCIOS EN LA ACADEMIA DE SEGURIDAD PUBLICA	DISEÑO DEL MODELO DE NEGOCIOS QUE GENERE ESTRATEGIAS, PLANES Y POLITICAS QUE ESTABLEZCAN UN CAMINO HACIA LA SOSTENIBILIDAD FINANCIERA PARA LA ACADEMIA DE SEGURIDAD PUBLICA	COMPONENTE/EREPE*100	NO DEFINIDAS	2140760	0	0	NO DEFINIDA	NO DEFINIDAS	Porcentual	
E	100198	PROGRAMA "MODELO DE SEGURIDAD CÍVICA"	1. GOBIERNO	ACADEMIA METROPOLITANA DE LEÓN	-	535,190	535,190	535,190	535,190	SI	12	MODELO DE NEGOCIOS EN LA ACADEMIA DE SEGURIDAD PUBLICA	MODELO DE NEGOCIOS EN LA ACADEMIA DE SEGURIDAD PUBLICA IMPLEMENTADO	ACTIVIDAD	EREPE*100	NO DEFINIDAS	2140760	0	0	NO DEFINIDA	NO DEFINIDAS	Porcentual
E	100198	PROGRAMA "MODELO DE SEGURIDAD CÍVICA"	1. GOBIERNO	SECRETARIA DE SEGURIDAD PUBLICA	-	72,000	-	-	-	SI	12	LOS CIUDADANOS DEL MUNICIPIO DE LEÓN SON ATENDIDOS EN SUS DEMANDAS Y SUS REPORTES DE SEGURIDAD PUBLICA	LOS CIUDADANOS DEL MUNICIPIO DE LEÓN SON ATENDIDOS EN SUS DEMANDAS Y SUS REPORTES DE SEGURIDAD PUBLICA	COMPONENTE/IPCST/TPEM*100	NO DEFINIDAS	72000	0	0	NO DEFINIDA	NO DEFINIDAS	Porcentual	
E	100198	PROGRAMA "MODELO DE SEGURIDAD CÍVICA"	1. GOBIERNO	SECRETARIA DE SEGURIDAD PUBLICA	-	72,000	-	-	-	SI	12	LOS CIUDADANOS DEL MUNICIPIO DE LEÓN SON ATENDIDOS EN SUS DEMANDAS Y SUS REPORTES DE SEGURIDAD PUBLICA	LOS CIUDADANOS DEL MUNICIPIO DE LEÓN SON ATENDIDOS EN SUS DEMANDAS Y SUS REPORTES DE SEGURIDAD PUBLICA	ACTIVIDAD	IPCST/TPEM*100	NO DEFINIDAS	72000	0	0	NO DEFINIDA	NO DEFINIDAS	Porcentual
K	100198	PROGRAMA "MODELO DE SEGURIDAD CÍVICA"	1. GOBIERNO	DIRECCION DE POLICIA	-	32,383,966	10,118,048	10,118,048	10,118,048	SI	12	MODELO DE ATENCIÓN A VÍCTIMAS ORIENTACIÓN EN EL SERVICIO AL CIUDADANO CON LA HABILITACIÓN DE CENTROS DE ATENCIÓN A VÍCTIMAS	PORCENTAJE DE CENTROS DE ATENCIÓN A VÍCTIMAS HABILITADOS	COMPONENTE/=(Centros de Atención a Víctimas Habilitados / Centros de Atención a Víctimas Programados) * 100	NO DEFINIDAS	62738108.44	100	100	NO DEFINIDA	NO DEFINIDAS	Número	
K	100198	PROGRAMA "MODELO DE SEGURIDAD CÍVICA"	1. GOBIERNO	DIRECCION DE POLICIA	-	9,961,625	7,043,838	7,043,838	7,043,838	SI	12	REHABILITACIÓN DE CENTROS DE ATENCIÓN A VÍCTIMAS CON OBRAS DE CONSTRUCCIÓN	PORCENTAJE DE AVANCE EN LAS OBRAS	ACTIVIDAD	(Número de obras terminadas / Número de obras programadas) * 100	NO DEFINIDAS	31093138.6	100	100	NO DEFINIDA	NO DEFINIDAS	Porcentual
K	100198	PROGRAMA "MODELO DE SEGURIDAD CÍVICA"	1. GOBIERNO	DIRECCION DE POLICIA	-	950,000	-	-	-	SI	12	GESTIÓN DE LA ADQUISICIÓN DEL EQUIPAMIENTO PARA LOS CAVS	PORCENTAJE DE AVANCE EN LA GESTIÓN	ACTIVIDAD	(Número de solicitudes de compra emitidas / Número de solicitudes de compra programadas) * 100	NO DEFINIDAS	950000	100	100	NO DEFINIDA	NO DEFINIDAS	Porcentual
E	100198	PROGRAMA "MODELO DE SEGURIDAD CÍVICA"	1. GOBIERNO	DIRECCION DE POLICIA	-	7,286,578	3,074,210	3,074,210	3,074,210	SI	12	ADQUISICIÓN DE EQUIPAMIENTO PARA LOS CENTROS DE ATENCIÓN A VÍCTIMAS	PORCENTAJE DE BIENES ADQUIRIDOS	ACTIVIDAD	(Número de bienes adquiridos / Número de bienes programados) * 100	NO DEFINIDAS	16489207.09	100	83	NO DEFINIDA	NO DEFINIDAS	Porcentual
E	100198	PROGRAMA "MODELO DE SEGURIDAD CÍVICA"	1. GOBIERNO	SECRETARIA DE SEGURIDAD PUBLICA	-	789,000	-	-	-	SI	12	PAGO DE KITS DE UNIFORMES PARA EL PERSONAL QUE LABORE EN LOS 15 CENTROS DE ATENCIÓN A VÍCTIMAS	PAGO GENERADO AL PROVEEDOR DE LOS KITS DE UNIFORMES PARA EL PERSONAL DE LOS CAVS	ACTIVIDAD	(Número de kits adquiridos / Número de kits programados) * 100	NO DEFINIDAS	789999.7	0	100	NO DEFINIDA	NO DEFINIDAS	Porcentual
E	100198	PROGRAMA "MODELO DE SEGURIDAD CÍVICA"	1. GOBIERNO	DIRECCION DE POLICIA	-	12,917,109	-	-	-	SI	12	ADQUISICIÓN DE CHALECOS BALÍSTICOS PARA LOS ELEMENTOS DE POLICIA	NUMERO DE CHALECOS ADQUIRIDOS	ACTIVIDAD	CHAV/CP*100	NO DEFINIDAS	12917109.05	0	0	NO DEFINIDA	NO DEFINIDAS	Número
E	100198	PROGRAMA "MODELO DE SEGURIDAD CÍVICA"	1. GOBIERNO	SECRETARIA DE SEGURIDAD PUBLICA	-	499,854	-	-	-	SI	12	PAGO DE CELULARES Y IPADS ASIGNADAS A LOS CAVS	NUMERO DE PAGOS REALIZADOS POR LA RENTA DE CELULARES Y IPADS PARA LOS CAVS	ACTIVIDAD	NFRNRP*100	NO DEFINIDAS	499854	24	24	NO DEFINIDA	NO DEFINIDAS	Número
K	100198	PROGRAMA "MODELO DE SEGURIDAD CÍVICA"	1. GOBIERNO	DIRECCION DE POLICIA	-	-	-	-	-	SI	12	ESTRUCTURA DE LA DIRECCION GENERAL DE POLICIA CON EL INCREMENTO DE ELEMENTOS EN LA CORPORACIÓN	TASA DE PERSONAL OPERATIVO INCREMENTADO	COMPONENTE/(NUMERO DE ELEMENTOS OPERATIVOS EN 2018 / NUMERO DE ELEMENTOS OPERATIVOS EN 2019 (Número de bienes adquiridos / Número de bienes programados) * 100	NO DEFINIDAS	0	0	0	NO DEFINIDA	NO DEFINIDAS	Porcentual	
K	100198	PROGRAMA "MODELO DE SEGURIDAD CÍVICA"	1. GOBIERNO	DIRECCION DE POLICIA	-	-	-	-	-	SI	12	ADQUISICIÓN DE VEHICULOS OPERATIVOS	NUMERO DE VEHICULOS ADQUIRIDOS	ACTIVIDAD	(Número de vehículos adquiridos / Número de vehículos Programados) * 100	NO DEFINIDAS	0	0	0	NO DEFINIDA	NO DEFINIDAS	Porcentual
K	100198	PROGRAMA "MODELO DE SEGURIDAD CÍVICA"	1. GOBIERNO	DIRECCION DE POLICIA	-	-	-	-	-	SI	12	ADQUISICIÓN DE EQUIPAMIENTO PARA LAS OFICINAS DISTRIALES	NUMERO DE BIENES ADQUIRIDOS	ACTIVIDAD	(Número de bienes adquiridos / Número de bienes programados) * 100	NO DEFINIDAS	0	20	0	NO DEFINIDA	NO DEFINIDAS	Porcentual
K	100198	PROGRAMA "MODELO DE SEGURIDAD CÍVICA"	1. GOBIERNO	DIRECCION DE POLICIA	-	-	-	-	-	SI	12	PROCESO DE GESTIÓN DE LA ADQUISICIÓN DEL EQUIPAMIENTO PARA LAS OFICINAS DISTRIALES	PORCENTAJE DE AVANCE EN LA GESTIÓN	ACTIVIDAD	(Número de solicitudes de compra emitidas / Número de solicitudes de compra programadas) * 100	NO DEFINIDAS	0	50	50	NO DEFINIDA	NO DEFINIDAS	Porcentual
K	100198	PROGRAMA "MODELO DE SEGURIDAD CÍVICA"	1. GOBIERNO	DIRECCION DE ARBITROS CALIFICADORES	-	6,000,000	6,000,000	-	-	SI	12	LOS JUZGADOS CÍVICOS SANCIONAN LAS FALTAS ADMINISTRATIVAS Y LOS DELITOS MENORES, ABONANDO CON ELLO A UNA MAYOR EDUCACIÓN Y CONCIENCIA CÍVICA, OPERANDO.	PORCENTAJE DE AVANCE EN LA ADAPTACIÓN DE LOS JUZGADOS CÍVICOS.	COMPONENTE/=(NUNH/NCP)*100	NO DEFINIDAS	12000000	25	25	NO DEFINIDA	NO DEFINIDAS	Porcentual	
K	100198	PROGRAMA "MODELO DE SEGURIDAD CÍVICA"	1. GOBIERNO	DIRECCION DE ARBITROS CALIFICADORES	-	6,000,000	-	-	-	SI	12	LOS JUZGADOS CÍVICOS SANCIONAN LAS FALTAS ADMINISTRATIVAS Y LOS DELITOS MENORES, ABONANDO CON ELLO A UNA MAYOR EDUCACIÓN Y CONCIENCIA CÍVICA, OPERANDO.	LOS JUZGADOS CÍVICOS SANCIONAN LAS FALTAS ADMINISTRATIVAS Y LOS DELITOS MENORES, ABONANDO CON ELLO A UNA MAYOR EDUCACIÓN Y CONCIENCIA CÍVICA, OPERANDO.	ACTIVIDAD	=(NUNH/NCP)*100	NO DEFINIDAS	6000000	25	25	NO DEFINIDA	NO DEFINIDAS	Porcentual
K	100198	PROGRAMA "MODELO DE SEGURIDAD CÍVICA"	1. GOBIERNO	DIRECCION DE ARBITROS CALIFICADORES	-	6,000,000	-	-	-	SI	12	HABILITACIÓN DE LOS JUZGADOS CÍVICOS	PORCENTAJE DE AVANCE EN LA ADAPTACIÓN DE LOS JUZGADOS CÍVICOS.	ACTIVIDAD	=(NUNH/NCP)*100	NO DEFINIDAS	6000000	25	25	NO DEFINIDA	NO DEFINIDAS	Tasa
K	100198	PROGRAMA "MODELO DE SEGURIDAD CÍVICA"	1. GOBIERNO	SUBSECRETARIA DE ATENCIÓN A LA COMUNIDAD	-	650,000	650,000	-	-	SI	12	LAS PERSONAS SANCIONADAS DEL MUNICIPIO REALIZAN ACCIONES EN FAVOR DE LA COMUNIDAD CANALIZADAS A PROYECTOS COMUNITARIOS DE CONCORDADO CON EL REGLAMENTO DE POLICIA Y VALIDAD, REALIZADO.	PERSONAS QUE CUMPLEN SANCIONES PERSONAS CANALIZADAS*100	COMPONENTE/=(PERSONAS QUE CUMPLEN SANCIONES PERSONAS CANALIZADAS)*100	NO DEFINIDAS	1300000	50	50	NO DEFINIDA	NO DEFINIDAS	Porcentual	
E	100198	PROGRAMA "MODELO DE SEGURIDAD CÍVICA"	1. GOBIERNO	SECRETARIA DE SEGURIDAD PUBLICA	-	300,000	-	-	-	SI	12	PROGRAMA "MODELO DE SEGURIDAD CÍVICA"	PROGRAMA "MODELO DE SEGURIDAD CÍVICA"	ACTIVIDAD	NO DEFINIDA	NO DEFINIDAS	0	0	0	NO DEFINIDA	NO DEFINIDAS	Porcentual
E	100198	PROGRAMA "MODELO DE SEGURIDAD CÍVICA"	1. GOBIERNO	SECRETARIA DE SEGURIDAD PUBLICA	-	350,000	-	-	-	SI	12	PROGRAMA "MODELO DE SEGURIDAD CÍVICA"	PROGRAMA "MODELO DE SEGURIDAD CÍVICA"	ACTIVIDAD	NO DEFINIDA	NO DEFINIDAS	0	0	0	NO DEFINIDA	NO DEFINIDAS	Porcentual
E	100198	PROGRAMA "MODELO DE SEGURIDAD CÍVICA"	1. GOBIERNO	SUBSECRETARIA DE ATENCIÓN A LA COMUNIDAD	-	650,000	-	-	-	SI	12	CANALIZACIÓN DE PERSONAS SANCIONADAS A TRABAJO EN FAVOR DE LA COMUNIDAD	PERSONAS QUE CUMPLEN SANCIONES PERSONAS CANALIZADAS*100	COMPONENTE/=(PERSONAS QUE CUMPLEN SANCIONES PERSONAS CANALIZADAS)*100	NO DEFINIDAS	650000	50	50	NO DEFINIDA	NO DEFINIDAS	Porcentual	
K	100198	PROGRAMA "MODELO DE SEGURIDAD CÍVICA"	1. GOBIERNO	DIRECCION DE POLICIA	-	2,837,840	1,065,805	1,065,805	1,065,805	SI	12	GRUPOS ESPECIALIZADOS DE POLICIA QUE CONTRIBUYEN EN LA GENERACIÓN DE PRODUCTOS DE ANÁLISIS POLICIAL A TRAVÉS DE MÉTODOS Y TÉCNICAS DE INVESTIGACIÓN, UTILIZANDO NUEVAS TECNOLOGÍAS, CONFORMADOS.	NUMERO DE GRUPOS CONFORMADOS	COMPONENTE/=(Número de Grupos conformados / Número de Grupos programados) * 100	NO DEFINIDAS	6032525.4	40	100	NO DEFINIDA	NO DEFINIDAS	Número	
K	100198	PROGRAMA "MODELO DE SEGURIDAD CÍVICA"	1. GOBIERNO	DIRECCION DE POLICIA	-	-	-	-	-	SI	12	ADQUISICIÓN DE UNIFORMES Y EQUIPAMIENTO DE SEGURIDAD	NUMERO DE UNIFORMES Y EQUIPAMIENTO ADQUIRIDOS PARA EL PERSONAL INCREMENTADO	ACTIVIDAD	(Número de bienes adquiridos / Número de bienes programados) * 100	NO DEFINIDAS	0	0	0	NO DEFINIDA	NO DEFINIDAS	Porcentual
K	100198	PROGRAMA "MODELO DE SEGURIDAD CÍVICA"	1. GOBIERNO	DIRECCION DE POLICIA	-	-	-	-	-	SI	12	ADQUISICIÓN DE VEHICULOS OPERATIVOS	NUMERO DE VEHICULOS ADQUIRIDOS	ACTIVIDAD	(Número de vehículos adquiridos / Número de vehículos programados) * 100	NO DEFINIDAS	0	20	0	NO DEFINIDA	NO DEFINIDAS	Porcentual
K	100198	PROGRAMA "MODELO DE SEGURIDAD CÍVICA"	1. GOBIERNO	DIRECCION DE POLICIA	-	-	-	-	-	SI	12	CAPACITACIÓN DEL PERSONAL ESPECIALIZADO	PORCENTAJE DE CAPACITACIONES IMPARTIDAS	ACTIVIDAD	(Número de capacitaciones impartidas / Número de capacitaciones programadas) * 100	NO DEFINIDAS	0	50	100	NO DEFINIDA	NO DEFINIDAS	Porcentual

Municipio de Leon  
INDICADORES DE RESULTADOS  
DEL 1 DE ENERO AL 30 DE JUNIO

PROGRAMA O PROYECTO DE INVERSIÓN		Presupuesto del programa presupuestario								MIR		Indicadores		Resultados													
Nº Programa según el CONAC	Nombre del programa presupuestario	Nombre del programa presupuestario	Clasificación funcional del programa que corresponde al programa presupuestario	Nombre de la dependencia o entidad que lo ejecuta	Presupuesto del programa presupuestario					Cuenta con MIR (SI/NO)	Nivel de la MIR del programa	Descripción del resumen narrativo (FIN, Propósito, componentes y actividades)	Nombre del indicador	Nivel de la MIR al que corresponde el indicador	Fórmula de cálculo	Descripción de variables de la fórmula	Meta del Indicador Programada	Meta del Indicador Modificada	Meta del Indicador alcanzada	Valor del numerator de la fórmula	Valor del denominator de la fórmula	Unidad de medida de las variables del indicador					
					Aprobado	Modificado	Devenigado	Ejercido	Pagado														1	2	3	4	5
K	100198	PROGRAMA "MODELO DE SEGURIDAD CIVICA"	1. GOBIERNO	DIRECCION DE POLICIA	-	-	-	-	-	-	SI	ACTIVIDAD	CONSTRUCCION DEL CENTRO DE MONITOREO, INSTALACION DE VIDEO WALL Y SERVIDOR, ASI COMO ESTACIONES DE ADQUISICION DE EQUIPAMIENTO PARA EL CENTRO DE MONITOREO	PORCENTAJE DE AVANCE EN LAS OBRAS	ACTIVIDAD	(Numero de obras terminadas / Numero de obras programadas) * 100	NO DEFINIDAS	0	20	100	NO DEFINIDA	NO DEFINIDAS	Porcentual				
K	100198	PROGRAMA "MODELO DE SEGURIDAD CIVICA"	1. GOBIERNO	DIRECCION DE POLICIA	-	-	-	-	-	-	SI	ACTIVIDAD	ADQUISICION DE EQUIPAMIENTO PARA EL CENTRO DE MONITOREO	NUMERO DE EQUIPAMIENTO ADQUIRIDO	ACTIVIDAD	(Numero de bienes adquiridos / Numero de bienes programados) * 100	NO DEFINIDAS	0	20	100	NO DEFINIDA	NO DEFINIDAS	Porcentual				
K	100198	PROGRAMA "MODELO DE SEGURIDAD CIVICA"	1. GOBIERNO	DIRECCION DE POLICIA	-	-	-	-	-	-	SI	ACTIVIDAD	PROCESO DE GESTION DE LA ADQUISICION DEL EQUIPAMIENTO PARA EL CENTRO DE MONITOREO	PORCENTAJE DE AVANCE EN LA GESTION	ACTIVIDAD	(Numero de solicitudes de compra emitidas / Numero de solicitudes de compra programadas) * 100	NO DEFINIDAS	0	50	100	NO DEFINIDA	NO DEFINIDAS	Porcentual				
E	100198	PROGRAMA "MODELO DE SEGURIDAD CIVICA"	1. GOBIERNO	SECRETARIA DE SEGURIDAD PUBLICA	-	1,065,805	1,065,805	1,065,805	1,065,805	1,065,805	SI	ACTIVIDAD	PAGO DE SERVICIOS DE CAPACITACION	PAGO GENERADO A LOS PROVEEDORES DE LOS SERVICIOS DE CAPACITACION	ACTIVIDAD	= (NKANKP/100)	NO DEFINIDAS	4263220.04	100	100	NO DEFINIDA	NO DEFINIDAS	Porcentual				
E	100198	PROGRAMA "MODELO DE SEGURIDAD CIVICA"	1. GOBIERNO	DIRECCION DE POLICIA	-	1,772,035	-	-	-	-	SI	ACTIVIDAD	ADQUISICION DE KITS DE EQUIPAMIENTO TACTICO	NUMERO DE KITS DE EQUIPAMIENTO TACTICO ADQUIRIDO	ACTIVIDAD	= (NKANKP/100)	NO DEFINIDAS	1772035.36	100	0	NO DEFINIDA	NO DEFINIDAS	Porcentual				
K	100198	PROGRAMA "MODELO DE SEGURIDAD CIVICA"	1. GOBIERNO	DIRECCION DE POLICIA	-	-	-	-	-	-	SI	COMPONENTES	CENTRO DE SEGURIDAD PUBLICA PARA AMPLIAR LA PRESENCIA Y LA COBERTURA DE LOS SERVICIOS DE SEGURIDAD EN EL PONENTE DE LA CIUDAD, CONSTRUCCION DEL CENTRO DE SEGURIDAD PUBLICA EN EL PONENTE DE LA CIUDAD	PORCENTAJE DE AVANCE EN LA GESTION Y CONSTRUCCION DEL CENTRO DE SEGURIDAD PUBLICA EN EL PONENTE DE LA CIUDAD	COMPONENTE	= (ADPTDP/100)	NO DEFINIDAS	0	62	0	NO DEFINIDA	NO DEFINIDAS	Porcentual				
K	100198	PROGRAMA "MODELO DE SEGURIDAD CIVICA"	1. GOBIERNO	DIRECCION DE POLICIA	-	-	-	-	-	-	SI	ACTIVIDAD	CONSTRUCCION DEL CENTRO DE SEGURIDAD PUBLICA PONENTE	PORCENTAJE DE AVANCE EN LA CONSTRUCCION DEL CENTRO DE SEGURIDAD PUBLICA EN EL PONENTE DE LA CIUDAD	ACTIVIDAD	= (ADPTDP/100)	NO DEFINIDAS	0	0	0	NO DEFINIDA	NO DEFINIDAS	Numérico				
K	100198	PROGRAMA "MODELO DE SEGURIDAD CIVICA"	1. GOBIERNO	DIRECCION DE POLICIA	-	-	-	-	-	-	SI	ACTIVIDAD	ELABORACION DEL PROYECTO EJECUTIVO PARA EL CENTRO DE SEGURIDAD PUBLICA PONENTE	PORCENTAJE DE AVANCE EN LA ELABORACION DEL PROYECTO EJECUTIVO PARA EL CENTRO DE SEGURIDAD PUBLICA EN EL PONENTE DE LA CIUDAD	ACTIVIDAD	= (ADPTDP/100)	NO DEFINIDAS	0	100	0	NO DEFINIDA	NO DEFINIDAS	Porcentual				
K	100198	PROGRAMA "MODELO DE SEGURIDAD CIVICA"	1. GOBIERNO	SECRETARIA DE SEGURIDAD PUBLICA	-	-	-	-	-	-	SI	COMPONENTES	EDIFICIO CENTRAL DE LA SECRETARIA DE SEGURIDAD PUBLICA DE LEON PARA INTEGRAR SERVICIOS Y FUNCIONES EN MATERIA DE POLICIA Y TRANSITO	PORCENTAJE DE AVANCE EN LA GESTION Y CONSTRUCCION DEL EDIFICIO CENTRAL DE LA SSP/L	COMPONENTE	= (ADPTDP/100)	NO DEFINIDAS	0	25	25	NO DEFINIDA	NO DEFINIDAS	Porcentual				
K	100198	PROGRAMA "MODELO DE SEGURIDAD CIVICA"	1. GOBIERNO	SECRETARIA DE SEGURIDAD PUBLICA	-	-	-	-	-	-	SI	ACTIVIDAD	REUNION CON OBRERA PUBLICA PARA EL EDIFICIO CENTRAL DE LA SSP/L	REUNION CON OBRERA PUBLICA PARA ESPECIFICACIONES DEL EDIFICIO CENTRAL DE LA SSP/L	ACTIVIDAD	= (ADPTDP/100)	NO DEFINIDAS	0	100	100	NO DEFINIDA	NO DEFINIDAS	Porcentual				
K	100198	PROGRAMA "MODELO DE SEGURIDAD CIVICA"	1. GOBIERNO	SECRETARIA DE SEGURIDAD PUBLICA	-	-	-	-	-	-	SI	ACTIVIDAD	ELABORACION DEL PROYECTO EJECUTIVO PARA EL EDIFICIO CENTRAL DE LA SSP/L	PORCENTAJE DE AVANCE EN LA ELABORACION DEL PROYECTO EJECUTIVO PARA EL EDIFICIO CENTRAL DE LA SSP/L	ACTIVIDAD	= (ADPTDP/100)	NO DEFINIDAS	0	0	0	NO DEFINIDA	NO DEFINIDAS	Porcentual				
K	100198	PROGRAMA "MODELO DE SEGURIDAD CIVICA"	1. GOBIERNO	ACADEMIA METROPOLITANA DE LEON	-	-	-	-	-	-	SI	COMPONENTES	UN PLAN DE REGLAMENTAMIENTO PARA ELEGIR EL PERFIL ADECUADO DE FUTUROS POLICIAS Y DESARROLLAR EL PLAN DE CAPACITACION DE LOS ELEMENTOS DE LA ACADEMIA IMPLEMENTADO	PORCENTAJE DE CUMPLIMIENTO EN LA ELABORACION DEL PLAN DE REGLAMENTAMIENTO Y CAPACITACION	COMPONENTE	= (ACPPD/100)	NO DEFINIDAS	0	0	100	NO DEFINIDA	NO DEFINIDAS	Porcentual				
K	100198	PROGRAMA "MODELO DE SEGURIDAD CIVICA"	1. GOBIERNO	ACADEMIA METROPOLITANA DE LEON	-	-	-	-	-	-	SI	ACTIVIDAD	ELABORACION DEL PLAN DE REGLAMENTAMIENTO Y CAPACITACION	PORCENTAJE DE ELABORACION DE LA CAMPAÑA Y CAPACITACION	ACTIVIDAD	= (ACEGRTAPEGR/100)	NO DEFINIDAS	0	0	100	NO DEFINIDA	NO DEFINIDAS	Porcentual				
K	100198	PROGRAMA "MODELO DE SEGURIDAD CIVICA"	1. GOBIERNO	ACADEMIA METROPOLITANA DE LEON	-	-	-	-	-	-	SI	ACTIVIDAD	EJECUCION DEL PLAN DE REGLAMENTAMIENTO Y CAPACITACION	PORCENTAJE DE LA EJECUCION DEL PLAN DE REGLAMENTAMIENTO Y CAPACITACION	ACTIVIDAD	= (ICPP/100)	NO DEFINIDAS	0	0	100	NO DEFINIDA	NO DEFINIDAS	Porcentual				
K	100198	PROGRAMA "MODELO DE SEGURIDAD CIVICA"	1. GOBIERNO	ACADEMIA METROPOLITANA DE LEON	-	-	-	-	-	-	SI	ACTIVIDAD	EVALUACION DE LOS RESULTADOS DEL PLAN DE REGLAMENTAMIENTO Y CAPACITACION EJECUTADO, REVISAR UNA NUEVA ESTRATEGIA CON LAS FORTALEZAS DEL PLAN LA CERTIFICACION INTERNACIONAL DE LA ACADEMIA REFINANDOLA	PORCENTAJE DE LA EVALUACION DE LAS CAMPAÑAS Y CAPACITACIONES	ACTIVIDAD	= (EREPE/100)	NO DEFINIDAS	0	0	0	NO DEFINIDA	NO DEFINIDAS	Porcentual				
K	100198	PROGRAMA "MODELO DE SEGURIDAD CIVICA"	1. GOBIERNO	ACADEMIA METROPOLITANA DE LEON	1,050,000	1,050,000	1,050,000	1,050,000	1,050,000	1,050,000	SI	COMPONENTES	LA CERTIFICACION INTERNACIONAL DE LA ACADEMIA REFINANDOLA	PORCENTAJE DE CUMPLIMIENTO EN EL PAGO DE REFERENCIO DE LA CERTIFICACION DE LA ACADEMIA	COMPONENTE	= (CJAPICAR/100)	NO DEFINIDAS	5250000	0	50	NO DEFINIDA	NO DEFINIDAS	Porcentual				
K	100198	PROGRAMA "MODELO DE SEGURIDAD CIVICA"	1. GOBIERNO	ACADEMIA METROPOLITANA DE LEON	-	-	-	-	-	-	SI	ACTIVIDAD	REVISION Y ACTUALIZACION DE ESTANDARES DE CALIDAD EN LA ANSIS/ISO	PORCENTAJE DE CUMPLIMIENTO EN LA ACTUALIZACION DE ESTANDARES	ACTIVIDAD	= (EPAAE/100)	NO DEFINIDAS	0	0	2	NO DEFINIDA	NO DEFINIDAS	Porcentual				
K	100198	PROGRAMA "MODELO DE SEGURIDAD CIVICA"	1. GOBIERNO	ACADEMIA METROPOLITANA DE LEON	-	-	-	-	-	-	SI	ACTIVIDAD	INTEGRACION DE EVIDENCIAS DE PROCESOS DE CALIDAD SEGUN LO ESTABLECIDO POR LA ORGANIZACION CALLEJA AL ENLACE DE LA SSP/L	PORCENTAJE DE EVIDENCIAS ENTREGADAS	ACTIVIDAD	= (EREPE/100)	NO DEFINIDAS	0	0	0	NO DEFINIDA	NO DEFINIDAS	Porcentual				
E	100198	PROGRAMA "MODELO DE SEGURIDAD CIVICA"	1. GOBIERNO	ACADEMIA METROPOLITANA DE LEON	1,050,000	1,050,000	1,050,000	1,050,000	1,050,000	1,050,000	SI	ACTIVIDAD	REALIZACION DE PAGO PARA CONTAR CON EL REFERENCIO DE LA CERTIFICACION CALLEJA	PORCENTAJE DE CUMPLIMIENTO EN EL PAGO DE REFERENCIO DE LA CERTIFICACION DE LA ACADEMIA	ACTIVIDAD	= (PPPR/100)	NO DEFINIDAS	5250000	0	0	NO DEFINIDA	NO DEFINIDAS	Porcentual				
K	100198	PROGRAMA "MODELO DE SEGURIDAD CIVICA"	1. GOBIERNO	SECRETARIA DE SEGURIDAD PUBLICA	-	-	-	-	-	-	SI	ACTIVIDAD	ELABORACION DE MANUALES DE PROCEDIMIENTOS	PORCENTAJE DE CUMPLIMIENTO EN LA ACTUALIZACION DEL MANUAL DE PROCEDIMIENTOS	ACTIVIDAD	= (AMM/100)	NO DEFINIDAS	0	0	0	NO DEFINIDA	NO DEFINIDAS	Porcentual				
K	100198	PROGRAMA "MODELO DE SEGURIDAD CIVICA"	1. GOBIERNO	ACADEMIA METROPOLITANA DE LEON	-	200,000	-	-	-	-	SI	COMPONENTES	INFRAESTRUCTURA Y EQUIPAMIENTO DE LA ACADEMIA, REALIZADO	PORCENTAJE DE CUMPLIMIENTO EN LA REMODELACION DE LA INFRAESTRUCTURA Y EQUIPO ADECUADO PARA LA ANSIS/ISO	COMPONENTE	= (Implementacion de Infraestructura y equipo remodelado / Infraestructura y equipo remodelado) * 100	NO DEFINIDAS	200000	0	40	NO DEFINIDA	NO DEFINIDAS	Porcentual				
K	100198	PROGRAMA "MODELO DE SEGURIDAD CIVICA"	1. GOBIERNO	ACADEMIA METROPOLITANA DE LEON	-	-	-	-	-	-	SI	ACTIVIDAD	PROCESO DE GESTION DE LA ADQUISICION DEL EQUIPAMIENTO PARA LA ACADEMIA	PORCENTAJE DE AVANCE EN LA GESTION	ACTIVIDAD	= (EDPCPE/EDPCE/100)	NO DEFINIDAS	0	0	0	NO DEFINIDA	NO DEFINIDAS	Porcentual				
K	100198	PROGRAMA "MODELO DE SEGURIDAD CIVICA"	1. GOBIERNO	ACADEMIA METROPOLITANA DE LEON	-	-	-	-	-	-	SI	ACTIVIDAD	ELABORACION DE PROYECTO EJECUTIVO PARA LA CONSTRUCCION DE ADQUISICION DE EQUIPO DE OFICINA Y ENTRENAMIENTO	PORCENTAJE DE CUMPLIMIENTO EN EL PROCESO DE ADQUISICIONES	ACTIVIDAD	= (ADPTDP/100)	NO DEFINIDAS	0	0	0	NO DEFINIDA	NO DEFINIDAS	Porcentual				
E	100198	PROGRAMA "MODELO DE SEGURIDAD CIVICA"	1. GOBIERNO	SECRETARIA DE SEGURIDAD PUBLICA	-	200,000	-	-	-	-	SI	ACTIVIDAD	ADQUISICION DE UN SOFTWARE, QUE PERMITA CONTROLAR Y DOCUMENTAR ENTRADAS Y SALIDAS DE ALMACEN	PORCENTAJE DE CUMPLIMIENTO EN EL PROCESO DE ADQUISICION DEL SOFTWARE	ACTIVIDAD	= (AASAS/100)	NO DEFINIDAS	200000	0	0	NO DEFINIDA	NO DEFINIDAS	Porcentual				
K	100199	PROGRAMA SISTEMA DE INTELIGENCIA PARA LA SEGURIDAD MUNICIPAL	1. GOBIERNO	DIRECCION DE SISTEMA DE COMANDO, CONTROL, COMUNICACIONES Y COMPUTO	12,200,000	44,510,118	6,633,325	6,633,325	6,633,325	6,633,325	SI	FIN	CONTRIBUIR A GARANTIZAR EL EJERCICIO DEL DERECHO DE JUSTICIA, LA LEGALIDAD Y LA PAZ SOCIAL, MEDIANTE LA IMPLEMENTACION DE UN MODELO DE SEGURIDAD CIVICA Y COLABORATIVA, DONDE LA SOCIEDAD SEA CORRESPONSABLE DE LA TRANQUILIDAD Y EL BIENESTAR SOCIAL, A TRAVES DE LA INCLUSION, LA INTEGRACION FAMILIAR, LA INCLUSION EN LA CULTURA DE PAZ, EL RESCATE DE VALORES Y LA INTEGRACION FAMILIAR.	CONTRIBUIR A GARANTIZAR EL EJERCICIO DEL DERECHO DE JUSTICIA, LA LEGALIDAD Y LA PAZ SOCIAL, MEDIANTE LA IMPLEMENTACION DE UN MODELO DE SEGURIDAD CIVICA Y COLABORATIVA, DONDE LA SOCIEDAD SEA CORRESPONSABLE DE LA TRANQUILIDAD Y EL BIENESTAR SOCIAL, A TRAVES DE LA INCLUSION, LA INTEGRACION FAMILIAR, LA INCLUSION EN LA CULTURA DE PAZ, EL RESCATE DE VALORES Y LA INTEGRACION FAMILIAR.	FIN	Total de llamadas contestadas antes de 90 segundos/ Total de llamadas recibidas trimestralmente * 100	NO DEFINIDAS	0	0	0	NO DEFINIDA	NO DEFINIDAS	Numérico				
K	100199	PROGRAMA SISTEMA DE INTELIGENCIA PARA LA SEGURIDAD MUNICIPAL	1. GOBIERNO	DIRECCION DE SISTEMA DE COMANDO, CONTROL, COMUNICACIONES Y COMPUTO	12,200,000	44,510,118	6,633,325	6,633,325	6,633,325	6,633,325	SI	PROPOSITO	LOS CIUDADANOS DEL MUNICIPIO DE LEON SON ATENDIDOS EN SUS DEMANDAS Y SUS REPORTES DE SEGURIDAD PUBLICA, MEDIANTE EL FORTALECIMIENTO DE LA INFRAESTRUCTURA TECNOLÓGICA Y DE INTELIGENCIA DE LA SECRETARIA DE SEGURIDAD PUBLICA, AUMENTANDO LA CAPACIDAD DE RESPUESTA PARA ATENDER LAS DEMANDAS Y REPORTES.	LOS CIUDADANOS DEL MUNICIPIO DE LEON SON ATENDIDOS EN SUS DEMANDAS Y SUS REPORTES DE SEGURIDAD PUBLICA, MEDIANTE EL FORTALECIMIENTO DE LA INFRAESTRUCTURA TECNOLÓGICA Y DE INTELIGENCIA DE LA SECRETARIA DE SEGURIDAD PUBLICA, AUMENTANDO LA CAPACIDAD DE RESPUESTA PARA ATENDER LAS DEMANDAS Y REPORTES.	PROPOSITO	Total de reportes canalizados antes de 90 segundos / Total de reportes recibidos trimestralmente * 100	NO DEFINIDAS	0	0	0	NO DEFINIDA	NO DEFINIDAS	Porcentual				
K	100199	PROGRAMA SISTEMA DE INTELIGENCIA PARA LA SEGURIDAD MUNICIPAL	1. GOBIERNO	DIRECCION DE SISTEMA DE COMANDO, CONTROL, COMUNICACIONES Y COMPUTO	12,200,000	44,510,118	6,633,325	6,633,325	6,633,325	6,633,325	SI	COMPONENTES	ADQUISICION DE KITS DE VIDEOVIGILANCIA	PORCENTAJE DE AVANCE EN LA IMPLEMENTACION DE 3 KITS DE MONITOREO Y VIDEO VIGILANCIA	COMPONENTE	Avance de Implementacion Realizado / Avance de Implementacion Programado * 100	NO DEFINIDAS	776510094	0	0.65	NO DEFINIDA	NO DEFINIDAS	Numérico				
M	100199	PROGRAMA SISTEMA DE INTELIGENCIA PARA LA SEGURIDAD MUNICIPAL	1. GOBIERNO	DIRECCION DE SISTEMA DE COMANDO, CONTROL, COMUNICACIONES Y COMPUTO	-	7,324,032	-	-	-	-	SI	ACTIVIDAD	ADQUISICION DE POSTES DE ENLACE CIUDADANO	PORCENTAJE DE AVANCE EN LA ADQUISICION DE POSTES DE ENLACE CIUDADANO	ACTIVIDAD	(Postes adquiridos / Postes programados) * 100	NO DEFINIDAS	7324032	0	0	NO DEFINIDA	NO DEFINIDAS	Porcentual				
E	100199	PROGRAMA SISTEMA DE INTELIGENCIA PARA LA SEGURIDAD MUNICIPAL	1. GOBIERNO	DIRECCION DE SISTEMA DE COMANDO, CONTROL, COMUNICACIONES Y COMPUTO	3,031,500	3,031,500	-	-	-	-	SI	ACTIVIDAD	ADQUISICION DE CAMARAS DE VIDEO VIGILANCIA COLABORATIVA	PORCENTAJE DE AVANCE EN LA ADQUISICION DE CAMARAS DE VIDEOVIGILANCIA COLABORATIVA	ACTIVIDAD	(Camaras Adquiridas/ Camaras programadas) * 100	NO DEFINIDAS	6063300	0	3.26	NO DEFINIDA	NO DEFINIDAS	Porcentual				
E	100199	PROGRAMA SISTEMA DE INTELIGENCIA PARA LA SEGURIDAD MUNICIPAL	1. GOBIERNO	DIRECCION DE SISTEMA DE COMANDO, CONTROL, COMUNICACIONES Y COMPUTO	2,968,500	2,968,500	-	-	-	-	SI	ACTIVIDAD	ADQUISICION DE PUNTOS DE MONITOREO INTELIGENTE	PORCENTAJE DE AVANCE PARA LA ADQUISICION DE PUNTOS DE MONITOREO INTELIGENTE	ACTIVIDAD	(Puntos de Monitoreo Inteligente Adquiridos/ Puntos de Monitoreo Inteligente Programados) * 100	NO DEFINIDAS	5937000	0	0	NO DEFINIDA	NO DEFINIDAS	Porcentual				
K	100199	PROGRAMA SISTEMA DE INTELIGENCIA PARA LA SEGURIDAD MUNICIPAL	1. GOBIERNO	DIRECCION DE SISTEMA DE COMANDO, CONTROL, COMUNICACIONES Y COMPUTO	-	-	-	-	-	-	SI	ACTIVIDAD	ADQUISICION DE DRONES	PORCENTAJE DE AVANCE EN LA ADQUISICION DE DRONES	ACTIVIDAD	(Drones Adquiridos/ Drones programados) * 100	NO DEFINIDAS	0	0	0	NO DEFINIDA	NO DEFINIDAS	Porcentual				
K	100199	PROGRAMA SISTEMA DE INTELIGENCIA PARA LA SEGURIDAD MUNICIPAL	1. GOBIERNO	DIRECCION DE SISTEMA DE COMANDO, CONTROL, COMUNICACIONES Y COMPUTO	-	-	-	-	-	-	SI	ACTIVIDAD	ADQUISICIONES DE ARCOS CARRETEROS	PORCENTAJE DE AVANCE PARA LA ADQUISICION DE 10 ARCOS CARRETEROS	ACTIVIDAD	(Arcos Carreteros Programados / 100)	NO DEFINIDAS	0	0	0	NO DEFINIDA	NO DEFINIDAS	Porcentual				
E	100199	PROGRAMA SISTEMA DE INTELIGENCIA PARA LA SEGURIDAD MUNICIPAL	1. GOBIERNO	SECRETARIA DE SEGURIDAD PUBLICA	-	10,658,166	-	-	-	-	SI	ACTIVIDAD	ADQUISICION DE KITS DE VIDEOVIGILANCIA	NUMERO DE KITS DE VIDEOVIGILANCIA ADQUIRIDOS	ACTIVIDAD	= (NKDANKP/100)	NO DEFINIDAS	10658166.44	100	0	NO DEFINIDA	NO DEFINIDAS	Porcentual				
E	100199	PROGRAMA SISTEMA DE INTELIGENCIA PARA LA SEGURIDAD MUNICIPAL	1. GOBIERNO	DIRECCION DE SISTEMA DE COMANDO, CONTROL, COMUNICACIONES Y COMPUTO	-	6,644,796	6,633,325	6,633,325	6,633,325	6,633,325	SI	ACTIVIDAD	VIDEO WALL PARA CONTRIBUIR A LA MEJORA DE LA SEGURIDAD ADQUIRIDO	PORCENTAJE DE AVANCE EN LA ADQUISICION E INSTALACION DE VIDEO WALL	ACTIVIDAD	= (ADPTDP/100)	NO DEFINIDAS	26544762.56	100	100	NO DEFINIDA	NO DEFINIDAS	Numérico				
E	100199	PROGRAMA SISTEMA DE INTELIGENCIA PARA LA SEGURIDAD MUNICIPAL	1. GOBIERNO	DIRECCION DE SISTEMA DE COMANDO, CONTROL, COMUNICACIONES Y COMPUTO	6,200,000	6,200,000	-	-	-	-	SI	ACTIVIDAD	SERVICIOS DE CAPACITACION OTORGADOS	NUMERO DE CAPACITACIONES OTORGADAS	ACTIVIDAD	= (NCONC/100)	NO DEFINIDAS	1240000	0	0	NO DEFINIDA	NO DEFINIDAS	Porcentual				
M	100199	PROGRAMA SISTEMA DE INTELIGENCIA PARA LA SEGURIDAD MUNICIPAL	1. GOBIERNO	DIRECCION DE SISTEMA DE COMANDO, CONTROL, COMUNICACIONES Y COMPUTO	-	5,493,800	-	-	-	-	SI	ACTIVIDAD	ADQUISICION DE EQUIPAMIENTO TECNOLÓGICO PARA LA DIRECCION DE C4	ADQUISICION DE EQUIPAMIENTO TECNOLÓGICO PARA LA DIRECCION DE C4	ACTIVIDAD	= (JADAT/100)	NO DEFINIDAS	5493800	0	50	NO DEFINIDA	NO DEFINIDAS	Numérico				
M	100199	PROGRAMA SISTEMA DE INTELIGENCIA PARA LA SEGURIDAD MUNICIPAL	1. GOBIERNO	DIRECCION DE SISTEMA DE COMANDO, CONTROL, COMUNICACIONES Y COMPUTO	-	200,000	-	-	-	-	SI	ACTIVIDAD	SISTEMA DE AUDIO DE 16 CANALES, ADQUIRIDO	ADQUISICION DEL SISTEMA DE AUDIO DE 16 CANALES, ADQUIRIDO	ACTIVIDAD	= (AASAT/100)	NO DEFINIDAS	200000	0	0	NO DEFINIDA	NO DEFINIDAS	Porcentual				
E	100199	PROGRAMA SISTEMA DE INTELIGENCIA PARA LA SEGURIDAD MUNICIPAL	1. GOBIERNO	DIRECCION DE POLICIA	-	1,989,333	-	-	-	-	SI	ACTIVIDAD	ADQUISICION DE AERONAVES PILOTADAS A DISTANCIA (DRONES) Y SUS COMPLEMENTOS PARA SU FUNCIONAMIENTO	NUMERO DE AERONAVES PILOTADAS A DISTANCIA ADQUIRIDAS	ACTIVIDAD	= (JNANANP/100)	NO DEFINIDAS	1989333	0	0	NO DEFINIDA	NO DEFINIDAS	Numérico				
K	100199	PROGRAMA SISTEMA DE INTELIGENCIA PARA LA SEGURIDAD MUNICIPAL	1. GOBIERNO	DIRECCION DE SISTEMA DE COMANDO, CONTROL, COMUNICACIONES Y COMPUTO	-	-	-	-	-	-	SI	COMPONENTES	LA INFRAESTRUCTURA DE LAS COMANDANCIAS DE POLICIA Y TRANSITO FORTALECIDAS.	PORCENTAJE DE AVANCE DE GESTION ADMINISTRATIVA DEL EQUIPAMIENTO DE LAS COMANDANCIAS DE POLICIA Y TRANSITO	COMPONENTE	Avance de Gestion Realizado / Avance de Gestion Programado * 100	NO DEFINIDAS	0	0	0	NO DEFINIDA	NO DEFINIDAS	Porcentual				





Municipio de Leon  
INDICADORES DE RESULTADOS  
DEL 1 DE ENERO AL 30 DE JUNIO

PROGRAMA O PROYECTO DE INVERSIÓN		Presupuesto del programa presupuestario								MIR		Indicadores		Resultado									
N° Programa o Proyecto al CONAC	Procedente presupuestario	Nombre del programa presupuestario	Clasificación funcional del gasto e ítem correspondiente al programa presupuestario	Nombre de la dependencia o entidad que lo ejecuta	Presupuesto del programa presupuestario				Cuenta con MIR (SI/NO)	Nivel de la MIR del programa	Descripción del resumen narrativo (FIN, Proósito, componentes y actividades)	Nombre del indicador	Nivel de la MIR al que corresponde el indicador	Fórmula de cálculo	Descripción de variables de la fórmula	Meta del Indicador Programada	Meta del indicador Modificada	Meta del indicador alcanzada	Valor del numerador de la fórmula	Valor del denominador de la fórmula	Unidad de medida de las variables del indicador		
					Aprobado	Modificado	Devengado	Ejercido														Pagado	11
K	100200	PROGRAMA CONSTRUCCIÓN DE 1. GOBIERNO ENTORNOS SEGUROS*		DIRECCION GENERAL DE EDUCACION	-	-	-	-	-	SI	ACTIVIDAD	CAPACITACION DE DOCENTES PARA LA ELABORACION DE PROYECTOS DE LABORATORIOS DE INNOVACION SOCIAL EN MATERIA DE CONVIVENCIA ESCOLAR.	14	Porcentaje de Docentes Capacitados	ACTIVIDAD	Total de Docentes capacitados/Total de docentes programados*100	NO DEFINIDAS	0	0	0	NO DEFINIDA	NO DEFINIDA	Porcentual
E	100200	PROGRAMA CONSTRUCCIÓN DE 1. GOBIERNO ENTORNOS SEGUROS*		DIRECCION GENERAL DE EDUCACION	-	50,000	-	-	-	SI	ACTIVIDAD	ELABORACION DE PROYECTOS DE LABORATORIOS DE INNOVACION SOCIAL EN MATERIA DE CONVIVENCIA ESCOLAR.	14	Porcentaje de Proyectos Elaborados en Materia de Actividad Convivencia Escolar	ACTIVIDAD	Total de Proyectos elaborados/Total de proyectos programados*100	NO DEFINIDAS	50000	71.42	65.72	NO DEFINIDA	NO DEFINIDA	Porcentual
K	100200	PROGRAMA CONSTRUCCIÓN DE 1. GOBIERNO ENTORNOS SEGUROS*		DIRECCION DE PROGRAMAS ESTRATEGICOS	-	-	-	-	-	SI	COMPONENTES	UN NUEVO CENTRO COMUNITARIO CONTRUIDO	14	Porcentaje de Avance de Centro Comunitario	COMPONENTE	?(OCR / ? (OCP) * 100	NO DEFINIDAS	0	0	20	NO DEFINIDA	NO DEFINIDA	Porcentual
K	100200	PROGRAMA CONSTRUCCIÓN DE 1. GOBIERNO ENTORNOS SEGUROS*		DIRECCION DE PROGRAMAS ESTRATEGICOS	-	-	-	-	-	SI	ACTIVIDAD	MEDICION DE AVANCE FISICO DE OBRA 1ERA ETAPA	14	Porcentaje de Medicion de Avance Físico de Obra 1era Etapa	ACTIVIDAD	? (OCIER / ? (OCIEP) * 100	NO DEFINIDAS	0	0	40	NO DEFINIDA	NO DEFINIDA	Porcentual
K	100200	PROGRAMA CONSTRUCCIÓN DE 1. GOBIERNO ENTORNOS SEGUROS*		DIRECCION DE PROGRAMAS ESTRATEGICOS	5,682,445	6,145,421	295,952	295,952	295,952	SI	COMPONENTES	CENTROS COMUNITARIOS REHABILITADOS, AMPLIADOS Y EQUIPADOS.	14	Porcentaje de Centros Comunitarios Rehabilitados y Ampliados y Equipados	COMPONENTE	?(ORER / ? (ORREP) * 100	NO DEFINIDAS	12715721.76	50	50	NO DEFINIDA	NO DEFINIDA	Porcentual
K	100200	PROGRAMA CONSTRUCCIÓN DE 1. GOBIERNO ENTORNOS SEGUROS*		DIRECCION DE PROGRAMAS ESTRATEGICOS	2,500,000	2,500,000	-	-	-	SI	ACTIVIDAD	MEDICION DE AVANCE FISICO DE AMPLIACION Y REHABILITACION	14	Porcentaje de Medicion de Avance de Centros Comunitarios Rehabilitados y/o Ampliados	ACTIVIDAD	? (CCRAR / ? (CCRAP) * 100	NO DEFINIDAS	5000000	0	5	NO DEFINIDA	NO DEFINIDA	Porcentual
E	100200	PROGRAMA CONSTRUCCIÓN DE 1. GOBIERNO ENTORNOS SEGUROS*		DIRECCION DE DESARROLLO Y PARTICIPACION CIUDADANA	3,182,445	3,182,445	106,958	106,958	106,958	SI	ACTIVIDAD	MEDICION DE AVANCE FISICO DE EQUIPAMIENTO	14	Porcentaje de Medicion de Avance de Centros Comunitarios Equipados	ACTIVIDAD	? (CCER / ? (CCPEP) * 100	NO DEFINIDAS	6685763.47	0	50	NO DEFINIDA	NO DEFINIDA	Porcentual
K	100200	PROGRAMA CONSTRUCCIÓN DE 1. GOBIERNO ENTORNOS SEGUROS*		DIRECCION GENERAL DE RECURSOS MATERIALES Y SERVICIOS GENERALES	-	482,976	188,994	188,994	188,994	SI	ACTIVIDAD	MEDICION DE AVANCE DE CIERRE ADMINISTRATIVO DE AMPLIACION Y REHABILITACION CECOM VSU 2018	14	Porcentaje de Medicion de Avance de Cierre Administrativo de Ampliacion y Rehabilitacion CECOM VSU 2018	ACTIVIDAD	? (CAR / ? (CAP) * 100	NO DEFINIDAS	1029956.29	40	100	NO DEFINIDA	NO DEFINIDA	Porcentual
K	100201	PROGRAMA INFRAESTRUCTURA 2. DESARROLLO SOCIAL SOCIAL*		DIRECCION DE PROGRAMAS ESTRATEGICOS	62,966,010	195,306,729	5,544,572	5,544,572	5,544,572	SI	FIN	OBRAS DE INTRODUCCION DE SERVICIOS BÁSICOS PARA REDUCIR LA BRECHA DE DESIGUALDAD, EJECUTADAS.	14	Porcentaje de Obras de Introducción de Servicios Básicos para Reducir la Brecha de Desigualdad, Ejecutadas	FIN	ARAP*100	NO DEFINIDAS	0	0	0	NO DEFINIDA	NO DEFINIDA	Porcentual
K	100201	PROGRAMA INFRAESTRUCTURA 2. DESARROLLO SOCIAL SOCIAL*		DIRECCION DE PROGRAMAS ESTRATEGICOS	62,966,010	195,306,729	5,544,572	5,544,572	5,544,572	SI	PROPOSITO	OBRAS DE INTRODUCCION DE SERVICIOS BÁSICOS PARA REDUCIR LA BRECHA DE DESIGUALDAD, EJECUTADAS.	14	Porcentaje de Obras de Introducción de Servicios Básicos para Reducir la Brecha de Desigualdad, Ejecutadas	PROPOSITO	ARAP*100	NO DEFINIDAS	0	0	0	NO DEFINIDA	NO DEFINIDA	Porcentual
K	100201	PROGRAMA INFRAESTRUCTURA 2. DESARROLLO SOCIAL SOCIAL*		DIRECCION DE PROGRAMAS ESTRATEGICOS	25,000,000	117,593,672	3,019,759	3,019,759	3,019,759	SI	COMPONENTES	OBRAS DE INTRODUCCION DE SERVICIOS BÁSICOS PARA REDUCIR LA BRECHA DE DESIGUALDAD, EJECUTADAS.	14	Porcentaje de Avance de Acciones de Agua, Drenaje y Electrificación, Realizadas	COMPONENTE	ARAP*100	NO DEFINIDAS	151662949.5	0	39	NO DEFINIDA	NO DEFINIDA	Porcentual
K	100201	PROGRAMA INFRAESTRUCTURA 2. DESARROLLO SOCIAL SOCIAL*		DIRECCION DE PROGRAMAS ESTRATEGICOS	-	52,172,720	-	-	-	SI	ACTIVIDAD	MEDICION DE AVANCE FISICO DE OBRAS DE AGUA, DRENAJE Y ALCANTARILLADO 2019	14	Porcentaje de Avance Físico de Obras de Agua, Drenaje y Alcantarillado (Recurso Estatal) 2019	ACTIVIDAD	? (PADR / ? (PADEP) * 100	NO DEFINIDAS	52172719.6	0	30	NO DEFINIDA	NO DEFINIDA	Porcentual
K	100201	PROGRAMA INFRAESTRUCTURA 2. DESARROLLO SOCIAL SOCIAL*		DIRECCION DE PROGRAMAS ESTRATEGICOS	-	3,971,287	686,339	686,339	686,339	SI	ACTIVIDAD	MEDICION DE AVANCE FISICO DE REINTEGRO FEDERAL 2018	14	Porcentaje de Medicion de Avance Físico de Reintegro y Cierre Administrativo (Recurso Federal) 2018	ACTIVIDAD	? (OADER / ? (OADEP) * 100	NO DEFINIDAS	6030303.69	100	100	NO DEFINIDA	NO DEFINIDA	Porcentual
K	100201	PROGRAMA INFRAESTRUCTURA 2. DESARROLLO SOCIAL SOCIAL*		SISTEMA DE AGUA POTABLE Y ALCANTARILLADO	-	18,000,000	-	-	-	SI	ACTIVIDAD	MEDICION DE AVANCE FINANCIERO DE PROYECTO PLUVIAL Y OBRA SIN JUAN BAUTISTA (RECURSO MUNICIPAL) 2018	14	Porcentaje de Medicion de Avance Financiero de Proyecto Pluvial y Obra sin Juan Bautista (Recurso Municipal) 2018	ACTIVIDAD	? (CFR / ? (CFP) * 100	NO DEFINIDAS	18000000	100	100	NO DEFINIDA	NO DEFINIDA	Porcentual
K	100201	PROGRAMA INFRAESTRUCTURA 2. DESARROLLO SOCIAL SOCIAL*		SISTEMA DE AGUA POTABLE Y ALCANTARILLADO	-	2,883,955	-	-	-	SI	ACTIVIDAD	MEDICION DE AVANCE FISICO DE CIERRE ADMINISTRATIVO (RECURSO ESTATAL) 2018	14	Porcentaje de Medicion de Avance Físico de Cierre Administrativo (Recurso Estatal) 2018	ACTIVIDAD	? (CAR / ? (CAP) * 100	NO DEFINIDAS	2883955.37	100	100	NO DEFINIDA	NO DEFINIDA	Porcentual
K	100201	PROGRAMA INFRAESTRUCTURA 2. DESARROLLO SOCIAL SOCIAL*		SISTEMA DE AGUA POTABLE Y ALCANTARILLADO	-	7,389,151	883,721	883,721	883,721	SI	ACTIVIDAD	MEDICION DE AVANCE FISICO DE CIERRE ADMINISTRATIVO (RECURSO ESTATAL) 2017	14	Porcentaje de Medicion de Avance Físico de Cierre Administrativo (Recurso Estatal) 2017	ACTIVIDAD	? (CAR / ? (CAP) * 100	NO DEFINIDAS	10040313.95	80	100	NO DEFINIDA	NO DEFINIDA	Porcentual
K	100201	PROGRAMA INFRAESTRUCTURA 2. DESARROLLO SOCIAL SOCIAL*		SISTEMA DE AGUA POTABLE Y ALCANTARILLADO	-	4,782,166	503,890	503,890	503,890	SI	ACTIVIDAD	MEDICION DE AVANCE FISICO DE CIERRE ADMINISTRATIVO (RECURSO ESTATAL) 2018	14	Porcentaje de Medicion de Avance Físico de Cierre Administrativo (Recurso Estatal) 2018	ACTIVIDAD	? (CAR / ? (CAP) * 100	NO DEFINIDAS	6208386.89	20	75	NO DEFINIDA	NO DEFINIDA	Porcentual
E	100201	PROGRAMA INFRAESTRUCTURA 2. DESARROLLO SOCIAL SOCIAL*		SISTEMA DE AGUA POTABLE Y ALCANTARILLADO	25,000,000	25,000,000	12,387	12,387	12,387	SI	ACTIVIDAD	MEDICION DE AVANCE FISICO DE OBRAS DE ELECTRICIFICACION 2019	14	Porcentaje de Medicion de Avance Físico de Obras de Electrificación 2019	ACTIVIDAD	? (OR / ? (OP) * 100	NO DEFINIDAS	50037160.4	0	10	NO DEFINIDA	NO DEFINIDA	Porcentual
K	100201	PROGRAMA INFRAESTRUCTURA 2. DESARROLLO SOCIAL SOCIAL*		DIRECCION DE PROGRAMAS ESTRATEGICOS	-	3,394,393	933,422	933,422	933,422	SI	ACTIVIDAD	MEDICION DE AVANCE FISICO DE OBRAS DE AGUA, DRENAJE Y ALCANTARILLADO (RECURSO FEDERAL) 2019	14	Porcentaje de Medicion de Avance Físico de Obras de Agua, Drenaje y Alcantarillado (Recurso Federal) 2019	ACTIVIDAD	? (OR / ? (OP) * 100	NO DEFINIDAS	61946959.59	0	0	NO DEFINIDA	NO DEFINIDA	Porcentual
K	100201	PROGRAMA INFRAESTRUCTURA 2. DESARROLLO SOCIAL SOCIAL*		SISTEMA DE AGUA POTABLE Y ALCANTARILLADO	-	-	-	-	-	SI	COMPONENTES	TOMAS PUBLICAS EN POLICIONES DE DESARROLLO, CONSTRUIDAS.	14	Porcentaje de Tomas Publicas Construidas	COMPONENTE	(TPC/TPP)*100	NO DEFINIDAS	0	50	16.66	NO DEFINIDA	NO DEFINIDA	Porcentual
K	100201	PROGRAMA INFRAESTRUCTURA 2. DESARROLLO SOCIAL SOCIAL*		SISTEMA DE AGUA POTABLE Y ALCANTARILLADO	-	-	-	-	-	SI	ACTIVIDAD	VALIDACION DE LA VIABILIDAD DE LA TOMA DE AGUA.	14	Porcentaje de Tomas Analizadas para Confirmar Viabilidad	ACTIVIDAD	(TPV/TP)*100	NO DEFINIDAS	0	50	50	NO DEFINIDA	NO DEFINIDA	Porcentual
K	100201	PROGRAMA INFRAESTRUCTURA 2. DESARROLLO SOCIAL SOCIAL*		SISTEMA DE AGUA POTABLE Y ALCANTARILLADO	-	-	-	-	-	SI	ACTIVIDAD	CONSTRUCCION DE LA TOMA	14	Porcentaje de Tomas Publicas Construidas	ACTIVIDAD	(OTPC/OTPP)*100	NO DEFINIDAS	0	50	16.66	NO DEFINIDA	NO DEFINIDA	Porcentual
K	100201	PROGRAMA INFRAESTRUCTURA 2. DESARROLLO SOCIAL SOCIAL*		DIRECCION GENERAL DE DESARROLLO RURAL	2,640,000	2,640,000	-	-	-	SI	COMPONENTES	ELECTRIFICACION EN COMUNIDADES RURALES IMPLEMENTADO.	14	Porcentaje de Comunidades Rurales Beneficiadas con el Programa de Electrificación	COMPONENTE	(Número de comunidades rurales beneficiadas con el programa de electrificación / Número de comunidades rurales programadas con electrificación) * 100	NO DEFINIDAS	5280000	0	0	NO DEFINIDA	NO DEFINIDA	Porcentual
K	100201	PROGRAMA INFRAESTRUCTURA 2. DESARROLLO SOCIAL SOCIAL*		DIRECCION GENERAL DE DESARROLLO RURAL	2,640,000	2,640,000	-	-	-	SI	ACTIVIDAD	GESTION DEL CONVENIO DE COLABORACION CON CFE	14	Porcentaje de Convenios Firmados para el Programa de Electrificación	ACTIVIDAD	(Número de convenios firmados / Número de convenios programados)*100	NO DEFINIDAS	5280000	0	0	NO DEFINIDA	NO DEFINIDA	Porcentual
K	100201	PROGRAMA INFRAESTRUCTURA 2. DESARROLLO SOCIAL SOCIAL*		DIRECCION GENERAL DE DESARROLLO RURAL	12,190,294	50,662,612	2,524,813	2,524,813	2,524,813	SI	COMPONENTES	OBRAS DE PAVIMENTACION, REVESTIMIENTO Y MANTENIMIENTO MEDIANTE ACCIONES EN COMUNIDADES RURALES REALIZADAS.	14	Porcentaje de Acciones de Obras Realizadas en Caminos de Comunidades Rurales	COMPONENTE	(Número de acciones de obras realizadas en caminos de comunidades rurales / Número de acciones de obras programadas en caminos de comunidades rurales)*100	NO DEFINIDAS	69627344.88	34.62	34.62	NO DEFINIDA	NO DEFINIDA	Número
K	100201	PROGRAMA INFRAESTRUCTURA 2. DESARROLLO SOCIAL SOCIAL*		DIRECCION GENERAL DE DESARROLLO RURAL	-	4,230,192	-	-	-	SI	ACTIVIDAD	OBRAS DE PAVIMENTACION, REVESTIMIENTO Y MANTENIMIENTO MEDIANTE ACCIONES EN COMUNIDADES RURALES REALIZADAS.	14	Porcentaje de Pavimentación, Revestimiento y Mantenimiento mediante Acciones en Comunidades Rurales Realizadas	ACTIVIDAD	(Número de acciones de obras realizadas en caminos de comunidades rurales / Número de acciones de obras programadas en caminos de comunidades rurales)*100	NO DEFINIDAS	4230192.13	34.62	34.62	NO DEFINIDA	NO DEFINIDA	Número
K	100201	PROGRAMA INFRAESTRUCTURA 2. DESARROLLO SOCIAL SOCIAL*		DIRECCION GENERAL DE DESARROLLO RURAL	12,190,294	12,190,294	2,524,813	2,524,813	2,524,813	SI	ACTIVIDAD	EJECUCION DE OBRAS DE PAVIMENTACION EN COMUNIDADES RURALES	14	Porcentaje de Obras de Pavimentación Realizadas en Comunidades Rurales	ACTIVIDAD	(Obras de pavimentación realizadas en comunidades rurales/ Obras de pavimentación programadas en comunidades rurales)*100	NO DEFINIDAS	31956026.72	0	0	NO DEFINIDA	NO DEFINIDA	Número
K	100201	PROGRAMA INFRAESTRUCTURA 2. DESARROLLO SOCIAL SOCIAL*		DIRECCION GENERAL DE DESARROLLO RURAL	-	7,400,667	-	-	-	SI	ACTIVIDAD	CONSERVACION O MANTENIMIENTO DE CAMINOS EN COMUNIDADES RURALES	14	Porcentaje de Comunidades con Obras de Conservación y Mantenimiento de Caminos Rurales	ACTIVIDAD	(Número de comunidades rurales con conservación y mantenimiento programadas en comunidades rurales/ Obras de conservación y mantenimiento programadas en comunidades rurales)*100	NO DEFINIDAS	7400666.82	50	50	NO DEFINIDA	NO DEFINIDA	Número
K	100201	PROGRAMA INFRAESTRUCTURA 2. DESARROLLO SOCIAL SOCIAL*		DIRECCION GENERAL DE DESARROLLO SOCIAL Y HUMANO	-	117,093	-	-	-	SI	ACTIVIDAD	PROGRAMA INFRAESTRUCTURA SOCIAL*	PROGRAMA INFRAESTRUCTURA SOCIAL*	ACTIVIDAD	NO DEFINIDA	NO DEFINIDAS	0	0	0	NO DEFINIDA	NO DEFINIDA	Porcentual	
K	100201	PROGRAMA INFRAESTRUCTURA 2. DESARROLLO SOCIAL SOCIAL*		DIRECCION GENERAL DE DESARROLLO SOCIAL Y HUMANO	-	2,246,530	-	-	-	SI	ACTIVIDAD	PROGRAMA INFRAESTRUCTURA SOCIAL*	PROGRAMA INFRAESTRUCTURA SOCIAL*	ACTIVIDAD	NO DEFINIDA	NO DEFINIDAS	0	0	0	NO DEFINIDA	NO DEFINIDA	Porcentual	
K	100201	PROGRAMA INFRAESTRUCTURA 2. DESARROLLO SOCIAL SOCIAL*		DIRECCION GENERAL DE DESARROLLO SOCIAL Y HUMANO	-	362,584	-	-	-	SI	ACTIVIDAD	PROGRAMA INFRAESTRUCTURA SOCIAL*	PROGRAMA INFRAESTRUCTURA SOCIAL*	ACTIVIDAD	NO DEFINIDA	NO DEFINIDAS	0	0	0	NO DEFINIDA	NO DEFINIDA	Porcentual	
K	100201	PROGRAMA INFRAESTRUCTURA 2. DESARROLLO SOCIAL SOCIAL*		DIRECCION GENERAL DE DESARROLLO SOCIAL Y HUMANO	-	18,627,275	-	-	-	SI	ACTIVIDAD	PROGRAMA INFRAESTRUCTURA SOCIAL*	PROGRAMA INFRAESTRUCTURA SOCIAL*	ACTIVIDAD	NO DEFINIDA	NO DEFINIDAS	0	0	0	NO DEFINIDA	NO DEFINIDA	Porcentual	
K	100201	PROGRAMA INFRAESTRUCTURA 2. DESARROLLO SOCIAL SOCIAL*		DIRECCION GENERAL DE DESARROLLO RURAL	-	4,888,007	-	-	-	SI	ACTIVIDAD	EJECUCION DE OBRAS DE REVESTIMIENTO EN COMUNIDADES RURALES	14	Porcentaje de Obras de Revestimiento Realizadas en Comunidades Rurales	ACTIVIDAD	(Obras de revestimiento realizadas en comunidades rurales/ Obras de revestimiento programadas en comunidades rurales)*100	NO DEFINIDAS	4888006.85	72.73	72.73	NO DEFINIDA	NO DEFINIDA	Número
K	100201	PROGRAMA INFRAESTRUCTURA 2. DESARROLLO SOCIAL SOCIAL*		DIRECCION GENERAL DE DESARROLLO RURAL	15,134,717	15,134,717	-	-	-	SI	COMPONENTES	PERFORAR Y EQUIPAR POZOS PARA EL ABASTECIMIENTO DE AGUA POTABLE EN COMUNIDADES REALIZADOS.	14	Porcentaje de Comunidades Rurales Beneficiadas con la Perforación y Equipamiento de Pozos	COMPONENTE	(Número de comunidades rurales beneficiadas con la perforación y equipamiento de pozos / Número de comunidades rurales programadas con la perforación y equipamiento de pozos)*100	NO DEFINIDAS	3026943	0	0	NO DEFINIDA	NO DEFINIDA	Número
K	100201	PROGRAMA INFRAESTRUCTURA 2. DESARROLLO SOCIAL SOCIAL*		DIRECCION GENERAL DE DESARROLLO RURAL	15,134,717	15,134,717	-	-	-	SI	ACTIVIDAD	PERFORACION DE POZOS EN COMUNIDADES RURALES	14	Porcentaje de Pozos Perforados	ACTIVIDAD	(Número de pozos con perforaciones realizados/ Número de pozos con perforaciones programados)*100	NO DEFINIDAS	3026943	0	0	NO DEFINIDA	NO DEFINIDA	Número
K	100201	PROGRAMA INFRAESTRUCTURA 2. DESARROLLO SOCIAL SOCIAL*		DIRECCION GENERAL DE DESARROLLO RURAL	-	-	-	-	-	SI	ACTIVIDAD	EQUIPAMIENTO DE POZOS EN COMUNIDADES RURALES	14	Porcentaje de Pozos Equipados	ACTIVIDAD	(Número de pozos equipados/ Número de pozos para equipamiento programados)*100	NO DEFINIDAS	0	0	0	NO DEFINIDA	NO DEFINIDA	Número
K	100201	PROGRAMA INFRAESTRUCTURA 2. DESARROLLO SOCIAL SOCIAL*		DIRECCION GENERAL DE DESARROLLO RURAL	-	-	-	-	-	SI	COMPONENTES	APOYOS CON INSUMOS PARA LA REHABILITACION Y MEJORAMIENTO DE LAS COMUNIDADES RURALES OTORGADOS.	14	Porcentaje de Apoyos Entregados para la Rehabilitación y Mejoramiento de Comunidades Rurales	COMPONENTE	(Apoyos entregados para la rehabilitación y mejoramiento de comunidades rurales / Apoyos programados para la rehabilitación y mejoramiento de comunidades rurales)*100	NO DEFINIDAS	0	0	0	NO DEFINIDA	NO DEFINIDA	Número
K	100201	PROGRAMA INFRAESTRUCTURA 2. DESARROLLO SOCIAL SOCIAL*		DIRECCION GENERAL DE DESARROLLO RURAL	-	-	-	-	-	SI	ACTIVIDAD	REHABILITACION DE LAS COMUNIDADES RURALES	14	Porcentaje de Apoyos Entregados para la Rehabilitación de las Comunidades Rurales	ACTIVIDAD	(Apoyos entregados para la rehabilitación de comunidades rurales/ Apoyos programados para la rehabilitación de comunidades rurales)*100	NO DEFINIDAS	0	0	0	NO DEFINIDA	NO DEFINIDA	Número
K	100201	PROGRAMA INFRAESTRUCTURA 2. DESARROLLO SOCIAL SOCIAL*		DIRECCION GENERAL DE DESARROLLO RURAL	-	-	-	-	-	SI	ACTIVIDAD	MEJORAMIENTO DE LAS COMUNIDADES RURALES	14	Porcentaje de Apoyos Entregados para el Mejoramiento de las Comunidades Rurales	ACTIVIDAD	(Apoyos entregados para el mejoramiento de comunidades rurales/ Apoyos Programados para el mejoramiento de comunidades rurales)*100	NO DEFINIDAS	0	0	0	NO DEFINIDA	NO DEFINIDA	Número
K	100201	PROGRAMA INFRAESTRUCTURA 2. DESARROLLO SOCIAL SOCIAL*		SISTEMA DE AGUA POTABLE Y ALCANTARILLADO	-	-	-	-	-	SI	COMPONENTES	REDES DE AGUA POTABLE EN COMUNIDADES RURALES, CONSTRUIDAS	14	Porcentaje de Redes de Agua Potable Construidas	COMPONENTE	(RAP/CCRAP)*100	NO DEFINIDAS	0	50	100	NO DEFINIDA	NO DEFINIDA	Porcentual

Municipio de Leon  
INDICADORES DE RESULTADOS  
DEL 1 DE ENERO AL 30 DE JUNIO

PROGRAMA O PROYECTO DE INVERSIÓN		Presupuesto del programa presupuestario								MIR		Indicadores		Nivel de la MIR al que corresponde el Indicador		Meta del Indicador Programada		Meta del Indicador Modificada		Meta del Indicador alcanzada		Resultado		
Nº Programa	Programa presupuestario	Nombre del programa presupuestario	Clasificación funcional del gasto y que corresponde al programa presupuestario	Nombre de la dependencia o entidad que lo ejecuta	Aprobado	Modificado	Devenigado	Ejercido	Pagado	Cuenta con MIR (SI/NO)	Nivel de la MIR del programa	Descripción del resumen narrativo (FIN, Proósito, componentes y actividades)	Nombre del indicador	Fórmula de cálculo	Descripción de variables de la fórmula	Meta del Indicador Programada	Meta del Indicador Modificada	Meta del Indicador alcanzada	Valor del numerador de la fórmula	Valor del denominador de la fórmula	Unidad de medida de las variables del indicador			
1	2	3	4	5	6	7	8	9	10	11	12	13	14	15	16	17	18	19	20	21	22	23		
K	100201	PROGRAMA INFRAESTRUCTURA 2. DESARROLLO SOCIAL	SISTEMA DE AGUA POTABLE Y ALCANTARILLADO	SISTEMA DE AGUA POTABLE Y ALCANTARILLADO	-	-	-	-	-	-	SI	ACTIVIDAD	ELABORACION DE PROYECTO EJECUTIVO	PORCENTAJE DE REDES DE AGUA POTABLE QUE TIENEN PROYECTO EJECUTIVO	ACTIVIDAD	(RAPP/RAPP)*100	NO DEFINIDAS	0	50	50	NO DEFINIDA	NO DEFINIDA	Número	
K	100201	PROGRAMA INFRAESTRUCTURA 2. DESARROLLO SOCIAL	SISTEMA DE AGUA POTABLE Y ALCANTARILLADO	SISTEMA DE AGUA POTABLE Y ALCANTARILLADO	-	-	-	-	-	-	SI	ACTIVIDAD	EJECUCION DE OBRA	PORCENTAJE DE OBRAS DE REDES DE AGUA POTABLE REALIZADAS	ACTIVIDAD	(ORAP/CRAPP)*100	NO DEFINIDAS	0	50	100	NO DEFINIDA	NO DEFINIDA	Porcentual	
K	100201	PROGRAMA INFRAESTRUCTURA 2. DESARROLLO SOCIAL	DIRECCION GENERAL DE DESARROLLO RURAL	DIRECCION GENERAL DE DESARROLLO RURAL	8,000,000	9,875,728	-	-	-	-	SI	COMPONENTES	REDES DE DRENAJE SANITARIO Y SANEAMIENTO EN COMUNIDADES RURALES CONSTRUIDAS Y AMPLIADAS	PORCENTAJE DE COMUNIDADES RURALES BENEFICIADAS CON CONSTRUCCION Y LA AMPLIACION DE RED DE DRENAJE SANITARIO Y SANEAMIENTO	COMPONENTES	(Número de comunidades rurales beneficiadas con la construcción y ampliación de red de drenaje sanitario y saneamiento) / (Número de comunidades rurales programadas para la construcción y ampliación de red de drenaje sanitario y saneamiento) * 100	NO DEFINIDAS	1875728.43	0	0	NO DEFINIDA	NO DEFINIDA	Porcentual	
K	100201	PROGRAMA INFRAESTRUCTURA 2. DESARROLLO SOCIAL	DIRECCION GENERAL DE DESARROLLO RURAL	DIRECCION GENERAL DE DESARROLLO RURAL	8,000,000	8,000,000	-	-	-	-	SI	ACTIVIDAD	CONSTRUCCION DE RED DE DRENAJE SANITARIO Y SANEAMIENTO EN COMUNIDADES RURALES	PORCENTAJE DE REDES DE DRENAJE SANITARIO CONSTRUIDAS	ACTIVIDAD	(Número de redes de drenaje sanitario construidas en comunidades rurales) / (Número de redes de drenaje programadas en comunidades rurales) * 100	NO DEFINIDAS	16000000	0	0	NO DEFINIDA	NO DEFINIDA	Porcentual	
K	100201	PROGRAMA INFRAESTRUCTURA 2. DESARROLLO SOCIAL	DIRECCION GENERAL DE DESARROLLO RURAL	DIRECCION GENERAL DE DESARROLLO RURAL	-	1,875,728	-	-	-	-	SI	ACTIVIDAD	AMPLIACION DE RED DE DRENAJE SANITARIO Y SANEAMIENTO EN COMUNIDADES RURALES	PORCENTAJE DE REDES DE DRENAJE CON AMPLIACION EN COMUNIDADES RURALES	ACTIVIDAD	(Número de ampliaciones de redes de drenaje programadas para la construcción y ampliación de redes de drenaje sanitario programadas) / 100	NO DEFINIDAS	1875728.43	0	0	NO DEFINIDA	NO DEFINIDA	Número	
K	100201	PROGRAMA INFRAESTRUCTURA 2. DESARROLLO SOCIAL	SISTEMA DE AGUA POTABLE Y ALCANTARILLADO	SISTEMA DE AGUA POTABLE Y ALCANTARILLADO	-	-	-	-	-	-	SI	COMPONENTES	UNA PLANTA DE TRATAMIENTO CONSTRUIDA EXISTENTE	PORCENTAJE DE PLANTA DE TRATAMIENTO CONSTRUIDA Y MANTENIMIENTO DE LAS EXISTENTES	COMPONENTES	(P/P)*100	NO DEFINIDAS	0	50	50	NO DEFINIDA	NO DEFINIDA	Porcentual	
K	100201	PROGRAMA INFRAESTRUCTURA 2. DESARROLLO SOCIAL	SISTEMA DE AGUA POTABLE Y ALCANTARILLADO	SISTEMA DE AGUA POTABLE Y ALCANTARILLADO	-	-	-	-	-	-	SI	ACTIVIDAD	ELABORACION PROYECTO EJECUTIVO	PORCENTAJE DE AVANCE DE ELABORACION DE PROYECTO EJECUTIVO	ACTIVIDAD	(P/P)*100	NO DEFINIDAS	0	80	100	NO DEFINIDA	NO DEFINIDA	Porcentual	
K	100201	PROGRAMA INFRAESTRUCTURA 2. DESARROLLO SOCIAL	DIRECCION GENERAL DE DESARROLLO RURAL	DIRECCION GENERAL DE DESARROLLO RURAL	-	-	-	-	-	-	SI	ACTIVIDAD	GESTION DE CONVENIO PARA EL MANTENIMIENTO DE PLANTAS DE TRATAMIENTO EXISTENTES EN LA ZONA RURAL	PORCENTAJE DE AVANCE EN LA GESTION DEL CONVENIO PARA EL MANTENIMIENTO DE PLANTAS DE TRATAMIENTO EXISTENTES EN LA ZONA RURAL	ACTIVIDAD	(Convenio firmados / convenio programados) * 100	NO DEFINIDAS	0	0	100	NO DEFINIDA	NO DEFINIDA	Porcentual	
K	100202	PROGRAMA ALUMBRA LEÓN	DIRECCION GENERAL DE OBRA PUBLICA	DIRECCION GENERAL DE OBRA PUBLICA	63,000,000	136,607,091	32,065,279	29,067,108	29,067,108	29,067,108	SI	FIN	PROGRAMA PARA MODERNIZAR LAS LUMINARIAS EXISTENTES IMPLEMENTADAS	PERCENTAJE DE AVANCE EN LA MODERNIZACION DEL ALUMBRADO PUBLICO	FIN	% DE AVANCE = (LUMINARIAS INSTALADAS / LUMINARIAS TOTALES PROGRAMADAS) * 100	NO DEFINIDAS	0	0	0	NO DEFINIDA	NO DEFINIDA	Número	
K	100202	PROGRAMA ALUMBRA LEÓN	DIRECCION GENERAL DE OBRA PUBLICA	DIRECCION GENERAL DE OBRA PUBLICA	63,000,000	136,607,091	32,065,279	29,067,108	29,067,108	29,067,108	SI	PROPOSITO	PROGRAMA PARA MODERNIZAR LAS LUMINARIAS EXISTENTES IMPLEMENTADAS	PERCENTAJE DE AVANCE EN LA MODERNIZACION DEL ALUMBRADO PUBLICO	PROPOSITO	% DE AVANCE = (LUMINARIAS INSTALADAS / LUMINARIAS TOTALES PROGRAMADAS) * 100	NO DEFINIDAS	0	0	0	NO DEFINIDA	NO DEFINIDA	Número	
K	100202	PROGRAMA ALUMBRA LEÓN	DIRECCION GENERAL DE OBRA PUBLICA	DIRECCION GENERAL DE OBRA PUBLICA	50,000,000	100,713,603	1,390,533	1,390,533	1,390,533	1,390,533	SI	COMPONENTES	PROGRAMA PARA MODERNIZAR LAS LUMINARIAS EXISTENTES IMPLEMENTADAS	PERCENTAJE DE AVANCE EN LA MODERNIZACION DEL ALUMBRADO PUBLICO	COMPONENTES	% DE AVANCE = (LUMINARIAS INSTALADAS / LUMINARIAS TOTALES PROGRAMADAS) * 100	NO DEFINIDAS	15488201	79.15	11.31	NO DEFINIDA	NO DEFINIDA	Número	
K	100202	PROGRAMA ALUMBRA LEÓN	DIRECCION GENERAL DE OBRA PUBLICA	DIRECCION GENERAL DE OBRA PUBLICA	50,000,000	-	-	-	-	-	SI	ACTIVIDAD	PROGRAMA PARA MODERNIZAR LAS LUMINARIAS EXISTENTES IMPLEMENTADAS	PERCENTAJE DE AVANCE EN LA MODERNIZACION DEL ALUMBRADO PUBLICO	ACTIVIDAD	% DE AVANCE = (LUMINARIAS INSTALADAS / LUMINARIAS TOTALES PROGRAMADAS) * 100	NO DEFINIDAS	50000000	79.15	11.31	NO DEFINIDA	NO DEFINIDA	Número	
K	100202	PROGRAMA ALUMBRA LEÓN	DIRECCION GENERAL DE OBRA PUBLICA	DIRECCION GENERAL DE OBRA PUBLICA	-	100,000,000	676,929	676,929	676,929	676,929	SI	ACTIVIDAD	REALIZAR CONTRATOS DE OBRA PUBLICA PARA LA 3RA ETAPA DE MODERNIZACION DEL ALUMBRADO PUBLICO	PERCENTAJE DE AVANCE EN LA 3RA ETAPA DE MODERNIZACION DEL ALUMBRADO PUBLICO	ACTIVIDAD	% DE AVANCE EN LA 3RA ETAPA = (CONTRATOS REALIZADOS / TOTAL DE CONTRATOS PROGRAMADOS) * 100	NO DEFINIDAS	102030787.8	79.15	79.15	NO DEFINIDA	NO DEFINIDA	Porcentual	
K	100202	PROGRAMA ALUMBRA LEÓN	DIRECCION GENERAL DE DESARROLLO RURAL	DIRECCION GENERAL DE DESARROLLO RURAL	-	713,603	713,603	713,603	713,603	713,603	SI	ACTIVIDAD	REHABILITACION DE LA RED DE ALUMBRADO PUBLICO EN LAS COMUNIDADES RURALES	PERCENTAJE DE REHABILITACIONES DE ALUMBRADO PUBLICO REALIZADAS	ACTIVIDAD	% DE AVANCE = (Número de rehabilitaciones de alumbrado publico realizadas / Número de rehabilitaciones de alumbrado publico programadas) * 100	NO DEFINIDAS	2854413.17	100	100	NO DEFINIDA	NO DEFINIDA	Porcentual	
K	100202	PROGRAMA ALUMBRA LEÓN	DIRECCION GENERAL DE OBRA PUBLICA	DIRECCION GENERAL DE OBRA PUBLICA	5,000,000	-	-	-	-	-	SI	COMPONENTES	UN SISTEMA DE TELE GESTION DEL ALUMBRADO PUBLICO PARA GARANTIZAR SU OPTIMO FUNCIONAMIENTO IMPLEMENTADO	PERCENTAJE DE AVANCE EN LA IMPLEMENTACION DEL SISTEMA DE TELE GESTION DEL ALUMBRADO PUBLICO	COMPONENTES	% DE AVANCE EN LA IMPLEMENTACION DEL SISTEMA DE TELEGESTION DEL ALUMBRADO PUBLICO = (Avance en la implementación del Sistema de Tele Gestión del Alumbrado Público / Avance en la Implementación del Sistema de Tele Gestión del Alumbrado Público Programado) * 100	NO DEFINIDAS	5000000	75	0.2	NO DEFINIDA	NO DEFINIDA	Cumplimiento	
K	100202	PROGRAMA ALUMBRA LEÓN	DIRECCION GENERAL DE OBRA PUBLICA	DIRECCION GENERAL DE OBRA PUBLICA	5,000,000	-	-	-	-	-	SI	ACTIVIDAD	CONTRACION DEL SISTEMA DE TELEGESTION DEL ALUMBRADO PUBLICO	PERCENTAJE DE AVANCE EN LA CONTRATACION DE LA PRIMERA ETAPA DEL SISTEMA DE TELEGESTION DEL ALUMBRADO PUBLICO	ACTIVIDAD	% DE AVANCE EN LA CONTRATACION DEL SISTEMA DE TELEGESTION DEL ALUMBRADO PUBLICO (AVANCE EN LA IMPLEMENTACION DE LA PRIMERA ETAPA DEL SISTEMA DE TELEGESTION DEL ALUMBRADO PUBLICO) / AVANCE TOTAL DE LA PRIMERA ETAPA DEL SISTEMA DE TELEGESTION DEL ALUMBRADO PUBLICO * 100	NO DEFINIDAS	5000000	75	75	NO DEFINIDA	NO DEFINIDA	Porcentual	
K	100202	PROGRAMA ALUMBRA LEÓN	DIRECCION GENERAL DE OBRA PUBLICA	DIRECCION GENERAL DE OBRA PUBLICA	8,000,000	35,893,488	30,674,746	27,676,576	27,676,576	27,676,576	SI	COMPONENTES	MANTENIMIENTO AL ALUMBRADO PÚBLICO EXISTENTE REALIZADO	PERCENTAJE DE AVANCE EN EL MANTENIMIENTO AL ALUMBRADO PÚBLICO EXISTENTE	COMPONENTES	% DE AVANCE EN EL MANTENIMIENTO AL ALUMBRADO PÚBLICO EXISTENTE = (REPORTES DE MANTENIMIENTO A LUMINARIAS ATENDIDOS / TOTAL DE REPORTES DE MANTENIMIENTO DE LUMINARIAS RECIBIDOS) * 100	NO DEFINIDAS	129921385.8	75	56.5	NO DEFINIDA	NO DEFINIDA	Porcentual	
K	100202	PROGRAMA ALUMBRA LEÓN	DIRECCION GENERAL DE OBRA PUBLICA	DIRECCION GENERAL DE OBRA PUBLICA	-	1,000,000	-	-	-	-	SI	ACTIVIDAD	MANTENIMIENTO AL ALUMBRADO PÚBLICO EXISTENTE REALIZADO	MANTENIMIENTO AL ALUMBRADO PÚBLICO EXISTENTE REALIZADO	ACTIVIDAD	% DE AVANCE EN EL MANTENIMIENTO DEL ALUMBRADO PÚBLICO EXISTENTE = (REPORTES DE MANTENIMIENTO A LUMINARIAS ATENDIDOS / TOTAL DE REPORTES DE MANTENIMIENTO DE LUMINARIAS RECIBIDOS) * 100	NO DEFINIDAS	1000000	75	56.5	NO DEFINIDA	NO DEFINIDA	Porcentual	
K	100202	PROGRAMA ALUMBRA LEÓN	DIRECCION GENERAL DE OBRA PUBLICA	DIRECCION GENERAL DE OBRA PUBLICA	-	235,982	200,988	200,988	200,988	200,988	SI	ACTIVIDAD	PROGRAMA ALUMBRA LEÓN	PROGRAMA ALUMBRA LEÓN	ACTIVIDAD	NO DEFINIDA	NO DEFINIDAS	0	0	0	NO DEFINIDA	NO DEFINIDA	Porcentual	
K	100202	PROGRAMA ALUMBRA LEÓN	DIRECCION GENERAL DE OBRA PUBLICA	DIRECCION GENERAL DE OBRA PUBLICA	8,000,000	8,000,000	5,175,109	2,176,939	2,176,939	2,176,939	SI	ACTIVIDAD	REALIZAR CONTRATOS DE OBRA PARA EL MANTENIMIENTO DEL ALUMBRADO PUBLICO EXISTENTE	PERCENTAJE DE AVANCE EN LA CONTRATACION DE OBRAS DE MANTENIMIENTO AL ALUMBRADO PUBLICO EXISTENTE	ACTIVIDAD	% DE AVANCE EN LA CONTRATACION DE CONTRATOS PROGRAMADOS * 100	NO DEFINIDAS	2528985.86	49.98	49.98	NO DEFINIDA	NO DEFINIDA	Porcentual	
K	100202	PROGRAMA ALUMBRA LEÓN	DIRECCION GENERAL DE OBRA PUBLICA	DIRECCION GENERAL DE OBRA PUBLICA	-	26,207,466	24,848,209	24,848,209	24,848,209	24,848,209	SI	ACTIVIDAD	GESTION DE PAGO DE REFERENDO DE EJERCICIOS ANTERIORES	PERCENTAJE DE AVANCE EN EL PAGO DE ESTIMACIONES	ACTIVIDAD	% DE AVANCE = (ESTIMACIONES PAGADAS / TOTAL DE ESTIMACIONES PROGRAMADAS) * 100	NO DEFINIDAS	100752093.9	40	40	NO DEFINIDA	NO DEFINIDA	Porcentual	
K	100202	PROGRAMA ALUMBRA LEÓN	DIRECCION GENERAL DE DESARROLLO URBANO	DIRECCION GENERAL DE DESARROLLO URBANO	-	450,440	450,440	450,440	450,440	450,440	SI	ACTIVIDAD	GESTION DE PAGO DE REFERENDO DE EJERCICIO ANTERIOR PARA IGUALDAD EN LA PLAZA ESPARTACO	PERCENTAJE DE AVANCE EN EL PAGO DE ESTIMACIONES	ACTIVIDAD	% DE AVANCE = (ESTIMACIONES PAGADAS / TOTAL DE ESTIMACIONES PROGRAMADAS) * 100	NO DEFINIDAS	1801750.08	100	100	NO DEFINIDA	NO DEFINIDA	Porcentual	
K	100203	PROGRAMA IGUALDAD DE GENERO	INSTITUTO MUNICIPAL DE LAS MUJERES	INSTITUTO MUNICIPAL DE LAS MUJERES	4,410,000	4,410,000	4,410,000	4,410,000	4,410,000	4,410,000	SI	FIN	PROGRAMA MUNICIPAL PARA LA IGUALDAD SUSTANTIVA ENTRE MUJERES Y HOMBRES, IMPLEMENTADA	PROGRAMA MUNICIPAL PARA LA IGUALDAD SUSTANTIVA ENTRE MUJERES Y HOMBRES, IMPLEMENTADA	FIN	NO DEFINIDAS	NO DEFINIDAS	0	0	0	NO DEFINIDA	NO DEFINIDA	Número	
K	100203	PROGRAMA IGUALDAD DE GENERO	INSTITUTO MUNICIPAL DE LAS MUJERES	INSTITUTO MUNICIPAL DE LAS MUJERES	4,410,000	4,410,000	4,410,000	4,410,000	4,410,000	4,410,000	SI	PROPOSITO	PROGRAMA MUNICIPAL PARA LA IGUALDAD SUSTANTIVA ENTRE MUJERES Y HOMBRES, IMPLEMENTADA	PROGRAMA MUNICIPAL PARA LA IGUALDAD SUSTANTIVA ENTRE MUJERES Y HOMBRES, IMPLEMENTADA	PROPOSITO	NO DEFINIDAS	NO DEFINIDAS	0	0	0	NO DEFINIDA	NO DEFINIDA	Número	
K	100203	PROGRAMA IGUALDAD DE GENERO	INSTITUTO MUNICIPAL DE LAS MUJERES	INSTITUTO MUNICIPAL DE LAS MUJERES	160,000	160,000	160,000	160,000	160,000	160,000	SI	COMPONENTES	PROGRAMA MUNICIPAL PARA LA IGUALDAD SUSTANTIVA ENTRE MUJERES Y HOMBRES, IMPLEMENTADA	PERCENTAJE DEL PROGRAMA IMPLEMENTADO	COMPONENTES	NO DEFINIDAS	NO DEFINIDAS	800000	100	100	NO DEFINIDA	NO DEFINIDA	Número	
K	100203	PROGRAMA IGUALDAD DE GENERO	INSTITUTO MUNICIPAL DE LAS MUJERES	INSTITUTO MUNICIPAL DE LAS MUJERES	-	-	-	-	-	-	SI	ACTIVIDAD	REALIZACION DE LAS SESIONES ORDINARIAS DEL SISTEMA MUNICIPAL	NÚMERO DE SESIONES REALIZADAS	ACTIVIDAD	NO DEFINIDAS	NO DEFINIDAS	0	66.66	66.66	NO DEFINIDA	NO DEFINIDA	Porcentual	
K	100203	PROGRAMA IGUALDAD DE GENERO	INSTITUTO MUNICIPAL DE LAS MUJERES	INSTITUTO MUNICIPAL DE LAS MUJERES	160,000	160,000	160,000	160,000	160,000	160,000	SI	ACTIVIDAD	CONTRACION DE LA CONSULTORA PARA LA NÓMERO DE CONTRATACIONES REALIZADAS ELABORACION DEL PROGRAMA MUNICIPAL PARA LA IGUALDAD SUSTANTIVA ENTRE MUJERES Y HOMBRES	NÚMERO DE CONTRATACIONES REALIZADAS	ACTIVIDAD	NO DEFINIDAS	NO DEFINIDAS	800000	100	100	NO DEFINIDA	NO DEFINIDA	Número	
K	100203	PROGRAMA IGUALDAD DE GENERO	INSTITUTO MUNICIPAL DE LAS MUJERES	INSTITUTO MUNICIPAL DE LAS MUJERES	300,000	300,000	300,000	300,000	300,000	300,000	SI	COMPONENTES	TALLERES CON ADOLESCENTES SOBRE LA PREVENCIÓN DE EMBARAZO ADOLESCENTE, REALIZADOS	NÚMERO DE TALLERES REALIZADOS	COMPONENTES	NO DEFINIDAS	NO DEFINIDAS	1500000	100	100	NO DEFINIDA	NO DEFINIDA	Número	
K	100203	PROGRAMA IGUALDAD DE GENERO	INSTITUTO MUNICIPAL DE LAS MUJERES	INSTITUTO MUNICIPAL DE LAS MUJERES	-	-	-	-	-	-	SI	ACTIVIDAD	VINCULACION CON LAS SECUNDARIAS PARA LA EJECUCION DE LOS TALLERES	NÚMERO DE SECUNDARIAS VINCULADAS	ACTIVIDAD	NO DEFINIDAS	NO DEFINIDAS	0	0	0	NO DEFINIDA	NO DEFINIDA	Porcentual	
E	100203	PROGRAMA IGUALDAD DE GENERO	INSTITUTO MUNICIPAL DE LAS MUJERES	INSTITUTO MUNICIPAL DE LAS MUJERES	300,000	300,000	300,000	300,000	300,000	300,000	SI	ACTIVIDAD	PAGO DE HONORARIOS PARA LA CONTRATACION DEL PERSONAL QUE REALIZARÁ LOS TALLERES	NÚMERO DE PAGOS DE HONORARIOS REALIZADOS	ACTIVIDAD	NO DEFINIDAS	NO DEFINIDAS	1500000	40	40	NO DEFINIDA	NO DEFINIDA	Número	
K	100203	PROGRAMA IGUALDAD DE GENERO	INSTITUTO MUNICIPAL DE LAS MUJERES	INSTITUTO MUNICIPAL DE LAS MUJERES	1,000,000	1,000,000	1,000,000	1,000,000	1,000,000	1,000,000	SI	COMPONENTES	PROYECTOS COMUNITARIOS MEDIANTE EL DESARROLLO DE CONVENIOS TOROJOS CON MUJERES, DISEÑADOS	NÚMERO DE PROYECTOS DISEÑADOS	COMPONENTES	NO DEFINIDAS	NO DEFINIDAS	5000000	73.33	73.33	NO DEFINIDA	NO DEFINIDA	Número	
E	100203	PROGRAMA IGUALDAD DE GENERO	INSTITUTO MUNICIPAL DE LAS MUJERES	INSTITUTO MUNICIPAL DE LAS MUJERES	1,000,000	1,000,000	1,000,000	1,000,000	1,000,000	1,000,000	SI	ACTIVIDAD	REALIZACION DE TALLERES CON MUJERES	NÚMERO DE TALLERES REALIZADOS	ACTIVIDAD	NO DEFINIDAS	NO DEFINIDAS	5000000	71.44	71.44	NO DEFINIDA	NO DEFINIDA	Número	
K	100203	PROGRAMA IGUALDAD DE GENERO	INSTITUTO MUNICIPAL DE LAS MUJERES	INSTITUTO MUNICIPAL DE LAS MUJERES	-	-	-	-	-	-	SI	ACTIVIDAD	PAGO DE HONORARIOS PARA LA CONTRATACION DEL PERSONAL QUE REALIZARÁ LOS TALLERES	NÚMERO DE PAGOS DE HONORARIOS REALIZADOS	ACTIVIDAD	NO DEFINIDAS	NO DEFINIDAS	0	40	40	NO DEFINIDA	NO DEFINIDA	Número	
K	100203	PROGRAMA IGUALDAD DE GENERO	INSTITUTO MUNICIPAL DE LAS MUJERES	INSTITUTO MUNICIPAL DE LAS MUJERES	1,000,000	1,000,000	1,000,000	1,000,000	1,000,000	1,000,000	SI	COMPONENTES	PROYECTOS DE EMPENDIMIENTO DE MUJERES MULTIPRODUCTORAS, ELABORADOS	NÚMERO DE PROYECTOS ELABORADOS	COMPONENTES	NO DEFINIDAS	NO DEFINIDAS	5000000	50	50	NO DEFINIDA	NO DEFINIDA	Número	
E	100203	PROGRAMA IGUALDAD DE GENERO	INSTITUTO MUNICIPAL DE LAS MUJERES	INSTITUTO MUNICIPAL DE LAS MUJERES	1,000,000	1,000,000	1,000,000	1,000,000	1,000,000	1,000,000	SI	ACTIVIDAD	REALIZACION DE TALLERES CON MUJERES MULTIPRODUCTORAS.	NÚMERO DE TALLERES REALIZADOS	ACTIVIDAD	NO DEFINIDAS	NO DEFINIDAS	5000000	50	50	NO DEFINIDA	NO DEFINIDA	Número	

Municipio de Leon  
INDICADORES DE RESULTADOS  
DEL 1 DE ENERO AL 30 DE JUNIO

PROGRAMA O PROYECTO DE INVERSIÓN		Presupuesto del programa presupuestario								MIR		Indicadores		Nivel de la MIR al que corresponde el indicador		Fórmula de cálculo		Meta del Indicador Programada		Meta del Indicador Modificada		Meta del Indicador alcanzada		Valor del numerador de la fórmula		Valor del denominador de la fórmula		Unidad de medida de las variables del indicador	
Nº Programa	Proyecto de Inversión	Nombre del programa presupuestario	Clasificación funcional del programa que corresponde al programa presupuestario	Nombre de la dependencia o entidad que lo ejecuta	Aprobado	Modificado	Deverigado	Ejercido	Pagado	Cuenta con MIR (SI/NO)	Nivel de la MIR del programa	Descripción del resumen narrativo (FIN, Proósito, componentes y actividades)	Nombre del indicador	Nivel de la MIR al que corresponde el indicador	Fórmula de cálculo	Descripción de variables de la fórmula	Meta del Indicador Programada	Meta del Indicador Modificada	Meta del Indicador alcanzada	Valor del numerador de la fórmula	Valor del denominador de la fórmula	Unidad de medida de las variables del indicador							
1	2	3	4	5	6	7	8	9	10	11	12	13	14	15	16	17	18	19	20	21	22	23	24	25	26	27	28	29	
K	100203	PROGRAMA IGUALDAD DE GÉNERO*	2. DESARROLLO SOCIAL	INSTITUTO MUNICIPAL DE LAS MUJERES	-	-	-	-	-	-	SI	ACTIVIDAD	PAGO DE HONORARIOS PARA LA CONTRATACIÓN DEL PERSONAL QUE REALIZARÁ LOS TALLERES	NÚMERO DE PAGOS DE HONORARIOS REALIZADOS	ACTIVIDAD	= (Número de pagos realizados/Número de pagos Programados)*100	NO DEFINIDAS	0	40	40	NO DEFINIDA	NO DEFINIDA	Número						
K	100203	PROGRAMA IGUALDAD DE GÉNERO*	2. DESARROLLO SOCIAL	INSTITUTO MUNICIPAL DE LAS MUJERES	975,000	975,000	975,000	975,000	975,000	SI	COMPONENTES	ATENCIONES A MUJERES VÍCTIMAS DE VIOLENCIA FEMINICIDA Y SUS FAMILIAS, BRINDADAS	NÚMERO DE ATENCIONES BRINDADAS	COMPONENTES	= (Número de atenciones brindadas/Número de atenciones programadas)*100	NO DEFINIDAS	4875000	69.5	69.5	NO DEFINIDA	NO DEFINIDA	Número							
K	100203	PROGRAMA IGUALDAD DE GÉNERO*	2. DESARROLLO SOCIAL	INSTITUTO MUNICIPAL DE LAS MUJERES	-	-	-	-	-	SI	ACTIVIDAD	REALIZACIÓN DE MONITOREO DE MEDIOS	NÚMERO DE MONITORES REALIZADOS	ACTIVIDAD	= (Monitoreo realizado/Monitoreo programado)*100	NO DEFINIDAS	0	49.99	49.99	NO DEFINIDA	NO DEFINIDA	Número							
K	100203	PROGRAMA IGUALDAD DE GÉNERO*	2. DESARROLLO SOCIAL	INSTITUTO MUNICIPAL DE LAS MUJERES	975,000	975,000	975,000	975,000	975,000	SI	ACTIVIDAD	PAGO DE HONORARIOS PARA LA CONTRATACIÓN DEL PERSONAL QUE REALIZARÁ LAS ATENCIONES	NÚMERO DE PAGOS DE HONORARIOS REALIZADOS	ACTIVIDAD	= (Número de pagos realizados/Número de pagos Programados)*100	NO DEFINIDAS	4875000	40	40	NO DEFINIDA	NO DEFINIDA	Porcentaje							
K	100203	PROGRAMA IGUALDAD DE GÉNERO*	2. DESARROLLO SOCIAL	INSTITUTO MUNICIPAL DE LAS MUJERES	975,000	975,000	975,000	975,000	975,000	SI	COMPONENTES	CONVERSATORIOS DE ANÁLISIS Y REFLEXIÓN SOBRE LA VIOLENCIA FEMINICIDA, REALIZADOS EN TALLERES	NÚMERO DE CONVERSATORIOS REALIZADOS	COMPONENTES	= (Número de conversatorios realizados/Número de conversatorios Programados)*100	NO DEFINIDAS	4875000	50	50	NO DEFINIDA	NO DEFINIDA	Número							
E	100203	PROGRAMA IGUALDAD DE GÉNERO*	2. DESARROLLO SOCIAL	INSTITUTO MUNICIPAL DE LAS MUJERES	975,000	975,000	975,000	975,000	975,000	SI	ACTIVIDAD	REALIZACIÓN DE TALLERES DE REFLEXIÓN SOBRE LA VIOLENCIA FEMINICIDA	NÚMERO DE TALLERES REALIZADOS	ACTIVIDAD	= (Número de talleres realizados/Número de talleres Programados)*100	NO DEFINIDAS	4875000	71.42	71.42	NO DEFINIDA	NO DEFINIDA	Número							
K	100203	PROGRAMA IGUALDAD DE GÉNERO*	2. DESARROLLO SOCIAL	INSTITUTO MUNICIPAL DE LAS MUJERES	-	-	-	-	-	SI	ACTIVIDAD	PAGO DE HONORARIOS PARA LA CONTRATACIÓN DEL PERSONAL QUE REALIZARÁ LOS TALLERES Y CONVERSATORIOS	NÚMERO DE PAGOS DE HONORARIOS REALIZADOS	ACTIVIDAD	= (Número de pagos realizados/Número de pagos Programados)*100	NO DEFINIDAS	0	40	40	NO DEFINIDA	NO DEFINIDA	Número							
K	100204	PROGRAMA ATENCIÓN A GRUPOS VULNERABLES*	2. DESARROLLO SOCIAL	DIF - LEÓN	7,904,818	9,028,851	2,447,935	2,447,935	2,447,935	SI	FIN	APOYAR A MADRES TRABAJADORAS MEDIANTE LA HABILITACIÓN, EQUIPAMIENTO Y OPERACIÓN DE ESTANCIAS INFANTILES DE JORNADA LARGA.	FIN	(TEANNA/TEANNP)*100	NO DEFINIDAS	0	0	0	0	NO DEFINIDA	NO DEFINIDA	Porcentaje							
K	100204	PROGRAMA ATENCIÓN A GRUPOS VULNERABLES*	2. DESARROLLO SOCIAL	DIF - LEÓN	7,904,818	9,028,851	2,447,935	2,447,935	2,447,935	SI	PROPOSITO	APOYAR A MADRES TRABAJADORAS MEDIANTE LA HABILITACIÓN, EQUIPAMIENTO Y OPERACIÓN DE ESTANCIAS INFANTILES DE JORNADA LARGA.	PROPOSITO	(TEANNA/TEANNP)*100	NO DEFINIDAS	0	0	0	0	NO DEFINIDA	NO DEFINIDA	Porcentaje							
K	100204	PROGRAMA ATENCIÓN A GRUPOS VULNERABLES*	2. DESARROLLO SOCIAL	DIF - LEÓN	1,000,000	1,000,000	-	-	-	SI	COMPONENTES	APOYAR A MADRES TRABAJADORAS MEDIANTE LA HABILITACIÓN, EQUIPAMIENTO Y OPERACIÓN DE ESTANCIAS INFANTILES DE JORNADA LARGA.	COMPONENTES	(TEANNA/TEANNP)*100	NO DEFINIDAS	2000000	0	0	0	NO DEFINIDA	NO DEFINIDA	Porcentaje							
E	100204	PROGRAMA ATENCIÓN A GRUPOS VULNERABLES*	2. DESARROLLO SOCIAL	DIF - LEÓN	1,000,000	1,000,000	-	-	-	SI	ACTIVIDAD	HABILITACIÓN Y OPERACIÓN DE ESPACIOS PARA ESTANCIAS DE TIEMPO COMPLETO	ACTIVIDAD	(EHEI/EA/HEI/CP)*100	NO DEFINIDAS	2000000	0	0	0	NO DEFINIDA	NO DEFINIDA	Número							
K	100204	PROGRAMA ATENCIÓN A GRUPOS VULNERABLES*	2. DESARROLLO SOCIAL	DIF - LEÓN	-	-	-	-	-	SI	ACTIVIDAD	CONTRATACIÓN DE PERSONAL POR HONORARIOS PARA OPERACIÓN DE ESTANCIA DE TIEMPO COMPLETO	ACTIVIDAD	(GAOEG/PAOEG)*100	NO DEFINIDAS	0	50	0	0	NO DEFINIDA	NO DEFINIDA	Número							
K	100204	PROGRAMA ATENCIÓN A GRUPOS VULNERABLES*	2. DESARROLLO SOCIAL	DIRECCION GENERAL DE SALUD	1,536,000	1,536,000	107,539	107,539	107,539	SI	COMPONENTES	ATENCIÓNES MÉDICAS A PACIENTES GERIÁTRICOS.	COMPONENTES	Atenciones realizadas a pacientes geriatricos/atenciones programadas a pacientes geriatricos*100	NO DEFINIDAS	3394618	17.7	15.54	NO DEFINIDA	NO DEFINIDA	Porcentaje								
E	100204	PROGRAMA ATENCIÓN A GRUPOS VULNERABLES*	2. DESARROLLO SOCIAL	DIRECCION GENERAL DE SALUD	1,536,000	1,536,000	107,539	107,539	107,539	SI	ACTIVIDAD	REALIZACIÓN DE COMPRA DE INSUMOS PARA LAS ATENCIONES MÉDICAS PARA PACIENTES GERIÁTRICOS EN ESTADO DE ABANDONO	ACTIVIDAD	PORCENTAJE ADQUISICIONES REALIZADAS PARA ATENCIÓN DE PACIENTES GERIÁTRICOS	ACTIVIDAD	Programaciones de adquisiciones realizadas para atención a pacientes geriatricos/programaciones de adquisiciones proyectadas para atención a pacientes geriatricos*100	NO DEFINIDAS	3394618	66	66	NO DEFINIDA	NO DEFINIDA	Porcentaje						
K	100204	PROGRAMA ATENCIÓN A GRUPOS VULNERABLES*	2. DESARROLLO SOCIAL	DIRECCION GENERAL DE MOVILIDAD	2,500,000	3,960,271	2,188,635	2,188,635	2,188,635	SI	COMPONENTES	IMPLEMENTAR EL TRANSPORTE PÚBLICO PARA ADULTOS MAYORES EN CONDICIÓN VULNERABLE	COMPONENTES	(TVAA/TVAA)*100	NO DEFINIDAS	13026175.41	50	61.45	NO DEFINIDA	NO DEFINIDA	Porcentaje								
E	100204	PROGRAMA ATENCIÓN A GRUPOS VULNERABLES*	2. DESARROLLO SOCIAL	DIRECCION GENERAL DE MOVILIDAD	-	1,460,271	1,000,000	1,000,000	1,000,000	SI	ACTIVIDAD	VALIDACIÓN DE VIAJES EN EL TRANSPORTE PÚBLICO PARA ADULTOS MAYORES EN CONDICIÓN VULNERABLE	ACTIVIDAD	(TVAA/VPAA)*100	NO DEFINIDAS	446027.31	600	25.96	NO DEFINIDA	NO DEFINIDA	Porcentaje								
E	100204	PROGRAMA ATENCIÓN A GRUPOS VULNERABLES*	2. DESARROLLO SOCIAL	DIRECCION GENERAL DE MOVILIDAD	2,500,000	2,500,000	1,188,635	1,188,635	1,188,635	SI	ACTIVIDAD	CONTRATACIÓN DE PRESUPUESTO APLICADO PARA PAGO DE TRANSPORTE PÚBLICO PARA ADULTOS MAYORES EN CONDICIÓN VULNERABLE	ACTIVIDAD	(pmrgam/ pmrgam)*100	NO DEFINIDAS	856996.1	50	0	0	NO DEFINIDA	NO DEFINIDA	Porcentaje							
K	100204	PROGRAMA ATENCIÓN A GRUPOS VULNERABLES*	2. DESARROLLO SOCIAL	DIF - LEÓN	-	-	-	-	-	SI	COMPONENTES	PROGRAMA DE VIAJES GRATUITOS A APOYOS PARA LA ATENCIÓN DE LA POBLACIÓN EN SITUACIÓN VULNERABLE	COMPONENTES	(NPA/NFP)*100	NO DEFINIDAS	0	600	0	0	NO DEFINIDA	NO DEFINIDA	Porcentaje							
K	100204	PROGRAMA ATENCIÓN A GRUPOS VULNERABLES*	2. DESARROLLO SOCIAL	DIF - LEÓN	-	-	-	-	-	SI	ACTIVIDAD	ELABORACIÓN DE ESTUDIO SOCIOECONÓMICO	ACTIVIDAD	(NESR/NESP)*100	NO DEFINIDAS	0	600	0	0	NO DEFINIDA	NO DEFINIDA	Porcentaje							
K	100204	PROGRAMA ATENCIÓN A GRUPOS VULNERABLES*	2. DESARROLLO SOCIAL	DIF - LEÓN	-	-	-	-	-	SI	ACTIVIDAD	REALIZACIÓN DE INVESTIGACIÓN SOCIAL	ACTIVIDAD	(NSR/NSP)*100	NO DEFINIDAS	0	600	0	0	NO DEFINIDA	NO DEFINIDA	Porcentaje							
K	100204	PROGRAMA ATENCIÓN A GRUPOS VULNERABLES*	2. DESARROLLO SOCIAL	DIF - LEÓN	-	-	-	-	-	SI	ACTIVIDAD	ENTREGA DE APOYOS DE ASISTENCIA SOCIAL (AUXILIARES AUDITIVOS, SILLAS DE RUEDAS, PROTESIS Y ORTESIS)	ACTIVIDAD	(NAEN/NA)*100	NO DEFINIDAS	0	600	0	0	NO DEFINIDA	NO DEFINIDA	Porcentaje							
K	100204	PROGRAMA ATENCIÓN A GRUPOS VULNERABLES*	2. DESARROLLO SOCIAL	DIF - LEÓN	-	-	-	-	-	SI	ACTIVIDAD	COMPRA DE APOYOS A ENTREGAR PARA APOYOS PARA PERSONAS CON ALGUNA DISCAPACIDAD AUDITIVA, MOTRIZ O FALTA DE ALGÚN MIEMBRO	ACTIVIDAD	(gra/gra)*100	NO DEFINIDAS	0	0	0	0	NO DEFINIDA	NO DEFINIDA	Porcentaje							
K	100204	PROGRAMA ATENCIÓN A GRUPOS VULNERABLES*	2. DESARROLLO SOCIAL	DIRECCION GENERAL DE MOVILIDAD	-	50,000	-	-	-	SI	COMPONENTES	IMPLEMENTAR EL SERVICIO DE TRANSPORTE INCLUYENTE PARA PERSONAS CON DISCAPACIDAD	COMPONENTES	(NTR/NTP)*100	NO DEFINIDAS	50000	50	0	0	NO DEFINIDA	NO DEFINIDA	Porcentaje							
K	100204	PROGRAMA ATENCIÓN A GRUPOS VULNERABLES*	2. DESARROLLO SOCIAL	DIRECCION GENERAL DE MOVILIDAD	-	-	-	-	-	SI	ACTIVIDAD	REALIZACIÓN DE TRASLADOS DE PERSONAS CON DISCAPACIDAD	ACTIVIDAD	(CTP/CTP)*100	NO DEFINIDAS	0	600	0	0	NO DEFINIDA	NO DEFINIDA	Porcentaje							
E	100204	PROGRAMA ATENCIÓN A GRUPOS VULNERABLES*	2. DESARROLLO SOCIAL	DIRECCION GENERAL DE MOVILIDAD	-	50,000	-	-	-	SI	ACTIVIDAD	ADQUISICIÓN DE GEOLOCALIZADORES PARA MONITOREO DE RUTAS DE SERVICIO DE TRANSPORTE PÚBLICO INCLUYENTE	ACTIVIDAD	(AD/AD)*100	NO DEFINIDAS	50000	0	0	0	NO DEFINIDA	NO DEFINIDA	Porcentaje							
K	100204	PROGRAMA ATENCIÓN A GRUPOS VULNERABLES*	2. DESARROLLO SOCIAL	DIF - LEÓN	353,818	353,818	-	-	-	SI	COMPONENTES	PROGRAMA DE ATENCIÓN Y APOYO PARA CUIDADORES DE PERSONAS CON DISCAPACIDAD	COMPONENTES	(NAN/NAP)*100	NO DEFINIDAS	707636	600	0	0	NO DEFINIDA	NO DEFINIDA	Porcentaje							
K	100204	PROGRAMA ATENCIÓN A GRUPOS VULNERABLES*	2. DESARROLLO SOCIAL	DIF - LEÓN	-	-	-	-	-	SI	ACTIVIDAD	PORCENTAJE DE PERSONAS EN PROGRAMA DE ATENCIÓN A CUIDADORES PRIMARIOS	ACTIVIDAD	(PAP/PPAP)*100	NO DEFINIDAS	0	600	0	0	NO DEFINIDA	NO DEFINIDA	Porcentaje							
K	100204	PROGRAMA ATENCIÓN A GRUPOS VULNERABLES*	2. DESARROLLO SOCIAL	DIF - LEÓN	-	-	-	-	-	SI	ACTIVIDAD	RECEPCIÓN DE SOLICITUDES DE APOYO COMO CUIDADOR PRIMARIO	ACTIVIDAD	(NSR/NSP)*100	NO DEFINIDAS	0	600	0	0	NO DEFINIDA	NO DEFINIDA	Porcentaje							
K	100204	PROGRAMA ATENCIÓN A GRUPOS VULNERABLES*	2. DESARROLLO SOCIAL	DIF - LEÓN	-	-	-	-	-	SI	ACTIVIDAD	REALIZACIÓN DE ESTUDIOS SOCIOECONÓMICOS A PERSONAS QUE ENTREGA DE APOYOS A CUIDADORES PRIMARIOS	ACTIVIDAD	(NESR/NESP)*100	NO DEFINIDAS	0	600	0	0	NO DEFINIDA	NO DEFINIDA	Porcentaje							
K	100204	PROGRAMA ATENCIÓN A GRUPOS VULNERABLES*	2. DESARROLLO SOCIAL	DIF - LEÓN	-	-	-	-	-	SI	ACTIVIDAD	CONTRATACIÓN DE PERSONAL POR HONORARIOS QUE REALIZARÁ LOS TALLERES PARA LOS CUIDADORES PRIMARIOS ASI COM: GASTOS OPERATIVOS	ACTIVIDAD	(GRRP/GRPP/GRPP/GRPP)*100	NO DEFINIDAS	707636	0	0	0	NO DEFINIDA	NO DEFINIDA	Porcentaje							
K	100204	PROGRAMA ATENCIÓN A GRUPOS VULNERABLES*	2. DESARROLLO SOCIAL	DIRECCION GENERAL DE DESARROLLO RURAL	2,475,000	1,475,000	-	-	-	SI	COMPONENTES	ELABORAR PROYECTOS PRODUCTIVOS PARA MIGRANTES	COMPONENTES	= (Número de proyectos productivos de migrante elaborados / Número de proyectos productivos migrante Programados)*100	NO DEFINIDAS	3950000	0	0	0	NO DEFINIDA	NO DEFINIDA	Número							
E	100204	PROGRAMA ATENCIÓN A GRUPOS VULNERABLES*	2. DESARROLLO SOCIAL	DIRECCION GENERAL DE DESARROLLO RURAL	2,475,000	1,475,000	-	-	-	SI	ACTIVIDAD	GESTIÓN DE PROYECTOS PRODUCTIVOS DE MIGRANTES	ACTIVIDAD	= (Número de proyectos productivos de migrante firmados / Número de proyectos productivos de migrante Programados)*100	NO DEFINIDAS	3950000	0	0	0	NO DEFINIDA	NO DEFINIDA	Porcentaje							
K	100204	PROGRAMA ATENCIÓN A GRUPOS VULNERABLES*	2. DESARROLLO SOCIAL	DIRECCION GENERAL DE DESARROLLO RURAL	-	611,762	111,762	111,762	111,762	SI	COMPONENTES	BRINDAR ATENCIONES A MIGRANTES.	COMPONENTES	(Número de atenciones a la distinta clasificación migrante realizadas / Número de atenciones a la distinta clasificación migrante programadas)*100	NO DEFINIDAS	947048	63.12	50.49	NO DEFINIDA	NO DEFINIDA	Porcentaje								
E	100204	PROGRAMA ATENCIÓN A GRUPOS VULNERABLES*	2. DESARROLLO SOCIAL	DIRECCION GENERAL DE DESARROLLO RURAL	-	500,000	-	-	-	SI	ACTIVIDAD	GESTIÓN DE CONVENIO PARA DAR ATENCIÓN INTEGRAL AL MIGRANTE Y SUS FAMILIAS	ACTIVIDAD	PORCENTAJE DE AVANCE EN LA GESTIÓN DEL CONVENIO	ACTIVIDAD	(Número de avances del convenio programados / Convenio Programado) * 100	NO DEFINIDAS	500000	0	0	0	NO DEFINIDA	NO DEFINIDA	Número					
E	100204	PROGRAMA ATENCIÓN A GRUPOS VULNERABLES*	2. DESARROLLO SOCIAL	DIRECCION DE DESARROLLO Y PARTICIPACIÓN CIUDADANA	-	111,762	111,762	111,762	111,762	SI	ACTIVIDAD	MECION DE AVANCE FÍSICO DE PROYECTO IDEO INNOVACION PARA EL DESARROLLO EQUIATIVO EN LAS COMUNIDADES INDIGENAS	ACTIVIDAD	PORCENTAJE DE MEDICION DE AVANCE FÍSICO DE PROYECTO IDEO INNOVACION PARA EL DESARROLLO EQUIATIVO EN LAS COMUNIDADES INDIGENAS	ACTIVIDAD	? (PR / ? (PR) * 100	NO DEFINIDAS	447048	50	50	NO DEFINIDA	NO DEFINIDA	Porcentaje						
K	100204	PROGRAMA ATENCIÓN A GRUPOS VULNERABLES*	2. DESARROLLO SOCIAL	INSTITUTO MUNICIPAL DE LAS MUJERES	40,000	40,000	40,000	40,000	40,000	SI	COMPONENTES	ACOMPANIAMIENTOS A MUJERES INDIGENAS MIGRANTES ANTE SITUACIONES DE VIOLENCIA, REALIZADOS	COMPONENTES	= (Número de acompañamientos realizados/Número de acompañamientos Programados)	NO DEFINIDAS	200000	50	50	NO DEFINIDA	NO DEFINIDA	Porcentaje								
K	100204	PROGRAMA ATENCIÓN A GRUPOS VULNERABLES*	2. DESARROLLO SOCIAL	INSTITUTO MUNICIPAL DE LAS MUJERES	-	-	-	-	-	SI	ACTIVIDAD	IDENTIFICACIÓN DE MUJERES INDIGENAS MIGRANTES, A TRAVÉS DE REGISTROS, PARA CONOCER SU SITUACIÓN DE VIDA.	ACTIVIDAD	NÚMERO DE REGISTROS REALIZADOS	ACTIVIDAD	= (Número de registros realizados/Número de registros Programados)	NO DEFINIDAS	0	50	50	NO DEFINIDA	NO DEFINIDA	Número						
E	100204	PROGRAMA ATENCIÓN A GRUPOS VULNERABLES*	2. DESARROLLO SOCIAL	INSTITUTO MUNICIPAL DE LAS MUJERES	40,000	40,000	40,000	40,000	40,000	SI	ACTIVIDAD	ADQUISICIÓN DE INSUMOS PARA REALIZAR LOS ACOMPANIAMIENTOS A MUJERES INDIGENAS MIGRANTES.	ACTIVIDAD	PORCENTAJE DEL RECURSO UTILIZADO PARA LA ADQUISICIÓN DE INSUMOS	ACTIVIDAD	= (Porcentaje del recurso utilizado/Porcentaje del recurso asignado)*100	NO DEFINIDAS	200000	0	0	0	NO DEFINIDA	NO DEFINIDA	Número					
K	100204	PROGRAMA ATENCIÓN A GRUPOS VULNERABLES*	2. DESARROLLO SOCIAL	DIRECCION GENERAL DE ECONOMIA	-	-	-	-	-	SI	COMPONENTES	INSTALAR LA CASA ITNERANTE DE CULTURAS INDIGENAS.	COMPONENTES	PORCENTAJE DE AVANCE DEL DESARROLLO DEL PROYECTO PARA LA CASA ITNERANTE DE CULTURAS INDIGENAS.	COMPONENTES	(AED/ITPAED)*100	NO DEFINIDAS	0	37.5	44	NO DEFINIDA	NO DEFINIDA	Porcentaje						
K	100204	PROGRAMA ATENCIÓN A GRUPOS VULNERABLES*	2. DESARROLLO SOCIAL	DIRECCION GENERAL DE ECONOMIA	-	-	-	-	-	SI	ACTIVIDAD	ELABORACIÓN DEL DIAGNOSTICO PARA LA CASA ITNERANTE DE CULTURAS INDIGENAS	ACTIVIDAD	PORCENTAJE DE AVANCE DEL DIAGNOSTICO PARA LA CASA ITNERANTE DE CULTURAS INDIGENAS	ACTIVIDAD	(AED/ITPAED)*100	NO DEFINIDAS	0	100	100	NO DEFINIDA	NO DEFINIDA	Número						

Municipio de Leon  
INDICADORES DE RESULTADOS  
DEL 1 DE ENERO AL 30 DE JUNIO

PROGRAMA O PROYECTO DE INVERSIÓN		Presupuesto del programa presupuestario								MIR		Indicadores		Resultado								
Nº Programa acorde al CONAC	Proyecto presupuestario	Nombre del programa presupuestario	Clasificación funcional del gasto a que corresponde el programa presupuestario	Nombre de la dependencia o entidad que lo ejecuta	Aprobado	Modificado	Devengado	Ejercido	Pagado	Cuenta con MIR (SI/NO)	Nivel de la MIR del programa	Descripción del resumen narrativo (FIN, Propósito, componentes y actividades)	Nombre del indicador	Nivel de la MIR al que corresponde el indicador	Fórmula de cálculo	Descripción de variables de la fórmula	Meta del Indicador Programada	Meta del indicador Modificada	Meta del indicador alcanzada	Valor del numerador de la fórmula	Valor del denominador de la fórmula	Unidad de medida de los variables del indicador
1	2	3	4	5	6	7	8	9	10	11	12	13	14	15	16	17	18	19	20	21	22	23
K	100205	PROGRAMA MODERNIZACIÓN DEL GOBIERNO*	1. GOBIERNO	DIRECCION GENERAL DE DESARROLLO INSTITUCIONAL	21,123,000	33,262,796	7,143,072	7,143,072	7,143,072	SI	FIN	EL GOBIERNO MUNICIPAL SE MODERNIZA A TRAVÉS DE LA IMPLEMENTACIÓN DE PROCESOS Y MÉTODOS DE TRABAJO QUE PERMITAN MEJORAS SIGNIFICATIVAS, ACOMPAÑADOS DE CAPACITACIÓN Y EVALUACIÓN DEL DESEMPEÑO DE LOS SERVIDORES PÚBLICOS.	EL GOBIERNO MUNICIPAL SE MODERNIZA A TRAVÉS DE LA IMPLEMENTACIÓN DE PROCESOS Y MÉTODOS DE TRABAJO QUE PERMITAN MEJORAS SIGNIFICATIVAS, ACOMPAÑADOS DE CAPACITACIÓN Y EVALUACIÓN DEL DESEMPEÑO DE LOS SERVIDORES PÚBLICOS.	16	= (Porcentaje de AVANCE REAL EN LA IMPLEMENTACIÓN DE PROCESOS Y MÉTODOS) / (Porcentaje de AVANCE programado EN LA IMPLEMENTACIÓN DE PROCESOS Y MÉTODOS) * 100	NO DEFINIDAS	0	0	0	NO DEFINIDA	NO DEFINIDA	Porcentual
K	100205	PROGRAMA MODERNIZACIÓN DEL GOBIERNO*	1. GOBIERNO	DIRECCION GENERAL DE DESARROLLO INSTITUCIONAL	21,123,000	33,262,796	7,143,072	7,143,072	7,143,072	SI	PROPOSITO	EL GOBIERNO MUNICIPAL SE MODERNIZA A TRAVÉS DE LA IMPLEMENTACIÓN DE PROCESOS Y MÉTODOS DE TRABAJO QUE PERMITAN MEJORAS SIGNIFICATIVAS, ACOMPAÑADOS DE CAPACITACIÓN Y EVALUACIÓN DEL DESEMPEÑO DE LOS PADRON INMOBILIARIO ACTUALIZADO	EL GOBIERNO MUNICIPAL SE MODERNIZA A TRAVÉS DE LA IMPLEMENTACIÓN DE PROCESOS Y MÉTODOS DE TRABAJO PARA LOGRAR MEJORAS SIGNIFICATIVAS.	PROPOSITO	= (Porcentaje de AVANCE REAL EN LA IMPLEMENTACIÓN DE PROCESOS Y MÉTODOS DE TRABAJO PARA LOGRAR MEJORAS SIGNIFICATIVAS.)	NO DEFINIDAS	0	0	0	NO DEFINIDA	NO DEFINIDA	Porcentual
K	100205	PROGRAMA MODERNIZACIÓN DEL GOBIERNO*	1. GOBIERNO	DIRECCION GENERAL DE RECURSOS MATERIALES Y SERVICIOS GENERALES	1,123,000	1,392,349	470,567	470,567	470,567	SI	COMPONENTES	IDENTIFICACIÓN Y RECUPERACIÓN DE LAS ÁREAS DE DONACIÓN INVADIDAS	IDENTIFICACIÓN Y RECUPERACIÓN DE LAS ÁREAS DE DONACIÓN INVADIDAS	ACTIVIDAD	= (INMUEBLES REGISTRADOS/INMUEBLES NO REGISTRADOS)*100	NO DEFINIDAS	3527049.36	0	0	NO DEFINIDA	NO DEFINIDA	Porcentual
K	100205	PROGRAMA MODERNIZACIÓN DEL GOBIERNO*	1. GOBIERNO	DIRECCION GENERAL DE RECURSOS MATERIALES Y SERVICIOS GENERALES	-	-	-	-	-	SI	ACTIVIDAD	IDENTIFICACIÓN Y RECUPERACIÓN DE LAS ÁREAS DE DONACIÓN INVADIDAS	IDENTIFICACIÓN Y RECUPERACIÓN DE LAS ÁREAS DE DONACIÓN INVADIDAS	ACTIVIDAD	= (ÁREAS DE DONACIÓN IDENTIFICADAS/RECUPERADAS/ÁREAS DE DONACIÓN NO IDENTIFICADAS) * 100	NO DEFINIDAS	0	50	0	NO DEFINIDA	NO DEFINIDA	Porcentual
M	100205	PROGRAMA MODERNIZACIÓN DEL GOBIERNO*	1. GOBIERNO	DIRECCION GENERAL DE RECURSOS MATERIALES Y SERVICIOS GENERALES	923,000	923,000	350,600	350,600	350,600	SI	ACTIVIDAD	INICIACIÓN DEL PROCESO DE REVERSIÓN DE INMUEBLES DONADOS A FINESES DE LUJURIO	INICIACIÓN DEL PROCESO DE REVERSIÓN DE DONACIÓN POR EL INICIO DEL PROCEDIMIENTO DE REVERSIÓN	ACTIVIDAD	= (Porcentaje de IDENTIFICACIÓN DEL ACUERDO DE DONACIÓN POR EL INICIO DEL PROCEDIMIENTO DE REVERSIÓN)	NO DEFINIDAS	2897800.24	50	0	NO DEFINIDA	NO DEFINIDA	Porcentual
M	100205	PROGRAMA MODERNIZACIÓN DEL GOBIERNO*	1. GOBIERNO	DIRECCION GENERAL DE RECURSOS MATERIALES Y SERVICIOS GENERALES	200,000	200,000	-	-	-	SI	ACTIVIDAD	REALIZACIÓN DE LEVANTAMIENTOS TOPOGRÁFICOS Y VISITAS A ÁREAS DE DONACIÓN	REALIZACIÓN DE LEVANTAMIENTOS TOPOGRÁFICOS Y VISITAS REALIZADAS A ÁREAS DE DONACIÓN	ACTIVIDAD	= (LEVANTAMIENTOS TOPOGRÁFICOS Y VISITAS realizadas/LEVANTAMIENTOS TOPOGRÁFICOS Y VISITAS NO realizadas)*100	NO DEFINIDAS	400000	50	0	NO DEFINIDA	NO DEFINIDA	Porcentual
M	100205	PROGRAMA MODERNIZACIÓN DEL GOBIERNO*	1. GOBIERNO	DIRECCION GENERAL DE RECURSOS MATERIALES Y SERVICIOS GENERALES	-	206,414	99,863	99,863	99,863	SI	ACTIVIDAD	IDENTIFICACIÓN Y ESTRUCTURACIÓN DE ÁREAS DE DONACIÓN DE COLONIAS IRREGULARES	IDENTIFICACIÓN DE ÁREAS DE DONACIÓN INCORPORADOS AL PADRON INMOBILIARIO	ACTIVIDAD	= (ÁREAS DE DONACIÓN IDENTIFICADAS/ESCRITURADAS/ÁREAS DE DONACIÓN NO IDENTIFICADAS Y ESCRITURADAS)*100	NO DEFINIDAS	506002.6	50	0	NO DEFINIDA	NO DEFINIDA	Porcentual
M	100205	PROGRAMA MODERNIZACIÓN DEL GOBIERNO*	1. GOBIERNO	DIRECCION GENERAL DE RECURSOS MATERIALES Y SERVICIOS GENERALES	-	62,935	20,104	20,104	20,104	SI	ACTIVIDAD	REGULARIZACIÓN DE LAS ÁREAS DE DONACIÓN DE LAS QUE SE PRESTA UN SERVICIO EDUCATIVO	REGULARIZACIÓN DE LAS ÁREAS DE DONACIÓN DE LAS QUE SE PRESTA UN SERVICIO EDUCATIVO	ACTIVIDAD	= (ÁREAS DE DONACIÓN regularizadas/ÁREAS DE DONACIÓN NO regularizadas)*100	NO DEFINIDAS	123246.52	0	0	NO DEFINIDA	NO DEFINIDA	Porcentual
M	100205	PROGRAMA MODERNIZACIÓN DEL GOBIERNO*	1. GOBIERNO	DIRECCION GENERAL DE DESARROLLO INSTITUCIONAL	-	4,576,435	1,799,632	1,799,632	1,799,632	SI	COMPONENTES	DESARROLLAR UN PROYECTO DE REINGENIERIA Y MODERNIZACIÓN EN LA ADMINISTRACIÓN PÚBLICA MUNICIPAL, QUE FACILITE EL CUMPLIMIENTO DE LOS OBJETIVOS INSTITUCIONALES	DESARROLLAR UN PROYECTO DE REINGENIERIA Y MODERNIZACIÓN EN LA ADMINISTRACIÓN PÚBLICA MUNICIPAL, QUE FACILITE EL CUMPLIMIENTO DE LOS OBJETIVOS INSTITUCIONALES	COMPONENTE	= (Porcentaje de AVANCE REAL EN PROYECTO/ Porcentaje de AVANCE programado EN DESARROLLO DE PROYECTO)*100	NO DEFINIDAS	9975329.95	60	60	NO DEFINIDA	NO DEFINIDA	Porcentual
M	100205	PROGRAMA MODERNIZACIÓN DEL GOBIERNO*	1. GOBIERNO	DIRECCION GENERAL DE DESARROLLO INSTITUCIONAL	-	39,998	39,998	39,998	39,998	SI	ACTIVIDAD	DESARROLLAR UN PROYECTO DE REINGENIERIA Y MODERNIZACIÓN EN LA ADMINISTRACIÓN PÚBLICA MUNICIPAL, QUE FACILITE EL CUMPLIMIENTO DE LOS OBJETIVOS INSTITUCIONALES	DESARROLLAR UN PROYECTO DE REINGENIERIA Y MODERNIZACIÓN EN LA ADMINISTRACIÓN PÚBLICA MUNICIPAL, QUE FACILITE EL CUMPLIMIENTO DE LOS OBJETIVOS INSTITUCIONALES	ACTIVIDAD	= (Porcentaje de AVANCE REAL EN DESARROLLO DE PROYECTO/ Porcentaje de AVANCE programado EN DESARROLLO DE PROYECTO)*100	NO DEFINIDAS	159992.92	60	60	NO DEFINIDA	NO DEFINIDA	Porcentual
M	100205	PROGRAMA MODERNIZACIÓN DEL GOBIERNO*	1. GOBIERNO	DIRECCION GENERAL DE DESARROLLO INSTITUCIONAL	-	2,933,267	799,634	799,634	799,634	SI	ACTIVIDAD	DETERMINAR CONJUNTAMENTE CON LAS DEPENDENCIAS LOS AJUSTES ESTRUCTURALES NECESARIOS PARA EL LOGRO DE OBJETIVOS INSTITUCIONALES, REVISANDO LA VIABILIDAD PRESUPUESTAL Y NORMATIVA DE CADA SUBSECTOR	DETERMINAR CONJUNTAMENTE CON LAS DEPENDENCIAS LOS AJUSTES ESTRUCTURALES NECESARIOS PARA EL LOGRO DE OBJETIVOS INSTITUCIONALES, REVISANDO LA VIABILIDAD PRESUPUESTAL Y NORMATIVA DE CADA SUBSECTOR	ACTIVIDAD	= (Porcentaje de AVANCE REAL EN LA IMPLEMENTACIÓN DE AJUSTES ESTRUCTURALES/ Porcentaje de AVANCE programado EN LA IMPLEMENTACIÓN DE AJUSTES ESTRUCTURALES)*100	NO DEFINIDAS	5332167.88	60	60	NO DEFINIDA	NO DEFINIDA	Porcentual
E	100205	PROGRAMA MODERNIZACIÓN DEL GOBIERNO*	1. GOBIERNO	DIRECCION GENERAL DE OBRA PUBLICA	-	803,169	480,000	480,000	480,000	SI	ACTIVIDAD	CONSOLIDAR EL MÓDULO DE OBRA PÚBLICA AL SISTEMA DE TRANSPARENCIA Y RENDICIÓN DE CUENTAS Y ANTICORRUPCIÓN.	%PORCENTAJE DE AVANCE EN DEFINICIÓN DE ACCIONES PROGRAMADAS PARA TRANSPARENTAR LA GESTIÓN DE GOBIERNO MUNICIPAL RELACIONADAS A LA OBRA PÚBLICA	ACTIVIDAD	= (ACCIONES ALCANZADAS PARA TRANSPARENTAR LA GESTIÓN DE GOBIERNO MUNICIPAL RELACIONADAS A LA OBRA PÚBLICA/ACCIONES PROGRAMADAS A REALIZAR TRANSPARENTAR LA GESTIÓN DE GOBIERNO MUNICIPAL RELACIONADAS A LA OBRA PÚBLICA)*100	NO DEFINIDAS	2243169.15	80	80	NO DEFINIDA	NO DEFINIDA	Porcentual
E	100205	PROGRAMA MODERNIZACIÓN DEL GOBIERNO*	1. GOBIERNO	DIRECCION GENERAL DE RECURSOS MATERIALES Y SERVICIOS GENERALES	-	800,000	480,000	480,000	480,000	SI	ACTIVIDAD	COLABORACIÓN MEDIANTE CONVENIO CON EL CIDE PARA CONSOLIDAR EL MÓDULO DE ADQUISICIONES DEL SISTEMA DE TRANSPARENCIA, RENDIMIENTO DE CUENTAS Y ANTICORRUPCIÓN	PERCENTAJE DE CUMPLIMIENTO DE CONVENIO DE COLABORACIÓN DEL CIDE	ACTIVIDAD	= (Porcentaje de CUMPLIMIENTO DE CONVENIO DE COLABORACIÓN DEL CIDE)	NO DEFINIDAS	2240000	0	0	NO DEFINIDA	NO DEFINIDA	Porcentual
K	100205	PROGRAMA MODERNIZACIÓN DEL GOBIERNO*	1. GOBIERNO	DIRECCION GENERAL DE DESARROLLO INSTITUCIONAL	2,000,000	2,000,000	-	-	-	SI	COMPONENTES	IMPLEMENTAR EL SERVICIO CIVIL DE CARRERA COMO MEDIO DE RECLUTAMIENTO, SELECCIÓN, CAPACITACIÓN Y EVALUACIÓN DEL DESEMPEÑO DE LA ADMINISTRACIÓN PÚBLICA	PERCENTAJE DE AVANCE EN LA IMPLEMENTACION DEL SERVICIO CIVIL DE CARRERA	COMPONENTE	= (Porcentaje de AVANCE REAL EN LA IMPLEMENTACIÓN DEL SCC/ Porcentaje de AVANCE programado EN LA IMPLEMENTACIÓN del SCC)*100	NO DEFINIDAS	4000000	40	40	NO DEFINIDA	NO DEFINIDA	Porcentual
M	100205	PROGRAMA MODERNIZACIÓN DEL GOBIERNO*	1. GOBIERNO	DIRECCION GENERAL DE DESARROLLO INSTITUCIONAL	2,000,000	2,000,000	-	-	-	SI	ACTIVIDAD	DESARROLLAR A LOS SERVIDORES PÚBLICOS EN COMPETENCIAS PARA SU PROFESIONALIZACIÓN Y DESARROLLO PERMANENTE, INNOVANDO Y MODERNIZANDO LA FUNCIÓN Y DESEMPEÑO PÚBLICO PARA LOGRAR LA COMPETITIVIDAD INSTITUCIONAL.	PERCENTAJE DE SERVIDORES PÚBLICOS DESARROLLADOS EN COMPETENCIAS	ACTIVIDAD	= (Porcentaje de AVANCE REAL DE CAPACITACIONES APLICADAS/ Porcentaje de AVANCE programado de CAPACITACIONES APLICADAS)*100	NO DEFINIDAS	4000000	15	0	NO DEFINIDA	NO DEFINIDA	Porcentual
K	100205	PROGRAMA MODERNIZACIÓN DEL GOBIERNO*	1. GOBIERNO	DIRECCION GENERAL DE DESARROLLO INSTITUCIONAL	-	2,785,124	1,185,124	1,185,124	1,185,124	SI	COMPONENTES	IMPLEMENTAR UNA PLATAFORMA QUE PERMITA INTEGRAR LOS DATOS Y SERVICIOS MUNICIPALES, A FIN DE AGILIZAR LAS CONSULTAS Y TOMAS DE DECISIONES.	PERCENTAJE DE AVANCE EN LA IMPLEMENTACION DE PLATAFORMA INTEGRAL	COMPONENTE	= (Porcentaje de AVANCE REAL EN LA IMPLEMENTACIÓN DE PLATAFORMA INTEGRAL/ Porcentaje de AVANCE programado EN LA IMPLEMENTACIÓN DE PLATAFORMA INTEGRAL)*100	NO DEFINIDAS	6340495.16	0	70	NO DEFINIDA	NO DEFINIDA	Porcentual
K	100205	PROGRAMA MODERNIZACIÓN DEL GOBIERNO*	1. GOBIERNO	DIRECCION GENERAL DE DESARROLLO INSTITUCIONAL	-	-	-	-	-	SI	ACTIVIDAD	MEJORA DE INFRAESTRUCTURA SUMINISTRO E INSTALACIÓN DE FIBRA ÓPTICA Y CABLEADO ESTRUCTURADO DE RED	PERCENTAJE DE INFRAESTRUCTURA MEJORADA	ACTIVIDAD	= (Porcentaje de AVANCE REAL EN MEJORA DE INFRAESTRUCTURA/ Porcentaje de AVANCE programado EN MEJORA DE INFRAESTRUCTURA)*100	NO DEFINIDAS	0	0	50	NO DEFINIDA	NO DEFINIDA	Porcentual
K	100205	PROGRAMA MODERNIZACIÓN DEL GOBIERNO*	1. GOBIERNO	DIRECCION GENERAL DE DESARROLLO INSTITUCIONAL	-	-	-	-	-	SI	ACTIVIDAD	ADQUIRIR PÓLIZA EXTENDIDA PARA SERVIDORES MAIN FRAME IBM	PERCENTAJE DE AVANCE EN PROCESO DE ADQUISICION	ACTIVIDAD	= (Porcentaje de AVANCE REAL EN PROCESO de ADQUISICION/ Porcentaje de AVANCE programado EN PROCESO de ADQUISICION)*100	NO DEFINIDAS	0	0	0	NO DEFINIDA	NO DEFINIDA	Porcentual
K	100205	PROGRAMA MODERNIZACIÓN DEL GOBIERNO*	1. GOBIERNO	DIRECCION GENERAL DE DESARROLLO INSTITUCIONAL	-	-	-	-	-	SI	ACTIVIDAD	ADQUIRIR EQUIPO DE COMPUTO ESPECIALIZADO PARA DESARROLLO, ALMACENAMIENTO Y CONECTIVIDAD	PERCENTAJE DE AVANCE EN PROCESO DE ADQUISICION	ACTIVIDAD	= (Porcentaje de AVANCE REAL EN PROCESO de ADQUISICION/ Porcentaje de AVANCE programado EN PROCESO de ADQUISICION)*100	NO DEFINIDAS	0	0	80	NO DEFINIDA	NO DEFINIDA	Porcentual
K	100205	PROGRAMA MODERNIZACIÓN DEL GOBIERNO*	1. GOBIERNO	DIRECCION GENERAL DE DESARROLLO INSTITUCIONAL	-	-	-	-	-	SI	ACTIVIDAD	ADQUIRIR ENLACES INALÁMBRICOS PARA DOTAR DE MEDIOS DE CONEXIÓN A LAS DEPENDENCIAS AL CENTRO DE DATOS, LOGRANDO EL ACCESO A LA PLATAFORMA.	PERCENTAJE DE AVANCE EN PROCESO DE ADQUISICION	ACTIVIDAD	= (Porcentaje de AVANCE REAL EN PROCESO de ADQUISICION/ Porcentaje de AVANCE programado EN PROCESO de ADQUISICION)*100	NO DEFINIDAS	0	0	0	NO DEFINIDA	NO DEFINIDA	Porcentual
K	100205	PROGRAMA MODERNIZACIÓN DEL GOBIERNO*	1. GOBIERNO	DIRECCION GENERAL DE DESARROLLO INSTITUCIONAL	-	-	-	-	-	SI	ACTIVIDAD	ADQUIRIR LICENCIAS INFORMÁTICAS DE DESARROLLO DE SOFTWARE, MANEJO Y SEGUIMIENTO DE CONTENIDOS PARA LA CREACIÓN Y MANTENIMIENTO DE LA PLATAFORMA, ASEGURANDO SU CORRECTO DESARROLLO Y POSTERIORES ETAPAS DE MODERNIZACIÓN DE LA MISMA.	PERCENTAJE DE AVANCE EN PROCESO DE ADQUISICION	ACTIVIDAD	= (Porcentaje de AVANCE REAL EN PROCESO de ADQUISICION/ Porcentaje de AVANCE programado EN PROCESO de ADQUISICION)*100	NO DEFINIDAS	0	0	50	NO DEFINIDA	NO DEFINIDA	Porcentual
M	100205	PROGRAMA MODERNIZACIÓN DEL GOBIERNO*	1. GOBIERNO	DIRECCION GENERAL DE DESARROLLO INSTITUCIONAL	-	180,692	180,692	180,692	180,692	SI	ACTIVIDAD	MEJORA DEL APLICATIVO CONTABLE ORACLE EBS A TRAVÉS DEL SERVICIO DE SOPORTE TÉCNICO Y FUNCIONAL PARA GARANTIZAR LA ADECUADA OPERACIÓN	PERCENTAJE DE SERVICIO DE SOPORTE TÉCNICO Y FUNCIONAL BRINDADO	ACTIVIDAD	= (Porcentaje de AVANCE REAL DE SERVICIO DE SOPORTE TÉCNICO Y FUNCIONAL/ Porcentaje de AVANCE programado de SERVICIO DE SOPORTE TÉCNICO Y FUNCIONAL)*100	NO DEFINIDAS	722769.2	0	100	NO DEFINIDA	NO DEFINIDA	Porcentual
M	100205	PROGRAMA MODERNIZACIÓN DEL GOBIERNO*	1. GOBIERNO	DIRECCION GENERAL DE DESARROLLO INSTITUCIONAL	-	689,432	689,432	689,432	689,432	SI	ACTIVIDAD	DESARROLLAR NUEVAS FUNCIONALIDADES APLICATIVAS PARA GARANTIZAR LA ADECUADA OPERACIÓN	PERCENTAJE DE AVANCE EN DESARROLLO DE NUEVAS FUNCIONALIDADES	ACTIVIDAD	= (Porcentaje de AVANCE REAL EN DESARROLLO/ Porcentaje de AVANCE programado EN DESARROLLO)*100	NO DEFINIDAS	2757726	0	100	NO DEFINIDA	NO DEFINIDA	Porcentual
K	100205	PROGRAMA MODERNIZACIÓN DEL GOBIERNO*	1. GOBIERNO	DIRECCION GENERAL DE DESARROLLO INSTITUCIONAL	-	-	-	-	-	SI	ACTIVIDAD	IMPLEMENTAR 21 TRÁMITES Y PROCEDIMIENTOS INTERNOS COMPLETOS	PERCENTAJE DE AVANCE EN IMPLEMENTACION DE 21 TRÁMITES Y LINEA DE GESTIÓN	ACTIVIDAD	= (Porcentaje de AVANCE REAL EN LA IMPLEMENTACIÓN DE TRÁMITES/ Porcentaje de AVANCE programado EN LA IMPLEMENTACIÓN DE TRÁMITES)*100	NO DEFINIDAS	0	0	70	NO DEFINIDA	NO DEFINIDA	Porcentual
M	100205	PROGRAMA MODERNIZACIÓN DEL GOBIERNO*	1. GOBIERNO	DIRECCION GENERAL DE DESARROLLO INSTITUCIONAL	-	315,000	315,000	315,000	315,000	SI	ACTIVIDAD	REALIZAR ANÁLISIS PARA EL DESARROLLO, REGLEMENTACIÓN, OPERACIÓN Y SUSTENTABILIDAD DE LA UNIDAD ADMINISTRATIVA DE SERVICIOS	PERCENTAJE DE AVANCE EN DESARROLLO DE ANÁLISIS	ACTIVIDAD	= (Porcentaje de AVANCE REAL del ANÁLISIS/ Porcentaje de AVANCE programado de ANÁLISIS)*100	NO DEFINIDAS	1299999.96	0	100	NO DEFINIDA	NO DEFINIDA	Porcentual
E	100205	PROGRAMA MODERNIZACIÓN DEL GOBIERNO*	1. GOBIERNO	DIRECCION GENERAL DE OBRA PUBLICA	-	1,600,000	-	-	-	SI	ACTIVIDAD	IMPLEMENTACIÓN DEL SISTEMA INTEGRAL DE SEGUIMIENTO DE OBRA PÚBLICA (SISSOP) PARA DAR CUMPLIMIENTO A REQUERIMIENTOS DEL CIDE.	% DE AVANCE EL LA IMPLEMENTACION DEL SISSOP	ACTIVIDAD	= (Porcentaje de AVANCE REAL EN LA IMPLEMENTACIÓN DE ESTIMACIONES PAGADAS POR AVANCE DE IMPLEMENTACION/ ESTIMACIONES PROGRAMADAS POR AVANCE DE ESTIMACION.)	NO DEFINIDAS	1600000	0	0	NO DEFINIDA	NO DEFINIDA	Porcentual

Municipio de León  
INDICADORES DE RESULTADOS  
DEL 1 DE ENERO AL 30 DE JUNIO

PROGRAMA O PROYECTO DE INVERSIÓN		Presupuesto del programa presupuestario								MIR		Indicadores											
N° Programa acorde al CONAC	Nombre del programa presupuestario	Nombre del programa presupuestario	Clasificación funcional del punto al que corresponde el programa presupuestario	Nombre de la dependencia o entidad que lo ejecuta	Presupuesto del programa presupuestario					Cuenta con MIR (SI/NO)	Nivel de la MIR del programa	Descripción del resumen narrativo (FIN, Proósito, componentes y actividades)	Nombre del indicador	Nivel de la MIR al que corresponde el indicador	Fórmula de cálculo	Descripción de variables de la fórmula	Meta del Indicador Programada	Meta del indicador Modificada	Meta del indicador alcanzada	Valor del indicador de la fórmula	Valor del denominador de la fórmula	Unidad de medida de las variables del indicador	
					Aprobado	Modificado	Deverigado	Ejercido	Pagado														
1	2	3	4	5	6	7	8	9	10	11	12	13	14	15	16	17	18	19	20	21	22	23	
K	100205	PROGRAMA MODERNIZACIÓN DEL GOBIERNO*	1	GOBIERNO	DIRECCION GENERAL DE DESARROLLO INSTITUCIONAL	18,000,000	21,508,888	3,687,750	3,687,750	3,687,750	SI	COMPONENTES	ESTABLECER UN PROGRAMA DE INTEGRACION DE INFORMACION Y RENDICION DE CUENTAS, A PARTIR DE MODULOS ADICIONALES Y MANTENIMIENTO DEL SISTEMA.	PORCENTAJE DE AVANCE EN LA IMPLEMENTACION DE PROGRAMA	COMPONENTE	$\frac{\text{Porcentaje de AVANCE REAL EN IMPLEMENTACION DE PROGRAMA} \times \text{Porcentaje de AVANCE programado EN IMPLEMENTACION DE PROGRAMA} \times 100}{\text{Porcentaje de AVANCE REAL EN IMPLEMENTACION DE PROGRAMA} \times 100}$	NO DEFINIDAS	5052137.50	0	40	NO DEFINIDA	NO DEFINIDA	Porcentual
M	100205	PROGRAMA MODERNIZACIÓN DEL GOBIERNO*	1	GOBIERNO	DIRECCION GENERAL DE DESARROLLO INSTITUCIONAL	-	3,558,888	3,461,550	3,461,550	3,461,550	SI	ACTIVIDAD	CONTRATAR SERVICIOS PROFESIONALES PARA EL DESARROLLO, SOPORTE, INSTALACION Y CONFIGURACION DEL RENOVAR EL USO DE LICENCIAS EXISTENTE	NUMERO DE CONTRATOS DE PRESTACION DE SERVICIOS FIRMADOS	ACTIVIDAD	$\frac{\text{Numero de CONTRATOS DE PRESTACION DE SERVICIOS FIRMADOS}}{\text{Numero de CONTRATOS DE PRESTACION DE SERVICIOS PREVISTOS} \times 100}$	NO DEFINIDAS	13893537.50	0	50	NO DEFINIDA	NO DEFINIDAS	Numérico
M	100205	PROGRAMA MODERNIZACIÓN DEL GOBIERNO*	1	GOBIERNO	DIRECCION GENERAL DE DESARROLLO INSTITUCIONAL	2,000,000	2,000,000	-	-	-	SI	ACTIVIDAD	ADQUIRIR PAQUETE DE LICENCIAMIENTO DE SOFTWARE ORACLE.	PORCENTAJE DE AVANCE EN PROCESO DE ADQUISICION	ACTIVIDAD	$\frac{\text{Porcentaje de AVANCE REAL EN PROCESO DE ADQUISICION}}{\text{Porcentaje de AVANCE programado EN PROCESO DE ADQUISICION} \times 100}$	NO DEFINIDAS	4000000	0	100	NO DEFINIDA	NO DEFINIDAS	Numérico
M	100205	PROGRAMA MODERNIZACIÓN DEL GOBIERNO*	1	GOBIERNO	DIRECCION GENERAL DE DESARROLLO INSTITUCIONAL	16,000,000	16,000,000	228,200	228,200	228,200	SI	ACTIVIDAD	ADQUIRIR PAQUETE DE LICENCIAMIENTO DE SOFTWARE ORACLE.	PORCENTAJE DE AVANCE EN PROCESO DE ADQUISICION	ACTIVIDAD	$\frac{\text{Porcentaje de AVANCE REAL EN PROCESO DE ADQUISICION}}{\text{Porcentaje de AVANCE programado EN PROCESO DE ADQUISICION} \times 100}$	NO DEFINIDAS	32678600	0	50	NO DEFINIDA	NO DEFINIDAS	Porcentual
K	100205	PROGRAMA MODERNIZACIÓN DEL GOBIERNO*	1	GOBIERNO	DIRECCION GENERAL DE ECONOMIA	-	1,000,000	-	-	-	SI	COMPONENTES	DESARROLLAR UN PROGRAMA PARA LA AUTOMATIZACION DE SERVICIOS PÚBLICOS.	PORCENTAJE DE AVANCE EN DESARROLLO DE PROGRAMA	COMPONENTE	$\frac{\text{Porcentaje de AVANCE REAL EN DESARROLLO DE PROGRAMA}}{\text{Porcentaje de AVANCE programado EN DESARROLLO DE PROGRAMA} \times 100}$	NO DEFINIDAS	1000000	0	0	NO DEFINIDA	NO DEFINIDAS	Porcentual
E	100205	PROGRAMA MODERNIZACIÓN DEL GOBIERNO*	1	GOBIERNO	DIRECCION GENERAL DE ECONOMIA	-	1,000,000	-	-	-	SI	ACTIVIDAD	MANTENIMIENTO A LA VENTANILLA VIRTUAL PARA LA IMPLEMENTACION Y PUESTA EN MARCHA DE MÁS TRÁMITES EN LINEA, UNA VEZ REALIZADAS LAS ADECUACIONES A LA PLATAFORMA	PORCENTAJE DE AVANCE DEL MANTENIMIENTO A LA VENTANILLA VIRTUAL PARA LA IMPLEMENTACION Y PUESTA EN MARCHA DE MÁS TRÁMITES EN LINEA	ACTIVIDAD	$\frac{\text{Porcentaje de AVANCE REAL EN MANTENIMIENTO A LA VENTANILLA VIRTUAL}}{\text{Porcentaje de AVANCE programado EN MANTENIMIENTO A LA VENTANILLA VIRTUAL} \times 100}$	NO DEFINIDAS	1000000	0	0	NO DEFINIDA	NO DEFINIDAS	Porcentual
K	100206	PROGRAMA GOBIERNO FACILITADOR*	1	GOBIERNO	CONTRALORIA MUNICIPAL	8,022,433	8,250,755	246,516	246,516	246,516	SI	FIN	LA CIUDADANÍA DEL MUNICIPIO DE LEÓN CONSOLIDA MECANISMOS DE COLABORACIÓN ENTRE SOCIEDAD Y GOBIERNO, PARA LA CREACION Y MEJORA DE LAS POLÍTICAS PÚBLICAS, A PARTIR DEL ACCESO A LA INFORMACION Y RENDICION DE CUENTAS, QUE FAVOREZCAN UN MAYOR INVOLUCRAMIENTO DE LA SOCIEDAD EN LAS ACTIVIDADES DE GOBIERNO.	LA CIUDADANÍA DEL MUNICIPIO DE LEÓN CONSOLIDA MECANISMOS DE COLABORACIÓN ENTRE SOCIEDAD Y GOBIERNO, PARA LA CREACION Y MEJORA DE LAS POLÍTICAS PÚBLICAS, A PARTIR DEL ACCESO A LA INFORMACION Y RENDICION DE CUENTAS, QUE FAVOREZCAN UN MAYOR INVOLUCRAMIENTO DE LA SOCIEDAD EN LAS ACTIVIDADES DE GOBIERNO.	FIN	$\frac{\text{Porcentaje de AVANCE REAL EN LA IMPLEMENTACION DE PROGRAMA}}{\text{Porcentaje de AVANCE programado EN LA IMPLEMENTACION DE PROGRAMA} \times 100}$	NO DEFINIDAS	0	0	0	NO DEFINIDA	NO DEFINIDAS	Porcentual
K	100206	PROGRAMA GOBIERNO FACILITADOR*	1	GOBIERNO	CONTRALORIA MUNICIPAL	8,022,433	8,250,755	246,516	246,516	246,516	SI	PROPOSITO	LA CIUDADANÍA DEL MUNICIPIO DE LEÓN CONSOLIDA MECANISMOS DE COLABORACIÓN ENTRE SOCIEDAD Y GOBIERNO, PARA LA CREACION Y MEJORA DE LAS POLÍTICAS PÚBLICAS, A PARTIR DEL ACCESO A LA INFORMACION Y RENDICION DE CUENTAS, QUE FAVOREZCAN UN MAYOR INVOLUCRAMIENTO DE LA SOCIEDAD EN LAS ACTIVIDADES DE GOBIERNO.	LA CIUDADANÍA DEL MUNICIPIO DE LEÓN CONSOLIDA MECANISMOS DE COLABORACIÓN ENTRE SOCIEDAD Y GOBIERNO, PARA LA CREACION Y MEJORA DE LAS POLÍTICAS PÚBLICAS, A PARTIR DEL ACCESO A LA INFORMACION Y RENDICION DE CUENTAS, QUE FAVOREZCAN UN MAYOR INVOLUCRAMIENTO DE LA SOCIEDAD EN LAS ACTIVIDADES DE GOBIERNO.	PROPOSITO	$\frac{\text{Porcentaje de AVANCE REAL EN LA IMPLEMENTACION DE PROGRAMA}}{\text{Porcentaje de AVANCE programado EN LA IMPLEMENTACION DE PROGRAMA} \times 100}$	NO DEFINIDAS	0	0	0	NO DEFINIDA	NO DEFINIDAS	Porcentual
K	100206	PROGRAMA GOBIERNO FACILITADOR*	1	GOBIERNO	DIRECCION GENERAL DE DESARROLLO INSTITUCIONAL	4,876,113	4,876,113	-	-	-	SI	COMPONENTES	PROGRAMA DE SOLUCION INTEGRAL DE SEGURIDAD Y OPTIMIZACION DE LA RED DE COMUNICACIONES DEL SISTEMA DE VIRTUALIZACION IMPLEMENTADO (RECURSO PROMI)	PORCENTAJE DE AVANCE EN LA IMPLEMENTACION DEL PROGRAMA	COMPONENTE	$\frac{\text{Porcentaje de AVANCE REAL EN LA IMPLEMENTACION DEL PROGRAMA}}{\text{Porcentaje de AVANCE programado EN LA IMPLEMENTACION DEL PROGRAMA} \times 100}$	NO DEFINIDAS	9752226.8	0	0	NO DEFINIDA	NO DEFINIDAS	Porcentual
M	100206	PROGRAMA GOBIERNO FACILITADOR*	1	GOBIERNO	DIRECCION GENERAL DE DESARROLLO INSTITUCIONAL	4,876,113	4,876,113	-	-	-	SI	ACTIVIDAD	ADQUISICION DE LICENCIAS DE SEGURIDAD, CON LA FINALIDAD DE ASEGURAR LA CONTINUIDAD DE LOS SERVICIOS DIGITALES QUE SE OFRECEN A LA CIUDADANÍA Y A LOS PROCESOS DE LA ADMINISTRACION PUBLICA	PORCENTAJE DE AVANCE EN PROCESO DE ADQUISICION DE LICENCIA	ACTIVIDAD	$\frac{\text{Porcentaje de AVANCE REAL EN LA IMPLEMENTACION DEL PROGRAMA}}{\text{Porcentaje de AVANCE programado EN LA IMPLEMENTACION DEL PROGRAMA} \times 100}$	NO DEFINIDAS	9752226.8	0	0	NO DEFINIDA	NO DEFINIDAS	Porcentual
K	100206	PROGRAMA GOBIERNO FACILITADOR*	1	GOBIERNO	DIRECCION GENERAL DE DESARROLLO INSTITUCIONAL	500,000	500,000	-	-	-	SI	COMPONENTES	PROGRAMA MUNICIPAL PARA MEJORAR LA ATENCION Y SERVICIO DE LEÓN COMO UNA HERRAMIENTA QUE PERMITA A LAS DEPENDENCIAS DE LA ADMINISTRACION PUBLICA, EN SUS CENTROS DE ATENCION AL PÚBLICO, LA MEJORA CONTINUA Y BRINDAR SERVICIOS DE ALTA CALIDAD, IMPLEMENTANDO.	PROGRAMA MUNICIPAL PARA MEJORAR LA ATENCION Y SERVICIO DE LEÓN COMO UNA HERRAMIENTA QUE PERMITA A LAS DEPENDENCIAS DE LA ADMINISTRACION PUBLICA, EN SUS CENTROS DE ATENCION AL PÚBLICO, LA MEJORA CONTINUA Y BRINDAR SERVICIOS DE ALTA CALIDAD, IMPLEMENTANDO.	COMPONENTE	$\frac{\text{Porcentaje de AVANCE REAL EN LA IMPLEMENTACION DEL PROGRAMA}}{\text{Porcentaje de AVANCE programado EN LA IMPLEMENTACION DEL PROGRAMA} \times 100}$	NO DEFINIDAS	1000000	0	0	NO DEFINIDA	NO DEFINIDAS	Porcentual
M	100206	PROGRAMA GOBIERNO FACILITADOR*	1	GOBIERNO	DIRECCION GENERAL DE DESARROLLO INSTITUCIONAL	500,000	500,000	-	-	-	SI	ACTIVIDAD	ADQUISICION TOTAL DE LOS BIENES APROBADOS EN ACTA DE COMPRAS DEL PROGRAMA	PORCENTAJE DE AVANCE EN COMPRAS DE BIENES SEGUN ACTA APROBADA	ACTIVIDAD	$\frac{\text{Porcentaje de AVANCE REAL EN PROCESO DE AVANCE programado EN PROCESOS DE COMPRAS} \times 100}{\text{Porcentaje de AVANCE REAL EN PROCESO DE AVANCE programado EN PROCESOS DE COMPRAS} \times 100}$	NO DEFINIDAS	1000000	0	0	NO DEFINIDA	NO DEFINIDAS	Porcentual
K	100206	PROGRAMA GOBIERNO FACILITADOR*	1	GOBIERNO	DIRECCION GENERAL DE ECONOMIA	-	-	-	-	-	SI	COMPONENTES	ACCIONES PARA LA SIMPLIFICACION DE TRÁMITES, SERVICIOS, PROCESOS O REGULACIONES DE LA ADMINISTRACION MUNICIPAL REALIZADAS.	PORCENTAJE DE ACCIONES DE SIMPLIFICACION ADMINISTRATIVA REALIZADAS	COMPONENTE	$\frac{\text{Porcentaje de AVANCE REAL EN LA IMPLEMENTACION DEL PROGRAMA}}{\text{Porcentaje de AVANCE programado EN LA IMPLEMENTACION DEL PROGRAMA} \times 100}$	NO DEFINIDAS	0	50	0	NO DEFINIDA	NO DEFINIDAS	Porcentual
K	100206	PROGRAMA GOBIERNO FACILITADOR*	1	GOBIERNO	DIRECCION GENERAL DE ECONOMIA	-	-	-	-	-	SI	ACTIVIDAD	ELABORACION DE PLANES DE TRABAJO CON LAS DEPENDENCIAS MUNICIPALES	PORCENTAJE DE PLANES DE TRABAJO CONCLUIDOS	ACTIVIDAD	$\frac{\text{Porcentaje de AVANCE REAL EN LA IMPLEMENTACION DEL PROGRAMA}}{\text{Porcentaje de AVANCE programado EN LA IMPLEMENTACION DEL PROGRAMA} \times 100}$	NO DEFINIDAS	0	54	0	NO DEFINIDA	NO DEFINIDAS	Porcentual
K	100206	PROGRAMA GOBIERNO FACILITADOR*	1	GOBIERNO	CONTRALORIA MUNICIPAL	-	-	-	-	-	SI	COMPONENTES	JORNADAS DE TRANSPARENCIA MUNICIPAL REALIZADAS	PORCENTAJE DE JORNADAS DE TRANSPARENCIA MUNICIPAL REALIZADAS	COMPONENTE	$\frac{\text{Porcentaje de AVANCE REAL EN LA IMPLEMENTACION DEL PROGRAMA}}{\text{Porcentaje de AVANCE programado EN LA IMPLEMENTACION DEL PROGRAMA} \times 100}$	NO DEFINIDAS	0	50	0	NO DEFINIDA	NO DEFINIDAS	Porcentual
K	100206	PROGRAMA GOBIERNO FACILITADOR*	1	GOBIERNO	CONTRALORIA MUNICIPAL	-	-	-	-	-	SI	ACTIVIDAD	ELABORACION DE LISTADO DE REQUERIMIENTOS DE EVENTOS PARA RECONOCER E INCENTIVAR LA TRANSPARENCIA Y PARTICIPACION	PORCENTAJE DE LISTADO DE REQUERIMIENTOS ELABORADOS PARA LA EJECUCION DE LOS EVENTOS	ACTIVIDAD	$\frac{\text{Porcentaje de AVANCE REAL EN LA IMPLEMENTACION DEL PROGRAMA}}{\text{Porcentaje de AVANCE programado EN LA IMPLEMENTACION DEL PROGRAMA} \times 100}$	NO DEFINIDAS	0	50	0	NO DEFINIDA	NO DEFINIDAS	Porcentual
K	100206	PROGRAMA GOBIERNO FACILITADOR*	1	GOBIERNO	CONTRALORIA MUNICIPAL	-	-	-	-	-	SI	ACTIVIDAD	APLICACION DE LA ENCUESTA DE EVALUACION Y RECOLECCION DE EVIDENCIA FOTOGRAFICA DE EVENTOS	PROMEDIO DE ASISTENTES QUE CALIFICAN COMO SATISFACTORIO EL EVENTO	ACTIVIDAD	$\frac{\text{Porcentaje de AVANCE REAL EN LA IMPLEMENTACION DEL PROGRAMA}}{\text{Porcentaje de AVANCE programado EN LA IMPLEMENTACION DEL PROGRAMA} \times 100}$	NO DEFINIDAS	0	0	0	NO DEFINIDA	NO DEFINIDAS	Porcentual
K	100206	PROGRAMA GOBIERNO FACILITADOR*	1	GOBIERNO	CONTRALORIA MUNICIPAL	400,000	485,000	54,010	54,010	54,010	SI	COMPONENTES	EVALUACIONES EXTERNAS DE CONSISTENCIA Y RESULTADOS DE LOS PRINCIPALES PROGRAMAS PRESUPUESTALES, DESARROLLADOS.	PORCENTAJE DE AVANCE EN LA ELABORACION DE LAS EVALUACIONES DEL DESEMPEÑO EXTERNAS PROGRAMADAS	COMPONENTE	$\frac{\text{Porcentaje de AVANCE REAL EN LA IMPLEMENTACION DEL PROGRAMA}}{\text{Porcentaje de AVANCE programado EN LA IMPLEMENTACION DEL PROGRAMA} \times 100}$	NO DEFINIDAS	1047028.8	0	0	NO DEFINIDA	NO DEFINIDAS	Porcentual
O	100206	PROGRAMA GOBIERNO FACILITADOR*	1	GOBIERNO	CONTRALORIA MUNICIPAL	400,000	400,000	-	-	-	SI	ACTIVIDAD	PUBLICACION DE RESULTADOS DE EVALUACIONES EXTERNAS.	PORCENTAJE DE INFORMES DE RESULTADOS DE LAS EVALUACIONES EXTERNAS PUBLICADOS	ACTIVIDAD	$\frac{\text{Porcentaje de AVANCE REAL EN LA IMPLEMENTACION DEL PROGRAMA}}{\text{Porcentaje de AVANCE programado EN LA IMPLEMENTACION DEL PROGRAMA} \times 100}$	NO DEFINIDAS	800000	0	0	NO DEFINIDA	NO DEFINIDAS	Porcentual
K	100206	PROGRAMA GOBIERNO FACILITADOR*	1	GOBIERNO	CONTRALORIA MUNICIPAL	-	-	-	-	-	SI	ACTIVIDAD	VALIDACION DE CUMPLIMIENTO A TERMINOS DE REFERENCIA DE EVALUACION DEL DESEMPEÑO EXTERNA.	PORCENTAJE DE CUMPLIMIENTO A TERMINOS DE REFERENCIA	ACTIVIDAD	$\frac{\text{Porcentaje de AVANCE REAL EN LA IMPLEMENTACION DEL PROGRAMA}}{\text{Porcentaje de AVANCE programado EN LA IMPLEMENTACION DEL PROGRAMA} \times 100}$	NO DEFINIDAS	0	0	0	NO DEFINIDA	NO DEFINIDAS	Porcentual
K	100206	PROGRAMA GOBIERNO FACILITADOR*	1	GOBIERNO	CONTRALORIA MUNICIPAL	-	-	-	-	-	SI	ACTIVIDAD	SEGUIMIENTO A LAS EVALUACIONES DEL DESEMPEÑO EXTERNAS.	PORCENTAJE DE REUNIONES DE SEGUIMIENTO A LAS EVALUACIONES EXTERNAS CELEBRADAS	ACTIVIDAD	$\frac{\text{Porcentaje de AVANCE REAL EN LA IMPLEMENTACION DEL PROGRAMA}}{\text{Porcentaje de AVANCE programado EN LA IMPLEMENTACION DEL PROGRAMA} \times 100}$	NO DEFINIDAS	0	0	0	NO DEFINIDA	NO DEFINIDAS	Porcentual
K	100206	PROGRAMA GOBIERNO FACILITADOR*	1	GOBIERNO	CONTRALORIA MUNICIPAL	-	-	-	-	-	SI	ACTIVIDAD	EJECUCION DEL PROCESO DE SELECCION DE PROPUESTA DE EVALUADORES EXTERNOS PARA EVALUACION DEL DESEMPEÑO	PORCENTAJE DE AVANCE EN LA SELECCION DE EVALUADORES EXTERNOS	ACTIVIDAD	$\frac{\text{Porcentaje de AVANCE REAL EN LA IMPLEMENTACION DEL PROGRAMA}}{\text{Porcentaje de AVANCE programado EN LA IMPLEMENTACION DEL PROGRAMA} \times 100}$	NO DEFINIDAS	0	100	100	NO DEFINIDA	NO DEFINIDAS	Porcentual
K	100206	PROGRAMA GOBIERNO FACILITADOR*	1	GOBIERNO	CONTRALORIA MUNICIPAL	-	-	-	-	-	SI	ACTIVIDAD	PUBLICACION DE TERMINOS DE REFERENCIA PARA LA EVALUACION DEL DESEMPEÑO REALIZADA POR INSTITUCION EXTERNA.	PORCENTAJE DE TERMINOS DE REFERENCIA PARA EVALUACION EXTERNA PUBLICADOS ANTES DEL 30 DE ABRIL DEL 2019	ACTIVIDAD	$\frac{\text{Porcentaje de AVANCE REAL EN LA IMPLEMENTACION DEL PROGRAMA}}{\text{Porcentaje de AVANCE programado EN LA IMPLEMENTACION DEL PROGRAMA} \times 100}$	NO DEFINIDAS	0	100	100	NO DEFINIDA	NO DEFINIDAS	Porcentual
O	100206	PROGRAMA GOBIERNO FACILITADOR*	1	GOBIERNO	CONTRALORIA MUNICIPAL	-	85,000	54,010	54,010	54,010	SI	ACTIVIDAD	SEJ FORO DE EVALUACION GOBIERNAMENTAL REALIZADO (500 ASISTENTES)	PORCENTAJE DE ASISTENTES RESPECTO AL AFORO PROGRAMADO (500 ASISTENTES)	ACTIVIDAD	$\frac{\text{Porcentaje de AVANCE REAL EN LA IMPLEMENTACION DEL PROGRAMA}}{\text{Porcentaje de AVANCE programado EN LA IMPLEMENTACION DEL PROGRAMA} \times 100}$	NO DEFINIDAS	247028.8	0	0	NO DEFINIDA	NO DEFINIDAS	Porcentual
K	100206	PROGRAMA GOBIERNO FACILITADOR*	1	GOBIERNO	CONTRALORIA MUNICIPAL	-	143,322	67,226	67,226	67,226	SI	COMPONENTES	PROGRAMA DE GESTION DE ETICA E INTEGRIDAD MUNICIPAL IMPLEMENTADO.	PORCENTAJE DE AVANCE EN LA IMPLEMENTACION DEL PROGRAMA DE ETICA E INTEGRIDAD	COMPONENTE	$\frac{\text{Porcentaje de AVANCE REAL EN LA IMPLEMENTACION DEL PROGRAMA}}{\text{Porcentaje de AVANCE programado EN LA IMPLEMENTACION DEL PROGRAMA} \times 100}$	NO DEFINIDAS	345000	0	0	NO DEFINIDA	NO DEFINIDAS	Porcentual
K	100206	PROGRAMA GOBIERNO FACILITADOR*	1	GOBIERNO	CONTRALORIA MUNICIPAL	-	-	-	-	-	SI	ACTIVIDAD	REALIZACION DE MESAS DE TRABAJO Y TALLERES PARA LA SENSIBILIZACION DE LA INTEGRIDAD PARA LOS PROVEEDORES Y CONTRATISTAS DEL MUNICIPIO DE LEÓN	PROCENTAJE DE AVANCE EN LA REALIZACION DE MESAS DE TRABAJO Y TALLERES DE SENSIBILIZACION	ACTIVIDAD	$\frac{\text{Porcentaje de AVANCE REAL EN LA IMPLEMENTACION DEL PROGRAMA}}{\text{Porcentaje de AVANCE programado EN LA IMPLEMENTACION DEL PROGRAMA} \times 100}$	NO DEFINIDAS	0	0	0	NO DEFINIDA	NO DEFINIDAS	Porcentual
K	100206	PROGRAMA GOBIERNO FACILITADOR*	1	GOBIERNO	CONTRALORIA MUNICIPAL	-	-	-	-	-	SI	ACTIVIDAD	SUPERVISION DE LA ELABORACION DE PLANES DE ACCION PARA LA GESTION ETICA, INTEGRIDAD Y CONFLICTO DE INTERES, CON ENFOQUE EN RECTOR DE CORRUPCION DE LAS DEPENDENCIAS Y ENTIDADES	PORCENTAJE DE AVANCE EN LA ELABORACION DE PLANES DE ACCION PARA LA GESTION ETICA, INTEGRIDAD Y CONFLICTO DE INTERES	ACTIVIDAD	$\frac{\text{Porcentaje de AVANCE REAL EN LA IMPLEMENTACION DEL PROGRAMA}}{\text{Porcentaje de AVANCE programado EN LA IMPLEMENTACION DEL PROGRAMA} \times 100}$	NO DEFINIDAS	0	100	100	NO DEFINIDA	NO DEFINIDAS	Porcentual
K	100206	PROGRAMA GOBIERNO FACILITADOR*	1	GOBIERNO	CONTRALORIA MUNICIPAL	-	-	-	-	-	SI	ACTIVIDAD	EVALUACION DE PLANES DE TRABAJO DE COMITES DE ETICA PARA RECONOCIMIENTO DE BUENAS PRACTICAS	PORCENTAJE DE AVANCE EN LA EVALUACION DE PLANES DE TRABAJO DE COMITES DE ETICA PARA RECONOCIMIENTO DE BUENAS PRACTICAS	ACTIVIDAD	$\frac{\text{Porcentaje de AVANCE REAL EN LA IMPLEMENTACION DEL PROGRAMA}}{\text{Porcentaje de AVANCE programado EN LA IMPLEMENTACION DEL PROGRAMA} \times 100}$	NO DEFINIDAS	0	0	0	NO DEFINIDA	NO DEFINIDAS	Porcentual

Municipio de Leon  
INDICADORES DE RESULTADOS  
DEL 1 DE ENERO AL 30 DE JUNIO

PROGRAMA O PROYECTO DE INVERSIÓN	Nº Programático acorde al CONAC	Nombre del programa presupuestario	Nombre del programa presupuestario	Clasificación funcional del puesto al que corresponde el programa presupuestario	Nombre de la dependencia o entidad que lo ejecuta	Presupuesto del programa presupuestario					MIR		Descripción del resumen narrativo (FIN, Propósito, componentes y actividades)	Indicadores	Nombre del indicador	Nivel de la MIR al que corresponde el indicador	Fórmula de cálculo	Descripción de variables de la fórmula	Meta del indicador Programada	Meta del indicador Modificada	Meta del indicador alcanzada	Valor del numerador de la fórmula	Valor del denominador de la fórmula	Unidad de medida de las variables del indicador	
						Aprobado	Modificado	Deverigado	Ejercido	Pagado	Cuenta con MIR (SI/NO)	Nivel de la MIR del programa													
1	2	3	4	5	6	7	8	9	10	11	12	13	14	15	16	17	18	19	20	21	22	23			
K	100206	PROGRAMA GOBIERNO FACILITADOR*	1. GOBIERNO	CONTRALORIA MUNICIPAL	6	-	-	-	-	-	SI	ACTIVIDAD	EVALUACION Y RECONOCIMIENTO A LAS MEJORES PRACTICAS IMPLEMENTADAS POR LAS DEPENDENCIAS Y ENTIDADES EN MATERIA DE ETICA, INTEGRIDAD Y CONFLICTO DE INTERES. REALIZADO	PORCENTAJE DE AVANCE EN EL DESARROLLO DEL FORO DE ACTIVIDAD/RECONOCIMIENTO DE BUENAS PRACTICAS		16	16	Numero de etapas realizadas/numero de etapas programadas*100	NO DEFINIDAS	0	0	0	NO DEFINIDA	NO DEFINIDAS	Porcentual
O	100206	PROGRAMA GOBIERNO FACILITADOR*	1. GOBIERNO	CONTRALORIA MUNICIPAL	-	119,228	67,226	67,226	67,226	67,226	SI	ACTIVIDAD	ADQUISICION DE EQUIPOS DE COMPUTO	PORCENTAJE DE AVANCE EN LA ADQUISICION DE EQUIPOS INFORMATICOS PORTATILES (LAPTOPS)		17	(EQUIPOS DE COMPUTO PORTATILES ADQUIRIDOS / EQUIPOS DE COMPUTO PORTATILES APROBADOS A ADQUIRIR)*100	NO DEFINIDAS	320906	0	0	0	NO DEFINIDA	NO DEFINIDAS	Porcentual
O	100206	PROGRAMA GOBIERNO FACILITADOR*	1. GOBIERNO	CONTRALORIA MUNICIPAL	-	24,094	-	-	-	-	SI	ACTIVIDAD	FORO DE SENSIBILIDAD DE ETICA, INTEGRIDAD Y PREVENCIÓN DEL CONFLICTO DE INTERES. REALIZADO	PORCENTAJE DE AVANCE EN LA IMPARTICIÓN DE TRES CONFERENCIAS*		18	(Número de conferencias impartidas / Número de Conferencias Programadas) x 100	NO DEFINIDAS	24094	100	100	NO DEFINIDA	NO DEFINIDAS	Porcentual	
K	100206	PROGRAMA GOBIERNO FACILITADOR*	1. GOBIERNO	DIRECCION DE ATENCION CIUDADANA	-	-	-	-	-	-	SI	COMPONENTES	EVENTOS DE VIA DIRECTA REALIZADOS	NÚMERO DE EVENTOS REALIZADOS DE FORMA MENSUAL		19	NÚMERO DE EVENTOS	NO DEFINIDAS	0	23	21	NO DEFINIDA	NO DEFINIDAS	Promedio	
K	100206	PROGRAMA GOBIERNO FACILITADOR*	1. GOBIERNO	DIRECCION DE ATENCION CIUDADANA	-	-	-	-	-	-	SI	ACTIVIDAD	CONTINUIDAD DE LOS MODULOS TITNERANTE PROMEDIO DE ATENCIONES POR EVENTO DE ATENCION PARA LOGRAR UN CONTACTO DIRECTO Y ATENCION PERSONALIZADA CON LA CIUDADANA	ACTIVIDAD		20	NÚMERO DE ATENCIONES /TOTAL DE EVENTOS	NO DEFINIDAS	0	600	600	NO DEFINIDA	NO DEFINIDAS	Porcentual	
K	100206	PROGRAMA GOBIERNO FACILITADOR*	1. GOBIERNO	DIRECCION GENERAL DE COMUNICACION SOCIAL	-	-	-	-	-	-	SI	COMPONENTES	PROGRAMAS DE COMUNICACION SOCIAL EN LENGUAS NACIONALES MUNICIPALES IMPLEMENTADA	QUE PORCENTAJE DE IMPLEMENTACION DE PROGRAMAS DE COMUNICACION SOCIAL		21	(Total de campañas difundidas/Total de campañas programadas)*100	NO DEFINIDAS	0	0	0	NO DEFINIDA	NO DEFINIDAS	Porcentual	
K	100206	PROGRAMA GOBIERNO FACILITADOR*	1. GOBIERNO	DIRECCION GENERAL DE COMUNICACION SOCIAL	-	-	-	-	-	-	SI	ACTIVIDAD	ESTRATEGIAS DE COMUNICACION PARA LA DIFUSION DE PLANES, PROGRAMAS, OBRAS Y ACCIONES DEL GOBIERNO MUNICIPAL REALIZADOS	PORCENTAJE DE CAMPAÑAS PUBLICITARIAS REALIZADAS		22	(Total de campañas difundidas/Total de campañas programadas)*100	NO DEFINIDAS	0	0	0	NO DEFINIDA	NO DEFINIDAS	Número	
K	100206	PROGRAMA GOBIERNO FACILITADOR*	1. GOBIERNO	DIRECCION GENERAL DE COMUNICACION SOCIAL	-	-	-	-	-	-	SI	ACTIVIDAD	DIFUSION DE ACTIVIDADES Y RESULTADOS DEL GOBIERNO MUNICIPAL A TRAVES DE LAS REDES SOCIALES ALCANZADAS	PORCENTAJE DE ACTIVIDADES Y RESULTADOS PUBLICADOS		23	(Actividades publicadas/Actividades realizadas)*100	NO DEFINIDAS	0	50	50	NO DEFINIDA	NO DEFINIDAS	Porcentual	
K	100206	PROGRAMA GOBIERNO FACILITADOR*	1. GOBIERNO	DIRECCION GENERAL DE COMUNICACION SOCIAL	-	-	-	-	-	-	SI	ACTIVIDAD	INFORMACION DESARROLLADA Y DIFUNDIRA DE LAS DEPENDENCIAS DE LA ADMINISTRACION PUBLICA MUNICIPAL CENTRALIZADA Y PARAMUNICIPAL EN MEDIOS IMPRESOS, ELECTRONICOS Y DIGITALES	PORCENTAJE DE INFORMACION DIFUNDIRA EN MEDIOS DE COMUNICACION		24	(DESARROLLO de informacion/ publicacion en los medios impresos, electronicos y digitales)*100	NO DEFINIDAS	0	50	50	NO DEFINIDA	NO DEFINIDAS	Porcentual	
K	100206	PROGRAMA GOBIERNO FACILITADOR*	1. GOBIERNO	DIRECCION GENERAL DE DESARROLLO INSTITUCIONAL	2,246,320	2,246,320	125,280	125,280	125,280	125,280	SI	COMPONENTES	PORTAL DE INFORMACION DE LAS 5 LINEAS DE COMUNICACION DE LOS MODOS DEL PROGRAMA DE GOBIERNO ASI COMO SU SEGUIMIENTO Y MANTENIMIENTO.	PORCENTAJE DE AVANCE EN DESARROLLO DE PORTAL		25	(Porcentaje de AVANCE REAL EN DESARROLLO de PORTAL/ Porcentaje de AVANCE programado EN DESARROLLO de PORTAL)*100	NO DEFINIDAS	486848.09	0	80	NO DEFINIDA	NO DEFINIDAS	Porcentual	
M	100206	PROGRAMA GOBIERNO FACILITADOR*	1. GOBIERNO	DIRECCION GENERAL DE DESARROLLO INSTITUCIONAL	900,000	900,000	125,280	125,280	125,280	125,280	SI	ACTIVIDAD	CONFIGURACION DE EQUIPO DE SERVIDOR DE RECUPERACION EN CASO DE QUE EL CENTRO DE DATOS PRINCIPAL FALLE, PARA DAR SEGUIMIENTO Y MANTENIMIENTO AL PORTAL Y CON ELLO ASEGURAR SU ACCESIBILIDAD Y DISPONIBILIDAD	PORCENTAJE DE AVANCE EN CONFIGURACION DE SITIO ALTERNATIVO		26	(Porcentaje de AVANCE REAL EN CONFIGURACION de SITIO/ Porcentaje de AVANCE programado EN CONFIGURACION de SITIO)*100	NO DEFINIDAS	2175840.09	0	0	NO DEFINIDA	NO DEFINIDAS	Porcentual	
M	100206	PROGRAMA GOBIERNO FACILITADOR*	1. GOBIERNO	DIRECCION GENERAL DE DESARROLLO INSTITUCIONAL	605,000	605,000	-	-	-	-	SI	ACTIVIDAD	SUMINISTRO DE FIBRA OPTICA PARA LOGRAR UNA CONEXION AL SITIO ALTERNATIVO Y CON ELLO PROPORCIONAR LA CONTINUIDAD DE ACCESO AL PORTAL AUMENTANDO LA DISPONIBILIDAD DEL MISMO.	PORCENTAJE DE AVANCE EN INSTALACION DE FIBRA OPTICA		27	(Porcentaje de AVANCE REAL EN INSTALACION de FIBRA OPTICA/ Porcentaje de AVANCE programado EN INSTALACION de FIBRA OPTICA)*100	NO DEFINIDAS	1210000	0	0	NO DEFINIDA	NO DEFINIDAS	Porcentual	
M	100206	PROGRAMA GOBIERNO FACILITADOR*	1. GOBIERNO	DIRECCION GENERAL DE DESARROLLO INSTITUCIONAL	547,100	547,100	-	-	-	-	SI	ACTIVIDAD	ADQUISICION DE EQUIPOS DE COMPUTO PARA EL DESARROLLO DEL PORTAL Y DE APLICACIONES MOVILES.	PORCENTAJE DE AVANCE EN PROCESO DE ADQUISICION		28	(Porcentaje de AVANCE REAL EN PROCESO de ADQUISICION/ Porcentaje de AVANCE programado EN PROCESO de ADQUISICION)*100	NO DEFINIDAS	1094200	0	0	NO DEFINIDA	NO DEFINIDAS	Porcentual	
M	100206	PROGRAMA GOBIERNO FACILITADOR*	1. GOBIERNO	DIRECCION GENERAL DE DESARROLLO INSTITUCIONAL	194,220	194,220	-	-	-	-	SI	ACTIVIDAD	ADQUISICION DE LICENCIAS DE DESARROLLO DE CONTENIDOS PARA LA CREACION DEL DESARROLLO DEL PORTAL ASEGURANDO SU CORRECTO DESARROLLO Y POSTERIORES ETAPAS DE MODERNIZACION DE LA CIUDADANIA DE LEON INCREMENTA SU PARTICIPACION PARA EL DESARROLLO LOCAL, A TRAVES DE MAS Y MEJORES CANALES DE COLABORACION Y VINCULACION LA CIUDADANIA DE LEON INCREMENTA SU PARTICIPACION PARA EL DESARROLLO LOCAL, A TRAVES DE MAS Y MEJORES CANALES DE COLABORACION Y VINCULACION	PORCENTAJE DE AVANCE EN PROCESO DE ADQUISICION		29	(Porcentaje de AVANCE REAL EN PROCESO de ADQUISICION/ Porcentaje de AVANCE programado EN PROCESO de ADQUISICION)*100	NO DEFINIDAS	388440	0	0	NO DEFINIDA	NO DEFINIDAS	Porcentual	
K	100207	PROGRAMA PARTICIPACION Y COLABORACION CIUDADANA*	2. DESARROLLO SOCIAL	DIRECCION DE DESARROLLO Y PARTICIPACION CIUDADANA	1,150,000	1,450,000	150,000	150,000	150,000	150,000	SI	FIN	LA CIUDADANIA DE LEON INCREMENTA SU PARTICIPACION PARA EL DESARROLLO LOCAL, A TRAVES DE MAS Y MEJORES CANALES DE COLABORACION Y VINCULACION LA CIUDADANIA DE LEON INCREMENTA SU PARTICIPACION PARA EL DESARROLLO LOCAL, A TRAVES DE MAS Y MEJORES CANALES DE COLABORACION Y VINCULACION	FIN		? (AER) / (AEP) * 100	NO DEFINIDAS	0	0	0	NO DEFINIDA	NO DEFINIDAS	Porcentual		
K	100207	PROGRAMA PARTICIPACION Y COLABORACION CIUDADANA*	2. DESARROLLO SOCIAL	DIRECCION DE DESARROLLO Y PARTICIPACION CIUDADANA	1,150,000	1,450,000	150,000	150,000	150,000	150,000	SI	PROPOSITO	ACCION ESTRATEGICA COMPLEMENTARIA (CURSOS DE VERANO)	PROPOSITO		? (AER) / (AEP) * 100	NO DEFINIDAS	0	0	0	NO DEFINIDA	NO DEFINIDAS	Porcentual		
K	100207	PROGRAMA PARTICIPACION Y COLABORACION CIUDADANA*	2. DESARROLLO SOCIAL	DIRECCION DE DESARROLLO Y PARTICIPACION CIUDADANA	500,000	500,000	-	-	-	-	SI	COMPONENTES	ACCIONES COMPLEMENTARIAS (CURSOS DE VERANO)	PORCENTAJE DE AVANCE DE ACCIONES ESTRATEGICAS, REALIZADAS		? (AER) / (AEP) * 100	NO DEFINIDAS	1000000	0	0	NO DEFINIDA	NO DEFINIDAS	Porcentual		
E	100207	PROGRAMA PARTICIPACION Y COLABORACION CIUDADANA*	2. DESARROLLO SOCIAL	DIRECCION DE DESARROLLO Y PARTICIPACION CIUDADANA	500,000	500,000	-	-	-	-	SI	ACTIVIDAD	MECCION DE AVANCE FISICO DE CURSOS DE VERANO, REALIZADOS	ACTIVIDAD		? (CVR) / (CVP) * 100	NO DEFINIDAS	1000000	0	0	NO DEFINIDA	NO DEFINIDAS	Porcentual		
K	100207	PROGRAMA PARTICIPACION Y COLABORACION CIUDADANA*	2. DESARROLLO SOCIAL	DIRECCION DE DESARROLLO Y PARTICIPACION CIUDADANA	500,000	500,000	-	-	-	-	SI	COMPONENTES	ACCION ESTRATEGICA COMPLEMENTARIA (CAPACITACIONES)	MECCION DE AVANCE DE CURSOS DE CAPACITACION, REALIZADOS		? (CR) / (CP) * 100	NO DEFINIDAS	1000000	60	20	NO DEFINIDA	NO DEFINIDAS	Porcentual		
E	100207	PROGRAMA PARTICIPACION Y COLABORACION CIUDADANA*	2. DESARROLLO SOCIAL	DIRECCION DE DESARROLLO Y PARTICIPACION CIUDADANA	500,000	500,000	-	-	-	-	SI	ACTIVIDAD	MECCION DE AVANCE FISICO DE CURSOS DE CAPACITACION, REALIZADOS	ACTIVIDAD		? (CR) / (CP) * 100	NO DEFINIDAS	1000000	60	20	NO DEFINIDA	NO DEFINIDAS	Porcentual		
K	100207	PROGRAMA PARTICIPACION Y COLABORACION CIUDADANA*	2. DESARROLLO SOCIAL	DIRECCION DE DESARROLLO Y PARTICIPACION CIUDADANA	-	-	-	-	-	-	SI	COMPONENTES	ACCIONES QUE PERMITAN QUE LOS COMITES DE COLONOS, CUENTEN CON SUS PLANES DE COMUNITARIO Y DE TRABAJO POR PARTE DE COMITES DE DESARROLLO COMUNITARIO Y DE TRABAJO, DESARROLLADOS	COMPONENTES		? (POCYTR) / (POCYTP) * 100	NO DEFINIDAS	0	50	100	NO DEFINIDA	NO DEFINIDAS	Porcentual		
K	100207	PROGRAMA PARTICIPACION Y COLABORACION CIUDADANA*	2. DESARROLLO SOCIAL	DIRECCION DE DESARROLLO Y PARTICIPACION CIUDADANA	-	-	-	-	-	-	SI	ACTIVIDAD	MECCION DE AVANCE FISICO DE PLANES DE TRABAJO (ACTUALIZACION)	ACTIVIDAD		? (PTR) / (PTP) * 100	NO DEFINIDAS	0	0	82	NO DEFINIDA	NO DEFINIDAS	Porcentual		
K	100207	PROGRAMA PARTICIPACION Y COLABORACION CIUDADANA*	2. DESARROLLO SOCIAL	DIRECCION DE DESARROLLO Y PARTICIPACION CIUDADANA	-	-	-	-	-	-	SI	ACTIVIDAD	MECCION DE AVANCE FISICO DE PLANES DE DESARROLLO COMUNITARIO	ACTIVIDAD		? (PDCR) / (PDCP) * 100	NO DEFINIDAS	0	75	82	NO DEFINIDA	NO DEFINIDAS	Porcentual		
K	100207	PROGRAMA PARTICIPACION Y COLABORACION CIUDADANA*	2. DESARROLLO SOCIAL	DIRECCION DE DESARROLLO Y PARTICIPACION CIUDADANA	-	300,000	-	-	-	-	SI	COMPONENTES	PROYECTOS CONVENIDOS Y EN COLABORACION CON ORGANISMOS DE LA SOCIEDAD CIVIL, REALIZADOS	COMPONENTES		? (PCOSCR) / (PCOSCP) * 100	NO DEFINIDAS	300000	33	66	NO DEFINIDA	NO DEFINIDAS	Cumplimiento		
K	100207	PROGRAMA PARTICIPACION Y COLABORACION CIUDADANA*	2. DESARROLLO SOCIAL	DIRECCION DE DESARROLLO Y PARTICIPACION CIUDADANA	-	-	-	-	-	-	SI	ACTIVIDAD	MECCION DE AVANCE FISICO DE CONVENIOS CON ORGANISMOS DE LA SOCIEDAD CIVIL, REALIZADOS	ACTIVIDAD		? (COR) / (COP) * 100	NO DEFINIDAS	0	33	33	NO DEFINIDA	NO DEFINIDAS	Porcentual		
E	100207	PROGRAMA PARTICIPACION Y COLABORACION CIUDADANA*	2. DESARROLLO SOCIAL	DIRECCION DE DESARROLLO Y PARTICIPACION CIUDADANA	-	300,000	-	-	-	-	SI	ACTIVIDAD	MECCION DE AVANCE FISICO DE PROYECTOS CON ORGANISMOS DE LA SOCIEDAD CIVIL, REALIZADOS	ACTIVIDAD		? (POR) / (POP) * 100	NO DEFINIDAS	300000	33	33	NO DEFINIDA	NO DEFINIDAS	Cumplimiento		
K	100207	PROGRAMA PARTICIPACION Y COLABORACION CIUDADANA*	2. DESARROLLO SOCIAL	DIRECCION DE ATENCION CIUDADANA	-	-	-	-	-	-	SI	COMPONENTES	REDES MUNICIPALES DE APOYOS PARA INCENTIVAR EL DESARROLLO DE PERSONAS E INSTITUCIONES, REALIZADA	COMPONENTES		TOTAL DE NÚMERO DE APOYOS OTORGADOS	NO DEFINIDAS	0	56	49.03	NO DEFINIDA	NO DEFINIDAS	Porcentual		
K	100207	PROGRAMA PARTICIPACION Y COLABORACION CIUDADANA*	2. DESARROLLO SOCIAL	DIRECCION DE ATENCION CIUDADANA	-	-	-	-	-	-	SI	ACTIVIDAD	APOYOS SOCIALES OTORGADOS A LA POBLACION Y EL FORTALECIMIENTO DE LOS ORGANISMOS DE LA SOCIEDAD CIVIL, MEDIANTE DONATIVOS PARA Coadyuvar EN LAS ACCIONES EN BENEFICIO DE LA POBLACION EN COORDINACION CON LAS DEPENDENCIAS AUTORIZADAS CON EL MISMO FIN, BAJO LA NORMATIVA VIGENTE	ACTIVIDAD		TOTAL DE NÚMERO DE APOYOS OTORGADOS	NO DEFINIDAS	0	0	49.03	NO DEFINIDA	NO DEFINIDAS	Cumplimiento		
K	100207	PROGRAMA PARTICIPACION Y COLABORACION CIUDADANA*	2. DESARROLLO SOCIAL	DIRECCION GENERAL DE GOBIERNO	-	-	-	-	-	-	SI	COMPONENTES	CAPACITACION Y VINCULACION DE LOS CONSEJOS CIUDADANOS, REALIZADOS	COMPONENTES		? (CCOVR) / (CCOVP) * 100	NO DEFINIDAS	0	30	51	NO DEFINIDA	NO DEFINIDAS	Porcentual		
K	100207	PROGRAMA PARTICIPACION Y COLABORACION CIUDADANA*	2. DESARROLLO SOCIAL	DIRECCION GENERAL DE GOBIERNO	-	-	-	-	-	-	SI	ACTIVIDAD	MEDICION DE AVANCE FISICO DE CAPACITACION DE CONSEJOS CIUDADANOS	ACTIVIDAD		? (PTCCR) / (PTCCP) * 100	NO DEFINIDAS	0	30	51	NO DEFINIDA	NO DEFINIDAS	Porcentual		
K	100207	PROGRAMA PARTICIPACION Y COLABORACION CIUDADANA*	2. DESARROLLO SOCIAL	DIRECCION GENERAL DE GOBIERNO	-	-	-	-	-	-	SI	COMPONENTES	MECCION DE AVANCE FISICO DE DESARROLLO DE LOS CONSEJOS CIUDADANOS, IMPULSADOS	COMPONENTES		? (PTCCR) / (PTCCP) * 100	NO DEFINIDAS	0	0	12	NO DEFINIDA	NO DEFINIDAS	Porcentual		
K	100207	PROGRAMA PARTICIPACION Y COLABORACION CIUDADANA*	2. DESARROLLO SOCIAL	DIRECCION GENERAL DE GOBIERNO	-	-	-	-	-	-	SI	ACTIVIDAD	MECCION DE AVANCE FISICO DE ELABORACION DEL PLAN DE OPERACION Y DESARROLLO DE LOS CONSEJOS CIUDADANOS	ACTIVIDAD		PTACR	NO DEFINIDAS	0	30	12	NO DEFINIDA	NO DEFINIDAS	Porcentual		
K	100207	PROGRAMA PARTICIPACION Y COLABORACION CIUDADANA*	2. DESARROLLO SOCIAL	INSTITUTO MUNICIPAL DE LA JUVENTUD	-	-	-	-	-	-	SI	COMPONENTES	JÓVENES EN CONSEJOS CONSULTIVOS Y DIRECTIVOS DE LA ADMINISTRACIÓN PÚBLICA	COMPONENTES		(Número de jóvenes participando en consejos y directivos de la administración pública integrados/ Número de jóvenes participando en consejos y directivos de la administración pública programados)*100	NO DEFINIDAS	0	0	125	NO DEFINIDA	NO DEFINIDAS	Porcentual		
K	100207	PROGRAMA PARTICIPACION Y COLABORACION CIUDADANA*	2. DESARROLLO SOCIAL	INSTITUTO MUNICIPAL DE LA JUVENTUD	-	-	-	-	-	-	SI	ACTIVIDAD	REALIZACION DE SESIONES IMPARTIDAS A LOS JÓVENES EN CONSEJOS CONSULTIVOS	ACTIVIDAD		(Número de sesiones impartidas a los jóvenes en consejos consultivos/ Número de sesiones programadas a los jóvenes en consejos consultivos)*100	NO DEFINIDAS	0	0	0	NO DEFINIDA	NO DEFINIDAS	Porcentual		

Municipio de León  
INDICADORES DE RESULTADOS  
DEL 1 DE ENERO AL 30 DE JUNIO

PROGRAMA O PROYECTO DE INVERSIÓN																							
N° Programático acorde al CONAC	Proyecto presupuestario	Nombre del programa presupuestario	Clasificación funcional del gasto al que corresponde el programa presupuestario	Nombre de la dependencia o entidad que lo ejecuta	Presupuesto del programa presupuestario					MIR	Nivel de la MIR del programa	Descripción del resumen narrativo (FIN, Proósito, componentes y actividades)	Indicadores	Nombre del indicador	Nivel de la MIR al que corresponde el indicador	Fórmula de cálculo	Descripción de variables de la fórmula	Meta del Indicador Programada	Meta del indicador Modificada	Meta del indicador alcanzada	Valor del numerador de la fórmula	Valor del denominador de la fórmula	Unidad de medida de las variables del indicador
					Aprobado	Modificado	Deverigado	Ejercido	Pagado														
1	2	3	4	5	6	7	8	9	10	11	12	13	14	15	16	17	18	19	20	21	22	23	
K	100207	PROGRAMA PARTICIPACIÓN Y COLABORACIÓN CIUDADANA	2. DESARROLLO SOCIAL	INSTITUTO MUNICIPAL DE LA JUVENTUD	150,000	150,000	150,000	150,000	150,000	150,000	SI	COMPONENTES	FOROS DE ANALISIS PARA LA PARTICIPACION DE LOS JOVENES EN LOS TEMAS MUNICIPALES REALIZADOS.	PORCENTAJE DE FOROS DE ANALISIS REALIZADOS EN TEMAS MUNICIPALES	COMPONENTE	(Número de foros de análisis en temas municipales realizados/Número de foros de análisis en temas municipales programados)*100	NO DEFINIDAS	750000	50	23	NO DEFINIDA	NO DEFINIDA	Porcentual
E	100207	PROGRAMA PARTICIPACIÓN Y COLABORACIÓN CIUDADANA	2. DESARROLLO SOCIAL	INSTITUTO MUNICIPAL DE LA JUVENTUD	150,000	150,000	150,000	150,000	150,000	150,000	SI	ACTIVIDAD	PARTICIPACION DE JOVENES EN FOROS DE ANALISIS	PORCENTAJE DE JOVENES BENEFICIADOS EN LA REALIZACION DE FOROS DE ANALISIS EN TEMAS MUNICIPALES	ACTIVIDAD	(Número de jóvenes asistentes en la realización de foros de análisis en temas municipales asistentes/Número de jóvenes programados en la realización de foros de análisis en temas municipales)*100	NO DEFINIDAS	750000	50	42	NO DEFINIDA	NO DEFINIDA	Porcentual
K	100208	PROGRAMA MONITOREO INTEGRAL PARA LA EFICIENCIA DE LOS SERVICIOS	1. GOBIERNO	DIRECCION GENERAL DE INNOVACION	24,433,064	32,827,092	3,411,298	3,411,298	3,411,298	3,411,298	SI	FIN	IMPULSAR LA MOVILIDAD Y CONECTIVIDAD DEL MUNICIPIO QUE PROPICIE LA INTEGRACION Y LA CONVIVENCIA DE LAS PERSONAS MEDIANTE SOLUCIONES EFICACES Y EFICIENTES PARA LA MOVILIDAD SUSTENTABLE. INFRAESTRUCTURA URBANA, ORDENAMIENTO TERRITORIAL Y SERVICIOS PUBLICOS CON CALIDAD Y CALIDEZ, TANTO EN LA ZONA URBANA COMO EN LA RURAL.	IMPULSAR LA MOVILIDAD Y CONECTIVIDAD DEL MUNICIPIO QUE PROPICIE LA INTEGRACION Y LA CONVIVENCIA DE LAS PERSONAS MEDIANTE SOLUCIONES EFICACES Y EFICIENTES PARA LA MOVILIDAD SUSTENTABLE. INFRAESTRUCTURA URBANA, ORDENAMIENTO TERRITORIAL Y SERVICIOS PUBLICOS CON CALIDAD Y CALIDEZ, TANTO EN LA ZONA URBANA COMO EN LA RURAL.	FIN	NA	NO DEFINIDAS	0	0	0	NO DEFINIDA	NO DEFINIDA	Porcentual
K	100208	PROGRAMA MONITOREO INTEGRAL PARA LA EFICIENCIA DE LOS SERVICIOS	1. GOBIERNO	DIRECCION GENERAL DE INNOVACION	24,433,064	32,827,092	3,411,298	3,411,298	3,411,298	3,411,298	SI	PROPOSITO	FIGURA DEL ADMINISTRADOR DE SERVICIOS MUNICIPALES IMPLEMENTADA	PORCENTAJE DE IMPLEMENTACION EN FUNCION DEL AVANCE DE LOS 4 COMPONENTES DEL PROGRAMA	PROPOSITO	=(PAC1)/PAC4*100	NO DEFINIDAS	0	0	0	NO DEFINIDA	NO DEFINIDA	Porcentual
K	100208	PROGRAMA MONITOREO INTEGRAL PARA LA EFICIENCIA DE LOS SERVICIOS	1. GOBIERNO	DIRECCION GENERAL DE INNOVACION	-	2,300,477	2,300,477	2,300,477	2,300,477	2,300,477	SI	COMPONENTES	DISEÑAR UN SITIO WEB DE ACCESO CIUDADANO, PARA REPORTAR AVANCES DEL PROGRAMA DE GOBIERNO	PORCENTAJE DE AVANCE EN DISEÑO DE SITIO WEB	ACTIVIDAD	=(Porcentaje de AVANCE REAL EN DISEÑO de SITIO)/Porcentaje de AVANCE programado EN DISEÑO de SITIO*100	NO DEFINIDAS	0	0	50	NO DEFINIDA	NO DEFINIDA	Porcentual
M	100208	PROGRAMA MONITOREO INTEGRAL PARA LA EFICIENCIA DE LOS SERVICIOS	1. GOBIERNO	DIRECCION GENERAL DE DESARROLLO INSTITUCIONAL	-	2,096,317	2,096,317	2,096,317	2,096,317	2,096,317	SI	ACTIVIDAD	RENOVAR SERVIDORES PRODUCTIVOS	PORCENTAJE DE SERVIDORES RENOVADOS	ACTIVIDAD	=(Porcentaje REAL de SERVIDORES RENOVADOS)/Porcentaje programado de SERVIDORES RENOVADOS*100	NO DEFINIDAS	8385268.8	0	100	NO DEFINIDA	NO DEFINIDA	Porcentual
M	100208	PROGRAMA MONITOREO INTEGRAL PARA LA EFICIENCIA DE LOS SERVICIOS	1. GOBIERNO	DIRECCION GENERAL DE DESARROLLO INSTITUCIONAL	-	204,160	204,160	204,160	204,160	204,160	SI	ACTIVIDAD	ADQUIRIR LICENCIA CONSOLA SMARTEVENT PARA SEGURIDAD INFORMATICA	LICENCIA ADQUIRIDA	ACTIVIDAD	=(Porcentaje de AVANCE REAL EN PROCESO de ADQUISICION de LICENCIA)/Porcentaje de AVANCE programado EN PROCESO de ADQUISICION de LICENCIA*100	NO DEFINIDAS	816640	0	100	NO DEFINIDA	NO DEFINIDA	Porcentual
K	100208	PROGRAMA MONITOREO INTEGRAL PARA LA EFICIENCIA DE LOS SERVICIOS	1. GOBIERNO	DIRECCION GENERAL DE DESARROLLO URBANO	4,888,064	5,951,615	455,821	455,821	455,821	455,821	SI	COMPONENTES	PROGRAMA DE SUPERVISION URBANA IMPLEMENTADO	PORCENTAJE DE AVANCE DEL PROGRAMA DE SUPERVISION	COMPONENTE	(PFSR/PFS)*100	NO DEFINIDAS	12177141.86	100	3	NO DEFINIDA	NO DEFINIDA	Porcentual
E	100208	PROGRAMA MONITOREO INTEGRAL PARA LA EFICIENCIA DE LOS SERVICIOS	1. GOBIERNO	DIRECCION GENERAL DE DESARROLLO URBANO	2,000,000	2,000,000	-	-	-	-	SI	ACTIVIDAD	IMPLEMENTACION DE UNA SUPERVISION EXTERNA DE FRACCIONAMIENTOS, MEDIANTE LA CONTRATACION DE PROFESIONISTAS EN LA MATERIA, QUE OTORGUEN UNA MEJORA DE LOS PROCESOS DE URBANIZACION DE LOS FRACCIONAMIENTOS Y DESARROLLO EN CONDOMINIOS.	PORCENTAJE DE FRACCIONAMIENTOS SUPERVISADOS	ACTIVIDAD	(FRACCIONAMIENTOS SUPERVISADOS REALES)/FRACCIONAMIENTOS SUPERVISADOS PROGRAMADOS*100	NO DEFINIDAS	4000000	0	0	NO DEFINIDA	NO DEFINIDA	Porcentual
E	100208	PROGRAMA MONITOREO INTEGRAL PARA LA EFICIENCIA DE LOS SERVICIOS	1. GOBIERNO	DIRECCION GENERAL DE DESARROLLO URBANO	2,858,064	2,858,064	-	-	-	-	SI	ACTIVIDAD	IMPLEMENTACION DE UNA SUPERVISION EXTERNA DE EDIFICACIONES, MEDIANTE LA CONTRATACION DE PROFESIONISTAS EN LA MATERIA, QUE OTORGUEN UNA MEJORA DE LOS PROCESOS DE CONSTRUCCION DE EDIFICACIONES.	PORCENTAJE DE EDIFICACIONES SUPERVISADAS	ACTIVIDAD	(EDIFICACIONES SUPERVISADAS REALES)/EDIFICACIONES SUPERVISADAS PROGRAMADAS*100	NO DEFINIDAS	571628	0	0	NO DEFINIDA	NO DEFINIDA	Porcentual
E	100208	PROGRAMA MONITOREO INTEGRAL PARA LA EFICIENCIA DE LOS SERVICIOS	1. GOBIERNO	DIRECCION GENERAL DE DESARROLLO URBANO	-	1,093,951	455,821	455,821	455,821	455,821	SI	ACTIVIDAD	GESTION DEL RECURSO COMO REFRENDO 2018.	PORCENTAJE DE AVANCE EN LA GESTION DEL RECURSO EJECUTIVO	ACTIVIDAD	(GESTION DEL RECURSO REAL / GESTION DEL RECURSO PROGRAMADO) * 100	NO DEFINIDAS	2461013.86	100	100	NO DEFINIDA	NO DEFINIDA	Porcentual
K	100208	PROGRAMA MONITOREO INTEGRAL PARA LA EFICIENCIA DE LOS SERVICIOS	1. GOBIERNO	DIRECCION GENERAL DE INNOVACION	1,310,000	1,310,000	655,000	655,000	655,000	655,000	SI	COMPONENTES	CENTRO DE MONITOREO INTEGRAL DE SERVICIOS CONSTRUIDO Y EQUIPADO	CENTRO CONSTRUIDO Y EQUIPADO	COMPONENTE	=(PLC/PEC) + (PLE/PEE) /2	NO DEFINIDAS	4585000	0.05	0.2	NO DEFINIDA	NO DEFINIDA	Porcentual
E	100208	PROGRAMA MONITOREO INTEGRAL PARA LA EFICIENCIA DE LOS SERVICIOS	1. GOBIERNO	DIRECCION GENERAL DE INNOVACION	655,000	655,000	655,000	655,000	655,000	655,000	SI	ACTIVIDAD	DISEÑO DEL PROYECTO EJECUTIVO DEL ESPACIO FISICO	PORCENTAJE DE AVANCE EN EL DISEÑO DE PROYECTO EJECUTIVO	ACTIVIDAD	=(PLD/PEDE)*100	NO DEFINIDAS	3275000	0	100	NO DEFINIDA	NO DEFINIDA	Porcentual
K	100208	PROGRAMA MONITOREO INTEGRAL PARA LA EFICIENCIA DE LOS SERVICIOS	1. GOBIERNO	DIRECCION GENERAL DE INNOVACION	-	-	-	-	-	-	SI	ACTIVIDAD	COMPANIA A LA INSTANCIA EJECUTORA Y VERIFICACION DE CONSTRUCCION DEL CENTRO	PORCENTAJE DE VERIFICACION DE REALIZACION DEL PROYECTO EJECUTIVO	ACTIVIDAD	=(PLCC/PECC)*100	NO DEFINIDAS	0	0	0	NO DEFINIDA	NO DEFINIDA	Porcentual
E	100208	PROGRAMA MONITOREO INTEGRAL PARA LA EFICIENCIA DE LOS SERVICIOS	1. GOBIERNO	DIRECCION GENERAL DE INNOVACION	655,000	655,000	-	-	-	-	SI	ACTIVIDAD	INTEGRACION, EVALUACION Y DEFINICION DE NECESIDADES Y ALTERNATIVAS A UTILIZAR PARA EL CENTRO DE MONITOREO, TANTO FISICAS COMO TECNOLOGICAS (DISEÑO DE LA ARQUITECTURA DE SISTEMAS DEL PROCESO DE IMPLEMENTACION Y PUESTA EN MARCHA DE SERVICIOS TECNOLOGICOS QUE PERMITAN LA INTEGRACION DE LAS INSTANCIAS INVOLUCRADAS Y LOS REQUERIMIENTOS DE LAS MISMAS Y EQUIPO DESTINADO A LOS MOVIMIENTOS DE PERSONAS EN LEON DURANTE UN AÑO (CONTRATO DE PRESTACION DE SERVICIOS)	PORCENTAJE DE AVANCE EN LA PROPUESTA TECNICA DE RUTA CRITICA DE NECESIDADES	ACTIVIDAD	=(PLE/DNA/PEEDNA)*100	NO DEFINIDAS	1310000	0	0	NO DEFINIDA	NO DEFINIDA	Porcentual
K	100208	PROGRAMA MONITOREO INTEGRAL PARA LA EFICIENCIA DE LOS SERVICIOS	1. GOBIERNO	DIRECCION GENERAL DE INNOVACION	-	-	-	-	-	-	SI	ACTIVIDAD	PERMITAN LA INTEGRACION DE LAS INSTANCIAS INVOLUCRADAS Y LOS REQUERIMIENTOS DE LAS MISMAS Y EQUIPO DESTINADO A LOS MOVIMIENTOS DE PERSONAS EN LEON DURANTE UN AÑO (CONTRATO DE PRESTACION DE SERVICIOS)	PORCENTAJE DE AVANCE EN EL PROCESO DE IMPLEMENTACION Y PUESTA EN MARCHA DE SERVICIOS TECNOLOGICOS Y EQUIPO FISICO	ACTIVIDAD	=(PLPI/PEPI)*100	NO DEFINIDAS	0	0	0	NO DEFINIDA	NO DEFINIDA	Porcentual
K	100208	PROGRAMA MONITOREO INTEGRAL PARA LA EFICIENCIA DE LOS SERVICIOS	1. GOBIERNO	DIRECCION GENERAL DE INNOVACION	-	-	-	-	-	-	SI	ACTIVIDAD	ESTUDIO MASIVO DE MATRICES ORIGEN DESTINO DE LOS MOVIMIENTOS DE PERSONAS EN LEON DURANTE UN AÑO (CONTRATO DE PRESTACION DE SERVICIOS)	PORCENTAJE DE AVANCE DEL ESTUDIO	ACTIVIDAD	=(PLEM/PEEM)*100	NO DEFINIDAS	0	0	0	NO DEFINIDA	NO DEFINIDA	Porcentual
K	100208	PROGRAMA MONITOREO INTEGRAL PARA LA EFICIENCIA DE LOS SERVICIOS	1. GOBIERNO	DIRECCION GENERAL DE INNOVACION	18,265,000	23,265,000	-	-	-	-	SI	COMPONENTES	SENSORES DE LA RED MULTIPROPOSITO INSTALADOS.	NÚMERO DE SENSORES INSTALADOS DE LA RED DE SENSORES MULTIPROPOSITO	COMPONENTE	=(NSI /NSE X 100)	NO DEFINIDAS	41530000	720	0	NO DEFINIDA	NO DEFINIDA	Porcentual
E	100208	PROGRAMA MONITOREO INTEGRAL PARA LA EFICIENCIA DE LOS SERVICIOS	1. GOBIERNO	DIRECCION GENERAL DE INNOVACION	-	655,000	-	-	-	-	SI	ACTIVIDAD	IDENTIFICACION Y ELABORACION DE BASES PARA CONTRATACION DE SERVICIOS	PORCENTAJE DE AVANCE EN LA GENERACION DE BASES PARA CONTRATACION DE SERVICIOS	ACTIVIDAD	=(PLEB/PEEB)*100	NO DEFINIDAS	655000	0	100	NO DEFINIDA	NO DEFINIDA	Número
E	100208	PROGRAMA MONITOREO INTEGRAL PARA LA EFICIENCIA DE LOS SERVICIOS	1. GOBIERNO	DIRECCION GENERAL DE INNOVACION	18,265,000	22,610,000	-	-	-	-	SI	ACTIVIDAD	DESPLIEGUE DE SERVICIOS DE PLATAFORMA Y SENSORES	PORCENTAJE DE AVANCE EN EL DESPLIEGUE DE SERVICIOS DE PLATAFORMA Y SENSORES	ACTIVIDAD	=(PLD/PE/PEDE)*100	NO DEFINIDAS	40875000	0	0	NO DEFINIDA	NO DEFINIDA	Porcentual
K	100209	PROGRAMA MANTENIMIENTO INTEGRAL	1. GOBIERNO	DIRECCION GENERAL DE INGRESOS	48,485,812	117,043,482	69,751,521	69,751,521	69,751,521	69,751,521	SI	FIN	PROYECTO DE REHABILITACION DEL ESTACIONAMIENTO SUBTERRANEO Y PLAZA FUNDADORES REALIZADO.	PROYECTO DE REHABILITACION DEL ESTACIONAMIENTO SUBTERRANEO Y PLAZA FUNDADORES REALIZADO.	FIN	% DE AVANCE = (AVANCE DEL PROYECTO DE REHABILITACION DEL ESTACIONAMIENTO FUNDADORES REALIZADO) / AVANCE DEL PROYECTO DE REHABILITACION DEL ESTACIONAMIENTO PROGRAMADO)	NO DEFINIDAS	0	0	0	NO DEFINIDA	NO DEFINIDA	Porcentual
K	100209	PROGRAMA MANTENIMIENTO INTEGRAL	1. GOBIERNO	DIRECCION GENERAL DE INGRESOS	48,485,812	117,043,482	69,751,521	69,751,521	69,751,521	69,751,521	SI	PROPOSITO	PROYECTO DE REHABILITACION DEL ESTACIONAMIENTO SUBTERRANEO Y PLAZA FUNDADORES REALIZADO.	PROYECTO DE REHABILITACION DEL ESTACIONAMIENTO SUBTERRANEO Y PLAZA FUNDADORES REALIZADO.	PROPOSITO	(AVANCE DEL PROYECTO DE REHABILITACION DEL ESTACIONAMIENTO PROGRAMADO) / AVANCE DEL PROYECTO DE REHABILITACION DEL ESTACIONAMIENTO FUNDADORES REALIZADO)	NO DEFINIDAS	0	0	0	NO DEFINIDA	NO DEFINIDA	Porcentual
K	100209	PROGRAMA MANTENIMIENTO INTEGRAL	1. GOBIERNO	DIRECCION GENERAL DE INGRESOS	10,485,812	5,200,000	-	-	-	-	SI	COMPONENTES	PROYECTO DE REHABILITACION DEL ESTACIONAMIENTO SUBTERRANEO Y PLAZA FUNDADORES REALIZADO.	PORCENTAJE DE AVANCE EN EL PROYECTO DE REHABILITACION DEL ESTACIONAMIENTO SUBTERRANEO DE LA PLAZA FUNDADORES	COMPONENTE	=(AVANCE DEL PROYECTO DE REHABILITACION DEL ESTACIONAMIENTO FUNDADORES REALIZADO) / AVANCE DEL PROYECTO DE REHABILITACION DEL ESTACIONAMIENTO PROGRAMADO)	NO DEFINIDAS	15685812.42	24	0.1	NO DEFINIDA	NO DEFINIDA	Porcentual
K	100209	PROGRAMA MANTENIMIENTO INTEGRAL	1. GOBIERNO	DIRECCION GENERAL DE INGRESOS	10,485,812	5,200,000	-	-	-	-	SI	ACTIVIDAD	REALIZACION DEL CONTRATO DE OBRA PARA LA ELABORACION DEL PROYECTO EJECUTIVO DEL ESTACIONAMIENTO SUBTERRANEO DE LA SUBTERRANEO DE LA PLAZA FUNDADORES	PORCENTAJE DE AVANCE EN LA CONTRATACION DEL PROYECTO EJECUTIVO DEL ESTACIONAMIENTO SUBTERRANEO DE LA PLAZA FUNDADORES	ACTIVIDAD	=(AVANCE EN LA CONTRATACION DEL PROYECTO EJECUTIVO DEL ESTACIONAMIENTO PLAZA FUNDADORES REALIZADO) / TOTAL DE AVANCE EN LA CONTRATACION DEL PROYECTO DEL ESTACIONAMIENTO PLAZA FUNDADORES PROGRAMADO)	NO DEFINIDAS	15685812.42	0	10	NO DEFINIDA	NO DEFINIDA	Porcentual
K	100209	PROGRAMA MANTENIMIENTO INTEGRAL	1. GOBIERNO	DIRECCION GENERAL DE INGRESOS	-	-	-	-	-	-	SI	ACTIVIDAD	ACCION ESTRATEGICA COMPLEMENTARIA EJECUCION DE LA PRIMERA ETAPA DE LA OBRA DE CONSTRUCCION PARA LA REHABILITACION DEL ESTACIONAMIENTO SUBTERRANEO Y PLAZA FUNDADORES	PORCENTAJE DE AVANCE DE EJECUCION DE OBRA	ACTIVIDAD	P.O.R.P.D.P.*100	NO DEFINIDAS	0	0	0	NO DEFINIDA	NO DEFINIDA	Porcentual



Municipio de Leon  
INDICADORES DE RESULTADOS  
DEL 1 DE ENERO AL 30 DE JUNIO

PROGRAMA O PROYECTO DE INVERSIÓN		Presupuesto del programa presupuestario								MIR			Indicadores		Resultado								
N° Programa según el CONAC	Proyecto presupuestario	Nombre del programa presupuestario	Clasificación funcional del paso al que corresponde el programa presupuestario	Nombre de la dependencia o entidad que lo ejecuta	Presupuesto del programa presupuestario					Cuenta con MIR (SI/NO)	Nivel de la MIR del programa	Descripción del resumen narrativo (FIN, Propósito, componentes y actividades)	Nombre del indicador	Nivel de la MIR al que corresponde el indicador	Fórmula de cálculo	Descripción de variables de la fórmula	Meta del indicador Programada	Meta del indicador Modificada	Meta del indicador alcanzada	Valor del numerator de la fórmula	Valor del denominator de la fórmula	Unidad de medida de las variables del indicador	
					Aprobado	Modificado	Deverigado	Ejercido	Pagado														11
K	100209	PROGRAMA MANTENIMIENTO INTEGRAL	1 GOBIERNO	DIRECCION GENERAL DE OBRA PUBLICA	-	-	-	-	-	-	SI	COMPONENTES	MANTENIMIENTO DE VALIDADES CON MAYOR FLUJO VEHICULAR REALIZADO	PORCENTAJE DE AVANCE EN EL MANTENIMIENTO DE VALIDADES PRIMARIAS	COMPONENTES: % DE AVANCE EN EL MANTENIMIENTO DE VALIDADES = (KILOMETROS DE MANTENIMIENTO EN VALIDADES REALIZADO / TOTAL DE KILOMETROS DE MANTENIMIENTO EN VALIDADES PROGRAMADO)*100	NO DEFINIDAS	0	37.5	0	NO DEFINIDA	NO DEFINIDA	Porcentual	
K	100209	PROGRAMA MANTENIMIENTO INTEGRAL	1 GOBIERNO	DIRECCION GENERAL DE OBRA PUBLICA	-	-	-	-	-	-	SI	ACTIVIDAD	REALIZAR UN ESTUDIO PARA DETERMINAR CUALES SON LAS VALIDADES DE MAYOR FLUJO VEHICULAR	PORCENTAJE DE AVANCE EN LA REALIZACION DEL ESTUDIO DE LAS VALIDADES QUE CUENTAN CON EL MAYOR FLUJO VEHICULAR	ACTIVIDAD: % DE AVANCE EN LA REALIZACION DEL ESTUDIO DE LAS VALIDADES QUE CUENTAN CON EL MAYOR FLUJO VEHICULAR = (AVANCE EN LA REALIZACION DEL ESTUDIO / AVANCE TOTAL EN LA REALIZACION DEL ESTUDIO PROGRAMADO)*100	NO DEFINIDAS	0	37.5	37.5	NO DEFINIDA	NO DEFINIDA	Porcentual	
K	100209	PROGRAMA MANTENIMIENTO INTEGRAL	1 GOBIERNO	DIRECCION GENERAL DE OBRA PUBLICA	8,000,000	8,000,000	2,032,807	2,032,807	2,032,807	2,032,807	SI	COMPONENTES	MANTENIMIENTO MENOR EN VALIDADES DEL SISTEMA VIAL PRIMARIO Y SECUNDARIO Y CONFORMACION DE CALLES DE TERRACERIA EN POLIGONOS DE DESARROLLO REALIZADO	PORCENTAJE DE AVANCE EN EL MANTENIMIENTO MENOR A VALIDADES DEL SISTEMA VIAL PRIMARIO Y CONFORMACION DE TERRACERIAS EN POLIGONOS DE DESARROLLO	COMPONENTES: % DE AVANCE EN EL MANTENIMIENTO MENOR DEL SISTEMA VIAL PRIMARIO = (METROS CUADRADOS DE MANTENIMIENTO EN VALIDADES REALIZADO / TOTAL DE METROS CUADRADOS DE MANTENIMIENTO EN VALIDADES PROGRAMADOS)*100	NO DEFINIDAS	22098420.73	70	40.4	NO DEFINIDA	NO DEFINIDA	Porcentual	
K	100209	PROGRAMA MANTENIMIENTO INTEGRAL	1 GOBIERNO	DIRECCION GENERAL DE OBRA PUBLICA	8,000,000	8,000,000	2,032,807	2,032,807	2,032,807	2,032,807	SI	ACTIVIDAD	REALIZAR CONTRATOS DE OBRA PARA EL MANTENIMIENTO MENOR DE VALIDADES DEL SISTEMA VIAL PRIMARIO	PORCENTAJE DE AVANCE EN LA CONTRATACION DE OBRAS DE MANTENIMIENTO MENOR AL SISTEMA VIAL PRIMARIO	ACTIVIDAD: % DE AVANCE EN LA CONTRATACION Y DE OBRAS DE MANTENIMIENTO MENOR DEL SISTEMA VIAL PRIMARIO = (CONTRATOS DE OBRA REALIZADOS / TOTAL DE CONTRATOS DE OBRA PROGRAMADOS)*100	NO DEFINIDAS	22098420.73	70	70	NO DEFINIDA	NO DEFINIDA	Porcentual	
K	100209	PROGRAMA MANTENIMIENTO INTEGRAL	1 GOBIERNO	DIRECCION GENERAL DE OBRA PUBLICA	30,000,000	99,333,778	64,346,266	64,346,266	64,346,266	64,346,266	SI	COMPONENTES	MANTENIMIENTO Y REHABILITACION DEL ENTORNO URBANO EN VALIDADES DEL SISTEMA VIAL PRIMARIO Y SECUNDARIO REALIZADO	PORCENTAJE DE AVANCE EN EL MANTENIMIENTO Y REHABILITACION DEL ENTORNO URBANO EN VALIDADES DEL SISTEMA VIAL PRIMARIO Y SECUNDARIO	COMPONENTES: % DE AVANCE EN LA REHABILITACION DE VALIDADES Y ENTORNO URBANO = (VALIDADES Y ENTORNO URBANO REHABILITADO / TOTAL DE VALIDADES CON REHABILITACION PROGRAMADAS)*100	NO DEFINIDAS	32232574.6	50	20.67	NO DEFINIDA	NO DEFINIDA	Porcentual	
K	100209	PROGRAMA MANTENIMIENTO INTEGRAL	1 GOBIERNO	DIRECCION GENERAL DE OBRA PUBLICA	-	112,098	-	-	-	-	SI	ACTIVIDAD	PROGRAMA MANTENIMIENTO INTEGRAL	PROGRAMA MANTENIMIENTO INTEGRAL	ACTIVIDAD	NO DEFINIDA	NO DEFINIDAS	0	0	0	NO DEFINIDA	NO DEFINIDA	Porcentual
K	100209	PROGRAMA MANTENIMIENTO INTEGRAL	1 GOBIERNO	DIRECCION GENERAL DE OBRA PUBLICA	-	20,750,996	17,151,000	17,151,000	17,151,000	17,151,000	SI	ACTIVIDAD	PROGRAMA MANTENIMIENTO INTEGRAL	PROGRAMA MANTENIMIENTO INTEGRAL	ACTIVIDAD	NO DEFINIDA	NO DEFINIDAS	0	0	0	NO DEFINIDA	NO DEFINIDA	Porcentual
K	100209	PROGRAMA MANTENIMIENTO INTEGRAL	1 GOBIERNO	DIRECCION GENERAL DE OBRA PUBLICA	-	2,982,016	-	-	-	-	SI	ACTIVIDAD	PROGRAMA MANTENIMIENTO INTEGRAL	PROGRAMA MANTENIMIENTO INTEGRAL	ACTIVIDAD	NO DEFINIDA	NO DEFINIDAS	0	0	0	NO DEFINIDA	NO DEFINIDA	Porcentual
K	100209	PROGRAMA MANTENIMIENTO INTEGRAL	1 GOBIERNO	DIRECCION GENERAL DE OBRA PUBLICA	-	35,043,107	28,381,194	28,381,194	28,381,194	28,381,194	SI	ACTIVIDAD	PROGRAMA MANTENIMIENTO INTEGRAL	PROGRAMA MANTENIMIENTO INTEGRAL	ACTIVIDAD	NO DEFINIDA	NO DEFINIDAS	0	0	0	NO DEFINIDA	NO DEFINIDA	Porcentual
K	100209	PROGRAMA MANTENIMIENTO INTEGRAL	1 GOBIERNO	DIRECCION GENERAL DE OBRA PUBLICA	30,000,000	30,000,000	10,885,778	10,885,778	10,885,778	10,885,778	SI	ACTIVIDAD	REALIZAR CONTRATOS DE OBRA PUBLICA PARA EL MANTENIMIENTO Y REHABILITACION DEL ENTORNO URBANO DEL SISTEMA VIAL PRIMARIO Y SECUNDARIO	PORCENTAJE DE AVANCE EN LA CONTRATACION DE OBRAS PARA EL MANTENIMIENTO Y REHABILITACION DEL ENTORNO URBANO EN VALIDADES DEL SISTEMA VIAL PRIMARIO Y SECUNDARIO	ACTIVIDAD: % DE AVANCE EN LA CONTRATACION DE OBRAS DE MANTENIMIENTO Y REHABILITACION DEL ENTORNO URBANO EN VALIDADES DEL SISTEMA VIAL PRIMARIO Y SECUNDARIO = (CONTRATOS DE OBRA DE MANTENIMIENTO Y REHABILITACION DEL ENTORNO URBANO REALIZADOS / TOTAL DE CONTRATOS DE OBRA DE MANTENIMIENTO Y REHABILITACION DEL ENTORNO URBANO PROGRAMADOS)*100	NO DEFINIDAS	92657333.94	50	50	NO DEFINIDA	NO DEFINIDA	Porcentual	
K	100209	PROGRAMA MANTENIMIENTO INTEGRAL	1 GOBIERNO	DIRECCION GENERAL DE OBRA PUBLICA	-	10,445,561	7,928,293	7,928,293	7,928,293	7,928,293	SI	ACTIVIDAD	GESTION DE PAGO DE REFRENDO DE EJERCICIOS ANTERIORES	PORCENTAJE DE AVANCE EN EL PAGO DE ESTIMACIONES DE EJERCICIOS ANTERIORES	ACTIVIDAD: % DE AVANCE = (ESTIMACIONES PAGADAS / TOTAL DE ESTIMACIONES PROGRAMADAS)*100	NO DEFINIDAS	34230441.13	40	100	NO DEFINIDA	NO DEFINIDA	Porcentual	
K	100209	PROGRAMA MANTENIMIENTO INTEGRAL	1 GOBIERNO	DIRECCION GENERAL DE OBRA PUBLICA	-	4,569,704	3,372,448	3,372,448	3,372,448	3,372,448	SI	COMPONENTES	MANTENIMIENTO Y REHABILITACION DE ESPACIOS PUBLICOS REALIZADO	PORCENTAJE DE AVANCE EN EL MANTENIMIENTO Y REHABILITACION DE ESPACIOS PUBLICOS	COMPONENTES: % DE AVANCE EN EL MANTENIMIENTO Y REHABILITACION DE ESPACIOS PUBLICOS = (ESPACIOS PUBLICOS REHABILITADOS / TOTAL DE ESPACIOS PUBLICOS PROGRAMADOS)*100	NO DEFINIDAS	14627048.55	60	26.06	NO DEFINIDA	NO DEFINIDA	Porcentual	
K	100209	PROGRAMA MANTENIMIENTO INTEGRAL	1 GOBIERNO	DIRECCION GENERAL DE OBRA PUBLICA	-	882,057	882,057	882,057	882,057	882,057	SI	ACTIVIDAD	PROGRAMA MANTENIMIENTO INTEGRAL	PROGRAMA MANTENIMIENTO INTEGRAL	ACTIVIDAD	NO DEFINIDA	NO DEFINIDAS	0	0	0	NO DEFINIDA	NO DEFINIDA	Porcentual
K	100209	PROGRAMA MANTENIMIENTO INTEGRAL	1 GOBIERNO	DIRECCION GENERAL DE OBRA PUBLICA	-	1,158	-	-	-	-	SI	ACTIVIDAD	PROGRAMA MANTENIMIENTO INTEGRAL	PROGRAMA MANTENIMIENTO INTEGRAL	ACTIVIDAD	NO DEFINIDA	NO DEFINIDAS	0	0	0	NO DEFINIDA	NO DEFINIDA	Porcentual
K	100209	PROGRAMA MANTENIMIENTO INTEGRAL	1 GOBIERNO	DIRECCION GENERAL DE OBRA PUBLICA	-	2,736,769	2,310,050	2,310,050	2,310,050	2,310,050	SI	ACTIVIDAD	REALIZACION DE CONTRATOS DE OBRA PARA EL MANTENIMIENTO Y REHABILITACION DE ESPACIOS PUBLICOS	PORCENTAJE DE AVANCE EN LA CONTRATACION DE OBRAS PARA EL MANTENIMIENTO Y REHABILITACION DE ESPACIOS PUBLICOS	ACTIVIDAD: % DE AVANCE EN LA CONTRATACION DE OBRAS PARA EL MANTENIMIENTO Y REHABILITACION DE ESPACIOS PUBLICOS = (CONTRATOS REALIZADOS / TOTAL DE CONTRATOS PROGRAMADOS)*100	NO DEFINIDAS	966917.67	60	60	NO DEFINIDA	NO DEFINIDA	Porcentual	
K	100209	PROGRAMA MANTENIMIENTO INTEGRAL	1 GOBIERNO	DIRECCION GENERAL DE DESARROLLO URBANO	-	889,720	180,342	180,342	180,342	180,342	SI	ACTIVIDAD	GESTION DE PAGO DE REFRENDO DE EJERCICIO ANTERIOR CORRESPONDIENTE A RESTAURACION E INTERVENCIÓN DE BANQUETAS EN EL SISTEMA VIAL PRIMARIO QUE PERMITAN MEJORAR LAS CONDICIONES DE SEGURIDAD Y ACCESIBILIDAD A EQUIPAMENTOS CONSTRUÍDAS	PORCENTAJE DE AVANCE EN EL PAGO DE ESTIMACIONES DE EJERCICIO ANTERIOR CORRESPONDIENTE A RESTAURACION E INTERVENCIÓN DE BANQUETAS EN EL SISTEMA VIAL PRIMARIO QUE PERMITAN MEJORAR LAS CONDICIONES DE SEGURIDAD Y ACCESIBILIDAD A EQUIPAMENTOS CONSTRUÍDAS	ACTIVIDAD: % DE AVANCE = (ESTIMACIONES PAGADAS / TOTAL DE ESTIMACIONES PROGRAMADAS)*100	NO DEFINIDAS	1430745.85	100	20.26	NO DEFINIDA	NO DEFINIDA	Porcentual	
K	100210	PROGRAMA CAMINA LEÓN	2 DESARROLLO SOCIAL	DIRECCION GENERAL DE OBRA PUBLICA	5,625,000	91,893,801	30,072,500	30,072,500	30,072,500	30,072,500	SI	FIN	BANQUETAS EN EL SISTEMA VIAL PRIMARIO QUE PERMITAN MEJORAR LAS CONDICIONES DE SEGURIDAD Y ACCESIBILIDAD A EQUIPAMENTOS CONSTRUÍDAS	BANQUETAS EN EL SISTEMA VIAL PRIMARIO QUE PERMITAN MEJORAR LAS CONDICIONES DE SEGURIDAD Y ACCESIBILIDAD A EQUIPAMENTOS CONSTRUÍDAS	FIN: % DE AVANCE EN LA CONSTRUCCION DE BANQUETAS DEL SISTEMA VIAL PRIMARIO = (KILOMETROS DE BANQUETAS DEL SISTEMA VIAL PRIMARIO CONSTRUIDOS / TOTAL DE KILOMETROS DE BANQUETAS DEL SISTEMA VIAL PRIMARIO PROGRAMADOS)*100	NO DEFINIDAS	0	0	0	NO DEFINIDA	NO DEFINIDA	Porcentual	
K	100210	PROGRAMA CAMINA LEÓN	2 DESARROLLO SOCIAL	DIRECCION GENERAL DE OBRA PUBLICA	5,625,000	91,893,801	30,072,500	30,072,500	30,072,500	30,072,500	SI	PROPOSITO	BANQUETAS EN EL SISTEMA VIAL PRIMARIO QUE PERMITAN MEJORAR LAS CONDICIONES DE SEGURIDAD Y ACCESIBILIDAD A EQUIPAMENTOS CONSTRUÍDAS	BANQUETAS EN EL SISTEMA VIAL PRIMARIO QUE PERMITAN MEJORAR LAS CONDICIONES DE SEGURIDAD Y ACCESIBILIDAD A EQUIPAMENTOS CONSTRUÍDAS	PROPOSITO: % DE AVANCE EN LA CONSTRUCCION DE BANQUETAS DEL SISTEMA VIAL PRIMARIO = (KILOMETROS DE BANQUETAS DEL SISTEMA VIAL PRIMARIO CONSTRUIDOS / TOTAL DE KILOMETROS DE BANQUETAS DEL SISTEMA VIAL PRIMARIO PROGRAMADOS)*100	NO DEFINIDAS	0	0	0	NO DEFINIDA	NO DEFINIDA	Porcentual	
K	100210	PROGRAMA CAMINA LEÓN	2 DESARROLLO SOCIAL	DIRECCION GENERAL DE OBRA PUBLICA	-	19,157,674	9,184,774	9,184,774	9,184,774	9,184,774	SI	COMPONENTES	BANQUETAS EN EL SISTEMA VIAL PRIMARIO QUE PERMITAN MEJORAR LAS CONDICIONES DE SEGURIDAD Y ACCESIBILIDAD A EQUIPAMENTOS CONSTRUÍDAS	PORCENTAJE DE AVANCE EN LA CONSTRUCCION DE BANQUETAS DEL SISTEMA VIAL PRIMARIO	COMPONENTES: % DE AVANCE EN LA CONSTRUCCION DE BANQUETAS DEL SISTEMA VIAL PRIMARIO = (KILOMETROS DE BANQUETAS DEL SISTEMA VIAL PRIMARIO CONSTRUIDOS / TOTAL DE KILOMETROS DE BANQUETAS DEL SISTEMA VIAL PRIMARIO PROGRAMADOS)*100	NO DEFINIDAS	46711995.68	57.18	4.3	NO DEFINIDA	NO DEFINIDA	Porcentual	
K	100210	PROGRAMA CAMINA LEÓN	2 DESARROLLO SOCIAL	DIRECCION GENERAL DE OBRA PUBLICA	-	999,543	773,047	773,047	773,047	773,047	SI	ACTIVIDAD	REALIZACION DE CONTRATOS DE OBRA PARA LA CONSTRUCCION DE BANQUETAS DEL SISTEMA VIAL PRIMARIO	PORCENTAJE DE AVANCE EN LA CONTRATACION DE OBRAS PARA LA CONSTRUCCION DE BANQUETAS DEL SISTEMA VIAL PRIMARIO	ACTIVIDAD: % DE AVANCE EN LA CONTRATACION DE OBRAS PARA LA CONSTRUCCION DE BANQUETAS DEL SISTEMA VIAL PRIMARIO = (CONTRATOS DE OBRA PARA LA CONSTRUCCION DE BANQUETAS REALIZADOS / TOTAL DE CONTRATOS DE OBRA PARA LA CONSTRUCCION DE BANQUETAS PROGRAMADOS)*100	NO DEFINIDAS	3288683.69	57.18	57.18	NO DEFINIDA	NO DEFINIDA	Porcentual	
K	100210	PROGRAMA CAMINA LEÓN	2 DESARROLLO SOCIAL	DIRECCION DE PROGRAMAS ESTRATEGICOS	-	18,852,319	8,411,727	8,411,727	8,411,727	8,411,727	SI	ACTIVIDAD	GESTION DE PAGO DE REFRENDO DE EJERCICIOS ANTERIORES	PORCENTAJE DE AVANCE EN EL PAGO DE ESTIMACIONES DE EJERCICIOS ANTERIORES	ACTIVIDAD: % DE AVANCE = (ESTIMACIONES PAGADAS / TOTAL DE ESTIMACIONES PROGRAMADAS)*100	NO DEFINIDAS	43287499.77	40	40	NO DEFINIDA	NO DEFINIDA	Porcentual	
K	100210	PROGRAMA CAMINA LEÓN	2 DESARROLLO SOCIAL	DIRECCION DE PROGRAMAS ESTRATEGICOS	-	165,812	-	-	-	-	SI	ACTIVIDAD	MEJORA DE AVANCE FISICO DE BANQUETAS PARA CECOMAS (RECURSO MPAL)	PORCENTAJE DE AVANCE FISICO DE BANQUETAS PARA CECOMAS (RECURSO MPAL)	ACTIVIDAD: % DE AVANCE FISICO DE BANQUETAS PARA CECOMAS (RECURSO MPAL) = (GR / (OP) * 100	NO DEFINIDAS	165812.42	0	0	NO DEFINIDA	NO DEFINIDA	Porcentual	
K	100210	PROGRAMA CAMINA LEÓN	2 DESARROLLO SOCIAL	DIRECCION DE PROGRAMAS ESTRATEGICOS	-	-	-	-	-	-	SI	ACTIVIDAD	GESTION DE PAGO DE REFRENDO DE EJERCICIOS ANTERIORES BANQUETAS PARA PARQUE LINEAL (RECURSO MPAL) 2018	PORCENTAJE DE AVANCE EN EL PAGO DE ESTIMACIONES DE EJERCICIOS ANTERIORES BANQUETAS PARA PARQUE LINEAL (RECURSO MPAL) 2018	ACTIVIDAD: ? (EP) / (TEP) * 100	NO DEFINIDAS	0	40	60	NO DEFINIDA	NO DEFINIDA	Porcentual	
K	100210	PROGRAMA CAMINA LEÓN	2 DESARROLLO SOCIAL	DIRECCION GENERAL DE OBRA PUBLICA	5,000,000	5,000,000	2,128,034	2,128,034	2,128,034	2,128,034	SI	COMPONENTES	BANQUETAS EN POLIGONOS DE DESARROLLO QUE PERMITAN MEJORAR LA SEGURIDAD Y ACCESIBILIDAD A EQUIPAMENTOS CONSTRUÍDAS	PORCENTAJE DE AVANCE EN LA CONSTRUCCION DE BANQUETAS EN POLIGONOS DE DESARROLLO	COMPONENTES: % DE AVANCE EN LA CONSTRUCCION DE BANQUETAS EN POLIGONOS DE DESARROLLO = (KILOMETROS DE BANQUETAS CONSTRUIDOS / TOTAL DE KILOMETROS DE BANQUETAS PROGRAMADOS)*100	NO DEFINIDAS	16384102.75	56.06	3.49	NO DEFINIDA	NO DEFINIDA	Porcentual	

Municipio de Leon INDICADORES DE RESULTADOS DEL 1 DE ENERO AL 30 DE JUNIO																						
PROGRAMA O PROYECTO DE INVERSIÓN					Presupuesto del programa presupuestario					MIR			Indicadores									
Nº Programa acorde al CONAC	Programa presupuestario	Nombre del programa presupuestario	Clasificación funcional del gasto y que corresponda al programa presupuestario	Nombre de la dependencia o entidad que lo ejecuta	Aprobado	Modificado	Devengado	Ejercido	Pagado	Cuenta con MIR (SI/NO)	Nivel de la MIR del programa	Descripción del resumen narrativo (FIN, Propósito, componentes y actividades)	Nombre del indicador	Nivel de la MIR al que corresponde el indicador	Fórmula de cálculo	Descripción de variables de la fórmula	Meta del Indicador Programada	Meta del indicador Modificada	Meta del indicador alcanzada	Valor del numerador de la fórmula	Valor del denominador de la fórmula	Unidad de medida de las variables del indicador
1	2	3	4	5	6	7	8	9	10	11	12	13	14	15	16	17	18	19	20	21	22	23
K	100210	PROGRAMA CAMINA LEÓN	2. DESARROLLO SOCIAL	DIRECCION GENERAL DE OBRA PUBLICA	5,000,000	5,000,000	2,128,034	2,128,034	2,128,034	SI	12	ACTIVIDAD	REALIZACION DE CONTRATOS DE OBRAS PARA LA CONSTRUCCION DE BANQUETAS EN POLIGONOS DE DESARROLLO	16	16	16	16384102.70	56.06	56.06	NO DEFINIDA	NO DEFINIDA	Porcentual
K	100210	PROGRAMA CAMINA LEÓN	2. DESARROLLO SOCIAL	DIRECCION GENERAL DE OBRA PUBLICA	625,000	12,625,000	625,000	625,000	625,000	SI	12	COMPONENTES	CONDICIONES DE SEGURIDAD EN INTERSECCIONES CONFLICTIVAS CON LOS MAYORES INDICES DE ACCIDENTALIDAD MEJORADAS	16	16	16	15125000	71.44	71.44	NO DEFINIDA	NO DEFINIDA	Porcentual
E	100210	PROGRAMA CAMINA LEÓN	2. DESARROLLO SOCIAL	DIRECCION GENERAL DE MOVILIDAD	625,000	625,000	625,000	625,000	625,000	SI	12	ACTIVIDAD	REALIZACION DEL ESTUDIO TECNICO PARA DETERMINAR LAS INTERSECCIONES CONFLICTIVAS	16	16	16	3125000	71.44	71.44	NO DEFINIDA	NO DEFINIDA	Porcentual
K	100210	PROGRAMA CAMINA LEÓN	2. DESARROLLO SOCIAL	DIRECCION GENERAL DE MOVILIDAD	-	12,000,000	-	-	-	SI	12	ACTIVIDAD	REALIZAR CONTRATOS PARA IMPLEMENTAR SOLUCIONES EN LAS INTERSECCIONES CONFLICTIVAS CON MAYOR INDICE DE ACCIDENTALIDAD	16	16	16	12000000	71.44	71.44	NO DEFINIDA	NO DEFINIDA	Porcentual
K	100210	PROGRAMA CAMINA LEÓN	2. DESARROLLO SOCIAL	INSTITUTO MUNICIPAL DE PLANEACION	-	-	-	-	-	SI	12	ACTIVIDAD	ELABORACION DE 5 ANTEPROYECTOS DE INTERSECCIONES CONFLICTIVAS	16	16	16	0	70	70	NO DEFINIDA	NO DEFINIDA	Porcentual
K	100210	PROGRAMA CAMINA LEÓN	2. DESARROLLO SOCIAL	DIRECCION GENERAL DE OBRA PUBLICA	-	55,111,126	18,134,692	18,134,692	18,134,692	SI	12	COMPONENTES	NUEVOS PARQUES LINEALES QUE FAVOREZCAN LA MOVILIDAD NO MOTORIZADA EN LOS POLIGONOS DE DESARROLLO DE MEDINA Y SAN FRANCISCO CONSTRUIDOS	16	16	16	109515201.9	66.66	7.05	NO DEFINIDA	NO DEFINIDA	Porcentual
K	100210	PROGRAMA CAMINA LEÓN	2. DESARROLLO SOCIAL	DIRECCION GENERAL DE OBRA PUBLICA	-	9,200,000	6,403,850	6,403,850	6,403,850	SI	12	ACTIVIDAD	NUEVOS PARQUES LINEALES QUE FAVOREZCAN LA MOVILIDAD NO MOTORIZADA EN LOS POLIGONOS DE DESARROLLO DE MEDINA Y SAN FRANCISCO CONSTRUIDOS	16	16	16	28411550.69	66.66	7.05	NO DEFINIDA	NO DEFINIDA	Porcentual
K	100210	PROGRAMA CAMINA LEÓN	2. DESARROLLO SOCIAL	DIRECCION GENERAL DE OBRA PUBLICA	-	21,130,622	618,711	618,711	618,711	SI	12	ACTIVIDAD	REALIZACION DE CONTRATOS DE OBRA PARA LA CONSTRUCCION DE PARQUES LINEALES EN POLIGONOS DE DESARROLLO MEDINA Y SAN FRANCISCO	16	16	16	22986753.77	60	55	NO DEFINIDA	NO DEFINIDA	Porcentual
K	100210	PROGRAMA CAMINA LEÓN	2. DESARROLLO SOCIAL	DIRECCION DE PROGRAMAS ESTRATEGICOS	-	24,780,505	11,112,131	11,112,131	11,112,131	SI	12	ACTIVIDAD	GESTION DE PAGO DE REFRENDO DE CONTRATOS DE MEJORAMIENTO DE PARQUES LINEALES Y BANQUETAS (RECURSO BANQUETA (RECURSO MPAL) 2018	16	16	16	58116897.42	20	42	NO DEFINIDA	NO DEFINIDA	Porcentual
K	100211	PROGRAMA MUEVETE EN BICICLETA	2. DESARROLLO SOCIAL	DIRECCION GENERAL DE OBRA PUBLICA	28,000,000	41,922,574	4,949,178	4,949,178	4,949,178	SI	12	FIN	KILOMETROS DE CICLOVIAS CONSTRUIDOS	16	16	16	0	0	0	NO DEFINIDA	NO DEFINIDA	Porcentual
K	100211	PROGRAMA MUEVETE EN BICICLETA	2. DESARROLLO SOCIAL	DIRECCION GENERAL DE OBRA PUBLICA	28,000,000	41,922,574	4,949,178	4,949,178	4,949,178	SI	12	PROPOSITO	KILOMETROS DE CICLOVIAS CONSTRUIDOS	16	16	16	0	0	0	NO DEFINIDA	NO DEFINIDA	Porcentual
K	100211	PROGRAMA MUEVETE EN BICICLETA	2. DESARROLLO SOCIAL	DIRECCION GENERAL DE OBRA PUBLICA	20,000,000	3,575,733	1,473,146	1,473,146	1,473,146	SI	12	COMPONENTES	KILOMETROS DE CICLOVIAS CONSTRUIDOS	16	16	16	27995170.41	45.33	35.46	NO DEFINIDA	NO DEFINIDA	Porcentual
K	100211	PROGRAMA MUEVETE EN BICICLETA	2. DESARROLLO SOCIAL	DIRECCION GENERAL DE OBRA PUBLICA	20,000,000	-	-	-	-	SI	12	ACTIVIDAD	ELABORACION DE CONTRATOS PARA LA CONSTRUCCION DE NUEVAS CICLOVIAS	16	16	16	20000000	45.33	45.33	NO DEFINIDA	NO DEFINIDA	Porcentual
K	100211	PROGRAMA MUEVETE EN BICICLETA	2. DESARROLLO SOCIAL	DIRECCION GENERAL DE OBRA PUBLICA	-	3,575,733	1,473,146	1,473,146	1,473,146	SI	12	ACTIVIDAD	GESTION DE PAGO DE REFRENDO DE EJERCICIOS ANTERIORES	16	16	16	7995170.41	50	30	NO DEFINIDA	NO DEFINIDA	Porcentual
K	100211	PROGRAMA MUEVETE EN BICICLETA	2. DESARROLLO SOCIAL	DIRECCION GENERAL DE OBRA PUBLICA	8,000,000	28,000,000	3,476,033	3,476,033	3,476,033	SI	12	COMPONENTES	SERIALAMIENTO Y MOBILIARIO DE CICLOVIAS EXISTENTES REHABILITADOS	16	16	16	46428097.77	30.44	28.03	NO DEFINIDA	NO DEFINIDA	Porcentual
K	100211	PROGRAMA MUEVETE EN BICICLETA	2. DESARROLLO SOCIAL	DIRECCION GENERAL DE OBRA PUBLICA	8,000,000	28,000,000	3,476,033	3,476,033	3,476,033	SI	12	ACTIVIDAD	REALIZACION DE CONTRATOS DE OBRA PARA LA REHABILITACION DE LAS CICLOVIAS EXISTENTES	16	16	16	46428097.77	100	100	NO DEFINIDA	NO DEFINIDA	Porcentual
K	100211	PROGRAMA MUEVETE EN BICICLETA	2. DESARROLLO SOCIAL	DIRECCION GENERAL DE MOVILIDAD	-	10,346,840	-	-	-	SI	12	COMPONENTES	PILOTO DEL SISTEMA BICI PÚBLICA IMPLEMENTADO	16	16	16	10346840.36	72	74.29	NO DEFINIDA	NO DEFINIDA	Porcentual
E	100211	PROGRAMA MUEVETE EN BICICLETA	2. DESARROLLO SOCIAL	DIRECCION GENERAL DE MOVILIDAD	-	908,906	-	-	-	SI	12	ACTIVIDAD	ELABORACION DE LA GESTION SOCIAL PARA EL SISTEMA DE BICI PUBLICA	16	16	16	908906.4	72	78.86	NO DEFINIDA	NO DEFINIDA	Porcentual
K	100211	PROGRAMA MUEVETE EN BICICLETA	2. DESARROLLO SOCIAL	DIRECCION GENERAL DE MOVILIDAD	-	9,437,934	-	-	-	SI	12	ACTIVIDAD	INSTALACION DE LA INFRAESTRUCTURA NECESARIA PARA LA OPERACION DE LA PRUEBA PILOTO DEL SISTEMA DE BICI PUBLICA	16	16	16	9437933.96	72	48	NO DEFINIDA	NO DEFINIDA	Porcentual
K	100211	PROGRAMA MUEVETE EN BICICLETA	2. DESARROLLO SOCIAL	DIRECCION GENERAL DE MOVILIDAD	-	-	-	-	-	SI	12	ACTIVIDAD	CUMPLIMIENTO DE LAS OBLIGACIONES DERIVADAS DEL CONVENIO PARA LA OPERACION DEL SISTEMA DE BICI PUBLICA	16	16	16	0	72	95	NO DEFINIDA	NO DEFINIDA	Porcentual
K	100212	PROGRAMA MÁS Y MEJOR TRANSPORTE	3. DESARROLLO ECONÓMICO	DIRECCION GENERAL DE MOVILIDAD	26,507,841	52,881,635	17,016,457	17,016,457	17,016,457	SI	12	FIN	IMPULSAR LA MOVILIDAD Y CONECTIVIDAD DEL MUNICIPIO QUE PROPICIEN LA INTEGRACION Y LA CONVIVENCIA DE LAS PERSONAS MEDIANTE SOLUCIONES EFICACES Y EFICIENTES PARA LA MOVILIDAD SUSTENTABLE, INFRAESTRUCTURA URBANA, ORDENAMIENTO TERRITORIAL Y SERVICIOS PUBLICOS CON CALIDAD Y CALIDEZ, TANTO EN LA ZONA URBANA COMO EN LA RURAL	16	16	16	0	0	0	NO DEFINIDA	NO DEFINIDA	Porcentual
K	100212	PROGRAMA MÁS Y MEJOR TRANSPORTE	3. DESARROLLO ECONÓMICO	DIRECCION GENERAL DE MOVILIDAD	26,507,841	52,881,635	17,016,457	17,016,457	17,016,457	SI	12	PROPOSITO	TASA DE VARIACION EN NÚMERO DE VIAJES PAGADOS EN TRANSPORTE PÚBLICO	16	16	16	0	0	0	NO DEFINIDA	NO DEFINIDA	Índice

Municipio de Leon  
INDICADORES DE RESULTADOS  
DEL 1 DE ENERO AL 30 DE JUNIO

PROGRAMA O PROYECTO DE INVERSIÓN		Presupuesto del programa presupuestario										Indicadores											
Nº Programa acorde al CONAC	Programa presupuestario	Nombre del programa presupuestario	Clasificación funcional del punto 1 que corresponde al programa presupuestario	Nombre de la dependencia o entidad que lo ejecuta	Aprobado	Modificado	Derogado	Ejercido	Pagado	MIR Cuenta con MIR (SI/NO)	Nivel de la MIR del programa	Descripción del resumen narrativo (FIN, Propósito, componentes y actividades)	Nombre del indicador	Nivel de la MIR al que corresponde el indicador	Fórmula de cálculo	Descripción de variables de la fórmula	Meta del Indicador Programada	Meta del indicador Modificada	Meta del indicador alcanzada	Valor del numerador de la fórmula	Valor del denominador de la fórmula	Unidad de medida de las variables del indicador	
1	2	3	4	5	6	7	8	9	10	11	12	13	14	15	16	17	18	19	20	21	22	23	
K	100212	PROGRAMA MÁS Y MEJOR TRANSPORTE*	3	DESARROLLO ECONÓMICO/DIRECCION GENERAL DE MOVILIDAD INTEGRAL DE TRANSPORTE MODERNIZADOS	-	-	6,209,936	4,106,560	4,106,560	4,106,560	SI	COMPONENTES	PARADEROS DE LA LINEA 1 DEL SISTEMA INTEGRAL DE TRANSPORTE MODERNIZADOS	COMPONENTE	=(AVANCE ALCANZADO / AVANCE programado)*100	NO DEFINIDAS	18589616.00	23	0	0	NO DEFINIDA	NO DEFINIDA	Porcentual
K	100212	PROGRAMA MÁS Y MEJOR TRANSPORTE*	3	DESARROLLO ECONÓMICO/DIRECCION GENERAL DE MOVILIDAD INTEGRAL DE TRANSPORTE MODERNIZADOS	-	-	-	-	-	-	SI	ACTIVIDAD	DISEÑO DEL PROYECTO DE LOS PARADEROS DE LA LINEA 1 DEL SIT	ACTIVIDAD	=(AVANCE ALCANZADO / AVANCE programado)*100	NO DEFINIDAS	0	50	50	0	NO DEFINIDA	NO DEFINIDA	Tasa
K	100212	PROGRAMA MÁS Y MEJOR TRANSPORTE*	3	DESARROLLO ECONÓMICO/DIRECCION GENERAL DE MOVILIDAD INTEGRAL DE TRANSPORTE MODERNIZADOS	-	-	-	-	-	-	SI	ACTIVIDAD	LICTACIÓN DEL PROYECTO DE LOS PARADEROS DE LA LINEA 1 DEL SIT	ACTIVIDAD	=(AVANCE ALCANZADO / AVANCE programado)*100	NO DEFINIDAS	0	0	0	0	NO DEFINIDA	NO DEFINIDA	Porcentual
K	100212	PROGRAMA MÁS Y MEJOR TRANSPORTE*	3	DESARROLLO ECONÓMICO/DIRECCION GENERAL DE MOVILIDAD INTEGRAL DE TRANSPORTE MODERNIZADOS	-	-	-	-	-	-	SI	ACTIVIDAD	EJECUCIÓN DE LAS OBRAS DE LOS PARADEROS DE LA LINEA 1 DEL SIT	ACTIVIDAD	=(AVANCE ALCANZADO / AVANCE programado)*100	NO DEFINIDAS	0	0	0	0	NO DEFINIDA	NO DEFINIDA	Porcentual
K	100212	PROGRAMA MÁS Y MEJOR TRANSPORTE*	3	DESARROLLO ECONÓMICO/DIRECCION GENERAL DE MOVILIDAD INTEGRAL DE TRANSPORTE MODERNIZADOS	-	-	5,975,114	4,106,560	4,106,560	4,106,560	SI	ACTIVIDAD	MANTENIMIENTO INTEGRAL DE LA INFRAESTRUCTURA DE LAS ESTACIONES DE TRANSFERENCIA DEL SISTEMA INTEGRADO DE TRANSPORTE (SIT)	ACTIVIDAD	=(AVANCE ALCANZADO/AVANCE programado)*100	NO DEFINIDAS	1824973.85	40	40	0	NO DEFINIDA	NO DEFINIDA	Porcentual
K	100212	PROGRAMA MÁS Y MEJOR TRANSPORTE*	3	DESARROLLO ECONÓMICO/DIRECCION GENERAL DE MOVILIDAD INTEGRAL DE TRANSPORTE MODERNIZADOS	-	-	289,382	-	-	-	SI	ACTIVIDAD	ELABORACION DEL PROYECTO EJECUTIVO DE RENOVACION DE LOS PARADEROS DE LA AVENIDA MIGUEL ALEMÁN	ACTIVIDAD	=(AVANCE ALCANZADO/AVANCE programado)*100	NO DEFINIDAS	289382	10	23.42	0	NO DEFINIDA	NO DEFINIDA	Porcentual
K	100212	PROGRAMA MÁS Y MEJOR TRANSPORTE*	3	DESARROLLO ECONÓMICO/DIRECCION GENERAL DE MOVILIDAD INTEGRAL DE TRANSPORTE MODERNIZADOS	-	-	5,440	-	-	-	SI	ACTIVIDAD	ELABORACION DEL PROYECTO EJECUTIVO DE LA MICRO ESTACION SAN JERÓNIMO- ECHÉVESTE DEL SISTEMA INTEGRADO DE TRANSPORTE (SIT)	ACTIVIDAD	=(AVANCE ALCANZADO/AVANCE programado)*100	NO DEFINIDAS	5440.24	10	83.05	0	NO DEFINIDA	NO DEFINIDA	Porcentual
K	100212	PROGRAMA MÁS Y MEJOR TRANSPORTE*	3	DESARROLLO ECONÓMICO/DIRECCION GENERAL DE MOVILIDAD INTEGRAL DE TRANSPORTE MODERNIZADOS	-	-	-	-	-	-	SI	COMPONENTES	NEUVA TERMINAL AL PONIENTE EN EL CORREDOR TORRES LANDA, A FIN DE AMPLIAR LA CAPACIDAD DE OPERACIÓN DE LA MICRO ESTACION DE SANTA RITA	COMPONENTE	=(AVANCE ALCANZADO / AVANCE programado)*100	NO DEFINIDAS	0	0	0	0	NO DEFINIDA	NO DEFINIDA	Porcentual
K	100212	PROGRAMA MÁS Y MEJOR TRANSPORTE*	3	DESARROLLO ECONÓMICO/DIRECCION GENERAL DE MOVILIDAD INTEGRAL DE TRANSPORTE MODERNIZADOS	-	-	-	-	-	-	SI	ACTIVIDAD	REALIZACIÓN DEL ESTUDIO DE FACILIDAD DE LA NUEVA TERMINAL CORREDOR TORRES LANDA	ACTIVIDAD	=(AVANCE ALCANZADO / AVANCE programado)*100	NO DEFINIDAS	0	0	0	0	NO DEFINIDA	NO DEFINIDA	Porcentual
K	100212	PROGRAMA MÁS Y MEJOR TRANSPORTE*	3	DESARROLLO ECONÓMICO/DIRECCION GENERAL DE MOVILIDAD INTEGRAL DE TRANSPORTE MODERNIZADOS	-	-	-	-	-	-	SI	ACTIVIDAD	LICTACIÓN DEL PROYECTO DE LA NUEVA TERMINAL EN EL CORREDOR TORRES LANDA	ACTIVIDAD	=(AVANCE ALCANZADO / AVANCE programado)*100	NO DEFINIDAS	0	0	0	0	NO DEFINIDA	NO DEFINIDA	Porcentual
K	100212	PROGRAMA MÁS Y MEJOR TRANSPORTE*	3	DESARROLLO ECONÓMICO/DIRECCION GENERAL DE MOVILIDAD INTEGRAL DE TRANSPORTE MODERNIZADOS	-	-	-	-	-	-	SI	ACTIVIDAD	EJECUCIÓN DE LA OBRA DEL PROYECTO DE LA NUEVA TERMINAL EN EL CORREDOR TORRES LANDA	ACTIVIDAD	=(AVANCE ALCANZADO / AVANCE programado)*100	NO DEFINIDAS	0	0	0	0	NO DEFINIDA	NO DEFINIDA	Porcentual
K	100212	PROGRAMA MÁS Y MEJOR TRANSPORTE*	3	DESARROLLO ECONÓMICO/DIRECCION GENERAL DE MOVILIDAD INTEGRAL DE TRANSPORTE MODERNIZADOS	-	-	28,252,641	37,550,361	11,285,319	11,285,319	SI	COMPONENTES	TRABAJOS / OBLIGACIONES DE LA 3RA Y 4TA ETAPA DEL SIT CONCLUIDA	COMPONENTE	=(AVANCE ALCANZADO / AVANCE programado)*100	NO DEFINIDAS	9768960.05	50	51	0	NO DEFINIDA	NO DEFINIDA	Porcentual
K	100212	PROGRAMA MÁS Y MEJOR TRANSPORTE*	3	DESARROLLO ECONÓMICO/DIRECCION GENERAL DE MOVILIDAD INTEGRAL DE TRANSPORTE MODERNIZADOS	-	-	28,252,641	28,252,641	11,011,728	11,011,728	SI	ACTIVIDAD	REPOSICIÓN DE LA TRANSFERENCIA DE RECURSOS AL FIDUCIARIO 2212 DE LA CONCLUSIÓN DE LOS TRABAJOS Y OBLIGACIONES DE LA 3TA Y 4TA ETAPA	ACTIVIDAD	=(AVANCE ALCANZADO / AVANCE programado)*100	NO DEFINIDAS	8564044.86	50	50	0	NO DEFINIDA	NO DEFINIDA	Porcentual
K	100212	PROGRAMA MÁS Y MEJOR TRANSPORTE*	3	DESARROLLO ECONÓMICO/DIRECCION GENERAL DE MOVILIDAD INTEGRAL DE TRANSPORTE MODERNIZADOS	-	-	3,162,342	246,730	246,730	246,730	SI	ACTIVIDAD	REFORESTACION DE ÁREAS VERDES EN ESPACIOS PÚBLICOS COMO PARTE DE LA COMPENSACION DEL SISTEMA INTEGRADO DE TRANSPORTE(SIT) POR OBRAS DE LA 3RA Y 4TA ETAPA	ACTIVIDAD	=(AVANCE ALCANZADO/AVANCE programado)*100	NO DEFINIDAS	3002530.84	0	100	0	NO DEFINIDA	NO DEFINIDA	Porcentual
E	100212	PROGRAMA MÁS Y MEJOR TRANSPORTE*	3	DESARROLLO ECONÓMICO/DIRECCION GENERAL DE MOVILIDAD INTEGRAL DE TRANSPORTE MODERNIZADOS	-	-	29,276	26,862	26,862	26,862	SI	ACTIVIDAD	ADQUISICIÓN DE LICENCIAS INFORMÁTICAS PARA EL DISEÑO DE TARJETONES DEL ÁREA DE CAPACITACIÓN DE CONDUCTORES	ACTIVIDAD	=(AVANCE ALCANZADO/AVANCE programado)*100	NO DEFINIDAS	109862.35	0	100	0	NO DEFINIDA	NO DEFINIDA	Porcentual
E	100212	PROGRAMA MÁS Y MEJOR TRANSPORTE*	3	DESARROLLO ECONÓMICO/DIRECCION GENERAL DE MOVILIDAD INTEGRAL DE TRANSPORTE MODERNIZADOS	-	-	8,106,102	-	-	-	SI	ACTIVIDAD	ELABORACION DEL EXPEDIENTE DEL CASO DE TAXI SEGURO	ACTIVIDAD	=(AVANCE ALCANZADO/AVANCE programado)*100	NO DEFINIDAS	8106102	0	0	0	NO DEFINIDA	NO DEFINIDA	Porcentual
K	100212	PROGRAMA MÁS Y MEJOR TRANSPORTE*	3	DESARROLLO ECONÓMICO/DIRECCION GENERAL DE MOVILIDAD INTEGRAL DE TRANSPORTE MODERNIZADOS	-	-	1,624,578	1,624,578	1,624,578	1,624,578	SI	COMPONENTES	RESULTADOS Y PRIORIZACION DEL PLAN INTEGRAL DE MOVILIDAD URBANA SUSTENTABLE (PMUS), A FIN DE INCORPORAR NUEVAS ZONAS DE ATENCIÓN A LOS USUARIOS CONSTRUIDO	COMPONENTE	=(AVANCE ALCANZADO / AVANCE programado)*100	NO DEFINIDAS	6468312.2	30	0	0	NO DEFINIDA	NO DEFINIDA	Porcentual
K	100212	PROGRAMA MÁS Y MEJOR TRANSPORTE*	3	DESARROLLO ECONÓMICO/DIRECCION GENERAL DE MOVILIDAD INTEGRAL DE TRANSPORTE MODERNIZADOS	-	-	1,624,578	1,624,578	1,624,578	1,624,578	SI	ACTIVIDAD	REALIZACIÓN DEL ESTUDIO DE FACILIDAD PARA LA CONSTRUCCIÓN DEL NUEVO CORREDOR DEL SIT	ACTIVIDAD	=(AVANCE ALCANZADO / AVANCE programado)*100	NO DEFINIDAS	6468312.2	100	100	0	NO DEFINIDA	NO DEFINIDA	Número
K	100212	PROGRAMA MÁS Y MEJOR TRANSPORTE*	3	DESARROLLO ECONÓMICO/DIRECCION GENERAL DE MOVILIDAD INTEGRAL DE TRANSPORTE MODERNIZADOS	-	-	-	-	-	-	SI	ACTIVIDAD	REALIZACIÓN DEL DISEÑO TÉCNICO DEL PROYECTO DEL NUEVO CORREDOR DEL SIT	ACTIVIDAD	=(AVANCE ALCANZADO / AVANCE programado)*100	NO DEFINIDAS	0	0	0	0	NO DEFINIDA	NO DEFINIDA	Porcentual
K	100212	PROGRAMA MÁS Y MEJOR TRANSPORTE*	3	DESARROLLO ECONÓMICO/DIRECCION GENERAL DE MOVILIDAD INTEGRAL DE TRANSPORTE MODERNIZADOS	-	-	-	-	-	-	SI	ACTIVIDAD	REALIZACIÓN DEL DISEÑO EJECUTIVO DE LA OBRA DEL NUEVO CORREDOR DEL SIT	ACTIVIDAD	=(AVANCE ALCANZADO / AVANCE programado)*100	NO DEFINIDAS	0	0	0	0	NO DEFINIDA	NO DEFINIDA	Porcentual
K	100212	PROGRAMA MÁS Y MEJOR TRANSPORTE*	3	DESARROLLO ECONÓMICO/DIRECCION GENERAL DE MOVILIDAD INTEGRAL DE TRANSPORTE MODERNIZADOS	-	-	-	-	-	-	SI	ACTIVIDAD	LICTACIÓN DEL PROYECTO PARA LA REALIZACIÓN DEL NUEVO CORREDOR DEL SIT	ACTIVIDAD	=(AVANCE ALCANZADO / AVANCE programado)*100	NO DEFINIDAS	0	0	0	0	NO DEFINIDA	NO DEFINIDA	Porcentual
K	100212	PROGRAMA MÁS Y MEJOR TRANSPORTE*	3	DESARROLLO ECONÓMICO/DIRECCION GENERAL DE MOVILIDAD INTEGRAL DE TRANSPORTE MODERNIZADOS	-	-	-	-	-	-	SI	ACTIVIDAD	REALIZACIÓN DEL NUEVO CORREDOR DEL SIT	ACTIVIDAD	=(AVANCE ALCANZADO / AVANCE programado)*100	NO DEFINIDAS	0	0	0	0	NO DEFINIDA	NO DEFINIDA	Porcentual
K	100212	PROGRAMA MÁS Y MEJOR TRANSPORTE*	3	DESARROLLO ECONÓMICO/DIRECCION GENERAL DE MOVILIDAD INTEGRAL DE TRANSPORTE MODERNIZADOS	-	-	-	-	-	-	SI	COMPONENTES	EJECUCIÓN DE LAS OBRAS DEL NUEVO CORREDOR DEL SIT	COMPONENTE	=(AVANCE ALCANZADO / AVANCE programado)*100	NO DEFINIDAS	0	0	0	0	NO DEFINIDA	NO DEFINIDA	Porcentual
K	100212	PROGRAMA MÁS Y MEJOR TRANSPORTE*	3	DESARROLLO ECONÓMICO/DIRECCION GENERAL DE MOVILIDAD INTEGRAL DE TRANSPORTE MODERNIZADOS	-	-	-	-	-	-	SI	COMPONENTES	1ERA LINEA DEL TRANVÍA IMPLEMENTADA	COMPONENTE	=(AVANCE ALCANZADO / AVANCE programado)*100	NO DEFINIDAS	0	0	0	0	NO DEFINIDA	NO DEFINIDA	Porcentual
K	100212	PROGRAMA MÁS Y MEJOR TRANSPORTE*	3	DESARROLLO ECONÓMICO/DIRECCION GENERAL DE MOVILIDAD INTEGRAL DE TRANSPORTE MODERNIZADOS	-	-	-	-	-	-	SI	ACTIVIDAD	REALIZACIÓN DEL ESTUDIO DE FACILIDAD PARA LA IMPLEMENTACIÓN DE LA PRIMERA LINEA DEL TRANVÍA	ACTIVIDAD	=(AVANCE ALCANZADO / AVANCE programado)*100	NO DEFINIDAS	0	0	0	0	NO DEFINIDA	NO DEFINIDA	Número
K	100212	PROGRAMA MÁS Y MEJOR TRANSPORTE*	3	DESARROLLO ECONÓMICO/DIRECCION GENERAL DE MOVILIDAD INTEGRAL DE TRANSPORTE MODERNIZADOS	-	-	-	-	-	-	SI	ACTIVIDAD	REALIZACIÓN DEL PROYECTO EJECUTIVO PARA LA IMPLEMENTACIÓN DE LA PRIMERA LINEA DEL TRANVÍA	ACTIVIDAD	=(AVANCE ALCANZADO / AVANCE programado)*100	NO DEFINIDAS	0	0	0	0	NO DEFINIDA	NO DEFINIDA	Porcentual
K	100212	PROGRAMA MÁS Y MEJOR TRANSPORTE*	3	DESARROLLO ECONÓMICO/DIRECCION GENERAL DE MOVILIDAD INTEGRAL DE TRANSPORTE MODERNIZADOS	-	-	-	-	-	-	SI	COMPONENTES	PILOTO DEL TRANSPORTE ESCOLAR EN ESCUELAS CON UN MODELO DE INVERSIÓN PÚBLICO – PRIVADO IMPLEMENTADO	COMPONENTE	=(AVANCE ALCANZADO / AVANCE programado)*100	NO DEFINIDAS	0	0	0	0	NO DEFINIDA	NO DEFINIDA	Porcentual
K	100212	PROGRAMA MÁS Y MEJOR TRANSPORTE*	3	DESARROLLO ECONÓMICO/DIRECCION GENERAL DE MOVILIDAD INTEGRAL DE TRANSPORTE MODERNIZADOS	-	-	-	-	-	-	SI	ACTIVIDAD	FORMALIZACIÓN DE CONVENIO DE COLABORACIÓN CON 3 ESCUELAS PARA LA OPERACIÓN DEL PROGRAMA PILOTO DEL TRANSPORTE ESCOLAR	ACTIVIDAD	=(AVANCE ALCANZADO / AVANCE programado)*100	NO DEFINIDAS	0	0	0	0	NO DEFINIDA	NO DEFINIDA	Número
K	100212	PROGRAMA MÁS Y MEJOR TRANSPORTE*	3	DESARROLLO ECONÓMICO/DIRECCION GENERAL DE MOVILIDAD INTEGRAL DE TRANSPORTE MODERNIZADOS	-	-	-	-	-	-	SI	ACTIVIDAD	APORTACIÓN A LA INSTITUCIÓN EDUCATIVA PARA LLEVAR A CABO LA OPERACIÓN DEL PROGRAMA PILOTO DEL TRANSPORTE ESCOLAR EN 3 ESCUELAS	ACTIVIDAD	=(AVANCE ALCANZADO / AVANCE programado)*100	NO DEFINIDAS	0	0	0	0	NO DEFINIDA	NO DEFINIDA	Porcentual
K	100212	PROGRAMA MÁS Y MEJOR TRANSPORTE*	3	DESARROLLO ECONÓMICO/DIRECCION GENERAL DE MOVILIDAD INTEGRAL DE TRANSPORTE MODERNIZADOS	-	-	255,200	7,436,760	-	-	SI	COMPONENTES	CORREDORES URBANOS PRIORITARIOS, A FIN DE DEFINIR LA OPERACION PARA EL TRANSPORTE DE CARGA LOCAL Y REGIONAL	COMPONENTE	=(AVANCE ALCANZADO / AVANCE programado)*100	NO DEFINIDAS	7691960	0	0	0	NO DEFINIDA	NO DEFINIDA	Porcentual
K	100212	PROGRAMA MÁS Y MEJOR TRANSPORTE*	3	DESARROLLO ECONÓMICO/DIRECCION GENERAL DE MOVILIDAD INTEGRAL DE TRANSPORTE MODERNIZADOS	-	-	255,200	255,200	-	-	SI	ACTIVIDAD	REALIZACIÓN DEL ESTUDIO DEL PROYECTO PARA LA SEÑALIZACIÓN DE LOS CORREDORES URBANOS	ACTIVIDAD	=(AVANCE ALCANZADO / AVANCE programado)*100	NO DEFINIDAS	510400	0	0	0	NO DEFINIDA	NO DEFINIDA	Porcentual
K	100212	PROGRAMA MÁS Y MEJOR TRANSPORTE*	3	DESARROLLO ECONÓMICO/DIRECCION GENERAL DE MOVILIDAD INTEGRAL DE TRANSPORTE MODERNIZADOS	-	-	7,181,560	-	-	-	SI	ACTIVIDAD	EJECUCIÓN DEL ESTUDIO PARA LA SEÑALIZACIÓN DE LOS CORREDORES URBANOS PRIORITARIOS	ACTIVIDAD	=(AVANCE ALCANZADO / AVANCE programado)*100	NO DEFINIDAS	7181560	0	0	0	NO DEFINIDA	NO DEFINIDA	Porcentual
K	100213	PROGRAMA MUEVETE POR LEÓN*	1	GOBIERNO DIRECCION GENERAL DE OBRA PUBLICA	72,742,510	198,107,467	52,017,424	51,954,784	51,954,784	51,954,784	SI	FIN	KILOMETROS DE NUEVAS VIALIDADES PRIORITARIAS CONSTRUIDOS	FIN	% DE AVANCE EN LA CONSTRUCCION DE NUEVAS VIALIDADES PRIORITARIAS = (KILOMETROS CONSTRUIDOS/TOTAL DE KILOMETROS CONSTRUIDOS PROGRAMADOS)*100	NO DEFINIDAS	0	0	0	0	NO DEFINIDA	NO DEFINIDA	Porcentual
K	100213	PROGRAMA MUEVETE POR LEÓN*	1	GOBIERNO DIRECCION GENERAL DE OBRA PUBLICA	72,742,510	198,107,467	52,017,424	51,954,784	51,954,784	51,954,784	SI	PROPOSITO	KILOMETROS DE NUEVAS VIALIDADES PRIORITARIAS CONSTRUIDOS	PROPOSITO	% DE AVANCE EN LA CONSTRUCCION DE NUEVAS VIALIDADES PRIORITARIAS = (KILOMETROS CONSTRUIDOS/TOTAL DE KILOMETROS CONSTRUIDOS PROGRAMADOS)*100	NO DEFINIDAS	0	0	0	0	NO DEFINIDA	NO DEFINIDA	Porcentual
K	100213	PROGRAMA MUEVETE POR LEÓN*	1	GOBIERNO DIRECCION GENERAL DE OBRA PUBLICA	-	-	-	-	-	-	SI	COMPONENTES	KILOMETROS DE NUEVAS VIALIDADES PRIORITARIAS CONSTRUIDOS	COMPONENTE	=(AVANCE EN LA CONSTRUCCION DE NUEVAS VIALIDADES PRIORITARIAS = (KILOMETROS CONSTRUIDOS/TOTAL DE KILOMETROS CONSTRUIDOS PROGRAMADOS)*100	NO DEFINIDAS	0	0	0	0	NO DEFINIDA	NO DEFINIDA	Porcentual
K	100213	PROGRAMA MUEVETE POR LEÓN*	1	GOBIERNO DIRECCION GENERAL DE OBRA PUBLICA	-	-	-	-	-	-	SI	ACTIVIDAD	REALIZACION DE CONTRATOS DE OBRA PARA LA CONSTRUCCION DE NUEVAS VIALIDADES PRIORITARIAS	ACTIVIDAD	% DE AVANCE EN LA CONTRATACION DE OBRAS PARA LA CONSTRUCCION DE NUEVAS VIALIDADES PRIORITARIAS = (PRESUPUESTO COMPROMETIDO/TOTAL DE PRESUPUESTO COMPROMETIDO) * 100	NO DEFINIDAS	0	0	0	0	NO DEFINIDA	NO DEFINIDA	Número
K	100213	PROGRAMA MUEVETE POR LEÓN*	1	GOBIERNO DIRECCION GENERAL DE OBRA PUBLICA	71,942,510	181,400,490	40,950,928	40,950,928	40,950,928	40,950,928	SI	COMPONENTES	CALLES EN LA ZONA DE CONSOLIDACIÓN Y POLÍGONOS DE DESARROLLO PAVIMENTADAS EN LA ZONA DE CONSOLIDACIÓN Y POLÍGONOS DE DESARROLLO	COMPONENTE	% DE AVANCE EN LA PAVIMENTACION DE CALLESCOMPONENTE% DE AVANCE EN LA PAVIMENTACION DE CALLES EN LA ZONA DE CONSOLIDACION Y POLIGONOS DE DESARROLLO = (CALLES PAVIMENTADAS/TOTAL DE CALLES PROGRAMADAS)*100	NO DEFINIDAS	376195783.5	30	37	0	NO DEFINIDA	NO DEFINIDA	Porcentual

Municipio de Leon  
INDICADORES DE RESULTADOS  
DEL 1 DE ENERO AL 30 DE JUNIO

PROGRAMA O PROYECTO DE INVERSIÓN		Presupuesto del programa presupuestario								MIR		Indicadores		Resultados								
N° Programa acorde al CONAC	Proyecto presupuestario	Nombre del programa presupuestario	Clasificación funcional del punto 1 que corresponde al programa presupuestario	Nombre de la dependencia o entidad que lo ejecuta	Aprobado	Modificado	Deverigado	Ejercido	Pagado	Cuenta con MIR (SI/NO)	Nivel de la MIR del programa	Descripción del resumen narrativo (FIN, Propósito, componentes y actividades)	Nombre del indicador	Nivel de la MIR al que corresponde el indicador	Fórmula de cálculo	Descripción de variables de la fórmula	Meta del Indicador Programada	Meta del indicador Modificada	Meta del indicador alcanzada	Valor del numerador de la fórmula	Valor del denominador de la fórmula	Unidad de medida de las variables del indicador
1	2	3	4	5	6	7	8	9	10	11	12	13	14	15	16	17	18	19	20	21	22	23
K	100213	PROGRAMA MUEVETE POR LEÓN*	1. GOBIERNO	DIRECCION GENERAL DE OBRA PUBLICA	-	-	23,919	-	-	-	SI	ACTIVIDAD	CALLES EN LA ZONA DE CONSOLIDACIÓN Y POLÍGONOS DE DESARROLLO PAVIMENTADAS	CALLES EN LA ZONA DE CONSOLIDACIÓN Y POLÍGONOS DE DESARROLLO PAVIMENTADAS	% DE AVANCE EN LA PAVIMENTACION DE CALLES EN LA ZONA DE CONSOLIDACION Y POLIGONOS DE DESARROLLO	NO DEFINIDAS	23919.47	30	27	NO DEFINIDA	NO DEFINIDA	Porcentual
K	100213	PROGRAMA MUEVETE POR LEÓN*	1. GOBIERNO	DIRECCION GENERAL DE OBRA PUBLICA	50,000,000	50,000,000	5,939,375	5,939,375	5,939,375	SI	ACTIVIDAD	REALIZACION DE CONTRATOS DE OBRA PARA PAVIMENTAR CALLES PRIORITARIAS EN ZONAS DE CONSOLIDACION Y POLIGONOS DE DESARROLLO	PORCENTAJE DE AVANCE EN LA CONTRATACION DE OBRAS PARA LA PAVIMENTACION DE CALLES	ACTIVIDAD	% DE AVANCE EN LA CONTRATACION DE OBRAS PARA LA PAVIMENTACION DE CALLES = (PRESUPUESTO PROYECTADO)/TOTAL DE PRESUPUESTO PROYECTADO)*100	NO DEFINIDAS	0	0	0	NO DEFINIDA	NO DEFINIDAS	Porcentual
K	100213	PROGRAMA MUEVETE POR LEÓN*	1. GOBIERNO	DIRECCION GENERAL DE OBRA PUBLICA	-	6,286,208	2,548,256	2,548,256	2,548,256	SI	ACTIVIDAD	PROGRAMA MUEVETE POR LEÓN*	PROGRAMA MUEVETE POR LEÓN*	ACTIVIDAD	NO DEFINIDA	NO DEFINIDAS	0	0	0	NO DEFINIDA	NO DEFINIDAS	Porcentual
K	100213	PROGRAMA MUEVETE POR LEÓN*	1. GOBIERNO	DIRECCION GENERAL DE OBRA PUBLICA	-	72,170,893	21,429,794	21,429,794	21,429,794	SI	ACTIVIDAD	PROGRAMA MUEVETE POR LEÓN*	PROGRAMA MUEVETE POR LEÓN*	ACTIVIDAD	NO DEFINIDA	NO DEFINIDAS	0	0	0	NO DEFINIDA	NO DEFINIDAS	Porcentual
K	100213	PROGRAMA MUEVETE POR LEÓN*	1. GOBIERNO	DIRECCION DE PROGRAMAS ESTRATEGICOS	-	2,088,000	1,440,312	1,440,312	1,440,312	SI	ACTIVIDAD	EJERCICIOS ANTERIORES DEL CONTRATO PAVIMENTACION COL. SAN PEDRO PLUS (RECURSO ESTATAL) 2019	PORCENTAJE DE AVANCE EN EL PAGO DE ESTIMACIONES	ACTIVIDAD	% DE AVANCE = (ESTIMACIONES PAGADAS / TOTAL DE ESTIMACIONES PROGRAMADAS) * 100	NO DEFINIDAS	6406936.51	79	79	NO DEFINIDA	NO DEFINIDAS	Porcentual
K	100213	PROGRAMA MUEVETE POR LEÓN*	1. GOBIERNO	DIRECCION DE PROGRAMAS ESTRATEGICOS	-	163,471	-	-	-	SI	ACTIVIDAD	GESTION DE PAGO DE REFERENDO DE EJERCICIOS ANTERIORES DEL CONTRATO PAVIMENTACION COL. VALLE DE JEREZ(RECURSO FEDERAL) 2019	PORCENTAJE DE AVANCE EN EL PAGO DE ESTIMACIONES	ACTIVIDAD	% DE AVANCE = (ESTIMACIONES PAGADAS / TOTAL DE ESTIMACIONES PROGRAMADAS) * 100	NO DEFINIDAS	163470.81	80	100	NO DEFINIDA	NO DEFINIDAS	Porcentual
K	100213	PROGRAMA MUEVETE POR LEÓN*	1. GOBIERNO	FIDOC	21,942,510	21,942,510	2,129,077	2,129,077	2,129,077	SI	ACTIVIDAD	PERCENTAJE DE CONTRATACION DE OBRAS DE PAVIMENTACION EN DIFERENTES TRAMOS DE CALLES EN LA CIUDAD CON RECURSO FEDERAL	TRAMOS DE CALLES EN LA CIUDAD	ACTIVIDAD	=(Total de contratos de obra de tramos de calles contratadas en el año actual/ Total de contratos de obra de tramos de calles contratadas en el año anterior)* 100	NO DEFINIDAS	5027251.87	100	88.88	NO DEFINIDA	NO DEFINIDAS	Porcentual
K	100213	PROGRAMA MUEVETE POR LEÓN*	1. GOBIERNO	FIDOC	-	2,057,490	-	-	-	SI	ACTIVIDAD	PERCENTAJE DE CONTRATACION DE LA OBRA PAVIMENTACION DE LA CALLE YACIMIENTO MINERAL CON RECURSO FEDERAL	PERCENTAJE DE AVANCE EN EL PAGO DE REFERENDOS DE EJERCICIOS ANTERIORES	ACTIVIDAD	=(Total de contratos de obra de tramos de calles contratadas en el año actual/ Total de contratos de obra de tramos de calles contratadas en el año anterior)*100	NO DEFINIDAS	2057490	100	100	NO DEFINIDA	NO DEFINIDAS	Porcentual
K	100213	PROGRAMA MUEVETE POR LEÓN*	1. GOBIERNO	FIDOC	-	3,618,070	-	-	-	SI	ACTIVIDAD	SEGUIMIENTO A LOS PAGOS DE REFERENDOS DE EJERCICIOS ANTERIORES DE LOS CONTRATOS DE PAVIMENTACION	PERCENTAJE DE AVANCE DE PAGOS DE REFERENDOS DE EJERCICIOS ANTERIORES	ACTIVIDAD	=(PAGOS DE REFERENDOS PROGRAMADOS EN ESTE AÑO)/100	NO DEFINIDAS	3618069.75	32	35.22	NO DEFINIDA	NO DEFINIDAS	Número
K	100213	PROGRAMA MUEVETE POR LEÓN*	1. GOBIERNO	FIDOC	-	346,860	-	-	-	SI	ACTIVIDAD	PROGRAMA MUEVETE POR LEÓN*	PROGRAMA MUEVETE POR LEÓN*	ACTIVIDAD	NO DEFINIDA	NO DEFINIDAS	0	0	0	NO DEFINIDA	NO DEFINIDAS	Porcentual
K	100213	PROGRAMA MUEVETE POR LEÓN*	1. GOBIERNO	FIDOC	-	2,692,566	-	-	-	SI	ACTIVIDAD	PROGRAMA MUEVETE POR LEÓN*	PROGRAMA MUEVETE POR LEÓN*	ACTIVIDAD	NO DEFINIDA	NO DEFINIDAS	0	0	0	NO DEFINIDA	NO DEFINIDAS	Porcentual
K	100213	PROGRAMA MUEVETE POR LEÓN*	1. GOBIERNO	FIDOC	-	603,751	-	-	-	SI	ACTIVIDAD	PROGRAMA MUEVETE POR LEÓN*	PROGRAMA MUEVETE POR LEÓN*	ACTIVIDAD	NO DEFINIDA	NO DEFINIDAS	0	0	0	NO DEFINIDA	NO DEFINIDAS	Porcentual
K	100213	PROGRAMA MUEVETE POR LEÓN*	1. GOBIERNO	DIRECCION DE PROGRAMAS ESTRATEGICOS	-	13,938,372	4,885,796	4,885,796	4,885,796	SI	ACTIVIDAD	MEJORAR EL AVANCE FISICO DE PAVIMENTACIONES EN COMUNIDAD PUERTA DE SAN GERMAN Y NUEVO VALLE DE MORENO(MORENO RECURSO ESTATA) 2019	PERCENTAJE DE AVANCE FISICO DE PAVIMENTACIONES EN COMUNIDAD PUERTA DE SAN GERMAN Y NUEVO VALLE DE MORENO	ACTIVIDAD	? (CR / (CR+1) * 100	NO DEFINIDAS	5500000	0	0	NO DEFINIDA	NO DEFINIDAS	Porcentual
K	100213	PROGRAMA MUEVETE POR LEÓN*	1. GOBIERNO	DIRECCION GENERAL DE OBRA PUBLICA	-	14,734,452	9,500,774	9,500,774	9,500,774	SI	COMPONENTES	KILOMETROS DE OPERACION VIAL DEL MALECON DEL RIO MEJORADA	OPERACION DE AVANCE EN EL MEJORAMIENTO DE OPERACION DEL MALECON DEL RIO	COMPONENTES	PERCENTAJE DE AVANCE EN EL MEJORAMIENTO DE OPERACION DEL MALECON DEL RIO = (KILOMETROS DE OPERACION MEJORADOS / TOTAL DE KILOMETROS PROPUESTOS) * 100	NO DEFINIDAS	4323875.47	0	0	NO DEFINIDA	NO DEFINIDAS	Porcentual
K	100213	PROGRAMA MUEVETE POR LEÓN*	1. GOBIERNO	DIRECCION GENERAL DE OBRA PUBLICA	-	14,734,452	9,500,774	9,500,774	9,500,774	SI	ACTIVIDAD	REALIZACION DE CONTRATOS DE OBRA PARA MEJORAR LA OPERACION DEL MALECON DEL RIO	PERCENTAJE DE AVANCE EN LA CONTRATACION DE OBRAS PARA MEJORAR LA OPERACION DEL MALECON DEL RIO	ACTIVIDAD	% DE AVANCE EN LA CONTRATACION DE OBRAS PARA MEJORAR LA OPERACION DEL MALECON DEL RIO = (PRESUPUESTO COMPONENTE)/TOTAL DE COMPONENTE	NO DEFINIDAS	4323875.47	0	0	NO DEFINIDA	NO DEFINIDAS	Porcentual
K	100213	PROGRAMA MUEVETE POR LEÓN*	1. GOBIERNO	DIRECCION GENERAL DE OBRA PUBLICA	-	-	-	-	-	SI	COMPONENTES	KILOMETROS DE VIALIDAD CONSTRUIDOS PARA INCORPORAR EL CUERPO ORIENTE DEL MALECON DEL RIO AL SUR DEL MISMO	PERCENTAJE DE KILOMETROS DE VIALIDAD CONSTRUIDOS PARA INCORPORAR EL CUERPO ORIENTE DEL MALECON DEL RIO AL SUR	COMPONENTES	% DE KILOMETROS DE VIALIDAD CONSTRUIDOS PARA INCORPORAR EL CUERPO ORIENTE DEL MALECON DEL RIO AL SUR = (KILOMETROS DE VIALIDAD DEL MALECON DEL RIO PROGRAMADOS) * 100	NO DEFINIDAS	0	0	0	NO DEFINIDA	NO DEFINIDAS	Porcentual
K	100213	PROGRAMA MUEVETE POR LEÓN*	1. GOBIERNO	INSTITUTO MUNICIPAL DE PLANEACION	800,000	800,000	800,000	800,000	800,000	SI	COMPONENTES	ESTUDIO PARA LA GESTION DEL DESARROLLO Y MODERNIZACION DEL BLVD. AEROPUERTO REALIZADO	PERCENTAJE DE AVANCE EN EL DESARROLLO DEL ESTUDIO	COMPONENTES	% DE AVANCE EN EL DESARROLLO DEL ESTUDIO = AVANCE REAL EN EL DESARROLLO DEL ESTUDIO / AVANCE PROGRAMADO EN EL DESARROLLO DEL ESTUDIO * 100	NO DEFINIDAS	4000000	5	5	NO DEFINIDA	NO DEFINIDAS	Porcentual
P	100213	PROGRAMA MUEVETE POR LEÓN*	1. GOBIERNO	INSTITUTO MUNICIPAL DE PLANEACION	800,000	800,000	800,000	800,000	800,000	SI	ACTIVIDAD	ELABORACION DEL ESTUDIO PARA LA GESTION DEL DESARROLLO Y MODERNIZACION DEL BLVD. AEROPUERTO	PERCENTAJE DE AVANCE EN EL DESARROLLO DEL ESTUDIO	ACTIVIDAD	% DE AVANCE EN EL DESARROLLO DEL ESTUDIO = (Avance real en el desarrollo del estudio) / Avance Programado en el desarrollo del estudio	NO DEFINIDAS	4000000	5	5	NO DEFINIDA	NO DEFINIDAS	Porcentual
K	100213	PROGRAMA MUEVETE POR LEÓN*	1. GOBIERNO	DIRECCION GENERAL DE OBRA PUBLICA	-	-	-	-	-	SI	COMPONENTES	KILOMETROS DE CONECTIVIDAD EN LA ZONA PONIENTE CONSTRUIDOS	PERCENTAJE DE KILOMETROS DE CONECTIVIDAD EN LA ZONA PONIENTE CONSTRUIDOS	COMPONENTES	% DE AVANCE EN LA CONECTIVIDAD DE LA ZONA PONIENTE = (KILOMETROS CONSTRUIDOS / TOTAL DE KILOMETROS PROGRAMADOS) * 100	NO DEFINIDAS	0	0	0	NO DEFINIDA	NO DEFINIDAS	Porcentual
K	100213	PROGRAMA MUEVETE POR LEÓN*	1. GOBIERNO	DIRECCION GENERAL DE MOVILIDAD	-	1,172,524	765,722	703,082	703,082	SI	COMPONENTES	SISTEMA DE SEMAFOROS CENTRALIZADOS MODERNIZADO	PERCENTAJE DE AVANCE EN LA IMPLEMENTACION DEL SISTEMA DE SEMAFOROS	COMPONENTES	% DE AVANCE = (AVANCE ALCANZADO / AVANCE PROGRAMADO)*100	NO DEFINIDAS	3344409.73	0	0	NO DEFINIDA	NO DEFINIDAS	Número
E	100213	PROGRAMA MUEVETE POR LEÓN*	1. GOBIERNO	DIRECCION GENERAL DE TRANSITO	-	1,172,524	765,722	703,082	703,082	SI	ACTIVIDAD	DAR MANTENIMIENTO AL SISTEMA DE SEMAFOROS, A FIN DE MEJORAR LA OPERACION Y SINCRONIZACION.	NÚMERO MANTENIMIENTOS REALIZADOS A LA RED DE SEMAFOROS	ACTIVIDAD	% DE AVANCE EN EL MANTENIMIENTO A LA RED DE SEMAFOROS = (NUMERO DE MANTENIMIENTOS REALIZADOS/NUMERO DE MANTENIMIENTOS PROGRAMADOS)*100	NO DEFINIDAS	3344409.73	53	15	NO DEFINIDA	NO DEFINIDAS	Número
K	100214	PROGRAMA CONECTIVIDAD DIGITAL*	3. DESARROLLO ECONOMICO	DIRECCION GENERAL DE INNOVACION DIGITAL*	3,256,200	6,943,100	-	-	-	SI	FIN	CONTRIBUIR A MEJORAR LA CONECTIVIDAD Y ACCESIBILIDAD DEL MUNICIPIO MEDIANTE SOLUCIONES EFICACES Y EFICIENTES PARA LA MOVILIDAD SUSTENTABLE.	CONTRIBUIR A MEJORAR LA CONECTIVIDAD Y ACCESIBILIDAD DEL MUNICIPIO MEDIANTE SOLUCIONES EFICACES Y EFICIENTES PARA LA MOVILIDAD SUSTENTABLE.	FIN	INFRAESTRUCTURA URBANA. ORDENAMIENTO TERRITORIAL Y SERVICIOS PUBLICOS DE CALIDAD Y TRANSPARENTES. TANTO EN LA ZONA URBANA COMO EN LA ZONA RURAL.	NO DEFINIDAS	0	0	0	NO DEFINIDA	NO DEFINIDAS	Porcentual
K	100214	PROGRAMA CONECTIVIDAD DIGITAL*	3. DESARROLLO ECONOMICO	DIRECCION GENERAL DE INNOVACION DIGITAL*	3,256,200	6,943,100	-	-	-	SI	PROPOSITO	POBLACION EN ZONA RURAL Y PARTE DE LA ZONA URBANA ACCEDIE AL GRATUITAMENTE AL WIFI ESPECIALIZADO PARA LOS SERVICIOS PUBLICOS MUNICIPALES. ESTE ACCESO NOS BRINDA INFORMACION AL MUNICIPIO QUE PERMITE REALIZAR PROYECTOS FOCALIZADOS, MEJORA LA TOMA DE DECISIONES Y PERMITE EFICIENTIZAR LOS PROCESOS DEL MUNICIPIO	POBLACION EN ZONA RURAL Y PARTE DE LA ZONA URBANA ACCEDIE AL GRATUITAMENTE AL WIFI ESPECIALIZADO PARA LOS SERVICIOS PUBLICOS MUNICIPALES. ESTE ACCESO NOS BRINDA INFORMACION AL MUNICIPIO QUE PERMITE REALIZAR PROYECTOS FOCALIZADOS, MEJORA LA TOMA DE DECISIONES Y PERMITE EFICIENTIZAR LOS PROCESOS DEL MUNICIPIO	PROPOSITO	= (PAQL / PACE) X 100	NO DEFINIDAS	0	0	0	NO DEFINIDA	NO DEFINIDAS	Porcentual
K	100214	PROGRAMA CONECTIVIDAD DIGITAL*	3. DESARROLLO ECONOMICO	DIRECCION GENERAL DE INNOVACION DIGITAL*	-	3,686,900	-	-	-	SI	COMPONENTES	RED DORSAL DE SERVICIOS PUBLICOS MUNICIPALES CON 260 PUNTOS INSTALADA	PERCENTAJE DE AVANCE EN LA CONTRATACION DE LA RED DORSAL DE SERVICIOS PUBLICOS MUNICIPALES	COMPONENTES	= (NPDCI / NPCE) X 100	NO DEFINIDAS	3686900	0	57	NO DEFINIDA	NO DEFINIDAS	Porcentual
K	100214	PROGRAMA CONECTIVIDAD DIGITAL*	3. DESARROLLO ECONOMICO	DIRECCION GENERAL DE INNOVACION DIGITAL*	-	-	-	-	-	SI	ACTIVIDAD	CREACION DEL PROYECTO EJECUTIVO CON BASE EN LAS NECESIDADES TRANSVERSALES DE CONECTIVIDAD DE SERVICIOS PUBLICOS MUNICIPALES	PERCENTAJE DE AVANCE EN LA DEFINICION DE LA RED DORSAL DE SERVICIOS PUBLICOS MUNICIPALES	ACTIVIDAD	= (PAEPE / PAPE) X 100	NO DEFINIDAS	0	0	0	NO DEFINIDA	NO DEFINIDAS	Porcentual
K	100214	PROGRAMA CONECTIVIDAD DIGITAL*	3. DESARROLLO ECONOMICO	DIRECCION GENERAL DE INNOVACION DIGITAL*	-	-	-	-	-	SI	ACTIVIDAD	IDENTIFICACION DE SOLUCIONES Y CONTRATACION DE LAS MIRMAS	CUADRO COMPARATIVO Y VENTAJAS/DESVENTAJAS DE LOS PROYECTOS	ACTIVIDAD	= (CCAP / CCEAP) X 100	NO DEFINIDAS	0	0	0	NO DEFINIDA	NO DEFINIDAS	Porcentual
K	100214	PROGRAMA CONECTIVIDAD DIGITAL*	3. DESARROLLO ECONOMICO	DIRECCION GENERAL DE INNOVACION DIGITAL*	-	-	-	-	-	SI	ACTIVIDAD	MANTENIMIENTO DE LA OPERACION DE LA RED DORSAL	CONTRATOS DE PRESTACION DE SERVICIOS FIRMADOS	ACTIVIDAD	= (CPSP / CPSP) X 100	NO DEFINIDAS	0	0	0	NO DEFINIDA	NO DEFINIDAS	Número
E	100214	PROGRAMA CONECTIVIDAD DIGITAL*	3. DESARROLLO ECONOMICO	DIRECCION GENERAL DE INNOVACION DIGITAL*	-	3,686,900	-	-	-	SI	ACTIVIDAD	PAGO CON REFERENDO DE RECURSOS DE CONTRATO DE PRESTACION DE SERVICIOS DE CONSULTORIA PARA LA FABRICACION DE TECNOLOGIA DE 37 PUNTOS EN EL MUNICIPIO	NÚMERO DE PAGOS	ACTIVIDAD	= (NMSP / NMPO) X 100	NO DEFINIDAS	3686900	0	0	NO DEFINIDA	NO DEFINIDAS	Número
K	100214	PROGRAMA CONECTIVIDAD DIGITAL*	3. DESARROLLO ECONOMICO	DIRECCION GENERAL DE INNOVACION DIGITAL*	3,256,200	3,256,200	-	-	-	SI	COMPONENTES	PROYECTOS QUE PERMITAN LA REDUCCION DE LA BRECHA DIGITAL EN EL USO DEL INTERNET Y ACCESO A SERVICIOS PUBLICOS MUNICIPALES DESARROLLADOS	PERCENTAJE DE AVANCE DE LOS PROYECTOS DE EFICIENCIA Y OPTIMIZACION DE LOS SERVICIOS PUBLICOS MUNICIPALES	COMPONENTES	= (PAPEP / PAPEP) X 100	NO DEFINIDAS	6512400	1	0	NO DEFINIDA	NO DEFINIDAS	Porcentual
E	100214	PROGRAMA CONECTIVIDAD DIGITAL*	3. DESARROLLO ECONOMICO	DIRECCION GENERAL DE INNOVACION DIGITAL*	3,256,200	3,256,200	-	-	-	SI	ACTIVIDAD	IDENTIFICACION DE LAS NECESIDADES DE LAS ZONAS A APOYAR QUE NOS BRINDARA UN ALCANCE Y PROYECTO EJECUTIVO	PERCENTAJE DE AVANCE EN LA DEFINICION DE LOS PROYECTOS A REALIZAR PARA REDUCIR LA BRECHA DIGITAL Y MEJORAR EL ACCESO A LOS SERVICIOS PUBLICOS MUNICIPALES	ACTIVIDAD	= (PARPRBD / PAEPRBD) X 100	NO DEFINIDAS	6512400	0	0	NO DEFINIDA	NO DEFINIDAS	Porcentual
K	100214	PROGRAMA CONECTIVIDAD DIGITAL*	3. DESARROLLO ECONOMICO	DIRECCION GENERAL DE INNOVACION DIGITAL*	-	-	-	-	-	SI	ACTIVIDAD	IMPLEMENTACION DE LA SOLUCION PRESENTADA EN EL PROYECTO EJECUTIVO	PERCENTAJE DE AVANCE EN LA IMPLEMENTACION DE LOS PROYECTOS A REALIZAR PARA REDUCIR LA BRECHA DIGITAL Y MEJORAR EL ACCESO A LOS SERVICIOS PUBLICOS MUNICIPALES	ACTIVIDAD	= (PARPRBD / PAEPRBD) X 100	NO DEFINIDAS	0	0	0	NO DEFINIDA	NO DEFINIDAS	Porcentual

Municipio de Leon  
INDICADORES DE RESULTADOS  
DEL 1 DE ENERO AL 30 DE JUNIO

PROGRAMA O PROYECTO DE INVERSIÓN	N° Programático acorde al CONAC	Nombre del programa presupuestario	Nombre del programa presupuestario	Clasificación funcional del punto 1 que corresponde al programa presupuestario	Nombre de la dependencia o entidad que lo ejecuta	Presupuesto del programa presupuestario					MIR			Indicadores		Nivel de la MIR al que corresponde el indicador	Fórmula de cálculo	Descripción de variables de la fórmula	Meta del Indicador Programada	Meta del indicador Modificada	Meta del indicador alcanzada	Valor del numerador de la fórmula	Valor del denominador de la fórmula	Unidad de medida de las variables del indicador
						Aprobado	Modificado	Devengado	Ejercido	Pagado	Cuenta con MIR (SI/NO)	Nivel de la MIR del programa	Descripción del resumen narrativo (FIN, Situación, componentes y actividades)	Nombre del indicador										
1	2	3	4	5	6	7	8	9	10	11	12	13	14	15	16	17	18	19	20	21	22	23		
K	100214	PROGRAMA CONECTIVIDAD DIGITAL*	PROGRAMA CONECTIVIDAD DIGITAL*	3. DESARROLLO ECONÓMICO	DIRECCIÓN GENERAL DE INNOVACIÓN	-	-	-	-	-	SI	COMPONENTES	PRESTACIÓN Y ACCESO DE SERVICIOS PÚBLICOS MUNICIPALES EN 9 DIRECCIONES Y PARAMUNICIPALES. A PARTIR DE LA DIGITALIZACIÓN DE SUS PROCESOS MEJORADOS.	PORCENTAJE DE AVANCE DE LAS 9 INSTANCIAS A IMPLEMENTAR	COMPONENTE1 = (PARI / PAE) X 100	NO DEFINIDAS	18	0	0	NO DEFINIDA	NO DEFINIDA	Porcentual		
K	100214	PROGRAMA CONECTIVIDAD DIGITAL*	PROGRAMA CONECTIVIDAD DIGITAL*	3. DESARROLLO ECONÓMICO	DIRECCIÓN GENERAL DE INNOVACIÓN	-	-	-	-	-	SI	ACTIVIDAD	IDENTIFICACIÓN DE NECESIDADES DE LAS INSTANCIAS	DOCUMENTO EJECUTIVO DE ANÁLISIS Y CONSULTORÍA DE NECESIDADES DE LAS INSTANCIAS	ACTIVIDAD = (NDEG / NDEP) X 100	NO DEFINIDAS	0	0	0	NO DEFINIDA	NO DEFINIDAS	Porcentual		
K	100214	PROGRAMA CONECTIVIDAD DIGITAL*	PROGRAMA CONECTIVIDAD DIGITAL*	3. DESARROLLO ECONÓMICO	DIRECCIÓN GENERAL DE INNOVACIÓN	-	-	-	-	-	SI	ACTIVIDAD	RESTRUCTURACIÓN DEL PROCESO PARA SOLVENTAR LA NECESIDAD	PORCENTAJE DE PARAMETRIZACIÓN DE LA SOLUCIÓN	ACTIVIDAD = (PPRS / PEPS) X 100	NO DEFINIDAS	0	0	0	NO DEFINIDA	NO DEFINIDAS	Número		
K	100214	PROGRAMA CONECTIVIDAD DIGITAL*	PROGRAMA CONECTIVIDAD DIGITAL*	3. DESARROLLO ECONÓMICO	DIRECCIÓN GENERAL DE INNOVACIÓN	-	-	-	-	-	SI	ACTIVIDAD	IMPLEMENTACIÓN Y MANTENIMIENTO EN LA PLATAFORMA DE GESTIÓN CIUDAD	PORCENTAJE DE IMPLEMENTACIÓN DE LA SOLUCIÓN	ACTIVIDAD = (PRIS / PEIS) X 100	NO DEFINIDAS	0	0	0	NO DEFINIDA	NO DEFINIDAS	Porcentual		
K	100215	PROGRAMA LEÓN COMPACTO Y 1. GOBIERNO VERTICAL*	PROGRAMA LEÓN COMPACTO Y 1. GOBIERNO VERTICAL*	1. GOBIERNO	INSTITUTO MUNICIPAL DE PLANEACIÓN	55,290,082	19,701,955	2,930,748	2,930,748	2,930,748	SI	FIN	ESTUDIOS PARA EL IMPULSO Y APLICACIÓN DE POLÍTICAS PÚBLICAS DERIVADAS DEL SISTEMA MUNICIPAL DE PLANEACIÓN	ESTUDIOS PARA EL IMPULSO Y APLICACIÓN DE POLÍTICAS PÚBLICAS DERIVADAS DEL SISTEMA MUNICIPAL DE PLANEACIÓN REALIZADOS	FIN = (Número de estudios realizados / Número de estudios Programados) * 100	NO DEFINIDAS	0	0	0	NO DEFINIDA	NO DEFINIDAS	Porcentual		
K	100215	PROGRAMA LEÓN COMPACTO Y 1. GOBIERNO VERTICAL*	PROGRAMA LEÓN COMPACTO Y 1. GOBIERNO VERTICAL*	1. GOBIERNO	INSTITUTO MUNICIPAL DE PLANEACIÓN	55,290,082	19,701,955	2,930,748	2,930,748	2,930,748	SI	PROPOSITO	ESTUDIOS PARA EL IMPULSO Y APLICACIÓN DE POLÍTICAS PÚBLICAS DERIVADAS DEL SISTEMA MUNICIPAL DE PLANEACIÓN	ESTUDIOS PARA EL IMPULSO Y APLICACIÓN DE POLÍTICAS PÚBLICAS DERIVADAS DEL SISTEMA MUNICIPAL DE PLANEACIÓN REALIZADOS	PROPOSITO = (Número de estudios realizados / Número de estudios Programados) * 100	NO DEFINIDAS	0	0	0	NO DEFINIDA	NO DEFINIDAS	Porcentual		
K	100215	PROGRAMA LEÓN COMPACTO Y 1. GOBIERNO VERTICAL*	PROGRAMA LEÓN COMPACTO Y 1. GOBIERNO VERTICAL*	1. GOBIERNO	INSTITUTO MUNICIPAL DE PLANEACIÓN	1,750,000	1,750,000	1,750,000	1,750,000	1,750,000	SI	COMPONENTES	ESTUDIOS PARA EL IMPULSO Y APLICACIÓN DE POLÍTICAS PÚBLICAS DERIVADAS DEL SISTEMA MUNICIPAL DE PLANEACIÓN	PORCENTAJE DE ESTUDIOS PARA EL IMPULSO Y APLICACIÓN DE POLÍTICAS PÚBLICAS	COMPONENTE1 = (Número de estudios realizados / Número de estudios Programados) * 100	NO DEFINIDAS	8750000	15.44	15.44	NO DEFINIDA	NO DEFINIDAS	Porcentual		
P	100215	PROGRAMA LEÓN COMPACTO Y 1. GOBIERNO VERTICAL*	PROGRAMA LEÓN COMPACTO Y 1. GOBIERNO VERTICAL*	1. GOBIERNO	INSTITUTO MUNICIPAL DE PLANEACIÓN	1,000,000	1,000,000	1,000,000	1,000,000	1,000,000	SI	ACTIVIDAD	ACTUALIZACIÓN DEL PLAN MUNICIPAL DE PLANEACIÓN	PORCENTAJE DE AVANCE EN LA ACTUALIZACIÓN DEL PLAN MUNICIPAL DE PLANEACIÓN	ACTIVIDAD = (AVANCE realizado/AVANCE programado)*100	NO DEFINIDAS	5000000	30	30	NO DEFINIDA	NO DEFINIDAS	Porcentual		
P	100215	PROGRAMA LEÓN COMPACTO Y 1. GOBIERNO VERTICAL*	PROGRAMA LEÓN COMPACTO Y 1. GOBIERNO VERTICAL*	1. GOBIERNO	INSTITUTO MUNICIPAL DE PLANEACIÓN	750,000	750,000	750,000	750,000	750,000	SI	ACTIVIDAD	ACTUALIZACIÓN DEL PROGRAMA MUNICIPAL DE DESARROLLO URBANO Y DE ORDENAMIENTO ECOLÓGICO TERRITORIAL DEL MUNICIPIO DE LEÓN	% DE AVANCE EN LA ACTUALIZACIÓN DEL PROGRAMA MUNICIPAL DE DESARROLLO URBANO Y DE ORDENAMIENTO ECOLÓGICO TERRITORIAL DEL MUNICIPIO DE LEÓN	ACTIVIDAD = (AVANCE REAL DE LA ACTUALIZACIÓN/AVANCE programado de la ACTUALIZACIÓN)*100	NO DEFINIDAS	3750000	30	30	NO DEFINIDA	NO DEFINIDAS	Porcentual		
K	100215	PROGRAMA LEÓN COMPACTO Y 1. GOBIERNO VERTICAL*	PROGRAMA LEÓN COMPACTO Y 1. GOBIERNO VERTICAL*	1. GOBIERNO	INSTITUTO MUNICIPAL DE PLANEACIÓN	-	-	-	-	-	SI	ACTIVIDAD	ELABORACIÓN DEL DIAGNÓSTICO DE LA SITUACIÓN ACTUAL Y TENENCIA DE LOS CAMINOS DE LA ZONA SUR DEL MUNICIPIO.	PORCENTAJE DE AVANCE EN LA ELABORACIÓN DEL DIAGNÓSTICO DE LA SITUACIÓN ACTUAL Y TENENCIA DE LOS CAMINOS DE LA ZONA SUR DEL MUNICIPIO.	ACTIVIDAD = (X95X96)*100	NO DEFINIDAS	0	33	33	NO DEFINIDA	NO DEFINIDAS	Porcentual		
K	100215	PROGRAMA LEÓN COMPACTO Y 1. GOBIERNO VERTICAL*	PROGRAMA LEÓN COMPACTO Y 1. GOBIERNO VERTICAL*	1. GOBIERNO	INSTITUTO MUNICIPAL DE PLANEACIÓN	-	-	-	-	-	SI	ACTIVIDAD	ELABORACIÓN DE ESTUDIOS PARA LA DEFINICIÓN DE ACCIONES A FAVOR DE LA CONVIVENCIA Y SEGURIDAD CIUDADANA	PORCENTAJE DE AVANCE EN LA ELABORACIÓN DE ESTUDIOS PARA LA DEFINICIÓN DE ACCIONES A FAVOR DE LA CONVIVENCIA Y SEGURIDAD CIUDADANA	ACTIVIDAD = (X95X96)*100	NO DEFINIDAS	0	20	20	NO DEFINIDA	NO DEFINIDAS	Porcentual		
K	100215	PROGRAMA LEÓN COMPACTO Y 1. GOBIERNO VERTICAL*	PROGRAMA LEÓN COMPACTO Y 1. GOBIERNO VERTICAL*	1. GOBIERNO	INSTITUTO MUNICIPAL DE PLANEACIÓN	-	-	-	-	-	SI	ACTIVIDAD	ELABORACIÓN DE ESTUDIOS PARA EL SECTOR DE LAS JOVAS.	PORCENTAJE DE AVANCE EN LA ELABORACIÓN DEL PLAN PARCIAL DE UN SECTOR DE LAS JOVAS.	ACTIVIDAD = (X95X96)*100	NO DEFINIDAS	0	10	10	NO DEFINIDA	NO DEFINIDAS	Porcentual		
K	100215	PROGRAMA LEÓN COMPACTO Y 1. GOBIERNO VERTICAL*	PROGRAMA LEÓN COMPACTO Y 1. GOBIERNO VERTICAL*	1. GOBIERNO	INSTITUTO MUNICIPAL DE PLANEACIÓN	-	-	-	-	-	SI	ACTIVIDAD	ELABORACIÓN DE PROYECTOS CONCEPTUALES ESTRATÉGICOS COMPLEMENTARIOS EN EL BARRIO DE SAN MIGUEL SUR.	PORCENTAJE DE AVANCE EN LA ELABORACIÓN DE PROYECTOS CONCEPTUALES ESTRATÉGICOS COMPLEMENTARIOS EN EL BARRIO DE SAN MIGUEL SUR.	ACTIVIDAD = (X95X96)*100	NO DEFINIDAS	0	35	35	NO DEFINIDA	NO DEFINIDAS	Porcentual		
K	100215	PROGRAMA LEÓN COMPACTO Y 1. GOBIERNO VERTICAL*	PROGRAMA LEÓN COMPACTO Y 1. GOBIERNO VERTICAL*	1. GOBIERNO	INSTITUTO MUNICIPAL DE PLANEACIÓN	-	-	-	-	-	SI	ACTIVIDAD	ELABORACIÓN DEL ESTUDIO PARA EL MANEJO INTEGRAL DEL DÉFICIT DE INFRAESTRUCTURA VERDE URBANA PARA LA CIUDAD DE LEÓN, GTO. PRIMERA ETAPA.	PORCENTAJE DE AVANCE EN LA ELABORACIÓN DEL ESTUDIO PARA EL MANEJO INTEGRAL DEL DÉFICIT DE INFRAESTRUCTURA VERDE URBANA PARA LA CIUDAD DE LEÓN, GTO. PRIMERA ETAPA.	ACTIVIDAD = (X95X96)*100	NO DEFINIDAS	0	35	35	NO DEFINIDA	NO DEFINIDAS	Porcentual		
K	100215	PROGRAMA LEÓN COMPACTO Y 1. GOBIERNO VERTICAL*	PROGRAMA LEÓN COMPACTO Y 1. GOBIERNO VERTICAL*	1. GOBIERNO	INSTITUTO MUNICIPAL DE PLANEACIÓN	-	-	-	-	-	SI	ACTIVIDAD	ELABORACIÓN DE MAPAS DE VULNERABILIDAD POR ISLAS DE CALOR PARA CONOCER Y MITIGAR LOS EFECTOS DEL CAMBIO CLIMÁTICO EN LA ZONA URBANA DE LA CIUDAD DE LEÓN, GTO.	PORCENTAJE DE AVANCE EN LA ELABORACIÓN DE MAPAS DE VULNERABILIDAD POR ISLAS DE CALOR PARA CONOCER Y MITIGAR LOS EFECTOS DEL CAMBIO CLIMÁTICO EN LA ZONA URBANA DE LA CIUDAD DE LEÓN, GTO.	ACTIVIDAD = (X95X96)*100	NO DEFINIDAS	0	85	85	NO DEFINIDA	NO DEFINIDAS	Porcentual		
K	100215	PROGRAMA LEÓN COMPACTO Y 1. GOBIERNO VERTICAL*	PROGRAMA LEÓN COMPACTO Y 1. GOBIERNO VERTICAL*	1. GOBIERNO	INSTITUTO MUNICIPAL DE PLANEACIÓN	-	-	-	-	-	SI	ACTIVIDAD	ELABORACIÓN DEL ESTUDIO PARA DEFINIR LOS CRITERIOS DE DISEÑO URBANO QUE DEBERÁN ESTABLECERSE PARA LA SEGURIDAD DE LOS FRACCIONAMIENTOS ASENTAMIENTOS HUMANOS REGULARIZADOS	PORCENTAJE DE AVANCE EN LA ELABORACIÓN DEL ESTUDIO PARA DEFINIR LOS CRITERIOS DE DISEÑO URBANO QUE DEBERÁN ESTABLECERSE PARA LA SEGURIDAD DE LOS FRACCIONAMIENTOS HABITACIONALES.	ACTIVIDAD = (X95X96)*100	NO DEFINIDAS	0	0	0	NO DEFINIDA	NO DEFINIDAS	Porcentual		
K	100215	PROGRAMA LEÓN COMPACTO Y 1. GOBIERNO VERTICAL*	PROGRAMA LEÓN COMPACTO Y 1. GOBIERNO VERTICAL*	1. GOBIERNO	INSTITUTO MUNICIPAL DE VIVIENDA	-	-	-	-	-	SI	COMPONENTES	ASENTAMIENTOS HUMANOS REGULARIZADOS POR PARTE DEL ENTAMBIENTO	COMPONENTE1 = (ASENTAMIENTO REGULARIZADOS / ASENTAMIENTOS PROGRAMADOS)	NO DEFINIDAS	0	60	20	NO DEFINIDA	NO DEFINIDAS	Porcentual			
K	100215	PROGRAMA LEÓN COMPACTO Y 1. GOBIERNO VERTICAL*	PROGRAMA LEÓN COMPACTO Y 1. GOBIERNO VERTICAL*	1. GOBIERNO	INSTITUTO MUNICIPAL DE VIVIENDA	-	-	-	-	-	SI	ACTIVIDAD	APROBACIÓN DE REGULARIZACIONES POR PARTE DEL ENTAMBIENTO	PROCENTAJE DE AVANCE EN LA AUTORIZACIÓN DEL ASENTAMIENTOS HUMANOS	ACTIVIDAD = (AUTORIZACIONES REALIZADAS / AUTORIZACIONES PROGRAMADAS)*100	NO DEFINIDAS	0	60	0	NO DEFINIDA	NO DEFINIDAS	Porcentual		
K	100215	PROGRAMA LEÓN COMPACTO Y 1. GOBIERNO VERTICAL*	PROGRAMA LEÓN COMPACTO Y 1. GOBIERNO VERTICAL*	1. GOBIERNO	INSTITUTO MUNICIPAL DE VIVIENDA	33,540,082	17,351,955	1,180,748	1,180,748	1,180,748	SI	COMPONENTES	OBRAS DE AGUA POTABLE Y ALCANTARILLADO EN ASENTAMIENTOS EJECUTADAS	PORCENTAJE DE AVANCE EN REALIZACIÓN DE OBRAS DE AGUA POTABLE Y ALCANTARILLADO	COMPONENTE1 = (OBRAS REALIZADAS / OBRAS PROGRAMADAS) * 100	NO DEFINIDAS	5504280.23	75	75	NO DEFINIDA	NO DEFINIDAS	Porcentual		
K	100215	PROGRAMA LEÓN COMPACTO Y 1. GOBIERNO VERTICAL*	PROGRAMA LEÓN COMPACTO Y 1. GOBIERNO VERTICAL*	1. GOBIERNO	INSTITUTO MUNICIPAL DE VIVIENDA	25,540,082	12,686,426	-	-	-	SI	ACTIVIDAD	OBRAS DE AGUA POTABLE Y ALCANTARILLADO EN ASENTAMIENTOS EJECUTADAS	OBRAS DE AGUA POTABLE Y ALCANTARILLADO EN ASENTAMIENTOS EJECUTADAS	ACTIVIDAD = (OBRAS REALIZADAS / OBRAS PROGRAMADAS) * 100	NO DEFINIDAS	38226508.07	75	75	NO DEFINIDA	NO DEFINIDAS	Porcentual		
K	100215	PROGRAMA LEÓN COMPACTO Y 1. GOBIERNO VERTICAL*	PROGRAMA LEÓN COMPACTO Y 1. GOBIERNO VERTICAL*	1. GOBIERNO	INSTITUTO MUNICIPAL DE VIVIENDA	8,000,000	3,868,728	791,133	791,133	791,133	SI	ACTIVIDAD	REALIZACIÓN DE CONVENIOS DE OBRA DE AGUA POTABLE Y ALCANTARILLADO	PORCENTAJE DE AVANCE EN REALIZACIÓN DE CONVENIOS DE OBRA DE AGUA POTABLE Y ALCANTARILLADO	ACTIVIDAD = (CONVENIOS REALIZADOS / CONVENIOS PROGRAMADOS) * 100	NO DEFINIDAS	14242127.43	75	0	NO DEFINIDA	NO DEFINIDAS	Porcentual		
K	100215	PROGRAMA LEÓN COMPACTO Y 1. GOBIERNO VERTICAL*	PROGRAMA LEÓN COMPACTO Y 1. GOBIERNO VERTICAL*	1. GOBIERNO	INSTITUTO MUNICIPAL DE VIVIENDA	-	1,396,801	389,615	389,615	389,615	SI	ACTIVIDAD	GESTIÓN DE PAGOS DE REFRENDO DE EJERCICIOS ANTERIORES	PORCENTAJE DE AVANCE SOBRE LA GESTIÓN DE PAGOS DE REFRENDO DE EJERCICIOS ANTERIORES	ACTIVIDAD = (Porcentaje de AVANCE programado/ Porcentaje de AVANCE LOGRADO)*100	NO DEFINIDAS	2566644.73	0	0	NO DEFINIDA	NO DEFINIDAS	Porcentual		
K	100215	PROGRAMA LEÓN COMPACTO Y 1. GOBIERNO VERTICAL*	PROGRAMA LEÓN COMPACTO Y 1. GOBIERNO VERTICAL*	1. GOBIERNO	INSTITUTO MUNICIPAL DE VIVIENDA	20,000,000	-	-	-	-	SI	COMPONENTES	OBRAS DE ELECTRIFICACIÓN EN ASENTAMIENTOS REALIZADOS	PORCENTAJE DE AVANCE EN REALIZACIÓN DE OBRAS DE ELECTRIFICACIÓN	COMPONENTE1 = (OBRAS REALIZADAS / OBRAS PROGRAMADAS) * 100	NO DEFINIDAS	20000000	75	100	NO DEFINIDA	NO DEFINIDAS	Porcentual		
K	100215	PROGRAMA LEÓN COMPACTO Y 1. GOBIERNO VERTICAL*	PROGRAMA LEÓN COMPACTO Y 1. GOBIERNO VERTICAL*	1. GOBIERNO	INSTITUTO MUNICIPAL DE VIVIENDA	20,000,000	-	-	-	-	SI	ACTIVIDAD	REALIZACIÓN DE CONVENIOS DE ELECTRIFICACIÓN	PORCENTAJE DE AVANCE EN REALIZACIÓN DE CONVENIOS DE ELECTRIFICACIÓN	ACTIVIDAD = (CONVENIOS REALIZADOS / CONVENIOS PROGRAMADOS) * 100	NO DEFINIDAS	20000000	75	0	NO DEFINIDA	NO DEFINIDAS	Porcentual		
K	100216	PROGRAMA VIVIENDA PARA TODOS*	PROGRAMA VIVIENDA PARA TODOS*	2. DESARROLLO SOCIAL	INSTITUTO MUNICIPAL DE VIVIENDA	91,225,284	114,518,448	12,261,475	12,261,475	12,261,475	SI	FIN	HECTÁREAS DE RESERVAS TERRITORIALES INTRAURBANAS PARA EL DESARROLLO DE VIVIENDA SOCIAL ADQUIRIDAS	HECTÁREAS DE RESERVAS TERRITORIALES INTRAURBANAS FIN PARA EL DESARROLLO DE VIVIENDA SOCIAL ADQUIRIDAS	FIN = (HECTÁREAS ADQUIRIDAS / HECTÁREAS PROGRAMADAS) * 100	NO DEFINIDAS	0	0	0	NO DEFINIDA	NO DEFINIDAS	Porcentual		
K	100216	PROGRAMA VIVIENDA PARA TODOS*	PROGRAMA VIVIENDA PARA TODOS*	2. DESARROLLO SOCIAL	INSTITUTO MUNICIPAL DE VIVIENDA	91,225,284	114,518,448	12,261,475	12,261,475	12,261,475	SI	PROPOSITO	HECTÁREAS DE RESERVAS TERRITORIALES INTRAURBANAS PARA EL DESARROLLO DE VIVIENDA SOCIAL ADQUIRIDAS	HECTÁREAS DE RESERVAS TERRITORIALES INTRAURBANAS PROPOSITO PARA EL DESARROLLO DE VIVIENDA SOCIAL ADQUIRIDAS	PROPOSITO = (HECTÁREAS ADQUIRIDAS / HECTÁREAS PROGRAMADAS) * 100	NO DEFINIDAS	0	0	0	NO DEFINIDA	NO DEFINIDAS	Porcentual		
K	100216	PROGRAMA VIVIENDA PARA TODOS*	PROGRAMA VIVIENDA PARA TODOS*	2. DESARROLLO SOCIAL	INSTITUTO MUNICIPAL DE VIVIENDA	-	-	-	-	-	SI	COMPONENTES	HECTÁREAS DE RESERVAS TERRITORIALES INTRAURBANAS PARA EL DESARROLLO DE VIVIENDA SOCIAL ADQUIRIDAS	HECTÁREAS DE RESERVAS TERRITORIALES INTRAURBANAS COMPONENTE1 = (HECTÁREAS ADQUIRIDAS / HECTÁREAS PROGRAMADAS) * 100	NO DEFINIDAS	0	0	100	NO DEFINIDA	NO DEFINIDAS	Porcentual			
K	100216	PROGRAMA VIVIENDA PARA TODOS*	PROGRAMA VIVIENDA PARA TODOS*	2. DESARROLLO SOCIAL	INSTITUTO MUNICIPAL DE VIVIENDA	-	-	-	-	-	SI	ACTIVIDAD	ELABORACIÓN DE DIAGNÓSTICO PARA LA RESERVA TERRITORIAL	DIAGNÓSTICO REALIZADO / DIAGNÓSTICO PROGRAMADO	ACTIVIDAD = (DIAGNÓSTICO REALIZADO / DIAGNÓSTICO PROGRAMADO) * 100	NO DEFINIDAS	0	0	0	NO DEFINIDA	NO DEFINIDAS	Porcentual		
K	100216	PROGRAMA VIVIENDA PARA TODOS*	PROGRAMA VIVIENDA PARA TODOS*	2. DESARROLLO SOCIAL	INSTITUTO MUNICIPAL DE VIVIENDA	-	-	-	-	-	SI	COMPONENTES	VIVIENDAS CONSTRUIDAS	COMPONENTE1 = (VIVIENDAS CONSTRUIDAS / VIVIENDAS PROGRAMADAS) * 100	NO DEFINIDAS	0	0	42.5	NO DEFINIDA	NO DEFINIDAS	Porcentual			
K	100216	PROGRAMA VIVIENDA PARA TODOS*	PROGRAMA VIVIENDA PARA TODOS*	2. DESARROLLO SOCIAL	INSTITUTO MUNICIPAL DE VIVIENDA	-	-	-	-	-	SI	ACTIVIDAD	CONSTRUCCIÓN Y AUTOPRODUCCIÓN DE VIVIENDAS UNIDADES BÁSICAS DE VIVIENDA DEPARTAMENTOS DE VIVIENDA VERTICAL	COMPONENTE1 = (VIVIENDAS CONSTRUIDAS / VIVIENDAS PROGRAMADAS) * 100	NO DEFINIDAS	0	0	0	NO DEFINIDA	NO DEFINIDAS	Porcentual			
K	100216	PROGRAMA VIVIENDA PARA TODOS*	PROGRAMA VIVIENDA PARA TODOS*	2. DESARROLLO SOCIAL	DIRECCIÓN DE PROGRAMAS ESTRATÉGICOS	86,000,000	109,223,468	12,261,475	12,261,475	12,261,475	SI	COMPONENTES	ACCIONES DE MEJORAMIENTO DE VIVIENDAS EN ZONA URBANA REALIZADAS	ACCIONES DE MEJORAMIENTO DE VIVIENDAS EN ZONA URBANA REALIZADAS	COMPONENTE1 = (AMVR / I (AMVP) * 100	NO DEFINIDAS	232007894.3	20	51	NO DEFINIDA	NO DEFINIDAS	Porcentual		
K	100216	PROGRAMA VIVIENDA PARA TODOS*	PROGRAMA VIVIENDA PARA TODOS*	2. DESARROLLO SOCIAL	DIRECCIÓN DE PROGRAMAS ESTRATÉGICOS	80,000,000	80,000,000	-	-	-	SI	ACTIVIDAD	MEDICIÓN DE AVANCE FÍSICO DE TECHOS, MUROS, CUARTOS Y CALENTADORES	MEDICIÓN DE AVANCE FÍSICO DE TECHOS, MUROS, CUARTOS Y CALENTADORES	ACTIVIDAD = (OR / I (OP)*100	NO DEFINIDAS	160000000	20	57	NO DEFINIDA	NO DEFINIDAS	Porcentual		
K	100216	PROGRAMA VIVIENDA PARA TODOS*	PROGRAMA VIVIENDA PARA TODOS*	2. DESARROLLO SOCIAL	DIRECCIÓN DE PROGRAMAS ESTRATÉGICOS	-	22,776,202	11,270,197	11,270,197	11,270,197	SI	ACTIVIDAD	MEDICIÓN DE AVANCE FÍSICO DE CALENTADORES SOLARES (REC. MUNICIPAL)	MEDICIÓN DE AVANCE FÍSICO DE CALENTADORES SOLARES (REC. MUNICIPAL)	ACTIVIDAD = (GSP / I (CSR) * 100	NO DEFINIDAS	56586794.59	10	0	NO DEFINIDA	NO DEFINIDAS	Porcentual		
E	100216	PROGRAMA VIVIENDA PARA TODOS*	PROGRAMA VIVIENDA PARA TODOS*	2. DESARROLLO SOCIAL	DIRECCIÓN DE PROGRAMAS ESTRATÉGICOS	2,000,000	4,000,000	991,278	991,278	991,278	SI	ACTIVIDAD	MEDICIÓN DE AVANCE FÍSICO DE PINTA DE FACHADAS, LÁMINAS Y KITS DE MATERIAL DE CONSTRUCCIÓN	MEDICIÓN DE AVANCE FÍSICO DE PINTA DE FACHADAS, LÁMINAS Y KITS DE MATERIAL DE CONSTRUCCIÓN	ACTIVIDAD = (RPG / I (RP) * 100	NO DEFINIDAS	8973834	20	36	NO DEFINIDA	NO DEFINIDAS	Porcentual		
K	100216	PROGRAMA VIVIENDA PARA TODOS*	PROGRAMA VIVIENDA PARA TODOS*	2. DESARROLLO SOCIAL	INSTITUTO MUNICIPAL DE VIVIENDA	4,000,000	-	-	-	-	SI	ACTIVIDAD	PROGRAMA VIVIENDA PARA TODOS*	PROGRAMA VIVIENDA PARA TODOS*	ACTIVIDAD = (Nº DE ACCIONES PROGRAMADAS PARA EL MEJORAMIENTO DE VIVIENDAS EN COMUNIDADES RURALES) / (Número de acciones programadas para el mejoramiento de viviendas en comunidades rurales) * 100	NO DEFINIDAS	0	0	0	NO DEFINIDA	NO DEFINIDAS	Porcentual		
K	100216	PROGRAMA VIVIENDA PARA TODOS*	PROGRAMA VIVIENDA PARA TODOS*	2. DESARROLLO SOCIAL	DIRECCIÓN GENERAL DE OBRA PÚBLICA	-	58,314	-	-	-	SI	ACTIVIDAD	CALENTADORES SOLARES Y CUARTO (RECURSO MUNICIPAL) 2018	PORCENTAJE MEDICIÓN DE AVANCE FÍSICO DE CALENTADORES SOLARES Y CUARTO (RECURSO MUNICIPAL) 2018	ACTIVIDAD = (RPG / I (RP) * 100	NO DEFINIDAS	583148	20	99	NO DEFINIDA	NO DEFINIDAS	Porcentual		
K	100216	PROGRAMA VIVIENDA PARA TODOS*	PROGRAMA VIVIENDA PARA TODOS*	2. DESARROLLO SOCIAL	DIRECCIÓN GENERAL DE OBRA PÚBLICA	-	1,854,000	-	-	-	SI	ACTIVIDAD	MEDICIÓN DE AVANCE FINANCIERO DE CUARTOS (REC. ESTATAL) 2016	PORCENTAJE MEDICIÓN DE AVANCE FINANCIERO DE CUARTOS (REC. ESTATAL) 2016	ACTIVIDAD = (AFR / I (AFP) * 100	NO DEFINIDAS	1853996.76	0	0	NO DEFINIDA	NO DEFINIDAS	Porcentual		
K	100216	PROGRAMA VIVIENDA PARA TODOS*	PROGRAMA VIVIENDA PARA TODOS*	2. DESARROLLO SOCIAL	INSTITUTO MUNICIPAL DE VIVIENDA	-	534,562	-	-	-	SI	ACTIVIDAD	GESTIÓN DE PAGOS DE REFRENDO DE EJERCICIOS ANTERIORES	PORCENTAJE DE AVANCE DE LA GESTIÓN DE PAGOS DE REFRENDO DE EJERCICIOS ANTERIORES	ACTIVIDAD = (Porcentaje de AVANCE programado/ Porcentaje de AVANCE LOGRADO)*100	NO DEFINIDAS	534651.5	0	0	NO DEFINIDA	NO DEFINIDAS	Porcentual		
K	100216	PROGRAMA VIVIENDA PARA TODOS*	PROGRAMA VIVIENDA PARA TODOS*	2. DESARROLLO SOCIAL	DIRECCIÓN GENERAL DE DESARROLLO RURAL	5,225,284	5,294,960	-	-	-	SI	COMPONENTES	ACCIONES DE MEJORAMIENTO DE											

Municipio de León  
INDICADORES DE RESULTADOS  
DEL 1 DE ENERO AL 30 DE JUNIO

PROGRAMA O PROYECTO DE INVERSIÓN		Presupuesto del programa presupuestario								Indicadores												
Nº Programa según el CONAC	Proyecto presupuestario	Nombre del programa presupuestario	Clasificación funcional del proyecto que corresponde al programa presupuestario	Nombre de la dependencia o entidad que lo ejecuta	Presupuesto del programa presupuestario				MIR	Nivel de la MIR del programa	Descripción del resumen narrativo (FIN, Propósito, componentes y actividades)	Nombre del indicador	Nivel de la MIR al que corresponde el Indicador	Fórmula de cálculo	Descripción de variables de la fórmula	Meta del Indicador Programada	Meta del Indicador Modificada	Meta del Indicador alcanzada	Valor del numerator de la fórmula	Valor del denominator de la fórmula	Unidad de medida de los variables del indicador	
					Aprobado	Modificado	Devergado	Ejercido														Pagado
K	100217	PROGRAMA TODOS A LA ESCUELA	2. DESARROLLO SOCIAL	DIRECCION GENERAL DE DESARROLLO RURAL	23,017,510	27,424,628	4,137,879	4,137,879	4,137,879	SI	FIN	LA CIUDADANÍA GOZA DE MEJORES CONDICIONES PARA EL APRENDIZAJE Y OFERTA EDUCATIVA	16	LA CIUDADANÍA GOZA DE MEJORES CONDICIONES PARA EL APRENDIZAJE Y OFERTA EDUCATIVA	Personas mayores de 15 años certificadas/Personas mayores de 15 años por certificar*100	NO DEFINIDAS	0	0	0	NO DEFINIDA	NO DEFINIDA	Número
K	100217	PROGRAMA TODOS A LA ESCUELA	2. DESARROLLO SOCIAL	DIRECCION GENERAL DE DESARROLLO RURAL	23,017,510	27,424,628	4,137,879	4,137,879	4,137,879	SI	PROPOSITO	LA CIUDADANÍA GOZA DE MEJORES CONDICIONES PARA EL APRENDIZAJE Y OFERTA EDUCATIVA	16	LA CIUDADANÍA GOZA DE MEJORES CONDICIONES PARA EL APRENDIZAJE Y OFERTA EDUCATIVA	Porcentaje de personas que viven en condición de rezago educativo.	NO DEFINIDAS	0	0	0	NO DEFINIDA	NO DEFINIDA	Número
K	100217	PROGRAMA TODOS A LA ESCUELA	2. DESARROLLO SOCIAL	DIRECCION GENERAL DE DESARROLLO RURAL	-	84,803	80,354	80,354	80,354	SI	COMPONENTES	LA CIUDADANÍA GOZA DE MEJORES CONDICIONES PARA EL APRENDIZAJE Y OFERTA EDUCATIVA	16	LA CIUDADANÍA GOZA DE MEJORES CONDICIONES PARA EL APRENDIZAJE Y OFERTA EDUCATIVA	Personas mayores de 15 años certificadas/Personas mayores de 15 años por certificar*100	NO DEFINIDAS	3292683.94	0	0	NO DEFINIDA	NO DEFINIDA	Número
K	100217	PROGRAMA TODOS A LA ESCUELA	2. DESARROLLO SOCIAL	DIRECCION GENERAL DE OBRA PUBLICA RURAL	-	57	-	-	-	SI	ACTIVIDAD	PROGRAMA TODOS A LA ESCUELA	16	PROGRAMA TODOS A LA ESCUELA	NO DEFINIDA	NO DEFINIDAS	0	0	0	NO DEFINIDA	NO DEFINIDA	Porcentual
K	100217	PROGRAMA TODOS A LA ESCUELA	2. DESARROLLO SOCIAL	DIRECCION GENERAL DE OBRA PUBLICA RURAL	-	84,745	80,354	80,354	80,354	SI	ACTIVIDAD	PROGRAMA TODOS A LA ESCUELA	16	PROGRAMA TODOS A LA ESCUELA	NO DEFINIDA	NO DEFINIDAS	0	0	0	NO DEFINIDA	NO DEFINIDA	Porcentual
K	100217	PROGRAMA TODOS A LA ESCUELA	2. DESARROLLO SOCIAL	DIRECCION GENERAL DE EDUCACION	21,942,510	25,796,702	2,642,562	2,642,562	2,642,562	SI	COMPONENTES	OBRAS DE AMPLIACIÓN O MANTENIMIENTO DE ESPACIOS EDUCATIVOS DE NIVEL BÁSICO REALIZADAS.	16	OBRAS DE AMPLIACIÓN O MANTENIMIENTO DE ESPACIOS EDUCATIVOS DE NIVEL BÁSICO REALIZADAS.	Total de obras de ampliación o mantenimiento realizadas/Total de obras de ampliación o mantenimiento programadas*100	NO DEFINIDAS	5566898.13	0	0	NO DEFINIDA	NO DEFINIDA	Porcentual
K	100217	PROGRAMA TODOS A LA ESCUELA	2. DESARROLLO SOCIAL	DIRECCION GENERAL DE EDUCACION	-	18,673	-	-	-	SI	ACTIVIDAD	OBRAS DE AMPLIACIÓN O MANTENIMIENTO DE ESPACIOS EDUCATIVOS DE NIVEL BÁSICO REALIZADAS.	16	OBRAS DE AMPLIACIÓN O MANTENIMIENTO DE ESPACIOS EDUCATIVOS DE NIVEL BÁSICO REALIZADAS.	Total de obras de ampliación o mantenimiento realizadas/Total de obras de ampliación o mantenimiento programadas*100	NO DEFINIDAS	18673.46	0	0	NO DEFINIDA	NO DEFINIDA	Porcentual
K	100217	PROGRAMA TODOS A LA ESCUELA	2. DESARROLLO SOCIAL	DIRECCION GENERAL DE EDUCACION	21,942,510	21,942,510	-	-	-	SI	ACTIVIDAD	ELECCIÓN DE 10 OBRAS DE AMPLIACIÓN O MANTENIMIENTO DE ESPACIOS EDUCATIVOS DE NIVEL BÁSICO	16	ELECCIÓN DE 10 OBRAS DE AMPLIACIÓN O MANTENIMIENTO DE ESPACIOS EDUCATIVOS DE NIVEL BÁSICO	Porcentaje de obras de ampliación o mantenimiento realizadas/Total de obras de ampliación o mantenimiento programadas*100	NO DEFINIDAS	43885020.6	0	0	NO DEFINIDA	NO DEFINIDA	Porcentual
K	100217	PROGRAMA TODOS A LA ESCUELA	2. DESARROLLO SOCIAL	DIRECCION GENERAL DE EDUCACION	-	2,325,290	2,323,867	2,323,867	2,323,867	SI	ACTIVIDAD	PROGRAMA TODOS A LA ESCUELA	16	PROGRAMA TODOS A LA ESCUELA	NO DEFINIDA	NO DEFINIDAS	0	0	0	NO DEFINIDA	NO DEFINIDA	Porcentual
K	100217	PROGRAMA TODOS A LA ESCUELA	2. DESARROLLO SOCIAL	DIRECCION GENERAL DE EDUCACION	-	112,622	19,131	19,131	19,131	SI	ACTIVIDAD	PROGRAMA TODOS A LA ESCUELA	16	PROGRAMA TODOS A LA ESCUELA	NO DEFINIDA	NO DEFINIDAS	0	0	0	NO DEFINIDA	NO DEFINIDA	Porcentual
K	100217	PROGRAMA TODOS A LA ESCUELA	2. DESARROLLO SOCIAL	DIRECCION GENERAL DE EDUCACION	-	1,397,606	299,564	299,564	299,564	SI	ACTIVIDAD	GESTIÓN DE PAGO DE REFRENDO DE EJERCICIOS ANTERIORES	16	GESTIÓN DE PAGO DE REFRENDO DE EJERCICIOS ANTERIORES	Total de obras de ampliación o mantenimiento realizadas/Total de obras de ampliación o mantenimiento programadas*100	NO DEFINIDAS	2298298.65	0	0	NO DEFINIDA	NO DEFINIDA	Porcentual
K	100217	PROGRAMA TODOS A LA ESCUELA	2. DESARROLLO SOCIAL	DIRECCION GENERAL DE EDUCACION	-	276,628	276,628	276,628	276,628	SI	COMPONENTES	APOYOS PARA EL MANTENIMIENTO O EQUIPAMIENTO DE INSTITUCIONES EDUCATIVAS PÚBLICAS EN CONDICIONES DE MARGINACIÓN ENTREGADOS	16	APOYOS PARA EL MANTENIMIENTO O EQUIPAMIENTO DE INSTITUCIONES EDUCATIVAS PÚBLICAS EN CONDICIONES DE MARGINACIÓN ENTREGADOS	Total de apoyos a instituciones educativas otorgados/Total de apoyos a instituciones educativas programadas*100	NO DEFINIDAS	1106510.08	0	72.63	NO DEFINIDA	NO DEFINIDA	Porcentual
K	100217	PROGRAMA TODOS A LA ESCUELA	2. DESARROLLO SOCIAL	DIRECCION GENERAL DE EDUCACION	-	-	-	-	-	SI	ACTIVIDAD	OTORGAMIENTO DE APOYOS PARA EL MANTENIMIENTO O EQUIPAMIENTO DE INSTITUCIONES EDUCATIVAS PÚBLICAS EN CONDICIONES DE MARGINACIÓN	16	OTORGAMIENTO DE APOYOS PARA EL MANTENIMIENTO O EQUIPAMIENTO DE INSTITUCIONES EDUCATIVAS PÚBLICAS EN CONDICIONES DE MARGINACIÓN	Total de apoyos a instituciones educativas otorgados/Total de apoyos a instituciones educativas programadas*100	NO DEFINIDAS	0	0	72.63	NO DEFINIDA	NO DEFINIDA	Porcentual
E	100217	PROGRAMA TODOS A LA ESCUELA	2. DESARROLLO SOCIAL	DIRECCION GENERAL DE EDUCACION	-	276,628	276,628	276,628	276,628	SI	ACTIVIDAD	GESTIÓN DE PAGO DE REFRENDO DE EJERCICIOS ANTERIORES	16	GESTIÓN DE PAGO DE REFRENDO DE EJERCICIOS ANTERIORES	Total de apoyos a instituciones educativas otorgados/Total de apoyos a instituciones educativas programadas*100	NO DEFINIDAS	1106510.08	0	79	NO DEFINIDA	NO DEFINIDA	Porcentual
K	100217	PROGRAMA TODOS A LA ESCUELA	2. DESARROLLO SOCIAL	DIRECCION GENERAL DE EDUCACION	-	-	-	-	-	SI	COMPONENTES	PREPARATORIAS EN DIFERENTES MODALIDADES IMPLEMENTADAS	16	PREPARATORIAS EN DIFERENTES MODALIDADES IMPLEMENTADAS	Total de prepas implementadas/Total de prepas por implementar programadas*100	NO DEFINIDAS	0	0	16.67	NO DEFINIDA	NO DEFINIDA	Porcentual
K	100217	PROGRAMA TODOS A LA ESCUELA	2. DESARROLLO SOCIAL	DIRECCION GENERAL DE EDUCACION	-	-	-	-	-	SI	ACTIVIDAD	IMPLEMENTACIÓN DE NUEVOS ESPACIOS DE EDUCACIÓN MEDIA SUPERIOR EN DIFERENTES MODALIDADES	16	IMPLEMENTACIÓN DE NUEVOS ESPACIOS DE EDUCACIÓN MEDIA SUPERIOR EN DIFERENTES MODALIDADES	Total de prepas implementadas/Total de prepas por implementar programadas*100	NO DEFINIDAS	0	0	16.67	NO DEFINIDA	NO DEFINIDA	Porcentual
K	100217	PROGRAMA TODOS A LA ESCUELA	2. DESARROLLO SOCIAL	DIRECCION GENERAL DE EDUCACION	875,000	875,000	875,000	875,000	875,000	SI	COMPONENTES	PROGRAMA DE COMUNIDADES DE APRENDIZAJE PARA NIÑOS Y NIÑAS POR LA INCLUSIÓN Y LA CONVIVENCIA EN ARMONÍA Y QUE NO ASISTEN A LA ESCUELA Y QUE SE ENCUENTRAN EN SITUACIÓN DE REZAGO	16	PROGRAMA DE COMUNIDADES DE APRENDIZAJE PARA NIÑOS Y NIÑAS POR LA INCLUSIÓN Y LA CONVIVENCIA EN ARMONÍA Y QUE NO ASISTEN A LA ESCUELA Y QUE SE ENCUENTRAN EN SITUACIÓN DE REZAGO	Número de personas atendidas en el programa de Comunidades de Aprendizaje/Número de personas por atender en el Programa de Comunidades de Aprendizaje*100	NO DEFINIDAS	4375000	0	118.2	NO DEFINIDA	NO DEFINIDA	Porcentual
E	100217	PROGRAMA TODOS A LA ESCUELA	2. DESARROLLO SOCIAL	DIRECCION GENERAL DE EDUCACION	875,000	875,000	875,000	875,000	875,000	SI	ACTIVIDAD	ELABORACIÓN DEL CONVENIO QUE SE FIRMA CON INABEA PARA LA ATENCIÓN DE PERSONAS QUE NO ASISTEN A LA ESCUELA Y SE ENCUENTRAN EN SITUACIÓN DE REZAGO EDUCATIVO CON EL PROGRAMA DE COMUNIDADES DE APRENDIZAJE PARA NIÑOS Y NIÑAS POR LA INCLUSIÓN Y LA CONVIVENCIA EN ARMONÍA	16	ELABORACIÓN DEL CONVENIO QUE SE FIRMA CON INABEA PARA LA ATENCIÓN DE PERSONAS QUE NO ASISTEN A LA ESCUELA Y SE ENCUENTRAN EN SITUACIÓN DE REZAGO EDUCATIVO CON EL PROGRAMA DE COMUNIDADES DE APRENDIZAJE PARA NIÑOS Y NIÑAS POR LA INCLUSIÓN Y LA CONVIVENCIA EN ARMONÍA	Número de convenios firmados con INABEA para atender personas que no asisten a la escuela/Número de convenios por firmar para atender a personas que no asisten a la escuela*100	NO DEFINIDAS	4375000	0	100	NO DEFINIDA	NO DEFINIDA	Porcentual
K	100217	PROGRAMA TODOS A LA ESCUELA	2. DESARROLLO SOCIAL	DIRECCION GENERAL DE EDUCACION	-	191,696	63,336	63,336	63,336	SI	COMPONENTES	BIBLIOTECA PÚBLICA IGNACIO GARCÍA TELLEZ RENOVADA	16	BIBLIOTECA PÚBLICA IGNACIO GARCÍA TELLEZ RENOVADA	Biblioteca renovada/Biblioteca programada*100	NO DEFINIDAS	381704	0	0	NO DEFINIDA	NO DEFINIDA	Porcentual
K	100217	PROGRAMA TODOS A LA ESCUELA	2. DESARROLLO SOCIAL	DIRECCION GENERAL DE EDUCACION	-	-	-	-	-	SI	ACTIVIDAD	ELABORACIÓN DEL PROYECTO EJECUTIVO DE OBRA DE BIBLIOTECA IGNACIO GARCÍA TELLEZ	16	ELABORACIÓN DEL PROYECTO EJECUTIVO DE OBRA REALIZADO	Proyecto ejecutado de obra por realizar*100	NO DEFINIDAS	0	0	0	NO DEFINIDA	NO DEFINIDA	Porcentual
E	100217	PROGRAMA TODOS A LA ESCUELA	2. DESARROLLO SOCIAL	DIRECCION GENERAL DE EDUCACION	-	191,696	63,336	63,336	63,336	SI	ACTIVIDAD	GESTIÓN DE PAGO DE REFRENDO DE EJERCICIOS ANTERIORES	16	GESTIÓN DE PAGO DE REFRENDO DE EJERCICIOS ANTERIORES	Proyecto ejecutado de obra por realizar*100	NO DEFINIDAS	381704	0	0	NO DEFINIDA	NO DEFINIDA	Porcentual
K	100217	PROGRAMA TODOS A LA ESCUELA	2. DESARROLLO SOCIAL	DIRECCION GENERAL DE EDUCACION	200,000	200,000	200,000	200,000	200,000	SI	COMPONENTES	CRUZADA MUNICIPAL DE ALFABETIZACIÓN Y ATENCIÓN AL REZAGO EDUCATIVO IMPLEMENTADA	16	CRUZADA MUNICIPAL DE ALFABETIZACIÓN Y ATENCIÓN AL REZAGO EDUCATIVO IMPLEMENTADA	Número de personas alfabetizadas/Número de personas por alfabetizar*100	NO DEFINIDAS	1000000	72.22	20.09	NO DEFINIDA	NO DEFINIDA	Porcentual
E	100217	PROGRAMA TODOS A LA ESCUELA	2. DESARROLLO SOCIAL	DIRECCION GENERAL DE EDUCACION	200,000	200,000	200,000	200,000	200,000	SI	ACTIVIDAD	ELABORACIÓN DE UN CONVENIO CON INABEA PARA LA ALFABETIZACIÓN DE PERSONAS A TRAVÉS DE LA CRUZADA MUNICIPAL DE ALFABETIZACIÓN Y ATENCIÓN AL REZAGO EDUCATIVO	16	ELABORACIÓN DE UN CONVENIO CON INABEA PARA LA ALFABETIZACIÓN DE PERSONAS A TRAVÉS DE LA CRUZADA MUNICIPAL DE ALFABETIZACIÓN Y ATENCIÓN AL REZAGO EDUCATIVO	Número de convenios firmados con INABEA para atender personas que no asisten a la escuela/Número de convenios por firmar para atender a personas que no asisten a la escuela*100	NO DEFINIDAS	1000000	100	100	NO DEFINIDA	NO DEFINIDA	Porcentual
K	100218	PROGRAMA "IMPULSO A LA FORMACIÓN"	2. DESARROLLO SOCIAL	DIRECCION GENERAL DE EDUCACION	14,961,325	24,318,598	7,988,787	7,988,787	7,988,787	SI	FIN	LO NIÑOS Y JÓVENES EN CONDICIONES DE POBREZA Y VULNERABILIDAD TIENEN MÁS POSIBILIDADES DE ACCEDER A NIVELES DE EDUCACIÓN QUE CONTRIBUYAN A LA MEJORA DE SU CALIDAD DE VIDA	16	LO NIÑOS Y JÓVENES EN CONDICIONES DE POBREZA Y VULNERABILIDAD TIENEN MÁS POSIBILIDADES DE ACCEDER A NIVELES DE EDUCACIÓN QUE CONTRIBUYAN A LA MEJORA DE SU CALIDAD DE VIDA	Personas que reciben apoyos educativos/Personas que solicitan apoyos educativos	NO DEFINIDAS	0	0	0	NO DEFINIDA	NO DEFINIDA	Porcentual
K	100218	PROGRAMA "IMPULSO A LA FORMACIÓN"	2. DESARROLLO SOCIAL	DIRECCION GENERAL DE EDUCACION	14,961,325	24,318,598	7,988,787	7,988,787	7,988,787	SI	PROPOSITO	LO NIÑOS Y JÓVENES EN CONDICIONES DE POBREZA Y VULNERABILIDAD TIENEN MÁS POSIBILIDADES DE ACCEDER A NIVELES DE EDUCACIÓN QUE CONTRIBUYAN A LA MEJORA DE SU CALIDAD DE VIDA	16	LO NIÑOS Y JÓVENES EN CONDICIONES DE POBREZA Y VULNERABILIDAD TIENEN MÁS POSIBILIDADES DE ACCEDER A NIVELES DE EDUCACIÓN QUE CONTRIBUYAN A LA MEJORA DE SU CALIDAD DE VIDA	Personas que reciben apoyos educativos/Personas que solicitan apoyos educativos	NO DEFINIDAS	0	0	0	NO DEFINIDA	NO DEFINIDA	Porcentual
K	100218	PROGRAMA "IMPULSO A LA FORMACIÓN"	2. DESARROLLO SOCIAL	DIRECCION GENERAL DE EDUCACION	10,408,325	12,705,598	1,935,787	1,935,787	1,935,787	SI	COMPONENTES	APOYOS PARA LA EDUCACIÓN Y LA FORMACIÓN A PARTIR DE LA CONFORMACIÓN DE UN SISTEMA MUNICIPAL DE BECAS, OTORGADAS.	16	APOYOS PARA LA EDUCACIÓN Y LA FORMACIÓN A PARTIR DE LA CONFORMACIÓN DE UN SISTEMA MUNICIPAL DE BECAS, OTORGADAS.	Número de sistemas implementados/número de sistemas por implementar*100	NO DEFINIDAS	28921283.23	0	0	NO DEFINIDA	NO DEFINIDA	Porcentual
E	100218	PROGRAMA "IMPULSO A LA FORMACIÓN"	2. DESARROLLO SOCIAL	DIRECCION GENERAL DE EDUCACION	6,048,909	6,048,909	1,500,000	1,500,000	1,500,000	SI	ACTIVIDAD	OTORGAMIENTO DE BECAS A ESTUDIANTES DE NIVEL BÁSICO, MEDIA SUPERIOR Y SUPERIOR (DIRECCIÓN GENERAL DE OTORGAMIENTO DE APOYOS PARA LA MOVILIDAD DE LOS ESTUDIANTES (DIRECCIÓN GENERAL DE EDUCACIÓN)	16	OTORGAMIENTO DE BECAS A ESTUDIANTES DE NIVEL BÁSICO, MEDIA SUPERIOR Y SUPERIOR (DIRECCIÓN GENERAL DE EDUCACIÓN)	(BO/OP)*100	NO DEFINIDAS	1659718	0	0	NO DEFINIDA	NO DEFINIDA	Porcentual
E	100218	PROGRAMA "IMPULSO A LA FORMACIÓN"	2. DESARROLLO SOCIAL	DIRECCION GENERAL DE EDUCACION	175,000	175,000	-	-	-	SI	ACTIVIDAD	OTORGAMIENTO DE BECAS A ESTUDIANTES DE NIVEL BÁSICO, MEDIA SUPERIOR Y SUPERIOR (DIRECCIÓN GENERAL DE OTORGAMIENTO DE APOYOS PARA LA MOVILIDAD DE LOS ESTUDIANTES (DIRECCIÓN GENERAL DE EDUCACIÓN)	16	OTORGAMIENTO DE BECAS A ESTUDIANTES DE NIVEL BÁSICO, MEDIA SUPERIOR Y SUPERIOR (DIRECCIÓN GENERAL DE EDUCACIÓN)	(BO/OP)*100	NO DEFINIDAS	350000	0	0	NO DEFINIDA	NO DEFINIDA	Porcentual
E	100218	PROGRAMA "IMPULSO A LA FORMACIÓN"	2. DESARROLLO SOCIAL	DIRECCION GENERAL DE EDUCACION	500,000	500,000	-	-	-	SI	ACTIVIDAD	OTORGAMIENTO DE PAQUETES DE ÚTILES ESCOLARES A ESTUDIANTES DE NIVEL BÁSICO (DIRECCIÓN GENERAL DE OTORGAMIENTO DE BECAS TRANSPORTE A ESTUDIANTES DE NIVEL BÁSICO, MEDIA SUPERIOR Y SUPERIOR (DIRECCIÓN GENERAL DE EDUCACIÓN)	16	OTORGAMIENTO DE PAQUETES DE ÚTILES ESCOLARES A ESTUDIANTES DE NIVEL BÁSICO (DIRECCIÓN GENERAL DE OTORGAMIENTO DE BECAS TRANSPORTE A ESTUDIANTES DE NIVEL BÁSICO, MEDIA SUPERIOR Y SUPERIOR (DIRECCIÓN GENERAL DE EDUCACIÓN)	(PO/PP)*100	NO DEFINIDAS	1000000	0	0	NO DEFINIDA	NO DEFINIDA	Porcentual
E	100218	PROGRAMA "IMPULSO A LA FORMACIÓN"	2. DESARROLLO SOCIAL	DIRECCION GENERAL DE EDUCACION	1,256,000	1,256,000	-	-	-	SI	ACTIVIDAD	OTORGAMIENTO DE BECAS TRANSPORTE A ESTUDIANTES DE NIVEL BÁSICO, MEDIA SUPERIOR Y SUPERIOR (DIRECCIÓN GENERAL DE EDUCACIÓN)	16	OTORGAMIENTO DE BECAS TRANSPORTE A ESTUDIANTES DE NIVEL BÁSICO, MEDIA SUPERIOR Y SUPERIOR (DIRECCIÓN GENERAL DE EDUCACIÓN)	(BO/OP)*100	NO DEFINIDAS	2512000	0	0	NO DEFINIDA	NO DEFINIDA	Porcentual
K	100218	PROGRAMA "IMPULSO A LA FORMACIÓN"	2. DESARROLLO SOCIAL	INSTITUTO CULTURAL DE LEÓN	-	-	-	-	-	SI	ACTIVIDAD	OTORGAMIENTO DE 3 BECAS PARA JÓVENES PROCEDENTES DE LAS ORQUESTAS SINFÓNICAS COMUNITARIAS	16	OTORGAMIENTO DE 3 BECAS PARA JÓVENES PROCEDENTES DE LAS ORQUESTAS SINFÓNICAS COMUNITARIAS	(Número de becas otorgadas para los jóvenes de las Orquestas Sinfónicas Comunitarias)/Número de becas programadas para los jóvenes de las Orquestas Sinfónicas Comunitarias*100	NO DEFINIDAS	0	0	0	NO DEFINIDA	NO DEFINIDA	Porcentual
K	100218	PROGRAMA "IMPULSO A LA FORMACIÓN"	2. DESARROLLO SOCIAL	INSTITUTO CULTURAL DE LEÓN	-	-	-	-	-	SI	ACTIVIDAD	OTORGAMIENTO DE 217 BECAS Y PROGRAMAS IMPULSO PARA CREADORES	16	OTORGAMIENTO DE 217 BECAS Y PROGRAMAS IMPULSO PARA CREADORES	(Número de becas otorgadas para los creadores)/Número de becas programadas para los creadores*100	NO DEFINIDAS	0	0	0	NO DEFINIDA	NO DEFINIDA	Porcentual
E	100218	PROGRAMA "IMPULSO A LA FORMACIÓN"	2. DESARROLLO SOCIAL	DIRECCION GENERAL DE HOSPITALIDAD Y TURISMO	2,000,000	2,000,000	-	-	-	SI	ACTIVIDAD	OTORGAMIENTO DE APOYOS PARA ESTUDIOS DE LA MAESTRÍA EN GESTIÓN DEL TURISMO EN LA UNIVERSIDAD DE SHANGHAI.	16	OTORGAMIENTO DE APOYOS PARA ESTUDIOS DE LA MAESTRÍA EN GESTIÓN DEL TURISMO EN LA UNIVERSIDAD DE SHANGHAI.	(Becas Otorgadas)/Becas Otorgadas Meta	NO DEFINIDAS	4000000	0	30	NO DEFINIDA	NO DEFINIDA	Porcentual
K	100218	PROGRAMA "IMPULSO A LA FORMACIÓN"	2. DESARROLLO SOCIAL	INSTITUTO MUNICIPAL DE LA JUVENTUD	428,416	428,416	428,416	428,416	428,416	SI	ACTIVIDAD	PROGRAMACIÓN DE BECAS PARA VIAJES POR PARTE DE MOVILIDAD INTERNACIONAL ENTREGADAS A JÓVENES	16	PROGRAMACIÓN DE BECAS PARA VIAJES POR PARTE DE MOVILIDAD INTERNACIONAL ENTREGADAS A JÓVENES	(Número de becas de movilidad internacional otorgadas/número de becas de movilidad internacional programadas)*100	NO DEFINIDAS	2142080	0	100	NO DEFINIDA	NO DEFINIDA	Porcentual

Municipio de León  
INDICADORES DE RESULTADOS  
DEL 1 DE ENERO AL 30 DE JUNIO

PROGRAMA O PROYECTO DE INVERSIÓN		Presupuesto del programa presupuestario								MIR			Indicadores		Resultado								
N° Programático CONEC	Proyecto Presupuestario	Nombre del programa presupuestario	Clasificación funcional del proyecto que corresponde al programa presupuestario	Nombre de la dependencia o entidad que lo ejecuta	Presupuesto del programa presupuestario				Cuenta con MIR (SI/NO)	Nivel de la MIR del programa	Descripción del resumen narrativo (FIN, Propósitos, componentes y actividades)	Nombre del indicador	Nivel de la MIR al que corresponde el indicador	Fórmula de cálculo	Descripción de variables de la fórmula	Meta del Indicador Programada	Meta del Indicador Modificada	Meta del Indicador A alcanzadas	Valor del numerator de la fórmula	Valor del denominator de la fórmula	Unidad de medida de las variables del indicador		
					Aprobado	Modificado	Deverigado	Ejercido														Pagado	11
E	100218	PROGRAMA "IMPULSO A LA FORMACIÓN"	2. DESARROLLO SOCIAL	DIRECCION GENERAL DE EDUCACION	6.630.000	-	2.297.273	7.371	7.371	7.371	SI	ACTIVIDAD	CELEBRACION DE PAGOS DE PREFINANCIAMIENTO DE EJERCICIOS ANTERIORES	PORCENTAJE DE BECAS OTORGADAS	ACTIVIDAD	(6086PO)*100	NO DEFINIDAS	2319385.23	0	0	NO DEFINIDA	NO DEFINIDA	Porcentual
K	100218	PROGRAMA "IMPULSO A LA FORMACIÓN"	2. DESARROLLO SOCIAL	DIRECCION GENERAL DE EDUCACION	-	5.000.000	1.500.000	1.500.000	1.500.000	SI	COMPONENTES	PROGRAMA INTEGRAL DE EDUCACION Y CAPACITACION EN EL NIVEL DE EDUCACION CON EL CENTRO DE INVESTIGACION Y PROMOCION EDUCATIVA Y CULTURAL A.C. (CIPEC). IMPLEMENTADO CONSTRUCCION PREESCOLAR, PRIMARIA, SECUNDARIA Y PREPARATORIA	PORCENTAJE DE AVANCE EN LA IMPLEMENTACION DEL PROGRAMA	COMPONENTES	(8FAPAT)P19*100	NO DEFINIDAS	9500000	0	0	NO DEFINIDA	NO DEFINIDA	Porcentual	
K	100218	PROGRAMA "IMPULSO A LA FORMACIÓN"	2. DESARROLLO SOCIAL	DIRECCION GENERAL DE EDUCACION	-	-	-	-	-	SI	ACTIVIDAD	OTORGAMIENTO DE APOYO PARA LA OPERACION DE LOS TRES CENTROS DE ATENCION Y FORMACION PARA NIÑOS Y NIÑAS DE LOS PUEBLOS EN VILLAS DE SAN JUAN, LAS JOYAS Y LOS CASTILLOS	PORCENTAJE DE AVANCE DE LA CONSTRUCCION	ACTIVIDAD	(A2APO)*100	NO DEFINIDAS	0	0	0	NO DEFINIDA	NO DEFINIDA	Porcentual	
E	100218	PROGRAMA "IMPULSO A LA FORMACIÓN"	2. DESARROLLO SOCIAL	DIRECCION GENERAL DE EDUCACION	-	3.500.000	-	-	-	SI	ACTIVIDAD	OTORGAMIENTO DE APOYO PARA LA OPERACION DE LOS TRES CENTROS DE ATENCION Y FORMACION PARA NIÑOS Y NIÑAS DE LOS PUEBLOS EN VILLAS DE SAN JUAN, LAS JOYAS Y LOS CASTILLOS	PORCENTAJE APOYOS OTORGADOS	ACTIVIDAD	(P40APPE)*100	NO DEFINIDAS	3500000	0	0	NO DEFINIDA	NO DEFINIDA	Porcentual	
K	100218	PROGRAMA "IMPULSO A LA FORMACIÓN"	2. DESARROLLO SOCIAL	DIRECCION GENERAL DE EDUCACION	-	-	-	-	-	SI	ACTIVIDAD	IMPARTICION DE CURSOS DE CAPACITACION PARA NIÑOS	PORCENTAJE DE CURSOS DE CAPACITACION IMPARTIDOS	ACTIVIDAD	(C0CITPC19)*100	NO DEFINIDAS	0	0	0	NO DEFINIDA	NO DEFINIDA	Porcentual	
E	100218	PROGRAMA "IMPULSO A LA FORMACIÓN"	2. DESARROLLO SOCIAL	DIRECCION GENERAL DE ECONOMIA	-	1.500.000	1.500.000	1.500.000	1.500.000	SI	ACTIVIDAD	IMPARTICION DE CURSOS DE CAPACITACION PARA EL AUMENTO DE LAS COMPETENCIAS LABORALES	PORCENTAJE DE CURSOS DE CAPACITACION IMPARTIDOS PARA EL AUMENTO DE LAS COMPETENCIAS LABORALES	ACTIVIDAD	(C0CACITPC0ACL2019)*100	NO DEFINIDAS	6000000	80	0	NO DEFINIDA	NO DEFINIDA	Porcentual	
K	100218	PROGRAMA "IMPULSO A LA FORMACIÓN"	2. DESARROLLO SOCIAL	DIRECCION GENERAL DE EDUCACION	-	-	-	-	-	SI	COMPONENTES	GRUPOS DE LA SOCIEDAD CIVIL EN REDES DE COLABORACION INTEGRADAS	PORCENTAJE DE REDES DE COLABORACION INTEGRADAS	COMPONENTES	Total de redes de colaboracion integradas/Total de redes de colaboracion programadas*100	NO DEFINIDAS	0	100	0	NO DEFINIDA	NO DEFINIDA	Porcentual	
K	100218	PROGRAMA "IMPULSO A LA FORMACIÓN"	2. DESARROLLO SOCIAL	DIRECCION GENERAL DE EDUCACION	-	-	-	-	-	SI	ACTIVIDAD	INTEGRACION DE CONVENIOS DE LA SOCIEDAD CIVIL COMO REDES DE COLABORACION FIRMADOS	PORCENTAJE DE CONVENIOS FIRMADOS	ACTIVIDAD	Total de convenios firmados/total de convenios programados*100	NO DEFINIDAS	0	0	100	NO DEFINIDA	NO DEFINIDA	Porcentual	
K	100218	PROGRAMA "IMPULSO A LA FORMACIÓN"	2. DESARROLLO SOCIAL	DIRECCION GENERAL DE EDUCACION	-	-	-	-	-	SI	COMPONENTES	PROYECTOS EN EL BANCO INTERNACIONAL DE DOCUMENTOS DE CIUDAD EDUCADORA, COORDINADOS.	PORCENTAJE DE PROYECTOS REGISTRADOS EN EL BANCO INTERNACIONAL DE DOCUMENTOS DE CIUDAD EDUCADORA	COMPONENTES	Total de proyectos registrados en el Banco Internacional de Documentos/Total de proyectos programados para registrar en el Banco Internacional de Documentos*100	NO DEFINIDAS	0	33.33	33.33	NO DEFINIDA	NO DEFINIDA	Porcentual	
K	100218	PROGRAMA "IMPULSO A LA FORMACIÓN"	2. DESARROLLO SOCIAL	DIRECCION GENERAL DE EDUCACION	-	-	-	-	-	SI	ACTIVIDAD	INTEGRACION DE PROYECTOS EDUCADORES	PORCENTAJE DE PROYECTOS EDUCADORES INTEGRADOS	ACTIVIDAD	Total de proyectos integrados/total de proyectos programados*100	NO DEFINIDAS	0	33.33	33.33	NO DEFINIDA	NO DEFINIDA	Porcentual	
K	100218	PROGRAMA "IMPULSO A LA FORMACIÓN"	2. DESARROLLO SOCIAL	DIRECCION GENERAL DE EDUCACION	-	-	-	-	-	SI	ACTIVIDAD	INSCRIPCION DE PROYECTOS EDUCADORES	PORCENTAJE DE PROYECTOS EDUCADORES REGISTRADOS	ACTIVIDAD	Total de Proyectos Registrados/Total de proyectos por registrar*100	NO DEFINIDAS	0	33.33	33.33	NO DEFINIDA	NO DEFINIDA	Porcentual	
K	100218	PROGRAMA "IMPULSO A LA FORMACIÓN"	2. DESARROLLO SOCIAL	INSTITUTO CULTURAL DE LEÓN	4.500.000	6.560.000	4.500.000	4.500.000	4.500.000	SI	COMPONENTES	750 ACTIVIDADES DE FOMENTO A LA LECTURA Y DIFUSION DEL CONOCIMIENTO REALIZADAS	PORCENTAJE DE AVANCE EN EL NUMERO DE ACTIVIDADES REALIZADAS EN FOMENTO A LA LECTURA	COMPONENTES	Numero de actividades de Fomento a la lectura realizadas/Numero de actividades de Fomento a la lectura programadas*100	NO DEFINIDAS	24560000	45.57	100	NO DEFINIDA	NO DEFINIDA	Porcentual	
E	100218	PROGRAMA "IMPULSO A LA FORMACIÓN"	2. DESARROLLO SOCIAL	INSTITUTO CULTURAL DE LEÓN	4.500.000	4.500.000	4.500.000	4.500.000	4.500.000	SI	ACTIVIDAD	REALIZAR LA FERIA NACIONAL DE LIBRO	PORCENTAJE DE ACTIVIDADES REALIZADAS EN LA FERIA NACIONAL DEL LIBRO	ACTIVIDAD	(Numero de actividades en la Feria Nacional del Libro realizadas/Numero de actividades en la Feria Nacional del Libro Programadas)*100	NO DEFINIDAS	22500000	100	100	NO DEFINIDA	NO DEFINIDA	Porcentual	
E	100218	PROGRAMA "IMPULSO A LA FORMACIÓN"	2. DESARROLLO SOCIAL	INSTITUTO CULTURAL DE LEÓN	-	2.060.000	-	-	-	SI	ACTIVIDAD	REALIZAR EL PROGRAMA FENAL PERMANENTE	PORCENTAJE DE ACTIVIDADES REALIZADAS EN FENAL PERMANENTE	ACTIVIDAD	(Numero de actividades en Fenal Permanente Realizadas/Numero de actividades en Fenal Permanente Programadas)*100	NO DEFINIDAS	2000000	0	0	NO DEFINIDA	NO DEFINIDA	Porcentual	
K	100218	PROGRAMA "IMPULSO A LA FORMACIÓN"	2. DESARROLLO SOCIAL	INSTITUTO CULTURAL DE LEÓN	-	-	-	-	-	SI	ACTIVIDAD	REALIZAR CATALOGO DE LA ARQUITECTURA LEONESA DEL S. XX	PORCENTAJE DE AVANCE EN LA REALIZACION DEL CATALOGO DE ARQUITECTURA LEONESA DEL S. XX	ACTIVIDAD	(Avance del catalogo de arquitectura realizado/Avance del catalogo de arquitectura programado)*100	NO DEFINIDAS	0	100	100	NO DEFINIDA	NO DEFINIDA	Porcentual	
K	100218	PROGRAMA "IMPULSO A LA FORMACIÓN"	2. DESARROLLO SOCIAL	INSTITUTO CULTURAL DE LEÓN	-	-	-	-	-	SI	ACTIVIDAD	FONDO EDITORIAL DEL DESARROLLAR EDICIONES Y PUBLICACIONES EN TORNO AL PATRIMONIO Y LA CULTURA	PORCENTAJE DE EDICIONES, CATALOGOS Y PUBLICACIONES REALIZADAS	ACTIVIDAD	(Ediciones, catalogos y publicaciones impresas/Ediciones, catalogos y publicaciones Planeadas)*100	NO DEFINIDAS	0	100	100	NO DEFINIDA	NO DEFINIDA	Porcentual	
K	100218	PROGRAMA "IMPULSO A LA FORMACIÓN"	2. DESARROLLO SOCIAL	INSTITUTO CULTURAL DE LEÓN	-	-	-	-	-	SI	ACTIVIDAD	OTORGAR APOYO A TALENTO DE ALUMNOS ENTREGADOS	PORCENTAJE DE APOYOS A TALENTO DE ALUMNOS ENTREGADOS	ACTIVIDAD	(Numero de apoyos a alumnos entregados/Numero de apoyos a alumnos programados)*100	NO DEFINIDAS	0	0	0	NO DEFINIDA	NO DEFINIDA	Porcentual	
K	100218	PROGRAMA "IMPULSO A LA FORMACIÓN"	2. DESARROLLO SOCIAL	INSTITUTO CULTURAL DE LEÓN	-	-	-	-	-	SI	ACTIVIDAD	REALIZAR ACTIVIDADES DE PERFECCIONAMIENTO DOCENTE	PORCENTAJE DE ACTIVIDADES RELACIONADAS CON EL PERFECCIONAMIENTO DOCENTE REALIZADAS	ACTIVIDAD	(Numero de actividades de perfeccionamiento docente realizadas/Numero de actividades de perfeccionamiento docente programadas)*100	NO DEFINIDAS	0	20	50	NO DEFINIDA	NO DEFINIDA	Porcentual	
K	100218	PROGRAMA "IMPULSO A LA FORMACIÓN"	2. DESARROLLO SOCIAL	INSTITUTO CULTURAL DE LEÓN	-	-	-	-	-	SI	ACTIVIDAD	OTORGAR BECAS INTEGRALES OSPIR	PORCENTAJE DE BECAS OSPIR OTORGADAS	ACTIVIDAD	(Numero de becas ospir entregadas/Numero de becas OSPIR programadas)*100	NO DEFINIDAS	0	0	0	NO DEFINIDA	NO DEFINIDA	Porcentual	
K	100218	PROGRAMA "IMPULSO A LA FORMACIÓN"	2. DESARROLLO SOCIAL	INSTITUTO CULTURAL DE LEÓN	-	-	-	-	-	SI	ACTIVIDAD	REALIZAR LAS ACTIVIDADES DE BIBLIOTECA EN TU PLAZA EN ESPACIOS PUBLICOS Y ACCESIBLES PARA LAS FAMILIAS	PORCENTAJE DE VISITAS DE BIBLIOTECA EN TU PLAZA REALIZADAS	ACTIVIDAD	(Numero de visitas de biblioteca en tu plaza programadas/Numero de visitas de biblioteca en tu plaza realizadas)*100	NO DEFINIDAS	0	0	0	NO DEFINIDA	NO DEFINIDA	Porcentual	
K	100218	PROGRAMA "IMPULSO A LA FORMACIÓN"	2. DESARROLLO SOCIAL	INSTITUTO CULTURAL DE LEÓN	53.000	53.000	53.000	53.000	53.000	SI	COMPONENTES	SISTEMA MUNICIPAL PROMOTOR DE ORQUESTAS Y COROS INFANTILES COMUNITARIOS, IMPLEMENTADO	PORCENTAJE DE AVANCE EN EL NUMERO DE ACTIVIDADES REALIZADAS EN EL SISTEMA MUNICIPAL PROMOTOR DE ORQUESTAS Y COROS INFANTILES COMUNITARIOS	COMPONENTES	(Numero de actividades del Sistema Municipal Promotor de Orquestas y Corsos Infantiles Comunitarios realizadas/Numero de actividades del Sistema Municipal Promotor de Orquestas y Corsos Infantiles Comunitarios programados)*100	NO DEFINIDAS	265000	0	50	NO DEFINIDA	NO DEFINIDA	Porcentual	
E	100218	PROGRAMA "IMPULSO A LA FORMACIÓN"	2. DESARROLLO SOCIAL	INSTITUTO CULTURAL DE LEÓN	53.000	53.000	53.000	53.000	53.000	SI	ACTIVIDAD	REALIZAR 2 ACTIVIDADES DEL SISTEMA PROMOTOR DE ORQUESTAS Y COROS INFANTILES COMUNITARIOS	PORCENTAJE DE AVANCE EN EL NUMERO DE ACTIVIDADES REALIZADAS EN EL SISTEMA MUNICIPAL PROMOTOR DE ORQUESTAS Y COROS INFANTILES COMUNITARIOS	ACTIVIDAD	(Numero de actividades del Sistema Municipal Promotor de Orquestas y Corsos Infantiles Comunitarios realizadas/Numero de actividades del Sistema Municipal Promotor de Orquestas y Corsos Infantiles Comunitarios programados)*100	NO DEFINIDAS	265000	0	50	NO DEFINIDA	NO DEFINIDA	Porcentual	
K	100218	PROGRAMA "IMPULSO A LA FORMACIÓN"	2. DESARROLLO SOCIAL	INSTITUTO CULTURAL DE LEÓN	-	-	-	-	-	SI	COMPONENTES	3 CONGRESOS DEL MODELO PEDAGOGICO DE EDUCACION ARTISTICA PARA EL DESARROLLO HUMANO REALIZADOS	PORCENTAJE DE CONGRESOS DEL MODELO PEDAGOGICO DE EDUCACION ARTISTICA REALIZADOS	COMPONENTES	(Numero de Congresos del modelo pedagogico de educacion artistica planeados)*100	NO DEFINIDAS	0	0	0	NO DEFINIDA	NO DEFINIDA	Porcentual	
K	100218	PROGRAMA "IMPULSO A LA FORMACIÓN"	2. DESARROLLO SOCIAL	INSTITUTO CULTURAL DE LEÓN	-	-	-	-	-	SI	ACTIVIDAD	REALIZAR EL CONGRESO DE EDUCACION ARTISTICA PARA EL DESARROLLO HUMANO	PORCENTAJE DE CONGRESOS DE EDUCACION ARTISTICA REALIZADOS	ACTIVIDAD	(Numero de Congresos del modelo pedagogico de educacion artistica realizados/Numero de Congresos del modelo pedagogico de educacion artistica planeados)*100	NO DEFINIDAS	0	0	0	NO DEFINIDA	NO DEFINIDA	Porcentual	
K	100219	PROGRAMA FORMACIÓN DUAL	2. DESARROLLO SOCIAL	DIRECCION GENERAL DE ECONOMIA	2.417.000	4.504.000	1.387.176	1.387.176	1.387.176	SI	FIN	PERSONAS EN EDAD PRODUCTIVA DE ACUERDO A LA DEMANDA ACTUAL DEL MERCADO LABORAL, CAPACITADAS	PERSONAS EN EDAD PRODUCTIVA DE ACUERDO A LA DEMANDA ACTUAL DEL MERCADO LABORAL, CAPACITADAS	FIN	(TPCEPT/TPPEP)*100	NO DEFINIDAS	0	0	0	NO DEFINIDA	NO DEFINIDA	Porcentual	
K	100219	PROGRAMA FORMACIÓN DUAL	2. DESARROLLO SOCIAL	DIRECCION GENERAL DE ECONOMIA	2.417.000	4.504.000	1.387.176	1.387.176	1.387.176	SI	PROPOSITO	PERSONAS EN EDAD PRODUCTIVA DE ACUERDO A LA DEMANDA ACTUAL DEL MERCADO LABORAL, CAPACITADAS	PERSONAS EN EDAD PRODUCTIVA DE ACUERDO A LA DEMANDA ACTUAL DEL MERCADO LABORAL, CAPACITADAS	PROPOSITO	(TPCEPT/TPPEP)*100	NO DEFINIDAS	0	0	0	NO DEFINIDA	NO DEFINIDA	Porcentual	
K	100219	PROGRAMA FORMACIÓN DUAL	2. DESARROLLO SOCIAL	DIRECCION GENERAL DE ECONOMIA	2.000.000	2.547.000	1.025.000	1.025.000	1.025.000	SI	COMPONENTES	PERSONAS EN EDAD PRODUCTIVA DE ACUERDO A LA DEMANDA ACTUAL DEL MERCADO LABORAL, CAPACITADAS	PERSONAS EN EDAD PRODUCTIVA DE ACUERDO A LA DEMANDA ACTUAL DEL MERCADO LABORAL, CAPACITADAS	COMPONENTES	(TPCEPT/TPPEP)*100	NO DEFINIDAS	7622000	80	124.58	NO DEFINIDA	NO DEFINIDA	Porcentual	
F	100219	PROGRAMA FORMACIÓN DUAL	2. DESARROLLO SOCIAL	DIRECCION GENERAL DE ECONOMIA	2.000.000	2.547.000	1.025.000	1.025.000	1.025.000	SI	ACTIVIDAD	IMPARTICION DE CURSOS DE CAPACITACION A PERSONAS EN EDAD PRODUCTIVA	CURSOS DE CAPACITACION IMPARTIDOS A PERSONAS EN EDAD PRODUCTIVA	ACTIVIDAD	(T0CIT/TC0P)*100	NO DEFINIDAS	7622000	80	0	NO DEFINIDA	NO DEFINIDA	Porcentual	
K	100219	PROGRAMA FORMACIÓN DUAL	2. DESARROLLO SOCIAL	DIRECCION GENERAL DE ECONOMIA	-	-	-	-	-	SI	ACTIVIDAD	PROYECTO DE PROSPECTIVA DE DESARROLLO ECONOMICO	PROYECTO DE AVANCE DEL PROYECTO DE PROSPECTIVA DE DESARROLLO ECONOMICO	ACTIVIDAD	(APPDE/TPPPE)*100	NO DEFINIDAS	0	0	0	NO DEFINIDA	NO DEFINIDA	Porcentual	
F	100219	PROGRAMA FORMACIÓN DUAL	2. DESARROLLO SOCIAL	DIRECCION GENERAL DE HOSPITALIDAD Y TURISMO	300.000	1.340.000	62.176	62.176	62.176	SI	COMPONENTES	10.000 PERSONAS FORMADAS COMO PRESTADORES DE SERVICIOS TURISTICOS	PERSONAS CAPACITADAS RESPECTO A LAS PROGRAMADAS	COMPONENTES	(Personas capacitadas*100)/Personas capacitadas meta	NO DEFINIDAS	1826528	23	30	NO DEFINIDA	NO DEFINIDA	Porcentual	
F	100219	PROGRAMA FORMACIÓN DUAL	2. DESARROLLO SOCIAL	DIRECCION GENERAL DE HOSPITALIDAD Y TURISMO	-	1.040.000	-	-	-	SI	ACTIVIDAD	10.000 PERSONAS FORMADAS COMO PRESTADORES DE SERVICIOS TURISTICOS	PERSONAS FORMADAS COMO PRESTADORES DE SERVICIOS TURISTICOS	ACTIVIDAD	(Personas capacitadas*100)/Personas capacitadas meta	NO DEFINIDAS	1040000	23	30	NO DEFINIDA	NO DEFINIDA	Porcentual	
F	100219	PROGRAMA FORMACIÓN DUAL	2. DESARROLLO SOCIAL	DIRECCION GENERAL DE HOSPITALIDAD Y TURISMO	300.000	300.000	62.176	62.176	62.176	SI	ACTIVIDAD	REALIZACION DE CURSOS TALLERES Y DIPLOMADOS	NUMERO DE TALLERES, CURSOS Y DIPLOMADOS IMPARTIDOS RESPECTO A LA META ANUAL	ACTIVIDAD	(Acciones realizadas*100)/Acciones meta	NO DEFINIDAS	786528	23	0	NO DEFINIDA	NO DEFINIDA	Porcentual	
K	100219	PROGRAMA FORMACIÓN DUAL	2. DESARROLLO SOCIAL	DIRECCION GENERAL DE HOSPITALIDAD Y TURISMO	117.000	117.000	-	-	-	SI	COMPONENTES	150 PERSONAS CERTIFICADAS PARA TRABAJAR PERSONAS QUE LABORA EN EL SECTOR TURISMO EN EL SECTOR TURISMO	PERSONAS CERTIFICADAS O ACREDITADAS	COMPONENTES	(Personas certificadas*100)/Personas certificadas meta	NO DEFINIDAS	234000	0	0	NO DEFINIDA	NO DEFINIDA	Porcentual	
F	100219	PROGRAMA FORMACIÓN DUAL	2. DESARROLLO SOCIAL	DIRECCION GENERAL DE HOSPITALIDAD Y TURISMO	117.000	117.000	-	-	-	SI	ACTIVIDAD	REALIZACION DE CURSOS DE CERTIFICACION EN COMPETENCIAS PARA PERSONAS CON COMPETENCIAS LABORALES A TRAVES DE PROMOTORIA MUNICIPALES DEL DEPORTE (PROMUDE).	NUMERO DE CERTIFICACIONES REALIZADAS RESPECTO A LA META ANUAL	ACTIVIDAD	(Certificaciones realizadas*100)/Certificaciones meta	NO DEFINIDAS	234000	0	0	NO DEFINIDA	NO DEFINIDA	Porcentual	
K	100219	PROGRAMA FORMACIÓN DUAL	2. DESARROLLO SOCIAL	COMISION MUNICIPAL DE CULTURA FISICA Y DEPORTE	-	500.000	300.000	300.000	300.000	SI	COMPONENTES	PERSONAS CON COMPETENCIAS LABORALES A TRAVES DE PROMOTORIA MUNICIPALES DEL DEPORTE (PROMUDE).	PERSONAS CERTIFICADAS	COMPONENTES	(NFC/NCP)*100	NO DEFINIDAS	1400000	0	0	NO DEFINIDA	NO DEFINIDA	Porcentual	
K	100219	PROGRAMA FORMACIÓN DUAL	2. DESARROLLO SOCIAL	COMISION MUNICIPAL DE CULTURA FISICA Y DEPORTE	-	-	-	-	-	SI	ACTIVIDAD	DISEÑO DEL ESTANDAR DE COMPETENCIA PROMOTOR MUNICIPAL DE DEPORTE	NUMERO ESTANDAR DE COMPETENCIA DESARROLLADO	ACTIVIDAD	numero de estándares desarrollados / numero de estándares programados = ESTANDAR DE COMPETENCIA DESARROLLADO	NO DEFINIDAS	0	0	0	NO DEFINIDA	NO DEFINIDA	Porcentual	
K	100219	PROGRAMA FORMACIÓN DUAL	2. DESARROLLO SOCIAL	COMISION MUNICIPAL DE CULTURA FISICA Y DEPORTE	-	-	-	-	-	SI	ACTIVIDAD	FORMACION DE EVALUADORES EN ESTANDAR DE COMPETENCIA PROMOTOR MUNICIPAL DE DEPORTE	NUMERO DE EVALUADORES EN ESTANDAR DE COMPETENCIA PROMOTOR MUNICIPAL DE DEPORTE "ANTE CONOCER" REGISTRADOS ANTE CONOCER	ACTIVIDAD	NUMERO DE EVALUADORES REGISTRADOS / NUMERO DE EVALUADORES PROGRAMADOS = EVALUADORES REGISTRADOS	NO DEFINIDAS	0	0	0	NO DEFINIDA	NO DEFINIDA	Numérico	

Municipio de León INDICADORES DE RESULTADOS DEL 1 DE ENERO AL 30 DE JUNIO																								
PROGRAMA O PROYECTO DE INVERSIÓN					Presupuesto del programa presupuestario					MIR			Indicadores											
Nº Programático acorde al CONAC	Objeto del Programa presupuestario	Nombre del programa presupuestario	Clasificación funcional del gasto a que corresponde el programa presupuestario	Nombre de la dependencia o entidad que lo ejecuta	Aprobado	Modificado	Deverigado	Ejercido	Pagado	Cuenta con MIR (SI/NO)	Nivel de la MIR del programa	Descripción del resumen narrativo (FIN, Propósito, componentes y actividades)	Nombre del indicador	Nivel de la MIR al que corresponde el indicador	Fórmula de cálculo	Descripción de variables de la fórmula	Meta del Indicador Programada	Meta del indicador Modificada	Meta del indicador alcanzada	Valor del numerador de la fórmula	Valor del denominador de la fórmula	Unidad de medida de las variables del indicador		
1	2	3	4	5	6	7	8	9	10	11	12	13	14	15	16	17	18	19	20	21	22	23		
K	100219	PROGRAMA FORMACIÓN DUAL	2	DESARROLLO SOCIAL	COMISIÓN MUNICIPAL DE CULTURA FÍSICA Y DEPORTE	-	-	-	-	-	SI	ACTIVIDAD	EVALUACIÓN Y CERTIFICACIÓN DE PERSONAS EN EL ESTANDAR DE COMPETENCIA PROMOTOR MUNICIPAL DE DEPORTE	ACTIVIDAD	PORCENTAJE DE CERTIFICADOS EN EL ESTANDAR DE COMPETENCIA "PROMOTOR MUNICIPAL DE DEPORTE"	ACTIVIDAD	(NUMERO DE PERSONAS CERTIFICADAS / NUMERO DE PERSONAS CERTIFICADAS PROGRAMADAS) * 100 = PORCENTAJE DE CERTIFICADOS EN EL ESTANDAR DE COMPETENCIA PROMOTOR	NO DEFINIDAS	0	0	0	NO DEFINIDA	NO DEFINIDA	Número
E	100219	PROGRAMA FORMACIÓN DUAL	2	DESARROLLO SOCIAL	COMISIÓN MUNICIPAL DE CULTURA FÍSICA Y DEPORTE	-	900,000	300,000	300,000	300,000	SI	ACTIVIDAD	FORMACIÓN INTEGRAL PROMUEVE FASE DE CAPACITACIÓN	ACTIVIDAD	PORCENTAJE DE PERSONAS CAPACITADAS	ACTIVIDAD	(NUMERO DE PERSONAS CAPACITADAS/NUMERO DE PERSONAS CAPACITADAS PROGRAMADAS)*100	NO DEFINIDAS	1400000	25	25	NO DEFINIDA	NO DEFINIDA	Porcentual
K	100220	PROGRAMA "FORMACIÓN EN NUEVAS TECNOLOGÍAS"	3	DESARROLLO ECONÓMICO	DIRECCIÓN GENERAL DE INNOVACIÓN	250,000	1,136,964	211,335	211,335	211,335	SI	FIN	FACILITAR Y FORTALECER LOS PROGRAMAS EDUCATIVOS, COMO EJES TRANSFORMADORES DE LAS CONDICIONES DE VIDA DE LAS PERSONAS Y LAS COMUNIDADES, DONDE LA INNOVACIÓN Y LA INVESTIGACIÓN SEAN AGENTES ESENCIALES PARA EL CAMBIO, EL DESARROLLO INTEGRAL Y LA CONSTRUCCIÓN DE UNA SOCIEDAD LIBRE, PLURAL, PARTICIPATIVA Y DEMOCRÁTICA.	FIN	FACILITAR Y FORTALECER LOS PROGRAMAS EDUCATIVOS, FIN COMO EJES TRANSFORMADORES DE LAS CONDICIONES DE VIDA DE LAS PERSONAS Y LAS COMUNIDADES, DONDE LA INNOVACIÓN Y LA INVESTIGACIÓN SEAN AGENTES ESENCIALES PARA EL CAMBIO, EL DESARROLLO INTEGRAL Y LA CONSTRUCCIÓN DE UNA SOCIEDAD LIBRE, PLURAL, PARTICIPATIVA Y DEMOCRÁTICA.	FIN	(NUMERO DE PERSONAS CAPACITADAS EN OFICIOS DIGITALES/Total de Personas Capacitadas en Oficios Digitales)*100	NO DEFINIDAS	0	0	0	NO DEFINIDA	NO DEFINIDA	Número
K	100220	PROGRAMA "FORMACIÓN EN NUEVAS TECNOLOGÍAS"	3	DESARROLLO ECONÓMICO	DIRECCIÓN GENERAL DE INNOVACIÓN	250,000	1,136,964	211,335	211,335	211,335	SI	PROPOSITO	MEDIANTE LA CREACIÓN DE ESPACIOS PARA LA CAPACITACIÓN EN OFICIOS DIGITALES.	PROPOSITO	AVANCE DE PROGRAMAS Y/O PROYECTOS PROPÓSITO EN EL DESARROLLO DE NUEVOS MEDIOS PARA HABILITAR Y DESARROLLAR TALENTO EN NUEVAS TECNOLOGÍAS.	PROPOSITO	=(PAPPONPHDINTNRPAPPDINHPTNTE) * 100	NO DEFINIDAS	0	0	0	NO DEFINIDA	NO DEFINIDA	Porcentual
K	100220	PROGRAMA "FORMACIÓN EN NUEVAS TECNOLOGÍAS"	3	DESARROLLO ECONÓMICO	DIRECCIÓN GENERAL DE INNOVACIÓN	250,000	1,136,964	211,335	211,335	211,335	SI	COMPONENTES	PERSONAS EN EL IMPULSO Y DESARROLLO DE TALENTO EN OFICIOS DIGITALES, CAPACITADAS.	COMPONENTES	NUMERO DE PERSONAS CAPACITADAS EN OFICIOS DIGITALES	COMPONENTES	(Total de Personas Capacitadas en Oficios Digitales Reales/Total de Personas Capacitadas en Oficios Digitales Esperadas) * 100	NO DEFINIDAS	2020570.2	58	72	NO DEFINIDA	NO DEFINIDA	Número
E	100220	PROGRAMA "FORMACIÓN EN NUEVAS TECNOLOGÍAS"	3	DESARROLLO ECONÓMICO	DIRECCIÓN GENERAL DE INNOVACIÓN	250,000	250,000	39,771	39,771	39,771	SI	ACTIVIDAD	DESARROLLO Y EJECUCIÓN DE CAPACITACIONES A PERSONAS EN MATERIA DE OFICIOS DIGITALES, CON BASE EN UNA GUÍA ACTUALIZADA DE NUEVOS PERFILES OCUPACIONALES.	ACTIVIDAD	NUMERO DE PERSONAS CAPACITADAS EN OFICIOS DIGITALES	ACTIVIDAD	(Total de Personas Capacitadas en Oficios Digitales Reales/Total de Personas Capacitadas en Oficios Digitales Esperadas) * 100	NO DEFINIDAS	619314.2	0	72	NO DEFINIDA	NO DEFINIDA	Porcentual
E	100220	PROGRAMA "FORMACIÓN EN NUEVAS TECNOLOGÍAS"	3	DESARROLLO ECONÓMICO	DIRECCIÓN GENERAL DE INNOVACIÓN	-	886,964	171,564	171,564	171,564	SI	ACTIVIDAD	PAGO FINANCIAL (PRENDO DE RECURSOS) DE CONVENIO DE COLABORACIÓN PARA EJECUTAR CAPACITACIONES EN MATERIA DE OFICIOS DIGITALES	ACTIVIDAD	NUMERO DE PAGOS	ACTIVIDAD	=(Número de pagos finiquitos realizados / Número de Pagos finiquitos obligados) X 100	NO DEFINIDAS	1401256	0	1	NO DEFINIDA	NO DEFINIDA	Número
K	100220	PROGRAMA "FORMACIÓN EN NUEVAS TECNOLOGÍAS"	3	DESARROLLO ECONÓMICO	INSTITUTO MUNICIPAL DE LA JUVENTUD	-	-	-	-	-	SI	COMPONENTES	ESPACIOS DE PRODUCCIÓN DIGITAL EN LAS CASAS DE LA JUVENTUD, EN DONDE LOS JÓVENES PUEDAN COMPARTIR CONOCIMIENTOS Y APRENDER HABILIDADES, CREADOS.	COMPONENTES	PORCENTAJE DE ESPACIOS DE PRODUCCIÓN DIGITAL APERTURADOS	COMPONENTES	(Total de Espacios de Producción Digital en las Casas de la Juventud Reales/Total de Espacios de Producción Digital en las Casas de la Juventud Esperadas) * 100	NO DEFINIDAS	0	0	0	NO DEFINIDA	NO DEFINIDA	Porcentual
K	100220	PROGRAMA "FORMACIÓN EN NUEVAS TECNOLOGÍAS"	3	DESARROLLO ECONÓMICO	INSTITUTO MUNICIPAL DE LA JUVENTUD	-	-	-	-	-	SI	ACTIVIDAD	IMPARTICIÓN DE MÓDULOS EN TEMAS DE ESPECIALIZACIÓN DIGITAL	ACTIVIDAD	PORCENTAJE DE MÓDULOS DE ESPECIALIZACIÓN DIGITAL IMPARTIDOS	ACTIVIDAD	(Módulos de especialización digital impartidos/Modos de especialización digital programados) * 100	NO DEFINIDAS	0	50	0	NO DEFINIDA	NO DEFINIDA	Número
K	100220	PROGRAMA "FORMACIÓN EN NUEVAS TECNOLOGÍAS"	3	DESARROLLO ECONÓMICO	DIRECCIÓN GENERAL DE EDUCACIÓN	-	-	-	-	-	SI	COMPONENTES	PROYECTO DE ROBÓTICA PARA EL FOMENTO DE LAS CIENCIAS Y TECNOLOGÍAS EN 400 ESCUELAS IMPLEMENTADO.	COMPONENTES	PORCENTAJE ESCUELAS CON PROYECTO DE ROBÓTICA	COMPONENTES	(Total de Escuelas con Proyectos de Robótica implementados/Total de escuelas con proyectos de robótica programados) * 100	NO DEFINIDAS	0	100	85.07	NO DEFINIDA	NO DEFINIDA	Porcentual
K	100220	PROGRAMA "FORMACIÓN EN NUEVAS TECNOLOGÍAS"	3	DESARROLLO ECONÓMICO	DIRECCIÓN GENERAL DE EDUCACIÓN	-	-	-	-	-	SI	ACTIVIDAD	IMPLEMENTACIÓN DE UN PROYECTO DE ROBÓTICA EN ESCUELAS PROPICIANDO QUE LOS ESTUDIANTES SE INTERESEN EN LA CIENCIA, TECNOLOGÍA, INGENIERÍA Y MATEMÁTICAS; DESARROLLANDO SU CAPACIDAD DE PENSAMIENTO CRÍTICO.	ACTIVIDAD	PORCENTAJE ESCUELAS CON PROYECTO DE ROBÓTICA	ACTIVIDAD	(Total de Escuelas con Proyectos de Robótica implementados/Total de escuelas con proyectos de robótica programados) * 100	NO DEFINIDAS	0	100	85.07	NO DEFINIDA	NO DEFINIDA	Porcentual
K	100221	PROGRAMA ECOSISTEMA DE CONOCIMIENTO	2	DESARROLLO SOCIAL	DIRECCIÓN GENERAL DE INNOVACIÓN	250,000	2,000,000	503,950	503,950	503,950	SI	FIN	FACILITAR Y FORTALECER LOS PROGRAMAS EDUCATIVOS, COMO EJES TRANSFORMADORES DE LAS CONDICIONES DE VIDA DE LAS PERSONAS Y LAS COMUNIDADES, DONDE LA INNOVACIÓN Y LA INVESTIGACIÓN SEAN AGENTES ESENCIALES PARA EL CAMBIO, EL DESARROLLO INTEGRAL Y LA CONSTRUCCIÓN DE UNA SOCIEDAD LIBRE, PLURAL, PARTICIPATIVA Y DEMOCRÁTICA.	FIN	FACILITAR Y FORTALECER LOS PROGRAMAS EDUCATIVOS, FIN COMO EJES TRANSFORMADORES DE LAS CONDICIONES DE VIDA DE LAS PERSONAS Y LAS COMUNIDADES, DONDE LA INNOVACIÓN Y LA INVESTIGACIÓN SEAN AGENTES ESENCIALES PARA EL CAMBIO, EL DESARROLLO INTEGRAL Y LA CONSTRUCCIÓN DE UNA SOCIEDAD LIBRE, PLURAL, PARTICIPATIVA Y DEMOCRÁTICA.	FIN	NA	NO DEFINIDAS	0	0	0	NO DEFINIDA	NO DEFINIDA	Porcentual
K	100221	PROGRAMA ECOSISTEMA DE CONOCIMIENTO	2	DESARROLLO SOCIAL	DIRECCIÓN GENERAL DE INNOVACIÓN	250,000	2,000,000	503,950	503,950	503,950	SI	PROPOSITO	LOS EMPRENDEDORES EN EL MANEJO DE LEÓN CUENTAN CON UN ECOSISTEMA DE CONOCIMIENTO E INNOVACIÓN QUE DOTA DE HERRAMIENTAS, CAPACIDADES, INFRAESTRUCTURA Y GESTIÓN DE TALENTO PARA REALIZAR EMPRENDIMIENTO DE ALTO IMPACTO.	PROPOSITO	PORCENTAJE DE IMPLEMENTACIÓN EN FUNCIÓN DEL AVANCE DE LOS 2 COMPONENTES DEL PROGRAMA	PROPOSITO	(PAEL / PACE) x 100	NO DEFINIDAS	0	0	0	NO DEFINIDA	NO DEFINIDA	Porcentual
K	100221	PROGRAMA ECOSISTEMA DE CONOCIMIENTO	2	DESARROLLO SOCIAL	DIRECCIÓN GENERAL DE INNOVACIÓN	-	600,000	-	-	-	SI	COMPONENTES	PROGRAMA CAZA TALENTO, CON EL APOYO A PROYECTOS DE EMPRENDEDORES PARA LA GESTIÓN DE PROYECTOS ESTRATÉGICOS IMPLEMENTADO.	COMPONENTES	NUMERO DE PROYECTOS APOYADOS	COMPONENTES	(NPANPMI) x 100	NO DEFINIDAS	600000	100	164	NO DEFINIDA	NO DEFINIDA	Número
F	100221	PROGRAMA ECOSISTEMA DE CONOCIMIENTO	2	DESARROLLO SOCIAL	DIRECCIÓN GENERAL DE INNOVACIÓN	-	600,000	-	-	-	SI	ACTIVIDAD	INTERVENCIÓN DE 1 PADRÓN DE EMPRESAS DE ALTO IMPACTO FINALIZANDO PROCESO DE PRE INCUBACIÓN, INCUBACIÓN, POTENCIALIZACIÓN Y ACELERACIÓN Y EJECUCIÓN DE CALENDARIO DE ACTIVIDADES DE ACCELERACIÓN Y CONSOLIDACIÓN DEL ECOSISTEMA FINANCIERO EMPRENDEDOR DEL MUNICIPIO	ACTIVIDAD	NUMERO DE EMPRESAS DE ALTO IMPACTO EN PROCESO	ACTIVIDAD	(NEPNEM) x 100	NO DEFINIDAS	600000	0	10	NO DEFINIDA	NO DEFINIDA	Porcentual
K	100221	PROGRAMA ECOSISTEMA DE CONOCIMIENTO	2	DESARROLLO SOCIAL	DIRECCIÓN GENERAL DE INNOVACIÓN	-	-	-	-	-	SI	ACTIVIDAD	ACTIVIDADES DE ACCELERACIÓN Y CONSOLIDACIÓN DEL ECOSISTEMA FINANCIERO EMPRENDEDOR DEL MUNICIPIO	ACTIVIDAD	NUMERO DE ACTIVIDADES	ACTIVIDAD	(NANAMT) x 100	NO DEFINIDAS	0	0	7	NO DEFINIDA	NO DEFINIDA	Número
F	100221	PROGRAMA ECOSISTEMA DE CONOCIMIENTO	2	DESARROLLO SOCIAL	DIRECCIÓN GENERAL DE INNOVACIÓN	250,000	1,400,000	503,950	503,950	503,950	SI	COMPONENTES	CULTURA EMPRENDEDORA APOYANDO A EMPRENDEDORES, PROPICIANDO UNA CULTURA DE LA PROTECCIÓN DE LA PROPIEDAD INTELECTUAL / INDUSTRIAL EN AQUELLOS PROYECTOS QUE SEA FACILITE CULTURA EMPRENDEDORA APOYANDO A EMPRENDEDORES, PROPICIANDO UNA CULTURA DE LA PROTECCIÓN DE LA PROPIEDAD INTELECTUAL / INDUSTRIAL EN AQUELLOS PROYECTOS QUE SEA FACILITE	COMPONENTES	NUMERO DE EMPRENDEDORES APOYADOS	COMPONENTES	(NEANEM) x 100	NO DEFINIDAS	3161850	200	1389	NO DEFINIDA	NO DEFINIDA	Número
F	100221	PROGRAMA ECOSISTEMA DE CONOCIMIENTO	2	DESARROLLO SOCIAL	DIRECCIÓN GENERAL DE INNOVACIÓN	-	1,150,000	400,000	400,000	400,000	SI	ACTIVIDAD	CULTURA EMPRENDEDORA APOYANDO A EMPRENDEDORES, PROPICIANDO UNA CULTURA DE LA PROTECCIÓN DE LA PROPIEDAD INTELECTUAL / INDUSTRIAL EN AQUELLOS PROYECTOS QUE SEA FACILITE PLANEAR Y DESARROLLAR EL CALENDARIO DE EVENTOS, FOROS Y TALLERES DE EMPRENDIMIENTO DE ALTO IMPACTO Y CULTURA MAKER	ACTIVIDAD	CULTURA EMPRENDEDORA APOYANDO A EMPRENDEDORES ACTIVIDAD PROPICIANDO UNA CULTURA DE LA PROTECCIÓN DE LA PROPIEDAD INTELECTUAL / INDUSTRIAL EN AQUELLOS PROYECTOS QUE SEA FACILITE E PROMOVIDOS.	ACTIVIDAD	(NEANEM) x 100	NO DEFINIDAS	2350000	200	1389	NO DEFINIDA	NO DEFINIDA	Número
F	100221	PROGRAMA ECOSISTEMA DE CONOCIMIENTO	2	DESARROLLO SOCIAL	DIRECCIÓN GENERAL DE INNOVACIÓN	250,000	250,000	103,950	103,950	103,950	SI	ACTIVIDAD	NUMERO DE EVENTOS, FOROS O TALLERES	ACTIVIDAD	NUMERO DE EVENTOS, FOROS O TALLERES	ACTIVIDAD	(NEFTNEFTMI) x 100	NO DEFINIDAS	811850	5	21	NO DEFINIDA	NO DEFINIDA	Número
K	100222	PROGRAMA EMPRESA INTELIGENTE	3	DESARROLLO ECONÓMICO	DIRECCIÓN GENERAL DE INNOVACIÓN	-	2,000,000	-	-	-	SI	FIN	FACILITAR Y FORTALECER LOS PROGRAMAS EDUCATIVOS, COMO EJES TRANSFORMADORES DE LAS CONDICIONES DE VIDA DE LAS PERSONAS Y LAS COMUNIDADES, DONDE LA INNOVACIÓN Y LA INVESTIGACIÓN SEAN AGENTES ESENCIALES PARA EL CAMBIO, EL DESARROLLO INTEGRAL Y LA CONSTRUCCIÓN DE UNA SOCIEDAD LIBRE, PLURAL, PARTICIPATIVA Y DEMOCRÁTICA.	FIN	FACILITAR Y FORTALECER LOS PROGRAMAS EDUCATIVOS, FIN COMO EJES TRANSFORMADORES DE LAS CONDICIONES DE VIDA DE LAS PERSONAS Y LAS COMUNIDADES, DONDE LA INNOVACIÓN Y LA INVESTIGACIÓN SEAN AGENTES ESENCIALES PARA EL CAMBIO, EL DESARROLLO INTEGRAL Y LA CONSTRUCCIÓN DE UNA SOCIEDAD LIBRE, PLURAL, PARTICIPATIVA Y DEMOCRÁTICA.	FIN	NA	NO DEFINIDAS	0	0	0	NO DEFINIDA	NO DEFINIDA	Número
K	100222	PROGRAMA EMPRESA INTELIGENTE	3	DESARROLLO ECONÓMICO	DIRECCIÓN GENERAL DE INNOVACIÓN	-	2,000,000	-	-	-	SI	PROPOSITO	LAS MICRO, PEQUEÑAS Y MEDIANAS EMPRESAS DEL MUNICIPIO DE LEÓN INCREMENTAN SU COMPETITIVIDAD CON LA INSERCIÓN DE PROCESOS DE INNOVACIÓN E CAPACITACIÓN DE MIPYMES PARA SU EVOLUCIÓN INDUSTRIAL HACIA LA EMPRESA INTELIGENTE Y TECNOLOGÍAS EXPONENCIALES, IMPLEMENTADA	PROPOSITO	MIPYMES INCREMENTANDO SU COMPETITIVIDAD	PROPOSITO	=(pb) * 100	NO DEFINIDAS	0	0	0	NO DEFINIDA	NO DEFINIDA	Porcentual
K	100222	PROGRAMA EMPRESA INTELIGENTE	3	DESARROLLO ECONÓMICO	DIRECCIÓN GENERAL DE INNOVACIÓN	-	100,000	-	-	-	SI	COMPONENTES	TALLERES DE SENSIBILIZACIÓN PARA LA ADOPCIÓN DE TECNOLOGÍAS DE LA INDUSTRIA 4.0, REALIZADOS	COMPONENTES	CAPACITACIÓN PARA LA EVOLUCIÓN DE MIPYMES	COMPONENTES	=(pb) * 100	NO DEFINIDAS	100000	0	334	NO DEFINIDA	NO DEFINIDA	Número
K	100222	PROGRAMA EMPRESA INTELIGENTE	3	DESARROLLO ECONÓMICO	DIRECCIÓN GENERAL DE INNOVACIÓN	-	-	-	-	-	SI	ACTIVIDAD	TALLERES DE SENSIBILIZACIÓN PARA LA ADOPCIÓN DE TECNOLOGÍAS DE LA INDUSTRIA 4.0, REALIZADOS	ACTIVIDAD	SENSIBILIZACIÓN SOBRE INDUSTRIA 4.0	ACTIVIDAD	=(pb) * 100	NO DEFINIDAS	0	0	3	NO DEFINIDA	NO DEFINIDA	Número
E	100222	PROGRAMA EMPRESA INTELIGENTE	3	DESARROLLO ECONÓMICO	DIRECCIÓN GENERAL DE INNOVACIÓN	-	100,000	-	-	-	SI	ACTIVIDAD	CURSOS PARA EL FORTALECIMIENTO DE HABILIDADES DE GESTIÓN DE LA INNOVACIÓN TECNOLÓGICA, IMPARTIDOS.	ACTIVIDAD	HABILIDADES EN GESTIÓN DE LA INNOVACIÓN	ACTIVIDAD	=(pb) * 100	NO DEFINIDAS	100000	0	2	NO DEFINIDA	NO DEFINIDA	Número
K	100222	PROGRAMA EMPRESA INTELIGENTE	3	DESARROLLO ECONÓMICO	DIRECCIÓN GENERAL DE INNOVACIÓN	-	1,400,000	-	-	-	SI	COMPONENTES	PLANES DE INNOVACIÓN EN MIPYMES BUSCANDO INCREMENTAR SU COMPETITIVIDAD, DESARROLLADOS.	COMPONENTES	DESARROLLO DEL PLAN DE INNOVACIÓN	COMPONENTES	=(pb) * 100	NO DEFINIDAS	1400000	0	0	NO DEFINIDA	NO DEFINIDA	Número



Municipio de León INDICADORES DE RESULTADOS DEL 1 DE ENERO AL 30 DE JUNIO																								
PROGRAMA O PROYECTO DE INVERSIÓN					Presupuesto del programa presupuestario					MIR					Indicadores									
Nº Programa	Cuenta de CONAC	Programa presupuestario	Nombre del programa presupuestario	Clasificación funcional del gasto a que corresponde el programa presupuestario	Nombre de la dependencia o entidad que lo ejecuta	Aprobado	Modificado	Deverigado	Ejercido	Pagado	Cuenta con MIR (SI/NO)	Nivel de la MIR del programa	Descripción del resumen narrativo (FIN, Propósito, componentes y actividades)	Nombre del indicador	Nivel de la MIR al que corresponde el indicador	Fórmula de cálculo	Descripción de variables de la fórmula	Meta del Indicador Programada	Meta del indicador Modificada	Meta del indicador alcanzada	Valor del numerador de la fórmula	Valor del denominador de la fórmula	Unidad de medida de las variables del indicador	
1	2	3	4	5	6	7	8	9	10	11	12	13	14	15	16	17	18	19	20	21	22	23		
K	100222	PROGRAMA EMPRESA INTELIGENTE	3. DESARROLLO ECONÓMICO	DIRECCIÓN GENERAL DE INNOVACIÓN	-	-	-	-	-	-	SI	12	ACTIVIDAD	EMPRESAS CON INTERÉS DE PARTICIPAR EN PROGRAMAS DE APOYO ECONÓMICO PÚBLICOS Y PRIVADOS PARA EL DESARROLLO DE PROYECTOS DE TALLERES DE PREPARACIÓN PARA EL DESARROLLO DE PLANES DE INNOVACIÓN QUE PERMITAN LA ADOPCIÓN DE TECNOLOGÍA DE LA INDUSTRIA 4.0.	ASESORAMIENTO DE EMPRESAS	ACTIVIDAD	= (a/b)*100	NO DEFINIDAS	0	0	0	NO DEFINIDA	NO DEFINIDA	Número
E	100222	PROGRAMA EMPRESA INTELIGENTE	3. DESARROLLO ECONÓMICO	DIRECCIÓN GENERAL DE INNOVACIÓN	-	1,400,000	-	-	-	-	SI	12	ACTIVIDAD	TALLERES DE PREPARACIÓN PARA EL DESARROLLO DE PLANES DE INNOVACIÓN QUE PERMITAN LA ADOPCIÓN DE TECNOLOGÍA DE LA INDUSTRIA 4.0.	TALLERES DE PREPARACIÓN	ACTIVIDAD	= (a/b)*100	NO DEFINIDAS	1400000	0	0	NO DEFINIDA	NO DEFINIDA	Número
K	100222	PROGRAMA EMPRESA INTELIGENTE	3. DESARROLLO ECONÓMICO	DIRECCIÓN GENERAL DE INNOVACIÓN	-	500,000	-	-	-	-	SI	12	COMPONENTES	CULTURA DE INNOVACIÓN Y DE ATRACCIÓN, DESARROLLO Y RETENCIÓN DE TALENTO PARA LA INDUSTRIA INTELIGENTE. CREADA, EVENTO PARA PROMOVER UNA CULTURA DE INNOVACIÓN Y PARTICIPACIÓN EN LA INDUSTRIA 4.0 QUE PERMITE AL INTERIOR DE LAS EMPRESAS, DESARROLLADO.	DESARROLLO DE CULTURA 4.0	COMPONENTE	= (a/b)*100	NO DEFINIDAS	500000	0	760	NO DEFINIDA	NO DEFINIDA	Número
K	100222	PROGRAMA EMPRESA INTELIGENTE	3. DESARROLLO ECONÓMICO	DIRECCIÓN GENERAL DE INNOVACIÓN	-	-	-	-	-	-	SI	12	ACTIVIDAD	TALENTO EN GESTIÓN DE LA INNOVACIÓN PARA LA EMPRESA INTELIGENTE. FORMADO FACILITAR Y FORTALECER LOS PROGRAMAS EDUCATIVOS, COMO EJES TRANSFORMADORES DE LAS CONDICIONES DE VIDA DE LAS PERSONAS Y LAS COMUNIDADES, DONDE LA INNOVACIÓN Y LA INVESTIGACIÓN SEAN AGENTES ESENCIALES PARA EL CAMBIO, EL DESARROLLO INTEGRAL Y LA CONSTRUCCIÓN DE UNA SOCIEDAD LIBRE, PLURAL, PARTICIPATIVA Y DEMOCRÁTICA.	DESARROLLO DE EVENTO	ACTIVIDAD	= (a/b)*100	NO DEFINIDAS	0	0	1	NO DEFINIDA	NO DEFINIDA	Número
E	100222	PROGRAMA EMPRESA INTELIGENTE	3. DESARROLLO ECONÓMICO	DIRECCIÓN GENERAL DE INNOVACIÓN	-	500,000	-	-	-	-	SI	12	ACTIVIDAD	TALENTO EN GESTIÓN DE LA INNOVACIÓN PARA LA EMPRESA INTELIGENTE. FORMADO FACILITAR Y FORTALECER LOS PROGRAMAS EDUCATIVOS, COMO EJES TRANSFORMADORES DE LAS CONDICIONES DE VIDA DE LAS PERSONAS Y LAS COMUNIDADES, DONDE LA INNOVACIÓN Y LA INVESTIGACIÓN SEAN AGENTES ESENCIALES PARA EL CAMBIO, EL DESARROLLO INTEGRAL Y LA CONSTRUCCIÓN DE UNA SOCIEDAD LIBRE, PLURAL, PARTICIPATIVA Y DEMOCRÁTICA.	FORMACIÓN DE TALENTO	ACTIVIDAD	= (a/b)*100	NO DEFINIDAS	500000	0	31	NO DEFINIDA	NO DEFINIDA	Número
K	100223	PROGRAMA VINCULACIÓN Y APOYO A LA INNOVACIÓN	3. DESARROLLO ECONÓMICO	DIRECCIÓN GENERAL DE INNOVACIÓN	-	1,190,000	1,844,032	873,442	873,442	873,442	SI	14	FIN	PROYECTO DE INNOVACIÓN PARA RESOLUCIÓN DE PROBLEMAS EN MATERIA SOCIAL Y PÚBLICA.	FACILITAR Y FORTALECER LOS PROGRAMAS EDUCATIVOS, COMO EJES TRANSFORMADORES DE LAS CONDICIONES DE VIDA DE LAS PERSONAS Y LAS COMUNIDADES, DONDE LA INNOVACIÓN Y LA INVESTIGACIÓN SEAN AGENTES ESENCIALES PARA EL CAMBIO, EL DESARROLLO INTEGRAL Y LA CONSTRUCCIÓN DE UNA SOCIEDAD LIBRE, PLURAL, PARTICIPATIVA Y DEMOCRÁTICA.	FIN	NA	NO DEFINIDAS	0	0	0	NO DEFINIDA	NO DEFINIDA	Número
K	100223	PROGRAMA VINCULACIÓN Y APOYO A LA INNOVACIÓN	3. DESARROLLO ECONÓMICO	DIRECCIÓN GENERAL DE INNOVACIÓN	-	1,190,000	1,844,032	873,442	873,442	873,442	SI	14	PROPOSITO	DISEÑO Y PROPUESTA DE PROYECTOS, PROGRAMAS Y POLÍTICAS PÚBLICAS CON ENFOQUE DE INNOVACIÓN EN EL MUNICIPIO.	PORCENTAJE DE PROYECTOS Y ACTIVIDADES ADOPTADOS POR EL GOBIERNO MUNICIPAL ENFOCADOS A LA PROPUESTA DE CREACIÓN Y APLICACIÓN DE PROGRAMAS Y POLÍTICAS PÚBLICAS DE INNOVACIÓN SOCIAL Y PÚBLICA.	PROPOSITO	= (PAPA/RPPI / PAPA/EPPI) X 100	NO DEFINIDAS	0	0	0	NO DEFINIDA	NO DEFINIDA	Porcentual
K	100223	PROGRAMA VINCULACIÓN Y APOYO A LA INNOVACIÓN	3. DESARROLLO ECONÓMICO	DIRECCIÓN GENERAL DE INNOVACIÓN	-	-	-	-	-	-	SI	14	COMPONENTES	DESARROLLO Y CONSOLIDACIÓN DE LABORATORIOS DE INNOVACIÓN Y DE EMPRENDIMIENTO, APOYADOS.	NÚMERO DE LABORATORIOS DESARROLLADOS Y CONSOLIDADOS APOYADOS	COMPONENTE	= (NLEI/RNLEI) X 100	NO DEFINIDAS	0	0	0.33	NO DEFINIDA	NO DEFINIDA	Número
K	100223	PROGRAMA VINCULACIÓN Y APOYO A LA INNOVACIÓN	3. DESARROLLO ECONÓMICO	DIRECCIÓN GENERAL DE INNOVACIÓN	-	-	-	-	-	-	SI	14	ACTIVIDAD	DESARROLLO Y CONSOLIDACIÓN DE LABORATORIOS DE INNOVACIÓN Y DE EMPRENDIMIENTO.	NÚMERO DE LABORATORIOS DESARROLLADOS Y CONSOLIDADOS	ACTIVIDAD	= (NLEI/RNLEI) X 100	NO DEFINIDAS	0	0	0.33	NO DEFINIDA	NO DEFINIDA	Porcentual
K	100223	PROGRAMA VINCULACIÓN Y APOYO A LA INNOVACIÓN	3. DESARROLLO ECONÓMICO	DIRECCIÓN GENERAL DE INNOVACIÓN	-	940,000	1,210,000	715,800	715,800	715,800	SI	14	COMPONENTES	LABORATORIOS DE INNOVACIÓN PARA RESOLUCIÓN DE PROBLEMAS EN MATERIA SOCIAL Y PÚBLICA.	NÚMERO DE ACTIVIDADES Y PROYECTOS EN DISEÑO Y/O EJECUCIÓN DE NUEVAS FORMAS DE COLABORACIÓN DE LAS 4 HELICES EN LA SOLUCIÓN DE RETOS DEL MUNICIPIO.	COMPONENTE	= (NLRM/RMSP/NLRRM/RMSP) X 100	NO DEFINIDAS	4297399.64	0	0	NO DEFINIDA	NO DEFINIDA	Porcentual
E	100223	PROGRAMA VINCULACIÓN Y APOYO A LA INNOVACIÓN	3. DESARROLLO ECONÓMICO	DIRECCIÓN GENERAL DE INNOVACIÓN	-	940,000	940,000	655,800	655,800	655,800	SI	14	ACTIVIDAD	DESARROLLO DE METODOLOGÍAS PARA PROMOVER EL EMPRENDIMIENTO SOCIAL Y PÚBLICO A TRAVÉS DE LABORATORIOS DE INNOVACIÓN.	NÚMERO DE METODOLOGÍAS.	ACTIVIDAD	= (NMR/RESP/PM/DEPESP) X 100	NO DEFINIDAS	3847399.64	0	0	NO DEFINIDA	NO DEFINIDA	Número
E	100223	PROGRAMA VINCULACIÓN Y APOYO A LA INNOVACIÓN	3. DESARROLLO ECONÓMICO	DIRECCIÓN GENERAL DE INNOVACIÓN	-	270,000	60,000	60,000	60,000	60,000	SI	14	ACTIVIDAD	DESARROLLO DE METODOLOGÍAS PARA PROMOVER EL EMPRENDIMIENTO SOCIAL Y PÚBLICO A TRAVÉS DE LABORATORIOS DE INNOVACIÓN.	NÚMERO DE SOCIEDADES DE INNOVADORES	ACTIVIDAD	= (NSIPSR/NIPSE) X 100	NO DEFINIDAS	450000	0	0	NO DEFINIDA	NO DEFINIDA	Número
K	100223	PROGRAMA VINCULACIÓN Y APOYO A LA INNOVACIÓN	3. DESARROLLO ECONÓMICO	DIRECCIÓN GENERAL DE INNOVACIÓN	-	-	-	-	-	-	SI	14	ACTIVIDAD	PAGO FINQUITO (REFRENDO DE RECURSOS) DE CONVENIO DE COLABORACIÓN PARA CONSULTAR ACCIONES PARA EL DESARROLLO DE EVENTOS CULTURALES RETOS COMPARTIDOS RESULTOS.	NÚMERO DE PAGOS FINQUITO	ACTIVIDAD	= (NPR / NPFO) X 100	NO DEFINIDAS	0	0	1	NO DEFINIDA	NO DEFINIDA	Número
K	100223	PROGRAMA VINCULACIÓN Y APOYO A LA INNOVACIÓN	3. DESARROLLO ECONÓMICO	DIRECCIÓN GENERAL DE INNOVACIÓN	-	250,000	434,032	157,642	157,642	157,642	SI	14	COMPONENTES	DESARROLLO DE METODOLOGÍAS PARA PROMOVER EL EMPRENDIMIENTO SOCIAL Y PÚBLICO A TRAVÉS DE RETOS COMPARTIDOS.	DESARROLLO DE METODOLOGÍAS.	COMPONENTE	= (PARCR / PARCE) X 100	NO DEFINIDAS	1156958.22	0	0	NO DEFINIDA	NO DEFINIDA	Número
E	100223	PROGRAMA VINCULACIÓN Y APOYO A LA INNOVACIÓN	3. DESARROLLO ECONÓMICO	DIRECCIÓN GENERAL DE INNOVACIÓN	-	250,000	250,000	48,610	48,610	48,610	SI	14	ACTIVIDAD	DESARROLLO DE METODOLOGÍAS PARA PROMOVER EL EMPRENDIMIENTO SOCIAL Y PÚBLICO A TRAVÉS DE RETOS COMPARTIDOS.	DESARROLLO DE METODOLOGÍAS.	ACTIVIDAD	= (NMPESPRCR / NMPESPRCE) X 100	NO DEFINIDAS	64582.62	0	0	NO DEFINIDA	NO DEFINIDA	Número
E	100223	PROGRAMA VINCULACIÓN Y APOYO A LA INNOVACIÓN	3. DESARROLLO ECONÓMICO	DIRECCIÓN GENERAL DE INNOVACIÓN	-	-	184,032	109,032	109,032	109,032	SI	14	ACTIVIDAD	DESARROLLO DE METODOLOGÍAS PARA PROMOVER EL EMPRENDIMIENTO SOCIAL Y PÚBLICO A TRAVÉS DE RETOS COMPARTIDOS.	NÚMERO DE DEPENDENCIAS CENTRALIZADAS Y DESCENTRALIZADAS DEL GOBIERNO MUNICIPAL CON DATOS ABIERTOS.	ACTIVIDAD	= (NAPAU/CR / NAPAUDE) X 100	NO DEFINIDAS	51129.6	0	0	NO DEFINIDA	NO DEFINIDA	Número
K	100223	PROGRAMA VINCULACIÓN Y APOYO A LA INNOVACIÓN	3. DESARROLLO ECONÓMICO	DIRECCIÓN GENERAL DE INNOVACIÓN	-	-	-	-	-	-	SI	14	ACTIVIDAD	PAGO FINQUITO (REFRENDO DE RECURSOS) DE CONVENIO DE COLABORACIÓN PARA EJECUTAR CAPACITACIONES Y ASSESORAMIENTOS EN MATERIA DE DATOS.	NÚMERO DE PAGOS FINQUITO	ACTIVIDAD	= (NPR / NPFO) X 100	NO DEFINIDAS	0	0	1	NO DEFINIDA	NO DEFINIDA	Número
K	100223	PROGRAMA VINCULACIÓN Y APOYO A LA INNOVACIÓN	3. DESARROLLO ECONÓMICO	DIRECCIÓN GENERAL DE INNOVACIÓN	-	-	-	-	-	-	SI	14	ACTIVIDAD	PAGO FINQUITO (REFRENDO DE RECURSOS) DE CONTRATO DE PRESTACIÓN DE SERVICIOS DE LOGÍSTICA DE EVENTOS PARA LA RESOLUCIÓN DE RETOS.	NÚMERO DE PAGOS FINQUITO	ACTIVIDAD	= (NPR / NPFO) X 100	NO DEFINIDAS	0	0	0	NO DEFINIDA	NO DEFINIDA	Número
K	100224	PROGRAMA CIUDAD ATRACTIVA	3. DESARROLLO ECONÓMICO	INSTITUTO CULTURAL DE LEÓN	-	4,400,000	56,544,383	36,499,110	36,499,110	36,499,110	SI	14	FIN	LOS HABITANTES DEL MUNICIPIO DE LEÓN CUENTAN CON LUGARES DE ESPARCIMIENTO Y RECREACIÓN CON EVENTOS DE EXPRESIÓN ARTÍSTICA Y CULTURAL. AMPLIAR Y MEJORAR LAS OPCIONES DE ESPARCIMIENTO Y RECREACIÓN PARA LOS LEONESES, A TRAVÉS DE EVENTOS DE EXPRESIÓN ARTÍSTICA Y CULTURAL, ASÍ COMO REHABILITAR ESPACIOS CULTURALES Y ACERCAR EXPOSICIONES A DISTINTAS ZONAS DE LA CIUDAD.	LOS HABITANTES DEL MUNICIPIO DE LEÓN CUENTAN CON LUGARES DE ESPARCIMIENTO Y RECREACIÓN CON EVENTOS DE EXPRESIÓN ARTÍSTICA Y CULTURAL. AMPLIAR Y MEJORAR LAS OPCIONES DE ESPARCIMIENTO Y RECREACIÓN PARA LOS LEONESES, A TRAVÉS DE EVENTOS DE EXPRESIÓN ARTÍSTICA Y CULTURAL, ASÍ COMO REHABILITAR ESPACIOS CULTURALES Y ACERCAR EXPOSICIONES A DISTINTAS ZONAS DE LA CIUDAD.	FIN	(Número de actividades encasadas al esparcimiento y recreación para los leoneses realizadas / Número de actividades encasadas al esparcimiento y recreación para los leoneses programadas) * 100	NO DEFINIDAS	0	0	0	NO DEFINIDA	NO DEFINIDA	Porcentual
K	100224	PROGRAMA CIUDAD ATRACTIVA	3. DESARROLLO ECONÓMICO	INSTITUTO CULTURAL DE LEÓN	-	4,400,000	56,544,383	36,499,110	36,499,110	36,499,110	SI	14	PROPOSITO	LOS HABITANTES DEL MUNICIPIO DE LEÓN CUENTAN CON LUGARES DE ESPARCIMIENTO Y RECREACIÓN CON EVENTOS DE EXPRESIÓN ARTÍSTICA Y CULTURAL. AMPLIAR Y MEJORAR LAS OPCIONES DE ESPARCIMIENTO Y RECREACIÓN PARA LOS LEONESES, A TRAVÉS DE EVENTOS DE EXPRESIÓN ARTÍSTICA Y CULTURAL, ASÍ COMO REHABILITAR ESPACIOS CULTURALES Y ACERCAR EXPOSICIONES A DISTINTAS ZONAS DE LA CIUDAD.	LOS HABITANTES DEL MUNICIPIO DE LEÓN CUENTAN CON LUGARES DE ESPARCIMIENTO Y RECREACIÓN CON EVENTOS DE EXPRESIÓN ARTÍSTICA Y CULTURAL. AMPLIAR Y MEJORAR LAS OPCIONES DE ESPARCIMIENTO Y RECREACIÓN PARA LOS LEONESES, A TRAVÉS DE EVENTOS DE EXPRESIÓN ARTÍSTICA Y CULTURAL, ASÍ COMO REHABILITAR ESPACIOS CULTURALES Y ACERCAR EXPOSICIONES A DISTINTAS ZONAS DE LA CIUDAD.	PROPOSITO	(Número de actividades encasadas al esparcimiento y recreación para los leoneses realizadas / Número de actividades encasadas al esparcimiento y recreación para los leoneses programadas) * 100	NO DEFINIDAS	0	0	0	NO DEFINIDA	NO DEFINIDA	Porcentual
K	100224	PROGRAMA CIUDAD ATRACTIVA	3. DESARROLLO ECONÓMICO	INSTITUTO CULTURAL DE LEÓN	-	900,000	2,942,568	2,542,568	2,542,568	2,542,568	SI	14	COMPONENTES	EVENTOS ARTÍSTICOS Y CULTURALES PARA EL ESPARCIMIENTO Y RECREACIÓN DE LA CIUDADANÍA, REALIZADOS.	PORCENTAJE DE AVANCE DE EVENTOS ARTÍSTICOS Y CULTURALES	COMPONENTE	(Número de eventos artísticos y culturales realizados / Número de eventos artísticos y culturales programados) * 100	NO DEFINIDAS	11470272	32.11	24.04	NO DEFINIDA	NO DEFINIDA	Porcentual
K	100224	PROGRAMA CIUDAD ATRACTIVA	3. DESARROLLO ECONÓMICO	INSTITUTO CULTURAL DE LEÓN	-	-	-	-	-	-	SI	14	ACTIVIDAD	OTORGAR APOYOS PARA IMPULSO A LA CREACIÓN ARTÍSTICA Y CULTURAL EN LAS DISCIPLINAS DE DANZA, MÚSICA, LITERATURA, GESTIÓN CULTURAL, ARTES VISUALES Y CINE.	PORCENTAJE DE AVANCE EN APOYOS ENTREGADOS COMO IMPULSO A LA CREACIÓN ARTÍSTICA Y CULTURAL.	ACTIVIDAD	(Número de apoyos entregados / Número de apoyos programados) * 100	NO DEFINIDAS	0	0	0	NO DEFINIDA	NO DEFINIDA	Porcentual
E	100224	PROGRAMA CIUDAD ATRACTIVA	3. DESARROLLO ECONÓMICO	INSTITUTO CULTURAL DE LEÓN	-	750,000	750,000	750,000	750,000	750,000	SI	14	ACTIVIDAD	BIENAL DE ARTES VISUALES. GENERAR UNA CONVOCATORIA A TRAVÉS DE UNA PLATAFORMA DIGITAL, INVITANDO A LOS CREADORES DE ARTES VISUALES DEL PAÍS A PARTICIPAR CON PROYECTOS.	PORCENTAJE DE AVANCE EN EL NÚMERO DE CONVOCATORIAS REALIZADAS EN EL BIENAL DE ARTES VISUALES	ACTIVIDAD	(Número de convocatorias en el Bienal de artes visuales realizadas / Número de convocatorias en el Bienal de artes visuales programadas) * 100	NO DEFINIDAS	3750000	0	0	NO DEFINIDA	NO DEFINIDA	Porcentual
K	100224	PROGRAMA CIUDAD ATRACTIVA	3. DESARROLLO ECONÓMICO	INSTITUTO CULTURAL DE LEÓN	-	-	-	-	-	-	SI	14	ACTIVIDAD	MÁS TEATRO. GENERAR UNA PROGRAMACIÓN PERMANENTE EN EL TEATRO MARÍA GREVER CON CREADORES LOCALES E IMPULSAR LA PRODUCCIÓN TEATRAL.	PORCENTAJE DE AVANCE EN EL NÚMERO DE APOYOS MÁS TEATRO ENTREGADOS	ACTIVIDAD	(Número de apoyos más teatro entregados / Número de apoyos más teatro programados) * 100	NO DEFINIDAS	0	0	0	NO DEFINIDA	NO DEFINIDA	Porcentual
K	100224	PROGRAMA CIUDAD ATRACTIVA	3. DESARROLLO ECONÓMICO	INSTITUTO CULTURAL DE LEÓN	-	-	-	-	-	-	SI	14	ACTIVIDAD	FESTIVAL DE DANZA CONTEMPORÁNEA. IMPULSAR EL DESARROLLO DE LA EXPRESIÓN DANCÍSTICA EN LA LOCALIDAD A TRAVÉS DE LA MUESTRA Y DIÁLOGO DE EXPRESIONES DE CREADORES LOCALES Y NACIONALES.	PORCENTAJE DE AVANCE DE LAS PRESENTACIONES EN EL FESTIVAL DE DANZA CONTEMPORÁNEA	ACTIVIDAD	(Número de presentaciones en el Festival de Danza Contemporánea realizadas / Número de presentaciones en el Festival de Danza Contemporánea programadas) * 100	NO DEFINIDAS	0	100	100	NO DEFINIDA	NO DEFINIDA	Porcentual
K	100224	PROGRAMA CIUDAD ATRACTIVA	3. DESARROLLO ECONÓMICO	INSTITUTO CULTURAL DE LEÓN	-	-	-	-	-	-	SI	14	ACTIVIDAD	TODOS SOMOS TEATRO. IMPULSAR PROCESOS CREATIVOS A PARTIR DE LAS ARTES ARGENTINAS EN EL BARRIO DE SAN JUAN DE DIOS.	PORCENTAJE DE AVANCE DE LAS PRESENTACIONES "TODOS SOMOS TEATRO"	ACTIVIDAD	(Número de presentaciones Todos somos teatro realizadas / Número de presentaciones Todos somos teatro programadas) * 100	NO DEFINIDAS	0	60	0	NO DEFINIDA	NO DEFINIDA	Porcentual
K	100224	PROGRAMA CIUDAD ATRACTIVA	3. DESARROLLO ECONÓMICO	INSTITUTO CULTURAL DE LEÓN	-	-	-	-	-	-	SI	14	ACTIVIDAD	REALIZAR PROYECCIONES DE CINE DE ARTE PARA LEÓN (MUESTRA Y FORO INTERNACIONAL DE LA CINETECA, FESTIVAL DE CINE INFANTIL LA MATATENA, DÍA DEL CINE EN TI PLAZA, CINECLUB DOCS MX, AMBULANTE) PRODUCIR FESTIVALES Y PROYECCIONES EN PLAZAS PÚBLICAS DE PELÍCULAS DE CINE DE ARTE EN LA CIUDAD.	REALIZAR PROYECCIONES DE CINE DE ARTE PARA LEÓN (MUESTRA Y FORO INTERNACIONAL DE LA CINETECA, FESTIVAL DE CINE INFANTIL LA MATATENA, DÍA DEL CINE EN TI PLAZA, CINECLUB, DOCS MX, AMBULANTE) PRODUCIR FESTIVALES Y PROYECCIONES EN PLAZAS PÚBLICAS DE PELÍCULAS DE CINE DE ARTE EN LA CIUDAD.	ACTIVIDAD	(Número de proyecciones cinematográficas realizadas / Número de proyecciones cinematográficas programadas) * 100	NO DEFINIDAS	41.22	41.23	NO DEFINIDA	NO DEFINIDA	Porcentual	

Municipio de Leon  
INDICADORES DE RESULTADOS  
DEL 1 DE ENERO AL 30 DE JUNIO

PROGRAMA O PROYECTO DE INVERSIÓN		Presupuesto del programa presupuestario								MIR		Indicadores			Resultado							
Nº Programa acorde al CONAC	Proyecto presupuestario	Nombre del programa presupuestario	Clasificación funcional del gasto al que corresponde el programa presupuestario	Nombre de la dependencia o entidad que lo ejecuta	Aprobado	Modificado	Devergado	Ejercido	Pagado	Cuenta con MIR (SI/NO)	Nivel de la MIR del programa	Descripción del resumen narrativo (FIN, Propósito, componentes y actividades)	Nombre del indicador	Nivel de la MIR al que corresponde el indicador	Fórmula de cálculo	Descripción de variables de la fórmula	Meta del Indicador Programada	Meta del indicador Modificada	Meta del indicador alcanzada	Valor del numerador de la fórmula	Valor del denominador de la fórmula	Unidad de medida de las variables del indicador
1	2	3	4	5	6	7	8	9	10	11	12	13	14	15	16	17	18	19	20	21	22	23
K	100224	PROGRAMA CIUDAD ATRACTIVA 3. DESARROLLO ECONÓMICO	INSTITUTO CULTURAL DE LEÓN							-	SI	ACTIVIDAD	TEATRO A UNA SOLA VOZ. REALIZAR EL FESTIVAL NACIONAL ITINERANTE DE MONÓLOGOS EN LA CIUDAD DE LEÓN.	ACTIVIDAD	Porcentaje de presentaciones en el festival de monólogos realizados/Numero de presentaciones en el festival de monólogos programadas*100	NO DEFINIDAS	0	0	0	NO DEFINIDA	NO DEFINIDA	Porcentual
K	100224	PROGRAMA CIUDAD ATRACTIVA 3. DESARROLLO ECONÓMICO	INSTITUTO CULTURAL DE LEÓN							-	SI	ACTIVIDAD	REALIZAR UNA MUESTRA DE DANZA FOLKLORICA	ACTIVIDAD	Porcentaje de presentaciones artísticas en la muestra de danza folklórica realizadas	NO DEFINIDAS	0	0	0	NO DEFINIDA	NO DEFINIDA	Porcentual
K	100224	PROGRAMA CIUDAD ATRACTIVA 3. DESARROLLO ECONÓMICO	INSTITUTO CULTURAL DE LEÓN							-	SI	ACTIVIDAD	RECORRIDOS CULTURALES: REALIZAR EN TEMPORADA DE VERANO REALIZAR LOS RECORRIDOS A PIE POR LA CULTURA PARA CONOCER MÁS SOBRE LA HISTORIA DE LA CIUDAD	ACTIVIDAD	Porcentaje de recorridos culturales realizados en "A PIE POR LA CULTURA"	NO DEFINIDAS	0	0	12.5	NO DEFINIDA	NO DEFINIDA	Porcentual
K	100224	PROGRAMA CIUDAD ATRACTIVA 3. DESARROLLO ECONÓMICO	INSTITUTO CULTURAL DE LEÓN							-	SI	ACTIVIDAD	IMPULSO A LA CALIDAD DE GRUPOS ARTÍSTICOS REPRESENTATIVOS	ACTIVIDAD	Porcentaje de apoyos entregados a grupos artísticos representativos	NO DEFINIDAS	0	0	0	NO DEFINIDA	NO DEFINIDA	Porcentual
K	100224	PROGRAMA CIUDAD ATRACTIVA 3. DESARROLLO ECONÓMICO	INSTITUTO CULTURAL DE LEÓN							-	SI	ACTIVIDAD	REALIZAR NOCHES DE CONCIERTO LUIS LONG	ACTIVIDAD	Porcentaje de conciertos realizados en Casa Luis Long	NO DEFINIDAS	0	30	30	NO DEFINIDA	NO DEFINIDA	Porcentual
K	100224	PROGRAMA CIUDAD ATRACTIVA 3. DESARROLLO ECONÓMICO	INSTITUTO CULTURAL DE LEÓN							-	SI	ACTIVIDAD	REALIZAR ACTIVIDADES DE DIFUSIÓN DE LOS EVENTOS CULTURALES Y ARTÍSTICOS	ACTIVIDAD	Porcentaje de actividades de difusión de arte y cultura realizadas	NO DEFINIDAS	0	51	51.35	NO DEFINIDA	NO DEFINIDA	Porcentual
E	100224	PROGRAMA CIUDAD ATRACTIVA 3. DESARROLLO ECONÓMICO	INSTITUTO CULTURAL DE LEÓN		150,000	150,000				-	SI	ACTIVIDAD	REALIZAR FIESTAS POR EL ANIVERSARIO DEL TEATRO MANUEL DOBLADO	ACTIVIDAD	Porcentaje de presentaciones realizadas en el festival del aniversario del teatro Manuel Doblado	NO DEFINIDAS	300000	0	0	NO DEFINIDA	NO DEFINIDA	Porcentual
K	100224	PROGRAMA CIUDAD ATRACTIVA 3. DESARROLLO ECONÓMICO	INSTITUTO CULTURAL DE LEÓN							-	SI	ACTIVIDAD	OTORGAR APOYOS A PROYECTOS INDEPENDIENTES	ACTIVIDAD	Porcentaje de apoyos a proyectos independientes	NO DEFINIDAS	0	25	0	NO DEFINIDA	NO DEFINIDA	Porcentual
K	100224	PROGRAMA CIUDAD ATRACTIVA 3. DESARROLLO ECONÓMICO	INSTITUTO CULTURAL DE LEÓN							-	SI	ACTIVIDAD	REALIZAR TRES CICLOS DE EXPOSICIONES EN LAS GALERIAS DEL INSTITUTO CULTURAL DE LEÓN	ACTIVIDAD	Porcentaje de exposiciones realizadas en galerías del Instituto Cultural de León	NO DEFINIDAS	0	50	41.67	NO DEFINIDA	NO DEFINIDA	Porcentual
E	100224	PROGRAMA CIUDAD ATRACTIVA 3. DESARROLLO ECONÓMICO	INSTITUTO CULTURAL DE LEÓN			1,792,568	1,792,568	1,792,568		-	SI	ACTIVIDAD	CONSOLIDACIÓN Y FORTALECIMIENTO DE LA ORQUESTA Y CORO FUNDACIÓN LEÓN	ACTIVIDAD	Porcentaje de avance en las actividades de orquesta y coro según convenio	NO DEFINIDAS	7170272	40	40	NO DEFINIDA	NO DEFINIDA	Porcentual
E	100224	PROGRAMA CIUDAD ATRACTIVA 3. DESARROLLO ECONÓMICO	INSTITUTO CULTURAL DE LEÓN			250,000				-	SI	ACTIVIDAD	TEATRO ESCOLAR. REALIZACIÓN DE UNA TEMPORADA DE TEATRO PARA NIÑOS Y NIÑAS ESCOLAR PARA LA FORMACIÓN DE LAS NUEVAS GENERACIONES DE PÚBLICOS	ACTIVIDAD	Porcentaje de funciones presentadas en teatro escolar	NO DEFINIDAS	250000	100	100	NO DEFINIDA	NO DEFINIDA	Porcentual
K	100224	PROGRAMA CIUDAD ATRACTIVA 3. DESARROLLO ECONÓMICO	INSTITUTO CULTURAL DE LEÓN							-	SI	ACTIVIDAD	IMPULSO A LA MOVILIDAD DE CREADORES LEONESÉS	ACTIVIDAD	Porcentaje de apoyos entregados para la movilidad de creadores leoneses	NO DEFINIDAS	0	0	0	NO DEFINIDA	NO DEFINIDA	Porcentual
K	100224	PROGRAMA CIUDAD ATRACTIVA 3. DESARROLLO ECONÓMICO	INSTITUTO CULTURAL DE LEÓN			29,663,734	17,925,406	17,925,406	17,925,406	-	SI	COMPONENTES	INMUEBLES PARA EL DESARROLLO DE ACTIVIDADES ARTÍSTICAS Y CULTURALES REHABILITADOS Y EQUIPADOS	COMPONENTES	Porcentaje de avance según estimaciones de la DGOP	NO DEFINIDAS	83439953.71	0	0	NO DEFINIDA	NO DEFINIDA	Porcentual
K	100224	PROGRAMA CIUDAD ATRACTIVA 3. DESARROLLO ECONÓMICO	INSTITUTO CULTURAL DE LEÓN							-	SI	ACTIVIDAD	REHABILITACIÓN DEL TEATRO MANUEL DOBLADO	ACTIVIDAD	Porcentaje de avance de obra programada	NO DEFINIDAS	0	0	0	NO DEFINIDA	NO DEFINIDA	Porcentual
K	100224	PROGRAMA CIUDAD ATRACTIVA 3. DESARROLLO ECONÓMICO	INSTITUTO CULTURAL DE LEÓN			4,931,879				-	SI	ACTIVIDAD	REHABILITACIÓN DE LA CASA DE LA CULTURA DIEGO RIVERA	ACTIVIDAD	Porcentaje de avance de obra programada	NO DEFINIDAS	4931878.53	100	66.67	NO DEFINIDA	NO DEFINIDA	Porcentual
K	100224	PROGRAMA CIUDAD ATRACTIVA 3. DESARROLLO ECONÓMICO	INSTITUTO CULTURAL DE LEÓN							-	SI	ACTIVIDAD	MANTENIMIENTO Y EQUIPAMIENTO DE LA CASA DE LA CULTURA EFREN HERNÁNDEZ	ACTIVIDAD	Porcentaje de avance de mantenimiento y equipamiento	NO DEFINIDAS	0	0	0	NO DEFINIDA	NO DEFINIDA	Porcentual
K	100224	PROGRAMA CIUDAD ATRACTIVA 3. DESARROLLO ECONÓMICO	INSTITUTO CULTURAL DE LEÓN							-	SI	ACTIVIDAD	MANTENIMIENTO Y EQUIPAMIENTO DE EDIFICIO OFICINAS GENERALES DEL INSTITUTO CULTURAL DE LEÓN	ACTIVIDAD	Porcentaje de avance de mantenimiento y equipamiento en el edificio de oficinas generales del Instituto Cultural de León	NO DEFINIDAS	0	0	0	NO DEFINIDA	NO DEFINIDA	Porcentual
E	100224	PROGRAMA CIUDAD ATRACTIVA 3. DESARROLLO ECONÓMICO	INSTITUTO CULTURAL DE LEÓN			1,120,000	1,120,000	1,120,000	1,120,000	-	SI	ACTIVIDAD	MANTENIMIENTO Y EQUIPAMIENTO DE ESCUELA DE ARTES PLÁSTICAS	ACTIVIDAD	Porcentaje de avance de mantenimiento y equipamiento de la escuela de artes plásticas	NO DEFINIDAS	4480000	0	0	NO DEFINIDA	NO DEFINIDA	Porcentual
E	100224	PROGRAMA CIUDAD ATRACTIVA 3. DESARROLLO ECONÓMICO	INSTITUTO CULTURAL DE LEÓN			180,000				-	SI	ACTIVIDAD	MANTENIMIENTO Y EQUIPAMIENTO DE CASA LUIS LONG	ACTIVIDAD	Porcentaje de avance de mantenimiento y equipamiento de Casa Luis Long	NO DEFINIDAS	180000	0	0	NO DEFINIDA	NO DEFINIDA	Porcentual
K	100224	PROGRAMA CIUDAD ATRACTIVA 3. DESARROLLO ECONÓMICO	INSTITUTO CULTURAL DE LEÓN							-	SI	ACTIVIDAD	MANTENIMIENTO Y EQUIPAMIENTO DE TEATRO MARÍA GREYER	ACTIVIDAD	Porcentaje de avance de mantenimiento y equipamiento del teatro María Grever	NO DEFINIDAS	0	0	0	NO DEFINIDA	NO DEFINIDA	Porcentual
K	100224	PROGRAMA CIUDAD ATRACTIVA 3. DESARROLLO ECONÓMICO	INSTITUTO CULTURAL DE LEÓN							-	SI	ACTIVIDAD	MANTENIMIENTO Y EQUIPAMIENTO DE MUSEO DE LAS IDENTIDADES LEONESAS (EX CÁRCEL MUNICIPAL)	ACTIVIDAD	Porcentaje de avance de mantenimiento y equipamiento del museo de las identidades leonesas	NO DEFINIDAS	0	0	0	NO DEFINIDA	NO DEFINIDA	Porcentual
K	100224	PROGRAMA CIUDAD ATRACTIVA 3. DESARROLLO ECONÓMICO	INSTITUTO CULTURAL DE LEÓN			10,000,000	6,195,547	6,195,547	6,195,547	-	SI	ACTIVIDAD	REHABILITACIÓN DEL REDONDEL PLAZA DE GALLOS 2DA. ETAPA	ACTIVIDAD	Porcentaje de avance de rehabilitación del redondel plaza de gallos 2da. etapa	NO DEFINIDAS	2856640.88	60	75	NO DEFINIDA	NO DEFINIDA	Porcentual
K	100224	PROGRAMA CIUDAD ATRACTIVA 3. DESARROLLO ECONÓMICO	INSTITUTO CULTURAL DE LEÓN			1,740,458	609,859	609,859	609,859	-	SI	ACTIVIDAD	REHABILITACIÓN DEL CENTRO CULTURAL PLAZA DE GALLOS 2DA. ETAPA Y FACHADA	ACTIVIDAD	Porcentaje de avance de rehabilitación del centro cultural plaza de gallos 2da. etapa y fachada	NO DEFINIDAS	3570038.85	100	85.94	NO DEFINIDA	NO DEFINIDA	Porcentual
E	100224	PROGRAMA CIUDAD ATRACTIVA 3. DESARROLLO ECONÓMICO	DIRECCION GENERAL DE EDUCACION			10,000,000	10,000,000	10,000,000	10,000,000	-	SI	ACTIVIDAD	ADQUISICIÓN DE INMUEBLE EN EL BARRIO DE SAN JUAN DE DIOS PARA LA ESCUELA DE ARTES PLÁSTICAS DEL INSTITUTO CULTURAL DE LEÓN	ACTIVIDAD	Contrato firmado	NO DEFINIDAS	40000000	100	100	NO DEFINIDA	NO DEFINIDA	Porcentual
E	100224	PROGRAMA CIUDAD ATRACTIVA 3. DESARROLLO ECONÓMICO	INSTITUTO CULTURAL DE LEÓN			1,891,397				-	SI	ACTIVIDAD	IMPERMEABILIZACIÓN DE INMUEBLES: OFICINAS GENERALES, CASA DE LA CULTURA, ESCUELA DE MÚSICA, MUSEO DE IDENTIDADES LEONESAS, TEATRO MARÍA GREYER Y TEATRO MANUEL DOBLADO.	ACTIVIDAD	Porcentaje de inmuebles impermeabilizados	NO DEFINIDAS	1691397.45	0	0	NO DEFINIDA	NO DEFINIDA	Número
K	100224	PROGRAMA CIUDAD ATRACTIVA 3. DESARROLLO ECONÓMICO	INSTITUTO CULTURAL DE LEÓN		2,500,000	3,700,000	2,500,000	2,500,000	2,500,000	-	SI	COMPONENTES	FESTIVALES EMBLEMÁTICOS DE EXPRESIÓN ARTÍSTICA Y CULTURAL PARA LA POBLACIÓN LEONESA, DESARROLLADAS.	COMPONENTES	Porcentaje de avance de festivales emblemáticos artísticos y culturales	NO DEFINIDAS	13700000	0	0	NO DEFINIDA	NO DEFINIDA	Porcentual
E	100224	PROGRAMA CIUDAD ATRACTIVA 3. DESARROLLO ECONÓMICO	INSTITUTO CULTURAL DE LEÓN		2,500,000	2,500,000	2,500,000	2,500,000	2,500,000	-	SI	ACTIVIDAD	REALIZACIÓN DEL FESTIVAL INTERNACIONAL DE ARTE CONTEMPORÁNEO	ACTIVIDAD	Porcentaje de avance en la planeación y realización del festival internacional de arte contemporáneo	NO DEFINIDAS	12500000	0	0	NO DEFINIDA	NO DEFINIDA	Porcentual
E	100224	PROGRAMA CIUDAD ATRACTIVA 3. DESARROLLO ECONÓMICO	INSTITUTO CULTURAL DE LEÓN			1,200,000				-	SI	ACTIVIDAD	REALIZACIÓN DEL FESTIVAL INTERNACIONAL CERVANTINO	ACTIVIDAD	Porcentaje de avance en la planeación y realización del festival internacional cervantino	NO DEFINIDAS	12000000	0	0	NO DEFINIDA	NO DEFINIDA	Porcentual
K	100224	PROGRAMA CIUDAD ATRACTIVA 3. DESARROLLO ECONÓMICO	INSTITUTO CULTURAL DE LEÓN							-	SI	ACTIVIDAD	REALIZACIÓN DEL FESTIVAL DE LA MUERTE	ACTIVIDAD	Porcentaje de avance en la planeación y realización del festival de la muerte	NO DEFINIDAS	0	0	0	NO DEFINIDA	NO DEFINIDA	Porcentual
K	100224	PROGRAMA CIUDAD ATRACTIVA 3. DESARROLLO ECONÓMICO	DIRECCION GENERAL DE HOSPITALIDAD Y TURISMO							-	SI	COMPONENTES	PROYECTO DE ILUMINACIÓN ARQUITECTÓNICA EN LA CATEDRAL	COMPONENTES	Porcentaje de iluminación en la catedral	NO DEFINIDAS	0	10	10	NO DEFINIDA	NO DEFINIDA	Porcentual
K	100224	PROGRAMA CIUDAD ATRACTIVA 3. DESARROLLO ECONÓMICO	DIRECCION GENERAL DE HOSPITALIDAD Y TURISMO							-	SI	ACTIVIDAD	PROYECTO DE AVANCES EN LA GESTIÓN DE DOCUMENTOS PARA LA ILUMINACIÓN DE LA CATEDRAL	ACTIVIDAD	Porcentaje de gestiones ejecutadas	NO DEFINIDAS	0	10	10	NO DEFINIDA	NO DEFINIDA	Porcentual

Municipio de Leon  
INDICADORES DE RESULTADOS  
DEL 1 DE ENERO AL 30 DE JUNIO

PROGRAMA O PROYECTO DE INVERSIÓN		Presupuesto del programa presupuestario								MIR			Indicadores		Resultado								
Nº Programa acorde al CONAC	Programa presupuestario	Nombre del programa presupuestario	Clasificación funcional del punto 4 que corresponda al programa presupuestario	Nombre de la dependencia o entidad que lo ejecuta	Aprobado	Modificado	Devengado	Ejercido	Pagado	Cuenta con MIR (SI/NO)	Nivel de la MIR del programa	Descripción del resumen narrativo (FIN, Proósito, competencias y actividades)	Nombre del indicador	Nivel de la MIR al que corresponde el indicador	Fórmula de cálculo	Descripción de variables de la fórmula	Meta del Indicador Programada	Meta del indicador Modificada	Meta del indicador alcanzada	Valor del indicador de la fórmula	Valor del denominador de la fórmula	Unidad de medida de las variables del indicador	
1	2	3	4	5	6	7	8	9	10	11	12	13	14	15	16	17	18	19	20	21	22	23	
K	100224	PROGRAMA CIUDAD ATRACTIVA 3. DESARROLLO ECONOMICO	INSTITUTO CULTURAL DE LEÓN		-	-	-	-	-	SI	11	COMPONENTES	EXPOSICIONES EN EL MUSEO DE IDENTIDADES LEONESAS REALIZADAS PARA FOMENTAR Y SENSIBILIZAR A LA CIUDADANÍA EN TORNO A LA IDENTIDAD Y SENTIDO DE PERTENENCIA	COMPONENTE	Porcentaje de exposiciones realizadas en el Museo de Identidades Leonesas	(Número de exposiciones realizadas en el Museo de Identidades Leonesas/número de exposiciones programadas en el Museo de Identidades Leonesas)*100	NO DEFINIDAS	0	66.66	33.33	NO DEFINIDA	NO DEFINIDA	Porcentual
K	100224	PROGRAMA CIUDAD ATRACTIVA 3. DESARROLLO ECONOMICO	INSTITUTO CULTURAL DE LEÓN		-	-	-	-	-	SI	11	ACTIVIDAD	PRODUCCION DE EXPOSICIONES EN EL MUSEO DE IDENTIDADES LEONESAS QUE FOMENTEN Y SENSIBILICEN A LA CIUDADANIA EN TORNO A LA IDENTIDAD Y EL SENTIDO DE PERTENENCIA	ACTIVIDAD	Porcentaje de produccion de exposiciones realizadas en el Museo de las Identidades Leonesas	(Número de exposiciones realizado en el Museo de Identidades Leonesas/Número de exposiciones en el Museo de Identidades Leonesas programadas)*100	NO DEFINIDAS	0	66.66	33.33	NO DEFINIDA	NO DEFINIDA	Porcentual
K	100224	PROGRAMA CIUDAD ATRACTIVA 3. DESARROLLO ECONOMICO	INSTITUTO CULTURAL DE LEÓN		500,000	600,000	375,000	375,000	375,000	SI	11	COMPONENTES	MUSEO ITNERANTE EN SITIOS DE LA CIUDAD PARA LA DIFUSION DEL PATRIMONIO CULTURAL INSTALADO	COMPONENTE	Porcentaje de avance en la instalacion del museo itinerante en los sitios	(Número de instalaciones del Museo Itinerante realizadas/número de instalaciones del Museo Itinerante programadas)*100	NO DEFINIDAS	2125000	2142	0	NO DEFINIDA	NO DEFINIDA	Porcentual
E	100224	PROGRAMA CIUDAD ATRACTIVA 3. DESARROLLO ECONOMICO	INSTITUTO CULTURAL DE LEÓN		500,000	500,000	375,000	375,000	375,000	SI	11	ACTIVIDAD	INSTALACION DEL MUSEO ITNERANTE EN SITIOS DE LA CIUDAD PARA LA DIFUSION DEL PATRIMONIO CULTURAL DE LEÓN	ACTIVIDAD	Porcentaje de itinerancias realizadas del museo	(Número de instalaciones del Museo Itinerante realizadas/número de instalaciones del Museo Itinerante programadas)*100	NO DEFINIDAS	2125000	2142	0	NO DEFINIDA	NO DEFINIDA	Porcentual
K	100224	PROGRAMA CIUDAD ATRACTIVA 3. DESARROLLO ECONOMICO	DIRECCION GENERAL DE HOSPITALIDAD Y TURISMO		-	2,045,000	45,000	45,000	45,000	SI	11	COMPONENTES	PROYECTOS DE ILUMINACION TEMÁTICA PARA LA ATRACCION DE VISITANTES EN DISTINTAS ZONAS DE LA CIUDAD, IMPLEMENTADOS	COMPONENTE	Porcentaje de proyectos elaborados	(Número de proyectos de iluminación temática programados / Número de proyectos de iluminación temática realizados) * 100	NO DEFINIDAS	2179999.93	10	10	NO DEFINIDA	NO DEFINIDA	Porcentual
K	100224	PROGRAMA CIUDAD ATRACTIVA 3. DESARROLLO ECONOMICO	DIRECCION GENERAL DE HOSPITALIDAD Y TURISMO		-	-	-	-	-	SI	11	ACTIVIDAD	ELABORACION DE CONTRATO PARA EL DISEÑO Y ADAPTACION DE ADORNOS DE ILUMINACION NAVIDEÑA EN EL CENTRO HISTORICO	ACTIVIDAD	Porcentaje de contratos elaborados	(Número de contratos de iluminación temática programados / Número de contratos de iluminación temática ejecutados) * 100	NO DEFINIDAS	0	10	10	NO DEFINIDA	NO DEFINIDA	Porcentual
F	100224	PROGRAMA CIUDAD ATRACTIVA 3. DESARROLLO ECONOMICO	DIRECCION GENERAL DE HOSPITALIDAD Y TURISMO		-	2,045,000	45,000	45,000	45,000	SI	11	ACTIVIDAD	GESTION DE PAGO DE REFERENDO DE EJERCICIOS ANTERIORES. PAGO A JONATHAN PIERRE CONCERTO QUE EN CENTRO DEL PROGRAMA CULTURAL BRILLA LEÓN	ACTIVIDAD	Número de solicitudes pagadas	Número de solicitudes pagadas / número de solicitudes programadas *100	NO DEFINIDAS	2179999.93	100	100	NO DEFINIDA	NO DEFINIDA	Porcentual
K	100224	PROGRAMA CIUDAD ATRACTIVA 3. DESARROLLO ECONOMICO	PATRONATO DE LA FERIA DE LEÓN		-	-	-	-	-	SI	11	COMPONENTES	PARQUE FERAL MEDIANTE OBRAS DE INTERVENCIÓN, PARA FAVORECER EL DESARROLLO DE ACTIVIDADES SOCIALES, ECONÓMICAS Y CULTURALES MEJORANDO GESTION Y COORDINACIÓN DE OBRA	COMPONENTE	Porcentaje de ejecución de obras de intervención	(Obras de intervención en Parque Ferial Ejecutadas/Obras de intervención en Parque Ferial Programadas)*100	NO DEFINIDAS	0	25	38.29	NO DEFINIDA	NO DEFINIDA	Porcentual
K	100224	PROGRAMA CIUDAD ATRACTIVA 3. DESARROLLO ECONOMICO	PATRONATO DE LA FERIA DE LEÓN		-	-	-	-	-	SI	11	ACTIVIDAD	GESTION Y COORDINACIÓN DE OBRA ESTACIONAMIENTO SUBTERRANEO	ACTIVIDAD	Porcentaje de avance físico de ejecución de obra	(Avance físico real de la obra de Estacionamiento subterráneo/Avance físico programado de la obra Estacionamiento subterráneo)*100	NO DEFINIDAS	0	40	76.58	NO DEFINIDA	NO DEFINIDA	Porcentual
K	100224	PROGRAMA CIUDAD ATRACTIVA 3. DESARROLLO ECONOMICO	PATRONATO DE LA FERIA DE LEÓN		-	-	-	-	-	SI	11	ACTIVIDAD	GESTION Y COORDINACIÓN DE OBRA EDIFICIO DE DOS NIVELES PARA RESTAURANTES, BARES Y CAFETERIAS	ACTIVIDAD	Porcentaje de avance físico de ejecución obra	(Avance físico real de la obra Edificio dos niveles/Avance físico programado de la obra Edificio dos niveles)*100	NO DEFINIDAS	0	0	0	NO DEFINIDA	NO DEFINIDA	Porcentual
K	100224	PROGRAMA CIUDAD ATRACTIVA 3. DESARROLLO ECONOMICO	PATRONATO DE LA FERIA DE LEÓN		-	-	-	-	-	SI	11	ACTIVIDAD	DESARROLLO DE PROYECTO EJECUTIVO DE ESPACIOS VINCULATARIOS	ACTIVIDAD	Índice de cumplimiento de elaboración de proyecto	(Proyecto Ejecutivo Realizado/Proyecto Ejecutivo Programado)*100	NO DEFINIDAS	0	0	0	NO DEFINIDA	NO DEFINIDA	Porcentual
K	100224	PROGRAMA CIUDAD ATRACTIVA 3. DESARROLLO ECONOMICO	PATRONATO DE LA FERIA DE LEÓN		-	-	-	-	-	SI	11	ACTIVIDAD	GESTION Y COORDINACIÓN DE OBRA INMUEBLES, EXPLANADAS Y ÁREAS VERDES EN ESPACIOS VINCULATARIOS (EJERCIO 2020)	ACTIVIDAD	Porcentaje de avance físico de ejecución de obra	(Avance físico real de la obra de Inmuebles, explanadas y áreas verdes/Avance físico programado de la obra Inmuebles, explanadas y áreas verdes)*100	NO DEFINIDAS	0	0	0	NO DEFINIDA	NO DEFINIDA	Porcentual
K	100224	PROGRAMA CIUDAD ATRACTIVA 3. DESARROLLO ECONOMICO	PATRONATO EXPLORA		-	12,643,081	12,643,081	12,643,081	12,643,081	SI	11	COMPONENTES	ESPACIOS DE EXPLORA PARA PROPICIAR ENTORNOS DE APRENDIZAJE Y ENTRETENIMIENTO PARA LOS VISITANTES, TRANSFORMADOS	COMPONENTE	Espacios renovados para propiciar entornos de aprendizaje y entretenimiento para los visitantes	(Espacios renovados para propiciar entornos de aprendizaje y entretenimiento para los visitantes/Programados)*100	NO DEFINIDAS	50572322.76	0	0	NO DEFINIDA	NO DEFINIDA	Porcentual
E	100224	PROGRAMA CIUDAD ATRACTIVA 3. DESARROLLO ECONOMICO	PATRONATO EXPLORA		-	12,643,081	12,643,081	12,643,081	12,643,081	SI	11	ACTIVIDAD	ESPACIOS RENOVADOS PARA PROPICIAR ENTORNOS DE APRENDIZAJE Y ENTRETENIMIENTO PARA LOS VISITANTES	ACTIVIDAD	Espacios renovados para propiciar entornos de aprendizaje y entretenimiento para los visitantes	(Número de espacios rehabilitados / Número de espacios rehabilitados programados)*100	NO DEFINIDAS	50572322.76	0	0	NO DEFINIDA	NO DEFINIDA	Porcentual
K	100224	PROGRAMA CIUDAD ATRACTIVA 3. DESARROLLO ECONOMICO	PATRONATO DEL PARQUE ZOOLOGICO DE LEÓN		5,000,000	5,000,000	468,055	468,055	468,055	SI	11	COMPONENTES	ESPACIOS HABILITADOS PARA LA ATENCIÓN DE LAS FAMILIAS, ACORDE A LAS NECESIDADES ACTUALES Y QUE PERMITA A LOS VISITANTES TENER UNA EXPERIENCIA MÁS SEGURA, CÓMODA Y DIVERTIDA, A LA VEZ QUE SE MEJOREN LAS ÁREAS DE MANEJO DE LOS ANIMALES EN EL ZOOLOGICO.	COMPONENTE	Espacios habilitados para la atención de las familias, acorde a las necesidades actuales y que permitan a los visitantes tener una experiencia más segura, cómoda y divertida, a la vez que se mejoren las áreas de manejo de los animales en el zoológico.	(Espacios habilitados entregados / Necesidades actuales y que permitan a los visitantes tener una experiencia más segura, cómoda y divertida, a la vez que se mejoren las áreas de manejo de los animales en el zoológico.)*100	NO DEFINIDAS	6954165.81	0	0	NO DEFINIDA	NO DEFINIDA	Cumplimiento
K	100224	PROGRAMA CIUDAD ATRACTIVA 3. DESARROLLO ECONOMICO	PATRONATO DEL PARQUE ZOOLOGICO DE LEÓN		500,000	500,000	-	-	-	SI	11	ACTIVIDAD	PROYECTO EJECUTIVO DEL ESPACIO DENOMINADO EL MANGLAR	ACTIVIDAD	Proyecto ejecutivo elaborado	Proyecto ejecutivo elaborado	NO DEFINIDAS	1000000	100	0	NO DEFINIDA	NO DEFINIDA	Número
K	100224	PROGRAMA CIUDAD ATRACTIVA 3. DESARROLLO ECONOMICO	PATRONATO DEL PARQUE ZOOLOGICO DE LEÓN		-	550,000	-	-	-	SI	11	ACTIVIDAD	PROYECTO EJECUTIVO DEL ESPACIO DENOMINADO GRANDES PRIMATES	ACTIVIDAD	Proyecto ejecutivo elaborado	Proyecto ejecutivo elaborado	NO DEFINIDAS	550000	0	0	NO DEFINIDA	NO DEFINIDA	Cumplimiento
K	100224	PROGRAMA CIUDAD ATRACTIVA 3. DESARROLLO ECONOMICO	PATRONATO DEL PARQUE ZOOLOGICO DE LEÓN		-	4,000,000	468,055	468,055	468,055	SI	11	ACTIVIDAD	PROYECTO INTEGRADOR DE CONECTIVIDAD MULTI PARQUES, TRÉN ZOOLEÓN, PARQUE METROPOLITANO	ACTIVIDAD	Proyecto integrador de conectividad multi parques	PICMAP/PPICMP*100	NO DEFINIDAS	5404165.81	0	0	NO DEFINIDA	NO DEFINIDA	Cumplimiento
K	100225	PROGRAMA NUEVOS Y MEJORES PRODUCTOS TURISTICOS	3. DESARROLLO ECONOMICO	DIRECCION GENERAL DE HOSPITALIDAD Y TURISMO	11,070,000	33,242,602	8,525,780	8,525,780	8,525,780	SI	11	FIN	PROYECTO INTEGRADOR DE CONECTIVIDAD MULTI PARQUES, TRÉN ZOOLEÓN, PARQUE METROPOLITANO	FIN	Nuevos congresos y festivales que tengan a León como sede permanente desarrollados.	(Número de congresos y festivales desarrollados/Total de congresos y festivales programados por desarrollar)*100	NO DEFINIDAS	0	0	0	NO DEFINIDA	NO DEFINIDA	Porcentual
K	100225	PROGRAMA NUEVOS Y MEJORES PRODUCTOS TURISTICOS	3. DESARROLLO ECONOMICO	DIRECCION GENERAL DE HOSPITALIDAD Y TURISMO	11,070,000	33,242,602	8,525,780	8,525,780	8,525,780	SI	11	PROPOSITO	NUEVOS CONGRESOS Y FESTIVALES QUE TENGAN A LEÓN COMO SEDE PERMANENTE DESARROLLADOS.	PROPOSITO	Nuevos congresos y festivales que tengan a León como sede permanente desarrollados.	(Número de congresos y festivales desarrollados/Total de congresos y festivales programados por desarrollar)*100	NO DEFINIDAS	0	0	0	NO DEFINIDA	NO DEFINIDA	Porcentual
K	100225	PROGRAMA NUEVOS Y MEJORES PRODUCTOS TURISTICOS	3. DESARROLLO ECONOMICO	DIRECCION GENERAL DE HOSPITALIDAD Y TURISMO	-	2,100,000	-	-	-	SI	11	COMPONENTES	NUEVOS CONGRESOS Y FESTIVALES QUE TENGAN A LEÓN COMO SEDE PERMANENTE DESARROLLADOS.	COMPONENTE	Porcentaje de avance en el desarrollo de nuevos congresos y festivales.	(Número de congresos y festivales desarrollados/Total de congresos y festivales programados por desarrollar)*100	NO DEFINIDAS	2100000	0	0	NO DEFINIDA	NO DEFINIDA	Porcentual
K	100225	PROGRAMA NUEVOS Y MEJORES PRODUCTOS TURISTICOS	3. DESARROLLO ECONOMICO	DIRECCION GENERAL DE HOSPITALIDAD Y TURISMO	-	-	-	-	-	SI	11	ACTIVIDAD	INTEGRACION DEL EXPEDIENTE LEON LIGHT FEST	ACTIVIDAD	Porcentaje de avance de la documentación integrada al expediente de León Light Fest	(Número de documentos integrados al expediente/Número de documentos integrados programados al expediente)*100	NO DEFINIDAS	0	0	50	NO DEFINIDA	NO DEFINIDA	Cumplimiento
F	100225	PROGRAMA NUEVOS Y MEJORES PRODUCTOS TURISTICOS	3. DESARROLLO ECONOMICO	DIRECCION DE FUNCION EDILICIA Y NORMATIVA	-	2,100,000	-	-	-	SI	11	ACTIVIDAD	INTEGRACION DEL EXPEDIENTE BARBERNK 2019	ACTIVIDAD	Porcentaje de avance en la integración del expediente de Barbernk 2019	(Número de documentos integrados al expediente/Número de documentos integrados programados al expediente)*100	NO DEFINIDAS	2100000	0	0	NO DEFINIDA	NO DEFINIDA	Porcentual
K	100225	PROGRAMA NUEVOS Y MEJORES PRODUCTOS TURISTICOS	3. DESARROLLO ECONOMICO	DIRECCION GENERAL DE HOSPITALIDAD Y TURISMO	-	-	-	-	-	SI	11	ACTIVIDAD	INTEGRACION DEL EXPEDIENTE DE WONDERZONE 2019	ACTIVIDAD	Porcentaje de avance en la integración del expediente de Wonderzone 2019	(Número de documentos integrados al expediente/Número de documentos integrados programados al expediente)*100	NO DEFINIDAS	0	0	0	NO DEFINIDA	NO DEFINIDA	Porcentual
K	100225	PROGRAMA NUEVOS Y MEJORES PRODUCTOS TURISTICOS	3. DESARROLLO ECONOMICO	DIRECCION GENERAL DE HOSPITALIDAD Y TURISMO	10,700,000	29,982,404	8,339,137	8,339,137	8,339,137	SI	11	COMPONENTES	CONGRESOS, CONVENCIONES, FESTIVALES Y EVENTOS QUE FOMENTEN LA SUSTENTABILIDAD Y LA RESPONSABILIDAD SOCIAL REALIZADOS.	COMPONENTE	Porcentaje de avance en el apoyo de congresos, convenciones, festivales y eventos.	(Número de congresos, convenciones, festivales y eventos apoyados/Total de congresos, convenciones, festivales y eventos programados de apoyo)*100	NO DEFINIDAS	6529981.32	40	40	NO DEFINIDA	NO DEFINIDA	Porcentual
K	100225	PROGRAMA NUEVOS Y MEJORES PRODUCTOS TURISTICOS	3. DESARROLLO ECONOMICO	DIRECCION GENERAL DE HOSPITALIDAD Y TURISMO	-	-	-	-	-	SI	11	ACTIVIDAD	INTEGRACION DE UN EXPEDIENTE PARA EL EVENTO WONDERZONE 2019 APOYADO.	ACTIVIDAD	Porcentaje de avance en la integración del expediente del evento Wonderzone 2019.	(Número de documentos en el expediente del Wonderzone 2019 integrados/Total de documentos en el expediente del Wonderzone 2019 programados de integrar)*100	NO DEFINIDAS	0	100	100	NO DEFINIDA	NO DEFINIDA	Porcentual
F	100225	PROGRAMA NUEVOS Y MEJORES PRODUCTOS TURISTICOS	3. DESARROLLO ECONOMICO	DIRECCION GENERAL DE HOSPITALIDAD Y TURISMO	350,000	350,000	-	-	-	SI	11	ACTIVIDAD	EXPEDIENTE INTEGRADO DE LOS EVENTOS MIERCOLES DEL DANZÓN EN EL EXPIATORIIO REALIZADOS	ACTIVIDAD	Porcentaje de avance en la integración del expediente de los eventos Miercoles del Danzón en el Expiatorio	(Porcentaje de avance de la integración del expediente del expediente de los eventos Miercoles del Danzón en el Expiatorio Realizados/porcentaje de avance de la integración del expediente de los eventos Miercoles del Danzón en el Expiatorio Realizados)*100	NO DEFINIDAS	700000	50	50	NO DEFINIDA	NO DEFINIDA	Porcentual
F	100225	PROGRAMA NUEVOS Y MEJORES PRODUCTOS TURISTICOS	3. DESARROLLO ECONOMICO	DIRECCION GENERAL DE HOSPITALIDAD Y TURISMO	10,350,000	10,350,000	7,959,732	7,959,732	7,959,732	SI	11	ACTIVIDAD	INTEGRACION DE UN EXPEDIENTE PARA EL EVENTO 16° RALLY GUANAJUATO MEXICO 2019 APOYADO.	ACTIVIDAD	Porcentaje de avance en la integración del expediente del 16° Rally Guanajuato México 2019.	(Número de documentos en el expediente del 16° Rally Guanajuato México 2019 integrados/Total de documentos en el expediente del 16° Rally Guanajuato México 2019 programados de integrar)*100	NO DEFINIDAS	44579195.97	70	70	NO DEFINIDA	NO DEFINIDA	Porcentual
F	100225	PROGRAMA NUEVOS Y MEJORES PRODUCTOS TURISTICOS	3. DESARROLLO ECONOMICO	DIRECCION GENERAL DE HOSPITALIDAD Y TURISMO	-	97,405	-	-	-	SI	11	ACTIVIDAD	GESTION DE PAGO DE REFERENDO DE EJERCICIOS ANTERIORES - SEÑALÉTICA FESTIVAL INTERNACIONAL DEL GLOBO 2019.	ACTIVIDAD	Número de solicitudes pagadas contra número de solicitudes programadas de pago.	(Número de solicitudes pagadas/Número de solicitudes programadas de pago)*100	NO DEFINIDAS	97405	100	100	NO DEFINIDA	NO DEFINIDA	Porcentual
F	100225	PROGRAMA NUEVOS Y MEJORES PRODUCTOS TURISTICOS	3. DESARROLLO ECONOMICO	DIRECCION GENERAL DE HOSPITALIDAD Y TURISMO	-	705,000	-	-	-	SI	11	ACTIVIDAD	GESTION DE PAGO DE REFERENDO DE EJERCICIOS ANTERIORES - ESTUDIO DE IMPACTOS AMBIENTALES Y SOCIALES EN LOS EVENTOS RALLY GUANAJUATO MEXICO, MOTORISTA LEÓN Y FESTIVAL INTERNACIONAL DEL GLOBO 2019.	ACTIVIDAD	Porcentaje de avance en la realización del estudio de impactos ambientales y sociales en los eventos Rally Guanajuato México, Motorista León y Festival Internacional del Globo 2019.	(Número de eventos bajo el estudio de impactos ambientales y sociales analizados/Total de eventos bajo el estudio de impactos ambientales y sociales programados de analizar)*100	NO DEFINIDAS	705000	30	30	NO DEFINIDA	NO DEFINIDA	Número

Municipio de León  
INDICADORES DE RESULTADOS  
DEL 1 DE ENERO AL 30 DE JUNIO

PROGRAMA O PROYECTO DE INVERSIÓN	N.º Programa acorde al CONAC	Procedimiento presupuestario	Nombre del programa presupuestario	Clasificación funcional del gasto a que corresponde el programa presupuestario	Nombre de la dependencia o entidad que lo ejecuta	Presupuesto del programa presupuestario					MIR	Nivel de la MIR del programa	Descripción del resumen narrativo (FIN, Propósito, componentes y actividades)	Indicadores	Nombre del indicador	Nivel de la MIR al que corresponde el indicador	Fórmula de cálculo	Descripción de variables de la fórmula	Meta del Indicador Programada	Meta del indicador Modificada	Meta del indicador alcanzada	Resultado			
						Aprobado	Modificado	Deverigado	Ejercido	Pagado												11	12	13	14
K	100225	PROGRAMA NUEVOS Y MEJORES PRODUCTOS TURÍSTICOS*	3. DESARROLLO ECONÓMICO	DIRECCION GENERAL DE HOSPITALIDAD Y TURISMO	DIRECCION GENERAL DE HOSPITALIDAD Y TURISMO	-	-	-	-	-	-	SI	ACTIVIDAD	INTEGRACION DE UN EXPEDIENTE PARA EL FESTIVAL DE JAZZ DE LEÓN 2019 APOYADO.	PORCENTAJE DE AVANCE EN LA INTEGRACION DEL EXPEDIENTE DEL FESTIVAL DE JAZZ DE LEÓN 2019.	ACTIVIDAD	(Número de documentos en el expediente del Festival de Jazz de León 2019 integrados/Total de documentos en el expediente del Festival de Jazz de León 2019 programados de integrar)*100	NO DEFINIDAS	0	100	20	20	NO DEFINIDA	NO DEFINIDA	Porcentual
K	100225	PROGRAMA NUEVOS Y MEJORES PRODUCTOS TURÍSTICOS*	3. DESARROLLO ECONÓMICO	DIRECCION GENERAL DE HOSPITALIDAD Y TURISMO	DIRECCION GENERAL DE HOSPITALIDAD Y TURISMO	-	-	-	-	-	-	SI	ACTIVIDAD	INTEGRACION DE UN EXPEDIENTE PARA EL TORNEO INTERNACIONAL CHALLENGER LEÓN 2019 APOYADO.	PORCENTAJE DE AVANCE EN LA INTEGRACION DEL EXPEDIENTE DEL TORNEO INTERNACIONAL CHALLENGER LEÓN 2019.	ACTIVIDAD	(Número de documentos en el expediente del Torneo Internacional Challenger León 2019 integrados/Total de documentos en el expediente del Torneo Internacional Challenger León 2019 programados de integrar)*100	NO DEFINIDAS	0	100	100	100	NO DEFINIDA	NO DEFINIDA	Porcentual
K	100225	PROGRAMA NUEVOS Y MEJORES PRODUCTOS TURÍSTICOS*	3. DESARROLLO ECONÓMICO	DIRECCION GENERAL DE HOSPITALIDAD Y TURISMO	DIRECCION GENERAL DE HOSPITALIDAD Y TURISMO	-	-	-	-	-	-	SI	ACTIVIDAD	INTEGRACION DE UN EXPEDIENTE PARA EL EVENTO B.UX MEDIO MARATON BAJO 2019 APOYADO.	PORCENTAJE DE AVANCE EN LA INTEGRACION DEL EXPEDIENTE DEL B.UX MEDIO MARATON BAJO 2019.	ACTIVIDAD	(Número de documentos en el expediente del B.UX Medio Maraton Bajo 2019 integrados/Total de documentos en el expediente del B.UX Medio Maraton Bajo 2019 programados de integrar)*100	NO DEFINIDAS	0	100	100	100	NO DEFINIDA	NO DEFINIDA	Porcentual
K	100225	PROGRAMA NUEVOS Y MEJORES PRODUCTOS TURÍSTICOS*	3. DESARROLLO ECONÓMICO	DIRECCION GENERAL DE HOSPITALIDAD Y TURISMO	DIRECCION GENERAL DE HOSPITALIDAD Y TURISMO	-	-	-	-	-	-	SI	ACTIVIDAD	INTEGRACION DE UN EXPEDIENTE PARA EL FESTIVAL BAJO TANGO 2019 APOYADO.	PORCENTAJE DE AVANCE EN LA INTEGRACION DEL EXPEDIENTE DEL FESTIVAL BAJO TANGO 2019.	ACTIVIDAD	(Número de documentos en el expediente del Festival Bajo Tango 2019 integrados/Total de documentos en el expediente del Festival Bajo Tango 2019 programados de integrar)*100	NO DEFINIDAS	0	100	100	100	NO DEFINIDA	NO DEFINIDA	Porcentual
K	100225	PROGRAMA NUEVOS Y MEJORES PRODUCTOS TURÍSTICOS*	3. DESARROLLO ECONÓMICO	DIRECCION GENERAL DE HOSPITALIDAD Y TURISMO	DIRECCION GENERAL DE HOSPITALIDAD Y TURISMO	-	-	-	-	-	-	SI	ACTIVIDAD	INTEGRACION DE UN EXPEDIENTE PARA EL EVENTO TINTO BAJO FESTIVAL DE VINO MEXICANO 6TA. EDICIÓN APOYADO.	PORCENTAJE DE AVANCE EN LA INTEGRACION DEL EXPEDIENTE DEL TINTO BAJO FESTIVAL DE VINO MEXICANO 6TA. EDICIÓN.	ACTIVIDAD	(Número de documentos en el expediente de Tinto Bajo Festival de Vinos Mexicanos 6ta. Edición integrados/Total de documentos en el expediente de Tinto Bajo Festival de Vinos Mexicanos 6ta. Edición programados de integrar)*100	NO DEFINIDAS	0	100	100	100	NO DEFINIDA	NO DEFINIDA	Porcentual
K	100225	PROGRAMA NUEVOS Y MEJORES PRODUCTOS TURÍSTICOS*	3. DESARROLLO ECONÓMICO	DIRECCION GENERAL DE HOSPITALIDAD Y TURISMO	DIRECCION GENERAL DE HOSPITALIDAD Y TURISMO	-	-	-	-	-	-	SI	ACTIVIDAD	INTEGRACION DE UN EXPEDIENTE PARA EL EVENTO KEEPER KOMBAT 2019 APOYADO.	PORCENTAJE DE AVANCE EN LA INTEGRACION DEL EXPEDIENTE DEL KEEPER KOMBAT 2019.	ACTIVIDAD	(Número de documentos en el expediente del Keeper Kombat 2019 integrados/Total de documentos en el expediente del Keeper Kombat 2019 programados de integrar)*100	NO DEFINIDAS	0	100	100	100	NO DEFINIDA	NO DEFINIDA	Porcentual
K	100225	PROGRAMA NUEVOS Y MEJORES PRODUCTOS TURÍSTICOS*	3. DESARROLLO ECONÓMICO	DIRECCION GENERAL DE HOSPITALIDAD Y TURISMO	DIRECCION GENERAL DE HOSPITALIDAD Y TURISMO	-	-	-	-	-	-	SI	ACTIVIDAD	INTEGRACION DE UN EXPEDIENTE PARA EL EVENTO GRAND PRIX MOTOCROSS LEÓN 2019 APOYADO.	PORCENTAJE DE AVANCE EN LA INTEGRACION DEL EXPEDIENTE DEL GRAND PRIX MOTOCROSS LEÓN 2019.	ACTIVIDAD	(Número de documentos en el expediente del Grand Prix Motocross León 2019 integrados/Total de documentos en el expediente del Grand Prix Motocross León 2019 programados de integrar)*100	NO DEFINIDAS	0	80	80	80	NO DEFINIDA	NO DEFINIDA	Porcentual
K	100225	PROGRAMA NUEVOS Y MEJORES PRODUCTOS TURÍSTICOS*	3. DESARROLLO ECONÓMICO	DIRECCION GENERAL DE HOSPITALIDAD Y TURISMO	DIRECCION GENERAL DE HOSPITALIDAD Y TURISMO	-	-	-	-	-	-	SI	ACTIVIDAD	INTEGRACION DE UN EXPEDIENTE PARA EL EVENTO 3ER. FESTIVAL INTERNACIONAL DE VIOLONCELLO 2019 APOYADO.	PORCENTAJE DE AVANCE EN LA INTEGRACION DEL EXPEDIENTE DEL 3ER. FESTIVAL INTERNACIONAL DE VIOLONCELLO 2019.	ACTIVIDAD	(Número de documentos en el expediente del 3er. Festival Internacional de Violoncello 2019 integrados/Total de documentos en el expediente del 3er. Festival Internacional de Violoncello 2019 programados de integrar)*100	NO DEFINIDAS	0	0	0	0	NO DEFINIDA	NO DEFINIDA	Porcentual
K	100225	PROGRAMA NUEVOS Y MEJORES PRODUCTOS TURÍSTICOS*	3. DESARROLLO ECONÓMICO	DIRECCION GENERAL DE HOSPITALIDAD Y TURISMO	DIRECCION GENERAL DE HOSPITALIDAD Y TURISMO	-	-	-	-	-	-	SI	ACTIVIDAD	INTEGRACION DE UN EXPEDIENTE PARA EL FESTIVAL DE FOTOGRAFIA INTERNACIONAL EN LEÓN FFEL 2019.	PORCENTAJE DE AVANCE EN LA INTEGRACION DEL EXPEDIENTE DEL FESTIVAL DE FOTOGRAFIA INTERNACIONAL EN LEÓN FFEL 2019.	ACTIVIDAD	(Número de documentos en el expediente del Festival de Fotografía Internacional en León FFEL 2019 integrados/Total de documentos en el expediente del Festival de Fotografía Internacional en León FFEL 2019 programados de integrar)*100	NO DEFINIDAS	0	0	0	0	NO DEFINIDA	NO DEFINIDA	Porcentual
F	100225	PROGRAMA NUEVOS Y MEJORES PRODUCTOS TURÍSTICOS*	3. DESARROLLO ECONÓMICO	DIRECCION GENERAL DE HOSPITALIDAD Y TURISMO	DIRECCION GENERAL DE HOSPITALIDAD Y TURISMO	-	1,400,000	-	-	-	-	SI	ACTIVIDAD	INTEGRACION DE UN EXPEDIENTE PARA EL EVENTO 2019 U18 WORLD CHAMPIONSHIP APOYADO	PORCENTAJE DE AVANCE EN LA INTEGRACION DE EXPEDIENTE PARA EL EVENTO 2019 U18 WORLD CHAMPIONSHIP	ACTIVIDAD	EVWCA*100EVAR	NO DEFINIDAS	1400000	0	0	0	NO DEFINIDA	NO DEFINIDA	Porcentual
F	100225	PROGRAMA NUEVOS Y MEJORES PRODUCTOS TURÍSTICOS*	3. DESARROLLO ECONÓMICO	DIRECCION GENERAL DE HOSPITALIDAD Y TURISMO	DIRECCION GENERAL DE HOSPITALIDAD Y TURISMO	-	16,679,999	379,405	379,405	379,405	379,405	SI	ACTIVIDAD	INTEGRACION DE UN EXPEDIENTE DEL FESTIVAL MASTER DE VOLEIBOL 2019	PORCENTAJE DE AVANCE EN LA INTEGRACION DEL EXPEDIENTE DEL FESTIVAL MASTER DE VOLEIBOL 2019	ACTIVIDAD	EVMAP*100EVAR	NO DEFINIDAS	17818212.95	0	0	0	NO DEFINIDA	NO DEFINIDA	Porcentual
K	100225	PROGRAMA NUEVOS Y MEJORES PRODUCTOS TURÍSTICOS*	3. DESARROLLO ECONÓMICO	DIRECCION GENERAL DE HOSPITALIDAD Y TURISMO	DIRECCION GENERAL DE HOSPITALIDAD Y TURISMO	-	-	-	-	-	-	SI	ACTIVIDAD	EXPEDIENTE INTEGRADO DE LOS CONGRESOS APOYADOS. CONGRESO MEXICANO DEL PETRÓLEO	PORCENTAJE DE AVANCE EN LA INTEGRACION DEL EXPEDIENTE DE LOS CONGRESOS APOYADOS. CONGRESO MEXICANO DEL PETRÓLEO	ACTIVIDAD	ECOMAP*100ECMAPR	NO DEFINIDAS	0	70	70	70	NO DEFINIDA	NO DEFINIDA	Porcentual
K	100225	PROGRAMA NUEVOS Y MEJORES PRODUCTOS TURÍSTICOS*	3. DESARROLLO ECONÓMICO	DIRECCION GENERAL DE HOSPITALIDAD Y TURISMO	DIRECCION GENERAL DE HOSPITALIDAD Y TURISMO	-	-	-	-	-	-	SI	ACTIVIDAD	EXPEDIENTE INTEGRADO DE LOS CONGRESOS APOYADOS. XLIII CONGRESO INTERNACIONAL DEL CIRUGIA GENERAL 2019.	PORCENTAJE DE AVANCE EN LA INTEGRACION DEL EXPEDIENTE DE LOS CONGRESOS APOYADOS. XLIII CONGRESO INTERNACIONAL DEL CIRUGIA GENERAL 2019.	ACTIVIDAD	ECOGAP*100ECOGAR	NO DEFINIDAS	0	0	0	0	NO DEFINIDA	NO DEFINIDA	Porcentual
K	100225	PROGRAMA NUEVOS Y MEJORES PRODUCTOS TURÍSTICOS*	3. DESARROLLO ECONÓMICO	DIRECCION GENERAL DE HOSPITALIDAD Y TURISMO	DIRECCION GENERAL DE HOSPITALIDAD Y TURISMO	-	-	-	-	-	-	SI	ACTIVIDAD	EXPEDIENTE INTEGRADO DE LOS CONGRESOS APOYADOS PARA LA POSTULACION DE LEÓN COMO SEDE DE EVENTOS, DE CONGRESOS, CONVENCIONES Y EXPOSICIONES PARA LA PROMOCION DE INTEGRACION DE UN EXPEDIENTE PARA EL FESTIVAL DECEMBRINO 2019 APOYADO.	PORCENTAJE DE AVANCE EN LA INTEGRACION DEL EXPEDIENTE PARA EL FESTIVAL DECEMBRINO 2019.	ACTIVIDAD	EPOR*100EPCAR	NO DEFINIDAS	0	60	60	60	NO DEFINIDA	NO DEFINIDA	Porcentual
K	100225	PROGRAMA NUEVOS Y MEJORES PRODUCTOS TURÍSTICOS*	3. DESARROLLO ECONÓMICO	DIRECCION GENERAL DE HOSPITALIDAD Y TURISMO	DIRECCION GENERAL DE HOSPITALIDAD Y TURISMO	-	-	-	-	-	-	SI	ACTIVIDAD	INTEGRACION DE UN EXPEDIENTE PARA EL EVENTO TECATE BAJO 2019 APOYADO.	PORCENTAJE DE AVANCE EN LA INTEGRACION DEL EXPEDIENTE DE TECATE BAJO 2019.	ACTIVIDAD	(Número de documentos en el expediente de Tecate Bajo 2019 integrados/Total de documentos en el expediente de Tecate Bajo 2019 programados de integrar)*100	NO DEFINIDAS	0	0	0	0	NO DEFINIDA	NO DEFINIDA	Porcentual
K	100225	PROGRAMA NUEVOS Y MEJORES PRODUCTOS TURÍSTICOS*	3. DESARROLLO ECONÓMICO	DIRECCION GENERAL DE HOSPITALIDAD Y TURISMO	DIRECCION GENERAL DE HOSPITALIDAD Y TURISMO	-	-	-	-	-	-	SI	ACTIVIDAD	INTEGRACION DE UN EXPEDIENTE PARA EL FESTIVAL INTERNACIONAL DEL GLOBO 2019 APOYADO.	PORCENTAJE DE AVANCE EN LA INTEGRACION DEL EXPEDIENTE DEL FESTIVAL INTERNACIONAL DEL GLOBO 2019.	ACTIVIDAD	(Número de documentos en el expediente del Festival Internacional del Globo 2019 integrados/Total de documentos en el expediente del Festival Internacional del Globo 2019 programados de integrar)*100	NO DEFINIDAS	0	0	0	0	NO DEFINIDA	NO DEFINIDA	Porcentual
K	100225	PROGRAMA NUEVOS Y MEJORES PRODUCTOS TURÍSTICOS*	3. DESARROLLO ECONÓMICO	DIRECCION GENERAL DE HOSPITALIDAD Y TURISMO	DIRECCION GENERAL DE HOSPITALIDAD Y TURISMO	-	-	-	-	-	-	SI	ACTIVIDAD	INTEGRACION DE UN EXPEDIENTE PARA EL FESTIVAL INTERNACIONAL DE CINE DE LEÓN 2019 APOYADO.	PORCENTAJE DE AVANCE EN LA INTEGRACION DEL EXPEDIENTE DEL FESTIVAL INTERNACIONAL DE CINE DE LEÓN 2019.	ACTIVIDAD	(Número de documentos en el expediente del Festival Internacional de Cine de León 2019 integrados/Total de documentos en el expediente del Festival Internacional de Cine de León 2019 programados de integrar)*100	NO DEFINIDAS	0	0	0	0	NO DEFINIDA	NO DEFINIDA	Porcentual
K	100225	PROGRAMA NUEVOS Y MEJORES PRODUCTOS TURÍSTICOS*	3. DESARROLLO ECONÓMICO	DIRECCION GENERAL DE HOSPITALIDAD Y TURISMO	DIRECCION GENERAL DE HOSPITALIDAD Y TURISMO	-	-	-	-	-	-	SI	ACTIVIDAD	INTEGRACION DE UN EXPEDIENTE PARA EL OPENING FIG 2019 APOYADO.	PORCENTAJE EN LA INTEGRACION DEL EXPEDIENTE OPENING FIG 2019	ACTIVIDAD	(NUMERO EN LA INTEGRACION DEL EXPEDIENTE OPENING FIG 2019/NUMERO EN LA INTEGRACION DEL EXPEDIENTE DEL OPENING FIG 2019 PROGRAMADO)*100	NO DEFINIDAS	0	0	0	0	NO DEFINIDA	NO DEFINIDA	Porcentual
K	100225	PROGRAMA NUEVOS Y MEJORES PRODUCTOS TURÍSTICOS*	3. DESARROLLO ECONÓMICO	DIRECCION GENERAL DE HOSPITALIDAD Y TURISMO	DIRECCION GENERAL DE HOSPITALIDAD Y TURISMO	-	-	-	-	-	-	SI	ACTIVIDAD	INTEGRACION DE UN EXPEDIENTE PARA EL EVENTO LAB KINGROOM 2019 APOYADO.	PORCENTAJE DE INTEGRACION DEL EXPEDIENTE PARA EL EVENTO LAB KINGROOM 2019	ACTIVIDAD	(NUMERO DE DOCUMENTOS INTEGRADOS EN EL EXPEDIENTE DEL EVENTO LAB KINGROOM 2019/NUMERO DE DOCUMENTOS INTEGRADOS AL EXPEDIENTE DEL EVENTO LAB KINGROOM 2019)	NO DEFINIDAS	0	0	0	0	NO DEFINIDA	NO DEFINIDA	Número
K	100225	PROGRAMA NUEVOS Y MEJORES PRODUCTOS TURÍSTICOS*	3. DESARROLLO ECONÓMICO	DIRECCION GENERAL DE HOSPITALIDAD Y TURISMO	DIRECCION GENERAL DE HOSPITALIDAD Y TURISMO	-	-	-	-	-	-	SI	ACTIVIDAD	INTEGRACION DE UN EXPEDIENTE PARA EL FESTIVAL SANHA 2019 APOYADO.	PORCENTAJE DE AVANCE EN LA INTEGRACION DEL EXPEDIENTE DEL FESTIVAL SANHA 2019.	ACTIVIDAD	(Número de documentos en el expediente del Festival Sanha 2019 integrados/Total de documentos en el expediente del Festival Sanha 2019 programados de integrar)*100	NO DEFINIDAS	0	0	0	0	NO DEFINIDA	NO DEFINIDA	Porcentual
K	100225	PROGRAMA NUEVOS Y MEJORES PRODUCTOS TURÍSTICOS*	3. DESARROLLO ECONÓMICO	DIRECCION GENERAL DE HOSPITALIDAD Y TURISMO	DIRECCION GENERAL DE HOSPITALIDAD Y TURISMO	-	-	-	-	-	-	SI	ACTIVIDAD	INTEGRACION DE UN EXPEDIENTE PARA EL FESTIVAL INTERNACIONAL DEL CABALLO 2019 APOYADO.	PORCENTAJE DE AVANCE EN LA INTEGRACION DEL EXPEDIENTE DEL FESTIVAL INTERNACIONAL DEL CABALLO 019.	ACTIVIDAD	(Número de documentos en el expediente del Festival Internacional del Caballo 2019 integrados/Total de documentos en el expediente del Festival Internacional del Caballo 2019 programados de integrar)*100	NO DEFINIDAS	0	0	0	0	NO DEFINIDA	NO DEFINIDA	Porcentual
K	100225	PROGRAMA NUEVOS Y MEJORES PRODUCTOS TURÍSTICOS*	3. DESARROLLO ECONÓMICO	DIRECCION GENERAL DE HOSPITALIDAD Y TURISMO	DIRECCION GENERAL DE HOSPITALIDAD Y TURISMO	-	-	-	-	-	-	SI	ACTIVIDAD	INTEGRACION DE UN EXPEDIENTE PARA EL EVENTO MOTOFESTA LEÓN 2019 APOYADO.	PORCENTAJE DE AVANCE EN LA INTEGRACION DEL EXPEDIENTE DE MOTOFESTA LEÓN 2019.	ACTIVIDAD	(Número de documentos en el expediente de Motofesta León 2019 integrados/Total de documentos en el expediente de Motofesta León 2019 programados de integrar)*100	NO DEFINIDAS	0	0	0	0	NO DEFINIDA	NO DEFINIDA	Porcentual
K	100225	PROGRAMA NUEVOS Y MEJORES PRODUCTOS TURÍSTICOS*	3. DESARROLLO ECONÓMICO	DIRECCION GENERAL DE HOSPITALIDAD Y TURISMO	DIRECCION GENERAL DE HOSPITALIDAD Y TURISMO	-	-	-	-	-	-	SI	ACTIVIDAD	INTEGRACION DE UN EXPEDIENTE PARA EL EVENTO MADERO BLUES 2019 APOYADO.	PORCENTAJE DE AVANCE EN LA INTEGRACION DEL EXPEDIENTE DEL MADERO BLUES 2019.	ACTIVIDAD	(Número de documentos en el expediente del Madero Blues 2019 integrados/Total de documentos en el expediente del Madero Blues 2019 programados de integrar)*100	NO DEFINIDAS	0	0	0	0	NO DEFINIDA	NO DEFINIDA	Porcentual

Municipio de Leon  
INDICADORES DE RESULTADOS  
DEL 1 DE ENERO AL 30 DE JUNIO

PROGRAMA O PROYECTO DE INVERSIÓN		Presupuesto del programa presupuestario								MIR		Indicadores		Resultado										
Nº Programa según el CONAC	Proyecto presupuestario	Nombre del programa presupuestario	Clasificación funcional del proyecto que corresponde al programa presupuestario	Nombre de la dependencia o entidad que lo ejecuta	Aprobado	Modificado	Devengado	Ejercido	Pagado	Cuenta con MIR (SI/NO)	Nivel de la MIR del programa	Descripción del resumen narrativo (FIN, Propósito, componentes y actividades)	Nombre del indicador	Nivel de la MIR al que corresponde el Indicador	Fórmula de cálculo	Descripción de variables de la fórmula	Meta del Indicador Programada	Meta del Indicador Modificada	Meta del Indicador alcanzada	Valor del numerator de la fórmula	Valor del denominator de la fórmula	Unidad de medida de los variables del indicador		
1	2	3	4	5	6	7	8	9	10	11	12	13	14	15	16	17	18	19	20	21	22	23		
K	100225	PROGRAMA NUEVOS Y MEJORES PRODUCTOS TURÍSTICOS	3. DESARROLLO ECONÓMICO	DIRECCION GENERAL DE HOSPITALIDAD Y TURISMO	-	-	-	-	-	-	SI	ACTIVIDAD	INTEGRACION DE UN EXPEDIENTE PARA EL EVENTO LEON GTO GRAND PRIX CAMPEONATO NACIONAL DE FÓRMULA KARTS 2019 APOYADO.	16	ACTIVIDAD	(Número de documentos en el expediente del Leon Gto Grand Prix Campeonato Nacional de Fórmula Karts 2019 ingresados)/Total de documentos en el expediente de Leon Gto Grand Prix Campeonato Nacional de Fórmula Karts 2019 programados de integrar*100	NO DEFINIDAS	0	0	0	NO DEFINIDA	NO DEFINIDA	Porcentual	
K	100225	PROGRAMA NUEVOS Y MEJORES PRODUCTOS TURÍSTICOS	3. DESARROLLO ECONÓMICO	DIRECCION GENERAL DE HOSPITALIDAD Y TURISMO	-	-	-	-	-	-	SI	ACTIVIDAD	INTEGRACION DE UN EXPEDIENTE PARA EL EVENTO MARATON LEON GUAR 2019	16	ACTIVIDAD	EM_LGAP*100/EM_LGAR	NO DEFINIDAS	0	0	0	NO DEFINIDA	NO DEFINIDA	Porcentual	
K	100225	PROGRAMA NUEVOS Y MEJORES PRODUCTOS TURÍSTICOS	3. DESARROLLO ECONÓMICO	DIRECCION GENERAL DE HOSPITALIDAD Y TURISMO	-	-	-	-	-	-	SI	ACTIVIDAD	INTEGRACION DE UN EXPEDIENTE PARA EL APOYO A CONGRESOS Y CONVENCIONES 2019	16	ACTIVIDAD	ECGAP*100/ECCAR	NO DEFINIDAS	0	57	57	NO DEFINIDA	NO DEFINIDA	Porcentual	
F	100225	PROGRAMA NUEVOS Y MEJORES PRODUCTOS TURÍSTICOS	3. DESARROLLO ECONÓMICO	DIRECCION GENERAL DE HOSPITALIDAD Y TURISMO	370,000	-	147,167	147,167	147,167	-	SI	COMPONENTES	UNA AGENDA BILATERAL EJECUTADA	16	COMPONENTE	(Agenda Bilateral Ejecutada/Agenda Bilateral Programada)*100	NO DEFINIDAS	1776469.04	33	35	NO DEFINIDA	NO DEFINIDA	Porcentual	
F	100225	PROGRAMA NUEVOS Y MEJORES PRODUCTOS TURÍSTICOS	3. DESARROLLO ECONÓMICO	DIRECCION GENERAL DE HOSPITALIDAD Y TURISMO	-	-	114,968	114,968	114,968	-	SI	ACTIVIDAD	UNA AGENDA BILATERAL EJECUTADA	16	ACTIVIDAD	(Agenda Bilateral Ejecutada/Agenda Bilateral Programada)*100	NO DEFINIDAS	939872.04	33	35	NO DEFINIDA	NO DEFINIDA	Porcentual	
F	100225	PROGRAMA NUEVOS Y MEJORES PRODUCTOS TURÍSTICOS	3. DESARROLLO ECONÓMICO	DIRECCION GENERAL DE HOSPITALIDAD Y TURISMO	370,000	370,000	32,199	32,199	32,199	-	SI	ACTIVIDAD	REALIZACION DE 4 ACCIONES EN COLABORACION CON LAS COMUNIDADES EXTRANJERAS QUE RESIDEN EN LEON GUANAJUATO, QUE SON: AMIGO TOMOACHI, OKTOBERFEST, FESTIVAL DE LAS NACIONES, EMBAJADORES LEONESES	16	ACTIVIDAD	(Acciones Realizadas/Acciones Meta)*100	NO DEFINIDAS	836597	33	33	NO DEFINIDA	NO DEFINIDA	Porcentual	
K	100225	PROGRAMA NUEVOS Y MEJORES PRODUCTOS TURÍSTICOS	3. DESARROLLO ECONÓMICO	DIRECCION GENERAL DE HOSPITALIDAD Y TURISMO	-	-	595,230	39,476	39,476	-	SI	COMPONENTES	PRODUCTO TURÍSTICO DE COMPRAS CON EL ACOMPAÑAMIENTO Y ASesorIA DE LA ORGANIZACION MUNICIPAL DE TURISMO OBTENIDO	16	COMPONENTE	PRODUCTO OPERANDO	NO DEFINIDAS	713657.99	60	30	NO DEFINIDA	NO DEFINIDA	Número	
F	100225	PROGRAMA NUEVOS Y MEJORES PRODUCTOS TURÍSTICOS	3. DESARROLLO ECONÓMICO	DIRECCION GENERAL DE HOSPITALIDAD Y TURISMO	-	-	199,906	39,476	39,476	-	SI	ACTIVIDAD	ETAPA 1 REALIZACION DE CAPACITACIONES CON BASE AL DIAGNOSTICO	16	ACTIVIDAD	PROYECTO OPERANDO	NO DEFINIDAS	278334.03	0	0	NO DEFINIDA	NO DEFINIDA	Porcentual	
F	100225	PROGRAMA NUEVOS Y MEJORES PRODUCTOS TURÍSTICOS	3. DESARROLLO ECONÓMICO	DIRECCION GENERAL DE HOSPITALIDAD Y TURISMO	-	-	435,324	-	-	-	SI	ACTIVIDAD	ACTUALIZACION DEL INVENTARIO TURISTICO DE LEON	16	ACTIVIDAD	INVENTARIO TURISTICO	NO DEFINIDAS	435323.96	30	30	NO DEFINIDA	NO DEFINIDA	Porcentual	
K	100226	PROGRAMA MARCA CIUDAD	3. DESARROLLO ECONÓMICO	DIRECCION GENERAL DE HOSPITALIDAD Y TURISMO	3,000,000	3,567,374	429,374	429,374	429,374	-	SI	FIN	DESARROLLO DE ESTRATEGIAS DE MARCA CIUDAD, PARA EL POSICIONAMIENTO DE LA CIUDAD	16	FIN	EMCD+EMCCD + EMCE	NO DEFINIDAS	0	0	0	NO DEFINIDA	NO DEFINIDA	Número	
K	100226	PROGRAMA MARCA CIUDAD	3. DESARROLLO ECONÓMICO	DIRECCION GENERAL DE HOSPITALIDAD Y TURISMO	3,000,000	3,567,374	429,374	429,374	429,374	-	SI	PROPOSITO	DESARROLLO DE ESTRATEGIAS DE MARCA CIUDAD, PARA EL POSICIONAMIENTO DE LA CIUDAD	16	PROPOSITO	EMCD+EMCCD + EMCE	NO DEFINIDAS	0	0	0	NO DEFINIDA	NO DEFINIDA	Número	
K	100226	PROGRAMA MARCA CIUDAD	3. DESARROLLO ECONÓMICO	DIRECCION GENERAL DE HOSPITALIDAD Y TURISMO	500,000	500,000	-	-	-	-	SI	COMPONENTES	DESARROLLO DE ESTRATEGIAS DE MARCA CIUDAD, PARA EL POSICIONAMIENTO DE LA CIUDAD	16	COMPONENTE	EMCD+EMCCD + EMCE	NO DEFINIDAS	1000000	0	100	NO DEFINIDA	NO DEFINIDA	Número	
F	100226	PROGRAMA MARCA CIUDAD	3. DESARROLLO ECONÓMICO	DIRECCION GENERAL DE HOSPITALIDAD Y TURISMO	500,000	500,000	-	-	-	-	SI	ACTIVIDAD	ESTRATEGIA DE MARCA CIUDAD	16	ACTIVIDAD	EMCD + EMCCD + EMCE	NO DEFINIDAS	1000000	100	100	NO DEFINIDA	NO DEFINIDA	Porcentual	
F	100226	PROGRAMA MARCA CIUDAD	3. DESARROLLO ECONÓMICO	DIRECCION GENERAL DE HOSPITALIDAD Y TURISMO	2,500,000	3,067,374	429,374	429,374	429,374	-	SI	COMPONENTES	DESARROLLADA	16	COMPONENTE	HMCD+HMCCD + HMCRC	NO DEFINIDAS	6855496	2	11.11	NO DEFINIDA	NO DEFINIDA	Porcentual	
F	100226	PROGRAMA MARCA CIUDAD	3. DESARROLLO ECONÓMICO	DIRECCION GENERAL DE HOSPITALIDAD Y TURISMO	-	-	567,374	429,374	429,374	-	SI	ACTIVIDAD	DESARROLLO DE HERRAMIENTAS PROMOCIONALES AFINES A LA MARCA CIUDAD	16	ACTIVIDAD	HMCD+HMCCD + HMCRC	NO DEFINIDAS	1854696	2	11.11	NO DEFINIDA	NO DEFINIDA	Porcentual	
F	100226	PROGRAMA MARCA CIUDAD	3. DESARROLLO ECONÓMICO	DIRECCION GENERAL DE HOSPITALIDAD Y TURISMO	2,500,000	2,000,000	-	-	-	-	SI	ACTIVIDAD	PROMOCION DE LEON COMO DESTINO	16	ACTIVIDAD	HMCD+HMCCD + HMCRC	NO DEFINIDAS	5000000	11.11	11.11	NO DEFINIDA	NO DEFINIDA	Número	
K	100226	PROGRAMA MARCA CIUDAD	3. DESARROLLO ECONÓMICO	DIRECCION GENERAL DE HOSPITALIDAD Y TURISMO	-	-	-	-	-	-	SI	COMPONENTES	DESARROLLADAS AFINES A LA MARCA CIUDAD	16	COMPONENTE	AFINID+AFINID + AFINIE	NO DEFINIDAS	0	7	40	NO DEFINIDA	NO DEFINIDA	Número	
K	100226	PROGRAMA MARCA CIUDAD	3. DESARROLLO ECONÓMICO	DIRECCION GENERAL DE HOSPITALIDAD Y TURISMO	-	-	-	-	-	-	SI	ACTIVIDAD	PROMOCION DE LEON COMO DESTINO TURISTICO A TRAVES DE UN PROGRAMA DE DIFUSION NACIONAL E INTERNACIONAL EN LOS PRINCIPALES MERCADOS EMISORES.	16	ACTIVIDAD	AFINID + AFINID + AFINIE	NO DEFINIDAS	0	25	40	NO DEFINIDA	NO DEFINIDA	Porcentual	
K	100227	PROGRAMA "REACTIVACION ECONOMICA Y DENSIIFICACION DE LA CIUDAD HISTORICA"	2. DESARROLLO SOCIAL	DIRECCION GENERAL DE HOSPITALIDAD Y TURISMO	300,000	34,100,000	17,191,155	17,191,155	17,191,155	-	SI	FIN	ACCIONES DE PROMOCION NACIONAL E INTERNACIONAL DESARROLLADAS RUTA DEL PEATON, 1RA ETAPA CALLES PAVIMENTADAS DEL BARRIO SAN JUAN DE DIOS	16	FIN	(Número programado de calles pavimentadas del Barrio San Juan de Dios)/Número realizado de calles pavimentadas del Barrio San Juan de Dios * 100	NO DEFINIDAS	0	0	0	NO DEFINIDA	NO DEFINIDA	Porcentual	
K	100227	PROGRAMA "REACTIVACION ECONOMICA Y DENSIIFICACION DE LA CIUDAD HISTORICA"	2. DESARROLLO SOCIAL	DIRECCION GENERAL DE HOSPITALIDAD Y TURISMO	300,000	34,100,000	17,191,155	17,191,155	17,191,155	-	SI	PROPOSITO	ACCIONES DE PROMOCION NACIONAL E INTERNACIONAL DESARROLLADAS RUTA DEL PEATON, 1RA ETAPA CALLES PAVIMENTADAS DEL BARRIO SAN JUAN DE DIOS	16	PROPOSITO	(Número programado de calles pavimentadas del Barrio San Juan de Dios)/Número realizado de calles pavimentadas del Barrio San Juan de Dios * 100	NO DEFINIDAS	0	0	0	NO DEFINIDA	NO DEFINIDA	Porcentual	
K	100227	PROGRAMA "REACTIVACION ECONOMICA Y DENSIIFICACION DE LA CIUDAD HISTORICA"	2. DESARROLLO SOCIAL	DIRECCION GENERAL DE HOSPITALIDAD Y TURISMO	-	21,800,000	7,171,549	7,171,549	7,171,549	-	SI	COMPONENTES	ACCIONES DE PROMOCION NACIONAL E INTERNACIONAL DESARROLLADAS RUTA DEL PEATON, 1RA ETAPA CALLES PAVIMENTADAS DEL BARRIO SAN JUAN DE DIOS	16	COMPONENTE	(Número programado de calles pavimentadas del Barrio San Juan de Dios)/Número realizado de calles pavimentadas del Barrio San Juan de Dios * 100	NO DEFINIDAS	43316446.79	40	40	NO DEFINIDA	NO DEFINIDA	Porcentual	
K	100227	PROGRAMA "REACTIVACION ECONOMICA Y DENSIIFICACION DE LA CIUDAD HISTORICA"	2. DESARROLLO SOCIAL	DIRECCION GENERAL DE HOSPITALIDAD Y TURISMO	-	14,300,000	7,171,549	7,171,549	7,171,549	-	SI	ACTIVIDAD	ACCIONES DE PROMOCION NACIONAL E INTERNACIONAL DESARROLLADAS RUTA DEL PEATON, 1RA ETAPA CALLES PAVIMENTADAS DEL BARRIO SAN JUAN DE DIOS	16	ACTIVIDAD	(Número programado de calles pavimentadas del Barrio San Juan de Dios)/Número realizado de calles pavimentadas del Barrio San Juan de Dios * 100	NO DEFINIDAS	35816446.79	40	40	NO DEFINIDA	NO DEFINIDA	Porcentual	
K	100227	PROGRAMA "REACTIVACION ECONOMICA Y DENSIIFICACION DE LA CIUDAD HISTORICA"	2. DESARROLLO SOCIAL	DIRECCION GENERAL DE HOSPITALIDAD Y TURISMO	-	7,900,000	-	-	-	-	SI	ACTIVIDAD	ACCIONES DE PROMOCION NACIONAL E INTERNACIONAL DESARROLLADAS RUTA DEL PEATON, 1RA ETAPA CALLES PAVIMENTADAS DEL BARRIO SAN JUAN DE DIOS	16	ACTIVIDAD	(Número de gestiones realizadas/ Número de gestiones programadas) * 100	NO DEFINIDAS	7500000	30	30	NO DEFINIDA	NO DEFINIDA	Porcentual	
K	100227	PROGRAMA "REACTIVACION ECONOMICA Y DENSIIFICACION DE LA CIUDAD HISTORICA"	2. DESARROLLO SOCIAL	DIRECCION GENERAL DE OBRA PUBLICA	-	12,000,000	9,719,606	9,719,606	9,719,606	-	SI	COMPONENTES	ACCIONES DE PROMOCION NACIONAL E INTERNACIONAL DESARROLLADAS RUTA DEL PEATON, 1RA ETAPA CALLES PAVIMENTADAS DEL BARRIO SAN JUAN DE DIOS	16	COMPONENTE	(Número de gestiones realizadas en la calle Juárez/ Número de gestiones programadas en la calle Juárez) * 100	NO DEFINIDAS	41158818.74	0	1.2	NO DEFINIDA	NO DEFINIDA	Porcentual	
K	100227	PROGRAMA "REACTIVACION ECONOMICA Y DENSIIFICACION DE LA CIUDAD HISTORICA"	2. DESARROLLO SOCIAL	DIRECCION GENERAL DE OBRA PUBLICA	-	-	-	-	-	-	SI	ACTIVIDAD	ACCIONES DE PROMOCION NACIONAL E INTERNACIONAL DESARROLLADAS RUTA DEL PEATON, 1RA ETAPA CALLES PAVIMENTADAS DEL BARRIO SAN JUAN DE DIOS	16	ACTIVIDAD	(Número de gestiones realizadas en la calle Juárez/ Número de gestiones programadas en la calle Juárez) * 100	NO DEFINIDAS	41158818.74	0	20	0	NO DEFINIDA	NO DEFINIDA	Número
K	100227	PROGRAMA "REACTIVACION ECONOMICA Y DENSIIFICACION DE LA CIUDAD HISTORICA"	2. DESARROLLO SOCIAL	DIRECCION GENERAL DE OBRA PUBLICA	-	12,000,000	9,719,606	9,719,606	9,719,606	-	SI	ACTIVIDAD	ACCIONES DE PROMOCION NACIONAL E INTERNACIONAL DESARROLLADAS RUTA DEL PEATON, 1RA ETAPA CALLES PAVIMENTADAS DEL BARRIO SAN JUAN DE DIOS	16	ACTIVIDAD	(Número de gestiones realizadas en la calle Juárez/ Número de gestiones programadas en la calle Juárez) * 100	NO DEFINIDAS	41158818.74	40	60	NO DEFINIDA	NO DEFINIDA	Porcentual	
K	100227	PROGRAMA "REACTIVACION ECONOMICA Y DENSIIFICACION DE LA CIUDAD HISTORICA"	2. DESARROLLO SOCIAL	INSTITUTO MUNICIPAL DE PLANEACION	300,000	300,000	300,000	300,000	300,000	-	SI	COMPONENTES	ACCIONES DE PROMOCION NACIONAL E INTERNACIONAL DESARROLLADAS RUTA DEL PEATON, 1RA ETAPA CALLES PAVIMENTADAS DEL BARRIO SAN JUAN DE DIOS	16	COMPONENTE	(Número de gestiones realizadas en la calle Juárez/ Número de gestiones programadas en la calle Juárez) * 100	NO DEFINIDAS	1500000	10	10	NO DEFINIDA	NO DEFINIDA	Porcentual	
E	100227	PROGRAMA "REACTIVACION ECONOMICA Y DENSIIFICACION DE LA CIUDAD HISTORICA"	2. DESARROLLO SOCIAL	INSTITUTO MUNICIPAL DE PLANEACION	300,000	300,000	300,000	300,000	300,000	-	SI	ACTIVIDAD	ACCIONES DE PROMOCION NACIONAL E INTERNACIONAL DESARROLLADAS RUTA DEL PEATON, 1RA ETAPA CALLES PAVIMENTADAS DEL BARRIO SAN JUAN DE DIOS	16	ACTIVIDAD	(Número de gestiones realizadas en la calle Juárez/ Número de gestiones programadas en la calle Juárez) * 100	NO DEFINIDAS	1500000	100	100	NO DEFINIDA	NO DEFINIDA	Porcentual	
K	100227	PROGRAMA "REACTIVACION ECONOMICA Y DENSIIFICACION DE LA CIUDAD HISTORICA"	2. DESARROLLO SOCIAL	INSTITUTO MUNICIPAL DE PLANEACION	-	-	-	-	-	-	SI	COMPONENTES	ACCIONES DE PROMOCION NACIONAL E INTERNACIONAL DESARROLLADAS RUTA DEL PEATON, 1RA ETAPA CALLES PAVIMENTADAS DEL BARRIO SAN JUAN DE DIOS	16	COMPONENTE	(Número de gestiones realizadas en la calle Juárez/ Número de gestiones programadas en la calle Juárez) * 100	NO DEFINIDAS	0	30	70	NO DEFINIDA	NO DEFINIDA	Porcentual	
K	100227	PROGRAMA "REACTIVACION ECONOMICA Y DENSIIFICACION DE LA CIUDAD HISTORICA"	2. DESARROLLO SOCIAL	INSTITUTO MUNICIPAL DE PLANEACION	-	-	-	-	-	-	SI	ACTIVIDAD	ACCIONES DE PROMOCION NACIONAL E INTERNACIONAL DESARROLLADAS RUTA DEL PEATON, 1RA ETAPA CALLES PAVIMENTADAS DEL BARRIO SAN JUAN DE DIOS	16	ACTIVIDAD	(Número de gestiones realizadas en la calle Juárez/ Número de gestiones programadas en la calle Juárez) * 100	NO DEFINIDAS	0	30	70	NO DEFINIDA	NO DEFINIDA	Porcentual	
K	100228	PROGRAMA ZONAS ECONOMICAS	3. DESARROLLO ECONÓMICO	DIRECCION GENERAL DE ECONOMIA	9,000,000	17,645,808	6,429,896	6,429,896	6,429,896	-	SI	FIN	ACCIONES DE PROMOCION NACIONAL E INTERNACIONAL DESARROLLADAS RUTA DEL PEATON, 1RA ETAPA CALLES PAVIMENTADAS DEL BARRIO SAN JUAN DE DIOS	16	FIN	(APR19/APP19)*100	NO DEFINIDAS	0	0	0	NO DEFINIDA	NO DEFINIDA	Porcentual	
K	100228	PROGRAMA ZONAS ECONOMICAS	3. DESARROLLO ECONÓMICO	DIRECCION GENERAL DE ECONOMIA	9,000,000	17,645,808	6,429,896	6,429,896	6,429,896	-	SI	PROPOSITO	ACCIONES DE PROMOCION NACIONAL E INTERNACIONAL DESARROLLADAS RUTA DEL PEATON, 1RA ETAPA CALLES PAVIMENTADAS DEL BARRIO SAN JUAN DE DIOS	16	PROPOSITO	(APR19/APP19)*100	NO DEFINIDAS	0	0	0	NO DEFINIDA	NO DEFINIDA	Porcentual	
K	100228	PROGRAMA ZONAS ECONOMICAS	3. DESARROLLO ECONÓMICO	DIRECCION GENERAL DE ECONOMIA	-	-	-	-	-	-	SI	COMPONENTES	ACCIONES DE PROMOCION NACIONAL E INTERNACIONAL DESARROLLADAS RUTA DEL PEATON, 1RA ETAPA CALLES PAVIMENTADAS DEL BARRIO SAN JUAN DE DIOS	16	COMPONENTE	(APR19/APP19)*100	NO DEFINIDAS	0	0	0	NO DEFINIDA	NO DEFINIDA	Porcentual	
K	100228	PROGRAMA ZONAS ECONOMICAS	3. DESARROLLO ECONÓMICO	DIRECCION GENERAL DE ECONOMIA	-	-	-	-	-	-	SI	ACTIVIDAD	ACCIONES DE PROMOCION NACIONAL E INTERNACIONAL DESARROLLADAS RUTA DEL PEATON, 1RA ETAPA CALLES PAVIMENTADAS DEL BARRIO SAN JUAN DE DIOS	16	ACTIVIDAD	(PELME19/PPPELME)*100	NO DEFINIDAS	0	0	0	NO DEFINIDA	NO DEFINIDA	Porcentual	
K	100228	PROGRAMA ZONAS ECONOMICAS	3. DESARROLLO ECONÓMICO	DIRECCION GENERAL DE ECONOMIA	9,000,000	17,645,808	6,429,896	6,429,896	6,429,896	-	SI	COMPONENTES	ACCIONES DE PROMOCION NACIONAL E INTERNACIONAL DESARROLLADAS RUTA DEL PEATON, 1RA ETAPA CALLES PAVIMENTADAS DEL BARRIO SAN JUAN DE DIOS	16	COMPONENTE	(NMME19/PPMME)*100	NO DEFINIDAS	4593495.4	0	66.66	NO DEFINIDA	NO DEFINIDA	Porcentual	
K	100228	PROGRAMA ZONAS ECONOMICAS	3. DESARROLLO ECONÓMICO	DIRECCION GENERAL DE ECONOMIA	-	5,237,722	4,779,896	4,779,896	4,779,896	-	SI	ACTIVIDAD	ACCIONES DE PROMOCION NACIONAL E INTERNACIONAL DESARROLLADAS RUTA DEL PEATON, 1RA ETAPA CALLES PAVIMENTADAS DEL BARRIO SAN JUAN DE DIOS	16	ACTIVIDAD	(PARCE19/PPARCE)*100	NO DEFINIDAS	1957749.4	100	100	NO DEFINIDA	NO DEFINIDA	Porcentual	

Municipio de Leon  
INDICADORES DE RESULTADOS  
DEL 1 DE ENERO AL 30 DE JUNIO

PROGRAMA O PROYECTO DE INVERSIÓN		Presupuesto del programa presupuestario								MIR	Indicadores			Resultado											
Nº Programa asignado al CONAC	Nombre del programa presupuestario	Nombre del programa presupuestario	Clasificación funcional del programa que corresponde al programa presupuestario	Nombre de la dependencia o entidad que lo ejecuta	Presupuesto del programa presupuestario					Cuenta con MIR (SI/NO)	Nivel de la MIR del programa	Descripción del resumen narrativo (FIN, Propósito, componentes y actividades)	Nombre del indicador	Nivel de la MIR al que corresponde el indicador	Fórmula de cálculo	Descripción de variables de la fórmula	Meta del Indicador Programada	Meta del Indicador Modificada	Meta del Indicador alcanzadas	Valor del numerador de la fórmula	Valor del denominador de la fórmula	Unidad de medida de las variables del indicador			
					Aprobado	Modificado	Devengado	Ejercido	Pagado														17	18	19
K	100228	PROGRAMA ZONAS ECONÓMICAS*	3	DESARROLLO ECONÓMICO	DIRECCION GENERAL DE ECONOMIA	6	-	286,775	-	-	-	SI	12	ACTIVIDAD	PLAN DE MODERNIZACIÓN DE INFRAESTRUCTURA 2018 AL MERCADO LA LUZ 1 RA ETAPA	PORCENTAJE DE AVANCE DEL PLAN DE MODERNIZACIÓN DE INFRAESTRUCTURA DEL MERCADO LA LUZ 1 RA ETAPA	ACTIVIDAD	(PAPMAL1P1PMMJL)*100	NO DEFINIDAS	286775	100	45	NO DEFINIDA	NO DEFINIDAS	Porcentual
K	100228	PROGRAMA ZONAS ECONÓMICAS*	3	DESARROLLO ECONÓMICO	DIRECCION GENERAL DE ECONOMIA	-	-	908,768	-	-	-	SI	12	ACTIVIDAD	REHABILITACION DE CALLE LA LUZ 1ERA ETAPA	PORCENTAJE DE AVANCE DE LA REHABILITACION DE LA CALLE LA LUZ 1RA ETAPA	ACTIVIDAD	(PARC1P1PRLC)*100	NO DEFINIDAS	908768	100	0	NO DEFINIDA	NO DEFINIDAS	Porcentual
K	100228	PROGRAMA ZONAS ECONÓMICAS*	3	DESARROLLO ECONÓMICO	DIRECCION GENERAL DE ECONOMIA	9,000,000	9,000,000	-	-	-	-	SI	12	ACTIVIDAD	MANTENIMIENTO DE PAVIMENTOS, BANQUETAS, CANALIZACIONES EN AV. LA LUZ	PORCENTAJE DE AVANCE DE MANTENIMIENTO DE LA PAVIMENTACION DE BANQUETAS, CANALIZACIONES EN AV. LA LUZ	ACTIVIDAD	(PAMP3CAL1P1PMBAL)*100	NO DEFINIDAS	18000000	100	0	NO DEFINIDA	NO DEFINIDAS	Porcentual
K	100228	PROGRAMA ZONAS ECONÓMICAS*	3	DESARROLLO ECONÓMICO	DIRECCION GENERAL DE ECONOMIA	-	-	512,543	-	-	-	SI	12	ACTIVIDAD	PROYECTO EJECUTIVO DE IDENTIDAD ZONA PIEL, IMAGEN URBANA, REGENERACION ECONOMICA, SOCIAL, TURISTICA Y PARAVIAL	PORCENTAJE DEL PROYECTO EJECUTIVO DE IDENTIDAD ZONA PIEL, IMAGEN URBANA, REGENERACION ECONOMICA	ACTIVIDAD	(PAPE2PIU1PPE2PIU)*100	NO DEFINIDAS	512543	0	0	NO DEFINIDA	NO DEFINIDAS	Porcentual
K	100228	PROGRAMA ZONAS ECONÓMICAS*	3	DESARROLLO ECONÓMICO	DIRECCION GENERAL DE ECONOMIA	-	-	-	-	-	-	SI	12	ACTIVIDAD	OBRA ELECTROMECANICA PARA LA RED SUBTERRANEA EN CALLE LA LUZ Y TRAMO DE CALLE TAXCCO	PORCENTAJE DE LA OBRA ELECTROMECANICA PARA LA RED SUBTERRANEA EN CALLE LA LUZ Y TRAMO DE CALLE TAXCCO	ACTIVIDAD	(PAOERS1CL1P1POES1CL1)*100	NO DEFINIDAS	0	100	0	NO DEFINIDA	NO DEFINIDAS	Porcentual
F	100228	PROGRAMA ZONAS ECONÓMICAS*	3	DESARROLLO ECONÓMICO	DIRECCION GENERAL DE ECONOMIA	-	-	1,700,000	1,650,000	1,650,000	1,650,000	SI	12	ACTIVIDAD	EJECUCION DE LA CAMPAÑA DE PROMOCION Y POSICIONAMIENTO DE LA ZONA PIEL	PORCENTAJE DE AVANCE EN LA EJECUCION DE LA CAMPAÑA DE PROMOCION Y POSICIONAMIENTO DE LA ZONA PIEL	ACTIVIDAD	(AECPP2P1TAPECP2P2)*100	NO DEFINIDAS	6650000	0	0	NO DEFINIDA	NO DEFINIDAS	Porcentual
K	100229	PROGRAMA FORTALECIMIENTO DE LOS SECTORES TRADICIONALES*	2	DESARROLLO SOCIAL	DIRECCION GENERAL DE ECONOMIA	8,242,000	34,490,727	12,221,491	12,221,491	12,221,491	12,221,491	SI	11	FIN	26 PLAZAS Y CENTROS DE ABASTO MODERNIZADAS CON UN ENFOQUE DE ESPECIALIZACION COMERCIAL EN FUNCION A SU VOCACION, ASI COMO PROFESIONALIZAR EL PERFL DEL COMERCIANTE.	26 PLAZAS Y CENTROS DE ABASTO MODERNIZADAS CON UN ENFOQUE DE ESPECIALIZACION COMERCIAL EN FUNCION A SU VOCACION, ASI COMO PROFESIONALIZAR EL PERFL DEL COMERCIANTE.	FIN	(PCAM191PCAM19)*100	NO DEFINIDAS	0	0	0	NO DEFINIDA	NO DEFINIDAS	Porcentual
K	100229	PROGRAMA FORTALECIMIENTO DE LOS SECTORES TRADICIONALES*	2	DESARROLLO SOCIAL	DIRECCION GENERAL DE ECONOMIA	8,242,000	34,490,727	12,221,491	12,221,491	12,221,491	12,221,491	SI	11	PROPOSITO	26 PLAZAS Y CENTROS DE ABASTO MODERNIZADAS CON UN ENFOQUE DE ESPECIALIZACION COMERCIAL EN FUNCION A SU VOCACION, ASI COMO PROFESIONALIZAR EL PERFL DEL COMERCIANTE.	26 PLAZAS Y CENTROS DE ABASTO MODERNIZADAS CON UN PROPOSITO ENFOQUE DE ESPECIALIZACION COMERCIAL EN FUNCION A SU VOCACION, ASI COMO PROFESIONALIZAR EL PERFL DEL COMERCIANTE.	PROPOSITO	(PCAM191TPCAM19)*100	NO DEFINIDAS	0	0	0	NO DEFINIDA	NO DEFINIDAS	Porcentual
K	100229	PROGRAMA FORTALECIMIENTO DE LOS SECTORES TRADICIONALES*	2	DESARROLLO SOCIAL	DIRECCION GENERAL DE ECONOMIA	-	-	16,965,727	3,760,491	3,760,491	3,760,491	SI	11	COMPONENTES	26 PLAZAS Y CENTROS DE ABASTO MODERNIZADAS CON UN ENFOQUE DE ESPECIALIZACION COMERCIAL EN FUNCION A SU VOCACION, ASI COMO PROFESIONALIZAR EL PERFL DEL COMERCIANTE.	PORCENTAJE DE CENTROS DE ABASTO MODERNIZADOS	COMPONENTE	(PCAM191TPCAM19)*100	NO DEFINIDAS	28187199.44	50	0	NO DEFINIDA	NO DEFINIDAS	Porcentual
K	100229	PROGRAMA FORTALECIMIENTO DE LOS SECTORES TRADICIONALES*	2	DESARROLLO SOCIAL	DIRECCION GENERAL DE ECONOMIA	-	-	-	-	-	-	SI	11	ACTIVIDAD	ELABORACION DE PROYECTOS EJECUTIVOS PARA LA REHABILITACION DE LOS CENTROS DE ABASTO	PORCENTAJE DE PROYECTOS EJECUTIVOS ELABORADOS PARA CENTROS DE ABASTO	ACTIVIDAD	(PECAE191TPFECAE19)*100	NO DEFINIDAS	0	30	100	NO DEFINIDA	NO DEFINIDAS	Porcentual
K	100229	PROGRAMA FORTALECIMIENTO DE LOS SECTORES TRADICIONALES*	2	DESARROLLO SOCIAL	DIRECCION GENERAL DE ECONOMIA	-	-	-	-	-	-	SI	11	ACTIVIDAD	ELABORACION DE PROYECTOS EJECUTIVOS PARA LA REHABILITACION DE LAS PLAZAS PUBLICAS	PORCENTAJE DE PROYECTOS EJECUTIVOS ELABORADOS PARA PLAZAS PUBLICAS	ACTIVIDAD	(PECAE191TPPEPE19)*100	NO DEFINIDAS	0	0	0	NO DEFINIDA	NO DEFINIDAS	Porcentual
K	100229	PROGRAMA FORTALECIMIENTO DE LOS SECTORES TRADICIONALES*	2	DESARROLLO SOCIAL	DIRECCION GENERAL DE ECONOMIA	-	-	-	-	-	-	SI	11	ACTIVIDAD	PROYECTO EJECUTIVO DE REHABILITACION DEL MERCADO EL CORTIJO UBICADO EN LA CALLE QUITO Y CALLE SANTIAGO DOL	PORCENTAJE DE PROYECTO EJECUTIVO DE REHABILITACION DEL MERCADO EL CORTIJO	ACTIVIDAD	(PEERS1P1PERM1)*100	NO DEFINIDAS	0	100	0	NO DEFINIDA	NO DEFINIDAS	Porcentual
K	100229	PROGRAMA FORTALECIMIENTO DE LOS SECTORES TRADICIONALES*	2	DESARROLLO SOCIAL	DIRECCION GENERAL DE ECONOMIA	-	-	178,111	-	-	-	SI	11	ACTIVIDAD	PLAN DE MODERNIZACION DE INFRAESTRUCTURA 2018 AL MERCADO EL CORTIJO	PORCENTAJE DEL PLAN DE MODERNIZACION DE INFRAESTRUCTURA DEL MERCADO EL CORTIJO	ACTIVIDAD	(P1MM191TP1MM1)*100	NO DEFINIDAS	178111.33	0	85	NO DEFINIDA	NO DEFINIDAS	Porcentual
K	100229	PROGRAMA FORTALECIMIENTO DE LOS SECTORES TRADICIONALES*	2	DESARROLLO SOCIAL	DIRECCION GENERAL DE ECONOMIA	-	-	300,000	-	-	-	SI	11	ACTIVIDAD	PROYECTO EJECUTIVO DEL MERCADO VIRGEN DE GUADALUPE EN LA COLONIA PERDIDAS MEXICANAS	PORCENTAJE DE PROYECTO EJECUTIVO DEL MERCADO VIRGEN DE GUADALUPE	ACTIVIDAD	(PEVM191TPPEVM1)*100	NO DEFINIDAS	300000	0	23	NO DEFINIDA	NO DEFINIDAS	Porcentual
K	100229	PROGRAMA FORTALECIMIENTO DE LOS SECTORES TRADICIONALES*	2	DESARROLLO SOCIAL	DIRECCION GENERAL DE ECONOMIA	-	-	2,113,225	1,691,410	1,691,410	1,691,410	SI	11	ACTIVIDAD	PLAN DE MODERNIZACION DE INFRAESTRUCTURA 2018 AL MERCADO LA LUZ 1RA ETAPA	PORCENTAJE DEL PLAN DE MODERNIZACION DE INFRAESTRUCTURA DEL MERCADO LA LUZ 1RA ETAPA	ACTIVIDAD	(P1MEM191TP1MEM1)*100	NO DEFINIDAS	7187454.03	70	100	NO DEFINIDA	NO DEFINIDAS	Porcentual
K	100229	PROGRAMA FORTALECIMIENTO DE LOS SECTORES TRADICIONALES*	2	DESARROLLO SOCIAL	DIRECCION GENERAL DE ECONOMIA	-	-	747,551	-	-	-	SI	11	ACTIVIDAD	PLAN DE MODERNIZACION DE INFRAESTRUCTURA 2018 AL MERCADO LAS AMERICAS	PORCENTAJE DEL PLAN DE MODERNIZACION DE INFRAESTRUCTURA DEL MERCADO LAS AMERICAS	ACTIVIDAD	(P1MMA191TP1MMA1)*100	NO DEFINIDAS	747550.52	0	80	NO DEFINIDA	NO DEFINIDAS	Porcentual
K	100229	PROGRAMA FORTALECIMIENTO DE LOS SECTORES TRADICIONALES*	2	DESARROLLO SOCIAL	DIRECCION GENERAL DE ECONOMIA	-	-	1,500,000	-	-	-	SI	11	ACTIVIDAD	MODERNIZACION EN EL RUBRO DE INFRAESTRUCTURA PARA EL MERCADO REPUBLICA	PORCENTAJE DE MODERNIZACION EN EL RUBRO DE INFRAESTRUCTURA EN EL MERCADO REPUBLICA	ACTIVIDAD	(MMR191TPMM1)*100	NO DEFINIDAS	1500000	100	0	NO DEFINIDA	NO DEFINIDAS	Porcentual
K	100229	PROGRAMA FORTALECIMIENTO DE LOS SECTORES TRADICIONALES*	2	DESARROLLO SOCIAL	DIRECCION GENERAL DE ECONOMIA	-	-	29,827	-	-	-	SI	11	ACTIVIDAD	OBRA DE TRABAJOS DE DEMOLICION Y RESTAURACION DE RECONSTRUCCION DE ACCESO DE LADO A LADO DE ESTACIONAMIENTO DE REGISORES POR OPERATIVIDAD TEMPORAL A LOCATARIOS EN ZONA CENTRO	PORCENTAJE DEL TRABAJO DE DEMOLICION Y RESTAURACION DE RECONSTRUCCION DE ACCESO DE LADO A LADO DE ESTACIONAMIENTO DE REGISORES POR OPERATIVIDAD A LOCATARIOS EN ZONA CENTRO	ACTIVIDAD	(TORRALREROL2C1P1TORRALREROL2C)*100	NO DEFINIDAS	29828.86	100	100	NO DEFINIDA	NO DEFINIDAS	Porcentual
K	100229	PROGRAMA FORTALECIMIENTO DE LOS SECTORES TRADICIONALES*	2	DESARROLLO SOCIAL	DIRECCION GENERAL DE ECONOMIA	-	-	5,673	-	-	-	SI	11	ACTIVIDAD	PLAN DE INFRAESTRUCTURA 2018 MERCADO SAN JUAN BOSCO	PORCENTAJE DEL PLAN DE INFRAESTRUCTURA DE MERCADO SAN JUAN BOSCO	ACTIVIDAD	(P1MS191TP1MS19)*100	NO DEFINIDAS	5673.41	100	100	NO DEFINIDA	NO DEFINIDAS	Porcentual
K	100229	PROGRAMA FORTALECIMIENTO DE LOS SECTORES TRADICIONALES*	2	DESARROLLO SOCIAL	DIRECCION GENERAL DE ECONOMIA	-	-	-	-	-	-	SI	11	ACTIVIDAD	PLAN DE MODERNIZACION DE INFRAESTRUCTURA 2018, MERCADO LA PULGA 3RA ETAPA	PORCENTAJE DEL PLAN DE MODERNIZACION DE INFRAESTRUCTURA DEL MERCADO LA PULGA 3RA ETAPA	ACTIVIDAD	(P1MMP3E191TP1MMP3E)*100	NO DEFINIDAS	0	100	100	NO DEFINIDA	NO DEFINIDAS	Porcentual
K	100229	PROGRAMA FORTALECIMIENTO DE LOS SECTORES TRADICIONALES*	2	DESARROLLO SOCIAL	DIRECCION GENERAL DE ECONOMIA	-	-	464,684	-	-	-	SI	11	ACTIVIDAD	PLAN DE INFRAESTRUCTURA 2018, MERCADO CARRO VERDE	PORCENTAJE DE INFRAESTRUCTURA DEL MERCADO CARRO VERDE	ACTIVIDAD	(P1CV191TP1CV1)*100	NO DEFINIDAS	464683.72	100	100	NO DEFINIDA	NO DEFINIDAS	Porcentual
K	100229	PROGRAMA FORTALECIMIENTO DE LOS SECTORES TRADICIONALES*	2	DESARROLLO SOCIAL	DIRECCION GENERAL DE ECONOMIA	-	-	54,002	-	-	-	SI	11	ACTIVIDAD	PLAN DE MODERNIZACION DE INFRAESTRUCTURA PARA EL MERCADO LAS AMERICAS	PORCENTAJE DEL PLAN DE MODERNIZACION EN EL RUBRO DE INFRAESTRUCTURA PARA EL MERCADO LAS AMERICAS	ACTIVIDAD	(P1MRMA191TP1MRMA1)*100	NO DEFINIDAS	54001.55	0	80	NO DEFINIDA	NO DEFINIDAS	Porcentual
K	100229	PROGRAMA FORTALECIMIENTO DE LOS SECTORES TRADICIONALES*	2	DESARROLLO SOCIAL	DIRECCION GENERAL DE ECONOMIA	-	-	1,500,000	-	-	-	SI	11	ACTIVIDAD	CONSTRUCCION DE FALDÓN FACHADA PERIMETRAL MERCADO EL CORTIJO	PORCENTAJE DEL FALDÓN FACHADA PERIMETRAL MERCADO EL CORTIJO	ACTIVIDAD	(FPFMC191TPFMC1)*100	NO DEFINIDAS	1500000.03	100	20	NO DEFINIDA	NO DEFINIDAS	Porcentual
F	100229	PROGRAMA FORTALECIMIENTO DE LOS SECTORES TRADICIONALES*	2	DESARROLLO SOCIAL	DIRECCION GENERAL DE ECONOMIA	-	-	910,000	-	-	-	SI	11	ACTIVIDAD	PRIMERA ETAPA PLAZA DE LAS VIGAS	PORCENTAJE DE LA PRIMERA ETAPA DE LA PLAZA DE LAS VIGAS	ACTIVIDAD	(PPEPV191TPPEPV1)*100	NO DEFINIDAS	910000	0	80	NO DEFINIDA	NO DEFINIDAS	Porcentual
K	100229	PROGRAMA FORTALECIMIENTO DE LOS SECTORES TRADICIONALES*	2	DESARROLLO SOCIAL	DIRECCION GENERAL DE ECONOMIA	-	-	1,500,000	-	-	-	SI	11	ACTIVIDAD	PROYECTO EJECUTIVO DE PLAZOLETAS EN PLAZA LAS VIGAS UBICADO ENTRE LAS CALLES INACIO ALBARRADO, CALLE JUAN VALLE CON EL BLVD. MARIANO ESCOBEDO Y EN PLAZA SAN JUAN DEL COCIELLO UBICADA EN LA CALLE SAN JUAN Y ACAPULCO	PORCENTAJE DEL PROYECTO EJECUTIVO DE PLAZOLETAS EN PLAZA LAS VIGAS	ACTIVIDAD	(PPEPPV191TPPEPPV1)*100	NO DEFINIDAS	1500000	100	100	NO DEFINIDA	NO DEFINIDAS	Porcentual
K	100229	PROGRAMA FORTALECIMIENTO DE LOS SECTORES TRADICIONALES*	2	DESARROLLO SOCIAL	DIRECCION GENERAL DE ECONOMIA	-	-	462,654	-	-	-	SI	11	ACTIVIDAD	PROYECTO DE REHABILITACION DE LA INSTALACION ELECTRICA DEL DESCARGUE ESTRELLA	PORCENTAJE DEL PROYECTO DE REHABILITACION DE LA INSTALACION ELECTRICA DEL DESCARGUE ESTRELLA	ACTIVIDAD	(PARP191TPP191)*100	NO DEFINIDAS	5133014.17	20	25	NO DEFINIDA	NO DEFINIDAS	Porcentual
K	100229	PROGRAMA FORTALECIMIENTO DE LOS SECTORES TRADICIONALES*	2	DESARROLLO SOCIAL	DIRECCION GENERAL DE ECONOMIA	-	-	2,140,000	1,691,410	1,691,410	1,691,410	SI	11	ACTIVIDAD	CONSTRUCCION DE LA 2DA. ETAPA PLAZA LAS VIGAS	PORCENTAJE DE CONSTRUCCION DE LA 2DA. ETAPA DE LA PLAZA LAS VIGAS	ACTIVIDAD	(P1SEPV191TP1SEPV1)*100	NO DEFINIDAS	7214229.37	0	0	NO DEFINIDA	NO DEFINIDAS	Porcentual
K	100229	PROGRAMA FORTALECIMIENTO DE LOS SECTORES TRADICIONALES*	2	DESARROLLO SOCIAL	DIRECCION GENERAL DE ECONOMIA	-	-	1,000,000	-	-	-	SI	11	ACTIVIDAD	EJECUCION DE OBRA PARA PROYECTO GASERONOMICO Y COMERCIAL DE PLAZA SAN JUAN DEL COCIELLO	PORCENTAJE DE AVANCE EN LA EJECUCION DE OBRA PARA PROYECTO GASERONOMICO Y COMERCIAL DE PLAZA SAN JUAN DEL COCIELLO	ACTIVIDAD	(AEOGCSJ191TPAEOGCSJ1)*100	NO DEFINIDAS	1000000	0	0	NO DEFINIDA	NO DEFINIDAS	Porcentual
K	100229	PROGRAMA FORTALECIMIENTO DE LOS SECTORES TRADICIONALES*	2	DESARROLLO SOCIAL	DIRECCION GENERAL DE ECONOMIA	-	-	-	-	-	-	SI	11	COMPONENTES	NUEVAS ALTERNATIVAS PARA EL ABASTO LOCAL A PARTIR DE LA CONSTRUCCION DE UN MERCADO PUBLICO EN EL PONIENTE DE LA CIUDAD REALIZADOS	PORCENTAJE DE AVANCE DE LAS ALTERNATIVAS DEL ABASTO LOCAL DE UN MERCADO PUBLICO EN EL PONIENTE DE LA CIUDAD	COMPONENTE	(AAMAP191TPAAMP1)*100	NO DEFINIDAS	0	0	17	NO DEFINIDA	NO DEFINIDAS	Porcentual
K	100229	PROGRAMA FORTALECIMIENTO DE LOS SECTORES TRADICIONALES*	2	DESARROLLO SOCIAL	DIRECCION GENERAL DE ECONOMIA	-	-	-	-	-	-	SI	11	ACTIVIDAD	ELABORACION DE PROYECTO EJECUTIVO PARA LA CONSTRUCCION DE UN MERCADO PUBLICO	PORCENTAJE DE AVANCE EN EL PROYECTO EJECUTIVO ELABORADO PARA EL NUEVO MERCADO	ACTIVIDAD	(APE191TPPE19)*100	NO DEFINIDAS	0	0	20	NO DEFINIDA	NO DEFINIDAS	Porcentual
K	100229	PROGRAMA FORTALECIMIENTO DE LOS SECTORES TRADICIONALES*	2	DESARROLLO SOCIAL	DIRECCION GENERAL DE ECONOMIA	6,000,000	14,843,000	7,561,000	7,561,000	7,561,000	7,561,000	SI	11	COMPONENTES	100 EMPRESAS APOYADAS PARA SU DESARROLLO	PORCENTAJE DE EMPRESAS APOYADAS PARA SU DESARROLLO	COMPONENTE	(AAMAP191TPAAMP1)*100	NO DEFINIDAS	43526000	75	179.75	NO DEFINIDA	NO DEFINIDAS	Porcentual
F	100229	PROGRAMA FORTALECIMIENTO DE LOS SECTORES TRADICIONALES*	2	DESARROLLO SOCIAL	DIRECCION GENERAL DE ECONOMIA	6,000,000	6,000,000	4,471,000	4,471,000	4,471,000	4,471,000	SI	11	ACTIVIDAD	REALIZACION DE CONSULTORIA A MI PYMES	PORCENTAJE DE MI PYMES APOYADAS	ACTIVIDAD	(CRM191TPCRM19)*100	NO DEFINIDAS	25413000	40	0	NO DEFINIDA	NO DEFINIDAS	Porcentual
E	100229	PROGRAMA FORTALECIMIENTO DE LOS SECTORES TRADICIONALES*	2	DESARROLLO SOCIAL	DIRECCION GENERAL DE ECONOMIA	-	-	2,000,000	1,500,000	1,500,000	1,500,000	SI	11	ACTIVIDAD	GESTION DE LA REUNION ANUAL DE INDUSTRIALES	PORCENTAJE DE AVANCE EN LA GESTION PARA LLEVAR A CABO LA REUNION ANUAL DE INDUSTRIALES	ACTIVIDAD	(PAGRA191TPGRA19)*100	NO DEFINIDAS	6500000	0	0	NO DEFINIDA	NO DEFINIDAS	Porcentual
F	100229	PROGRAMA FORTALECIMIENTO DE LOS SECTORES TRADICIONALES*	2	DESARROLLO SOCIAL	DIRECCION GENERAL DE ECONOMIA	-	-	253,000	-	-	-	SI	11	ACTIVIDAD	RECEPCION DE SOLICITUDES PARA APOYO DEL PROGRAMA DE PRODUCTOS QUE DEJAN HUELTA	PORCENTAJE DE SOLICITUDES RECIBIDAS PARA APOYO DEL PROGRAMA DE "PRODUCTOS QUE DEJAN HUELTA"	ACTIVIDAD	(SRAPPDH191TPAPPDH19)*100	NO DEFINIDAS	253000	0	0	NO DEFINIDA	NO DEFINIDAS	Porcentual
F	100229	PROGRAMA FORTALECIMIENTO DE LOS SECTORES TRADICIONALES*	2	DESARROLLO SOCIAL	DIRECCION GENERAL DE ECONOMIA	-	-	590,000	-	-	-	SI	11	ACTIVIDAD	IMPARTICION DE CURSOS DE PRE-ACELERACION A PYMES DEL MUNICIPIO DE LEON	PORCENTAJE DE CURSOS DE PRE-ACELERACION IMPARTIDOS A PYMES	ACTIVIDAD	(NCPM191TPM19)*100	NO DEFINIDAS	590000	0	0	NO DEFINIDA	NO DEFINIDAS	Porcentual

Municipio de Leon  
INDICADORES DE RESULTADOS  
DEL 1 DE ENERO AL 30 DE JUNIO

PROGRAMA O PROYECTO DE INVERSIÓN		Presupuesto del programa presupuestario								Indicadores														
N° Programa según el CONAC	Nombre del programa presupuestario	Nombre del programa presupuestario	Clasificación funcional del postulante que corresponde al programa presupuestario	Nombre de la dependencia o entidad que lo ejecuta	Presupuesto del programa presupuestario					MIR Cuenta con MIR (SI/NO)	Nivel de la MIR del programa	Descripción del resumen narrativo (FIN, Propósito, componentes y actividades)	Indicadores	Nombre del indicador	Nivel de la MIR al que corresponde el Indicador	Fórmula de cálculo	Descripción de variables de la fórmula	Meta del Indicador Programada	Meta del Indicador Modificada	Meta del Indicador A alcanzada	Valor del numerator de la fórmula	Valor del denominator de la fórmula	Unidad de medida de las variables del indicador	
					Aprobado	Modificado	Devengado	Ejercido	Pagado															16
F	100229	PROGRAMA FORTALECIMIENTO DE LOS SECTORES TRADICIONALES*	2	DESARROLLO SOCIAL	DIRECCION GENERAL DE ECONOMIA	-	-	6,000,000	1,590,000	1,590,000	1,590,000	SI	ACTIVIDAD	ELABORACION DEL MODELO DE DESARROLLO PARA EL SECTOR MEXICANO DE CALZADO A NIVEL NACIONAL E INTERNACIONAL, ROLAND BERGER INNOVACION, EFICIENCIA E INTERNACIONALIZACIÓN	PORCENTAJE DE AVANCE EN LA ELABORACION DEL MODELO DE DESARROLLO PARA EL SECTOR MEXICANO DE CALZADO A NIVEL NACIONAL E INTERNACIONAL	ACTIVIDAD	(ALMDSMNCN1/APEMDSMNCN1)*100	NO DEFINIDAS	10770000	0	0	NO DEFINIDA	NO DEFINIDAS	Porcentual
K	100229	PROGRAMA FORTALECIMIENTO DE LOS SECTORES TRADICIONALES*	2	DESARROLLO SOCIAL	DIRECCION GENERAL DE ECONOMIA	-	-	-	-	-	-	SI	ACTIVIDAD	ELABORACION DE CONVENIO CON COFOCE PARA FORO GO	PORCENTAJE DE AVANCE EN LA ELABORACION CONVENIO CON COFOCE PARA FORO GO	ACTIVIDAD	(Avance en la elaboracion del convenio con COFOCE para Foro GO)/Total de avance programado en la elaboracion convenio con COFOCE para Foro GO*100	NO DEFINIDAS	0	100	0	NO DEFINIDA	NO DEFINIDAS	Porcentual
K	100229	PROGRAMA FORTALECIMIENTO DE LOS SECTORES TRADICIONALES*	2	DESARROLLO SOCIAL	DIRECCION GENERAL DE HOSPITALIDAD Y TURISMO	242,000	242,000	-	-	-	-	SI	COMPONENTES	60 EMPRESAS CERTIFICADAS	EMPRESAS TURISTICAS CERTIFICADAS	COMPONENTE	(Empresas certificadas*100)/Empresas certificadas meta	NO DEFINIDAS	484000	0	0	NO DEFINIDA	NO DEFINIDAS	Porcentual
K	100229	PROGRAMA FORTALECIMIENTO DE LOS SECTORES TRADICIONALES*	2	DESARROLLO SOCIAL	DIRECCION GENERAL DE HOSPITALIDAD Y TURISMO	-	-	-	-	-	-	SI	ACTIVIDAD	REALIZACION DE TALLERES DE CERTIFICACION Y/O ACREDITACION PARA EMPRESAS TURISTICAS	TALLERES DE CERTIFICACION REALIZADOS	ACTIVIDAD	(Talleres de Certificacion realizados*100)/Talleres de Certificacion meta	NO DEFINIDAS	0	0	0	NO DEFINIDA	NO DEFINIDAS	Porcentual
F	100229	PROGRAMA FORTALECIMIENTO DE LOS SECTORES TRADICIONALES*	2	DESARROLLO SOCIAL	DIRECCION GENERAL DE HOSPITALIDAD Y TURISMO	242,000	242,000	-	-	-	-	SI	ACTIVIDAD	REALIZACION DE TALLERES DE CERTIFICACION Y/O ACREDITACION PARA EMPRESAS TURISTICAS	TALLERES DE CERTIFICACION REALIZADOS	ACTIVIDAD	(Talleres de Certificacion realizados/Talleres de Certificacion meta)*100	NO DEFINIDAS	484000	0	0	NO DEFINIDA	NO DEFINIDAS	Porcentual
K	100229	PROGRAMA FORTALECIMIENTO DE LOS SECTORES TRADICIONALES*	2	DESARROLLO SOCIAL	DIRECCION GENERAL DE ECONOMIA	2,000,000	2,500,000	900,000	900,000	900,000	900,000	SI	COMPONENTES	800 PROYECTOS PRODUCTIVOS APOYADOS	PORCENTAJE DE PROYECTOR PRODUCTIVOS APOYADOS	COMPONENTE	(P9PA19TPP9PA19)*100	NO DEFINIDAS	7200000	60	19.5	NO DEFINIDA	NO DEFINIDAS	Porcentual
F	100229	PROGRAMA FORTALECIMIENTO DE LOS SECTORES TRADICIONALES*	2	DESARROLLO SOCIAL	DIRECCION GENERAL DE ECONOMIA	2,000,000	2,000,000	900,000	900,000	900,000	900,000	SI	ACTIVIDAD	RECEPCION DE SOLICITUDES PARA APOYO DE PROYECTOS PRODUCTIVOS	PORCENTAJE DE RECEPCION DE SOLICITUDES PARA APOYO DE PROYECTOS PRODUCTIVOS	ACTIVIDAD	(SRAT/PSR)*100	NO DEFINIDAS	6700000	60	24.99	NO DEFINIDA	NO DEFINIDAS	Porcentual
F	100229	PROGRAMA FORTALECIMIENTO DE LOS SECTORES TRADICIONALES*	2	DESARROLLO SOCIAL	DIRECCION GENERAL DE ECONOMIA	-	900,000	-	-	-	-	SI	ACTIVIDAD	RECEPCION DE SOLICITUD DE APOYOS PARA UNIFORMES	PORCENTAJE DE RECEPCION DE SOLICITUDES DE APOYO PARA UNIFORMES	ACTIVIDAD	(SRUAU/PSRU)*100	NO DEFINIDAS	500000	60	0	NO DEFINIDA	NO DEFINIDAS	Porcentual
K	100229	PROGRAMA FORTALECIMIENTO DE LOS SECTORES TRADICIONALES*	2	DESARROLLO SOCIAL	DIRECCION GENERAL DE ECONOMIA	-	-	-	-	-	-	SI	ACTIVIDAD	FABRICACION DE EQUIPAMENTOS DE IMAGEN COMERCIAL PLAZA SAN JUAN DEL COECILLO	PORCENTAJE DE AVANCE EN LA FABRICACION DE EQUIPAMENTOS DE IMAGEN COMERCIAL PLAZA SAN JUAN DEL COECILLO	ACTIVIDAD	(AFECIOS/OTAFPECSJ)*100	NO DEFINIDAS	0	0	0	NO DEFINIDA	NO DEFINIDAS	Porcentual
K	100229	PROGRAMA FORTALECIMIENTO DE LOS SECTORES TRADICIONALES*	2	DESARROLLO SOCIAL	DIRECCION GENERAL DE ECONOMIA	-	-	-	-	-	-	SI	ACTIVIDAD	FABRICACION DE EQUIPAMENTOS DE IMAGEN COMERCIAL PLAZA LAS VISAS	PORCENTAJE DE AVANCE EN LA FABRICACION DE EQUIPAMENTOS DE IMAGEN COMERCIAL PLAZA LAS VISAS	ACTIVIDAD	(AFECIOP/AFPECPV)*100	NO DEFINIDAS	0	0	0	NO DEFINIDA	NO DEFINIDAS	Porcentual
K	100230	PROGRAMA ATRACCION DE INVERSIONES, EMPRESAS Y TALENTO*	3	DESARROLLO ECONOMICO	DIRECCION GENERAL DE ECONOMIA	15,100,000	53,418,283	819,365	819,365	819,365	819,365	SI	FIN	EL SECTOR COMERCIO GENERA INVERSIONES Y CREACION DE NUEVOS EMPLEOS.	EL SECTOR COMERCIO GENERA INVERSIONES Y CREACION DE NUEVOS EMPLEOS.	FIN	(n9ntrpb)*100	NO DEFINIDAS	0	0	0	NO DEFINIDA	NO DEFINIDAS	Porcentual
K	100230	PROGRAMA ATRACCION DE INVERSIONES, EMPRESAS Y TALENTO*	3	DESARROLLO ECONOMICO	DIRECCION GENERAL DE ECONOMIA	15,100,000	53,418,283	819,365	819,365	819,365	819,365	SI	PROPOSITO	EL SECTOR COMERCIO GENERA INVERSIONES Y CREACION DE NUEVOS EMPLEOS.	PROGRAMA DE ATRACCION DE INVERSIONES IMPLEMENTADO.	PROPOSITO	(n9ntrpb)*100	NO DEFINIDAS	0	0	0	NO DEFINIDA	NO DEFINIDAS	Porcentual
K	100230	PROGRAMA ATRACCION DE INVERSIONES, EMPRESAS Y TALENTO*	3	DESARROLLO ECONOMICO	DIRECCION GENERAL DE ECONOMIA	-	-	-	-	-	-	SI	COMPONENTES	PROGRAMA DE ATRACCION DE INVERSIONES IMPLEMENTADO.	PROGRAMA DE ATRACCION DE INVERSIONES IMPLEMENTADO.	COMPONENTE	(TENTENP)*100	NO DEFINIDAS	0	0	0	NO DEFINIDA	NO DEFINIDAS	Porcentual
K	100230	PROGRAMA ATRACCION DE INVERSIONES, EMPRESAS Y TALENTO*	3	DESARROLLO ECONOMICO	DIRECCION GENERAL DE ECONOMIA	-	-	-	-	-	-	SI	COMPONENTES	PROGRAMA DE ATRACCION DE INVERSIONES IMPLEMENTADO.	PROGRAMA DE ATRACCION DE INVERSIONES IMPLEMENTADO.	COMPONENTE	(I1)*100	NO DEFINIDAS	0	0	0	NO DEFINIDA	NO DEFINIDAS	Porcentual
K	100230	PROGRAMA ATRACCION DE INVERSIONES, EMPRESAS Y TALENTO*	3	DESARROLLO ECONOMICO	DIRECCION GENERAL DE ECONOMIA	-	-	-	-	-	-	SI	ACTIVIDAD	EMPRESAS ATENDIDA	PORCENTAJE DE EMPRESAS ATENDIDAS EN LA CIUDAD	ACTIVIDAD	(NEANTEPA)*100	NO DEFINIDAS	0	40	96.56	NO DEFINIDA	NO DEFINIDAS	Porcentual
K	100230	PROGRAMA ATRACCION DE INVERSIONES, EMPRESAS Y TALENTO*	3	DESARROLLO ECONOMICO	DIRECCION GENERAL DE ECONOMIA	-	-	-	-	-	-	SI	ACTIVIDAD	EMPRESAS CONCRETADAS	PORCENTAJE DE EMPRESAS CONCRETADAS EN LA CIUDAD	ACTIVIDAD	(NECMA19/PECM19)*100	NO DEFINIDAS	0	40	85.69	NO DEFINIDA	NO DEFINIDAS	Porcentual
K	100230	PROGRAMA ATRACCION DE INVERSIONES, EMPRESAS Y TALENTO*	3	DESARROLLO ECONOMICO	DIRECCION GENERAL DE ECONOMIA	-	-	-	-	-	-	SI	ACTIVIDAD	EMPLEOS COMPROMETIDOS	PORCENTAJE DE EMPLEOS COMPROMETIDOS	ACTIVIDAD	(NECOTPEC)*100	NO DEFINIDAS	0	40	109	NO DEFINIDA	NO DEFINIDAS	Porcentual
K	100230	PROGRAMA ATRACCION DE INVERSIONES, EMPRESAS Y TALENTO*	3	DESARROLLO ECONOMICO	DIRECCION GENERAL DE ECONOMIA	-	-	-	-	-	-	SI	COMPONENTES	MISIONES COMERCIALES NACIONES E INTERNACIONALES REALIZADA	PORCENTAJE DE MISIONES COMERCIALES REALIZADAS	COMPONENTE	(AVANCE DE MISIONES/TOTAL DE MISIONES COMERCIALES PROGRAMADAS)*100 (NMC1/PMCN)*100	NO DEFINIDAS	0	40	24	NO DEFINIDA	NO DEFINIDAS	Porcentual
K	100230	PROGRAMA ATRACCION DE INVERSIONES, EMPRESAS Y TALENTO*	3	DESARROLLO ECONOMICO	DIRECCION GENERAL DE ECONOMIA	-	-	-	-	-	-	SI	ACTIVIDAD	MISIONES COMERCIALES NACIONALES	PORCENTAJE DE MISIONES COMERCIALES NACIONALES	ACTIVIDAD	(NMC1/PMCN)*100	NO DEFINIDAS	0	60	50.02	NO DEFINIDA	NO DEFINIDAS	Porcentual
K	100230	PROGRAMA ATRACCION DE INVERSIONES, EMPRESAS Y TALENTO*	3	DESARROLLO ECONOMICO	DIRECCION GENERAL DE ECONOMIA	-	-	-	-	-	-	SI	ACTIVIDAD	MISIONES COMERCIALES INTERNACIONALES	PORCENTAJE DE MISIONES COMERCIALES INTERNACIONALES	ACTIVIDAD	(NMCN/PMCN)*100	NO DEFINIDAS	0	60	14.3	NO DEFINIDA	NO DEFINIDAS	Porcentual
K	100230	PROGRAMA ATRACCION DE INVERSIONES, EMPRESAS Y TALENTO*	3	DESARROLLO ECONOMICO	DIRECCION GENERAL DE ECONOMIA	15,100,000	53,418,283	819,365	819,365	819,365	819,365	SI	COMPONENTES	ZONAS INDUSTRIALES CONSOLIDADAS Y FORTALECIDAS	PORCENTAJE DE ZONAS INDUSTRIALES CONSOLIDADAS Y FORTALECIDAS	COMPONENTE	(z9ntrpb)*100	NO DEFINIDAS	70976379.34	0	0	NO DEFINIDA	NO DEFINIDAS	Porcentual
K	100230	PROGRAMA ATRACCION DE INVERSIONES, EMPRESAS Y TALENTO*	3	DESARROLLO ECONOMICO	DIRECCION GENERAL DE ECONOMIA	-	-	-	-	-	-	SI	ACTIVIDAD	CONSOLIDACION DE LA OBRAS DE INFRAESTRUCTURA PARA LA ZONA SUR PONIENTE	PORCENTAJE DE CONSOLIDACION DE LA OBRA ZONA SUR PONIENTE	ACTIVIDAD	(ac9p9p9p)*100	NO DEFINIDAS	0	0	0	NO DEFINIDA	NO DEFINIDAS	Porcentual
K	100230	PROGRAMA ATRACCION DE INVERSIONES, EMPRESAS Y TALENTO*	3	DESARROLLO ECONOMICO	DIRECCION GENERAL DE ECONOMIA	-	-	-	-	-	-	SI	ACTIVIDAD	CONSOLIDACION DE LA OBRAS DE INFRAESTRUCTURA PARA LA ZONA SUR PONIENTE	PORCENTAJE DE CONSOLIDACION DE LA OBRA ZONA SUR PONIENTE	ACTIVIDAD	(PAC02P9PTPC02SP)*100	NO DEFINIDAS	0	0	0	NO DEFINIDA	NO DEFINIDAS	Porcentual
K	100230	PROGRAMA ATRACCION DE INVERSIONES, EMPRESAS Y TALENTO*	3	DESARROLLO ECONOMICO	DIRECCION GENERAL DE ECONOMIA	-	249,443	168,283	168,283	168,283	168,283	SI	ACTIVIDAD	REHABILITACION DEL BVD. RESTAURADORES FRACC. CIUDAD INDUSTRIAL 2DA ETAPA	PORCENTAJE DE REHABILITACION DEL BVD. RESTAURADORES FRACC. CIUDAD INDUSTRIAL 2DA ETAPA	ACTIVIDAD	(PARBRFC1RA/TPRBRFC1RA)*100	NO DEFINIDAS	754290.2625	100	100	NO DEFINIDA	NO DEFINIDAS	Porcentual
K	100230	PROGRAMA ATRACCION DE INVERSIONES, EMPRESAS Y TALENTO*	3	DESARROLLO ECONOMICO	DIRECCION GENERAL DE ECONOMIA	-	262,130	168,283	168,283	168,283	168,283	SI	ACTIVIDAD	REHABILITACION BVD. RESTAURADORES FRACC. CIUDAD INDUSTRIAL 1ERA ETAPA	PORCENTAJE DE REHABILITACION DEL FRACC. CIUDAD INDUSTRIAL 1ERA ETAPA	ACTIVIDAD	(PARBRFC1RA/TPRBRFC1RA)*100	NO DEFINIDAS	766977.2625	100	100	NO DEFINIDA	NO DEFINIDAS	Porcentual
K	100230	PROGRAMA ATRACCION DE INVERSIONES, EMPRESAS Y TALENTO*	3	DESARROLLO ECONOMICO	DIRECCION GENERAL DE ECONOMIA	-	-	-	-	-	-	SI	ACTIVIDAD	MEJORAMIENTO DE IMAGEN URBANA DEL BVD. GASODUCTO Y BVD. SAAVEDRA	PORCENTAJE DE MEJORAMIENTO DE IMAGEN URBANA DEL BVD. GASODUCTO Y BVD. SAAVEDRA	ACTIVIDAD	(P9MUBGSSC1P9MUBGSS)*100	NO DEFINIDAS	0	100	100	NO DEFINIDA	NO DEFINIDAS	Porcentual
K	100230	PROGRAMA ATRACCION DE INVERSIONES, EMPRESAS Y TALENTO*	3	DESARROLLO ECONOMICO	DIRECCION GENERAL DE ECONOMIA	-	581,984	336,565	336,565	336,565	336,565	SI	ACTIVIDAD	PROYECTO EJECUTIVO DE AMPLIACION DE LA AV. PROLONGACION JUAREZ TRAMO GLORIETA TIMOTEO LOZANO CRUCE DE PROYECTO EJECUTIVO AMPLIACION DE LA AV. PROLONGACION JUAREZ TRAMO GLORIETA TIMOTEO LOZANO	PORCENTAJE DEL PROYECTO EJECUTIVO DE AMPLIACION DE LA AV. PROLONGACION JUAREZ TRAMO GLORIETA TIMOTEO LOZANO	ACTIVIDAD	(PAPEAAPTGTPTPPEAAPTGT)*100	NO DEFINIDAS	1591679.095	0	100	NO DEFINIDA	NO DEFINIDAS	Porcentual
K	100230	PROGRAMA ATRACCION DE INVERSIONES, EMPRESAS Y TALENTO*	3	DESARROLLO ECONOMICO	DIRECCION GENERAL DE ECONOMIA	2,600,000	2,600,000	-	-	-	-	SI	ACTIVIDAD	CARRERA LEON MANUEL DOBLADO, TRAMO LEON MANUEL DOBLADO VIA DEL FERROCARRIL A PARQUE INDUSTRIAL	PORCENTAJE DEL PROYECTO EJECUTIVO AMPLIACION CARF	ACTIVIDAD	(PAPEALMOTV/PTPPEALMOTV)*100	NO DEFINIDAS	8200000	100	100	NO DEFINIDA	NO DEFINIDAS	Porcentual
K	100230	PROGRAMA ATRACCION DE INVERSIONES, EMPRESAS Y TALENTO*	3	DESARROLLO ECONOMICO	DIRECCION GENERAL DE ECONOMIA	4,000,000	4,000,000	-	-	-	-	SI	ACTIVIDAD	OBRA VUELTA A LA DERECHA EN COMUNIDAD SANTA ROSA PLAN DE AYALA SOBRE CARRETERA ESTATAL DE LEON, SANTA ROSA LEON	PORCENTAJE DE PROYECTO VUELTA A LA DERECHA COMUNIDAD SANTA ROSA DE AYALA CARRETERA ESTATAL DE LEON	ACTIVIDAD	(PAOVDCSRPACELSPPTPOVDCSRP)*100	NO DEFINIDAS	8000000	0	0	NO DEFINIDA	NO DEFINIDAS	Porcentual
K	100230	PROGRAMA ATRACCION DE INVERSIONES, EMPRESAS Y TALENTO*	3	DESARROLLO ECONOMICO	DIRECCION GENERAL DE ECONOMIA	-	161,558	-	-	-	-	SI	ACTIVIDAD	REHABILITACION DE PAVIMENTOS Y ALUMBRADO PUBLICO DEL BVD. MIGUEL DE CERVANTES SAAVEDRA FRENTE A CENTRAL DE ABASTOS	PORCENTAJE DE REHABILITACION DE PAVIMENTACION Y ALUMBRADO PUBLICO DEL BVD. MIGUEL DE CERVANTES SAAVEDRA	ACTIVIDAD	(PARPAPBMCSPPTPRPAPBMCSP)*100	NO DEFINIDAS	161557.78	100	100	NO DEFINIDA	NO DEFINIDAS	Porcentual
K	100230	PROGRAMA ATRACCION DE INVERSIONES, EMPRESAS Y TALENTO*	3	DESARROLLO ECONOMICO	DIRECCION GENERAL DE ECONOMIA	-	36,160,957	146,235	146,235	146,235	146,235	SI	ACTIVIDAD	CONSTRUCCION DEL BOLEVAR OLEODUCTO	PORCENTAJE DE AVANCE DE LA CONSTRUCCION DEL BVD. OLEODUCTO	ACTIVIDAD	(PAO9BPTPOB)*100	NO DEFINIDAS	3699962.58	0	0	NO DEFINIDA	NO DEFINIDAS	Porcentual
K	100230	PROGRAMA ATRACCION DE INVERSIONES, EMPRESAS Y TALENTO*	3	DESARROLLO ECONOMICO	DIRECCION GENERAL DE ECONOMIA	8,500,000	9,402,212	-	-	-	-	SI	ACTIVIDAD	REHABILITACION DE LA CALLE MURALES	PORCENTAJE DE REHABILITACION DE LA CALLE MURALES	ACTIVIDAD	(PARCMPPRCM)*100	NO DEFINIDAS	17902212.37	0	0	NO DEFINIDA	NO DEFINIDAS	Porcentual
K	100230	PROGRAMA ATRACCION DE INVERSIONES, EMPRESAS Y TALENTO*	3	DESARROLLO ECONOMICO	DIRECCION GENERAL DE INNOVACION	-	-	-	-	-	-	SI	COMPONENTES	ESTUDIO DE DESARROLLO DE MAPA RUTA DEL CLUSTER ELABORADO	DESARROLLO DEL ESTUDIO	COMPONENTE	= (ab)*100	NO DEFINIDAS	0	0	0.1	NO DEFINIDA	NO DEFINIDAS	Numerico
K	100230	PROGRAMA ATRACCION DE INVERSIONES, EMPRESAS Y TALENTO*	3	DESARROLLO ECONOMICO	DIRECCION GENERAL DE INNOVACION	-	-	-	-	-	-	SI	ACTIVIDAD	MESAS DE TRABAJO PARA IDENTIFICAR ESTRATEGIAS Y PROYECTOS DEL MAPA DE RUTA REALIZADAS	SESIONES DE TRABAJO	ACTIVIDAD	= (ab)*100	NO DEFINIDAS	0	0	0	NO DEFINIDA	NO DEFINIDAS	Porcentual
K	100231	PROGRAMA DESARROLLO AGROALIMENTARIO*	2	DESARROLLO SOCIAL	DIRECCION GENERAL DE DESARROLLO RURAL	5,403,350	15,456,151	1,051,968	1,051,968	1,051,968	1,051,968	SI	FIN	CONTRIBUIR AL FORTALECIMIENTO DE LA ECONOMIA MEDIANTE LA DIVERSIFICACION DE LAS ACTIVIDADES PRODUCTIVAS, LA ATRACCION DE INVERSIONES Y EL IMPULSO AL EMPLEO QUE OFREZCA BIENESTAR Y TRANQUILIDAD A LAS FAMILIAS LEONESAS, ASÍ COMO PROMOVER EL TALENTO DE LAS PERSONAS Y PERSONAS Y EL PATRIMONIO HISTÓRICO QUE ENRIQUEZCAN EL DESARROLLO HUMANO, SOCIAL, ENRIQUEZCAN Y POTENCIALIZAN EL DESARROLLO HUMANO, SOCIAL, ECONÓMICO Y CULTURAL DEL MUNICIPIO.	CONTRIBUIR AL FORTALECIMIENTO DE LA ECONOMIA MEDIANTE LA DIVERSIFICACION DE LAS ACTIVIDADES PRODUCTIVAS, LA ATRACCION DE INVERSIONES Y EL IMPULSO AL EMPLEO QUE OFREZCA BIENESTAR Y TRANQUILIDAD A LAS FAMILIAS LEONESAS, ASÍ COMO PROMOVER EL TALENTO DE LAS PERSONAS Y PERSONAS Y EL PATRIMONIO HISTÓRICO QUE ENRIQUEZCAN EL DESARROLLO HUMANO, SOCIAL, ENRIQUEZCAN Y POTENCIALIZAN EL DESARROLLO HUMANO, SOCIAL, ECONÓMICO Y CULTURAL DEL MUNICIPIO.	FIN	= (Indice emittos por LA ONU actuales - indice emittos EN año anterior por LA ONU)	NO DEFINIDAS	0	0	0	NO DEFINIDA	NO DEFINIDAS	Numerico

Municipio de Leon  
INDICADORES DE RESULTADOS  
DEL 1 DE ENERO AL 30 DE JUNIO

PROGRAMA O PROYECTO DE INVERSIÓN	Nº de Programa presupuestario	Nombre del programa presupuestario	Clasificación funcional del programa que corresponde al programa presupuestario	Nombre de la dependencia o entidad que lo ejecuta	Presupuesto del programa presupuestario					MIR	Nivel de la MIR del programa	Descripción del resumen narrativo (FIN, Propósito, componentes y actividades)	Indicadores	Nombre del indicador	Nivel de la MIR al que corresponde el indicador	Fórmula de cálculo	Descripción de variables de la fórmula	Meta del Indicador Programada	Meta del indicador Modificada	Meta del indicador alcanzada	Valor del indicador de la fórmula	Valor del denominador de la fórmula	Unidad de medida de las variables del indicador	
					Aprobado	Modificado	Devengado	Ejercido	Pagado															11
K	100231	PROGRAMA DESARROLLO AGROALIMENTARIO*	2	DESARROLLO SOCIAL RURAL	DIRECCION GENERAL DE DESARROLLO RURAL	5,403,350	15,456,151	1,051,968	1,051,968	1,051,968	SI	PROPOSITO	LA ECONOMIA DE LAS FAMILIAS DEL CAMPO MEJORA, ELEVANDO LAS CONDICIONES DE TECNIFICACION, DIVERSIFICACION Y COMERCIALIZACION DEL SECTOR AGROPECUARIO EN LOS POLOS DE DESARROLLO RURAL, IMPULSANDO MECANISMOS DE INNOVACION TECNOLOGICA Y GENERANDO UN CRECIMIENTO SOSTENIDO EN EL SECTOR	LA ECONOMIA DE LAS FAMILIAS DEL CAMPO MEJORA, ELEVANDO LAS CONDICIONES DE TECNIFICACION, DIVERSIFICACION Y COMERCIALIZACION DEL SECTOR AGROPECUARIO EN LOS POLOS DE DESARROLLO RURAL, IMPULSANDO MECANISMOS DE INNOVACION TECNOLOGICA Y GENERANDO UN CRECIMIENTO SOSTENIDO EN EL SECTOR	PROPOSITO	= (Número de Aposos entregados / Número de Aposos Programados)*100	NO DEFINIDAS	0	0	0	0	NO DEFINIDA	NO DEFINIDA	Porcentual
K	100231	PROGRAMA DESARROLLO AGROALIMENTARIO*	2	DESARROLLO SOCIAL RURAL	DIRECCION GENERAL DE DESARROLLO RURAL	-	1,334,000	-	-	-	SI	COMPONENTES	LABORATORIO DE BIOLOGIA MOLECULAR, CREADO Y OPERADO.	LABORATORIO DE BIOLOGIA MOLECULAR, CREADO Y OPERADO.	COMPONENTES	= (Laboratorio de biología molecular creado y operado/Laboratorio de biología molecular programado)*100	NO DEFINIDAS	1334000	20	20	NO DEFINIDA	NO DEFINIDA	Número	
E	100231	PROGRAMA DESARROLLO AGROALIMENTARIO*	2	DESARROLLO SOCIAL RURAL	DIRECCION GENERAL DE DESARROLLO RURAL	-	1,334,000	-	-	-	SI	ACTIVIDAD	CREACION DE UN LABORATORIO DE BIOLOGIA MOLECULAR.	LABORATORIO DE BIOLOGIA MOLECULAR.	ACTIVIDAD	= (Laboratorio equipado/ Laboratorio programado)*100	NO DEFINIDAS	1334000	40	40	NO DEFINIDA	NO DEFINIDA	Número	
K	100231	PROGRAMA DESARROLLO AGROALIMENTARIO*	2	DESARROLLO SOCIAL RURAL	DIRECCION GENERAL DE DESARROLLO RURAL	-	-	-	-	-	SI	ACTIVIDAD	OPERACION DEL LABORATORIO DE BIOLOGIA MOLECULAR.	LABORATORIO DE BIOLOGIA MOLECULAR.	ACTIVIDAD	= (Laboratorio operado/ Laboratorio programado)*100	NO DEFINIDAS	0	0	0	NO DEFINIDA	NO DEFINIDA	Número	
K	100231	PROGRAMA DESARROLLO AGROALIMENTARIO*	2	DESARROLLO SOCIAL RURAL	DIRECCION GENERAL DE DESARROLLO RURAL	-	1,400,000	110,440	110,440	110,440	SI	COMPONENTES	EVENTOS DE CAPACITACION, EMPRENDIMIENTO Y NEGOCIOS AGROPECUARIOS REALIZADOS.	LABORATORIO DE EVENTOS DE CAPACITACION, EMPRENDIMIENTO Y NEGOCIOS AGROPECUARIOS REALIZADOS.	COMPONENTES	= (Número de eventos de capacitación, emprendimiento y de negocios realizados / Número de eventos de capacitación, emprendimiento y de negocios programados)*100	NO DEFINIDAS	1731320	100	100	NO DEFINIDA	NO DEFINIDA	Número	
E	100231	PROGRAMA DESARROLLO AGROALIMENTARIO*	2	DESARROLLO SOCIAL RURAL	DIRECCION GENERAL DE DESARROLLO RURAL	-	1,400,000	110,440	110,440	110,440	SI	ACTIVIDAD	OTORGAMIENTOS DE SUBSIDIOS PARA CAPACITACION Y EMPRENDIMIENTO Y DE NEGOCIOS AGROPECUARIOS EN EVENTOS NACIONALES E INTERNACIONALES PARA SU PROMOCION.	OTORGAMIENTOS DE SUBSIDIOS OTORGADOS PARA EMPRENDIMIENTO Y DE NEGOCIOS AGROPECUARIOS EN EVENTOS NACIONALES E INTERNACIONALES PARA SU PROMOCION.	ACTIVIDAD	= (Número de subsidios otorgados para emprendimiento, entregados/ Número de subsidios programados para emprendimiento, programados)*100	NO DEFINIDAS	1731320	63.63	63.63	NO DEFINIDA	NO DEFINIDA	Número	
K	100231	PROGRAMA DESARROLLO AGROALIMENTARIO*	2	DESARROLLO SOCIAL RURAL	DIRECCION GENERAL DE DESARROLLO RURAL	-	-	-	-	-	SI	COMPONENTES	PROGRAMA DE VALOR AGREGADO PARA PRODUCTOS AGROPECUARIOS IMPLEMENTADO.	PROGRAMA DE VALOR AGREGADO PARA PRODUCTOS AGROPECUARIOS IMPLEMENTADO.	COMPONENTES	= (PROGRAMA de valor agregado para productos agropecuarios implementado/ PROGRAMA de valor agregado para productos agropecuarios planeado)*100	NO DEFINIDAS	0	0	0	NO DEFINIDA	NO DEFINIDA	Número	
K	100231	PROGRAMA DESARROLLO AGROALIMENTARIO*	2	DESARROLLO SOCIAL RURAL	DIRECCION GENERAL DE DESARROLLO RURAL	-	-	-	-	-	SI	ACTIVIDAD	GESTION DEL CONVENIO PARA UN EVENTO DE VALOR AGREGADO.	CONVENIO PARA UN EVENTO DE VALOR AGREGADO.	ACTIVIDAD	= (Convenio para un evento de valor agregado firmado/Convenio para un evento de valor agregado programado)*100	NO DEFINIDAS	0	0	0	NO DEFINIDA	NO DEFINIDA	Número	
K	100231	PROGRAMA DESARROLLO AGROALIMENTARIO*	2	DESARROLLO SOCIAL RURAL	DIRECCION GENERAL DE ECONOMIA	500,000	500,000	500,000	500,000	500,000	SI	COMPONENTES	FINANCIAMIENTO A EMPRESAS RURALES A TRAVES DEL FONDO PARA EL FOMENTO DE ACTIVIDADES PRODUCTIVAS (FIDEMIR) REALIZADO.	FINANCIAMIENTO A EMPRESAS RURALES OTORGADOS PARA EL FOMENTO DE ACTIVIDADES PRODUCTIVAS (FIDEMIR).	COMPONENTES	= (Número de financiamientos a productores agropecuarios otorgados / Número de financiamientos a empresas rurales programados)*100	NO DEFINIDAS	2500000	50	50	NO DEFINIDA	NO DEFINIDA	Número	
E	100231	PROGRAMA DESARROLLO AGROALIMENTARIO*	2	DESARROLLO SOCIAL RURAL	DIRECCION GENERAL DE ECONOMIA	500,000	900,000	500,000	500,000	500,000	SI	ACTIVIDAD	GESTION DEL FONDO PARA FINANCIAMIENTO DE EMPRESAS.	GESTION DEL FONDO PARA LA FIRMA DE ACTIVIDAD DE EMPRESAS.	ACTIVIDAD	= (Convenio firmado / Convenio programado)*100	NO DEFINIDAS	2500000	100	100	NO DEFINIDA	NO DEFINIDA	Número	
E	100231	PROGRAMA DESARROLLO AGROALIMENTARIO*	2	DESARROLLO SOCIAL RURAL	DIRECCION GENERAL DE DESARROLLO RURAL	-	2,138,181	-	-	-	SI	COMPONENTES	SUBSIDIOS A PRODUCTORES AGROPECUARIOS PARA EQUIPAMIENTO DE UNIDADES DE NEGOCIO Y SERVICIOS EN ZONA RURAL.	OTORGAMIENTOS DE SUBSIDIOS OTORGADOS A PRODUCTORES AGROPECUARIOS, UNIDADES DE NEGOCIO Y SERVICIO EN ZONA RURAL.	COMPONENTES	= (Número de subsidios agropecuarios otorgados / Número de subsidios agropecuarios programados)*100	NO DEFINIDAS	2138180.56	6.8	6.8	NO DEFINIDA	NO DEFINIDA	Número	
E	100231	PROGRAMA DESARROLLO AGROALIMENTARIO*	2	DESARROLLO SOCIAL RURAL	DIRECCION GENERAL DE DESARROLLO RURAL	-	706,715	-	-	-	SI	ACTIVIDAD	SUBSIDIOS A PRODUCTORES AGROPECUARIOS PARA EQUIPAMIENTO DE UNIDADES DE NEGOCIO Y SERVICIOS EN ZONA RURAL.	EQUIPAMIENTO DE UNIDADES DE NEGOCIO Y SERVICIOS EN ZONA RURAL ENTREGADOS.	ACTIVIDAD	= (Número de subsidios agropecuarios otorgados / Número de subsidios agropecuarios programados)*100	NO DEFINIDAS	706714.72	6.8	6.8	NO DEFINIDA	NO DEFINIDA	Número	
E	100231	PROGRAMA DESARROLLO AGROALIMENTARIO*	2	DESARROLLO SOCIAL RURAL	DIRECCION GENERAL DE DESARROLLO RURAL	-	431,466	-	-	-	SI	ACTIVIDAD	RECEPCION DE EXPEDIENTES PARA LA ENTREGA DE SUBSIDIOS EN EQUIPAMIENTO DE UNIDADES DE NEGOCIO Y SERVICIOS EN ZONA RURAL.	RECEPCION DE EXPEDIENTES PARA LA ENTREGA DE SUBSIDIOS EN EQUIPAMIENTO DE UNIDADES DE NEGOCIO Y SERVICIOS EN ZONA RURAL.	ACTIVIDAD	= (Número de expedientes aceptados / Número de expedientes programados)*100	NO DEFINIDAS	650000	93.93	93.93	NO DEFINIDA	NO DEFINIDA	Número	
E	100231	PROGRAMA DESARROLLO AGROALIMENTARIO*	2	DESARROLLO SOCIAL RURAL	DIRECCION GENERAL DE DESARROLLO RURAL	-	650,000	-	-	-	SI	ACTIVIDAD	RECEPCION DE EXPEDIENTES PARA LA ENTREGA DE SUBSIDIOS EN EQUIPAMIENTO DE UNIDADES DE NEGOCIO Y SERVICIOS EN ZONA RURAL.	RECEPCION DE EXPEDIENTES PARA LA ENTREGA DE SUBSIDIOS EN EQUIPAMIENTO DE UNIDADES DE NEGOCIO Y SERVICIOS EN ZONA RURAL.	ACTIVIDAD	= (Número de expedientes aceptados / Número de expedientes programados)*100	NO DEFINIDAS	650000	93.93	93.93	NO DEFINIDA	NO DEFINIDA	Número	
E	100231	PROGRAMA DESARROLLO AGROALIMENTARIO*	2	DESARROLLO SOCIAL RURAL	DIRECCION GENERAL DE DESARROLLO RURAL	1,408,000	1,408,000	299,200	299,200	299,200	SI	COMPONENTES	EMBOLE TEMPORAL EN ZONAS RURALES OTORGADO.	EMBOLE TEMPORAL EN ZONAS RURALES OTORGADO.	COMPONENTES	= (Porcentaje de jornales entregados / Porcentaje de jornales programados)*100	NO DEFINIDAS	3563600	20	20.25	NO DEFINIDA	NO DEFINIDA	Número	
K	100231	PROGRAMA DESARROLLO AGROALIMENTARIO*	2	DESARROLLO SOCIAL RURAL	DIRECCION GENERAL DE DESARROLLO RURAL	-	-	-	-	-	SI	ACTIVIDAD	RECEPCION DE SOLICITUDES PARA EMPLEO TEMPORAL.	RECEPCION DE SOLICITUDES RECIBIDAS PARA EMPLEO TEMPORAL.	ACTIVIDAD	= (Número de solicitudes recibidas / Número de solicitudes programadas)*100	NO DEFINIDAS	901065	96.05	96.05	NO DEFINIDA	NO DEFINIDA	Número	
E	100231	PROGRAMA DESARROLLO AGROALIMENTARIO*	2	DESARROLLO SOCIAL RURAL	DIRECCION GENERAL DE DESARROLLO RURAL	1,408,000	1,408,000	299,200	299,200	299,200	SI	ACTIVIDAD	REMUNERACION POR LABORES REALIZADAS.	REMUNERACION POR LABORES REALIZADAS.	ACTIVIDAD	= (Dobres pagados/dobres programados)*100	NO DEFINIDAS	3563600	19.47	19.47	NO DEFINIDA	NO DEFINIDA	Número	
E	100231	PROGRAMA DESARROLLO AGROALIMENTARIO*	2	DESARROLLO SOCIAL RURAL	DIRECCION GENERAL DE DESARROLLO RURAL	580,650	1,580,650	-	-	-	SI	COMPONENTES	HECTAREAS APOYADAS CON INSUMOS AGRICOLAS EN EL CAMPO LEONES.	HECTAREAS APOYADAS CON INSUMOS AGRICOLAS EN EL CAMPO LEONES.	COMPONENTES	= (Número de hectáreas apoyadas con insumos agrícolas / Número de hectáreas programadas con insumos agrícolas)*100	NO DEFINIDAS	2161300	28.93	28.93	NO DEFINIDA	NO DEFINIDA	Número	
E	100231	PROGRAMA DESARROLLO AGROALIMENTARIO*	2	DESARROLLO SOCIAL RURAL	DIRECCION GENERAL DE DESARROLLO RURAL	-	1,500,000	-	-	-	SI	ACTIVIDAD	HECTAREAS APOYADAS CON INSUMOS AGRICOLAS EN EL CAMPO LEONES.	HECTAREAS APOYADAS CON INSUMOS AGRICOLAS EN EL CAMPO LEONES.	ACTIVIDAD	= (Número de hectáreas apoyadas con insumos agrícolas / Número de hectáreas programadas con insumos agrícolas)*100	NO DEFINIDAS	1000000	28.93	28.93	NO DEFINIDA	NO DEFINIDA	Número	
E	100231	PROGRAMA DESARROLLO AGROALIMENTARIO*	2	DESARROLLO SOCIAL RURAL	DIRECCION GENERAL DE DESARROLLO RURAL	580,650	580,650	-	-	-	SI	ACTIVIDAD	INTEGRACION DE EXPEDIENTES PARA ENTREGA DE INSUMO AGRICOLA.	INTEGRACION DE EXPEDIENTES APOYADOS CON INSUMOS AGRICOLAS.	ACTIVIDAD	= (Número de expedientes apoyados con insumos agrícolas/Número de expedientes programados para insumos agrícolas)*100	NO DEFINIDAS	1161300	91.2	91.2	NO DEFINIDA	NO DEFINIDA	Número	
E	100231	PROGRAMA DESARROLLO AGROALIMENTARIO*	2	DESARROLLO SOCIAL RURAL	DIRECCION GENERAL DE DESARROLLO RURAL	2,914,700	5,064,420	110,000	110,000	110,000	SI	COMPONENTES	GANADERIA DE TRASPATIO Y PROGRAMA DE MEJORAMIENTO GENETICO A TRAVES DE CABEZAS DE GANADO REACTIVADA Y FORTALECIDA.	GANADERIA DE TRASPATIO Y PROGRAMA DE MEJORAMIENTO GENETICO A TRAVES DE CABEZAS DE GANADO REACTIVADA Y FORTALECIDA.	COMPONENTES	= (Número de cabezas de ganado otorgadas / Número de cabezas de ganado programadas)*100	NO DEFINIDAS	8309120	6.21	6.21	NO DEFINIDA	NO DEFINIDA	Número	
E	100231	PROGRAMA DESARROLLO AGROALIMENTARIO*	2	DESARROLLO SOCIAL RURAL	DIRECCION GENERAL DE DESARROLLO RURAL	-	250,000	-	-	-	SI	ACTIVIDAD	GANADERIA DE TRASPATIO Y PROGRAMA DE MEJORAMIENTO GENETICO A TRAVES DE CABEZAS DE GANADO REACTIVADA Y FORTALECIDA.	GANADERIA DE TRASPATIO Y PROGRAMA DE MEJORAMIENTO GENETICO A TRAVES DE CABEZAS DE GANADO REACTIVADA Y FORTALECIDA.	ACTIVIDAD	= (Número de cabezas de ganado otorgadas / Número de cabezas de ganado programadas)*100	NO DEFINIDAS	250000	6.21	6.21	NO DEFINIDA	NO DEFINIDA	Número	
E	100231	PROGRAMA DESARROLLO AGROALIMENTARIO*	2	DESARROLLO SOCIAL RURAL	DIRECCION GENERAL DE DESARROLLO RURAL	2,914,700	2,914,700	110,000	110,000	110,000	SI	ACTIVIDAD	OTORGAMIENTO DE SUBSIDIOS GANADEROS PARA EL MEJORAMIENTO GENETICO.	OTORGAMIENTO DE SUBSIDIOS OTORGADOS PARA EL MEJORAMIENTO GENETICO.	ACTIVIDAD	= (Subsidios otorgados para el mejoramiento genético/ Subsidios programados para el mejoramiento genético)*100	NO DEFINIDAS	6159400	90	90	NO DEFINIDA	NO DEFINIDA	Número	
E	100231	PROGRAMA DESARROLLO AGROALIMENTARIO*	2	DESARROLLO SOCIAL RURAL	DIRECCION GENERAL DE DESARROLLO RURAL	-	1,899,720	-	-	-	SI	ACTIVIDAD	GESTION DE CONVENIOS PARA PAQUETES GANADEROS DE TRASPATIO.	GESTION DE CONVENIOS PARA PAQUETES GANADEROS DE TRASPATIO.	ACTIVIDAD	= (Convenio firmado / Convenio programado)*100	NO DEFINIDAS	1899720	87.5	87.5	NO DEFINIDA	NO DEFINIDA	Número	
K	100231	PROGRAMA DESARROLLO AGROALIMENTARIO*	2	DESARROLLO SOCIAL RURAL	DIRECCION GENERAL DE DESARROLLO RURAL	-	300,000	61,888	61,888	61,888	SI	COMPONENTES	CAMPANAS ZOO-SANITARIAS PERMANENTES Y DE IDENTIFICACION PARA CABEZAS DE GANADO REALIZADAS.	CAMPANAS ZOO-SANITARIAS PERMANENTES Y DE IDENTIFICACION PARA CABEZAS DE GANADO REALIZADAS.	COMPONENTES	= (Número de cabezas de ganado apoyadas / Número de cabezas de ganado programadas)*100	NO DEFINIDAS	485663.01	100	114.94	NO DEFINIDA	NO DEFINIDA	Número	
E	100231	PROGRAMA DESARROLLO AGROALIMENTARIO*	2	DESARROLLO SOCIAL RURAL	DIRECCION GENERAL DE DESARROLLO RURAL	-	300,000	61,888	61,888	61,888	SI	ACTIVIDAD	VACUNACION DE CABEZAS DE GANADO.	VACUNACION DE CABEZAS DE GANADO VACUNADAS/ NUMERO DE CABEZAS DE GANADO programadas para VACUNAS*100	ACTIVIDAD	= (Número de cabezas de ganado vacunadas/ Número de cabezas de ganado programadas para vacunas)*100	NO DEFINIDAS	485663.01	92.75	92.75	NO DEFINIDA	NO DEFINIDA	Número	
K	100231	PROGRAMA DESARROLLO AGROALIMENTARIO*	2	DESARROLLO SOCIAL RURAL	DIRECCION GENERAL DE DESARROLLO RURAL	-	-	-	-	-	SI	ACTIVIDAD	IDENTIFICACION DE CABEZAS DE GANADO.	IDENTIFICACION DE ARJETES COLOCADOS.	ACTIVIDAD	= (Número de arjetes colocados/ Número de arjetes programados)*100	NO DEFINIDAS	0	53.39	53.39	NO DEFINIDA	NO DEFINIDA	Número	
K	100231	PROGRAMA DESARROLLO AGROALIMENTARIO*	2	DESARROLLO SOCIAL RURAL	DIRECCION GENERAL DE DESARROLLO RURAL	-	430,900	10,440	10,440	10,440	SI	COMPONENTES	SUBSIDIOS PARA EXTENSIONISMO Y CAPACITACION EN ZONA RURAL OTORGADOS.	OTORGAMIENTO DE SUBSIDIOS OTORGADOS.	COMPONENTES	= (Número de subsidios otorgados / Número de subsidios programados)*100	NO DEFINIDAS	462220	53.5	53	NO DEFINIDA	NO DEFINIDA	Número	
E	100231	PROGRAMA DESARROLLO AGROALIMENTARIO*	2	DESARROLLO SOCIAL RURAL	DIRECCION GENERAL DE DESARROLLO RURAL	-	430,900	10,440	10,440	10,440	SI	ACTIVIDAD	CAPACITACION TECNICA DE PRODUCTORES AGROPECUARIOS.	PRODUCTORES CAPACITADOS.	ACTIVIDAD	= (Número de productores capacitados / Número de productores capacitados)*100	NO DEFINIDAS	462220	48	48	NO DEFINIDA	NO DEFINIDA	Número	
K	100231	PROGRAMA DESARROLLO AGROALIMENTARIO*	2	DESARROLLO SOCIAL RURAL	DIRECCION GENERAL DE DESARROLLO RURAL	-	1,300,000	-	-	-	SI	COMPONENTES	CONVENIOS DE COLABORACION TECNICA PARA EL DESARROLLO RURAL.	CONVENIOS DE COLABORACION TECNICA PARA EL DESARROLLO RURAL.	COMPONENTES	= (Convenios firmados/Convenios programados)*100	NO DEFINIDAS	1300000	100	100	NO DEFINIDA	NO DEFINIDA	Porcentual	
E	100231	PROGRAMA DESARROLLO AGROALIMENTARIO*	2	DESARROLLO SOCIAL RURAL	DIRECCION GENERAL DE DESARROLLO RURAL	-	950,000	-	-	-	SI	ACTIVIDAD	REUNION DE SEGUIMIENTO A CONVENIOS DE COLABORACION TECNICA.	REUNION DE SEGUIMIENTO A CONVENIOS DE COLABORACION TECNICA.	ACTIVIDAD	= (REUNIONES DE SEGUIMIENTO programadas/ REUNIONES DE SEGUIMIENTO programadas)*100	NO DEFINIDAS	950000	24.99	24.99	NO DEFINIDA	NO DEFINIDA	Número	
E	100231	PROGRAMA DESARROLLO AGROALIMENTARIO*	2	DESARROLLO SOCIAL RURAL	DIRECCION GENERAL DE DESARROLLO RURAL	-	350,000	-	-	-	SI	ACTIVIDAD	GESTION DE CONVENIOS DE COLABORACION TECNICA.	CONVENIOS DE COLABORACION TECNICA.	ACTIVIDAD	= (Número de convenios gestionados / Número de convenios programados)*100	NO DEFINIDAS	350000	100	100	NO DEFINIDA	NO DEFINIDA	Número	
K	100232	PROGRAMA ATENCION DE SALUD A GRUPOS VULNERABLES*	2	DESARROLLO SOCIAL RURAL	DIRECCION GENERAL DE SALUD	2,092,492	13,371,295	4,452,309	4,452,309	4,452,309	SI	FIN	CONTRIBUIR A MEJORAR LA CALIDAD DE VIDA DE LOS CIUDADANOS A TRAVES DE ACCIONES E INFRAESTRUCTURA A FAVOR DEL FAVOR DE LA SALUD Y EL AUTOCUIDADO. LA PROTECCION, CONSERVACION Y APROVECHAMIENTO DE LAS AREAS NATURALES, ASI COMO EL MANEJO INTEGRAL Y SUSTENTABLE DE LOS RECURSOS NATURALES CON SEGURIDAD Y PREVENCIÓN.	CONTRIBUIR A MEJORAR LA CALIDAD DE VIDA DE LOS CIUDADANOS A TRAVES DE ACCIONES E INFRAESTRUCTURA A FAVOR DEL FAVOR DE LA SALUD Y EL AUTOCUIDADO. LA PROTECCION, CONSERVACION Y APROVECHAMIENTO DE LAS AREAS NATURALES, ASI COMO EL MANEJO INTEGRAL Y SUSTENTABLE DE LOS RECURSOS NATURALES CON SEGURIDAD Y PREVENCIÓN.	FIN	= (Número de acciones realizadas / Número de acciones programadas para La ciudadanía)*100	NO DEFINIDAS	0	0	0	NO DEFINIDA	NO DEFINIDA	Porcentual	
K	100232	PROGRAMA ATENCION DE SALUD A GRUPOS VULNERABLES*	2	DESARROLLO SOCIAL RURAL	DIRECCION GENERAL DE SALUD	575,000	975,000	73,725	73,725	73,725	SI	COMPONENTES	REALIZACION DE DETECCIONES DE RIESGO.	DETECCIONES REALIZADAS.	COMPONENTES	= (Detecciones realizadas/ Detecciones programadas)*100	NO DEFINIDAS	1371174.88	21	37.9	NO DEFINIDA	NO DEFINIDA	Porcentual	



Municipio de Leon INDICADORES DE RESULTADOS DEL 1 DE ENERO AL 30 DE JUNIO																							
PROGRAMA O PROYECTO DE INVERSIÓN					Presupuesto del programa presupuestario						MIR		Indicadores		Resultado								
N° Programa acorde al CONAC	Proyecto presupuestario	Nombre del programa presupuestario	Clasificación funcional del proyecto que corresponde al programa presupuestario	Nombre de la dependencia o entidad que lo ejecuta	Aprobado	Modificado	Devenigado	Ejercido	Pagado	Cuenta con MIR (SI/NO)	Nivel de la MIR del programa	Descripción del resumen narrativo (FIN, Proósito, componentes y actividades)	Nombre del indicador	Nivel de la MIR al que corresponde el indicador	Fórmula de cálculo	Descripción de variables de la fórmula	Meta del Indicador Programada	Meta del indicador Modificada	Meta del indicador alcanzada	Valor del numerador de la fórmula	Valor del denominador de la fórmula	Unidad de medida de las variables del indicador	
1	2	3	4	5	6	7	8	9	10	11	12	13	14	15	16	17	18	19	20	21	22	23	
E	100232	PROGRAMA ATENCIÓN DE SALUD A GRUPOS VULNERABLES'	2. DESARROLLO SOCIAL	DIRECCION GENERAL DE SALUD	575,000	575,000	73,729	73,725	73,725	-	SI	ACTIVIDAD	REALIZAR CONVENIO CON INSTITUCION DE SALUD PARA PRESTAR SERVICIOS DE ESTUDIOS DE GABINETE	PORCENTAJE DE CONVENIO REALIZADO.	ACTIVIDAD	Convenio realizado para atención a la población/Convenio proyectado para atención a la población/100	NO DEFINIDAS	1371174.88	0	0	NO DEFINIDA	NO DEFINIDA	Porcentual
K	100232	PROGRAMA ATENCIÓN DE SALUD A GRUPOS VULNERABLES'	2. DESARROLLO SOCIAL	DIRECCION GENERAL DE SALUD	-	8,261,221	4,155,656	4,155,656	4,155,656	SI	COMPONENTES	PROPORCIONAR 25,000 CONSULTAS MEDICAS EN CONSULTORIOS PARTICIPATIVOS	PORCENTAJE DE CONSULTAS MEDICAS REALIZADAS/Consultas programadas*100	COMPONENTE	Consultas realizadas/Consultas programadas*100	NO DEFINIDAS	20728188.45	21	22.72	NO DEFINIDA	NO DEFINIDA	Porcentual	
K	100232	PROGRAMA ATENCIÓN DE SALUD A GRUPOS VULNERABLES'	2. DESARROLLO SOCIAL	DIRECCION GENERAL DE SALUD	-	-	-	-	-	SI	ACTIVIDAD	GENERAR UN CONTRATO DE PRESTACION DE SERVICIOS MEDICOS CON UNA EMPRESA PRESTADORA DE ESTE SERVICIO DONDE GENERAREMOS UNA PADRON DE BENEFICIARIOS DE GRUPOS VULNERABLES EN LAS ZONAS DE ATENCION PRIORITARIAS ELABORACION DE PROYECTO EJECUTIVO PARA REALIZAR LA CONSTRUCCION DE CASA DE SALUD EN ZONA RURAL	PORCENTAJE DE CONTRATO REALIZADO	ACTIVIDAD	Contrato realizado/contrato programado*100	NO DEFINIDAS	0	0	0	NO DEFINIDA	NO DEFINIDA	Porcentual	
K	100232	PROGRAMA ATENCIÓN DE SALUD A GRUPOS VULNERABLES'	2. DESARROLLO SOCIAL	DIRECCION GENERAL DE DESARROLLO RURAL	-	128,656	122,140	122,140	122,140	SI	ACTIVIDAD	ELABORACION DE PROYECTO EJECUTIVO PARA REALIZAR LA CONSTRUCCION DE CASA DE SALUD EN ZONA RURAL	PORCENTAJE DE AVANCE EN EL PROYECTO EJECUTIVO DE	ACTIVIDAD	[Proyecto ejecutivo elaborado / Proyecto ejecutivo Programado] * 100	NO DEFINIDAS	459270.61	0	0	NO DEFINIDA	NO DEFINIDA	Porcentual	
K	100232	PROGRAMA ATENCIÓN DE SALUD A GRUPOS VULNERABLES'	2. DESARROLLO SOCIAL	DIRECCION GENERAL DE OBRA PUBLICA	-	8,132,965	4,033,516	4,033,516	4,033,516	SI	ACTIVIDAD	SOLICITUD ANTE OBRA PUBLICA PARA LLEVARPORCENTAJE DE SOLICITUDES ANTE OBRA PUBLICA PARA LLEVAR A CABO LA OBRA DE URBANIZACION PARA LAS UNIDADES MEDICAS DE LOMAS DE ECHEVESTE Y 10 DE MAYO	PORCENTAJE DE SOLICITUDES REALIZADAS ANTE OBRA PUBLICA PARA LLEVAR A CABO LA OBRA DE URBANIZACION PARA LAS UNIDADES MEDICAS DE LOMAS DE ECHEVESTE Y 10 DE MAYO	ACTIVIDAD	= NUMERO DE SOLICITUDES REALIZADAS ANTE OBRA PUBLICA PARA LLEVAR A CABO LA OBRA DE URBANIZACION PARA LAS UNIDADES MEDICAS DE LOMAS DE ECHEVESTE Y 10 DE MAYO/NUMERO DE SOLICITUDES PROGRAMADAS ANTE OBRA PUBLICA PARA LLEVAR A CABO LA OBRA DE URBANIZACION PARA LAS UNIDADES MEDICAS DE LOMAS DE ECHEVESTE Y 10 DE MAYO*100	NO DEFINIDAS	20233113.84	0	0	NO DEFINIDA	NO DEFINIDA	Número	
K	100232	PROGRAMA ATENCIÓN DE SALUD A GRUPOS VULNERABLES'	2. DESARROLLO SOCIAL	DIRECCION GENERAL DE SALUD	-	1,200,000	-	-	-	SI	COMPONENTES	PROPORCIONAR 40,000 ATENCIONES DENTALES	PORCENTAJE DE ATENCIONES DENTALES BRINDADAS	COMPONENTE	Consultas realizadas/Consultas programadas*100	NO DEFINIDAS	1200000	21	17.48	NO DEFINIDA	NO DEFINIDA	Porcentual	
K	100232	PROGRAMA ATENCIÓN DE SALUD A GRUPOS VULNERABLES'	2. DESARROLLO SOCIAL	DIRECCION GENERAL DE SALUD	-	-	-	-	-	SI	ACTIVIDAD	INCREMENTAR LA COBERTURA DE ATENCION DENTAL MEDIANTE LA ADQUISICION DE 1 UNIDAD MOVIL DENTAL	PORCENTAJE DE UNIDADES DENTALES MOVILES ADQUIRIDAS	ACTIVIDAD	Unidades adquiridas/unidades por adquirir*100	NO DEFINIDAS	0	0	0	NO DEFINIDA	NO DEFINIDA	Porcentual	
E	100232	PROGRAMA ATENCIÓN DE SALUD A GRUPOS VULNERABLES'	2. DESARROLLO SOCIAL	DIRECCION GENERAL DE SALUD	-	1,200,000	-	-	-	SI	ACTIVIDAD	INCREMENTAR LA COBERTURA DE ATENCION DENTAL MEDIANTE LA ADQUISICION DE UN CUADRO DE MATERIALES, ACCESORIOS Y SUMINISTROS MEDICOS PARA ATENCIONES DENTALES EN DIVERSOS PUNTOS DE LA CIUDAD CON UNIDAD MOVIL DENTAL	PORCENTAJE DE ADQUISICIONES DE CUADRO MATERIALES MEDICOS REALIZADOS	ACTIVIDAD	= Numero de Adquisiciones de Cuadro Materiales Medicos realizadas/Numero de Adquisiciones de Cuadro de Materiales Medicos Programados*100	NO DEFINIDAS	1200000	0	0	NO DEFINIDA	NO DEFINIDA	Porcentual	
K	100232	PROGRAMA ATENCIÓN DE SALUD A GRUPOS VULNERABLES'	2. DESARROLLO SOCIAL	DIRECCION GENERAL DE SALUD	277,492	277,492	-	-	-	SI	COMPONENTES	CAPACITAR A 120 DE PROMOTORES DE LA RED DE ZONAS CON COMITES DE COLONOS Y EN POLOS DE DESARROLLO	PORCENTAJE DE CAPACITACIONES DE COMITES REALIZADOS	COMPONENTE	Capacitaciones de comites realizadas/capacitaciones de comites programadas*100	NO DEFINIDAS	554984	33	27.5	NO DEFINIDA	NO DEFINIDA	Porcentual	
E	100232	PROGRAMA ATENCIÓN DE SALUD A GRUPOS VULNERABLES'	2. DESARROLLO SOCIAL	DIRECCION GENERAL DE SALUD	277,492	277,492	-	-	-	SI	ACTIVIDAD	REALIZACION DE GESTION PARA LA ADQUISICION DE EQUIPO MEDICO BASICO PARA LOS INTEGRANTES DE LA RED DE PROMOTORES DE LA SALUD PARA LOGRAR UNA PARTICIPACION CIUDADANA ACTIVA EN LA SALUD EN LAS ZONAS IDENTIFICADAS COMO PRIORITARIAS	PORCENTAJE DE ADQUISICION DE EQUIPO MEDICO REALIZADO/ADQUISICION DE EQUIPO MEDICO PROGRAMADO*100	ACTIVIDAD	ADQUISICION DE EQUIPO MEDICO REALIZADO/ADQUISICION DE EQUIPO MEDICO PROGRAMADO*100	NO DEFINIDAS	554984	100	100	NO DEFINIDA	NO DEFINIDA	Porcentual	
K	100232	PROGRAMA ATENCIÓN DE SALUD A GRUPOS VULNERABLES'	2. DESARROLLO SOCIAL	DIRECCION GENERAL DE SALUD	300,000	300,000	-	-	-	SI	COMPONENTES	REALIZAR 3 MIL 300 VERIFICACIONES DE VIGILANCIA Y MONITOREO DE LA CALIDAD DE AGUA EN LAS COMUNIDADES RURALES	PORCENTAJE DE VERIFICACIONES REALIZADAS	COMPONENTE	Verificaciones realizadas/verificaciones programadas*100	NO DEFINIDAS	600000	21	25.48	NO DEFINIDA	NO DEFINIDA	Porcentual	
E	100232	PROGRAMA ATENCIÓN DE SALUD A GRUPOS VULNERABLES'	2. DESARROLLO SOCIAL	DIRECCION GENERAL DE SALUD	300,000	300,000	-	-	-	SI	ACTIVIDAD	ADQUISICION DE VEHICULO PARA PRODUCCION DE LA CALIDAD DEL AGUA PARA CONSUMO HUMANO EN COMUNIDADES RURALES MEDIANTE LA CLORACION Y EL MONITOREO FISICOQUIMICO Y BACTERIOLOGICO DEL AGUA	PORCENTAJE DE ADQUISICION DE VEHICULO	ACTIVIDAD	ADQUISICION DE VEHICULO REALIZADO/ADQUISICION DE VEHICULO PROGRAMADA*100	NO DEFINIDAS	600000	0	0	NO DEFINIDA	NO DEFINIDA	Porcentual	
K	100232	PROGRAMA ATENCIÓN DE SALUD A GRUPOS VULNERABLES'	2. DESARROLLO SOCIAL	DIRECCION GENERAL DE SALUD	100,000	1,917,562	222,928	222,928	222,928	SI	COMPONENTES	CAPACITAR A 200 PROFESIONALES DE LA SALUD, PARA LA ATENCION A LAS ADICCIONES Y SALUD MENTAL MEDIANTE EL MODELO DE PATOLOGIA DUAL	PORCENTAJE DE CAPACITACIONES REALIZADAS	COMPONENTE	Capacitaciones realizadas/capacitaciones programadas*100	NO DEFINIDAS	2686366.39	0	0	NO DEFINIDA	NO DEFINIDA	Porcentual	
E	100232	PROGRAMA ATENCIÓN DE SALUD A GRUPOS VULNERABLES'	2. DESARROLLO SOCIAL	DIRECCION GENERAL DE SALUD	100,000	100,000	5,916	5,916	5,916	SI	ACTIVIDAD	REALIZACION DE UNA RED DE PROFESIONALES DE LA SALUD EN EL MODELO DE PATOLOGIA DUAL	PORCENTAJE DE REALIZACION DE UNA RED DE PROFESIONALES DE LA SALUD EN EL MODELO DE PATOLOGIA DUAL	ACTIVIDAD	= RED DE PROFESIONALES DE LA SALUD EN EL MODELO DE PATOLOGIA DUAL, realizadas/RED DE PROFESIONALES DE LA SALUD EN EL MODELO DE PATOLOGIA DUAL, programadas*100	NO DEFINIDAS	217748	0	0	NO DEFINIDA	NO DEFINIDA	Porcentual	
E	100232	PROGRAMA ATENCIÓN DE SALUD A GRUPOS VULNERABLES'	2. DESARROLLO SOCIAL	DIRECCION GENERAL DE EDUCACION	-	1,817,582	217,012	217,012	217,012	SI	ACTIVIDAD	ELABORACION DE CAMPAÑA ALCOHOL Y CONDUCCION, PARA LA PREVENCIÓN DE ACCIDENTES VIALES EN EL MUNICIPIO DE LEON	PORCENTAJE DE ELABORACION DE CAMPAÑA ALCOHOL Y CONDUCCION, PARA LA PREVENCIÓN DE ACCIDENTES VIALES EN EL MUNICIPIO DE LEON	ACTIVIDAD	= NUMERO DE campañas realizadas de ALCOHOL, Y CONDUCCION, para LA PREVENCIÓN DE ACCIDENTES VIALES En el Municipio de Leon/NUMERO de campañas programadas de ALCOHOL, Y CONDUCCION, para LA PREVENCIÓN DE ACCIDENTES VIALES EN el Municipio de Leon*100	NO DEFINIDAS	248616.39	100	100	NO DEFINIDA	NO DEFINIDA	Porcentual	
K	100232	PROGRAMA ATENCIÓN DE SALUD A GRUPOS VULNERABLES'	2. DESARROLLO SOCIAL	DIRECCION GENERAL DE SALUD	840,000	840,000	-	-	-	SI	COMPONENTES	REALIZAR UNA EVALUACIÓN ESPECIALIZADA DE 1,000 PACIENTES	PORCENTAJE DE EVALUACIONES REALIZADAS	COMPONENTE	Evaluaciones realizadas/evaluaciones programadas*100	NO DEFINIDAS	1680000	9	10.2	NO DEFINIDA	NO DEFINIDA	Porcentual	
E	100232	PROGRAMA ATENCIÓN DE SALUD A GRUPOS VULNERABLES'	2. DESARROLLO SOCIAL	DIRECCION GENERAL DE SALUD	840,000	840,000	-	-	-	SI	ACTIVIDAD	REALIZACION DE CONVENIO PARA LOS PACIENTES CON PROBLEMAS DE ADICCION PARA SU REHABILITACION	PORCENTAJE DE CONVENIO REALIZADO	ACTIVIDAD	Porcentaje de CONVENIO REALIZADO/porcentaje de CONVENIO programado*100	NO DEFINIDAS	1680000	0	0	NO DEFINIDA	NO DEFINIDA	Porcentual	
K	100233	PROGRAMA ACTIVACIÓN FÍSICA' 2. DESARROLLO SOCIAL Y DEPORTE	COMISIÓN MUNICIPAL DE CULTURA FÍSICA Y DEPORTE	7,486,709	17,536,294	10,121,570	10,121,570	10,121,570	10,121,570	SI	FIN	ESPACIOS DEPORTIVOS PARA EL DESARROLLO DE LA ACTIVIDAD FÍSICA, REHABILITADOS	ESPACIOS DEPORTIVOS PARA EL DESARROLLO DE LA ACTIVIDAD FÍSICA, REHABILITADOS	FIN	NOT/NOT*100	NO DEFINIDAS	0	0	0	NO DEFINIDA	NO DEFINIDA	Porcentual	
K	100233	PROGRAMA ACTIVACIÓN FÍSICA' 2. DESARROLLO SOCIAL Y DEPORTE	COMISIÓN MUNICIPAL DE CULTURA FÍSICA Y DEPORTE	7,486,709	17,536,294	10,121,570	10,121,570	10,121,570	10,121,570	SI	PROPOSITO	ESPACIOS DEPORTIVOS PARA EL DESARROLLO DE LA ACTIVIDAD FÍSICA, PROGRAMAS DE ACTIVACIÓN FÍSICA	ESPACIOS DEPORTIVOS PARA EL DESARROLLO DE LA ACTIVIDAD FÍSICA, REHABILITADOS	PROPOSITO	(NOT/NOT)*100	NO DEFINIDAS	0	0	0	NO DEFINIDA	NO DEFINIDA	Porcentual	
K	100233	PROGRAMA ACTIVACIÓN FÍSICA' 2. DESARROLLO SOCIAL Y DEPORTE	COMISIÓN MUNICIPAL DE CULTURA FÍSICA Y DEPORTE	2,000,000	4,989,695	2,814,434	2,814,434	2,814,434	2,814,434	SI	COMPONENTES	ESPACIOS DEPORTIVOS PARA EL DESARROLLO DE LA ACTIVIDAD FÍSICA, PROGRAMAS DE ACTIVACIÓN FÍSICA	ESPACIOS DEPORTIVOS PARA EL DESARROLLO DE LA ACTIVIDAD FÍSICA, REHABILITADOS	COMPONENTES	(NOT/NOT)*100	NO DEFINIDAS	15432997.16	1	0	NO DEFINIDA	NO DEFINIDA	Porcentual	
K	100233	PROGRAMA ACTIVACIÓN FÍSICA' 2. DESARROLLO SOCIAL Y DEPORTE	COMISIÓN MUNICIPAL DE CULTURA FÍSICA Y DEPORTE	-	512,561	447,705	447,705	447,705	447,705	SI	ACTIVIDAD	PROGRAMA ACTIVACIÓN FÍSICA'	PORCENTAJE DE MINI DEPORTIVAS REHABILITADAS EN COLONIAS DENTRO DE LAS DISPOSICIONES ADMINISTRATIVAS DE LA COMUDE LEON GENERANDO LAZOS DURADEROS DE TEJIDO SOCIAL ARMÓNICO LOGRANDO ASÍ UN LEON CON PAZ DURADERA	ACTIVIDAD	NO DEFINIDA	NO DEFINIDAS	0	0	0	NO DEFINIDA	NO DEFINIDA	Porcentual	
K	100233	PROGRAMA ACTIVACIÓN FÍSICA' 2. DESARROLLO SOCIAL Y DEPORTE	COMISIÓN MUNICIPAL DE CULTURA FÍSICA Y DEPORTE	2,000,000	2,000,000	-	-	-	-	SI	ACTIVIDAD	REHABILITAR 40 ESPACIOS DEPORTIVOS PARA EL DESARROLLO DE LA ACTIVIDAD FÍSICA	PORCENTAJE DE MINI DEPORTIVAS REHABILITADAS EN COLONIAS DENTRO DE LAS DISPOSICIONES ADMINISTRATIVAS DE LA COMUDE LEON GENERANDO LAZOS DURADEROS DE TEJIDO SOCIAL ARMÓNICO LOGRANDO ASÍ UN LEON CON PAZ DURADERA	ACTIVIDAD	Numero de Mini deportivas Programadas / Numero de Mini deportivas Rehabilitadas x 100	NO DEFINIDAS	4000000	14.29	0	NO DEFINIDA	NO DEFINIDA	Porcentual	
K	100233	PROGRAMA ACTIVACIÓN FÍSICA' 2. DESARROLLO SOCIAL Y DEPORTE	COMISIÓN MUNICIPAL DE CULTURA FÍSICA Y DEPORTE	-	2,477,134	2,366,729	2,366,729	2,366,729	2,366,729	SI	ACTIVIDAD	GESTION DE PAGO EN LA REHABILITACION DEL AREA DEPORTIVA ENTRE AÑO, GRUPO INSURGENTES Y AV. GUTY CARDEAS, Y DEL AREA DEPORTIVA EN CALLE GARCETA DE LA COLONIA SAN IGNACIO.	PORCENTAJE DE GESTION DE PAGOS DE 40 ESPACIOS DEPORTIVOS PARA LA ACTIVACION FISICA Y DEPORTE DE LA CIUDADANA LEONESA	ACTIVIDAD	numero de avance en gestión realizado/numero de avance de gestión programado * 100	NO DEFINIDAS	957371.22	100	100	NO DEFINIDA	NO DEFINIDA	Porcentual	
K	100233	PROGRAMA ACTIVACIÓN FÍSICA' 2. DESARROLLO SOCIAL Y DEPORTE	COMISIÓN MUNICIPAL DE CULTURA FÍSICA Y DEPORTE	-	-	-	-	-	-	SI	COMPONENTES	ACTIVIDADES DEPORTIVAS CON JÓVENES EN RIESGO, DROGADICCION Y PANDILLERISMO, INCLUIDOS	NUMERO DE JÓVENES EN SITUACIÓN DE RIESGO INSERTADOS AL DEPORTE	COMPONENTE	(N/NSRP/N/NSRC)*100	NO DEFINIDAS	0	0	0	NO DEFINIDA	NO DEFINIDA	Porcentual	
K	100233	PROGRAMA ACTIVACIÓN FÍSICA' 2. DESARROLLO SOCIAL Y DEPORTE	COMISIÓN MUNICIPAL DE CULTURA FÍSICA Y DEPORTE	-	-	-	-	-	-	SI	ACTIVIDAD	REALIZAR TORNEOS NOCTURNOS EN MINIDEPORTIVAS, ÁREAS PÚBLICAS Y ÁREAS DE DONACIÓN PARA LA INSECCIÓN AL DEPORTE A JÓVENES DE SITUACIÓN DE CAMINANTES A TRAVÉS DE LOS CLUBES DE CAMINANTES EN LOS ESPACIOS PÚBLICOS DE LA CIUDAD, REALIZADOS	PORCENTAJE DE HABITANTES ACTIVADOS SISTEMÁTICAMENTE EN MINIDEPORTIVAS, ESPACIOS PÚBLICOS Y ÁREA DE DONACIÓN	COMPONENTE	(N/NSRP/N/NSRC)*100	NO DEFINIDAS	0	34	0	NO DEFINIDA	NO DEFINIDA	Número	
K	100233	PROGRAMA ACTIVACIÓN FÍSICA' 2. DESARROLLO SOCIAL Y DEPORTE	COMISIÓN MUNICIPAL DE CULTURA FÍSICA Y DEPORTE	-	-	-	-	-	-	SI	COMPONENTES	CAMINANTES RECREATIVOS EN MINIDEPORTIVAS, ÁREAS DE DONACIÓN Y ESPACIOS PÚBLICOS	PORCENTAJE DE CAMINANTES ACTIVADOS EN MINIDEPORTIVAS, ESPACIOS PÚBLICOS Y ÁREA DE DONACIÓN	ACTIVIDAD	NUMERO DE CAMINANTES ACTIVADOS / NUMERO DE CAMINANTES PROGRAMADO * 100	NO DEFINIDAS	0	34	0	NO DEFINIDA	NO DEFINIDA	Número	
K	100233	PROGRAMA ACTIVACIÓN FÍSICA' 2. DESARROLLO SOCIAL Y DEPORTE	COMISIÓN MUNICIPAL DE CULTURA FÍSICA Y DEPORTE	240,000	240,000	240,000	240,000	240,000	240,000	SI	COMPONENTES	4 TORNEOS INTERESCOLARES DE EDUCACIÓN BÁSICA, REALIZADOS	NUMERO DE TORNEOS DEPORTIVOS INTER ESCOLARES CONVOCADOS EN EL MUNICIPIO, RESPECTO A LA PLANEACION ANUAL	COMPONENTE	(N/NSRP/N/NSRC)*100	NO DEFINIDAS	1200000	100	100	NO DEFINIDA	NO DEFINIDA	Porcentual	
E	100233	PROGRAMA ACTIVACIÓN FÍSICA' 2. DESARROLLO SOCIAL Y DEPORTE	COMISIÓN MUNICIPAL DE CULTURA FÍSICA Y DEPORTE	240,000	240,000	240,000	240,000	240,000	240,000	SI	ACTIVIDAD	A104 DESARROLLO DE COMPETENCIAS SEMESTRALES DIRIGIDAS AL SECTOR ESCOLAR EN LOS 3 NIVELES	PORCENTAJE DE CUMPLIMIENTO EN LA EJECUCION DE COMPETENCIAS DEPORTIVAS EN LOS 3 NIVELES DE EDUCACION, RESPECTO A LA PLANEACION ANUAL	ACTIVIDAD	(Número de competencias deportivas realizadas / Total de competencias deportivas programadas anualmente)*100	NO DEFINIDAS	1200000	66	66	NO DEFINIDA	NO DEFINIDA	Porcentual	
K	100233	PROGRAMA ACTIVACIÓN FÍSICA' 2. DESARROLLO SOCIAL Y DEPORTE	COMISIÓN MUNICIPAL DE CULTURA FÍSICA Y DEPORTE	150,000	150,000	-	-	-	-	SI	COMPONENTES	CS CAMPEONATOS DE AJEDREZ EN EDUCACIÓN BÁSICA, REALIZADOS	NUMERO DE CAMPEONATOS DE AJEDREZ EN EDUCACIÓN BÁSICA CONVOCADOS, RESPECTO A LA PLANEACION ANUAL	COMPONENTE	(N/NSRP/N/NSRC)*100	NO DEFINIDAS	300000	2	2	NO DEFINIDA	NO DEFINIDA	Porcentual	
E	100233	PROGRAMA ACTIVACIÓN FÍSICA' 2. DESARROLLO SOCIAL Y DEPORTE	COMISIÓN MUNICIPAL DE CULTURA FÍSICA Y DEPORTE	150,000	150,000	-	-	-	-	SI	ACTIVIDAD	ARRESTERA DE CAMPEONATOS ESCOLARES DE AJEDREZ EN EL SECTOR EDUCATIVO EN LOS 3 NIVELES DE EDUCACION BASICA.	PORCENTAJE DE CONVOCATORIAS EN TORNEOS DE AJEDREZ LANZADAS, RESPECTO A LA PLANEACION ANUAL	ACTIVIDAD	(Número de convocatorias lanzadas / Total de convocatorias programadas anualmente en ajedrez)*100	NO DEFINIDAS	300000	100	100	NO DEFINIDA	NO DEFINIDA	Número	

Municipio de León  
INDICADORES DE RESULTADOS  
DEL 1 DE ENERO AL 30 DE JUNIO

PROGRAMA O PROYECTO DE INVERSIÓN		Presupuesto del programa presupuestario										MIR		Indicadores	Resultado							
N° Programático	Programas	Nombre del programa	Clasificación funcional del	Nombre de la dependencia o entidad que lo	Aprobado	Modificado	Derivado	Ejercido	Pagado	Cuenta con MIR	Nivel de la MIR	Descripción del resumen narrativo (FIN, Propósito, componentes y actividades)	Nombre del indicador	Nivel de la MIR al que corresponde el indicador	Fórmula de cálculo	Descripción de variables de la fórmula	Meta del indicador Programada	Meta del indicador Modificada	Meta del indicador alcanzada	Valor del indicador de la fórmula	Valor del denominador de la fórmula	Unidad de medida de las variables del indicador
1	2	3	4	5	6	7	8	9	10	11	12	13	14	15	16	17	18	19	20	21	22	23
E	100223	PROGRAMA ACTIVACIÓN FÍSICA 2. DESARROLLO SOCIAL	COMISIÓN MUNICIPAL DE CULTURA FÍSICA Y DEPORTE	2,861,959	5,932,284	2,331,717	2,331,717	2,331,717	2,331,717	SI	COMPONENTES	UNIDADES DEPORTIVAS PARA FOMENTAR LA ACTIVACIÓN FÍSICA, REHABILITADAS.	UNIDADES DEPORTIVAS REHABILITADAS PARA LA ACTIVACIÓN FÍSICA.	COMPONENTE:(#PUIDE#/#HUI#D#P#)	NO DEFINIDAS	15789392.01	0	0	NO DEFINIDA	NO DEFINIDA	Porcentual	
E	100223	PROGRAMA ACTIVACIÓN FÍSICA 2. DESARROLLO SOCIAL	COMISIÓN MUNICIPAL DE CULTURA FÍSICA Y DEPORTE	2,200,000	-	-	-	-	-	SI	ACTIVIDAD	UNIDADES DEPORTIVAS PARA FOMENTAR LA ACTIVACIÓN FÍSICA, REHABILITADAS.	UNIDADES DEPORTIVAS PARA FOMENTAR LA ACTIVACIÓN FÍSICA, REHABILITADAS.	ACTIVIDAD	(#HUI#D#/#HUI#D#P#)	NO DEFINIDAS	2300000	0	0	NO DEFINIDA	NO DEFINIDA	Porcentual
K	100223	PROGRAMA ACTIVACIÓN FÍSICA 2. DESARROLLO SOCIAL	COMISIÓN MUNICIPAL DE CULTURA FÍSICA Y DEPORTE	661,959	2,861,959	661,959	661,959	661,959	661,959	SI	ACTIVIDAD	REHABILITAR Y EQUIPAR 8 UNIDADES DEPORTIVAS PARA FOMENTAR LA ACTIVACIÓN FÍSICA.	PORCENTAJE DE UNIDADES DEPORTIVAS REHABILITADAS Y EQUIPARADAS A CARGO DE LA COMISIÓN LEÓN GENERANDO LAZOS DURADEROS DE TEJIDO SOCIAL ARMÓNICO LOGRANDO ASI UN LEÓN CON PAZ DURADERA.	ACTIVIDAD	UNIDADES DEPORTIVAS REHABILITADAS / UNIDADES DEPORTIVAS PROGRAMADAS * 100	NO DEFINIDAS	5509793.35	0	0	NO DEFINIDA	NO DEFINIDA	Porcentual
K	100223	PROGRAMA ACTIVACIÓN FÍSICA 2. DESARROLLO SOCIAL	COMISIÓN MUNICIPAL DE CULTURA FÍSICA Y DEPORTE	-	1,670,325	1,669,758	1,669,758	1,669,758	1,669,758	SI	ACTIVIDAD	CIERRE ADMINISTRATIVO DE REHABILITAR Y EQUIPAR 8 UNIDADES DEPORTIVAS PARA FOMENTAR LA ACTIVACIÓN FÍSICA.	PORCENTAJE DE CIERRE ADMINISTRATIVO DE REHABILITACIONES Y EQUIPAR 8 UNIDADES DEPORTIVAS PARA FOMENTAR LA ACTIVACIÓN FÍSICA.	ACTIVIDAD	numero de avance de cierre administrativo realizado/numero de avance de cierre administrativo programado * 100	NO DEFINIDAS	667598.66	100	100	NO DEFINIDA	NO DEFINIDA	Porcentual
K	100223	PROGRAMA ACTIVACIÓN FÍSICA 2. DESARROLLO SOCIAL	COMISIÓN MUNICIPAL DE CULTURA FÍSICA Y DEPORTE	-	1,400,000	-	-	-	-	SI	ACTIVIDAD	TRABAJOS COMPLEMENTARIOS EN ZONA DE GRADAS Y BARBA DEL OUTFIELD (PADDING) EN EL ESTADIO DE BÉSBOL DOMINGO SANTANA.	PORCENTAJE DE AVANCE FÍSICO EN TRABAJOS COMPLEMENTARIOS EN ZONA DE GRADAS Y BARBA DEL OUTFIELD (PADDING) EN EL ESTADIO DE BÉSBOL DOMINGO SANTANA.	ACTIVIDAD	AVANCE FÍSICO PROGRAMADO / AVANCE FÍSICO ALCANZADO X 100 = AVANCE FÍSICO LOGRADO	NO DEFINIDAS	1400000	0	0	NO DEFINIDA	NO DEFINIDA	Porcentual
K	100223	PROGRAMA ACTIVACIÓN FÍSICA 2. DESARROLLO SOCIAL	COMISIÓN MUNICIPAL DE CULTURA FÍSICA Y DEPORTE	1,070,750	1,070,750	360,375	360,375	360,375	360,375	SI	COMPONENTES	07 DETECTAR TALENTOS DEPORTIVOS PARA ESTIMULARLOS Y CONFORMAR LAS SELECCIONES QUE POSICIONEN A LEÓN COMO UNA POTENCIA DEPORTIVA DENTRO DEL PAÍS, MEJORANDO CON ELLO LA PARTICIPACIÓN Y EL NIVEL COMPETITIVO DE TODOS LOS ATLETAS INFANTILES Y JUVENILES DEL MUNICIPIO QUE SE PREPARAN PARA PARTICIPAR EN LAS ETAPAS DEL PROCESO DE LA OLIMPIADA INFANTIL Y JUVENIL, TENIENDO COMO META FINAL LA OBTENCIÓN DE MEDALLA DENTRO DE LA ETAPA NACIONAL EN ESTOS EVENTOS.	COMPONENTE:(NUMERO DE MEDALLAS OBTENIDAS EN EL CICLO DE OLIMPIADA ACTUAL / NUMERO DE MEDALLAS OBTENIDAS EN EL CICLO INMEDIATO ANTERIOR)*100	NO DEFINIDAS	322825	0	0	NO DEFINIDA	NO DEFINIDA	Número		
E	100223	PROGRAMA ACTIVACIÓN FÍSICA 2. DESARROLLO SOCIAL	COMISIÓN MUNICIPAL DE CULTURA FÍSICA Y DEPORTE	1,070,750	1,070,750	360,375	360,375	360,375	360,375	SI	ACTIVIDAD	NÚMERO DE PARTICIPANTES SELECCIONADOS PARA REPRESENTAR A LEÓN EN LOS PROCESOS DE OLIMPIADA Y PARALIMPIADA, RESPECTO A LA PLANEACIÓN ANUAL.	NÚMERO DE PARTICIPANTES SELECCIONADOS PARA REPRESENTAR A LEÓN EN LOS PROCESOS DE OLIMPIADA Y PARALIMPIADA, RESPECTO A LA PLANEACIÓN ANUAL.	ACTIVIDAD	(TOTAL DE PARTICIPANTES SELECCIONADOS PRIMER SEMESTRE 2019 + TOTAL DE PARTICIPANTES SELECCIONADOS SEGUNDO SEMESTRE 2019)	NO DEFINIDAS	322825	28	28	NO DEFINIDA	NO DEFINIDA	Porcentual
K	100223	PROGRAMA ACTIVACIÓN FÍSICA 2. DESARROLLO SOCIAL	COMISIÓN MUNICIPAL DE CULTURA FÍSICA Y DEPORTE	1,164,000	1,164,000	582,000	582,000	582,000	582,000	SI	COMPONENTES	08 APOYAR AL DESARROLLO DEL DEPORTE DE ALTO RENDIMIENTO PARA REPRESENTAR AL MUNICIPIO A NIVEL INTERNACIONAL MEDIANTE UN PROGRAMA DE TRABAJO MULTIDISCIPLINARIO, CONTRIBUYENDO CON EQUIPO Y MATERIALES DEPORTIVOS, UNIFORMES Y APOYO EN VÍATICOS TANTO EN COMPETENCIAS NACIONALES E INTERNACIONALES ATENDIENDO A LOS ATLETAS Y ENTRENADORES DE RESERVA NACIONAL Y ALTO RENDIMIENTO, ORIENTADO AL PRESENTE CICLO OLÍMPICO, (JUEGOS PANAMERICANOS 2019 Y LOS JUEGOS OLÍMPICOS DE TOKIO 2020).	COMPONENTE:(Número de apoyos otorgados a deportistas de alto rendimiento / Número de apoyos programados para entregar)*100	NO DEFINIDAS	4074000	50.2	0	NO DEFINIDA	NO DEFINIDA	Porcentual		
E	100223	PROGRAMA ACTIVACIÓN FÍSICA 2. DESARROLLO SOCIAL	COMISIÓN MUNICIPAL DE CULTURA FÍSICA Y DEPORTE	1,164,000	1,164,000	582,000	582,000	582,000	582,000	SI	ACTIVIDAD	ATENCIÓN BRINDADA A DEPORTISTAS DE ALTO RENDIMIENTO.	PORCENTAJE DE ATENCIÓN BRINDADA A DEPORTISTAS DE ALTO RENDIMIENTO, RESPECTO A LA PLANEACIÓN MENSUAL.	ACTIVIDAD	(Atención a deportistas de alto rendimiento registrada / Atención a deportistas de alto rendimiento programada)*100	NO DEFINIDAS	4074000	50.2	0	NO DEFINIDA	NO DEFINIDA	Porcentual
E	100223	PROGRAMA ACTIVACIÓN FÍSICA 2. DESARROLLO SOCIAL	COMISIÓN MUNICIPAL DE CULTURA FÍSICA Y DEPORTE	-	3,768,356	3,768,356	3,768,356	3,768,356	3,768,356	SI	COMPONENTES	09 OTORGAR BECAS Y ESTÍMULOS ECONÓMICOS A DEPORTISTAS Y ENTRENADORES DE RESERVA NACIONAL, A PARTIR DE LOS SELECTIVOS QUE PARTICIPARÁN EN LA OLIMPIADA, PARALIMPIADA Y NACIONAL JUVENIL, ASÍ COMO A LOS ATLETAS Y ENTRENADORES CONSIDERADOS DE RESERVA NACIONAL Y ALTO RENDIMIENTO QUE REPRESENTAN AL MUNICIPIO EN COMPETENCIAS DEPORTIVAS A NIVEL INTERNACIONAL PARA SOLVENTAR GASTOS DE SU PREPARACIÓN DEPORTIVA.	COMPONENTE:(Número de becas otorgadas / Número de becas planeadas)*100	NO DEFINIDAS	15073425.64	50.2	50.2	NO DEFINIDA	NO DEFINIDA	Porcentual		
E	100223	PROGRAMA ACTIVACIÓN FÍSICA 2. DESARROLLO SOCIAL	COMISIÓN MUNICIPAL DE CULTURA FÍSICA Y DEPORTE	-	3,768,356	3,768,356	3,768,356	3,768,356	3,768,356	SI	ACTIVIDAD	09 OTORGAR BECAS Y ESTÍMULOS ECONÓMICOS A DEPORTISTAS Y ENTRENADORES DE RESERVA NACIONAL, A PARTIR DE LOS SELECTIVOS QUE PARTICIPARÁN EN LA OLIMPIADA, PARALIMPIADA Y NACIONAL JUVENIL, ASÍ COMO A LOS ATLETAS Y ENTRENADORES CONSIDERADOS DE RESERVA NACIONAL Y ALTO RENDIMIENTO QUE REPRESENTAN AL MUNICIPIO EN COMPETENCIAS DEPORTIVAS A NIVEL INTERNACIONAL PARA SOLVENTAR GASTOS DE SU PREPARACIÓN DEPORTIVA.	ACTIVIDAD	(Número de becas otorgadas / Número de becas planeadas)*100	NO DEFINIDAS	15073425.64	50.2	50.2	NO DEFINIDA	NO DEFINIDA	Porcentual	
K	100223	PROGRAMA ACTIVACIÓN FÍSICA 2. DESARROLLO SOCIAL	COMISIÓN MUNICIPAL DE CULTURA FÍSICA Y DEPORTE	-	-	-	-	-	-	SI	ACTIVIDAD	BECAS ECONÓMICAS A DEPORTISTAS Y ENTRENADORES	ACTIVIDAD	(Número de deportistas y entrenadores que cumplen su programa de trabajo / Total de deportistas y entrenadores) * 100	NO DEFINIDAS	0	49.8	49.8	NO DEFINIDA	NO DEFINIDA	Porcentual	
K	100224	PROGRAMA MANEJO SUSTENTABLE DEL AGUA 2	COMISIÓN MUNICIPAL DE CULTURA FÍSICA Y DEPORTE	2,155,000	3,903,000	861,585	861,585	861,585	861,585	SI	FIN	LOS LEONESES REQUIEREN DE UN MAYOR SUMINISTRO DE AGUA POTABLE, DEBIDO AL GRAN CRECIMIENTO DE LA CIUDAD, PARA ELLO EL SAPAL REALIZARÁ UNA SERIE DE COMPONENTES PARA GARANTIZAR EL SUMINISTRO DE AGUA POTABLE A LOS LEONESES EN LOS PRÓXIMOS TRES AÑOS.	FIN	LOS LEONESES REQUIEREN DE UN MAYOR SUMINISTRO DE AGUA POTABLE, DEBIDO AL GRAN CRECIMIENTO DE LA CIUDAD, PARA ELLO EL SAPAL REALIZARÁ UNA SERIE DE COMPONENTES PARA GARANTIZAR EL SUMINISTRO DE AGUA POTABLE A LOS LEONESES EN LOS PRÓXIMOS TRES AÑOS.	NO DEFINIDAS	0	0	0	NO DEFINIDA	NO DEFINIDA	Porcentual	
K	100224	PROGRAMA MANEJO SUSTENTABLE DEL AGUA 2	COMISIÓN MUNICIPAL DE CULTURA FÍSICA Y DEPORTE	2,155,000	3,903,000	861,585	861,585	861,585	861,585	SI	PROPOSITO	INCORPORANDO FUENTES DE ABASTECIMIENTO, DISMINUYENDO LAS LEONESSES REQUIEREN DE UN MAYOR SUMINISTRO DE AGUA POTABLE, DEBIDO AL GRAN CRECIMIENTO DE LA CIUDAD, PARA ELLO EL SAPAL REALIZARÁ UNA SERIE DE COMPONENTES PARA GARANTIZAR EL SUMINISTRO DE AGUA POTABLE A LOS LEONESES EN LOS PRÓXIMOS TRES AÑOS.	PROPOSITO	(CRCP)*100	NO DEFINIDAS	0	0	0	NO DEFINIDA	NO DEFINIDA	Porcentual	
K	100224	PROGRAMA MANEJO SUSTENTABLE DEL AGUA 2	COMISIÓN MUNICIPAL DE CULTURA FÍSICA Y DEPORTE	-	-	-	-	-	-	SI	COMPONENTES	INCORPORANDO FUENTES DE ABASTECIMIENTO, DISMINUYENDO LAS NUEVOS POZOS PARA EL ABASTECIMIENTO DE 250 L/DS DE AGUA POTABLE CONSTRUIDOS ESTUDIOS HIDROGEOLOGICOS	COMPONENTE:(NLI/NLPI)*100	NO DEFINIDAS	0	50	80	NO DEFINIDA	NO DEFINIDA	Porcentual		
K	100224	PROGRAMA MANEJO SUSTENTABLE DEL AGUA 2	COMISIÓN MUNICIPAL DE CULTURA FÍSICA Y DEPORTE	-	-	-	-	-	-	SI	ACTIVIDAD	ADQUISICIÓN DE PREDIOS	ACTIVIDAD	(E#REP)*100	NO DEFINIDAS	0	50	50	NO DEFINIDA	NO DEFINIDA	Porcentual	
K	100224	PROGRAMA MANEJO SUSTENTABLE DEL AGUA 2	COMISIÓN MUNICIPAL DE CULTURA FÍSICA Y DEPORTE	-	-	-	-	-	-	SI	ACTIVIDAD	TRÁMITES ANTE CONAGUA	ACTIVIDAD	(#PAPP)*100	NO DEFINIDAS	0	50	50	NO DEFINIDA	NO DEFINIDA	Porcentual	
K	100224	PROGRAMA MANEJO SUSTENTABLE DEL AGUA 2	COMISIÓN MUNICIPAL DE CULTURA FÍSICA Y DEPORTE	-	-	-	-	-	-	SI	COMPONENTES	30 KILOMETROS DE LINEAS DE CONDUCCIÓN Y ALIMENTACIÓN DE AGUA POTABLE CONSTRUIDOS	COMPONENTE:(#CARL/#CAPP)*100	NO DEFINIDAS	0	3.5	17.91	NO DEFINIDA	NO DEFINIDA	Porcentual		
K	100224	PROGRAMA MANEJO SUSTENTABLE DEL AGUA 2	COMISIÓN MUNICIPAL DE CULTURA FÍSICA Y DEPORTE	-	-	-	-	-	-	SI	ACTIVIDAD	PROYECTO EJECUTIVO.	ACTIVIDAD	(#CAPEL/#CAPP)*100	NO DEFINIDAS	0	50	50	NO DEFINIDA	NO DEFINIDA	Porcentual	
K	100224	PROGRAMA MANEJO SUSTENTABLE DEL AGUA 2	COMISIÓN MUNICIPAL DE CULTURA FÍSICA Y DEPORTE	-	-	-	-	-	-	SI	ACTIVIDAD	EJECUCIÓN DE LA OBRA	ACTIVIDAD	(#CC#KLP)*100	NO DEFINIDAS	0	50	17.91	NO DEFINIDA	NO DEFINIDA	Porcentual	



Municipio de León INDICADORES DE RESULTADOS DEL 1 DE ENERO AL 30 DE JUNIO																							
PROGRAMA O PROYECTO DE INVERSIÓN				Presupuesto del programa presupuestario						MIR		Indicadores			Resultado								
Nº Programático o CONAC	Programa presupuestario	Nombre del programa presupuestario	Clasificación funcional del puesto al que corresponde el programa presupuestario	Nombre de la dependencia o entidad que lo ejecuta	Aprobado	Modificado	Deverigado	Ejercido	Pagado	Cuenta con MIR (SI/NO)	Nivel de la MIR del programa	Descripción del resumen narrativo (FIN, Proósito, componentes y actividades)	Nombre del indicador	Nivel de la MIR al que corresponde el indicador	Fórmula de cálculo	Descripción de variables de la fórmula	Meta del Indicador Programada	Meta del indicador Modificada	Meta del indicador alcanzada	Valor del numerador de la fórmula	Valor del denominador de la fórmula	Unidad de medida de las variables del indicador	
1	2	3	4	5	6	7	8	9	10	11	12	13	14	15	16	17	18	19	20	21	22	23	
K	100235	PROGRAMA AMBIENTE LIMPIO*	2. DESARROLLO SOCIAL	DIRECCION GENERAL DE SALUD	-	-	407,817	-	-	-	SI	ACTIVIDAD	ACCION ESTRATEGICA COMPLEMENTARIA REHABILITACION DE LA SEGUNDA ETAPA DEL CENTRO DE CONTROL Y BIENESTAR ANIMAL SUPERVISION DE AVANCES DE LA REHABILITACION ANTE LA DIRECCION DE OBRA PUBLICA	ACCION ESTRATEGICA COMPLEMENTARIA REHABILITACION DE LA SEGUNDA ETAPA DEL CENTRO DE CONTROL Y BIENESTAR ANIMAL SUPERVISION DE OBRA SUPERVISADA	ACTIVIDAD	Rehabilitación realizada/rehabilitación programada*100	NO DEFINIDAS	407817.37	0	0	NO DEFINIDA	NO DEFINIDA	Porcentual
K	100235	PROGRAMA AMBIENTE LIMPIO*	2. DESARROLLO SOCIAL	DIRECCION GENERAL DE SALUD	3,294,365	3,294,365	-	-	-	-	SI	ACTIVIDAD	ACCION ESTRATEGICA COMPLEMENTARIA REHABILITACION DE LA SEGUNDA ETAPA DEL CENTRO DE CONTROL Y BIENESTAR ANIMAL SUPERVISION DE AVANCES DE LA REHABILITACION ANTE LA DIRECCION DE OBRA PUBLICA	ACCION ESTRATEGICA COMPLEMENTARIA REHABILITACION DE LA SEGUNDA ETAPA DEL CENTRO DE CONTROL Y BIENESTAR ANIMAL SUPERVISION DE OBRA SUPERVISADA	ACTIVIDAD	Supervisión realizada/supervisión programada*100	NO DEFINIDAS	6588730	50	50	NO DEFINIDA	NO DEFINIDA	Porcentual
K	100235	PROGRAMA AMBIENTE LIMPIO*	2. DESARROLLO SOCIAL	DIRECCION GENERAL DE SALUD	2,500,000	4,999,210	2,235,319	2,235,319	2,235,319	-	SI	COMPONENTES	ACCION ESTRATEGICA COMPLEMENTARIA REHABILITACION DE LA SEGUNDA ETAPA DEL RASTRO DE AVES	ACCION ESTRATEGICA COMPLEMENTARIA REHABILITACION DE LA SEGUNDA ETAPA DEL RASTRO DE AVES	COMPONENTE	Rehabilitación realizada/rehabilitación programada*100	NO DEFINIDAS	14205167.4	0	0	NO DEFINIDA	NO DEFINIDA	Porcentual
K	100235	PROGRAMA AMBIENTE LIMPIO*	2. DESARROLLO SOCIAL	DIRECCION GENERAL DE SALUD	-	1,299,210	1,299,210	1,299,210	1,299,210	-	SI	ACTIVIDAD	ACCION ESTRATEGICA COMPLEMENTARIA REHABILITACION DE LA SEGUNDA ETAPA DEL RASTRO DE AVES	ACCION ESTRATEGICA COMPLEMENTARIA REHABILITACION DE LA SEGUNDA ETAPA DEL RASTRO DE AVES	ACTIVIDAD	Rehabilitación realizada/rehabilitación programada*100	NO DEFINIDAS	5198841.37	0	0	NO DEFINIDA	NO DEFINIDA	Porcentual
K	100235	PROGRAMA AMBIENTE LIMPIO*	2. DESARROLLO SOCIAL	DIRECCION GENERAL DE SALUD	2,500,000	2,500,000	-	-	-	-	SI	ACTIVIDAD	ACCION ESTRATEGICA COMPLEMENTARIA REHABILITACION DE LA SEGUNDA ETAPA DEL RASTRO DE AVES SUPERVISION DE AVANCES DE LA REHABILITACION ANTE LA DIRECCION DE OBRA PUBLICA	ACCION ESTRATEGICA COMPLEMENTARIA REHABILITACION DE LA SEGUNDA ETAPA DEL RASTRO DE AVES SUPERVISION DE OBRA SUPERVISADA	ACTIVIDAD	Supervisión realizada/supervisión programada*100	NO DEFINIDAS	5000000	50	50	NO DEFINIDA	NO DEFINIDA	Porcentual
K	100235	PROGRAMA AMBIENTE LIMPIO*	2. DESARROLLO SOCIAL	DIRECCION GENERAL DE SALUD	-	1,000,000	936,109	936,109	936,109	-	SI	ACTIVIDAD	PROGRAMA AMBIENTE LIMPIO* REALIZAR LA SOLICITUD DE COMPRA DEL SISTEMA DE REFRIGERACION PARA LA CARNE REFRIGERACION PARA LA CARNE DE AVE SACRIFICADA	PROGRAMA AMBIENTE LIMPIO* PORCENTAJE DE SOLICITUD DE COMPRA DEL SISTEMA DE REFRIGERACION PARA LA CARNE DE AVE SACRIFICADA	ACTIVIDAD	NO DEFINIDA	NO DEFINIDAS	0	0	0	NO DEFINIDA	NO DEFINIDA	Porcentual
K	100235	PROGRAMA AMBIENTE LIMPIO*	2. DESARROLLO SOCIAL	DIRECCION GENERAL DE SALUD	5,000,000	13,193,785	2,165,108	2,165,108	2,165,108	-	SI	COMPONENTES	ACCION ESTRATEGICA COMPLEMENTARIA CONSTRUCCION DE LA SEGUNDA ETAPA DEL PANTEON DUARTE	ACCION ESTRATEGICA COMPLEMENTARIA CONSTRUCCION DE LA SEGUNDA ETAPA DEL PANTEON DUARTE	COMPONENTE	Obra realizada/Obra programada*100	NO DEFINIDAS	24689108.19	0	0	NO DEFINIDA	NO DEFINIDA	Porcentual
K	100235	PROGRAMA AMBIENTE LIMPIO*	2. DESARROLLO SOCIAL	DIRECCION GENERAL DE SALUD	-	8,193,785	2,165,108	2,165,108	2,165,108	-	SI	ACTIVIDAD	ACCION ESTRATEGICA COMPLEMENTARIA CONSTRUCCION DE LA SEGUNDA ETAPA DEL PANTEON DUARTE	ACCION ESTRATEGICA COMPLEMENTARIA CONSTRUCCION DE LA SEGUNDA ETAPA DEL PANTEON DUARTE	ACTIVIDAD	Obra realizada/Obra programada*100	NO DEFINIDAS	14689108.19	0	0	NO DEFINIDA	NO DEFINIDA	Porcentual
K	100235	PROGRAMA AMBIENTE LIMPIO*	2. DESARROLLO SOCIAL	DIRECCION GENERAL DE SALUD	5,000,000	5,000,000	-	-	-	-	SI	ACTIVIDAD	ACCION ESTRATEGICA COMPLEMENTARIA SUPERVISION DE AVANCES DE LA CONSTRUCCION EN LOS PANTEONES ANTE LA DIRECCION DE OBRA PUBLICA	ACCION ESTRATEGICA COMPLEMENTARIA SUPERVISION DE AVANCES DE LA CONSTRUCCION EN LOS PANTEONES ANTE LA DIRECCION DE OBRA PUBLICA	ACTIVIDAD	= Número de SUPERVISIONES de AVANCES realizados de LA CONSTRUCCION en los PANTEONES ANTE LA DIRECCION de obra PUBLICA/Número de SUPERVISIONES de AVANCES Programados de LA CONSTRUCCION EN los PANTEONES ANTE LA DIRECCION de obra PUBLICA	NO DEFINIDAS	10000000	50	50	NO DEFINIDA	NO DEFINIDA	Porcentual
K	100235	PROGRAMA AMBIENTE LIMPIO*	2. DESARROLLO SOCIAL	DIRECCION GENERAL DE GESTION AMBIENTAL	-	186,575	186,575	186,575	186,575	-	SI	COMPONENTES	PROGRAMA DE ACCION CLIMATICA ACTUALIZADO.	PROGRAMA DE ACCION CLIMATICA	COMPONENTE	(Número de programas de acción climática realizados/número de programa de acción climática programada)*100	NO DEFINIDAS	746299.68	100	100	NO DEFINIDA	NO DEFINIDA	Porcentual
E	100235	PROGRAMA AMBIENTE LIMPIO*	2. DESARROLLO SOCIAL	DIRECCION GENERAL DE GESTION AMBIENTAL	-	186,575	186,575	186,575	186,575	-	SI	ACTIVIDAD	GESTION DE PAGO DE REFERENDO DE EJERCICIOS ANTERIORES	PERCENTAJE DE ADQUISICION DE CARGADOR ELECTRICO PARA VEHICULO ELECTRICO	ACTIVIDAD	= (ADQUISICION de CARGADOR ELECTRICO programado/ADQUISICION de CARGADOR ELECTRICO ENTREGADO)*100	NO DEFINIDAS	746299.68	100	100	NO DEFINIDA	NO DEFINIDA	Porcentual
K	100235	PROGRAMA AMBIENTE LIMPIO*	2. DESARROLLO SOCIAL	DIRECCION GENERAL DE GESTION AMBIENTAL	-	-	-	-	-	-	SI	ACTIVIDAD	ELABORACION DE DISEÑO E INSTALACION DE UNA ESTACION DE CARGA PARA UN VEHICULO ELECTRICO Y ESTRUCTURA METALICA TIPO TECHO	PERCENTAJE DE AVANCE DE DISEÑO E INSTALACION DE UNA ESTACION DE CARGA PARA UN VEHICULO ELECTRICO Y ESTRUCTURA METALICA TIPO TECHO	ACTIVIDAD	= (DISEÑO E INSTALACION PARA ESTACION DE CARGA ELECTRICA DE VEHICULO ELECTRICO PROGRAMADA / DISEÑO E INSTALACION PARA ESTACION DE CARGA ELECTRICA DE VEHICULO ELECTRICO REALIZADA)*100	NO DEFINIDAS	0	100	100	NO DEFINIDA	NO DEFINIDA	Porcentual
K	100236	PROGRAMA MANEJO INTEGRAL DE RESIDUOS SÓLIDOS*	2. DESARROLLO SOCIAL	SISTEMA INTEGRAL ASEO PUBLICO	284,879,740	286,308,740	136,458,672	136,458,672	136,458,672	-	SI	FIN	CONTRIBUIR AL FOMENTO DE LA CALIDAD DE VIDA DE LOS HABITANTES DE LEÓN EN UN AMBIENTE LIMPIO, CON CONDICIONES E INFRAESTRUCTURA A FAVOR DE LA SALUD Y EL AUTOCUIDADO, LA PROTECCIÓN, CONSERVACIÓN Y APROVECHAMIENTO DE LAS ÁREAS NATURALES, ASÍ COMO EL MANEJO INTEGRAL Y SUSTENTABLE DE LOS RECURSOS NATURALES CON SEGURIDAD Y PREVENCIÓN.	CONTRIBUIR AL FOMENTO DE LA CALIDAD DE VIDA DE LOS HABITANTES DE LEÓN EN UN AMBIENTE LIMPIO, CON CONDICIONES E INFRAESTRUCTURA A FAVOR DE LA SALUD Y EL AUTOCUIDADO, LA PROTECCIÓN, CONSERVACIÓN Y APROVECHAMIENTO DE LAS ÁREAS NATURALES, ASÍ COMO EL MANEJO INTEGRAL Y SUSTENTABLE DE LOS RECURSOS NATURALES CON SEGURIDAD Y PREVENCIÓN.	FIN	Suma de Calificación factores evaluados/Total de factores evaluados	NO DEFINIDAS	0	0	0	NO DEFINIDA	NO DEFINIDA	Porcentual
K	100236	PROGRAMA MANEJO INTEGRAL DE RESIDUOS SÓLIDOS*	2. DESARROLLO SOCIAL	SISTEMA INTEGRAL ASEO PUBLICO	284,879,740	286,308,740	136,458,672	136,458,672	136,458,672	-	SI	PROPOSITO	LA RECOLECCION DE RESIDUOS SÓLIDOS EN LA CIUDAD DE LEÓN, GTO.	TASA DE CRECIMIENTO ANUAL DE TONELADAS DE RESIDUOS RECOLECTADOS EN EL MUNICIPIO DE LEÓN, GTO.	PROPOSITO	(Toneladas de residuos sólidos urbanos recolectadas en 2018/Toneladas de residuos sólidos urbanos recolectadas en 2017)*100	NO DEFINIDAS	0	0	0	NO DEFINIDA	NO DEFINIDA	Porcentual
K	100236	PROGRAMA MANEJO INTEGRAL DE RESIDUOS SÓLIDOS*	2. DESARROLLO SOCIAL	DIRECCION GENERAL DE GESTION AMBIENTAL	-	429,000	-	-	-	-	SI	COMPONENTES	PROGRAMA MUNICIPAL PARA LA PREVENCIÓN Y GESTIÓN INTEGRAL DE RESIDUOS SÓLIDOS EN EL MUNICIPIO DE LEÓN, GTO.	PERCENTAJE DE AVANCES DEL PROGRAM MUNICIPAL	COMPONENTE	(Programa Municipal elaborado/Programa Municipal programado)*100	NO DEFINIDAS	429000	0	0	NO DEFINIDA	NO DEFINIDA	Porcentual
E	100236	PROGRAMA MANEJO INTEGRAL DE RESIDUOS SÓLIDOS*	2. DESARROLLO SOCIAL	DIRECCION GENERAL DE GESTION AMBIENTAL	-	429,000	-	-	-	-	SI	ACTIVIDAD	REALIZACION DE UN CONTRATO PARA LA ELABORACION DEL PROGRAMA MUNICIPAL PARA LA PREVENCIÓN Y GESTIÓN INTEGRAL DE RESIDUOS SÓLIDOS EN EL MUNICIPIO DE LEÓN DE LOS ALDAMA, GTO.	PERCENTAJE DE ELABORACION DE UN CONTRATO	ACTIVIDAD	(Contrato realizado/Contrato programado)*100	NO DEFINIDAS	429000	0	0	NO DEFINIDA	NO DEFINIDA	Porcentual
K	100236	PROGRAMA MANEJO INTEGRAL DE RESIDUOS SÓLIDOS*	2. DESARROLLO SOCIAL	SISTEMA INTEGRAL ASEO PUBLICO	218,879,740	218,879,740	92,969,219	92,969,219	92,969,219	-	SI	COMPONENTES	TONELADAS DE RESIDUOS SÓLIDOS DOMICILIARIOS RECOLECTADOS Y TRASLADADOS.	PERCENTAJE TONELADAS DE RESIDUOS SÓLIDOS URBANOS RECOLECTADOS Y TRASLADADOS.	COMPONENTE	(Toneladas de residuos recolectados en comunidades rurales y zona urbana mensualmente)/100	NO DEFINIDAS	716667136.7	47.49	46.7	NO DEFINIDA	NO DEFINIDA	Porcentual
E	100236	PROGRAMA MANEJO INTEGRAL DE RESIDUOS SÓLIDOS*	2. DESARROLLO SOCIAL	SISTEMA INTEGRAL ASEO PUBLICO	203,235,179	203,235,179	92,969,219	92,969,219	92,969,219	-	SI	ACTIVIDAD	A1 CONTRATACIÓN DE EMPRESAS DEDICADAS A LA RECOLECCIÓN DE RESIDUOS SÓLIDOS URBANOS DOMICILIARIOS.	PERCENTAJE DE CONTRATOS ELABORADOS PARA LA RECOLECCIÓN DE RESIDUOS SÓLIDOS URBANOS EN LA ZONA URBANA.	ACTIVIDAD	(Número de contratos elaborados para la recolección de RSU en la zona urbana mensualmente/número de contratos programados para la recolección de RSU en la zona urbana mensualmente)*100	NO DEFINIDAS	685378014.7	100	100	NO DEFINIDA	NO DEFINIDA	Número
E	100236	PROGRAMA MANEJO INTEGRAL DE RESIDUOS SÓLIDOS*	2. DESARROLLO SOCIAL	SISTEMA INTEGRAL ASEO PUBLICO	15,644,561	15,644,561	-	-	-	-	SI	ACTIVIDAD	A2 CONTRATACIÓN DE EMPRESAS DEDICADAS A LA RECOLECCIÓN DE RESIDUOS SÓLIDOS URBANOS EN COMUNIDADES RURALES.	PERCENTAJE DE CONTRATOS ELABORADOS PARA LA RECOLECCIÓN DE RESIDUOS SÓLIDOS URBANOS EN COMUNIDADES RURALES.	ACTIVIDAD	(Número de contratos elaborados para la recolección de RSU en comunidades rurales mensualmente/número de contratos programados para la recolección de RSU en comunidades rurales mensualmente)*100	NO DEFINIDAS	31289122	100	100	NO DEFINIDA	NO DEFINIDA	Porcentual
K	100236	PROGRAMA MANEJO INTEGRAL DE RESIDUOS SÓLIDOS*	2. DESARROLLO SOCIAL	SISTEMA INTEGRAL ASEO PUBLICO	36,000,000	36,000,000	20,959,023	20,959,023	20,959,023	-	SI	COMPONENTES	SERVICIO DE LIMPIA DE LA CIUDAD REALIZADO.	PERCENTAJE DE METROS CUADRADOS (M2) LIMPIADOS EN ÁREAS DE USO COMÚN, VIALIDADES, CAMELIONES Y PLAZAS PÚBLICAS IMPACTADAS CON RESIDUOS Y HIERBA CRECIDA.	COMPONENTE	m2 limpiados en áreas de uso común, áreas de uso común, vialidades, camellones y plazas públicas mensualmente/m2 limpiados en áreas de uso común, áreas de donación, arroyos, vialidades, camellones y plazas públicas programadas mensualmente)*100	NO DEFINIDAS	134877068.7	39.88	64.28	NO DEFINIDA	NO DEFINIDA	Porcentual
E	100236	PROGRAMA MANEJO INTEGRAL DE RESIDUOS SÓLIDOS*	2. DESARROLLO SOCIAL	SISTEMA INTEGRAL ASEO PUBLICO	18,000,000	18,000,000	18,000,000	18,000,000	18,000,000	-	SI	ACTIVIDAD	A1 CONTRATACIÓN DE EMPRESAS DEDICADAS A LA LIMPIEZA DE ÁREAS DE USO COMÚN MUNICIPAL.	PERCENTAJE DE CONTRATOS ELABORADOS PARA LA RECOLECCIÓN DE RESIDUOS SÓLIDOS URBANOS EN ÁREAS DE USO COMÚN MUNICIPAL.	ACTIVIDAD	(Número de contratos elaborados para la limpieza de RSU en áreas de uso común municipal mensualmente/número de contratos programados para la limpieza de RSU en áreas de uso común municipal mensualmente)*100	NO DEFINIDAS	90000000	100	100	NO DEFINIDA	NO DEFINIDA	Porcentual
E	100236	PROGRAMA MANEJO INTEGRAL DE RESIDUOS SÓLIDOS*	2. DESARROLLO SOCIAL	SISTEMA INTEGRAL ASEO PUBLICO	5,000,000	5,000,000	2,959,023	2,959,023	2,959,023	-	SI	ACTIVIDAD	A2 CONTRATACIÓN DE EMPRESAS DEDICADAS A LA LIMPIEZA DE VIALIDADES, BALDOS, ÁREAS DE DONACIÓN Y ARROYOS CON RUTAS DE APOYO ESPECIAL.	PERCENTAJE DE CONTRATOS ELABORADOS PARA LAS LIMPIEZAS DE VIALIDADES, BALDOS, ÁREAS DE DONACIÓN Y ARROYOS CON RUTAS DE APOYO ESPECIAL.	ACTIVIDAD	(Número de contratos elaborados para el mantenimiento y conservación urbana mensualmente/número de contratos programados para la limpieza de RSU en vialidades, baldos, áreas de donación y arroyos mensualmente)*100	NO DEFINIDAS	18677068.67	100	100	NO DEFINIDA	NO DEFINIDA	Porcentual
E	100236	PROGRAMA MANEJO INTEGRAL DE RESIDUOS SÓLIDOS*	2. DESARROLLO SOCIAL	SISTEMA INTEGRAL ASEO PUBLICO	13,000,000	13,000,000	-	-	-	-	SI	ACTIVIDAD	A3 CONTRATACIÓN DE EMPRESAS DEDICADAS A LA LIMPIEZA DE RESIDUOS SÓLIDOS URBANOS Y CONSERVACIÓN URBANA EN VIALIDADES, CAMELIONES Y PLAZAS PÚBLICAS MUNICIPALES.	PERCENTAJE DE CONTRATOS ELABORADOS PARA LAS LIMPIEZAS DE RESIDUOS SÓLIDOS URBANOS Y CONSERVACIÓN URBANA EN VIALIDADES, CAMELIONES Y PLAZAS PÚBLICAS MUNICIPALES.	ACTIVIDAD	(Número de contratos elaborados para el mantenimiento y conservación urbana mensualmente)/100	NO DEFINIDAS	26000000	100	100	NO DEFINIDA	NO DEFINIDA	Porcentual
K	100236	PROGRAMA MANEJO INTEGRAL DE RESIDUOS SÓLIDOS*	2. DESARROLLO SOCIAL	SISTEMA INTEGRAL ASEO PUBLICO	30,000,000	30,000,000	21,530,430	21,530,430	21,530,430	-	SI	COMPONENTES	LIMPIA, BARRIDO DE VIALIDADES Y ESPACIOS PÚBLICOS REALIZADO.	PERCENTAJE DE KILOMETROS (KM) PARA EL BARRIDO FINO Y PAPELEO.	COMPONENTE	(Km atendidos en vialidades con barrido fino y papleo mensualmente)/100	NO DEFINIDAS	124951290.5	49.54	51.3	NO DEFINIDA	NO DEFINIDA	Porcentual
E	100236	PROGRAMA MANEJO INTEGRAL DE RESIDUOS SÓLIDOS*	2. DESARROLLO SOCIAL	SISTEMA INTEGRAL ASEO PUBLICO	30,000,000	30,000,000	21,530,430	21,530,430	21,530,430	-	SI	ACTIVIDAD	CONTRATACIÓN DE EMPRESAS DEDICADAS AL BARRIDO Y PAPELEO DE VIALIDADES Y ESPACIOS PÚBLICOS.	PERCENTAJE DE CONTRATOS ELABORADOS PARA EL BARRIDO FINO Y PAPELEO	ACTIVIDAD	(Número de contratos elaborados para el barrido fino y papleo mensualmente/número de contratos programados para el barrido fino y papleo mensualmente)*100	NO DEFINIDAS	124951290.5	100	100	NO DEFINIDA	NO DEFINIDA	Porcentual

Municipio de Leon  
INDICADORES DE RESULTADOS  
DEL 1 DE ENERO AL 30 DE JUNIO

PROGRAMA O PROYECTO DE INVERSIÓN		Presupuesto del programa presupuestario								MIR		Indicadores		Resultado									
Nº Programa acorde al CONAC	Nombre del programa presupuestario	Nombre del programa presupuestario	Clasificación funcional del puesto al que corresponde el programa presupuestario	Nombre de la dependencia o entidad que lo ejecuta	Aprobado	Modificado	Derivado	Ejercido	Pagado	Cuenta con MIR (SI/NO)	Nivel de la MIR del programa	Descripción del resumen narrativo (FIN, Proósito, componentes y actividades)	Nombre del indicador	Nivel de la MIR al que corresponde el indicador	Fórmula de cálculo	Descripción de variables de la fórmula	Meta del Indicador Programada	Meta del indicador Modificada	Meta del indicador alcanzada	Valor del numerador de la fórmula	Valor del denominador de la fórmula	Unidad de medida de los variables del indicador	
1	2	3	4	5	6	7	8	9	10	11	12	13	14	15	16	17	18	19	20	21	22	23	
K	100236	PROGRAMA MANEJO INTEGRAL DE RESIDUOS SÓLIDOS*	2. DESARROLLO SOCIAL	SISTEMA INTEGRAL ASEO PUBLICO	-	-	-	-	-	SI	COMPONENTES	UNIDADES OPERATIVAS ESPECIALIZADAS ADQUIRIDAS.	PORCENTAJE DE UNIDADES ESPECIALIZADAS OPERADAS.	COMPONENTE	(unidades operativas especializadas adquiridas mensualmente)/100	NO DEFINIDAS	0	0	0	NO DEFINIDA	NO DEFINIDA	Porcentual	
K	100236	PROGRAMA MANEJO INTEGRAL DE RESIDUOS SÓLIDOS*	2. DESARROLLO SOCIAL	SISTEMA INTEGRAL ASEO PUBLICO	-	1,000,000	1,000,000	1,000,000	1,000,000	SI	COMPONENTES	PAPELERAS INSTALADAS.	PORCENTAJE DE PAPELERAS INSTALADAS EN LA CIUDAD.	COMPONENTE	(papeleras instaladas mensualmente)/papeleras programadas mensualmente*100	NO DEFINIDAS	400000	0	0	NO DEFINIDA	NO DEFINIDA	Porcentual	
E	100236	PROGRAMA MANEJO INTEGRAL DE RESIDUOS SÓLIDOS*	2. DESARROLLO SOCIAL	SISTEMA INTEGRAL ASEO PUBLICO	-	1,000,000	1,000,000	1,000,000	1,000,000	SI	ACTIVIDAD	ADQUISICIÓN DE PAPELERAS FLIAS	PORCENTAJE DE AVANCE EN LA ADQUISICIÓN DE PAPELERAS	ACTIVIDAD	(papeleras adquiridas mensualmente)/papeleras programadas mensualmente*100	NO DEFINIDAS	400000	0	0	NO DEFINIDA	NO DEFINIDA	Porcentual	
K	100236	PROGRAMA MANEJO INTEGRAL DE RESIDUOS SÓLIDOS*	2. DESARROLLO SOCIAL	SISTEMA INTEGRAL ASEO PUBLICO	-	-	-	-	-	SI	COMPONENTES	PLANTA DE SEPARACIÓN DE RESIDUOS SÓLIDOS URBANOS CONSTRUIDA.	PORCENTAJE DE CONSTRUCCIÓN DE UNA PLANTA DE SEPARACIÓN DE RESIDUOS SÓLIDOS URBANOS.	COMPONENTE	(Avance de construcción mensual/ Avance de construcción Programado)*100	NO DEFINIDAS	0	0	0	NO DEFINIDA	NO DEFINIDA	Porcentual	
K	100236	PROGRAMA MANEJO INTEGRAL DE RESIDUOS SÓLIDOS*	2. DESARROLLO SOCIAL	SISTEMA INTEGRAL ASEO PUBLICO	-	-	-	-	-	SI	COMPONENTES	CONTENEDORES PARA LA SEPARACIÓN DE RESIDUOS EN LA CIUDAD INSTALADOS.	PORCENTAJE DE CONTENEDORES INSTALADOS EN LA CIUDAD.	COMPONENTE	(Contenedores instalados mensualmente)/Contenedores instalados programados mensualmente*100	NO DEFINIDAS	0	0	0	NO DEFINIDA	NO DEFINIDA	Porcentual	
K	100236	PROGRAMA MANEJO INTEGRAL DE RESIDUOS SÓLIDOS*	2. DESARROLLO SOCIAL	SISTEMA INTEGRAL ASEO PUBLICO	-	-	-	-	-	SI	COMPONENTES	DÍA DE RECOLECCIÓN DE RESIDUOS APROVECHABLES EN VIVIENDAS DE LA CIUDAD IMPLEMENTADO.	PORCENTAJE DE VIVIENDAS INCORPORADAS AL DÍA DE RECOLECCIÓN DIFERENCIADA.	COMPONENTE	(Número de viviendas incorporadas al programa de separación mensualmente)/Número de viviendas incorporadas al programa de separación programada mensualmente*100	NO DEFINIDAS	0	100	3.45	NO DEFINIDA	NO DEFINIDA	Porcentual	
K	100236	PROGRAMA MANEJO INTEGRAL DE RESIDUOS SÓLIDOS*	2. DESARROLLO SOCIAL	SISTEMA INTEGRAL ASEO PUBLICO	-	-	-	-	-	SI	ACTIVIDAD	DIFUSIÓN EN LAS VIVIENDAS INCORPORADAS AL PROGRAMA DE SEPARACIÓN DE RESIDUOS SÓLIDOS URBANOS.	PORCENTAJE DE VOLANTES ENTREGADOS PARA LA INCORPORACIÓN DE VIVIENDAS AL PROGRAMA DE SEPARACIÓN DE RESIDUOS SÓLIDOS URBANOS.	ACTIVIDAD	(número de volantes y trípticos entregados a los habitantes de las colonias mensualmente / número de volantes y trípticos entregados a los habitantes de las colonias programadas mensualmente)*100	NO DEFINIDAS	0	100	0	NO DEFINIDA	NO DEFINIDA	Porcentual	
K	100237	PROGRAMA SEGURIDAD CONTRA RIESGOS NATURALES*	2. DESARROLLO SOCIAL	DIRECCIÓN GENERAL DE GESTIÓN AMBIENTAL	-	7,870,644	2,460,128	2,460,128	2,460,128	SI	FIN	EL SAPAL TIENE DETECTADO ZONAS DE INUNDACIÓN QUE PONEN EN RIESGO LA SEGURIDAD DE LOS LEONES. PARA ELLO SE REALIZAN ACCIONES PARA PREVENIR INUNDACIONES Y GARANTIZAR LA SEGURIDAD DE LOS LEONES. GARANTIZAR Y SALVAGUARDAR A LA POBLACIÓN ANTE LA EVENTUALIDAD DE DESASTRES NATURALES. CON LA CONSTRUCCIÓN DE INFRAESTRUCTURA HIDRÁULICA. LIMPIEZA DE ARROYOS Y CAMPANAS DE DIFUSIÓN. PARA PREVENIR Y DISMINUIR LOS RIESGOS POR INUNDACIONES Y EVITAR LA DESTRUCCIÓN DE BIENES MATERIALES.	EL SAPAL TIENE DETECTADO ZONAS DE INUNDACIÓN QUE PONEN EN RIESGO LA SEGURIDAD DE LOS LEONES. PARA ELLO SE REALIZAN ACCIONES PARA PREVENIR INUNDACIONES Y GARANTIZAR LA SEGURIDAD DE LOS LEONES. GARANTIZAR Y SALVAGUARDAR A LA POBLACIÓN ANTE LA EVENTUALIDAD DE DESASTRES NATURALES. CON LA CONSTRUCCIÓN DE INFRAESTRUCTURA HIDRÁULICA. LIMPIEZA DE ARROYOS Y CAMPANAS DE DIFUSIÓN. PARA PREVENIR Y DISMINUIR LOS RIESGOS POR INUNDACIONES Y EVITAR LA DESTRUCCIÓN DE BIENES MATERIALES.	FIN	(ARPCUAPPC)*100	NO DEFINIDAS	0	0	0	NO DEFINIDA	NO DEFINIDA	Porcentual	
K	100237	PROGRAMA SEGURIDAD CONTRA RIESGOS NATURALES*	2. DESARROLLO SOCIAL	DIRECCIÓN GENERAL DE GESTIÓN AMBIENTAL	-	7,870,644	2,460,128	2,460,128	2,460,128	SI	PROPOSITO	EL SAPAL TIENE DETECTADO ZONAS DE INUNDACIÓN QUE PONEN EN RIESGO LA SEGURIDAD DE LOS LEONES. PARA ELLO SE REALIZAN ACCIONES PARA PREVENIR INUNDACIONES Y GARANTIZAR LA SEGURIDAD DE LOS LEONES. GARANTIZAR Y SALVAGUARDAR A LA POBLACIÓN ANTE LA EVENTUALIDAD DE DESASTRES NATURALES. CON LA CONSTRUCCIÓN DE INFRAESTRUCTURA HIDRÁULICA. LIMPIEZA DE ARROYOS Y CAMPANAS DE DIFUSIÓN. PARA PREVENIR Y DISMINUIR LOS RIESGOS POR INUNDACIONES Y EVITAR LA DESTRUCCIÓN DE BIENES MATERIALES.	EL SAPAL TIENE DETECTADO ZONAS DE INUNDACIÓN QUE PONEN EN RIESGO LA SEGURIDAD DE LOS LEONES. PARA ELLO SE REALIZAN ACCIONES PARA PREVENIR INUNDACIONES Y GARANTIZAR LA SEGURIDAD DE LOS LEONES. GARANTIZAR Y SALVAGUARDAR A LA POBLACIÓN ANTE LA EVENTUALIDAD DE DESASTRES NATURALES. CON LA CONSTRUCCIÓN DE INFRAESTRUCTURA HIDRÁULICA. LIMPIEZA DE ARROYOS Y CAMPANAS DE DIFUSIÓN. PARA PREVENIR Y DISMINUIR LOS RIESGOS POR INUNDACIONES Y EVITAR LA DESTRUCCIÓN DE BIENES MATERIALES.	PROPOSITO	(ARPCUAPPC)*100	NO DEFINIDAS	0	0	0	NO DEFINIDA	NO DEFINIDA	Porcentual	
K	100237	PROGRAMA SEGURIDAD CONTRA RIESGOS NATURALES*	2. DESARROLLO SOCIAL	SISTEMA DE AGUA POTABLE Y ALCANTARILLADO	-	-	-	-	-	SI	COMPONENTES	LIMPIEZA EN 35 ARROYOS DE ZONA URBANA REALIZADA	PORCENTAJE DE LIMPIEZAS EFECTUADAS	COMPONENTE	(LELPP)*100	NO DEFINIDAS	0	50	208.33	NO DEFINIDA	NO DEFINIDA	Porcentual	
K	100237	PROGRAMA SEGURIDAD CONTRA RIESGOS NATURALES*	2. DESARROLLO SOCIAL	SISTEMA DE AGUA POTABLE Y ALCANTARILLADO	-	-	-	-	-	SI	ACTIVIDAD	PROYECTO EJECUTIVO	PORCENTAJE DE PROYECTOS EJECUTIVOS REALIZADOS	ACTIVIDAD	(PELRPELPP)*100	NO DEFINIDAS	0	50	50	NO DEFINIDA	NO DEFINIDA	Número	
K	100237	PROGRAMA SEGURIDAD CONTRA RIESGOS NATURALES*	2. DESARROLLO SOCIAL	SISTEMA DE AGUA POTABLE Y ALCANTARILLADO	-	-	-	-	-	SI	ACTIVIDAD	EJECUCIÓN DE OBRA	PORCENTAJE DE OBRAS REALIZADAS	ACTIVIDAD	(OLAROLAPPP)*100	NO DEFINIDAS	0	50	50	NO DEFINIDA	NO DEFINIDA	Porcentual	
K	100237	PROGRAMA SEGURIDAD CONTRA RIESGOS NATURALES*	2. DESARROLLO SOCIAL	DIRECCIÓN GENERAL DE DESARROLLO RURAL	-	7,870,644	2,460,128	2,460,128	2,460,128	SI	COMPONENTES	ACCIONES DE PREVENCIÓN EN AREAS INUNDABLES REALIZADAS	PORCENTAJE DE ACCIONES REALIZADAS EN AREAS INUNDABLES EN ZONA RURAL.	COMPONENTE	(= NUMERO de acciones realizadas EN AREAS INUNDABLES EN ZONA RURAL / NUMERO de acciones programadas EN AREAS INUNDABLES EN ZONA RURAL)*100	NO DEFINIDAS	15251028.15	0	0	NO DEFINIDA	NO DEFINIDA	Número	
K	100237	PROGRAMA SEGURIDAD CONTRA RIESGOS NATURALES*	2. DESARROLLO SOCIAL	DIRECCIÓN GENERAL DE DESARROLLO RURAL	-	3,000,000	-	-	-	SI	ACTIVIDAD	ACCIONES DE PREVENCIÓN EN AREAS INUNDABLES REALIZADAS	ACCIONES DE PREVENCIÓN EN AREAS INUNDABLES REALIZADAS	ACTIVIDAD	(= NUMERO de acciones realizadas EN AREAS INUNDABLES EN ZONA RURAL / NUMERO de acciones programadas EN AREAS INUNDABLES EN ZONA RURAL)*100	NO DEFINIDAS	3000000	0	0	NO DEFINIDA	NO DEFINIDA	Número	
K	100237	PROGRAMA SEGURIDAD CONTRA RIESGOS NATURALES*	2. DESARROLLO SOCIAL	DIRECCIÓN GENERAL DE DESARROLLO RURAL	-	3,870,644	2,460,128	2,460,128	2,460,128	SI	ACTIVIDAD	PROGRAMA SEGURIDAD CONTRA RIESGOS NATURALES	PROGRAMA SEGURIDAD CONTRA RIESGOS NATURALES	ACTIVIDAD	NO DEFINIDA	NO DEFINIDAS	0	0	0	NO DEFINIDA	NO DEFINIDA	Porcentual	
K	100237	PROGRAMA SEGURIDAD CONTRA RIESGOS NATURALES*	2. DESARROLLO SOCIAL	DIRECCIÓN GENERAL DE DESARROLLO RURAL	-	1,000,000	-	-	-	SI	ACTIVIDAD	REALIZACIÓN DE LA LIMPIEZA DE 17 AREAS INUNDABLES EN ZONA RURAL	PORCENTAJE DE OBRAS DE LIMPIEZA DE ARROYOS EN ZONA RURAL	ACTIVIDAD	(= NUMERO de OBRAS de LIMPIEZA realizadas EN ARROYOS de LA ZONA RURAL / NUMERO de OBRAS de LIMPIEZA programadas EN ARROYOS de LA ZONA RURAL)*100	NO DEFINIDAS	1000000	0	0	NO DEFINIDA	NO DEFINIDA	Porcentual	
K	100237	PROGRAMA SEGURIDAD CONTRA RIESGOS NATURALES*	2. DESARROLLO SOCIAL	SISTEMA DE AGUA POTABLE Y ALCANTARILLADO	-	-	-	-	-	SI	COMPONENTES	8 OBRAS PLUVIALES PREVENTIVAS REALIZADAS	PORCENTAJE DE OBRAS REALIZADAS	COMPONENTE	(OPRROPPP)*100	NO DEFINIDAS	0	50	100	NO DEFINIDA	NO DEFINIDA	Porcentual	
K	100237	PROGRAMA SEGURIDAD CONTRA RIESGOS NATURALES*	2. DESARROLLO SOCIAL	SISTEMA DE AGUA POTABLE Y ALCANTARILLADO	-	-	-	-	-	SI	ACTIVIDAD	PROYECTO EJECUTIVO	PORCENTAJE DE PROYECTOS EJECUTIVOS REALIZADOS	ACTIVIDAD	(OPRROPPP)*100	NO DEFINIDAS	0	50	100	NO DEFINIDA	NO DEFINIDA	Número	
K	100237	PROGRAMA SEGURIDAD CONTRA RIESGOS NATURALES*	2. DESARROLLO SOCIAL	SISTEMA DE AGUA POTABLE Y ALCANTARILLADO	-	-	-	-	-	SI	ACTIVIDAD	EJECUCIÓN DE OBRA	PORCENTAJE DE OBRAS REALIZADAS	ACTIVIDAD	(OPRROPPP)*100	NO DEFINIDAS	0	50	100	NO DEFINIDA	NO DEFINIDA	Porcentual	
K	100237	PROGRAMA SEGURIDAD CONTRA RIESGOS NATURALES*	2. DESARROLLO SOCIAL	SISTEMA DE AGUA POTABLE Y ALCANTARILLADO	-	-	-	-	-	SI	COMPONENTES	CAMPAÑA PREVENTIVA DE DESASTRES NATURALES DIFUNDIR	PORCENTAJE DE CAMPANAS REALIZADAS	COMPONENTE	(CPCPC)*100	NO DEFINIDAS	0	50	50	NO DEFINIDA	NO DEFINIDA	Porcentual	
K	100237	PROGRAMA SEGURIDAD CONTRA RIESGOS NATURALES*	2. DESARROLLO SOCIAL	SISTEMA DE AGUA POTABLE Y ALCANTARILLADO	-	-	-	-	-	SI	ACTIVIDAD	CAMPAÑA	PORCENTAJE DE CAMPAÑA EFECTUADO	ACTIVIDAD	(CPCPC)*100	NO DEFINIDAS	0	50	50	NO DEFINIDA	NO DEFINIDA	Porcentual	
K	100238	PROGRAMA SISTEMA DE PARQUES*	2. DESARROLLO SOCIAL	PATRONATO DEL PARQUE ECOLOGICO METROPOLITANO	-	31,700,000	35,247,043	17,907,203	17,907,203	17,907,203	SI	FIN	ESTUDIO DEL MODELO DE GESTIÓN DEL SISTEMA DE PARQUES. REALIZADO.	ESTUDIO DEL MODELO DE GESTIÓN DEL SISTEMA DE PARQUES. REALIZADO.	FIN	% Avance/ Estudio Completado	NO DEFINIDAS	0	0	0	NO DEFINIDA	NO DEFINIDA	Porcentual
K	100238	PROGRAMA SISTEMA DE PARQUES*	2. DESARROLLO SOCIAL	PATRONATO DEL PARQUE ECOLOGICO METROPOLITANO	-	31,700,000	35,247,043	17,907,203	17,907,203	SI	PROPOSITO	ESTUDIO DEL MODELO DE GESTIÓN DEL SISTEMA DE PARQUES. REALIZADO.	ESTUDIO DEL MODELO DE GESTIÓN DEL SISTEMA DE PARQUES. REALIZADO.	PROPOSITO	% Avance/ Estudio Completado	NO DEFINIDAS	0	0	0	NO DEFINIDA	NO DEFINIDA	Porcentual	
K	100238	PROGRAMA SISTEMA DE PARQUES*	2. DESARROLLO SOCIAL	PATRONATO DEL PARQUE ECOLOGICO METROPOLITANO	-	1,000,000	1,000,000	1,000,000	1,000,000	SI	COMPONENTES	ESTUDIO DEL MODELO DE GESTIÓN DEL SISTEMA DE PARQUES. REALIZADO.	ESTUDIO DEL MODELO DE GESTIÓN DEL SISTEMA DE PARQUES. REALIZADO.	COMPONENTE	(% Avance/ Estudio Completado	NO DEFINIDAS	5000000	40	0	NO DEFINIDA	NO DEFINIDA	Porcentual	
E	100238	PROGRAMA SISTEMA DE PARQUES*	2. DESARROLLO SOCIAL	PATRONATO DEL PARQUE ECOLOGICO METROPOLITANO	-	1,000,000	1,000,000	1,000,000	1,000,000	SI	ACTIVIDAD	CONTRATACIÓN POR PARTE DE IMPLAN PARA CONTRATO CON PROVEEDOR PARA QUE REALICE EL ESTUDIO DEL MODELO DE GESTIÓN DEL SISTEMA DE PARQUES	ESTUDIO DEL MODELO DE GESTIÓN DEL SISTEMA DE PARQUES. REALIZADO.	ACTIVIDAD	SE-HP	NO DEFINIDAS	5000000	0	0	NO DEFINIDA	NO DEFINIDA	Porcentual	
K	100238	PROGRAMA SISTEMA DE PARQUES*	2. DESARROLLO SOCIAL	PATRONATO DEL PARQUE ECOLOGICO METROPOLITANO	-	-	-	-	-	SI	ACTIVIDAD	SEGUIMIENTO POR PARTE DE PARQUETRO PARA REALIZAR ESTUDIO DE MODELO DE GESTIÓN DEL SISTEMA DE PARQUES	SEGUIMIENTO AL AVANCE DE LA REALIZACIÓN DEL ESTUDIO DEL ESTUDIO DEL MODELO DE GESTIÓN DEL SISTEMA DE PARQUES. REALIZADO.	ACTIVIDAD	TTAE	NO DEFINIDAS	0	0	0	NO DEFINIDA	NO DEFINIDA	Porcentual	
K	100238	PROGRAMA SISTEMA DE PARQUES*	2. DESARROLLO SOCIAL	PATRONATO DEL PARQUE ECOLOGICO METROPOLITANO	-	-	-	-	-	SI	ACTIVIDAD	ENTREGA DE ESTUDIO DE MODELO DE GESTIÓN DEL SISTEMA DE PARQUES	ENTREGA	ACTIVIDAD	EERR	NO DEFINIDAS	0	0	0	NO DEFINIDA	NO DEFINIDA	Porcentual	
K	100238	PROGRAMA SISTEMA DE PARQUES*	2. DESARROLLO SOCIAL	DIRECCIÓN GENERAL DE GESTIÓN AMBIENTAL	-	28,000,000	28,000,000	11,043,252	11,043,252	11,043,252	SI	COMPONENTES	MANTENIMIENTO INTEGRAL DE AREAS VERDES DE LA CIUDAD DE LEÓN GUANAJUATO REALIZADO.	REALIZACIÓN DEL MANTENIMIENTOS INTEGRALES DE AREAS VERDES MUNICIPALES EN CENTROS POBLACIONALES.	COMPONENTE	(= NUMERO de contratos ejecutados / Numero de contratos programados ) * 100	NO DEFINIDAS	89129754.8	45.01	45.01	NO DEFINIDA	NO DEFINIDA	Porcentual
E	100238	PROGRAMA SISTEMA DE PARQUES*	2. DESARROLLO SOCIAL	DIRECCIÓN GENERAL DE GESTIÓN AMBIENTAL	-	28,000,000	28,000,000	11,043,252	11,043,252	11,043,252	SI	ACTIVIDAD	REALIZACIÓN DEL MANTENIMIENTOS INTEGRALES DE AREAS VERDES MUNICIPALES EN CENTROS POBLACIONALES.	REALIZACIÓN DE MANTENIMIENTOS INTEGRALES DE AREAS VERDES MUNICIPALES EN LOS CENTROS POBLACIONALES.	ACTIVIDAD	(= NUMERO de contratos ejecutados / Numero de contratos programados ) * 100	NO DEFINIDAS	89129754.8	45.01	45.01	NO DEFINIDA	NO DEFINIDA	Número
K	100238	PROGRAMA SISTEMA DE PARQUES*	2. DESARROLLO SOCIAL	DIRECCIÓN GENERAL DE GESTIÓN AMBIENTAL	-	-	-	-	-	SI	ACTIVIDAD	REALIZACIÓN DEL MANTENIMIENTO INTEGRAL DEL ARBOLADO URBANO (PODA DE LAS AREAS VERDES DEL MUNICIPIO DE LEÓN GUANAJUATO)	REALIZACIÓN DE MANTENIMIENTO INTEGRAL DEL ARBOLADO URBANO DE LAS AREAS VERDES	ACTIVIDAD	(Número de áreas verdes atendidas en poda de arboles / Número de áreas verdes programadas en poda de arboles)*100	NO DEFINIDAS	0	45.01	45.01	NO DEFINIDA	NO DEFINIDA	Porcentual	
K	100238	PROGRAMA SISTEMA DE PARQUES*	2. DESARROLLO SOCIAL	DIRECCIÓN GENERAL DE GESTIÓN AMBIENTAL	-	-	-	-	-	SI	ACTIVIDAD	REALIZACIÓN DEL MANTENIMIENTO DE AREAS VERDES DEL PROGRAMA GIRAS RURALES EN LA CIUDAD DE LEÓN GUANAJUATO.	REALIZACIÓN DE MANTENIMIENTO DE AREAS VERDES DEL PROGRAMA GIRAS RURALES	ACTIVIDAD	(Número de áreas verdes atendidas en giras rurales / Número de áreas verdes programadas en giras rurales)*100	NO DEFINIDAS	0	45.01	45.01	NO DEFINIDA	NO DEFINIDA	Porcentual	
K	100238	PROGRAMA SISTEMA DE PARQUES*	2. DESARROLLO SOCIAL	DIRECCIÓN GENERAL DE GESTIÓN AMBIENTAL	-	-	-	-	-	SI	ACTIVIDAD	REALIZACIÓN DEL MANTENIMIENTO DE AREAS VERDES DENTRO DE LA CIUDAD DE LEÓN GUANAJUATO.	REALIZACIÓN DE MANTENIMIENTO DE AREAS VERDES DENTRO DE OFICINAS PUBLICAS DE LA CIUDAD DE LEÓN GUANAJUATO.	ACTIVIDAD	(Número de áreas verdes atendidas en oficinas publicas / Número de áreas verdes programadas en oficinas publicas)*100	NO DEFINIDAS	0	45.01	45.01	NO DEFINIDA	NO DEFINIDA	Porcentual	

Municipio de León  
INDICADORES DE RESULTADOS  
DEL 1 DE ENERO AL 30 DE JUNIO

PROGRAMA O PROYECTO DE INVERSIÓN		Presupuesto del programa presupuestario								MIR		Indicadores			Resultado									
Nº Programa acorde al CONAC	Nombre del Programa presupuestario	Nombre del programa presupuestario	Clasificación funcional del punto y que corresponda al programa presupuestario	Nombre de la dependencia o entidad que lo ejecuta	Aprobado	Modificado	Derivado	Ejercido	Pagado	Cuenta con MIR (SI/NO)	Nivel de la MIR del programa	Descripción del resumen narrativo (FIN, Proósito, componentes y actividades)	Nombre del indicador	Nivel de la MIR al que corresponde el indicador	Fórmula de cálculo	Descripción de variables de la fórmula	Meta del Indicador Programada	Meta del indicador Modificada	Meta del indicador alcanzada	Valor del numerador de la fórmula	Valor del denominador de la fórmula	Unidad de medida de las variables del indicador		
1	2	3	4	5	6	7	8	9	10	11	12	13	14	15	16	17	18	19	20	21	22	23		
K	100238	PROGRAMA SISTEMA DE PARQUES	2. DESARROLLO SOCIAL	DIRECCIÓN GENERAL DE GESTIÓN AMBIENTAL	-	-	-	-	-	-	SI	ACTIVIDAD	REALIZACIÓN DEL PROGRAMA DE TRATAMIENTO ESPECIALIZADO PARA EL CONTROL FITOSANITARIO Y EMBELECCIONAMIENTO DEL ARBOLADO EN EL PRIMER CUADRO DEL CENTRO HISTORICO LA CIUDAD DE LEÓN GUANAJUATO	ACTIVIDAD	Porcentaje del programa de control fitosanitario	Número de áreas verdes atendidas en control fitosanitario / Número de áreas verdes programadas en control fitosanitario (*100)	NO DEFINIDAS	0	45.01	45.01	NO DEFINIDA	NO DEFINIDA	Porcentual	
K	100238	PROGRAMA SISTEMA DE PARQUES	2. DESARROLLO SOCIAL	DIRECCIÓN GENERAL DE GESTIÓN AMBIENTAL	-	-	-	-	-	-	SI	ACTIVIDAD	REALIZACIÓN DEL PROGRAMA DE MANTENIMIENTO Y OPTIMIZACIÓN DEL EQUIPO MUNICIPAL DE LEÓN GUANAJUATO	ACTIVIDAD	Porcentaje de mantenimiento y optimización del equipo municipal	(Número de zonas atendidas del vivero / Número de zonas programadas del vivero)*100	NO DEFINIDAS	0	49.98	49.98	NO DEFINIDA	NO DEFINIDA	Porcentual	
K	100238	PROGRAMA SISTEMA DE PARQUES	2. DESARROLLO SOCIAL	DIRECCIÓN GENERAL DE GESTIÓN AMBIENTAL	-	-	-	-	-	-	SI	ACTIVIDAD	REALIZACIÓN DEL PROGRAMA MUNICIPAL INTEGRAL PARA REFORESTACIONES URBANA Y RURAL. PLANTACION Y EL SEGUIMIENTO A LA SOBREVIVENCIA DE LAS ESPECIES.	ACTIVIDAD	Porcentaje de avance en el programa integral de reforestaciones urbana y rural.	(Número de programas de reforestación entregados / Número de programas de reforestación programados)*100	NO DEFINIDAS	0	25	25	NO DEFINIDA	NO DEFINIDA	Porcentual	
K	100238	PROGRAMA SISTEMA DE PARQUES	2. DESARROLLO SOCIAL	DIRECCIÓN DE FUNCIÓN EDILICIA Y NORMATIVA	-	-	-	-	-	-	SI	ACTIVIDAD	REALIZACIÓN DEL PROGRAMA PARA EL CONTROL DEL MUERDAGO EN EL ARBOLADO URBANO.	ACTIVIDAD	Porcentaje de avance del programa para el control del muérdago en el arbolado urbano.	(Número de programas de control de muérdago entregados / Número de programas de control de muérdago programados)*100	NO DEFINIDAS	0	25	25	NO DEFINIDA	NO DEFINIDA	Porcentual	
K	100238	PROGRAMA SISTEMA DE PARQUES	2. DESARROLLO SOCIAL	DIRECCIÓN GENERAL DE GESTIÓN AMBIENTAL	-	-	-	-	-	-	SI	ACTIVIDAD	DIRECCIÓN GENERAL DE GESTIÓN AMBIENTAL	ACTIVIDAD	Porcentaje de mantenimiento realizados	=(Porcentaje de MANTENIMIENTOS realizados/Programas)*100	NO DEFINIDAS	0	80	80	NO DEFINIDA	NO DEFINIDA	Porcentual	
K	100238	PROGRAMA SISTEMA DE PARQUES	2. DESARROLLO SOCIAL	PATRONATO DEL PARQUE ECOLÓGICO METROPOLITANO	-	-	-	-	-	-	SI	COMPONENTES	OBRAS DE LA PRIMERA FASE DE RENOVACIÓN DEL PARQUE METROPOLITANO REALIZADAS. FASE DE RENOVACIÓN DEL PARQUE	ACTIVIDAD	ENTREGA DE ANTEPROYECTO ZONA NORTE	ACTIVIDAD	EA/EA	NO DEFINIDAS	0	0	0	NO DEFINIDA	NO DEFINIDA	Cumplimiento
K	100238	PROGRAMA SISTEMA DE PARQUES	2. DESARROLLO SOCIAL	PATRONATO DEL PARQUE ECOLÓGICO METROPOLITANO	-	-	-	-	-	-	SI	ACTIVIDAD	EJECUCIÓN DE LA PRIMERA ETAPA DE LA OBRA	ACTIVIDAD	IERA ETAPA	ACTIVIDAD	DP-SP	NO DEFINIDAS	0	0	0	NO DEFINIDA	NO DEFINIDA	Cumplimiento
K	100238	PROGRAMA SISTEMA DE PARQUES	2. DESARROLLO SOCIAL	PATRONATO DEL PARQUE ECOLÓGICO METROPOLITANO	-	-	-	-	-	-	SI	ACTIVIDAD	SEGUIMIENTO POR PARTE DE PARQUEMETRO SEGUIMIENTO DE LA PRIMERA ETAPA DE LA OBRA	ACTIVIDAD	RO-SO	NO DEFINIDAS	0	0	0	0	NO DEFINIDA	NO DEFINIDA	Cumplimiento	
K	100238	PROGRAMA SISTEMA DE PARQUES	2. DESARROLLO SOCIAL	PATRONATO DEL PARQUE ECOLÓGICO METROPOLITANO	-	-	839.373	456.262	456.262	456.262	SI	COMPONENTES	REALIZACIÓN DEL PROGRAMA DE ACCIONES DE CONSERVACIÓN FORESTAL A TRAVÉS DE LA INVESTIGACIÓN, ANÁLISIS Y DIAGNOSTICO DE LA PLAGA MUERDAGO EN EL ARBOLADO URBANO.	COMPONENTES	PAR/PAP	NO DEFINIDAS	220821.99	20	80	NO DEFINIDA	NO DEFINIDA	Cumplimiento		
K	100238	PROGRAMA SISTEMA DE PARQUES	2. DESARROLLO SOCIAL	PATRONATO DEL PARQUE ECOLÓGICO METROPOLITANO	-	-	839.373	456.262	456.262	456.262	SI	ACTIVIDAD	GESTIÓN DE PAGO DE REFRENDO DE EJERCICIOS ANTERIORES	ACTIVIDAD	OBRA AVANZADA / OBRA PROGRAMADA	NO DEFINIDAS	220821.99	80	80	NO DEFINIDA	NO DEFINIDA	Porcentual		
K	100238	PROGRAMA SISTEMA DE PARQUES	2. DESARROLLO SOCIAL	PATRONATO DEL PARQUE ECOLÓGICO METROPOLITANO	-	-	-	-	-	-	SI	ACTIVIDAD	ENTREGA DE ANTEPROYECTO CARCAMOS	ACTIVIDAD	ENTREGA	ACTIVIDAD	RA/PT	NO DEFINIDAS	0	100	0	NO DEFINIDA	NO DEFINIDA	Porcentual
K	100238	PROGRAMA SISTEMA DE PARQUES	2. DESARROLLO SOCIAL	PATRONATO DEL PARQUE ECOLÓGICO METROPOLITANO	-	-	-	-	-	-	SI	ACTIVIDAD	EJECUCIÓN DE LA PRIMERA ETAPA DE LA OBRA	ACTIVIDAD	IERA ETAPA	ACTIVIDAD	AO/TT	NO DEFINIDAS	0	0	0	NO DEFINIDA	NO DEFINIDA	Cumplimiento
K	100238	PROGRAMA SISTEMA DE PARQUES	2. DESARROLLO SOCIAL	PATRONATO DEL PARQUE ECOLÓGICO METROPOLITANO	-	-	-	-	-	-	SI	ACTIVIDAD	SEGUIMIENTO POR PARTE DE PARQUEMETRO SEGUIMIENTO DE LA PRIMERA ETAPA DE LA OBRA	ACTIVIDAD	RO/AD	NO DEFINIDAS	0	0	0	0	NO DEFINIDA	NO DEFINIDA	Porcentual	
K	100238	PROGRAMA SISTEMA DE PARQUES	2. DESARROLLO SOCIAL	PATRONATO DEL PARQUE ECOLÓGICO METROPOLITANO	-	-	2.707.670	2.707.670	2.707.670	2.707.670	SI	COMPONENTES	PARQUE URBANO VIVERO LEÓN. HABILITADO PORCENTAJE DE AVANCE EN LA EJECUCIÓN DE OBRA REALIZADA EN VIVERO LEÓN	COMPONENTES	AR/AP	NO DEFINIDAS	10830679.17	80	0	NO DEFINIDA	NO DEFINIDA	Cumplimiento		
K	100238	PROGRAMA SISTEMA DE PARQUES	2. DESARROLLO SOCIAL	DIRECCIÓN GENERAL DE GESTIÓN AMBIENTAL	-	-	2.707.670	2.707.670	2.707.670	2.707.670	SI	ACTIVIDAD	GESTIÓN DE PAGO DE REFRENDO DE EJERCICIOS ANTERIORES	ACTIVIDAD	=(NÚMERO DE OBRAS PROGRAMADAS EN EL VIVERO MUNICIPAL / (NÚMERO DE OBRAS TERMINADAS EN EL VIVERO + (MANTENIMIENTO DEL POZO del VIVERO MUNICIPAL programado/ MANTENIMIENTO del POZO del VIVERO MUNICIPAL realizado)*100	NO DEFINIDAS	10830679.17	0	0	NO DEFINIDA	NO DEFINIDA	Porcentual		
K	100238	PROGRAMA SISTEMA DE PARQUES	2. DESARROLLO SOCIAL	DIRECCIÓN GENERAL DE GESTIÓN AMBIENTAL	-	-	-	-	-	-	SI	ACTIVIDAD	REALIZACIÓN DEL MANTENIMIENTO DEL POZO DEL VIVERO MUNICIPAL	ACTIVIDAD	Porcentaje de avance en el mantenimiento del pozo del vivero municipal	NO DEFINIDAS	0	100	100	NO DEFINIDA	NO DEFINIDA	Porcentual		
K	100238	PROGRAMA SISTEMA DE PARQUES	2. DESARROLLO SOCIAL	PATRONATO DEL PARQUE ECOLÓGICO METROPOLITANO	-	-	-	-	-	-	SI	ACTIVIDAD	ENTREGA DE ANTEPROYECTO VIVERO	ACTIVIDAD	ANETPROYECTO	ACTIVIDAD	RP/TT	NO DEFINIDAS	0	0	0	NO DEFINIDA	NO DEFINIDA	Porcentual
K	100238	PROGRAMA SISTEMA DE PARQUES	2. DESARROLLO SOCIAL	PATRONATO DEL PARQUE ECOLÓGICO METROPOLITANO	-	-	-	-	-	-	SI	ACTIVIDAD	EJECUCIÓN DE LA PRIMERA ETAPA DE LA OBRA	ACTIVIDAD	IERA ETAPA	ACTIVIDAD	AO/TT	NO DEFINIDAS	0	0	0	NO DEFINIDA	NO DEFINIDA	Cumplimiento
K	100238	PROGRAMA SISTEMA DE PARQUES	2. DESARROLLO SOCIAL	PATRONATO DEL PARQUE ECOLÓGICO METROPOLITANO	-	-	-	-	-	-	SI	ACTIVIDAD	SEGUIMIENTO POR PARTE DE PARQUEMETRO SEGUIMIENTO DE LA PRIMERA ETAPA DE LA OBRA	ACTIVIDAD	RO/PT	NO DEFINIDAS	0	0	0	0	NO DEFINIDA	NO DEFINIDA	Cumplimiento	
K	100238	PROGRAMA SISTEMA DE PARQUES	2. DESARROLLO SOCIAL	PATRONATO DEL PARQUE ECOLÓGICO METROPOLITANO	-	-	-	-	-	-	SI	COMPONENTES	PRIMERA ETAPA DEL PARQUE PONIENTE REALIZADA.	COMPONENTES	AR/AP	NO DEFINIDAS	0	100	0	NO DEFINIDA	NO DEFINIDA	Porcentual		
K	100238	PROGRAMA SISTEMA DE PARQUES	2. DESARROLLO SOCIAL	PATRONATO DEL PARQUE ECOLÓGICO METROPOLITANO	1.500.000	1.500.000	1.500.000	1.500.000	1.500.000	1.500.000	SI	COMPONENTES	ADICIÓN ESTRATEGIA COMPLEMENTARIA ADQUISICIÓN DE EQUIPO DE TRANSPORTE	COMPONENTES	EA/ETPA	NO DEFINIDAS	7500000	100	33	NO DEFINIDA	NO DEFINIDA	Porcentual		
K	100238	PROGRAMA SISTEMA DE PARQUES	2. DESARROLLO SOCIAL	PATRONATO DEL PARQUE ECOLÓGICO METROPOLITANO	-	-	-	-	-	-	SI	ACTIVIDAD	IDENTIFICAR LAS NECESIDADES PRIORITARIAS	ACTIVIDAD	IN/PT	NO DEFINIDAS	0	100	100	NO DEFINIDA	NO DEFINIDA	Porcentual		
K	100238	PROGRAMA SISTEMA DE PARQUES	2. DESARROLLO SOCIAL	PATRONATO DEL PARQUE ECOLÓGICO METROPOLITANO	-	-	-	-	-	-	SI	ACTIVIDAD	REALIZAR LAS COTIZACIONES CON BASE EN LAS NECESIDADES IDENTIFICADAS	ACTIVIDAD	CR/TT	NO DEFINIDAS	0	100	50	NO DEFINIDA	NO DEFINIDA	Porcentual		
E	100238	PROGRAMA SISTEMA DE PARQUES	2. DESARROLLO SOCIAL	PATRONATO DEL PARQUE ECOLÓGICO METROPOLITANO	1.500.000	1.500.000	1.500.000	1.500.000	1.500.000	1.500.000	SI	ACTIVIDAD	ADQUIRIR EL EQUIPO DE TRANSPORTE	ACTIVIDAD	EA/EP	NO DEFINIDAS	7500000	30	13	NO DEFINIDA	NO DEFINIDA	Porcentual		
K	100238	PROGRAMA SISTEMA DE PARQUES	2. DESARROLLO SOCIAL	PATRONATO DEL PARQUE ECOLÓGICO METROPOLITANO	1.200.000	1.200.000	1.200.000	1.200.000	1.200.000	1.200.000	SI	COMPONENTES	ACCIÓN ESTRATEGIA COMPLEMENTARIA ADQUISICIÓN DE SISTEMA DE RIEGO	COMPONENTES	IE/EP	NO DEFINIDAS	6000000	100	0	NO DEFINIDA	NO DEFINIDA	Porcentual		
K	100238	PROGRAMA SISTEMA DE PARQUES	2. DESARROLLO SOCIAL	PATRONATO DEL PARQUE ECOLÓGICO METROPOLITANO	-	-	-	-	-	-	SI	ACTIVIDAD	BUSQUEDA Y SELECCIÓN DE PROVEEDOR	ACTIVIDAD	PE/TT	NO DEFINIDAS	0	50	0	NO DEFINIDA	NO DEFINIDA	Porcentual		
K	100238	PROGRAMA SISTEMA DE PARQUES	2. DESARROLLO SOCIAL	PATRONATO DEL PARQUE ECOLÓGICO METROPOLITANO	-	-	-	-	-	-	SI	ACTIVIDAD	REALIZACIÓN DEL CONTRATO CON EL PROVEEDOR	ACTIVIDAD	MO/TT	NO DEFINIDAS	0	0	0	NO DEFINIDA	NO DEFINIDA	Cumplimiento		
E	100238	PROGRAMA SISTEMA DE PARQUES	2. DESARROLLO SOCIAL	PATRONATO DEL PARQUE ECOLÓGICO METROPOLITANO	1.200.000	1.200.000	1.200.000	1.200.000	1.200.000	1.200.000	SI	ACTIVIDAD	INSTALACIÓN DEL SISTEMA	ACTIVIDAD	A/RL	NO DEFINIDAS	6000000	0	0	NO DEFINIDA	NO DEFINIDA	Porcentual		
K	100238	PROGRAMA SISTEMA DE PARQUES	2. DESARROLLO SOCIAL	PATRONATO DEL PARQUE ECOLÓGICO METROPOLITANO	-	-	-	-	-	-	SI	COMPONENTES	ACCIÓN ESTRATEGIA COMPLEMENTARIA ESTUDIO SISTEMA DE PARQUES	COMPONENTES	EN/EP	NO DEFINIDAS	0	100	0	NO DEFINIDA	NO DEFINIDA	Porcentual		
K	100238	PROGRAMA SISTEMA DE PARQUES	2. DESARROLLO SOCIAL	PATRONATO DEL PARQUE ECOLÓGICO METROPOLITANO	-	-	-	-	-	-	SI	ACTIVIDAD	IDENTIFICAR LOS ESTUDIOS BÁSICOS REQUERIDOS	ACTIVIDAD	E/NEP	NO DEFINIDAS	0	50	0	NO DEFINIDA	NO DEFINIDA	Porcentual		
K	100238	PROGRAMA SISTEMA DE PARQUES	2. DESARROLLO SOCIAL	PATRONATO DEL PARQUE ECOLÓGICO METROPOLITANO	-	-	-	-	-	-	SI	ACTIVIDAD	BUSCAR PROVEEDORES PARA LA ELABORACIÓN DE LOS ESTUDIOS	ACTIVIDAD	PT/PS	NO DEFINIDAS	0	0	0	NO DEFINIDA	NO DEFINIDA	Porcentual		
K	100238	PROGRAMA SISTEMA DE PARQUES	2. DESARROLLO SOCIAL	PATRONATO DEL PARQUE ECOLÓGICO METROPOLITANO	-	-	-	-	-	-	SI	ACTIVIDAD	REALIZAR LOS ESTUDIOS	ACTIVIDAD	AE/TT	NO DEFINIDAS	0	0	0	NO DEFINIDA	NO DEFINIDA	Porcentual		
K	100239	PROGRAMA APROVECHAMIENTO SUSTENTABLE DE ÁREAS PROGRAMAS	2. DESARROLLO SOCIAL	INSTITUTO MUNICIPAL DE PLANEACIÓN	2.452.000	2.452.000	890.055	890.055	890.055	890.055	SI	FIN	CONSTRUCCIÓN DE LA LÍNEA DE LOBOS REALIZADA	FIN	=(Kilómetros construidos/Kilómetros Programados)*100	NO DEFINIDAS	0	0	0	NO DEFINIDA	NO DEFINIDA	Porcentual		
K	100239	PROGRAMA APROVECHAMIENTO SUSTENTABLE DE ÁREAS PROGRAMAS	2. DESARROLLO SOCIAL	INSTITUTO MUNICIPAL DE PLANEACIÓN	2.452.000	2.452.000	890.055	890.055	890.055	890.055	SI	PROPOSITO	CONSTRUCCIÓN DE LA LÍNEA DE LOBOS REALIZADA	PROPOSITO	=(Kilómetros construidos/Kilómetros Programados)*100	NO DEFINIDAS	0	0	0	NO DEFINIDA	NO DEFINIDA	Porcentual		
K	100239	PROGRAMA APROVECHAMIENTO SUSTENTABLE DE ÁREAS PROGRAMAS	2. DESARROLLO SOCIAL	INSTITUTO MUNICIPAL DE PLANEACIÓN	920.000	920.000	920.000	920.000	920.000	920.000	SI	COMPONENTES	CONSTRUCCIÓN DE LA LÍNEA DE LOBOS REALIZADA	COMPONENTES	=(Kilómetros construidos/Kilómetros Programados)*100	NO DEFINIDAS	4600000	7.5	7.5	NO DEFINIDA	NO DEFINIDA	Porcentual		
E	100239	PROGRAMA APROVECHAMIENTO SUSTENTABLE DE ÁREAS PROGRAMAS	2. DESARROLLO SOCIAL	INSTITUTO MUNICIPAL DE PLANEACIÓN	920.000	920.000	920.000	920.000	920.000	920.000	SI	ACTIVIDAD	ELABORACIÓN DEL ANTEPROYECTO DE LA SEGUNDA ETAPA	ACTIVIDAD	=(AVANCE REAL del anteproyecto/AVANCE programado del anteproyecto)*100	NO DEFINIDAS	4600000	50	50	NO DEFINIDA	NO DEFINIDA	Porcentual		
K	100239	PROGRAMA APROVECHAMIENTO SUSTENTABLE DE ÁREAS PROGRAMAS	2. DESARROLLO SOCIAL	DIRECCIÓN GENERAL DE GESTIÓN AMBIENTAL	-	-	-	-	-	-	SI	COMPONENTES	RECURSOS FORESTALES Y LA CONSERVACIÓN DE LOS SUELOS EN TRES MICROENCUENOS REALIZADO	COMPONENTES	NIVEL DE CUMPLIMIENTO DE OBRAS DE CONSERVACIÓN PROGRAMADAS	(Obras de conservación realizadas / Obras de conservación programadas)*100	NO DEFINIDAS	0	0	0	NO DEFINIDA	NO DEFINIDA	Porcentual	
K	100239	PROGRAMA APROVECHAMIENTO SUSTENTABLE DE ÁREAS NATURALES	2. DESARROLLO SOCIAL	DIRECCIÓN GENERAL DE GESTIÓN AMBIENTAL	-	-	-	-	-	-	SI	ACTIVIDAD	RECUPERACIÓN DE SUELOS A TRAVÉS DE OBRAS DE RESTAURACIÓN Y RETENCIÓN EN LA MICROCUENCA SAN JUAN DE OTATES DEL ANFO SIERRA DE LOBOS	ACTIVIDAD	NIVEL DE CUMPLIMIENTO DE OBRAS DE CONSERVACIÓN PROGRAMADAS	(Obras de conservación realizadas / Obras de conservación programadas en microcuenca San Juan de Otates)*100	NO DEFINIDAS	0	0	0	NO DEFINIDA	NO DEFINIDA	Porcentual	
K	100239	PROGRAMA APROVECHAMIENTO SUSTENTABLE DE ÁREAS NATURALES	2. DESARROLLO SOCIAL	DIRECCIÓN GENERAL DE GESTIÓN AMBIENTAL	1.532.000	1.532.000	30.055	30.055	30.055	30.055	SI	COMPONENTES	PROGRAMA DE VIGILANCIA DE ÁREAS NATURALES PROTEGIDAS REALIZADO	COMPONENTES	Porcentaje de avances del programa	(Porcentaje de avance de programa de vigilancia realizado / Porcentaje de avance de programa de vigilancia programado)*100	NO DEFINIDAS	3154164.02	0	50	NO DEFINIDA	NO DEFINIDA	Porcentual	
K	100239	PROGRAMA APROVECHAMIENTO SUSTENTABLE DE ÁREAS NATURALES	2. DESARROLLO SOCIAL	DIRECCIÓN GENERAL DE GESTIÓN AMBIENTAL	-	-	-	-	-	-	SI	ACTIVIDAD	REALIZACIÓN DEL PROGRAMA DE VIGILANCIA AMBIENTAL DE LAS ÁREAS NATURALES	ACTIVIDAD	Porcentaje de avances de programa	(Porcentaje de avance de programa realizado / Porcentaje de avance de programa programado)*100	NO DEFINIDAS	0	0	50	NO DEFINIDA	NO DEFINIDA	Porcentual	
E	100239	PROGRAMA APROVECHAMIENTO SUSTENTABLE DE ÁREAS PROGRAMAS	2. DESARROLLO SOCIAL	DIRECCIÓN GENERAL DE GESTIÓN AMBIENTAL	592.000	592.000	30.055	30.055	30.055	30.055	SI	ACTIVIDAD	PROTEGIDAS DENTRO DEL MUNICIPIO DE ADQUISICIÓN DE LA CAMIONETA PARA EL EQUIPO DE VIGILANCIA EN ÁREAS NATURALES	ACTIVIDAD	Porcentaje de avance de la adquisición de equipo de vigilancia en áreas naturales	Porcentaje de avance en Adquisición de una camioneta programados)*100	NO DEFINIDAS	1274164.64	50	50	NO DEFINIDA	NO DEFINIDA	Porcentual	
E	100239	PROGRAMA APROVECHAMIENTO SUSTENTABLE DE ÁREAS PROGRAMAS	2. DESARROLLO SOCIAL	DIRECCIÓN GENERAL DE GESTIÓN AMBIENTAL	519.800	519.800	-	-	-	-	SI	ACTIVIDAD	PROTEGIDAS ADQUISICIÓN DE 2 MOTOCICLETAS PARA EQUIPO DE VIGILANCIA EN ÁREAS NATURALES	ACTIVIDAD	NATURALES PROTEGIDAS	NO DEFINIDAS	1039600	50	50	NO DEFINIDA	NO DEFINIDA	Porcentual		
E	100239	PROGRAMA APROVECHAMIENTO SUSTENTABLE DE ÁREAS PROGRAMAS	2. DESARROLLO SOCIAL	DIRECCIÓN GENERAL DE GESTIÓN AMBIENTAL	105.810	105.810	-	-	-	-	SI	ACTIVIDAD	CONFORMACIÓN DE VIGILANTES VOLUNTARIOS PERTENECIENTES A LAS COMUNIDADES DENTRO DE LAS ÁREAS NATURALES PROTEGIDAS Y COLONIAS	ACTIVIDAD	MOTOCICLETAS PARA EQUIPO DE VIGILANCIA EN ÁREAS NATURALES PROTEGIDAS	NO DEFINIDAS	211620	37.5	37.5	NO DEFINIDA	NO DEFINIDA	Porcentual		
E	100239	PROGRAMA APROVECHAMIENTO SUSTENTABLE DE ÁREAS PROGRAMAS	2. DESARROLLO SOCIAL	DIRECCIÓN GENERAL DE GESTIÓN AMBIENTAL	33.000	33.000	-	-	-	-	SI	ACTIVIDAD	ADQUISICIÓN DE REMOLQUE DE MOTOCICLETAS PARA EQUIPO DE VIGILANCIA EN ÁREAS NATURALES PROTEGIDAS	ACTIVIDAD	=(ADQUISICIÓN de remolque realizado / ADQUISICIÓN de remolque programados)*100	NO DEFINIDAS	66000	50	100	NO DEFINIDA	NO DEFINIDA	Porcentual		

Municipio de León  
INDICADORES DE RESULTADOS  
DEL 1 DE ENERO AL 30 DE JUNIO

PROGRAMA O PROYECTO DE INVERSIÓN																							
1	2	3	4	5	Presupuesto del programa presupuestario					MIR			Indicadores										
					6	7	8	9	10	11	12	13	14	15	16	17	18	19	20	21	22	23	
Programa, acuerdo o CONAC	Cabe de Programa presupuestario	Nombre del programa presupuestario	Clasificación funcional del gasto al que corresponde el programa presupuestario	Nombre de la dependencia o entidad que lo ejecuta	Aprobado	Modificado	Devergado	Ejercido	Pagado	Cuenta con MIR (SI/NO)	Nivel de la MIR del programa	Descripción del resumen narrativo (FIN, Propósito, componentes y actividades)	Nombre del indicador	Nivel de la MIR al que corresponde el indicador	Fórmula de cálculo	Descripción de variables de la fórmula	Meta del Indicador Programada	Meta del Indicador Modificada	Meta del Indicador alcanzada	Resultado	Valor del numerador de la fórmula	Valor del denominador de la fórmula	Unidad de medida de las variables del indicador
E	100239	PROGRAMA APROVECHAMIENTO SUSTENTABLE DE ÁREAS NATURALES	2. DESARROLLO SOCIAL	DIRECCIÓN GENERAL DE GESTIÓN AMBIENTAL	156,513	156,513	-	-	-	-	SI	ACTIVIDAD	EQUIPAR CASETA LOBOS DEL ANP SIERRA DE LOBOS DEL ANP SIERRA DE LOBOS	ACTIVIDAD	Porcentaje de avance de equipamiento caseta lobos del ANP Sierra de Lobos	NO DEFINIDAS	313025.38	66	66	NO DEFINIDA	NO DEFINIDA	Porcentual	
E	100239	PROGRAMA APROVECHAMIENTO SUSTENTABLE DE ÁREAS NATURALES	2. DESARROLLO SOCIAL	DIRECCIÓN GENERAL DE GESTIÓN AMBIENTAL	124,877	124,877	-	-	-	-	SI	ACTIVIDAD	ADQUISICIÓN DE ASPERSOR PARA EQUIPO DE VIGILANCIA EN ÁREAS NATURALES PROTEGIDAS	ACTIVIDAD	Porcentaje de avance en adquisición de tanque nodriza y aspersor para equipo de vigilancia en áreas naturales protegidas	NO DEFINIDAS	249754	0	0	NO DEFINIDA	NO DEFINIDA	Porcentual	
K	100239	PROGRAMA APROVECHAMIENTO SUSTENTABLE DE ÁREAS NATURALES	2. DESARROLLO SOCIAL	DIRECCIÓN GENERAL DE GESTIÓN AMBIENTAL	-	-	-	-	-	-	SI	COMPONENTES	MEDIDAS DE CONSERVACIÓN DEL ANP ARROYO HONDO REALIZADAS.	COMPONENTE	Porcentaje nivel de cumplimiento de obras de conservación programadas	NO DEFINIDAS	0	0	0	NO DEFINIDA	NO DEFINIDA	Porcentual	
K	100239	PROGRAMA APROVECHAMIENTO SUSTENTABLE DE ÁREAS NATURALES	2. DESARROLLO SOCIAL	DIRECCIÓN GENERAL DE GESTIÓN AMBIENTAL	-	-	-	-	-	-	SI	ACTIVIDAD	CONTRATACIÓN DE PRESTADOR DE SERVICIO PARA LLEVAR A CABO ACCIONES DE CONSERVACIÓN Y MEJORAMIENTO DENTRO DEL ANP CAÑADA ARROYO HONDO	ACTIVIDAD	Nivel de cumplimiento de acciones de conservación programadas	NO DEFINIDAS	0	0	0	NO DEFINIDA	NO DEFINIDA	Porcentual	



# INFORMACIÓN ADICIONAL OBLIGATORIA





# RESULTADO EVALUACIÓN AL DESEMPEÑO

León, Gto., a 30 de abril del 2019  
Oficio no. **CM/DESCI/321/2019**  
Asunto: **Evaluación 1er Trimestre 2019**

**Ing. José Roberto Centeno Valadez**  
**Director General del Sistema Integral de Aseo Público**  
**Presente**

El **Sistema de Evaluación del Desempeño (SED)** es una de las herramientas utilizadas para mejorar el funcionamiento de la administración y las políticas públicas, cuya finalidad es la de realizar el seguimiento y la evaluación de los programas presupuestarios municipales, para otorgar información fundamental en la determinación del impacto que tienen los recursos públicos en el beneficio social.

En este marco, a través del presente me permito enviarle los resultados de la **Evaluación Trimestral de Eficacia, Economía y Eficiencia en el Logro de Objetivos y Metas**, correspondiente al trimestre **Enero - Marzo 2019**, de la que se desprenden observaciones y sus correspondientes Aspectos Susceptibles de Mejora, los cuales deberán ser atendidos informando a este Órgano de Control en un plazo de **5 días hábiles** posteriores a la recepción del presente la justificación de las observaciones señaladas en el informe, así como las acciones que implementará para solventarlas

Lo anterior de conformidad a lo establecido en el artículo 134 de la Constitución Política de los Estados Unidos Mexicanos, los artículos 55, 61, 62, 64, 79 y 8º de la Ley General de Contabilidad; 73, 102 septies y 102 octies de la Ley para el Ejercicio y Control de los Recursos Públicos para el Estado de Guanajuato; 131 y 139 fracciones III y XXI de la Ley Orgánica Municipal y 77 fracciones II y IV del Reglamento Interior de la Administración Pública Municipal de León, Guanajuato.

Agradeciendo sus atenciones al presente, quedo de usted.

**Atentamente**  
**"El trabajo todo lo vence"**  
**"2019, Año del Caudillo del Sur, Emiliano Zapata"**

  
**Lic. Leopoldo Edgardo Jiménez Soto**  
Contralor Municipal

C.c.p. Lic. Héctor Germán René López Santillana, Presidente Municipal, Para Seguimiento.  
Mtro. Martín Millán Soberanes, - Director de Evaluación del Sistema de Control interno, Para seguimiento.  
Lic. Silvia Elena Torres Rodríguez, - Enlace SED, - Para Seguimiento

**Contraloría**  
Municipal

Plaza Principal s/n, Zona Centro de León, Gto. C.P. 37000  
Tel. (477) 788 00 00 Ext. 1418  
[www.leon.gob.mx](http://www.leon.gob.mx)

# León

GOBIERNO MUNICIPAL

## Evaluación Trimestral

*(Eficacia, Economía y Eficiencia)*

**Trimestre**  
**Enero - Marzo 2019**

**Dependencia/Entidad Evaluada:**  
**Sistema Integral de Aseo Público de León**

León  
cada vez mejor  
GOBIERNO MUNICIPAL

Dirección de Evaluación del Sistema de Control Interno

## 1. Descripción

**El Sistema de Evaluación del Desempeño (SED)** es el conjunto de elementos metodológicos que permiten realizar una valoración objetiva del desempeño de los programas, bajo los principios de verificación del grado de cumplimiento de metas y objetivos, con base en indicadores estratégicos y de gestión que permitan conocer el impacto social y valor público de los programas y de los proyectos.

La Evaluación Trimestral de Resultados es una de las evaluaciones consideradas dentro del **Programa Anual de Evaluación del Desempeño 2019** emitido por la Contraloría Municipal y se apegan a lo establecido en los "Lineamientos para la Evaluación del Desempeño de los Programas Presupuestarios de la Administración Pública del Municipio de León" emitidos y publicados por este Órgano de Control.

## 2. Objetivo

*"Verificar de forma trimestral el grado de Eficacia, Economía y Eficiencia en el ejercicio de los recursos públicos por parte de las dependencias, entidades y organismos autónomos de la Administración Pública Municipal de León, Guanajuato".*

## 3. Fundamento Legal

- Artículo 134, de la Constitución Política de los Estados Unidos Mexicanos
- Artículo 7 de la Ley de Presupuesto de Egresos de la Federación.
- Artículo Décimo Transitorio de la Ley de Ingresos de la Federación.
- Artículos 17 y 21 de la Ley de Disciplina Financiera de las Entidades Federativas y los Municipios
- Artículos 4, 54, 61, 62, 64, 79 y 80 de la Ley General de Contabilidad Gubernamental.
- Artículos 85, 110, 114 y 115 de la Ley Federal de Presupuesto y Responsabilidad Hacendaria
- Artículos 73, 102 sexies, 102 septies y 102 octies de la Ley para el Ejercicio y Control de los Recursos Públicos para el Estado de Guanajuato.
- Artículos 7, fracciones V y VI y 10 fracción I, de la Ley de Responsabilidades Administrativas para el Estado de Guanajuato.
- Artículos 131 y 139 de la Ley Orgánica Municipal.
- Artículos 71 y 77 del Reglamento Interior de la Administración Pública Municipal.
- Lineamientos para la Evaluación del Desempeño de los Programas Presupuestarios de la Administración Pública del Municipio de León.
- Programa Anual de Evaluación del Desempeño 2019.
- Metodología para la evaluación de Eficacia, Economía y Eficiencia, en el cumplimiento de metas de la Administración Pública del Municipio de León Gto. 2018.

Evaluador: JHA



## Metodología

### I. Indicadores del Desempeño

**Eficacia:** mide el grado del cumplimiento de los objetivos establecidos, es decir, dan evidencia sobre el grado en que se están alcanzando los objetivos descritos. Se calcula de forma trimestral de acuerdo a la siguiente fórmula:

$$Eficacia = \frac{Metas\ Alcanzadas}{Metas\ Programadas} \times 100$$

Para la valoración del cumplimiento de las metas se establecen los siguientes parámetros:

#### Parámetros de valoración del Indicador de Eficacia

Adecuado	Atención Operacional	Deficiente
Eficacia > 85%	85% > Eficacia > 70%	Eficacia < 70%

**Economía:** mide la capacidad del ente para administrar, generar o movilizar de manera adecuada los recursos financieros que le fueron autorizados para la ejecución de programas. Se calcula de forma trimestral de acuerdo a la siguiente fórmula:

$$Economía = \frac{Presupuesto\ Ejercido}{Presupuesto\ Modificado} \times 100$$

Para la valoración de la economía se establecen los siguientes parámetros:

#### Parámetros de valoración del Indicador de Economía

Adecuado	Atención Operacional	Deficiente
Economía > 95%	95% > Economía > 85%	Economía < 85%

**Eficiencia:** mide la relación entre el logro de los objetivos del programa y los recursos utilizados para su cumplimiento. Se calcula de acuerdo a la siguiente fórmula:

$$Eficiencia = \frac{Eficacia}{Economía} \times 100$$

La valoración de este indicador es más compleja, ya que el mismo presenta diferentes interpretaciones, como se muestra en la siguiente tabla de parámetros:

Calificación	Parámetro	Requisitos
Adecuado	125% > Eficiencia > 85%	120% > Eficacia > 85% 100% > Economía > 95%
Atención Operacional	100% > Eficiencia > 70%	85% > Eficacia > 70% 95% > Economía > 85%
Deficiente	Cualquier resultado que surja por no cumplir con los requisitos establecidos.	120% < Eficacia < 70% Economía < 85%

### Índice Municipal de Cumplimiento de Metas y Ejercicio Presupuestal (IMCUMEP)

Mide tanto el grado de cumplimiento de los indicadores asociados a la precisión con la que se plantearon las metas, así como la eficacia en el ejercicio del presupuesto programado respecto al periodo evaluado.

El IMCUMEP se compone de dos indicadores ponderados: Eficacia con el 70% y Economía con el 30%:

$$IMCUMEP = Eficacia * (0.7) + Economía * (0.3)$$

Por último, para la valoración del IMCUMEP se establecen los siguientes parámetros:

#### Parámetros de valoración del Indicador de Economía

Adecuado	Atención Operacional	Deficiente
IMCUMEP > 0.9	0.9 > IMCUMEP > 0.80	IMCUMEP < 0.80

## II. Momentos Contables del Presupuesto de Egresos

**Gasto Modificado:** Se refiere al momento contable que refleja la asignación presupuestaria que resulta de incorporar, en su caso, las adecuaciones presupuestarias al presupuesto aprobado.

**Gasto Comprometido:** Es el momento contable que refleja la aprobación por autoridad competente de un acto administrativo, u otro instrumento jurídico que formaliza una relación jurídica con terceros para la adquisición de bienes y servicios o ejecución de obras.

**Gasto Devengado:** Es el momento contable que refleja el reconocimiento de una obligación de pago a favor de terceros por la recepción de conformidad de bienes, servicios y obras oportunamente contratados; así como de las obligaciones que derivan de tratados, leyes, decretos, resoluciones y sentencias definitivas.

**Gasto Ejercido:** Es el momento contable que refleja la emisión de una cuenta por liquidar certificada o documento equivalente debidamente aprobado por la autoridad competente.

Evaluador: JMA



### III. Notas Metodológicas

- a) El porcentaje es un símbolo matemático, que representa una cantidad dada como una fracción en 100 partes iguales, también se le llama comúnmente tanto por ciento, donde por ciento significa «de cada cien unidades. Por lo anterior, y a efecto de poder contar con información estadística confiable, en aquellos indicadores cuyo resultado por fórmula sea superior al estadísticamente permitido, se ajustaran automáticamente al 100%.
- b) Posterior al cálculo de la Eficacia, se procede a una normalización de la información conforme a lo siguiente:
- Los indicadores que presentan un resultado con valores superiores a 0% y menores a 120% durante el periodo evaluado, no tienen penalización y se mantiene su resultado.
  - Los indicadores con resultado superior a 120% se normaliza su resultado a 100% y se aplica una penalización conforme a la siguiente tabla:

Rango	Cumplimiento	Penalización (puntos porcentuales)
1	0% a 120%	0
2	120.1% a 140%	-3
3	140.1% a 160%	-6
4	160.1% a 180%	-9
5	180.1% a 200%	-12
6	200.1% a 220%	-15
7	220.1% a 240%	-18
8	240.1% a 260%	-21
9	260.1% a 280%	-24
10	280.1% a 300%	-27
11	Más de 300%	-30

- c) Debido a que el presupuesto de Gasto corriente para el presente ejercicio no fue calendarizado de forma mensual, se excluyen del presente análisis las observaciones derivadas del subejercicio para este rubro de gasto.

#### 4. Resultados

A continuación, se presentan los resultados obtenidos, considerando únicamente la información de los **programas presupuestarios que cuentan con presupuesto y metas asignadas para el Trimestre Enero - Marzo 2019**.

El presente análisis, se hizo utilizando la información extraída del SISPBR con corte al día **22 de abril de 2019**, la cual es utilizada para la elaboración de los Reportes de Cuenta Pública elaborados por la Tesorería Municipal; misma que fue contrastada con la información remitida por el ente evaluado mediante oficio SIAP/DDIA/357/2019 recibido el 5 de abril del presente.



Fuente: Elaborado por DESCi con datos extraídos de SISPBR con corte al 22 de abril de 2019.

Evaluador: JHA







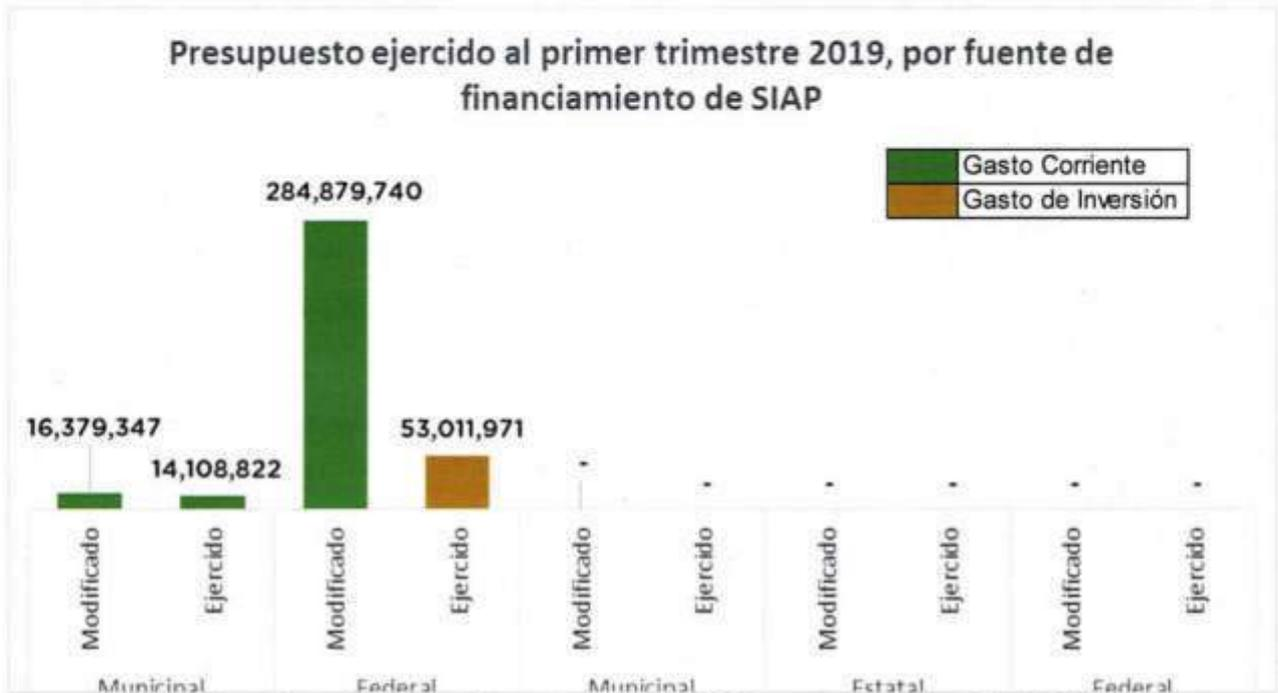
Fuente: Elaborado por DESCi con datos extraídos de SISPBR con corte al 22 de abril de 2019.



Fuente: Elaborado por DESCi con datos extraídos de SISPBR con corte al 22 de abril de 2019.

Evaluador: JHA





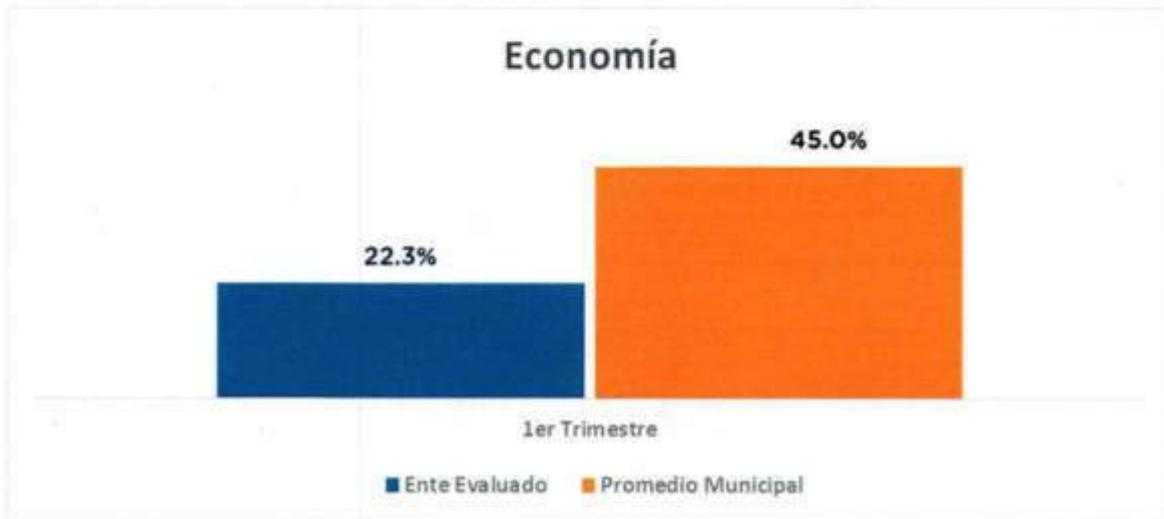
Fuente: Elaborado por DESCJ con datos extraídos de SISPBPR con corte al 22 de abril de 2019.



Fuente: Elaborado por DESCJ con datos extraídos de SISPBPR con corte al 22 de abril de 2019.

Evaluador: JHA





Fuente: Elaborado por DESCI con datos extraídos de SISPBPR con corte al 22 de abril de 2019.



Fuente: Elaborado por DESCI con datos extraídos de SISPBPR con corte al 22 de abril de 2019.

Evaluador: JHA



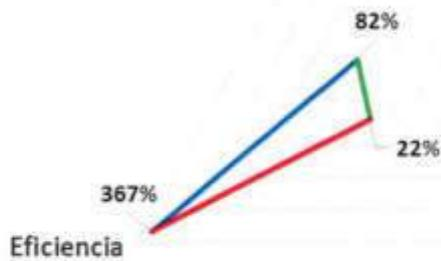
### Índice Municipal de Cumplimiento de Metas y Ejercicio Presupuestal



Fuente: Elaborado por DESCI con datos extraídos de SISPBR con corte al 22 de abril de 2019.

### Resultados Generales

#### Eficacia



#### Economía

Semáforo	Parámetro
Adecuado	Superior o igual a 90%
Atención Operacional	Superior o igual a 80% e inferior a 90%
Deficiente	Inferior a 80%

Fuente: Elaborado por DESCI con datos extraídos de SISPBR con corte al 22 de abril de 2019.

Evaluador: JHA



De donde se desprenden las siguientes observaciones y aspecto susceptible de mejora:

**Observación 1:** El ente evaluado presenta un indicador de Economía del **22%**, de los recursos programados para el 1er trimestre; de manera particular se detecta atraso en el ejercicio de los recursos del Programas 100236 Manejo Integral de Residuos Sólidos.

UNIDAD RESPONSABLE	PROGRAMA	NOMBRE PROGRAMA	MODIFICADO 1T	EJERCIDO 1T	ECONOMÍA
SISTEMA INTEGRAL ASEO PUBLICO	100235	AMBIENTE LIMPIO	\$850,738.00	\$850,738.00	100%
SISTEMA INTEGRAL ASEO PUBLICO	100236	MANEJO INTEGRAL DE RESIDUOS SÓLIDOS	\$285,879,740.24	\$54,011,971.36	18.9%
SISTEMA INTEGRAL ASEO PUBLICO	E000002	PRESTACION DE SERVICIOS PUBLICOS FUNCIONES DE DESARROLLO SOCIAL	\$14,528,608.76	\$12,258,083.98	84.4%

Del anterior análisis, se desprenden los siguientes Aspectos Susceptibles de Mejora (ASM):

- **ASM 1.** En ente evaluado debe informar las razones por las cuales no ejerció el presupuesto calendarizado, así como informar las acciones que emprenderá para efficientar el ejercicio de los recursos públicos.

## 5. Seguimiento

El Sistema de Evaluación del Desempeño Municipal, es un conjunto de herramientas metodológicas orientadas a mejorar el funcionamiento de la administración y las políticas públicas. Su finalidad es realizar el seguimiento y evaluación de los programas presupuestarios del municipio, para otorgar información fundamental en la determinación del impacto que tienen los recursos públicos en el beneficio social.

En el ejercicio de sus atribuciones la Contraloría Municipal, implementa la "Evaluación Trimestral de Resultados", la cual forma parte de su **Programa Anual de Evaluación del Desempeño 2019**, orientada a identificar los aspectos susceptibles de mejora de las dependencias y entidades de la administración pública municipal que contribuyan a impulsar una verdadera Gestión para Resultados (GpR).

La evaluación en la gestión pública implica proporcionar información acerca del desempeño de los programas presupuestarios de las dependencias centralizadas, paramunicipales y organismos autónomos, para identificar las diferencias entre el desempeño real y el esperado, así como su aportación para resolver los problemas que aquejan a la sociedad. Con lo anterior, se obtienen las herramientas e instrumentos necesarios para la mejora continua del quehacer público, obteniendo como resultado una adecuada asignación y aplicación de los recursos, creando el valor público por parte del gobierno.

Así pues, esta medición de la evaluación del desempeño tiene dos aspectos principales:

Evaluador: JHx



- i. El proceso de toma de decisiones, que es la evaluación que apoya a la reestructuración de problemas y a la formulación de nuevos programas o la reformulación en su caso, de aquellos que no estén cumpliendo sus objetivos, y
- ii. El aprendizaje organizacional, es la retroalimentación a los responsables de los programas presupuestarios con información sobre lo que se hace, cómo se está haciendo, si se está respondiendo a los beneficiarios y qué variables externas están incidiendo en el programa.

En este sentido, la Evaluación Trimestral de Eficacia, Economía y Eficiencia tiene como objetivo fundamental el brindar seguimiento oportuno al ejercicio de los recursos públicos y avance en el logro de objetivos y metas, brindando al Evaluado información oportuna y objetiva que coadyuve a evitar, por una parte, la presencia de subejercicios al termino del año fiscal y por otra el no cumplimiento de las metas y objetivos planteados.

**Atentamente**

**León, Guanajuato a 30 de abril de 2019**  
**El trabajo todo lo vence**  
**"2019, Año del Caudillo del Sur, Emiliano Zapata"**

  
**Mtro. Martín Millán Soberanes**  
**Director de Evaluación del Sistema de Control Interno**

Evaluador: JHA 



**ANEXO 1. FICHAS DE MONITOREO POR PROGRAMA PRESUPUESTARIO**

**FICHA MONITOREO 1er TRIMESTRE 2019**

**IDENTIFICACIÓN DEL PROGRAMA**

<b>Nombre del Programa</b>	<b>AMBIENTE LIMPIO</b>
<b>Unidad Responsable</b>	SISTEMA INTEGRAL ASEO PUBLICO DE LEON
<b>Clave del Proyecto</b>	100235
<b>Nodo</b>	NODO E - LEÓN SALUDABLE Y SUSTENTABLE
<b>Estrategia</b>	E002 TERRITORIO SUSTENTABLE Y CAMBIO CLIMÁTICO
<b>Programa Estratégico</b>	E002 Territorio sustentable y cambio climático
<b>Clasificación Económica</b>	Inversión
<b>Tipo de Financiamiento</b>	Municipal (100%)

**AVANCE PRESUPUESTARIO**

	<b>MODIFICADO</b>	<b>EJERCIDO</b>	<b>ECONOMÍA</b>
<b>1er Trimestre</b>	\$850,738.00	\$850,738.00	100%

**AVANCE DE METAS Y OBJETIVOS**

	<b>EFICACIA</b>	<b>EFICIENCIA</b>	<b>IMCUMEP</b>
<b>1er Trimestre</b>	93.3%	93.3%	0.953

NIVEL	INDICADOR		CANTIDAD PROGRAMADA	UNIDAD DE MEDIDA		
ACTIVIDAD	PORCENTAJE DE LITROS DE LIXIVIADO TRATADO		33000000	m <sup>3</sup>		
	PP	ID INDICADOR	TRIMESTRE	META PROGRAMADA	META ALCANZADA	EFICACIA
	100235	1161	1ER TRIMESTRE	18.18	16.97	93%

Evaluador: JHA



## FICHA MONITOREO 1er TRIMESTRE 2019

### IDENTIFICACIÓN DEL PROGRAMA

<b>Nombre del Programa</b>	<b>MANEJO INTEGRAL DE RESIDUOS SÓLIDOS</b>
<b>Unidad Responsable</b>	SISTEMA INTEGRAL ASEO PUBLICO DE LEÓN
<b>Clave del Proyecto</b>	100236
<b>Nodo</b>	NODO E - LEÓN SALUDABLE Y SUSTENTABLE
<b>Estrategia</b>	E002 TERRITORIO SUSTENTABLE Y CAMBIO CLIMÁTICO
<b>Programa Estratégico</b>	E002 Territorio sustentable y cambio climático
<b>Clasificación Económica</b>	Inversión
<b>Tipo de Financiamiento</b>	Municipal (0.3%), Federal (99.7%)

### AVANCE PRESUPUESTARIO

	MODIFICADO	EJERCIDO	ECONOMÍA
<b>1er Trimestre</b>	\$285,879,740.24	\$54,011,971.36	18.9%

### AVANCE DE METAS Y OBJETIVOS

	EFICACIA	EFICIENCIA	INCUMEP
<b>1er Trimestre</b>	80.7%	427.4%	0.622

NIVEL	INDICADOR	CANTIDAD PROGRAMADA	UNIDAD DE MEDIDA
COMPONENTES	PORCENTAJE TONELADAS DE RESIDUOS SOLIOS URBANOS RECOLECTADOS Y TRASLADADOS.	456248	
	PP ID INDICADOR TRIMESTRE META PROGRAMADA META ALCANZADA EFICACIA		
	100236 10123 1ER TRIMESTRE 22.91 22.27 97%		
NIVEL	INDICADOR	CANTIDAD PROGRAMADA	UNIDAD DE MEDIDA
ACTIVIDAD	PORCENTAJE DE CONTRATOS ELABORADOS PARA LA RECOLECCIÓN DE RESIDUOS SÓLIDOS URBANOS EN LA ZONA URBANA.	3	CONTRATOS
	PP ID INDICADOR TRIMESTRE META PROGRAMADA META ALCANZADA EFICACIA		
	100236 1146 1ER TRIMESTRE 100 100 100%		
NIVEL	INDICADOR	CANTIDAD PROGRAMADA	UNIDAD DE MEDIDA
ACTIVIDAD	PORCENTAJE DE CONTRATOS ELABORADOS PARA LA RECOLECCIÓN DE RESIDUOS SÓLIDOS URBANOS EN COMUNIDADES RURALES.	13	CONTRATOS
	PP ID INDICADOR TRIMESTRE META PROGRAMADA META ALCANZADA EFICACIA		
	100236 1148 1ER TRIMESTRE 100 100 100%		
NIVEL	INDICADOR	CANTIDAD PROGRAMADA	UNIDAD DE MEDIDA
COMPONENTES	PORCENTAJE DE METROS CUADRADOS (M2) LIMPIADOS EN ÁREAS DE USO COMÚN, ÁREAS DE DONACIÓN, ARROYOS, VIALDAES, CAMELLONES Y PLAZAS PÚBLICAS IMPACTADAS CON RESIDUOS Y HIERBA CRECIDA.	2758080	
	PP ID INDICADOR TRIMESTRE META PROGRAMADA META ALCANZADA EFICACIA		
	100236 10130 1ER TRIMESTRE 24.99 41.39 91%		
NIVEL	INDICADOR	CANTIDAD PROGRAMADA	UNIDAD DE MEDIDA
ACTIVIDAD	PORCENTAJE DE CONTRATOS ELABORADOS PARA LA RECOLECCIÓN DE RESIDUOS SÓLIDOS URBANOS EN ÁREAS DE USO COMÚN MUNICIPAL.	20	CONTRATOS
	PP ID INDICADOR TRIMESTRE META PROGRAMADA META ALCANZADA EFICACIA		
	100236 1153 1ER TRIMESTRE 100 100 100%		
NIVEL	INDICADOR	CANTIDAD PROGRAMADA	UNIDAD DE MEDIDA

Evaluador: JHA





Evaluación Trimestral de Eficacia, Economía y Eficiencia  
Sistema Integral de Aseo Público de León

ACTIVIDAD	PORCENTAJE DE CONTRATOS ELABORADOS PARA LAS LIMPIEZAS DE VIALIDADES, BALDIOS, ÁREAS DE DONACIÓN Y ARROYOS CON RUTAS DE APOYO ESPECIAL.				5	CONTRATOS
	PP	ID INDICADOR	TRIMESTRE	META PROGRAMADA	META ALCANZADA	EFICACIA
	100236	1154	1ER TRIMESTRE	100	100	100%
NIVEL	INDICADOR				CANTIDAD PROGRAMADA	UNIDAD DE MEDIDA
ACTIVIDAD	PORCENTAJE DE CONTRATOS ELABORADOS PARA LAS LIMPIEZAS DE RESIDUOS SÓLIDOS URBANOS Y CONSERVACIÓN URBANA EN VIALIDADES, CAMELLONES Y PLAZAS PÚBLICAS MUNICIPALES.				6	CONTRATOS
	PP	ID INDICADOR	TRIMESTRE	META PROGRAMADA	META ALCANZADA	EFICACIA
	100236	1155	1ER TRIMESTRE	100	100	100%
NIVEL	INDICADOR				CANTIDAD PROGRAMADA	UNIDAD DE MEDIDA
COMPONENTES	PORCENTAJE DE KILOMETROS (KM) PARA EL BARRIDO FINO Y PAPELEO.				5944	
	PP	ID INDICADOR	TRIMESTRE	META PROGRAMADA	META ALCANZADA	EFICACIA
	100236	10132	1ER TRIMESTRE	24.99	26.04	100%
NIVEL	INDICADOR				CANTIDAD PROGRAMADA	UNIDAD DE MEDIDA
ACTIVIDAD	PORCENTAJE DE CONTRATOS ELABORADOS PARA EL BARRIDO FINO Y PAPELEO				15	CONTRATOS
	PP	ID INDICADOR	TRIMESTRE	META PROGRAMADA	META ALCANZADA	EFICACIA
	100236	1156	1ER TRIMESTRE	100	100	100%
NIVEL	INDICADOR				CANTIDAD PROGRAMADA	UNIDAD DE MEDIDA
COMPONENTES	PORCENTAJE DE VIVIENDAS INCORPORADAS AL DÍA DE RECOLECCIÓN DIFERENCIADA				128667	
	PP	ID INDICADOR	TRIMESTRE	META PROGRAMADA	META ALCANZADA	EFICACIA
	100236	10138	1ER TRIMESTRE	24.99	0	0%
NIVEL	INDICADOR				CANTIDAD PROGRAMADA	UNIDAD DE MEDIDA
ACTIVIDAD	PORCENTAJE DE VOLANTES ENTREGADOS PARA LA INCORPORACIÓN DE VIVIENDAS AL PROGRAMA DE SEPARACIÓN DE RESIDUOS SÓLIDOS URBANOS.				128667	VOLANTE
	PP	ID INDICADOR	TRIMESTRE	META PROGRAMADA	META ALCANZADA	EFICACIA
	100236	1160	1ER TRIMESTRE	24.99	0	0%

Evaluador: JHA



## FICHA MONITOREO 1er TRIMESTRE 2019

### IDENTIFICACIÓN DEL PROGRAMA

<b>Nombre del Programa</b>	<b>PRESTACION DE SERVICIOS PUBLICOS FUNCIONES DE DESARROLLO SOCIAL</b>
<b>Unidad Responsable</b>	DIRECCION DE ASEO PUBLICO, SISTEMA INTEGRAL ASEO PUBLICO DE LEON
<b>Clave del Proyecto</b>	E000002
<b>Nodo</b>	EJE 2. INCLUSIÓN AL DESARROLLO
<b>Estrategia</b>	2.2.1 PROMOCIÓN DE LA SALUD CON ENFOQUE PREVENTIVO
<b>Programa Estratégico</b>	2.2 Por un León sano y fuerte
<b>Clasificación Económica</b>	Gasto Corriente
<b>Tipo de Financiamiento</b>	Municipal (100%)

### AVANCE PRESUPUESTARIO

	MODIFICADO	EJERCIDO	ECONOMÍA
<b>1er Trimestre</b>	\$14,528,608.76	\$12,258,083.98	84.4%

### AVANCE DE METAS Y OBJETIVOS

	EFICACIA	EFICIENCIA	IMCUMEP
<b>1er Trimestre</b>	56%	66.4%	0.645

NIVEL	INDICADOR	CANTIDAD PROGRAMADA	UNIDAD DE MEDIDA
ACTIVIDAD	PORCENTAJE DE TONELADAS RECOLECTADAS, TRASLADAS Y DISPUESTAS FINALMENTE DE RESIDUOS SOLIDOS NO PELIGROSOS DE RUTAS MUNICIPALES	7000	TONELADAS
	PP ID INDICADOR TRIMESTRE META PROGRAMADA META ALCANZADA EFICACIA		
	E000002 497 1ER TRIMESTRE 24.99 38.07 94%		
NIVEL	INDICADOR	CANTIDAD PROGRAMADA	UNIDAD DE MEDIDA
ACTIVIDAD	PORCENTAJE DE REPORTES ATENDIDOS DE RESIDUOS SÓLIDOS NO PELIGROSOS, ANIMALES MUERTOS Y DESECHOS ABANDONADOS EN LA VÍA PÚBLICA A TRAVÉS DEL SERVICIO EXPRESS	100	PORCENTUAL
	PP ID INDICADOR TRIMESTRE META PROGRAMADA META ALCANZADA EFICACIA		
	E000002 498 1ER TRIMESTRE 300 300 100%		
NIVEL	INDICADOR	CANTIDAD PROGRAMADA	UNIDAD DE MEDIDA
ACTIVIDAD	PORCENTAJE DE KILOMETROS BARRIDOS EN AVENIDAS Y BULEVARES DE LA CIUDAD A TRAVÉS DE BARRIDO MECÁNICO	30000	kilometros
	PP ID INDICADOR TRIMESTRE META PROGRAMADA META ALCANZADA EFICACIA		
	E000002 499 1ER TRIMESTRE 24.99 25.73 100%		
NIVEL	INDICADOR	CANTIDAD PROGRAMADA	UNIDAD DE MEDIDA
ACTIVIDAD	PORCENTAJE DE REPORTES ATENDIDOS DE LA CIUDADANÍA COMO LIMPIEZA DE CALLES, RECOLECCIÓN, TIRADEROS CLANDESTINOS, ETC.	100	PORCENTUAL
	PP ID INDICADOR TRIMESTRE META PROGRAMADA META ALCANZADA EFICACIA		
	E000002 500 1ER TRIMESTRE 300 300 100%		
NIVEL	INDICADOR	CANTIDAD PROGRAMADA	UNIDAD DE MEDIDA
ACTIVIDAD	PORCENTAJE DE ACTAS DE INSPECCIÓN ORDINARIA POR EL PROGRAMA DE SUPERVISIÓN DE CUMPLIMIENTO DE LOS CONTRATOS DE RECOLECCIÓN	1560	Acta de inspección
	PP ID INDICADOR TRIMESTRE META PROGRAMADA META ALCANZADA EFICACIA		
	E000002 501 1ER TRIMESTRE 24.99 28.52 100%		
NIVEL	INDICADOR	CANTIDAD PROGRAMADA	UNIDAD DE MEDIDA

Evaluador: JHA



Evaluación Trimestral de Eficacia, Economía y Eficiencia  
Sistema Integral de Aseo Público de León

ACTIVIDAD	PORCENTAJE DE ACTAS DE INECCION ORDINARIA POR EL PROGRAMA DE SUPERVISIÓN DE CUMPLIMIENTO DE LOS CONTRATOS DE BARRIDO				300	Acta de inspección
	PP	ID INDICADOR	TRIMESTRE	META PROGRAMADA	META ALCANZADA	EFICACIA
	E000002	502	1ER TRIMESTRE	24.99	35	94%
NIVEL	INDICADOR				CANTIDAD PROGRAMADA	UNIDAD DE MEDIDA
ACTIVIDAD	PORCENTAJE DE ACTAS DE INSPECCION ORDINARIA POR EL PROGRAMA DE SUPERVISIÓN DE CUMPLIMIENTO DE LOS CONTRATOS DE CUADRILLAS DE LIMPIEZA				360	Acta de inspección
	PP	ID INDICADOR	TRIMESTRE	META PROGRAMADA	META ALCANZADA	EFICACIA
	E000002	503	1ER TRIMESTRE	24.99	23.88	96%
NIVEL	INDICADOR				CANTIDAD PROGRAMADA	UNIDAD DE MEDIDA
ACTIVIDAD	PORCENTAJE DE INGRESOS POR CONTRATOS NUEVOS Y RENOVACIONES DE RECOLECCIÓN CON ESTABLECIMIENTOS COMERCIALES Y DE SERVICIO				19546000	INGRESOS
	PP	ID INDICADOR	TRIMESTRE	META PROGRAMADA	META ALCANZADA	EFICACIA
	E000002	504	1ER TRIMESTRE	27.22	27.68	100%
NIVEL	INDICADOR				CANTIDAD PROGRAMADA	UNIDAD DE MEDIDA
ACTIVIDAD	PORCENTAJE DE NEGOCIOS INCORPORADAS AL PROGRAMA DE RECICLA TU VIDRIO				30	NEGOCIOS
	PP	ID INDICADOR	TRIMESTRE	META PROGRAMADA	META ALCANZADA	EFICACIA
	E000002	505	1ER TRIMESTRE	20	3.33	17%
NIVEL	INDICADOR				CANTIDAD PROGRAMADA	UNIDAD DE MEDIDA
ACTIVIDAD	PORCENTAJE DE FRACCIONAMIENTOS INCORPORADAS AL PROGRAMA DE SEPATACIÓN DE RESIDUOS SÓLIDOS				21	FRACCIONAMIENTOS
	PP	ID INDICADOR	TRIMESTRE	META PROGRAMADA	META ALCANZADA	EFICACIA
	E000002	506	1ER TRIMESTRE	23.80	9.52	40%
NIVEL	INDICADOR				CANTIDAD PROGRAMADA	UNIDAD DE MEDIDA
ACTIVIDAD	PORCENTAJE DE RECUPERADORES URBANOS INCORPORADOS AL PROGRAMA DE RED DE RECUPERADORES URBANOS.				20	Recuperadores Urbano
	PP	ID INDICADOR	TRIMESTRE	META PROGRAMADA	META ALCANZADA	EFICACIA
	E000002	507	1ER TRIMESTRE	15	425	70%
NIVEL	INDICADOR				CANTIDAD PROGRAMADA	UNIDAD DE MEDIDA
ACTIVIDAD	PORCENTAJE DE EVENTOS EN DONDE SE TIENE PARTICIPACION				36	EVENTOS
	PP	ID INDICADOR	TRIMESTRE	META PROGRAMADA	META ALCANZADA	EFICACIA
	E000002	508	1ER TRIMESTRE	24.99	27.77	100%
NIVEL	INDICADOR				CANTIDAD PROGRAMADA	UNIDAD DE MEDIDA
ACTIVIDAD	PORCENTAJE DE EVENTOS DE PARTICIPACION EN MEDIOS DE COMUNICACIÓN				48	eventos
	PP	ID INDICADOR	TRIMESTRE	META PROGRAMADA	META ALCANZADA	EFICACIA
	E000002	509	1ER TRIMESTRE	20.83	29.16	97%
NIVEL	INDICADOR				CANTIDAD PROGRAMADA	UNIDAD DE MEDIDA
ACTIVIDAD	PORCENTAJE DE TONELADAS RECOLECTADAS Y DISPUESTAS DE LAS PILAS CON LA FINALIDAD DE EVITAR UNA DISPOSICIÓN INADECUADA QUE PROVOQUE LA CONTAMINACIÓN DE AGUA Y SUELO				15	toneladas de pila
	PP	ID INDICADOR	TRIMESTRE	META PROGRAMADA	META ALCANZADA	EFICACIA
	E000002	510	1ER TRIMESTRE	24.99	33.63	97%

Evaluador: JHA



Evaluación Trimestral de Eficacia, Economía y Eficiencia  
Sistema Integral de Aseo Público de León

NIVEL	INDICADOR			CANTIDAD PROGRAMADA	UNIDAD DE MEDIDA	
ACTIVIDAD	PORCENTAJE DE LITROS DE LIXIVIADOS TRATADOS EN PLANTA DE TRATAMIENTO DEL ANTIGUO RELLENO SANITARIO "LA RESERVA"			33000000	LITROS	
	PP	ID	TRIMESTRE	META PROGRAMADA	META ALCANZADA	EFICACIA
	E000002	511	1ER TRIMESTRE	18.18	16.97	93%
NIVEL	INDICADOR			CANTIDAD PROGRAMADA	UNIDAD DE MEDIDA	
ACTIVIDAD	PORCENTAJE DE REGISTROS AL PADRON VEHICULAR DE RESIDUOS SOLIDOS URBANOS			96	REGISTRO	
	PP	ID	TRIMESTRE	META PROGRAMADA	META ALCANZADA	EFICACIA
	E000002	512	1ER TRIMESTRE	24.99	21.88	88%
NIVEL	INDICADOR			CANTIDAD PROGRAMADA	UNIDAD DE MEDIDA	
ACTIVIDAD	PORCENTAJE DE REGISTROS COMO GENERADOR DE RESIDUOS SOLIDOS URBANOS			60	REGISTRO	
	PP	ID	TRIMESTRE	META PROGRAMADA	META ALCANZADA	EFICACIA
	E000002	513	1ER TRIMESTRE	24.99	39.99	91%
NIVEL	INDICADOR			CANTIDAD PROGRAMADA	UNIDAD DE MEDIDA	
ACTIVIDAD	PORCENTAJE DE MONITOREOS REALIZADOS PARA ASEGURAR EL FUNCIONAMIENTO DEL GPS DE LAS UNIDADES VEHICULARES DEL SIAP-LEÓN			960	MONITOREOS	
	PP	ID	TRIMESTRE	META PROGRAMADA	META ALCANZADA	EFICACIA
	E000002	514	1ER TRIMESTRE	24.99	17.70	71%
NIVEL	INDICADOR			CANTIDAD PROGRAMADA	UNIDAD DE MEDIDA	
ACTIVIDAD	PORCENTAJE DE TONELADAS DE RSU RECUPERADAS EN EL PROGRAMA DE SEPARACIÓN DIFERENCIADA			120	TONELADAS	
	PP	ID	TRIMESTRE	META PROGRAMADA	META ALCANZADA	EFICACIA
	E000002	516	1ER TRIMESTRE	24.99	78.63	70%
NIVEL	INDICADOR			CANTIDAD PROGRAMADA	UNIDAD DE MEDIDA	
ACTIVIDAD	PORCENTAJE DE PETICIONES CIUDADANAS COMPETENCIA DEL SIAP LEÓN, REQUERIDAS A TRAVÉS DE LA UNIDAD MUNICIPAL DE ACCESO A LA INFORMACIÓN PÚBLICA DEL MUNICIPIO DE LEÓN.			100	PORCENTAJE	
	PP	ID	TRIMESTRE	META PROGRAMADA	META ALCANZADA	EFICACIA
	E000002	518	1ER TRIMESTRE	300	300	100%
NIVEL	INDICADOR			CANTIDAD PROGRAMADA	UNIDAD DE MEDIDA	
ACTIVIDAD	PORCENTAJE DE VIVIENDAS INCORPORADAS AL PROGRAMA DE SEPARACIÓN DE RESIDUOS SÓLIDOS			24	VIVIENDAS	
	PP	ID	TRIMESTRE	META PROGRAMADA	META ALCANZADA	EFICACIA
	E000002	515	1ER TRIMESTRE	25	0	0%

Evaluador: JHA



León, Gto., a 30 de abril del 2019  
Oficio no. **CM/DESCI/321/2019**  
Asunto: **Evaluación 1er Trimestre 2019**

**Lic. Jorge Alberto Hernández Cano**  
Director General de Comunicación Social  
Presente

El **Sistema de Evaluación del Desempeño (SED)** es una de las herramientas utilizadas para mejorar el funcionamiento de la administración y las políticas públicas, cuya finalidad es la de realizar el seguimiento y la evaluación de los programas presupuestarios municipales, para otorgar información fundamental en la determinación del impacto que tienen los recursos públicos en el beneficio social.

En este marco, a través del presente me permito enviarle los resultados de la **Evaluación Trimestral de Eficacia, Economía y Eficiencia en el Logro de Objetivos y Metas**, correspondiente al trimestre **Enero - Marzo 2019**, de la que se desprenden observaciones y sus correspondientes Aspectos Susceptibles de Mejora, los cuales deberán ser atendidos informando a este Órgano de Control en un plazo de **5 días hábiles** posteriores a la recepción del presente la justificación de las observaciones señaladas en el informe, así como las acciones que implementará para solventarlas

Lo anterior de conformidad a lo establecido en el artículo 134 de la Constitución Política de los Estados Unidos Mexicanos, los artículos 55, 61, 62, 64, 79 y 8º de la Ley General de Contabilidad; 73, 102 septies y 102 octies de la Ley para el Ejercicio y Control de los Recursos Públicos para el Estado de Guanajuato; 131 y 139 fracciones III y XXI de la Ley Orgánica Municipal y 77 fracciones II y IV del Reglamento Interior de la Administración Pública Municipal de León, Guanajuato.

Agradeciendo sus atenciones al presente, quedo de usted.

Atentamente  
"El trabajo todo lo vence"  
"2019, Año del Caudillo del Sur, Emiliano Zapata"

  
**Lic. Leopoldo Edgardo Jiménez Soto**  
Contralor Municipal

C.c.p. Lic. Héctor Germán René López Santillana, Presidente Municipal, Para Seguimiento.  
Mtro. Martín Millán Soberanes - Director de Evaluación del Sistema de Control Interno, Para seguimiento.  
Lic. Nancy Zamudio Orozco - Evaluación y Seguimiento

PRESIDENCIA MUNICIPAL  
Dirección de Comunicación Social  
**RECIBIDO**  
02 MAYO 2019  
LEÓN, GTO.

MMS/JHA/ALSH

**Contraloría**  
Municipal

Plaza Principal s/n, Zona Centro de León, Gto, C.P. 37000  
Tel. (477) 788 00 00 Ext. 1418  
[www.leon.gob.mx](http://www.leon.gob.mx)

# León

GOBIERNO MUNICIPAL

## Evaluación Trimestral

*(Eficacia, Economía y Eficiencia)*

**Trimestre**  
**Enero - Marzo 2019**

**Dependencia/Entidad Evaluada:**

**Dirección General de Comunicación Social**

León  
cada vez mejor  
GOBIERNO MUNICIPAL

Dirección de Evaluación del Sistema de Control Interno

## 1. Descripción

**El Sistema de Evaluación del Desempeño (SED)** es el conjunto de elementos metodológicos que permiten realizar una valoración objetiva del desempeño de los programas, bajo los principios de verificación del grado de cumplimiento de metas y objetivos, con base en indicadores estratégicos y de gestión que permitan conocer el impacto social y valor público de los programas y de los proyectos.

La Evaluación Trimestral de Resultados es una de las evaluaciones consideradas dentro del **Programa Anual de Evaluación del Desempeño 2019** emitido por la Contraloría Municipal y se apegan a lo establecido en los "Lineamientos para la Evaluación del Desempeño de los Programas Presupuestarios de la Administración Pública del Municipio de León" emitidos y publicados por este Órgano de Control.

## 2. Objetivo

*"Verificar de forma trimestral el grado de Eficacia, Economía y Eficiencia en el ejercicio de los recursos públicos por parte de las dependencias, entidades y organismos autónomos de la Administración Pública Municipal de León, Guanajuato".*

## 3. Fundamento Legal

- Artículo 134, de la Constitución Política de los Estados Unidos Mexicanos
- Artículo 7 de la Ley de Presupuesto de Egresos de la Federación.
- Artículo Décimo Transitorio de la Ley de Ingresos de la Federación.
- Artículos 17 y 21 de la Ley de Disciplina Financiera de las Entidades Federativas y los Municipios
- Artículos 4, 54, 61, 62, 64, 79 y 80 de la Ley General de Contabilidad Gubernamental.
- Artículos 85, 110, 114 y 115 de la Ley Federal de Presupuesto y Responsabilidad Hacendaria
- Artículos 73, 102 sexies, 102 septies y 102 octies de la Ley para el Ejercicio y Control de los Recursos Públicos para el Estado de Guanajuato.
- Artículos 7, fracciones V y VI y 10 fracción I, de la Ley de Responsabilidades Administrativas para el Estado de Guanajuato.
- Artículos 131 y 139 de la Ley Orgánica Municipal.
- Artículos 71 y 77 del Reglamento Interior de la Administración Pública Municipal.
- Lineamientos para la Evaluación del Desempeño de los Programas Presupuestarios de la Administración Pública del Municipio de León.
- Programa Anual de Evaluación del Desempeño 2019.
- Metodología para la evaluación de Eficacia, Economía y Eficiencia, en el cumplimiento de metas de la Administración Pública del Municipio de León Gto. 2018.

Evaluator: JHA



## Metodología

### I. Indicadores del Desempeño

**Eficacia:** mide el grado del cumplimiento de los objetivos establecidos, es decir, dan evidencia sobre el grado en que se están alcanzando los objetivos descritos. Se calcula de forma trimestral de acuerdo a la siguiente fórmula:

$$Eficacia = \frac{Metas\ Alcanzadas}{Metas\ Programadas} \times 100$$

Para la valoración del cumplimiento de las metas se establecen los siguientes parámetros:

#### Parámetros de valoración del Indicador de Eficacia

Adecuado	Atención Operacional	Deficiente
Eficacia > 85%	85% > Eficacia > 70%	Eficacia < 70%

**Economía:** mide la capacidad del ente para administrar, generar o movilizar de manera adecuada los recursos financieros que le fueron autorizados para la ejecución de programas. Se calcula de forma trimestral de acuerdo a la siguiente fórmula:

$$Economía = \frac{Presupuesto\ Ejercido}{Presupuesto\ Modificado} \times 100$$

Para la valoración de la economía se establecen los siguientes parámetros:

#### Parámetros de valoración del Indicador de Economía

Adecuado	Atención Operacional	Deficiente
Economía > 95%	95% > Economía > 85%	Economía < 85%

**Eficiencia:** mide la relación entre el logro de los objetivos del programa y los recursos utilizados para su cumplimiento. Se calcula de acuerdo a la siguiente fórmula:

$$Eficiencia = \frac{Eficacia}{Economía} \times 100$$

Evaluable: JHA





La valoración de este indicador es más compleja, ya que el mismo presenta diferentes interpretaciones, como se muestra en la siguiente tabla de parámetros:

Calificación	Parámetro	Requisitos
Adecuado	125% > Eficiencia > 85%	120% > Eficacia > 85% 100% > Economía > 95%
Atención Operacional	100% > Eficiencia > 70%	85% > Eficacia > 70% 95% > Economía > 85%
Deficiente	Cualquier resultado que surja por no cumplir con los requisitos establecidos.	120% < Eficacia < 70% Economía < 85%

### Índice Municipal de Cumplimiento de Metas y Ejercicio Presupuestal (IMCUMEP)

Mide tanto el grado de cumplimiento de los indicadores asociados a la precisión con la que se plantearon las metas, así como la eficacia en el ejercicio del presupuesto programado respecto al periodo evaluado.

El IMCUMEP se compone de dos indicadores ponderados: Eficacia con el 70% y Economía con el 30%:

$$IMCUMEP = Eficacia * (0.7) + Economía * (0.3)$$

Por último, para la valoración del IMCUMEP se establecen los siguientes parámetros:

#### Parámetros de valoración del Indicador de Economía

Adecuado	Atención Operacional	Deficiente
IMCUMEP > 0.9	0.9 > IMCUMEP > 0.80	IMCUMEP < 0.80

## II. Momentos Contables del Presupuesto de Egresos

**Gasto Modificado:** Se refiere al momento contable que refleja la asignación presupuestaria que resulta de incorporar, en su caso, las adecuaciones presupuestarias al presupuesto aprobado.

**Gasto Comprometido:** Es el momento contable que refleja la aprobación por autoridad competente de un acto administrativo, u otro instrumento jurídico que formaliza una relación jurídica con terceros para la adquisición de bienes y servicios o ejecución de obras.

**Gasto Devengado:** Es el momento contable que refleja el reconocimiento de una obligación de pago a favor de terceros por la recepción de conformidad de bienes, servicios y obras oportunamente contratados; así como de las obligaciones que derivan de tratados, leyes, decretos, resoluciones y sentencias definitivas.

**Gasto Ejercido:** Es el momento contable que refleja la emisión de una cuenta por liquidar certificada o documento equivalente debidamente aprobado por la autoridad competente.

Evaluador: JHA




### III. Notas Metodológicas

- a) El porcentaje es un símbolo matemático, que representa una cantidad dada como una fracción en 100 partes iguales, también se le llama comúnmente tanto por ciento, donde por ciento significa «de cada cien unidades. Por lo anterior, y a efecto de poder contar con información estadística confiable, en aquellos indicadores cuyo resultado por fórmula sea superior al estadísticamente permitido, se ajustaran automáticamente al 100%.
- b) Posterior al cálculo de la Eficacia, se procede a una normalización de la información conforme a lo siguiente:
- Los indicadores que presentan un resultado con valores superiores a 0% y menores a 120% durante el periodo evaluado, no tienen penalización y se mantiene su resultado.
  - Los indicadores con resultado superior a 120% se normaliza su resultado a 100% y se aplica una penalización conforme a la siguiente tabla:

Rango	Cumplimiento	Penalización (puntos porcentuales)
1	0% a 120%	0
2	120.1% a 140%	-3
3	140.1% a 160%	-6
4	160.1% a 180%	-9
5	180.1% a 200%	-12
6	200.1% a 220%	-15
7	220.1% a 240%	-18
8	240.1% a 260%	-21
9	260.1% a 280%	-24
10	280.1% a 300%	-27
11	Más de 300%	-30

- c) Debido a que el presupuesto de Gasto corriente para el presente ejercicio no fue calendarizado de forma mensual, se excluyen del presente análisis las observaciones derivadas del subejercicio para este rubro de gasto.

Evaluador: JMA



#### 4. Resultados

A continuación, se presentan los resultados obtenidos, considerando únicamente la información de los **programas presupuestarios que cuentan con presupuesto y metas asignadas para el Trimestre Enero - Marzo 2019**.

El presente análisis, se hizo utilizando la información extraída del SISPB con corte al día **22 de abril de 2019**, la cual es utilizada para la elaboración de los Reportes de Cuenta Pública elaborados por la Tesorería Municipal; misma que fue contrastada con la información remitida por el ente evaluado mediante oficio DGCS/CA06060/2019 recibido el 11 de abril del presente.



Fuente: Elaborado por DESCI con datos extraídos de SISPB con corte al 22 de abril de 2019.

Evaluador: JHA



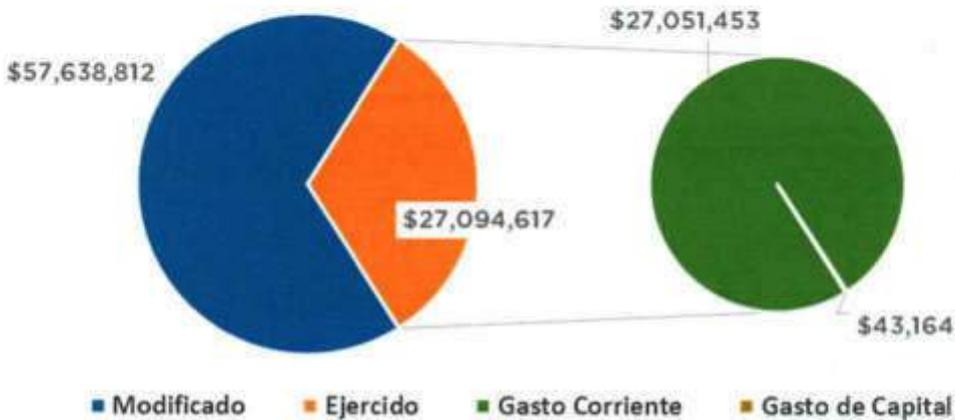
### Distribución del Presupuesto

Gasto Corriente - Gasto de Capital



Fuente: Elaborado por DESCI con datos extraídos de SISPB con corte al 22 de abril de 2019.

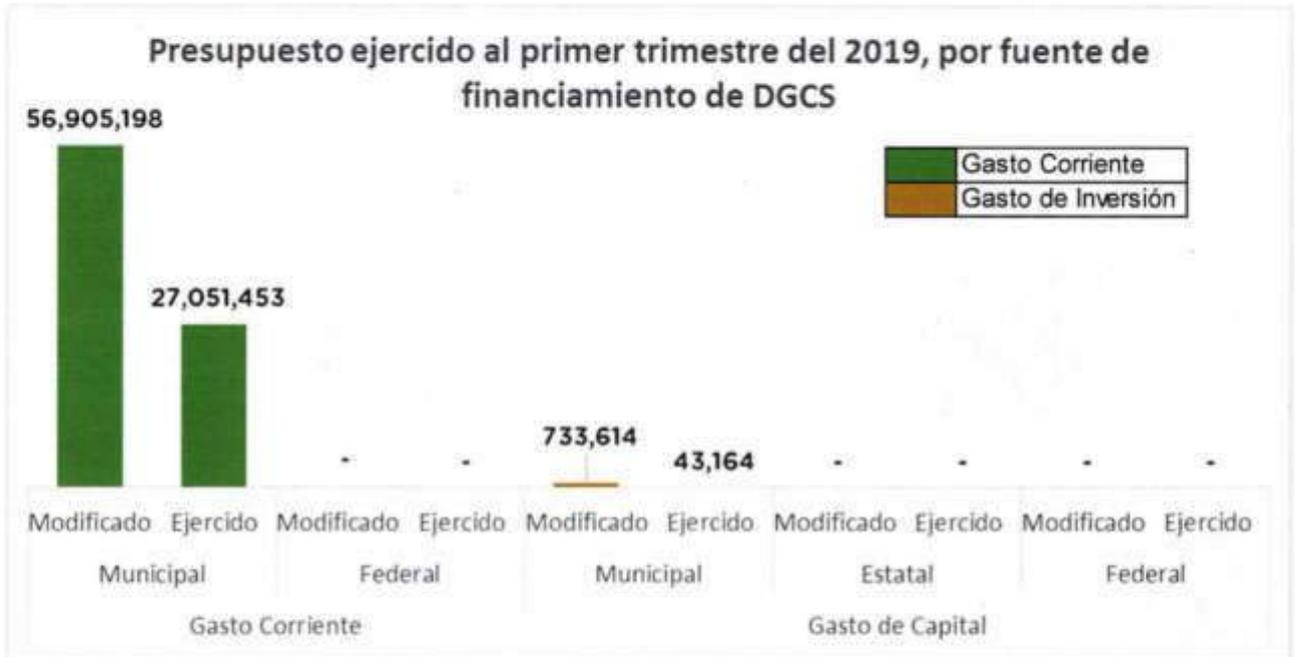
### Distribución del Presupuesto Ejercido



Fuente: Elaborado por DESCI con datos extraídos de SISPB con corte al 22 de abril de 2019.

Evaluador: JJA





Evaluador: JHA





Fuente: Elaborado por DESCi con datos extraídos de SISPBIR con corte al 22 de abril de 2019.



Fuente: Elaborado por DESCi con datos extraídos de SISPBIR con corte al 22 de abril de 2019.

Evaluador: JHA



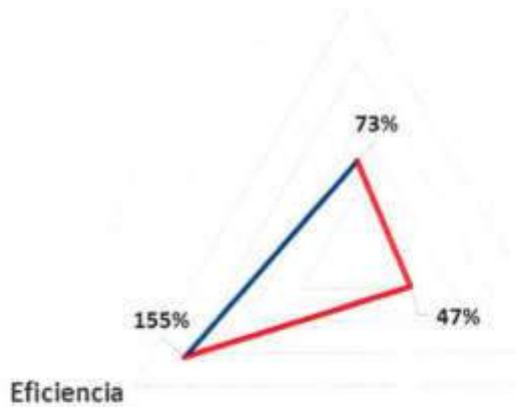
### Índice Municipal de Cumplimiento de Metas y Ejercicio Presupuestal



Fuente: Elaborado por DESCI con datos extraídos de SISPB con corte al 22 de abril de 2019.

### Resultados Generales

Eficacia



Economía

Semáforo	Parámetro
Adecuado	Superior o igual a 90%
Atención Operacional	Superior o igual a 80% e inferior a 90%
Deficiente	Inferior a 80%

Fuente: Elaborado por DESCI con datos extraídos de SISPB con corte al 22 de abril de 2019.

Evaluador: JMA



De donde se desprenden las siguientes observaciones y aspecto susceptible de mejora:

**Observación 1:** El ente evaluado presenta un indicador de Eficacia del **73%**, lo que implica un **27%** de metas no alcanzadas respecto a las programadas en el primer trimestre del 2019.

Este atraso se presenta únicamente en los siguientes tres indicadores, en los que no se reporta avance alguno en el logro del objetivo planteado para el primer trimestre del 2019.

Id	Indicador	Modificado	Alcanzado	Avance	Avance Penalizado
10411	PORCENTAJE DE IMPLEMENTACIÓN DE PROGRAMAS DE COMUNICACIÓN SOCIAL	24.99	0	0%	0%
1515	PORCENTAJE DE ACTIVIDADES Y RESULTADOS PUBLICADOS	25	0	0%	0%
1516	PORCENTAJE DE INFORMACIÓN DIFUNDIDOS EN MEDIOS DE COMUNICACIÓN	25	0	0%	0%

**Observación 2:** El ente evaluado presenta un indicador de Economía del **47%**, de los recursos programados para el 1er trimestre; de manera particular se detecta atraso en el Programa O000003 a cargo de la Dirección General de Comunicación Social.

UNIDAD RESPONSABLE	PROGRAMA	NOMBRE PROGRAMA	MODIFICADO 1T	EJERCIDO 1T	ECONOMIA
DIRECCION GENERAL DE COMUNICACION SOCIAL	O000003	ASESORIA, COORDINACION, DIFUSION Y APOYO TECNICO DE LAS ACTIVIDADES DEL PRESIDENTE MUNICIPAL	\$57,638,812.40	\$27,094,616.62	47%

Del anterior análisis, se desprenden los siguientes Aspectos Susceptibles de Mejora (ASM):

- **ASM 1.** El ente evaluado debe justificar las razones por las cuales no ha logrado las metas planteadas para el primer trimestre, así como informar las estrategias a emprender para alcanzarlas a la brevedad posible.
- **ASM2.** En ente evaluado debe informar las razones por las cuales no ejerció el presupuesto calendarizado, así como informar las acciones que emprenderá para efficientar el ejercicio de los recursos públicos.

## 5. Seguimiento

El Sistema de Evaluación del Desempeño Municipal, es un conjunto de herramientas metodológicas orientadas a mejorar el funcionamiento de la administración y las políticas públicas. Su finalidad es realizar el seguimiento y evaluación de los programas presupuestarios del municipio, para otorgar información fundamental en la determinación del impacto que tienen los recursos públicos en el beneficio social.

Evaluador: JHA





En el ejercicio de sus atribuciones la Contraloría Municipal, implementa la "Evaluación Trimestral de Resultados", la cual forma parte de su **Programa Anual de Evaluación del Desempeño 2019**, orientada a identificar los aspectos susceptibles de mejora de las dependencias y entidades de la administración pública municipal que contribuyan a impulsar una verdadera Gestión para Resultados (GpR).

La evaluación en la gestión pública implica proporcionar información acerca del desempeño de los programas presupuestarios de las dependencias centralizadas, paramunicipales y organismos autónomos, para identificar las diferencias entre el desempeño real y el esperado, así como su aportación para resolver los problemas que aquejan a la sociedad. Con lo anterior, se obtienen las herramientas e instrumentos necesarios para la mejora continua del quehacer público, obteniendo como resultado una adecuada asignación y aplicación de los recursos, creando el valor público por parte del gobierno.

Así pues, esta medición de la evaluación del desempeño tiene dos aspectos principales:

- i. El proceso de toma de decisiones, que es la evaluación que apoya a la reestructuración de problemas y a la formulación de nuevos programas o la reformulación en su caso, de aquellos que no estén cumpliendo sus objetivos, y
- ii. El aprendizaje organizacional, es la retroalimentación a los responsables de los programas presupuestarios con información sobre lo que se hace, cómo se está haciendo, si se está respondiendo a los beneficiarios y qué variables externas están incidiendo en el programa.

En este sentido, la Evaluación Trimestral de Eficacia, Economía y Eficiencia tiene como objetivo fundamental el brindar seguimiento oportuno al ejercicio de los recursos públicos y avance en el logro de objetivos y metas, brindando al Evaluado información oportuna y objetiva que coadyuve a evitar, por una parte, la presencia de subejercicios al término del año fiscal y por otra el no cumplimiento de las metas y objetivos planteados.

**Atentamente**

**León, Guanajuato a 30 de abril de 2019**

**El trabajo todo lo vence**

**"2019, Año del Caudillo del Sur, Emiliano Zapata"**

  
**Mtro. Martín Millán Soberanes**  
**Director de Evaluación del Sistema de Control Interno**

Evaluador: JHA



**ANEXO 1. FICHAS DE MONITOREO POR PROGRAMA PRESUPUESTARIO**

<b>FICHA MONITOREO 1er TRIMESTRE 2019</b>			
<b>IDENTIFICACIÓN DEL PROGRAMA</b>			
Nombre del Programa	<b>ASESORIA, COORDINACION, DIFUSION Y APOYO TECNICO DE LAS ACTIVIDADES DEL PRESIDENTE MUNICIPAL</b>		
Unidad Responsable	DIRECCION GENERAL DE COMUNICACION SOCIAL		
Clave del Proyecto	0000003		
Nodo	EJE 5. INNOVACIÓN Y BUENA GOBERNANZA		
Estrategia	5.3.1 GOBIERNO TRANSPARENTE, ENFOCADO Y CON RUMBO		
Programa Estratégico	5.3 Gobierno abierto.		
Clasificación Económica	Gasto Corriente		
Tipo de Financiamiento	Municipal (100%)		
<b>AVANCE PRESUPUESTARIO</b>			
	<b>MODIFICADO</b>	<b>EJERCIDO</b>	<b>ECONOMÍA</b>
1er Trimestre	\$57,638,812.40	\$27,094,616.62	47%
<b>AVANCE DE METAS Y OBJETIVOS</b>			
	<b>EFICACIA</b>	<b>EFICIENCIA</b>	<b>IMCUMEP</b>
1er Trimestre	100%	212.7%	0.841

NIVEL	INDICADOR	CANTIDAD PROGRAMADA	UNIDAD DE MEDIDA												
ACTIVIDAD	PORCENTAJE DE CAMPAÑAS PUBLICITARIAS REALIZADAS	1	Cronograma anual												
	<table border="1"> <thead> <tr> <th>PP</th> <th>ID INDICADOR</th> <th>TRIMESTRE</th> <th>META PROGRAMADA</th> <th>META ALCANZADA</th> <th>EFICACIA</th> </tr> </thead> <tbody> <tr> <td>0000003</td> <td>538</td> <td>1ER TRIMESTRE</td> <td>100</td> <td>100</td> <td>100%</td> </tr> </tbody> </table>	PP	ID INDICADOR	TRIMESTRE	META PROGRAMADA	META ALCANZADA	EFICACIA	0000003	538	1ER TRIMESTRE	100	100	100%		
PP	ID INDICADOR	TRIMESTRE	META PROGRAMADA	META ALCANZADA	EFICACIA										
0000003	538	1ER TRIMESTRE	100	100	100%										
ACTIVIDAD	PORCENTAJE DE DISCURSOS Y MENSAJES REALIZADOS	240	REPORTE DE MENSAJES												
	<table border="1"> <thead> <tr> <th>PP</th> <th>ID INDICADOR</th> <th>TRIMESTRE</th> <th>META PROGRAMADA</th> <th>META ALCANZADA</th> <th>EFICACIA</th> </tr> </thead> <tbody> <tr> <td>0000003</td> <td>539</td> <td>1ER TRIMESTRE</td> <td>24.99</td> <td>24.99</td> <td>100%</td> </tr> </tbody> </table>	PP	ID INDICADOR	TRIMESTRE	META PROGRAMADA	META ALCANZADA	EFICACIA	0000003	539	1ER TRIMESTRE	24.99	24.99	100%		
PP	ID INDICADOR	TRIMESTRE	META PROGRAMADA	META ALCANZADA	EFICACIA										
0000003	539	1ER TRIMESTRE	24.99	24.99	100%										
ACTIVIDAD	PORCENTAJE DE INFORMACIÓN DIFUNDIDOS EN MEDIOS DE COMUNICACIÓN	200	REPORTE DE BOLETINES												
	<table border="1"> <thead> <tr> <th>PP</th> <th>ID INDICADOR</th> <th>TRIMESTRE</th> <th>META PROGRAMADA</th> <th>META ALCANZADA</th> <th>EFICACIA</th> </tr> </thead> <tbody> <tr> <td>0000003</td> <td>540</td> <td>1ER TRIMESTRE</td> <td>24.99</td> <td>24.99</td> <td>100%</td> </tr> </tbody> </table>	PP	ID INDICADOR	TRIMESTRE	META PROGRAMADA	META ALCANZADA	EFICACIA	0000003	540	1ER TRIMESTRE	24.99	24.99	100%		
PP	ID INDICADOR	TRIMESTRE	META PROGRAMADA	META ALCANZADA	EFICACIA										
0000003	540	1ER TRIMESTRE	24.99	24.99	100%										
ACTIVIDAD	NUMERO DE TEMAS RELEVANTES E IMPACTO	12	REPORTE CUANTITATIVO												
	<table border="1"> <thead> <tr> <th>PP</th> <th>ID INDICADOR</th> <th>TRIMESTRE</th> <th>META PROGRAMADA</th> <th>META ALCANZADA</th> <th>EFICACIA</th> </tr> </thead> <tbody> <tr> <td>0000003</td> <td>541</td> <td>1ER TRIMESTRE</td> <td>24.99</td> <td>24.99</td> <td>100%</td> </tr> </tbody> </table>	PP	ID INDICADOR	TRIMESTRE	META PROGRAMADA	META ALCANZADA	EFICACIA	0000003	541	1ER TRIMESTRE	24.99	24.99	100%		
PP	ID INDICADOR	TRIMESTRE	META PROGRAMADA	META ALCANZADA	EFICACIA										
0000003	541	1ER TRIMESTRE	24.99	24.99	100%										
COMPONENTES	PORCENTAJE DE ACTIVIDADES Y RESULTADOS PUBLICADOS	12	Reporte publicacione												
	<table border="1"> <thead> <tr> <th>PP</th> <th>ID INDICADOR</th> <th>TRIMESTRE</th> <th>META PROGRAMADA</th> <th>META ALCANZADA</th> <th>EFICACIA</th> </tr> </thead> <tbody> <tr> <td>0000003</td> <td>9013</td> <td>1ER TRIMESTRE</td> <td>24.99</td> <td>24.99</td> <td>100%</td> </tr> </tbody> </table>	PP	ID INDICADOR	TRIMESTRE	META PROGRAMADA	META ALCANZADA	EFICACIA	0000003	9013	1ER TRIMESTRE	24.99	24.99	100%		
PP	ID INDICADOR	TRIMESTRE	META PROGRAMADA	META ALCANZADA	EFICACIA										
0000003	9013	1ER TRIMESTRE	24.99	24.99	100%										

Evaluaror: JMA




Evaluación Trimestral de Eficacia, Economía y Eficiencia  
 Dirección General de Comunicación Social

NIVEL	INDICADOR				CANTIDAD PROGRAMADA	UNIDAD DE MEDIDA
ACTIVIDAD	PORCENTAJE DE ACTIVIDADES PUBLICADOS				12	REPORTE REDES SOCIAL
	PP	ID INDICADOR	TRIMESTRE	META PROGRAMADA	META ALCANZADA	EFICACIA
	0000003	548	1ER TRIMESTRE	24.99	24.99	100%

NIVEL	INDICADOR				CANTIDAD PROGRAMADA	UNIDAD DE MEDIDA
ACTIVIDAD	PORCENTAJE DE INQUIETUDES CIUDADANAS				12	REPORTE CUANTITATIVO
	PP	ID INDICADOR	TRIMESTRE	META PROGRAMADA	META ALCANZADA	EFICACIA
	0000003	549	1ER TRIMESTRE	24.99	24.99	100%

NIVEL	INDICADOR				CANTIDAD PROGRAMADA	UNIDAD DE MEDIDA
ACTIVIDAD	PORCENTAJE DE IMPACTOS DIFUNDIDOS				12	Estadistia de impact
	PP	ID INDICADOR	TRIMESTRE	META PROGRAMADA	META ALCANZADA	EFICACIA
	0000003	550	1ER TRIMESTRE	24.99	24.99	100%

Evaluador: JHA



## FICHA MONITOREO 1ER TRIMESTRE 2019

IDENTIFICACIÓN DEL PROGRAMA	
Nombre del Programa	<b>PROGRAMA GOBIERNO FACILITADOR</b>
Unidad Responsable	DIRECCIÓN GENERAL DE COMUNICACIÓN SOCIAL
Clave del Proyecto	100206
Eje de Gobierno	NODO B - LEÓN COMPACTO, INTELIGENTE Y CONECTADO
Línea Estratégica	B001 GOBIERNO ABIERTO
Objetivo	B001 Gobierno Abierto
AVANCE DE METAS Y OBJETIVOS	
1er Trimestre	<b>EFICACIA</b> 0%

NIVEL	INDICADOR	CANTIDAD PROGRAMADA	UNIDAD DE MEDIDA
COMPONENTES	PORCENTAJE DE IMPLEMENTACIÓN DE PROGRAMAS DE COMUNICACIÓN SOCIAL	0	

PP	ID INDICADOR	TRIMESTRE	META PROGRAMADA	META ALCANZADA	EFICACIA
100206	10411	1ER TRIMESTRE	24.99	0	0%

NIVEL	INDICADOR	CANTIDAD PROGRAMADA	UNIDAD DE MEDIDA
ACTIVIDAD	PORCENTAJE DE ACTIVIDADES Y RESULTADOS PUBLICADOS	95	REDES SOCIALES

PP	ID INDICADOR	TRIMESTRE	META PROGRAMADA	META ALCANZADA	EFICACIA
100206	1515	1ER TRIMESTRE	25	0	0%

NIVEL	INDICADOR	CANTIDAD PROGRAMADA	UNIDAD DE MEDIDA
ACTIVIDAD	PORCENTAJE DE INFORMACIÓN DIFUNDIDOS EN MEDIOS DE COMUNICACIÓN	95	DIFUSION

PP	ID INDICADOR	TRIMESTRE	META PROGRAMADA	META ALCANZADA	EFICACIA
100206	1516	1ER TRIMESTRE	25	0	0%

Evaluator: JJA



León, Gto., a 30 de abril del 2019  
Oficio no. **CM/DESCI/321/2019**  
Asunto: **Evaluación 1er Trimestre 2019**

**C.P. José Luis Carpio Guzmán**  
**Director General del Patronato de Bomberos**  
**Presente**

El **Sistema de Evaluación del Desempeño (SED)** es una de las herramientas utilizadas para mejorar el funcionamiento de la administración y las políticas públicas, cuya finalidad es la de realizar el seguimiento y la evaluación de los programas presupuestarios municipales, para otorgar información fundamental en la determinación del impacto que tienen los recursos públicos en el beneficio social.

En este marco, a través del presente me permito enviarle los resultados de la **Evaluación Trimestral de Eficacia, Economía y Eficiencia en el Logro de Objetivos y Metas**, correspondiente al trimestre **Enero - Marzo 2019**, de la que se desprenden observaciones y sus correspondientes Aspectos Susceptibles de Mejora, los cuales deberán ser atendidos informando a este Órgano de Control en un plazo de **5 días hábiles** posteriores a la recepción del presente la justificación de las observaciones señaladas en el informe, así como las acciones que implementará para solventarlas

Lo anterior de conformidad a lo establecido en el artículo 134 de la Constitución Política de los Estados Unidos Mexicanos, los artículos 55, 61, 62, 64, 79 y 8º de la Ley General de Contabilidad; 73, 102 septies y 102 octies de la Ley para el Ejercicio y Control de los Recursos Públicos para el Estado de Guanajuato; 131 y 139 fracciones III y XXI de la Ley Orgánica Municipal y 77 fracciones II y IV del Reglamento Interior de la Administración Pública Municipal de León, Guanajuato.

Agradeciendo sus atenciones al presente, quedo de usted.

**Atentamente**  
**"El trabajo todo lo vence"**

**PATRONATO DE BOMBEROS 2019, Año del Caudillo del Sur, Emiliano Zapata"**  
**DE LEÓN, GTO.**



10:50  
03 MAYO 2019

**RECIBIDO**

  
**Lic. Leopoldo Edgardo Jiménez Soto**  
Contralor Municipal

C.c.p. Lic. Héctor Germán René López Santillana. Presidente Municipal. Para Seguimiento.  
Mtro. Martín Millán Soberanes.- Director de Evaluación del Sistema de Control Interno. Para seguimiento.  
Lic. Eva Gómez Herrera.- Enlace SED.- Para Seguimiento

**Contraloría**  
Municipal

Plaza Principal s/n, Zona Centro de León, Gto. C.P.  
Tel. (477) 788 00 00 Ex  
[www.leon.g](http://www.leon.g)

MMS/JHA/ALSH

# León

GOBIERNO MUNICIPAL

## Evaluación Trimestral

*(Eficacia, Economía y Eficiencia)*

**Trimestre**  
**Enero - Marzo 2019**

**Dependencia/Entidad Evaluada:**  
**Patronato de Bomberos**

León  
cada vez mejor  
GOBIERNO MUNICIPAL

Dirección de Evaluación del Sistema de Control Interno

## 1. Descripción

**El Sistema de Evaluación del Desempeño (SED)** es el conjunto de elementos metodológicos que permiten realizar una valoración objetiva del desempeño de los programas, bajo los principios de verificación del grado de cumplimiento de metas y objetivos, con base en indicadores estratégicos y de gestión que permitan conocer el impacto social y valor público de los programas y de los proyectos.

La Evaluación Trimestral de Resultados es una de las evaluaciones consideradas dentro del **Programa Anual de Evaluación del Desempeño 2019** emitido por la Contraloría Municipal y se apegan a lo establecido en los "Lineamientos para la Evaluación del Desempeño de los Programas Presupuestarios de la Administración Pública del Municipio de León" emitidos y publicados por este Órgano de Control.

## 2. Objetivo

*"Verificar de forma trimestral el grado de Eficacia, Economía y Eficiencia en el ejercicio de los recursos públicos por parte de las dependencias, entidades y organismos autónomos de la Administración Pública Municipal de León, Guanajuato".*

## 3. Fundamento Legal

- Artículo 134, de la Constitución Política de los Estados Unidos Mexicanos
- Artículo 7 de la Ley de Presupuesto de Egresos de la Federación.
- Artículo Décimo Transitorio de la Ley de Ingresos de la Federación.
- Artículos 17 y 21 de la Ley de Disciplina Financiera de las Entidades Federativas y los Municipios
- Artículos 4, 54, 61, 62, 64, 79 y 80 de la Ley General de Contabilidad Gubernamental.
- Artículos 85, 110, 114 y 115 de la Ley Federal de Presupuesto y Responsabilidad Hacendaria
- Artículos 73, 102 sexies, 102 septies y 102 octies de la Ley para el Ejercicio y Control de los Recursos Públicos para el Estado de Guanajuato.
- Artículos 7, fracciones V y VI y 10 fracción I, de la Ley de Responsabilidades Administrativas para el Estado de Guanajuato.
- Artículos 131 y 139 de la Ley Orgánica Municipal.
- Artículos 71 y 77 del Reglamento Interior de la Administración Pública Municipal.
- Lineamientos para la Evaluación del Desempeño de los Programas Presupuestarios de la Administración Pública del Municipio de León.
- Programa Anual de Evaluación del Desempeño 2019.
- Metodología para la evaluación de Eficacia, Economía y Eficiencia, en el cumplimiento de metas de la Administración Pública del Municipio de León Gto. 2018.

Evaluador: JHA



## Metodología

### I. Indicadores del Desempeño

**Eficacia:** mide el grado del cumplimiento de los objetivos establecidos, es decir, dan evidencia sobre el grado en que se están alcanzando los objetivos descritos. Se calcula de forma trimestral de acuerdo a la siguiente fórmula:

$$Eficacia = \frac{Metas\ Alcanzadas}{Metas\ Programadas} \times 100$$

Para la valoración del cumplimiento de las metas se establecen los siguientes parámetros:

#### Parámetros de valoración del Indicador de Eficacia

Adecuado	Atención Operacional	Deficiente
Eficacia > 85%	85% > Eficacia > 70%	Eficacia < 70%

**Economía:** mide la capacidad del ente para administrar, generar o movilizar de manera adecuada los recursos financieros que le fueron autorizados para la ejecución de programas. Se calcula de forma trimestral de acuerdo a la siguiente fórmula:

$$Economía = \frac{Presupuesto\ Ejercido}{Presupuesto\ Modificado} \times 100$$

Para la valoración de la economía se establecen los siguientes parámetros:

#### Parámetros de valoración del Indicador de Economía

Adecuado	Atención Operacional	Deficiente
Economía > 95%	95% > Economía > 85%	Economía < 85%

**Eficiencia:** mide la relación entre el logro de los objetivos del programa y los recursos utilizados para su cumplimiento. Se calcula de acuerdo a la siguiente fórmula:

$$Eficiencia = \frac{Eficacia}{Economía} \times 100$$

Evaluador: JHA





La valoración de este indicador es más compleja, ya que el mismo presenta diferentes interpretaciones, como se muestra en la siguiente tabla de parámetros:

Calificación	Parámetro	Requisitos
Adecuado	125% > Eficiencia > 85%	120% > Eficacia > 85% 100% > Economía > 95%
Atención Operacional	100% > Eficiencia > 70%	85% > Eficacia > 70% 95% > Economía > 85%
Deficiente	Cualquier resultado que surja por no cumplir con los requisitos establecidos.	120% < Eficacia < 70% Economía < 85%

### Índice Municipal de Cumplimiento de Metas y Ejercicio Presupuestal (IMCUMEP)

Mide tanto el grado de cumplimiento de los indicadores asociados a la precisión con la que se plantearon las metas, así como la eficacia en el ejercicio del presupuesto programado respecto al periodo evaluado.

El IMCUMEP se compone de dos indicadores ponderados: Eficacia con el 70% y Economía con el 30%:

$$IMCUMEP = Eficacia * (0.7) + Economía * (0.3)$$

Por último, para la valoración del IMCUMEP se establecen los siguientes parámetros:

#### Parámetros de valoración del Indicador de Economía

Adecuado	Atención Operacional	Deficiente
IMCUMEP > 0.9	0.9 > IMCUMEP > 0.80	IMCUMEP < 0.80

## II. Momentos Contables del Presupuesto de Egresos

**Gasto Modificado:** Se refiere al momento contable que refleja la asignación presupuestaria que resulta de incorporar, en su caso, las adecuaciones presupuestarias al presupuesto aprobado.

**Gasto Comprometido:** Es el momento contable que refleja la aprobación por autoridad competente de un acto administrativo, u otro instrumento jurídico que formaliza una relación jurídica con terceros para la adquisición de bienes y servicios o ejecución de obras.

**Gasto Devengado:** Es el momento contable que refleja el reconocimiento de una obligación de pago a favor de terceros por la recepción de conformidad de bienes, servicios y obras oportunamente contratados; así como de las obligaciones que derivan de tratados, leyes, decretos, resoluciones y sentencias definitivas.

**Gasto Ejercido:** Es el momento contable que refleja la emisión de una cuenta por liquidar certificada o documento equivalente debidamente aprobado por la autoridad competente.

Evaluador: JHA




### III. Notas Metodológicas

- a) El porcentaje es un símbolo matemático, que representa una cantidad dada como una fracción en 100 partes iguales, también se le llama comúnmente tanto por ciento, donde por ciento significa «de cada cien unidades. Por lo anterior, y a efecto de poder contar con información estadística confiable, en aquellos indicadores cuyo resultado por fórmula sea superior al estadísticamente permitido, se ajustaran automáticamente al 100%.
- b) Posterior al cálculo de la Eficacia, se procede a una normalización de la información conforme a lo siguiente:
- Los indicadores que presentan un resultado con valores superiores a 0% y menores a 120% durante el periodo evaluado, no tienen penalización y se mantiene su resultado.
  - Los indicadores con resultado superior a 120% se normaliza su resultado a 100% y se aplica una penalización conforme a la siguiente tabla:

Rango	Cumplimiento	Penalización (puntos porcentuales)
1	0% a 120%	0
2	120.1% a 140%	-3
3	140.1% a 160%	-6
4	160.1% a 180%	-9
5	180.1% a 200%	-12
6	200.1% a 220%	-15
7	220.1% a 240%	-18
8	240.1% a 260%	-21
9	260.1% a 280%	-24
10	280.1% a 300%	-27
11	Más de 300%	-30

- c) Debido a que el presupuesto de Gasto corriente para el presente ejercicio no fue calendarizado de forma mensual, se excluyen del presente análisis las observaciones derivadas del subejercicio para este rubro de gasto.

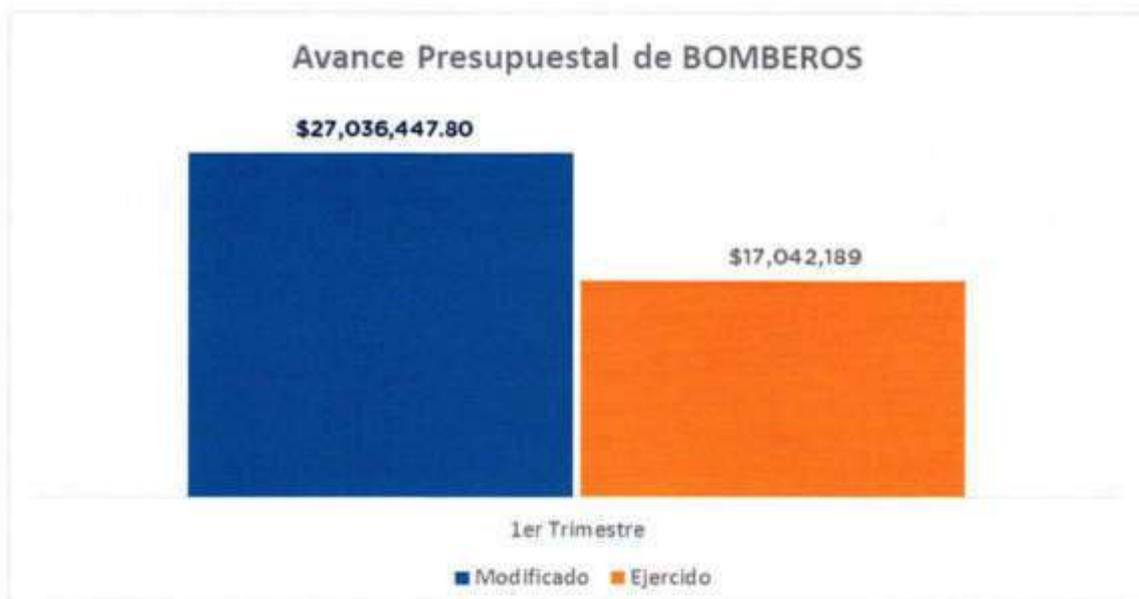
Evaluador: JHA



#### 4. Resultados

A continuación, se presentan los resultados obtenidos, considerando únicamente la información de los **programas presupuestarios que cuentan con presupuesto y metas asignadas para el Trimestre Enero - Marzo 2019**.

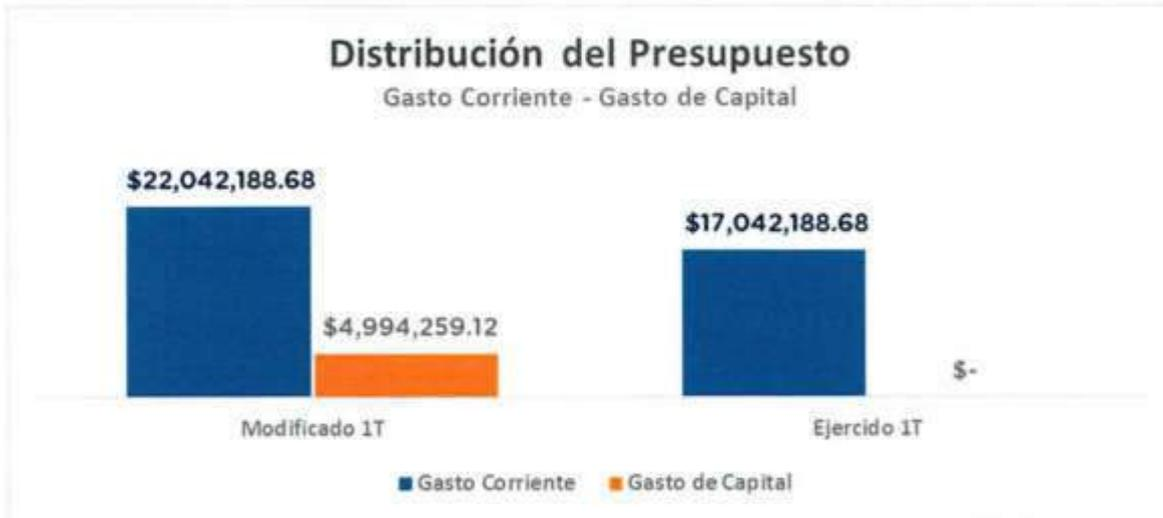
El presente análisis, se hizo utilizando la información extraída del SISPBR con corte al día **22 de abril de 2019**, la cual es utilizada para la elaboración de los Reportes de Cuenta Pública elaborados por la Tesorería Municipal; misma que fue contrastada con la información remitida por el ente evaluado mediante correo electrónico recibido el 22 de abril del presente.



Fuente: Elaborado por DESCi con datos extraídos de SISPBR con corte al 22 de abril de 2019.

Evaluador: JHA





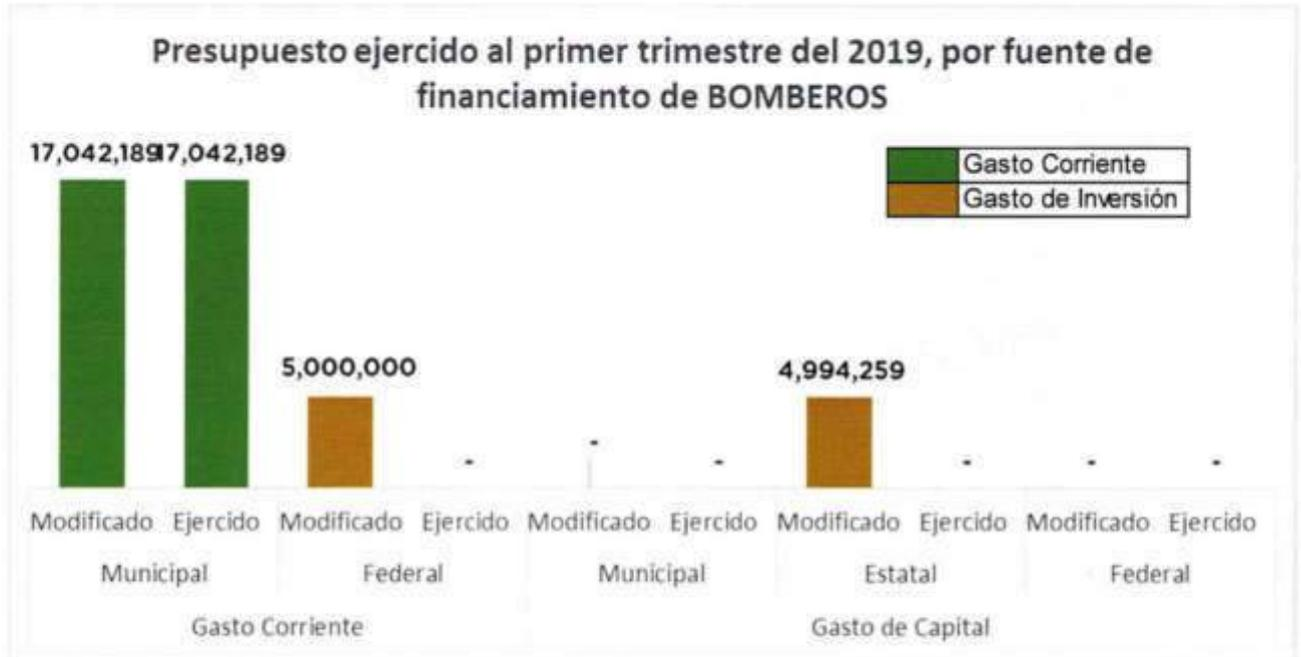
Fuente: Elaborado por DESCi con datos extraídos de SISPBR con corte al 22 de abril de 2019.



Fuente: Elaborado por DESCi con datos extraídos de SISPBR con corte al 22 de abril de 2019.

Evaluador: JMA





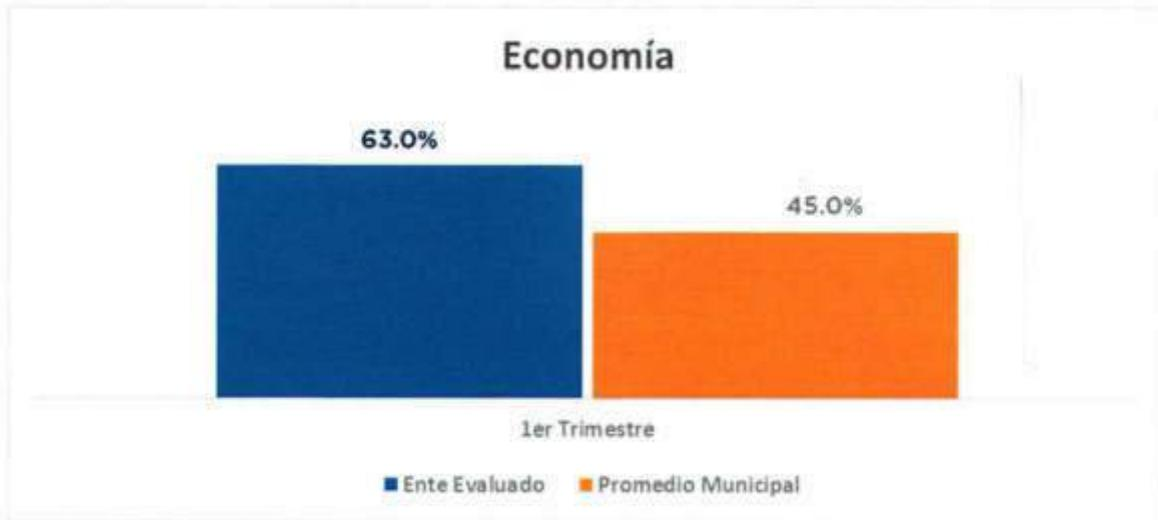
Fuente: Elaborado por DESCI con datos extraídos de SISPBR con corte al 22 de abril de 2019.



Fuente: Elaborado por DESCI con datos extraídos de SISPBR con corte al 22 de abril de 2019.

Evalúador: JHA





Fuente: Elaborado por DESCi con datos extraídos de SISPBRR con corte al 22 de abril de 2019.




Fuente: Elaborado por DESCi con datos extraídos de SISPBRR con corte al 22 de abril de 2019.

Evaluador: JHA



### Índice Municipal de Cumplimiento de Metas y Ejercicio Presupuestal



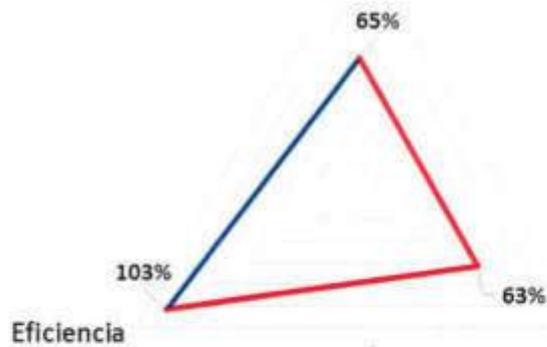
1er Trimestre

■ Ente Evaluado ■ Promedio Municipal

Fuente: Elaborado por DESCI con datos extraídos de SISPBR con corte al 22 de abril de 2019.

### Resultados Generales

Eficacia



Economía

Semáforo	Parámetro
Adecuado	Superior o igual a 90%
Atención Operacional	Superior o igual a 80% e inferior a 90%
Deficiente	Inferior a 80%

Fuente: Elaborado por DESCI con datos extraídos de SISPBR con corte al 22 de abril de 2019.

Evaluador: JHA



De donde se desprenden las siguientes observaciones y aspecto susceptible de mejora:

**Observación 1:** El ente evaluado presenta un indicador de Eficacia del **65%**, lo que implica un **35%** de metas no alcanzadas respecto a las programadas en el primer trimestre del 2019.

El atraso se presenta en el indicador 1518 como se menciona a continuación:

Id	Indicador	Modificado	Alcanzado	Avance	Avance Penalizado
1518	NUMERO VEHICULOS ADQUIRIDOS	50	0	0%	0%

**Observación 2:** El ente evaluado presenta un indicador de Economía del **63%**, de los recursos programados para el 1er trimestre; de manera particular se detecta atraso en el ejercicio de los recursos para los Programas 100198 Modelo de Seguridad Cívica.

UNIDAD RESPONSABLE	PROGRAMA	NOMBRE PROGRAMA	MODIFICADO 1T	EJERCIDO 1T	ECONOMIA
PATRONATO DE BOMBEROS DE LEON GUANAJUATO	N000001	ATENCION Y PREVENCION DE EMERGENCIAS Y DESASTRES NATURALES	\$17,042,188.68	\$17,042,188.68	100%
PATRONATO DE BOMBEROS DE LEON GUANAJUATO	100198	MODELO DE SEGURIDAD CÍVICA	\$9,994,259.00	0	0.0%

**Observación 3.** A la fecha, no se ha recibido el Informe de Avances Trimestral a través de oficio firmado por el titular de la Paramunicipal.

Del anterior análisis, se desprenden los siguientes Aspectos Susceptibles de Mejora (ASM):

- **ASM 1.** El ente evaluado debe justificar las razones por las cuales no ha logrado las metas planteadas para el primer trimestre, así como informar las estrategias a emprender para alcanzarlas a la brevedad posible.
- **ASM2.** En ente evaluado debe informar las razones por las cuales no ejerció el presupuesto calendarizado, así como informar las acciones que emprenderá para eficientar el ejercicio de los recursos públicos.
- **ASM3.** El ente evaluado debe enviar a la brevedad posible el informe de avances trimestral debidamente firmado por el titular de la entidad.

## 5. Seguimiento

El Sistema de Evaluación del Desempeño Municipal, es un conjunto de herramientas metodológicas orientadas a mejorar el funcionamiento de la administración y las políticas públicas. Su finalidad es realizar el seguimiento y evaluación de los programas presupuestarios

Evaluador: JHA





del municipio, para otorgar información fundamental en la determinación del impacto que tienen los recursos públicos en el beneficio social.

En el ejercicio de sus atribuciones la Contraloría Municipal, implementa la "Evaluación Trimestral de Resultados", la cual forma parte de su **Programa Anual de Evaluación del Desempeño 2019**, orientada a identificar los aspectos susceptibles de mejora de las dependencias y entidades de la administración pública municipal que contribuyan a impulsar una verdadera Gestión para Resultados (GpR).

La evaluación en la gestión pública implica proporcionar información acerca del desempeño de los programas presupuestarios de las dependencias centralizadas, paramunicipales y organismos autónomos, para identificar las diferencias entre el desempeño real y el esperado, así como su aportación para resolver los problemas que aquejan a la sociedad. Con lo anterior, se obtienen las herramientas e instrumentos necesarios para la mejora continua del quehacer público, obteniendo como resultado una adecuada asignación y aplicación de los recursos, creando el valor público por parte del gobierno.

Así pues, esta medición de la evaluación del desempeño tiene dos aspectos principales:

- i. El proceso de toma de decisiones, que es la evaluación que apoya a la reestructuración de problemas y a la formulación de nuevos programas o la reformulación en su caso, de aquellos que no estén cumpliendo sus objetivos, y
- ii. El aprendizaje organizacional, es la retroalimentación a los responsables de los programas presupuestarios con información sobre lo que se hace, cómo se está haciendo, si se está respondiendo a los beneficiarios y qué variables externas están incidiendo en el programa.

En este sentido, la Evaluación Trimestral de Eficacia, Economía y Eficiencia tiene como objetivo fundamental el brindar seguimiento oportuno al ejercicio de los recursos públicos y avance en el logro de objetivos y metas, brindando al Evaluado información oportuna y objetiva que coadyuve a evitar, por una parte, la presencia de subejercicios al término del año fiscal y por otra el no cumplimiento de las metas y objetivos planteados.

#### Atentamente

León, Guanajuato a 30 de abril de 2019  
El trabajo todo lo vence  
"2019, Año del Caudillo del Sur, Emiliano Zapata"

  
Mtro. Martín Millán Soberanes  
Director de Evaluación del Sistema de Control Interno

Evaluador: JHA



**ANEXO 1. FICHAS DE MONITOREO POR PROGRAMA PRESUPUESTARIO**

<b>FICHA MONITOREO 1er TRIMESTRE 2019</b>			
<b>IDENTIFICACIÓN DEL PROGRAMA</b>			
<b>Nombre del Programa</b>	<b>ATENCIÓN Y PREVENCIÓN DE EMERGENCIAS Y DESASTRES NATURALES</b>		
<b>Unidad Responsable</b>	PATRONATO DE BOMBEROS DE LEON GUANAJUATO		
<b>Clave del Proyecto</b>	N000001		
<b>Nodo</b>	EJE 1. SEGURIDAD CIUDADANA		
<b>Estrategia</b>	1.1.1 UNA POLICÍA MÁS CERCANA, CONFIABLE Y PROFESIONAL		
<b>Programa Estratégico</b>	1.1 Fortaleciendo la seguridad		
<b>Clasificación Económica</b>	Gasto Corriente		
<b>Tipo de Financiamiento</b>	Municipal (100%)		
<b>AVANCE PRESUPUESTARIO</b>			
	<b>MODIFICADO</b>	<b>EJERCIDO</b>	<b>ECONOMÍA</b>
<b>1er Trimestre</b>	\$17,042,188.68	\$17,042,188.68	100%
<b>AVANCE DE METAS Y OBJETIVOS</b>			
	<b>EFICACIA</b>	<b>EFICIENCIA</b>	<b>IMCUMEP</b>
<b>1er Trimestre</b>	97.4%	97.4%	0.982

NIVEL	INDICADOR		CANTIDAD PROGRAMADA	UNIDAD DE MEDIDA	
COMPONENTES	PORCENTAJE DE ATENCIÓN A SOLICITUDES DE SERVICIOS DE EMERGENCIAS CIUDADANAS		31094	SERVICIOS	
	PP	ID	META PROGRAMADA	META ALCANZADA	EFICACIA
	N000001	9272	38	38	100%
		TRIMESTRE			
		1ER TRIMESTRE			
NIVEL	INDICADOR		CANTIDAD PROGRAMADA	UNIDAD DE MEDIDA	
COMPONENTES	PORCENTAJE DE CAPACITACIONES BRINDADAS AL EMPRESARIO Y/O AL CIUDADANO		486	CAPACITACIONES	
	PP	ID	META PROGRAMADA	META ALCANZADA	EFICACIA
	N000001	9273	19	18	94.74%
		TRIMESTRE			
		1ER TRIMESTRE			

Evaluador: JHA



## FICHA MONITOREO 1ER TRIMESTRE 2019

IDENTIFICACIÓN DEL PROGRAMA	
Nombre del Programa	<b>MODELO DE SEGURIDAD CÍVICA</b>
Unidad Responsable	PATRONATO DE BOMBEROS DE LEON GUANAJUATO
Clave del Proyecto	100198
Eje de Gobierno	NODO A - LEÓN SEGURO E INCLUYENTE
Línea Estratégica	A001 DESARROLLO DE LA CULTURA DE LA PAZ
Objetivo	A001 Desarrollo de la cultura de la paz
AVANCE DE METAS Y OBJETIVOS	
1er Trimestre	<b>EFICACIA</b> 0%

NIVEL	INDICADOR		CANTIDAD PROGRAMADA	UNIDAD DE MEDIDA		
ACTIVIDAD	NUMERO VEHICULOS ADQUIRIDOS		4	VEHICULOS		
	PP	ID INDICADOR	TRIMESTRE	META PROGRAMADA	META ALCANZADA	EFICACIA
	100198	1518	1ER TRIMESTRE	50	0	0%

Evaluador: JJA



León, Gto., a 30 de abril del 2019  
Oficio no. **CM/DESCI/321/2019**  
Asunto: **Evaluación 1er Trimestre 2019**

**Lic. Roberto José Elías Orozco**  
Director General de la COMUDE León  
Presente

El **Sistema de Evaluación del Desempeño (SED)** es una de las herramientas utilizadas para mejorar el funcionamiento de la administración y las políticas públicas, cuya finalidad es la de realizar el seguimiento y la evaluación de los programas presupuestarios municipales, para otorgar información fundamental en la determinación del impacto que tienen los recursos públicos en el beneficio social.

En este marco, a través del presente me permito enviarle los resultados de la **Evaluación Trimestral de Eficacia, Economía y Eficiencia en el Logro de Objetivos y Metas**, correspondiente al trimestre **Enero - Marzo 2019**, de la que se desprenden observaciones y sus correspondientes Aspectos Susceptibles de Mejora, los cuales deberán ser atendidos informando a este Órgano de Control en un plazo de **5 días hábiles** posteriores a la recepción del presente la justificación de las observaciones señaladas en el informe, así como las acciones que implementará para solventarlas

Lo anterior de conformidad a lo establecido en el artículo 134 de la Constitución Política de los Estados Unidos Mexicanos, los artículos 55, 61, 62, 64, 79 y 8º de la Ley General de Contabilidad; 73, 102 septies y 102 octies de la Ley para el Ejercicio y Control de los Recursos Públicos para el Estado de Guanajuato; 131 y 139 fracciones III y XXI de la Ley Orgánica Municipal y 77 fracciones II y IV del Reglamento Interior de la Administración Pública Municipal de León, Guanajuato.

Agradeciendo sus atenciones al presente, quedo de usted.

**Atentamente**  
**"El trabajo todo lo vence"**  
**"2019, Año del Caudillo del Sur, Emiliano Zapata"**

  
**Lic. Leopoldo Edgardo Jiménez Soto**  
Contralor Municipal

C.c.p. Lic. Héctor Germán René López Saucedo, Presidente Municipal, Para Seguimiento.  
Mtro. Martín Millán Soberanes.- Director de Evaluación del Sistema de Control Interno, Para seguimiento.  
C.P. Mariana Berenice Castañeda Anguiano.- Enlace SED.- Para Seguimiento



**Contraloría**  
Municipal

Plaza Principal s/n, Zona Centro de León, Gto. C.P. 37000  
Tel. (477) 788 00 00 Ext. 1418  
[www.leon.gob.mx](http://www.leon.gob.mx)

# León

GOBIERNO MUNICIPAL

## Evaluación Trimestral

*(Eficacia, Economía y Eficiencia)*

**Trimestre**  
**Enero - Marzo 2019**

**Dependencia/Entidad Evaluada:**

**Comisión Municipal de Cultura Física y Deporte**

León  
cada vez mejor  
GOBIERNO MUNICIPAL

Dirección de Evaluación del Sistema de Control Interno

## 1. Descripción

**El Sistema de Evaluación del Desempeño (SED)** es el conjunto de elementos metodológicos que permiten realizar una valoración objetiva del desempeño de los programas, bajo los principios de verificación del grado de cumplimiento de metas y objetivos, con base en indicadores estratégicos y de gestión que permitan conocer el impacto social y valor público de los programas y de los proyectos.

La Evaluación Trimestral de Resultados es una de las evaluaciones consideradas dentro del **Programa Anual de Evaluación del Desempeño 2019** emitido por la Contraloría Municipal y se apegan a lo establecido en los "Lineamientos para la Evaluación del Desempeño de los Programas Presupuestarios de la Administración Pública del Municipio de León" emitidos y publicados por este Órgano de Control.

## 2. Objetivo

*"Verificar de forma trimestral el grado de Eficacia, Economía y Eficiencia en el ejercicio de los recursos públicos por parte de las dependencias, entidades y organismos autónomos de la Administración Pública Municipal de León, Guanajuato".*

## 3. Fundamento Legal

- Artículo 134, de la Constitución Política de los Estados Unidos Mexicanos
- Artículo 7 de la Ley de Presupuesto de Egresos de la Federación.
- Artículo Décimo Transitorio de la Ley de Ingresos de la Federación.
- Artículos 17 y 21 de la Ley de Disciplina Financiera de las Entidades Federativas y los Municipios
- Artículos 4, 54, 61, 62, 64, 79 y 80 de la Ley General de Contabilidad Gubernamental.
- Artículos 85, 110, 114 y 115 de la Ley Federal de Presupuesto y Responsabilidad Hacendaria
- Artículos 73, 102 sexies, 102 septies y 102 octies de la Ley para el Ejercicio y Control de los Recursos Públicos para el Estado de Guanajuato.
- Artículos 7, fracciones V y VI y 10 fracción I, de la Ley de Responsabilidades Administrativas para el Estado de Guanajuato.
- Artículos 131 y 139 de la Ley Orgánica Municipal.
- Artículos 71 y 77 del Reglamento Interior de la Administración Pública Municipal.
- Lineamientos para la Evaluación del Desempeño de los Programas Presupuestarios de la Administración Pública del Municipio de León.
- Programa Anual de Evaluación del Desempeño 2019.
- Metodología para la evaluación de Eficacia, Economía y Eficiencia, en el cumplimiento de metas de la Administración Pública del Municipio de León Gto. 2018.

Evaluator:  Coordinador: JHA



#### 4. Metodología

##### I. Indicadores del Desempeño

**Eficacia:** mide el grado del cumplimiento de los objetivos establecidos, es decir, dan evidencia sobre el grado en que se están alcanzando los objetivos descritos. Se calcula de forma trimestral de acuerdo a la siguiente fórmula:

$$Eficacia = \frac{Metas\ Alcanzadas}{Metas\ Programadas} \times 100$$

Para la valoración del cumplimiento de las metas se establecen los siguientes parámetros:

##### Parámetros de valoración del Indicador de Eficacia

Adecuado	Atención Operacional	Deficiente
Eficacia > 85%	85% > Eficacia > 70%	Eficacia < 70%

**Economía:** mide la capacidad del ente para administrar, generar o movilizar de manera adecuada los recursos financieros que le fueron autorizados para la ejecución de programas. Se calcula de forma trimestral de acuerdo a la siguiente fórmula:

$$Economía = \frac{Presupuesto\ Ejercido}{Presupuesto\ Modificado} \times 100$$

Para la valoración de la economía se establecen los siguientes parámetros:

##### Parámetros de valoración del Indicador de Economía

Adecuado	Atención Operacional	Deficiente
Economía > 95%	95% > Economía > 85%	Economía < 85%

**Eficiencia:** mide la relación entre el logro de los objetivos del programa y los recursos utilizados para su cumplimiento. Se calcula de acuerdo a la siguiente fórmula:

$$Eficiencia = \frac{Eficacia}{Economía} \times 100$$

La valoración de este indicador es más compleja, ya que el mismo presenta diferentes interpretaciones, como se muestra en la siguiente tabla de parámetros:

Calificación	Parámetro	Requisitos
Adecuado	125% > Eficiencia > 85%	120% > Eficacia > 85% 100% > Economía > 95%
Atención Operacional	100% > Eficiencia > 70%	85% > Eficacia > 70% 95% > Economía > 85%
Deficiente	Cualquier resultado que surja por no cumplir con los requisitos establecidos.	120% < Eficacia < 70% Economía < 85%

### Índice Municipal de Cumplimiento de Metas y Ejercicio Presupuestal (IMCUMEP)

Mide tanto el grado de cumplimiento de los indicadores asociados a la precisión con la que se plantearon las metas, así como la eficacia en el ejercicio del presupuesto programado respecto al periodo evaluado.

El IMCUMEP se compone de dos indicadores ponderados: Eficacia con el 70% y Economía con el 30%:

$$IMCUMEP = Eficacia * (0.7) + Economía * (0.3)$$

Por último, para la valoración del IMCUMEP se establecen los siguientes parámetros:

#### Parámetros de valoración del Indicador de Economía

Adecuado	Atención Operacional	Deficiente
IMCUMEP > 0.9	0.9 > IMCUMEP > 0.80	IMCUMEP < 0.80

## II. Momentos Contables del Presupuesto de Egresos

**Gasto Modificado:** Se refiere al momento contable que refleja la asignación presupuestaria que resulta de incorporar, en su caso, las adecuaciones presupuestarias al presupuesto aprobado.

**Gasto Comprometido:** Es el momento contable que refleja la aprobación por autoridad competente de un acto administrativo, u otro instrumento jurídico que formaliza una relación jurídica con terceros para la adquisición de bienes y servicios o ejecución de obras.

**Gasto Devengado:** Es el momento contable que refleja el reconocimiento de una obligación de pago a favor de terceros por la recepción de conformidad de bienes, servicios y obras oportunamente contratados; así como de las obligaciones que derivan de tratados, leyes, decretos, resoluciones y sentencias definitivas.

**Gasto Ejercido:** Es el momento contable que refleja la emisión de una cuenta por liquidar certificada o documento equivalente debidamente aprobado por la autoridad competente.

Evaluador: MMM Coordinador: JHA





### III. Notas Metodológicas

- a) El porcentaje es un símbolo matemático, que representa una cantidad dada como una fracción en 100 partes iguales, también se le llama comúnmente tanto por ciento, donde por ciento significa «de cada cien unidades. Por lo anterior, y a efecto de poder contar con información estadística confiable, en aquellos indicadores cuyo resultado por fórmula sea superior al estadísticamente permitido, se ajustaran automáticamente al 100%.
- b) Posterior al cálculo de la Eficacia, se procede a una normalización de la información conforme a lo siguiente:
- Los indicadores que presentan un resultado con valores superiores a 0% y menores a 120% durante el periodo evaluado, no tienen penalización y se mantiene su resultado.
  - Los indicadores con resultado superior a 120% se normaliza su resultado a 100% y se aplica una penalización conforme a la siguiente tabla:

Rango	Cumplimiento	Penalización (puntos porcentuales)
1	0% a 120%	0
2	120.1% a 140%	-3
3	140.1% a 160%	-6
4	160.1% a 180%	-9
5	180.1% a 200%	-12
6	200.1% a 220%	-15
7	220.1% a 240%	-18
8	240.1% a 260%	-21
9	260.1% a 280%	-24
10	280.1% a 300%	-27
11	Más de 300%	-30

- c) Debido a que el presupuesto de Gasto corriente para el presente ejercicio no fue calendarizado de forma mensual, se excluyen del presente análisis las observaciones derivadas del subejercicio para este rubro de gasto.

## 5. Resultados

A continuación, se presentan los resultados obtenidos, considerando únicamente la información de los **programas presupuestarios que cuentan con presupuesto y metas asignadas para el Trimestre Enero - Marzo 2019.**

El presente análisis, se hizo utilizando la información extraída del SISPBR con corte al día 22 de abril de 2019, la cual es utilizada para la elaboración de los Reportes de Cuenta Pública elaborados por la Tesorería Municipal; por su parte, el ente evaluado proporcionó la información de avance de objetivos y metas correspondiente al trimestre enero-marzo mediante el oficio CP/0761/2019.



Fuente: Elaborado por DESCI con datos extraídos de SISPBR con corte al 22 de abril de 2019.

Evaluador:  MAMV

Coordinador: JHA

**León**  
cada vez mejor  
SISTEMA MUNICIPAL

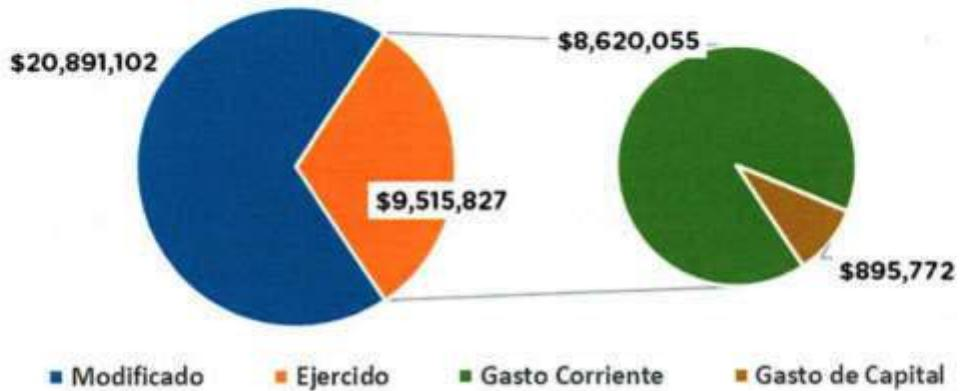
### Distribución del Presupuesto

Gasto Corriente - Gasto de Capital



Fuente: Elaborado por DESCi con datos extraídos de SISPBR con corte al 22 de abril de 2019.

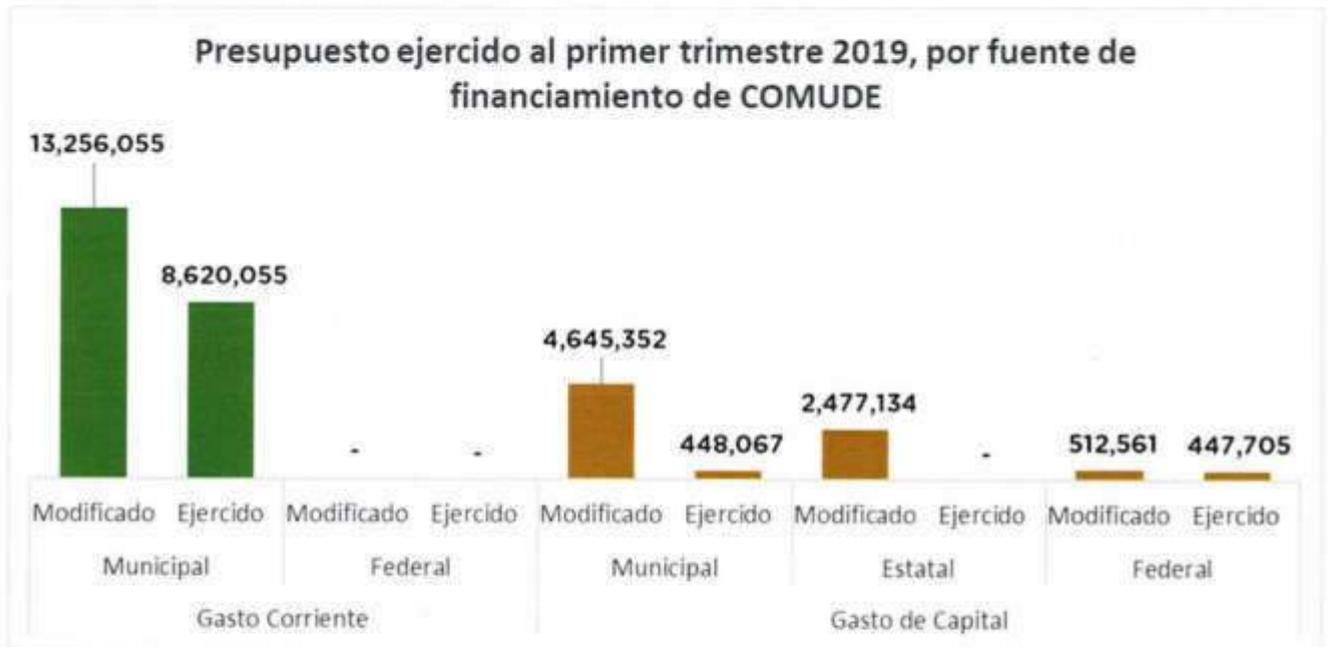
### Distribución del Presupuesto Ejercido



Fuente: Elaborado por DESCi con datos extraídos de SISPBR con corte al 22 de abril de 2019.

Evaluador:  Coordinador: JHA





Fuente: Elaborado por DESCI con datos extraídos de SISPBR con corte al 22 de abril de 2019.



Fuente: Elaborado por DESCI con datos extraídos de SISPBR con corte al 22 de abril de 2019.

Evaluador: *MNV* Coordinador: JHA





Fuente: Elaborado por DESCI con datos extraídos de SISPBPR con corte al 22 de abril de 2019.



Fuente: Elaborado por DESCI con datos extraídos de SISPBPR con corte al 22 de abril de 2019.

Evaluador:  Coordinador: JHA

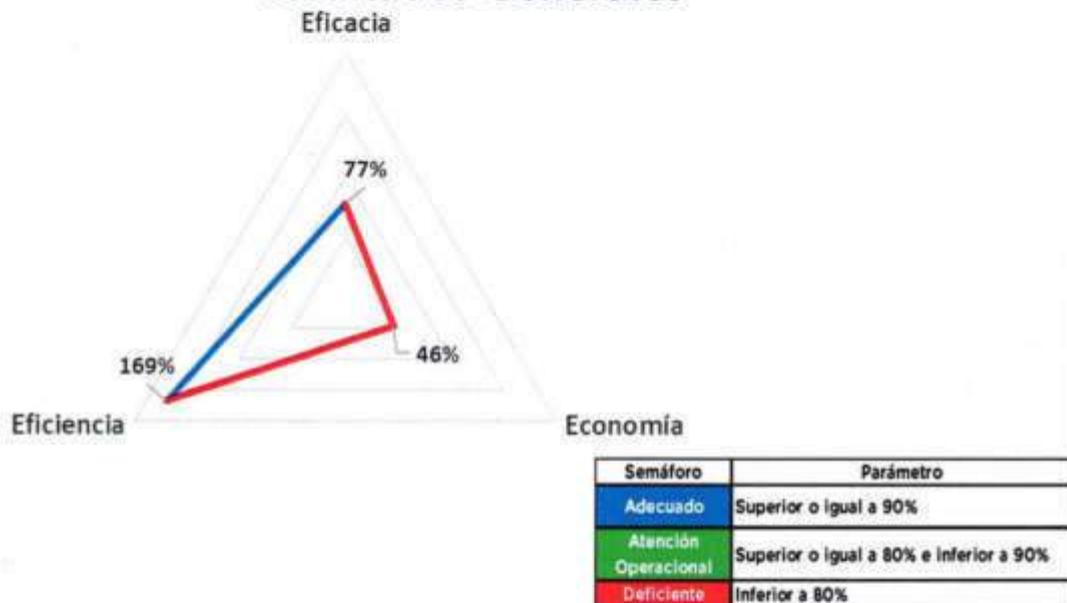


### Índice Municipal de Cumplimiento de Metas y Ejercicio Presupuestal



Fuente: Elaborado por DESCi con datos extraídos de SISPBR con corte al 22 de abril de 2019.

### Resultados Generales



Fuente: Elaborado por DESCi con datos extraídos de SISPBR con corte al 22 de abril de 2019.

Evaluador: MMY Coordinador: JHA



De donde se desprenden las siguientes observaciones y aspecto susceptible de mejora:

**Observación 1:** El ente evaluado presenta un avance en el logro de objetivos y metas del **77%** respecto a lo programado; particularmente, existen **tres indicadores (3)** indicadores que **no presentan avance** con respecto a sus metas programadas al cierre del primer trimestre (ver fichas de monitoreo por programa: Anexo 1).

No. UR	ID Indicador	Indicador	Avance 1º T
5011	1686	PORCENTAJE DE GESTION DE PAGOS DE 40 ESPACIOS MINIDEPORTIVAS PARA LA ACTIVACION FISICA Y DEPORTE DE LA CIUDADANIA LEONESA	0%
5011	10435	PORCENTAJE DE APOYOS BRINDADOS A DEPORTISTAS DE ALTO RENDIMIENTO RESPECTO A LA PLANEACIÓN MENSUAL	0%
5011	1538	PORCENTAJE DE ATENCIÓN BRINDADA A DEPORTISTAS DE ALTO RENDIMIENTO, RESPECTO A LA PLANEACIÓN MENSUAL	0%

**Observación 2** El ente evaluado presenta un **46%** de recursos ejercidos respecto al presupuesto programado para el primer trimestre del 2019, particularmente presenta un bajo avance de recursos ejercidos para el programa (Ver fichas de monitoreo por programa: Anexo 1)

No. UR	No. Programa	Programa	Presupuesto modificado	Presupuesto Ejercido	Economía
5011	100233	ACTIVACIÓN FÍSICA	\$13,162,421.86	\$1,787,147.19	13.6%

De donde se señalan los siguientes Aspectos Susceptibles de Mejora:

**Aspecto Susceptible de Mejora 1:** Se solicita al ente evaluado informe a este Órgano de Control las razones por las cuales no alcanzó las metas programadas en los indicadores cuyo avance fue menor al **80%**.

**Aspecto Susceptible de Mejora 2:** El ente evaluado deberá informar de manera detallada a este Órgano de Control las razones por las cuales no se ejerció el recurso asignado en el periodo establecido.

## 6. Seguimiento

El Sistema de Evaluación del Desempeño Municipal, es un conjunto de herramientas metodológicas orientadas a mejorar el funcionamiento de la administración y las políticas públicas. Su finalidad es realizar el seguimiento y evaluación de los programas presupuestarios del municipio, para otorgar información fundamental en la determinación del impacto que tienen los recursos públicos en el beneficio social.

Evaluador:  Coordinador: JHA



En el ejercicio de sus atribuciones la Contraloría Municipal, implementa la "Evaluación Trimestral de Resultados", la cual forma parte de su **Programa Anual de Evaluación del Desempeño 2019**, orientada a identificar los aspectos susceptibles de mejora de las dependencias y entidades de la administración pública municipal que contribuyan a impulsar una verdadera Gestión para Resultados (GpR).

La evaluación en la gestión pública implica proporcionar información acerca del desempeño de los programas presupuestarios de las dependencias centralizadas, paramunicipales y organismos autónomos, para identificar las diferencias entre el desempeño real y el esperado, así como su aportación para resolver los problemas que aquejan a la sociedad. Con lo anterior, se obtienen las herramientas e instrumentos necesarios para la mejora continua del quehacer público, obteniendo como resultado una adecuada asignación y aplicación de los recursos, creando el valor público por parte del gobierno.

Así pues, esta medición de la evaluación del desempeño tiene dos aspectos principales:

- i. El proceso de toma de decisiones, que es la evaluación que apoya a la reestructuración de problemas y a la formulación de nuevos programas o la reformulación en su caso, de aquellos que no estén cumpliendo sus objetivos, y
- ii. El aprendizaje organizacional, es la retroalimentación a los responsables de los programas presupuestarios con información sobre lo que se hace, cómo se está haciendo, si se está respondiendo a los beneficiarios y qué variables externas están incidiendo en el programa.


En este sentido, la Evaluación Trimestral de Eficacia, Economía y Eficiencia tiene como objetivo fundamental el brindar seguimiento oportuno al ejercicio de los recursos públicos y avance en el logro de objetivos y metas, brindando al Evaluado información oportuna y objetiva que coadyuve a evitar, por una parte, la presencia de subejercicios al término del año fiscal y por otra el no cumplimiento de las metas y objetivos planteados.

**Atentamente**

**León, Guanajuato a 30 de abril de 2019**

**El trabajo todo lo vence**

**"2019, Año del Caudillo del Sur, Emiliano Zapata"**

  
**Mtro. Martín Millán Soberanes**

**Director de Evaluación del Sistema de Control Interno**

Evaluador: 

Coordinador: JHA





ANEXO 1. Fichas de Monitoreo por Programa Presupuestario

FICHA MONITOREO 1er TRIMESTRE 2019			
IDENTIFICACIÓN DEL PROGRAMA			
Nombre del Programa	<b>PRESTACION DE SERVICIOS PUBLICOS FUNCIONES DE DESARROLLO SOCIAL</b>		
Unidad Responsable	COMISION MUNICIPAL DE CULTURA FISICA Y DEPORTE DE LEON		
Clave del Proyecto	E000002		
Nodo	EJE 4. DESARROLLO ORDENADO Y SUSTENTABLE		
Estrategia	4.3.1 ESPACIOS PÚBLICOS		
Programa Estratégico	4.3 Espacios públicos y equipamiento.		
Clasificación Económica	Gasto Corriente		
Tipo de Financiamiento	Municipal (100%)		
AVANCE PRESUPUESTARIO			
	MODIFICADO	EJERCIDO	ECONOMÍA
1er Trimestre	\$7,728,679.81	\$7,728,679.81	100%
AVANCE DE METAS Y OBJETIVOS			
	EFICACIA	EFICIENCIA	IMCUMEP
1er Trimestre	100%	100%	1.000

NIVEL	INDICADOR		CANTIDAD PROGRAMADA	UNIDAD DE MEDIDA		
PROPOSITO	PORCENTAJE DE NÓMINAS PAGADAS		76	%		
	PP	ID	TRIMESTRE	META PROGRAMADA	META ALCANZADA	EFICACIA
	E000002	9260	1ER TRIMESTRE	24.99	24.99	100%
NIVEL	INDICADOR		CANTIDAD PROGRAMADA	UNIDAD DE MEDIDA		
COMPONENTES	NÚMERO DE RECIBOS TIMBRADOS		9072	Mensual		
	PP	ID	TRIMESTRE	META PROGRAMADA	META ALCANZADA	EFICACIA
	E000002	9261	1ER TRIMESTRE	24.99	24.99	100%
NIVEL	INDICADOR		CANTIDAD PROGRAMADA	UNIDAD DE MEDIDA		
COMPONENTES	NÚMERO DE RECIBOS ENTREGADOS		9072	Porcentaje		
	PP	ID	TRIMESTRE	META PROGRAMADA	META ALCANZADA	EFICACIA
	E000002	9262	1ER TRIMESTRE	24.99	24.99	100%

Evaluador: *MMV* Coordinador: JHA



ANEXO 1. Fichas de Monitoreo por Programa Presupuestario

FICHA MONITOREO 1er TRIMESTRE 2019			
IDENTIFICACIÓN DEL PROGRAMA			
Nombre del Programa	<b>ACTIVACIÓN FÍSICA</b>		
Unidad Responsable	COMISION MUNICIPAL DE CULTURA FISICA Y DEPORTE DE LEON		
Clave del Proyecto	100233		
Nodo	NODO E - LEÓN SALUDABLE Y SUSTENTABLE		
Estrategia	E001 VIDA SALUDABLE Y AUTOCUIDADO		
Programa Estratégico	E001 Vida saludable y autocuidado		
Clasificación Económica	Inversión		
Tipo de Financiamiento	Municipal (77.3%), Estatal (18.8%), Federal (3.9%)		
AVANCE PRESUPUESTARIO			
	MODIFICADO	EJERCIDO	ECONOMÍA
1er Trimestre	\$13,162,421.86	\$1,787,147.19	13.6%
AVANCE DE METAS Y OBJETIVOS			
	EFICACIA	EFICIENCIA	IMCUMEP
1er Trimestre	70%	515.6%	0.531

NIVEL	INDICADOR	CANTIDAD PROGRAMADA	UNIDAD DE MEDIDA
ACTIVIDAD	PORCENTAJE DE GESTION DE PAGOS DE 40 ESPACIOS MINIDEPORTIVAS PARA LA ACTIVACION FISICA Y DEPORTE DE LA CIUDADANIA LEONESA	100	porcentual
	PP ID INDICADOR TRIMESTRE META PROGRAMADA META ALCANZADA EFICACIA		
	100233 1686 1ER TRIMESTRE 100 0 0%		
NIVEL	INDICADOR	CANTIDAD PROGRAMADA	UNIDAD DE MEDIDA
COMPONENTES	NÚMERO DE TORNEOS DEPORTIVOS INTER ESCOLARES CONVOCADOS EN EL MUNICIPIO, RESPECTO A LA PLANEACIÓN ANUAL	2	
	PP ID INDICADOR TRIMESTRE META PROGRAMADA META ALCANZADA EFICACIA		
	100233 10428 1ER TRIMESTRE 50 50 100%		
NIVEL	INDICADOR	CANTIDAD PROGRAMADA	UNIDAD DE MEDIDA
ACTIVIDAD	PORCENTAJE DE CUMPLIMIENTO EN LA EJECUCIÓN DE COMPETENCIAS DEPORTIVAS EN LOS 3 NIVELES DE EDUCACIÓN, RESPECTO A LA PLANEACIÓN ANUAL	3	Porcentaje
	PP ID INDICADOR TRIMESTRE META PROGRAMADA META ALCANZADA EFICACIA		
	100233 1532 1ER TRIMESTRE 33 33 100%		
NIVEL	INDICADOR	CANTIDAD PROGRAMADA	UNIDAD DE MEDIDA
COMPONENTES	NÚMERO DE CAMPEONATOS DE AJEDREZ EN EDUCACIÓN BÁSICA CONVOCADOS, RESPECTO A LA PLANEACIÓN ANUAL	2	
	PP ID INDICADOR TRIMESTRE META PROGRAMADA META ALCANZADA EFICACIA		
	100233 10429 1ER TRIMESTRE 1 1 100%		
NIVEL	INDICADOR	CANTIDAD PROGRAMADA	UNIDAD DE MEDIDA
ACTIVIDAD	PORCENTAJE DE CONVOCATORIAS EN TORNEOS DE AJEDREZ LANZADAS, RESPECTO A LA PLANEACIÓN ANUAL	2	Procentual
	PP ID INDICADOR TRIMESTRE META PROGRAMADA META ALCANZADA EFICACIA		
	100233 1533 1ER TRIMESTRE 50 50 100%		
NIVEL	INDICADOR	CANTIDAD PROGRAMADA	UNIDAD DE MEDIDA
ACTIVIDAD	NÚMERO DE PARTICIPANTES SELECCIONADOS PARA REPRESENTAR A LEÓN EN LOS PROCESOS DE OLIMPIADA Y PARALIMPIADA, RESPECTO A LA PLANEACIÓN ANUAL	650	NUMÉRICO
	PP ID INDICADOR TRIMESTRE META PROGRAMADA META ALCANZADA EFICACIA		
	100233 1537 1ER TRIMESTRE 28 28 100%		

9/11  
Evaluador: MFM

Coordinador: JHA



## ANEXO 1. Fichas de Monitoreo por Programa Presupuestario

NIVEL	INDICADOR	CANTIDAD PROGRAMADA	UNIDAD DE MEDIDA		
COMPONENTES	PORCENTAJE DE APOYOS BRINDADOS A DEPORTISTAS DE ALTO RENDIMIENTO RESPECTO A LA PLANEACIÓN MENSUAL	90			
PP	ID INDICADOR	TRIMESTRE	META PROGRAMADA	META ALCANZADA	EFICACIA
100233	10435	1ER TRIMESTRE	24.90	0	0%
NIVEL	INDICADOR	CANTIDAD PROGRAMADA	UNIDAD DE MEDIDA		
ACTIVIDAD	PORCENTAJE DE ATENCIÓN BRINDADA A DEPORTISTAS DE ALTO RENDIMIENTO, RESPECTO A LA PLANEACIÓN MENSUAL	12	Porcentual		
PP	ID INDICADOR	TRIMESTRE	META PROGRAMADA	META ALCANZADA	EFICACIA
100233	1538	1ER TRIMESTRE	24.90	0	0%
NIVEL	INDICADOR	CANTIDAD PROGRAMADA	UNIDAD DE MEDIDA		
COMPONENTES	PORCENTAJE DE BECAS OTORGADAS A DEPORTISTAS Y ENTRENADORES, MEDALLISTAS DE OLIMPIADA Y PARALIMPIADA Y DEPORTISTAS Y ENTRENADORES DEL CICLO OLIMPICO RESPECTO A LA PLANEACIÓN ANUAL	200			
PP	ID INDICADOR	TRIMESTRE	META PROGRAMADA	META ALCANZADA	EFICACIA
100233	10436	1ER TRIMESTRE	25.30	25.30	100%
NIVEL	INDICADOR	CANTIDAD PROGRAMADA	UNIDAD DE MEDIDA		
ACTIVIDAD	PORCENTAJE DE SEGUIMIENTO A LA PREPARACIÓN DE DEPORTISTAS Y ENTRENADORES QUE RECIBEN BECA DEPORTIVA, RESPECTO A LA PLANEACIÓN MENSUAL	200	Porcentual		
PP	ID INDICADOR	TRIMESTRE	META PROGRAMADA	META ALCANZADA	EFICACIA
100233	1539	1ER TRIMESTRE	24.90	24.90	100%

Evaluador:  Coordinador: JHA



León, Gto., a 30 de abril del 2019  
Oficio no. **CM/DESCI/321/2019**  
Asunto: **Evaluación 1er Trimestre 2019**

Lic. Leopoldo Edgardo Jiménez Soto  
Contralor Municipal  
Presente

El **Sistema de Evaluación del Desempeño (SED)** es una de las herramientas utilizadas para mejorar el funcionamiento de la administración y las políticas públicas, cuya finalidad es la de realizar el seguimiento y la evaluación de los programas presupuestarios municipales, para otorgar información fundamental en la determinación del impacto que tienen los recursos públicos en el beneficio social.

En este marco, a través del presente me permito enviarle los resultados de la **Evaluación Trimestral de Eficacia, Economía y Eficiencia en el Logro de Objetivos y Metas**, correspondiente al trimestre **Enero - Marzo 2019**, de la que se desprenden observaciones y sus correspondientes Aspectos Susceptibles de Mejora, dirigidos a mejorar la Gestión de la Contraloría Municipal.

Lo anterior de conformidad a lo establecido en el artículo 134 de la Constitución Política de los Estados Unidos Mexicanos, los artículos 55, 61, 62, 64, 79 y 8º de la Ley General de Contabilidad; 73, 102 septies y 102 octies de la Ley para el Ejercicio y Control de los Recursos Públicos para el Estado de Guanajuato; 131 y 139 fracciones III y XXI de la Ley Orgánica Municipal y 77 fracciones II y IV del Reglamento Interior de la Administración Pública Municipal de León, Guanajuato.

Agradeciendo sus atenciones al presente, quedo de usted.



**Atentamente**  
"El trabajo todo lo vence"  
"2019, Año del Caudillo del Sur, Emiliano Zapata"

**Mtro. Martín Millán Soberanes**  
Director de Evaluación del Sistema de Control Interno

C.c.p. Lic. Héctor Germán René López Santillana, Presidente Municipal, Para Seguimiento.  
Lic. Ma Soledad Almaguer Ramírez.- Enlace SED.- Para Seguimiento

CONTRALORIA MUNICIPAL  
LEON GTO  
Recibi 19:19  
3/05/2019

MMS/JHA/ALSH

**Contraloría  
Municipal**

Plaza Principal s/n, Zona Centro de León, Gto. C.P. 37000  
Tel. (477) 788 00 00 Ext. 1418  
[www.leon.gob.mx](http://www.leon.gob.mx)

# León

GOBIERNO MUNICIPAL

## Evaluación Trimestral

*(Eficacia, Economía y Eficiencia)*

**Trimestre**  
**Enero - Marzo 2019**

**Dependencia/Entidad Evaluada:**  
**Contraloría Municipal de León**

León  
cada vez mejor  
GOBIERNO MUNICIPAL

Dirección de Evaluación del Sistema de Control Interno

## 1. Descripción

**El Sistema de Evaluación del Desempeño (SED)** es el conjunto de elementos metodológicos que permiten realizar una valoración objetiva del desempeño de los programas, bajo los principios de verificación del grado de cumplimiento de metas y objetivos, con base en indicadores estratégicos y de gestión que permitan conocer el impacto social y valor público de los programas y de los proyectos.

La Evaluación Trimestral de Resultados es una de las evaluaciones consideradas dentro del **Programa Anual de Evaluación del Desempeño 2019** emitido por la Contraloría Municipal y se apegan a lo establecido en los "Lineamientos para la Evaluación del Desempeño de los Programas Presupuestarios de la Administración Pública del Municipio de León" emitidos y publicados por este Órgano de Control.

## 2. Objetivo

*"Verificar de forma trimestral el grado de Eficacia, Economía y Eficiencia en el ejercicio de los recursos públicos por parte de las dependencias, entidades y organismos autónomos de la Administración Pública Municipal de León, Guanajuato".*

## 3. Fundamento Legal

- Artículo 134, de la Constitución Política de los Estados Unidos Mexicanos
- Artículo 7 de la Ley de Presupuesto de Egresos de la Federación.
- Artículo Décimo Transitorio de la Ley de Ingresos de la Federación.
- Artículos 17 y 21 de la Ley de Disciplina Financiera de las Entidades Federativas y los Municipios
- Artículos 4, 54, 61, 62, 64, 79 y 80 de la Ley General de Contabilidad Gubernamental.
- Artículos 85, 110, 114 y 115 de la Ley Federal de Presupuesto y Responsabilidad Hacendaria
- Artículos 73, 102 sexies, 102 septies y 102 octies de la Ley para el Ejercicio y Control de los Recursos Públicos para el Estado de Guanajuato.
- Artículos 7, fracciones V y VI y 10 fracción I, de la Ley de Responsabilidades Administrativas para el Estado de Guanajuato.
- Artículos 131 y 139 de la Ley Orgánica Municipal.
- Artículos 71 y 77 del Reglamento Interior de la Administración Pública Municipal.
- Lineamientos para la Evaluación del Desempeño de los Programas Presupuestarios de la Administración Pública del Municipio de León.
- Programa Anual de Evaluación del Desempeño 2019.
- Metodología para la evaluación de Eficacia, Economía y Eficiencia, en el cumplimiento de metas de la Administración Pública del Municipio de León Gto. 2018.

Evaluador:  Coordinador: JHA



#### 4. Metodología

##### I. Indicadores del Desempeño

**Eficacia:** mide el grado del cumplimiento de los objetivos establecidos, es decir, dan evidencia sobre el grado en que se están alcanzando los objetivos descritos. Se calcula de forma trimestral de acuerdo a la siguiente fórmula:

$$Eficacia = \frac{Metas\ Alcanzadas}{Metas\ Programadas} \times 100$$

Para la valoración del cumplimiento de las metas se establecen los siguientes parámetros:

##### Parámetros de valoración del Indicador de Eficacia

Adecuado	Atención Operacional	Deficiente
Eficacia > 85%	85% > Eficacia > 70%	Eficacia < 70%

**Economía:** mide la capacidad del ente para administrar, generar o movilizar de manera adecuada los recursos financieros que le fueron autorizados para la ejecución de programas. Se calcula de forma trimestral de acuerdo a la siguiente fórmula:

$$Economía = \frac{Presupuesto\ Ejercido}{Presupuesto\ Modificado} \times 100$$

Para la valoración de la economía se establecen los siguientes parámetros:

##### Parámetros de valoración del Indicador de Economía

Adecuado	Atención Operacional	Deficiente
Economía > 95%	95% > Economía > 85%	Economía < 85%

**Eficiencia:** mide la relación entre el logro de los objetivos del programa y los recursos utilizados para su cumplimiento. Se calcula de acuerdo a la siguiente fórmula:

$$Eficiencia = \frac{Eficacia}{Economía} \times 100$$

La valoración de este indicador es más compleja, ya que el mismo presenta diferentes interpretaciones, como se muestra en la siguiente tabla de parámetros:

Calificación	Parámetro	Requisitos
Adecuado	125% > Eficiencia > 85%	120% > Eficacia > 85% 100% > Economía > 95%
Atención Operacional	100% > Eficiencia > 70%	85% > Eficacia > 70% 95% > Economía > 85%
Deficiente	Cualquier resultado que surja por no cumplir con los requisitos establecidos.	120% < Eficacia < 70% Economía < 85%

### Índice Municipal de Cumplimiento de Metas y Ejercicio Presupuestal (IMCUMEP)

Mide tanto el grado de cumplimiento de los indicadores asociados a la precisión con la que se plantearon las metas, así como la eficacia en el ejercicio del presupuesto programado respecto al periodo evaluado.

El IMCUMEP se compone de dos indicadores ponderados: Eficacia con el 70% y Economía con el 30%:

$$IMCUMEP = Eficacia * (0.7) + Economía * (0.3)$$

Por último, para la valoración del IMCUMEP se establecen los siguientes parámetros:

#### Parámetros de valoración del Indicador de Economía

Adecuado	Atención Operacional	Deficiente
IMCUMEP > 0.9	0.9 > IMCUMEP > 0.80	IMCUMEP < 0.80

## II. Momentos Contables del Presupuesto de Egresos

**Gasto Modificado:** Se refiere al momento contable que refleja la asignación presupuestaria que resulta de incorporar, en su caso, las adecuaciones presupuestarias al presupuesto aprobado.

**Gasto Comprometido:** Es el momento contable que refleja la aprobación por autoridad competente de un acto administrativo, u otro instrumento jurídico que formaliza una relación jurídica con terceros para la adquisición de bienes y servicios o ejecución de obras.

**Gasto Devengado:** Es el momento contable que refleja el reconocimiento de una obligación de pago a favor de terceros por la recepción de conformidad de bienes, servicios y obras oportunamente contratados; así como de las obligaciones que derivan de tratados, leyes, decretos, resoluciones y sentencias definitivas.

**Gasto Ejercido:** Es el momento contable que refleja la emisión de una cuenta por liquidar certificada o documento equivalente debidamente aprobado por la autoridad competente.

Evaluador:  Coordinador: JHA





### III. Notas Metodológicas

- a) El porcentaje es un símbolo matemático, que representa una cantidad dada como una fracción en 100 partes iguales, también se le llama comúnmente tanto por ciento, donde por ciento significa «de cada cien unidades. Por lo anterior, y a efecto de poder contar con información estadística confiable, en aquellos indicadores cuyo resultado por fórmula sea superior al estadísticamente permitido, se ajustaran automáticamente al 100%.
- b) Posterior al cálculo de la Eficacia, se procede a una normalización de la información conforme a lo siguiente:
- Los indicadores que presentan un resultado con valores superiores a 0% y menores a 120% durante el periodo evaluado, no tienen penalización y se mantiene su resultado.
  - Los indicadores con resultado superior a 120% se normaliza su resultado a 100% y se aplica una penalización conforme a la siguiente tabla:

Rango	Cumplimiento	Penalización (puntos porcentuales)
1	0% a 120%	0
2	120.1% a 140%	-3
3	140.1% a 160%	-6
4	160.1% a 180%	-9
5	180.1% a 200%	-12
6	200.1% a 220%	-15
7	220.1% a 240%	-18
8	240.1% a 260%	-21
9	260.1% a 280%	-24
10	280.1% a 300%	-27
11	Más de 300%	-30

- c) Debido a que el presupuesto de Gasto corriente para el presente ejercicio no fue calendarizado de forma mensual, se excluyen del presente análisis las observaciones derivadas del subejercicio para este rubro de gasto.

## 5. Resultados

A continuación, se presentan los resultados obtenidos, considerando únicamente la información de los **programas presupuestarios que cuentan con presupuesto y metas asignadas para el Trimestre Enero - Marzo 2019**.

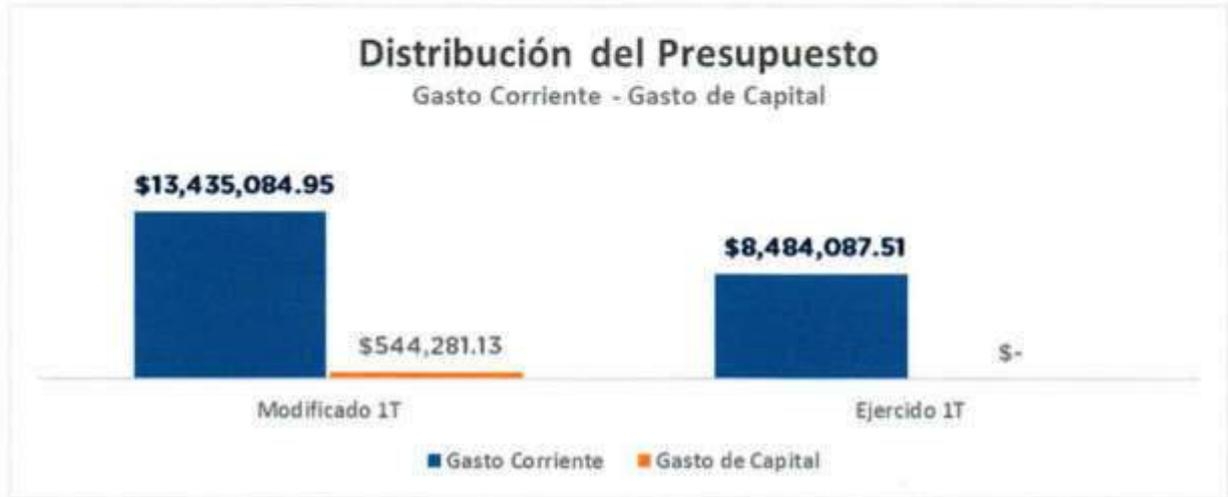
El presente análisis, se hizo utilizando la información extraída del SISPBR con corte al día 22 de abril de 2019, la cual es utilizada para la elaboración de los Reportes de Cuenta Pública elaborados por la Tesorería Municipal; por su parte, el ente evaluado proporcionó la información de avance de objetivos y metas correspondiente al trimestre enero-marzo.



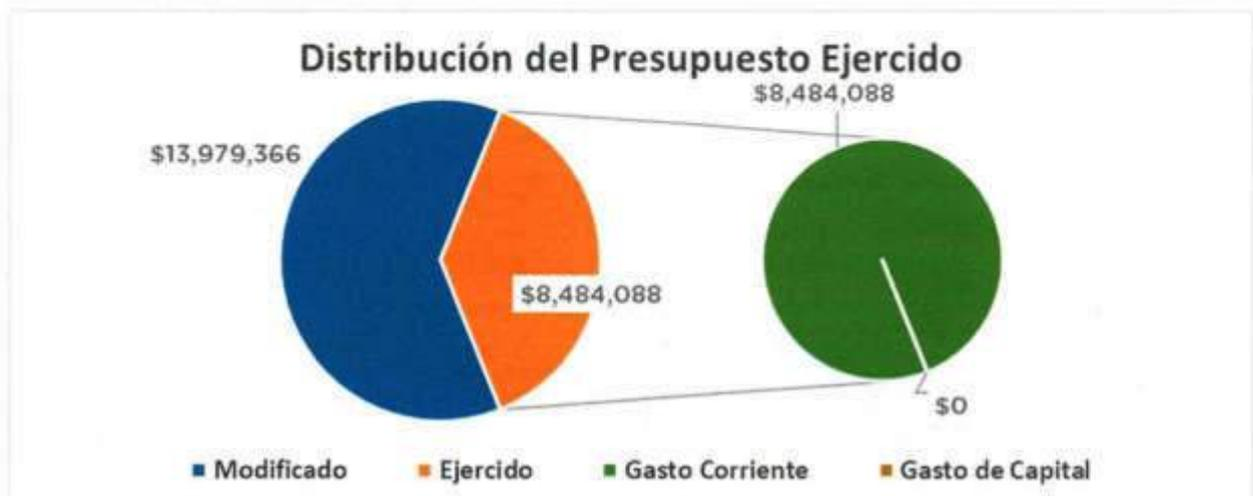
Fuente: Elaborado por DESCI con datos extraídos de SISPBR con corte al 22 de abril de 2019.

Evaluador: *MMV* Coordinador: JHA





Fuente: Elaborado por DESCI con datos extraídos de SISPBR con corte al 22 de abril de 2019.



Fuente: Elaborado por DESCI con datos extraídos de SISPBR con corte al 22 de abril de 2019.

Evaluador: *M. J. V.* Coordinador: JHA





Fuente: Elaborado por DESCI con datos extraídos de SISPB con corte al 22 de abril de 2019.

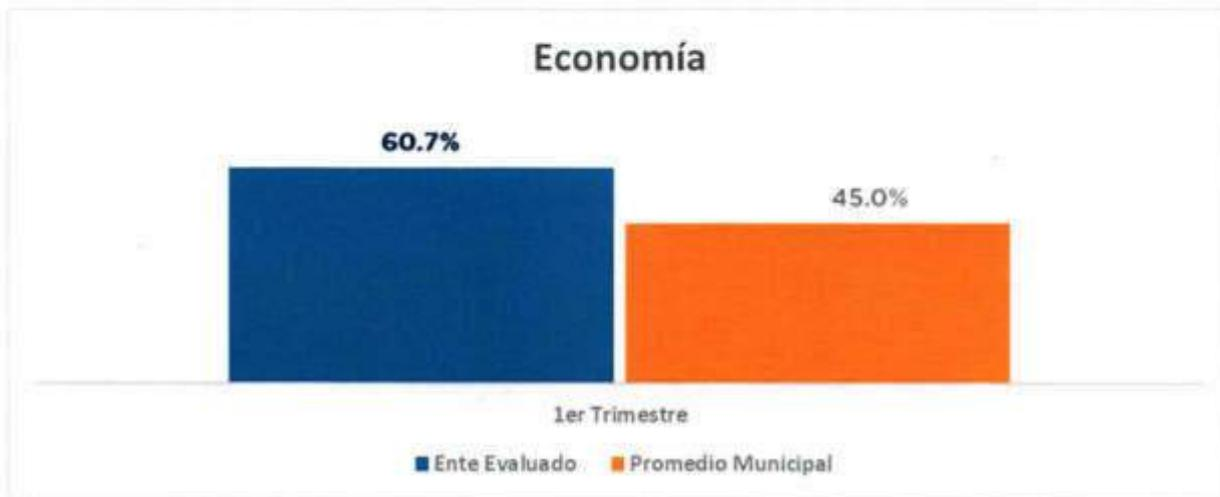


Fuente: Elaborado por DESCI con datos extraídos de SISPB con corte al 22 de abril de 2019.

Evaluador: *MNV*

Coordinador: JHA





Fuente: Elaborado por DESCI con datos extraídos de SISPBPR con corte al 22 de abril de 2019.



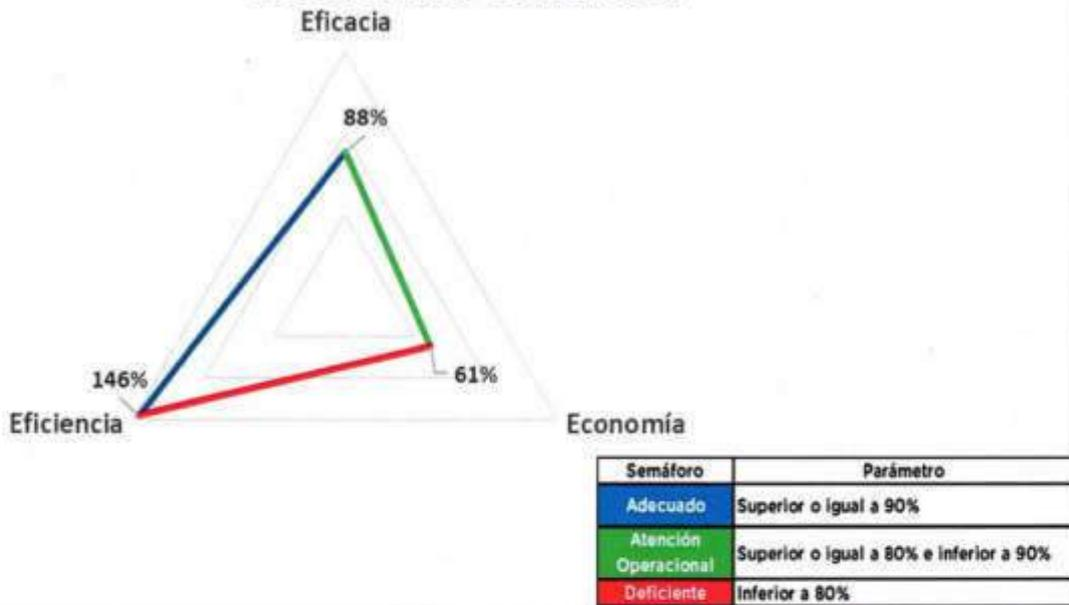
Fuente: Elaborado por DESCI con datos extraídos de SISPBPR con corte al 22 de abril de 2019.

### Índice Municipal de Cumplimiento de Metas y Ejercicio Presupuestal



Fuente: Elaborado por DESCI con datos extraídos de SISPBPR con corte al 22 de abril de 2019.

### Resultados Generales



Fuente: Elaborado por DESCI con datos extraídos de SISPBPR con corte al 22 de abril de 2019.

Evaluador: *MMAV* Coordinador: JHA



De donde se desprenden las siguientes observaciones y aspecto susceptible de mejora:

**Observación 1:** El ente evaluado presenta un avance en el logro de objetivos y metas del **88%** respecto a lo programado; particularmente, existen **seis indicadores (6)** indicadores que presentan **un avance bajo** con respecto a sus metas programadas al cierre del primer trimestre (ver fichas de monitoreo por programa: Anexo 1).

No. UR	ID Indicador	Indicador	Avance 1° T
1410	1118	PORCENTAJE DE LISTADOS DE REQUERIMIENTOS ELABORADOS PARA LA EJECUCIÓN DE LOS EVENTOS	0%
1410	604	PORCENTAJE DE ASPECTOS SUSCEPTIBLES DE MEJORA ATENDIDOS TRIMESTRALMENTE	0%
1410	690	PORCENTAJE DE AVANCE DE 12 REPORTES FINALES REMITIDOS POR LA DEPENDENCIA Y/O ENTIDAD CORRESPONDIENTE	0%
1410	686	PORCENTAJE DE AVANCE EN EL SEGUIMIENTO DADO A LOS REPORTES REMITIDOS A LA DEPENDENCIA Y/O ENTIDAD DE LA ADMINISTRACIÓN PÚBLICA MUNICIPAL	47%
1410	9112	PORCENTAJE DE AVANCE EN LA CONFORMACIÓN DE 80 COCOSOP	53%
1410	692	PORCENTAJE SEGUIMIENTO A MESAS DE TRABAJO ORDINARIAS CONVOCADAS POR DE LAS COMISIONES DEL CONSEJO CIUDADANO DE CONTRALORÍA SOCIAL	67%

**Observación 2** El ente evaluado presenta un **61%** de recursos ejercidos respecto al presupuesto programado para el primer trimestre del 2019, particularmente presenta un bajo avance de recursos ejercidos para el programa (Ver fichas de monitoreo por programa: Anexo 1)

No. UR	No. Programa	Programa	Presupuesto modificado	Presupuesto Ejercido	Economía
1410	0000001	ACTIVIDADES DE APOYO A LA FUNCION PUBLICA Y BUEN GOBIERNO	\$13,860,138.08	\$8,484,087.51	61.2%
1410	100206	GOBIERNO FACILITADOR	\$119,228.00 93 322 25,906	0	0.0%

De donde se señalan los siguientes Aspectos Susceptibles de Mejora:

**Aspecto Susceptible de Mejora 1:** Se solicita al ente evaluado informe a este Órgano de Control las razones por las cuales no alcanzó las metas programadas en los indicadores cuyo avance fue menor al **80%**.

**Aspecto Susceptible de Mejora 2:** El ente evaluado deberá informar de manera detallada a este Órgano de Control las razones por las cuales no se ejerció el recurso asignado en el periodo establecido.

Evaluador: MMY *gmm* Coordinador: JHA



## 6. Seguimiento

El Sistema de Evaluación del Desempeño Municipal, es un conjunto de herramientas metodológicas orientadas a mejorar el funcionamiento de la administración y las políticas públicas. Su finalidad es realizar el seguimiento y evaluación de los programas presupuestarios del municipio, para otorgar información fundamental en la determinación del impacto que tienen los recursos públicos en el beneficio social.

En el ejercicio de sus atribuciones la Contraloría Municipal, implementa la "Evaluación Trimestral de Resultados", la cual forma parte de su **Programa Anual de Evaluación del Desempeño 2019**, orientada a identificar los aspectos susceptibles de mejora de las dependencias y entidades de la administración pública municipal que contribuyan a impulsar una verdadera Gestión para Resultados (GpR).

La evaluación en la gestión pública implica proporcionar información acerca del desempeño de los programas presupuestarios de las dependencias centralizadas, paramunicipales y organismos autónomos, para identificar las diferencias entre el desempeño real y el esperado, así como su aportación para resolver los problemas que aquejan a la sociedad. Con lo anterior, se obtienen las herramientas e instrumentos necesarios para la mejora continua del quehacer público, obteniendo como resultado una adecuada asignación y aplicación de los recursos, creando el valor público por parte del gobierno.

Así pues, esta medición de la evaluación del desempeño tiene dos aspectos principales:

- i. El proceso de toma de decisiones, que es la evaluación que apoya a la reestructuración de problemas y a la formulación de nuevos programas o la reformulación en su caso, de aquellos que no estén cumpliendo sus objetivos, y
- ii. El aprendizaje organizacional, es la retroalimentación a los responsables de los programas presupuestarios con información sobre lo que se hace, cómo se está haciendo, si se está respondiendo a los beneficiarios y qué variables externas están incidiendo en el programa.

En este sentido, la Evaluación Trimestral de Eficacia, Economía y Eficiencia tiene como objetivo fundamental el brindar seguimiento oportuno al ejercicio de los recursos públicos y avance en el logro de objetivos y metas, brindando al Evaluado información oportuna y objetiva que coadyuve a evitar, por una parte, la presencia de subejercicios al término del año fiscal y por otra el no cumplimiento de las metas y objetivos planteados.

**Atentamente**

**León, Guanajuato a 30 de abril de 2019**

**El trabajo todo lo vence**

**"2019, Año del Caudillo del Sur, Emiliano Zapata"**

**Mtro. Martín Millán Soberanes**

**Director de Evaluación del Sistema de Control Interno**

Evaluador: MMY

Coordinador: JHA

  
cada vez mejor  
GOBIERNO MUNICIPAL

Dirección de Evaluación del Sistema de Control Interno



ANEXO 1. Fichas de Monitoreo por Programa Presupuestario

FICHA MONITOREO 1er TRIMESTRE 2019			
IDENTIFICACIÓN DEL PROGRAMA			
Nombre del Programa	ACTIVIDADES DE APOYO A LA FUNCION PUBLICA Y BUEN GOBIERNO		
Unidad Responsable	CONTRALORIA MUNICIPAL		
Clave del Proyecto	0000001		
Nodo	EJE 5. INNOVACIÓN Y BUENA GOBERNANZA		
Estrategia	5.4.1 FORTALECER UN GOB. HONESTO MEDIANTE MEDIDAS PREVENT., FORMAT., CORRECT. Y PROMOC. DE SANCIONES		
Programa Estratégico	5.4 Gobierno honesto		
Clasificación Económica	Gasto Corriente		
Tipo de Financiamiento	Municipal (100%)		
AVANCE PRESUPUESTARIO			
	MODIFICADO	EJERCIDO	ECONOMÍA
1er Trimestre	\$13,860,138.08	\$8,484,087.51	61.2%
AVANCE DE METAS Y OBJETIVOS			
	EFICACIA	EFICIENCIA	IMCUMEP
1er Trimestre	90.3%	147.5%	0.815

NIVEL	INDICADOR	CANTIDAD PROGRAMADA	UNIDAD DE MEDIDA
ACTIVIDAD	PORCENTAJE DE AVANCE EN LA PUBLICACIÓN DE INSTRUMENTOS NORMATIVOS	14	INSTRUMENTOS
	PP ID INDICADOR TRIMESTRE META PROGRAMADA META ALCANZADA EFICACIA		
	0000001 599 1ER TRIMESTRE 100 100 100%		
NIVEL	INDICADOR	CANTIDAD PROGRAMADA	UNIDAD DE MEDIDA
COMPONENTES	PORCENTAJE DE AVANCE EN LA REALIZACIÓN DE INFORMES DE EVALUACIÓN TRIMESTRAL	152	EVALUACIONES TRIMEST
	PP ID INDICADOR TRIMESTRE META PROGRAMADA META ALCANZADA EFICACIA		
	0000001 9059 1ER TRIMESTRE 100 100 100%		
NIVEL	INDICADOR	CANTIDAD PROGRAMADA	UNIDAD DE MEDIDA
ACTIVIDAD	PORCENTAJE DE EVALUACIONES TRIMESTRALES AL CUMPLIMIENTO DE OBJETIVOS Y METAS DE PROGRAMAS PRESUPUESTARIO PUBLICADAS	152	EVALUACIONES TRIMEST
	PP ID INDICADOR TRIMESTRE META PROGRAMADA META ALCANZADA EFICACIA		
	0000001 602 1ER TRIMESTRE 100 100 100%		
NIVEL	INDICADOR	CANTIDAD PROGRAMADA	UNIDAD DE MEDIDA
ACTIVIDAD	PORCENTAJE DE ASPECTOS SUSCEPTIBLES DE MEJORA ATENDIDOS TRIMESTRALMENTE	70	PORCENTAJE
	PP ID INDICADOR TRIMESTRE META PROGRAMADA META ALCANZADA EFICACIA		
	0000001 604 1ER TRIMESTRE 100 0 0%		
NIVEL	INDICADOR	CANTIDAD PROGRAMADA	UNIDAD DE MEDIDA
ACTIVIDAD	PORCENTAJE DE ENLACES FORMADOS EN MATERIA DE INTEGRIDAD INDIVIDUAL E INSTITUCIONAL	38	ENLACES
	PP ID INDICADOR TRIMESTRE META PROGRAMADA META ALCANZADA EFICACIA		
	0000001 609 1ER TRIMESTRE 100 100 100%		
NIVEL	INDICADOR	CANTIDAD PROGRAMADA	UNIDAD DE MEDIDA
ACTIVIDAD	PORCENTAJE DE DIFUSIÓN DEL MANUAL DE CONTROL INTERNO A COMITÉS DE CONTROL INTERNO	1	DIFUSIÓN PÁGINA WEB
	PP ID INDICADOR TRIMESTRE META PROGRAMADA META ALCANZADA EFICACIA		
	0000001 614 1ER TRIMESTRE 100 100 100%		

Evaluator: *MM* Coordinador: JHA



ANEXO 1. Fichas de Monitoreo por Programa Presupuestario

NIVEL	INDICADOR	CANTIDAD PROGRAMADA	UNIDAD DE MEDIDA		
ACTIVIDAD	PORCENTAJE EN LA NOTIFICACIÓN DE 31 INFORMES DE AUDITORÍA 2017 Y 2018	31	Informes Auditorias		
PP	ID INDICADOR	TRIMESTRE	META PROGRAMADA	META ALCANZADA	EFICACIA
0000001	580	1ER TRIMESTRE	26	26	100%
NIVEL	INDICADOR	CANTIDAD PROGRAMADA	UNIDAD DE MEDIDA		
COMPONENTES	PORCENTAJE DE ASESORÍAS EN LA REALIZACIÓN DE LA ENTREGA-RECEPCIÓN	100	Porc. de sol atend		
PP	ID INDICADOR	TRIMESTRE	META PROGRAMADA	META ALCANZADA	EFICACIA
0000001	9041	1ER TRIMESTRE	300	300	100%
NIVEL	INDICADOR	CANTIDAD PROGRAMADA	UNIDAD DE MEDIDA		
ACTIVIDAD	PORCENTAJE DE ASESORÍAS PARA FORMALIZAR LOS PROCESOS DE ENTREGA-RECEPCIÓN DE LOS SERVIDORES PÚBLICOS DE LA ADMINISTRACIÓN PÚBLICA MUNICIPAL	100	Porc asesorias reali		
PP	ID INDICADOR	TRIMESTRE	META PROGRAMADA	META ALCANZADA	EFICACIA
0000001	585	1ER TRIMESTRE	300	300	100%
NIVEL	INDICADOR	CANTIDAD PROGRAMADA	UNIDAD DE MEDIDA		
COMPONENTES	PORCENTAJE DE AVANCE EN LA ATENCIÓN DE SOLICITUDES ATENDIDAS	100	Porc solicit atendi		
PP	ID INDICADOR	TRIMESTRE	META PROGRAMADA	META ALCANZADA	EFICACIA
0000001	9043	1ER TRIMESTRE	300	300	100%
NIVEL	INDICADOR	CANTIDAD PROGRAMADA	UNIDAD DE MEDIDA		
ACTIVIDAD	PORCENTAJE DE SOLICITUDES RECEPCIONADAS	100	Por solicit atendi		
PP	ID INDICADOR	TRIMESTRE	META PROGRAMADA	META ALCANZADA	EFICACIA
0000001	586	1ER TRIMESTRE	300	300	100%
NIVEL	INDICADOR	CANTIDAD PROGRAMADA	UNIDAD DE MEDIDA		
COMPONENTES	PORCENTAJE DE AVANCE EN LA GENERACIÓN DE 22 REPORTES TRIMESTRALES DE REVISIÓN DE INFORMACIÓN FINANCIERA Y 22 DE CUENTA PÚBLICA ANUAL	4	Reportes financieros		
PP	ID INDICADOR	TRIMESTRE	META PROGRAMADA	META ALCANZADA	EFICACIA
0000001	9044	1ER TRIMESTRE	20	20	100%
NIVEL	INDICADOR	CANTIDAD PROGRAMADA	UNIDAD DE MEDIDA		
ACTIVIDAD	PORCENTAJE DE AVANCE EN LA ELABORACIÓN DE ANÁLISIS DE INFORMACIÓN FINANCIERA	4	Análisis financieros		
PP	ID INDICADOR	TRIMESTRE	META PROGRAMADA	META ALCANZADA	EFICACIA
0000001	588	1ER TRIMESTRE	20	20	100%
NIVEL	INDICADOR	CANTIDAD PROGRAMADA	UNIDAD DE MEDIDA		
COMPONENTES	PORCENTAJE DE AVANCE EN LA SUSTANTACIÓN DE PROCEDIMIENTOS ADMINISTRATIVOS	100	Porc procedi sustan		
PP	ID INDICADOR	TRIMESTRE	META PROGRAMADA	META ALCANZADA	EFICACIA
0000001	9045	1ER TRIMESTRE	300	300	100%
NIVEL	INDICADOR	CANTIDAD PROGRAMADA	UNIDAD DE MEDIDA		
ACTIVIDAD	PORCENTAJE DE RESOLUCIONES EMITIDAS PARA FALTAS NO GRAVES	100	Porc resol emitidas		
PP	ID INDICADOR	TRIMESTRE	META PROGRAMADA	META ALCANZADA	EFICACIA
0000001	590	1ER TRIMESTRE	300	300	100%

Evaluador: MMV  Coordinador: JHA



ANEXO 1. Fichas de Monitoreo por Programa Presupuestario

NIVEL	INDICADOR			CANTIDAD PROGRAMADA	UNIDAD DE MEDIDA	
ACTIVIDAD	PORCENTAJE DE EXPEDIENTES TURNADOS AL TRIBUNAL DE JUSTICIA RESPECTO DE LOS ASUNTOS RELACIONADOS CON FALTAS ADMINISTRATIVAS GRAVES O FALTAS DE PARTICULARES			100	Porc asuntos turnado	
	PP	ID INDICADOR	TRIMESTRE	META PROGRAMADA	META ALCANZADA	EFICACIA
	0000001	591	1ER TRIMESTRE	300	300	100%
NIVEL	INDICADOR			CANTIDAD PROGRAMADA	UNIDAD DE MEDIDA	
COMPONENTES	PORCENTAJE DE AVANCE EN LA INCORPORACIÓN DE 100 CONTRALORES CIUDADANOS			100	Contralor soc incorp	
	PP	ID INDICADOR	TRIMESTRE	META PROGRAMADA	META ALCANZADA	EFICACIA
	0000001	9109	1ER TRIMESTRE	17	15	88.24%
NIVEL	INDICADOR			CANTIDAD PROGRAMADA	UNIDAD DE MEDIDA	
ACTIVIDAD	PORCENTAJE AVANCE EN LA REALIZACIÓN DE 100 VISITAS DE INSPECCIÓN EN DIVERSAS COLONIAS/COMUNIDADES DE LA CIUDAD			100	Reportes de inspecci	
	PP	ID INDICADOR	TRIMESTRE	META PROGRAMADA	META ALCANZADA	EFICACIA
	0000001	682	1ER TRIMESTRE	17	15	88.24%
NIVEL	INDICADOR			CANTIDAD PROGRAMADA	UNIDAD DE MEDIDA	
COMPONENTES	PORCENTAJE DE AVANCE EN LA CONFORMACIÓN DE 80 COCOSOP			80	Reportes de comités	
	PP	ID INDICADOR	TRIMESTRE	META PROGRAMADA	META ALCANZADA	EFICACIA
	0000001	9112	1ER TRIMESTRE	15	8	53.33%
NIVEL	INDICADOR			CANTIDAD PROGRAMADA	UNIDAD DE MEDIDA	
ACTIVIDAD	PORCENTAJE DE AVANCE EN LA REALIZACIÓN DE 100 VISITAS DE SUPERVISIÓN A LAS OBRAS PÚBLICAS PROGRAMADAS			100	Rep super obras	
	PP	ID INDICADOR	TRIMESTRE	META PROGRAMADA	META ALCANZADA	EFICACIA
	0000001	685	1ER TRIMESTRE	15	19	97%
NIVEL	INDICADOR			CANTIDAD PROGRAMADA	UNIDAD DE MEDIDA	
ACTIVIDAD	PORCENTAJE DE AVANCE EN EL SEGUIMIENTO DADO A LOS REPORTES REMITIDOS A LA DEPENDENCIA Y/O ENTIDAD DE LA ADMINISTRACIÓN PÚBLICA MUNICIPAL			100	Rep remitidos	
	PP	ID INDICADOR	TRIMESTRE	META PROGRAMADA	META ALCANZADA	EFICACIA
	0000001	686	1ER TRIMESTRE	32	15	46.88%
NIVEL	INDICADOR			CANTIDAD PROGRAMADA	UNIDAD DE MEDIDA	
COMPONENTES	PORCENTAJE DE AVANCE EN LA INCORPORACIÓN DE 100 CONTRALORES CIUDADANOS A REVISIÓN DE PROGRAMAS			100	Contral ciudadan inc	
	PP	ID INDICADOR	TRIMESTRE	META PROGRAMADA	META ALCANZADA	EFICACIA
	0000001	9113	1ER TRIMESTRE	50	64	97%
NIVEL	INDICADOR			CANTIDAD PROGRAMADA	UNIDAD DE MEDIDA	
ACTIVIDAD	PORCENTAJE DE AVANCE EN LA REALIZACIÓN DE 100 MESAS DE TRABAJO			100	Mesas de trabajo rea	
	PP	ID INDICADOR	TRIMESTRE	META PROGRAMADA	META ALCANZADA	EFICACIA
	0000001	688	1ER TRIMESTRE	15	14	93.33%
NIVEL	INDICADOR			CANTIDAD PROGRAMADA	UNIDAD DE MEDIDA	
ACTIVIDAD	EJECUCIÓN DE REVISIÓN DE 12 PROGRAMAS SOCIALES Y TRÁMITES DE ALTO IMPACTO			12	Program y tra revisa	
	PP	ID INDICADOR	TRIMESTRE	META PROGRAMADA	META ALCANZADA	EFICACIA
	0000001	687	1ER TRIMESTRE	15	34	82%

Evaluador: MMM Coordinador: JHA



## ANEXO 1. Fichas de Monitoreo por Programa Presupuestario

NIVEL	INDICADOR	CANTIDAD PROGRAMADA	UNIDAD DE MEDIDA		
ACTIVIDAD	PORCENTAJE DE AVANCE DE 12 REPORTES FINALES REMITIDOS POR LA DEPENDENCIA Y/O ENTIDAD CORRESPONDIENTE	12	Reportes remitidos		
PP	ID INDICADOR	TRIMESTRE	META PROGRAMADA	META ALCANZADA	EFICACIA
0000001	690	1ER TRIMESTRE	20	0	0%
NIVEL	INDICADOR	CANTIDAD PROGRAMADA	UNIDAD DE MEDIDA		
COMPONENTES	PORCENTAJE DE SEGUIMIENTO AL 100% DE LAS SESIONES ORDINARIAS CONVOCADAS POR EL CONSEJO CIUDADANO DE CONTRALORÍA SOCIAL	100	porc de seguim sesio		
PP	ID INDICADOR	TRIMESTRE	META PROGRAMADA	META ALCANZADA	EFICACIA
0000001	9114	1ER TRIMESTRE	24	24	100%
NIVEL	INDICADOR	CANTIDAD PROGRAMADA	UNIDAD DE MEDIDA		
ACTIVIDAD	PORCENTAJE DE AVANCE EN EL CUMPLIMIENTO DE ACUERDOS DEL CONSEJO	100	Porc acuerd atend		
PP	ID INDICADOR	TRIMESTRE	META PROGRAMADA	META ALCANZADA	EFICACIA
0000001	691	1ER TRIMESTRE	300	300	100%
NIVEL	INDICADOR	CANTIDAD PROGRAMADA	UNIDAD DE MEDIDA		
ACTIVIDAD	PORCENTAJE DE AVANCE EN EL CUMPLIMIENTO DE ACUERDOS DE LAS COMISIONES	100	Porc acuerdos atendi		
PP	ID INDICADOR	TRIMESTRE	META PROGRAMADA	META ALCANZADA	EFICACIA
0000001	693	1ER TRIMESTRE	24	24	100%
NIVEL	INDICADOR	CANTIDAD PROGRAMADA	UNIDAD DE MEDIDA		
ACTIVIDAD	PORCENTAJE SEGUIMIENTO A MESAS DE TRABAJO ORDINARIAS CONVOCADAS POR DE LAS COMISIONES DEL CONSEJO CIUDADANO DE CONTRALORÍA SOCIAL	100	Porc sesiones celebr		
PP	ID INDICADOR	TRIMESTRE	META PROGRAMADA	META ALCANZADA	EFICACIA
0000001	692	1ER TRIMESTRE	24	16	66.67%
NIVEL	INDICADOR	CANTIDAD PROGRAMADA	UNIDAD DE MEDIDA		
COMPONENTES	PORCENTAJE DE QUEJAS Y DENUNCIAS ATENDIDAS	100	Porc de quejas atendi		
PP	ID INDICADOR	TRIMESTRE	META PROGRAMADA	META ALCANZADA	EFICACIA
0000001	9116	1ER TRIMESTRE	300	300	100%
NIVEL	INDICADOR	CANTIDAD PROGRAMADA	UNIDAD DE MEDIDA		
ACTIVIDAD	PORCENTAJE DE QUEJAS, DENUNCIAS Y SUGERENCIAS CLASIFICADAS	100	Porc quejas clasific		
PP	ID INDICADOR	TRIMESTRE	META PROGRAMADA	META ALCANZADA	EFICACIA
0000001	694	1ER TRIMESTRE	300	300	100%
NIVEL	INDICADOR	CANTIDAD PROGRAMADA	UNIDAD DE MEDIDA		
ACTIVIDAD	PORCENTAJE DE INTEGRACIÓN DE EXPEDIENTES DE INVESTIGACIÓN EN 90 DIAS POSTERIORES A LA ADMISIÓN	80	Porc quej integrad		
PP	ID INDICADOR	TRIMESTRE	META PROGRAMADA	META ALCANZADA	EFICACIA
0000001	695	1ER TRIMESTRE	80	80	100%
NIVEL	INDICADOR	CANTIDAD PROGRAMADA	UNIDAD DE MEDIDA		
ACTIVIDAD	PORCENTAJE DE EXPEDIENTES EN LOS QUE EXISTE FALTA ADMINISTRATIVA TURNADOS A LA DIRECCIÓN DE ASESORÍA E INVESTIGACIÓN	100	Porc exped		
PP	ID INDICADOR	TRIMESTRE	META PROGRAMADA	META ALCANZADA	EFICACIA
0000001	696	1ER TRIMESTRE	100	100	100%
NIVEL	INDICADOR	CANTIDAD PROGRAMADA	UNIDAD DE MEDIDA		
COMPONENTES	PORCENTAJE DE AVANCE EN LA NOTIFICACIÓN DE 65 AUDITORIAS DE OBRA PÚBLICA	65	Notificaciones reali		
PP	ID INDICADOR	TRIMESTRE	META PROGRAMADA	META ALCANZADA	EFICACIA
0000001	9046	1ER TRIMESTRE	27	27.69	100%

Evaluador: MPM Coordinador: JHA



**ANEXO 1. Fichas de Monitoreo por Programa Presupuestario**

NIVEL	INDICADOR			CANTIDAD PROGRAMADA	UNIDAD DE MEDIDA	
ACTIVIDAD	PORCENTAJE DE AVANCE EN LA ELABORACIÓN DE 65 ÓRDENES DE AUDITORIA PARA SU INICIO			65	Órdenes de auditoria	
	PP	ID INDICADOR	TRIMESTRE	META PROGRAMADA	META ALCANZADA	EFICACIA
	0000001	592	1ER TRIMESTRE	27	27.69	100%
NIVEL	INDICADOR			CANTIDAD PROGRAMADA	UNIDAD DE MEDIDA	
ACTIVIDAD	PORCENTAJE DE TITULARES DE DEPENDENCIAS Y ENTIDADES ASESORADOS			100	porc titu asesorados	
	PP	ID INDICADOR	TRIMESTRE	META PROGRAMADA	META ALCANZADA	EFICACIA
	0000001	697	1ER TRIMESTRE	300	300	100%
NIVEL	INDICADOR			CANTIDAD PROGRAMADA	UNIDAD DE MEDIDA	
ACTIVIDAD	PORCENTAJE DE AVANCE EN LA RECEPCIÓN DE LOS CONSENTIMIENTOS DE LOS TITULARES DE DEPENDENCIAS Y ENTIDADES			100	Porc consent recab	
	PP	ID INDICADOR	TRIMESTRE	META PROGRAMADA	META ALCANZADA	EFICACIA
	0000001	698	1ER TRIMESTRE	300	300	100%
NIVEL	INDICADOR			CANTIDAD PROGRAMADA	UNIDAD DE MEDIDA	
COMPONENTES	PORCENTAJE DE AVANCE EN LA PRESENTACIÓN DE DENUNCIAS PENALES DE LOS EXPEDIENTES QUE PROCEDA			100	Denuncias presentada	
	PP	ID INDICADOR	TRIMESTRE	META PROGRAMADA	META ALCANZADA	EFICACIA
	0000001	918	1ER TRIMESTRE	300	300	100%
NIVEL	INDICADOR			CANTIDAD PROGRAMADA	UNIDAD DE MEDIDA	
ACTIVIDAD	PORCENTAJE DE ACTOS DE REPRESENTACIÓN ATENDIDOS			100	Porc actos atendidos	
	PP	ID INDICADOR	TRIMESTRE	META PROGRAMADA	META ALCANZADA	EFICACIA
	0000001	699	1ER TRIMESTRE	300	300	100%
NIVEL	INDICADOR			CANTIDAD PROGRAMADA	UNIDAD DE MEDIDA	
COMPONENTES	PORCENTAJE DE INFORMES DE PRESUNTA RESPONSABILIDAD ELABORADOS			100	Porc casos atendidos	
	PP	ID INDICADOR	TRIMESTRE	META PROGRAMADA	META ALCANZADA	EFICACIA
	0000001	9048	1ER TRIMESTRE	100	160	94%
NIVEL	INDICADOR			CANTIDAD PROGRAMADA	UNIDAD DE MEDIDA	
ACTIVIDAD	PORCENTAJE DE INFORMES DE PRESUNTA RESPONSABILIDAD TURNADOS			100	Porc inf preresp tur	
	PP	ID INDICADOR	TRIMESTRE	META PROGRAMADA	META ALCANZADA	EFICACIA
	0000001	594	1ER TRIMESTRE	100	160	94%

Evaluador: MMV Coordinador: JHA



ANEXO 1. Fichas de Monitoreo por Programa Presupuestario

FICHA MONITOREO 1ER TRIMESTRE 2018	
IDENTIFICACIÓN DEL PROGRAMA	
Nombre del Programa	<b>GOBIERNO FACILITADOR</b>
Unidad Responsable	CONTRALORIA MUNICIPAL
Clave del Proyecto	100206
Eje de Gobierno	NODO B - LEÓN COMPACTO, INTELIGENTE Y CONECTADO
Línea Estratégica	B001 GOBIERNO ABIERTO
Objetivo	B001 Gobierno Abierto
AVANCE DE METAS Y OBJETIVOS	
1er Trimestre	<b>EFICACIA</b> 50% <b>ECONOMÍA</b> 0%

NIVEL	INDICADOR			CANTIDAD PROGRAMADA	UNIDAD DE MEDIDA	
ACTIVIDAD	PORCENTAJE DE LISTADOS DE REQUERIMIENTOS ELABORADOS PARA LA EJECUCIÓN DE LOS EVENTOS			2	listados de requerim	
	PP	ID INDICADOR	TRIMESTRE	META PROGRAMADA	META ALCANZADA	EFICACIA
	100206	1118	1ER TRIMESTRE	50	0	0%
NIVEL	INDICADOR			CANTIDAD PROGRAMADA	UNIDAD DE MEDIDA	
ACTIVIDAD	PORCENTAJE DE AVANCE EN LA ELABORACIÓN DE PLANES DE ACCIÓN PARA LA GESTIÓN ÉTICA, INTEGRIDAD Y CONFLICTO DE INTERÉS			39	planes	
	PP	ID INDICADOR	TRIMESTRE	META PROGRAMADA	META ALCANZADA	EFICACIA
	100206	1128	1ER TRIMESTRE	100	100	100%

Evaluador:  M...

Coordinador: JHA



ANEXO 1. Fichas de Monitoreo por Programa Presupuestario

FICHA MONITOREO 1ER TRIMESTRE 2018			
IDENTIFICACIÓN DEL PROGRAMA			
Nombre del Programa	<b>GOBIERNO FACILITADOR</b>		
Unidad Responsable	CONTRALORÍA MUNICIPAL		
Clave del Proyecto	100206		
Nodo	NODO B - LEÓN COMPACTO, INTELIGENTE Y CONECTADO		
Estrategia	B001 GOBIERNO ABIERTO		
Programa Estratégico	B001 Gobierno Abierto		
Clasificación Económica	Inversión		
Tipo de Financiamiento	Municipal (100%)		
AVANCE PRESUPUESTARIO			
	MODIFICADO	EJERCIDO	ECONOMÍA
1er Trimestre	\$119,228.00	\$ 0	0%

Evaluador:  MMV Coordinador: JHA



León, Gto., a 30 de abril del 2019  
Oficio no. **CM/DESCI/321/2019**  
Asunto: **Evaluación 1er Trimestre 2019**

**Lic. J. Jesús Cruz Pérez Páramo**  
**Defensor de Oficio en Materia Administrativa**  
**Presente**

El **Sistema de Evaluación del Desempeño (SED)** es una de las herramientas utilizadas para mejorar el funcionamiento de la administración y las políticas públicas, cuya finalidad es la de realizar el seguimiento y la evaluación de los programas presupuestarios municipales, para otorgar información fundamental en la determinación del impacto que tienen los recursos públicos en el beneficio social.

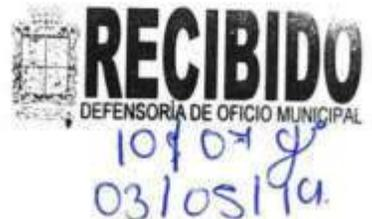
En este marco, a través del presente me permito enviarle los resultados de la **Evaluación Trimestral de Eficacia, Economía y Eficiencia en el Logro de Objetivos y Metas**, correspondiente al trimestre **Enero - Marzo 2019**, de la que se desprenden observaciones y sus correspondientes Aspectos Susceptibles de Mejora, los cuales deberán ser atendidos informando a este Órgano de Control en un plazo de **5 días hábiles** posteriores a la recepción del presente la justificación de las observaciones señaladas en el informe, así como las acciones que implementará para solventarlas

Lo anterior de conformidad a lo establecido en el artículo 134 de la Constitución Política de los Estados Unidos Mexicanos, los artículos 55, 61, 62, 64, 79 y 8º de la Ley General de Contabilidad; 73, 102 septies y 102 octies de la Ley para el Ejercicio y Control de los Recursos Públicos para el Estado de Guanajuato; 131 y 139 fracciones III y XXI de la Ley Orgánica Municipal y 77 fracciones II y IV del Reglamento Interior de la Administración Pública Municipal de León, Guanajuato.

Agradeciendo sus atenciones al presente, quedo de usted.

**Atentamente**  
**"El trabajo todo lo vence"**  
**"2019, Año del Caudillo del Sur, Emiliano Zapata"**

  
**Lic. Leopoldo Edgardo Jiménez Soto**  
Contralor Municipal



C.c.p. Lic. Héctor Germán René López Santillana, Presidente Municipal, Para Seguimiento.  
Mtro. Martín Millán Soberanes - Director de Evaluación del Sistema de Control Interno, Para seguimiento.  
Lic. Suemy Yolanda Oliva Valera.- Enlace SED.- Para Seguimiento

**Contraloría**  
Municipal

Plaza Principal s/n, Zona Centro de León, Gto. C.P. 37000  
Tel. (477) 788 00 00 Ext. 1418  
[www.leon.gob.mx](http://www.leon.gob.mx)

MMS/JWA/ALSH





GOBIERNO MUNICIPAL

# Evaluación Trimestral

*(Eficacia, Economía y Eficiencia)*

**Trimestre**  
**Enero - Marzo 2019**

**Dependencia/Entidad Evaluada:**  
**Defensoría de Oficio en Materia Administrativa**



## 1. Descripción

**El Sistema de Evaluación del Desempeño (SED)** es el conjunto de elementos metodológicos que permiten realizar una valoración objetiva del desempeño de los programas, bajo los principios de verificación del grado de cumplimiento de metas y objetivos, con base en indicadores estratégicos y de gestión que permitan conocer el impacto social y valor público de los programas y de los proyectos.

La Evaluación Trimestral de Resultados es una de las evaluaciones consideradas dentro del **Programa Anual de Evaluación del Desempeño 2019** emitido por la Contraloría Municipal y se apegan a lo establecido en los "Lineamientos para la Evaluación del Desempeño de los Programas Presupuestarios de la Administración Pública del Municipio de León" emitidos y publicados por este Órgano de Control.

## 2. Objetivo

*"Verificar de forma trimestral el grado de Eficacia, Economía y Eficiencia en el ejercicio de los recursos públicos por parte de las dependencias, entidades y organismos autónomos de la Administración Pública Municipal de León, Guanajuato".*

## 3. Fundamento Legal

- Artículo 134, de la Constitución Política de los Estados Unidos Mexicanos
- Artículo 7 de la Ley de Presupuesto de Egresos de la Federación.
- Artículo Décimo Transitorio de la Ley de Ingresos de la Federación.
- Artículos 17 y 21 de la Ley de Disciplina Financiera de las Entidades Federativas y los Municipios
- Artículos 4, 54, 61, 62, 64, 79 y 80 de la Ley General de Contabilidad Gubernamental.
- Artículos 85, 110, 114 y 115 de la Ley Federal de Presupuesto y Responsabilidad Hacendaria
- Artículos 73, 102 sexies, 102 septies y 102 octies de la Ley para el Ejercicio y Control de los Recursos Públicos para el Estado de Guanajuato.
- Artículos 7, fracciones V y VI y 10 fracción I, de la Ley de Responsabilidades Administrativas para el Estado de Guanajuato.
- Artículos 131 y 139 de la Ley Orgánica Municipal.
- Artículos 71 y 77 del Reglamento Interior de la Administración Pública Municipal.
- Lineamientos para la Evaluación del Desempeño de los Programas Presupuestarios de la Administración Pública del Municipio de León.
- Programa Anual de Evaluación del Desempeño 2019.
- Metodología para la evaluación de Eficacia, Economía y Eficiencia, en el cumplimiento de metas de la Administración Pública del Municipio de León Gto. 2018.

Evaluador:  Coordinador: JHA



#### 4. Metodología

##### I. Indicadores del Desempeño

**Eficacia:** mide el grado del cumplimiento de los objetivos establecidos, es decir, dan evidencia sobre el grado en que se están alcanzando los objetivos descritos. Se calcula de forma trimestral de acuerdo a la siguiente fórmula:

$$Eficacia = \frac{Metas\ Alcanzadas}{Metas\ Programadas} \times 100$$

Para la valoración del cumplimiento de las metas se establecen los siguientes parámetros:

##### Parámetros de valoración del Indicador de Eficacia

Adecuado	Atención Operacional	Deficiente
Eficacia > 85%	85% > Eficacia > 70%	Eficacia < 70%

**Economía:** mide la capacidad del ente para administrar, generar o movilizar de manera adecuada los recursos financieros que le fueron autorizados para la ejecución de programas. Se calcula de forma trimestral de acuerdo a la siguiente fórmula:

$$Economía = \frac{Presupuesto\ Ejercido}{Presupuesto\ Modificado} \times 100$$

Para la valoración de la economía se establecen los siguientes parámetros:

##### Parámetros de valoración del Indicador de Economía

Adecuado	Atención Operacional	Deficiente
Economía > 95%	95% > Economía > 85%	Economía < 85%

**Eficiencia:** mide la relación entre el logro de los objetivos del programa y los recursos utilizados para su cumplimiento. Se calcula de acuerdo a la siguiente fórmula:

$$Eficiencia = \frac{Eficacia}{Economía} \times 100$$

Evaluados:  JHL  
Coordinador: JHA



La valoración de este indicador es más compleja, ya que el mismo presenta diferentes interpretaciones, como se muestra en la siguiente tabla de parámetros:

Calificación	Parámetro	Requisitos
Adecuado	125% > Eficiencia > 85%	120% > Eficacia > 85% 100% > Economía > 95%
Atención Operacional	100% > Eficiencia > 70%	85% > Eficacia > 70% 95% > Economía > 85%
Deficiente	Cualquier resultado que surja por no cumplir con los requisitos establecidos.	120% < Eficacia < 70% Economía < 85%

### Índice Municipal de Cumplimiento de Metas y Ejercicio Presupuestal (IMCUMEP)

Mide tanto el grado de cumplimiento de los indicadores asociados a la precisión con la que se plantearon las metas, así como la eficacia en el ejercicio del presupuesto programado respecto al periodo evaluado.

El IMCUMEP se compone de dos indicadores ponderados: Eficacia con el 70% y Economía con el 30%:

$$IMCUMEP = Eficacia * (0.7) + Economía * (0.3)$$

Por último, para la valoración del IMCUMEP se establecen los siguientes parámetros:

#### Parámetros de valoración del Indicador de Economía

Adecuado	Atención Operacional	Deficiente
IMCUMEP > 0.9	0.9 > IMCUMEP > 0.80	IMCUMEP < 0.80

## II. Momentos Contables del Presupuesto de Egresos

**Gasto Modificado:** Se refiere al momento contable que refleja la asignación presupuestaria que resulta de incorporar, en su caso, las adecuaciones presupuestarias al presupuesto aprobado.

**Gasto Comprometido:** Es el momento contable que refleja la aprobación por autoridad competente de un acto administrativo, u otro instrumento jurídico que formaliza una relación jurídica con terceros para la adquisición de bienes y servicios o ejecución de obras.

**Gasto Devengado:** Es el momento contable que refleja el reconocimiento de una obligación de pago a favor de terceros por la recepción de conformidad de bienes, servicios y obras oportunamente contratados; así como de las obligaciones que derivan de tratados, leyes, decretos, resoluciones y sentencias definitivas.

**Gasto Ejercido:** Es el momento contable que refleja la emisión de una cuenta por liquidar certificada o documento equivalente debidamente aprobado por la autoridad competente.

Evaluador:  HL Coordinador: JHA



## 5. Resultados

A continuación, se presentan los resultados obtenidos, considerando únicamente la información de los **programas presupuestarios que cuentan con presupuesto y metas asignadas para el Trimestre Enero - Marzo 2019**.

El presente análisis, se hizo utilizando la información extraída del SISPBR con corte al día 22 de abril de 2019, la cual es utilizada para la elaboración de los Reportes de Cuenta Pública elaborados por la Tesorería Municipal; por su parte, el ente evaluado proporcionó mediante oficio **DOMA/034/2019** la información correspondiente al trimestre enero - marzo.



Fuente: Elaborado por DESCi con datos extraídos de SISPBR con corte al 22 de abril de 2019.

Evaluador: JRR

Coordinador: JHA



### III. Notas Metodológicas

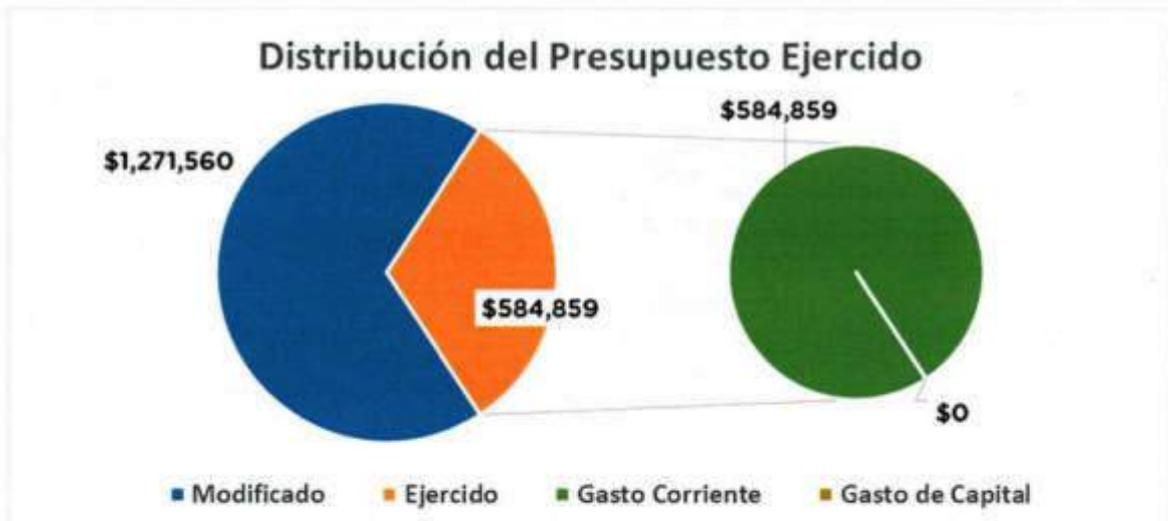
- a) El porcentaje es un símbolo matemático, que representa una cantidad dada como una fracción en 100 partes iguales, también se le llama comúnmente tanto por ciento, donde por ciento significa «de cada cien unidades. Por lo anterior, y a efecto de poder contar con información estadística confiable, en aquellos indicadores cuyo resultado por fórmula sea superior al estadísticamente permitido, se ajustaran automáticamente al 100%.
- b) Posterior al cálculo de la Eficacia, se procede a una normalización de la información conforme a lo siguiente:
- Los indicadores que presentan un resultado con valores superiores a 0% y menores a 120% durante el periodo evaluado, no tienen penalización y se mantiene su resultado.
  - Los indicadores con resultado superior a 120% se normaliza su resultado a 100% y se aplica una penalización conforme a la siguiente tabla:

Rango	Cumplimiento	Penalización (puntos porcentuales)
1	0% a 120%	0
2	120.1% a 140%	-3
3	140.1% a 160%	-6
4	160.1% a 180%	-9
5	180.1% a 200%	-12
6	200.1% a 220%	-15
7	220.1% a 240%	-18
8	240.1% a 260%	-21
9	260.1% a 280%	-24
10	280.1% a 300%	-27
11	Más de 300%	-30

- c) Debido a que el presupuesto de Gasto corriente para el presente ejercicio no fue calendarizado de forma mensual, se excluyen del presente análisis las observaciones derivadas del subejercicio para este rubro de gasto.



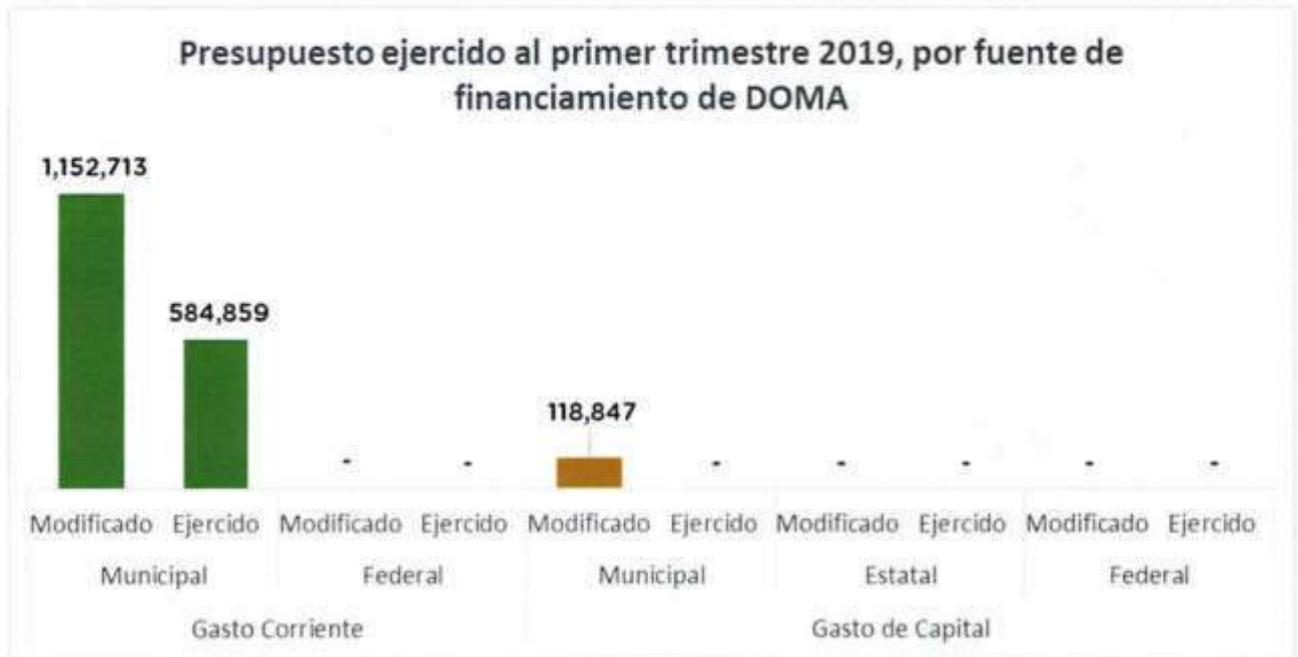
Fuente: Elaborado por DESCI con datos extraídos de SISPBR con corte al 22 de abril de 2019.



Fuente: Elaborado por DESCI con datos extraídos de SISPBR con corte al 22 de abril de 2019.

Evaluador: JPH/IL      Coordinador: JHA





Fuente: Elaborado por DESCÍ con datos extraídos de SISPB con corte al 22 de abril de 2019.



Fuente: Elaborado por DESCÍ con datos extraídos de SISPB con corte al 22 de abril de 2019.

Evaluador: JPHL    Coordinador: JHA







Fuente: Elaborado por DESCÍ con datos extraídos de SISPBIR con corte al 22 de abril de 2019.



Fuente: Elaborado por DESCÍ con datos extraídos de SISPBIR con corte al 22 de abril de 2019.

Evaluador: JPHL Coordinador: JHA

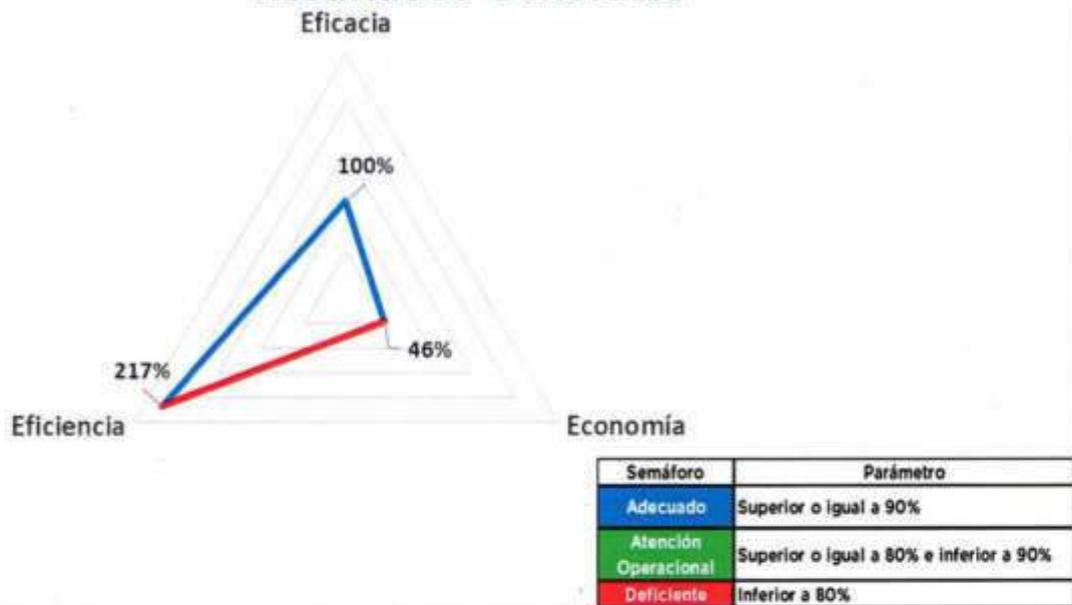


### Índice Municipal de Cumplimiento de Metas y Ejercicio Presupuestal



Fuente: Elaborado por DESCÍ con datos extraídos de SISPBOR con corte al 22 de abril de 2019.

### Resultados Generales



Fuente: Elaborado por DESCÍ con datos extraídos de SISPBOR con corte al 22 de abril de 2019.

Evaluador: *AHL* Coordinador: JHA



De donde se desprenden las siguientes observaciones y aspecto susceptible de mejora:

**Observación 1:** El ente evaluado presenta un avance del **46%** respecto al ejercicio de los recursos presupuestales programados para el primer trimestre del 2019, lo que representa un no ejercicio de **54%** de los recursos calendarizados en el presente trimestre, particularmente para los siguientes programas (ver fichas de monitoreo por programa para mayor detalle):

UNIDAD RESPONSABLE	NOMBRE PROGRAMA	ECONOMÍA
4012	PRESTACION DE SERVICIOS PUBLICOS FUNCIONES DE GOBIERNO	46%

**Aspecto Susceptible de Mejora 1:** El ente evaluado deberá informar de manera detallada a este Órgano de Control las razones por las cuales no se ejerció el recurso asignado en el periodo establecido, para cada uno de los programas señalados en el anexo 1.

Evaluador: JPHL Coordinador: JHA



## 6. Seguimiento

El Sistema de Evaluación del Desempeño Municipal, es un conjunto de herramientas metodológicas orientadas a mejorar el funcionamiento de la administración y las políticas públicas. Su finalidad es realizar el seguimiento y evaluación de los programas presupuestarios del municipio, para otorgar información fundamental en la determinación del impacto que tienen los recursos públicos en el beneficio social.

En el ejercicio de sus atribuciones la Contraloría Municipal, implementa la "Evaluación Trimestral de Resultados", la cual forma parte de su **Programa Anual de Evaluación del Desempeño 2019**, orientada a identificar los aspectos susceptibles de mejora de las dependencias y entidades de la administración pública municipal que contribuyan a impulsar una verdadera Gestión para Resultados (GpR).

La evaluación en la gestión pública implica proporcionar información acerca del desempeño de los programas presupuestarios de las dependencias centralizadas, paramunicipales y organismos autónomos, para identificar las diferencias entre el desempeño real y el esperado, así como su aportación para resolver los problemas que aquejan a la sociedad. Con lo anterior, se obtienen las herramientas e instrumentos necesarios para la mejora continua del quehacer público, obteniendo como resultado una adecuada asignación y aplicación de los recursos, creando el valor público por parte del gobierno.


Así pues, esta medición de la evaluación del desempeño tiene dos aspectos principales:

- i. El proceso de toma de decisiones, que es la evaluación que apoya a la reestructuración de problemas y a la formulación de nuevos programas o la reformulación en su caso, de aquellos que no estén cumpliendo sus objetivos, y
- ii. El aprendizaje organizacional, es la retroalimentación a los responsables de los programas presupuestarios con información sobre lo que se hace, cómo se está haciendo, si se está respondiendo a los beneficiarios y qué variables externas están incidiendo en el programa.

En este sentido, la Evaluación Trimestral de Eficacia, Economía y Eficiencia tiene como objetivo fundamental el brindar seguimiento oportuno al ejercicio de los recursos públicos y avance en el logro de objetivos y metas, brindando al Evaluado información oportuna y objetiva que coadyuve a evitar, por una parte, la presencia de subejercicios al término del año fiscal y por otra el no cumplimiento de las metas y objetivos planteados.

### Atentamente

León, Guanajuato a 30 de abril de 2019  
El trabajo todo lo vence  
"2019, Año del Caudillo del Sur, Emiliano Zapata"

  
Mtro. Martín Millán Soberanes  
Director de Evaluación del Sistema de Control Interno

Evaluador: JPHL      Coordinador: JHA



**ANEXO 1. FICHAS DE MONITOREO POR PROGRAMA PRESUPUESTARIO**

<b>FICHA MONITOREO 1er TRIMESTRE 2019</b>			
<b>IDENTIFICACIÓN DEL PROGRAMA</b>			
<b>Nombre del Programa</b>	<b>PRESTACION DE SERVICIOS PUBLICOS FUNCIONES DE GOBIERNO</b>		
<b>Unidad Responsable</b>	DEFENSORIA DE OFICIO EN MATERIA ADMINISTRATIVA		
<b>Clave del Proyecto</b>	E000001		
<b>Nodo</b>	EJE 1. SEGURIDAD CIUDADANA		
<b>Estrategia</b>	1.1.1 UNA POLICÍA MÁS CERCANA, CONFIABLE Y PROFESIONAL		
<b>Programa Estratégico</b>	1.1 Fortaleciendo la seguridad		
<b>Clasificación Económica</b>	Gasto Corriente		
<b>Tipo de Financiamiento</b>	Municipal (100%)		
<b>AVANCE PRESUPUESTARIO</b>			
	<b>MODIFICADO</b>	<b>EJERCIDO</b>	<b>ECONOMÍA</b>
<b>1er Trimestre</b>	\$1,271,560.10	\$584,859.34	46%
<b>AVANCE DE METAS Y OBJETIVOS</b>			
	<b>EFICACIA</b>	<b>EFICIENCIA</b>	<b>IMCUMEP</b>
<b>1er Trimestre</b>	100%	217.4%	0.838

NIVEL	INDICADOR			CANTIDAD PROGRAMADA	UNIDAD DE MEDIDA	
COMPONENTES	NUMERO DE ASESORÍAS OTORGADAS			1000	100	
	PP	ID INDICADOR	TRIMESTRE	META PROGRAMADA	META ALCANZADA	EFICACIA
	E000001	9257	1ER TRIMESTRE	24.99	24.99	100%

NIVEL	INDICADOR			CANTIDAD PROGRAMADA	UNIDAD DE MEDIDA	
COMPONENTES	INTERPOSICIÓN DE JUICIOS DE NULIDAD ANTE LOS JUZGADOS ADMINISTRATIVOS MU MUNICIPALES			100	100	
	PP	ID INDICADOR	TRIMESTRE	META PROGRAMADA	META ALCANZADA	EFICACIA
	E000001	9259	1ER TRIMESTRE	24.99	24.99	100%

Evaluador: JPHL

Coordinador: JHA



León, Gto., a 30 de abril del 2019  
Oficio no. **CM/DESCI/321/2019**  
Asunto: **Evaluación 1er Trimestre 2019**

**Lic. José Alberto Martínez Aguayo**  
**Director de General Desarrollo Institucional**  
**Presente**

El **Sistema de Evaluación del Desempeño (SED)** es una de las herramientas utilizadas para mejorar el funcionamiento de la administración y las políticas públicas, cuya finalidad es la de realizar el seguimiento y la evaluación de los programas presupuestarios municipales, para otorgar información fundamental en la determinación del impacto que tienen los recursos públicos en el beneficio social.

En este marco, a través del presente me permito enviarle los resultados de la **Evaluación Trimestral de Eficacia, Economía y Eficiencia en el Logro de Objetivos y Metas**, correspondiente al trimestre **Enero - Marzo 2019**, de la que se desprenden observaciones y sus correspondientes Aspectos Susceptibles de Mejora, los cuales deberán ser atendidos informando a este Órgano de Control en un plazo de **5 días hábiles** posteriores a la recepción del presente la justificación de las observaciones señaladas en el informe, así como las acciones que implementará para solventarlas

Lo anterior de conformidad a lo establecido en el artículo 134 de la Constitución Política de los Estados Unidos Mexicanos, los artículos 55, 61, 62, 64, 79 y 8º de la Ley General de Contabilidad; 73, 102 septies y 102 octies de la Ley para el Ejercicio y Control de los Recursos Públicos para el Estado de Guanajuato; 131 y 139 fracciones III y XXI de la Ley Orgánica Municipal y 77 fracciones II y IV del Reglamento Interior de la Administración Pública Municipal de León, Guanajuato.

Agradeciendo sus atenciones al presente, quedo de usted.

**Atentamente**  
**"El trabajo todo lo vence"**  
**"2019, Año del Caudillo del Sur, Emiliano Zapata"**

  
**Lic. Leopoldo Edgardo Jiménez Soto**  
Contralor Municipal

C.c.p. Lic. Héctor Germán René López Santillana, Presidente Municipal, Para Seguimiento.  
Mtro. Martín Millán Soberanes.- Director de Evaluación del Sistema de Control Interno. Para seguimiento.  
C.P Juan Pedro Arzola Gutiérrez.- Enlace SED.- Para Seguimiento

**Contraloría**  
Municipal

Plaza Principal s/n, Zona Centro de León, Gto. C.P. 37000  
Tel. (477) 788 00 00 Ext. 1418  
[www.leon.gob.mx](http://www.leon.gob.mx)

MMS/JFA/ALSH

# León

GOBIERNO MUNICIPAL

## Evaluación Trimestral

*(Eficacia, Economía y Eficiencia)*

**Trimestre**  
**Enero - Marzo 2019**

**Dependencia/Entidad Evaluada:**  
**Dirección General de Desarrollo Institucional**

León  
cada vez mejor  
GOBIERNO MUNICIPAL

Dirección de Evaluación del Sistema de Control Interno

## 1. Descripción

**El Sistema de Evaluación del Desempeño (SED)** es el conjunto de elementos metodológicos que permiten realizar una valoración objetiva del desempeño de los programas, bajo los principios de verificación del grado de cumplimiento de metas y objetivos, con base en indicadores estratégicos y de gestión que permitan conocer el impacto social y valor público de los programas y de los proyectos.

La Evaluación Trimestral de Resultados es una de las evaluaciones consideradas dentro del **Programa Anual de Evaluación del Desempeño 2019** emitido por la Contraloría Municipal y se apegan a lo establecido en los "Lineamientos para la Evaluación del Desempeño de los Programas Presupuestarios de la Administración Pública del Municipio de León" emitidos y publicados por este Órgano de Control.

## 2. Objetivo

*"Verificar de forma trimestral el grado de Eficacia, Economía y Eficiencia en el ejercicio de los recursos públicos por parte de las dependencias, entidades y organismos autónomos de la Administración Pública Municipal de León, Guanajuato".*

## 3. Fundamento Legal

- Artículo 134, de la Constitución Política de los Estados Unidos Mexicanos
- Artículo 7 de la Ley de Presupuesto de Egresos de la Federación.
- Artículo Décimo Transitorio de la Ley de Ingresos de la Federación.
- Artículos 17 y 21 de la Ley de Disciplina Financiera de las Entidades Federativas y los Municipios
- Artículos 4, 54, 61, 62, 64, 79 y 80 de la Ley General de Contabilidad Gubernamental.
- Artículos 85, 110, 114 y 115 de la Ley Federal de Presupuesto y Responsabilidad Hacendaria
- Artículos 73, 102 sexies, 102 septies y 102 octies de la Ley para el Ejercicio y Control de los Recursos Públicos para el Estado de Guanajuato.
- Artículos 7, fracciones V y VI y 10 fracción I, de la Ley de Responsabilidades Administrativas para el Estado de Guanajuato.
- Artículos 131 y 139 de la Ley Orgánica Municipal.
- Artículos 71 y 77 del Reglamento Interior de la Administración Pública Municipal.
- Lineamientos para la Evaluación del Desempeño de los Programas Presupuestarios de la Administración Pública del Municipio de León.
- Programa Anual de Evaluación del Desempeño 2019.
- Metodología para la evaluación de Eficacia, Economía y Eficiencia, en el cumplimiento de metas de la Administración Pública del Municipio de León Gto. 2018.

Evaluador: JHA





## Metodología

### I. Indicadores del Desempeño

**Eficacia:** mide el grado del cumplimiento de los objetivos establecidos, es decir, dan evidencia sobre el grado en que se están alcanzando los objetivos descritos. Se calcula de forma trimestral de acuerdo a la siguiente fórmula:

$$Eficacia = \frac{Metas\ Alcanzadas}{Metas\ Programadas} \times 100$$

Para la valoración del cumplimiento de las metas se establecen los siguientes parámetros:

#### Parámetros de valoración del Indicador de Eficacia

Adecuado	Atención Operacional	Deficiente
Eficacia > 85%	85% > Eficacia > 70%	Eficacia < 70%

**Economía:** mide la capacidad del ente para administrar, generar o movilizar de manera adecuada los recursos financieros que le fueron autorizados para la ejecución de programas. Se calcula de forma trimestral de acuerdo a la siguiente fórmula:

$$Economía = \frac{Presupuesto\ Ejercido}{Presupuesto\ Modificado} \times 100$$

Para la valoración de la economía se establecen los siguientes parámetros:

#### Parámetros de valoración del Indicador de Economía

Adecuado	Atención Operacional	Deficiente
Economía > 95%	95% > Economía > 85%	Economía < 85%

**Eficiencia:** mide la relación entre el logro de los objetivos del programa y los recursos utilizados para su cumplimiento. Se calcula de acuerdo a la siguiente fórmula:

$$Eficiencia = \frac{Eficacia}{Economía} \times 100$$

Evaluator: JHA



La valoración de este indicador es más compleja, ya que el mismo presenta diferentes interpretaciones, como se muestra en la siguiente tabla de parámetros:

Calificación	Parámetro	Requisitos
Adecuado	125% > Eficiencia > 85%	120% > Eficacia > 85% 100% > Economía > 95%
Atención Operacional	100% > Eficiencia > 70%	85% > Eficacia > 70% 95% > Economía > 85%
Deficiente	Cualquier resultado que surja por no cumplir con los requisitos establecidos.	120% < Eficacia < 70% Economía < 85%

### Índice Municipal de Cumplimiento de Metas y Ejercicio Presupuestal (IMCUMEP)

Mide tanto el grado de cumplimiento de los indicadores asociados a la precisión con la que se plantearon las metas, así como la eficacia en el ejercicio del presupuesto programado respecto al periodo evaluado.

El IMCUMEP se compone de dos indicadores ponderados: Eficacia con el 70% y Economía con el 30%:

$$IMCUMEP = Eficacia * (0.7) + Economía * (0.3)$$

Por último, para la valoración del IMCUMEP se establecen los siguientes parámetros:

#### Parámetros de valoración del Indicador de Economía

Adecuado	Atención Operacional	Deficiente
IMCUMEP > 0.9	0.9 > IMCUMEP > 0.80	IMCUMEP < 0.80

## II. Momentos Contables del Presupuesto de Egresos

**Gasto Modificado:** Se refiere al momento contable que refleja la asignación presupuestaria que resulta de incorporar, en su caso, las adecuaciones presupuestarias al presupuesto aprobado.

**Gasto Comprometido:** Es el momento contable que refleja la aprobación por autoridad competente de un acto administrativo, u otro instrumento jurídico que formaliza una relación jurídica con terceros para la adquisición de bienes y servicios o ejecución de obras.

**Gasto Devengado:** Es el momento contable que refleja el reconocimiento de una obligación de pago a favor de terceros por la recepción de conformidad de bienes, servicios y obras oportunamente contratados; así como de las obligaciones que derivan de tratados, leyes, decretos, resoluciones y sentencias definitivas.

**Gasto Ejercido:** Es el momento contable que refleja la emisión de una cuenta por liquidar certificada o documento equivalente debidamente aprobado por la autoridad competente.

Evaluador: JMA



### III. Notas Metodológicas

- a) El porcentaje es un símbolo matemático, que representa una cantidad dada como una fracción en 100 partes iguales, también se le llama comúnmente tanto por ciento, donde por ciento significa «de cada cien unidades. Por lo anterior, y a efecto de poder contar con información estadística confiable, en aquellos indicadores cuyo resultado por fórmula sea superior al estadísticamente permitido, se ajustaran automáticamente al 100%.
- b) Posterior al cálculo de la Eficacia, se procede a una normalización de la información conforme a lo siguiente:
- Los indicadores que presentan un resultado con valores superiores a 0% y menores a 120% durante el periodo evaluado, no tienen penalización y se mantiene su resultado.
  - Los indicadores con resultado superior a 120% se normaliza su resultado a 100% y se aplica una penalización conforme a la siguiente tabla:

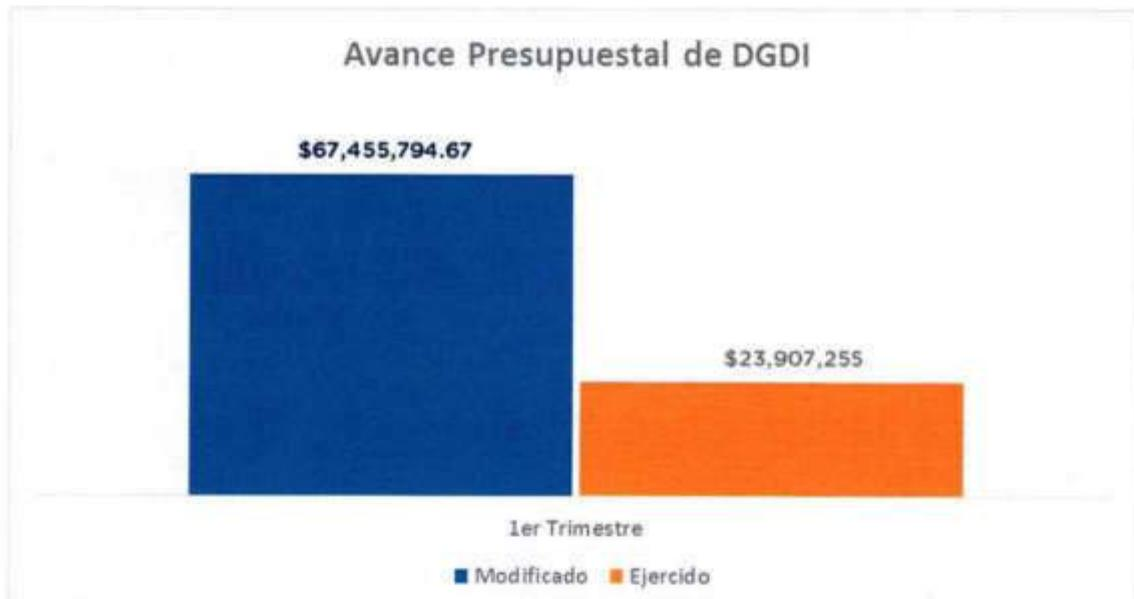
Rango	Cumplimiento	Penalización (puntos porcentuales)
1	0% a 120%	0
2	120.1% a 140%	-3
3	140.1% a 160%	-6
4	160.1% a 180%	-9
5	180.1% a 200%	-12
6	200.1% a 220%	-15
7	220.1% a 240%	-18
8	240.1% a 260%	-21
9	260.1% a 280%	-24
10	280.1% a 300%	-27
11	Más de 300%	-30

- c) Debido a que el presupuesto de Gasto corriente para el presente ejercicio no fue calendarizado de forma mensual, se excluyen del presente análisis las observaciones derivadas del subejercicio para este rubro de gasto.

#### 4. Resultados

A continuación, se presentan los resultados obtenidos, considerando únicamente la información de los **programas presupuestarios que cuentan con presupuesto y metas asignadas para el Trimestre Enero - Marzo 2019**.

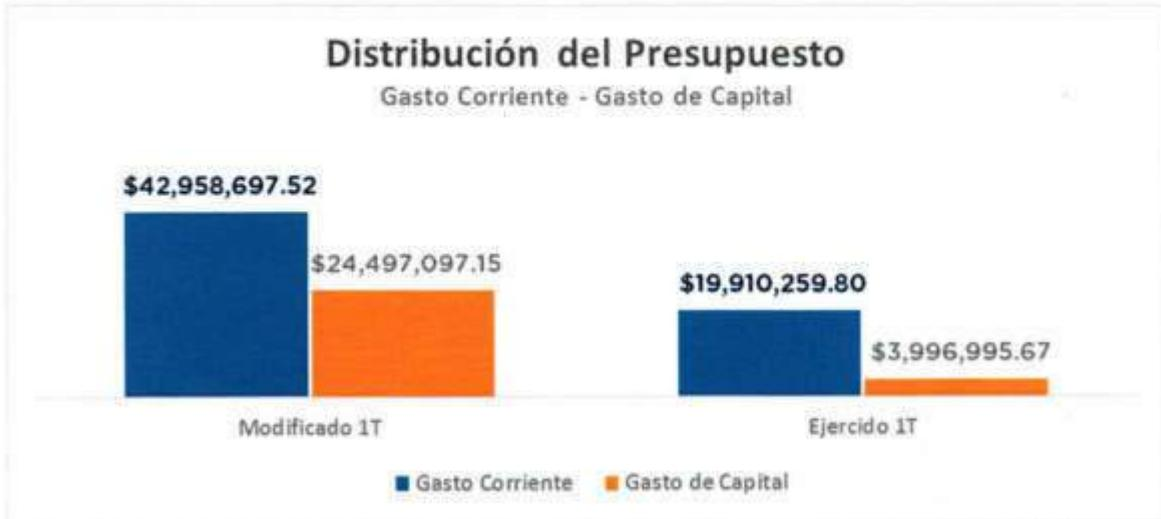
El presente análisis, se hizo utilizando la información extraída del SISPBR con corte al día **22 de abril de 2019**, la cual es utilizada para la elaboración de los Reportes de Cuenta Pública elaborados por la Tesorería Municipal; misma que fue contrastada con la información remitida por el ente evaluado mediante oficio DGDI/SCA/0204/2019 recibido el 5 de abril del presente.



Fuente: Elaborado por DESCi con datos extraídos de SISPBR con corte al 22 de abril de 2019.

Evaluador: JHA





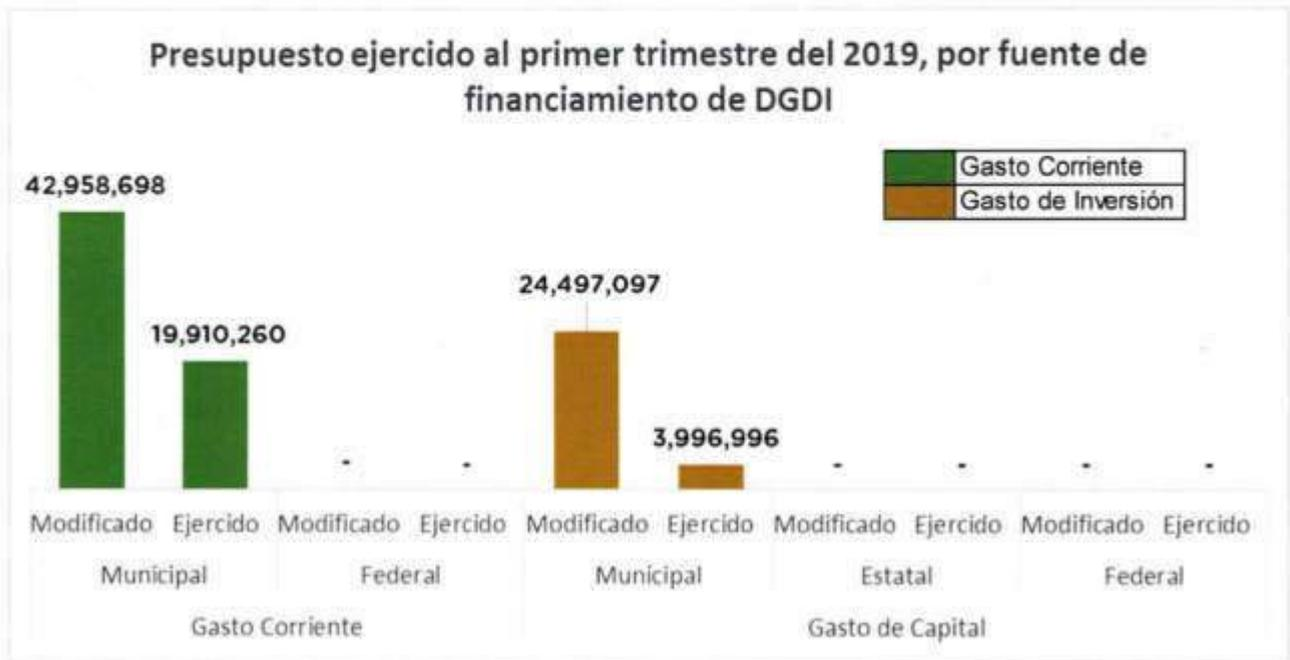
Fuente: Elaborado por DESCi con datos extraídos de SISPBR con corte al 22 de abril de 2019.



Fuente: Elaborado por DESCi con datos extraídos de SISPBR con corte al 22 de abril de 2019.

Evaluador: JHA





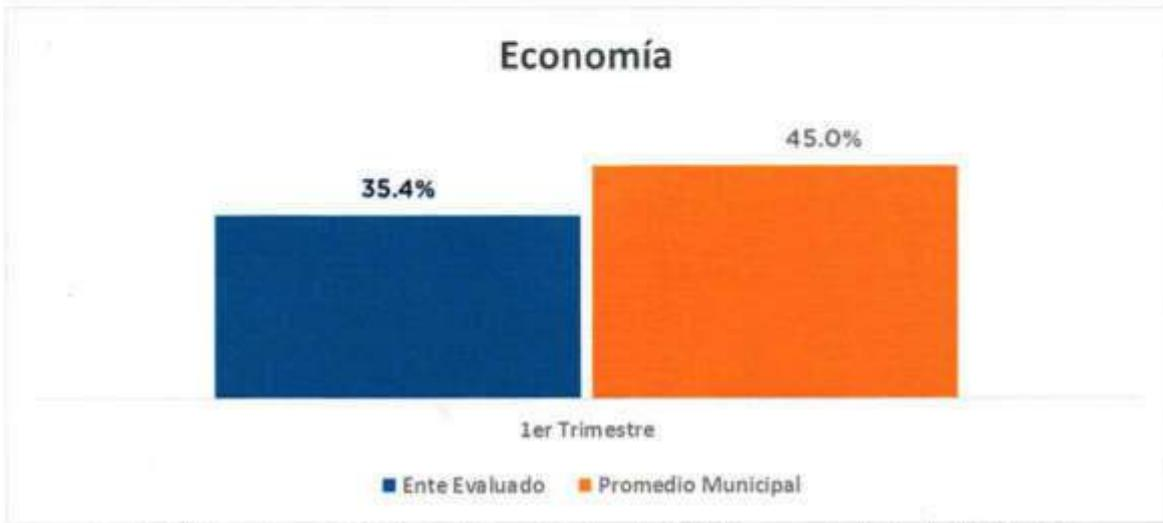
Fuente: Elaborado por DESCi con datos extraídos de SISPBR con corte al 22 de abril de 2019.



Fuente: Elaborado por DESCi con datos extraídos de SISPBR con corte al 22 de abril de 2019.

Evaluador: JH





Fuente: Elaborado por DESCi con datos extraídos de SISPBR con corte al 22 de abril de 2019.



Fuente: Elaborado por DESCi con datos extraídos de SISPBR con corte al 22 de abril de 2019.

Evaluador: JHA



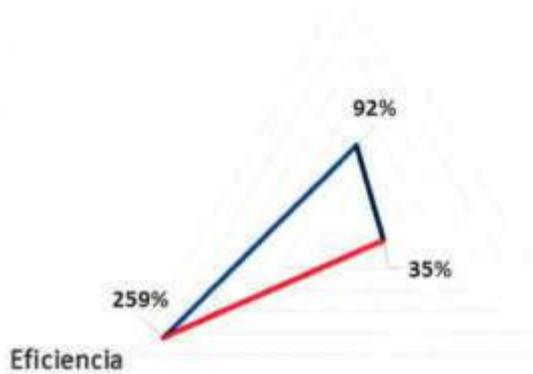
### Índice Municipal de Cumplimiento de Metas y Ejercicio Presupuestal



Fuente: Elaborado por DESCi con datos extraídos de SISPB con corte al 22 de abril de 2019.

### Resultados Generales

#### Eficacia



#### Economía

Semáforo	Parámetro
Adecuado	Superior o igual a 90%
Atención Operacional	Superior o igual a 80% e inferior a 90%
Deficiente	Inferior a 80%

Fuente: Elaborado por DESCi con datos extraídos de SISPB con corte al 22 de abril de 2019.

Evaluador: JHA





De donde se desprenden las siguientes observaciones y aspecto susceptible de mejora:

**Observación 1:** El ente evaluado presenta un indicador de Economía del **35%**, porcentaje que representa el ejercicio de los recursos respecto a los programados para ejercer en el primer trimestre; de manera particular se detecta atraso en el Programa 100205 y B001 Gobierno Abierto ambos a cargo de la Dirección General de Desarrollo Institucional.

UNIDAD RESPONSABLE	PROGRAMA	NOMBRE PROGRAMA	MODIFICADO 1T	EJERCIDO 1T	ECONOMÍA
DIRECCION GENERAL DE DESARROLLO INSTITUCIONAL	100205	MODERNIZACIÓN DEL GOBIERNO	\$27,667,277.28	\$3,120,534.82	11.3%
DIRECCION GENERAL DE DESARROLLO INSTITUCIONAL	0000001	ACTIVIDADES DE APOYO A LA FUNCION PUBLICA Y BUEN GOBIERNO	\$34,741,720.19	\$18,565,123.42	53.4%
DIRECCION GENERAL DE DESARROLLO INSTITUCIONAL	B001 Gobierno Abierto	GOBIERNO FACILITADOR	\$2,746,320.00	\$125,280.03	4.6%
DIRECCION GENERAL DE DESARROLLO INSTITUCIONAL	B002 Municipio Inteligente	MONITOREO INTEGRAL PARA LA EFICIENCIA DE LOS SERVICIOS	\$2,300,477.20	\$2,096,317.20	91.1%

Del anterior análisis, se desprenden los siguientes Aspectos Susceptibles de Mejora (ASM):

- **ASM 1.** En ente evaluado debe informar las razones por las cuales no ejerció el presupuesto calendarizado, así como informar las acciones que emprenderá para efficientar el ejercicio de los recursos públicos.

## 5. Seguimiento

El Sistema de Evaluación del Desempeño Municipal, es un conjunto de herramientas metodológicas orientadas a mejorar el funcionamiento de la administración y las políticas públicas. Su finalidad es realizar el seguimiento y evaluación de los programas presupuestarios del municipio, para otorgar información fundamental en la determinación del impacto que tienen los recursos públicos en el beneficio social.

En el ejercicio de sus atribuciones la Contraloría Municipal, implementa la "Evaluación Trimestral de Resultados", la cual forma parte de su **Programa Anual de Evaluación del Desempeño 2019**, orientada a identificar los aspectos susceptibles de mejora de las dependencias y entidades de la administración pública municipal que contribuyan a impulsar una verdadera Gestión para Resultados (GpR).

La evaluación en la gestión pública implica proporcionar información acerca del desempeño de los programas presupuestarios de las dependencias centralizadas, paramunicipales y organismos autónomos, para identificar las diferencias entre el desempeño real y el esperado, así como su aportación para resolver los problemas que aquejan a la sociedad. Con lo anterior, se obtienen las herramientas e instrumentos necesarios para la mejora continua del quehacer público, obteniendo como resultado una adecuada asignación y aplicación de los recursos, creando el valor público por parte del gobierno.

Evaluador: JHA



Así pues, esta medición de la evaluación del desempeño tiene dos aspectos principales:

- i. El proceso de toma de decisiones, que es la evaluación que apoya a la reestructuración de problemas y a la formulación de nuevos programas o la reformulación en su caso, de aquellos que no estén cumpliendo sus objetivos, y
- ii. El aprendizaje organizacional, es la retroalimentación a los responsables de los programas presupuestarios con información sobre lo que se hace, cómo se está haciendo, si se está respondiendo a los beneficiarios y qué variables externas están incidiendo en el programa.

En este sentido, la Evaluación Trimestral de Eficacia, Economía y Eficiencia tiene como objetivo fundamental el brindar seguimiento oportuno al ejercicio de los recursos públicos y avance en el logro de objetivos y metas, brindando al Evaluado información oportuna y objetiva que coadyuve a evitar, por una parte, la presencia de subejercicios al término del año fiscal y por otra el no cumplimiento de las metas y objetivos planteados.

**Atentamente**

**León, Guanajuato a 30 de abril del 2019**  
**El trabajo todo lo vence**  
**"2019, Año del Caudillo del Sur, Emiliano Zapata"**

  
**Mtro. Martín Millán Soberanes**  
**Director de Evaluación del Sistema de Control Interno**

Evaluador: JMA



**ANEXO 1. FICHAS DE MONITOREO POR PROGRAMA PRESUPUESTARIO**

<b>FICHA MONITOREO 1er TRIMESTRE 2019</b>			
<b>IDENTIFICACIÓN DEL PROGRAMA</b>			
Nombre del Programa	<b>MODERNIZACIÓN DEL GOBIERNO</b>		
Unidad Responsable	DIRECCION GENERAL DE DESARROLLO INSTITUCIONAL		
Clave del Proyecto	100205		
Nodo	NODO B - LEÓN COMPACTO, INTELIGENTE Y CONECTADO		
Estrategia	B001 GOBIERNO ABIERTO		
Programa Estratégico	B001 Gobierno Abierto		
Clasificación Económica	Inversión		
Tipo de Financiamiento	Municipal (100%)		
<b>AVANCE PRESUPUESTARIO</b>			
	<b>MODIFICADO</b>	<b>EJERCIDO</b>	<b>ECONOMÍA</b>
1er Trimestre	\$27,667,277.28	\$3,120,534.82	11.3%
<b>AVANCE DE METAS Y OBJETIVOS</b>			
	<b>EFICACIA</b>	<b>EFICIENCIA</b>	<b>IMCUMEP</b>
1er Trimestre	100%	886.6%	0.734

NIVEL	INDICADOR			CANTIDAD PROGRAMADA	UNIDAD DE MEDIDA	
COMPONENTES	PORCENTAJE DE AVANCE EN EL DESARROLLO DEL PROYECTO DE REINGENIERIA Y MODERNIZACIÓN			1		
	PP	ID INDICADOR	TRIMESTRE	META PROGRAMADA	META ALCANZADA	EFICACIA
	100205	10179	1ER TRIMESTRE	30	30	100%
NIVEL	INDICADOR			CANTIDAD PROGRAMADA	UNIDAD DE MEDIDA	
COMPONENTES	PORCENTAJE DE AVANCE EN LA IMPLEMENTACION DEL SERVICIO CIVIL DE CARRERA			1		
	PP	ID INDICADOR	TRIMESTRE	META PROGRAMADA	META ALCANZADA	EFICACIA
	100205	10183	1ER TRIMESTRE	10	10	100%

Evaluador: JHA



## FICHA MONITOREO 1er TRIMESTRE 2019

### IDENTIFICACIÓN DEL PROGRAMA

<b>Nombre del Programa</b>	<b>ACTIVIDADES DE APOYO A LA FUNCION PUBLICA Y BUEN GOBIERNO</b>
<b>Unidad Responsable</b>	DIRECCION GENERAL DE DESARROLLO INSTITUCIONAL
<b>Clave del Proyecto</b>	0000001
<b>Nodo</b>	EJE 5. INNOVACIÓN Y BUENA GOBERNANZA
<b>Estrategia</b>	5.7.1 IMPULSO AL SERVICIO CIVIL DE CARRERA
<b>Programa Estratégico</b>	5.7 Profesionalización
<b>Clasificación Económica</b>	Gasto Corriente
<b>Tipo de Financiamiento</b>	Municipal (100%)

### AVANCE PRESUPUESTARIO

	MODIFICADO	EJERCIDO	ECONOMÍA
<b>1er Trimestre</b>	\$34,741,720.19	\$18,565,123.42	53.4%

### AVANCE DE METAS Y OBJETIVOS

	EFICACIA	EFICIENCIA	IMCUMEP
<b>1er Trimestre</b>	91.2%	170.7%	0.799

NIVEL	INDICADOR	CANTIDAD PROGRAMADA	UNIDAD DE MEDIDA												
COMPONENTES	PORCENTAJE DE AVANCE REALIZADO DE LOS PROCESOS EVALUADOS	100	PROCESOS EVALUADOS												
	<table border="1"> <thead> <tr> <th>PP</th> <th>ID INDICADOR</th> <th>TRIMESTRE</th> <th>META PROGRAMADA</th> <th>META ALCANZADA</th> <th>EFICACIA</th> </tr> </thead> <tbody> <tr> <td>0000001</td> <td>9293</td> <td>1ER TRIMESTRE</td> <td>24.99</td> <td>8.33</td> <td>33.33%</td> </tr> </tbody> </table>	PP	ID INDICADOR	TRIMESTRE	META PROGRAMADA	META ALCANZADA	EFICACIA	0000001	9293	1ER TRIMESTRE	24.99	8.33	33.33%		
PP	ID INDICADOR	TRIMESTRE	META PROGRAMADA	META ALCANZADA	EFICACIA										
0000001	9293	1ER TRIMESTRE	24.99	8.33	33.33%										
NIVEL	INDICADOR	CANTIDAD PROGRAMADA	UNIDAD DE MEDIDA												
ACTIVIDAD	NUMERO DE EVENTOS REALIZADOS DE INTEGRACIÓN, CULTURALES, INFORMATIVOS, DE PROMOCIÓN DE SALUD Y DE DIFUSIÓN DE LAS PRESTACIONES CON EL OBJETIVO DE MEJORAR LA CALIDAD DE VIDA DE LOS EMPLEADOS MUNICIPALES	10	EVENTOS REALIZADOS												
	<table border="1"> <thead> <tr> <th>PP</th> <th>ID INDICADOR</th> <th>TRIMESTRE</th> <th>META PROGRAMADA</th> <th>META ALCANZADA</th> <th>EFICACIA</th> </tr> </thead> <tbody> <tr> <td>0000001</td> <td>871</td> <td>1ER TRIMESTRE</td> <td>14.29</td> <td>14.29</td> <td>100%</td> </tr> </tbody> </table>	PP	ID INDICADOR	TRIMESTRE	META PROGRAMADA	META ALCANZADA	EFICACIA	0000001	871	1ER TRIMESTRE	14.29	14.29	100%		
PP	ID INDICADOR	TRIMESTRE	META PROGRAMADA	META ALCANZADA	EFICACIA										
0000001	871	1ER TRIMESTRE	14.29	14.29	100%										
NIVEL	INDICADOR	CANTIDAD PROGRAMADA	UNIDAD DE MEDIDA												
ACTIVIDAD	PORCENTAJE DE AVANCE EN LA ETAPAS DE IMPLEMENTACIÓN DEL SISTEMA INTEGRAL DE NÓMINA, PRUEBAS EN PARALELO CON EL SISTEMA ANTERIOR Y SALIDA A PRODUCCIÓN DEL NUEVO SISTEMA DE NÓMINA.	1	PORCENTAJE												
	<table border="1"> <thead> <tr> <th>PP</th> <th>ID INDICADOR</th> <th>TRIMESTRE</th> <th>META PROGRAMADA</th> <th>META ALCANZADA</th> <th>EFICACIA</th> </tr> </thead> <tbody> <tr> <td>0000001</td> <td>874</td> <td>1ER TRIMESTRE</td> <td>15</td> <td>15</td> <td>100%</td> </tr> </tbody> </table>	PP	ID INDICADOR	TRIMESTRE	META PROGRAMADA	META ALCANZADA	EFICACIA	0000001	874	1ER TRIMESTRE	15	15	100%		
PP	ID INDICADOR	TRIMESTRE	META PROGRAMADA	META ALCANZADA	EFICACIA										
0000001	874	1ER TRIMESTRE	15	15	100%										
NIVEL	INDICADOR	CANTIDAD PROGRAMADA	UNIDAD DE MEDIDA												
ACTIVIDAD	PORCENTAJE DE PLAZAS QUE CUENTAN CON SOPORTE PRESUPUESTAL	6700	PLAZAS												
	<table border="1"> <thead> <tr> <th>PP</th> <th>ID INDICADOR</th> <th>TRIMESTRE</th> <th>META PROGRAMADA</th> <th>META ALCANZADA</th> <th>EFICACIA</th> </tr> </thead> <tbody> <tr> <td>0000001</td> <td>878</td> <td>1ER TRIMESTRE</td> <td>5</td> <td>5</td> <td>100%</td> </tr> </tbody> </table>	PP	ID INDICADOR	TRIMESTRE	META PROGRAMADA	META ALCANZADA	EFICACIA	0000001	878	1ER TRIMESTRE	5	5	100%		
PP	ID INDICADOR	TRIMESTRE	META PROGRAMADA	META ALCANZADA	EFICACIA										
0000001	878	1ER TRIMESTRE	5	5	100%										
NIVEL	INDICADOR	CANTIDAD PROGRAMADA	UNIDAD DE MEDIDA												
ACTIVIDAD	NUMERO DE PERIODOS DE NÓMINAS GENERADAS MENSUALMENTE	78	PERIODO DE NÓMINA												
	<table border="1"> <thead> <tr> <th>PP</th> <th>ID INDICADOR</th> <th>TRIMESTRE</th> <th>META PROGRAMADA</th> <th>META ALCANZADA</th> <th>EFICACIA</th> </tr> </thead> <tbody> <tr> <td>0000001</td> <td>881</td> <td>1ER TRIMESTRE</td> <td>25.63</td> <td>25.63</td> <td>100%</td> </tr> </tbody> </table>	PP	ID INDICADOR	TRIMESTRE	META PROGRAMADA	META ALCANZADA	EFICACIA	0000001	881	1ER TRIMESTRE	25.63	25.63	100%		
PP	ID INDICADOR	TRIMESTRE	META PROGRAMADA	META ALCANZADA	EFICACIA										
0000001	881	1ER TRIMESTRE	25.63	25.63	100%										

Evaluador: JMA



Evaluación Trimestral de Eficacia, Economía y Eficiencia  
Dirección General de Desarrollo Institucional

NIVEL	INDICADOR	CANTIDAD PROGRAMADA	UNIDAD DE MEDIDA		
ACTIVIDAD	PRESENTAR REPORTES DE CUENTA PÚBLICA Y TRANSPARENCIA 2019	12	DECLARACIONES		
PP	ID INDICADOR	TRIMESTRE	META PROGRAMADA	META ALCANZADA	EFICACIA
0000001	883	1ER TRIMESTRE	25	25	100%
NIVEL	INDICADOR	CANTIDAD PROGRAMADA	UNIDAD DE MEDIDA		
ACTIVIDAD	NÚMERO DE DECLARACIONES MENSUALES CALCULADAS DEL IMPUESTO SOBRE LA NÓMINA DEL EJERCICIO FISCAL 2019	12	DECLARACIONES		
PP	ID INDICADOR	TRIMESTRE	META PROGRAMADA	META ALCANZADA	EFICACIA
0000001	884	1ER TRIMESTRE	24.99	24.99	100%
NIVEL	INDICADOR	CANTIDAD PROGRAMADA	UNIDAD DE MEDIDA		
ACTIVIDAD	NÚMERO DE PERIODOS DE NÓMINA TIMBRADOS DEL EJERCICIO FISCAL 2019	78	NÓMINA TIMBRADA		
PP	ID INDICADOR	TRIMESTRE	META PROGRAMADA	META ALCANZADA	EFICACIA
0000001	885	1ER TRIMESTRE	25.63	25.63	100%
NIVEL	INDICADOR	CANTIDAD PROGRAMADA	UNIDAD DE MEDIDA		
ACTIVIDAD	NUMERO DE PAGOS REALIZADOS DE CUOTAS OBRERO PATRONAL, IMSS, RCV E INFONAVIT 2019.	36	PAGO MENSUAL		
PP	ID INDICADOR	TRIMESTRE	META PROGRAMADA	META ALCANZADA	EFICACIA
0000001	887	1ER TRIMESTRE	24.99	24.99	100%
NIVEL	INDICADOR	CANTIDAD PROGRAMADA	UNIDAD DE MEDIDA		
ACTIVIDAD	PORCENTAJE DE PARTICIPACIÓN DE LOS SERVIDORES PÚBLICOS MUNICIPALES DEL NIVEL MEDIO SUPERIOR EN EL PROGRAMA DE PREPARATORIA ABIERTA	65	INSCRITOS EN PREPA		
PP	ID INDICADOR	TRIMESTRE	META PROGRAMADA	META ALCANZADA	EFICACIA
0000001	891	1ER TRIMESTRE	100	106	100%
NIVEL	INDICADOR	CANTIDAD PROGRAMADA	UNIDAD DE MEDIDA		
ACTIVIDAD	PORCENTAJE DE APOYOS ECONÓMICOS OTORGADOS MEDIANTE BECAS, NIVEL SUPERIOR	400	BECAS		
PP	ID INDICADOR	TRIMESTRE	META PROGRAMADA	META ALCANZADA	EFICACIA
0000001	889	1ER TRIMESTRE	33	95	73%
NIVEL	INDICADOR	CANTIDAD PROGRAMADA	UNIDAD DE MEDIDA		
COMPONENTES	PORCENTAJE DE AVANCE EN LA EVALUACIÓN DEL DESEMPEÑO DEL LOS SERVIDORES PUBLICOS MUNICIPALES DE LA ADMINISTRACIÓN CENTRALIZADA	100	PORCENTAJE		
PP	ID INDICADOR	TRIMESTRE	META PROGRAMADA	META ALCANZADA	EFICACIA
0000001	9295	1ER TRIMESTRE	10	10	100%
NIVEL	INDICADOR	CANTIDAD PROGRAMADA	UNIDAD DE MEDIDA		
ACTIVIDAD	PORCENTAJE DE SOLICITUDES PARA ACTUALIZACIÓN DE: PROCESOS, PROCEDIMIENTOS, ANEXOS Y/O FORMATOS ATENDIDAS	100	PORCENTAJE		
PP	ID INDICADOR	TRIMESTRE	META PROGRAMADA	META ALCANZADA	EFICACIA
0000001	872	1ER TRIMESTRE	24.99	24.99	100%
NIVEL	INDICADOR	CANTIDAD PROGRAMADA	UNIDAD DE MEDIDA		
ACTIVIDAD	PORCENTAJE DE AVANCE EN LAS ETAPAS DEL ESTUDIO DE CLIMA LABORAL	100	PORCENTAJE		
PP	ID INDICADOR	TRIMESTRE	META PROGRAMADA	META ALCANZADA	EFICACIA
0000001	892	1ER TRIMESTRE	10	10	100%

Evaluador: JHA



Evaluación Trimestral de Eficacia, Economía y Eficiencia  
Dirección General de Desarrollo Institucional

NIVEL	INDICADOR			CANTIDAD PROGRAMADA	UNIDAD DE MEDIDA	
ACTIVIDAD	PORCENTAJE DE AVANCE DE CURSOS DE CAPACITACIÓN OTORGADOS A LOS SERVIDORES PÚBLICOS MUNICIPALES			120	CURSOS	
	PP	ID INDICADOR	TRIMESTRE	META PROGRAMADA	META ALCANZADA	EFICACIA
	0000001	893	1ER TRIMESTRE	9	10	100%
NIVEL	INDICADOR			CANTIDAD PROGRAMADA	UNIDAD DE MEDIDA	
ACTIVIDAD	PORCENTAJE DE DEPENDENCIAS CON SUS DESCRIPTIVOS DE PUESTOS, ORGANIGRAMAS Y MANUALES DE ORGANIZACIÓN ACTUALIZADOS.			20	DEP. ACTUALIZADAS	
	PP	ID INDICADOR	TRIMESTRE	META PROGRAMADA	META ALCANZADA	EFICACIA
	0000001	899	1ER TRIMESTRE	30	30	100%
NIVEL	INDICADOR			CANTIDAD PROGRAMADA	UNIDAD DE MEDIDA	
ACTIVIDAD	1. PORCENTAJE DE SOLICITUDES DE SERVICIO (SOPORTES) ATENDIDOS POR MES EN ESCRITORIO DE SERVICIO, CON RESPUESTA Y SOLUCIÓN EN MENOS DE 5 DÍAS HÁBILES, DEL TOTAL DE SOLICITUDES			90	SOLICITUDES SERVICIO	
	PP	ID INDICADOR	TRIMESTRE	META PROGRAMADA	META ALCANZADA	EFICACIA
	0000001	876	1ER TRIMESTRE	24.99	26.49	100%
NIVEL	INDICADOR			CANTIDAD PROGRAMADA	UNIDAD DE MEDIDA	
ACTIVIDAD	2. PORCENTAJE DE DISPONIBILIDAD DEL SERVICIO DE INTERNET EN LA APM			95	MINUTOS DE SERVICIO	
	PP	ID INDICADOR	TRIMESTRE	META PROGRAMADA	META ALCANZADA	EFICACIA
	0000001	880	1ER TRIMESTRE	24.99	26.24	100%
NIVEL	INDICADOR			CANTIDAD PROGRAMADA	UNIDAD DE MEDIDA	
ACTIVIDAD	3. PORCENTAJE DE DISPONIBILIDAD DEL PORTAL WWW.LEON.GOB.MX			95	525,600 MINUTOS DEL	
	PP	ID INDICADOR	TRIMESTRE	META PROGRAMADA	META ALCANZADA	EFICACIA
	0000001	886	1ER TRIMESTRE	24.99	26.25	100%
NIVEL	INDICADOR			CANTIDAD PROGRAMADA	UNIDAD DE MEDIDA	
ACTIVIDAD	4. PORCENTAJE DE DISPONIBILIDAD DEL DOMINIO DE RED EN LA APM			97	MINUTOS DISPONIBLES	
	PP	ID INDICADOR	TRIMESTRE	META PROGRAMADA	META ALCANZADA	EFICACIA
	0000001	888	1ER TRIMESTRE	24.99	25.71	100%
NIVEL	INDICADOR			CANTIDAD PROGRAMADA	UNIDAD DE MEDIDA	
ACTIVIDAD	5. PORCENTAJE DE DISPONIBILIDAD DE LOS ENLACES DE COMUNICACIÓN A LAS OFICINAS MUNICIPALES EXTERNAS			90	MINUTOS DISPONIBLES	
	PP	ID INDICADOR	TRIMESTRE	META PROGRAMADA	META ALCANZADA	EFICACIA
	0000001	890	1ER TRIMESTRE	24.99	27.55	100%
NIVEL	INDICADOR			CANTIDAD PROGRAMADA	UNIDAD DE MEDIDA	
ACTIVIDAD	6. NÚMERO DE RESPALDOS MENSUALES DE SISTEMAS CRÍTICOS (PORTAL DE LA APM, ORACLE, INGRESOS, CORREO ELECTRÓNICO, NÓMINA)			12	RESPALDOS REALIZADOS	
	PP	ID INDICADOR	TRIMESTRE	META PROGRAMADA	META ALCANZADA	EFICACIA
	0000001	894	1ER TRIMESTRE	24.99	24.99	100%
NIVEL	INDICADOR			CANTIDAD PROGRAMADA	UNIDAD DE MEDIDA	
ACTIVIDAD	8. NÚMERO DE MODIFICACIONES IMPORTANTES A SOFTWARE EXISTENTE (CONTROLES DE CAMBIO) DE ACUERDO A LA METODOLOGÍA DE SISTEMAS DE INFORMACIÓN			17	Cont Cambio Cerrados	
	PP	ID INDICADOR	TRIMESTRE	META PROGRAMADA	META ALCANZADA	EFICACIA
	0000001	897	1ER TRIMESTRE	35.29	35.29	100%

Evaluador: JHA



Evaluación Trimestral de Eficacia, Economía y Eficiencia  
Dirección General de Desarrollo Institucional

NIVEL	INDICADOR				CANTIDAD PROGRAMADA	UNIDAD DE MEDIDA
ACTIVIDAD	7. NÚMERO DE PROYECTOS DE SOFTWARE DESARROLLADOS EN BASE A LA METODOLOGÍA DE SISTEMAS DE INFORMACIÓN				9	PROY DESAR Y CERRADO
	PP	ID INDICADOR	TRIMESTRE	META PROGRAMADA	META ALCANZADA	EFICACIA
	0000001	895	1ER TRIMESTRE	11.11	22.22	88%
NIVEL	INDICADOR				CANTIDAD PROGRAMADA	UNIDAD DE MEDIDA
ACTIVIDAD	NUMERO DE ACCIONES DE SEGUIMIENTO AL PROGRAMA DE GOBIERNO MUNICIPAL				100	%DE DEMANDA
	PP	ID INDICADOR	TRIMESTRE	META PROGRAMADA	META ALCANZADA	EFICACIA
	0000001	929	1ER TRIMESTRE	300	300	100%
NIVEL	INDICADOR				CANTIDAD PROGRAMADA	UNIDAD DE MEDIDA
ACTIVIDAD	PORCENTAJE DE REUNIONES DE GABINETE ORGANIZADAS.				100	Porcentual
	PP	ID INDICADOR	TRIMESTRE	META PROGRAMADA	META ALCANZADA	EFICACIA
	0000001	882	1ER TRIMESTRE	8.33	16.67	85%
NIVEL	INDICADOR				CANTIDAD PROGRAMADA	UNIDAD DE MEDIDA
ACTIVIDAD	PORCENTAJE DE TRAMITES ATENDIDOS				100	TRAMITES ATENDIDOS
	PP	ID INDICADOR	TRIMESTRE	META PROGRAMADA	META ALCANZADA	EFICACIA
	0000001	875	1ER TRIMESTRE	24.99	24.99	100%
NIVEL	INDICADOR				CANTIDAD PROGRAMADA	UNIDAD DE MEDIDA
ACTIVIDAD	TRAMITAR PAGO DE PRESTACIONES LABORALES A PERSONAL DE SINDICATOS				100	% TRAMITES ATENDIDO
	PP	ID INDICADOR	TRIMESTRE	META PROGRAMADA	META ALCANZADA	EFICACIA
	0000001	877	1ER TRIMESTRE	24.99	8.33	33.33%
NIVEL	INDICADOR				CANTIDAD PROGRAMADA	UNIDAD DE MEDIDA
ACTIVIDAD	OTORGAR ASESORÍA A DEPENDENCIAS EN JUICIOS LABORALES EN CONTRA DEL MUNICIPIO				100	DEMANDAS ATENDIDAS
	PP	ID INDICADOR	TRIMESTRE	META PROGRAMADA	META ALCANZADA	EFICACIA
	0000001	879	1ER TRIMESTRE	24.99	8.33	33.33%

Evalúador: JHA



## FICHA MONITOREO 1ER TRIMESTRE 2018

IDENTIFICACIÓN DEL PROGRAMA	
Nombre del Programa	<b>PROGRAMA CONSTRUCCIÓN DE ENTORNOS SEGUROS"</b>
Unidad Responsable	INSTITUTO CULTURAL DE LEÓN
Clave del Proyecto	100200
Eje de Gobierno	NODO A - LEÓN SEGURO E INCLUYENTE
Línea Estratégica	A002 DESARROLLO SOCIAL Y COMUNITARIO EN UN ENTORNO SEGURO
Objetivo	A002 Desarrollo social y comunitario en un entorno seguro
AVANCE DE METAS Y OBJETIVOS	
1er Trimestre	<b>EFICACIA</b> 100%

Evaluador: JHA





## FICHA MONITOREO 1ER TRIMESTRE 2018

### IDENTIFICACIÓN DEL PROGRAMA

<b>Nombre del Programa</b>	<b>GOBIERNO FACILITADOR</b>
<b>Unidad Responsable</b>	DIRECCION GENERAL DE DESARROLLO INSTITUCIONAL
<b>Clave del Proyecto</b>	100206
<b>Nodo</b>	NODO B - LEÓN COMPACTO, INTELIGENTE Y CONECTADO
<b>Estrategia</b>	B001 GOBIERNO ABIERTO
<b>Programa Estratégico</b>	B001 Gobierno Abierto
<b>Clasificación Económica</b>	Inversión
<b>Tipo de Financiamiento</b>	Municipal (100%)

### AVANCE PRESUPUESTARIO

	MODIFICADO	EJERCIDO	ECONOMÍA
<b>1er Trimestre</b>	\$2,746,320.00	\$125,280.03	4.6%

Evaluador: JJA



## FICHA MONITOREO 1ER TRIMESTRE 2018

### IDENTIFICACIÓN DEL PROGRAMA

<b>Nombre del Programa</b>	<b>MONITOREO INTEGRAL PARA LA EFICIENCIA DE LOS SERVICIOS</b>
<b>Unidad Responsable</b>	DIRECCION GENERAL DE DESARROLLO INSTITUCIONAL
<b>Clave del Proyecto</b>	100208
<b>Nodo</b>	NODO B - LEÓN COMPACTO, INTELIGENTE Y CONECTADO
<b>Estrategia</b>	B002 MUNICIPIO INTELIGENTE
<b>Programa Estratégico</b>	B002 Municipio Inteligente
<b>Clasificación Económica</b>	Inversión
<b>Tipo de Financiamiento</b>	Municipal (100%)

### AVANCE PRESUPUESTARIO

	MODIFICADO	EJERCIDO	ECONOMÍA
<b>1er Trimestre</b>	\$2,300,477.20	\$2,096,317.20	91.1%

Evaluador: JJA





**León**  
cada vez mejor  
GOBIERNO MUNICIPAL

León, Gto., a 30 de abril del 2019  
Oficio no. **CM/DESCI/321/2019**  
Asunto: **Evaluación 1er Trimestre 2019**

**Arq. Rodolfo Alejandro Ponce Ávila**  
Director General de Desarrollo Rural  
Presente

El **Sistema de Evaluación del Desempeño (SED)** es una de las herramientas utilizadas para mejorar el funcionamiento de la administración y las políticas públicas, cuya finalidad es la de realizar el seguimiento y la evaluación de los programas presupuestarios municipales, para otorgar información fundamental en la determinación del impacto que tienen los recursos públicos en el beneficio social.

En este marco, a través del presente me permito enviarle los resultados de la **Evaluación Trimestral de Eficacia, Economía y Eficiencia en el Logro de Objetivos y Metas**, correspondiente al trimestre **Enero - Marzo 2019**, de la que se desprenden observaciones y sus correspondientes Aspectos Susceptibles de Mejora, los cuales deberán ser atendidos informando a este Órgano de Control en un plazo de **5 días hábiles** posteriores a la recepción del presente la justificación de las observaciones señaladas en el informe, así como las acciones que implementará para solventarlas

Lo anterior de conformidad a lo establecido en el artículo 134 de la Constitución Política de los Estados Unidos Mexicanos, los artículos 55, 61, 62, 64, 79 y 8º de la Ley General de Contabilidad; 73, 102 septies y 102 octies de la Ley para el Ejercicio y Control de los Recursos Públicos para el Estado de Guanajuato; 131 y 139 fracciones III y XXI de la Ley Orgánica Municipal y 77 fracciones II y IV del Reglamento Interior de la Administración Pública Municipal de León, Guanajuato.

Agradeciendo sus atenciones al presente, quedo de usted.

**Atentamente**  
**"El trabajo todo lo vence"**  
**"2019, Año del Caudillo del Sur, Emiliano Zapata"**

  
**Lic. Leopoldo Edgardo Jiménez Soto**  
Contralor Municipal

C.c.p.: Lic. Héctor Germán René López Santillana, Presidente Municipal. Para Seguimiento.  
Mtro. Martín Millán Soberanes.- Director de Evaluación del Sistema de Control Interno. Para seguimiento.  
Ing. Fernando Alexie Pratz Aranda.- Enlace SED.- Para Seguimiento

**Contraloría**  
Municipal

Plaza Principal s/n, Zona Centro de León, Gto. C.P. 37000  
Tel. (477) 788 00 00 Ext. 1418  
[www.leon.gob.mx](http://www.leon.gob.mx)

MMS/JHA/ALSH



GOBIERNO MUNICIPAL

## Evaluación Trimestral

*(Eficacia, Economía y Eficiencia)*

**Trimestre  
Enero - Marzo 2019**

**Dependencia/Entidad Evaluada:**

**Dirección General de Desarrollo Rural**



Dirección de Evaluación del Sistema de Control Interno

## 1. Descripción

**El Sistema de Evaluación del Desempeño (SED)** es el conjunto de elementos metodológicos que permiten realizar una valoración objetiva del desempeño de los programas, bajo los principios de verificación de grado de cumplimiento de metas y objetivos, con base en indicadores estratégicos y de gestión que permitan conocer el impacto social y valor público de los programas y de los proyectos.

La Evaluación Trimestral de Resultados es una de las evaluaciones consideradas dentro de **Programa Anual de Evaluación del Desempeño 2019** emitido por la Contraloría Municipal y se apoyan a lo establecido en los "Lineamientos para la Evaluación del Desempeño de los Programas Presupuestarios de la Administración Pública de Municipio de León" emitidos y publicados por este Órgano de Control.

## 2. Objetivo

*"Verificar de forma trimestral el grado de Eficacia, Economía y Eficiencia en el ejercicio de los recursos públicos por parte de las dependencias, entidades y organismos autónomos de la Administración Pública Municipal de León, Guanajuato".*

## 3. Fundamento Legal

- Artículo 134, de la Constitución Política de los Estados Unidos Mexicanos
- Artículo 7 de la Ley de Presupuesto de Egresos de la Federación.
- Artículo Décimo Transitorio de la Ley de Ingresos de la Federación.
- Artículos 17 y 21 de la Ley de Disciplina Financiera de las Entidades Federativas y los Municipios
- Artículos 4, 54, 61, 62, 64, 79 y 80 de la Ley General de Contabilidad Gubernamental.
- Artículos 85, 110, 114 y 115 de la Ley Federal de Presupuesto y Responsabilidad Hacendaria
- Artículos 73, 102 sexies, 102 septies y 102 octies de la Ley para el Ejercicio y Control de los Recursos Públicos para el Estado de Guanajuato.
- Artículos 7, fracciones V y VI y 10 fracción I, de la Ley de Responsabilidades Administrativas para el Estado de Guanajuato.
- Artículos 131 y 139 de la Ley Orgánica Municipal.
- Artículos 71 y 77 del Reglamento Interior de la Administración Pública Municipal.
- Lineamientos para la Evaluación del Desempeño de los Programas Presupuestarios de la Administración Pública del Municipio de León.
- Programa Anual de Evaluación de Desempeño 2019.
- Metodología para la evaluación de Eficacia, Economía y Eficiencia, en el cumplimiento de metas de la Administración Pública del Municipio de León Gto. 2018.

#### 4. Metodología

##### I. Indicadores del Desempeño

**Eficacia:** mide el grado del cumplimiento de los objetivos establecidos, es decir, dar evidencia sobre el grado en que se estén alcanzando los objetivos deseados. Se calcula de forma trimestral de acuerdo a la siguiente fórmula:

$$Eficacia = \frac{Metas\ Alcanzadas}{Metas\ Programadas} \times 100$$

Para la valoración del cumplimiento de las metas se establecen los siguientes parámetros:

##### Parámetros de valoración del Indicador de Eficacia

Adecuado	Atención Operacional	Deficiente
Eficacia > 85%	85% > Eficacia > 70%	Eficacia < 70%

**Economía** mide la capacidad del ente para administrar, generar o movilizar de manera adecuada los recursos financieros que le fueron autorizados para la ejecución de programas. Se calcula de forma trimestral de acuerdo a la siguiente fórmula:

$$Economía = \frac{Presupuesto\ Ejercido}{Presupuesto\ Modificado} \times 100$$

Para la valoración de la economía se establecen los siguientes parámetros:

##### Parámetros de valoración del Indicador de Economía

Adecuado	Atención Operacional	Deficiente
Economía > 95%	95% > Economía > 85%	Economía < 85%

**Eficiencia:** mide la relación entre el logro de los objetivos del programa y los recursos utilizados para su cumplimiento. Se calcula de acuerdo a la siguiente fórmula:

$$Eficiencia = \frac{Eficacia}{Economía} \times 100$$

La valoración de este indicador es más compleja, ya que el mismo presenta diferentes interpretaciones, como se muestra en la siguiente tabla de parámetros:

Calificación	Parámetro	Requisitos
Adecuado	125% > Eficiencia > 85%	120% > Eficacia > 85% 100% > Economía > 95%
Atención Operacional	100% > Eficiencia > 70%	85% > Eficacia > 70% 95% > Economía > 85%
Deficiente	Cualquier resultado que surja por no cumplir con los requisitos establecidos.	120% < Eficacia < 70% Economía < 85%

### Índice Municipal de Cumplimiento de Metas y Ejercicio Presupuestal (IMCUMEP)

Mide tanto el grado de cumplimiento de los indicadores asociados a la precisión con la que se plantearon las metas, así como la eficacia en el ejercicio del presupuesto programado respecto al periodo evaluado.

El IMCUMEP se compone de dos indicadores ponderados: Eficacia con el 70% y Economía con el 30%:

$$IMCUMEP = Eficacia * (0.7) + Economía * (0.3)$$

Por último, para la valoración del IMCUMEP se establecen los siguientes parámetros:

#### Parámetros de valoración del indicador de Economía

Adecuado	Atención Operacional	Deficiente
IMCUMEP > 0.9	0.9 > IMCUMEP > 0.80	IMCUMEP < 0.80

## II. Momentos Contables del Presupuesto de Egresos

**Gasto Modificado:** Se refiere al momento contable que refleja la asignación presupuestaria que resulta de incorporar en su caso, las adiciones presupuestarias al presupuesto aprobado.

**Gasto Comprometido:** Es el momento contable que refleja la aprobación por autoridad competente de un acto administrativo, u otro instrumento jurídico que formaliza una relación jurídica con terceros para la adquisición de bienes y servicios o ejecución de obras.

**Gasto Devengado:** Es el momento contable que refleja el reconocimiento de una obligación de pago a favor de terceros por la recepción de conformidad de bienes, servicios y obras oportunamente contratados; así como de las obligaciones que derivan de tratados, leyes, decretos, resoluciones y sentencias definitivas.

**Gasto Ejercido:** Es el momento contable que refleja la emisión de una cuenta por liquidar certificada o documento equivalente oficialmente aprobado por la autoridad competente.

### III. Notas Metodológicas

- a) El porcentaje es un símbolo matemático que representa una cantidad dada como una fracción de 100 partes iguales, también se le llama comúnmente tanto por ciento, donde por ciento significa cada cien unidades. Por lo anterior, y a efecto de poder contar con información estadística confiable, en aquellos indicadores cuyo resultado por fórmula sea superior al estadísticamente permitido, se ajustarán automáticamente a 100%.
- b) Posterior al cálculo de la Eficacia, se procede a una normalización de la información conforme a lo siguiente:
- Los indicadores que presentan un resultado con valores superiores a 0% y menores a 120% durante el periodo evaluado, no tienen penalización y se mantiene su resultado.
  - Los indicadores con resultado superior a 120% se normaliza su resultado a 100% y se aplica una penalización conforme a la siguiente tabla:

Rango	Cumplimiento	Penalización (puntos porcentuales)
1	0% a 120%	0
2	120.1% a 140%	-3
3	140.1% a 160%	-6
4	160.1% a 180%	-9
5	180.1% a 200%	-12
6	200.1% a 220%	-15
7	220.1% a 240%	-18
8	240.1% a 260%	-21
9	260.1% a 280%	-24
10	280.1% a 300%	-27
11	Más de 300%	-30

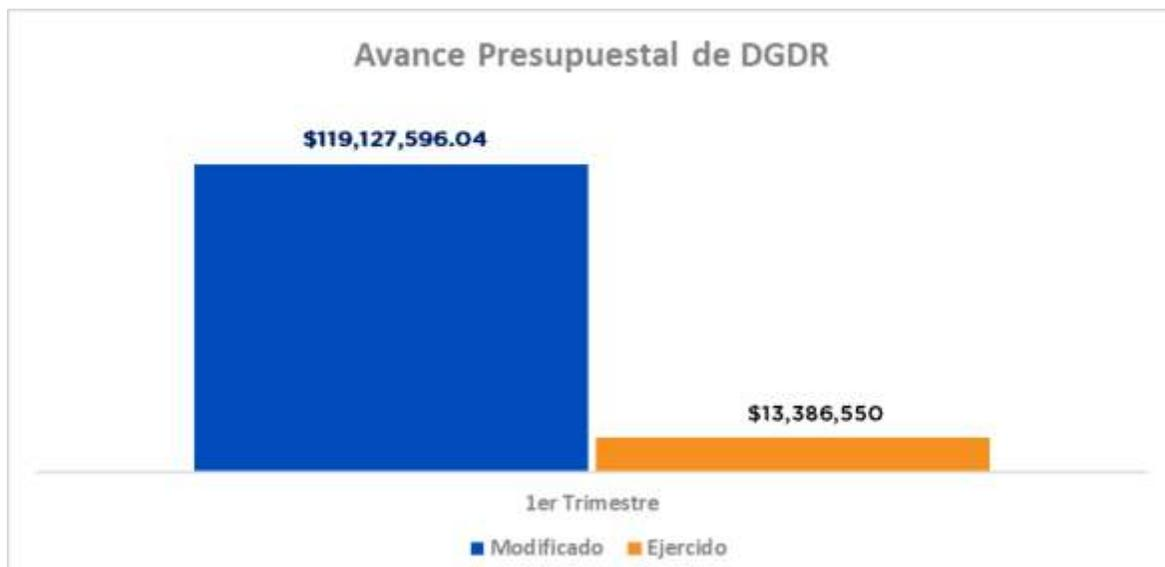
- c) Debido a que el presupuesto de Gasto corriente para el presente ejercicio no fue calendarizado de forma mensual, se excluyen del presente análisis las observaciones derivadas de subejercicio para este rubro de gasto.



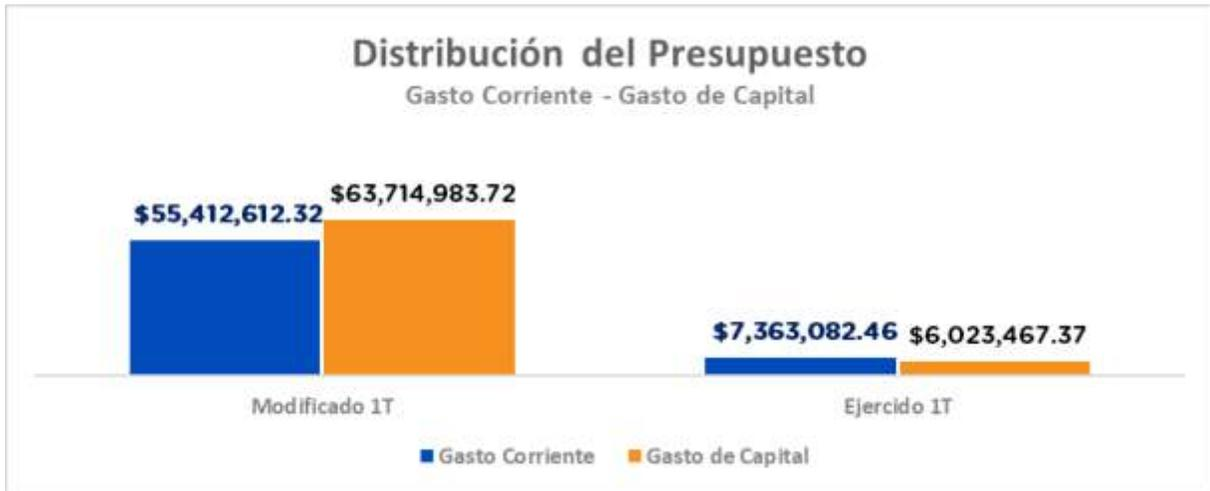
## 5. Resultados

A continuación, se presentan los resultados obtenidos, considerando únicamente la información de los **programas presupuestarios que cuentan con presupuesto y metas asignadas para el Trimestre Enero - Marzo 2019**.

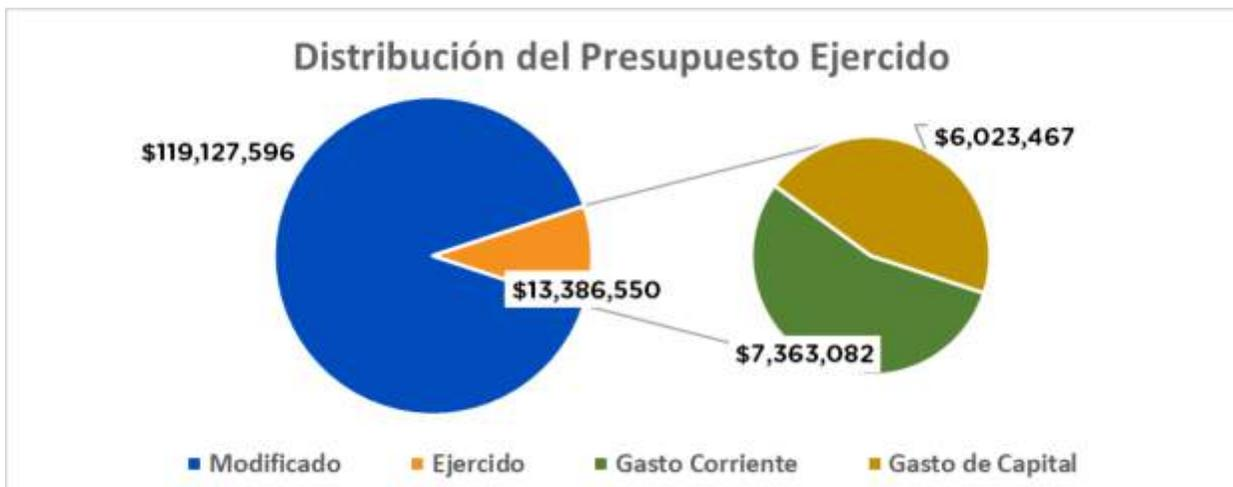
El presente análisis, se hizo utilizando la información extraída del SISPGR con corte al día 22 de abril de 2019, la cual es utilizada para la elaboración de los Reportes de Cuenta Pública elaborados por la Tesorería Municipal, por su parte, el ente evaluado proporcionó la información de avance de objetivos y metas correspondiente al trimestre enero-marzo mediante el oficio DGDR/SA/194/2019.



Fuente: Elaborado por DaSC con datos extraídos de SISPGR con corte al 22 de abril de 2019.



fuente: Elaborado por DIESC con datos extraídos de S-SPE-R con corte al 22 de abril de 2016.



fuente: Elaborado por DIESC con datos extraídos de S-SPE-R con corte al 22 de abril de 2016.



Fuente: Elaborado por DIESC con datos extraídos de SISEP 4 con corte al 22 de abril de 2019.



Fuente: Elaborado por DIESC con datos extraídos de SISEP 4 con corte al 22 de abril de 2019.



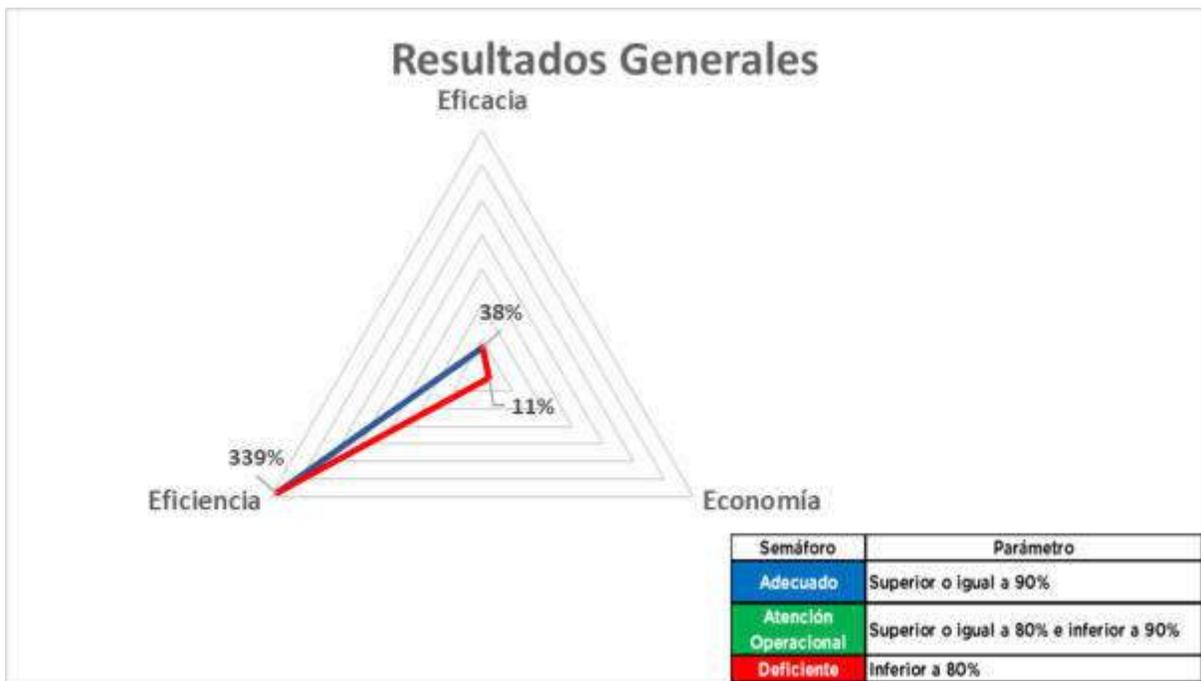
Fuente: Elaborado por DIESC con datos extraídos de SISEP 4 con corte al 22 de abril de 2018.



Fuente: Elaborado por DIESC con datos extraídos de SISEP 4 con corte al 22 de abril de 2018.



fuente: Elaborado por DIESC con datos extraídos de S-SPD 4 con corte al 22 de abril de 2018.



fuente: Elaborado por DIESC con datos extraídos de S-SPD 4 con corte al 22 de abril de 2018.

De donde se desprenden las siguientes observaciones y aspecto susceptible de mejora:

**Observación 1:** El ente evaluado presenta un avance en el logro de objetivos y metas del **38%** respecto a lo programado, particularmente, existen **dieciséis Indicadores (16)** indicadores que presentan un **avance bajo** con respecto a sus metas programadas a cierre de primer trimestre, de los cuales, la mayoría no presenta avance alguno (ver fichas de monitoreo por programa Anexo D).

No. UR	ID Indicador	Indicador	Avance T° I
1815	1380	PORCENTAJE DE CONVENIOS FIRMADOS PARA EL PROGRAMA DE ELECTRIFICACIÓN	0%
1815	10309	PORCENTAJE DE ACCIONES DE OBRAS REALIZADAS EN CAMINOS DE COMUNIDADES RURALES	0%
1815	10312	PORCENTAJE DE COMUNIDADES RURALES BENEFICIADAS CON LA PERFORACIÓN Y EQUIPAMIENTO DE POZOS	0%
1815	10311	PORCENTAJE DE APOYOS ENTREGADOS PARA LA REHABILITACIÓN Y MEJORAMIENTO DE COMUNIDADES RURALES.	0%
1815	1406	PORCENTAJE DE APOYOS ENTREGADOS PARA LA REHABILITACIÓN DE LAS COMUNIDADES RURALES	0%
1815	1459	PORCENTAJE DE APOYOS ENTREGADOS PARA EL MEJORAMIENTO DE LAS COMUNIDADES	0%
1815	10313	PORCENTAJE DE COMUNIDADES RURALES BENEFICIADAS CON CONSTRUCCIÓN Y LA AMPLIACIÓN DE RED DE DRENAJE SANITARIO Y SANEAMIENTO	0%
1815	1465	PORCENTAJE DE AVANCE EN LA GESTIÓN DEL CONVENIO PARA EL MANTENIMIENTO DE PLANTAS DE TRATAMIENTO EXISTENTES EN LA ZONA RURAL	0%
1810	10202	PORCENTAJE DE SUBSIDIOS OTORGADOS A PRODUCTORES AGROPECUARIOS, UNIDADES DE NEGOCIO Y SERVICIO EN ZONA RURAL.	0%
1810	9073	PORCENTAJE DE ACCIONES DE REHABILITACIÓN Y MEJORAMIENTO EN LAS COMUNIDADES RURALES	0%
1810	626	PORCENTAJE DE MANTENIMIENTOS DE PASOS DE AGUA REALIZADOS	0%
1810	9069	PORCENTAJE DE ACCIONES OTORGADAS A LA POBLACIÓN VULNERABLE DE LA ZONA RURAL DEL MUNICIPIO	39%
1810	625	PORCENTAJE DE SOLICITUDES DE APOYOS SOCIALES ENTREGADOS A PERSONAS EN VULNERABILIDAD EN LA ZONA RURAL.	10%
5017	1359	PORCENTAJE DE AVANCE EN LA ELABORACIÓN DE PRESUPUESTOS DE OBRAS DE VIVIENDA PARA LA ZONA RURAL	10%
1810	10190	PORCENTAJE DE SUBSIDIOS OTORGADOS	12%
1810	10193	PORCENTAJE DE EVENTOS DE CAPACITACIÓN, EMPRENDIMIENTO Y DE NEGOCIOS AGROPECUARIOS REALIZADOS	70%

El indicador 10193 específicamente, presentan un avance de 400%, por lo que después de realizar el cálculo de penalización, da como resultado un porcentaje del 70% (ver III. notas metodológicas pág. 5)

**Observación 2** El ente evaluado presenta un **11%** de recursos ejercidos respecto al presupuesto programado para el primer trimestre del 2019, particularmente presenta un bajo avance de recursos ejercidos para los programas (Ver fichas de monitoreo por programa Anexo D)

No. UK	No. Programa	Programa	Presupuesto modificado	Presupuesto Ejercido	Economía
1810	6000002	PRESTACION DE SERVICIOS PUBLICOS Y FUNCIONES DE DESARROLLO SOCIAL	\$16,208,415.64	\$7,180,946.22	44.3%
1810	100201	INFRAESTRUCTURA SOCIAL	\$7,126,439.00	\$3,991,577.35	5.1%
1810	100216	VIVIENDA PARA TODOS	\$5,294,980.32	0	0.0%
1810	100231	DESARROLLO AGROALIMENTARIO	\$9,406,430.55	0	0.0%
1810	100204	ATENCIÓN A GRUPOS VULNERABLES	\$1,475,000.00	0	0.0%
1810	100234	MANEJO SUSTENTABLE DEL AGUA	\$3,903,000.00	\$270,000.00	6.9%
1810	100237	SEGURIDAD CONTRA RIESGOS NATURALES	\$3,871,225.80	\$1,261,172.97	32.6%

De donde se señalan los siguientes Aspectos Susceptibles de Mejora:

**Aspecto Susceptible de Mejora 1** Se solicita al ente evaluado informe a este Órgano de Control las razones por las cuales no alcanzó las metas programadas en los indicadores cuyo avance fue menor al **80%**.

**Aspecto Susceptible de Mejora 2** El ente evaluado deberá informar de manera detallada a este Órgano de Control las razones por las cuales no se ejerció el recurso asignado en el periodo establecido.

## 6. Seguimiento

El Sistema de Evaluación del Desempeño Municipal, es un conjunto de herramientas metodológicas orientadas a mejorar el funcionamiento de la administración y las políticas públicas. Su finalidad es realizar el seguimiento y evaluación de los programas presupuestados del municipio, para otorgar información fundamental en la determinación del impacto que tienen los recursos públicos en el beneficio social.

En el ejercicio de sus atribuciones la Contraloría Municipal, implementa la "Evaluación Trimestral de Resultados", a cual forma parte de su **Programa Anual de Evaluación del Desempeño 2019**, orientada a identificar los aspectos susceptibles de mejora de las dependencias y entidades de la administración pública municipal que contribuyan a impulsar una verdadera Gestión para Resultados (GpR).

La evaluación en la gestión pública implica proporcionar información acerca del desempeño de los programas presupuestarios de las dependencias centralizadas, paramunicipales y organismos autónomos, para identificar las diferencias entre el desempeño real y el esperado, así como su aportación para resolver los problemas que aquejan a la sociedad. Con lo anterior, se obtienen las herramientas e instrumentos necesarios para la mejora continua del quehacer cívico, obteniendo como resultado una adecuada asignación y aplicación de los recursos, creando el valor público por parte del gobierno.

Así pues, esta medición de la evaluación del desempeño tiene dos aspectos principales:

- i. El proceso de toma de decisiones, que es la evaluación que apoya a la reestructuración de problemas y a la formulación de nuevos programas o la reformulación en su caso, de aquellos que no estén cumpliendo sus objetivos; y
- ii. El aprendizaje organizacional, es la retroalimentación a los responsables de los programas presupuestarios con información sobre lo que se hace, cómo se está haciendo, si se está respondiendo a los beneficiarios y qué variables externas están incidiendo en el programa.

En este sentido, la Evaluación Trimestral de Eficacia, Economía y Eficiencia tiene como objetivo fundamental el brindar seguimiento oportuno al ejercicio de los recursos públicos y avance en el logro de objetivos y metas, brindando al Evaluado información oportuna y objetiva que coadyuva a evitar, por una parte, la presencia de subejercicios al término del año fiscal y por otra el no cumplimiento de las metas y objetivos planteados.

#### **Atentamente**

**León, Guanajuato a 30 de abril de 2019**  
**El trabajo todo lo vence**  
**"2019, Año del Caudillo del Sur, Emiliano Zapata"**

**Mtro. Martín Millán Soberanes**  
**Director de Evaluación del Sistema de Control Interno**



ANEXO 1. Fichas de Monitoreo por Programa Presupuestario

FICHA MONITOREO 1er TRIMESTRE 2019			
IDENTIFICACIÓN DEL PROGRAMA			
<b>Nombre del Programa</b>	<b>PRESTACION DE SERVICIOS PUBLICOS FUNCIONES DE DESARROLLO SOCIAL</b>		
<b>Unidad Responsable</b>	DIRECCION GENERAL DE DESARROLLO SOCIAL		
<b>Clave del Proyecto</b>	E000002		
<b>Nodo</b>	EJE 2 INCLUSION AL DESARROLLO		
<b>Estrategia</b>	2.1. ATENCIÓN A COMUNIDADES RURALES		
<b>Programa Estratégico</b>	2.1 Desarrollo Rural		
<b>Clasificación Económica</b>	Gasto Corriente		
<b>Tipo de Financiamiento</b>	Municipal (00%)		
AVANCE PRESUPUESTARIO			
	MODIFICADO	EJERCIDO	ECONOMÍA
<b>1er Trimestre</b>	\$ 5,208,816.64	\$ 150,948.22	44.0%
AVANCE DE METAS Y OBJETIVOS			
	EFICACIA	EFICIENCIA	INCUMPL
<b>1er Trimestre</b>	19.5%	44.6%	0.2/1

NIVEL	INDICADOR	CANTIDAD PROGRAMADA	UNIDAD DE MEDIDA
COMPONENTES	PORCENTAJE DE ACCIONES DE REHABILITACIÓN Y MANTENIMIENTO DE INFRAESTRUCTURAS RURALES	20	ACCIONES
PP	INDICADOR	META PROGRAMADA	META ALCANZADA
E000002	9075	20	0
ILR	RIPLE	RL	0%
NIVEL	INDICADOR	CANTIDAD PROGRAMADA	UNIDAD DE MEDIDA
ACTIVIDAD	PORCENTAJE DE MANTENIMIENTO DE PASADIZOS DE AGUA REALIZADOS	20	Pisos de agua
PP	INDICADOR	META PROGRAMADA	META ALCANZADA
E000002	620	20	0
ILR	RIPLE	RL	0%
NIVEL	INDICADOR	CANTIDAD PROGRAMADA	UNIDAD DE MEDIDA
COMPONENTES	PORCENTAJE DE ACCIONES OTORGADAS A LA POBLACION VULNERABLE DE LA ZONA RURAL DE MUNICIPIO	907	ACCIONES
PP	INDICADOR	META PROGRAMADA	META ALCANZADA
E000002	9069	10	0
ILR	RIPLE	RL	0.00%
NIVEL	INDICADOR	CANTIDAD PROGRAMADA	UNIDAD DE MEDIDA
ACTIVIDAD	PORCENTAJE DE SOLICITUDES DE APOYO SOCIAL ENTREGADAS A PERSONAS EN VULNERABILIDAD A ZONA RURAL	907	Apoyos Sociales
PP	INDICADOR	META PROGRAMADA	META ALCANZADA
E000002	620	10	0
ILR	RIPLE	RL	0.00%

León, Jalisco. 14 de Mayo del 2019. Dirección de



ANEXO 1. Fichas de Monitoreo por Programa Presupuestario

FICHA MONITOREO 1er TRIMESTRE 2019			
IDENTIFICACIÓN DEL PROGRAMA			
<b>Nombre del Programa</b>	<b>INFRAESTRUCTURA SOCIAL</b>		
<b>Unidad Responsable</b>	DIRECCIÓN GENERAL DE DESARROLLO SOCIAL		
<b>Clave del Proyecto</b>	100201		
<b>Nodo</b>	NODO A. LEÓN SEGURO E INCLUYENTE		
<b>Estrategia</b>	A000 DESARROLLO SOCIAL Y COMUNITARIO EN UN ENTORNO SEGURO		
<b>Programa Estratégico</b>	A000 Desarrollo social y comunitario en un entorno seguro		
<b>Clasificación Económica</b>	Inversión		
<b>Tipo de Financiamiento</b>	Municipal (57%), Estatal (30.6%), Federal (51.0%)		
AVANCE PRESUPUESTARIO			
	MODIFICADO	EJERCIDO	ECONOMÍA
<b>1er Trimestre</b>	\$75,284,380.00	\$1,991,677.15	0.1%
AVANCE DE METAS Y OBJETIVOS			
	EFICACIA	EFICIENCIA	INCUMPL
<b>1er Trimestre</b>	0%	0%	0.01%

NIVEL	INDICADOR	CANTIDAD PROGRAMADA	UNIDAD DE MEDIDA
ACTIVIDAD	PORCENTAJE DE COMUNIDADES RURALES PARA EL PROGRAMA DE FORTALECIMIENTO	1	COMUNIDAD
	PP 100201 INDICADOR 1003	TRIMESTRE 100	META PROGRAMADA 0
			META ALCANZADA 0
			EFICACIA 0%
NIVEL	INDICADOR	CANTIDAD PROGRAMADA	UNIDAD DE MEDIDA
COMPONENTES	PORCENTAJE DE ACCIONES DE OBRAS DE CALIDAD EN CAMPOS DE COMUNIDADES RURALES	22	
	PP 100201 INDICADOR 1009	TRIMESTRE 100	META PROGRAMADA 0
			META ALCANZADA 0
			EFICACIA 0%
NIVEL	INDICADOR	CANTIDAD PROGRAMADA	UNIDAD DE MEDIDA
COMPONENTES	PORCENTAJE DE COMUNIDADES RURALES BENEFICIARIAS CON LA PREPARACIÓN Y TOURS TIPO DE POPOS	1	
	PP 100201 INDICADOR 1012	TRIMESTRE 100	META PROGRAMADA 0
			META ALCANZADA 0
			EFICACIA 0%
NIVEL	INDICADOR	CANTIDAD PROGRAMADA	UNIDAD DE MEDIDA
COMPONENTES	PORCENTAJE DE APYCS FORTALECIDOS PARA LA RENTABILIDAD Y MEJORAMIENTO DE COMUNIDADES RURALES	50	
	PP 100201 INDICADOR 1031	TRIMESTRE 100	META PROGRAMADA 0
			META ALCANZADA 0
			EFICACIA 0%
NIVEL	INDICADOR	CANTIDAD PROGRAMADA	UNIDAD DE MEDIDA
ACTIVIDAD	PORCENTAJE DE APYCS FORTALECIDOS PARA LA RENTABILIDAD DE LAS COMUNIDADES RURALES	20	Apoyos
	PP 100201 INDICADOR 1106	TRIMESTRE 100	META PROGRAMADA 0
			META ALCANZADA 0
			EFICACIA 0%
NIVEL	INDICADOR	CANTIDAD PROGRAMADA	UNIDAD DE MEDIDA
ACTIVIDAD	PORCENTAJE DE APYCS FORTALECIDOS PARA EL MEJORAMIENTO DE LAS COMUNIDADES	27	Apoyos
	PP 100201 INDICADOR 1109	TRIMESTRE 100	META PROGRAMADA 0
			META ALCANZADA 0
			EFICACIA 0%

León, Jalisco. P.M.M.V. Coordinación J.I.A.



ANEXO 1. Fichas de Monitoreo por Programa Presupuestario

NIVEL	INDICADOR				CANTIDAD PROGRAMADA	UNIDAD DE MEDIDA
COMPONENTES	PORCENTAJE DE COMUNIDADES RURALES IDENTIFICADAS CON CONSTRUCCIÓN PLANEADA DE FORTIFICACIÓN SANITARIA Y FANGAMENTO				2	
	PP 100201	IO 10313	HEMES ILR RIFLE RL	Meta PROGRAMADA 22	Meta ALCANZADA 0	EFICACIA 0%
NIVEL	INDICADOR				CANTIDAD PROGRAMADA	UNIDAD DE MEDIDA
ACTIVIDAD	PORCENTAJE DE AVANCE DE OBTENCIÓN DE CONVILOS PARA EL MANTENIMIENTO DE PLANTAS DE TRATAMIENTO DE AGUAS EN LA ZONA RURAL				1	converso
	PP 100201	IO 103	HEMES ILR RIFLE RL	Meta PROGRAMADA 100	Meta ALCANZADA 0	EFICACIA 0%

ANEXO 1. Fichas de Monitoreo por Programa Presupuestario

FICHA MONITOREO 1ER TRIMESTRE 2018	
IDENTIFICACIÓN DEL PROGRAMA	
Nombre del Programa	VIVIENDA PARA TODOS
Unidad Responsable	DIRECCION GENERAL DE DESARROLLO RURAL
Clave del Proyecto	100216
Eje de Gobierno	MODOS B - LEÓN COMPACTO, INTELIGENTE Y CONECTADO
Línea Estratégica	8006 CIUDAD COMPACTA Y DENSIFICADA
Objetivo	8006 Ciudad compacta y densificada
AVANCE DE METAS Y OBJETIVOS	
1er Trimestre	EFICACIA 40%

NIVEL	INDICADOR				CANTIDAD PROGRAMADA	UNIDAD DE MEDIDA
ACTIVIDAD	PORCENTAJE DE AVANCE DE LA EJECUCIÓN DE OBRAS DE VIVIENDA PARA LA ZONA RURAL				5	PRE-SOLUCIONES
	PP	1º INDICADOR	TRIMESTRE	META PROGRAMADA	META ALCANZADA	EFICACIA
	100216	1006	1ER TRIMESTRE	100	40	40%

<b>FICHA MONITOREO 1ER TRIMESTRE 2018</b>	
IDENTIFICACIÓN DEL PROGRAMA	
<b>Nombre del Programa</b>	<b>DESARROLLO AGROALIMENTARIO</b>
<b>Unidad Responsable</b>	DIRECCIÓN GENERAL DE DESARROLLO RURAL
<b>Clave del Proyecto</b>	100231
<b>Eje de Gobierno</b>	AGROPECUARIO, RURAL Y COMERCIO
<b>Línea Estratégica</b>	2005 - COMERCIO Y DIVERSIFICACIÓN ECONÓMICA
<b>Objetivo</b>	2005 - fortalecimiento y diversificación económica
AVANCE DE METAS Y OBJETIVOS	
<b>1er Trimestre</b>	<b>EFICACIA 73.8%</b>

NIVEL	INDICADOR	CANTIDAD PROGRAMADA	UNIDAD DE MEDIDA
COMPLETOS	PORCENTAJE DE ESTADOS DE CAPACITACIÓN TÉCNICA Y ENFOQUE TECNOLÓGICO APROPIADOS REALIZADOS	10	
PP	INDICADOR	META PROGRAMADA	META ALCANZADA
10023	1030	10	70
	ILR RIFLE RL		70%
NIVEL	INDICADOR	CANTIDAD PROGRAMADA	UNIDAD DE MEDIDA
ACTIVIDAD	PORCENTAJE DE SUSCRIPCIONES REALIZADAS PARA ENTRENAMIENTO Y DE TECNOLOGÍAS APROPIADAS EN ENTORNOS REGIONALES E INTRAMUNICIPALES PARA SU PROMOCIÓN	10	LÍNEAS
PP	INDICADOR	META PROGRAMADA	META ALCANZADA
10023	1018	10	10
	ILR RIFLE RL		100%
NIVEL	INDICADOR	CANTIDAD PROGRAMADA	UNIDAD DE MEDIDA
COMPLETOS	PORCENTAJE DE SUSCRIPCIONES REALIZADAS A PRODUCTORES AGROPECUARIOS LEYERES DE TECNOLOGÍAS Y SERVICIOS EN ZONA RURAL	200	
PP	INDICADOR	META PROGRAMADA	META ALCANZADA
10023	1002	200	0
	ILR RIFLE RL		0%
NIVEL	INDICADOR	CANTIDAD PROGRAMADA	UNIDAD DE MEDIDA
ACTIVIDAD	PORCENTAJE DE EXPEDIENTES ACERTADOS	200	Expedientes
PP	INDICADOR	META PROGRAMADA	META ALCANZADA
10023	1037	200	73.10
	ILR RIFLE RL		02%
NIVEL	INDICADOR	CANTIDAD PROGRAMADA	UNIDAD DE MEDIDA
ACTIVIDAD	PORCENTAJE DE SOLICITUDES REALIZADAS	700	SOLICITUDES
PP	INDICADOR	META PROGRAMADA	META ALCANZADA
10023	1072	700	27.70
	ILR RIFLE RL		100%
NIVEL	INDICADOR	CANTIDAD PROGRAMADA	UNIDAD DE MEDIDA
ACTIVIDAD	PORCENTAJE DE SUSCRIPCIONES REALIZADAS PARA INTEGRANTES COMITÉS	10	SUSCRIPCIONES
PP	INDICADOR	META PROGRAMADA	META ALCANZADA
10023	1036	10	76.07
	ILR RIFLE RL		02%
NIVEL	INDICADOR	CANTIDAD PROGRAMADA	UNIDAD DE MEDIDA
COMPLETOS	PORCENTAJE DE CARTAS DE CANALIZACIONES	1000	
PP	INDICADOR	META PROGRAMADA	META ALCANZADA
10023	1032	1000	52.57
	ILR RIFLE RL		05%

León, Jalisco - MAMV - Coordinación JIA



**ANEXO 1. Fichas de Monitoreo por Programa Presupuestario**

NIVEL		INDICADOR			CANTIDAD PROGRAMADA	UNIDAD DE MEDIDA
ACTIVIDAD		PORCENTAJE DE CABEZAS DE CANAÑO VACUNADAS			2707	CABEZAS DE CANAÑO
PP	13	HIMESTRE	Meta PROGRAMADA	Meta ALCANZADA	EFICACIA	
10025	1025	ILR - RIFLE - RL	28.82	28.82	100%	
NIVEL		INDICADOR			CANTIDAD PROGRAMADA	UNIDAD DE MEDIDA
COMPONENTES		PORCENTAJE DE FULVICINAS OTORGADAS			250	
PP	13	HIMESTRE	Meta PROGRAMADA	Meta ALCANZADA	EFICACIA	
10025	1030	ILR - RIFLE - RL	50	21	42%	

## FICHA MONITOREO 1ER TRIMESTRE 2018

### IDENTIFICACIÓN DEL PROGRAMA

<b>Nombre del Programa</b>	<b>ATENCIÓN A GRUPOS VULNERABLES</b>
<b>Unidad Responsable</b>	DIRECCION GENERAL DE DESARROLLO RURAL
<b>Clave del Proyecto</b>	100204
<b>Eje de Gobierno</b>	AGROALIMENTACIÓN SEGURO E INCLUYENTE
<b>Línea Estratégica</b>	AGROALIMENTACIÓN Y GARANTÍA DE LOS DERECHOS HUMANOS
<b>Objetivo</b>	AGROALIMENTACIÓN Y GARANTÍA DE LOS DERECHOS HUMANOS

### AVANCE DE METAS Y OBJETIVOS

<b>1er Trimestre</b>	<b>EFICACIA 97%</b>
----------------------	---------------------

NIVEL	INDICADOR	CANTIDAD PROGRAMADA	UNIDAD DE MEDIDA
COMPONENTES	PROCENTAJE DE ATENCIONES A LA DIETARIA DE AFILIACIÓN MIGRANTE	270	
PP	INDICADOR	METÁ PROGRAMADA	METÁ ALCANZADA
100204	10307	22.12	21.70
	ILR - RIFUS - RL		97%

ANEXO 1. Fichas de Monitoreo por Programa Presupuestario

FICHA MONITOREO 1ER TRIMESTRE 2018			
IDENTIFICACIÓN DEL PROGRAMA			
Nombre del Programa	<b>ALUMBRA LEÓN</b>		
Unidad Responsable	DIRECCIÓN GENERAL DE DESARROLLO SOCIAL		
Clave del Proyecto	100202		
Nodo	NODO A LEÓN SEGURO E INCLUYENTE		
Estrategia	A000 DESARROLLO SOCIAL Y COMUNITARIO EN UN ENTORNO SEGURO		
Programa Estratégico	A000 Desarrollo social y comunitario en un entorno seguro		
Clasificación Económica	Inversión		
Tipo de Financiamiento	Municipal (100%)		
AVANCE PRESUPUESTARIO			
	MODIFICADO	EJERCIDO	ECONOMÍA
1er Trimestre	\$71,849.00	\$71,803.30	100%



FICHA MONITOREO 1ER TRIMESTRE 2018			
IDENTIFICACIÓN DEL PROGRAMA			
Nombre del Programa	<b>MANEJO SUSTENTABLE DEL AGUA</b>		
Unidad Responsable	DIRECCION GENERAL DE DESARROLLO LOCAL SA		
Clave del Proyecto	100264		
Nodo	NODO LEÓN SALUDABLE Y SUSTENTABLE		
Estrategia	E002 LEÓN SALUDABLE Y SUSTENTABLE Y CAMBIO CLIMÁTICO		
Programa Estratégico	E002 Territorio sustentable y cambio climático		
Clasificación Económica	Inversión		
Tipo de Financiamiento	Municipal (55.0%), Estatal (44.8%)		
AVANCE PRESUPUESTARIO			
	MODIFICADO	EJERCIDO	ECONOMÍA
1er Trimestre	\$1,906,000.00	\$270,000.00	6.9%

ANEXO 1. Fichas de Monitoreo por Programa Presupuestario

FICHA MONITOREO 1ER TRIMESTRE 2018			
IDENTIFICACIÓN DEL PROGRAMA			
Nombre del Programa	SEGURIDAD CONTRA RIESGOS NATURALES		
Unidad Responsable	DIRECCIÓN GENERAL DE DESARROLLO LOCAL		
Clave del Proyecto	100257		
Nodo	NODO LEÓN SALUDABLE Y SUSTENTABLE		
Estrategia	E002 TERRITORIO SUSTENTABLE Y CAMBIO CLIMÁTICO		
Programa Estratégico	E002 Territorio sustentable y cambio climático		
Clasificación Económica	Operación		
Tipo de Financiamiento	Municipal (100%)		
AVANCE PRESUPUESTARIO			
	MODIFICADO	EJERCIDO	ECONOMÍA
1er Trimestre	\$ 1,871,125.80	\$ 2,291,729.97	22.6%

León, Gto., a 30 de abril del 2019  
Oficio no. **CM/DESCI/321/2019**  
Asunto: **Evaluación 1er Trimestre 2019**

**Lic. Omar Hernández Palacios**  
**Director General de Desarrollo Social y Humano**  
**Presente**

El **Sistema de Evaluación del Desempeño (SED)** es una de las herramientas utilizadas para mejorar el funcionamiento de la administración y las políticas públicas, cuya finalidad es la de realizar el seguimiento y la evaluación de los programas presupuestarios municipales, para otorgar información fundamental en la determinación del impacto que tienen los recursos públicos en el beneficio social.

En este marco, a través del presente me permito enviarle los resultados de la **Evaluación Trimestral de Eficacia, Economía y Eficiencia en el Logro de Objetivos y Metas**, correspondiente al trimestre **Enero - Marzo 2019**, de la que se desprenden observaciones y sus correspondientes Aspectos Susceptibles de Mejora, los cuales deberán ser atendidos informando a este Órgano de Control en un plazo de **5 días hábiles** posteriores a la recepción del presente la justificación de las observaciones señaladas en el informe, así como las acciones que implementará para solventarlas

Lo anterior de conformidad a lo establecido en el artículo 134 de la Constitución Política de los Estados Unidos Mexicanos, los artículos 55, 61, 62, 64, 79 y 8º de la Ley General de Contabilidad; 73, 102 septies y 102 octies de la Ley para el Ejercicio y Control de los Recursos Públicos para el Estado de Guanajuato; 131 y 139 fracciones III y XXI de la Ley Orgánica Municipal y 77 fracciones II y IV del Reglamento Interior de la Administración Pública Municipal de León, Guanajuato.

Agradeciendo sus atenciones al presente, quedo de usted.

**Atentamente**

**"El trabajo todo lo vence"**

**2019, Año del Caudillo del Sur, Emiliano Zapata"**



**Lic. Leopoldo Edgardo Jiménez Soto**  
Contralor Municipal



C.c.p. Lic. Héctor Germán René López Santillana. Presidente Municipal. Para Seguimiento.  
Mtro. Martín Millán Soberanes. Director de Evaluación del Sistema de Control Interno. Para seguimiento.  
Lic. Yolotl Flores Duque.- Enlace SED.- Para Seguimiento

**Contraloría**  
Municipal

Plaza Principal s/n, Zona Centro de León, Gto., C.P. 37000  
Tel. (477) 788 00 00 Ext. 1418  
[www.leon.gob.mx](http://www.leon.gob.mx)

MMS/JHA/ALSH

# León

GOBIERNO MUNICIPAL

## Evaluación Trimestral

*(Eficacia, Economía y Eficiencia)*

**Trimestre**  
**Enero - Marzo 2019**

**Dependencia/Entidad Evaluada:**  
**Dirección General de Desarrollo Social y**  
**Humano**

León  
cada vez mejor  
GOBIERNO MUNICIPAL

Dirección de Evaluación del Sistema de Control Interno

## 1. Descripción

**El Sistema de Evaluación del Desempeño (SED)** es el conjunto de elementos metodológicos que permiten realizar una valoración objetiva del desempeño de los programas, bajo los principios de verificación del grado de cumplimiento de metas y objetivos, con base en indicadores estratégicos y de gestión que permitan conocer el impacto social y valor público de los programas y de los proyectos.

La Evaluación Trimestral de Resultados es una de las evaluaciones consideradas dentro del **Programa Anual de Evaluación del Desempeño 2019** emitido por la Contraloría Municipal y se apegan a lo establecido en los "Lineamientos para la Evaluación del Desempeño de los Programas Presupuestarios de la Administración Pública del Municipio de León" emitidos y publicados por este Órgano de Control.

## 2. Objetivo

*"Verificar de forma trimestral el grado de Eficacia, Economía y Eficiencia en el ejercicio de los recursos públicos por parte de las dependencias, entidades y organismos autónomos de la Administración Pública Municipal de León, Guanajuato".*

## 3. Fundamento Legal

- Artículo 134, de la Constitución Política de los Estados Unidos Mexicanos
- Artículo 7 de la Ley de Presupuesto de Egresos de la Federación.
- Artículo Décimo Transitorio de la Ley de Ingresos de la Federación.
- Artículos 17 y 21 de la Ley de Disciplina Financiera de las Entidades Federativas y los Municipios
- Artículos 4, 54, 61, 62, 64, 79 y 80 de la Ley General de Contabilidad Gubernamental.
- Artículos 85, 110, 114 y 115 de la Ley Federal de Presupuesto y Responsabilidad Hacendaria
- Artículos 73, 102 sexies, 102 septies y 102 octies de la Ley para el Ejercicio y Control de los Recursos Públicos para el Estado de Guanajuato.
- Artículos 7, fracciones V y VI y 10 fracción I, de la Ley de Responsabilidades Administrativas para el Estado de Guanajuato.
- Artículos 131 y 139 de la Ley Orgánica Municipal.
- Artículos 71 y 77 del Reglamento Interior de la Administración Pública Municipal.
- Lineamientos para la Evaluación del Desempeño de los Programas Presupuestarios de la Administración Pública del Municipio de León.
- Programa Anual de Evaluación del Desempeño 2019.
- Metodología para la evaluación de Eficacia, Economía y Eficiencia, en el cumplimiento de metas de la Administración Pública del Municipio de León Gto. 2018.

Evaluator: L.L.V.

Coordinador: JHA



#### 4. Metodología

##### I. Indicadores del Desempeño

**Eficacia:** mide el grado del cumplimiento de los objetivos establecidos, es decir, dan evidencia sobre el grado en que se están alcanzando los objetivos descritos. Se calcula de forma trimestral de acuerdo a la siguiente fórmula:

$$Eficacia = \frac{Metas\ Alcanzadas}{Metas\ Programadas} \times 100$$

Para la valoración del cumplimiento de las metas se establecen los siguientes parámetros:

##### Parámetros de valoración del Indicador de Eficacia

Adecuado	Atención Operacional	Deficiente
Eficacia > 85%	85% > Eficacia > 70%	Eficacia < 70%

**Economía:** mide la capacidad del ente para administrar, generar o movilizar de manera adecuada los recursos financieros que le fueron autorizados para la ejecución de programas. Se calcula de forma trimestral de acuerdo a la siguiente fórmula:

$$Economía = \frac{Presupuesto\ Ejercido}{Presupuesto\ Modificado} \times 100$$

Para la valoración de la economía se establecen los siguientes parámetros:

##### Parámetros de valoración del Indicador de Economía

Adecuado	Atención Operacional	Deficiente
Economía > 95%	95% > Economía > 85%	Economía < 85%

**Eficiencia:** mide la relación entre el logro de los objetivos del programa y los recursos utilizados para su cumplimiento. Se calcula de acuerdo a la siguiente fórmula:

$$Eficiencia = \frac{Eficacia}{Economía} \times 100$$

Evaluador: LCV  
Coordinador: JHA



La valoración de este indicador es más compleja, ya que el mismo presenta diferentes interpretaciones, como se muestra en la siguiente tabla de parámetros:

Calificación	Parámetro	Requisitos
Adecuado	125% > Eficiencia > 85%	120% > Eficacia > 85% 100% > Economía > 95%
Atención Operacional	100% > Eficiencia > 70%	85% > Eficacia > 70% 95% > Economía > 85%
Deficiente	Cualquier resultado que surja por no cumplir con los requisitos establecidos.	120% < Eficacia < 70% Economía < 85%

### Índice Municipal de Cumplimiento de Metas y Ejercicio Presupuestal (IMCUMEP)

Mide tanto el grado de cumplimiento de los indicadores asociados a la precisión con la que se plantearon las metas, así como la eficacia en el ejercicio del presupuesto programado respecto al periodo evaluado.

El IMCUMEP se compone de dos indicadores ponderados: Eficacia con el 70% y Economía con el 30%:

$$IMCUMEP = Eficacia * (0.7) + Economía * (0.3)$$

Por último, para la valoración del IMCUMEP se establecen los siguientes parámetros:

#### Parámetros de valoración del Indicador de Economía

Adecuado	Atención Operacional	Deficiente
IMCUMEP > 0.9	0.9 > IMCUMEP > 0.80	IMCUMEP < 0.80

## II. Momentos Contables del Presupuesto de Egresos

**Gasto Modificado:** Se refiere al momento contable que refleja la asignación presupuestaria que resulta de incorporar, en su caso, las adecuaciones presupuestarias al presupuesto aprobado.

**Gasto Comprometido:** Es el momento contable que refleja la aprobación por autoridad competente de un acto administrativo, u otro instrumento jurídico que formaliza una relación jurídica con terceros para la adquisición de bienes y servicios o ejecución de obras.

**Gasto Devengado:** Es el momento contable que refleja el reconocimiento de una obligación de pago a favor de terceros por la recepción de conformidad de bienes, servicios y obras oportunamente contratados; así como de las obligaciones que derivan de tratados, leyes, decretos, resoluciones y sentencias definitivas.

**Gasto Ejercido:** Es el momento contable que refleja la emisión de una cuenta por liquidar certificada o documento equivalente debidamente aprobado por la autoridad competente.

Evaluator: LSLV    Coordinador: JHA



### III. Notas Metodológicas

- a) El porcentaje es un símbolo matemático, que representa una cantidad dada como una fracción en 100 partes iguales, también se le llama comúnmente tanto por ciento, donde por ciento significa «de cada cien unidades. Por lo anterior, y a efecto de poder contar con información estadística confiable, en aquellos indicadores cuyo resultado por fórmula sea superior al estadísticamente permitido, se ajustaran automáticamente al 100%.
- b) Posterior al cálculo de la Eficacia, se procede a una normalización de la información conforme a lo siguiente:
- Los indicadores que presentan un resultado con valores superiores a 0% y menores a 120% durante el periodo evaluado, no tienen penalización y se mantiene su resultado.
  - Los indicadores con resultado superior a 120% se normaliza su resultado a 100% y se aplica una penalización conforme a la siguiente tabla:

Rango	Cumplimiento	Penalización (puntos porcentuales)
1	0% a 120%	0
2	120.1% a 140%	-3
3	140.1% a 160%	-6
4	160.1% a 180%	-9
5	180.1% a 200%	-12
6	200.1% a 220%	-15
7	220.1% a 240%	-18
8	240.1% a 260%	-21
9	260.1% a 280%	-24
10	280.1% a 300%	-27
11	Más de 300%	-30

- c) Debido a que el presupuesto de Gasto corriente para el presente ejercicio no fue calendarizado de forma mensual, se excluyen del presente análisis las observaciones derivadas del subejercicio para este rubro de gasto.

Evaluador: LCLV      Coordinador: JHA





## 5. Resultados

A continuación, se presentan los resultados obtenidos, considerando únicamente la información de los **programas presupuestarios que cuentan con presupuesto y metas asignadas para el Trimestre Enero - Marzo 2019**.

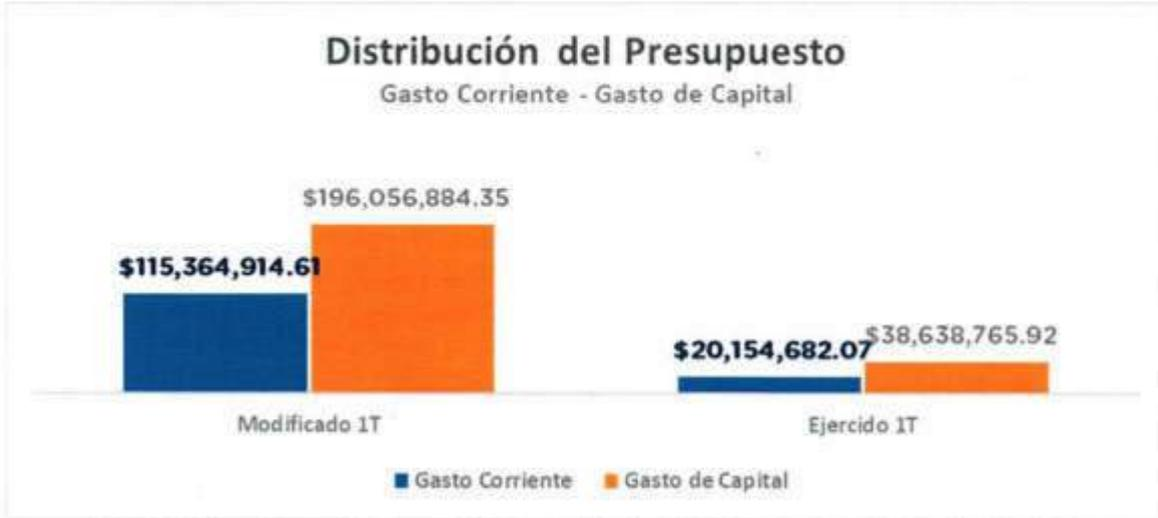
El presente análisis, se hizo utilizando la información extraída del SISPB con corte al día 22 de abril de 2019, la cual es utilizada para la elaboración de los Reportes de Cuenta Pública elaborados por la Tesorería Municipal; por su parte, el ente evaluado proporcionó mediante oficio **DGDSH/0104/2019** la información correspondiente al trimestre enero - marzo.



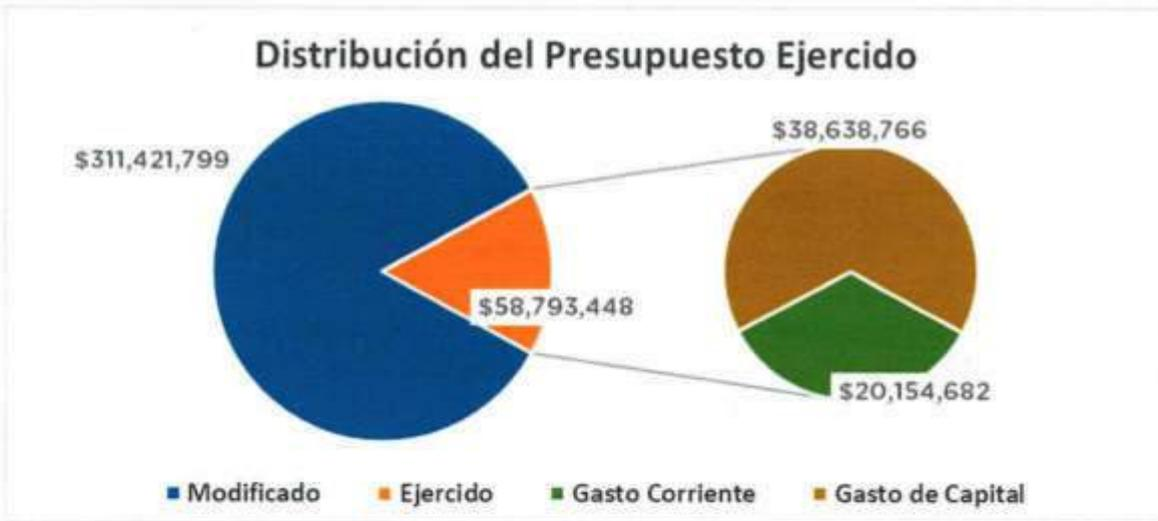
Fuente: Elaborado por DESC con datos extraídos de SISPB con corte al 22 de abril de 2019.

Evaluador: LCLV      Coordinador: JHA





Fuente: Elaborado por DESCi con datos extraídos de SISPBIR con corte al 22 de abril de 2019.



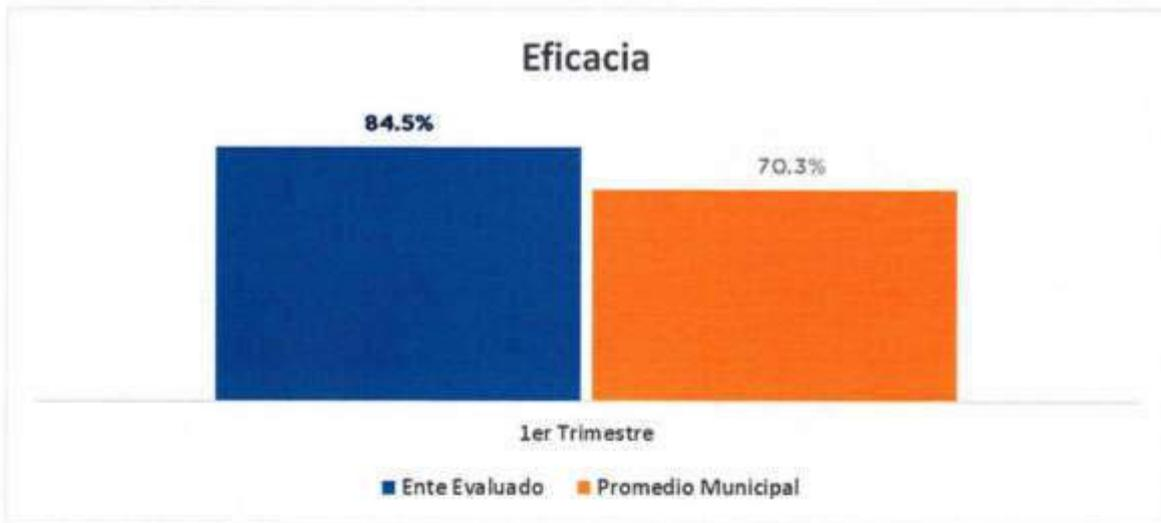
Fuente: Elaborado por DESCi con datos extraídos de SISPBIR con corte al 22 de abril de 2019.

Evaluador: LGLV    Coordinador: JHA





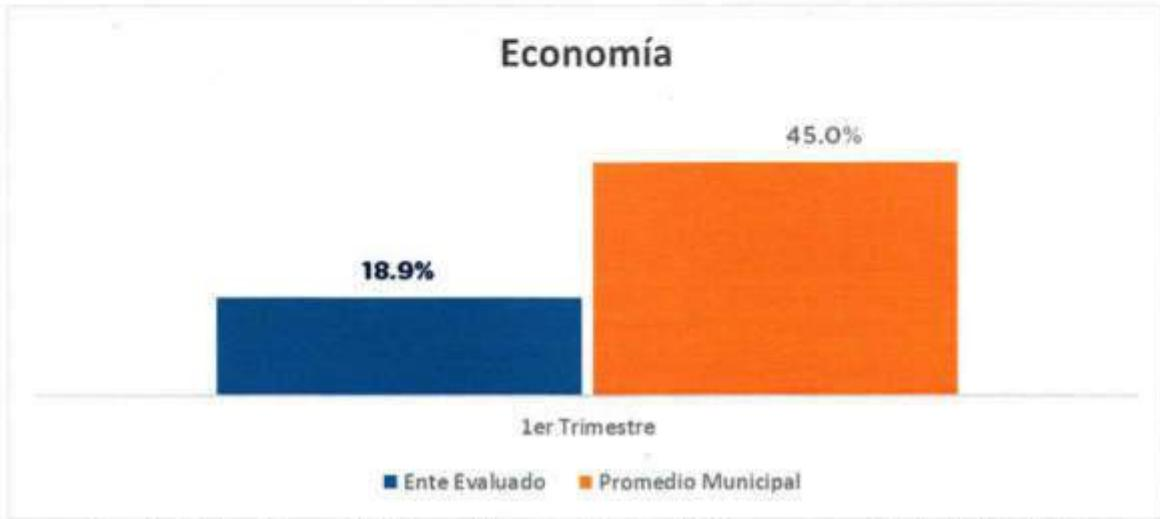
Fuente: Elaborado por DESCİ con datos extraídos de SISPBİ con corte al 22 de abril de 2019.



Fuente: Elaborado por DESCİ con datos extraídos de SISPBİ con corte al 22 de abril de 2019.

Evaluador: LGLW      Coordinador: JHA





Fuente: Elaborado por DESCI con datos extraídos de SISPBPR con corte al 22 de abril de 2019.




Fuente: Elaborado por DESCI con datos extraídos de SISPBPR con corte al 22 de abril de 2019.

Evaluador: *LV* Coordinador: JHA



### Índice Municipal de Cumplimiento de Metas y Ejercicio Presupuestal

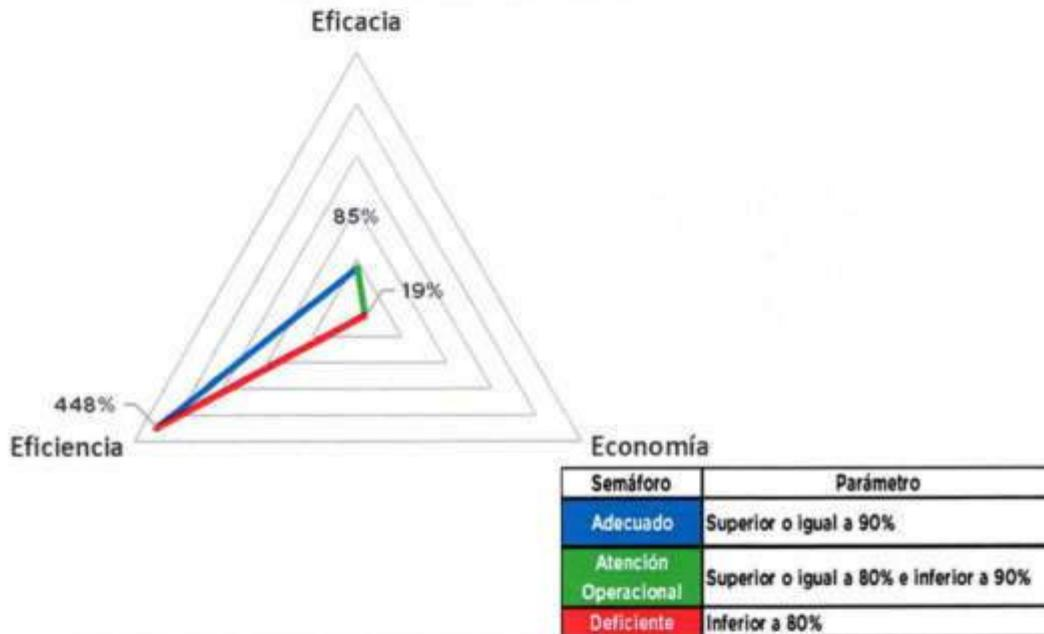


1er Trimestre

■ Ente Evaluado ■ Promedio Municipal

Fuente: Elaborado por DESCİ con datos extraídos de SISPBİ con corte al 22 de abril de 2019.

### Resultados Generales



Semáforo	Parámetro
Adecuado	Superior o igual a 90%
Atención Operacional	Superior o igual a 80% e inferior a 90%
Deficiente	Inferior a 80%

Fuente: Elaborado por DESCİ con datos extraídos de SISPBİ con corte al 22 de abril de 2019.

Evaluador: *[Signature]* Coordinador: JHA



De donde se desprenden las siguientes observaciones y aspecto susceptible de mejora:

**Observación 1:** El ente evaluado presenta un avance en el logro de objetivos y metas del **72%** respecto a lo programado; particularmente, existen **tres indicadores (3)** que presentan **un avance inferior al ochenta por ciento** con respecto a sus metas programadas al cierre del cuarto trimestre; además, existen **trece indicadores** cuyo porcentaje de avance es **superior al 120%** (ver fichas de monitoreo por programa)

UR Responsable	ID Indicador	Indicador	Avance 1º Trimestre
4013	1691	Porcentaje De Avance Físico De Participantes En Acciones De Recuperación Del Entorno Para La Seguridad Ciudadana	198%
4013	1725	Porcentaje De medición De Avance Físico De Obra (Recurso Federal) 2018	380%
1815	1279	Porcentaje Medición De Avance Físico De Reintegro Y Cierre Administrativo (Recurso Federal) 2018	125%
1910	10159	Porcentaje De Avance De Planes De Desarrollo Comunitario Y De Trabajo Por Parte De Comités De Colonos, Desarrollados	0%
1910	1728	Porcentaje De Avance De 20% De Comités De Colonos Cuenten Con Planes De Desarrollo Comunitario, Realizados.	130%
2510	1612	Porcentaje De Avance En El Pago De Estimaciones	400%
2510	1680	Porcentaje De Avance En El Pago De Estimaciones	350%
1910	9127	Porcentaje De Avance De Talleres Y Cursos Para Colonias, Centros Comunitarios Y Plazas De La Ciudadanía	140%
1910	742	Porcentaje De Avance De Participantes En Cursos Y Talleres En Colonias, Centros Comunitarios Y Plazas De La Ciudadanía	224%
1910	755	Porcentaje De Avance De Asambleas Generales	170%
1910	1039	Porcentaje De Avance De Formación De Grupos Para El Desarrollo Comunitario	164%
1910	750	Porcentaje De Avance De COMITÉ S DE COLONOS Reestructurados	255%
1910	1038	Porcentaje De Avance De Asambleas Comunitarias	280%
1910	1037	Porcentaje De Avance De Reuniones De Consejo	72%
1910	1036	Porcentaje De Avance De Reuniones De Sector	68%
1910	9136	Porcentaje De Avance De Eventos Cívicos, Culturales, Deportivo Y Social	258%

**Observación 2:** El ente evaluado presenta un avance del **19%** respecto al ejercicio de los recursos presupuestales programados para el primer trimestre del 2019, lo que representa un no ejercicio de **81%** de los recursos calendarizados en el presente trimestre, particularmente para los siguientes programas (ver fichas de monitoreo por programa para mayor detalle):

UNIDAD RESPONSABLE	NOMBRE PROGRAMA	ECONOMÍA
1815, 1816, 1910	PRESTACION DE SERVICIOS PUBLICOS FUNCIONES DE DESARROLLO SOCIAL	38.8%
1816	VIVIENDA PARA TODOS	4.5%

Evaluador: JGLV Coordinador: JHA



**Aspecto Susceptible de Mejora 1:** Se solicita al ente evaluado informe a este Órgano de Control las razones por las cuales no alcanzó las metas programadas en los indicadores cuyo avance fue menor al **80%**.

**Aspecto Susceptible de Mejora 2:** El ente evaluado deberá informar de manera detallada a este Órgano de Control las razones por las cuales no se ejerció el recurso asignado en el periodo establecido, para cada uno de los programas señalados en el anexo 1.

## 6. Seguimiento

El Sistema de Evaluación del Desempeño Municipal, es un conjunto de herramientas metodológicas orientadas a mejorar el funcionamiento de la administración y las políticas públicas. Su finalidad es realizar el seguimiento y evaluación de los programas presupuestarios del municipio, para otorgar información fundamental en la determinación del impacto que tienen los recursos públicos en el beneficio social.

En el ejercicio de sus atribuciones la Contraloría Municipal, implementa la "Evaluación Trimestral de Resultados", la cual forma parte de su **Programa Anual de Evaluación del Desempeño 2019**, orientada a identificar los aspectos susceptibles de mejora de las dependencias y entidades de la administración pública municipal que contribuyan a impulsar una verdadera Gestión para Resultados (GpR).

La evaluación en la gestión pública implica proporcionar información acerca del desempeño de los programas presupuestarios de las dependencias centralizadas, paramunicipales y organismos autónomos, para identificar las diferencias entre el desempeño real y el esperado, así como su aportación para resolver los problemas que aquejan a la sociedad. Con lo anterior, se obtienen las herramientas e instrumentos necesarios para la mejora continua del quehacer público, obteniendo como resultado una adecuada asignación y aplicación de los recursos, creando el valor público por parte del gobierno.

Así pues, esta medición de la evaluación del desempeño tiene dos aspectos principales:

- i. El proceso de toma de decisiones, que es la evaluación que apoya a la reestructuración de problemas y a la formulación de nuevos programas o la reformulación en su caso, de aquellos que no estén cumpliendo sus objetivos, y
- ii. El aprendizaje organizacional, es la retroalimentación a los responsables de los programas presupuestarios con información sobre lo que se hace, cómo se está haciendo, si se está respondiendo a los beneficiarios y qué variables externas están incidiendo en el programa.

Evaluador:  Coordinador: JHA




En este sentido, la Evaluación Trimestral de Eficacia, Economía y Eficiencia tiene como objetivo fundamental el brindar seguimiento oportuno al ejercicio de los recursos públicos y avance en el logro de objetivos y metas, brindando al Evaluado información oportuna y objetiva que coadyuve a evitar, por una parte, la presencia de subejercicios al término del año fiscal y por otra el no cumplimiento de las metas y objetivos planteados.

**Atentamente**

**León, Guanajuato a 30 de abril de 2019**

**El trabajo todo lo vence**

**"2019, Año del Caudillo del Sur, Emiliano Zapata"**



**Mtro. Martín Millán Soberanes**

**Director de Evaluación del Sistema de Control Interno**



**ANEXO 1. FICHAS DE MONITOREO POR PROGRAMA PRESUPUESTARIO**

FICHA MONITOREO 1er TRIMESTRE 2019			
IDENTIFICACIÓN DEL PROGRAMA			
Nombre del Programa	<b>CAMINA LEÓN</b>		
Unidad Responsable	DIRECCION DE PROGRAMAS ESTRATEGICOS		
Clave del Proyecto	100210		
Nodo	NODO B - LEÓN COMPACTO, INTELIGENTE Y CONECTADO		
Estrategia	B003 MOVILIDAD PARA TODOS		
Programa Estratégico	B003 Movilidad para todos		
Clasificación Económica	Inversión		
Tipo de Financiamiento	Municipal (100%)		
AVANCE PRESUPUESTARIO			
	MODIFICADO	EJERCIDO	ECONOMÍA
1er Trimestre	\$43,170,761.53	\$10,149,398.20	23.5%
AVANCE DE METAS Y OBJETIVOS			
	EFICACIA	EFICIENCIA	INCUMEP
1er Trimestre	100%	425.4%	0.771

NIVEL	INDICADOR			CANTIDAD PROGRAMADA	UNIDAD DE MEDIDA	
ACTIVIDAD	PORCENTAJE DE AVANCE EN EL PAGO DE ESTIMACIONES			12	OBRAS	
	PP	ID INDICADOR	TRIMESTRE	META PROGRAMADA	META ALCANZADA	EFICACIA
	100210	1610	1ER TRIMESTRE	10	10	100%

NIVEL	INDICADOR			CANTIDAD PROGRAMADA	UNIDAD DE MEDIDA	
ACTIVIDAD	PORCENTAJE DE AVANCE EN EL PAGO DE ESTIMACIONES			12	ESTIMACIONES PAGADAS	
	PP	ID INDICADOR	TRIMESTRE	META PROGRAMADA	META ALCANZADA	EFICACIA
	100210	1611	1ER TRIMESTRE	10	10	100%


 Evaluador: LGEV    Coordinador: JHA



## FICHA MONITOREO 1er TRIMESTRE 2019

IDENTIFICACIÓN DEL PROGRAMA			
Nombre del Programa	<b>INFRAESTRUCTURA SOCIAL</b>		
Unidad Responsable	DIRECCION DE PROGRAMAS ESTRATEGICOS		
Clave del Proyecto	100201		
Nodo	NODO A - LEÓN SEGURO E INCLUYENTE		
Estrategia	A002 DESARROLLO SOCIAL Y COMUNITARIO EN UN ENTORNO SEGURO		
Programa Estratégico	A002 Desarrollo social y comunitario en un entorno seguro		
Clasificación Económica	Inversión		
Tipo de Financiamiento	Municipal (0.1%), Estatal (27.6%), Federal (72.3%)		
AVANCE PRESUPUESTARIO			
	MODIFICADO	EJERCIDO	ECONOMÍA
1er Trimestre	\$66,823,346.44	\$2,292,405.20	3.4%
AVANCE DE METAS Y OBJETIVOS			
	EFICACIA	EFICIENCIA	IMCUMEP
1er Trimestre	97%	2827.5%	0.689

NIVEL	INDICADOR		CANTIDAD PROGRAMADA	UNIDAD DE MEDIDA
ACTIVIDAD	PORCENTAJE MEDICION DE AVANCE FISICO DE REINTEGRO Y CIERRE ADMINISTRATIVO (RECURSO FEDERAL) 2018		2	REINTEG Y CIER ADTVO
	PP	ID	META PROGRAMADA	META ALCANZADA
	100201	1279	80	100
		TRIMESTRE		EFICACIA
		1ER TRIMESTRE		97%

Evaluador:  Coordinador: JHA



FICHA MONITOREO 1er TRIMESTRE 2019			
IDENTIFICACIÓN DEL PROGRAMA			
Nombre del Programa	<b>PRESTACION DE SERVICIOS PUBLICOS FUNCIONES DE DESARROLLO SOCIAL</b>		
Unidad Responsable	DIRECCION GENERAL DE DESARROLLO SOCIAL Y HUMANO, DIRECCION DE PROGRAMAS ESTRATEGICOS, DIRECCION DE DESARROLLO Y PARTICIPACION CIUDADANA		
Clave del Proyecto	E000002		
Nodo	EJE 2. INCLUSIÓN AL DESARROLLO		
Estrategia	2.3.1 BIENESTAR SOCIAL EN LA PERIFERIA DE LA CIUDAD		
Programa Estratégico	2.3 Desarrollo de oportunidades		
Clasificación Económica	Gasto Corriente		
Tipo de Financiamiento	Municipal (100%)		
AVANCE PRESUPUESTARIO			
	MODIFICADO	EJERCIDO	ECONOMÍA
1er Trimestre	\$42,526,066.81	\$16,481,991.59	38.8%
AVANCE DE METAS Y OBJETIVOS			
	EFICACIA	EFICIENCIA	IMCUMEP
1er Trimestre	87.4%	225.4%	0.728

NIVEL	INDICADOR	CANTIDAD PROGRAMADA	UNIDAD DE MEDIDA
COMPONENTES	PORCENTAJE DE AVANCE DE TALLERES Y CURSOS PARA COLONIAS, CENTROS COMUNITARIOS Y PLAZAS DE LA CIUDADANÍA	2300	TALLERES Y CURSOS
	PP ID INDICADOR TRIMESTRE META PROGRAMADA META ALCANZADA EFICACIA		
	E000002 9127 1ER TRIMESTRE 25 35 97%		
NIVEL	INDICADOR	CANTIDAD PROGRAMADA	UNIDAD DE MEDIDA
ACTIVIDAD	PORCENTAJE DE AVANCE DE PARTICIPANTES EN CURSOS Y TALLERES EN COLONIAS, CENTROS COMUNITARIOS Y PLAZAS DE LA CIUDADANÍA	16000	PARTICIPANTES
	PP ID INDICADOR TRIMESTRE META PROGRAMADA META ALCANZADA EFICACIA		
	E000002 742 1ER TRIMESTRE 25 56 82%		
NIVEL	INDICADOR	CANTIDAD PROGRAMADA	UNIDAD DE MEDIDA
COMPONENTES	PORCENTAJE DE AVANCE DE COMITÉS DE COLONOS PARA EL FORTALECIMIENTO A LA ESTRUCTURA SOCIAL	611	COMITES
	PP ID INDICADOR TRIMESTRE META PROGRAMADA META ALCANZADA EFICACIA		
	E000002 9132 1ER TRIMESTRE 25 25 100%		
NIVEL	INDICADOR	CANTIDAD PROGRAMADA	UNIDAD DE MEDIDA
ACTIVIDAD	PORCENTAJE DE AVANCE DE COMITÉS DE COLONOS RENOVADOS	172	CMTES COLONOS RENOVA
	PP ID INDICADOR TRIMESTRE META PROGRAMADA META ALCANZADA EFICACIA		
	E000002 754 1ER TRIMESTRE 15 15 100%		
NIVEL	INDICADOR	CANTIDAD PROGRAMADA	UNIDAD DE MEDIDA
ACTIVIDAD	PORCENTAJE DE AVANCE DE REUNIONES DE COMITE DE COLONOS	6300	REUNIONES CCOLONOS
	PP ID INDICADOR TRIMESTRE META PROGRAMADA META ALCANZADA EFICACIA		
	E000002 1035 1ER TRIMESTRE 20 24 100%		

Evaluador: LCLV Coordinador: JHA



Evaluación Trimestral de Eficacia, Economía y Eficiencia  
Dirección General de Desarrollo Social y Humano

NIVEL	INDICADOR				CANTIDAD PROGRAMADA	UNIDAD DE MEDIDA
ACTIVIDAD	PORCENTAJE DE AVANCE DE REUNIONES DE SEGUIMIENTO CON DEPENDENCIAS				1620	REUNIONES SEG A DEPE
	PP	ID INDICADOR	TRIMESTRE	META PROGRAMADA	META ALCANZADA	EFICACIA
	E000002	1041	1ER TRIMESTRE	25	27	100%
NIVEL	INDICADOR				CANTIDAD PROGRAMADA	UNIDAD DE MEDIDA
ACTIVIDAD	PORCENTAJE DE AVANCE DE VISITAS DE TRABAJO EN COMUNIDAD				20000	VISITAS
	PP	ID INDICADOR	TRIMESTRE	META PROGRAMADA	META ALCANZADA	EFICACIA
	E000002	1040	1ER TRIMESTRE	25	23	92%
NIVEL	INDICADOR				CANTIDAD PROGRAMADA	UNIDAD DE MEDIDA
ACTIVIDAD	PORCENTAJE DE AVANCE DE ASAMBLEAS GENERALES				1293	ASAMBLEAS GENERALES
	PP	ID INDICADOR	TRIMESTRE	META PROGRAMADA	META ALCANZADA	EFICACIA
	E000002	755	1ER TRIMESTRE	10	17	91%
NIVEL	INDICADOR				CANTIDAD PROGRAMADA	UNIDAD DE MEDIDA
ACTIVIDAD	PORCENTAJE DE AVANCE DE FORMACIÓN DE GRUPOS PARA EL DESARROLLO COMUNITARIO				400	GPOS DES COMUNITARIO
	PP	ID INDICADOR	TRIMESTRE	META PROGRAMADA	META ALCANZADA	EFICACIA
	E000002	1039	1ER TRIMESTRE	25	41	91%
NIVEL	INDICADOR				CANTIDAD PROGRAMADA	UNIDAD DE MEDIDA
ACTIVIDAD	PORCENTAJE DE AVANCE DE COMITÉS DE COLONOS CONSTITUIDOS				8	CMTS COLONOS CONSTIT
	PP	ID INDICADOR	TRIMESTRE	META PROGRAMADA	META ALCANZADA	EFICACIA
	E000002	748	1ER TRIMESTRE	60	50	83.33%
NIVEL	INDICADOR				CANTIDAD PROGRAMADA	UNIDAD DE MEDIDA
ACTIVIDAD	PORCENTAJE DE AVANCE DE COMITÉS DE COLONOS REESTRUCTURADOS				100	COMITES REESTRUCTURA
	PP	ID INDICADOR	TRIMESTRE	META PROGRAMADA	META ALCANZADA	EFICACIA
	E000002	750	1ER TRIMESTRE	20	51	79%
NIVEL	INDICADOR				CANTIDAD PROGRAMADA	UNIDAD DE MEDIDA
ACTIVIDAD	PORCENTAJE DE AVANCE DE ASAMBLEAS COMUNITARIAS				557	ASAMBLEAS COMUNITARI
	PP	ID INDICADOR	TRIMESTRE	META PROGRAMADA	META ALCANZADA	EFICACIA
	E000002	1038	1ER TRIMESTRE	15	42	76%
NIVEL	INDICADOR				CANTIDAD PROGRAMADA	UNIDAD DE MEDIDA
ACTIVIDAD	PORCENTAJE DE AVANCE DE REUNIONES DE CONSEJO				11	REUNIONES DE CONSEJO
	PP	ID INDICADOR	TRIMESTRE	META PROGRAMADA	META ALCANZADA	EFICACIA
	E000002	1037	1ER TRIMESTRE	25	18	72%
NIVEL	INDICADOR				CANTIDAD PROGRAMADA	UNIDAD DE MEDIDA
ACTIVIDAD	PORCENTAJE DE AVANCE DE REUNIONES DE SECTOR				40	REUNIONES DE SECTOR
	PP	ID INDICADOR	TRIMESTRE	META PROGRAMADA	META ALCANZADA	EFICACIA
	E000002	1036	1ER TRIMESTRE	25	17	68%

Evaluador: JSLV Coordinador: JHA



Evaluación Trimestral de Eficacia, Economía y Eficiencia  
 Dirección General de Desarrollo Social y Humano

NIVEL	INDICADOR			CANTIDAD PROGRAMADA	UNIDAD DE MEDIDA	
COMPONENTES:	PORCENTAJE DE AVANCE DE EVENTOS CÍVICOS, CULTURALES, DEPORTIVO Y SOCIAL			1580	EVENTOS REALIZADOS	
	PP	ID INDICADOR	TRIMESTRE	META PROGRAMADA	META ALCANZADA	EFICACIA
	E000002	9136	1ER TRIMESTRE	12	31	79%

Evaluador:  Coordinador: JHA



## FICHA MONITOREO 1er TRIMESTRE 2019

### IDENTIFICACIÓN DEL PROGRAMA

<b>Nombre del Programa</b>	<b>CONSTRUCCIÓN DE ENTORNOS SEGUROS</b>
<b>Unidad Responsable</b>	DIRECCION DE PROGRAMAS ESTRATEGICOS, DIRECCION DE DESARROLLO Y PARTICIPACION CIUDADANA
<b>Clave del Proyecto</b>	100200
<b>Nodo</b>	NODO A - LEÓN SEGURO E INCLUYENTE
<b>Estrategia</b>	A002 DESARROLLO SOCIAL Y COMUNITARIO EN UN ENTORNO SEGURO
<b>Programa Estratégico</b>	A002 Desarrollo social y comunitario en un entorno seguro
<b>Clasificación Económica</b>	Inversión
<b>Tipo de Financiamiento</b>	Municipal (65.8%), Estatal (0.9%), Federal (33.3%)

### AVANCE PRESUPUESTARIO

	MODIFICADO	EJERCIDO	ECONOMÍA
<b>1er Trimestre</b>	\$51,796,686.57	\$23,984,995.42	46.3%

### AVANCE DE METAS Y OBJETIVOS

	EFICACIA	EFICIENCIA	IMCUMEP
<b>1er Trimestre</b>	87.2%	188.2%	0.749

NIVEL	INDICADOR			CANTIDAD PROGRAMADA	UNIDAD DE MEDIDA	
ACTIVIDAD	PORCENTAJE DE AVANCE FISICO DE ACCIONES DE RECUPERACION DEL ENTORNO PARA LA SEGURIDAD CIUDADANA			234	ACCIONES Y SERVICIOS	
	PP	ID	TRIMESTRE	META PROGRAMADA	META ALCANZADA	EFICACIA
	100200	1181	1ER TRIMESTRE	25	22.65	90.60%
NIVEL	INDICADOR			CANTIDAD PROGRAMADA	UNIDAD DE MEDIDA	
ACTIVIDAD	PORCENTAJE DE AVANCE FISICO DE PARTICIPANTES EN ACCIONES DE RECUPERACION DEL ENTORNO PARA LA SEGURIDAD CIUDADANA			4800	USUARIOS	
	PP	ID	TRIMESTRE	META PROGRAMADA	META ALCANZADA	EFICACIA
	100200	1691	1ER TRIMESTRE	25	49.38	88%
NIVEL	INDICADOR			CANTIDAD PROGRAMADA	UNIDAD DE MEDIDA	
ACTIVIDAD	PORCENTAJE DE MEDICION DE AVANCE FINANCIERO DE OBRA ESPACIOS PUBLICOS (RECURSO MUNICIPAL) 2018			43	CIERRES FINANCIEROS	
	PP	ID	TRIMESTRE	META PROGRAMADA	META ALCANZADA	EFICACIA
	100200	1724	1ER TRIMESTRE	40	40	100%
NIVEL	INDICADOR			CANTIDAD PROGRAMADA	UNIDAD DE MEDIDA	
ACTIVIDAD	PORCENTAJE DE MEDICION DE AVANCE FISICO DE OBRA (RECURSO FEDERAL) 2018			11	OBRAS	
	PP	ID	TRIMESTRE	META PROGRAMADA	META ALCANZADA	EFICACIA
	100200	1725	1ER TRIMESTRE	25	95	70%

Evaluador: LGEV Coordinador: JHA



FICHA MONITOREO 1er TRIMESTRE 2019			
IDENTIFICACIÓN DEL PROGRAMA			
Nombre del Programa	<b>ACTIVIDADES DE APOYO ADMINISTRATIVO</b>		
Unidad Responsable	DIRECCION DE PIPAS MUNICIPALES		
Clave del Proyecto	M000001		
Nodo	EJE 2. INCLUSIÓN AL DESARROLLO		
Estrategia	2.3.2 ATENCIÓN A LAS CARENCIAS SOCIALES		
Programa Estratégico	2.3 Desarrollo de oportunidades		
Clasificación Económica	Gasto Corriente		
Tipo de Financiamiento	Municipal (100%)		
AVANCE PRESUPUESTARIO			
	MODIFICADO	EJERCIDO	ECONOMÍA
1er Trimestre	\$2,957,010.71	\$1,380,285.28	46.7%
AVANCE DE METAS Y OBJETIVOS			
	EFICACIA	EFICIENCIA	INCUMEP
1er Trimestre	86.9%	186.1%	0.748

NIVEL	INDICADOR		CANTIDAD PROGRAMADA	UNIDAD DE MEDIDA	
COMPONENTES	PORCENTAJE DE AVANCE DE VIAJES REALIZADOS		114800	M3	
	PP	ID INDICADOR	META PROGRAMADA	META ALCANZADA	EFICACIA
	M000001	9031	25	21.75	87%
		TRIMESTRE			
		1ER TRIMESTRE			
NIVEL	INDICADOR		CANTIDAD PROGRAMADA	UNIDAD DE MEDIDA	
ACTIVIDAD	PORCENTAJE DE AVANCE DE INGRESO POR VIAJES DE PIPAS		100	PESOS	
	PP	ID INDICADOR	META PROGRAMADA	META ALCANZADA	EFICACIA
	M000001	908	25	21.68	86.72%
		TRIMESTRE			
		1ER TRIMESTRE			

Evaluador: *LW* Coordinador: JHA



## FICHA MONITOREO 1ER TRIMESTRE 2019

### IDENTIFICACIÓN DEL PROGRAMA

<b>Nombre del Programa</b>	<b>PARTICIPACIÓN Y COLABORACIÓN CIUDADANA</b>
<b>Unidad Responsable</b>	DIRECCION DE DESARROLLO Y PARTICIPACION CIUDADANA
<b>Clave del Proyecto</b>	100207
<b>Eje de Gobierno</b>	NODO B - LEÓN COMPACTO, INTELIGENTE Y CONECTADO
<b>Línea Estratégica</b>	B001 GOBIERNO ABIERTO
<b>Objetivo</b>	B001 Gobierno Abierto

### AVANCE DE METAS Y OBJETIVOS

<b>1er Trimestre</b>	<b>EFICACIA</b> 48.5%
----------------------	-----------------------

NIVEL	INDICADOR	CANTIDAD PROGRAMADA	UNIDAD DE MEDIDA			
COMPONENTES	PORCENTAJE DE AVANCE DE PLANES DE DESARROLLO COMUNITARIO Y DE TRABAJO POR PARTE DE COMITES DE COLONOS, DESARROLLADOS	121				
	PP	ID	TRIMESTRE	META PROGRAMADA	META ALCANZADA	EFICACIA
	100207	10159	1ER TRIMESTRE	25	0	0%
NIVEL	INDICADOR	CANTIDAD PROGRAMADA	UNIDAD DE MEDIDA			
ACTIVIDAD	PORCENTAJE DE AVANCE DE 20% DE COMITES DE COLONOS CUENTEN CON PLANES DE DESARROLLO COMUNITARIO, REALIZADOS.	363	PLANES DES COMUNITAR			
	PP	ID	TRIMESTRE	META PROGRAMADA	META ALCANZADA	EFICACIA
	100207	1728	1ER TRIMESTRE	60	78	97%

Evaluador:  Coordinador: JHA





## FICHA MONITOREO 1ER TRIMESTRE 2019

### IDENTIFICACIÓN DEL PROGRAMA

<b>Nombre del Programa</b>	<b>MUÉVETE POR LEÓN</b>
<b>Unidad Responsable</b>	DIRECCION DE PROGRAMAS ESTRATEGICOS
<b>Clave del Proyecto</b>	100213
<b>Eje de Gobierno</b>	NODO B - LEÓN COMPACTO, INTELIGENTE Y CONECTADO
<b>Línea Estratégica</b>	B004 CONECTIVIDAD
<b>Objetivo</b>	B004 Conectividad

### AVANCE DE METAS Y OBJETIVOS

**1er Trimestre** **EFICACIA** 70%

NIVEL	INDICADOR			CANTIDAD PROGRAMADA	UNIDAD DE MEDIDA	
ACTIVIDAD	PORCENTAJE DE AVANCE EN EL PAGO DE ESTIMACIONES			12	OBRA	
	PP	ID INDICADOR	TRIMESTRE	META PROGRAMADA	META ALCANZADA	EFICACIA
	100213	1612	1ER TRIMESTRE	10	40	70%
NIVEL	INDICADOR			CANTIDAD PROGRAMADA	UNIDAD DE MEDIDA	
ACTIVIDAD	PORCENTAJE DE AVANCE EN EL PAGO DE ESTIMACIONES			12	OBRA	
	PP	ID INDICADOR	TRIMESTRE	META PROGRAMADA	META ALCANZADA	EFICACIA
	100213	1680	1ER TRIMESTRE	20	70	70%

Evaluador:  Coordinador: JHA



## FICHA MONITOREO 1ER TRIMESTRE 2019

IDENTIFICACIÓN DEL PROGRAMA			
Nombre del Programa	<b>VIVIENDA PARA TODOS</b>		
Unidad Responsable	DIRECCIÓN DE PROGRAMAS ESTRATEGICOS		
Clave del Proyecto	100216		
Nodo	NODO B - LEÓN COMPACTO, INTELIGENTE Y CONECTADO		
Estrategia	B005 CIUDAD COMPACTA Y DENSIFICADA		
Programa Estratégico	B005 Ciudad compacta y densificada		
Clasificación Económica	Inversión		
Tipo de Financiamiento	Municipal (18.7%), Estatal (1.8%), Federal (79.4%)		
AVANCE PRESUPUESTARIO			
	MODIFICADO	EJERCIDO	ECONOMÍA
1er Trimestre	\$100,786,694.30	\$4,504,372.30	4.5%

Evaluador:  CGLV

Coordinador: JHA



León, Gto., a 30 de abril del 2019  
Oficio no. **CM/DESCI/321/2019**  
Asunto: **Evaluación 1er Trimestre 2019**

**Arq. Teresita del Carmen Gallardo Arroyo**  
**Directora de General de Desarrollo Urbano**  
**Presente**

El **Sistema de Evaluación del Desempeño (SED)** es una de las herramientas utilizadas para mejorar el funcionamiento de la administración y las políticas públicas, cuya finalidad es la de realizar el seguimiento y la evaluación de los programas presupuestarios municipales, para otorgar información fundamental en la determinación del impacto que tienen los recursos públicos en el beneficio social.

En este marco, a través del presente me permito enviarle los resultados de la **Evaluación Trimestral de Eficacia, Economía y Eficiencia en el Logro de Objetivos y Metas**, correspondiente al trimestre **Enero - Marzo 2019**, de la que se desprenden observaciones y sus correspondientes Aspectos Susceptibles de Mejora, los cuales deberán ser atendidos informando a este Órgano de Control en un plazo de **5 días hábiles** posteriores a la recepción del presente la justificación de las observaciones señaladas en el informe, así como las acciones que implementará para solventarlas.

Lo anterior de conformidad a lo establecido en el artículo 134 de la Constitución Política de los Estados Unidos Mexicanos, los artículos 55, 61, 62, 64, 79 y 8º de la Ley General de Contabilidad; 73, 102 septies y 102 octies de la Ley para el Ejercicio y Control de los Recursos Públicos para el Estado de Guanajuato; 131 y 139 fracciones III y XXI de la Ley Orgánica Municipal y 77 fracciones II y IV del Reglamento Interior de la Administración Pública Municipal de León, Guanajuato.

Agradeciendo sus atenciones al presente, quedo de usted.

**Atentamente**  
**"El trabajo todo lo vence"**  
**"2019, Año del Caudillo del Sur, Emiliano Zapata"**

  
**Lic. Leopoldo Edgardo Jiménez Soto**  
Contralor Municipal

C.c.p. Lic. Héctor Germán René López Santillana, Presidente Municipal, Para Seguimiento.  
Mtro. Martín Millán Soberanos.- Director de Evaluación del Sistema de Control Interno. Para seguimiento.  
Lic. Beatriz Adriana García Neri.- Enlace SED.- Para Seguimiento

DIRECCIÓN GENERAL DE DESARROLLO  
URBANO MUNICIPAL

RECIBIDO  
2 - MAYO 2019  
11:50  
12-58972

**Contraloría**  
Municipal

Plaza Principal s/n, Zona Centro de León, Gto., C.P. 37000  
Tel. (477) 789 00 00 Ext. 1418  
[www.leon.gob.mx](http://www.leon.gob.mx)

MMS/JHA/ALSH

# León

GOBIERNO MUNICIPAL

## Evaluación Trimestral

*(Eficacia, Economía y Eficiencia)*

Trimestre  
Enero - Marzo 2019

Dependencia/Entidad Evaluada:

Dirección General de Desarrollo Urbano

León  
cada vez mejor  
GOBIERNO MUNICIPAL

Dirección de Evaluación del Sistema de Control Interno

## 1. Descripción

**El Sistema de Evaluación del Desempeño (SED)** es el conjunto de elementos metodológicos que permiten realizar una valoración objetiva del desempeño de los programas, bajo los principios de verificación del grado de cumplimiento de metas y objetivos, con base en indicadores estratégicos y de gestión que permitan conocer el impacto social y valor público de los programas y de los proyectos.

La Evaluación Trimestral de Resultados es una de las evaluaciones consideradas dentro del **Programa Anual de Evaluación del Desempeño 2019** emitido por la Contraloría Municipal y se apegan a lo establecido en los "Lineamientos para la Evaluación del Desempeño de los Programas Presupuestarios de la Administración Pública del Municipio de León" emitidos y publicados por este Órgano de Control.

## 2. Objetivo

*"Verificar de forma trimestral el grado de Eficacia, Economía y Eficiencia en el ejercicio de los recursos públicos por parte de las dependencias, entidades y organismos autónomos de la Administración Pública Municipal de León, Guanajuato".*

## 3. Fundamento Legal

- Artículo 134, de la Constitución Política de los Estados Unidos Mexicanos
- Artículo 7 de la Ley de Presupuesto de Egresos de la Federación.
- Artículo Décimo Transitorio de la Ley de Ingresos de la Federación.
- Artículos 17 y 21 de la Ley de Disciplina Financiera de las Entidades Federativas y los Municipios
- Artículos 4, 54, 61, 62, 64, 79 y 80 de la Ley General de Contabilidad Gubernamental.
- Artículos 85, 110, 114 y 115 de la Ley Federal de Presupuesto y Responsabilidad Hacendaria
- Artículos 73, 102 sexies, 102 septies y 102 octies de la Ley para el Ejercicio y Control de los Recursos Públicos para el Estado de Guanajuato.
- Artículos 7, fracciones V y VI y 10 fracción I, de la Ley de Responsabilidades Administrativas para el Estado de Guanajuato.
- Artículos 131 y 139 de la Ley Orgánica Municipal.
- Artículos 71 y 77 del Reglamento Interior de la Administración Pública Municipal.
- Lineamientos para la Evaluación del Desempeño de los Programas Presupuestarios de la Administración Pública del Municipio de León.
- Programa Anual de Evaluación del Desempeño 2019.
- Metodología para la evaluación de Eficacia, Economía y Eficiencia, en el cumplimiento de metas de la Administración Pública del Municipio de León Gto. 2018.

Evaluador: LEU  Coordinador: JHA



#### 4. Metodología

##### I. Indicadores del Desempeño

**Eficacia:** mide el grado del cumplimiento de los objetivos establecidos, es decir, dan evidencia sobre el grado en que se están alcanzando los objetivos descritos. Se calcula de forma trimestral de acuerdo a la siguiente fórmula:

$$Eficacia = \frac{Metas\ Alcanzadas}{Metas\ Programadas} \times 100$$

Para la valoración del cumplimiento de las metas se establecen los siguientes parámetros:

##### Parámetros de valoración del Indicador de Eficacia

Adecuado	Atención Operacional	Deficiente
Eficacia > 85%	85% > Eficacia > 70%	Eficacia < 70%

**Economía:** mide la capacidad del ente para administrar, generar o movilizar de manera adecuada los recursos financieros que le fueron autorizados para la ejecución de programas. Se calcula de forma trimestral de acuerdo a la siguiente fórmula:

$$Economía = \frac{Presupuesto\ Ejercido}{Presupuesto\ Modificado} \times 100$$

Para la valoración de la economía se establecen los siguientes parámetros:

##### Parámetros de valoración del Indicador de Economía

Adecuado	Atención Operacional	Deficiente
Economía > 95%	95% > Economía > 85%	Economía < 85%

**Eficiencia:** mide la relación entre el logro de los objetivos del programa y los recursos utilizados para su cumplimiento. Se calcula de acuerdo a la siguiente fórmula:

$$Eficiencia = \frac{Eficacia}{Economía} \times 100$$

Evaluador: 

Coordinador: JHA



La valoración de este indicador es más compleja, ya que el mismo presenta diferentes interpretaciones, como se muestra en la siguiente tabla de parámetros:

Calificación	Parámetro	Requisitos
Adecuado	125% > Eficiencia > 85%	120% > Eficacia > 85% 100% > Economía > 95%
Atención Operacional	100% > Eficiencia > 70%	85% > Eficacia > 70% 95% > Economía > 85%
Deficiente	Cualquier resultado que surja por no cumplir con los requisitos establecidos.	120% < Eficacia < 70% Economía < 85%

### Índice Municipal de Cumplimiento de Metas y Ejercicio Presupuestal (IMCUMEP)

Mide tanto el grado de cumplimiento de los indicadores asociados a la precisión con la que se plantearon las metas, así como la eficacia en el ejercicio del presupuesto programado respecto al periodo evaluado.

El IMCUMEP se compone de dos indicadores ponderados: Eficacia con el 70% y Economía con el 30%:

$$IMCUMEP = Eficacia * (0.7) + Economía * (0.3)$$

Por último, para la valoración del IMCUMEP se establecen los siguientes parámetros:

#### Parámetros de valoración del Indicador de Economía

Adecuado	Atención Operacional	Deficiente
IMCUMEP > 0.9	0.9 > IMCUMEP > 0.80	IMCUMEP < 0.80

## II. Momentos Contables del Presupuesto de Egresos

**Gasto Modificado:** Se refiere al momento contable que refleja la asignación presupuestaria que resulta de incorporar, en su caso, las adecuaciones presupuestarias al presupuesto aprobado.

**Gasto Comprometido:** Es el momento contable que refleja la aprobación por autoridad competente de un acto administrativo, u otro instrumento jurídico que formaliza una relación jurídica con terceros para la adquisición de bienes y servicios o ejecución de obras.

**Gasto Devengado:** Es el momento contable que refleja el reconocimiento de una obligación de pago a favor de terceros por la recepción de conformidad de bienes, servicios y obras oportunamente contratados; así como de las obligaciones que derivan de tratados, leyes, decretos, resoluciones y sentencias definitivas.

**Gasto Ejercido:** Es el momento contable que refleja la emisión de una cuenta por liquidar certificada o documento equivalente debidamente aprobado por la autoridad competente.

Evaluador:  Coordinador: JHA



### III. Notas Metodológicas

- a) El porcentaje es un símbolo matemático, que representa una cantidad dada como una fracción en 100 partes iguales, también se le llama comúnmente tanto por ciento, donde por ciento significa «de cada cien unidades. Por lo anterior, y a efecto de poder contar con información estadística confiable, en aquellos indicadores cuyo resultado por fórmula sea superior al estadísticamente permitido, se ajustaran automáticamente al 100%.
- b) Posterior al cálculo de la Eficacia, se procede a una normalización de la información conforme a lo siguiente:
- Los indicadores que presentan un resultado con valores superiores a 0% y menores a 120% durante el periodo evaluado, no tienen penalización y se mantiene su resultado.
  - Los indicadores con resultado superior a 120% se normaliza su resultado a 100% y se aplica una penalización conforme a la siguiente tabla:

Rango	Cumplimiento	Penalización (puntos porcentuales)
1	0% a 120%	0
2	120.1% a 140%	-3
3	140.1% a 160%	-6
4	160.1% a 180%	-9
5	180.1% a 200%	-12
6	200.1% a 220%	-15
7	220.1% a 240%	-18
8	240.1% a 260%	-21
9	260.1% a 280%	-24
10	280.1% a 300%	-27
11	Más de 300%	-30

- c) Debido a que el presupuesto de Gasto corriente para el presente ejercicio no fue calendarizado de forma mensual, se excluyen del presente análisis las observaciones derivadas del subejercicio para este rubro de gasto.



## 5. Resultados

A continuación, se presentan los resultados obtenidos, considerando únicamente la información de los **programas presupuestarios que cuentan con presupuesto y metas asignadas para el Trimestre Enero - Marzo 2019**.

El presente análisis, se hizo utilizando la información extraída del SISPBR con corte al día 22 de abril de 2019, la cual es utilizada para la elaboración de los Reportes de Cuenta Pública elaborados por la Tesorería Municipal; por su parte, el ente evaluado proporcionó mediante correo electrónico la información correspondiente al trimestre enero - marzo.



Fuente: Elaborado por DESCi con datos extraídos de SISPBR con corte al 22 de abril de 2019.

Evaluador: *[Signature]* Coordinador: JHA



Dirección de Evaluación del Sistema de Control Interno



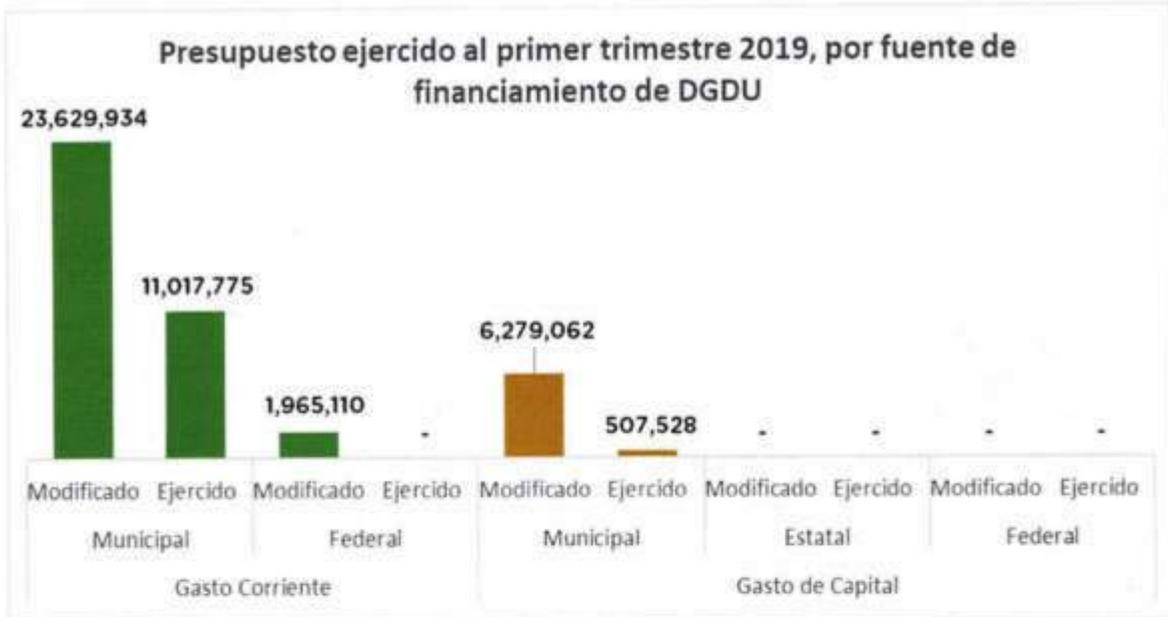
Fuente: Elaborado por DESCI con datos extraídos de SISPBR con corte al 22 de abril de 2019.



Fuente: Elaborado por DESCI con datos extraídos de SISPBR con corte al 22 de abril de 2019.

Evaluador: *[Signature]* / GLV    Coordinador: JHA





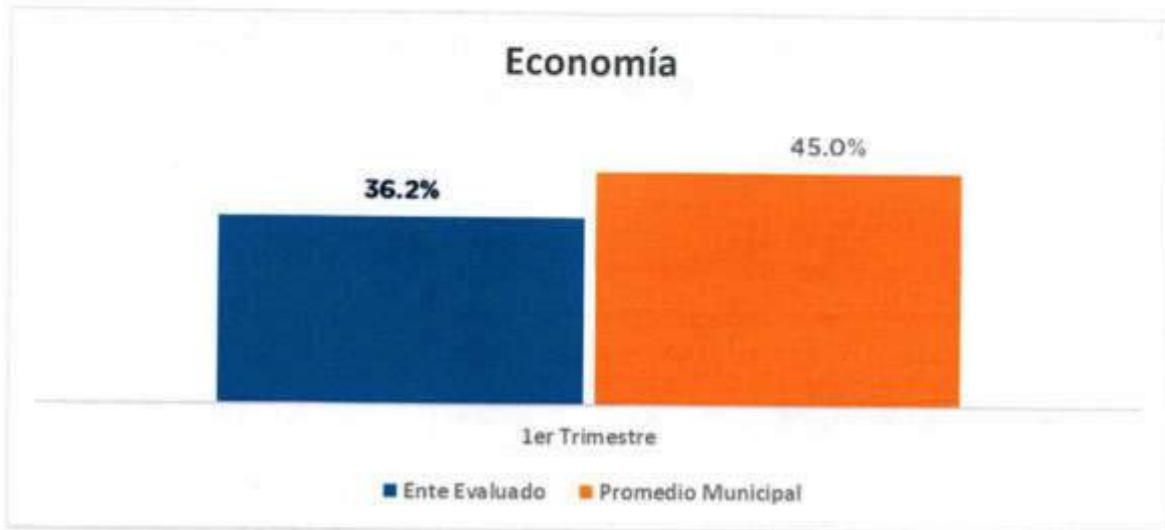
Fuente: Elaborado por DESCI con datos extraídos de SISPBR con corte al 22 de abril de 2019.



Fuente: Elaborado por DESCI con datos extraídos de SISPBR con corte al 22 de abril de 2019.

Evaluador: *ESLV* Coordinador: JHA





Fuente: Elaborado por DESCi con datos extraídos de SISPBR con corte al 22 de abril de 2019.



Fuente: Elaborado por DESCi con datos extraídos de SISPBR con corte al 22 de abril de 2019.

Evaluador: LGLV    Coordinador: JHA

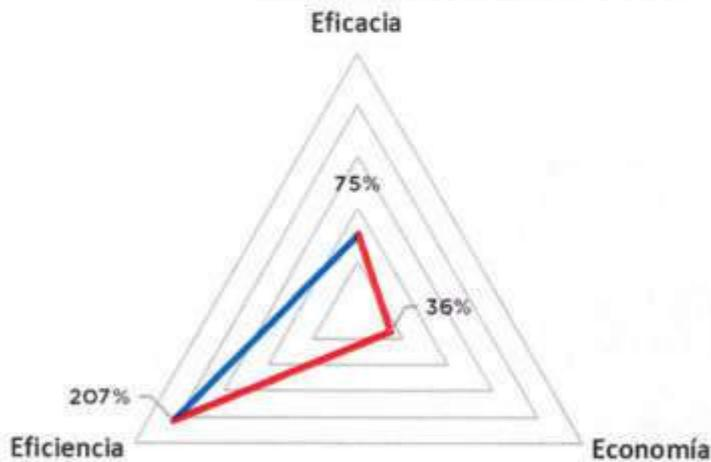


### Índice Municipal de Cumplimiento de Metas y Ejercicio Presupuestal



Fuente: Elaborado por DESCÍ con datos extraídos de SISPBR con corte al 22 de abril de 2019.

### Resultados Generales



Semáforo	Parámetro
Adecuado	Superior o igual a 90%
Atención Operacional	Superior o igual a 80% e inferior a 90%
Deficiente	Inferior a 80%

Fuente: Elaborado por DESCÍ con datos extraídos de SISPBR con corte al 22 de abril de 2019.

Evaluador: JGLV    Coordinador: JHA



De donde se desprenden las siguientes observaciones y aspecto susceptible de mejora:

**Observación 1:** El ente evaluado presenta un avance en el logro de objetivos y metas del **75%** respecto a lo programado; particularmente, existen **cinco indicadores (5)** que presentan **un avance inferior al ochenta por ciento** con respecto a sus metas programadas al cierre del cuarto trimestre (ver fichas de monitoreo por programa).

UR Responsable	ID Indicador	Indicador	Avance 1º Trimestre
3210	10141	PORCENTAJE DE AVANCE DEL PROGRAMA DE SUPERVISIÓN	3%
3210	1297	PORCENTAJE DE FRACCIONAMIENTOS SUPERVISADOS	0%
3210	1309	PORCENTAJE DE EDIFICACIONES SUPERVISADAS.	0%
2510	1653	PORCENTAJE DE AVANCE EN EL PAGO DE ESTIMACIONES	0%
2010	672	PORCENTAJE DE AVANCE EN LA CAPTURA DE FRACCIONAMIENTOS CON ENTREGA - RECEPCIÓN	67%

**Observación 2:** El ente evaluado presenta un avance del **36%** respecto al ejercicio de los recursos presupuestales programados para el primer trimestre del 2019, lo que representa un no ejercicio de **64%** de los recursos calendarizados en el presente trimestre, particularmente para los siguientes programas (ver fichas de monitoreo por programa para mayor detalle):

UNIDAD RESPONSABLE	NOMBRE PROGRAMA	ECONOMIA
2010	ALUMBRA LEÓN	64.3%
2010	ACTIVIDADES DE APOYO A LA FUNCION PUBLICA Y BUEN GOBIERNO	48.9%
2010	MANTENIMIENTO INTEGRAL	20.3%

**Aspecto Susceptible de Mejora 1:** Se solicita al ente evaluado informe a este Órgano de Control las razones por las cuales no alcanzó las metas programadas en los indicadores cuyo avance fue menor al **80%**.

**Aspecto Susceptible de Mejora 2:** El ente evaluado deberá informar de manera detallada a este Órgano de Control las razones por las cuales no se ejerció el recurso asignado en el periodo establecido, para cada uno de los programas señalados en el anexo 1.

Evaluador: LBLV

Coordinador: JHA



## 6. Seguimiento

El Sistema de Evaluación del Desempeño Municipal, es un conjunto de herramientas metodológicas orientadas a mejorar el funcionamiento de la administración y las políticas públicas. Su finalidad es realizar el seguimiento y evaluación de los programas presupuestarios del municipio, para otorgar información fundamental en la determinación del impacto que tienen los recursos públicos en el beneficio social.

En el ejercicio de sus atribuciones la Contraloría Municipal, implementa la "Evaluación Trimestral de Resultados", la cual forma parte de su **Programa Anual de Evaluación del Desempeño 2019**, orientada a identificar los aspectos susceptibles de mejora de las dependencias y entidades de la administración pública municipal que contribuyan a impulsar una verdadera Gestión para Resultados (GpR).

La evaluación en la gestión pública implica proporcionar información acerca del desempeño de los programas presupuestarios de las dependencias centralizadas, paramunicipales y organismos autónomos, para identificar las diferencias entre el desempeño real y el esperado, así como su aportación para resolver los problemas que aquejan a la sociedad. Con lo anterior, se obtienen las herramientas e instrumentos necesarios para la mejora continua del quehacer público, obteniendo como resultado una adecuada asignación y aplicación de los recursos, creando el valor público por parte del gobierno.


Así pues, esta medición de la evaluación del desempeño tiene dos aspectos principales:

- i. El proceso de toma de decisiones, que es la evaluación que apoya a la reestructuración de problemas y a la formulación de nuevos programas o la reformulación en su caso, de aquellos que no estén cumpliendo sus objetivos, y
- ii. El aprendizaje organizacional, es la retroalimentación a los responsables de los programas presupuestarios con información sobre lo que se hace, cómo se está haciendo, si se está respondiendo a los beneficiarios y qué variables externas están incidiendo en el programa.

En este sentido, la Evaluación Trimestral de Eficacia, Economía y Eficiencia tiene como objetivo fundamental el brindar seguimiento oportuno al ejercicio de los recursos públicos y avance en el logro de objetivos y metas, brindando al Evaluado información oportuna y objetiva que coadyuve a evitar, por una parte, la presencia de subejercicios al término del año fiscal y por otra el no cumplimiento de las metas y objetivos planteados.

**Atentamente**

León, Guanajuato a 30 de abril de 2019  
El trabajo todo lo vence  
"2019, Año del Caudillo del Sur, Emiliano Zapata"

  
Mtro. Martín Millán Soberanes  
Director de Evaluación del Sistema de Control Interno

Evaluador:  Coordinador: JHA



**ANEXO 1. FICHAS DE MONITOREO POR PROGRAMA PRESUPUESTARIO**

<b>FICHA MONITOREO 1er TRIMESTRE 2019</b>			
<b>IDENTIFICACIÓN DEL PROGRAMA</b>			
Nombre del Programa	<b>ALUMBRA LEÓN</b>		
Unidad Responsable	DIRECCION GENERAL DE DESARROLLO URBANO		
Clave del Proyecto	100202		
Nodo	NODO A - LEÓN SEGURO E INCLUYENTE		
Estrategia	A002 DESARROLLO SOCIAL Y COMUNITARIO EN UN ENTORNO SEGURO		
Programa Estratégico	A002 Desarrollo social y comunitario en un entorno seguro		
Clasificación Económica	Inversión		
Tipo de Financiamiento	Municipal (100%)		
<b>AVANCE PRESUPUESTARIO</b>			
	<b>MODIFICADO</b>	<b>EJERCIDO</b>	<b>ECONOMÍA</b>
1er Trimestre	\$470,360.00	\$302,561.41	64.3%
<b>AVANCE DE METAS Y OBJETIVOS</b>			
	<b>EFICACIA</b>	<b>EFICIENCIA</b>	<b>IMCUMEP</b>
1er Trimestre	100%	155.5%	0.893

NIVEL	INDICADOR		CANTIDAD PROGRAMADA	UNIDAD DE MEDIDA		
ACTIVIDAD	PORCENTAJE DE AVANCE EN EL PAGO DE ESTIMACIONES		12	ESTIMACIONES PAGADAS		
	PP	ID INDICADOR	TRIMESTRE	META PROGRAMADA	META ALCANZADA	EFICACIA
	100202	1647	1ER TRIMESTRE	100	100	100%

Evaluador: LGLV

Coordinador: JHA





## FICHA MONITOREO 1er TRIMESTRE 2019

### IDENTIFICACIÓN DEL PROGRAMA

<b>Nombre del Programa</b>	<b>ACTIVIDADES DE APOYO A LA FUNCION PUBLICA Y BUEN GOBIERNO</b>
<b>Unidad Responsable</b>	DIRECCION GENERAL DE DESARROLLO URBANO
<b>Clave del Proyecto</b>	O000001
<b>Nodo</b>	EJE 4. DESARROLLO ORDENADO Y SUSTENTABLE
<b>Estrategia</b>	4.4.2 CONTROL DE LA EXPANSIÓN URBANA E INHIBIR LOS ASENTAMIENTOS IRREGULARES
<b>Programa Estratégico</b>	4.4 Gestión integral de la Ciudad
<b>Clasificación Económica</b>	Gasto Corriente
<b>Tipo de Financiamiento</b>	Municipal (100%)

### AVANCE PRESUPUESTARIO

	MODIFICADO	EJERCIDO	ECONOMÍA
<b>1er Trimestre</b>	\$22,597,299.54	\$11,042,398.98	48.9%

### AVANCE DE METAS Y OBJETIVOS

	EFICACIA	EFICIENCIA	IMCUMEP
<b>1er Trimestre</b>	97%	198.4%	0.825

NIVEL	INDICADOR	CANTIDAD PROGRAMADA	UNIDAD DE MEDIDA
PROPOSITO	PORCENTAJE DE USUARIOS ATENDIDOS EN LA DIRECCIÓN DE DESARROLLO URBANO	64000	USUARIOS ATENDIDOS
	PP ID INDICADOR TRIMESTRE META PROGRAMADA META ALCANZADA EFICACIA		
	O000001 9060 1ER TRIMESTRE 23.54 24.21 100%		
COMPONENTES	PORCENTAJE DE ALINEAMIENTOS ELABORADOS EN TIEMPO	5400	ALINEAMIE ELABORADOS
	PP ID INDICADOR TRIMESTRE META PROGRAMADA META ALCANZADA EFICACIA		
	O000001 9076 1ER TRIMESTRE 24 25.55 100%		
ACTIVIDAD	PORCENTAJE DE ALINEAMIENTOS ELABORADOS EN TIEMPO	5400	ALINEAMIE ELABORADOS
	PP ID INDICADOR TRIMESTRE META PROGRAMADA META ALCANZADA EFICACIA		
	O000001 629 1ER TRIMESTRE 24 25.55 100%		
COMPONENTES	PORCENTAJE DE LICENCIAS SARE POSITIVAS	150	SARES POSITIVAS
	PP ID INDICADOR TRIMESTRE META PROGRAMADA META ALCANZADA EFICACIA		
	O000001 9089 1ER TRIMESTRE 24 24 100%		
ACTIVIDAD	PORCENTAJE DE SOLICITUDES DE LICENCIAS SARE POSITIVAS	150	SARES POSITIVOS
	PP ID INDICADOR TRIMESTRE META PROGRAMADA META ALCANZADA EFICACIA		
	O000001 671 1ER TRIMESTRE 24 24 100%		
NIVEL	INDICADOR	CANTIDAD PROGRAMADA	UNIDAD DE MEDIDA

Evaluador: *EBV* Coordinador: JHA



Evaluación Trimestral de Eficacia, Economía y Eficiencia  
Dirección General de Desarrollo Urbano

COMPONENTES	PORCENTAJE DE AVANCE EN LA CAPTURA DE OBLIGACIONES DE LOS DESARROLLOS.				24	OBLIGACIONES CAPTURA
	PP	ID INDICADOR	TRIMESTRE	META PROGRAMADA	META ALCANZADA	EFICACIA
	0000001	9090	1ER TRIMESTRE	24	24	100%
NIVEL	INDICADOR				CANTIDAD PROGRAMADA	UNIDAD DE MEDIDA
ACTIVIDAD	PORCENTAJE DE AVANCE EN LA CAPTURA DE FRACCIONAMIENTOS CON ENTREGA - RECEPCIÓN				24	CAPTURAS REALIZADAS
	PP	ID INDICADOR	TRIMESTRE	META PROGRAMADA	META ALCANZADA	EFICACIA
	0000001	672	1ER TRIMESTRE	24	16	66.67%
NIVEL	INDICADOR				CANTIDAD PROGRAMADA	UNIDAD DE MEDIDA
COMPONENTES	PORCENTAJE DE PERMISOS DE USO DE SUELO ELABORADOS EN TIEMPO				1800	PUS EN TIEMPO
	PP	ID INDICADOR	TRIMESTRE	META PROGRAMADA	META ALCANZADA	EFICACIA
	0000001	9091	1ER TRIMESTRE	24	25.55	100%
NIVEL	INDICADOR				CANTIDAD PROGRAMADA	UNIDAD DE MEDIDA
ACTIVIDAD	PORCENTAJE DE PERMISOS DE USO DE SUELO ELABORADOS EN TIEMPO				1800	PUS EN TIEMPO
	PP	ID INDICADOR	TRIMESTRE	META PROGRAMADA	META ALCANZADA	EFICACIA
	0000001	673	1ER TRIMESTRE	24	25.55	100%
NIVEL	INDICADOR				CANTIDAD PROGRAMADA	UNIDAD DE MEDIDA
COMPONENTES	PORCENTAJE DE PERMISOS DE CONSTRUCCION USO HABITACIONAL OTORGADOS EN FORMA EXPRES				1	PCH OTORGADOS EXPRES
	PP	ID INDICADOR	TRIMESTRE	META PROGRAMADA	META ALCANZADA	EFICACIA
	0000001	9316	1ER TRIMESTRE	24	24	100%
NIVEL	INDICADOR				CANTIDAD PROGRAMADA	UNIDAD DE MEDIDA
ACTIVIDAD	PORCENTAJE DE PERMISO DE CONSTRUCCIÓN DE USO HABITACIONAL OTORGADOS EN FORMA EXPRES				100	PERMISOS CONSTR OTOR
	PP	ID INDICADOR	TRIMESTRE	META PROGRAMADA	META ALCANZADA	EFICACIA
	0000001	1042	1ER TRIMESTRE	24	24	100%

Evaluador: *JLV* Coordinador: JHA



## FICHA MONITOREO 1er TRIMESTRE 2019

IDENTIFICACIÓN DEL PROGRAMA			
Nombre del Programa	<b>MANTENIMIENTO INTEGRAL</b>		
Unidad Responsable	DIRECCIÓN GENERAL DE DESARROLLO URBANO		
Clave del Proyecto	100209		
Nodo	NODO B - LEÓN COMPACTO, INTELIGENTE Y CONECTADO		
Estrategia	B002 MUNICIPIO INTELIGENTE		
Programa Estratégico	B002 Municipio Inteligente		
Clasificación Económica	Inversión		
Tipo de Financiamiento	Municipal (100%)		
AVANCE PRESUPUESTARIO			
	MODIFICADO	EJERCIDO	ECONOMÍA
1er Trimestre	\$889,721.56	\$180,341.82	20.3%
AVANCE DE METAS Y OBJETIVOS			
	EFICACIA	EFICIENCIA	IMCUMEP
1er Trimestre	0%	0%	0.061

NIVEL	INDICADOR		CANTIDAD PROGRAMADA	UNIDAD DE MEDIDA	
ACTIVIDAD	PORCENTAJE DE AVANCE EN EL PAGO DE ESTIMACIONES		12	ESTIMACIONES PAGADAS	
	PP	ID INDICADOR	META PROGRAMADA	META ALCANZADA	EFICACIA
	100209	1653	100	0	0%

Evaluador:  Coordinador: JHA



## FICHA MONITOREO 1ER TRIMESTRE 2019

### IDENTIFICACIÓN DEL PROGRAMA

<b>Nombre del Programa</b>	<b>MONITOREO INTEGRAL PARA LA EFICIENCIA DE LOS SERVICIOS</b>
<b>Unidad Responsable</b>	DIRECCION GENERAL DE DESARROLLO URBANO
<b>Clave del Proyecto</b>	100208
<b>Eje de Gobierno</b>	NODO B - LEÓN COMPACTO, INTELIGENTE Y CONECTADO
<b>Línea Estratégica</b>	B002 MUNICIPIO INTELIGENTE
<b>Objetivo</b>	B002 Municipio Inteligente

### AVANCE DE METAS Y OBJETIVOS

<b>1er Trimestre</b>	<b>EFICACIA 25.8%</b>
----------------------	-----------------------

NIVEL	INDICADOR	CANTIDAD PROGRAMADA	UNIDAD DE MEDIDA												
COMPONENTES	PORCENTAJE DE AVANCE DEL PROGRAMA DE SUPERVISIÓN	2008													
	<table border="1"> <thead> <tr> <th>PP</th> <th>ID INDICADOR</th> <th>TRIMESTRE</th> <th>META PROGRAMADA</th> <th>META ALCANZADA</th> <th>EFICACIA</th> </tr> </thead> <tbody> <tr> <td>100208</td> <td>10141</td> <td>1ER TRIMESTRE</td> <td>100</td> <td>3</td> <td>3%</td> </tr> </tbody> </table>	PP	ID INDICADOR	TRIMESTRE	META PROGRAMADA	META ALCANZADA	EFICACIA	100208	10141	1ER TRIMESTRE	100	3	3%		
PP	ID INDICADOR	TRIMESTRE	META PROGRAMADA	META ALCANZADA	EFICACIA										
100208	10141	1ER TRIMESTRE	100	3	3%										
ACTIVIDAD	PORCENTAJE DE AVANCE EN LA GESTIÓN DEL RECURSO	100	RECURSO GESTIONADO												
	<table border="1"> <thead> <tr> <th>PP</th> <th>ID INDICADOR</th> <th>TRIMESTRE</th> <th>META PROGRAMADA</th> <th>META ALCANZADA</th> <th>EFICACIA</th> </tr> </thead> <tbody> <tr> <td>100208</td> <td>1629</td> <td>1ER TRIMESTRE</td> <td>100</td> <td>100</td> <td>100%</td> </tr> </tbody> </table>	PP	ID INDICADOR	TRIMESTRE	META PROGRAMADA	META ALCANZADA	EFICACIA	100208	1629	1ER TRIMESTRE	100	100	100%		
PP	ID INDICADOR	TRIMESTRE	META PROGRAMADA	META ALCANZADA	EFICACIA										
100208	1629	1ER TRIMESTRE	100	100	100%										
ACTIVIDAD	PORCENTAJE DE FRACCIONAMIENTOS SUPERVISADOS	24	PORCENTUAL												
	<table border="1"> <thead> <tr> <th>PP</th> <th>ID INDICADOR</th> <th>TRIMESTRE</th> <th>META PROGRAMADA</th> <th>META ALCANZADA</th> <th>EFICACIA</th> </tr> </thead> <tbody> <tr> <td>100208</td> <td>1297</td> <td>1ER TRIMESTRE</td> <td>20</td> <td>0</td> <td>0%</td> </tr> </tbody> </table>	PP	ID INDICADOR	TRIMESTRE	META PROGRAMADA	META ALCANZADA	EFICACIA	100208	1297	1ER TRIMESTRE	20	0	0%		
PP	ID INDICADOR	TRIMESTRE	META PROGRAMADA	META ALCANZADA	EFICACIA										
100208	1297	1ER TRIMESTRE	20	0	0%										
ACTIVIDAD	PORCENTAJE DE EDIFICACIONES SUPERVISADAS.	6000	PORCENTUAL												
	<table border="1"> <thead> <tr> <th>PP</th> <th>ID INDICADOR</th> <th>TRIMESTRE</th> <th>META PROGRAMADA</th> <th>META ALCANZADA</th> <th>EFICACIA</th> </tr> </thead> <tbody> <tr> <td>100208</td> <td>1309</td> <td>1ER TRIMESTRE</td> <td>10</td> <td>0</td> <td>0%</td> </tr> </tbody> </table>	PP	ID INDICADOR	TRIMESTRE	META PROGRAMADA	META ALCANZADA	EFICACIA	100208	1309	1ER TRIMESTRE	10	0	0%		
PP	ID INDICADOR	TRIMESTRE	META PROGRAMADA	META ALCANZADA	EFICACIA										
100208	1309	1ER TRIMESTRE	10	0	0%										

Evaluador:  JGLV Coordinador: JHA



León, Gto., a 30 de abril del 2019  
Oficio no. **CM/DESCI/321/2019**  
Asunto: **Evaluación 1er Trimestre 2019**

**Lic. Ramón Alfaro Gómez**  
Director General de Economía  
Presente

El **Sistema de Evaluación del Desempeño (SED)** es una de las herramientas utilizadas para mejorar el funcionamiento de la administración y las políticas públicas, cuya finalidad es la de realizar el seguimiento y la evaluación de los programas presupuestarios municipales, para otorgar información fundamental en la determinación del impacto que tienen los recursos públicos en el beneficio social.

En este marco, a través del presente me permito enviarle los resultados de la **Evaluación Trimestral de Eficacia, Economía y Eficiencia en el Logro de Objetivos y Metas**, correspondiente al trimestre **Enero - Marzo 2019**, de la que se desprenden observaciones y sus correspondientes Aspectos Susceptibles de Mejora, los cuales deberán ser atendidos informando a este Órgano de Control en un plazo de **5 días hábiles** posteriores a la recepción del presente la justificación de las observaciones señaladas en el informe, así como las acciones que implementará para solventarlas.

Lo anterior de conformidad a lo establecido en el artículo 134 de la Constitución Política de los Estados Unidos Mexicanos, los artículos 55, 61, 62, 64, 79 y 8º de la Ley General de Contabilidad; 73, 102 septies y 102 octies de la Ley para el Ejercicio y Control de los Recursos Públicos para el Estado de Guanajuato; 131 y 139 fracciones III y XXI de la Ley Orgánica Municipal y 77 fracciones II y IV del Reglamento Interior de la Administración Pública Municipal de León, Guanajuato.

Agradeciendo sus atenciones al presente, quedo de usted.

**Atentamente**  
**"El trabajo todo lo vence"**  
**"2019, Año del Caudillo del Sur, Emiliano Zapata"**

  
**Lic. Leopoldo Edgardo Jiménez Soto**  
Contralor Municipal



C.c.p. Lic. Héctor Germán René López Santillana, Presidente Municipal, Para Seguimiento.  
Mtro. Martín Millán Soberanes.- Director de Evaluación del Sistema de Control Interno, Para seguimiento.  
Lic. Janet Citlaly Razo Enríquez.- Enlace SED.- Para seguimiento

**Contraloría**  
Municipal

Plaza Principal s/n, Zona Centro de León, Gto. C.P. 37000  
Tel. (477) 788 00 00 Ext. 1418  
[www.leon.gob.mx](http://www.leon.gob.mx)

MMS/JJA/ALSH

# León

GOBIERNO MUNICIPAL

## Evaluación Trimestral

*(Eficacia, Economía y Eficiencia)*

Trimestre  
Enero - Marzo 2019

Dependencia/Entidad Evaluada:  
Dirección General de Economía

León  
cada vez mejor  
GOBIERNO MUNICIPAL

Dirección de Evaluación del Sistema de Control Interno

## 1. Descripción

**El Sistema de Evaluación del Desempeño (SED)** es el conjunto de elementos metodológicos que permiten realizar una valoración objetiva del desempeño de los programas, bajo los principios de verificación del grado de cumplimiento de metas y objetivos, con base en indicadores estratégicos y de gestión que permitan conocer el impacto social y valor público de los programas y de los proyectos.

La Evaluación Trimestral de Resultados es una de las evaluaciones consideradas dentro del **Programa Anual de Evaluación del Desempeño 2019** emitido por la Contraloría Municipal y se apegan a lo establecido en los "Lineamientos para la Evaluación del Desempeño de los Programas Presupuestarios de la Administración Pública del Municipio de León" emitidos y publicados por este Órgano de Control.

## 2. Objetivo

*"Verificar de forma trimestral el grado de Eficacia, Economía y Eficiencia en el ejercicio de los recursos públicos por parte de las dependencias, entidades y organismos autónomos de la Administración Pública Municipal de León, Guanajuato".*

## 3. Fundamento Legal

- Artículo 134, de la Constitución Política de los Estados Unidos Mexicanos
- Artículo 7 de la Ley de Presupuesto de Egresos de la Federación.
- Artículo Décimo Transitorio de la Ley de Ingresos de la Federación.
- Artículos 17 y 21 de la Ley de Disciplina Financiera de las Entidades Federativas y los Municipios
- Artículos 4, 54, 61, 62, 64, 79 y 80 de la Ley General de Contabilidad Gubernamental.
- Artículos 85, 110, 114 y 115 de la Ley Federal de Presupuesto y Responsabilidad Hacendaria
- Artículos 73, 102 sexies, 102 septies y 102 octies de la Ley para el Ejercicio y Control de los Recursos Públicos para el Estado de Guanajuato.
- Artículos 7, fracciones V y VI y 10 fracción I, de la Ley de Responsabilidades Administrativas para el Estado de Guanajuato.
- Artículos 131 y 139 de la Ley Orgánica Municipal.
- Artículos 71 y 77 del Reglamento Interior de la Administración Pública Municipal.
- Lineamientos para la Evaluación del Desempeño de los Programas Presupuestarios de la Administración Pública del Municipio de León.
- Programa Anual de Evaluación del Desempeño 2019.
- Metodología para la evaluación de Eficacia, Economía y Eficiencia, en el cumplimiento de metas de la Administración Pública del Municipio de León Gto. 2018.

Evaluador: 

Coordinador: JHA



## Metodología

### I. Indicadores del Desempeño

**Eficacia:** mide el grado del cumplimiento de los objetivos establecidos, es decir, dan evidencia sobre el grado en que se están alcanzando los objetivos descritos. Se calcula de forma trimestral de acuerdo a la siguiente fórmula:

$$Eficacia = \frac{Metas\ Alcanzadas}{Metas\ Programadas} \times 100$$

Para la valoración del cumplimiento de las metas se establecen los siguientes parámetros:

#### Parámetros de valoración del Indicador de Eficacia

Adecuado	Atención Operacional	Deficiente
Eficacia > 85%	85% > Eficacia > 70%	Eficacia < 70%

**Economía:** mide la capacidad del ente para administrar, generar o movilizar de manera adecuada los recursos financieros que le fueron autorizados para la ejecución de programas. Se calcula de forma trimestral de acuerdo a la siguiente fórmula:

$$Economía = \frac{Presupuesto\ Ejercido}{Presupuesto\ Modificado} \times 100$$

Para la valoración de la economía se establecen los siguientes parámetros:

#### Parámetros de valoración del Indicador de Economía

Adecuado	Atención Operacional	Deficiente
Economía > 95%	95% > Economía > 85%	Economía < 85%

**Eficiencia:** mide la relación entre el logro de los objetivos del programa y los recursos utilizados para su cumplimiento. Se calcula de acuerdo a la siguiente fórmula:

$$Eficiencia = \frac{Eficacia}{Economía} \times 100$$



La valoración de este indicador es más compleja, ya que el mismo presenta diferentes interpretaciones, como se muestra en la siguiente tabla de parámetros:

Calificación	Parámetro	Requisitos
Adecuado	125% > Eficiencia > 85%	120% > Eficacia > 85% 100% > Economía > 95%
Atención Operacional	100% > Eficiencia > 70%	85% > Eficacia > 70% 95% > Economía > 85%
Deficiente	Cualquier resultado que surja por no cumplir con los requisitos establecidos.	120% < Eficacia < 70% Economía < 85%

### Índice Municipal de Cumplimiento de Metas y Ejercicio Presupuestal (IMCUMEP)

Mide tanto el grado de cumplimiento de los indicadores asociados a la precisión con la que se plantearon las metas, así como la eficacia en el ejercicio del presupuesto programado respecto al periodo evaluado.

El IMCUMEP se compone de dos indicadores ponderados: Eficacia con el 70% y Economía con el 30%:

$$IMCUMEP = Eficacia * (0.7) + Economía * (0.3)$$

Por último, para la valoración del IMCUMEP se establecen los siguientes parámetros:

#### Parámetros de valoración del Indicador de Economía

Adecuado	Atención Operacional	Deficiente
IMCUMEP > 0.9	0.9 > IMCUMEP > 0.80	IMCUMEP < 0.80

## II. Momentos Contables del Presupuesto de Egresos

**Gasto Modificado:** Se refiere al momento contable que refleja la asignación presupuestaria que resulta de incorporar, en su caso, las adecuaciones presupuestarias al presupuesto aprobado.

**Gasto Comprometido:** Es el momento contable que refleja la aprobación por autoridad competente de un acto administrativo, u otro instrumento jurídico que formaliza una relación jurídica con terceros para la adquisición de bienes y servicios o ejecución de obras.

**Gasto Devengado:** Es el momento contable que refleja el reconocimiento de una obligación de pago a favor de terceros por la recepción de conformidad de bienes, servicios y obras oportunamente contratados; así como de las obligaciones que derivan de tratados, leyes, decretos, resoluciones y sentencias definitivas.

**Gasto Ejercido:** Es el momento contable que refleja la emisión de una cuenta por liquidar certificada o documento equivalente debidamente aprobado por la autoridad competente.

Evaluador:  Coordinador: JHA



### III. Notas Metodológicas

- a) El porcentaje es un símbolo matemático, que representa una cantidad dada como una fracción en 100 partes iguales, también se le llama comúnmente tanto por ciento, donde por ciento significa «de cada cien unidades. Por lo anterior, y a efecto de poder contar con información estadística confiable, en aquellos indicadores cuyo resultado por fórmula sea superior al estadísticamente permitido, se ajustaran automáticamente al 100%.
- b) Posterior al cálculo de la Eficacia, se procede a una normalización de la información conforme a lo siguiente:
- Los indicadores que presentan un resultado con valores superiores a 0% y menores a 120% durante el periodo evaluado, no tienen penalización y se mantiene su resultado.
  - Los indicadores con resultado superior a 120% se normaliza su resultado a 100% y se aplica una penalización conforme a la siguiente tabla:

Rango	Cumplimiento	Penalización (puntos porcentuales)
1	0% a 120%	0
2	120.1% a 140%	-3
3	140.1% a 160%	-6
4	160.1% a 180%	-9
5	180.1% a 200%	-12
6	200.1% a 220%	-15
7	220.1% a 240%	-18
8	240.1% a 260%	-21
9	260.1% a 280%	-24
10	280.1% a 300%	-27
11	Más de 300%	-30

- c) Debido a que el presupuesto de Gasto corriente para el presente ejercicio no fue calendarizado de forma mensual, se excluyen del presente análisis las observaciones derivadas del subejercicio para este rubro de gasto.

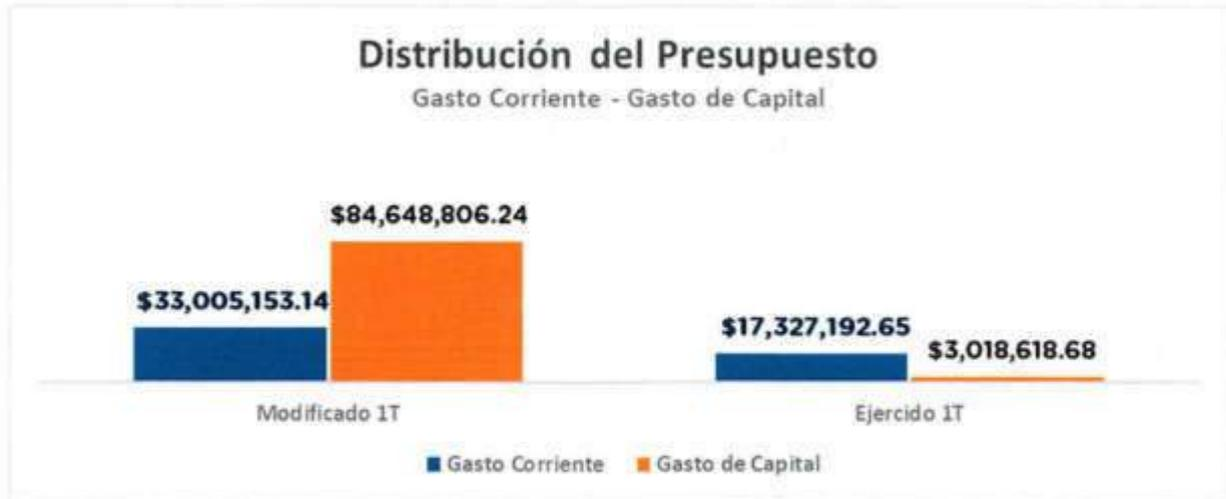
#### 4. Resultados

A continuación, se presentan los resultados obtenidos, considerando únicamente la información de los **programas presupuestarios que cuentan con presupuesto y metas asignadas para el Trimestre Enero - Marzo 2019.**

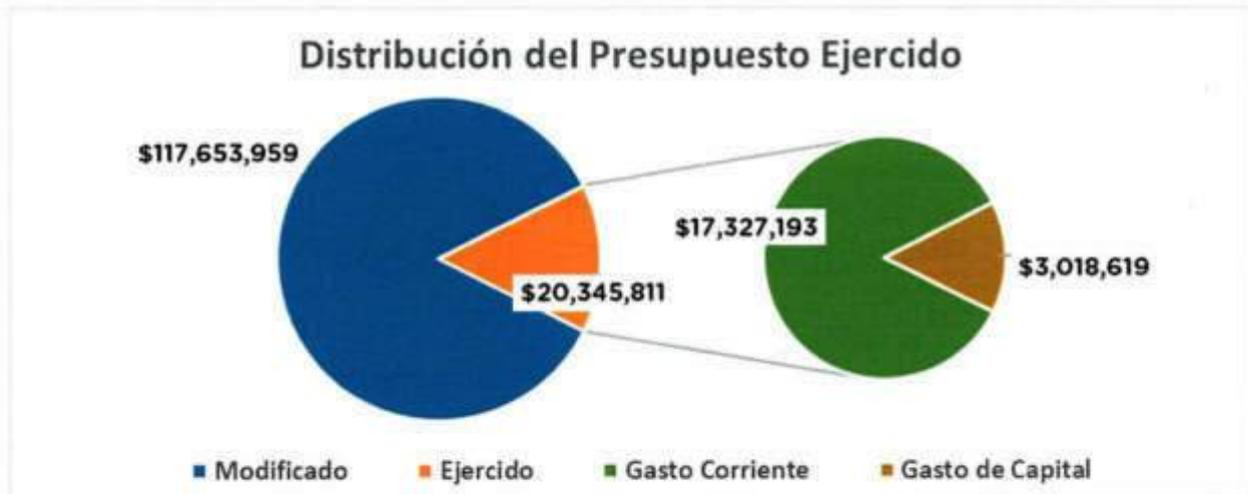
El presente análisis, se hizo utilizando la información extraída del SISPB con corte al día 22 de abril de 2019, la cual es utilizada para la elaboración de los Reportes de Cuenta Pública elaborados por la Tesorería Municipal; por su parte, el ente evaluado proporcionó la información de avance de objetivos y metas correspondiente al trimestre enero-marzo mediante el oficio DGE/DG/103/2019.



Fuente: Elaborado por DESCI con datos extraídos de SISPB con corte al 22 de abril de 2019.



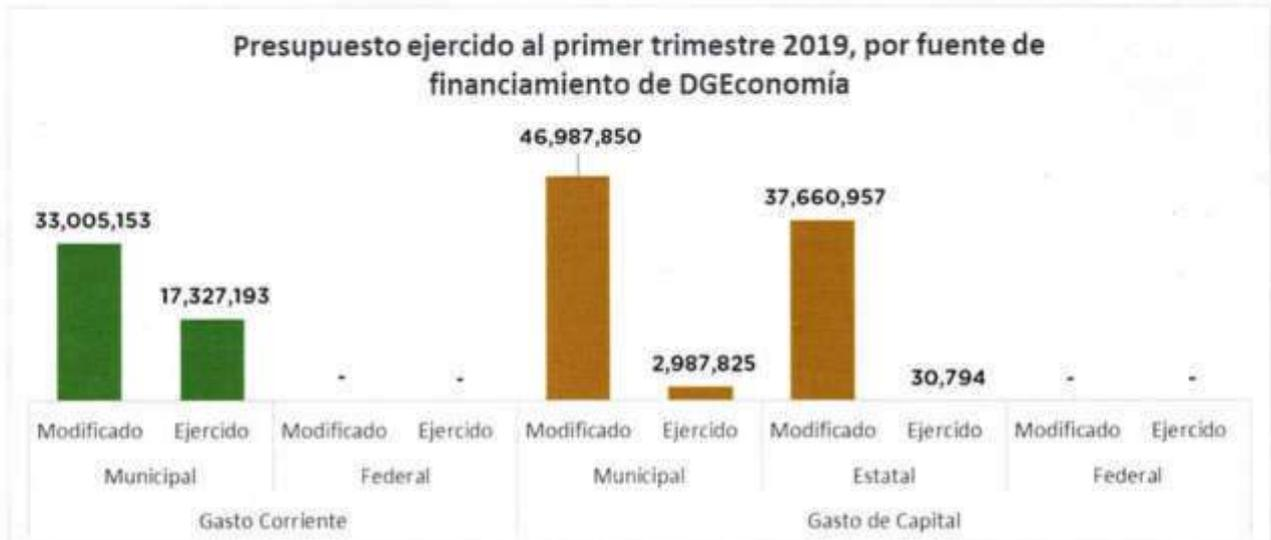
Fuente: Elaborado por DESCI con datos extraídos de SISPBR con corte al 22 de abril de 2019.



Fuente: Elaborado por DESCI con datos extraídos de SISPBR con corte al 22 de abril de 2019.

Evaluador: MMYV Coordinador: JHA





Fuente: Elaborado por DESCI con datos extraídos de SISPBR con corte al 22 de abril de 2019.

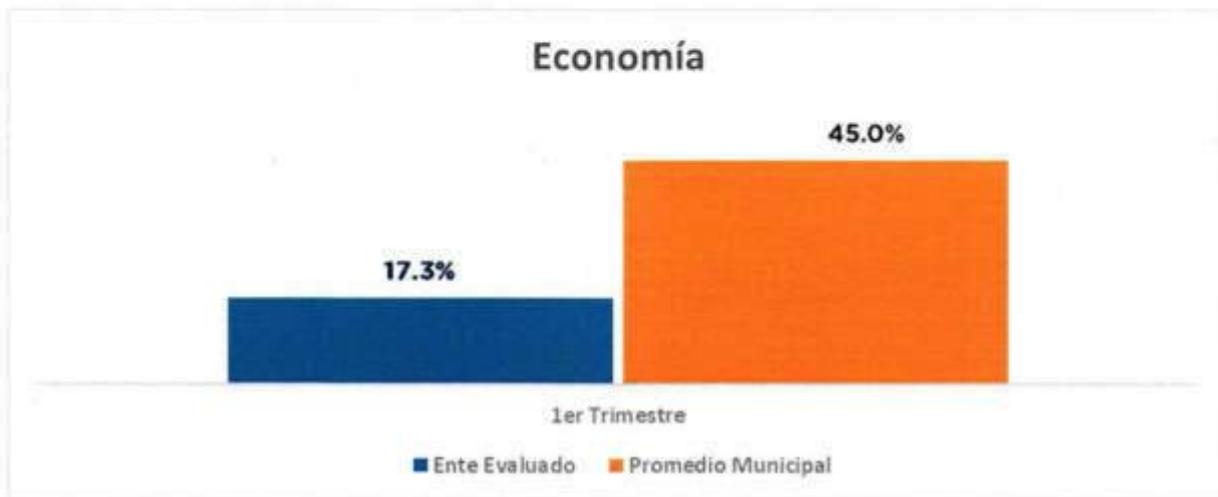


Fuente: Elaborado por DESCI con datos extraídos de SISPBR con corte al 22 de abril de 2019.

Evaluador: *M. M.*

Coordinador: JHA





Fuente: Elaborado por DESCI con datos extraídos de SISPBPR con corte al 22 de abril de 2019.



Fuente: Elaborado por DESCI con datos extraídos de SISPBPR con corte al 22 de abril de 2019.

Evaluador: *MMV* Coordinador: JHA

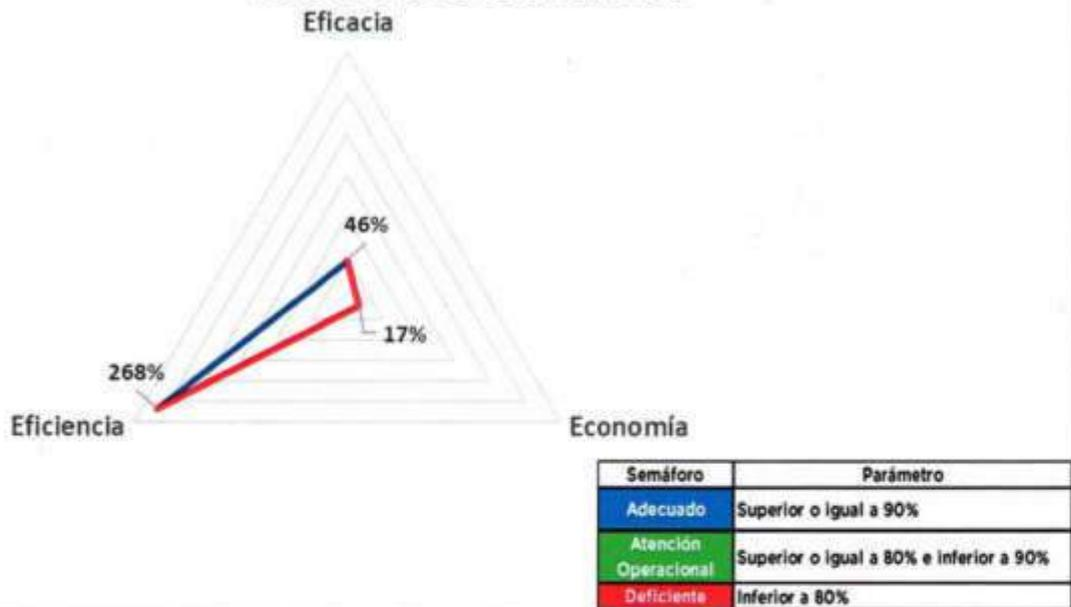


### Índice Municipal de Cumplimiento de Metas y Ejercicio Presupuestal



Fuente: Elaborado por DESCi con datos extraídos de SISPBR con corte al 22 de abril de 2019.

### Resultados Generales



Fuente: Elaborado por DESCi con datos extraídos de SISPBR con corte al 22 de abril de 2019.

Evaluador: MMY Coordinador: JHA



De donde se desprenden las siguientes observaciones y aspecto susceptible de mejora:

**Observación 1:** El ente evaluado presenta un avance en el logro de objetivos y metas del **46%** respecto a lo programado; particularmente, existen **veinte indicadores (20)** indicadores que presentan **un avance bajo** con respecto a sus metas programadas al cierre del primer trimestre (ver fichas de monitoreo por programa: Anexo 1).

No. UR	ID Indicador	Indicador	Avance 1° T
1410	1511	PORCENTAJE DE PLANES DE TRABAJO CONCLUIDOS	0%
2210	1740	PORCENTAJE DE CURSOS DE CAPACITACIÓN IMPARTIDOS PARA EL AUMENTO DE LAS COMPETENCIAS LABORALES	0%
2110	1206	CURSOS DE CAPACITACIÓN IMPARTIDOS A PERSONAS EN EDAD PRODUCTIVA	0%
2110	1702	PORCENTAJE DE AVANCE DEL PLAN DE MODERNIZACIÓN DE INFRAESTRUCTURA DEL MERCADO LA LUZ 1 RA ESTAPA	0%
2110	10267	PORCENTAJE DE CENTROS DE ABASTO MODERNIZADOS	0%
2110	10269	PORCENTAJE DE CENTROS DE ABASTO MODERNIZADOS	0%
2110	10453	PORCENTAJE DE PROYECTOR PRODUCTIVOS APOYADOS	0%
2110	10306	PORCENTAJE DE MISIONES COMERCIALES REALIZADAS	0%
2110	1761	PORCENTAJE DE MISIONES COMERCIALES INTERNACIONALES	0%
2110	9110	PORCENTAJE DE BUSCADORES EN LA BOLSA DE TRABAJO ATENDIDOS	0%
2110	683	PORCENTAJE DE VACANTES PUBLICADAS EN LA BOLSA DE EMPLEO	0%
2110	684	PORCENTAJE DE SOLICITUDES RECIBIDAS PARA ACCESO A APOYOS DIRIGIDOS A MIPYMES	0%
2111	803	PORCENTAJE DE AVANCE EN LA ELABORACIÓN DEL PROGRAMA DE MANTENIMIENTO PREVENTIVO PARA MERCADOS PÚBLICOS	16%
2111	9250	PORCENTAJE DE MERCADOS ATENDIDOS CON MANTENIMIENTO PREVENTIVO PARA MEJORAR SU IMAGEN URBANA E INFRAESTRUCTURA	53%
2110	1760	PORCENTAJE DE MISIONES COMERCIALES NACIONALES	56%
2111	805	PORCENTAJE DE INFRACCIONES REALIZADAS EN LA ZONA PIEL	59%
1810	10198	PORCENTAJE DE AVANCE EN FINANCIAMIENTOS OTORGADOS PARA EL FOMENTO DE ACTIVIDADES PRODUCTIVAS (FIDEMIR).	67%
2111	802	PORCENTAJE DE INFRACCIONES REALIZADAS EN EL CENTRO DE LA CIUDAD	68%
2110	1758	PORCENTAJE DE EMPRESAS CONCRETADAS EN LA CIUDAD	70%
2110	1759	PORCENTAJE DE EMPLEOS COMPROMETIDOS	70%

Los indicadores 1758 y 1759 específicamente, presentan un avance de 321% y 400% respectivamente, por lo que después de realizar el cálculo de penalización, da como resultado un porcentaje del 70% (ver III. notas metodológicas pág. 5)

Evaluador:  Coordinador: JHA.





**Observación 2** El ente evaluado presenta un **17%** de recursos ejercidos respecto al presupuesto programado para el primer trimestre del 2019, particularmente presenta un bajo avance de recursos ejercidos para los programas (Ver fichas de monitoreo por programa: Anexo 1)

No. UR	No. Programa	Programa	Presupuesto modificado	Presupuesto Ejercido	Economía
2110	100230	ATRACCIÓN DE INVERSIONES, EMPRESAS Y TALENTOS	\$53,659,606.33	\$190,428.32	0.4%
2110	100228	ZONAS ECONÓMICAS	\$15,945,808.45	\$1,902,501.43	11.9%
2110	100229	FORTALECIMIENTO DE LOS SECTORES TRADICIONALES	\$24,532,391.50	\$5,946,191.93	24.2%
2110	100219	FORMACIÓN DUAL	\$2,000,000.00	\$500,000.00	25%
2110, 2111	E000003	PRESTACION DE SERVICIOS PUBLICOS FUNCIONES DE DESARROLLO ECONOMICO	\$19,016,153.10	\$10,306,689.65	54.2%

De donde se señalan los siguientes Aspectos Susceptibles de Mejora:

**Aspecto Susceptible de Mejora 1:** Se solicita al ente evaluado informe a este Órgano de Control las razones por las cuales no alcanzó las metas programadas en los indicadores cuyo avance fue menor al **80%**.

**Aspecto Susceptible de Mejora 2:** El ente evaluado deberá informar de manera detallada a este Órgano de Control las razones por las cuales no se ejerció el recurso asignado en el periodo establecido.

## 5. Seguimiento

El Sistema de Evaluación del Desempeño Municipal, es un conjunto de herramientas metodológicas orientadas a mejorar el funcionamiento de la administración y las políticas públicas. Su finalidad es realizar el seguimiento y evaluación de los programas presupuestarios del municipio, para otorgar información fundamental en la determinación del impacto que tienen los recursos públicos en el beneficio social.

En el ejercicio de sus atribuciones la Contraloría Municipal, implementa la "Evaluación Trimestral de Resultados", la cual forma parte de su **Programa Anual de Evaluación del Desempeño 2019**, orientada a identificar los aspectos susceptibles de mejora de las dependencias y entidades de la administración pública municipal que contribuyan a impulsar una verdadera Gestión para Resultados (GpR).

La evaluación en la gestión pública implica proporcionar información acerca del desempeño de los programas presupuestarios de las dependencias centralizadas, paramunicipales y organismos autónomos, para identificar las diferencias entre el desempeño real y el esperado,

Evaluador:  Coordinador: JHA



así como su aportación para resolver los problemas que aquejan a la sociedad. Con lo anterior, se obtienen las herramientas e instrumentos necesarios para la mejora continua del quehacer público, obteniendo como resultado una adecuada asignación y aplicación de los recursos, creando el valor público por parte del gobierno.

Así pues, esta medición de la evaluación del desempeño tiene dos aspectos principales:

- i. El proceso de toma de decisiones, que es la evaluación que apoya a la reestructuración de problemas y a la formulación de nuevos programas o la reformulación en su caso, de aquellos que no estén cumpliendo sus objetivos, y
- ii. El aprendizaje organizacional, es la retroalimentación a los responsables de los programas presupuestarios con información sobre lo que se hace, cómo se está haciendo, si se está respondiendo a los beneficiarios y qué variables externas están incidiendo en el programa.

En este sentido, la Evaluación Trimestral de Eficacia, Economía y Eficiencia tiene como objetivo fundamental el brindar seguimiento oportuno al ejercicio de los recursos públicos y avance en el logro de objetivos y metas, brindando al Evaluado información oportuna y objetiva que coadyuve a evitar, por una parte, la presencia de subejercicios al término del año fiscal y por otra el no cumplimiento de las metas y objetivos planteados.

**Atentamente**

**León, Guanajuato a 30 de abril de 2019**

**El trabajo todo lo vence**

**"2019, Año del Caudillo del Sur, Emiliano Zapata"**

**Mtro. Martín Millán Soberanes**

**Director de Evaluación del Sistema de Control Interno**

Evaluador: *MMV* Coordinador: JHA



ANEXO 1. Fichas de Monitoreo por Programa Presupuestario

FICHA MONITOREO 1er TRIMESTRE 2019			
IDENTIFICACIÓN DEL PROGRAMA			
Nombre del Programa	ATRACCIÓN DE INVERSIONES, EMPRESAS Y TALENTOS		
Unidad Responsable	DIRECCION GENERAL DE ECONOMIA		
Clave del Proyecto	100230		
Nodo	NODO D - LEÓN ATRACTIVO, COMPETITIVO Y DIVERTIDO		
Estrategia	D003 FORTALECIMIENTO Y DIVERSIFICACIÓN ECONÓMICA		
Programa Estratégico	D003 Fortalecimiento y diversificación económica		
Clasificación Económica	Inversión		
Tipo de Financiamiento	Municipal (32.6%), Estatal (67.4%)		
AVANCE PRESUPUESTARIO			
	MODIFICADO	EJERCIDO	ECONOMÍA
1er Trimestre	\$53,659,606.33	\$190,428.32	0.4%
AVANCE DE METAS Y OBJETIVOS			
	EFICACIA	EFICIENCIA	IMCUMEP
1er Trimestre	54.8%	15429%	0.384

NIVEL	INDICADOR			CANTIDAD PROGRAMADA	UNIDAD DE MEDIDA	
COMPONENTES	PROGRAMA DE ATRACCIÓN DE INVERSIONES IMPLEMENTADO,			2500		
	PP	ID INDICADOR	TRIMESTRE	META PROGRAMADA	META ALCANZADA	EFICACIA
	100230	10254	1ER TRIMESTRE	20	19.35	96.75%
NIVEL	INDICADOR			CANTIDAD PROGRAMADA	UNIDAD DE MEDIDA	
ACTIVIDAD	PORCENTAJE DE EMPRESAS ATENDIDAS EN LA CIUDAD			88	EMPRESAS	
	PP	ID INDICADOR	TRIMESTRE	META PROGRAMADA	META ALCANZADA	EFICACIA
	100230	1757	1ER TRIMESTRE	20	34.07	91%
NIVEL	INDICADOR			CANTIDAD PROGRAMADA	UNIDAD DE MEDIDA	
ACTIVIDAD	PORCENTAJE DE EMPRESAS CONCRETADAS EN LA CIUDAD			80	EMPRESAS	
	PP	ID INDICADOR	TRIMESTRE	META PROGRAMADA	META ALCANZADA	EFICACIA
	100230	1758	1ER TRIMESTRE	20	64.27	70%
NIVEL	INDICADOR			CANTIDAD PROGRAMADA	UNIDAD DE MEDIDA	
ACTIVIDAD	PORCENTAJE DE EMPLEOS COMPROMETIDOS			5250	EMPLEOS	
	PP	ID INDICADOR	TRIMESTRE	META PROGRAMADA	META ALCANZADA	EFICACIA
	100230	1759	1ER TRIMESTRE	20	79.96	70%
NIVEL	INDICADOR			CANTIDAD PROGRAMADA	UNIDAD DE MEDIDA	
COMPONENTES	PORCENTAJE DE MISIONES COMERCIALES REALIZADAS			13		
	PP	ID INDICADOR	TRIMESTRE	META PROGRAMADA	META ALCANZADA	EFICACIA
	100230	10306	1ER TRIMESTRE	20	0	0%
NIVEL	INDICADOR			CANTIDAD PROGRAMADA	UNIDAD DE MEDIDA	
ACTIVIDAD	PORCENTAJE DE MISIONES COMERCIALES NACIONALES			6	Misiones	
	PP	ID INDICADOR	TRIMESTRE	META PROGRAMADA	META ALCANZADA	EFICACIA
	100230	1760	1ER TRIMESTRE	30	16.66	55.53%

Evaluador: *MMY* Coordinador: JHA



## ANEXO 1. Fichas de Monitoreo por Programa Presupuestario

NIVEL	INDICADOR			CANTIDAD PROGRAMADA	UNIDAD DE MEDIDA	
ACTIVIDAD	PORCENTAJE DE MISIONES COMERCIALES INTERNACIONALES			7	Misiones	
	PP	ID INDICADOR	TRIMESTRE	META PROGRAMADA	META ALCANZADA	EFICACIA
	100230	1761	1ER TRIMESTRE	30	0	0%

Evaluador: *MJV* Coordinador: JHA



ANEXO 1. Fichas de Monitoreo por Programa Presupuestario

FICHA MONITOREO 1er TRIMESTRE 2019			
IDENTIFICACIÓN DEL PROGRAMA			
Nombre del Programa	<b>ZONAS ECONÓMICAS</b>		
Unidad Responsable	DIRECCION GENERAL DE ECONOMIA		
Clave del Proyecto	100228		
Nodo	NODO D - LEÓN ATRACTIVO, COMPETITIVO Y DIVERTIDO		
Estrategia	D002 RECONVERSIÓN DE ZONAS EMBLEMÁTICAS		
Programa Estratégico	D002 Reconversión de zonas emblemáticas		
Clasificación Económica	Inversión		
Tipo de Financiamiento	Municipal (100%)		
AVANCE PRESUPUESTARIO			
	MODIFICADO	EJERCIDO	ECONOMÍA
1er Trimestre	\$15,945,808.45	\$1,902,501.43	11.9%
AVANCE DE METAS Y OBJETIVOS			
	EFICACIA	EFICIENCIA	IMCUMEP
1er Trimestre	50%	419.1%	0.386

NIVEL	INDICADOR				CANTIDAD PROGRAMADA	UNIDAD DE MEDIDA
ACTIVIDAD	PORCENTAJE DE AVANCE DE LA REHABILITACIÓN DE LA CALLE ESPAÑITA 1RA. ESTAPA				1	OBRA
	PP	ID INDICADOR	TRIMESTRE	META PROGRAMADA	META ALCANZADA	EFICACIA
	100228	1701	1ER TRIMESTRE	100	100	100%
NIVEL	INDICADOR				CANTIDAD PROGRAMADA	UNIDAD DE MEDIDA
ACTIVIDAD	PORCENTAJE DE AVANCE DEL PLAN DE MODERNIZACIÓN DE INFRAESTRUCTURA DEL MERCADO LA LUZ 1 RA ESTAPA				1	OBRA
	PP	ID INDICADOR	TRIMESTRE	META PROGRAMADA	META ALCANZADA	EFICACIA
	100228	1702	1ER TRIMESTRE	100	0	0%

Evaluador: *MJM* Coordinador: JHA



ANEXO 1. Fichas de Monitoreo por Programa Presupuestario

FICHA MONITOREO 1er TRIMESTRE 2019			
IDENTIFICACIÓN DEL PROGRAMA			
Nombre del Programa	<b>FORMACIÓN DUAL</b>		
Unidad Responsable	DIRECCION GENERAL DE ECONOMIA		
Clave del Proyecto	100219		
Nodo	NODO C - LEÓN EDUCADO E INNOVADOR		
Estrategia	C002 DESARROLLO DE COMPETENCIAS		
Programa Estratégico	C002 Desarrollo de competencias		
Clasificación Económica	Inversión		
Tipo de Financiamiento	Municipal (100%)		
AVANCE PRESUPUESTARIO			
	MODIFICADO	EJERCIDO	ECONOMÍA
1er Trimestre	\$2,000,000.00	\$500,000.00	25%
AVANCE DE METAS Y OBJETIVOS			
	EFICACIA	EFICIENCIA	IMCUMEP
1er Trimestre	47%	188.0%	0.404

NIVEL	INDICADOR		CANTIDAD PROGRAMADA	UNIDAD DE MEDIDA	
COMPONENTES	PORCENTAJE DE PERSONAS CAPACITADAS		1290		
	PP	ID	META PROGRAMADA	META ALCANZADA	EFICACIA
	100219	10174	15	21.20	94%
		TRIMESTRE			
		1ER TRIMESTRE			
NIVEL	INDICADOR		CANTIDAD PROGRAMADA	UNIDAD DE MEDIDA	
ACTIVIDAD	CURSOS DE CAPACITACIÓN IMPARTIDOS A PERSONAS EN EDAD PRODUCTIVA		12	CURSOS CAPACITACION	
	PP	ID	META PROGRAMADA	META ALCANZADA	EFICACIA
	100219	1206	15	0	0%
		TRIMESTRE			
		1ER TRIMESTRE			

Evaluador:  Coordinador: JHA



ANEXO 1. Fichas de Monitoreo por Programa Presupuestario

FICHA MONITOREO 1er TRIMESTRE 2019			
IDENTIFICACIÓN DEL PROGRAMA			
Nombre del Programa	PRESTACION DE SERVICIOS PUBLICOS FUNCIONES DE DESARROLLO ECONOMICO		
Unidad Responsable	DIRECCION GENERAL DE ECONOMIA, DIRECCION DE COMERCIO Y CONSUMO		
Clave del Proyecto	E000003		
Nodo	EJE 3. DESARROLLO ECONOMICO Y COMPETITIVIDAD		
Estrategia	3.1.3 FOMENTO AL COMERCIO LOCAL		
Programa Estratégico	3.1 Más y mejores empleos		
Clasificación Económica	Gasto Corriente		
Tipo de Financiamiento	Municipal (100%)		
AVANCE PRESUPUESTARIO			
	MODIFICADO	EJERCIDO	ECONOMÍA
1er Trimestre	\$19,016,153.10	\$10,306,689.65	54.2%
AVANCE DE METAS Y OBJETIVOS			
	EFICACIA	EFICIENCIA	IMCUMEP
1er Trimestre	46.9%	86.5%	0.491

NIVEL	INDICADOR	CANTIDAD PROGRAMADA	UNIDAD DE MEDIDA
COMPONENTES	PORCENTAJE DE BUSCADORES EN LA BOLSA DE TRABAJO ATENDIDOS	10000	BUSCADORES DE EMPLEO
	PP ID INDICADOR TRIMESTRE META PROGRAMADA META ALCANZADA EFICACIA		
	E000003 9110 1ER TRIMESTRE 20 0 0%		
NIVEL	INDICADOR	CANTIDAD PROGRAMADA	UNIDAD DE MEDIDA
ACTIVIDAD	PORCENTAJE DE VACANTES PUBLICADAS EN LA BOLSA DE EMPLEO	5000	VACANTES
	PP ID INDICADOR TRIMESTRE META PROGRAMADA META ALCANZADA EFICACIA		
	E000003 683 1ER TRIMESTRE 20 0 0%		
NIVEL	INDICADOR	CANTIDAD PROGRAMADA	UNIDAD DE MEDIDA
ACTIVIDAD	PORCENTAJE DE SOLICITUDES RECIBIDAS PARA ACCESO A APOYOS DIRIGIDOS A MIPYMES	100	SOLICITUDES
	PP ID INDICADOR TRIMESTRE META PROGRAMADA META ALCANZADA EFICACIA		
	E000003 684 1ER TRIMESTRE 30 0 0%		
NIVEL	INDICADOR	CANTIDAD PROGRAMADA	UNIDAD DE MEDIDA
COMPONENTES	PORCENTAJE DE MERCADOS ATENDIDOS CON MANTENIMIENTO PREVENTIVO PARA MEJORAR SU IMAGEN URBANA E INFRAESTRUCTURA	24	MERCADOS PÚBLICOS
	PP ID INDICADOR TRIMESTRE META PROGRAMADA META ALCANZADA EFICACIA		
	E000003 9250 1ER TRIMESTRE 30 16 53.33%		
NIVEL	INDICADOR	CANTIDAD PROGRAMADA	UNIDAD DE MEDIDA
ACTIVIDAD	PORCENTAJE DE AVANCE EN LA ELABORACIÓN DEL PROGRAMA DE MANTENIMIENTO PREVENTIVO PARA MERCADOS PÚBLICOS	1	PROGRAMA DE ATENCION
	PP ID INDICADOR TRIMESTRE META PROGRAMADA META ALCANZADA EFICACIA		
	E000003 803 1ER TRIMESTRE 100 16 16%		
NIVEL	INDICADOR	CANTIDAD PROGRAMADA	UNIDAD DE MEDIDA
COMPONENTES	PORCENTAJE DE INFRACCIONES EN LAS ZONAS CONFLICTIVAS DEL MUNICIPIO DE LEÓN REALIZADAS	2025	INFRACCIONES
	PP ID INDICADOR TRIMESTRE META PROGRAMADA META ALCANZADA EFICACIA		
	E000003 9249 1ER TRIMESTRE 24.99 24 96.04%		

Evaluador: *MJV* Coordinador: JHA



ANEXO 1. Fichas de Monitoreo por Programa Presupuestario

NIVEL	INDICADOR				CANTIDAD PROGRAMADA	UNIDAD DE MEDIDA
ACTIVIDAD	PORCENTAJE DE INFRACCIONES REALIZADAS EN LAS AFUERAS DE LAS CLÍNICAS DE SALUD				170	INFRACCIÓN
	PP	ID INDICADOR	TRIMESTRE	META PROGRAMADA	META ALCANZADA	EFICACIA
	E000003	807	1ER TRIMESTRE	24.99	24	96.04%
NIVEL	INDICADOR				CANTIDAD PROGRAMADA	UNIDAD DE MEDIDA
ACTIVIDAD	PORCENTAJE DE INFRACCIONES REALIZADAS EN LAS ESTACIONES DE TRANSFERENCIA Y PARADEROS DEL SIT				300	infracciones
	PP	ID INDICADOR	TRIMESTRE	META PROGRAMADA	META ALCANZADA	EFICACIA
	E000003	804	1ER TRIMESTRE	15	12	80%
NIVEL	INDICADOR				CANTIDAD PROGRAMADA	UNIDAD DE MEDIDA
ACTIVIDAD	PORCENTAJE DE INFRACCIONES REALIZADAS EN EL CENTRO DE LA CIUDAD				665	INFRACCIONES
	PP	ID INDICADOR	TRIMESTRE	META PROGRAMADA	META ALCANZADA	EFICACIA
	E000003	802	1ER TRIMESTRE	36.75	25	68.03%
NIVEL	INDICADOR				CANTIDAD PROGRAMADA	UNIDAD DE MEDIDA
ACTIVIDAD	PORCENTAJE DE INFRACCIONES REALIZADAS EN LA ZONA PIEL				700	INFRACCIONES
	PP	ID INDICADOR	TRIMESTRE	META PROGRAMADA	META ALCANZADA	EFICACIA
	E000003	805	1ER TRIMESTRE	37.13	22	59.25%

Evaluador: *MMV* Coordinador: JHA





ANEXO 1. Fichas de Monitoreo por Programa Presupuestario

FICHA MONITOREO 1er TRIMESTRE 2019			
IDENTIFICACIÓN DEL PROGRAMA			
Nombre del Programa	<b>FORTALECIMIENTO DE LOS SECTORES TRADICIONALES</b>		
Unidad Responsable	DIRECCION GENERAL DE ECONOMIA		
Clave del Proyecto	100229		
Nodo	NODO D - LEÓN ATRACTIVO, COMPETITIVO Y DIVERTIDO		
Estrategia	D003 FORTALECIMIENTO Y DIVERSIFICACIÓN ECONÓMICA		
Programa Estratégico	D003 Fortalecimiento y diversificación económica		
Clasificación Económica	Inversión		
Tipo de Financiamiento	Municipal (93.9%), Estatal (6.1%)		
AVANCE PRESUPUESTARIO			
	MODIFICADO	EJERCIDO	ECONOMÍA
1er Trimestre	\$24,532,391.50	\$5,946,191.93	24.2%
AVANCE DE METAS Y OBJETIVOS			
	EFICACIA	EFICIENCIA	IMCUMEP
1er Trimestre	22%	90.8%	0.227

NIVEL	INDICADOR			CANTIDAD PROGRAMADA	UNIDAD DE MEDIDA	
COMPONENTES	PORCENTAJE DE CENTROS DE ABASTO MODERNIZADOS			6		
	PP	ID INDICADOR	TRIMESTRE	META PROGRAMADA	META ALCANZADA	EFICACIA
	100229	10267	1ER TRIMESTRE	20	0	0%

NIVEL	INDICADOR			CANTIDAD PROGRAMADA	UNIDAD DE MEDIDA	
COMPONENTES	PORCENTAJE DE CENTROS DE ABASTO MODERNIZADOS			6		
	PP	ID INDICADOR	TRIMESTRE	META PROGRAMADA	META ALCANZADA	EFICACIA
	100229	10269	1ER TRIMESTRE	20	0	0%

NIVEL	INDICADOR			CANTIDAD PROGRAMADA	UNIDAD DE MEDIDA	
COMPONENTES	PORCENTAJE DE EMPRESAS APOYADAS PARA SU DESARROLLO			1		
	PP	ID INDICADOR	TRIMESTRE	META PROGRAMADA	META ALCANZADA	EFICACIA
	100229	10452	1ER TRIMESTRE	37.50	33	88%

NIVEL	INDICADOR			CANTIDAD PROGRAMADA	UNIDAD DE MEDIDA	
COMPONENTES	PORCENTAJE DE PROYECTOR PRODUCTIVOS APOYADOS			100		
	PP	ID INDICADOR	TRIMESTRE	META PROGRAMADA	META ALCANZADA	EFICACIA
	100229	10453	1ER TRIMESTRE	20	0	0%

Evaluador: *MMV* Coordinador: JHA



ANEXO 1. Fichas de Monitoreo por Programa Presupuestario

FICHA MONITOREO 1er TRIMESTRE 2019			
IDENTIFICACIÓN DEL PROGRAMA			
Nombre del Programa	IMPULSO A LA FORMACIÓN		
Unidad Responsable	DIRECCION GENERAL DE ECONOMIA		
Clave del Proyecto	100218		
Nodo	NODO C - LEÓN EDUCADO E INNOVADOR		
Estrategia	C001 EDUCACIÓN FORMAL Y NO FORMAL PARA EL DESARROLLO		
Programa Estratégico	C001 Educación formal y no formal para el desarrollo		
Clasificación Económica	Inversión		
Tipo de Financiamiento	Municipal (100%)		
AVANCE PRESUPUESTARIO			
	MODIFICADO	EJERCIDO	ECONOMÍA
1er Trimestre	\$1,500,000.00	\$1,500,000.00	100%
AVANCE DE METAS Y OBJETIVOS			
	EFICACIA	EFICIENCIA	IMCUMEP
1er Trimestre	0%	0%	0.300

NIVEL	INDICADOR	CANTIDAD PROGRAMADA	UNIDAD DE MEDIDA
ACTIVIDAD	PORCENTAJE DE CURSOS DE CAPACITACIÓN IMPARTIDOS PARA EL AUMENTO DE LAS COMPETENCIAS LABORALES	50	courses
	PP	META PROGRAMADA	META ALCANZADA
	ID INDICADOR		EFICACIA
	TRIMESTRE		
100218	1740	40	0
	1ER TRIMESTRE		0%

Evaluador: *MM* Coordinador: JHA



ANEXO 1. Fichas de Monitoreo por Programa Presupuestario

FICHA MONITOREO 1ER TRIMESTRE 2018	
IDENTIFICACIÓN DEL PROGRAMA	
Nombre del Programa	<b>PROGRAMA GOBIERNO FACILITADOR"</b>
Unidad Responsable	DIRECCION GENERAL DE ECONOMIA
Clave del Proyecto	100206
Eje de Gobierno	NODO B - LEÓN COMPACTO, INTELIGENTE Y CONECTADO
Línea Estratégica	B001 GOBIERNO ABIERTO
Objetivo	B001 Gobierno Abierto
AVANCE DE METAS Y OBJETIVOS	
1er Trimestre	<b>EFICACIA</b> 0%

NIVEL	INDICADOR			CANTIDAD PROGRAMADA	UNIDAD DE MEDIDA	
ACTIVIDAD	PORCENTAJE DE PLANES DE TRABAJO CONCLUIDOS			11	planes de trabajo	
	PP	ID INDICADOR	TRIMESTRE	META PROGRAMADA	META ALCANZADA	EFICACIA
	100206	1511	1ER TRIMESTRE	27	0	0%

Evaluador:  Coordinador: JHA



ANEXO 1. Fichas de Monitoreo por Programa Presupuestario

FICHA MONITOREO 1ER TRIMESTRE 2018	
IDENTIFICACIÓN DEL PROGRAMA	
Nombre del Programa	<b>PROGRAMA ATENCIÓN A GRUPOS VULNERABLES"</b>
Unidad Responsable	DIRECCION GENERAL DE ECONOMIA
Clave del Proyecto	100204
Eje de Gobierno	NODO A - LEÓN SEGURO E INCLUYENTE
Línea Estratégica	A003 GARANTÍA DE LOS DERECHOS HUMANOS
Objetivo	A003 Garantía de los derechos humanos
AVANCE DE METAS Y OBJETIVOS	
1er Trimestre	<b>EFICACIA</b> 100%

NIVEL	INDICADOR			CANTIDAD PROGRAMADA	UNIDAD DE MEDIDA	
ACTIVIDAD	PORCENTAJE DE AVANCE DEL DIAGNOSTICO PARA LA CASA INTINERANTE DE CULTURAS INDÍGENAS			1	DIAGNOSTICO	
	PP	ID INDICADOR	TRIMESTRE	META PROGRAMADA	META ALCANZADA	EFICACIA
	100204	1513	1ER TRIMESTRE	100	100	100%

Evaluador: *MJM* Coordinador: JHA



ANEXO 1. Fichas de Monitoreo por Programa Presupuestario

FICHA MONITOREO 1ER TRIMESTRE 2018	
IDENTIFICACIÓN DEL PROGRAMA	
Nombre del Programa	<b>PROGRAMA DESARROLLO AGROALIMENTARIO"</b>
Unidad Responsable	DIRECCION GENERAL DE ECONOMIA
Clave del Proyecto	100231
Eje de Gobierno	NODO D - LEÓN ATRACTIVO, COMPETITIVO Y DIVERTIDO
Línea Estratégica	D003 FORTALECIMIENTO Y DIVERSIFICACIÓN ECONÓMICA
Objetivo	D003 Fortalecimiento y diversificación económica
AVANCE DE METAS Y OBJETIVOS	
1er Trimestre	<b>EFICACIA</b> 77%

NIVEL	INDICADOR				CANTIDAD PROGRAMADA	UNIDAD DE MEDIDA
COMPONENTES	PORCENTAJE DE AVANCE EN FINANCIAMIENTOS OTORGADOS PARA EL FOMENTO DE ACTIVIDADES PRODUCTIVAS (FIDEMIR)				12	
	PP	ID INDICADOR	TRIMESTRE	META PROGRAMADA	META ALCANZADA	EFICACIA
	100231	10198	1ER TRIMESTRE	24.99	16.66	66.67%
NIVEL	INDICADOR				CANTIDAD PROGRAMADA	UNIDAD DE MEDIDA
ACTIVIDAD	PORCENTAJE DE AVANCE EN LA GESTION PARA LA FIRMA DEL CONVENIO				1	CONVENIO
	PP	ID INDICADOR	TRIMESTRE	META PROGRAMADA	META ALCANZADA	EFICACIA
	100231	1230	1ER TRIMESTRE	50	100	88%

Evaluador:  Coordinador: JHA



León, Gto., a 30 de abril del 2019  
Oficio no. **CM/DESCI/321/2019**  
Asunto: **Evaluación 1er Trimestre 2019**

**Lic. Jesús Jonathan González Muñoz**  
**Director General de Educación**  
**Presente**

El **Sistema de Evaluación del Desempeño (SED)** es una de las herramientas utilizadas para mejorar el funcionamiento de la administración y las políticas públicas, cuya finalidad es la de realizar el seguimiento y la evaluación de los programas presupuestarios municipales, para otorgar información fundamental en la determinación del impacto que tienen los recursos públicos en el beneficio social.

En este marco, a través del presente me permito enviarle los resultados de la **Evaluación Trimestral de Eficacia, Economía y Eficiencia en el Logro de Objetivos y Metas**, correspondiente al trimestre **Enero - Marzo 2019**, de la que se desprenden observaciones y sus correspondientes Aspectos Susceptibles de Mejora, los cuales deberán ser atendidos informando a este Órgano de Control en un plazo de **5 días hábiles** posteriores a la recepción del presente la justificación de las observaciones señaladas en el informe, así como las acciones que implementará para solventarlas

Lo anterior de conformidad a lo establecido en el artículo 134 de la Constitución Política de los Estados Unidos Mexicanos, los artículos 55, 61, 62, 64, 79 y 8º de la Ley General de Contabilidad; 73, 102 septies y 102 octies de la Ley para el Ejercicio y Control de los Recursos Públicos para el Estado de Guanajuato; 131 y 139 fracciones III y XXI de la Ley Orgánica Municipal y 77 fracciones II y IV del Reglamento Interior de la Administración Pública Municipal de León, Guanajuato.

Agradeciendo sus atenciones al presente, quedo de usted.

**Atentamente**  
**"El trabajo todo lo vence"**  
**"2019, Año del Caudillo del Sur, Emiliano Zapata"**

  
**Lic. Leopoldo Edgardo Jiménez Soto**  
Contralor Municipal

C.c.p. Lic. Héctor Germán René López Santillana, Presidente Municipal, Para Seguimiento.  
Mtro. Martín Millán Soberanes.- Director de Evaluación del Sistema de Control Interno, Para seguimiento.  
Lic. Karla Madrigal Ríos.- Enlace SED.- Para Seguimiento



**Contraloría**  
Municipal

Plaza Principal s/n, Zona Centro de León, Gto. C.P. 37000  
Tel. (477) 788 00 00 Ext. 1412  
[www.leon.gob.mx](http://www.leon.gob.mx)

MMS/JMA/VALSH

# León

GOBIERNO MUNICIPAL

## Evaluación Trimestral

*(Eficacia, Economía y Eficiencia)*

**Trimestre**  
**Enero - Marzo 2019**

**Dependencia/Entidad Evaluada:**  
**Dirección General de Educación**

León  
cada vez mejor  
GOBIERNO MUNICIPAL

Dirección de Evaluación del Sistema de Control Interno

## 1. Descripción

**El Sistema de Evaluación del Desempeño (SED)** es el conjunto de elementos metodológicos que permiten realizar una valoración objetiva del desempeño de los programas, bajo los principios de verificación del grado de cumplimiento de metas y objetivos, con base en indicadores estratégicos y de gestión que permitan conocer el impacto social y valor público de los programas y de los proyectos.

La Evaluación Trimestral de Resultados es una de las evaluaciones consideradas dentro del **Programa Anual de Evaluación del Desempeño 2019** emitido por la Contraloría Municipal y se apegan a lo establecido en los "Lineamientos para la Evaluación del Desempeño de los Programas Presupuestarios de la Administración Pública del Municipio de León" emitidos y publicados por este Órgano de Control.

## 2. Objetivo

*"Verificar de forma trimestral el grado de Eficacia, Economía y Eficiencia en el ejercicio de los recursos públicos por parte de las dependencias, entidades y organismos autónomos de la Administración Pública Municipal de León, Guanajuato".*

## 3. Fundamento Legal

- Artículo 134, de la Constitución Política de los Estados Unidos Mexicanos
- Artículo 7 de la Ley de Presupuesto de Egresos de la Federación.
- Artículo Décimo Transitorio de la Ley de Ingresos de la Federación.
- Artículos 17 y 21 de la Ley de Disciplina Financiera de las Entidades Federativas y los Municipios
- Artículos 4, 54, 61, 62, 64, 79 y 80 de la Ley General de Contabilidad Gubernamental.
- Artículos 85, 110, 114 y 115 de la Ley Federal de Presupuesto y Responsabilidad Hacendaria
- Artículos 73, 102 sexies, 102 septies y 102 octies de la Ley para el Ejercicio y Control de los Recursos Públicos para el Estado de Guanajuato.
- Artículos 7, fracciones V y VI y 10 fracción I, de la Ley de Responsabilidades Administrativas para el Estado de Guanajuato.
- Artículos 131 y 139 de la Ley Orgánica Municipal.
- Artículos 71 y 77 del Reglamento Interior de la Administración Pública Municipal.
- Lineamientos para la Evaluación del Desempeño de los Programas Presupuestarios de la Administración Pública del Municipio de León.
- Programa Anual de Evaluación del Desempeño 2019.
- Metodología para la evaluación de Eficacia, Economía y Eficiencia, en el cumplimiento de metas de la Administración Pública del Municipio de León Gto. 2018.

Evaluator: LBLV    Coordinador: JHA





#### 4. Metodología

##### I. Indicadores del Desempeño

**Eficacia:** mide el grado del cumplimiento de los objetivos establecidos, es decir, dan evidencia sobre el grado en que se están alcanzando los objetivos descritos. Se calcula de forma trimestral de acuerdo a la siguiente fórmula:

$$Eficacia = \frac{Metas\ Alcanzadas}{Metas\ Programadas} \times 100$$

Para la valoración del cumplimiento de las metas se establecen los siguientes parámetros:

##### Parámetros de valoración del Indicador de Eficacia

Adecuado	Atención Operacional	Deficiente
Eficacia > 85%	85% > Eficacia > 70%	Eficacia < 70%

**Economía:** mide la capacidad del ente para administrar, generar o movilizar de manera adecuada los recursos financieros que le fueron autorizados para la ejecución de programas. Se calcula de forma trimestral de acuerdo a la siguiente fórmula:

$$Economía = \frac{Presupuesto\ Ejercido}{Presupuesto\ Modificado} \times 100$$

Para la valoración de la economía se establecen los siguientes parámetros:

##### Parámetros de valoración del Indicador de Economía

Adecuado	Atención Operacional	Deficiente
Economía > 95%	95% > Economía > 85%	Economía < 85%

**Eficiencia:** mide la relación entre el logro de los objetivos del programa y los recursos utilizados para su cumplimiento. Se calcula de acuerdo a la siguiente fórmula:

$$Eficiencia = \frac{Eficacia}{Economía} \times 100$$

Evaluador: LSLV Coordinador: JHA



La valoración de este indicador es más compleja, ya que el mismo presenta diferentes interpretaciones, como se muestra en la siguiente tabla de parámetros:

Calificación	Parámetro	Requisitos
Adecuado	125% > Eficiencia > 85%	120% > Eficacia > 85% 100% > Economía > 95%
Atención Operacional	100% > Eficiencia > 70%	85% > Eficacia > 70% 95% > Economía > 85%
Deficiente	Cualquier resultado que surja por no cumplir con los requisitos establecidos.	120% < Eficacia < 70% Economía < 85%

### Índice Municipal de Cumplimiento de Metas y Ejercicio Presupuestal (IMCUMEP)

Mide tanto el grado de cumplimiento de los indicadores asociados a la precisión con la que se plantearon las metas, así como la eficacia en el ejercicio del presupuesto programado respecto al periodo evaluado.

El IMCUMEP se compone de dos indicadores ponderados: Eficacia con el 70% y Economía con el 30%:

$$IMCUMEP = Eficacia * (0.7) + Economía * (0.3)$$

Por último, para la valoración del IMCUMEP se establecen los siguientes parámetros:

#### Parámetros de valoración del Indicador de Economía

Adecuado	Atención Operacional	Deficiente
IMCUMEP > 0.9	0.9 > IMCUMEP > 0.80	IMCUMEP < 0.80

## II. Momentos Contables del Presupuesto de Egresos

**Gasto Modificado:** Se refiere al momento contable que refleja la asignación presupuestaria que resulta de incorporar, en su caso, las adecuaciones presupuestarias al presupuesto aprobado.

**Gasto Comprometido:** Es el momento contable que refleja la aprobación por autoridad competente de un acto administrativo, u otro instrumento jurídico que formaliza una relación jurídica con terceros para la adquisición de bienes y servicios o ejecución de obras.

**Gasto Devengado:** Es el momento contable que refleja el reconocimiento de una obligación de pago a favor de terceros por la recepción de conformidad de bienes, servicios y obras oportunamente contratados; así como de las obligaciones que derivan de tratados, leyes, decretos, resoluciones y sentencias definitivas.

**Gasto Ejercido:** Es el momento contable que refleja la emisión de una cuenta por liquidar certificada o documento equivalente debidamente aprobado por la autoridad competente.

Evaluador: LCLV      Coordinador: JHA



### III. Notas Metodológicas

- a) El porcentaje es un símbolo matemático, que representa una cantidad dada como una fracción en 100 partes iguales, también se le llama comúnmente tanto por ciento, donde por ciento significa «de cada cien unidades. Por lo anterior, y a efecto de poder contar con información estadística confiable, en aquellos indicadores cuyo resultado por fórmula sea superior al estadísticamente permitido, se ajustaran automáticamente al 100%.
- b) Posterior al cálculo de la Eficacia, se procede a una normalización de la información conforme a lo siguiente:
- Los indicadores que presentan un resultado con valores superiores a 0% y menores a 120% durante el periodo evaluado, no tienen penalización y se mantiene su resultado.
  - Los indicadores con resultado superior a 120% se normaliza su resultado a 100% y se aplica una penalización conforme a la siguiente tabla:

Rango	Cumplimiento	Penalización (puntos porcentuales)
1	0% a 120%	0
2	120.1% a 140%	-3
3	140.1% a 160%	-6
4	160.1% a 180%	-9
5	180.1% a 200%	-12
6	200.1% a 220%	-15
7	220.1% a 240%	-18
8	240.1% a 260%	-21
9	260.1% a 280%	-24
10	280.1% a 300%	-27
11	Más de 300%	-30

- c) Debido a que el presupuesto de Gasto corriente para el presente ejercicio no fue calendarizado de forma mensual, se excluyen del presente análisis las observaciones derivadas del subejercicio para este rubro de gasto.

Evaluador: LCAV Coordinador: JHA



## 5. Resultados

A continuación, se presentan los resultados obtenidos, considerando únicamente la información de los **programas presupuestarios que cuentan con presupuesto y metas asignadas para el Trimestre Enero - Marzo 2019**.

El presente análisis, se hizo utilizando la información extraída del SISPBR con corte al día 22 de abril de 2019, la cual es utilizada para la elaboración de los Reportes de Cuenta Pública elaborados por la Tesorería Municipal; por su parte, el ente evaluado proporcionó mediante oficio **DGEDU/SA/220/2019** la información correspondiente al trimestre enero - marzo.



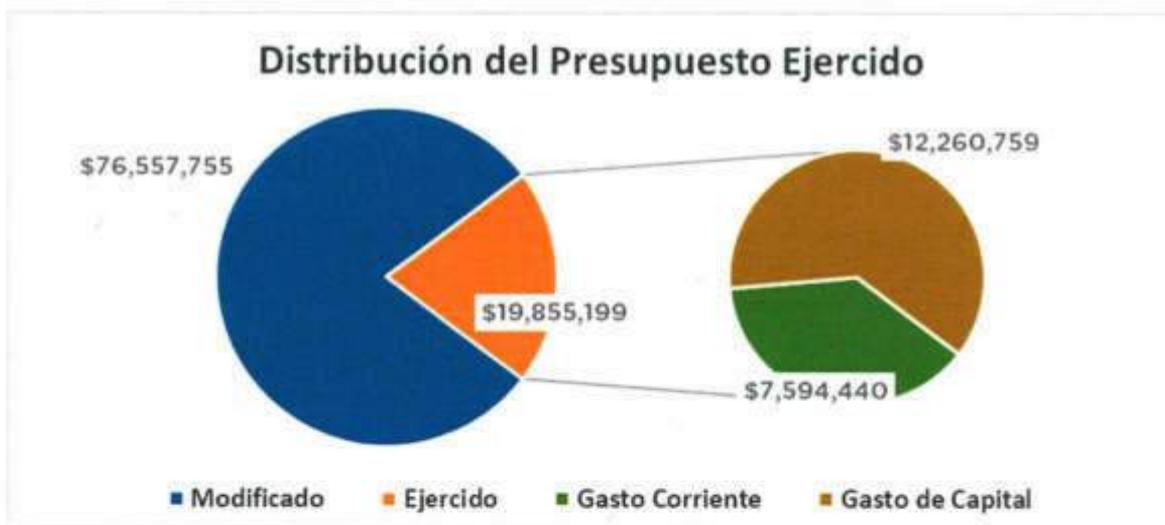
Fuente: Elaborado por DESCÍ con datos extraídos de SISPBR con corte al 22 de abril de 2019.

Evaluador: *VGLV* Coordinador: JHA





Fuente: Elaborado por DESCi con datos extraídos de SISPBR con corte al 22 de abril de 2019.



Fuente: Elaborado por DESCi con datos extraídos de SISPBR con corte al 22 de abril de 2019.

Evaluador: *LSLV* Coordinador: JHA





Fuente: Elaborado por DESCÍ con datos extraídos de SISPBR con corte al 22 de abril de 2019.

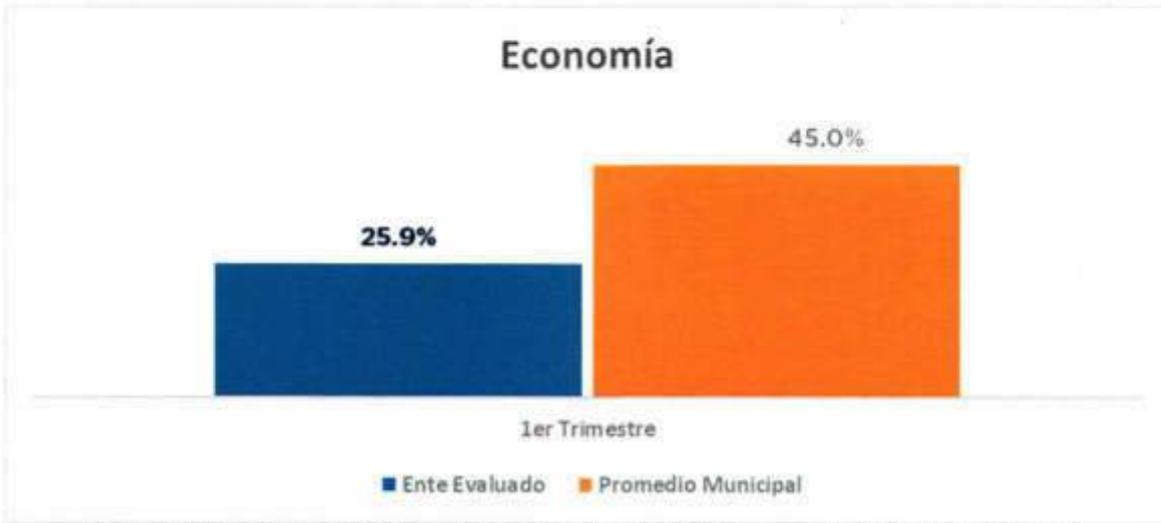


Fuente: Elaborado por DESCÍ con datos extraídos de SISPBR con corte al 22 de abril de 2019.

Evaluador:  JSLV

Coordinador: JHA





Fuente: Elaborado por DESCi con datos extraídos de SISPBR con corte al 22 de abril de 2019.




Fuente: Elaborado por DESCi con datos extraídos de SISPBR con corte al 22 de abril de 2019.

Evaluador: LSLV    Coordinador: JHA



### Índice Municipal de Cumplimiento de Metas y Ejercicio Presupuestal

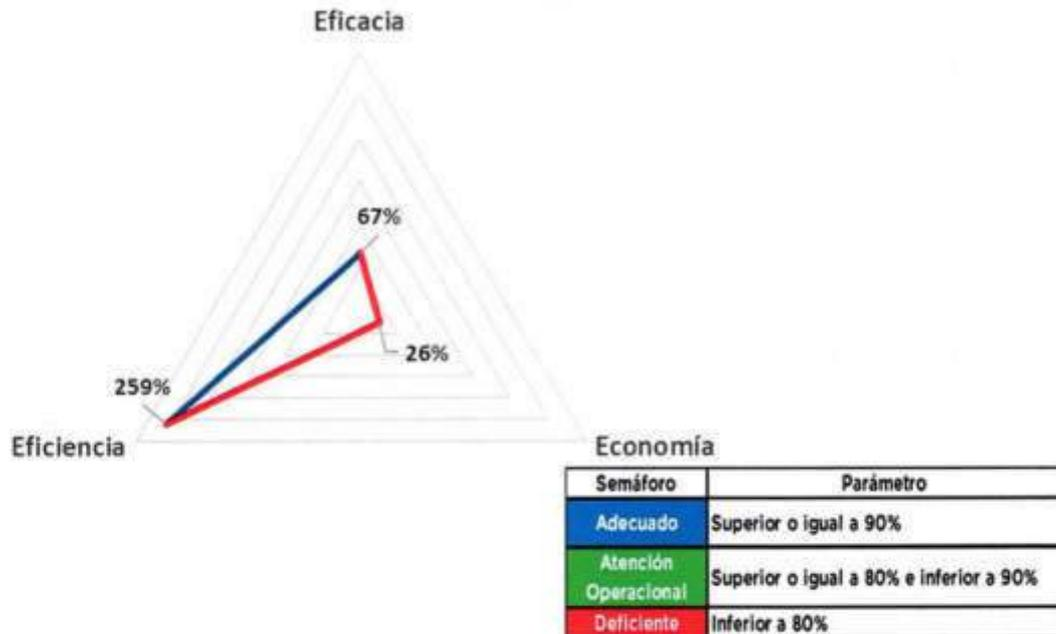


1er Trimestre

■ Ente Evaluado ■ Promedio Municipal

Fuente: Elaborado por DESCi con datos extraídos de SISPBIR con corte al 22 de abril de 2019.

### Resultados Generales



Fuente: Elaborado por DESCi con datos extraídos de SISPBIR con corte al 22 de abril de 2019.

Evaluidor: *[Signature]* Coordinador: JHA





De donde se desprenden las siguientes observaciones y aspecto susceptible de mejora:

**Observación 1:** El ente evaluado presenta un avance en el logro de objetivos y metas del **72%** respecto a lo programado; particularmente, existen **tres indicadores (3)** que presentan **un avance inferior al ochenta por ciento** con respecto a sus metas programadas al cierre del cuarto trimestre; además, existen **cuatro indicadores** cuyo porcentaje de avance es **superior al 120%** (ver fichas de monitoreo por programa)

ID Indicador	Indicador	Avance 1° Trimestre
10239	PORCENTAJE DE PERSONAS ALFABETIZADAS	0%
1299	PORCENTAJE DE PROYECTOS EDUCADORES INTEGRADOS	1%
1304	PORCENTAJE DE PROYECTOS EDUCADORES REGISTRADOS	0%
9050	PORCENTAJE DE ACCIONES EDUCATIVAS REALIZADAS	123%
597	PORCENTAJE DE PROGRAMACIÓN DE ACCIONES EDUCATIVAS ELABORADA	134%
9057	PORCENTAJE DE APOYOS EDUCATIVOS OTORGADOS	314%
775	PORCENTAJE DE APOYOS EDUCATIVOS ENTREGADOS	229%

**Observación 2:** El ente evaluado presenta un avance del **26%** respecto al ejercicio de los recursos presupuestales programados para el primer trimestre del 2019, lo que representa un no ejercicio de **74%** de los recursos calendarizados en el presente trimestre, particularmente para los siguientes programas (ver fichas de monitoreo por programa para mayor detalle):

UNIDAD RESPONSABLE	NOMBRE PROGRAMA	ECONOMÍA
2210	PRESTACION DE SERVICIOS PUBLICOS FUNCIONES DE DESARROLLO SOCIAL	33.6%
2210	TODOS A LA ESCUELA	7.8%

**Aspecto Susceptible de Mejora 1:** Se solicita al ente evaluado informe a este Órgano de Control las razones por las cuales no alcanzó las metas programadas en los indicadores cuyo avance fue menor al **80%**.

**Aspecto Susceptible de Mejora 2:** El ente evaluado deberá informar de manera detallada a este Órgano de Control las razones por las cuales no se ejerció el recurso asignado en el periodo establecido, para cada uno de los programas señalados en el anexo 1.

Evaluador:  Coordinador: JHA



## 6. Seguimiento

El Sistema de Evaluación del Desempeño Municipal, es un conjunto de herramientas metodológicas orientadas a mejorar el funcionamiento de la administración y las políticas públicas. Su finalidad es realizar el seguimiento y evaluación de los programas presupuestarios del municipio, para otorgar información fundamental en la determinación del impacto que tienen los recursos públicos en el beneficio social.

En el ejercicio de sus atribuciones la Contraloría Municipal, implementa la "Evaluación Trimestral de Resultados", la cual forma parte de su **Programa Anual de Evaluación del Desempeño 2019**, orientada a identificar los aspectos susceptibles de mejora de las dependencias y entidades de la administración pública municipal que contribuyan a impulsar una verdadera Gestión para Resultados (GpR).

La evaluación en la gestión pública implica proporcionar información acerca del desempeño de los programas presupuestarios de las dependencias centralizadas, paramunicipales y organismos autónomos, para identificar las diferencias entre el desempeño real y el esperado, así como su aportación para resolver los problemas que aquejan a la sociedad. Con lo anterior, se obtienen las herramientas e instrumentos necesarios para la mejora continua del quehacer público, obteniendo como resultado una adecuada asignación y aplicación de los recursos, creando el valor público por parte del gobierno.

Así pues, esta medición de la evaluación del desempeño tiene dos aspectos principales:

- i. El proceso de toma de decisiones, que es la evaluación que apoya a la reestructuración de problemas y a la formulación de nuevos programas o la reformulación en su caso, de aquellos que no estén cumpliendo sus objetivos, y
- ii. El aprendizaje organizacional, es la retroalimentación a los responsables de los programas presupuestarios con información sobre lo que se hace, cómo se está haciendo, si se está respondiendo a los beneficiarios y qué variables externas están incidiendo en el programa.

En este sentido, la Evaluación Trimestral de Eficacia, Economía y Eficiencia tiene como objetivo fundamental el brindar seguimiento oportuno al ejercicio de los recursos públicos y avance en el logro de objetivos y metas, brindando al Evaluado información oportuna y objetiva que coadyuve a evitar, por una parte, la presencia de subejercicios al término del año fiscal y por otra el no cumplimiento de las metas y objetivos planteados.

**Atentamente**

León, Guanajuato a 30 de abril de 2019  
El trabajo todo lo vence  
"2019, Año del Caudillo del Sur, Emiliano Zapata"

  
Mtro. Martín Millán Soberanes  
Director de Evaluación del Sistema de Control Interno

Evaluador: LGLV

Coordinador: JHA



**ANEXO 1. FICHAS DE MONITOREO POR PROGRAMA PRESUPUESTARIO**

FICHA MONITOREO 1er TRIMESTRE 2019			
IDENTIFICACIÓN DEL PROGRAMA			
Nombre del Programa	PRESTACION DE SERVICIOS PUBLICOS FUNCIONES DE DESARROLLO SOCIAL		
Unidad Responsable	DIRECCION GENERAL DE EDUCACION		
Clave del Proyecto	E000002		
Nodo	EJE 1. SEGURIDAD CIUDADANA		
Estrategia	1.1.1 UNA POLICIA MÁS CERCANA, CONFIABLE Y PROFESIONAL		
Programa Estratégico	1.1 Fortaleciendo la seguridad		
Clasificación Económica	Gasto Corriente		
Tipo de Financiamiento	Municipal (100%)		
AVANCE PRESUPUESTARIO			
	MODIFICADO	EJERCIDO	ECONOMÍA
1er Trimestre	\$22,937,386.39	\$7,713,807.38	33.6%
AVANCE DE METAS Y OBJETIVOS			
	EFICACIA	EFICIENCIA	IMCUMEP
1er Trimestre	87.3%	259.6%	0.712

NIVEL	INDICADOR	CANTIDAD PROGRAMADA	UNIDAD DE MEDIDA
COMPONENTES	PORCENTAJE DE ESPACIOS EDUCATIVOS ATENDIDOS	2150	ESPACIOS EDUCATIVOS
PP	ID INDICADOR	TRIMESTRE	META PROGRAMADA
E000002	9037	1ER TRIMESTRE	22.50
			META ALCANZADA
			20
			EFICACIA
			88.89%

NIVEL	INDICADOR	CANTIDAD PROGRAMADA	UNIDAD DE MEDIDA
ACTIVIDAD	PORCENTAJE DE BIBLIOTECAS ATENDIDAS	150	ORDENES DE TRABAJO
PP	ID INDICADOR	TRIMESTRE	META PROGRAMADA
E000002	578	1ER TRIMESTRE	22.50
			META ALCANZADA
			20
			EFICACIA
			88.89%

NIVEL	INDICADOR	CANTIDAD PROGRAMADA	UNIDAD DE MEDIDA
COMPONENTES	PORCENTAJE DE ACCIONES EDUCATIVAS REALIZADAS	18	ACCIONES
PP	ID INDICADOR	TRIMESTRE	META PROGRAMADA
E000002	9050	1ER TRIMESTRE	11.71
			META ALCANZADA
			14.40
			EFICACIA
			97%

NIVEL	INDICADOR	CANTIDAD PROGRAMADA	UNIDAD DE MEDIDA
ACTIVIDAD	PORCENTAJE DE PROGRAMACIÓN DE ACCIONES EDUCATIVAS ELABORADA	1	PROGRAMACION
PP	ID INDICADOR	TRIMESTRE	META PROGRAMADA
E000002	597	1ER TRIMESTRE	11.71
			META ALCANZADA
			15.64
			EFICACIA
			97%

NIVEL	INDICADOR	CANTIDAD PROGRAMADA	UNIDAD DE MEDIDA
COMPONENTES	PORCENTAJE DE APOYOS EDUCATIVOS OTORGADOS	980	APOYOS
PP	ID INDICADOR	TRIMESTRE	META PROGRAMADA
E000002	9057	1ER TRIMESTRE	1.82
			META ALCANZADA
			5.72
			EFICACIA
			70%

Evaluador: LGLV Coordinador: JHA



Evaluación Trimestral de Eficacia, Economía y Eficiencia  
 Dirección General de Educación

NIVEL		INDICADOR		CANTIDAD PROGRAMADA	UNIDAD DE MEDIDA
ACTIVIDAD		PORCENTAJE DE APOYOS EDUCATIVOS ENTREGADOS		920	APOYOS
PP	ID INDICADOR	TRIMESTRE	META PROGRAMADA	META ALCANZADA	EFICACIA
E000002	775	1ER TRIMESTRE	2.15	4.93	82%

Evaluador: L&V    Coordinador: JHA



## FICHA MONITOREO 1er TRIMESTRE 2019

### IDENTIFICACIÓN DEL PROGRAMA

<b>Nombre del Programa</b>	<b>TODOS A LA ESCUELA</b>
<b>Unidad Responsable</b>	DIRECCION GENERAL DE EDUCACION
<b>Clave del Proyecto</b>	100217
<b>Nodo</b>	NODO C - LEÓN EDUCADO E INNOVADOR
<b>Estrategia</b>	C001 EDUCACIÓN FORMAL Y NO FORMAL PARA EL DESARROLLO
<b>Programa Estratégico</b>	C001 Educación formal y no formal para el desarrollo
<b>Clasificación Económica</b>	Inversión
<b>Tipo de Financiamiento</b>	Municipal (10.8%), Estatal (0.4%), Federal (88.8%)

### AVANCE PRESUPUESTARIO

	MODIFICADO	EJERCIDO	ECONOMÍA
<b>1er Trimestre</b>	\$27,343,185.97	\$2,141,391.63	7.8%

### AVANCE DE METAS Y OBJETIVOS

	EFICACIA	EFICIENCIA	IMCUMEP
<b>1er Trimestre</b>	0%	0%	0.023

NIVEL	INDICADOR	CANTIDAD PROGRAMADA	UNIDAD DE MEDIDA
COMPONENTES	PORCENTAJE DE PERSONAS ALFABETIZADAS	5400	
PP	ID INDICADOR	TRIMESTRE	META PROGRAMADA
100217	10239	1ER TRIMESTRE	14.82
			META ALCANZADA
			0
			EFICACIA
			0%

Evaluador: LVL

Coordinador: JHA



## FICHA MONITOREO 1ER TRIMESTRE 2019

### IDENTIFICACIÓN DEL PROGRAMA

<b>Nombre del Programa</b>	<b>IMPULSO A LA FORMACIÓN</b>
<b>Unidad Responsable</b>	DIRECCION GENERAL DE EDUCACION
<b>Clave del Proyecto</b>	100218
<b>Eje de Gobierno</b>	NODO C - LEÓN EDUCADO E INNOVADOR
<b>Línea Estratégica</b>	C001 EDUCACIÓN FORMAL Y NO FORMAL PARA EL DESARROLLO
<b>Objetivo</b>	C001 Educación formal y no formal para el desarrollo

### AVANCE DE METAS Y OBJETIVOS

**1er Trimestre** **EFICACIA** 33.7%

NIVEL	INDICADOR	CANTIDAD PROGRAMADA	UNIDAD DE MEDIDA												
COMPONENTES	PORCENTAJE DE PROYECTOS REGISTRADOS EN EL BANCO INTERNACIONAL DE DOCUMENTOS DE CIUDAD EDUCADORA	9													
	<table border="1"> <thead> <tr> <th>PP</th> <th>ID INDICADOR</th> <th>TRIMESTRE</th> <th>META PROGRAMADA</th> <th>META ALCANZADA</th> <th>EFICACIA</th> </tr> </thead> <tbody> <tr> <td>100218</td> <td>10246</td> <td>1ER TRIMESTRE</td> <td>33.33</td> <td>33.33</td> <td>100%</td> </tr> </tbody> </table>	PP	ID INDICADOR	TRIMESTRE	META PROGRAMADA	META ALCANZADA	EFICACIA	100218	10246	1ER TRIMESTRE	33.33	33.33	100%		
PP	ID INDICADOR	TRIMESTRE	META PROGRAMADA	META ALCANZADA	EFICACIA										
100218	10246	1ER TRIMESTRE	33.33	33.33	100%										
NIVEL	INDICADOR	CANTIDAD PROGRAMADA	UNIDAD DE MEDIDA												
ACTIVIDAD	PORCENTAJE DE PROYECTOS EDUCADORES INTEGRADOS	9	PROYECTOS INTEGRADOS												
	<table border="1"> <thead> <tr> <th>PP</th> <th>ID INDICADOR</th> <th>TRIMESTRE</th> <th>META PROGRAMADA</th> <th>META ALCANZADA</th> <th>EFICACIA</th> </tr> </thead> <tbody> <tr> <td>100218</td> <td>1299</td> <td>1ER TRIMESTRE</td> <td>33.33</td> <td>0.38</td> <td>1.14%</td> </tr> </tbody> </table>	PP	ID INDICADOR	TRIMESTRE	META PROGRAMADA	META ALCANZADA	EFICACIA	100218	1299	1ER TRIMESTRE	33.33	0.38	1.14%		
PP	ID INDICADOR	TRIMESTRE	META PROGRAMADA	META ALCANZADA	EFICACIA										
100218	1299	1ER TRIMESTRE	33.33	0.38	1.14%										
NIVEL	INDICADOR	CANTIDAD PROGRAMADA	UNIDAD DE MEDIDA												
ACTIVIDAD	PORCENTAJE DE PROYECTOS EDUCADORES REGISTRADOS	9	PROYECTOS REGISTRADO												
	<table border="1"> <thead> <tr> <th>PP</th> <th>ID INDICADOR</th> <th>TRIMESTRE</th> <th>META PROGRAMADA</th> <th>META ALCANZADA</th> <th>EFICACIA</th> </tr> </thead> <tbody> <tr> <td>100218</td> <td>1304</td> <td>1ER TRIMESTRE</td> <td>33.33</td> <td>0</td> <td>0%</td> </tr> </tbody> </table>	PP	ID INDICADOR	TRIMESTRE	META PROGRAMADA	META ALCANZADA	EFICACIA	100218	1304	1ER TRIMESTRE	33.33	0	0%		
PP	ID INDICADOR	TRIMESTRE	META PROGRAMADA	META ALCANZADA	EFICACIA										
100218	1304	1ER TRIMESTRE	33.33	0	0%										

Evaluador: LGEV  Coordinador: JHA



## FICHA MONITOREO 1ER TRIMESTRE 2019

IDENTIFICACIÓN DEL PROGRAMA	
Nombre del Programa	<b>CONSTRUCCIÓN DE ENTORNOS SEGUROS</b>
Unidad Responsable	DIRECCION GENERAL DE EDUCACION
Clave del Proyecto	100200
Eje de Gobierno	NODO A - LEÓN SEGURO E INCLUYENTE
Línea Estratégica	A002 DESARROLLO SOCIAL Y COMUNITARIO EN UN ENTORNO SEGURO
Objetivo	A002 Desarrollo social y comunitario en un entorno seguro
AVANCE DE METAS Y OBJETIVOS	
1er Trimestre	<b>EFICACIA 90.9%</b>

NIVEL	INDICADOR	CANTIDAD PROGRAMADA	UNIDAD DE MEDIDA		
COMPONENTES	PORCENTAJE DE PROYECTOS ELABORADOS EN MATERIA DE CONVIVENCIA ESCOLAR	40			
pp	ID INDICADOR	TRIMESTRE	META PROGRAMADA	META ALCANZADA	EFICACIA
100200	10378	1ER TRIMESTRE	31.42	28.57	90.93%
NIVEL	INDICADOR	CANTIDAD PROGRAMADA	UNIDAD DE MEDIDA		
ACTIVIDAD	PORCENTAJE DE PROYECTOS ELABORADOS EN MATERIA DE CONVIVENCIA ESCOLAR	35	PROYECTOS		
pp	ID INDICADOR	TRIMESTRE	META PROGRAMADA	META ALCANZADA	EFICACIA
100200	1471	1ER TRIMESTRE	31.42	28.57	90.93%

Evaluador:  Coordinador: JHA



FICHA MONITOREO 1ER TRIMESTRE 2019			
IDENTIFICACIÓN DEL PROGRAMA			
Nombre del Programa	<b>CIUDAD ATRACTIVA</b>		
Unidad Responsable	DIRECCION GENERAL DE EDUCACION		
Clave del Proyecto	100224		
Nodo	NODO D - LEÓN ATRACTIVO, COMPETITIVO Y DIVERTIDO		
Estrategia	D001 DIVERSIÓN, ENTRETENIMIENTO Y GESTIÓN CULTURAL		
Programa Estratégico	D001 Diversión, entretenimiento y gestión cultural		
Clasificación Económica	Inversión		
Tipo de Financiamiento	Municipal (100%)		
AVANCE PRESUPUESTARIO			
	MODIFICADO	EJERCIDO	ECONOMÍA
1er Trimestre	\$10,000,000.00	\$10,000,000.00	100%

Evaluidor: LGLV      Coordinador: JHA





León, Gto., a 30 de abril del 2019  
Oficio no. **CM/DESCI/321/2019**  
Asunto: **Evaluación 1er Trimestre 2019**

**Bio. María del Carmen Mejía Alba**  
**Director de General Gestión Ambiental**  
**Presente**

El **Sistema de Evaluación del Desempeño (SED)** es una de las herramientas utilizadas para mejorar el funcionamiento de la administración y las políticas públicas, cuya finalidad es la de realizar el seguimiento y la evaluación de los programas presupuestarios municipales, para otorgar información fundamental en la determinación del impacto que tienen los recursos públicos en el beneficio social.

En este marco, a través del presente me permito enviarle los resultados de la **Evaluación Trimestral de Eficacia, Economía y Eficiencia en el Logro de Objetivos y Metas**, correspondiente al trimestre **Enero - Marzo 2019**, de la que se desprenden observaciones y sus correspondientes Aspectos Susceptibles de Mejora, los cuales deberán ser atendidos informando a este Órgano de Control en un plazo de **5 días hábiles** posteriores a la recepción del presente la justificación de las observaciones señaladas en el informe, así como las acciones que implementará para solventarlas.

Lo anterior de conformidad a lo establecido en el artículo 134 de la Constitución Política de los Estados Unidos Mexicanos, los artículos 55, 61, 62, 64, 79 y 8º de la Ley General de Contabilidad; 73, 102 septies y 102 octies de la Ley para el Ejercicio y Control de los Recursos Públicos para el Estado de Guanajuato; 131 y 139 fracciones III y XXI de la Ley Orgánica Municipal y 77 fracciones II y IV del Reglamento Interior de la Administración Pública Municipal de León, Guanajuato.

Agradeciendo sus atenciones al presente, quedo de usted.

**Atentamente**  
**"El trabajo todo lo vence"**  
**"2019, Año del Caudillo del Sur, Emiliano Zapata"**



**Lic. Leopoldo Edgardo Jiménez Soto**  
Contralor Municipal

C.c.p. Lic. Héctor Germán René López Santillana, Presidente Municipal, Para Seguimiento.  
Mtro. Martín Millán Soberanes.- Director de Evaluación del Sistema de Control Interno, Para seguimiento  
Lic. Lucio Hernández Romero.- Enlace SED.- Para Seguimiento



**Contraloría**  
Municipal

Plaza Principal 4th, Zona Centro de León, Gto. CP. 37000  
Tel. (477) 285 00 00 Ext. 1-418  
[www.leon.gob.mx](http://www.leon.gob.mx)

MMS/JHA/ALSH



GOBIERNO MUNICIPAL

# Evaluación Trimestral

*(Eficacia, Economía y Eficiencia)*

**Trimestre**  
**Enero - Marzo 2019**

**Dependencia/Entidad Evaluada:**  
**Dirección General de Gestión Ambiental**



Dirección de Evaluación del Sistema de Control Interno

## 1. Descripción

**El Sistema de Evaluación del Desempeño (SED)** es el conjunto de elementos metodológicos que permiten realizar una valoración objetiva del desempeño de los programas, bajo los principios de verificación del grado de cumplimiento de metas y objetivos, con base en indicadores estratégicos y de gestión que permitan conocer el impacto social y valor público de los programas y de los proyectos.

La Evaluación Trimestral de Resultados es una de las evaluaciones consideradas dentro del **Programa Anual de Evaluación del Desempeño 2019** emitido por la Contraloría Municipal y se apegan a lo establecido en los "Lineamientos para la Evaluación del Desempeño de los Programas Presupuestarios de la Administración Pública del Municipio de León" emitidos y publicados por este Órgano de Control.

## 2. Objetivo

*"Verificar de forma trimestral el grado de Eficacia, Economía y Eficiencia en el ejercicio de los recursos públicos por parte de las dependencias, entidades y organismos autónomos de la Administración Pública Municipal de León, Guanajuato".*

## 3. Fundamento Legal

- Artículo 134, de la Constitución Política de los Estados Unidos Mexicanos
- Artículo 7 de la Ley de Presupuesto de Egresos de la Federación.
- Artículo Décimo Transitorio de la Ley de Ingresos de la Federación.
- Artículos 17 y 21 de la Ley de Disciplina Financiera de las Entidades Federativas y los Municipios
- Artículos 4, 54, 61, 62, 64, 79 y 80 de la Ley General de Contabilidad Gubernamental.
- Artículos 85, 110, 114 y 115 de la Ley Federal de Presupuesto y Responsabilidad Hacendaria
- Artículos 73, 102 sexies, 102 septies y 102 octies de la Ley para el Ejercicio y Control de los Recursos Públicos para el Estado de Guanajuato.
- Artículos 7, fracciones V y VI y 10 fracción I, de la Ley de Responsabilidades Administrativas para el Estado de Guanajuato.
- Artículos 131 y 139 de la Ley Orgánica Municipal.
- Artículos 71 y 77 del Reglamento Interior de la Administración Pública Municipal.
- Lineamientos para la Evaluación del Desempeño de los Programas Presupuestarios de la Administración Pública del Municipio de León.
- Programa Anual de Evaluación del Desempeño 2019.
- Metodología para la evaluación de Eficacia, Economía y Eficiencia, en el cumplimiento de metas de la Administración Pública del Municipio de León Gto. 2018.

Evaluador:  Coordinador: JHA



#### 4. Metodología

##### I. Indicadores del Desempeño

**Eficacia:** mide el grado del cumplimiento de los objetivos establecidos, es decir, dan evidencia sobre el grado en que se están alcanzando los objetivos descritos. Se calcula de forma trimestral de acuerdo a la siguiente fórmula:

$$Eficacia = \frac{Metas\ Alcanzadas}{Metas\ Programadas} \times 100$$

Para la valoración del cumplimiento de las metas se establecen los siguientes parámetros:

##### Parámetros de valoración del Indicador de Eficacia

Adecuado	Atención Operacional	Deficiente
Eficacia > 85%	85% > Eficacia > 70%	Eficacia < 70%

**Economía:** mide la capacidad del ente para administrar, generar o movilizar de manera adecuada los recursos financieros que le fueron autorizados para la ejecución de programas. Se calcula de forma trimestral de acuerdo a la siguiente fórmula:

$$Economía = \frac{Presupuesto\ Ejercido}{Presupuesto\ Modificado} \times 100$$

Para la valoración de la economía se establecen los siguientes parámetros:

##### Parámetros de valoración del Indicador de Economía

Adecuado	Atención Operacional	Deficiente
Economía > 95%	95% > Economía > 85%	Economía < 85%

**Eficiencia:** mide la relación entre el logro de los objetivos del programa y los recursos utilizados para su cumplimiento. Se calcula de acuerdo a la siguiente fórmula:

$$Eficiencia = \frac{Eficacia}{Economía} \times 100$$

Evaluator: MMMV      Coordinador: JHA



La valoración de este indicador es más compleja, ya que el mismo presenta diferentes interpretaciones, como se muestra en la siguiente tabla de parámetros:

Calificación	Parámetro	Requisitos
Adecuado	125% > Eficiencia > 85%	120% > Eficacia > 85% 100% > Economía > 95%
Atención Operacional	100% > Eficiencia > 70%	85% > Eficacia > 70% 95% > Economía > 85%
Deficiente	Cualquier resultado que surja por no cumplir con los requisitos establecidos.	120% < Eficacia < 70% Economía < 85%

### Índice Municipal de Cumplimiento de Metas y Ejercicio Presupuestal (IMCUMEP)

Mide tanto el grado de cumplimiento de los indicadores asociados a la precisión con la que se plantearon las metas, así como la eficacia en el ejercicio del presupuesto programado respecto al periodo evaluado.

El IMCUMEP se compone de dos indicadores ponderados: Eficacia con el 70% y Economía con el 30%:

$$IMCUMEP = Eficacia * (0.7) + Economía * (0.3)$$

Por último, para la valoración del IMCUMEP se establecen los siguientes parámetros:

#### Parámetros de valoración del Indicador de Economía

Adecuado	Atención Operacional	Deficiente
IMCUMEP > 0.9	0.9 > IMCUMEP > 0.80	IMCUMEP < 0.80

## II. Momentos Contables del Presupuesto de Egresos

**Gasto Modificado:** Se refiere al momento contable que refleja la asignación presupuestaria que resulta de incorporar, en su caso, las adecuaciones presupuestarias al presupuesto aprobado.

**Gasto Comprometido:** Es el momento contable que refleja la aprobación por autoridad competente de un acto administrativo, u otro instrumento jurídico que formaliza una relación jurídica con terceros para la adquisición de bienes y servicios o ejecución de obras.

**Gasto Devengado:** Es el momento contable que refleja el reconocimiento de una obligación de pago a favor de terceros por la recepción de conformidad de bienes, servicios y obras oportunamente contratados; así como de las obligaciones que derivan de tratados, leyes, decretos, resoluciones y sentencias definitivas.

**Gasto Ejercido:** Es el momento contable que refleja la emisión de una cuenta por liquidar certificada o documento equivalente debidamente aprobado por la autoridad competente.

Evaluador:  Coordinador: JHA



### III. Notas Metodológicas

- a) El porcentaje es un símbolo matemático, que representa una cantidad dada como una fracción en 100 partes iguales, también se le llama comúnmente tanto por ciento, donde por ciento significa «de cada cien unidades. Por lo anterior, y a efecto de poder contar con información estadística confiable, en aquellos indicadores cuyo resultado por fórmula sea superior al estadísticamente permitido, se ajustaran automáticamente al 100%.
- b) Posterior al cálculo de la Eficacia, se procede a una normalización de la información conforme a lo siguiente:
- Los indicadores que presentan un resultado con valores superiores a 0% y menores a 120% durante el periodo evaluado, no tienen penalización y se mantiene su resultado.
  - Los indicadores con resultado superior a 120% se normaliza su resultado a 100% y se aplica una penalización conforme a la siguiente tabla:

Rango	Cumplimiento	Penalización (puntos porcentuales)
1	0% a 120%	0
2	120.1% a 140%	-3
3	140.1% a 160%	-6
4	160.1% a 180%	-9
5	180.1% a 200%	-12
6	200.1% a 220%	-15
7	220.1% a 240%	-18
8	240.1% a 260%	-21
9	260.1% a 280%	-24
10	280.1% a 300%	-27
11	Más de 300%	-30

- c) Debido a que el presupuesto de Gasto corriente para el presente ejercicio no fue calendarizado de forma mensual, se excluyen del presente análisis las observaciones derivadas del subejercicio para este rubro de gasto.

## 5. Resultados

A continuación, se presentan los resultados obtenidos, considerando únicamente la información de los **programas presupuestarios que cuentan con presupuesto y metas asignadas para el Trimestre Enero - Marzo 2019**.

El presente análisis, se hizo utilizando la información extraída del SISPBR con corte al día 22 de abril de 2019, la cual es utilizada para la elaboración de los Reportes de Cuenta Pública elaborados por la Tesorería Municipal; por su parte, el ente evaluado proporcionó la información de avance de objetivos y metas correspondiente al trimestre enero-marzo mediante el oficio DGGGA/781/2019.



Fuente: Elaborado por DESCI con datos extraídos de SISPBR con corte al 22 de abril de 2019.

Evaluador:  Coordinador: JHA



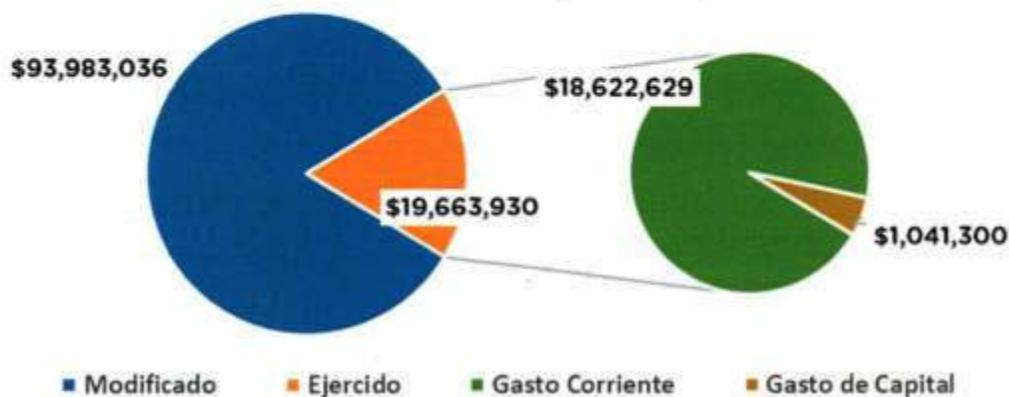
### Distribución del Presupuesto

Gasto Corriente - Gasto de Capital



Fuente: Elaborado por DESCI con datos extraídos de SISPBPR con corte al 22 de abril de 2019.

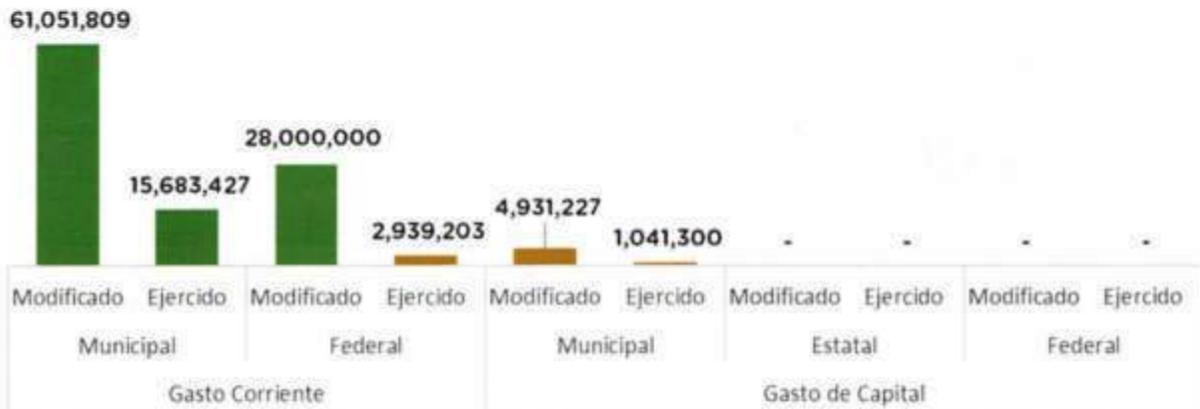
### Distribución del Presupuesto Ejercido



Fuente: Elaborado por DESCI con datos extraídos de SISPBPR con corte al 22 de abril de 2019.

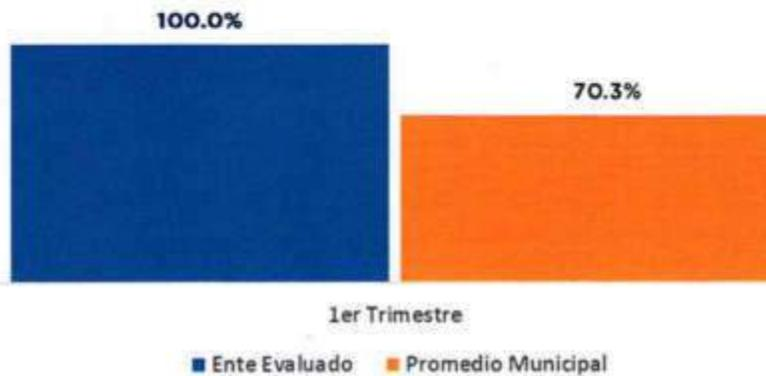


**Presupuesto ejercido al primer trimestre 2019, por fuente de financiamiento de DGGA**

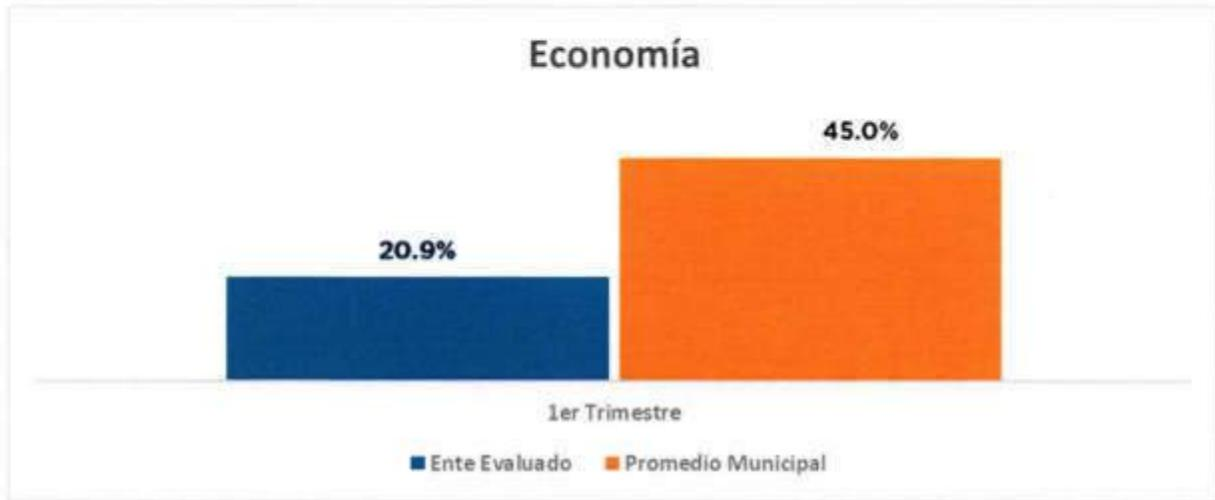


Fuente: Elaborado por DESCÍ con datos extraídos de SISPBPR con corte al 22 de abril de 2019.

**Eficacia**



Fuente: Elaborado por DESCÍ con datos extraídos de SISPBPR con corte al 22 de abril de 2019.



Fuente: Elaborado por DESCi con datos extraídos de SISPBPR con corte al 22 de abril de 2019.



Fuente: Elaborado por DESCi con datos extraídos de SISPBPR con corte al 22 de abril de 2019.

Evaluador: MFMV Coordinador: JHA

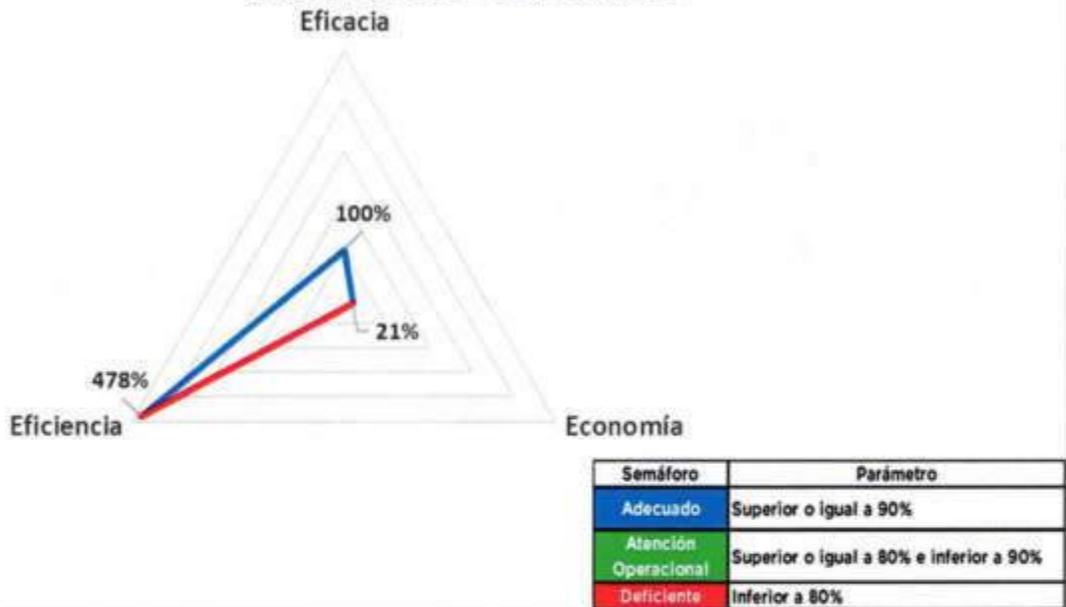


### Índice Municipal de Cumplimiento de Metas y Ejercicio Presupuestal



Fuente: Elaborado por DESCi con datos extraídos de SISPBR con corte al 22 de abril de 2019.

### Resultados Generales



Fuente: Elaborado por DESCi con datos extraídos de SISPBR con corte al 22 de abril de 2019.

Evaluador: MM Coordinador: JHA



De donde se desprenden las siguientes observaciones y aspecto susceptible de mejora:

**Observación 1:** El ente evaluado presenta un **21%** de recursos ejercidos respecto al presupuesto programado para el primer trimestre del 2019, particularmente presenta un bajo avance de recursos ejercidos para los programas (Ver fichas de monitoreo por programa: Anexo 1)

No. UR	No. Programa	Programa	Presupuesto modificado	Presupuesto Ejercido	Economía
2310	E000002	PRESTACION DE SERVICIOS PUBLICOS FUNCIONES DE DESARROLLO SOCIAL	\$61,435,008.83	\$15,683,426.55	25.5%
2310	100235	AMBIENTE LIMPIO	\$186,574.92	\$25,382.04	13.6%
2310	100238	SISTEMA DE PARQUES	\$30,822,335.28	\$3,955,121.04	12.8%
2310	100239	APROVECHAMIENTO SUSTENTABLE DE ÁREAS NATURALES	\$1,536,100.86	0	0.0%

De donde se señalan los siguientes Aspectos Susceptibles de Mejora:

**Aspecto Susceptible de Mejora 1:** El ente evaluado deberá informar de manera detallada a este Órgano de Control las razones por las cuales no se ejerció el recurso asignado en el periodo establecido.

## 6. Seguimiento

El Sistema de Evaluación del Desempeño Municipal, es un conjunto de herramientas metodológicas orientadas a mejorar el funcionamiento de la administración y las políticas públicas. Su finalidad es realizar el seguimiento y evaluación de los programas presupuestarios del municipio, para otorgar información fundamental en la determinación del impacto que tienen los recursos públicos en el beneficio social.

En el ejercicio de sus atribuciones la Contraloría Municipal, implementa la "Evaluación Trimestral de Resultados", la cual forma parte de su **Programa Anual de Evaluación del Desempeño 2019**, orientada a identificar los aspectos susceptibles de mejora de las dependencias y entidades de la administración pública municipal que contribuyan a impulsar una verdadera Gestión para Resultados (GpR).

La evaluación en la gestión pública implica proporcionar información acerca del desempeño de los programas presupuestarios de las dependencias centralizadas, paramunicipales y organismos autónomos, para identificar las diferencias entre el desempeño real y el esperado, así como su aportación para resolver los problemas que aquejan a la sociedad. Con lo anterior, se obtienen las herramientas e instrumentos necesarios para la mejora continua del quehacer público, obteniendo como resultado una adecuada asignación y aplicación de los recursos, creando el valor público por parte del gobierno.

Evaluador: MM  Coordinador: JHA



Así pues, esta medición de la evaluación del desempeño tiene dos aspectos principales:

- i. El proceso de toma de decisiones, que es la evaluación que apoya a la reestructuración de problemas y a la formulación de nuevos programas o la reformulación en su caso, de aquellos que no estén cumpliendo sus objetivos, y
- ii. El aprendizaje organizacional, es la retroalimentación a los responsables de los programas presupuestarios con información sobre lo que se hace, cómo se está haciendo, si se está respondiendo a los beneficiarios y qué variables externas están incidiendo en el programa.


En este sentido, la Evaluación Trimestral de Eficacia, Economía y Eficiencia tiene como objetivo fundamental el brindar seguimiento oportuno al ejercicio de los recursos públicos y avance en el logro de objetivos y metas, brindando al Evaluado información oportuna y objetiva que coadyuve a evitar, por una parte, la presencia de subejercicios al término del año fiscal y por otra el no cumplimiento de las metas y objetivos planteados.

**Atentamente**

**León, Guanajuato a 30 de abril de 2019**

**El trabajo todo lo vence**

**“2019, Año del Caudillo del Sur, Emiliano Zapata”**

  
**Mtro. Martín Millán Soberanes**

**Director de Evaluación del Sistema de Control Interno**

Evaluador: MMY Coordinador: JHA



ANEXO 1. Fichas de Monitoreo por Programa Presupuestario

FICHA MONITOREO 1er TRIMESTRE 2019			
IDENTIFICACIÓN DEL PROGRAMA			
Nombre del Programa	PRESTACION DE SERVICIOS PUBLICOS FUNCIONES DE DESARROLLO SOCIAL		
Unidad Responsable	DIRECCION GENERAL DE GESTION AMBIENTAL		
Clave del Proyecto	E000002		
Nodo	EJE 4. DESARROLLO ORDENADO Y SUSTENTABLE		
Estrategia	4.5.4 LEÓN, RESCATE Y CONSERVACIÓN DE RECURSOS NATURALES		
Programa Estratégico	4.5 Desarrollo Sustentable		
Clasificación Económica	Gasto Corriente		
Tipo de Financiamiento	Municipal (100%)		
AVANCE PRESUPUESTARIO			
	MODIFICADO	EJERCIDO	ECONOMÍA
1er Trimestre	\$61,435,008.83	\$15,683,426.55	25.5%
AVANCE DE METAS Y OBJETIVOS			
	EFICACIA	EFICIENCIA	IMCUMEP
1er Trimestre	100%	391.7%	0.777

NIVEL	INDICADOR		CANTIDAD PROGRAMADA	UNIDAD DE MEDIDA		
COMPONENTES	PORCENTAJE DE EVENTOS AMBIENTALES		100	eventos		
	pp	ID INDICADOR	TRIMESTRE	META PROGRAMADA	META ALCANZADA	EFICACIA
	E000002	9018	1ER TRIMESTRE	10	10	100%
NIVEL	INDICADOR		CANTIDAD PROGRAMADA	UNIDAD DE MEDIDA		
ACTIVIDAD	PORCENTAJE DE EVENTOS AMBIENTALES GENERADOS EN EL MUNICIPIO DE LEÓN		9	EVENTOS AMBIENTALES		
	pp	ID INDICADOR	TRIMESTRE	META PROGRAMADA	META ALCANZADA	EFICACIA
	E000002	554	1ER TRIMESTRE	10	10	100%
NIVEL	INDICADOR		CANTIDAD PROGRAMADA	UNIDAD DE MEDIDA		
ACTIVIDAD	APROBACIÓN, DIFUSIÓN DE REGLAS DE OPERACIÓN Y GASTOS DE ADMINISTRACIÓN DEL FONDO AMBIENTAL		1	ACTA DE SESIÓN		
	pp	ID INDICADOR	TRIMESTRE	META PROGRAMADA	META ALCANZADA	EFICACIA
	E000002	559	1ER TRIMESTRE	50	50	100%
NIVEL	INDICADOR		CANTIDAD PROGRAMADA	UNIDAD DE MEDIDA		
ACTIVIDAD	ACCIONES DE MANTENIMIENTO PREVENTIVO EN ESTACIÓN DE MONITOREO EN EL MUNICIPIO DE LEÓN REALIZADAS		3	MANTENIMIENTOS		
	pp	ID INDICADOR	TRIMESTRE	META PROGRAMADA	META ALCANZADA	EFICACIA
	E000002	560	1ER TRIMESTRE	33.33	33.33	100%
NIVEL	INDICADOR		CANTIDAD PROGRAMADA	UNIDAD DE MEDIDA		
COMPONENTES	PORCENTAJE DE POBLACIÓN CONCIENTIZADA SOBRE LOS TEMAS AMBIENTALES		1			
	pp	ID INDICADOR	TRIMESTRE	META PROGRAMADA	META ALCANZADA	EFICACIA
	E000002	9020	1ER TRIMESTRE	10	10	100%
NIVEL	INDICADOR		CANTIDAD PROGRAMADA	UNIDAD DE MEDIDA		
ACTIVIDAD	PORCENTAJE DE AVANCE DE LAS CAMPAÑAS DE COMUNICACIÓN SOCIAL SOBRE LOS TEMAS AMBIENTALES		8	CAMPAÑAS		
	pp	ID INDICADOR	TRIMESTRE	META PROGRAMADA	META ALCANZADA	EFICACIA
	E000002	565	1ER TRIMESTRE	10	10	100%

Evaluador: MMN Coordinador: JHA



ANEXO 1. Fichas de Monitoreo por Programa Presupuestario

NIVEL	INDICADOR			CANTIDAD PROGRAMADA	UNIDAD DE MEDIDA
ACTIVIDAD	PROMEDIO DE DIAS			5	REPORTES
PP	ID INDICADOR	TRIMESTRE	META PROGRAMADA	META ALCANZADA	EFICACIA
E000002	607	1ER TRIMESTRE	1	1	100%
NIVEL	INDICADOR			CANTIDAD PROGRAMADA	UNIDAD DE MEDIDA
ACTIVIDAD	PROMEDIO DE DIAS			5	REPORTES
PP	ID INDICADOR	TRIMESTRE	META PROGRAMADA	META ALCANZADA	EFICACIA
E000002	610	1ER TRIMESTRE	1	1	100%
NIVEL	INDICADOR			CANTIDAD PROGRAMADA	UNIDAD DE MEDIDA
ACTIVIDAD	PROMEDIO DE DIAS			5	REPORTES
PP	ID INDICADOR	TRIMESTRE	META PROGRAMADA	META ALCANZADA	EFICACIA
E000002	613	1ER TRIMESTRE	1	1	100%
NIVEL	INDICADOR			CANTIDAD PROGRAMADA	UNIDAD DE MEDIDA
ACTIVIDAD	PROMEDIO DE DIAS			5	REPORTES
PP	ID INDICADOR	TRIMESTRE	META PROGRAMADA	META ALCANZADA	EFICACIA
E000002	615	1ER TRIMESTRE	1	1	100%
NIVEL	INDICADOR			CANTIDAD PROGRAMADA	UNIDAD DE MEDIDA
COMPONENTES	PORCENTAJE DE ATENCIÓN A DENUNCIAS CIUDADANAS AMBIENTALES			1	REPORTE
PP	ID INDICADOR	TRIMESTRE	META PROGRAMADA	META ALCANZADA	EFICACIA
E000002	9068	1ER TRIMESTRE	300	300	100%
NIVEL	INDICADOR			CANTIDAD PROGRAMADA	UNIDAD DE MEDIDA
ACTIVIDAD	PORCENTAJE DE PROCEDIMIENTOS INSTAURADOS			1	REPORTE
PP	ID INDICADOR	TRIMESTRE	META PROGRAMADA	META ALCANZADA	EFICACIA
E000002	905	1ER TRIMESTRE	300	300	100%
NIVEL	INDICADOR			CANTIDAD PROGRAMADA	UNIDAD DE MEDIDA
ACTIVIDAD	PORCENTAJE DE RECORRIDOS EN ÁREA NATURAL PROTEGIDA			1	REPORTE
PP	ID INDICADOR	TRIMESTRE	META PROGRAMADA	META ALCANZADA	EFICACIA
E000002	906	1ER TRIMESTRE	300	300	100%
NIVEL	INDICADOR			CANTIDAD PROGRAMADA	UNIDAD DE MEDIDA
ACTIVIDAD	PORCENTAJE DE OPERATIVOS DE BRIGADAS VERDES			1	reporte
PP	ID INDICADOR	TRIMESTRE	META PROGRAMADA	META ALCANZADA	EFICACIA
E000002	907	1ER TRIMESTRE	300	300	100%
NIVEL	INDICADOR			CANTIDAD PROGRAMADA	UNIDAD DE MEDIDA
COMPONENTES	PORCENTAJE DE POBLACIÓN SENSIBILIZADA, EDUCADA Y EMPODERADA			1	REPORTE
PP	ID INDICADOR	TRIMESTRE	META PROGRAMADA	META ALCANZADA	EFICACIA
E000002	9294	1ER TRIMESTRE	24.99	24.99	100%
NIVEL	INDICADOR			CANTIDAD PROGRAMADA	UNIDAD DE MEDIDA
ACTIVIDAD	PORCENTAJE DE EMPRESAS INSCRITAS			1	REPORTES
PP	ID INDICADOR	TRIMESTRE	META PROGRAMADA	META ALCANZADA	EFICACIA
E000002	644	1ER TRIMESTRE	25	25	100%

Evaluador: *M. B. B.* Coordinador: JHA



## ANEXO 1. Fichas de Monitoreo por Programa Presupuestario

NIVEL	INDICADOR			CANTIDAD PROGRAMADA	UNIDAD DE MEDIDA	
ACTIVIDAD	PORCENTAJE DE 4 LIMPIEZAS DE ARROYO AL AÑO			1	REPORTE	
	PP	ID INDICADOR	TRIMESTRE	META PROGRAMADA	META ALCANZADA	EFICACIA
	E000002	648	1ER TRIMESTRE	50	50	100%
NIVEL	INDICADOR			CANTIDAD PROGRAMADA	UNIDAD DE MEDIDA	
ACTIVIDAD	PORCENTAJE DE HUERTOS CREADOS			1	REPORTE	
	PP	ID INDICADOR	TRIMESTRE	META PROGRAMADA	META ALCANZADA	EFICACIA
	E000002	896	1ER TRIMESTRE	25	25	100%
NIVEL	INDICADOR			CANTIDAD PROGRAMADA	UNIDAD DE MEDIDA	
ACTIVIDAD	PORCENTAJE DE CAPACITACIONES ATENDIDAS			1	REPORTE	
	PP	ID INDICADOR	TRIMESTRE	META PROGRAMADA	META ALCANZADA	EFICACIA
	E000002	900	1ER TRIMESTRE	300	300	100%
NIVEL	INDICADOR			CANTIDAD PROGRAMADA	UNIDAD DE MEDIDA	
ACTIVIDAD	PORCENTAJE DE RESIDUOS RECICLABLES RECIBIDOS			1	REPORTE	
	PP	ID INDICADOR	TRIMESTRE	META PROGRAMADA	META ALCANZADA	EFICACIA
	E000002	901	1ER TRIMESTRE	300	300	100%
NIVEL	INDICADOR			CANTIDAD PROGRAMADA	UNIDAD DE MEDIDA	
ACTIVIDAD	PORCENTAJE DE RESIDUOS ELECTRONICOS RECIBIDOS			1	REPORTE	
	PP	ID INDICADOR	TRIMESTRE	META PROGRAMADA	META ALCANZADA	EFICACIA
	E000002	902	1ER TRIMESTRE	300	300	100%

Evaluator: 

Coordinador: JHA





ANEXO 1. Fichas de Monitoreo por Programa Presupuestario

FICHA MONITOREO 1er TRIMESTRE 2019			
IDENTIFICACIÓN DEL PROGRAMA			
Nombre del Programa	<b>AMBIENTE LIMPIO</b>		
Unidad Responsable	DIRECCION GENERAL DE GESTION AMBIENTAL		
Clave del Proyecto	100235		
Nodo	NODO E - LEÓN SALUDABLE Y SUSTENTABLE		
Estrategia	E002 TERRITORIO SUSTENTABLE Y CAMBIO CLIMÁTICO		
Programa Estratégico	E002 Territorio sustentable y cambio climático		
Clasificación Económica	Inversión		
Tipo de Financiamiento	Municipal (100%)		
AVANCE PRESUPUESTARIO			
	MODIFICADO	EJERCIDO	ECONOMÍA
1er Trimestre	\$186,574.92	\$25,382.04	13.6%
AVANCE DE METAS Y OBJETIVOS			
	EFICACIA	EFICIENCIA	IMCUMEP
1er Trimestre	100%	735.1%	0.741

NIVEL	INDICADOR	CANTIDAD PROGRAMADA	UNIDAD DE MEDIDA
ACTIVIDAD	PORCENTAJE DE AVANCE DE DISEÑO E INSTALACIÓN DE ESTACIÓN DE CARGA PARA UN VEHÍCULO ELÉCTRICO Y ESTRUCTURA METÁLICA TIPO TECHO	1	ESTACIÓN
	PP ID INDICADOR	META PROGRAMADA	META ALCANZADA EFICACIA
	100235 1637	50	50 100%
	TRIMESTRE		
	1ER TRIMESTRE		

Evaluador: 

Coordinador: JHA



ANEXO 1. Fichas de Monitoreo por Programa Presupuestario

FICHA MONITOREO 1er TRIMESTRE 2019			
IDENTIFICACIÓN DEL PROGRAMA			
Nombre del Programa	<b>SISTEMA DE PARQUES</b>		
Unidad Responsable	DIRECCION GENERAL DE GESTION AMBIENTAL		
Clave del Proyecto	100238		
Nodo	NODO E - LEÓN SALUDABLE Y SUSTENTABLE		
Estrategia	E003 INFRAESTRUCTURA VERDE		
Programa Estratégico	E003 Infraestructura verde		
Clasificación Económica	Inversión		
Tipo de Financiamiento	Municipal (9.2%), Federal (90.8%)		
AVANCE PRESUPUESTARIO			
	MODIFICADO	EJERCIDO	ECONOMÍA
1er Trimestre	\$30,822,335.28	\$3,955,121.04	12.8%
AVANCE DE METAS Y OBJETIVOS			
	EFICACIA	EFICIENCIA	IMCUMEP
1er Trimestre	100%	779.3%	0.738

NIVEL	INDICADOR	CANTIDAD PROGRAMADA	UNIDAD DE MEDIDA
COMPONENTES	REALIZACIÓN DEL MANTENIMIENTOS INTEGRALES DE ÁREAS VERDES MUNICIPALES EN CENTROS POBLACIONALES.	1	
PP	ID INDICADOR	META PROGRAMADA	META ALCANZADA
100238	10278	17.50	17.50
	TRIMESTRE		EFICACIA
	1ER TRIMESTRE		100%
NIVEL	INDICADOR	CANTIDAD PROGRAMADA	UNIDAD DE MEDIDA
ACTIVIDAD	PORCENTAJE DE MANTENIMIENTOS INTEGRALES EN ÁREAS VERDES MUNICIPALES EN LOS CENTROS POBLACIONALES	1	PROGRAMA
PP	ID INDICADOR	META PROGRAMADA	META ALCANZADA
100238	1350	17.50	17.50
	TRIMESTRE		EFICACIA
	1ER TRIMESTRE		100%
NIVEL	INDICADOR	CANTIDAD PROGRAMADA	UNIDAD DE MEDIDA
ACTIVIDAD	PORCENTAJE DE MANTENIMIENTO INTEGRAL DEL ARBOLADO URBANO DE LAS ÁREAS VERDES	1	programa
PP	ID INDICADOR	META PROGRAMADA	META ALCANZADA
100238	1354	17.50	17.50
	TRIMESTRE		EFICACIA
	1ER TRIMESTRE		100%
NIVEL	INDICADOR	CANTIDAD PROGRAMADA	UNIDAD DE MEDIDA
ACTIVIDAD	PORCENTAJE DE MANTENIMIENTO DE ÁREAS VERDES DEL PROGRAMA GIRAS RURALES	1	programA
PP	ID INDICADOR	META PROGRAMADA	META ALCANZADA
100238	1357	17.50	17.50
	TRIMESTRE		EFICACIA
	1ER TRIMESTRE		100%
NIVEL	INDICADOR	CANTIDAD PROGRAMADA	UNIDAD DE MEDIDA
ACTIVIDAD	PORCENTAJE MANTENIMIENTO DE ÁREAS VERDES DENTRO DE OFICINAS PÚBLICAS	1	PROGRAMA
PP	ID INDICADOR	META PROGRAMADA	META ALCANZADA
100238	1358	17.50	17.50
	TRIMESTRE		EFICACIA
	1ER TRIMESTRE		100%
NIVEL	INDICADOR	CANTIDAD PROGRAMADA	UNIDAD DE MEDIDA
ACTIVIDAD	PORCENTAJE DEL PROGRAMA DE CONTROL FITOSANITARIO	1	PROGRAMA
PP	ID INDICADOR	META PROGRAMADA	META ALCANZADA
100238	1360	17.50	17.50
	TRIMESTRE		EFICACIA
	1ER TRIMESTRE		100%

Evaluador: *MAMY* Coordinador: JHA



ANEXO 1. Fichas de Monitoreo por Programa Presupuestario

NIVEL		INDICADOR			CANTIDAD PROGRAMADA	UNIDAD DE MEDIDA
ACTIVIDAD	PORCENTAJE DE MANTENIMIENTO Y OPTIMIZACIÓN DEL VIVERO MUNICIPAL				1	programa
	PP	ID INDICADOR	TRIMESTRE	META PROGRAMADA	META ALCANZADA	EFICACIA
	100238	1364	1ER TRIMESTRE	24.99	24.99	100%

NIVEL		INDICADOR			CANTIDAD PROGRAMADA	UNIDAD DE MEDIDA
ACTIVIDAD	PORCENTAJE DE MUROS VERDES ATENDIDOS				12	REPORTES
	PP	ID INDICADOR	TRIMESTRE	META PROGRAMADA	META ALCANZADA	EFICACIA
	100238	1718	1ER TRIMESTRE	32	32	100%

Evaluador: *MMV* Coordinador: JHA



ANEXO 1. Fichas de Monitoreo por Programa Presupuestario

FICHA MONITOREO 1ER TRIMESTRE 2018	
IDENTIFICACIÓN DEL PROGRAMA	
Nombre del Programa	<b>APROVECHAMIENTO SUSTENTABLE DE ÁREAS NATURALES</b>
Unidad Responsable	DIRECCION GENERAL DE GESTION AMBIENTAL
Clave del Proyecto	100239
Eje de Gobierno	NODO E - LEÓN SALUDABLE Y SUSTENTABLE
Línea Estratégica	E003 INFRAESTRUCTURA VERDE
Objetivo	E003 Infraestructura verde
AVANCE DE METAS Y OBJETIVOS	
1er Trimestre	<b>EFICACIA</b> 100%

NIVEL	INDICADOR	CANTIDAD PROGRAMADA	UNIDAD DE MEDIDA	
ACTIVIDAD	PORCENTAJE DE AVANCE DE LA ADQUISICIÓN DE CAMIONETA PARA EQUIPO DE VIGILANCIA EN ÁREAS NATURALES PROTEGIDAS	1	CAMIONETA	
PP	ID INDICADOR	META PROGRAMADA	META ALCANZADA	EFICACIA
100239	1313	50	50	100%
TRIMESTRE	1ER TRIMESTRE			
NIVEL	INDICADOR	CANTIDAD PROGRAMADA	UNIDAD DE MEDIDA	
ACTIVIDAD	PORCENTAJE DE AVANCE EN ADQUISICIÓN DE 2 MOTOCICLETAS PARA EQUIPO DE VIGILANCIA	2	MOTOCICLETAS	
PP	ID INDICADOR	META PROGRAMADA	META ALCANZADA	EFICACIA
100239	1318	50	50	100%
TRIMESTRE	1ER TRIMESTRE			
NIVEL	INDICADOR	CANTIDAD PROGRAMADA	UNIDAD DE MEDIDA	
ACTIVIDAD	PORCENTAJE DE AVANCE DE ADQUISICIÓN DE REMOLQUE DE MOTOCICLETAS PARA EQUIPO DE VIGILANCIA EN ÁREAS NATURALES PROTEGIDAS	1	REMOLQUE	
PP	ID INDICADOR	META PROGRAMADA	META ALCANZADA	EFICACIA
100239	1719	50	50	100%
TRIMESTRE	1ER TRIMESTRE			
NIVEL	INDICADOR	CANTIDAD PROGRAMADA	UNIDAD DE MEDIDA	
ACTIVIDAD	PORCENTAJE DE AVANCE DE EQUIPAMIENTO CASETA LOBOS DEL ANP SIERRA DE LOBOS	1	REPORTE	
PP	ID INDICADOR	META PROGRAMADA	META ALCANZADA	EFICACIA
100239	1720	33	33	100%
TRIMESTRE	1ER TRIMESTRE			

Evaluador:  Coordinador: JHA



León, Gto., a 30 de abril del 2019  
Oficio no: **CM/DESCI/321/2019**  
Asunto: **Evaluación 1er Trimestre 2019**

**Lic. Gloria Magaly Cano de la Fuente**  
**Directora General de Hospitalidad y Turismo Municipal**  
**Presente**

El **Sistema de Evaluación del Desempeño (SED)** es una de las herramientas utilizadas para mejorar el funcionamiento de la administración y las políticas públicas, cuya finalidad es la de realizar el seguimiento y la evaluación de los programas presupuestarios municipales, para otorgar información fundamental en la determinación del impacto que tienen los recursos públicos en el beneficio social.

En este marco, a través del presente me permito enviarle los resultados de la **Evaluación Trimestral de Eficacia, Economía y Eficiencia en el Logro de Objetivos y Metas**, correspondiente al trimestre **Enero - Marzo 2019**, de la que se desprenden observaciones y sus correspondientes Aspectos Susceptibles de Mejora, los cuales deberán ser atendidos informando a este Órgano de Control en un plazo de **5 días hábiles** posteriores a la recepción del presente la justificación de las observaciones señaladas en el informe, así como las acciones que implementará para solventarlas

Lo anterior de conformidad a lo establecido en el artículo 134 de la Constitución Política de los Estados Unidos Mexicanos, los artículos 55, 61, 62, 64, 79 y 8º de la Ley General de Contabilidad; 73, 102 septies y 102 octies de la Ley para el Ejercicio y Control de los Recursos Públicos para el Estado de Guanajuato; 131 y 139 fracciones III y XXI de la Ley Orgánica Municipal y 77 fracciones II y IV del Reglamento Interior de la Administración Pública Municipal de León, Guanajuato.

Agradeciendo sus atenciones al presente, quedo de usted.

**Atentamente**  
**"El trabajo todo lo vence"**  
**"2019, Año del Caudillo del Sur, Emiliano Zapata"**

  
**Lic. Leopoldo Edgardo Jiménez Soto**  
Contralor Municipal

C.c.p. Lic. Héctor Germán René López Santillana, Presidente Municipal, Para Seguimiento.  
Mtro. Martín Millán Soberanes.- Director de Evaluación del Sistema de Control Interno, Para seguimiento.  
Lic. Liliana Chiquito Ibarra.- Enlace SED.- Para Seguimiento

PRESIDENCIA MUNICIPAL  
DIRECCION GENERAL DE TURISMO  
LEÓN, GTO.

03 MAYO 2019

RECIBIDO

HORA: 09:41 hrs

RBDO. POR: *Carolina M*

**Contraloría**  
Municipal

Plaza Principal s/n. Zona Centro de León, Gto. C.P. 37000  
Tel. (477) 788 00 00 Ext. 1418  
[www.leon.gob.mx](http://www.leon.gob.mx)

MMS/JKA/ALSH

# León

GOBIERNO MUNICIPAL

## Evaluación Trimestral

*(Eficacia, Economía y Eficiencia)*

**Trimestre**  
**Enero - Marzo 2019**

**Dependencia/Entidad Evaluada:**  
**Dirección General de Hospitalidad y Turismo**

León  
cada vez mejor  
GOBIERNO MUNICIPAL

Dirección de Evaluación del Sistema de Control Interno

## 1. Descripción

**El Sistema de Evaluación del Desempeño (SED)** es el conjunto de elementos metodológicos que permiten realizar una valoración objetiva del desempeño de los programas, bajo los principios de verificación del grado de cumplimiento de metas y objetivos, con base en indicadores estratégicos y de gestión que permitan conocer el impacto social y valor público de los programas y de los proyectos.

La Evaluación Trimestral de Resultados es una de las evaluaciones consideradas dentro del **Programa Anual de Evaluación del Desempeño 2019** emitido por la Contraloría Municipal y se apegan a lo establecido en los "Lineamientos para la Evaluación del Desempeño de los Programas Presupuestarios de la Administración Pública del Municipio de León" emitidos y publicados por este Órgano de Control.

## 2. Objetivo

*"Verificar de forma trimestral el grado de Eficacia, Economía y Eficiencia en el ejercicio de los recursos públicos por parte de las dependencias, entidades y organismos autónomos de la Administración Pública Municipal de León, Guanajuato".*

## 3. Fundamento Legal

- Artículo 134, de la Constitución Política de los Estados Unidos Mexicanos
- Artículo 7 de la Ley de Presupuesto de Egresos de la Federación.
- Artículo Décimo Transitorio de la Ley de Ingresos de la Federación.
- Artículos 17 y 21 de la Ley de Disciplina Financiera de las Entidades Federativas y los Municipios
- Artículos 4, 54, 61, 62, 64, 79 y 80 de la Ley General de Contabilidad Gubernamental.
- Artículos 85, 110, 114 y 115 de la Ley Federal de Presupuesto y Responsabilidad Hacendaria
- Artículos 73, 102 sexies, 102 septies y 102 octies de la Ley para el Ejercicio y Control de los Recursos Públicos para el Estado de Guanajuato.
- Artículos 7, fracciones V y VI y 10 fracción I, de la Ley de Responsabilidades Administrativas para el Estado de Guanajuato.
- Artículos 131 y 139 de la Ley Orgánica Municipal.
- Artículos 71 y 77 del Reglamento Interior de la Administración Pública Municipal.
- Lineamientos para la Evaluación del Desempeño de los Programas Presupuestarios de la Administración Pública del Municipio de León.
- Programa Anual de Evaluación del Desempeño 2019.
- Metodología para la evaluación de Eficacia, Economía y Eficiencia, en el cumplimiento de metas de la Administración Pública del Municipio de León Gto. 2018.

Evaluador: JHA



## Metodología

### I. Indicadores del Desempeño

**Eficacia:** mide el grado del cumplimiento de los objetivos establecidos, es decir, dan evidencia sobre el grado en que se están alcanzando los objetivos descritos. Se calcula de forma trimestral de acuerdo a la siguiente fórmula:

$$Eficacia = \frac{Metas\ Alcanzadas}{Metas\ Programadas} \times 100$$

Para la valoración del cumplimiento de las metas se establecen los siguientes parámetros:

#### Parámetros de valoración del Indicador de Eficacia

Adecuado	Atención Operacional	Deficiente
Eficacia > 85%	85% > Eficacia > 70%	Eficacia < 70%

**Economía:** mide la capacidad del ente para administrar, generar o movilizar de manera adecuada los recursos financieros que le fueron autorizados para la ejecución de programas. Se calcula de forma trimestral de acuerdo a la siguiente fórmula:

$$Economía = \frac{Presupuesto\ Ejercido}{Presupuesto\ Modificado} \times 100$$

Para la valoración de la economía se establecen los siguientes parámetros:

#### Parámetros de valoración del Indicador de Economía

Adecuado	Atención Operacional	Deficiente
Economía > 95%	95% > Economía > 85%	Economía < 85%

**Eficiencia:** mide la relación entre el logro de los objetivos del programa y los recursos utilizados para su cumplimiento. Se calcula de acuerdo a la siguiente fórmula:

$$Eficiencia = \frac{Eficacia}{Economía} \times 100$$

Evaluidor: JHA





La valoración de este indicador es más compleja, ya que el mismo presenta diferentes interpretaciones, como se muestra en la siguiente tabla de parámetros:

Calificación	Parámetro	Requisitos
Adecuado	125% > Eficiencia > 85%	120% > Eficacia > 85% 100% > Economía > 95%
Atención Operacional	100% > Eficiencia > 70%	85% > Eficacia > 70% 95% > Economía > 85%
Deficiente	Cualquier resultado que surja por no cumplir con los requisitos establecidos.	120% < Eficacia < 70% Economía < 85%

### Índice Municipal de Cumplimiento de Metas y Ejercicio Presupuestal (IMCUMEP)

Mide tanto el grado de cumplimiento de los indicadores asociados a la precisión con la que se plantearon las metas, así como la eficacia en el ejercicio del presupuesto programado respecto al periodo evaluado.

El IMCUMEP se compone de dos indicadores ponderados: Eficacia con el 70% y Economía con el 30%:

$$IMCUMEP = Eficacia * (0.7) + Economía * (0.3)$$

Por último, para la valoración del IMCUMEP se establecen los siguientes parámetros:

#### Parámetros de valoración del Indicador de Economía

Adecuado	Atención Operacional	Deficiente
IMCUMEP > 0.9	0.9 > IMCUMEP > 0.80	IMCUMEP < 0.80

## II. Momentos Contables del Presupuesto de Egresos

**Gasto Modificado:** Se refiere al momento contable que refleja la asignación presupuestaria que resulta de incorporar, en su caso, las adecuaciones presupuestarias al presupuesto aprobado.

**Gasto Comprometido:** Es el momento contable que refleja la aprobación por autoridad competente de un acto administrativo, u otro instrumento jurídico que formaliza una relación jurídica con terceros para la adquisición de bienes y servicios o ejecución de obras.

**Gasto Devengado:** Es el momento contable que refleja el reconocimiento de una obligación de pago a favor de terceros por la recepción de conformidad de bienes, servicios y obras oportunamente contratados; así como de las obligaciones que derivan de tratados, leyes, decretos, resoluciones y sentencias definitivas.

**Gasto Ejercido:** Es el momento contable que refleja la emisión de una cuenta por liquidar certificada o documento equivalente debidamente aprobado por la autoridad competente.

Evaluador: JHA

### III. Notas Metodológicas

- a) El porcentaje es un símbolo matemático, que representa una cantidad dada como una fracción en 100 partes iguales, también se le llama comúnmente tanto por ciento, donde por ciento significa «de cada cien unidades. Por lo anterior, y a efecto de poder contar con información estadística confiable, en aquellos indicadores cuyo resultado por fórmula sea superior al estadísticamente permitido, se ajustaran automáticamente al 100%.
- b) Posterior al cálculo de la Eficacia, se procede a una normalización de la información conforme a lo siguiente:
- Los indicadores que presentan un resultado con valores superiores a 0% y menores a 120% durante el periodo evaluado, no tienen penalización y se mantiene su resultado.
  - Los indicadores con resultado superior a 120% se normaliza su resultado a 100% y se aplica una penalización conforme a la siguiente tabla:

Rango	Cumplimiento	Penalización (puntos porcentuales)
1	0% a 120%	0
2	120.1% a 140%	-3
3	140.1% a 160%	-6
4	160.1% a 180%	-9
5	180.1% a 200%	-12
6	200.1% a 220%	-15
7	220.1% a 240%	-18
8	240.1% a 260%	-21
9	260.1% a 280%	-24
10	280.1% a 300%	-27
11	Más de 300%	-30

- c) Debido a que el presupuesto de Gasto corriente para el presente ejercicio no fue calendarizado de forma mensual, se excluyen del presente análisis las observaciones derivadas del subejercicio para este rubro de gasto.

Evaluador: JJA



#### 4. Resultados

A continuación, se presentan los resultados obtenidos, considerando únicamente la información de los **programas presupuestarios que cuentan con presupuesto y metas asignadas para el Trimestre Enero - Marzo 2019**.

El presente análisis, se hizo utilizando la información extraída del SISPBR con corte al día **22 de abril de 2019**, la cual es utilizada para la elaboración de los Reportes de Cuenta Pública elaborados por la Tesorería Municipal; misma que fue contrastada con la información remitida por el ente evaluado mediante oficio DGHT/SA/2019/2019 recibido el 24 de abril del presente.



Fuente: Elaborado por DESCI con datos extraídos de SISPBR con corte al 22 de abril de 2019.

Evaluador: JHA



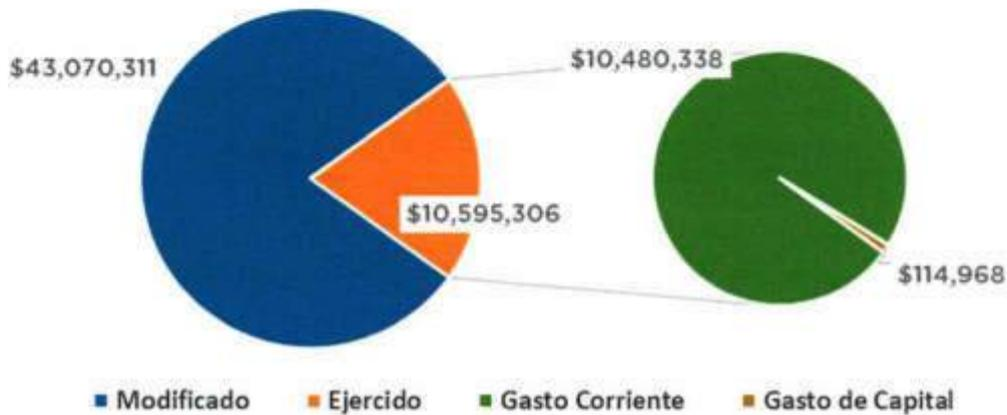
### Distribución del Presupuesto

Gasto Corriente - Gasto de Capital



Fuente: Elaborado por DESCİ con datos extraídos de SISPBİ con corte al 22 de abril de 2019.

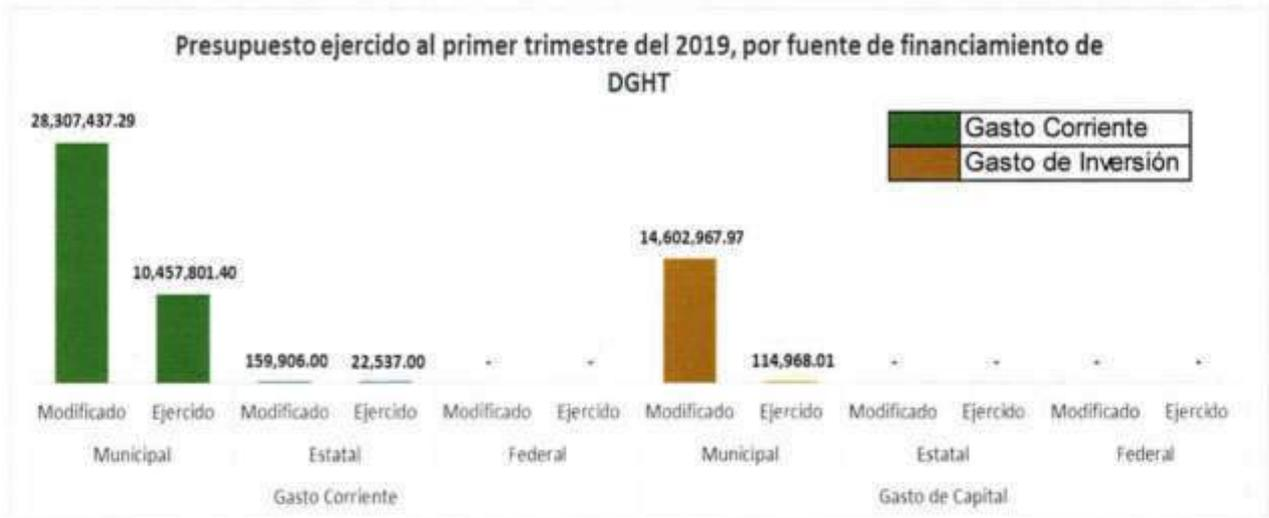
### Distribución del Presupuesto Ejercido



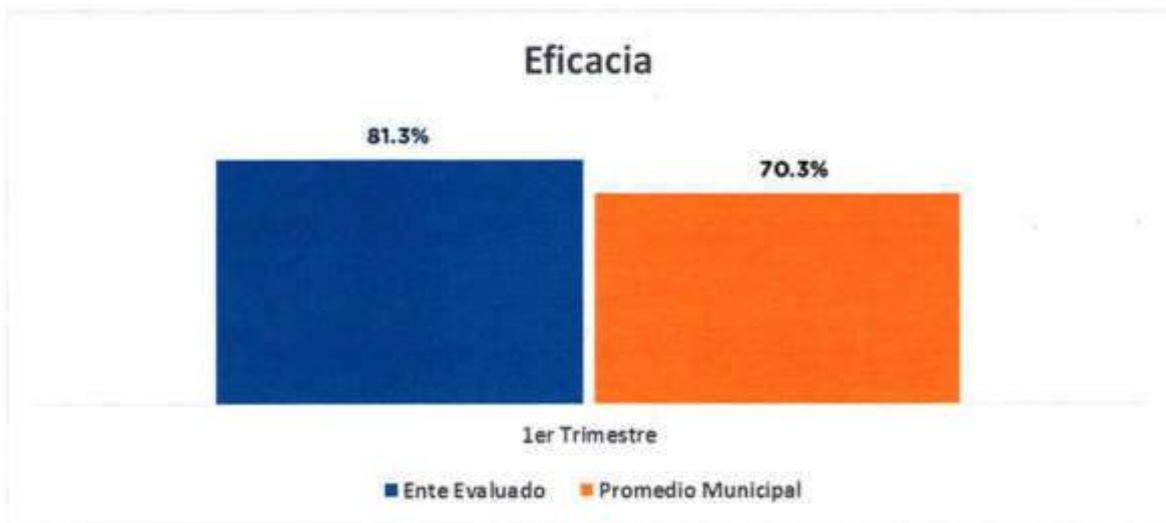
Fuente: Elaborado por DESCİ con datos extraídos de SISPBİ con corte al 22 de abril de 2019.

Evaluador: JHA





Fuente: Elaborado por DESCi con datos extraídos de SISPBR con corte al 22 de abril de 2019.



Fuente: Elaborado por DESCi con datos extraídos de SISPBR con corte al 22 de abril de 2019.

Evaluador: JHA





Fuente: Elaborado por DESCi con datos extraídos de SISPBR con corte al 22 de abril de 2019.




Fuente: Elaborado por DESCi con datos extraídos de SISPBR con corte al 22 de abril de 2019.

Evaluador: JHA



### Índice Municipal de Cumplimiento de Metas y Ejercicio Presupuestal



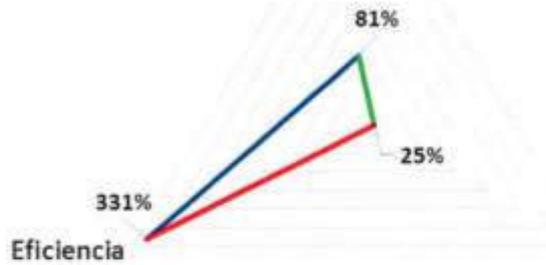
1er Trimestre

■ Ente Evaluado ■ Promedio Municipal

Fuente: Elaborado por DESCi con datos extraídos de SISPBPR con corte al 22 de abril de 2019.

### Resultados Generales

Eficacia



Economía

Semáforo	Parámetro
Adecuado	Superior o igual a 90%
Atención Operacional	Superior o igual a 80% e inferior a 90%
Deficiente	Inferior a 80%

Fuente: Elaborado por DESCi con datos extraídos de SISPBPR con corte al 22 de abril de 2019.

Evaluador: JHA



De donde se desprenden las siguientes observaciones y aspecto susceptible de mejora:

**Observación 1:** El ente evaluado presenta un indicador de Economía del **25%**, de los recursos programados para el 1er trimestre; El mayor atraso se presenta en los programas 100219 Formación Dual y 1000226 Marca Ciudad, ambos cargo de la Dirección General de Hospitalidad y Turismo.

UNIDAD RESPONSABLE	PROGRAMA	NOMBRE PROGRAMA	MODIFICADO 1T	EJERCIDO 1T	ECONOMIA
DIRECCION GENERAL DE HOSPITALIDAD Y TURISMO	F000001	FOMENTO Y PROMOCION DE LA INVERSION EN EL SECTOR TURISTICO	\$10,466,334.66	\$4,018,200.78	38.4%
DIRECCION GENERAL DE HOSPITALIDAD Y TURISMO	100224	CIUDAD ATRACTIVA	\$44,999.99	\$44,999.98	100%
DIRECCION GENERAL DE HOSPITALIDAD Y TURISMO	100225	NUEVOS Y MEJORES PRODUCTOS TURÍSTICOS	\$12,032,602.61	\$6,516,909.65	54.2%
DIRECCION GENERAL DE HOSPITALIDAD Y TURISMO	100219	FORMACIÓN DUAL	\$417,000.00	\$15,196.00	3.6%
DIRECCION GENERAL DE HOSPITALIDAD Y TURISMO	100226	MARCA CIUDAD	\$3,567,374.00	0	0.0%

Del anterior análisis, se desprenden los siguientes Aspectos Susceptibles de Mejora (ASM):

- **ASM 1.** En ente evaluado debe informar las razones por las cuales no ejerció el presupuesto calendarizado, así como informar las acciones que emprenderá para eficientar el ejercicio de los recursos públicos.

## 5. Seguimiento

El Sistema de Evaluación del Desempeño Municipal, es un conjunto de herramientas metodológicas orientadas a mejorar el funcionamiento de la administración y las políticas públicas. Su finalidad es realizar el seguimiento y evaluación de los programas presupuestarios del municipio, para otorgar información fundamental en la determinación del impacto que tienen los recursos públicos en el beneficio social.

En el ejercicio de sus atribuciones la Contraloría Municipal, implementa la "Evaluación Trimestral de Resultados", la cual forma parte de su **Programa Anual de Evaluación del Desempeño 2019**, orientada a identificar los aspectos susceptibles de mejora de las dependencias y entidades de la administración pública municipal que contribuyan a impulsar una verdadera Gestión para Resultados (GpR).

La evaluación en la gestión pública implica proporcionar información acerca del desempeño de los programas presupuestarios de las dependencias centralizadas, paramunicipales y organismos autónomos, para identificar las diferencias entre el desempeño real y el esperado, así como su aportación para resolver los problemas que aquejan a la sociedad. Con lo anterior, se obtienen las herramientas e instrumentos necesarios para la mejora continua del quehacer

Evaluador: JHA





público, obteniendo como resultado una adecuada asignación y aplicación de los recursos, creando el valor público por parte del gobierno.

Así pues, esta medición de la evaluación del desempeño tiene dos aspectos principales:

- i. El proceso de toma de decisiones, que es la evaluación que apoya a la reestructuración de problemas y a la formulación de nuevos programas o la reformulación en su caso, de aquellos que no estén cumpliendo sus objetivos, y
- ii. El aprendizaje organizacional, es la retroalimentación a los responsables de los programas presupuestarios con información sobre lo que se hace, cómo se está haciendo, si se está respondiendo a los beneficiarios y qué variables externas están incidiendo en el programa.


En este sentido, la Evaluación Trimestral de Eficacia, Economía y Eficiencia tiene como objetivo fundamental el brindar seguimiento oportuno al ejercicio de los recursos públicos y avance en el logro de objetivos y metas, brindando al Evaluado información oportuna y objetiva que coadyuve a evitar, por una parte, la presencia de subejercicios al término del año fiscal y por otra el no cumplimiento de las metas y objetivos planteados.

**Atentamente**

**León, Guanajuato a 30 de abril de 2019**

**El trabajo todo lo vence**

**"2019, Año del Caudillo del Sur, Emiliano Zapata"**

  
**Mtro. Martín Millán Soberanes**  
**Director de Evaluación del Sistema de Control Interno**

Evaluador: JJA



**ANEXO 1. FICHAS DE MONITOREO POR PROGRAMA PRESUPUESTARIO**

<b>FICHA MONITOREO 1er TRIMESTRE 2019</b>			
<b>IDENTIFICACIÓN DEL PROGRAMA</b>			
Nombre del Programa	<b>FOMENTO Y PROMOCION DE LA INVERSION EN EL SECTOR TURISTICO</b>		
Unidad Responsable	DIRECCION GENERAL DE HOSPITALIDAD Y TURISMO		
Clave del Proyecto	F000001		
Nodo	EJE 3. DESARROLLO ECONOMICO Y COMPETITIVIDAD		
Estrategia	3.5.1 FORTALECIMIENTO Y DIVERSIFICACIÓN DE LA OFERTA TURÍSTICA		
Programa Estratégico	3.5 León motor turístico		
Clasificación Económica	Gasto Corriente		
Tipo de Financiamiento	Municipal (100%)		
<b>AVANCE PRESUPUESTARIO</b>			
	<b>MODIFICADO</b>	<b>EJERCIDO</b>	<b>ECONOMÍA</b>
1er Trimestre	\$10,466,334.66	\$4,018,200.78	38.4%
<b>AVANCE DE METAS Y OBJETIVOS</b>			
	<b>EFICACIA</b>	<b>EFICIENCIA</b>	<b>IMCUMEP</b>
1er Trimestre	100%	260.5%	0.815

NIVEL	INDICADOR			CANTIDAD PROGRAMADA	UNIDAD DE MEDIDA	
PROPOSITO	PORCENTAJE DE REPORTES ENTREGADOS AL PERSONAL			1	REPORTES	
	PP	ID INDICADOR	TRIMESTRE	META PROGRAMADA	META ALCANZADA	EFICACIA
	F000001	9163	1ER TRIMESTRE	10	10	100%
NIVEL	INDICADOR			CANTIDAD PROGRAMADA	UNIDAD DE MEDIDA	
COMPONENTES	PROMEDIO DEL TIEMPO DE EJECUCIÓN DEL PRESUPUESTO			400	PAGOS EN ORACLE	
	PP	ID INDICADOR	TRIMESTRE	META PROGRAMADA	META ALCANZADA	EFICACIA
	F000001	9168	1ER TRIMESTRE	10	10	100%
NIVEL	INDICADOR			CANTIDAD PROGRAMADA	UNIDAD DE MEDIDA	
ACTIVIDAD	PORCENTAJE DE ACTUALIZACIÓN DE SOLICITUDES CAPTURADAS			400	SOLICITUDES DE PAGOS	
	PP	ID INDICADOR	TRIMESTRE	META PROGRAMADA	META ALCANZADA	EFICACIA
	F000001	735	1ER TRIMESTRE	10	10	100%
NIVEL	INDICADOR			CANTIDAD PROGRAMADA	UNIDAD DE MEDIDA	
ACTIVIDAD	PORCENTAJE DE ACTUALIZACIÓN DE ASIGNACIONES PRESUPUESTALES CAPTURADAS			10	REPORTES	
	PP	ID INDICADOR	TRIMESTRE	META PROGRAMADA	META ALCANZADA	EFICACIA
	F000001	738	1ER TRIMESTRE	10	10	100%
NIVEL	INDICADOR			CANTIDAD PROGRAMADA	UNIDAD DE MEDIDA	
COMPONENTES	PORCENTAJE DE TRASPASOS REALIZADOS			20	TRASPASOS SOLICITADO	
	PP	ID INDICADOR	TRIMESTRE	META PROGRAMADA	META ALCANZADA	EFICACIA
	F000001	9174	1ER TRIMESTRE	10	10	100%

Evaluador: JHA



Evaluación Trimestral de Eficacia, Economía y Eficiencia  
Dirección General de Hospitalidad y Turismo

NIVEL	INDICADOR			CANTIDAD PROGRAMADA	UNIDAD DE MEDIDA	
ACTIVIDAD	PORCENTAJE DE ACTUALIZACIÓN DE TRASPASOS DE PRESUPUESTO DE INVERSIÓN			10	TRASPASOS	
	PP	ID INDICADOR	TRIMESTRE	META PROGRAMADA	META ALCANZADA	EFICACIA
	F000001	773	1ER TRIMESTRE	10	10	100%
NIVEL	INDICADOR			CANTIDAD PROGRAMADA	UNIDAD DE MEDIDA	
ACTIVIDAD	PORCENTAJE DE ACTUALIZACIÓN DE TRASPASOS DE PRESUPUESTO DE GASTO CORRIENTE			20	TRASPASOS	
	PP	ID INDICADOR	TRIMESTRE	META PROGRAMADA	META ALCANZADA	EFICACIA
	F000001	774	1ER TRIMESTRE	10	10	100%
NIVEL	INDICADOR			CANTIDAD PROGRAMADA	UNIDAD DE MEDIDA	
ACTIVIDAD	PORCENTAJE DE FORMATOS DE REVISIÓN Y LISTA DE REQUISITOS			60	REPORTES	
	PP	ID INDICADOR	TRIMESTRE	META PROGRAMADA	META ALCANZADA	EFICACIA
	F000001	777	1ER TRIMESTRE	10	10	100%

Evaluador: JHA



## FICHA MONITOREO 1er TRIMESTRE 2019

IDENTIFICACIÓN DEL PROGRAMA			
Nombre del Programa	<b>CIUDAD ATRACTIVA</b>		
Unidad Responsable	DIRECCION GENERAL DE HOSPITALIDAD Y TURISMO		
Clave del Proyecto	100224		
Nodo	NODO D - LEÓN ATRACTIVO, COMPETITIVO Y DIVERTIDO		
Estrategia	D001 DIVERSION, ENTRETENIMIENTO Y GESTIÓN CULTURAL		
Programa Estratégico	D001 Diversión, entretenimiento y gestión cultural		
Clasificación Económica	Inversión		
Tipo de Financiamiento	Municipal (100%)		
AVANCE PRESUPUESTARIO			
	MODIFICADO	EJERCIDO	ECONOMÍA
1er Trimestre	\$44,999.99	\$44,999.98	100%
AVANCE DE METAS Y OBJETIVOS			
	EFICACIA	EFICIENCIA	IMCUMEP
1er Trimestre	100%	100%	1.000

NIVEL	INDICADOR		CANTIDAD PROGRAMADA	UNIDAD DE MEDIDA	
ACTIVIDAD	NUMERO DE SOLICITUDES PAGADAS		1	SOLICITUDES PAGADAS	
	PP	ID INDICADOR	META PROGRAMADA	META ALCANZADA	EFICACIA
	100224	1592	100	100	100%

Evaluador: JMA



## FICHA MONITOREO 1er TRIMESTRE 2019

### IDENTIFICACIÓN DEL PROGRAMA

<b>Nombre del Programa</b>	<b>NUEVOS Y MEJORES PRODUCTOS TURÍSTICOS</b>
<b>Unidad Responsable</b>	DIRECCION GENERAL DE HOSPITALIDAD Y TURISMO
<b>Clave del Proyecto</b>	100225
<b>Nodo</b>	NODO D - LEÓN ATRACTIVO, COMPETITIVO Y DIVERTIDO
<b>Estrategia</b>	D001 DIVERSIÓN, ENTRETENIMIENTO Y GESTIÓN CULTURAL
<b>Programa Estratégico</b>	D001 Diversión, entretenimiento y gestión cultural
<b>Clasificación Económica</b>	Inversión
<b>Tipo de Financiamiento</b>	Municipal (98.7%), Estatal (1.3%)

### AVANCE PRESUPUESTARIO

	MODIFICADO	EJERCIDO	ECONOMÍA
<b>1er Trimestre</b>	\$12,032,602.61	\$6,516,909.65	54.2%

### AVANCE DE METAS Y OBJETIVOS

	EFICACIA	EFICIENCIA	INCUMEP
<b>1er Trimestre</b>	99.6%	183.9%	0.860

NIVEL	INDICADOR	CANTIDAD PROGRAMADA	UNIDAD DE MEDIDA												
ACTIVIDAD	PORCENTAJE DE AVANCE EN LA INTEGRACIÓN DEL EXPEDIENTE DEL EVENTO WONDERZONE 2019.	1	% Expedientes integ												
	<table border="1"> <thead> <tr> <th>PP</th> <th>ID INDICADOR</th> <th>TRIMESTRE</th> <th>META PROGRAMADA</th> <th>META ALCANZADA</th> <th>EFICACIA</th> </tr> </thead> <tbody> <tr> <td>100225</td> <td>1330</td> <td>1ER TRIMESTRE</td> <td>85</td> <td>85</td> <td>100%</td> </tr> </tbody> </table>	PP	ID INDICADOR	TRIMESTRE	META PROGRAMADA	META ALCANZADA	EFICACIA	100225	1330	1ER TRIMESTRE	85	85	100%		
PP	ID INDICADOR	TRIMESTRE	META PROGRAMADA	META ALCANZADA	EFICACIA										
100225	1330	1ER TRIMESTRE	85	85	100%										
NIVEL	INDICADOR	CANTIDAD PROGRAMADA	UNIDAD DE MEDIDA												
ACTIVIDAD	PORCENTAJE EN EL AVANCE DE LA INTEGRACIÓN DEL EXPEDIENTE DE LOS EVENTOS MIÉRCOLES DEL DANZÓN EN EL EXPIATORIO	49	EVENTOS DEL DANZÓN												
	<table border="1"> <thead> <tr> <th>PP</th> <th>ID INDICADOR</th> <th>TRIMESTRE</th> <th>META PROGRAMADA</th> <th>META ALCANZADA</th> <th>EFICACIA</th> </tr> </thead> <tbody> <tr> <td>100225</td> <td>1550</td> <td>1ER TRIMESTRE</td> <td>25</td> <td>25</td> <td>100%</td> </tr> </tbody> </table>	PP	ID INDICADOR	TRIMESTRE	META PROGRAMADA	META ALCANZADA	EFICACIA	100225	1550	1ER TRIMESTRE	25	25	100%		
PP	ID INDICADOR	TRIMESTRE	META PROGRAMADA	META ALCANZADA	EFICACIA										
100225	1550	1ER TRIMESTRE	25	25	100%										
NIVEL	INDICADOR	CANTIDAD PROGRAMADA	UNIDAD DE MEDIDA												
ACTIVIDAD	NÚMERO DE SOLICITUDES PAGADAS CONTRA NÚMERO DE SOLICITUDES PROGRAMADAS DE PAGO	1	# SOLICITUDES PAGADA												
	<table border="1"> <thead> <tr> <th>PP</th> <th>ID INDICADOR</th> <th>TRIMESTRE</th> <th>META PROGRAMADA</th> <th>META ALCANZADA</th> <th>EFICACIA</th> </tr> </thead> <tbody> <tr> <td>100225</td> <td>1590</td> <td>1ER TRIMESTRE</td> <td>100</td> <td>100</td> <td>100%</td> </tr> </tbody> </table>	PP	ID INDICADOR	TRIMESTRE	META PROGRAMADA	META ALCANZADA	EFICACIA	100225	1590	1ER TRIMESTRE	100	100	100%		
PP	ID INDICADOR	TRIMESTRE	META PROGRAMADA	META ALCANZADA	EFICACIA										
100225	1590	1ER TRIMESTRE	100	100	100%										
NIVEL	INDICADOR	CANTIDAD PROGRAMADA	UNIDAD DE MEDIDA												
ACTIVIDAD	PORCENTAJE DE AVANCE EN LA REALIZACIÓN DEL ESTUDIO DE IMPACTOS AMBIENTALES Y SOCIALES EN LOS EVENTOS RALLY GUANAJUATO MÉXICO, MOTOFIESTA LEÓN Y FESTIVAL INTERNACIONAL DEL GLOBO 2019.	1	% EVENTOS ANALIZADOS												
	<table border="1"> <thead> <tr> <th>PP</th> <th>ID INDICADOR</th> <th>TRIMESTRE</th> <th>META PROGRAMADA</th> <th>META ALCANZADA</th> <th>EFICACIA</th> </tr> </thead> <tbody> <tr> <td>100225</td> <td>1591</td> <td>1ER TRIMESTRE</td> <td>30</td> <td>30</td> <td>100%</td> </tr> </tbody> </table>	PP	ID INDICADOR	TRIMESTRE	META PROGRAMADA	META ALCANZADA	EFICACIA	100225	1591	1ER TRIMESTRE	30	30	100%		
PP	ID INDICADOR	TRIMESTRE	META PROGRAMADA	META ALCANZADA	EFICACIA										
100225	1591	1ER TRIMESTRE	30	30	100%										
NIVEL	INDICADOR	CANTIDAD PROGRAMADA	UNIDAD DE MEDIDA												
ACTIVIDAD	PORCENTAJE DE AVANCE EN LA INTEGRACIÓN DEL EXPEDIENTE DEL FESTIVAL DE JAZZ DE LEÓN 2019.	1	% expediente integra												
	<table border="1"> <thead> <tr> <th>PP</th> <th>ID INDICADOR</th> <th>TRIMESTRE</th> <th>META PROGRAMADA</th> <th>META ALCANZADA</th> <th>EFICACIA</th> </tr> </thead> <tbody> <tr> <td>100225</td> <td>1762</td> <td>1ER TRIMESTRE</td> <td>20</td> <td>20</td> <td>100%</td> </tr> </tbody> </table>	PP	ID INDICADOR	TRIMESTRE	META PROGRAMADA	META ALCANZADA	EFICACIA	100225	1762	1ER TRIMESTRE	20	20	100%		
PP	ID INDICADOR	TRIMESTRE	META PROGRAMADA	META ALCANZADA	EFICACIA										
100225	1762	1ER TRIMESTRE	20	20	100%										
NIVEL	INDICADOR	CANTIDAD PROGRAMADA	UNIDAD DE MEDIDA												

Evaluador: JHA



Evaluación Trimestral de Eficacia, Economía y Eficiencia  
 Dirección General de Hospitalidad y Turismo

ACTIVIDAD	PORCENTAJE DE AVANCE EN LA INTEGRACIÓN DEL EXPEDIENTE DEL TORNEO INTERNACIONAL CHALLENGER LEÓN 2019.				1	% expediente integra
	PP	ID INDICADOR	TRIMESTRE	META PROGRAMADA	META ALCANZADA	EFICACIA
	100225	1763	1ER TRIMESTRE	20	20	100%
NIVEL	INDICADOR				CANTIDAD PROGRAMADA	UNIDAD DE MEDIDA
ACTIVIDAD	PORCENTAJE DE AVANCE EN LA INTEGRACIÓN DEL EXPEDIENTE DEL BJX MEDIO MARATÓN BAJÍO 2019.				1	% expediente integra
	PP	ID INDICADOR	TRIMESTRE	META PROGRAMADA	META ALCANZADA	EFICACIA
	100225	1764	1ER TRIMESTRE	15	15	100%
NIVEL	INDICADOR				CANTIDAD PROGRAMADA	UNIDAD DE MEDIDA
ACTIVIDAD	PORCENTAJE DE AVANCE EN LA INTEGRACIÓN DEL EXPEDIENTE DEL 16° RALLY GUANAJUATO MÉXICO 2019.				1	% Expediente integra
	PP	ID INDICADOR	TRIMESTRE	META PROGRAMADA	META ALCANZADA	EFICACIA
	100225	1587	1ER TRIMESTRE	50	70	97%

Evaluador: JMA



## FICHA MONITOREO 1er TRIMESTRE 2019

### IDENTIFICACIÓN DEL PROGRAMA

<b>Nombre del Programa</b>	<b>FORMACIÓN DUAL</b>
<b>Unidad Responsable</b>	DIRECCION GENERAL DE HOSPITALIDAD Y TURISMO
<b>Clave del Proyecto</b>	100219
<b>Nodo</b>	NODO C - LEÓN EDUCADO E INNOVADOR
<b>Estrategia</b>	C002 DESARROLLO DE COMPETENCIAS
<b>Programa Estratégico</b>	C002 Desarrollo de competencias
<b>Clasificación Económica</b>	Inversión
<b>Tipo de Financiamiento</b>	Municipal (100%)

### AVANCE PRESUPUESTARIO

	MODIFICADO	EJERCIDO	ECONOMÍA
<b>1er Trimestre</b>	\$417,000.00	\$15,196.00	3.6%

### AVANCE DE METAS Y OBJETIVOS

	EFICACIA	EFICIENCIA	IMCUMEP
<b>1er Trimestre</b>	86.5%	2373.7%	0.616

NIVEL	INDICADOR	CANTIDAD PROGRAMADA	UNIDAD DE MEDIDA			
COMPONENTES	PERSONAS CAPACITADAS RESPECTO A LAS PROGRAMADAS.	3500				
	PP	ID	TRIMESTRE	META PROGRAMADA	META ALCANZADA	EFICACIA
	100219	10230	1ER TRIMESTRE	10	30	73%
NIVEL	INDICADOR	CANTIDAD PROGRAMADA	UNIDAD DE MEDIDA			
ACTIVIDAD	NÚMERO DE TALLERES, CURSOS Y DIPLOMADOS IMPARTIDOS RESPECTO A LA META ANUAL	100	Cursos, talleres			
	PP	ID	TRIMESTRE	META PROGRAMADA	META ALCANZADA	EFICACIA
	100219	1334	1ER TRIMESTRE	25	25	100%

Evaluador: JHA



## FICHA MONITOREO 1ER TRIMESTRE 2019

### IDENTIFICACIÓN DEL PROGRAMA

<b>Nombre del Programa</b>	<b>MARCA CIUDAD</b>
<b>Unidad Responsable</b>	DIRECCION GENERAL DE HOSPITALIDAD Y TURISMO
<b>Clave del Proyecto</b>	100226
<b>Eje de Gobierno</b>	NODO D - LEÓN ATRACTIVO, COMPETITIVO Y DIVERTIDO
<b>Línea Estratégica</b>	D001 DIVERSIÓN, ENTRETENIMIENTO Y GESTIÓN CULTURAL
<b>Objetivo</b>	D001 Diversión, entretenimiento y gestión cultural

### AVANCE DE METAS Y OBJETIVOS

1er Trimestre **EFICACIA** 0%

NIVEL	INDICADOR	CANTIDAD PROGRAMADA	UNIDAD DE MEDIDA												
COMPONENTES	NÚMERO DE HERRAMIENTAS PROMOCIONALES DESARROLLADAS AFINES A LA MARCA CIUDAD	3													
	<table border="1"> <thead> <tr> <th>PP</th> <th>ID INDICADOR</th> <th>TRIMESTRE</th> <th>META PROGRAMADA</th> <th>META ALCANZADA</th> <th>EFICACIA</th> </tr> </thead> <tbody> <tr> <td>100226</td> <td>10249</td> <td>1ER TRIMESTRE</td> <td>1</td> <td>0</td> <td>0%</td> </tr> </tbody> </table>	PP	ID INDICADOR	TRIMESTRE	META PROGRAMADA	META ALCANZADA	EFICACIA	100226	10249	1ER TRIMESTRE	1	0	0%		
PP	ID INDICADOR	TRIMESTRE	META PROGRAMADA	META ALCANZADA	EFICACIA										
100226	10249	1ER TRIMESTRE	1	0	0%										
ACTIVIDAD	HERRAMIENTAS PROMOCIONALES DESARROLLADAS AFINES A LA MARCA CIUDAD	3	HERRAMIENTAS												
	<table border="1"> <thead> <tr> <th>PP</th> <th>ID INDICADOR</th> <th>TRIMESTRE</th> <th>META PROGRAMADA</th> <th>META ALCANZADA</th> <th>EFICACIA</th> </tr> </thead> <tbody> <tr> <td>100226</td> <td>1300</td> <td>1ER TRIMESTRE</td> <td>1</td> <td>0</td> <td>0%</td> </tr> </tbody> </table>	PP	ID INDICADOR	TRIMESTRE	META PROGRAMADA	META ALCANZADA	EFICACIA	100226	1300	1ER TRIMESTRE	1	0	0%		
PP	ID INDICADOR	TRIMESTRE	META PROGRAMADA	META ALCANZADA	EFICACIA										
100226	1300	1ER TRIMESTRE	1	0	0%										
COMPONENTES	ACCIONES DE PROMOCIÓN NACIONAL E INTERNACIONAL DESARROLLADOS	9													
	<table border="1"> <thead> <tr> <th>PP</th> <th>ID INDICADOR</th> <th>TRIMESTRE</th> <th>META PROGRAMADA</th> <th>META ALCANZADA</th> <th>EFICACIA</th> </tr> </thead> <tbody> <tr> <td>100226</td> <td>10292</td> <td>1ER TRIMESTRE</td> <td>4</td> <td>0</td> <td>0%</td> </tr> </tbody> </table>	PP	ID INDICADOR	TRIMESTRE	META PROGRAMADA	META ALCANZADA	EFICACIA	100226	10292	1ER TRIMESTRE	4	0	0%		
PP	ID INDICADOR	TRIMESTRE	META PROGRAMADA	META ALCANZADA	EFICACIA										
100226	10292	1ER TRIMESTRE	4	0	0%										
ACTIVIDAD	ACCIONES DE PROMOCIÓN NACIONAL E INTERNACIONAL DESARROLLADOS	9	ACCIONES DE PROMOCIÓN												
	<table border="1"> <thead> <tr> <th>PP</th> <th>ID INDICADOR</th> <th>TRIMESTRE</th> <th>META PROGRAMADA</th> <th>META ALCANZADA</th> <th>EFICACIA</th> </tr> </thead> <tbody> <tr> <td>100226</td> <td>1371</td> <td>1ER TRIMESTRE</td> <td>4</td> <td>0</td> <td>0%</td> </tr> </tbody> </table>	PP	ID INDICADOR	TRIMESTRE	META PROGRAMADA	META ALCANZADA	EFICACIA	100226	1371	1ER TRIMESTRE	4	0	0%		
PP	ID INDICADOR	TRIMESTRE	META PROGRAMADA	META ALCANZADA	EFICACIA										
100226	1371	1ER TRIMESTRE	4	0	0%										

Evaluador: JHA





León, Gto., a 30 de abril del 2019  
Oficio no. **CM/DESCI/321/2019**  
Asunto: **Evaluación 1er Trimestre 2019**

**Mtro. Omar Silva Palancares**  
**Director General de Innovación**  
**Presente**

El **Sistema de Evaluación del Desempeño (SED)** es una de las herramientas utilizadas para mejorar el funcionamiento de la administración y las políticas públicas, cuya finalidad es la de realizar el seguimiento y la evaluación de los programas presupuestarios municipales, para otorgar información fundamental en la determinación del impacto que tienen los recursos públicos en el beneficio social.

En este marco, a través del presente me permito enviarle los resultados de la **Evaluación Trimestral de Eficacia, Economía y Eficiencia en el Logro de Objetivos y Metas**, correspondiente al trimestre **Enero - Marzo 2019**, de la que se desprenden observaciones y sus correspondientes Aspectos Susceptibles de Mejora, los cuales deberán ser atendidos informando a este Órgano de Control en un plazo de **5 días hábiles** posteriores a la recepción del presente la justificación de las observaciones señaladas en el informe, así como las acciones que implementará para solventarlas

Lo anterior de conformidad a lo establecido en el artículo 134 de la Constitución Política de los Estados Unidos Mexicanos, los artículos 55, 61, 62, 64, 79 y 8º de la Ley General de Contabilidad; 73, 102 septies y 102 octies de la Ley para el Ejercicio y Control de los Recursos Públicos para el Estado de Guanajuato; 131 y 139 fracciones III y XXI de la Ley Orgánica Municipal y 77 fracciones II y IV del Reglamento Interior de la Administración Pública Municipal de León, Guanajuato.

Agradeciendo sus atenciones al presente, quedo de usted.

**Atentamente**  
**"El trabajo todo lo vence"**  
**"2019, Año del Caudillo del Sur, Emiliano Zapata"**



**Lic. Leopoldo Edgardo Jiménez Soto**  
Contralor Municipal

C.c.p. Lic. Héctor Germán René López Santillana. Presidente Municipal. Para Seguimiento.  
Mtro. Martín Millán Soberanes.- Director de Evaluación del Sistema de Control Interno. Para seguimiento.  
C.P. Karla Paola Rojas Méndez.- Enlace SED.- Para Seguimiento

2:08



2:08

Dirección General de INNOVACIÓN León

03 MAYO 2019

**RECIBIDO**

# León

GOBIERNO MUNICIPAL

## Evaluación Trimestral

*(Eficacia, Economía y Eficiencia)*

**Trimestre**  
**Enero - Marzo 2019**

**Dependencia/Entidad Evaluada:**  
**Dirección General de Innovación**

León  
cada vez mejor  
GOBIERNO MUNICIPAL

Dirección de Evaluación del Sistema de Control Interno

## 1. Descripción

**El Sistema de Evaluación del Desempeño (SED)** es el conjunto de elementos metodológicos que permiten realizar una valoración objetiva del desempeño de los programas, bajo los principios de verificación del grado de cumplimiento de metas y objetivos, con base en indicadores estratégicos y de gestión que permitan conocer el impacto social y valor público de los programas y de los proyectos.

La Evaluación Trimestral de Resultados es una de las evaluaciones consideradas dentro del **Programa Anual de Evaluación del Desempeño 2019** emitido por la Contraloría Municipal y se apegan a lo establecido en los "Lineamientos para la Evaluación del Desempeño de los Programas Presupuestarios de la Administración Pública del Municipio de León" emitidos y publicados por este Órgano de Control.

## 2. Objetivo

*"Verificar de forma trimestral el grado de Eficacia, Economía y Eficiencia en el ejercicio de los recursos públicos por parte de las dependencias, entidades y organismos autónomos de la Administración Pública Municipal de León, Guanajuato".*

## 3. Fundamento Legal

- Artículo 134, de la Constitución Política de los Estados Unidos Mexicanos
- Artículo 7 de la Ley de Presupuesto de Egresos de la Federación.
- Artículo Décimo Transitorio de la Ley de Ingresos de la Federación.
- Artículos 17 y 21 de la Ley de Disciplina Financiera de las Entidades Federativas y los Municipios
- Artículos 4, 54, 61, 62, 64, 79 y 80 de la Ley General de Contabilidad Gubernamental.
- Artículos 85, 110, 114 y 115 de la Ley Federal de Presupuesto y Responsabilidad Hacendaria
- Artículos 73, 102 sexies, 102 septies y 102 octies de la Ley para el Ejercicio y Control de los Recursos Públicos para el Estado de Guanajuato.
- Artículos 7, fracciones V y VI y 10 fracción I, de la Ley de Responsabilidades Administrativas para el Estado de Guanajuato.
- Artículos 131 y 139 de la Ley Orgánica Municipal.
- Artículos 71 y 77 del Reglamento Interior de la Administración Pública Municipal.
- Lineamientos para la Evaluación del Desempeño de los Programas Presupuestarios de la Administración Pública del Municipio de León.
- Programa Anual de Evaluación del Desempeño 2019.
- Metodología para la evaluación de Eficacia, Economía y Eficiencia, en el cumplimiento de metas de la Administración Pública del Municipio de León Gto. 2018.

Evaluador: JHA



## Metodología

### I. Indicadores del Desempeño

**Eficacia:** mide el grado del cumplimiento de los objetivos establecidos, es decir, dan evidencia sobre el grado en que se están alcanzando los objetivos descritos. Se calcula de forma trimestral de acuerdo a la siguiente fórmula:

$$Eficacia = \frac{Metas\ Alcanzadas}{Metas\ Programadas} \times 100$$

Para la valoración del cumplimiento de las metas se establecen los siguientes parámetros:

#### Parámetros de valoración del Indicador de Eficacia

Adecuado	Atención Operacional	Deficiente
Eficacia > 85%	85% > Eficacia > 70%	Eficacia < 70%

**Economía:** mide la capacidad del ente para administrar, generar o movilizar de manera adecuada los recursos financieros que le fueron autorizados para la ejecución de programas. Se calcula de forma trimestral de acuerdo a la siguiente fórmula:

$$Economía = \frac{Presupuesto\ Ejercido}{Presupuesto\ Modificado} \times 100$$

Para la valoración de la economía se establecen los siguientes parámetros:

#### Parámetros de valoración del Indicador de Economía

Adecuado	Atención Operacional	Deficiente
Economía > 95%	95% > Economía > 85%	Economía < 85%

**Eficiencia:** mide la relación entre el logro de los objetivos del programa y los recursos utilizados para su cumplimiento. Se calcula de acuerdo a la siguiente fórmula:

$$Eficiencia = \frac{Eficacia}{Economía} \times 100$$

Evaluador: JHA



La valoración de este indicador es más compleja, ya que el mismo presenta diferentes interpretaciones, como se muestra en la siguiente tabla de parámetros:

Calificación	Parámetro	Requisitos
Adecuado	125% > Eficiencia > 85%	120% > Eficacia > 85% 100% > Economía > 95%
Atención Operacional	100% > Eficiencia > 70%	85% > Eficacia > 70% 95% > Economía > 85%
Deficiente	Cualquier resultado que surja por no cumplir con los requisitos establecidos.	120% < Eficacia < 70% Economía < 85%

### Índice Municipal de Cumplimiento de Metas y Ejercicio Presupuestal (IMCUMEP)

Mide tanto el grado de cumplimiento de los indicadores asociados a la precisión con la que se plantearon las metas, así como la eficacia en el ejercicio del presupuesto programado respecto al periodo evaluado.

El IMCUMEP se compone de dos indicadores ponderados: Eficacia con el 70% y Economía con el 30%:

$$IMCUMEP = Eficacia \cdot (0.7) + Economía \cdot (0.3)$$

Por último, para la valoración del IMCUMEP se establecen los siguientes parámetros:

#### Parámetros de valoración del Indicador de Economía

Adecuado	Atención Operacional	Deficiente
IMCUMEP > 0.9	0.9 > IMCUMEP > 0.80	IMCUMEP < 0.80

## II. Momentos Contables del Presupuesto de Egresos

**Gasto Modificado:** Se refiere al momento contable que refleja la asignación presupuestaria que resulta de incorporar, en su caso, las adecuaciones presupuestarias al presupuesto aprobado.

**Gasto Comprometido:** Es el momento contable que refleja la aprobación por autoridad competente de un acto administrativo, u otro instrumento jurídico que formaliza una relación jurídica con terceros para la adquisición de bienes y servicios o ejecución de obras.

**Gasto Devengado:** Es el momento contable que refleja el reconocimiento de una obligación de pago a favor de terceros por la recepción de conformidad de bienes, servicios y obras oportunamente contratados; así como de las obligaciones que derivan de tratados, leyes, decretos, resoluciones y sentencias definitivas.

**Gasto Ejercido:** Es el momento contable que refleja la emisión de una cuenta por liquidar certificada o documento equivalente debidamente aprobado por la autoridad competente.

Evaluador: JHA




### III. Notas Metodológicas

- a) El porcentaje es un símbolo matemático, que representa una cantidad dada como una fracción en 100 partes iguales, también se le llama comúnmente tanto por ciento, donde por ciento significa «de cada cien unidades. Por lo anterior, y a efecto de poder contar con información estadística confiable, en aquellos indicadores cuyo resultado por fórmula sea superior al estadísticamente permitido, se ajustaran automáticamente al 100%.
- b) Posterior al cálculo de la Eficacia, se procede a una normalización de la información conforme a lo siguiente:
- Los indicadores que presentan un resultado con valores superiores a 0% y menores a 120% durante el periodo evaluado, no tienen penalización y se mantiene su resultado.
  - Los indicadores con resultado superior a 120% se normaliza su resultado a 100% y se aplica una penalización conforme a la siguiente tabla:

Rango	Cumplimiento	Penalización (puntos porcentuales)
1	0% a 120%	0
2	120.1% a 140%	-3
3	140.1% a 160%	-6
4	160.1% a 180%	-9
5	180.1% a 200%	-12
6	200.1% a 220%	-15
7	220.1% a 240%	-18
8	240.1% a 260%	-21
9	260.1% a 280%	-24
10	280.1% a 300%	-27
11	Más de 300%	-30

- c) Debido a que el presupuesto de Gasto corriente para el presente ejercicio no fue calendarizado de forma mensual, se excluyen del presente análisis las observaciones derivadas del subejercicio para este rubro de gasto.

Evaluador: JHA



#### 4. Resultados

A continuación, se presentan los resultados obtenidos, considerando únicamente la información de los **programas presupuestarios que cuentan con presupuesto y metas asignadas para el Trimestre Enero - Marzo 2019**.

El presente análisis, se hizo utilizando la información extraída del SISPBR con corte al día **22 de abril de 2019**, la cual es utilizada para la elaboración de los Reportes de Cuenta Pública elaborados por la Tesorería Municipal; misma que fue contrastada con la información remitida por el ente evaluado mediante oficio DGIN/SA/089/2019 recibido el 10 de abril del presente.



Fuente: Elaborado por DESCi con datos extraídos de SISPBR con corte al 22 de abril de 2019.

Evaluador: JHA





Fuente: Elaborado por DESCi con datos extraídos de SISPBR con corte al 22 de abril de 2019.



Fuente: Elaborado por DESCi con datos extraídos de SISPBR con corte al 22 de abril de 2019.

Evaluador: JHA





**Presupuesto ejercido al primer trimestre del 2019, por fuente de financiamiento de DGInnovación**



Fuente: Elaborado por DESCI con datos extraídos de SISPBR con corte al 22 de abril de 2019.

**Eficacia**



Fuente: Elaborado por DESCI con datos extraídos de SISPBR con corte al 22 de abril de 2019.

Evaluador: JHA





Fuente: Elaborado por DESCÍ con datos extraídos de SISPBIR con corte al 22 de abril de 2019.



Fuente: Elaborado por DESCÍ con datos extraídos de SISPBIR con corte al 22 de abril de 2019.

Evaluador: JHA



### Índice Municipal de Cumplimiento de Metas y Ejercicio Presupuestal



Fuente: Elaborado por DESCi con datos extraídos de SISPBR con corte al 22 de abril de 2019.

### Resultados Generales

#### Eficacia



#### Economía

Semáforo	Parámetro
Adecuado	Superior o igual a 90%
Atención Operacional	Superior o igual a 80% e inferior a 90%
Deficiente	Inferior a 80%

Fuente: Elaborado por DESCi con datos extraídos de SISPBR con corte al 22 de abril de 2019.

Evaluador: JHA



De donde se desprenden las siguientes observaciones y aspecto susceptible de mejora:

**Observación 1:** El ente evaluado presenta un indicador de Eficacia del **70%**, lo que implica un **30%** de metas no alcanzadas respecto a las programadas en el primer trimestre del 2019. Este atraso se presenta únicamente en los siguientes tres indicadores, en los que no se reporta avance alguno en el logro del objetivo planteado para el primer trimestre del 2019.

Id	Indicador	Modificado	Alcanzado	Avance	Avance Penalizado
10171	CENTRO CONSTRUIDO Y EQUIPADO	0.05	0.2	400%	70%

No obstante, se observa que la dependencia si alcanzo la meta programada, el indicador fue penalizado debido a un avance muy superior al programado para el trimestre, por lo que en estos casos se recomienda replantear la meta considerando las variables que han propiciado que se avance con mayor prontitud en su logro respecto a lo inicialmente planteado.

**Observación 2:** El ente evaluado presenta un indicador de Economía del **7%**, de los recursos programados para el 1er trimestre; de manera particular se detecta atraso en el ejercicio de los recursos para los Programas 100208 Monitoreo Integral para la Eficiencia de Servicios, en el que únicamente se ejerció el 1.2% del presupuesto programado.

UNIDAD RESPONSABLE	PROGRAMA	NOMBRE PROGRAMA	MODIFICADO 1T	EJERCIDO 1T	ECONOMIA
DIRECCION GENERAL DE INNOVACION	100208	MONITOREO INTEGRAL PARA LA EFICIENCIA DE LOS SERVICIOS	\$24,575,000.00	\$300,000.00	1.2%
DIRECCION GENERAL DE INNOVACION	100223	VINCULACIÓN Y APOYO A LA INNOVACIÓN	\$1,359,032.40	\$438,796.70	32.3%
DIRECCION GENERAL DE INNOVACION	F000002	APOYOS PARA ACTIVIDADES CIENTIFICAS, TECNOLOGICAS Y DE INNOVACION	\$3,942,709.50	\$1,814,031.60	46%

Del anterior análisis, se desprenden los siguientes Aspectos Susceptibles de Mejora (ASM):

- **ASM 1.** El ente evaluado debe justificar las razones por las cuales no ha logrado las metas planteadas para el primer trimestre, así como informar las estrategias a emprender para alcanzarlas a la brevedad posible.
- **ASM2.** En ente evaluado debe informar las razones por las cuales no ejerció el presupuesto calendarizado, así como informar las acciones que emprenderá para efficientar el ejercicio de los recursos públicos.

Evaluator: JHA



## 5. Seguimiento

El Sistema de Evaluación del Desempeño Municipal, es un conjunto de herramientas metodológicas orientadas a mejorar el funcionamiento de la administración y las políticas públicas. Su finalidad es realizar el seguimiento y evaluación de los programas presupuestarios del municipio, para otorgar información fundamental en la determinación del impacto que tienen los recursos públicos en el beneficio social.

En el ejercicio de sus atribuciones la Contraloría Municipal, implementa la "Evaluación Trimestral de Resultados", la cual forma parte de su **Programa Anual de Evaluación del Desempeño 2019**, orientada a identificar los aspectos susceptibles de mejora de las dependencias y entidades de la administración pública municipal que contribuyan a impulsar una verdadera Gestión para Resultados (GpR).


La evaluación en la gestión pública implica proporcionar información acerca del desempeño de los programas presupuestarios de las dependencias centralizadas, paramunicipales y organismos autónomos, para identificar las diferencias entre el desempeño real y el esperado, así como su aportación para resolver los problemas que aquejan a la sociedad. Con lo anterior, se obtienen las herramientas e instrumentos necesarios para la mejora continua del quehacer público, obteniendo como resultado una adecuada asignación y aplicación de los recursos, creando el valor público por parte del gobierno.

Así pues, esta medición de la evaluación del desempeño tiene dos aspectos principales:

- i. El proceso de toma de decisiones, que es la evaluación que apoya a la reestructuración de problemas y a la formulación de nuevos programas o la reformulación en su caso, de aquellos que no estén cumpliendo sus objetivos, y
- ii. El aprendizaje organizacional, es la retroalimentación a los responsables de los programas presupuestarios con información sobre lo que se hace, cómo se está haciendo, si se está respondiendo a los beneficiarios y qué variables externas están incidiendo en el programa.

En este sentido, la Evaluación Trimestral de Eficacia, Economía y Eficiencia tiene como objetivo fundamental el brindar seguimiento oportuno al ejercicio de los recursos públicos y avance en el logro de objetivos y metas, brindando al Evaluado información oportuna y objetiva que coadyuve a evitar, por una parte, la presencia de subejercicios al término del año fiscal y por otra el no cumplimiento de las metas y objetivos planteados.

**Atentamente**  
**León, Guanajuato a 30 de abril de 2019**  
**El trabajo todo lo vence**  
**"2019, Año del Caudillo del Sur, Emiliano Zapata"**

  
**Mtro. Martín-Millán Soberanes**  
**Director de Evaluación del Sistema de Control Interno**

Evaluador: JJA

  
cada vez mejor  
GOBIERNO MUNICIPAL

**ANEXO 1. FICHAS DE MONITOREO POR PROGRAMA PRESUPUESTARIO**

<b>FICHA MONITOREO 1er TRIMESTRE 2019</b>			
<b>IDENTIFICACIÓN DEL PROGRAMA</b>			
Nombre del Programa	<b>MONITOREO INTEGRAL PARA LA EFICIENCIA DE LOS SERVICIOS</b>		
Unidad Responsable	DIRECCION GENERAL DE INNOVACION		
Clave del Proyecto	100208		
Nodo	NODO B - LEÓN COMPACTO, INTELIGENTE Y CONECTADO		
Estrategia	B002 MUNICIPIO INTELIGENTE		
Programa Estratégico	B002 Municipio Inteligente		
Clasificación Económica	Inversión		
Tipo de Financiamiento	Municipal (100%)		
<b>AVANCE PRESUPUESTARIO</b>			
	<b>MODIFICADO</b>	<b>EJERCIDO</b>	<b>ECONOMÍA</b>
1er Trimestre	\$24,575,000.00	\$300,000.00	1.2%
<b>AVANCE DE METAS Y OBJETIVOS</b>			
	<b>EFICACIA</b>	<b>EFICIENCIA</b>	<b>IMCUMEP</b>
1er Trimestre	70%	5734.2%	0.494

NIVEL	INDICADOR		CANTIDAD PROGRAMADA	UNIDAD DE MEDIDA	
COMPONENTES	CENTRO CONSTRUIDO Y EQUIPADO		0		
PP	ID INDICADOR	TRIMESTRE	META PROGRAMADA	META ALCANZADA	EFICACIA
100208	10171	1ER TRIMESTRE	0.05	0.20	70%

Evaluador: JHA



## FICHA MONITOREO 1ER TRIMESTRE 2019

### IDENTIFICACIÓN DEL PROGRAMA

<b>Nombre del Programa</b>	<b>VINCULACIÓN Y APOYO A LA INNOVACIÓN</b>
<b>Unidad Responsable</b>	DIRECCION GENERAL DE INNOVACION
<b>Clave del Proyecto</b>	100223
<b>Nodo</b>	NODO C - LEÓN EDUCADO E INNOVADOR
<b>Estrategia</b>	C004 INNOVACIÓN SOCIAL
<b>Programa Estratégico</b>	C004 Innovación social
<b>Clasificación Económica</b>	Inversión
<b>Tipo de Financiamiento</b>	Municipal (100%)

### AVANCE PRESUPUESTARIO

	MODIFICADO	EJERCIDO	ECONOMÍA
1er Trimestre	\$1,359,032.40	\$438,796.70	32.3%

Evaluador: JHA






**León**  
cada vez mejor  
GOBIERNO MUNICIPAL

León, Gto., a 30 de abril del 2019  
Oficio no. **CM/DESCI/321/2019**  
Asunto: **Evaluación 1er Trimestre 2019**

**Ing. Luis Enrique Moreno Cortés**  
**Director de General Movilidad**  
**Presente**

El **Sistema de Evaluación del Desempeño (SED)** es una de las herramientas utilizadas para mejorar el funcionamiento de la administración y las políticas públicas, cuya finalidad es la de realizar el seguimiento y la evaluación de los programas presupuestarios municipales, para otorgar información fundamental en la determinación del impacto que tienen los recursos públicos en el beneficio social.

En este marco, a través del presente me permito enviarle los resultados de la **Evaluación Trimestral de Eficacia, Economía y Eficiencia en el Logro de Objetivos y Metas**, correspondiente al trimestre **Enero - Marzo 2019**, de la que se desprenden observaciones y sus correspondientes Aspectos Susceptibles de Mejora, los cuales deberán ser atendidos informando a este Órgano de Control en un plazo de **5 días hábiles** posteriores a la recepción del presente la justificación de las observaciones señaladas en el informe, así como las acciones que implementará para solventarlas.

Lo anterior de conformidad a lo establecido en el artículo 134 de la Constitución Política de los Estados Unidos Mexicanos, los artículos 55, 61, 62, 64, 79 y 8º de la Ley General de Contabilidad; 73, 102 septies y 102 octies de la Ley para el Ejercicio y Control de los Recursos Públicos para el Estado de Guanajuato; 131 y 139 fracciones III y XXI de la Ley Orgánica Municipal y 77 fracciones II y IV del Reglamento Interior de la Administración Pública Municipal de León, Guanajuato.

Agradeciendo sus atenciones al presente, quedo de usted.

**Atentamente**  
**"El trabajo todo lo vence"**  
**"2019, Año del Caudillo del Sur, Emiliano Zapata"**

  
**Lic. Leopoldo Edgardo Jiménez Soto**  
Contralor Municipal

C.c.p. Lic. Héctor Germán René López Santillana. Presidente Municipal. Para Seguimiento.  
Mtro. Martín Millán Soberanes. - Director de Evaluación del Sistema de Control Interno. Para seguimiento.  
Lic. Elvia Liliana Álvarez Landín. - Enlace SED. - Para Seguimiento.

**Contraloría**  
Municipal

Plaza Principal s/n, Zona Centro de León, Gto. C.P. 37000  
Tel. (477) 788 00 00 Ext. 1418  
[www.leon.gob.mx](http://www.leon.gob.mx)

MMS/JHA/ALSH



# León

GOBIERNO MUNICIPAL

## Evaluación Trimestral

*(Eficacia, Economía y Eficiencia)*

**Trimestre**  
**Enero - Marzo 2019**

**Dependencia/Entidad Evaluada:**  
**Dirección General de Movilidad**

León  
cada vez mejor  
GOBIERNO MUNICIPAL

Dirección de Evaluación del Sistema de Control Interno

## 1. Descripción

**El Sistema de Evaluación del Desempeño (SED)** es el conjunto de elementos metodológicos que permiten realizar una valoración objetiva del desempeño de los programas, bajo los principios de verificación del grado de cumplimiento de metas y objetivos, con base en indicadores estratégicos y de gestión que permitan conocer el impacto social y valor público de los programas y de los proyectos.

La Evaluación Trimestral de Resultados es una de las evaluaciones consideradas dentro del **Programa Anual de Evaluación del Desempeño 2019** emitido por la Contraloría Municipal y se apegan a lo establecido en los "Lineamientos para la Evaluación del Desempeño de los Programas Presupuestarios de la Administración Pública del Municipio de León" emitidos y publicados por este Órgano de Control.

## 2. Objetivo

*"Verificar de forma trimestral el grado de Eficacia, Economía y Eficiencia en el ejercicio de los recursos públicos por parte de las dependencias, entidades y organismos autónomos de la Administración Pública Municipal de León, Guanajuato".*

## 3. Fundamento Legal

- Artículo 134, de la Constitución Política de los Estados Unidos Mexicanos
- Artículo 7 de la Ley de Presupuesto de Egresos de la Federación.
- Artículo Décimo Transitorio de la Ley de Ingresos de la Federación.
- Artículos 17 y 21 de la Ley de Disciplina Financiera de las Entidades Federativas y los Municipios
- Artículos 4, 54, 61, 62, 64, 79 y 80 de la Ley General de Contabilidad Gubernamental.
- Artículos 85, 110, 114 y 115 de la Ley Federal de Presupuesto y Responsabilidad Hacendaria
- Artículos 73, 102 sexies, 102 septies y 102 octies de la Ley para el Ejercicio y Control de los Recursos Públicos para el Estado de Guanajuato.
- Artículos 7, fracciones V y VI y 10 fracción I, de la Ley de Responsabilidades Administrativas para el Estado de Guanajuato.
- Artículos 131 y 139 de la Ley Orgánica Municipal.
- Artículos 71 y 77 del Reglamento Interior de la Administración Pública Municipal.
- Lineamientos para la Evaluación del Desempeño de los Programas Presupuestarios de la Administración Pública del Municipio de León.
- Programa Anual de Evaluación del Desempeño 2019.
- Metodología para la evaluación de Eficacia, Economía y Eficiencia, en el cumplimiento de metas de la Administración Pública del Municipio de León Gto. 2018.

Evaluador: JHA



## Metodología

### I. Indicadores del Desempeño

**Eficacia:** mide el grado del cumplimiento de los objetivos establecidos, es decir, dan evidencia sobre el grado en que se están alcanzando los objetivos descritos. Se calcula de forma trimestral de acuerdo a la siguiente fórmula:

$$Eficacia = \frac{Metas\ Alcanzadas}{Metas\ Programadas} \times 100$$

Para la valoración del cumplimiento de las metas se establecen los siguientes parámetros:

#### Parámetros de valoración del Indicador de Eficacia

Adecuado	Atención Operacional	Deficiente
Eficacia > 85%	85% > Eficacia > 70%	Eficacia < 70%

**Economía:** mide la capacidad del ente para administrar, generar o movilizar de manera adecuada los recursos financieros que le fueron autorizados para la ejecución de programas. Se calcula de forma trimestral de acuerdo a la siguiente fórmula:

$$Economía = \frac{Presupuesto\ Ejercido}{Presupuesto\ Modificado} \times 100$$

Para la valoración de la economía se establecen los siguientes parámetros:

#### Parámetros de valoración del Indicador de Economía

Adecuado	Atención Operacional	Deficiente
Economía > 95%	95% > Economía > 85%	Economía < 85%

**Eficiencia:** mide la relación entre el logro de los objetivos del programa y los recursos utilizados para su cumplimiento. Se calcula de acuerdo a la siguiente fórmula:

$$Eficiencia = \frac{Eficacia}{Economía} \times 100$$

Evaluated: JHA



La valoración de este indicador es más compleja, ya que el mismo presenta diferentes interpretaciones, como se muestra en la siguiente tabla de parámetros:

Calificación	Parámetro	Requisitos
Adecuado	125% > Eficiencia > 85%	120% > Eficacia > 85% 100% > Economía > 95%
Atención Operacional	100% > Eficiencia > 70%	85% > Eficacia > 70% 95% > Economía > 85%
Deficiente	Cualquier resultado que surja por no cumplir con los requisitos establecidos.	120% < Eficacia < 70% Economía < 85%

### Índice Municipal de Cumplimiento de Metas y Ejercicio Presupuestal (IMCUMEP)

Mide tanto el grado de cumplimiento de los indicadores asociados a la precisión con la que se plantearon las metas, así como la eficacia en el ejercicio del presupuesto programado respecto al periodo evaluado.

El IMCUMEP se compone de dos indicadores ponderados: Eficacia con el 70% y Economía con el 30%:

$$IMCUMEP = Eficacia * (0.7) + Economía * (0.3)$$

Por último, para la valoración del IMCUMEP se establecen los siguientes parámetros:

#### Parámetros de valoración del Indicador de Economía

Adecuado	Atención Operacional	Deficiente
IMCUMEP > 0.9	0.9 > IMCUMEP > 0.80	IMCUMEP < 0.80

## II. Momentos Contables del Presupuesto de Egresos

**Gasto Modificado:** Se refiere al momento contable que refleja la asignación presupuestaria que resulta de incorporar, en su caso, las adecuaciones presupuestarias al presupuesto aprobado.

**Gasto Comprometido:** Es el momento contable que refleja la aprobación por autoridad competente de un acto administrativo, u otro instrumento jurídico que formaliza una relación jurídica con terceros para la adquisición de bienes y servicios o ejecución de obras.

**Gasto Devengado:** Es el momento contable que refleja el reconocimiento de una obligación de pago a favor de terceros por la recepción de conformidad de bienes, servicios y obras oportunamente contratados; así como de las obligaciones que derivan de tratados, leyes, decretos, resoluciones y sentencias definitivas.

**Gasto Ejercido:** Es el momento contable que refleja la emisión de una cuenta por liquidar certificada o documento equivalente debidamente aprobado por la autoridad competente.

Evaluator: JHM



### III. Notas Metodológicas

- a) El porcentaje es un símbolo matemático, que representa una cantidad dada como una fracción en 100 partes iguales, también se le llama comúnmente tanto por ciento, donde por ciento significa «de cada cien unidades. Por lo anterior, y a efecto de poder contar con información estadística confiable, en aquellos indicadores cuyo resultado por fórmula sea superior al estadísticamente permitido, se ajustaran automáticamente al 100%.
- b) Posterior al cálculo de la Eficacia, se procede a una normalización de la información conforme a lo siguiente:
- Los indicadores que presentan un resultado con valores superiores a 0% y menores a 120% durante el periodo evaluado, no tienen penalización y se mantiene su resultado.
  - Los indicadores con resultado superior a 120% se normaliza su resultado a 100% y se aplica una penalización conforme a la siguiente tabla:

Rango	Cumplimiento	Penalización (puntos porcentuales)
1	0% a 120%	0
2	120.1% a 140%	-3
3	140.1% a 160%	-6
4	160.1% a 180%	-9
5	180.1% a 200%	-12
6	200.1% a 220%	-15
7	220.1% a 240%	-18
8	240.1% a 260%	-21
9	260.1% a 280%	-24
10	280.1% a 300%	-27
11	Más de 300%	-30

- c) Debido a que el presupuesto de Gasto corriente para el presente ejercicio no fue calendarizado de forma mensual, se excluyen del presente análisis las observaciones derivadas del subejercicio para este rubro de gasto.

#### 4. Resultados

A continuación, se presentan los resultados obtenidos, considerando únicamente la información de los **programas presupuestarios que cuentan con presupuesto y metas asignadas para el Trimestre Enero - Marzo 2019**.

El presente análisis, se hizo utilizando la información extraída del SISPBR con corte al día **22 de abril de 2019**, la cual es utilizada para la elaboración de los Reportes de Cuenta Pública elaborados por la Tesorería Municipal; misma que fue contrastada con la información remitida por el ente evaluado mediante correo electrónico recibido el 16 de abril del presente.



Fuente: Elaborado por DESCÍ con datos extraídos de SISPBR con corte al 22 de abril de 2019.

Evaluador: JHA



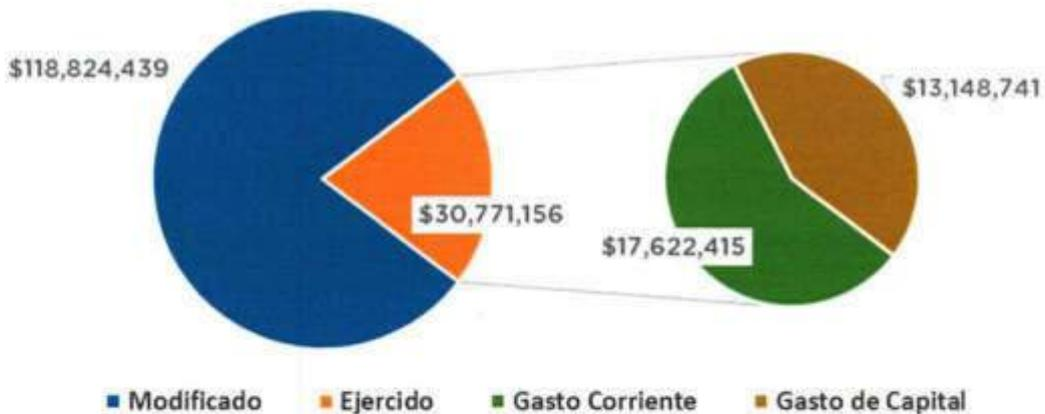
### Distribución del Presupuesto

Gasto Corriente - Gasto de Capital



Fuente: Elaborado por DESCi con datos extraídos de SISPBR con corte al 22 de abril de 2019.

### Distribución del Presupuesto Ejercido



Fuente: Elaborado por DESCi con datos extraídos de SISPBR con corte al 22 de abril de 2019.

Evaluador: JJA





Fuente: Elaborado por DESCI con datos extraídos de SISPBR con corte al 22 de abril de 2019.

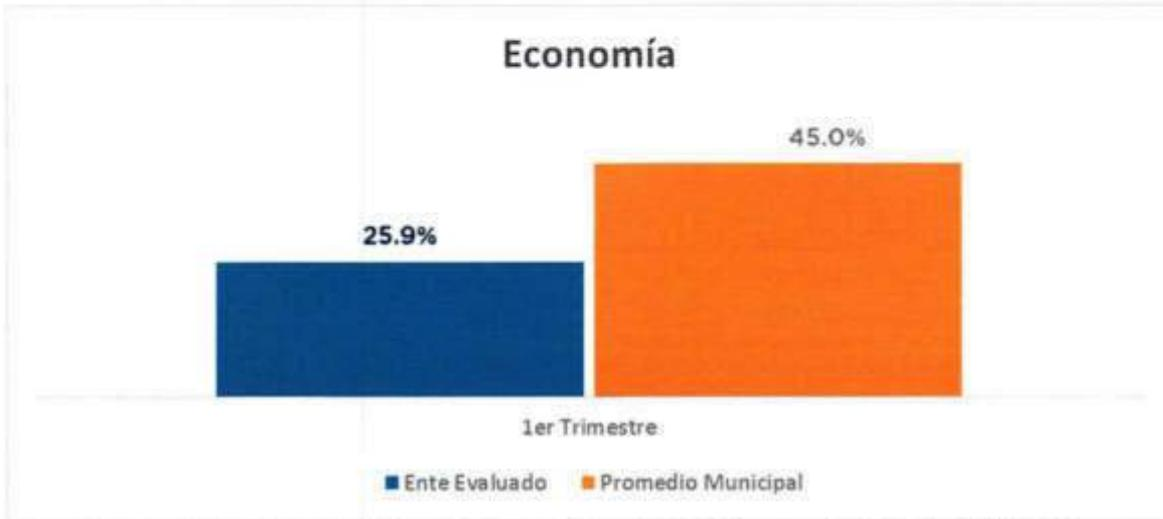


Fuente: Elaborado por DESCI con datos extraídos de SISPBR con corte al 22 de abril de 2019.

Evaluador: JHA







Fuente: Elaborado por DESCÍ con datos extraídos de SISPBPR con corte al 22 de abril de 2019.



Fuente: Elaborado por DESCÍ con datos extraídos de SISPBPR con corte al 22 de abril de 2019.

Evaluador: JHA



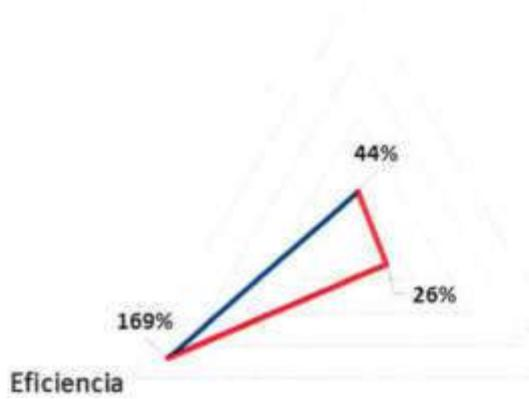
### Índice Municipal de Cumplimiento de Metas y Ejercicio Presupuestal



Fuente: Elaborado por DESCi con datos extraídos de SISPBPR con corte al 22 de abril de 2019.

### Resultados Generales

Eficacia



#### Economía

Semáforo	Parámetro
Adecuado	Superior o igual a 90%
Atención Operacional	Superior o igual a 80% e inferior a 90%
Deficiente	Inferior a 80%

Fuente: Elaborado por DESCi con datos extraídos de SISPBPR con corte al 22 de abril de 2019.

Evaluador: JHA



De donde se desprenden las siguientes observaciones y aspecto susceptible de mejora:

**Observación 1:** El ente evaluado presenta un indicador de Eficacia del **44%**, lo que implica un **56%** de metas no alcanzadas respecto a las programadas en el primer trimestre del 2019; como se señala en la siguiente tabla:

Id	Indicador	Modificado	Alcanzado	Avance	Avance Penalizado
1435	PORCENTAJE DE AVANCE EN LA GESTIÓN SOCIAL.	30	40	133%	97%
1437	PORCENTAJE DE AVANCE EN EL CUMPLIMIENTO DEL CONVENIO PARA LA OPERACIÓN DEL SISTEMA DE BICI PÚBLICA	30	45	150%	94%
1436	PORCENTAJE DE AVANCE EN LA INSTALACIÓN DE LA INFRAESTRUCTURA NECESARIA.	30	20	67%	67%
10386	TASA DE VARIACIÓN EN NÚMERO DE VIAJES PAGADOS EN TRANSPORTE PÚBLICO	24.99	45.05	180%	88%
1314	PORCENTAJE DE AVANCE DEL ESTUDIO DE FACTIBILIDAD DE LA 1RA LÍNEA DEL TRANVÍA	10	0	0%	0%
9081	LEVANTAMIENTO DE INFRACCIONES A EMPRESAS Y PARTICULARES EFECTIVAMENTE SANCIONADAS.	210	270.36	129%	97%
9084	TASA DE VARIACIÓN DE DIFUSIÓN DE AJUSTES Y MEJORES EN REDES SOCIALES.	50	192	384%	70%
656	PUBLICACIÓN DE CAMBIOS EN FACEBOOK.	50	96	192%	88%
657	TASA DE VARIACIÓN DE PUBLICACIONES EN TWITTER.	50	96	192%	88%
9086	TASA DE VARIACIÓN DE QUEJAS DEL TRANSPORTE PÚBLICO.	16.67	-50.95	-306%	-306%
662	TASA DE VARIACIÓN DE OPERADORES POSITIVOS EN ANTIDOPING Y ALCOHOLÍMETRO.	3	18	600%	70%
667	PROMEDIO DE CIUDADANOS ATENDIDOS EN LOS EVENTOS.	16.66	61990	372089%	70%
668	PORCENTAJE DE ATENCIÓN DE SOLICITUDES DE AJUSTES.	3	300	10000%	70%

No obstante, se observa que la dependencia si alcanzó las metas programadas en la mayoría de sus indicadores con excepción del indicador 1314 en el que no reportó avance alguno; sin embargo, lo que se presenta en el presente trimestre son errores al momento de capturar los avances particularmente en el indicador 9086 cuyo avance da un 306% negativo; adicionalmente varios indicadores fueron penalizados debido a un avance muy superior al programado para el trimestre, por lo que en estos casos se recomienda replantear la meta considerando las variables que han propiciado que se avance con mayor prontitud en su logro respecto a lo inicialmente planteado.

Evaluador: JHA

**Observación 2:** El ente evaluado presenta un indicador de Economía del **47%**, de los recursos programados para el 1er trimestre; de manera particular se detecta atraso en el ejercicio de los recursos para los Programas 100212 Más y Mejor Transporte; E000002 Prestación de Servicios Públicos Funciones de Desarrollo Social y 100221 Muévete en Bicicleta.

UNIDAD RESPONSABLE	PROGRAMA	NOMBRE PROGRAMA	MODIFICADO 1T	EJERCIDO 1T	ECONOMÍA
DIRECCION GENERAL DE MOVILIDAD	100212	MÁS Y MEJOR TRANSPORTE	\$45,720,590.37	\$13,125,273.47	<b>28.7%</b>
DIRECCION GENERAL DE MOVILIDAD	E000002	PRESTACION DE SERVICIOS PUBLICOS FUNCIONES DE DESARROLLO SOCIAL	\$55,221,003.79	\$17,645,882.90	<b>32%</b>
DIRECCION GENERAL DE MOVILIDAD	100211	MUÉVETE EN BICICLETA	\$13,922,573.61	0	<b>0.0%</b>

**Observación 3.** A la fecha, no se ha recibido el Informe de Avances Trimestral a través de oficio firmado por el titular de la Paramunicipal.

Del anterior análisis, se desprenden los siguientes Aspectos Susceptibles de Mejora (ASM):

- **ASM 1.** El ente evaluado debe justificar las razones por las cuales no ha logrado las metas planteadas para el primer trimestre, así como informar las estrategias a emprender para alcanzarlas a la brevedad posible.
- **ASM2.** En ente evaluado debe informar las razones por las cuales no ejerció el presupuesto calendarizado, así como informar las acciones que emprenderá para eficientar el ejercicio de los recursos públicos.
- **ASM3.** El ente evaluado debe enviar a la brevedad posible el informe de avances trimestral debidamente firmado por el titular de la entidad.

## 5. Seguimiento

El Sistema de Evaluación del Desempeño Municipal, es un conjunto de herramientas metodológicas orientadas a mejorar el funcionamiento de la administración y las políticas públicas. Su finalidad es realizar el seguimiento y evaluación de los programas presupuestarios del municipio, para otorgar información fundamental en la determinación del impacto que tienen los recursos públicos en el beneficio social.

En el ejercicio de sus atribuciones la Contraloría Municipal, implementa la "Evaluación Trimestral de Resultados", la cual forma parte de su **Programa Anual de Evaluación del Desempeño 2019**, orientada a identificar los aspectos susceptibles de mejora de las dependencias y entidades de la administración pública municipal que contribuyan a impulsar una verdadera Gestión para Resultados (GpR).

La evaluación en la gestión pública implica proporcionar información acerca del desempeño de los programas presupuestarios de las dependencias centralizadas, paramunicipales y organismos autónomos, para identificar las diferencias entre el desempeño real y el esperado,

Evaluador: JHA




así como su aportación para resolver los problemas que aquejan a la sociedad. Con lo anterior, se obtienen las herramientas e instrumentos necesarios para la mejora continua del quehacer público, obteniendo como resultado una adecuada asignación y aplicación de los recursos, creando el valor público por parte del gobierno.

Así pues, esta medición de la evaluación del desempeño tiene dos aspectos principales:

- i. El proceso de toma de decisiones, que es la evaluación que apoya a la reestructuración de problemas y a la formulación de nuevos programas o la reformulación en su caso, de aquellos que no estén cumpliendo sus objetivos, y
- ii. El aprendizaje organizacional, es la retroalimentación a los responsables de los programas presupuestarios con información sobre lo que se hace, cómo se está haciendo, si se está respondiendo a los beneficiarios y qué variables externas están incidiendo en el programa.

En este sentido, la Evaluación Trimestral de Eficacia, Economía y Eficiencia tiene como objetivo fundamental el brindar seguimiento oportuno al ejercicio de los recursos públicos y avance en el logro de objetivos y metas, brindando al Evaluado información oportuna y objetiva que coadyuve a evitar, por una parte, la presencia de subejercicios al término del año fiscal y por otra el no cumplimiento de las metas y objetivos planteados.

**Atentamente**

**León, Guanajuato a 30 de abril de 2019**

**El trabajo todo lo vence**

**“2019, Año del Caudillo del Sur, Emiliano Zapata”**

  
**Mtro. Martín Millán Soberanes**  
**Director de Evaluación del Sistema de Control Interno**

Evaluador: JJA



**ANEXO 1. FICHAS DE MONITOREO POR PROGRAMA PRESUPUESTARIO**

FICHA MONITOREO 1er TRIMESTRE 2019			
IDENTIFICACIÓN DEL PROGRAMA			
Nombre del Programa	<b>MÁS Y MEJOR TRANSPORTE</b>		
Unidad Responsable	DIRECCIÓN GENERAL DE MOVILIDAD		
Clave del Proyecto	100212		
Nodo	NODO B - LEÓN COMPACTO, INTELIGENTE Y CONECTADO		
Estrategia	B003 MOVILIDAD PARA TODOS		
Programa Estratégico	B003 Movilidad para todos		
Clasificación Económica	Inversión		
Tipo de Financiamiento	Municipal (100%)		
AVANCE PRESUPUESTARIO			
	MODIFICADO	EJERCIDO	ECONOMÍA
1er Trimestre	\$45,720,590.37	\$13,125,273.47	28.7%
AVANCE DE METAS Y OBJETIVOS			
	EFICACIA	EFICIENCIA	IMCUMEP
1er Trimestre	84%	292.6%	0.674

NIVEL	INDICADOR	CANTIDAD PROGRAMADA	UNIDAD DE MEDIDA												
PROPOSITO	TASA DE VARIACIÓN EN NÚMERO DE VIAJES PAGADOS EN TRANSPORTE PÚBLICO	0													
	<table border="1"> <thead> <tr> <th>PP</th> <th>ID INDICADOR</th> <th>TRIMESTRE</th> <th>META PROGRAMADA</th> <th>META ALCANZADA</th> <th>EFICACIA</th> </tr> </thead> <tbody> <tr> <td>100212</td> <td>10386</td> <td>1ER TRIMESTRE</td> <td>24.99</td> <td>45.05</td> <td>88%</td> </tr> </tbody> </table>	PP	ID INDICADOR	TRIMESTRE	META PROGRAMADA	META ALCANZADA	EFICACIA	100212	10386	1ER TRIMESTRE	24.99	45.05	88%		
PP	ID INDICADOR	TRIMESTRE	META PROGRAMADA	META ALCANZADA	EFICACIA										
100212	10386	1ER TRIMESTRE	24.99	45.05	88%										
ACTIVIDAD	PORCENTAJE DE AVANCE EN EL DISEÑO DEL PROYECTO DE LOS PARADEROS DE LA LÍNEA 1	100	PORCENTAJE												
	<table border="1"> <thead> <tr> <th>PP</th> <th>ID INDICADOR</th> <th>TRIMESTRE</th> <th>META PROGRAMADA</th> <th>META ALCANZADA</th> <th>EFICACIA</th> </tr> </thead> <tbody> <tr> <td>100212</td> <td>1186</td> <td>1ER TRIMESTRE</td> <td>25</td> <td>25</td> <td>100%</td> </tr> </tbody> </table>	PP	ID INDICADOR	TRIMESTRE	META PROGRAMADA	META ALCANZADA	EFICACIA	100212	1186	1ER TRIMESTRE	25	25	100%		
PP	ID INDICADOR	TRIMESTRE	META PROGRAMADA	META ALCANZADA	EFICACIA										
100212	1186	1ER TRIMESTRE	25	25	100%										
ACTIVIDAD	PORCENTAJE DE AVANCE DEL MANTENIMIENTO A LAS ESTACIONES DE TRANSFERENCIA	100	PORCENTAJE												
	<table border="1"> <thead> <tr> <th>PP</th> <th>ID INDICADOR</th> <th>TRIMESTRE</th> <th>META PROGRAMADA</th> <th>META ALCANZADA</th> <th>EFICACIA</th> </tr> </thead> <tbody> <tr> <td>100212</td> <td>1665</td> <td>1ER TRIMESTRE</td> <td>10</td> <td>10</td> <td>100%</td> </tr> </tbody> </table>	PP	ID INDICADOR	TRIMESTRE	META PROGRAMADA	META ALCANZADA	EFICACIA	100212	1665	1ER TRIMESTRE	10	10	100%		
PP	ID INDICADOR	TRIMESTRE	META PROGRAMADA	META ALCANZADA	EFICACIA										
100212	1665	1ER TRIMESTRE	10	10	100%										
ACTIVIDAD	PORCENTAJE DE AVANCE EN LA ELABORACIÓN DEL PROYECTO EJECUTIVO PARA RENOVAR LOS PARADEROS DE LA AV MIGUEL ALEMÁN	100	PORCENTAJE												
	<table border="1"> <thead> <tr> <th>PP</th> <th>ID INDICADOR</th> <th>TRIMESTRE</th> <th>META PROGRAMADA</th> <th>META ALCANZADA</th> <th>EFICACIA</th> </tr> </thead> <tbody> <tr> <td>100212</td> <td>1668</td> <td>1ER TRIMESTRE</td> <td>10</td> <td>10</td> <td>100%</td> </tr> </tbody> </table>	PP	ID INDICADOR	TRIMESTRE	META PROGRAMADA	META ALCANZADA	EFICACIA	100212	1668	1ER TRIMESTRE	10	10	100%		
PP	ID INDICADOR	TRIMESTRE	META PROGRAMADA	META ALCANZADA	EFICACIA										
100212	1668	1ER TRIMESTRE	10	10	100%										
ACTIVIDAD	PORCENTAJE DE AVANCE EN LA ELABORACIÓN DEL PROYECTO EJECUTIVO DE LA MICRO ESTACIÓN SAN JERÓNIMO - ECHEVESTE	100	PORCENTAJE												
	<table border="1"> <thead> <tr> <th>PP</th> <th>ID INDICADOR</th> <th>TRIMESTRE</th> <th>META PROGRAMADA</th> <th>META ALCANZADA</th> <th>EFICACIA</th> </tr> </thead> <tbody> <tr> <td>100212</td> <td>1669</td> <td>1ER TRIMESTRE</td> <td>10</td> <td>10</td> <td>100%</td> </tr> </tbody> </table>	PP	ID INDICADOR	TRIMESTRE	META PROGRAMADA	META ALCANZADA	EFICACIA	100212	1669	1ER TRIMESTRE	10	10	100%		
PP	ID INDICADOR	TRIMESTRE	META PROGRAMADA	META ALCANZADA	EFICACIA										
100212	1669	1ER TRIMESTRE	10	10	100%										

Evaluador: JHA



Evaluación Trimestral de Eficacia, Economía y Eficiencia  
 Dirección General de Movilidad

NIVEL	INDICADOR			CANTIDAD PROGRAMADA	UNIDAD DE MEDIDA	
ACTIVIDAD	PORCENTAJE DE AVANCE DE LA TRANSFERENCIA DE RECURSOS AL FIDEICOMISO 2212			100	PORCENTAJE	
	PP	ID INDICADOR	TRIMESTRE	META PROGRAMADA	META ALCANZADA	EFICACIA
	100212	1287	1ER TRIMESTRE	50	50	100%

NIVEL	INDICADOR			CANTIDAD PROGRAMADA	UNIDAD DE MEDIDA	
ACTIVIDAD	PORCENTAJE DE AVANCE DEL ESTUDIO DE FACTIBILIDAD DE LA 1RA LÍNEA DEL TRANVÍA			33	PORCENTAJE	
	PP	ID INDICADOR	TRIMESTRE	META PROGRAMADA	META ALCANZADA	EFICACIA
	100212	1314	1ER TRIMESTRE	10	0	0%

Evaluador: JJA



## FICHA MONITOREO 1er TRIMESTRE 2019

IDENTIFICACIÓN DEL PROGRAMA			
Nombre del Programa	<b>PRESTACION DE SERVICIOS PUBLICOS FUNCIONES DE DESARROLLO SOCIAL</b>		
Unidad Responsable	DIRECCION GENERAL DE MOVILIDAD		
Clave del Proyecto	E000002		
Nodo	EJE 4. DESARROLLO ORDENADO Y SUSTENTABLE		
Estrategia	4.1.1 IMPULSO A LA MOVILIDAD SUSTENTABLE PARA LA INTEGRACIÓN		
Programa Estratégico	4.1 Movilidad		
Clasificación Económica	Gasto Corriente		
Tipo de Financiamiento	Municipal (100%)		
AVANCE PRESUPUESTARIO			
	MODIFICADO	EJERCIDO	ECONOMÍA
1er Trimestre	\$55,221,003.79	\$17,645,882.90	32%
AVANCE DE METAS Y OBJETIVOS			
	EFICACIA	EFICIENCIA	IMCUMEP
1er Trimestre	2.7%	8.4%	0.115

NIVEL	INDICADOR		CANTIDAD PROGRAMADA	UNIDAD DE MEDIDA		
COMPONENTES	PORCENTAJE DE CUMPLIMIENTO DEL PROGRAMA DE MANTENIMIENTO.		99	PORCENTAJE		
	PP	ID INDICADOR	TRIMESTRE	META PROGRAMADA	META ALCANZADA	EFICACIA
	E000002	9079	1ER TRIMESTRE	300	300	100%
NIVEL	INDICADOR		CANTIDAD PROGRAMADA	UNIDAD DE MEDIDA		
ACTIVIDAD	PORCENTAJE DE ATENCIÓN DE SOLICITUDES DE MANTENIMIENTO.		100	PORCENTAJE		
	PP	ID INDICADOR	TRIMESTRE	META PROGRAMADA	META ALCANZADA	EFICACIA
	E000002	636	1ER TRIMESTRE	300	300	100%
NIVEL	INDICADOR		CANTIDAD PROGRAMADA	UNIDAD DE MEDIDA		
ACTIVIDAD	PORCENTAJE DE CUMPLIMIENTO DE PROGRAMA DE MANTENIMIENTO.		100	PORCENTAJE		
	PP	ID INDICADOR	TRIMESTRE	META PROGRAMADA	META ALCANZADA	EFICACIA
	E000002	639	1ER TRIMESTRE	300	300	100%
NIVEL	INDICADOR		CANTIDAD PROGRAMADA	UNIDAD DE MEDIDA		
COMPONENTES	LEVANTAMIENTO DE INFRACCIONES A EMPRESAS Y PARTICULARES EFECTIVAMENTE SANCIONADAS.		70	PORCENTAJE		
	PP	ID INDICADOR	TRIMESTRE	META PROGRAMADA	META ALCANZADA	EFICACIA
	E000002	9081	1ER TRIMESTRE	210	270.36	97%
NIVEL	INDICADOR		CANTIDAD PROGRAMADA	UNIDAD DE MEDIDA		
ACTIVIDAD	PORCENTAJE DE INFRACCIONES PROCEDENTES.		80	PORCENTAJE		
	PP	ID INDICADOR	TRIMESTRE	META PROGRAMADA	META ALCANZADA	EFICACIA
	E000002	645	1ER TRIMESTRE	240	286.69	100%
NIVEL	INDICADOR		CANTIDAD PROGRAMADA	UNIDAD DE MEDIDA		

Evaluador: JMA





Evaluación Trimestral de Eficacia, Economía y Eficiencia  
Dirección General de Movilidad

COMPONENTES	TASA DE VARIACIÓN DE DIFUSIÓN DE AJUSTES Y MEJORES EN REDES SOCIALES.				50	Numerico
	PP	ID INDICADOR	TRIMESTRE	META PROGRAMADA	META ALCANZADA	EFICACIA
	E000002	9084	1ER TRIMESTRE	50	192	70%
NIVEL	INDICADOR				CANTIDAD PROGRAMADA	UNIDAD DE MEDIDA
ACTIVIDAD	PUBLICACIÓN DE CAMBIOS EN FACEBOOK.				50	Numerico
	PP	ID INDICADOR	TRIMESTRE	META PROGRAMADA	META ALCANZADA	EFICACIA
	E000002	656	1ER TRIMESTRE	50	96	88%
NIVEL	INDICADOR				CANTIDAD PROGRAMADA	UNIDAD DE MEDIDA
ACTIVIDAD	TASA DE VARIACIÓN DE PUBLICACIONES EN TWITTER.				50	Numerico
	PP	ID INDICADOR	TRIMESTRE	META PROGRAMADA	META ALCANZADA	EFICACIA
	E000002	657	1ER TRIMESTRE	50	96	88%
NIVEL	INDICADOR				CANTIDAD PROGRAMADA	UNIDAD DE MEDIDA
COMPONENTES	TASA DE VARIACIÓN DE QUEJAS DEL TRANSPORTE PÚBLICO.				105	Porcentual
	PP	ID INDICADOR	TRIMESTRE	META PROGRAMADA	META ALCANZADA	EFICACIA
	E000002	9086	1ER TRIMESTRE	16.67	-50.95	-305.64%
NIVEL	INDICADOR				CANTIDAD PROGRAMADA	UNIDAD DE MEDIDA
ACTIVIDAD	TASA DE VARIACIÓN DE OPERADORES POSITIVOS EN ANTIDOPING Y ALCOHOLÍMETRO.				1	Porcentaje
	PP	ID INDICADOR	TRIMESTRE	META PROGRAMADA	META ALCANZADA	EFICACIA
	E000002	662	1ER TRIMESTRE	3	18	70%
NIVEL	INDICADOR				CANTIDAD PROGRAMADA	UNIDAD DE MEDIDA
ACTIVIDAD	PROMEDIO DE CIUDADANOS ATENDIDOS EN LOS EVENTOS.				90	Numerico
	PP	ID INDICADOR	TRIMESTRE	META PROGRAMADA	META ALCANZADA	EFICACIA
	E000002	667	1ER TRIMESTRE	16.66	61990	70%
NIVEL	INDICADOR				CANTIDAD PROGRAMADA	UNIDAD DE MEDIDA
ACTIVIDAD	PORCENTAJE DE ATENCIÓN DE SOLICITUDES DE AJUSTES.				90	Porcentual
	PP	ID INDICADOR	TRIMESTRE	META PROGRAMADA	META ALCANZADA	EFICACIA
	E000002	668	1ER TRIMESTRE	3	300	70%
NIVEL	INDICADOR				CANTIDAD PROGRAMADA	UNIDAD DE MEDIDA
COMPONENTES	TASA DE VARIACIÓN DE ACCIDENTES DEL TRANSPORTE PÚBLICO.				150	Porcentual
	PP	ID INDICADOR	TRIMESTRE	META PROGRAMADA	META ALCANZADA	EFICACIA
	E000002	9087	1ER TRIMESTRE	20	-135.97	-679.85%
NIVEL	INDICADOR				CANTIDAD PROGRAMADA	UNIDAD DE MEDIDA
ACTIVIDAD	PROMEDIO DE OPERADORES CAPACITADOS.				540	Numerico
	PP	ID INDICADOR	TRIMESTRE	META PROGRAMADA	META ALCANZADA	EFICACIA
	E000002	669	1ER TRIMESTRE	16.67	162.56	70%

Evalúador: JHA



## FICHA MONITOREO 1ER TRIMESTRE 2019

### IDENTIFICACIÓN DEL PROGRAMA

<b>Nombre del Programa</b>	<b>MUÉVETE EN BICICLETA</b>
<b>Unidad Responsable</b>	DIRECCION GENERAL DE MOVILIDAD
<b>Clave del Proyecto</b>	100211
<b>Eje de Gobierno</b>	NODO B - LEÓN COMPACTO, INTELIGENTE Y CONECTADO
<b>Línea Estratégica</b>	B003 MOVILIDAD PARA TODOS
<b>Objetivo</b>	B003 Movilidad para todos

### AVANCE DE METAS Y OBJETIVOS

1er Trimestre **EFICACIA** 89.4%

NIVEL	INDICADOR	CANTIDAD PROGRAMADA	UNIDAD DE MEDIDA
COMPONENTES	PORCENTAJE DE AVANCE EN LA IMPLEMENTACION DEL PILOTO DEL SISTEMA DE BICI PUBLICA	1	
	PP ID INDICADOR TRIMESTRE META PROGRAMADA META ALCANZADA EFICACIA		
	100211 10152 1ER TRIMESTRE 30 35 100%		
NIVEL	INDICADOR	CANTIDAD PROGRAMADA	UNIDAD DE MEDIDA
ACTIVIDAD	PORCENTAJE DE AVANCE EN LA GESTIÓN SOCIAL	100	porcentaje
	PP ID INDICADOR TRIMESTRE META PROGRAMADA META ALCANZADA EFICACIA		
	100211 1435 1ER TRIMESTRE 30 40 97%		
NIVEL	INDICADOR	CANTIDAD PROGRAMADA	UNIDAD DE MEDIDA
ACTIVIDAD	PORCENTAJE DE AVANCE EN EL CUMPLIMIENTO DEL CONVENIO PARA LA OPERACIÓN DEL SISTEMA DE BICI PUBLICA	100	PORCENTAJE
	PP ID INDICADOR TRIMESTRE META PROGRAMADA META ALCANZADA EFICACIA		
	100211 1437 1ER TRIMESTRE 30 45 94%		
NIVEL	INDICADOR	CANTIDAD PROGRAMADA	UNIDAD DE MEDIDA
ACTIVIDAD	PORCENTAJE DE AVANCE EN LA INSTALACIÓN DE LA INFRAESTRUCTURA NECESARIA.	100	PORCENTAJE
	PP ID INDICADOR TRIMESTRE META PROGRAMADA META ALCANZADA EFICACIA		
	100211 1436 1ER TRIMESTRE 30 20 66.67%		

Evaluador: JHA



## FICHA MONITOREO 1ER TRIMESTRE 2019


IDENTIFICACIÓN DEL PROGRAMA	
Nombre del Programa	<b>PROGRAMA CAMINA LEÓN"</b>
Unidad Responsable	DIRECCION GENERAL DE MOVILIDAD
Clave del Proyecto	100210
Eje de Gobierno	NODO B - LEÓN COMPACTO, INTELIGENTE Y CONECTADO
Línea Estratégica	B003 MOVILIDAD PARA TODOS
Objetivo	B003 Movilidad para todos
AVANCE DE METAS Y OBJETIVOS	
1er Trimestre	<b>EFICACIA</b> 100%

NIVEL	INDICADOR			CANTIDAD PROGRAMADA	UNIDAD DE MEDIDA	
ACTIVIDAD	PORCENTAJE DE AVANCE DEL ESTUDIO QUE DETERMINA LAS 30 INTERSECCIONES CONFLICTIVAS A INTERVENIR			1	ESTUDIO TECNICO	
	PP	ID INDICADOR	TRIMESTRE	META PROGRAMADA	META ALCANZADA	EFICACIA
	100210	1433	1ER TRIMESTRE	14.28	14.28	100%

NIVEL	INDICADOR			CANTIDAD PROGRAMADA	UNIDAD DE MEDIDA	
ACTIVIDAD	PORCENTAJE DE AVANCE EN LA CONTRATACIÓN DE LA SOLUCIÓN PARA LA EJECUCIÓN DEL PROYECTO.			100	PORCENTAJE	
	PP	ID INDICADOR	TRIMESTRE	META PROGRAMADA	META ALCANZADA	EFICACIA
	100210	1434	1ER TRIMESTRE	14.28	14.28	100%

Evaluador: JMA





**León**  
cada vez mejor  
GOBIERNO MUNICIPAL

León, Gto., a 30 de abril del 2019  
Oficio no. **CM/DESCI/321/2019**  
Asunto: **Evaluación 1er Trimestre 2019**

Ing. Carlos Alberto Cortés Galván  
Director de General de Obra Pública  
Presente

El **Sistema de Evaluación del Desempeño (SED)** es una de las herramientas utilizadas para mejorar el funcionamiento de la administración y las políticas públicas, cuya finalidad es la de realizar el seguimiento y la evaluación de los programas presupuestarios municipales, para otorgar información fundamental en la determinación del impacto que tienen los recursos públicos en el beneficio social.

En este marco, a través del presente me permito enviarle los resultados de la **Evaluación Trimestral de Eficacia, Economía y Eficiencia en el Logro de Objetivos y Metas**, correspondiente al trimestre **Enero - Marzo 2019**, de la que se desprenden observaciones y sus correspondientes Aspectos Susceptibles de Mejora, los cuales deberán ser atendidos informando a este Órgano de Control en un plazo de **5 días hábiles** posteriores a la recepción del presente la justificación de las observaciones señaladas en el informe, así como las acciones que implementará para solventarlas

Lo anterior de conformidad a lo establecido en el artículo 134 de la Constitución Política de los Estados Unidos Mexicanos, los artículos 55, 61, 62, 64, 79 y 8º de la Ley General de Contabilidad; 73, 102 septies y 102 octies de la Ley para el Ejercicio y Control de los Recursos Públicos para el Estado de Guanajuato; 131 y 139 fracciones III y XXI de la Ley Orgánica Municipal y 77 fracciones II y IV del Reglamento Interior de la Administración Pública Municipal de León, Guanajuato.

Agradeciendo sus atenciones al presente, quedo de usted.

**Atentamente**  
**"El trabajo todo lo vence"**  
**"2019, Año del Caudillo del Sur, Emiliano Zapata"**



**Lic. Leopoldo Edgardo Jiménez Soto**  
Contralor Municipal

C.c.p.: Lic. Héctor Germán René López Santilana, Presidente Municipal, Para Seguimiento.  
Mtro. Martín Millán Soberanes.- Director de Evaluación del Sistema de Control Interno, Para seguimiento.  
C.P. Jennyffer Márquez Huarota.- Enlace SED.- Para Seguimiento

**Contraloría**  
Municipal

Plaza Principal s/n, Zona Centro de León, Gto. C.P. 37000  
Tel. (477) 788 00 00 E.c. 345 8  
[www.leon.gob.mx](http://www.leon.gob.mx)

MMS/MA/ALSH

# León

GOBIERNO MUNICIPAL

## Evaluación Trimestral

*(Eficacia, Economía y Eficiencia)*

**Trimestre**  
**Enero - Marzo 2019**

**Dependencia/Entidad Evaluada:**  
**Dirección General de Obra Pública**

León  
cada vez mejor  
GOBIERNO MUNICIPAL

Dirección de Evaluación del Sistema de Control Interno

## 1. Descripción

**El Sistema de Evaluación del Desempeño (SED)** es el conjunto de elementos metodológicos que permiten realizar una valoración objetiva del desempeño de los programas, bajo los principios de verificación del grado de cumplimiento de metas y objetivos, con base en indicadores estratégicos y de gestión que permitan conocer el impacto social y valor público de los programas y de los proyectos.

La Evaluación Trimestral de Resultados es una de las evaluaciones consideradas dentro del **Programa Anual de Evaluación del Desempeño 2019** emitido por la Contraloría Municipal y se apegan a lo establecido en los "Lineamientos para la Evaluación del Desempeño de los Programas Presupuestarios de la Administración Pública del Municipio de León" emitidos y publicados por este Órgano de Control.

## 2. Objetivo

*"Verificar de forma trimestral el grado de Eficacia, Economía y Eficiencia en el ejercicio de los recursos públicos por parte de las dependencias, entidades y organismos autónomos de la Administración Pública Municipal de León, Guanajuato".*

## 3. Fundamento Legal

- Artículo 134, de la Constitución Política de los Estados Unidos Mexicanos
- Artículo 7 de la Ley de Presupuesto de Egresos de la Federación.
- Artículo Décimo Transitorio de la Ley de Ingresos de la Federación.
- Artículos 17 y 21 de la Ley de Disciplina Financiera de las Entidades Federativas y los Municipios
- Artículos 4, 54, 61, 62, 64, 79 y 80 de la Ley General de Contabilidad Gubernamental.
- Artículos 85, 110, 114 y 115 de la Ley Federal de Presupuesto y Responsabilidad Hacendaria
- Artículos 73, 102 sexies, 102 septies y 102 octies de la Ley para el Ejercicio y Control de los Recursos Públicos para el Estado de Guanajuato.
- Artículos 7, fracciones V y VI y 10 fracción I, de la Ley de Responsabilidades Administrativas para el Estado de Guanajuato.
- Artículos 131 y 139 de la Ley Orgánica Municipal.
- Artículos 71 y 77 del Reglamento Interior de la Administración Pública Municipal.
- Lineamientos para la Evaluación del Desempeño de los Programas Presupuestarios de la Administración Pública del Municipio de León.
- Programa Anual de Evaluación del Desempeño 2019.
- Metodología para la evaluación de Eficacia, Economía y Eficiencia, en el cumplimiento de metas de la Administración Pública del Municipio de León Gto. 2018.

Evaluador:  Coordinador: JHA



#### 4. Metodología

##### I. Indicadores del Desempeño

**Eficacia:** mide el grado del cumplimiento de los objetivos establecidos, es decir, dan evidencia sobre el grado en que se están alcanzando los objetivos descritos. Se calcula de forma trimestral de acuerdo a la siguiente fórmula:

$$Eficacia = \frac{Metas\ Alcanzadas}{Metas\ Programadas} \times 100$$

Para la valoración del cumplimiento de las metas se establecen los siguientes parámetros:

##### Parámetros de valoración del Indicador de Eficacia

Adecuado	Atención Operacional	Deficiente
Eficacia > 85%	85% > Eficacia > 70%	Eficacia < 70%

**Economía:** mide la capacidad del ente para administrar, generar o movilizar de manera adecuada los recursos financieros que le fueron autorizados para la ejecución de programas. Se calcula de forma trimestral de acuerdo a la siguiente fórmula:

$$Economía = \frac{Presupuesto\ Ejercido}{Presupuesto\ Modificado} \times 100$$

Para la valoración de la economía se establecen los siguientes parámetros:

##### Parámetros de valoración del Indicador de Economía

Adecuado	Atención Operacional	Deficiente
Economía > 95%	95% > Economía > 85%	Economía < 85%

**Eficiencia:** mide la relación entre el logro de los objetivos del programa y los recursos utilizados para su cumplimiento. Se calcula de acuerdo a la siguiente fórmula:

$$Eficiencia = \frac{Eficacia}{Economía} \times 100$$

Evaluador: 

Coordinador: JHA



La valoración de este indicador es más compleja, ya que el mismo presenta diferentes interpretaciones, como se muestra en la siguiente tabla de parámetros:

Calificación	Parámetro	Requisitos
Adecuado	125% > Eficiencia > 85%	120% > Eficacia > 85% 100% > Economía > 95%
Atención Operacional	100% > Eficiencia > 70%	85% > Eficacia > 70% 95% > Economía > 85%
Deficiente	Cualquier resultado que surja por no cumplir con los requisitos establecidos.	120% < Eficacia < 70% Economía < 85%

### Índice Municipal de Cumplimiento de Metas y Ejercicio Presupuestal (IMCUMEP)

Mide tanto el grado de cumplimiento de los indicadores asociados a la precisión con la que se plantearon las metas, así como la eficacia en el ejercicio del presupuesto programado respecto al periodo evaluado.

El IMCUMEP se compone de dos indicadores ponderados: Eficacia con el 70% y Economía con el 30%:

$$IMCUMEP = Eficacia * (0.7) + Economía * (0.3)$$

Por último, para la valoración del IMCUMEP se establecen los siguientes parámetros:

#### Parámetros de valoración del Indicador de Economía

Adecuado	Atención Operacional	Deficiente
IMCUMEP > 0.9	0.9 > IMCUMEP > 0.80	IMCUMEP < 0.80

## II. Momentos Contables del Presupuesto de Egresos

**Gasto Modificado:** Se refiere al momento contable que refleja la asignación presupuestaria que resulta de incorporar, en su caso, las adecuaciones presupuestarias al presupuesto aprobado.

**Gasto Comprometido:** Es el momento contable que refleja la aprobación por autoridad competente de un acto administrativo, u otro instrumento jurídico que formaliza una relación jurídica con terceros para la adquisición de bienes y servicios o ejecución de obras.

**Gasto Devengado:** Es el momento contable que refleja el reconocimiento de una obligación de pago a favor de terceros por la recepción de conformidad de bienes, servicios y obras oportunamente contratados; así como de las obligaciones que derivan de tratados, leyes, decretos, resoluciones y sentencias definitivas.

**Gasto Ejercido:** Es el momento contable que refleja la emisión de una cuenta por liquidar certificada o documento equivalente debidamente aprobado por la autoridad competente.

Evaluator:  Coordinador: JHA





### III. Notas Metodológicas

- a) El porcentaje es un símbolo matemático, que representa una cantidad dada como una fracción en 100 partes iguales, también se le llama comúnmente tanto por ciento, donde por ciento significa «de cada cien unidades. Por lo anterior, y a efecto de poder contar con información estadística confiable, en aquellos indicadores cuyo resultado por fórmula sea superior al estadísticamente permitido, se ajustaran automáticamente al 100%.
- b) Posterior al cálculo de la Eficacia, se procede a una normalización de la información conforme a lo siguiente:
- Los indicadores que presentan un resultado con valores superiores a 0% y menores a 120% durante el periodo evaluado, no tienen penalización y se mantiene su resultado.
  - Los indicadores con resultado superior a 120% se normaliza su resultado a 100% y se aplica una penalización conforme a la siguiente tabla:

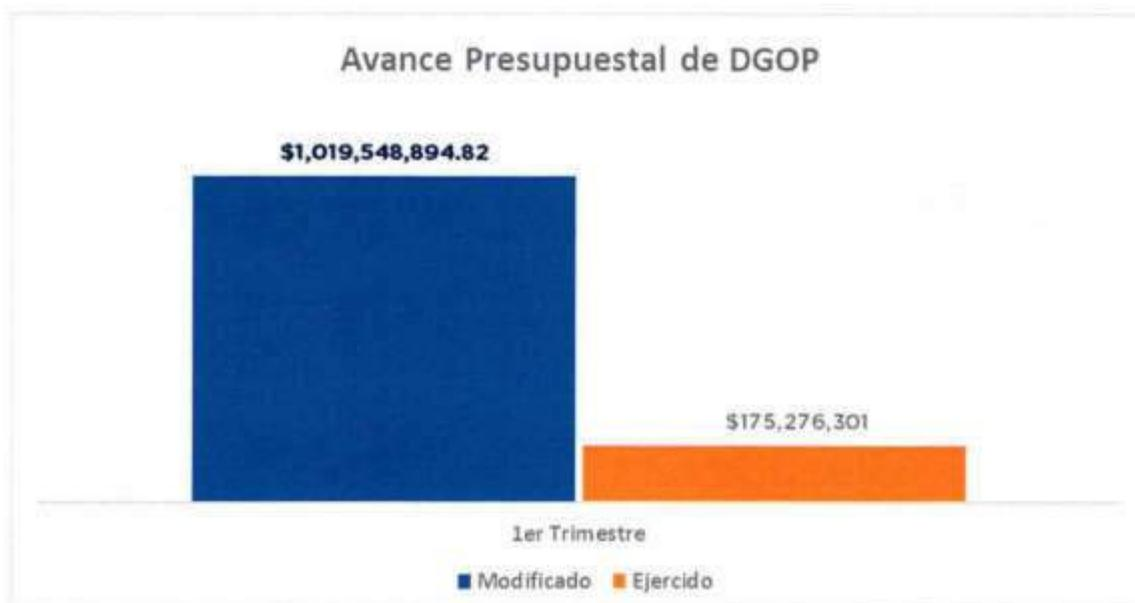
Rango	Cumplimiento	Penalización (puntos porcentuales)
1	0% a 120%	0
2	120.1% a 140%	-3
3	140.1% a 160%	-6
4	160.1% a 180%	-9
5	180.1% a 200%	-12
6	200.1% a 220%	-15
7	220.1% a 240%	-18
8	240.1% a 260%	-21
9	260.1% a 280%	-24
10	280.1% a 300%	-27
11	Más de 300%	-30

- c) Debido a que el presupuesto de Gasto corriente para el presente ejercicio no fue calendarizado de forma mensual, se excluyen del presente análisis las observaciones derivadas del subejercicio para este rubro de gasto.

## 5. Resultados

A continuación, se presentan los resultados obtenidos, considerando únicamente la información de los **programas presupuestarios que cuentan con presupuesto y metas asignadas para el Trimestre Enero - Marzo 2019**.

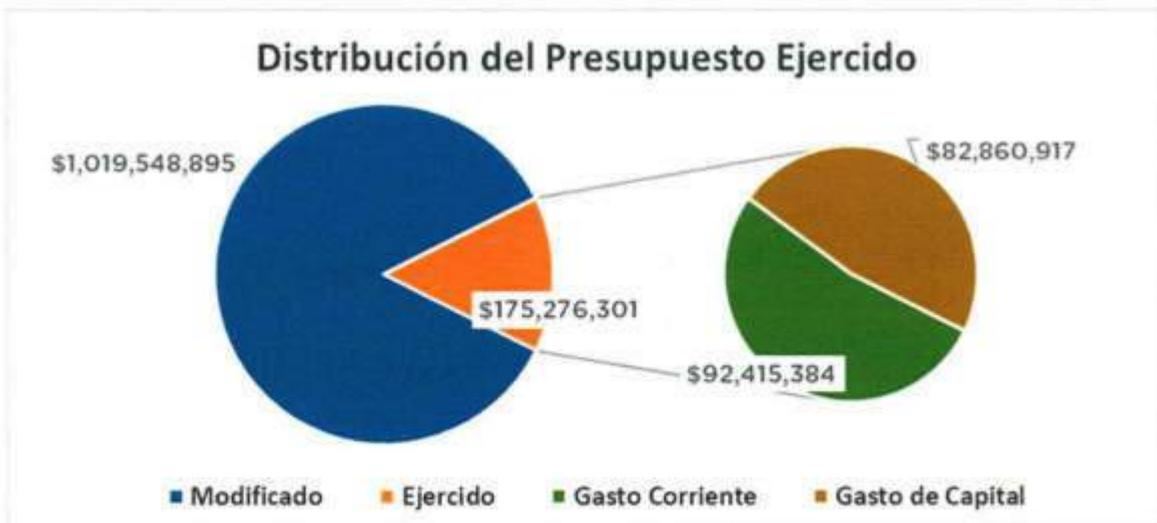
El presente análisis, se hizo utilizando la información extraída del SISPBR con corte al día 22 de abril de 2019, la cual es utilizada para la elaboración de los Reportes de Cuenta Pública elaborados por la Tesorería Municipal; por su parte, el ente evaluado proporcionó mediante oficio **DGOP/DAYCFO/0963/2019** la información correspondiente al trimestre enero - marzo.



Fuente: Elaborado por DESCI con datos extraídos de SISPBR con corte al 22 de abril de 2019.



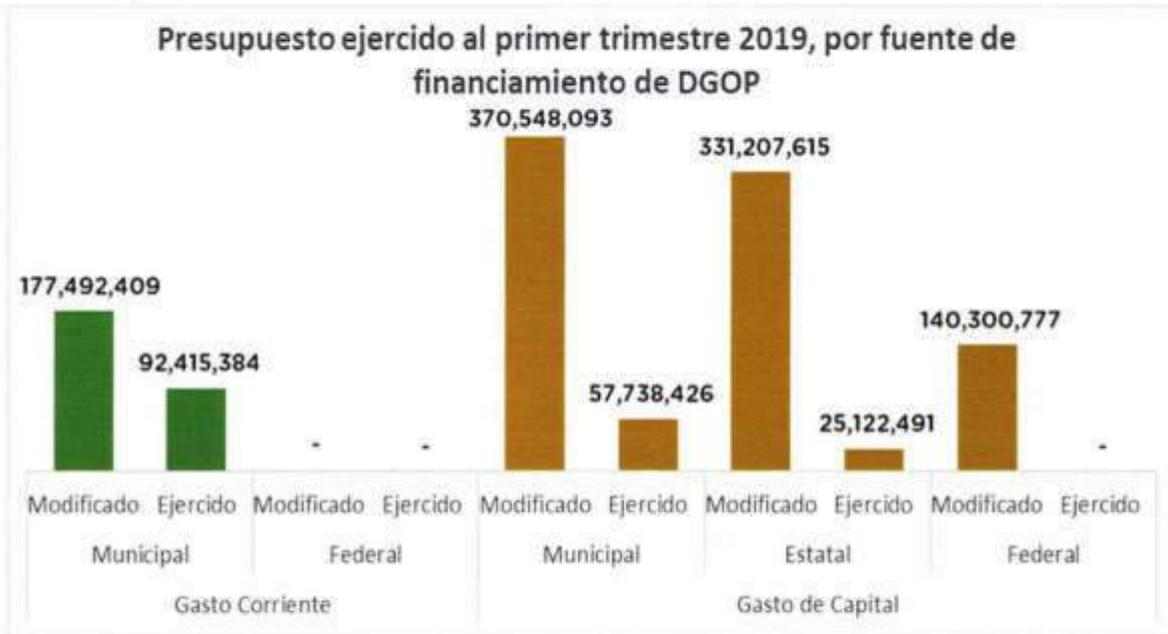
Fuente: Elaborado por DESCi con datos extraídos de SISPBPR con corte al 22 de abril de 2019.



Fuente: Elaborado por DESCi con datos extraídos de SISPBPR con corte al 22 de abril de 2019.

Evaluador: *[Signature]* Coordinador: JHA





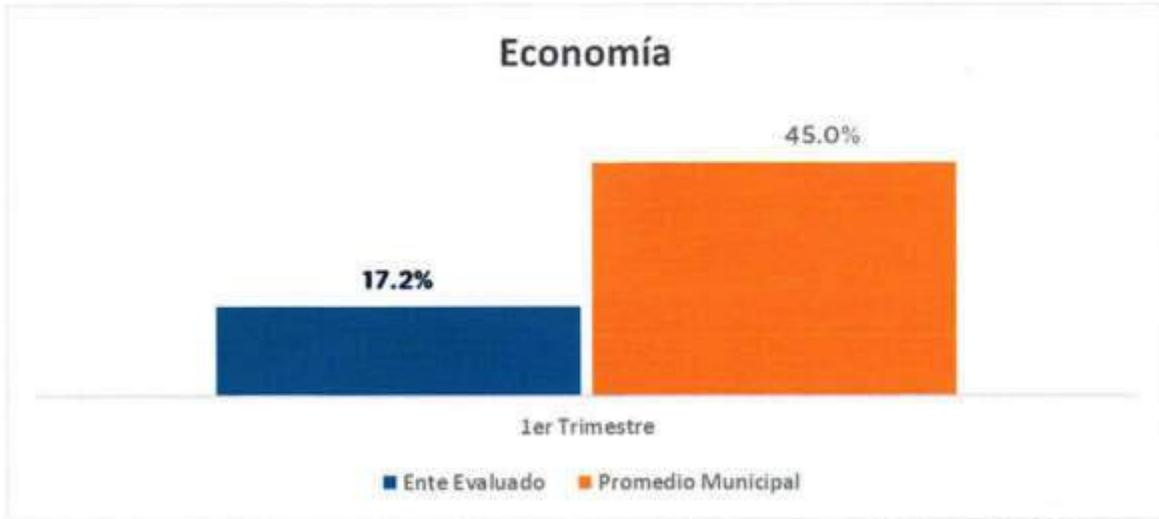
Fuente: Elaborado por DESCi con datos extraídos de SISPBR con corte al 22 de abril de 2019.



Fuente: Elaborado por DESCi con datos extraídos de SISPBR con corte al 22 de abril de 2019.

Evaluador: LGLV    Coordinador: JHA






Fuente: Elaborado por DESCI con datos extraídos de SISPBR con corte al 22 de abril de 2019.



Fuente: Elaborado por DESCI con datos extraídos de SISPBR con corte al 22 de abril de 2019.

### Índice Municipal de Cumplimiento de Metas y Ejercicio Presupuestal



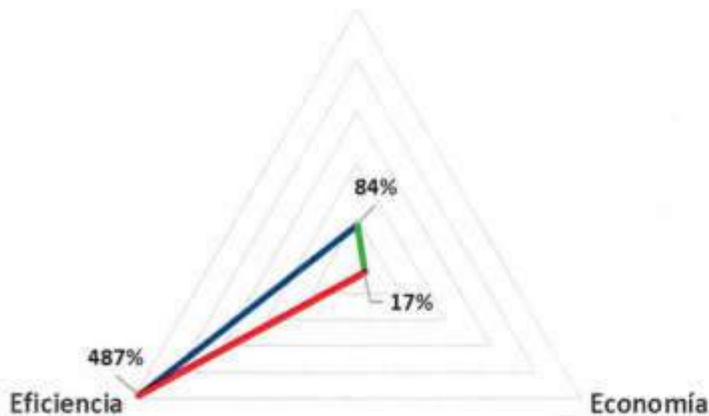
1er Trimestre

■ Ente Evaluado ■ Promedio Municipal

Fuente: Elaborado por DESCi con datos extraídos de SISPBR con corte al 22 de abril de 2019.

### Resultados Generales

Eficacia



Economía

Semáforo	Parámetro
Adecuado	Superior o igual a 90%
Atención Operacional	Superior o igual a 80% e inferior a 90%
Deficiente	Inferior a 80%

Fuente: Elaborado por DESCi con datos extraídos de SISPBR con corte al 22 de abril de 2019.

Evaluador: L.G.  Coordinador: JHA



De donde se desprenden las siguientes observaciones y aspecto susceptible de mejora:

**Observación 1:** El ente evaluado presenta un avance en el logro de objetivos y metas del **72%** respecto a lo programado; particularmente, existen **diez (10)** que presentan un **avance inferior al ochenta por ciento** con respecto a sus metas programadas al cierre del cuarto trimestre; además, existen **quince indicadores** cuyo porcentaje de avance es **superior al 120%** (ver fichas de monitoreo por programa)

ID Indicador	Indicador	Avance 1° Trimestre
10351	Porcentaje De Avance En El Mantenimiento Integral A La Infraestructura Vial Y Urbana (Alumbrado Público, Vialidades Y Espacios Públicos)	0%
10114	Porcentaje De Avance En La Modernización Del Alumbrado Público	966%
10128	Porcentaje De Avance En El Mantenimiento Al Alumbrado Público Existente	75%
10142	Porcentaje De Avance En El Mantenimiento De Vialidades Primarias	0%
10143	Porcentaje De Avance En El Mantenimiento Menor A Vialidades Del Sistema Vial Primario Y Conformación De Terracerías En Polígonos De Desarrollo	11%
1622	Porcentaje De Avance En El Pago De Estimaciones	1000%
10145	Porcentaje De Avance En El Mantenimiento Y Rehabilitación De Espacios Públicos	45%
10146	Porcentaje De Avance En La Construcción De Banquetas Del Sistema Vial Primario	37%
10147	Porcentaje De Avance En La Construcción De Banquetas En Polígonos De Desarrollo	16%
10148	Porcentaje De Avance En El Mejoramiento De Las Condiciones De Seguridad De Intersecciones Conflictivas Con Mayor Índice De Accidentalidad	0%
10149	Porcentaje De Avance En La Construcción De Parques Lineales En Polígonos De Desarrollo Medina Y San Francisco	14%
10150	Porcentaje De Avance En La Construcción De Nuevas Ciclo vías	263%
9125	Reparación De Las Direcciones En Los Pavimentos De Las Vialidades, Para Garantizar La Seguridad De Los Usuarios	142%
9137	Conformación De Las Vialidades No Pavimentadas Para Que La Ciudadanía Tenga Un Decoroso Acceso A Sus Viviendas	33%
9147	Mantenimiento De Espacios Públicos Para Garantizar La Seguridad Y Comodidad De Los Habitantes	300%

**Observación 2:** El ente evaluado presenta un avance del **17%** respecto al ejercicio de los recursos presupuestales programados para el primer trimestre del 2019, lo que representa un no ejercicio de **83%** de los recursos calendarizados en el presente trimestre, particularmente para los siguientes programas (ver fichas de monitoreo por programa para mayor detalle):

PROGRAMA	NOMBRE PROGRAMA	ECONOMÍA
100192	MANTENIMIENTO VIAL	58%
100191	MANTENIMIENTO URBANO	39.1%
100193	OBRA INSTITUCIONAL	3.9%

Evaluador:  Coordinador: JHA



PROGRAMA	NOMBRE PROGRAMA	ECONOMÍA
100195	REMEDIACIONES	25.4%
100227	REACTIVACIÓN ECONÓMICA Y DENSIFICACIÓN DE LA CIUDAD HISTÓRICA	25.2%
100190	LABORATORIO VERIFICADOR	24.7%
100188	SUPERVISION EXTERNA	18.0%
100187	AFECTACIONES	12.6%
100194	PROYECTOS EJECUTIVOS DIVERSOS	10.4%
100202	ALUMBRA LEÓN	14.9%
M000001	ACTIVIDADES DE APOYO ADMINISTRATIVO	52.7%
100189	AMPLIACIONES Y ESCALATORIAS	13.8%
100209	MANTENIMIENTO INTEGRAL	13.1%
100210	CAMINA LEÓN	3.4%

**Aspecto Susceptible de Mejora 1:** Se solicita al ente evaluado informe a este Órgano de Control las razones por las cuales no alcanzó las metas programadas en los indicadores cuyo avance fue menor al **80%**.

**Aspecto Susceptible de Mejora 2:** El ente evaluado deberá informar de manera detallada a este Órgano de Control las razones por las cuales no se ejerció el recurso asignado en el periodo establecido, para cada uno de los programas señalados en el anexo 1.

Evaluador:  Coordinador: JHA





## 6. Seguimiento

El Sistema de Evaluación del Desempeño Municipal, es un conjunto de herramientas metodológicas orientadas a mejorar el funcionamiento de la administración y las políticas públicas. Su finalidad es realizar el seguimiento y evaluación de los programas presupuestarios del municipio, para otorgar información fundamental en la determinación del impacto que tienen los recursos públicos en el beneficio social.

En el ejercicio de sus atribuciones la Contraloría Municipal, implementa la "Evaluación Trimestral de Resultados", la cual forma parte de su **Programa Anual de Evaluación del Desempeño 2019**, orientada a identificar los aspectos susceptibles de mejora de las dependencias y entidades de la administración pública municipal que contribuyan a impulsar una verdadera Gestión para Resultados (GpR).

La evaluación en la gestión pública implica proporcionar información acerca del desempeño de los programas presupuestarios de las dependencias centralizadas, paramunicipales y organismos autónomos, para identificar las diferencias entre el desempeño real y el esperado, así como su aportación para resolver los problemas que aquejan a la sociedad. Con lo anterior, se obtienen las herramientas e instrumentos necesarios para la mejora continua del quehacer público, obteniendo como resultado una adecuada asignación y aplicación de los recursos, creando el valor público por parte del gobierno.


Así pues, esta medición de la evaluación del desempeño tiene dos aspectos principales:

- i. El proceso de toma de decisiones, que es la evaluación que apoya a la reestructuración de problemas y a la formulación de nuevos programas o la reformulación en su caso, de aquellos que no estén cumpliendo sus objetivos, y
- ii. El aprendizaje organizacional, es la retroalimentación a los responsables de los programas presupuestarios con información sobre lo que se hace, cómo se está haciendo, si se está respondiendo a los beneficiarios y qué variables externas están incidiendo en el programa.

En este sentido, la Evaluación Trimestral de Eficacia, Economía y Eficiencia tiene como objetivo fundamental el brindar seguimiento oportuno al ejercicio de los recursos públicos y avance en el logro de objetivos y metas, brindando al Evaluado información oportuna y objetiva que coadyuve a evitar, por una parte, la presencia de subejercicios al término del año fiscal y por otra el no cumplimiento de las metas y objetivos planteados.

### Atentamente

León, Guanajuato a 30 de abril de 2019  
El trabajo todo lo vence  
"2019, Año del Caudillo del Sur, Emiliano Zapata"

  
Mtro. Martín Millán Soberanes  
Director de Evaluación del Sistema de Control Interno

Evaluador: LCLV    Coordinador: JHA



**ANEXO 1. FICHAS DE MONITOREO POR PROGRAMA PRESUPUESTARIO**

FICHA MONITOREO 1er TRIMESTRE 2019			
IDENTIFICACIÓN DEL PROGRAMA			
Nombre del Programa	<b>MANTENIMIENTO VIAL</b>		
Unidad Responsable	DIRECCION GENERAL DE OBRA PUBLICA		
Clave del Proyecto	100192		
Nodo	NODO B - LEÓN COMPACTO, INTELIGENTE Y CONECTADO		
Estrategia	B004 CONECTIVIDAD		
Programa Estratégico	B004 Conectividad		
Clasificación Económica	Inversión		
Tipo de Financiamiento	Municipal (100%)		
AVANCE PRESUPUESTARIO			
	MODIFICADO	EJERCIDO	ECONOMÍA
1er Trimestre	\$53,841.70	\$31,243.54	58%
AVANCE DE METAS Y OBJETIVOS			
	EFICACIA	EFICIENCIA	IMCUMEP
1er Trimestre	100%	172.3%	0.874

NIVEL	INDICADOR	CANTIDAD PROGRAMADA	UNIDAD DE MEDIDA
COMPONENTES	PORCENTAJE DE AVANCE EN EL MANTENIMIENTO MENOR DE VIALIDADES	3	
	PP ID INDICADOR TRIMESTRE META PROGRAMADA META ALCANZADA EFICACIA		
	100192 10446 1ER TRIMESTRE 33 33 100%		

NIVEL	INDICADOR	CANTIDAD PROGRAMADA	UNIDAD DE MEDIDA
ACTIVIDAD	PORCENTAJE DE AVANCE EN EL PAGO DE ESTIMACIONES	3	ESTIMACIONES PAGADAS
	PP ID INDICADOR TRIMESTRE META PROGRAMADA META ALCANZADA EFICACIA		
	100192 1648 1ER TRIMESTRE 33 33 100%		

Evaluador: LGV Coordinador: JHA



## FICHA MONITOREO 1er TRIMESTRE 2019

IDENTIFICACIÓN DEL PROGRAMA			
Nombre del Programa	<b>MANTENIMIENTO URBANO</b>		
Unidad Responsable	DIRECCION GENERAL DE OBRA PUBLICA		
Clave del Proyecto	100191		
Nodo	NODO B - LEÓN COMPACTO, INTELIGENTE Y CONECTADO		
Estrategia	B004 CONECTIVIDAD		
Programa Estratégico	B004 Conectividad		
Clasificación Económica	Inversión		
Tipo de Financiamiento	Municipal (23.3%), Estatal (76.7%)		
AVANCE PRESUPUESTARIO			
	MODIFICADO	EJERCIDO	ECONOMÍA
1er Trimestre	\$21,374,502.89	\$8,363,790.01	39.1%
AVANCE DE METAS Y OBJETIVOS			
	EFICACIA	EFICIENCIA	IMCUMEP
1er Trimestre	100%	255.6%	0.817

NIVEL	INDICADOR			CANTIDAD PROGRAMADA	UNIDAD DE MEDIDA	
COMPONENTES	PORCENTAJE DE AVANCE EN LA CONTRATACION DE OBRAS DE MANTENIMIENTO URBANO			100		
	PP	ID INDICADOR	TRIMESTRE	META PROGRAMADA	META ALCANZADA	EFICACIA
	100191	10445	1ER TRIMESTRE	10	10	100%
NIVEL	INDICADOR			CANTIDAD PROGRAMADA	UNIDAD DE MEDIDA	
ACTIVIDAD	PORCENTAJE DE AVANCE EN EL PAGO DE ESTIMACIONES			12	ESTIMACIONES PAGADAS	
	PP	ID INDICADOR	TRIMESTRE	META PROGRAMADA	META ALCANZADA	EFICACIA
	100191	1642	1ER TRIMESTRE	10	10	100%

Evaluador: Coordinador: JHA



## FICHA MONITOREO 1er TRIMESTRE 2019

### IDENTIFICACIÓN DEL PROGRAMA

Nombre del Programa	<b>OBRA INSTITUCIONAL</b>
Unidad Responsable	DIRECCION GENERAL DE OBRA PUBLICA
Clave del Proyecto	100193
Nodo	NODO B - LEÓN COMPACTO, INTELIGENTE Y CONECTADO
Estrategia	B004 CONECTIVIDAD
Programa Estratégico	B004 Conectividad
Clasificación Económica	Inversión
Tipo de Financiamiento	Municipal (20.2%), Estatal (79.8%)

### AVANCE PRESUPUESTARIO

	MODIFICADO	EJERCIDO	ECONOMÍA
1er Trimestre	\$177,109,053.99	\$6,847,911.90	3.9%

### AVANCE DE METAS Y OBJETIVOS

	EFICACIA	EFICIENCIA	IMCUMEP
1er Trimestre	100%	2586.3%	0.712

Evaluador: /V

Coordinador: JHA



Evaluación Trimestral de Eficacia, Economía y Eficiencia  
Dirección General de Obra Pública

NIVEL	INDICADOR			CANTIDAD PROGRAMADA	UNIDAD DE MEDIDA	
COMPONENTES	PORCENTAJE DE AVANCE EN LA CONTRATACIÓN DE OBRAS PRIORITARIA QUE NO SE ENCUENTRAN INCLUIDAS EN PROGRAMA DE GOBIENO			100		
	PP	ID	TRIMESTRE	META PROGRAMADA	META ALCANZADA	EFICACIA
	100193	10344	1ER TRIMESTRE	24.99	24.99	100%
NIVEL	INDICADOR			CANTIDAD PROGRAMADA	UNIDAD DE MEDIDA	
ACTIVIDAD	PORCENTAJE DE AVANCE EN LA GESTION DE RECURSOS PARA OBRA INSTITUCIONAL			100	PORCENTAJE	
	PP	ID	TRIMESTRE	META PROGRAMADA	META ALCANZADA	EFICACIA
	100193	1428	1ER TRIMESTRE	24.99	24.99	100%
NIVEL	INDICADOR			CANTIDAD PROGRAMADA	UNIDAD DE MEDIDA	
ACTIVIDAD	PORCENTAJE DE AVANCE EN EL PAGO DE ESTIMACIONES			12	ESTIMACIONES PAGADAS	
	pp	ID	TRIMESTRE	META PROGRAMADA	META ALCANZADA	EFICACIA
	100193	1630	1ER TRIMESTRE	10	10	100%

Evaluador: LGLV  Coordinador: JHA



## FICHA MONITOREO 1er TRIMESTRE 2019

### IDENTIFICACIÓN DEL PROGRAMA

<b>Nombre del Programa</b>	<b>REMEDIACIONES</b>		
<b>Unidad Responsable</b>	DIRECCION GENERAL DE OBRA PUBLICA		
<b>Clave del Proyecto</b>	100195		
<b>Nodo</b>	NODO B - LEÓN COMPACTO, INTELIGENTE Y CONECTADO		
<b>Estrategia</b>	B004 CONECTIVIDAD		
<b>Programa Estratégico</b>	B004 Conectividad		
<b>Clasificación Económica</b>	Inversión		
<b>Tipo de Financiamiento</b>	Municipal (100%)		
<b>AVANCE PRESUPUESTARIO</b>			
	<b>MODIFICADO</b>	<b>EJERCIDO</b>	<b>ECONOMÍA</b>
<b>1er Trimestre</b>	\$2,973,844.65	\$754,221.15	25.4%
<b>AVANCE DE METAS Y OBJETIVOS</b>			
	<b>EFICACIA</b>	<b>EFICIENCIA</b>	<b>IMCUMEP</b>
<b>1er Trimestre</b>	100%	394.3%	0.776

NIVEL	INDICADOR			CANTIDAD PROGRAMADA	UNIDAD DE MEDIDA	
COMPONENTES	PORCENTAJE DE AVANCE EN LA CONTRATACIÓN DE ACCIONES DE REMEDIACIÓN			100		
	PP	ID INDICADOR	TRIMESTRE	META PROGRAMADA	META ALCANZADA	EFICACIA
	100195	10346	1ER TRIMESTRE	24.99	24.99	100%
NIVEL	INDICADOR			CANTIDAD PROGRAMADA	UNIDAD DE MEDIDA	
ACTIVIDAD	PORCENTAJE DE AVANCE EN LA GESTION DE RECURSOS PARA REMEDIACIÓN			100	PORCENTAJE	
	PP	ID INDICADOR	TRIMESTRE	META PROGRAMADA	META ALCANZADA	EFICACIA
	100195	1430	1ER TRIMESTRE	24.99	24.99	100%
NIVEL	INDICADOR			CANTIDAD PROGRAMADA	UNIDAD DE MEDIDA	
ACTIVIDAD	PORCENTAJE DE AVANCE EN EL PAGO DE ESTIMACIONES			12	ESTIMACIONES PAGADAS	
	PP	ID INDICADOR	TRIMESTRE	META PROGRAMADA	META ALCANZADA	EFICACIA
	100195	1620	1ER TRIMESTRE	10	10	100%

Evaluador:  Coordinador: JHA



## FICHA MONITOREO 1er TRIMESTRE 2019

IDENTIFICACIÓN DEL PROGRAMA			
Nombre del Programa	<b>REACTIVACIÓN ECONÓMICA Y DENSIFICACIÓN DE LA CIUDAD HISTÓRICA</b>		
Unidad Responsable	DIRECCIÓN GENERAL DE OBRA PÚBLICA		
Clave del Proyecto	100227		
Nodo	NODO D - LEÓN ATRACTIVO, COMPETITIVO Y DIVERTIDO		
Estrategia	D002 RECONVERSIÓN DE ZONAS EMBLEMÁTICAS		
Programa Estratégico	D002 Reconversión de zonas emblemáticas		
Clasificación Económica	Inversión		
Tipo de Financiamiento	Estatat (100%)		
AVANCE PRESUPUESTARIO			
	MODIFICADO	EJERCIDO	ECONOMÍA
1er Trimestre	\$11,999,999.99	\$3,018,392.84	25.2%
AVANCE DE METAS Y OBJETIVOS			
	EFICACIA	EFICIENCIA	IMCUMEP
1er Trimestre	100%	397.6%	0.775

NIVEL	INDICADOR			CANTIDAD PROGRAMADA	UNIDAD DE MEDIDA
ACTIVIDAD	PORCENTAJE DE AVANCE EN EL PAGO DE ESTIMACIONES			12	ESTIMACIONES PAGADAS
	PP	ID INDICADOR	TRIMESTRE	META PROGRAMADA	META ALCANZADA
	100227	1633	1ER TRIMESTRE	10	10
					EFICACIA
					100%

Evaluador: 

Coordinador: JHA



## FICHA MONITOREO 1er TRIMESTRE 2019

### IDENTIFICACIÓN DEL PROGRAMA

<b>Nombre del Programa</b>	<b>LABORATORIO VERIFICADOR</b>
<b>Unidad Responsable</b>	DIRECCION GENERAL DE OBRA PUBLICA
<b>Clave del Proyecto</b>	100190
<b>Nodo</b>	NODO B - LEÓN COMPACTO, INTELIGENTE Y CONECTADO
<b>Estrategia</b>	B004 CONECTIVIDAD
<b>Programa Estratégico</b>	B004 Conectividad
<b>Clasificación Económica</b>	Inversión
<b>Tipo de Financiamiento</b>	Municipal (100%)

### AVANCE PRESUPUESTARIO

	MODIFICADO	EJERCIDO	ECONOMÍA
<b>1er Trimestre</b>	\$2,904,137.17	\$716,521.41	24.7%

### AVANCE DE METAS Y OBJETIVOS

	EFICACIA	EFICIENCIA	IMCUMEP
<b>1er Trimestre</b>	100%	405.3%	0.774

NIVEL	INDICADOR	CANTIDAD PROGRAMADA	UNIDAD DE MEDIDA
COMPONENTES	PORCENTAJE DE AVANCE EN LA CONTRATACIÓN DE LA REALIZACIÓN DE PRUEBAS DE LABORATORIO	100	
	PP ID INDICADOR TRIMESTRE META PROGRAMADA META ALCANZADA EFICACIA		
	100190 10343 1ER TRIMESTRE 24.99 24.99 100%		

NIVEL	INDICADOR	CANTIDAD PROGRAMADA	UNIDAD DE MEDIDA
ACTIVIDAD	PORCENTAJE DE AVANCE EN LA GESTION DE RECURSOS PARA LABORATORIO VERIFICADOR	100	PORCENTAJE
	PP ID INDICADOR TRIMESTRE META PROGRAMADA META ALCANZADA EFICACIA		
	100190 1427 1ER TRIMESTRE 24.99 24.99 100%		

Evaluador: *LW* Coordinador: JHA





## FICHA MONITOREO 1er TRIMESTRE 2019

IDENTIFICACIÓN DEL PROGRAMA			
<b>Nombre del Programa</b>	<b>SUPERVISION EXTERNA</b>		
<b>Unidad Responsable</b>	DIRECCION GENERAL DE OBRA PUBLICA		
<b>Clave del Proyecto</b>	100188		
<b>Nodo</b>	NODO B - LEÓN COMPACTO, INTELIGENTE Y CONECTADO		
<b>Estrategia</b>	B004 CONECTIVIDAD		
<b>Programa Estratégico</b>	B004 Conectividad		
<b>Clasificación Económica</b>	Inversión		
<b>Tipo de Financiamiento</b>	Municipal (100%)		
AVANCE PRESUPUESTARIO			
	MODIFICADO	EJERCIDO	ECONOMÍA
<b>1er Trimestre</b>	\$45,339,891.95	\$8,143,205.80	18.0%
AVANCE DE METAS Y OBJETIVOS			
	EFICACIA	EFICIENCIA	IMCUMEP
<b>1er Trimestre</b>	100%	556.8%	0.754

NIVEL	INDICADOR			CANTIDAD PROGRAMADA	UNIDAD DE MEDIDA	
COMPONENTES	PORCENTAJE DE AVANCE EN LA CONTRATACIÓN DE LA SUPERVISION EXTERNA DE OBRAS			100		
	PP	ID INDICADOR	TRIMESTRE	META PROGRAMADA	META ALCANZADA	EFICACIA
	100188	10347	1ER TRIMESTRE	24.99	24.99	100%
NIVEL	INDICADOR			CANTIDAD PROGRAMADA	UNIDAD DE MEDIDA	
ACTIVIDAD	PORCENTAJE DE AVANCE EN LA GESTIOS DE RECURSOS PARA SUPERVISION EXTERNA			100	PORCENTAJE	
	PP	ID INDICADOR	TRIMESTRE	META PROGRAMADA	META ALCANZADA	EFICACIA
	100188	1431	1ER TRIMESTRE	24.99	24.99	100%
NIVEL	INDICADOR			CANTIDAD PROGRAMADA	UNIDAD DE MEDIDA	
ACTIVIDAD	PORCENTAJE DE AVANCE EN EL PAGO DE ESTIMACIONES			12	ESTIMACIONES PAGADAS	
	PP	ID INDICADOR	TRIMESTRE	META PROGRAMADA	META ALCANZADA	EFICACIA
	100188	1617	1ER TRIMESTRE	10	10	100%

Evaluador:  Coordinador: JHA



## FICHA MONITOREO 1er TRIMESTRE 2019

### IDENTIFICACIÓN DEL PROGRAMA

<b>Nombre del Programa</b>	<b>AFECTACIONES</b>
<b>Unidad Responsable</b>	DIRECCION GENERAL DE OBRA PUBLICA
<b>Clave del Proyecto</b>	100187
<b>Nodo</b>	NODO B - LEÓN COMPACTO, INTELIGENTE Y CONECTADO
<b>Estrategia</b>	B004 CONECTIVIDAD
<b>Programa Estratégico</b>	B004 Conectividad
<b>Clasificación Económica</b>	Inversión
<b>Tipo de Financiamiento</b>	Municipal (100%)

### AVANCE PRESUPUESTARIO

	MODIFICADO	EJERCIDO	ECONOMÍA
<b>1er Trimestre</b>	\$54,162,176.23	\$6,843,609.10	12.6%

### AVANCE DE METAS Y OBJETIVOS

	EFICACIA	EFICIENCIA	IMCUMEP
<b>1er Trimestre</b>	100%	791.4%	0.738

NIVEL	INDICADOR	CANTIDAD PROGRAMADA	UNIDAD DE MEDIDA												
COMPONENTES	PORCENTAJE DE AVANCE EN EL PAGO DE CONVENIOS DE AFECTACIÓN	100													
	<table border="1"> <thead> <tr> <th>PP</th> <th>ID INDICADOR</th> <th>TRIMESTRE</th> <th>META PROGRAMADA</th> <th>META ALCANZADA</th> <th>EFICACIA</th> </tr> </thead> <tbody> <tr> <td>100187</td> <td>10340</td> <td>1ER TRIMESTRE</td> <td>24.99</td> <td>24.99</td> <td>100%</td> </tr> </tbody> </table>	PP	ID INDICADOR	TRIMESTRE	META PROGRAMADA	META ALCANZADA	EFICACIA	100187	10340	1ER TRIMESTRE	24.99	24.99	100%		
PP	ID INDICADOR	TRIMESTRE	META PROGRAMADA	META ALCANZADA	EFICACIA										
100187	10340	1ER TRIMESTRE	24.99	24.99	100%										
ACTIVIDAD	PORCENTAJE DE AVANCE EN LA FIRMA DE CONVENIOS DE AFECTACIÓN	100	CONVENIOS												
	<table border="1"> <thead> <tr> <th>PP</th> <th>ID INDICADOR</th> <th>TRIMESTRE</th> <th>META PROGRAMADA</th> <th>META ALCANZADA</th> <th>EFICACIA</th> </tr> </thead> <tbody> <tr> <td>100187</td> <td>1424</td> <td>1ER TRIMESTRE</td> <td>24.99</td> <td>24.99</td> <td>100%</td> </tr> </tbody> </table>	PP	ID INDICADOR	TRIMESTRE	META PROGRAMADA	META ALCANZADA	EFICACIA	100187	1424	1ER TRIMESTRE	24.99	24.99	100%		
PP	ID INDICADOR	TRIMESTRE	META PROGRAMADA	META ALCANZADA	EFICACIA										
100187	1424	1ER TRIMESTRE	24.99	24.99	100%										
ACTIVIDAD	PORCENTAJE DE AVANCE EN EL PAGO DE ESTIMACIONES	5	ESTIMACIONES PAGADAS												
	<table border="1"> <thead> <tr> <th>PP</th> <th>ID INDICADOR</th> <th>TRIMESTRE</th> <th>META PROGRAMADA</th> <th>META ALCANZADA</th> <th>EFICACIA</th> </tr> </thead> <tbody> <tr> <td>100187</td> <td>1615</td> <td>1ER TRIMESTRE</td> <td>20</td> <td>20</td> <td>100%</td> </tr> </tbody> </table>	PP	ID INDICADOR	TRIMESTRE	META PROGRAMADA	META ALCANZADA	EFICACIA	100187	1615	1ER TRIMESTRE	20	20	100%		
PP	ID INDICADOR	TRIMESTRE	META PROGRAMADA	META ALCANZADA	EFICACIA										
100187	1615	1ER TRIMESTRE	20	20	100%										

Evaluador: LGSW Coordinador: JHA



## FICHA MONITOREO 1er TRIMESTRE 2019

IDENTIFICACIÓN DEL PROGRAMA			
Nombre del Programa	<b>PROYECTOS EJECUTIVOS DIVERSOS</b>		
Unidad Responsable	DIRECCION GENERAL DE OBRA PUBLICA		
Clave del Proyecto	100194		
Nodo	NODO B - LEÓN COMPACTO, INTELIGENTE Y CONECTADO		
Estrategia	B004 CONECTIVIDAD		
Programa Estratégico	B004 Conectividad		
Clasificación Económica	Inversión		
Tipo de Financiamiento	Municipal (100%)		
AVANCE PRESUPUESTARIO			
	MODIFICADO	EJERCIDO	ECONOMÍA
1er Trimestre	\$60,626,553.87	\$6,314,478.81	10.4%
AVANCE DE METAS Y OBJETIVOS			
	EFICACIA	EFICIENCIA	IMCUMEP
1er Trimestre	100%	960.1%	0.731

NIVEL	INDICADOR			CANTIDAD PROGRAMADA	UNIDAD DE MEDIDA	
COMPONENTES	PORCENTAJE DE AVANCE EN LA CONTRATACIÓN DE PROYECTOS EJECUTIVOS DIVERSOS			100		
	PP	ID INDICADOR	TRIMESTRE	META PROGRAMADA	META ALCANZADA	EFICACIA
	100194	10345	1ER TRIMESTRE	24.99	24.99	100%
NIVEL	INDICADOR			CANTIDAD PROGRAMADA	UNIDAD DE MEDIDA	
ACTIVIDAD	PORCENTAJE DE AVANCE EN LA GESTIÓN DE RECURSOS PARA PROYECTOS EJECUTIVOS DIVERSOS			100	PORCENTAJE	
	PP	ID INDICADOR	TRIMESTRE	META PROGRAMADA	META ALCANZADA	EFICACIA
	100194	1429	1ER TRIMESTRE	24.99	24.99	100%
NIVEL	INDICADOR			CANTIDAD PROGRAMADA	UNIDAD DE MEDIDA	
ACTIVIDAD	PORCENTAJE DE AVANCE EN EL PAGO DE ESTIMACIONES			12	ESTIMACIONES PAGADAS	
	PP	ID INDICADOR	TRIMESTRE	META PROGRAMADA	META ALCANZADA	EFICACIA
	100194	1619	1ER TRIMESTRE	10	10	100%

Evaluador:  LSLV

Coordinador: JHA



## FICHA MONITOREO 1er TRIMESTRE 2019

### IDENTIFICACIÓN DEL PROGRAMA

<b>Nombre del Programa</b>	<b>ALUMBRA LEÓN</b>
<b>Unidad Responsable</b>	DIRECCION GENERAL DE OBRA PUBLICA
<b>Clave del Proyecto</b>	100202
<b>Nodo</b>	NODO A - LEÓN SEGURO E INCLUYENTE
<b>Estrategia</b>	A002 DESARROLLO SOCIAL Y COMUNITARIO EN UN ENTORNO SEGURO
<b>Programa Estratégico</b>	A002 Desarrollo social y comunitario en un entorno seguro
<b>Clasificación Económica</b>	Inversión
<b>Tipo de Financiamiento</b>	Municipal (26.7%), Estatal (0.2%), Federal (73.1%)

### AVANCE PRESUPUESTARIO

	MODIFICADO	EJERCIDO	ECONOMÍA
<b>1er Trimestre</b>	\$136,786,081.84	\$20,317,739.74	14.9%

### AVANCE DE METAS Y OBJETIVOS

	EFICACIA	EFICIENCIA	INCUMEP
<b>1er Trimestre</b>	89%	599.1%	0.667

NIVEL	INDICADOR	CANTIDAD PROGRAMADA	UNIDAD DE MEDIDA
COMPONENTES	PORCENTAJE DE AVANCE EN LA MODERNIZACIÓN DEL ALUMBRADO PÚBLICO	14000	
	PP ID INDICADOR TRIMESTRE META PROGRAMADA META ALCANZADA EFICACIA		
	100202 10114 1ER TRIMESTRE 0.56 5.41 70%		
NIVEL	INDICADOR	CANTIDAD PROGRAMADA	UNIDAD DE MEDIDA
ACTIVIDAD	PORCENTAJE DE AVANCE EN LA 3RA ETAPA DE MODERNIZACION DEL ALUMBRADO PUBLICO	14000	UNIDADES
	PP ID INDICADOR TRIMESTRE META PROGRAMADA META ALCANZADA EFICACIA		
	100202 1133 1ER TRIMESTRE 0.56 0.56 100%		
NIVEL	INDICADOR	CANTIDAD PROGRAMADA	UNIDAD DE MEDIDA
COMPONENTES	PORCENTAJE DE AVANCE EN EL MANTENIMIENTO AL ALUMBRADO PUBLICO EXISTENTE	98	
	PP ID INDICADOR TRIMESTRE META PROGRAMADA META ALCANZADA EFICACIA		
	100202 10128 1ER TRIMESTRE 37.50 28.10 74.93%		
NIVEL	INDICADOR	CANTIDAD PROGRAMADA	UNIDAD DE MEDIDA
ACTIVIDAD	PORCENTAJE DE AVANCE EN LA CONTRATACION DE OBRAS DE MANTENIMIENTO AL ALUMBRADO PUBLICO EXISTENTE	98	PORCENTAJE
	PP ID INDICADOR TRIMESTRE META PROGRAMADA META ALCANZADA EFICACIA		
	100202 1144 1ER TRIMESTRE 24.99 24.99 100%		
NIVEL	INDICADOR	CANTIDAD PROGRAMADA	UNIDAD DE MEDIDA
ACTIVIDAD	PORCENTAJE DE AVANCE EN EL PAGO DE ESTIMACIONES	12	ESTIMACIONES PAGADAS
	PP ID INDICADOR TRIMESTRE META PROGRAMADA META ALCANZADA EFICACIA		
	100202 1621 1ER TRIMESTRE 10 10 100%		

Evaluador: LALV Coordinador: JHA



FICHA MONITOREO 1er TRIMESTRE 2019			
IDENTIFICACIÓN DEL PROGRAMA			
Nombre del Programa	ACTIVIDADES DE APOYO ADMINISTRATIVO		
Unidad Responsable	DIRECCION GENERAL DE OBRA PUBLICA		
Clave del Proyecto	M000001		
Nodo	EJE 4. DESARROLLO ORDENADO Y SUSTENTABLE		
Estrategia	4.3.3 EQUIPAMIENTO PARA EL DESARROLLO		
Programa Estratégico	4.3 Espacios públicos y equipamiento		
Clasificación Económica	Gasto Corriente		
Tipo de Financiamiento	Municipal (100%)		
AVANCE PRESUPUESTARIO			
	MODIFICADO	EJERCIDO	ECONOMÍA
1er Trimestre	\$171,101,945.03	\$90,190,142.51	52.7%
AVANCE DE METAS Y OBJETIVOS			
	EFICACIA	EFICIENCIA	INCUMEP
1er Trimestre	78.1%	148.1%	0.704

NIVEL	INDICADOR		CANTIDAD PROGRAMADA	UNIDAD DE MEDIDA		
COMPONENTES	REPARACIÓN DE LAS DIRECCIONES EN LOS PAVIMENTOS DE LAS VIALIDADES, PARA GARANTIZAR LA SEGURIDAD DE LOS USUARIOS		10000	M2 PAVIMENTADOS		
	PP	ID INDICADOR	TRIMESTRE	META PROGRAMADA	META ALCANZADA	EFICACIA
	M000001	9125	1ER TRIMESTRE	24	34	94%
NIVEL	INDICADOR		CANTIDAD PROGRAMADA	UNIDAD DE MEDIDA		
COMPONENTES	CONFORMACIÓN DE LAS VIALIDADES NO PAVIMENTADAS PARA QUE LA CIUDADANÍA TENGA UN DECOROSO ACCESO A SUS VIVIENDAS		1096024	MT. TERRACERIA		
	PP	ID INDICADOR	TRIMESTRE	META PROGRAMADA	META ALCANZADA	EFICACIA
	M000001	9137	1ER TRIMESTRE	36	12	33.33%
NIVEL	INDICADOR		CANTIDAD PROGRAMADA	UNIDAD DE MEDIDA		
COMPONENTES	ATENDER EL 95% DE LOS REPORTES DE FALLAS EN LAS INSTALACIONES DE A.P. EN UN PLAZO MÁXIMO DE 3 DÍAS HÁBILES A PARTIR DE SU FECHA DE RECEPCIÓN EN ESTA DIRECCIÓN, RECIBIDAS MEDIANTE EL PROGRAMA DE TELÉFONO CIUDADANO		95	REPORTES RECIBIDOS		
	PP	ID INDICADOR	TRIMESTRE	META PROGRAMADA	META ALCANZADA	EFICACIA
	M000001	9144	1ER TRIMESTRE	24	21.58	89.92%
NIVEL	INDICADOR		CANTIDAD PROGRAMADA	UNIDAD DE MEDIDA		
COMPONENTES	MANTENIMIENTO DE ESPACIOS PÚBLICOS PARA GARANTIZAR LA SEGURIDAD Y COMODIDAD DE LOS HABITANTES		95	ESPACIOS PÚBLICOS		
	PP	ID INDICADOR	TRIMESTRE	META PROGRAMADA	META ALCANZADA	EFICACIA
	M000001	9147	1ER TRIMESTRE	20	60	73%
NIVEL	INDICADOR		CANTIDAD PROGRAMADA	UNIDAD DE MEDIDA		
COMPONENTES	MANTENIMIENTO DE LA SEÑALÉTICA VIAL PARA GARANTIZAR LA SEGURIDAD DE LOS USUARIOS EN LAS VIAS PÚBLICAS		100	METROS VIALIDADES		
	PP	ID INDICADOR	TRIMESTRE	META PROGRAMADA	META ALCANZADA	EFICACIA
	M000001	9148	1ER TRIMESTRE	24	26	100%

Evaluador: *LZLV* Coordinador: JHA



## FICHA MONITOREO 1er TRIMESTRE 2019

### IDENTIFICACIÓN DEL PROGRAMA

<b>Nombre del Programa</b>	<b>AMPLIACIONES Y ESCALATORIAS</b>
<b>Unidad Responsable</b>	DIRECCION GENERAL DE OBRA PUBLICA
<b>Clave del Proyecto</b>	100189
<b>Nodo</b>	NODO B - LEÓN COMPACTO, INTELIGENTE Y CONECTADO
<b>Estrategia</b>	B004 CONECTIVIDAD
<b>Programa Estratégico</b>	B004 Conectividad
<b>Clasificación Económica</b>	Inversión
<b>Tipo de Financiamiento</b>	Municipal (100%)

### AVANCE PRESUPUESTARIO

	MODIFICADO	EJERCIDO	ECONOMÍA
<b>1er Trimestre</b>	\$20,741,412.16	\$2,859,106.19	13.8%

### AVANCE DE METAS Y OBJETIVOS

	EFICACIA	EFICIENCIA	IMCUMEP
<b>1er Trimestre</b>	75%	544.1%	0.566

NIVEL	INDICADOR	CANTIDAD PROGRAMADA	UNIDAD DE MEDIDA
PROPOSITO	PORCENTAJE DE AVANCE EN EL MANTENIMIENTO INTEGRAL A LA INFRAESTRUCTURA VIAL Y URBANA (ALUMBRADO PUBLICO, VIALIDADES Y ESPACIOS PUBLICOS)	100	
	PP ID INDICADOR TRIMESTRE META PROGRAMADA META ALCANZADA EFICACIA		
	100189 10351 1ER TRIMESTRE 10 0 0%		
COMPONENTES	PORCENTAJE DE AVANCE EN LA CONTRATACIÓN DE AMPLIACIONES EN MONTO DE CONTRATOS VIGENTES	100	
	PP ID INDICADOR TRIMESTRE META PROGRAMADA META ALCANZADA EFICACIA		
	100189 10341 1ER TRIMESTRE 24.99 24.99 100%		
ACTIVIDAD	PORCENTAJE DE AVANCE EN LA SOLICITUD DE AMPLIACIONES EN MONTO DE CONTRATOS VIGENTES	100	PORCENTAJE
	PP ID INDICADOR TRIMESTRE META PROGRAMADA META ALCANZADA EFICACIA		
	100189 1425 1ER TRIMESTRE 24.99 24.99 100%		
ACTIVIDAD	PORCENTAJE DE AVANCE EN EL PAGO DE ESTIMACIONES	12	ESTIMACIONES PAGADAS
	PP ID INDICADOR TRIMESTRE META PROGRAMADA META ALCANZADA EFICACIA		
	100189 1616 1ER TRIMESTRE 10 10 100%		

Evaluador:  Coordinador: JHA



FICHA MONITOREO 1er TRIMESTRE 2019			
IDENTIFICACIÓN DEL PROGRAMA			
Nombre del Programa	<b>MANTENIMIENTO INTEGRAL</b>		
Unidad Responsable	DIRECCION GENERAL DE OBRA PUBLICA		
Clave del Proyecto	100209		
Nodo	NODO B - LEÓN COMPACTO, INTELIGENTE Y CONECTADO		
Estrategia	B002 MUNICIPIO INTELIGENTE		
Programa Estratégico	B002 Municipio Inteligente		
Clasificación Económica	Inversión		
Tipo de Financiamiento	Municipal (18.7%), Estatal (53.7%), Federal (27.5%)		
AVANCE PRESUPUESTARIO			
	MODIFICADO	EJERCIDO	ECONOMÍA
1er Trimestre	\$109,377,790.43	\$14,377,147.52	13.1%
AVANCE DE METAS Y OBJETIVOS			
	EFICACIA	EFICIENCIA	IMCUMEP
1er Trimestre	60.9%	463.2%	0.466

NIVEL	INDICADOR		CANTIDAD PROGRAMADA	UNIDAD DE MEDIDA		
COMPONENTES	PORCENTAJE DE AVANCE EN EL MANTENIMIENTO DE VIALIDADES PRIMARIAS		8			
	PP	ID INDICADOR	TRIMESTRE	META PROGRAMADA	META ALCANZADA	EFICACIA
	100209	10142	1ER TRIMESTRE	7.50	0	0%
NIVEL	INDICADOR		CANTIDAD PROGRAMADA	UNIDAD DE MEDIDA		
ACTIVIDAD	PORCENTAJE DE AVANCE EN LA REALIZACION DEL ESTUDIO DE LAS VIALIDADES QUE CUENTAN CON EL MAYOR FLUJO VEHICULAR		100	PORCENTAJE		
	PP	ID INDICADOR	TRIMESTRE	META PROGRAMADA	META ALCANZADA	EFICACIA
	100209	1163	1ER TRIMESTRE	7.50	7.50	100%
NIVEL	INDICADOR		CANTIDAD PROGRAMADA	UNIDAD DE MEDIDA		
COMPONENTES	PORCENTAJE DE AVANCE EN EL MANTENIMIENTO MENOR A VIALIDADES DEL SISTEMA VIAL PRIMARIO Y CONFORMACION DE TERRACERIAS EN POLIGONOS DE DESARROLLO		1060000			
	PP	ID INDICADOR	TRIMESTRE	META PROGRAMADA	META ALCANZADA	EFICACIA
	100209	10143	1ER TRIMESTRE	28	3	10.71%
NIVEL	INDICADOR		CANTIDAD PROGRAMADA	UNIDAD DE MEDIDA		
ACTIVIDAD	PORCENTAJE DE AVANCE EN LA CONTRATACION DE OBRAS DE MANTENIMIENTO MENOR AL SISTEMA VIAL PRIMARIO		100	PORCENTAJE		
	PP	ID INDICADOR	TRIMESTRE	META PROGRAMADA	META ALCANZADA	EFICACIA
	100209	1164	1ER TRIMESTRE	28	28	100%
NIVEL	INDICADOR		CANTIDAD PROGRAMADA	UNIDAD DE MEDIDA		
ACTIVIDAD	PORCENTAJE DE AVANCE EN EL PAGO DE ESTIMACIONES		12	ESTIMACIONES PAGADAS		
	PP	ID INDICADOR	TRIMESTRE	META PROGRAMADA	META ALCANZADA	EFICACIA
	100209	1622	1ER TRIMESTRE	10	100	70%

Evaluidor: LGLV Coordinador: JHA



Evaluación Trimestral de Eficacia, Economía y Eficiencia  
Dirección General de Obra Pública

NIVEL	INDICADOR	CANTIDAD PROGRAMADA	UNIDAD DE MEDIDA
COMPONENTES	PORCENTAJE DE AVANCE EN EL MANTENIMIENTO Y REHABILITACIÓN DE ESPACIOS PÚBLICOS	45	
	PP ID INDICADOR TRIMESTRE META PROGRAMADA META ALCANZADA EFICACIA		
	100209 10145 1ER TRIMESTRE 13.32 6.06		45.50%

NIVEL	INDICADOR	CANTIDAD PROGRAMADA	UNIDAD DE MEDIDA
ACTIVIDAD	PORCENTAJE DE AVANCE EN LA CONTRATACION DE OBRAS PARA EL MANTENIMIENTO Y REHABILITACION DE ESPACIOS PUBLICOS	100	PORCENTAJE
	PP ID INDICADOR TRIMESTRE META PROGRAMADA META ALCANZADA EFICACIA		
	100209 1166 1ER TRIMESTRE 13.32 13.32		100%

## FICHA MONITOREO 1er TRIMESTRE 2019

### IDENTIFICACIÓN DEL PROGRAMA

Nombre del Programa	<b>CAMINA LEÓN</b>
Unidad Responsable	DIRECCION GENERAL DE OBRA PUBLICA
Clave del Proyecto	100210
Nodo	NODO B - LEÓN COMPACTO, INTELIGENTE Y CONECTADO
Estrategia	B003 MOVILIDAD PARA TODOS
Programa Estratégico	B003 Movilidad para todos
Clasificación Económica	Inversión
Tipo de Financiamiento	Municipal (74.6%), Estatal (25.4%)

### AVANCE PRESUPUESTARIO

	MODIFICADO	EJERCIDO	ECONOMÍA
1er Trimestre	\$36,270,164.48	\$1,228,753.97	3.4%

### AVANCE DE METAS Y OBJETIVOS

	EFICACIA	EFICIENCIA	IMCUMEP
1er Trimestre	52.4%	1546.1%	0.377

NIVEL	INDICADOR	CANTIDAD PROGRAMADA	UNIDAD DE MEDIDA
COMPONENTES	PORCENTAJE DE AVANCE EN LA CONSTRUCCION DE BANQUETAS DEL SISTEMA VIAL PRIMARIO	4	
	PP ID INDICADOR TRIMESTRE META PROGRAMADA META ALCANZADA EFICACIA		
	100210 10146 1ER TRIMESTRE 8.58 3.20		37.30%

NIVEL	INDICADOR	CANTIDAD PROGRAMADA	UNIDAD DE MEDIDA
ACTIVIDAD	PORCENTAJE DE AVANCE EN LA CONTRATACION DE OBRAS PARA LA CONSTRUCCION DE BANQUETAS DEL SISTEMA VIAL PRIMARIO	100	PORCENTAJE
	PP ID INDICADOR TRIMESTRE META PROGRAMADA META ALCANZADA EFICACIA		
	100210 1167 1ER TRIMESTRE 8.58 8.58		100%

NIVEL	INDICADOR	CANTIDAD PROGRAMADA	UNIDAD DE MEDIDA
COMPONENTES	PORCENTAJE DE AVANCE EN LA CONSTRUCCION DE BANQUETAS EN POLIGONOS DE DESARROLLO	7	
	PP ID INDICADOR TRIMESTRE META PROGRAMADA META ALCANZADA EFICACIA		

Evaluador: *L. J. J.* Coordinador: JHA





Evaluación Trimestral de Eficacia, Economía y Eficiencia  
Dirección General de Obra Pública

100210	10147	1ER TRIMESTRE	9.09	1.43	15.73%
NIVEL	INDICADOR			CANTIDAD PROGRAMADA	UNIDAD DE MEDIDA
ACTIVIDAD	PORCENTAJE DE AVANCE EN LA CONTRATACION DE OBRAS PARA LA CONSTRUCCION DE BANQUETAS EN POLIGONOS DE DESARROLLO			10	PORCENTAJE
PP	ID INDICADOR	TRIMESTRE	META PROGRAMADA	META ALCANZADA	EFICACIA
100210	1168	1ER TRIMESTRE	9.09	9.09	100%
NIVEL	INDICADOR			CANTIDAD PROGRAMADA	UNIDAD DE MEDIDA
COMPONENTES	PORCENTAJE DE AVANCE EN EL MEJORAMIENTO DE LAS CONDICIONES DE SEGURIDAD DE INTERSECCIONES CONFLICTIVAS CON MAYOR INDICE DE ACCIDENTALIDAD			7	
PP	ID INDICADOR	TRIMESTRE	META PROGRAMADA	META ALCANZADA	EFICACIA
100210	10148	1ER TRIMESTRE	14.28	0	0%
NIVEL	INDICADOR			CANTIDAD PROGRAMADA	UNIDAD DE MEDIDA
COMPONENTES	PORCENTAJE DE AVANCE EN LA CONSTRUCCION DE PARQUES LINEALES EN POLIGONOS DE DESARROLLO MEDINA Y SAN FRANCISCO			2	
PP	ID INDICADOR	TRIMESTRE	META PROGRAMADA	META ALCANZADA	EFICACIA
100210	10149	1ER TRIMESTRE	26.67	3.63	13.61%
NIVEL	INDICADOR			CANTIDAD PROGRAMADA	UNIDAD DE MEDIDA
ACTIVIDAD	PORCENTAJE DE AVANCE EN LA CONTRATACION DE OBRAS PARA LA CONSTRUCCION DE PARQUES LINEALES EN POLIGONOS DE DESARROLLO MEDINA Y SAN FRANCISCO			100	PORCENTAJE
PP	ID INDICADOR	TRIMESTRE	META PROGRAMADA	META ALCANZADA	EFICACIA
100210	1169	1ER TRIMESTRE	10	10	100%

Evaluador: *LSV* Coordinador: JHA



## FICHA MONITOREO 1ER TRIMESTRE 2019

### IDENTIFICACIÓN DEL PROGRAMA

<b>Nombre del Programa</b>	<b>MUÉVETE EN BICICLETA</b>
<b>Unidad Responsable</b>	DIRECCION GENERAL DE OBRA PUBLICA
<b>Clave del Proyecto</b>	100211
<b>Eje de Gobierno</b>	NODO B - LEÓN COMPACTO, INTELIGENTE Y CONECTADO
<b>Línea Estratégica</b>	B003 MOVILIDAD PARA TODOS
<b>Objetivo</b>	B003 Movilidad para todos

### AVANCE DE METAS Y OBJETIVOS

1er Trimestre **EFICACIA 92%**

NIVEL	INDICADOR		CANTIDAD PROGRAMADA	UNIDAD DE MEDIDA		
COMPONENTES	PORCENTAJE DE AVANCE EN LA COSTRUCCIÓN DE NUEVAS CICLOVÍAS		8			
	PP	ID INDICADOR	TRIMESTRE	META PROGRAMADA	META ALCANZADA	EFICACIA
	100211	10150	1ER TRIMESTRE	12	31.50	76%
NIVEL	INDICADOR		CANTIDAD PROGRAMADA	UNIDAD DE MEDIDA		
ACTIVIDAD	PORCENTAJE DE AVANCE EN LA CONTRATACION DE NUEVAS CICLOVIAS		10	PORCENTUAL		
	PP	ID INDICADOR	TRIMESTRE	META PROGRAMADA	META ALCANZADA	EFICACIA
	100211	1170	1ER TRIMESTRE	12	12	100%
NIVEL	INDICADOR		CANTIDAD PROGRAMADA	UNIDAD DE MEDIDA		
ACTIVIDAD	PORCENTAJE DE AVANCE EN LA CONTRATACION DE OBRAS PARA DAR MANTENIMIENTO A LAS CICLOVIAS EXISTENTES		100	PORCENTUAL		
	PP	ID INDICADOR	TRIMESTRE	META PROGRAMADA	META ALCANZADA	EFICACIA
	100211	1171	1ER TRIMESTRE	30.44	30.44	100%

Evaluador: LGLV  Coordinador: JHA



## FICHA MONITOREO 1ER TRIMESTRE 2019

IDENTIFICACIÓN DEL PROGRAMA	
Nombre del Programa	<b>GASTOS INDIRECTOS DE RAMO 33</b>
Unidad Responsable	DIRECCION GENERAL DE OBRA PUBLICA
Clave del Proyecto	100196
Eje de Gobierno	NODO B - LEÓN COMPACTO, INTELIGENTE Y CONECTADO
Línea Estratégica	B004 CONECTIVIDAD
Objetivo	B004 Conectividad
AVANCE DE METAS Y OBJETIVOS	
1er Trimestre	<b>EFICACIA</b> 100%

NIVEL	INDICADOR			CANTIDAD PROGRAMADA	UNIDAD DE MEDIDA	
COMPONENTES	PORCENTAJE DE AVANCE EN LA CONTRATACIÓN DE LA SUPERVISION EXTERNA DE OBRAS			100		
	PP	ID INDICADOR	TRIMESTRE	META PROGRAMADA	META ALCANZADA	EFICACIA
	100196	10342	1ER TRIMESTRE	24.99	24.99	100%
NIVEL	INDICADOR			CANTIDAD PROGRAMADA	UNIDAD DE MEDIDA	
ACTIVIDAD	PORCENTAJE DE AVANCE EN LA GESTION DE RECURSOS PARA SUPERVISION EXTERNA DE RAMO 33			100	PORCENTAJE	
	PP	ID INDICADOR	TRIMESTRE	META PROGRAMADA	META ALCANZADA	EFICACIA
	100196	1426	1ER TRIMESTRE	24.99	24.99	100%

Evaluador: L&V Coordinador: JHA



## FICHA MONITOREO 1ER TRIMESTRE 2019

### IDENTIFICACIÓN DEL PROGRAMA

Nombre del Programa	<b>MODERNIZACIÓN DEL GOBIERNO</b>
Unidad Responsable	DIRECCION GENERAL DE OBRA PUBLICA
Clave del Proyecto	100205
Nodo	NODO B - LEÓN COMPACTO, INTELIGENTE Y CONECTADO
Estrategia	B001 GOBIERNO ABIERTO
Programa Estratégico	B001 Gobierno Abierto
Clasificación Económica	Inversión
Tipo de Financiamiento	Municipal (100%)

### AVANCE PRESUPUESTARIO

	MODIFICADO	EJERCIDO	ECONOMÍA
1er Trimestre	\$2,403,169.20	\$160,000.00	6.7%

## FICHA MONITOREO 1ER TRIMESTRE 2019

### IDENTIFICACIÓN DEL PROGRAMA

Nombre del Programa	<b>MUÉVETE POR LEÓN</b>
Unidad Responsable	DIRECCION GENERAL DE OBRA PUBLICA
Clave del Proyecto	100213
Nodo	NODO B - LEÓN COMPACTO, INTELIGENTE Y CONECTADO
Estrategia	B004 CONECTIVIDAD
Programa Estratégico	B004 Conectividad
Clasificación Económica	Inversión
Tipo de Financiamiento	Municipal (30.3%), Estatal (69.7%)

### AVANCE PRESUPUESTARIO

	MODIFICADO	EJERCIDO	ECONOMÍA
1er Trimestre	\$133,682,441.40	\$5,110,036.80	3.8%

León, Gto., a 30 de abril del 2019  
Oficio no. **CM/DESCI/321/2019**  
Asunto: **Evaluación 1er Trimestre 2019**

**Dr. Juan Martín Álvarez Esquivel**  
**Director de General de Salud Municipal**  
**Presente**

El **Sistema de Evaluación del Desempeño (SED)** es una de las herramientas utilizadas para mejorar el funcionamiento de la administración y las políticas públicas, cuya finalidad es la de realizar el seguimiento y la evaluación de los programas presupuestarios municipales, para otorgar información fundamental en la determinación del impacto que tienen los recursos públicos en el beneficio social.

En este marco, a través del presente me permito enviarle los resultados de la **Evaluación Trimestral de Eficacia, Economía y Eficiencia en el Logro de Objetivos y Metas**, correspondiente al trimestre **Enero - Marzo 2019**, de la que se desprenden observaciones y sus correspondientes Aspectos Susceptibles de Mejora, los cuales deberán ser atendidos informando a este Órgano de Control en un plazo de **5 días hábiles** posteriores a la recepción del presente la justificación de las observaciones señaladas en el informe, así como las acciones que implementará para solventarlas.

Lo anterior de conformidad a lo establecido en el artículo 134 de la Constitución Política de los Estados Unidos Mexicanos, los artículos 55, 61, 62, 64, 79 y 8º de la Ley General de Contabilidad; 73, 102 septies y 102 octies de la Ley para el Ejercicio y Control de los Recursos Públicos para el Estado de Guanajuato; 131 y 139 fracciones III y XXI de la Ley Orgánica Municipal y 77 fracciones II y IV del Reglamento Interior de la Administración Pública Municipal de León, Guanajuato.

Agradeciendo sus atenciones al presente, quedo de usted.

**Atentamente**  
**"El trabajo todo lo vence"**  
**"2019, Año del Caudillo del Sur, Emiliano Zapata"**

  
**Lic. Leopoldo Edgardo Jiménez Soto**  
Contralor Municipal



C.c.p. Lic. Héctor Germán René López Santillana, Presidente Municipal, Para Seguimiento.  
Mtro. Martín Millán Sobresanes.- Director de Evaluación del Sistema de Control Interno. Para seguimiento.  
C.P David Domínguez García.- Enlace SED.- Para Seguimiento

# León

GOBIERNO MUNICIPAL

## Evaluación Trimestral

*(Eficacia, Economía y Eficiencia)*

**Trimestre**  
**Enero - Marzo 2019**

**Dependencia/Entidad Evaluada:**  
**Dirección General de Salud**

León  
cada vez mejor  
GOBIERNO MUNICIPAL

Dirección de Evaluación del Sistema de Control Interno

## 1. Descripción

**El Sistema de Evaluación del Desempeño (SED)** es el conjunto de elementos metodológicos que permiten realizar una valoración objetiva del desempeño de los programas, bajo los principios de verificación del grado de cumplimiento de metas y objetivos, con base en indicadores estratégicos y de gestión que permitan conocer el impacto social y valor público de los programas y de los proyectos.

La Evaluación Trimestral de Resultados es una de las evaluaciones consideradas dentro del **Programa Anual de Evaluación del Desempeño 2019** emitido por la Contraloría Municipal y se apegan a lo establecido en los "Lineamientos para la Evaluación del Desempeño de los Programas Presupuestarios de la Administración Pública del Municipio de León" emitidos y publicados por este Órgano de Control.

## 2. Objetivo

*"Verificar de forma trimestral el grado de Eficacia, Economía y Eficiencia en el ejercicio de los recursos públicos por parte de las dependencias, entidades y organismos autónomos de la Administración Pública Municipal de León, Guanajuato".*

## 3. Fundamento Legal

- Artículo 134, de la Constitución Política de los Estados Unidos Mexicanos
- Artículo 7 de la Ley de Presupuesto de Egresos de la Federación.
- Artículo Décimo Transitorio de la Ley de Ingresos de la Federación.
- Artículos 17 y 21 de la Ley de Disciplina Financiera de las Entidades Federativas y los Municipios
- Artículos 4, 54, 61, 62, 64, 79 y 80 de la Ley General de Contabilidad Gubernamental.
- Artículos 85, 110, 114 y 115 de la Ley Federal de Presupuesto y Responsabilidad Hacendaria
- Artículos 73, 102 sexies, 102 septies y 102 octies de la Ley para el Ejercicio y Control de los Recursos Públicos para el Estado de Guanajuato.
- Artículos 7, fracciones V y VI y 10 fracción I, de la Ley de Responsabilidades Administrativas para el Estado de Guanajuato.
- Artículos 131 y 139 de la Ley Orgánica Municipal.
- Artículos 71 y 77 del Reglamento Interior de la Administración Pública Municipal.
- Lineamientos para la Evaluación del Desempeño de los Programas Presupuestarios de la Administración Pública del Municipio de León.
- Programa Anual de Evaluación del Desempeño 2019.
- Metodología para la evaluación de Eficacia, Economía y Eficiencia, en el cumplimiento de metas de la Administración Pública del Municipio de León Gto. 2018.

Evaluador: MMY

Coordinador: JHA



#### 4. Metodología

##### I. Indicadores del Desempeño

**Eficacia:** mide el grado del cumplimiento de los objetivos establecidos, es decir, dan evidencia sobre el grado en que se están alcanzando los objetivos descritos. Se calcula de forma trimestral de acuerdo a la siguiente fórmula:

$$Eficacia = \frac{Metas\ Alcanzadas}{Metas\ Programadas} \times 100$$

Para la valoración del cumplimiento de las metas se establecen los siguientes parámetros:

##### Parámetros de valoración del Indicador de Eficacia

Adecuado	Atención Operacional	Deficiente
Eficacia > 85%	85% > Eficacia > 70%	Eficacia < 70%

**Economía:** mide la capacidad del ente para administrar, generar o movilizar de manera adecuada los recursos financieros que le fueron autorizados para la ejecución de programas. Se calcula de forma trimestral de acuerdo a la siguiente fórmula:

$$Economía = \frac{Presupuesto\ Ejercido}{Presupuesto\ Modificado} \times 100$$

Para la valoración de la economía se establecen los siguientes parámetros:

##### Parámetros de valoración del Indicador de Economía

Adecuado	Atención Operacional	Deficiente
Economía > 95%	95% > Economía > 85%	Economía < 85%

**Eficiencia:** mide la relación entre el logro de los objetivos del programa y los recursos utilizados para su cumplimiento. Se calcula de acuerdo a la siguiente fórmula:

$$Eficiencia = \frac{Eficacia}{Economía} \times 100$$

Evaluador:  Coordinador: JHA





La valoración de este indicador es más compleja, ya que el mismo presenta diferentes interpretaciones, como se muestra en la siguiente tabla de parámetros:

Calificación	Parámetro	Requisitos
Adecuado	125% > Eficiencia > 85%	120% > Eficacia > 85% 100% > Economía > 95%
Atención Operacional	100% > Eficiencia > 70%	85% > Eficacia > 70% 95% > Economía > 85%
Deficiente	Cualquier resultado que surja por no cumplir con los requisitos establecidos.	120% < Eficacia < 70% Economía < 85%

### Índice Municipal de Cumplimiento de Metas y Ejercicio Presupuestal (IMCUMEP)

Mide tanto el grado de cumplimiento de los indicadores asociados a la precisión con la que se plantearon las metas, así como la eficacia en el ejercicio del presupuesto programado respecto al periodo evaluado.

El IMCUMEP se compone de dos indicadores ponderados: Eficacia con el 70% y Economía con el 30%:

$$IMCUMEP = Eficacia * (0.7) + Economía * (0.3)$$

Por último, para la valoración del IMCUMEP se establecen los siguientes parámetros:

#### Parámetros de valoración del Indicador de Economía

Adecuado	Atención Operacional	Deficiente
IMCUMEP > 0.9	0.9 > IMCUMEP > 0.80	IMCUMEP < 0.80

## II. Momentos Contables del Presupuesto de Egresos

**Gasto Modificado:** Se refiere al momento contable que refleja la asignación presupuestaria que resulta de incorporar, en su caso, las adecuaciones presupuestarias al presupuesto aprobado.

**Gasto Comprometido:** Es el momento contable que refleja la aprobación por autoridad competente de un acto administrativo, u otro instrumento jurídico que formaliza una relación jurídica con terceros para la adquisición de bienes y servicios o ejecución de obras.

**Gasto Devengado:** Es el momento contable que refleja el reconocimiento de una obligación de pago a favor de terceros por la recepción de conformidad de bienes, servicios y obras oportunamente contratados; así como de las obligaciones que derivan de tratados, leyes, decretos, resoluciones y sentencias definitivas.

**Gasto Ejercido:** Es el momento contable que refleja la emisión de una cuenta por liquidar certificada o documento equivalente debidamente aprobado por la autoridad competente.

Evaluator:  Coordinador: JHA



### III. Notas Metodológicas

- a) El porcentaje es un símbolo matemático, que representa una cantidad dada como una fracción en 100 partes iguales, también se le llama comúnmente tanto por ciento, donde por ciento significa «de cada cien unidades. Por lo anterior, y a efecto de poder contar con información estadística confiable, en aquellos indicadores cuyo resultado por fórmula sea superior al estadísticamente permitido, se ajustaran automáticamente al 100%.
- b) Posterior al cálculo de la Eficacia, se procede a una normalización de la información conforme a lo siguiente:
- Los indicadores que presentan un resultado con valores superiores a 0% y menores a 120% durante el periodo evaluado, no tienen penalización y se mantiene su resultado.
  - Los indicadores con resultado superior a 120% se normaliza su resultado a 100% y se aplica una penalización conforme a la siguiente tabla:

Rango	Cumplimiento	Penalización (puntos porcentuales)
1	0% a 120%	0
2	120.1% a 140%	-3
3	140.1% a 160%	-6
4	160.1% a 180%	-9
5	180.1% a 200%	-12
6	200.1% a 220%	-15
7	220.1% a 240%	-18
8	240.1% a 260%	-21
9	260.1% a 280%	-24
10	280.1% a 300%	-27
11	Más de 300%	-30

- c) Debido a que el presupuesto de Gasto corriente para el presente ejercicio no fue calendarizado de forma mensual, se excluyen del presente análisis las observaciones derivadas del subejercicio para este rubro de gasto.

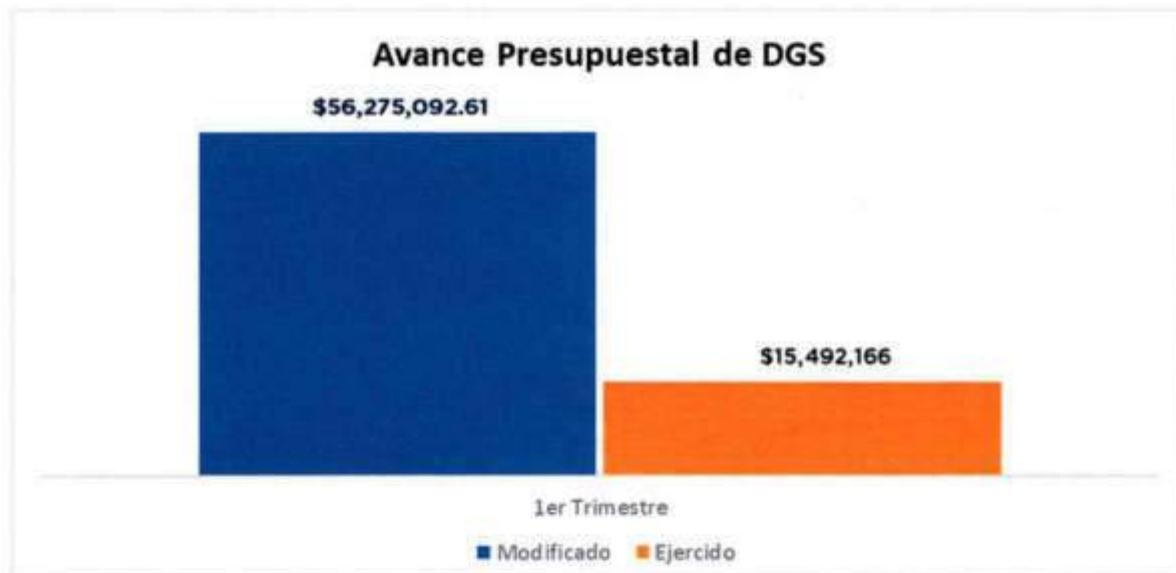
Evaluador: MMY Coordinador: JHA



## 5. Resultados

A continuación, se presentan los resultados obtenidos, considerando únicamente la información de los **programas presupuestarios que cuentan con presupuesto y metas asignadas para el Trimestre Enero - Marzo 2019**.

El presente análisis, se hizo utilizando la información extraída del SISPBR con corte al día 22 de abril de 2019, la cual es utilizada para la elaboración de los Reportes de Cuenta Pública elaborados por la Tesorería Municipal; por su parte, el ente evaluado proporcionó la información de avance de objetivos y metas correspondiente al trimestre enero-marzo, vía correo electrónico.



Fuente: Elaborado por DESCÍ con datos extraídos de SISPBR con corte al 22 de abril de 2019.

Evaluador: MM  Coordinador: JHA





Fuente: Elaborado por DESCI con datos extraídos de SISPBR con corte al 22 de abril de 2019.

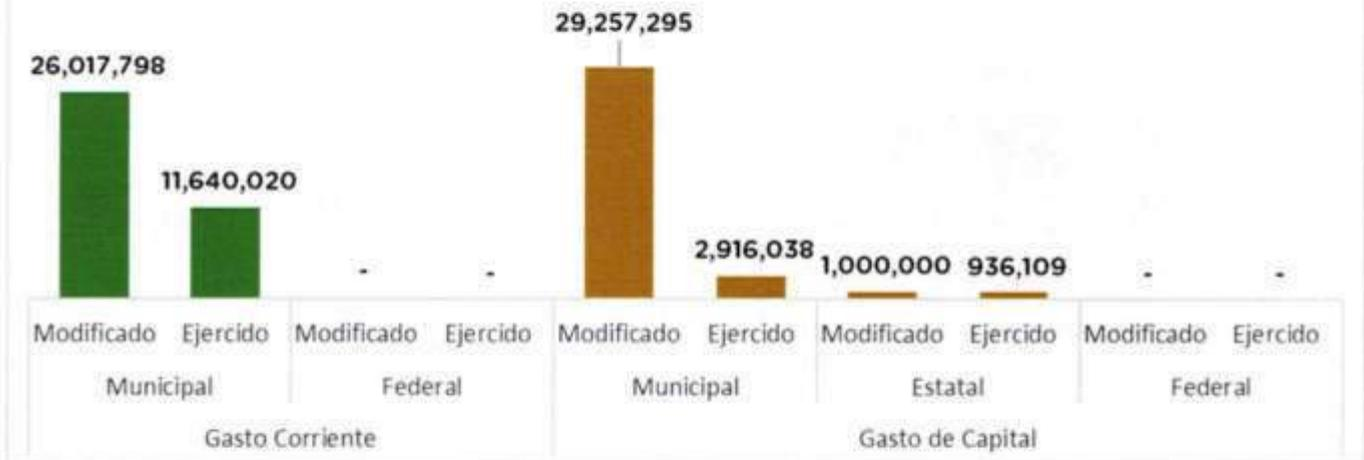


Fuente: Elaborado por DESCI con datos extraídos de SISPBR con corte al 22 de abril de 2019.

Evaluador: *MM* Coordinador: JHA



**Presupuesto ejercido al primer trimestre 2019, por fuente de financiamiento de DGS**



Fuente: Elaborado por DESCÍ con datos extraídos de SISPBPR con corte al 22 de abril de 2019.

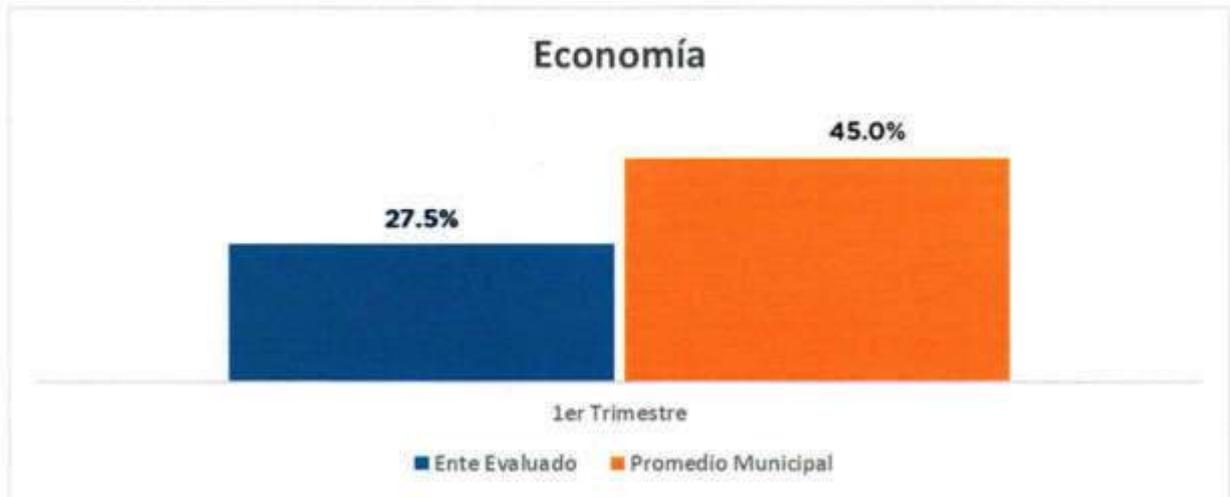
**Eficacia**



Fuente: Elaborado por DESCÍ con datos extraídos de SISPBPR con corte al 22 de abril de 2019.

Evaluador: *MMN* Coordinador: JHA





Fuente: Elaborado por DESCi con datos extraídos de SISPBIR con corte al 22 de abril de 2019.



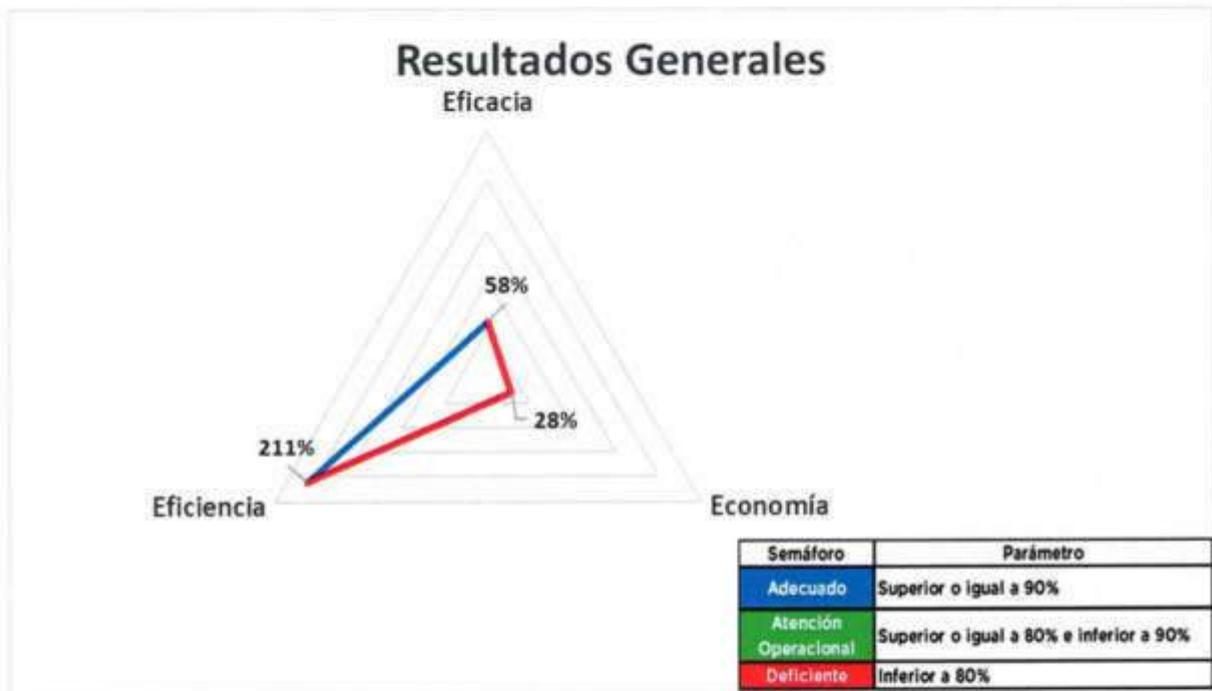
Fuente: Elaborado por DESCi con datos extraídos de SISPBIR con corte al 22 de abril de 2019.

Evaluador: *MMV* Coordinador: JHA





Fuente: Elaborado por DESCi con datos extraídos de SISPBR con corte al 22 de abril de 2019.



Fuente: Elaborado por DESCi con datos extraídos de SISPBR con corte al 22 de abril de 2019.

Evaluador: MMYV      Coordinador: JHA



De donde se desprenden las siguientes observaciones y aspecto susceptible de mejora:

**Observación 1:** El ente evaluado presenta un avance en el logro de objetivos y metas del **58%** respecto a lo programado; particularmente, existen **dieciocho indicadores (18)** indicadores que presentan **un avance bajo** con respecto a sus metas programadas al cierre del primer trimestre, de las cuales, todas menos una, no presentan avance alguno (ver fichas de monitoreo por programa: Anexo 1).

No. UR	ID Indicador	Indicador	Avance 1º T
2610	10197	PORCENTAJE DE EVALUACIONES REALIZADAS	0%
2610	566	PORCENTAJE DE CONSULTA MEDICA A GRUPOS VULNERABLES	0%
2610	702	PRESTACIÓN DEL SERVICIO DE ESTUDIOS DE LABORATORIO	0%
2610	705	PORCENTAJE DE REALIZACIÓN DE PLATICAS DE INFECCIONES DE TRANSMISIÓN SEXUAL	0%
2610	822	PORCENTAJE DE ESTUDIOS DE GABINETE Y/O LABORATORIO PARA DETECCIÓN OPORTUNA DE ENFERMEDADES REALIZADOS	0%
2610	827	PORCENTAJE DE PRESTACIÓN DEL SERVICIO DE CONSULTA MÉDICA DE PRIMER NIVEL	0%
2610	830	PORCENTAJE DE PRESTACIÓN DEL SERVICIO DE CONSULTAS DE ACOMPAÑAMIENTO PSICOLÓGICO A LA POBLACIÓN	0%
2610	707	PRESTACIÓN DEL SERVICIO DE PLATICAS FOMENTO AL TRATO DIGNO DE MASCOTAS	0%
2610	747	PORCENTAJE DE LOS SERVICIOS DE EXHUMACIÓN	0%
2610	749	PORCENTAJE DE SERVICIOS DE REINHUMACIÓN	0%
2610	779	PORCENTAJE DE LA REALIZACION DEL PROCESO DE EVISCERADO DE AVES	0%
2610	784	PORCENTAJE DE REALIZACION DEL LAVADO Y DESINFECTADO DE JAULAS	0%
2610	832	PORCENTAJE DE REALIZACIÓN DE ACCIONES DE VIGILANCIA SANITARIA EN GIROS Y ESTABLECIMIENTOS DE COMPETENCIA LOCAL.	0%
2610	789	PORCENTAJE DE TALLERES DE PSICOLOGÍA	0%
2610	812	PORCENTAJE DE PLATICAS REALIZADAS PARA IDENTIFICAR DETECCIÓN OPORTUNA DE CÁNCER DE MAMA Y PRÓSTATA	0%
2610	815	PORCENTAJE DE REALIZACION DE CURSOS DE CAPACITACIÓN PARA AUXILIARES DE SALUD A MUJERES DE LAS COMUNIDADES	0%
2610	819	PORCENTAJE DE TALLERES DE NUTRICIÓN REALIZADOS	0%
2610	828	PORCENTAJE DE DETECCIONES DE DIABETES MELLITUS E HIPERTENSIÓN ARTERIAL A LA POBLACIÓN QUE LO SOLICITE	75%

**Observación 2** El ente evaluado presenta un **28%** de recursos ejercidos respecto al presupuesto programado para el primer trimestre del 2019, particularmente presenta un bajo avance de recursos ejercidos para los programas (Ver fichas de monitoreo por programa: Anexo 1)

Evaluidor: MMYV Coordinador: JHA





No. UR	No. Programa	Programa	Economía
2610	100235	AMBIENTE LIMPIO	14.6%
2610	100232	ATENCIÓN DE SALUD A GRUPOS VULNERABLES	6.2%
2610	E000002	PRESTACION DE SERVICIOS PUBLICOS FUNCIONES DE DESARROLLO SOCIAL	55.5%
2610	100204	A003 GARANTÍA DE LOS DERECHOS HUMANOS	0.0%

De donde se señalan los siguientes Aspectos Susceptibles de Mejora:

**Aspecto Susceptible de Mejora 1:** Se solicita al ente evaluado informe a este Órgano de Control las razones por las cuales no alcanzó las metas programadas en los indicadores cuyo avance fue menor al **80%**.

**Aspecto Susceptible de Mejora 2:** El ente evaluado deberá informar de manera detallada a este Órgano de Control las razones por las cuales no se ejerció el recurso asignado en el periodo establecido.

## 6. Seguimiento

El Sistema de Evaluación del Desempeño Municipal, es un conjunto de herramientas metodológicas orientadas a mejorar el funcionamiento de la administración y las políticas públicas. Su finalidad es realizar el seguimiento y evaluación de los programas presupuestarios del municipio, para otorgar información fundamental en la determinación del impacto que tienen los recursos públicos en el beneficio social.

En el ejercicio de sus atribuciones la Contraloría Municipal, implementa la "Evaluación Trimestral de Resultados", la cual forma parte de su **Programa Anual de Evaluación del Desempeño 2019**, orientada a identificar los aspectos susceptibles de mejora de las dependencias y entidades de la administración pública municipal que contribuyan a impulsar una verdadera Gestión para Resultados (GpR).

La evaluación en la gestión pública implica proporcionar información acerca del desempeño de los programas presupuestarios de las dependencias centralizadas, paramunicipales y organismos autónomos, para identificar las diferencias entre el desempeño real y el esperado, así como su aportación para resolver los problemas que aquejan a la sociedad. Con lo anterior, se obtienen las herramientas e instrumentos necesarios para la mejora continua del quehacer público, obteniendo como resultado una adecuada asignación y aplicación de los recursos, creando el valor público por parte del gobierno.

Así pues, esta medición de la evaluación del desempeño tiene dos aspectos principales:

Evaluador: MMJ  Coordinador: JHA



- i. El proceso de toma de decisiones, que es la evaluación que apoya a la reestructuración de problemas y a la formulación de nuevos programas o la reformulación en su caso, de aquellos que no estén cumpliendo sus objetivos, y
- ii. El aprendizaje organizacional, es la retroalimentación a los responsables de los programas presupuestarios con información sobre lo que se hace, cómo se está haciendo, si se está respondiendo a los beneficiarios y qué variables externas están incidiendo en el programa.


En este sentido, la Evaluación Trimestral de Eficacia, Economía y Eficiencia tiene como objetivo fundamental el brindar seguimiento oportuno al ejercicio de los recursos públicos y avance en el logro de objetivos y metas, brindando al Evaluado información oportuna y objetiva que coadyuve a evitar, por una parte, la presencia de subejercicios al término del año fiscal y por otra el no cumplimiento de las metas y objetivos planteados.

**Atentamente**

**León, Guanajuato a 30 de abril de 2019**

**El trabajo todo lo vence**

**"2019, Año del Caudillo del Sur, Emiliano Zapata"**

  
**Mtro. Martín Millán Soberanes**

**Director de Evaluación del Sistema de Control Interno**

Evaluador:  M.M.S.

Coordinador: JHA



ANEXO 1. Fichas de Monitoreo por Programa Presupuestario

FICHA MONITOREO 1er TRIMESTRE 2019			
IDENTIFICACIÓN DEL PROGRAMA			
Nombre del Programa	<b>AMBIENTE LIMPIO</b>		
Unidad Responsable	DIRECCION GENERAL DE SALUD		
Clave del Proyecto	100235		
Nodo	NODO E - LEÓN SALUDABLE Y SUSTENTABLE		
Estrategia	E002 TERRITORIO SUSTENTABLE Y CAMBIO CLIMÁTICO		
Programa Estratégico	E002 Territorio sustentable y cambio climático		
Clasificación Económica	Inversión		
Tipo de Financiamiento	Municipal (95.4%), Estatal (4.6%)		
AVANCE PRESUPUESTARIO			
	MODIFICADO	EJERCIDO	ECONOMÍA
1er Trimestre	\$21,895,177.61	\$3,206,085.09	14.6%
AVANCE DE METAS Y OBJETIVOS			
	EFICACIA	EFICIENCIA	IMCUMEP
1er Trimestre	100%	682.9%	0.744

NIVEL	INDICADOR			CANTIDAD PROGRAMADA	UNIDAD DE MEDIDA	
ACTIVIDAD	PORCENTAJE DE OBRA SUPERVISADA			4	SUPERVISIÓN	
	pp	ID INDICADOR	TRIMESTRE	META PROGRAMADA	META ALCANZADA	EFICACIA
	100235	1250	1ER TRIMESTRE	25	25	100%
NIVEL	INDICADOR			CANTIDAD PROGRAMADA	UNIDAD DE MEDIDA	
ACTIVIDAD	PORCENTAJE DE OBRA SUPERVISADA			4	SUPERVISIÓN	
	pp	ID INDICADOR	TRIMESTRE	META PROGRAMADA	META ALCANZADA	EFICACIA
	100235	1253	1ER TRIMESTRE	25	25	100%
NIVEL	INDICADOR			CANTIDAD PROGRAMADA	UNIDAD DE MEDIDA	
ACTIVIDAD	PORCENTAJE DE SUPERVISIÓN DE AVANCES DE LA CONSTRUCCIÓN EN LOS PANTEONES ANTE LA DIRECCIÓN DE OBRA PÚBLICA			4	Supervisión	
	pp	ID INDICADOR	TRIMESTRE	META PROGRAMADA	META ALCANZADA	EFICACIA
	100235	1267	1ER TRIMESTRE	25	25	100%

Evaludador: *MMV* Coordinador: JHA



ANEXO 1. Fichas de Monitoreo por Programa Presupuestario

FICHA MONITOREO 1er TRIMESTRE 2019			
IDENTIFICACIÓN DEL PROGRAMA			
Nombre del Programa	ATENCIÓN DE SALUD A GRUPOS VULNERABLES		
Unidad Responsable	DIRECCION GENERAL DE SALUD		
Clave del Proyecto	100232		
Nodo	NODO E - LEÓN SALUDABLE Y SUSTENTABLE		
Estrategia	E001 VIDA SALUDABLE Y AUTOCUIDADO		
Programa Estratégico	E001 Vida saludable y autocuidado		
Clasificación Económica	Inversión		
Tipo de Financiamiento	Municipal (100%)		
AVANCE PRESUPUESTARIO			
	MODIFICADO	EJERCIDO	ECONOMÍA
1er Trimestre	\$12,042,639.09	\$749,264.42	6.2%
AVANCE DE METAS Y OBJETIVOS			
	EFICACIA	EFICIENCIA	IMCUMEP
1er Trimestre	83.3%	1339.4%	0.602

NIVEL	INDICADOR			CANTIDAD PROGRAMADA	UNIDAD DE MEDIDA	
PROPOSITO	PORCENTAJE DE ACCIONES REALIZADAS			50432		
	PP	ID INDICADOR	TRIMESTRE	META PROGRAMADA	META ALCANZADA	EFICACIA
	100232	10321	1ER TRIMESTRE	24.99	24.99	100%
NIVEL	INDICADOR			CANTIDAD PROGRAMADA	UNIDAD DE MEDIDA	
COMPONENTES	PORCENTAJE DE DETECCIONES REALIZADAS			21000		
	PP	ID INDICADOR	TRIMESTRE	META PROGRAMADA	META ALCANZADA	EFICACIA
	100232	10129	1ER TRIMESTRE	10.50	10.50	100%
NIVEL	INDICADOR			CANTIDAD PROGRAMADA	UNIDAD DE MEDIDA	
COMPONENTES	PORCENTAJE DE CONSULTAS MÉDICAS			10500		
	PP	ID INDICADOR	TRIMESTRE	META PROGRAMADA	META ALCANZADA	EFICACIA
	100232	10131	1ER TRIMESTRE	10.50	10.50	100%
NIVEL	INDICADOR			CANTIDAD PROGRAMADA	UNIDAD DE MEDIDA	
COMPONENTES	PORCENTAJE DE ATENCIONES DENTALES BRINDADAS			16800		
	PP	ID INDICADOR	TRIMESTRE	META PROGRAMADA	META ALCANZADA	EFICACIA
	100232	10178	1ER TRIMESTRE	10.50	10.50	100%
NIVEL	INDICADOR			CANTIDAD PROGRAMADA	UNIDAD DE MEDIDA	
COMPONENTES	PORCENTAJE DE VERIFICACIONES REALIZADAS			1392		
	PP	ID INDICADOR	TRIMESTRE	META PROGRAMADA	META ALCANZADA	EFICACIA
	100232	10185	1ER TRIMESTRE	10.50	10.56	100%
NIVEL	INDICADOR			CANTIDAD PROGRAMADA	UNIDAD DE MEDIDA	
COMPONENTES	PORCENTAJE DE EVALUACIONES REALIZADAS			420		
	PP	ID INDICADOR	TRIMESTRE	META PROGRAMADA	META ALCANZADA	EFICACIA
	100232	10197	1ER TRIMESTRE	10.50	0	0%

Evaluidor: *MMV* Coordinador: JHA



ANEXO 1. Fichas de Monitoreo por Programa Presupuestario

FICHA MONITOREO 1er TRIMESTRE 2019			
IDENTIFICACIÓN DEL PROGRAMA			
Nombre del Programa	PRESTACION DE SERVICIOS PUBLICOS FUNCIONES DE DESARROLLO SOCIAL		
Unidad Responsable	DIRECCION GENERAL DE SALUD		
Clave del Proyecto	E000002		
Nodo	EJE 2. INCLUSIÓN AL DESARROLLO		
Estrategia	2.2.1 PROMOCIÓN DE LA SALUD CON ENFOQUE PREVENTIVO		
Programa Estratégico	2.2 Por un León sano y fuerte		
Clasificación Económica	Gasto Corriente		
Tipo de Financiamiento	Municipal (100%)		
AVANCE PRESUPUESTARIO			
	MODIFICADO	EJERCIDO	ECONOMÍA
1er Trimestre	\$20,801,275.91	\$11,536,816.95	55.5%
AVANCE DE METAS Y OBJETIVOS			
	EFICACIA	EFICIENCIA	INCUMEP
1er Trimestre	47.1%	84.9%	0.496

NIVEL	INDICADOR	CANTIDAD PROGRAMADA	UNIDAD DE MEDIDA
COMPONENTES	PORCENTAJE DE ATENCIÓN A LAS PETICIONES DE LA CIUDADANÍA POR SERVICIOS DE SALUD	100	ACCIONES
	PP ID INDICADOR TRIMESTRE META PROGRAMADA META ALCANZADA EFICACIA		
	E000002 9023 1ER TRIMESTRE 24.99 24.99 100%		
NIVEL	INDICADOR	CANTIDAD PROGRAMADA	UNIDAD DE MEDIDA
ACTIVIDAD	PORCENTAJE DE PRESTACIÓN DEL SERVICIO DE CONSULTAS DE NUTRICIÓN A LA POBLACIÓN QUE LO SOLICITE	15500	CONSULTAS
	PP ID INDICADOR TRIMESTRE META PROGRAMADA META ALCANZADA EFICACIA		
	E000002 829 1ER TRIMESTRE 26.13 22.83 87.37%		
NIVEL	INDICADOR	CANTIDAD PROGRAMADA	UNIDAD DE MEDIDA
ACTIVIDAD	PORCENTAJE DE LA PRESTACIÓN DEL SERVICIO DENTAL DE PRIMER NIVEL A LA POBLACIÓN	65000	ATENCIÓN DENTAL
	PP ID INDICADOR TRIMESTRE META PROGRAMADA META ALCANZADA EFICACIA		
	E000002 826 1ER TRIMESTRE 26.31 22.10 84%		
NIVEL	INDICADOR	CANTIDAD PROGRAMADA	UNIDAD DE MEDIDA
ACTIVIDAD	PORCENTAJE DE DETECCIONES DE DIABETES MELLITUS E HIPERTENSIÓN ARTERIAL A LA POBLACIÓN QUE LO SOLICITE	30000	DETECCIONES
	PP ID INDICADOR TRIMESTRE META PROGRAMADA META ALCANZADA EFICACIA		
	E000002 828 1ER TRIMESTRE 26.01 19.63 75.47%		
NIVEL	INDICADOR	CANTIDAD PROGRAMADA	UNIDAD DE MEDIDA
ACTIVIDAD	PORCENTAJE DE CONSULTA MEDICA A GRUPOS VULNERABLES	3000	CONSULTA MEDICA
	PP ID INDICADOR TRIMESTRE META PROGRAMADA META ALCANZADA EFICACIA		
	E000002 566 1ER TRIMESTRE 14 0 0%		
NIVEL	INDICADOR	CANTIDAD PROGRAMADA	UNIDAD DE MEDIDA
ACTIVIDAD	PRESTACIÓN DEL SERVICIO DE ESTUDIOS DE LABORATORIO	1500	ESTUDIOS
	PP ID INDICADOR TRIMESTRE META PROGRAMADA META ALCANZADA EFICACIA		
	E000002 702 1ER TRIMESTRE 1.93 0 0%		

Evaluador:  Coordinador: JHA



ANEXO 1. Fichas de Monitoreo por Programa Presupuestario

NIVEL	INDICADOR	CANTIDAD PROGRAMADA	UNIDAD DE MEDIDA		
ACTIVIDAD	PORCENTAJE DE REALIZACIÓN DE PLATICAS DE INFECCIONES DE TRANSMISIÓN SEXUAL	72	PLATICAS		
PP	ID INDICADOR	TRIMESTRE	META PROGRAMADA	META ALCANZADA	EFICACIA
E000002	705	1ER TRIMESTRE	59.73	0	0%
NIVEL	INDICADOR	CANTIDAD PROGRAMADA	UNIDAD DE MEDIDA		
ACTIVIDAD	PORCENTAJE DE ESTUDIOS DE GABINETE Y/O LABORATORIO PARA DETECCIÓN OPORTUNA DE ENFERMEDADES REALIZADOS	1500	ESTUDIOS		
PP	ID INDICADOR	TRIMESTRE	META PROGRAMADA	META ALCANZADA	EFICACIA
E000002	822	1ER TRIMESTRE	24.99	0	0%
NIVEL	INDICADOR	CANTIDAD PROGRAMADA	UNIDAD DE MEDIDA		
ACTIVIDAD	PORCENTAJE DE PRESTACIÓN DEL SERVICIO DE CONSULTA MÉDICA DE PRIMER NIVEL	50000	CONSULTA		
PP	ID INDICADOR	TRIMESTRE	META PROGRAMADA	META ALCANZADA	EFICACIA
E000002	827	1ER TRIMESTRE	18.70	0	0%
NIVEL	INDICADOR	CANTIDAD PROGRAMADA	UNIDAD DE MEDIDA		
ACTIVIDAD	PORCENTAJE DE PRESTACIÓN DEL SERVICIO DE CONSULTAS DE ACOMPAÑAMIENTO PSICOLÓGICO A LA POBLACIÓN	3600	CONSULTAS		
PP	ID INDICADOR	TRIMESTRE	META PROGRAMADA	META ALCANZADA	EFICACIA
E000002	830	1ER TRIMESTRE	15.89	0	0%
NIVEL	INDICADOR	CANTIDAD PROGRAMADA	UNIDAD DE MEDIDA		
COMPONENTES	PORCENTAJE DE ATENCIÓN A LAS PETICIONES DE LA CIUDADANÍA POR SERVICIOS DE SALUD	100	ACCIONES		
PP	ID INDICADOR	TRIMESTRE	META PROGRAMADA	META ALCANZADA	EFICACIA
E000002	9140	1ER TRIMESTRE	24.99	24.99	100%
NIVEL	INDICADOR	CANTIDAD PROGRAMADA	UNIDAD DE MEDIDA		
ACTIVIDAD	PORCENTAJE DE SERVICIOS DE INHUMACIÓN	3760	INHUMACIONES		
PP	ID INDICADOR	TRIMESTRE	META PROGRAMADA	META ALCANZADA	EFICACIA
E000002	721	1ER TRIMESTRE	28.49	28.94	100%
NIVEL	INDICADOR	CANTIDAD PROGRAMADA	UNIDAD DE MEDIDA		
ACTIVIDAD	PORCENTAJE DE PRESTACIÓN DEL SERVICIO DE ESTERILIZACIÓN DE MASCOTAS	8000	ESTERILIZACIONES		
PP	ID INDICADOR	TRIMESTRE	META PROGRAMADA	META ALCANZADA	EFICACIA
E000002	825	1ER TRIMESTRE	23.75	25.71	100%
NIVEL	INDICADOR	CANTIDAD PROGRAMADA	UNIDAD DE MEDIDA		
ACTIVIDAD	PORCENTAJE DE PRESTACIÓN DE SERVICIO DE ATENCIÓN Y SEGUIMIENTO AL 100% DE LAS DENUNCIAS CIUDADANAS EN MATERIA DE SANEAMIENTO BÁSICO DEFICIENTE Y CRIANZA DE ANIMALES EN ZONA URBANA.	1	ATENCIÓN DE DENUNCIA		
PP	ID INDICADOR	TRIMESTRE	META PROGRAMADA	META ALCANZADA	EFICACIA
E000002	833	1ER TRIMESTRE	24.99	24.99	100%
NIVEL	INDICADOR	CANTIDAD PROGRAMADA	UNIDAD DE MEDIDA		
ACTIVIDAD	PORCENTAJE DE REALIZACIÓN DE VISITAS DE VIGILANCIA SANITARIA PREVIA A LA REALIZACIÓN DE EVENTOS DE CONCENTRACIÓN MASIVA	1	VISITAS SANITARIAS		
PP	ID INDICADOR	TRIMESTRE	META PROGRAMADA	META ALCANZADA	EFICACIA
E000002	834	1ER TRIMESTRE	24.99	24.99	100%
NIVEL	INDICADOR	CANTIDAD PROGRAMADA	UNIDAD DE MEDIDA		
ACTIVIDAD	PORCENTAJE DE REALIZACIÓN DEL PROCESO DE SACRIFICIO DE AVES	543000	AVES SACRIFICADAS		
PP	ID INDICADOR	TRIMESTRE	META PROGRAMADA	META ALCANZADA	EFICACIA
E000002	760	1ER TRIMESTRE	24.47	24.19	98.86%

Evaluador: MAM Coordinador: JHA



## ANEXO 1. Fichas de Monitoreo por Programa Presupuestario

NIVEL	INDICADOR			CANTIDAD PROGRAMADA	UNIDAD DE MEDIDA
ACTIVIDAD	PORCENTAJE DE PRESTACIÓN DEL SERVICIO DE NEBULIZACIONES			3250	NEBULIZACIONES
PP	ID INDICADOR	TRIMESTRE	META PROGRAMADA	META ALCANZADA	EFICACIA
E000002	831	1ER TRIMESTRE	26.31	25.26	96.01%
NIVEL	INDICADOR			CANTIDAD PROGRAMADA	UNIDAD DE MEDIDA
ACTIVIDAD	PORCENTAJE DE SERVICIO DE ADOPCIÓN DE MASCOTAS			420	ADOPCIÓN
PP	ID INDICADOR	TRIMESTRE	META PROGRAMADA	META ALCANZADA	EFICACIA
E000002	712	1ER TRIMESTRE	24.99	22.62	90.52%
NIVEL	INDICADOR			CANTIDAD PROGRAMADA	UNIDAD DE MEDIDA
ACTIVIDAD	PORCENTAJE DEL RESCATE DE MASCOTAS			9000	MASCOTAS RESCATADAS
PP	ID INDICADOR	TRIMESTRE	META PROGRAMADA	META ALCANZADA	EFICACIA
E000002	786	1ER TRIMESTRE	24	21.37	89.04%
NIVEL	INDICADOR			CANTIDAD PROGRAMADA	UNIDAD DE MEDIDA
ACTIVIDAD	PORCENTAJE DE REALIZACIÓN DE VISITAS DE SUPERVISIÓN Y MONITOREO A LAS FUENTES DE ABASTECIMIENTO DE AGUA DE LA ZONA RURAL			1100	VISITAS SUPERVISION
PP	ID INDICADOR	TRIMESTRE	META PROGRAMADA	META ALCANZADA	EFICACIA
E000002	835	1ER TRIMESTRE	25	21.27	85.08%
NIVEL	INDICADOR			CANTIDAD PROGRAMADA	UNIDAD DE MEDIDA
ACTIVIDAD	PRESTACIÓN DEL SERVICIO DE PLATICAS FOMENTO AL TRATO DIGNO DE MASCOTAS			150	PLATICAS
PP	ID INDICADOR	TRIMESTRE	META PROGRAMADA	META ALCANZADA	EFICACIA
E000002	707	1ER TRIMESTRE	42	0	0%
NIVEL	INDICADOR			CANTIDAD PROGRAMADA	UNIDAD DE MEDIDA
ACTIVIDAD	PORCENTAJE DE LOS SERVICIOS DE EXHUMACIÓN			2503	EXHUMACIÓN
PP	ID INDICADOR	TRIMESTRE	META PROGRAMADA	META ALCANZADA	EFICACIA
E000002	747	1ER TRIMESTRE	41.55	0	0%
NIVEL	INDICADOR			CANTIDAD PROGRAMADA	UNIDAD DE MEDIDA
ACTIVIDAD	PORCENTAJE DE SERVICIOS DE REINHUMACIÓN			1256	REINHUMACION
PP	ID INDICADOR	TRIMESTRE	META PROGRAMADA	META ALCANZADA	EFICACIA
E000002	749	1ER TRIMESTRE	41.25	0	0%
NIVEL	INDICADOR			CANTIDAD PROGRAMADA	UNIDAD DE MEDIDA
ACTIVIDAD	PORCENTAJE DE LA REALIZACION DEL PROCESO DE EVISCERADO DE AVES			115000	AVES EVISCERADAS
PP	ID INDICADOR	TRIMESTRE	META PROGRAMADA	META ALCANZADA	EFICACIA
E000002	779	1ER TRIMESTRE	32.97	0	0%
NIVEL	INDICADOR			CANTIDAD PROGRAMADA	UNIDAD DE MEDIDA
ACTIVIDAD	PORCENTAJE DE REALIZACION DEL LAVADO Y DESINFECTADO DE JAULAS			66500	PESOS RECAUDADOS
PP	ID INDICADOR	TRIMESTRE	META PROGRAMADA	META ALCANZADA	EFICACIA
E000002	784	1ER TRIMESTRE	31.83	0	0%
NIVEL	INDICADOR			CANTIDAD PROGRAMADA	UNIDAD DE MEDIDA
ACTIVIDAD	PORCENTAJE DE REALIZACIÓN DE ACCIONES DE VIGILANCIA SANITARIA EN GIROS Y ESTABLECIMIENTOS DE COMPETENCIA LOCAL			11000	ACCIONES
PP	ID INDICADOR	TRIMESTRE	META PROGRAMADA	META ALCANZADA	EFICACIA
E000002	832	1ER TRIMESTRE	35.68	0	0%

Evaluator: MMY Coordinador: JHA



**ANEXO 1. Fichas de Monitoreo por Programa Presupuestario**

NIVEL	INDICADOR	CANTIDAD PROGRAMADA	UNIDAD DE MEDIDA		
COMPONENTES	PORCENTAJE DE ATENCIÓN A LAS PETICIONES DE LA CIUDADANÍA POR SERVICIOS DE SALUD	100	ACCIONES		
PP	ID INDICADOR	TRIMESTRE	META PROGRAMADA	META ALCANZADA	EFICACIA
E000002	9196	1ER TRIMESTRE	24.99	24.99	100%
NIVEL	INDICADOR	CANTIDAD PROGRAMADA	UNIDAD DE MEDIDA		
ACTIVIDAD	PORCENTAJE DE PLÁTICAS DE FOMENTO A LA POBLACIÓN	6400	PLATICAS		
PP	ID INDICADOR	TRIMESTRE	META PROGRAMADA	META ALCANZADA	EFICACIA
E000002	817	1ER TRIMESTRE	26.25	28.19	100%
NIVEL	INDICADOR	CANTIDAD PROGRAMADA	UNIDAD DE MEDIDA		
ACTIVIDAD	PORCENTAJE DE TALLERES DE PSICOLOGÍA	80	TALLERES		
PP	ID INDICADOR	TRIMESTRE	META PROGRAMADA	META ALCANZADA	EFICACIA
E000002	789	1ER TRIMESTRE	15	0	0%
NIVEL	INDICADOR	CANTIDAD PROGRAMADA	UNIDAD DE MEDIDA		
ACTIVIDAD	PORCENTAJE DE PLATICAS REALIZADAS PARA IDENTIFICAR DETECCIÓN OPORTUNA DE CÁNCER DE MAMA Y PRÓSTATA	172	PLATICAS		
PP	ID INDICADOR	TRIMESTRE	META PROGRAMADA	META ALCANZADA	EFICACIA
E000002	812	1ER TRIMESTRE	6.98	0	0%
NIVEL	INDICADOR	CANTIDAD PROGRAMADA	UNIDAD DE MEDIDA		
ACTIVIDAD	PORCENTAJE DE REALIZACION DE CURSOS DE CAPACITACIÓN PARA AUXILIARES DE SALUD A MUJERES DE LAS COMUNIDADES	12	CURSOS		
PP	ID INDICADOR	TRIMESTRE	META PROGRAMADA	META ALCANZADA	EFICACIA
E000002	815	1ER TRIMESTRE	8.33	0	0%
NIVEL	INDICADOR	CANTIDAD PROGRAMADA	UNIDAD DE MEDIDA		
ACTIVIDAD	PORCENTAJE DE TALLERES DE NUTRICIÓN REALIZADOS	80	TALLERES		
PP	ID INDICADOR	TRIMESTRE	META PROGRAMADA	META ALCANZADA	EFICACIA
E000002	819	1ER TRIMESTRE	53.75	0	0%

Evaluador: *MMV* Coordinador: JHA





ANEXO 1. Fichas de Monitoreo por Programa Presupuestario

FICHA MONITOREO 1ER TRIMESTRE 2018	
IDENTIFICACIÓN DEL PROGRAMA	
Nombre del Programa	<b>ATENCIÓN A GRUPOS VULNERABLES</b>
Unidad Responsable	DIRECCIÓN GENERAL DE SALUD
Clave del Proyecto	100204
Eje de Gobierno	NODO A - LEÓN SEGURO E INCLUYENTE
Línea Estratégica	A003 GARANTÍA DE LOS DERECHOS HUMANOS
Objetivo	A003 Garantía de los derechos humanos
AVANCE DE METAS Y OBJETIVOS	
1er Trimestre	<b>EFICACIA</b> 97%

NIVEL	INDICADOR		CANTIDAD PROGRAMADA	UNIDAD DE MEDIDA		
COMPONENTES	PORCENTAJE DE ATENCIONES REALIZADAS A PACIENTES GERIÁTRICOS		1650			
	PP	ID INDICADOR	TRIMESTRE	META PROGRAMADA	META ALCANZADA	EFICACIA
	100204	10211	1ER TRIMESTRE	8.85	12.99	94%
NIVEL	INDICADOR		CANTIDAD PROGRAMADA	UNIDAD DE MEDIDA		
ACTIVIDAD	PORCENTAJE ADQUISICIONES REALIZADAS PARA ATENCIÓN DE PACIENTES GERIÁTRICOS		3	adquisiciones		
	PP	ID INDICADOR	TRIMESTRE	META PROGRAMADA	META ALCANZADA	EFICACIA
	100204	1243	1ER TRIMESTRE	33	33	100%

Evaluador:  Coordinador: JHA



León, Gto., a 30 de abril del 2019  
Oficio no. **CM/DESCI/321/2019**  
Asunto: **Evaluación 1er Trimestre 2019**

**Arq. José Alberto de Jesús Quiroz Barroso**  
**Director General del Fideicomiso de Obras por Cooperación**  
**Presente**

El **Sistema de Evaluación del Desempeño (SED)** es una de las herramientas utilizadas para mejorar el funcionamiento de la administración y las políticas públicas, cuya finalidad es la de realizar el seguimiento y la evaluación de los programas presupuestarios municipales, para otorgar información fundamental en la determinación del impacto que tienen los recursos públicos en el beneficio social.

En este marco, a través del presente me permito enviarle los resultados de la **Evaluación Trimestral de Eficacia, Economía y Eficiencia en el Logro de Objetivos y Metas**, correspondiente al trimestre **Enero - Marzo 2019**, de la que se desprenden observaciones y sus correspondientes Aspectos Susceptibles de Mejora, los cuales deberán ser atendidos informando a este Órgano de Control en un plazo de **5 días hábiles** posteriores a la recepción del presente la justificación de las observaciones señaladas en el informe, así como las acciones que implementará para solventarlas

Lo anterior de conformidad a lo establecido en el artículo 134 de la Constitución Política de los Estados Unidos Mexicanos, los artículos 55, 61, 62, 64, 79 y 8ª de la Ley General de Contabilidad; 73, 102 septies y 102 octies de la Ley para el Ejercicio y Control de los Recursos Públicos para el Estado de Guanajuato; 131 y 139 fracciones III y XXI de la Ley Orgánica Municipal y 77 fracciones II y IV del Reglamento Interior de la Administración Pública Municipal de León, Guanajuato.

Agradeciendo sus atenciones al presente, quedo de usted.

**Atentamente**  
**"El trabajo todo lo vence"**  
**"2019, Año del Caudillo del Sur, Emiliano Zapata"**

  
**Lic. Leopoldo Edgardo Jiménez Soto**  
Contralor Municipal



C.c.p. Lic. Héctor Germán René López Santillana, Presidente Municipal, Para Seguimiento.  
Mtro. Martín Millán Soberanes.- Director de Evaluación del Sistema de Control Interno. Para seguimiento.  
Ing. Rubén Alfredo Torres Zavala.- Enlace SED.- Para Seguimiento

**Contraloría**  
Municipal

Plaza Principal s/n, Zona Centro de León, Gto. C.P. 37000  
Tel. (477) 788 00 00 Ext. 1416  
[www.leon.gob.mx](http://www.leon.gob.mx)

MMS/JJA/ALSH

# León

GOBIERNO MUNICIPAL

## Evaluación Trimestral

*(Eficacia, Economía y Eficiencia)*

**Trimestre**  
**Enero - Marzo 2019**

**Dependencia/Entidad Evaluada:**  
**Fideicomiso de Obras por Cooperación**

León  
cada vez mejor  
GOBIERNO MUNICIPAL

Dirección de Evaluación del Sistema de Control Interno

## 1. Descripción

**El Sistema de Evaluación del Desempeño (SED)** es el conjunto de elementos metodológicos que permiten realizar una valoración objetiva del desempeño de los programas, bajo los principios de verificación del grado de cumplimiento de metas y objetivos, con base en indicadores estratégicos y de gestión que permitan conocer el impacto social y valor público de los programas y de los proyectos.

La Evaluación Trimestral de Resultados es una de las evaluaciones consideradas dentro del **Programa Anual de Evaluación del Desempeño 2019** emitido por la Contraloría Municipal y se apegan a lo establecido en los "Lineamientos para la Evaluación del Desempeño de los Programas Presupuestarios de la Administración Pública del Municipio de León" emitidos y publicados por este Órgano de Control.

## 2. Objetivo

*"Verificar de forma trimestral el grado de Eficacia, Economía y Eficiencia en el ejercicio de los recursos públicos por parte de las dependencias, entidades y organismos autónomos de la Administración Pública Municipal de León, Guanajuato".*

## 3. Fundamento Legal

- Artículo 134, de la Constitución Política de los Estados Unidos Mexicanos
- Artículo 7 de la Ley de Presupuesto de Egresos de la Federación.
- Artículo Décimo Transitorio de la Ley de Ingresos de la Federación.
- Artículos 17 y 21 de la Ley de Disciplina Financiera de las Entidades Federativas y los Municipios
- Artículos 4, 54, 61, 62, 64, 79 y 80 de la Ley General de Contabilidad Gubernamental.
- Artículos 85, 110, 114 y 115 de la Ley Federal de Presupuesto y Responsabilidad Hacendaria
- Artículos 73, 102 sexies, 102 septies y 102 octies de la Ley para el Ejercicio y Control de los Recursos Públicos para el Estado de Guanajuato.
- Artículos 7, fracciones V y VI y 10 fracción I, de la Ley de Responsabilidades Administrativas para el Estado de Guanajuato.
- Artículos 131 y 139 de la Ley Orgánica Municipal.
- Artículos 71 y 77 del Reglamento Interior de la Administración Pública Municipal.
- Lineamientos para la Evaluación del Desempeño de los Programas Presupuestarios de la Administración Pública del Municipio de León.
- Programa Anual de Evaluación del Desempeño 2019.
- Metodología para la evaluación de Eficacia, Economía y Eficiencia, en el cumplimiento de metas de la Administración Pública del Municipio de León Gto. 2018.

Evaluador:  MV Coordinador: JHA



#### 4. Metodología

##### I. Indicadores del Desempeño

**Eficacia:** mide el grado del cumplimiento de los objetivos establecidos, es decir, dan evidencia sobre el grado en que se están alcanzando los objetivos descritos. Se calcula de forma trimestral de acuerdo a la siguiente fórmula:

$$Eficacia = \frac{Metas\ Alcanzadas}{Metas\ Programadas} \times 100$$

Para la valoración del cumplimiento de las metas se establecen los siguientes parámetros:

##### Parámetros de valoración del Indicador de Eficacia

Adecuado	Atención Operacional	Deficiente
Eficacia > 85%	85% > Eficacia > 70%	Eficacia < 70%

**Economía:** mide la capacidad del ente para administrar, generar o movilizar de manera adecuada los recursos financieros que le fueron autorizados para la ejecución de programas. Se calcula de forma trimestral de acuerdo a la siguiente fórmula:

$$Economía = \frac{Presupuesto\ Ejercido}{Presupuesto\ Modificado} \times 100$$

Para la valoración de la economía se establecen los siguientes parámetros:

##### Parámetros de valoración del Indicador de Economía

Adecuado	Atención Operacional	Deficiente
Economía > 95%	95% > Economía > 85%	Economía < 85%

**Eficiencia:** mide la relación entre el logro de los objetivos del programa y los recursos utilizados para su cumplimiento. Se calcula de acuerdo a la siguiente fórmula:

$$Eficiencia = \frac{Eficacia}{Economía} \times 100$$

Evaluidor: MIV      Coordinador: JHA



La valoración de este indicador es más compleja, ya que el mismo presenta diferentes interpretaciones, como se muestra en la siguiente tabla de parámetros:

Calificación	Parámetro	Requisitos
Adecuado	125% > Eficiencia > 85%	120% > Eficacia > 85% 100% > Economía > 95%
Atención Operacional	100% > Eficiencia > 70%	85% > Eficacia > 70% 95% > Economía > 85%
Deficiente	Cualquier resultado que surja por no cumplir con los requisitos establecidos.	120% < Eficacia < 70% Economía < 85%

### Índice Municipal de Cumplimiento de Metas y Ejercicio Presupuestal (IMCUMEP)

Mide tanto el grado de cumplimiento de los indicadores asociados a la precisión con la que se plantearon las metas, así como la eficacia en el ejercicio del presupuesto programado respecto al periodo evaluado.

El IMCUMEP se compone de dos indicadores ponderados: Eficacia con el 70% y Economía con el 30%:

$$IMCUMEP = Eficacia * (0.7) + Economía * (0.3)$$

Por último, para la valoración del IMCUMEP se establecen los siguientes parámetros:

#### Parámetros de valoración del Indicador de Economía

Adecuado	Atención Operacional	Deficiente
IMCUMEP > 0.9	0.9 > IMCUMEP > 0.80	IMCUMEP < 0.80

## II. Momentos Contables del Presupuesto de Egresos

**Gasto Modificado:** Se refiere al momento contable que refleja la asignación presupuestaria que resulta de incorporar, en su caso, las adecuaciones presupuestarias al presupuesto aprobado.

**Gasto Comprometido:** Es el momento contable que refleja la aprobación por autoridad competente de un acto administrativo, u otro instrumento jurídico que formaliza una relación jurídica con terceros para la adquisición de bienes y servicios o ejecución de obras.

**Gasto Devengado:** Es el momento contable que refleja el reconocimiento de una obligación de pago a favor de terceros por la recepción de conformidad de bienes, servicios y obras oportunamente contratados; así como de las obligaciones que derivan de tratados, leyes, decretos, resoluciones y sentencias definitivas.

**Gasto Ejercido:** Es el momento contable que refleja la emisión de una cuenta por liquidar certificada o documento equivalente debidamente aprobado por la autoridad competente.

Evaluador: MMM  Coordinador: JHA



### III. Notas Metodológicas

- a) El porcentaje es un símbolo matemático, que representa una cantidad dada como una fracción en 100 partes iguales, también se le llama comúnmente tanto por ciento, donde por ciento significa «de cada cien unidades. Por lo anterior, y a efecto de poder contar con información estadística confiable, en aquellos indicadores cuyo resultado por fórmula sea superior al estadísticamente permitido, se ajustaran automáticamente al 100%.
- b) Posterior al cálculo de la Eficacia, se procede a una normalización de la información conforme a lo siguiente:
- Los indicadores que presentan un resultado con valores superiores a 0% y menores a 120% durante el periodo evaluado, no tienen penalización y se mantiene su resultado.
  - Los indicadores con resultado superior a 120% se normaliza su resultado a 100% y se aplica una penalización conforme a la siguiente tabla:

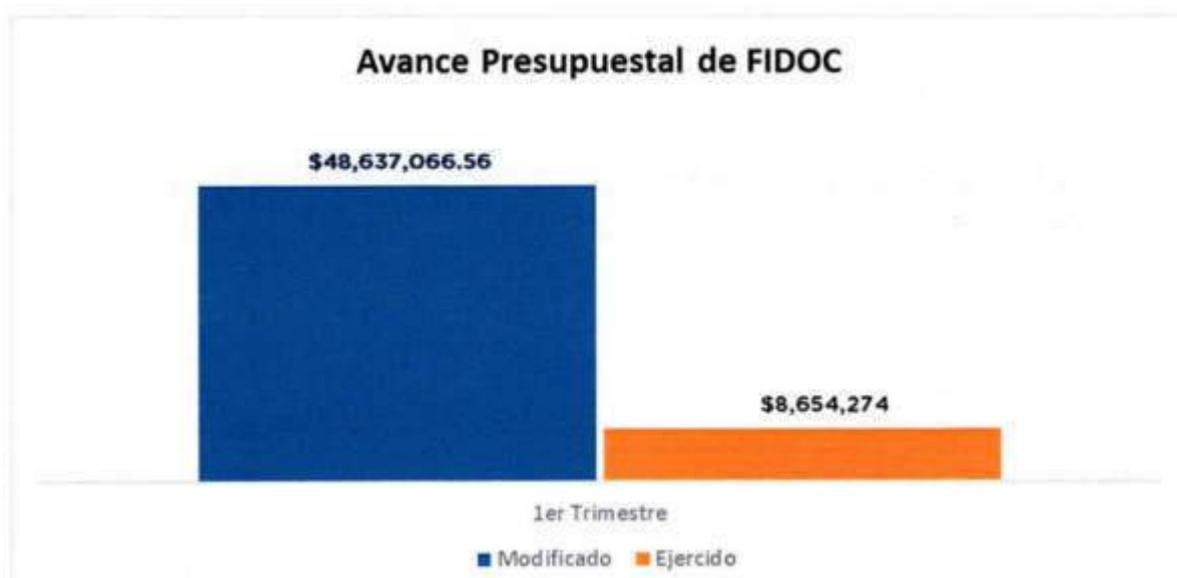
Rango	Cumplimiento	Penalización (puntos porcentuales)
1	0% a 120%	0
2	120.1% a 140%	-3
3	140.1% a 160%	-6
4	160.1% a 180%	-9
5	180.1% a 200%	-12
6	200.1% a 220%	-15
7	220.1% a 240%	-18
8	240.1% a 260%	-21
9	260.1% a 280%	-24
10	280.1% a 300%	-27
11	Más de 300%	-30

- c) Debido a que el presupuesto de Gasto corriente para el presente ejercicio no fue calendarizado de forma mensual, se excluyen del presente análisis las observaciones derivadas del subejercicio para este rubro de gasto.

## 5. Resultados

A continuación, se presentan los resultados obtenidos, considerando únicamente la información de los **programas presupuestarios que cuentan con presupuesto y metas asignadas para el Trimestre Enero - Marzo 2019**.

El presente análisis, se hizo utilizando la información extraída del SISPBR con corte al día 22 de abril de 2019, la cual es utilizada para la elaboración de los Reportes de Cuenta Pública elaborados por la Tesorería Municipal; por su parte, el ente evaluado proporcionó la información de avance de objetivos y metas correspondiente al trimestre enero-marzo mediante el oficio FIDOC/SDA/0640/19.



Fuente: Elaborado por DESCI con datos extraídos de SISPBR con corte al 22 de abril de 2019.

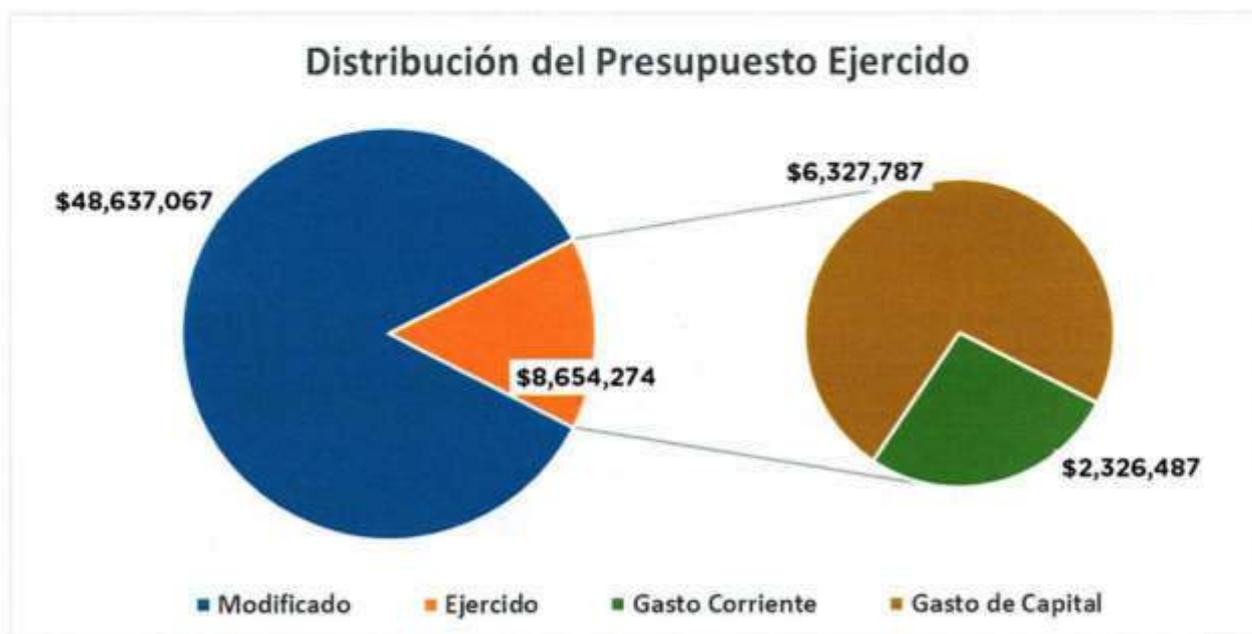
Evaluador: MPA  Coordinador: JHA



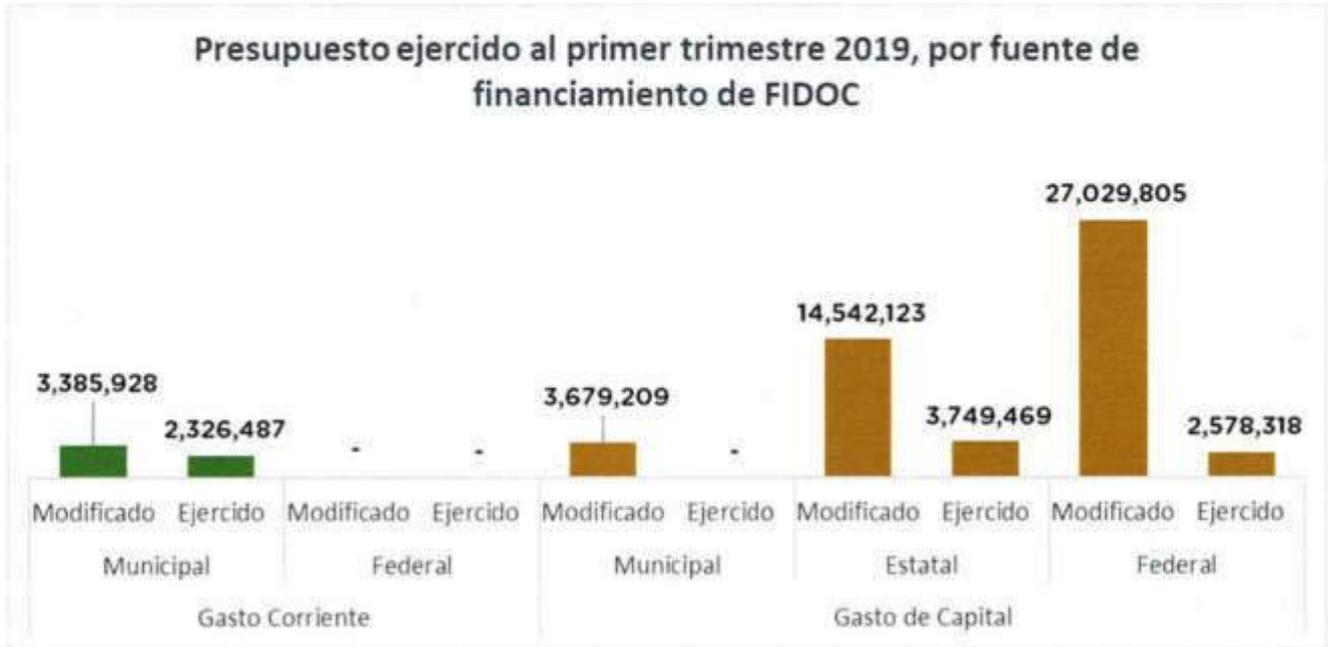




Fuente: Elaborado por DESCI con datos extraídos de SISPBR con corte al 22 de abril de 2019.



Fuente: Elaborado por DESCI con datos extraídos de SISPBR con corte al 22 de abril de 2019.



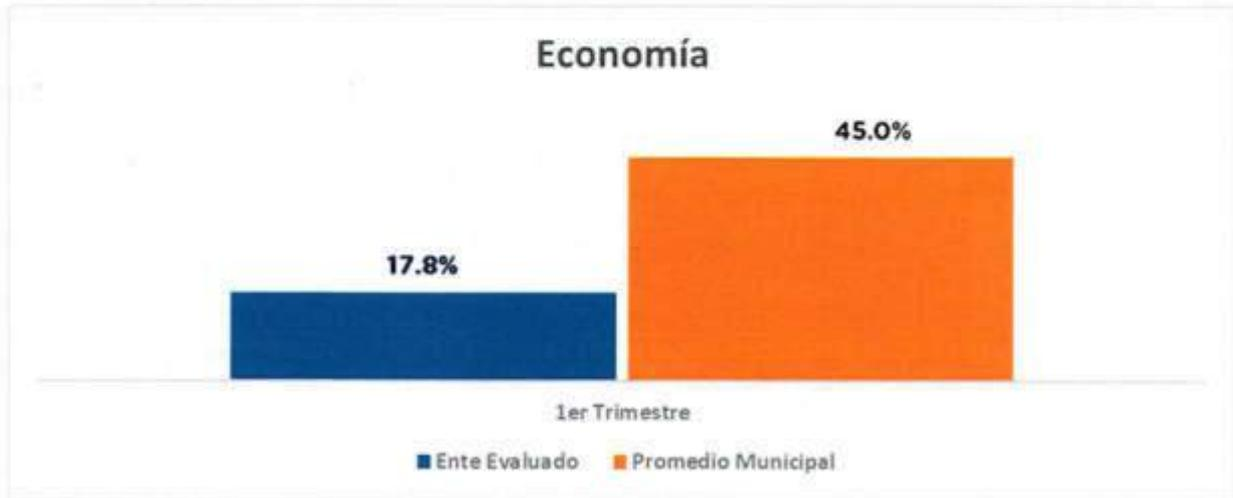
Fuente: Elaborado por DESCI con datos extraídos de SISPBPR con corte al 22 de abril de 2019.



Fuente: Elaborado por DESCI con datos extraídos de SISPBPR con corte al 22 de abril de 2019.

Evaluador: MM *[Signature]* Coordinador: JHA





Fuente: Elaborado por DESCi con datos extraídos de SISPBR con corte al 22 de abril de 2019.



Fuente: Elaborado por DESCi con datos extraídos de SISPBR con corte al 22 de abril de 2019.

Evaluador: *MM* Coordinador: JHA



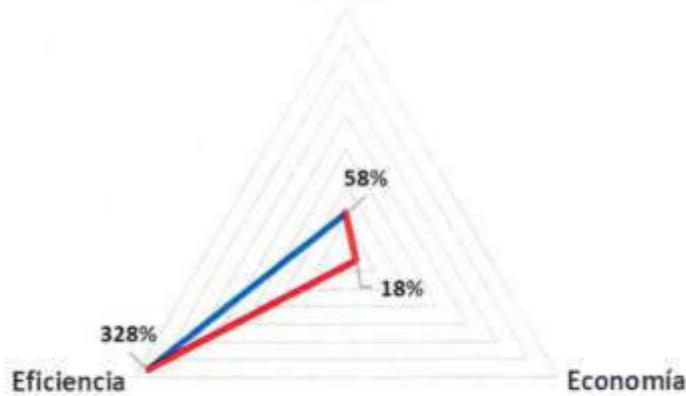
### Índice Municipal de Cumplimiento de Metas y Ejercicio Presupuestal



Fuente: Elaborado por DESCİ con datos extraídos de SISPBR con corte al 22 de abril de 2019.

### Resultados Generales

Eficacia



Semáforo	Parámetro
Adecuado	Superior o igual a 90%
Atención Operacional	Superior o igual a 80% e inferior a 90%
Deficiente	Inferior a 80%

Fuente: Elaborado por DESCİ con datos extraídos de SISPBR con corte al 22 de abril de 2019.

Evaluador: MM  Coordinador: JHA



De donde se desprenden las siguientes observaciones y aspecto susceptible de mejora:

**Observación 1:** El ente evaluado presenta un avance en el logro de objetivos y metas del **58%** respecto a lo programado; particularmente, existen **dos indicadores (2)** indicadores que presentan **un avance bajo** con respecto a sus metas programadas al cierre del primer trimestre (ver fichas de monitoreo por programa: Anexo 1).

No. UR	ID Indicador	Indicador	Avance 1° T
5051	9151	PORCENTAJE DE DIFUSIÓN DE PROGRAMAS FIDOC EN ZONAS DE ALTA VULNERABILIDAD CON EVENTOS DE DIFUSIÓN	75%
5051	744	PORCENTAJE DE ACUERDOS CONCLUIDOS SATISFACTORIAMENTE	0%

**Observación 2** El ente evaluado presenta un **18%** de recursos ejercidos respecto al presupuesto programado para el primer trimestre del 2019, particularmente presenta un bajo avance de recursos ejercidos para los programas (Ver fichas de monitoreo por programa: Anexo 1)

No. UR	No. Programa	Programa	Presupuesto modificado	Presupuesto Ejercido	Economía
5051	E000002	PRESTACION DE SERVICIOS PUBLICOS FUNCIONES DE DESARROLLO SOCIAL	\$3,385,928.48	\$2,326,486.68	68.7%
5051	100213	MUÉVETE POR LEÓN	\$45,251,138.10	\$6,383,357.96	14.1%

De donde se señalan los siguientes Aspectos Susceptibles de Mejora:

**Aspecto Susceptible de Mejora 1:** Se solicita al ente evaluado informe a este Órgano de Control las razones por las cuales no alcanzó las metas programadas en los indicadores cuyo avance fue menor al **80%**.

**Aspecto Susceptible de Mejora 2:** El ente evaluado deberá informar de manera detallada a este Órgano de Control las razones por las cuales no se ejerció el recurso asignado en el periodo establecido.

## 6. Seguimiento

El Sistema de Evaluación del Desempeño Municipal, es un conjunto de herramientas metodológicas orientadas a mejorar el funcionamiento de la administración y las políticas públicas. Su finalidad es realizar el seguimiento y evaluación de los programas presupuestarios del municipio, para otorgar información fundamental en la determinación del impacto que tienen los recursos públicos en el beneficio social.

Evaluador: MM  Coordinador: JHA



En el ejercicio de sus atribuciones la Contraloría Municipal, implementa la "Evaluación Trimestral de Resultados", la cual forma parte de su **Programa Anual de Evaluación del Desempeño 2019**, orientada a identificar los aspectos susceptibles de mejora de las dependencias y entidades de la administración pública municipal que contribuyan a impulsar una verdadera Gestión para Resultados (GpR).

La evaluación en la gestión pública implica proporcionar información acerca del desempeño de los programas presupuestarios de las dependencias centralizadas, paramunicipales y organismos autónomos, para identificar las diferencias entre el desempeño real y el esperado, así como su aportación para resolver los problemas que aquejan a la sociedad. Con lo anterior, se obtienen las herramientas e instrumentos necesarios para la mejora continua del quehacer público, obteniendo como resultado una adecuada asignación y aplicación de los recursos, creando el valor público por parte del gobierno.

Así pues, esta medición de la evaluación del desempeño tiene dos aspectos principales:

- i. El proceso de toma de decisiones, que es la evaluación que apoya a la reestructuración de problemas y a la formulación de nuevos programas o la reformulación en su caso, de aquellos que no estén cumpliendo sus objetivos, y
- ii. El aprendizaje organizacional, es la retroalimentación a los responsables de los programas presupuestarios con información sobre lo que se hace, cómo se está haciendo, si se está respondiendo a los beneficiarios y qué variables externas están incidiendo en el programa.


En este sentido, la Evaluación Trimestral de Eficacia, Economía y Eficiencia tiene como objetivo fundamental el brindar seguimiento oportuno al ejercicio de los recursos públicos y avance en el logro de objetivos y metas, brindando al Evaluado información oportuna y objetiva que coadyuve a evitar, por una parte, la presencia de subejercicios al término del año fiscal y por otra el no cumplimiento de las metas y objetivos planteados.

**Atentamente**

**León, Guanajuato a 30 de abril de 2019**

**El trabajo todo lo vence**

**"2019, Año del Caudillo del Sur, Emiliano Zapata"**

  
**Mtro. Martín Millán Soberanes**

**Director de Evaluación del Sistema de Control Interno**

Evaluador: MM  Coordinador: JHA



ANEXO 1. Fichas de Monitoreo por Programa Presupuestario

FICHA MONITOREO 1er TRIMESTRE 2019			
IDENTIFICACIÓN DEL PROGRAMA			
Nombre del Programa	PRESTACION DE SERVICIOS PUBLICOS FUNCIONES DE DESARROLLO SOCIAL		
Unidad Responsable	FIDEICOMISO DE OBRAS POR COOPERACION		
Clave del Proyecto	E000002		
Nodo	EJE 2. INCLUSIÓN AL DESARROLLO		
Estrategia	2.3.1 BIENESTAR SOCIAL EN LA PERIFERIA DE LA CIUDAD		
Programa Estratégico	2.3 Desarrollo de oportunidades		
Clasificación Económica	Gasto Corriente		
Tipo de Financiamiento	Municipal (100%)		
AVANCE PRESUPUESTARIO			
	MODIFICADO	EJERCIDO	ECONOMÍA
1er Trimestre	\$3,385,928.48	\$2,326,486.68	68.7%
AVANCE DE METAS Y OBJETIVOS			
	EFICACIA	EFICIENCIA	IMCUMEP
1er Trimestre	35%	50.9%	0.451

NIVEL	INDICADOR		CANTIDAD PROGRAMADA	UNIDAD DE MEDIDA	
COMPONENTES	PORCENTAJE DE DIFUSIÓN DE PROGRAMAS FIDOC EN ZONAS DE ALTA VULNERABILIDAD CON EVENTOS DE DIFUSIÓN		20	NÚMERO	
	PP	ID	META PROGRAMADA	META ALCANZADA	EFICACIA
	E000002	9151	20	15	75%
		TRIMESTRE			
		1ER TRIMESTRE			
NIVEL	INDICADOR		CANTIDAD PROGRAMADA	UNIDAD DE MEDIDA	
ACTIVIDAD	PORCENTAJE DE ASAMBLEAS REALIZADAS PARA GENERAR LA PARTICIPACIÓN SOCIAL EN LA PAVIMENTACIÓN DE CALLES.		720	NUMERICA	
	PP	ID	META PROGRAMADA	META ALCANZADA	EFICACIA
	E000002	739	13.32	14.70	100%
		TRIMESTRE			
		1ER TRIMESTRE			
NIVEL	INDICADOR		CANTIDAD PROGRAMADA	UNIDAD DE MEDIDA	
ACTIVIDAD	PORCENTAJE DE ACUERDOS CONCLUIDOS SATISFACTORIAMENTE		5	NUMERICA	
	PP	ID	META PROGRAMADA	META ALCANZADA	EFICACIA
	E000002	744	4	0	0%
		TRIMESTRE			
		1ER TRIMESTRE			

Evaluador: MPM  Coordinador: JHA



ANEXO 1. Fichas de Monitoreo por Programa Presupuestario

FICHA MONITOREO 1ER TRIMESTRE 2018			
IDENTIFICACIÓN DEL PROGRAMA			
Nombre del Programa	<b>MUÉVETE POR LEÓN</b>		
Unidad Responsable	FIDEICOMISO DE OBRAS POR COOPERACION		
Clave del Proyecto	100213		
Nodo	NODO B - LEÓN COMPACTO, INTELIGENTE Y CONECTADO		
Estrategia	B004 CONECTIVIDAD		
Programa Estratégico	B004 Conectividad		
Clasificación Económica	Inversión		
Tipo de Financiamiento	Municipal (8.1%), Estatal (32.1%), Federal (59.7%)		
AVANCE PRESUPUESTARIO			
	MODIFICADO	EJERCIDO	ECONOMÍA
1er Trimestre	\$45,251,138.10	\$6,383,357.96	14.1%

Evaluador: MMMV

Coordinador: JHA





León, Gto., a 20 de abril del 2019  
Oficio no. CM/DESCI/323/2019  
Asunto: Evaluación 1er Trimestre 2019

Arq. Carlos María Flores Riveira  
Director General del Instituto Cultural de León  
Presente

El Sistema de Evaluación del Desempeño (SED) es una de las herramientas utilizadas para mejorar el funcionamiento de la administración y las políticas públicas, cuya finalidad es la de realizar el seguimiento y la evaluación de los programas presupuestarios municipales, para otorgar información fundamentada en la determinación del impacto que tienen los recursos públicos en el beneficio social.

En este marco a través del presente me permito enviarle los resultados de la **Evaluación Trimestral de Eficacia, Economía y Eficiencia en el Logro de Objetivos y Metas**, correspondiente al trimestre **Enero - Marzo 2019**, en la que se desprende observaciones y sus correspondientes Aspectos Susceptibles de Mejora, los cuales deberán ser atendidos informando a este Órgano de Control en un plazo de **5 días hábiles** posteriores a la recepción del presente la justificación de las observaciones señaladas en el informe, así como sus acciones que implementará para solventarlas.

Lo anterior de conformidad a lo establecido en el artículo 131 de la Constitución Política de los Estados Unidos Mexicanos, los artículos 51, 51 bis, 52, 64, 79 y 82 de la Ley General de Contabilidad; 73, 102 suplicos y 102 octaves de la Ley para el Ejercicio y Control de los Recursos Públicos para el Estado de Guanajuato; 131 y 139 fracciones II y XX de la Ley Orgánica Municipal; y 77 fracciones I y V del Reglamento Interior de la Administración Pública Municipal de León, Guanajuato.

Agradeciendo sus atenciones al presente quedo de usted

Atentamente  
"El trabajo todo lo vence"  
"2019, Año del Caudillo del Sur, Emiliano Zapata"

Lic. Leopoldo Edgardo Jiménez Soto  
Contralor Municipal

Cc: Lic. Doctor Germán René López Santillana, Presidente Municipal, Para Fagundes  
C. Profr. María Millán Solares, Director de Evaluación del Sistema de Control Interno, Para seguimiento  
C. P. Verónica González Moreno, Enc. de S. D. Para Seguimiento

Contraloría  
Municipal

# León

GOBIERNO MUNICIPAL

## Evaluación Trimestral

*(Eficacia, Economía y Eficiencia)*

**Trimestre**  
**Enero - Marzo 2019**

**Dependencia/Entidad Evaluada:**

**Instituto Cultural de León**

León  
cada vez mejor  
GOBIERNO MUNICIPAL

Dirección de Evaluación del Sistema de Control Interno

## 1. Descripción

**El Sistema de Evaluación del Desempeño (SED)** es el conjunto de elementos metodológicos que permiten realizar una valoración objetiva del desempeño de los programas, bajo los principios de verificación del grado de cumplimiento de metas y objetivos, con base en indicadores estratégicos y de gestión que permitan conocer el impacto social y valor público de los programas y de los proyectos.

La Evaluación Trimestral de Resultados es una de las evaluaciones consideradas dentro del **Programa Anual de Evaluación del Desempeño 2019** emitido por la Contraloría Municipal y se apegan a lo establecido en los "Lineamientos para la Evaluación del Desempeño de los Programas Presupuestarios de la Administración Pública del Municipio de León" emitidos y publicados por este Órgano de Control.

## 2. Objetivo

*"Verificar de forma trimestral el grado de Eficacia, Economía y Eficiencia en el ejercicio de los recursos públicos por parte de las dependencias, entidades y organismos autónomos de la Administración Pública Municipal de León, Guanajuato".*

## 3. Fundamento Legal

- Artículo 134, de la Constitución Política de los Estados Unidos Mexicanos
- Artículo 7 de la Ley de Presupuesto de Egresos de la Federación.
- Artículo Décimo Transitorio de la Ley de Ingresos de la Federación.
- Artículos 17 y 21 de la Ley de Disciplina Financiera de las Entidades Federativas y los Municipios
- Artículos 4, 54, 61, 62, 64, 79 y 80 de la Ley General de Contabilidad Gubernamental.
- Artículos 85, 110, 114 y 115 de la Ley Federal de Presupuesto y Responsabilidad Hacendaria
- Artículos 73, 102 sexies, 102 septies y 102 octies de la Ley para el Ejercicio y Control de los Recursos Públicos para el Estado de Guanajuato.
- Artículos 7, fracciones V y VI y 10 fracción I, de la Ley de Responsabilidades Administrativas para el Estado de Guanajuato.
- Artículos 131 y 139 de la Ley Orgánica Municipal.
- Artículos 71 y 77 del Reglamento Interior de la Administración Pública Municipal.
- Lineamientos para la Evaluación del Desempeño de los Programas Presupuestarios de la Administración Pública del Municipio de León.
- Programa Anual de Evaluación del Desempeño 2019.
- Metodología para la evaluación de Eficacia, Economía y Eficiencia, en el cumplimiento de metas de la Administración Pública del Municipio de León Gto. 2018.

Evaluador: JHA



## Metodología

### I. Indicadores del Desempeño

**Eficacia:** mide el grado del cumplimiento de los objetivos establecidos, es decir, dan evidencia sobre el grado en que se están alcanzando los objetivos descritos. Se calcula de forma trimestral de acuerdo a la siguiente fórmula:

$$Eficacia = \frac{Metas\ Alcanzadas}{Metas\ Programadas} \times 100$$

Para la valoración del cumplimiento de las metas se establecen los siguientes parámetros:

#### Parámetros de valoración del Indicador de Eficacia

Adecuado	Atención Operacional	Deficiente
Eficacia > 85%	85% > Eficacia > 70%	Eficacia < 70%

**Economía:** mide la capacidad del ente para administrar, generar o movilizar de manera adecuada los recursos financieros que le fueron autorizados para la ejecución de programas. Se calcula de forma trimestral de acuerdo a la siguiente fórmula:

$$Economía = \frac{Presupuesto\ Ejercido}{Presupuesto\ Modificado} \times 100$$

Para la valoración de la economía se establecen los siguientes parámetros:

#### Parámetros de valoración del Indicador de Economía

Adecuado	Atención Operacional	Deficiente
Economía > 95%	95% > Economía > 85%	Economía < 85%

**Eficiencia:** mide la relación entre el logro de los objetivos del programa y los recursos utilizados para su cumplimiento. Se calcula de acuerdo a la siguiente fórmula:

$$Eficiencia = \frac{Eficacia}{Economía} \times 100$$

Evaluador: JHA



La valoración de este indicador es más compleja, ya que el mismo presenta diferentes interpretaciones, como se muestra en la siguiente tabla de parámetros:

Calificación	Parámetro	Requisitos
Adecuado	125% > Eficiencia > 85%	120% > Eficacia > 85% 100% > Economía > 95%
Atención Operacional	100% > Eficiencia > 70%	85% > Eficacia > 70% 95% > Economía > 85%
Deficiente	Cualquier resultado que surja por no cumplir con los requisitos establecidos.	120% < Eficacia < 70% Economía < 85%

### Índice Municipal de Cumplimiento de Metas y Ejercicio Presupuestal (IMCUMEP)

Mide tanto el grado de cumplimiento de los indicadores asociados a la precisión con la que se plantearon las metas, así como la eficacia en el ejercicio del presupuesto programado respecto al periodo evaluado.

El IMCUMEP se compone de dos indicadores ponderados: Eficacia con el 70% y Economía con el 30%:

$$IMCUMEP = Eficacia * (0.7) + Economía * (0.3)$$

Por último, para la valoración del IMCUMEP se establecen los siguientes parámetros:

#### Parámetros de valoración del Indicador de Economía

Adecuado	Atención Operacional	Deficiente
IMCUMEP > 0.9	0.9 > IMCUMEP > 0.80	IMCUMEP < 0.80

## II. Momentos Contables del Presupuesto de Egresos

**Gasto Modificado:** Se refiere al momento contable que refleja la asignación presupuestaria que resulta de incorporar, en su caso, las adecuaciones presupuestarias al presupuesto aprobado.

**Gasto Comprometido:** Es el momento contable que refleja la aprobación por autoridad competente de un acto administrativo, u otro instrumento jurídico que formaliza una relación jurídica con terceros para la adquisición de bienes y servicios o ejecución de obras.

**Gasto Devengado:** Es el momento contable que refleja el reconocimiento de una obligación de pago a favor de terceros por la recepción de conformidad de bienes, servicios y obras oportunamente contratados; así como de las obligaciones que derivan de tratados, leyes, decretos, resoluciones y sentencias definitivas.

**Gasto Ejercido:** Es el momento contable que refleja la emisión de una cuenta por liquidar certificada o documento equivalente debidamente aprobado por la autoridad competente.

Evaluador: JHA



### III. Notas Metodológicas

- a) El porcentaje es un símbolo matemático, que representa una cantidad dada como una fracción en 100 partes iguales, también se le llama comúnmente tanto por ciento, donde por ciento significa «de cada cien unidades. Por lo anterior, y a efecto de poder contar con información estadística confiable, en aquellos indicadores cuyo resultado por fórmula sea superior al estadísticamente permitido, se ajustaran automáticamente al 100%.
- b) Posterior al cálculo de la Eficacia, se procede a una normalización de la información conforme a lo siguiente:
- Los indicadores que presentan un resultado con valores superiores a 0% y menores a 120% durante el periodo evaluado, no tienen penalización y se mantiene su resultado.
  - Los indicadores con resultado superior a 120% se normaliza su resultado a 100% y se aplica una penalización conforme a la siguiente tabla:

Rango	Cumplimiento	Penalización (puntos porcentuales)
1	0% a 120%	0
2	120.1% a 140%	-3
3	140.1% a 160%	-6
4	160.1% a 180%	-9
5	180.1% a 200%	-12
6	200.1% a 220%	-15
7	220.1% a 240%	-18
8	240.1% a 260%	-21
9	260.1% a 280%	-24
10	280.1% a 300%	-27
11	Más de 300%	-30

- c) Debido a que el presupuesto de Gasto corriente para el presente ejercicio no fue calendarizado de forma mensual, se excluyen del presente análisis las observaciones derivadas del subejercicio para este rubro de gasto.

#### 4. Resultados

A continuación, se presentan los resultados obtenidos, considerando únicamente la información de los **programas presupuestarios que cuentan con presupuesto y metas asignadas para el Trimestre Enero - Marzo 2019**.

El presente análisis, se hizo utilizando la información extraída del SISPB con corte al día **22 de abril de 2019**, la cual es utilizada para la elaboración de los Reportes de Cuenta Pública elaborados por la Tesorería Municipal; misma que fue contrastada con la información remitida por el ente evaluado mediante oficio con número de control ICL/DAFJ/LOA/102/19 recibido el 11 de abril del presente.



Fuente: Elaborado por DESCI con datos extraídos de SISPB con corte al 22 de abril de 2019.

Evaluador: JMA





Fuente: Elaborado por DESCi con datos extraídos de SISPBIR con corte al 22 de abril de 2019.

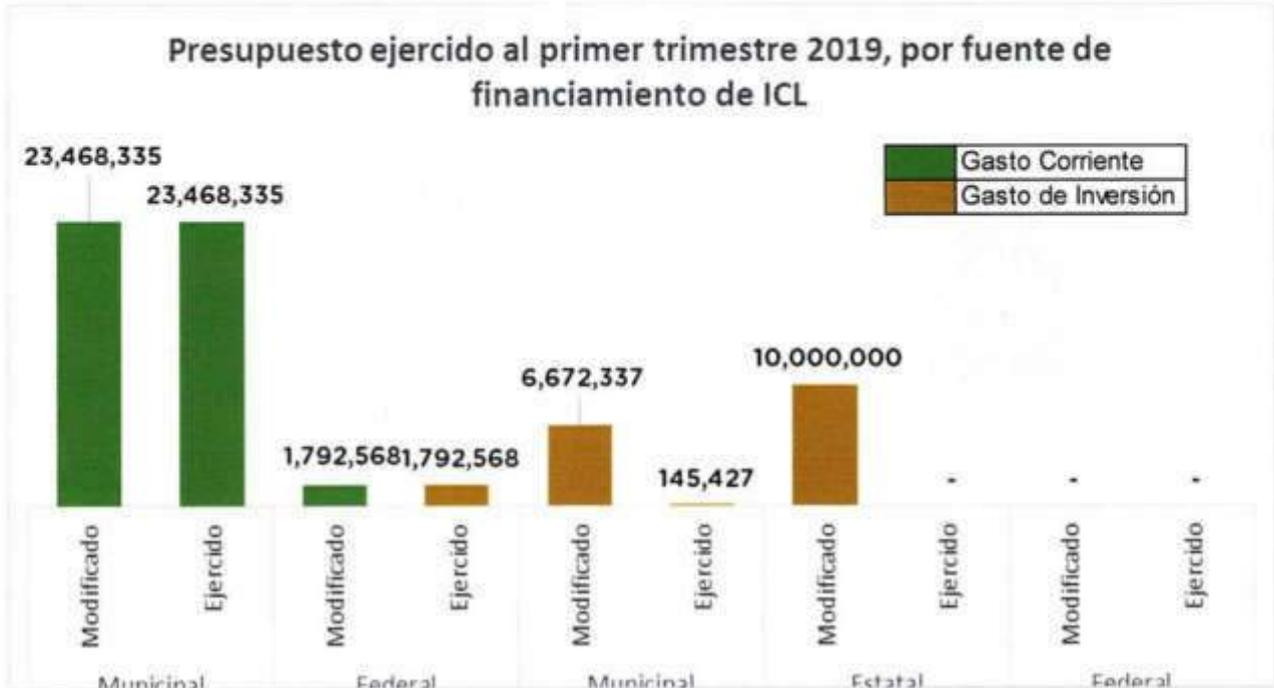


Fuente: Elaborado por DESCi con datos extraídos de SISPBIR con corte al 22 de abril de 2019.

Evaluador: JHA







Fuente: Elaborado por DESCi con datos extraídos de SISPBR con corte al 22 de abril de 2019.



Fuente: Elaborado por DESCi con datos extraídos de SISPBR con corte al 22 de abril de 2019.

Evaluador: JHA





Fuente: Elaborado por DESCI con datos extraídos de SISPBPR con corte al 22 de abril de 2019.

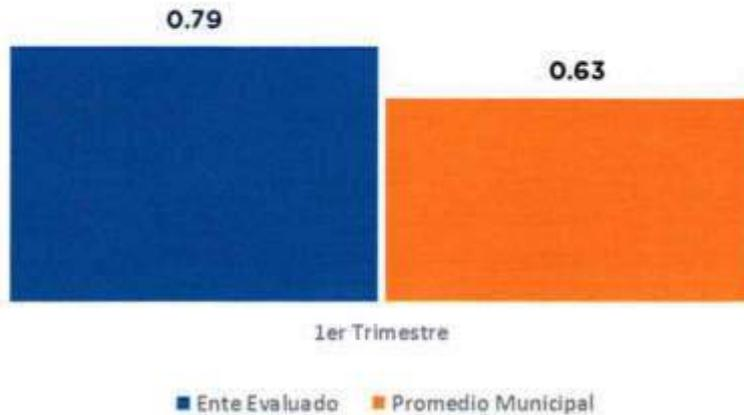


Fuente: Elaborado por DESCI con datos extraídos de SISPBPR con corte al 22 de abril de 2019.

Evaluador: JHA

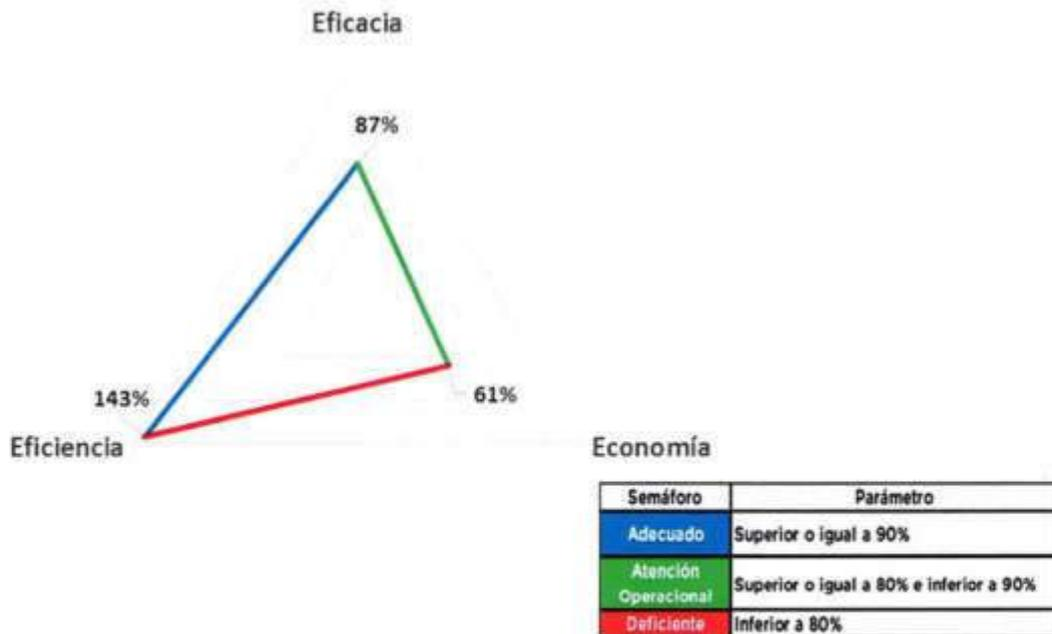


### Índice Municipal de Cumplimiento de Metas y Ejercicio Presupuestal



Fuente: Elaborado por DESCi con datos extraídos de SISPB con corte al 22 de abril de 2019.

### Resultados Generales



Fuente: Elaborado por DESCi con datos extraídos de SISPB con corte al 22 de abril de 2019.

Evaluador: JHA



De donde se desprenden las siguientes observaciones y aspecto susceptible de mejora:

**Observación 1:** El ente evaluado presenta un indicador de Economía del **61%**, de los recursos programados para el 1er trimestre; de manera particular se detecta atraso en el ejercicio de los recursos para el Programa 100224 Ciudad Atractiva.

UNIDAD RESPONSABLE	PROGRAMA	NOMBRE PROGRAMA	MODIFICADO 1T	EJERCIDO 1T	ECONOMÍA
INSTITUTO CULTURAL DE LEÓN	E000002	PRESTACION DE SERVICIOS PUBLICOS FUNCIONES DE DESARROLLO SOCIAL	\$18,293,335.32	\$18,293,335.32	100%
INSTITUTO CULTURAL DE LEÓN	100224	CIUDAD ATRACTIVA	\$19,139,905.28	\$2,612,995.09	13.7%
INSTITUTO CULTURAL DE LEÓN	100218	IMPULSO A LA FORMACIÓN	\$4,500,000.00	\$4,500,000.00	100%

**Observación 3.** A la fecha, no se ha recibido el Informe de Avances Trimestral a través de oficio firmado por el titular de la Paramunicipal.

Del anterior análisis, se desprenden los siguientes Aspectos Susceptibles de Mejora (ASM):

- **ASM 1.** En ente evaluado debe informar las razones por las cuales no ejerció el presupuesto calendarizado, así como informar las acciones que emprenderá para eficientar el ejercicio de los recursos públicos.

## 5. Seguimiento

El Sistema de Evaluación del Desempeño Municipal, es un conjunto de herramientas metodológicas orientadas a mejorar el funcionamiento de la administración y las políticas públicas. Su finalidad es realizar el seguimiento y evaluación de los programas presupuestarios del municipio, para otorgar información fundamental en la determinación del impacto que tienen los recursos públicos en el beneficio social.

En el ejercicio de sus atribuciones la Contraloría Municipal, implementa la "Evaluación Trimestral de Resultados", la cual forma parte de su **Programa Anual de Evaluación del Desempeño 2019**, orientada a identificar los aspectos susceptibles de mejora de las dependencias y entidades de la administración pública municipal que contribuyan a impulsar una verdadera Gestión para Resultados (GpR).

La evaluación en la gestión pública implica proporcionar información acerca del desempeño de los programas presupuestarios de las dependencias centralizadas, paramunicipales y organismos autónomos, para identificar las diferencias entre el desempeño real y el esperado, así como su aportación para resolver los problemas que aquejan a la sociedad. Con lo anterior, se obtienen las herramientas e instrumentos necesarios para la mejora continua del quehacer público, obteniendo como resultado una adecuada asignación y aplicación de los recursos, creando el valor público por parte del gobierno.

Así pues, esta medición de la evaluación del desempeño tiene dos aspectos principales:

Evaluador: JHA



- i. El proceso de toma de decisiones, que es la evaluación que apoya a la reestructuración de problemas y a la formulación de nuevos programas o la reformulación en su caso, de aquellos que no estén cumpliendo sus objetivos, y
- ii. El aprendizaje organizacional, es la retroalimentación a los responsables de los programas presupuestarios con información sobre lo que se hace, cómo se está haciendo, si se está respondiendo a los beneficiarios y qué variables externas están incidiendo en el programa.

En este sentido, la Evaluación Trimestral de Eficacia, Economía y Eficiencia tiene como objetivo fundamental el brindar seguimiento oportuno al ejercicio de los recursos públicos y avance en el logro de objetivos y metas, brindando al Evaluado información oportuna y objetiva que coadyuve a evitar, por una parte, la presencia de subejercicios al termino del año fiscal y por otra el no cumplimiento de las metas y objetivos planteados.

**Atentamente**

**León, Guanajuato a 30 de abril de 2019**  
**El trabajo todo lo vence**  
**“2019, Año del Caudillo del Sur, Emiliano Zapata”**

  
**Mtro. Martín Millán Soberanes**  
**Director de Evaluación del Sistema de Control Interno**

Evaluador: JHA



**ANEXO 1. FICHAS DE MONITOREO POR PROGRAMA PRESUPUESTARIO**

<b>FICHA MONITOREO 1er TRIMESTRE 2019</b>			
<b>IDENTIFICACIÓN DEL PROGRAMA</b>			
<b>Nombre del Programa</b>	<b>PRESTACION DE SERVICIOS PUBLICOS FUNCIONES DE DESARROLLO SOCIAL</b>		
<b>Unidad Responsable</b>	INSTITUTO CULTURAL DE LEON		
<b>Clave del Proyecto</b>	E000002		
<b>Nodo</b>	EJE 2. INCLUSIÓN AL DESARROLLO		
<b>Estrategia</b>	2.1.2 CULTURA AL ALCANCE DE TODOS		
<b>Programa Estratégico</b>	2.1 Educación para la vida y el trabajo		
<b>Clasificación Económica</b>	Gasto Corriente		
<b>Tipo de Financiamiento</b>	Municipal (100%)		
<b>AVANCE PRESUPUESTARIO</b>			
	<b>MODIFICADO</b>	<b>EJERCIDO</b>	<b>ECONOMÍA</b>
<b>1er Trimestre</b>	\$18,293,335.32	\$18,293,335.32	100%
<b>AVANCE DE METAS Y OBJETIVOS</b>			
	<b>EFICACIA</b>	<b>EFICIENCIA</b>	<b>IMCUMEP</b>
<b>1er Trimestre</b>	100%	100%	1,000

NIVEL	INDICADOR			CANTIDAD PROGRAMADA	UNIDAD DE MEDIDA	
PROPOSITO	PORCENTAJE DE PROYECTOS CULTURALES REALIZADOS POR EL INSTITUTO CULTURAL DE LEON			11	PROYECTOS	
	PP	ID INDICADOR	TRIMESTRE	META PROGRAMADA	META ALCANZADA	EFICACIA
	E000002	9092	1ER TRIMESTRE	3.57	3.57	100%
NIVEL	INDICADOR			CANTIDAD PROGRAMADA	UNIDAD DE MEDIDA	
COMPONENTES	PORCENTAJE DE PROYECTOS CULTURALES REALIZADOS Y PROMOVIDOS POR EL INSTITUTO CULTURAL DE LEON			9	PROYECTOS	
	PP	ID INDICADOR	TRIMESTRE	META PROGRAMADA	META ALCANZADA	EFICACIA
	E000002	9000	1ER TRIMESTRE	4.17	4.17	100%
NIVEL	INDICADOR			CANTIDAD PROGRAMADA	UNIDAD DE MEDIDA	
ACTIVIDAD	PORCENTAJE DE EDICIÓN DE REVISTA CULTURAL ALTERNATIVAS			12	EDICIONES DE REVISTA	
	PP	ID INDICADOR	TRIMESTRE	META PROGRAMADA	META ALCANZADA	EFICACIA
	E000002	535	1ER TRIMESTRE	24.99	24.99	100%

Evaluador: JHA



## FICHA MONITOREO 1er TRIMESTRE 2019

### IDENTIFICACIÓN DEL PROGRAMA

<b>Nombre del Programa</b>	<b>CIUDAD ATRACTIVA</b>
<b>Unidad Responsable</b>	INSTITUTO CULTURAL DE LEON
<b>Clave del Proyecto</b>	100224
<b>Nodo</b>	NODO D - LEÓN ATRACTIVO, COMPETITIVO Y DIVERTIDO
<b>Estrategia</b>	D001 DIVERSIÓN, ENTRETENIMIENTO Y GESTIÓN CULTURAL
<b>Programa Estratégico</b>	D001 Diversión, entretenimiento y gestión cultural
<b>Clasificación Económica</b>	Inversión
<b>Tipo de Financiamiento</b>	Municipal (38.4%), Estatal (52.2%), Federal (9.4%)

### AVANCE PRESUPUESTARIO

	MODIFICADO	EJERCIDO	ECONOMÍA
<b>1er Trimestre</b>	\$19,139,905.28	\$2,612,995.09	13.7%

### AVANCE DE METAS Y OBJETIVOS

	EFICACIA	EFICIENCIA	IMCUMEP
<b>1er Trimestre</b>	85.9%	629.2%	0.642

NIVEL	INDICADOR	CANTIDAD PROGRAMADA	UNIDAD DE MEDIDA												
COMPONENTES	PORCENTAJE DE AVANCE DE EVENTOS ARTÍSTICOS Y CULTURALES	237													
	<table border="1"> <thead> <tr> <th>PP</th> <th>ID INDICADOR</th> <th>TRIMESTRE</th> <th>META PROGRAMADA</th> <th>META ALCANZADA</th> <th>EFICACIA</th> </tr> </thead> <tbody> <tr> <td>100224</td> <td>10104</td> <td>1ER TRIMESTRE</td> <td>14.69</td> <td>16.02</td> <td>100%</td> </tr> </tbody> </table>	PP	ID INDICADOR	TRIMESTRE	META PROGRAMADA	META ALCANZADA	EFICACIA	100224	10104	1ER TRIMESTRE	14.69	16.02	100%		
PP	ID INDICADOR	TRIMESTRE	META PROGRAMADA	META ALCANZADA	EFICACIA										
100224	10104	1ER TRIMESTRE	14.69	16.02	100%										
ACTIVIDAD	PORCENTAJE DE ACTIVIDADES DE DIFUSIÓN DE ARTE Y CULTURA REALIZADOS	37	Actividades												
	<table border="1"> <thead> <tr> <th>PP</th> <th>ID INDICADOR</th> <th>TRIMESTRE</th> <th>META PROGRAMADA</th> <th>META ALCANZADA</th> <th>EFICACIA</th> </tr> </thead> <tbody> <tr> <td>100224</td> <td>1559</td> <td>1ER TRIMESTRE</td> <td>21</td> <td>21</td> <td>100%</td> </tr> </tbody> </table>	PP	ID INDICADOR	TRIMESTRE	META PROGRAMADA	META ALCANZADA	EFICACIA	100224	1559	1ER TRIMESTRE	21	21	100%		
PP	ID INDICADOR	TRIMESTRE	META PROGRAMADA	META ALCANZADA	EFICACIA										
100224	1559	1ER TRIMESTRE	21	21	100%										
ACTIVIDAD	PORCENTAJE DE EXPOSICIONES REALIZADAS EN GALERÍAS DEL INSTITUTO CULTURAL DE LEÓN	24	Exposiciones												
	<table border="1"> <thead> <tr> <th>PP</th> <th>ID INDICADOR</th> <th>TRIMESTRE</th> <th>META PROGRAMADA</th> <th>META ALCANZADA</th> <th>EFICACIA</th> </tr> </thead> <tbody> <tr> <td>100224</td> <td>1562</td> <td>1ER TRIMESTRE</td> <td>25</td> <td>25</td> <td>100%</td> </tr> </tbody> </table>	PP	ID INDICADOR	TRIMESTRE	META PROGRAMADA	META ALCANZADA	EFICACIA	100224	1562	1ER TRIMESTRE	25	25	100%		
PP	ID INDICADOR	TRIMESTRE	META PROGRAMADA	META ALCANZADA	EFICACIA										
100224	1562	1ER TRIMESTRE	25	25	100%										
ACTIVIDAD	PORCENTAJE DE AVANCE EN LAS ACTIVIDADES DE ORQUESTA Y CORO SEGÚN CONVENIO	1	honorarios												
	<table border="1"> <thead> <tr> <th>PP</th> <th>ID INDICADOR</th> <th>TRIMESTRE</th> <th>META PROGRAMADA</th> <th>META ALCANZADA</th> <th>EFICACIA</th> </tr> </thead> <tbody> <tr> <td>100224</td> <td>1657</td> <td>1ER TRIMESTRE</td> <td>10</td> <td>10</td> <td>100%</td> </tr> </tbody> </table>	PP	ID INDICADOR	TRIMESTRE	META PROGRAMADA	META ALCANZADA	EFICACIA	100224	1657	1ER TRIMESTRE	10	10	100%		
PP	ID INDICADOR	TRIMESTRE	META PROGRAMADA	META ALCANZADA	EFICACIA										
100224	1657	1ER TRIMESTRE	10	10	100%										
ACTIVIDAD	PORCENTAJE DE FUNCIONES PRESENTADAS EN TEATRO ESCOLAR	62	Funciones												
	<table border="1"> <thead> <tr> <th>PP</th> <th>ID INDICADOR</th> <th>TRIMESTRE</th> <th>META PROGRAMADA</th> <th>META ALCANZADA</th> <th>EFICACIA</th> </tr> </thead> <tbody> <tr> <td>100224</td> <td>1752</td> <td>1ER TRIMESTRE</td> <td>100</td> <td>100</td> <td>100%</td> </tr> </tbody> </table>	PP	ID INDICADOR	TRIMESTRE	META PROGRAMADA	META ALCANZADA	EFICACIA	100224	1752	1ER TRIMESTRE	100	100	100%		
PP	ID INDICADOR	TRIMESTRE	META PROGRAMADA	META ALCANZADA	EFICACIA										
100224	1752	1ER TRIMESTRE	100	100	100%										

Evaluador: JHA



Evaluación Trimestral de Eficacia, Economía y Eficiencia  
Instituto Cultural de León

ACTIVIDAD	REALIZAR PROYECCIONES DE CINE DE ARTE PARA LEÓN (MUESTRA Y FORO INTERNACIONAL DE LA CINETECA, FESTIVAL DE CINE INFANTIL LA MATATENA, DÍA DEL CINE MEXICANO, FESTIVAL DE CINE EN TU BARRIO Y EN TU PLAZA, CINECLUB, DOCS MX, AMBULANTE)				114	Proyecciones
	PP	ID INDICADOR	TRIMESTRE	META PROGRAMADA	META ALCANZADA	EFICACIA
	100224	1551	1ER TRIMESTRE	22.81	22.81	100%
NIVEL	INDICADOR				CANTIDAD PROGRAMADA	UNIDAD DE MEDIDA
ACTIVIDAD	PORCENTAJE DE CONCIERTOS REALIZADOS EN "CASA LUIS LONG"				20	Conciertos
	PP	ID INDICADOR	TRIMESTRE	META PROGRAMADA	META ALCANZADA	EFICACIA
	100224	1558	1ER TRIMESTRE	30	25	83.33%
NIVEL	INDICADOR				CANTIDAD PROGRAMADA	UNIDAD DE MEDIDA
ACTIVIDAD	PORCENTAJE DE AVANCE DE LAS PRESENTACIONES "TODOS SOMOS TEATRO"				10	Presentaciones
	PP	ID INDICADOR	TRIMESTRE	META PROGRAMADA	META ALCANZADA	EFICACIA
	100224	1549	1ER TRIMESTRE	30	0	0%
NIVEL	INDICADOR				CANTIDAD PROGRAMADA	UNIDAD DE MEDIDA
ACTIVIDAD	PORCENTAJE DE AVANCE DE REHABILITACIÓN DEL REDONDEL "PLAZA DE GALLOS 2DA. ETAPA"				1	REHABILITACIÓN
	PP	ID INDICADOR	TRIMESTRE	META PROGRAMADA	META ALCANZADA	EFICACIA
	100224	1654	1ER TRIMESTRE	30	30	100%
NIVEL	INDICADOR				CANTIDAD PROGRAMADA	UNIDAD DE MEDIDA
ACTIVIDAD	PORCENTAJE DE AVANCE SEGÚN ESTIMACIONES DELA DGOP				1	REHABILITACION
	PP	ID INDICADOR	TRIMESTRE	META PROGRAMADA	META ALCANZADA	EFICACIA
	100224	1137	1ER TRIMESTRE	45	30	66.67%
NIVEL	INDICADOR				CANTIDAD PROGRAMADA	UNIDAD DE MEDIDA
ACTIVIDAD	PORCENTAJE DE AVANCE DE REHABILITACIÓN DEL CENTRO CULTURAL "PLAZA DE GALLOS 2DA. ETAPA" Y FACHADA				1	REHABILITACIÓN
	PP	ID INDICADOR	TRIMESTRE	META PROGRAMADA	META ALCANZADA	EFICACIA
	100224	1656	1ER TRIMESTRE	45	30	66.67%
NIVEL	INDICADOR				CANTIDAD PROGRAMADA	UNIDAD DE MEDIDA
COMPONENTES	PORCENTAJE DE EXPOSICIONES REALIZADAS EN EL MUSEO DE LAS IDENTIDADES LEONESAS				3	
	PP	ID INDICADOR	TRIMESTRE	META PROGRAMADA	META ALCANZADA	EFICACIA
	100224	10116	1ER TRIMESTRE	33.33	33.33	100%
NIVEL	INDICADOR				CANTIDAD PROGRAMADA	UNIDAD DE MEDIDA
ACTIVIDAD	PORCENTAJE DE PRODUCCIÓN DE EXPOSICIONES REALIZADAS EN EL MUSEO DE LAS IDENTIDADES LEONESAS				3	EXPOSICIONES
	PP	ID INDICADOR	TRIMESTRE	META PROGRAMADA	META ALCANZADA	EFICACIA
	100224	1134	1ER TRIMESTRE	33.33	33.33	100%

Evaluador: JMA





## FICHA MONITOREO 1er TRIMESTRE 2019

### IDENTIFICACIÓN DEL PROGRAMA

<b>Nombre del Programa</b>	<b>IMPULSO A LA FORMACIÓN</b>
<b>Unidad Responsable</b>	INSTITUTO CULTURAL DE LEON
<b>Clave del Proyecto</b>	100218
<b>Nodo</b>	NODO C - LEÓN EDUCADO E INNOVADOR
<b>Estrategia</b>	C001 EDUCACIÓN FORMAL Y NO FORMAL PARA EL DESARROLLO
<b>Programa Estratégico</b>	C001 Educación formal y no formal para el desarrollo
<b>Clasificación Económica</b>	Inversión
<b>Tipo de Financiamiento</b>	Municipal (100%)

### AVANCE PRESUPUESTARIO

	MODIFICADO	EJERCIDO	ECONOMÍA
<b>1er Trimestre</b>	\$4,500,000.00	\$4,500,000.00	100%

### AVANCE DE METAS Y OBJETIVOS

	EFICACIA	EFICIENCIA	IMCUMEP
<b>1er Trimestre</b>	66.7%	66.7%	0.767

NIVEL	INDICADOR	CANTIDAD PROGRAMADA	UNIDAD DE MEDIDA												
COMPONENTES	PORCENTAJE DE AVANCE EN EL NÚMERO DE ACTIVIDADES REALIZADAS EN FOMENTO A LA LECTURA	257													
	<table border="1"> <thead> <tr> <th>PP</th> <th>ID INDICADOR</th> <th>TRIMESTRE</th> <th>META PROGRAMADA</th> <th>META ALCANZADA</th> <th>EFICACIA</th> </tr> </thead> <tbody> <tr> <td>100218</td> <td>10199</td> <td>1ER TRIMESTRE</td> <td>2.14</td> <td>2.50</td> <td>100%</td> </tr> </tbody> </table>	PP	ID INDICADOR	TRIMESTRE	META PROGRAMADA	META ALCANZADA	EFICACIA	100218	10199	1ER TRIMESTRE	2.14	2.50	100%		
PP	ID INDICADOR	TRIMESTRE	META PROGRAMADA	META ALCANZADA	EFICACIA										
100218	10199	1ER TRIMESTRE	2.14	2.50	100%										
ACTIVIDAD	PORCENTAJE DE ACTIVIDADES RELACIONADAS CON EL PERFECCIONAMIENTO DOCENTE REALIZADAS	10	Actividades												
	<table border="1"> <thead> <tr> <th>PP</th> <th>ID INDICADOR</th> <th>TRIMESTRE</th> <th>META PROGRAMADA</th> <th>META ALCANZADA</th> <th>EFICACIA</th> </tr> </thead> <tbody> <tr> <td>100218</td> <td>1569</td> <td>1ER TRIMESTRE</td> <td>10</td> <td>10</td> <td>100%</td> </tr> </tbody> </table>	PP	ID INDICADOR	TRIMESTRE	META PROGRAMADA	META ALCANZADA	EFICACIA	100218	1569	1ER TRIMESTRE	10	10	100%		
PP	ID INDICADOR	TRIMESTRE	META PROGRAMADA	META ALCANZADA	EFICACIA										
100218	1569	1ER TRIMESTRE	10	10	100%										
ACTIVIDAD	PORCENTAJE DE ACTIVIDADES REALIZADAS EN FENAL PERMANENTE	14	Actividades												
	<table border="1"> <thead> <tr> <th>PP</th> <th>ID INDICADOR</th> <th>TRIMESTRE</th> <th>META PROGRAMADA</th> <th>META ALCANZADA</th> <th>EFICACIA</th> </tr> </thead> <tbody> <tr> <td>100218</td> <td>1565</td> <td>1ER TRIMESTRE</td> <td>7.14</td> <td>0</td> <td>0%</td> </tr> </tbody> </table>	PP	ID INDICADOR	TRIMESTRE	META PROGRAMADA	META ALCANZADA	EFICACIA	100218	1565	1ER TRIMESTRE	7.14	0	0%		
PP	ID INDICADOR	TRIMESTRE	META PROGRAMADA	META ALCANZADA	EFICACIA										
100218	1565	1ER TRIMESTRE	7.14	0	0%										

Evaluador: JHA



## FICHA MONITOREO 1ER TRIMESTRE 2019

IDENTIFICACIÓN DEL PROGRAMA	
Nombre del Programa	<b>PROGRAMA CONSTRUCCIÓN DE ENTORNOS SEGUROS</b>
Unidad Responsable	INSTITUTO CULTURAL DE LEÓN
Clave del Proyecto	100200
Eje de Gobierno	NODO A - LEÓN SEGURO E INCLUYENTE
Línea Estratégica	A002 DESARROLLO SOCIAL Y COMUNITARIO EN UN ENTORNO SEGURO
Objetivo	A002 Desarrollo social y comunitario en un entorno seguro
AVANCE DE METAS Y OBJETIVOS	
1er Trimestre	<b>EFICACIA</b> 100%

NIVEL	INDICADOR			CANTIDAD PROGRAMADA	UNIDAD DE MEDIDA	
COMPONENTES	PORCENTAJE DE AVANCE DE LAS INTERVENCIONES DE LOS TERRITORIOS CULTURALES			116		
	PP	ID INDICADOR	TRIMESTRE	META PROGRAMADA	META ALCANZADA	EFICACIA
	100200	10234	1ER TRIMESTRE	31	31	100%
NIVEL	INDICADOR			CANTIDAD PROGRAMADA	UNIDAD DE MEDIDA	
ACTIVIDAD	PORCENTAJE DE AVANCE DE LAS INTERVENCIONES DE LOS TERRITORIOS CULTURALES			116	INTERVENCIONES	
	PP	ID INDICADOR	TRIMESTRE	META PROGRAMADA	META ALCANZADA	EFICACIA
	100200	1286	1ER TRIMESTRE	31	31	100%

Evaluador: JPA



León, Gto., a 30 de abril del 2019  
Oficio no. **CM/DESCI/321/2019**  
Asunto: **Evaluación 1er Trimestre 2019**

**Lic. Misraim de Jesus Macias Cervantes**  
**Director General del Instituto Municipal de la Juventud**  
**Presente**

El **Sistema de Evaluación del Desempeño (SED)** es una de las herramientas utilizadas para mejorar el funcionamiento de la administración y las políticas públicas, cuya finalidad es la de realizar el seguimiento y la evaluación de los programas presupuestarios municipales, para otorgar información fundamental en la determinación del impacto que tienen los recursos públicos en el beneficio social.

En este marco, a través del presente me permito enviarle los resultados de la **Evaluación Trimestral de Eficacia, Economía y Eficiencia en el Logro de Objetivos y Metas**, correspondiente al trimestre **Enero - Marzo 2019**, de la que se desprenden observaciones y sus correspondientes Aspectos Susceptibles de Mejora, los cuales deberán ser atendidos informando a este Órgano de Control en un plazo de **5 días hábiles** posteriores a la recepción del presente la justificación de las observaciones señaladas en el informe, así como las acciones que implementará para solventarlas

Lo anterior de conformidad a lo establecido en el artículo 134 de la Constitución Política de los Estados Unidos Mexicanos, los artículos 55, 61, 62, 64, 79 y 8º de la Ley General de Contabilidad; 73, 102 septies y 102 octies de la Ley para el Ejercicio y Control de los Recursos Públicos para el Estado de Guanajuato; 131 y 139 fracciones III y XXI de la Ley Orgánica Municipal y 77 fracciones II y IV del Reglamento Interior de la Administración Pública Municipal de León, Guanajuato.

Agradeciendo sus atenciones al presente, quedo de usted.

**Atentamente**  
**"El trabajo todo lo vence"**  
**"2019, Año del Caudillo del Sur, Emiliano Zapata"**

  
**Lic. Leopoldo Edgardo Jiménez Soto**  
Contralor Municipal

C.c.p. Lic. Héctor Germán René López Santillana, Presidente Municipal, Para Seguimiento.  
Mtro. Martín Millán Soberanes.- Director de Evaluación del Sistema de Control Interno, Para seguimiento.  
Ing. Jazmín Paola López Vázquez.- Enlace SED.- Para Seguimiento



0 MAYO 2019

**RECIBIDO**

08 Mayo 19  
Recibido: Mariana Silva G

**Contraloría**  
Municipal

Plaza Principal s/n, Zona Centro de León, Gto. C.P. 37000  
Tel. (477) 788 00 00 Ext. 1415  
[www.leon.gob.mx](http://www.leon.gob.mx)

# León

GOBIERNO MUNICIPAL

## Evaluación Trimestral

*(Eficacia, Economía y Eficiencia)*

**Trimestre**  
**Enero - Marzo 2019**

**Dependencia/Entidad Evaluada:**  
**Instituto Municipal de la Juventud**

León  
cada vez mejor  
GOBIERNO MUNICIPAL

Dirección de Evaluación del Sistema de Control Interno

## 1. Descripción

**El Sistema de Evaluación del Desempeño (SED)** es el conjunto de elementos metodológicos que permiten realizar una valoración objetiva del desempeño de los programas, bajo los principios de verificación del grado de cumplimiento de metas y objetivos, con base en indicadores estratégicos y de gestión que permitan conocer el impacto social y valor público de los programas y de los proyectos.

La Evaluación Trimestral de Resultados es una de las evaluaciones consideradas dentro del **Programa Anual de Evaluación del Desempeño 2019** emitido por la Contraloría Municipal y se apegan a lo establecido en los "Lineamientos para la Evaluación del Desempeño de los Programas Presupuestarios de la Administración Pública del Municipio de León" emitidos y publicados por este Órgano de Control.

## 2. Objetivo

*"Verificar de forma trimestral el grado de Eficacia, Economía y Eficiencia en el ejercicio de los recursos públicos por parte de las dependencias, entidades y organismos autónomos de la Administración Pública Municipal de León, Guanajuato".*

## 3. Fundamento Legal

- Artículo 134, de la Constitución Política de los Estados Unidos Mexicanos
- Artículo 7 de la Ley de Presupuesto de Egresos de la Federación.
- Artículo Décimo Transitorio de la Ley de Ingresos de la Federación.
- Artículos 17 y 21 de la Ley de Disciplina Financiera de las Entidades Federativas y los Municipios
- Artículos 4, 54, 61, 62, 64, 79 y 80 de la Ley General de Contabilidad Gubernamental.
- Artículos 85, 110, 114 y 115 de la Ley Federal de Presupuesto y Responsabilidad Hacendaria
- Artículos 73, 102 sexies, 102 septies y 102 octies de la Ley para el Ejercicio y Control de los Recursos Públicos para el Estado de Guanajuato.
- Artículos 7, fracciones V y VI y 10 fracción I, de la Ley de Responsabilidades Administrativas para el Estado de Guanajuato.
- Artículos 131 y 139 de la Ley Orgánica Municipal.
- Artículos 71 y 77 del Reglamento Interior de la Administración Pública Municipal.
- Lineamientos para la Evaluación del Desempeño de los Programas Presupuestarios de la Administración Pública del Municipio de León.
- Programa Anual de Evaluación del Desempeño 2019.
- Metodología para la evaluación de Eficacia, Economía y Eficiencia, en el cumplimiento de metas de la Administración Pública del Municipio de León Gto. 2018.

## Metodología

### I. Indicadores del Desempeño

**Eficacia:** mide el grado del cumplimiento de los objetivos establecidos, es decir, dan evidencia sobre el grado en que se están alcanzando los objetivos descritos. Se calcula de forma trimestral de acuerdo a la siguiente fórmula:

$$Eficacia = \frac{Metas\ Alcanzadas}{Metas\ Programadas} \times 100$$

Para la valoración del cumplimiento de las metas se establecen los siguientes parámetros:

#### Parámetros de valoración del Indicador de Eficacia

Adecuado	Atención Operacional	Deficiente
Eficacia > 85%	85% > Eficacia > 70%	Eficacia < 70%

**Economía:** mide la capacidad del ente para administrar, generar o movilizar de manera adecuada los recursos financieros que le fueron autorizados para la ejecución de programas. Se calcula de forma trimestral de acuerdo a la siguiente fórmula:

$$Economía = \frac{Presupuesto\ Ejercido}{Presupuesto\ Modificado} \times 100$$

Para la valoración de la economía se establecen los siguientes parámetros:

#### Parámetros de valoración del Indicador de Economía

Adecuado	Atención Operacional	Deficiente
Economía > 95%	95% > Economía > 85%	Economía < 85%

**Eficiencia:** mide la relación entre el logro de los objetivos del programa y los recursos utilizados para su cumplimiento. Se calcula de acuerdo a la siguiente fórmula:

$$Eficiencia = \frac{Eficacia}{Economía} \times 100$$

La valoración de este indicador es más compleja, ya que el mismo presenta diferentes interpretaciones, como se muestra en la siguiente tabla de parámetros:

Calificación	Parámetro	Requisitos
Adecuado	125% > Eficiencia > 85%	120% > Eficacia > 85% 100% > Economía > 95%
Atención Operacional	100% > Eficiencia > 70%	85% > Eficacia > 70% 95% > Economía > 85%
Deficiente	Cualquier resultado que surja por no cumplir con los requisitos establecidos.	120% < Eficacia < 70% Economía < 85%

### Índice Municipal de Cumplimiento de Metas y Ejercicio Presupuestal (IMCUMEP)

Mide tanto el grado de cumplimiento de los indicadores asociados a la precisión con la que se plantearon las metas, así como la eficacia en el ejercicio del presupuesto programado respecto al periodo evaluado.

El IMCUMEP se compone de dos indicadores ponderados: Eficacia con el 70% y Economía con el 30%:

$$IMCUMEP = Eficacia \cdot (0.7) + Economía \cdot (0.3)$$

Por último, para la valoración del IMCUMEP se establecen los siguientes parámetros:

#### Parámetros de valoración del Indicador de Economía

Adecuado	Atención Operacional	Deficiente
IMCUMEP > 0.9	0.9 > IMCUMEP > 0.80	IMCUMEP < 0.80

## II. Momentos Contables del Presupuesto de Egresos

**Gasto Modificado:** Se refiere al momento contable que refleja la asignación presupuestaria que resulta de incorporar, en su caso, las adecuaciones presupuestarias al presupuesto aprobado.

**Gasto Comprometido:** Es el momento contable que refleja la aprobación por autoridad competente de un acto administrativo, u otro instrumento jurídico que formaliza una relación jurídica con terceros para la adquisición de bienes y servicios o ejecución de obras.

**Gasto Devengado:** Es el momento contable que refleja el reconocimiento de una obligación de pago a favor de terceros por la recepción de conformidad de bienes, servicios y obras oportunamente contratados; así como de las obligaciones que derivan de tratados, leyes, decretos, resoluciones y sentencias definitivas.

**Gasto Ejercido:** Es el momento contable que refleja la emisión de una cuenta por liquidar certificada o documento equivalente debidamente aprobado por la autoridad competente.

Evaluador:  Coordinador: JHA



### III. Notas Metodológicas

- a) El porcentaje es un símbolo matemático, que representa una cantidad dada como una fracción en 100 partes iguales, también se le llama comúnmente tanto por ciento, donde por ciento significa «de cada cien unidades. Por lo anterior, y a efecto de poder contar con información estadística confiable, en aquellos indicadores cuyo resultado por fórmula sea superior al estadísticamente permitido, se ajustaran automáticamente al 100%.
- b) Posterior al cálculo de la Eficacia, se procede a una normalización de la información conforme a lo siguiente:
- Los indicadores que presentan un resultado con valores superiores a 0% y menores a 120% durante el periodo evaluado, no tienen penalización y se mantiene su resultado.
  - Los indicadores con resultado superior a 120% se normaliza su resultado a 100% y se aplica una penalización conforme a la siguiente tabla:

Rango	Cumplimiento	Penalización (puntos porcentuales)
1	0% a 120%	0
2	120.1% a 140%	-3
3	140.1% a 160%	-6
4	160.1% a 180%	-9
5	180.1% a 200%	-12
6	200.1% a 220%	-15
7	220.1% a 240%	-18
8	240.1% a 260%	-21
9	260.1% a 280%	-24
10	280.1% a 300%	-27
11	Más de 300%	-30

- c) Debido a que el presupuesto de Gasto corriente para el presente ejercicio no fue calendarizado de forma mensual, se excluyen del presente análisis las observaciones derivadas del subejercicio para este rubro de gasto.



#### 4. Resultados

A continuación, se presentan los resultados obtenidos, considerando únicamente la información de los **programas presupuestarios que cuentan con presupuesto y metas asignadas para el Trimestre Enero - Marzo 2019.**

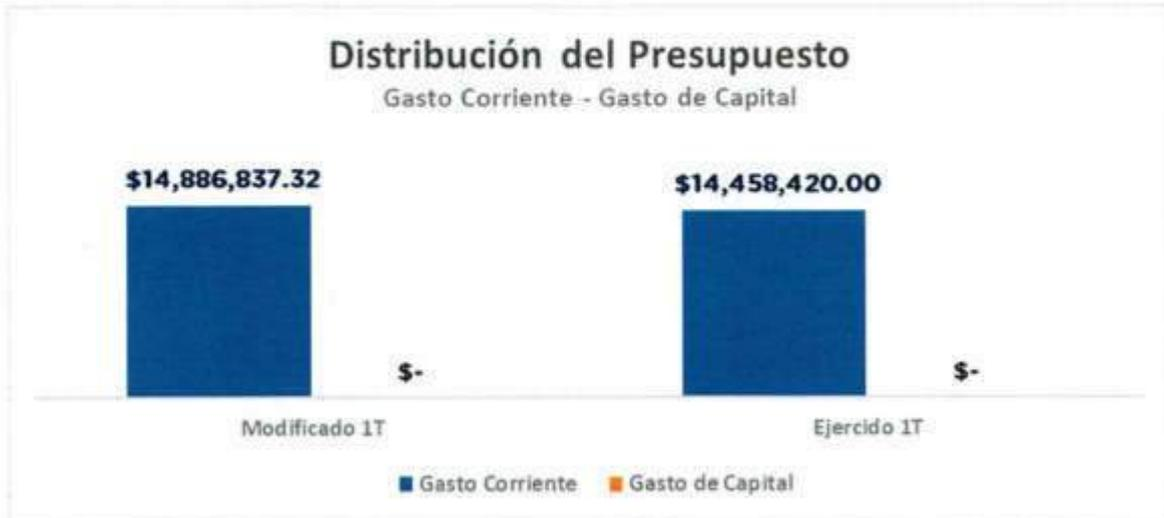
El presente análisis, se hizo utilizando la información extraída del SISPB con corte al día 22 de abril de 2019, la cual es utilizada para la elaboración de los Reportes de Cuenta Pública elaborados por la Tesorería Municipal; por su parte, el ente evaluado proporcionó mediante oficio **IMJU/PR/080419/186**, recibido el 11 de abril del 2019, la información correspondiente al trimestre enero - marzo.



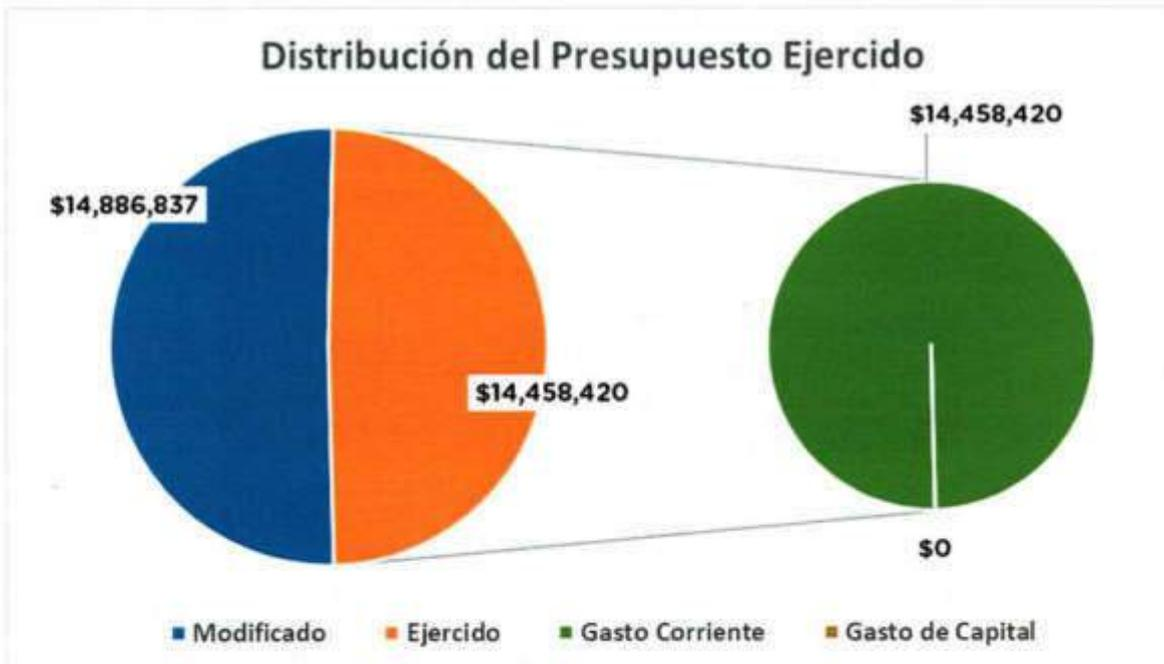
Fuente: Elaborado por DESC con datos extraídos de SISPB con corte al 22 de abril de 2019.

Evaluador: LGLV    Coordinador: JHA






Fuente: Elaborado por DESCI con datos extraídos de SISPBR con corte al 22 de abril de 2019.



Fuente: Elaborado por DESCI con datos extraídos de SISPBR con corte al 22 de abril de 2019.

Evaluador: UGLV    Coordinador: JHA





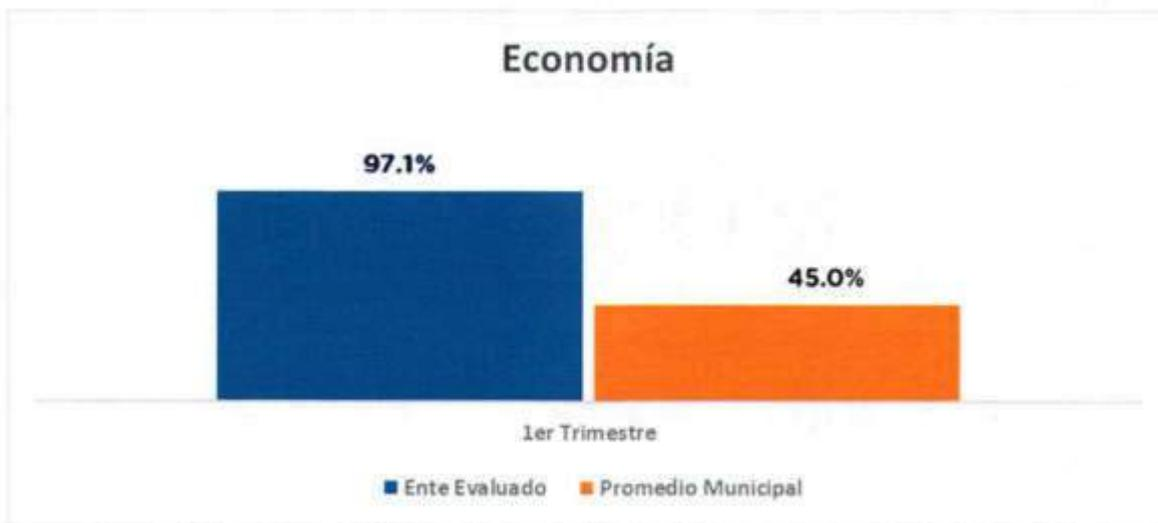
Fuente: Elaborado por DESCI con datos extraídos de SISPB con corte al 22 de abril de 2019.



Fuente: Elaborado por DESCI con datos extraídos de SISPB con corte al 22 de abril de 2019.

Evaluador: *[Firma]* Coordinador: JHA





Fuente: Elaborado por DESCI con datos extraídos de SISPBR con corte al 22 de abril de 2019.



Fuente: Elaborado por DESCI con datos extraídos de SISPBR con corte al 22 de abril de 2019.

Evaluador:  JGLV    Coordinador: JHA

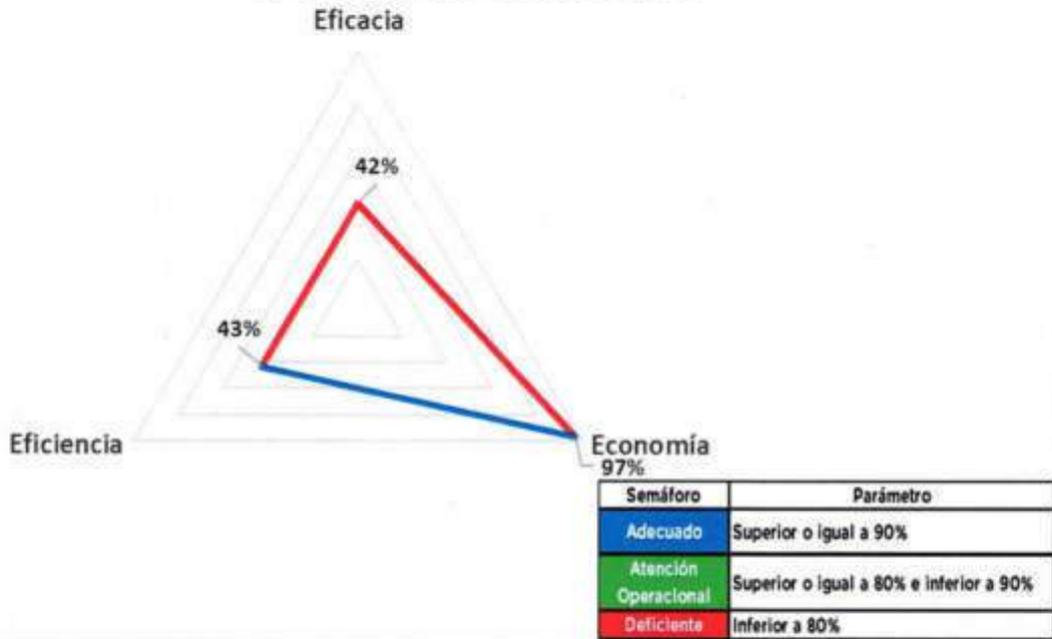


### Índice Municipal de Cumplimiento de Metas y Ejercicio Presupuestal



Fuente: Elaborado por DESCÍ con datos extraídos de SISPBR con corte al 22 de abril de 2019.

### Resultados Generales



Fuente: Elaborado por DESCÍ con datos extraídos de SISPBR con corte al 22 de abril de 2019.

Evaluador: *[Firma]* Coordinador: JHA



De donde se desprenden las siguientes observaciones y aspecto susceptible de mejora:

**Observación 1:** El ente evaluado presenta un avance en el logro de objetivos y metas del **72%** respecto a lo programado; particularmente, existen **seis indicadores (6)** que presentan **un avance inferior al ochenta por ciento** con respecto a sus metas programadas al cierre del cuarto trimestre; además, existen **un indicador** cuyo porcentaje de avance es **superior al 120%** (ver fichas de monitoreo por programa)

ID Indicador	Indicador	Avance 1° Trimestre
10353	PORCENTAJE DE COLECTIVOS CONFORMADOS	0%
1440	PORCENTAJE DE TALLERES FORMATIVOS IMPARTIDOS	40%
1441	PORCENTAJE DE EVENTOS REALIZADOS POR EL PROGRAMA LOBO	0%
1467	PORCENTAJE DE JÓVENES BENEFICIADOS EN LA REALIZACIÓN DE FOROS DE ANÁLISIS EN TEMAS MUNICIPALES	168%
1457	PORCENTAJE DE MÓDULOS DE ESPECIALIZACIÓN DIGITAL IMPARTIDOS	0%
9268	PORCENTAJE DE PROCESOS ESTABLECIDOS	0%
9269	PORCENTAJE DE JÓVENES ATENDIDOS EN LOS PROGRAMAS	0%

**Observación 2:** El ente evaluado presenta un avance del **97%** respecto al ejercicio de los recursos presupuestales programados para el primer trimestre del 2019, lo que representa un **3%** de recursos no ejercidos para el presente trimestre. Estos recursos están asignados al programa:

No. UR	No. Programa	Programa	Presupuesto modificado	Presupuesto Ejercido	Economía
5052	100218	IMPULSO A LA FORMACIÓN	\$428,416.00	0	0%

El cual, no tiene metas programadas para el primer trimestre de 2019, pero sí existe presupuesto calendarizado para dicho trimestre.

Para estas observaciones se señalan los siguientes Aspectos Susceptibles de Mejora:

**Aspecto Susceptible de Mejora 1:** Se solicita al ente evaluado informe a este Órgano de Control las razones por las cuales no alcanzó las metas programadas en los indicadores cuyo avance fue menor al **80%**.

**Aspecto Susceptible de Mejora 2:** El ente evaluado deberá informar de manera detallada a este Órgano de Control las razones por las cuales no se ejerció el recurso asignado en el periodo establecido.

Evaluador: LGLV      Coordinador: JHA



## 5. Seguimiento

El Sistema de Evaluación del Desempeño Municipal, es un conjunto de herramientas metodológicas orientadas a mejorar el funcionamiento de la administración y las políticas públicas. Su finalidad es realizar el seguimiento y evaluación de los programas presupuestarios del municipio, para otorgar información fundamental en la determinación del impacto que tienen los recursos públicos en el beneficio social.

En el ejercicio de sus atribuciones la Contraloría Municipal, implementa la "Evaluación Trimestral de Resultados", la cual forma parte de su **Programa Anual de Evaluación del Desempeño 2019**, orientada a identificar los aspectos susceptibles de mejora de las dependencias y entidades de la administración pública municipal que contribuyan a impulsar una verdadera Gestión para Resultados (GpR).

La evaluación en la gestión pública implica proporcionar información acerca del desempeño de los programas presupuestarios de las dependencias centralizadas, paramunicipales y organismos autónomos, para identificar las diferencias entre el desempeño real y el esperado, así como su aportación para resolver los problemas que aquejan a la sociedad. Con lo anterior, se obtienen las herramientas e instrumentos necesarios para la mejora continua del quehacer público, obteniendo como resultado una adecuada asignación y aplicación de los recursos, creando el valor público por parte del gobierno.


Así pues, esta medición de la evaluación del desempeño tiene dos aspectos principales:

- i. El proceso de toma de decisiones, que es la evaluación que apoya a la reestructuración de problemas y a la formulación de nuevos programas o la reformulación en su caso, de aquellos que no estén cumpliendo sus objetivos, y
- ii. El aprendizaje organizacional, es la retroalimentación a los responsables de los programas presupuestarios con información sobre lo que se hace, cómo se está haciendo, si se está respondiendo a los beneficiarios y qué variables externas están incidiendo en el programa.

En este sentido, la Evaluación Trimestral de Eficacia, Economía y Eficiencia tiene como objetivo fundamental el brindar seguimiento oportuno al ejercicio de los recursos públicos y avance en el logro de objetivos y metas, brindando al Evaluado información oportuna y objetiva que coadyuve a evitar, por una parte, la presencia de subejercicios al término del año fiscal y por otra el no cumplimiento de las metas y objetivos planteados.

### Atentamente

León, Guanajuato a 30 de abril de 2019  
El trabajo todo lo vence  
"2019, Año del Caudillo del Sur, Emiliano Zapata"

  
Mtro. Martín Millán Soberanes  
Director de Evaluación del Sistema de Control Interno

Evaluador: L. B. V.      Coordinador: JHA



**ANEXO 1. FICHAS DE MONITOREO POR PROGRAMA PRESUPUESTARIO**

<b>FICHA MONITOREO 1er TRIMESTRE 2019</b>			
<b>IDENTIFICACIÓN DEL PROGRAMA</b>			
<b>Nombre del Programa</b>	<b>PRESTACION DE SERVICIOS PUBLICOS FUNCIONES DE DESARROLLO SOCIAL</b>		
<b>Unidad Responsable</b>	DIRECCION GENERAL DE EDUCACION		
<b>Clave del Proyecto</b>	E000002		
<b>Nodo</b>	EJE 1. SEGURIDAD CIUDADANA		
<b>Estrategia</b>	1.1.1 UNA POLICÍA MÁS CERCANA, CONFIABLE Y PROFESIONAL		
<b>Programa Estratégico</b>	1.1 Fortaleciendo la seguridad		
<b>Clasificación Económica</b>	Gasto Corriente		
<b>Tipo de Financiamiento</b>	Municipal (100%)		
<b>AVANCE PRESUPUESTARIO</b>			
	<b>MODIFICADO</b>	<b>EJERCIDO</b>	<b>ECONOMÍA</b>
<b>1er Trimestre</b>	\$22,937,386.39	\$7,713,807.38	33.6%
<b>AVANCE DE METAS Y OBJETIVOS</b>			
	<b>EFICACIA</b>	<b>EFICIENCIA</b>	<b>IMCUMEP</b>
<b>1er Trimestre</b>	87.3%	259.6%	0.712

NIVEL	INDICADOR	CANTIDAD PROGRAMADA	UNIDAD DE MEDIDA
COMPONENTES	PORCENTAJE DE ESPACIOS EDUCATIVOS ATENDIDOS	2150	ESPACIOS EDUCATIVOS
	<b>PP</b>	<b>ID</b>	<b>TRIMESTRE</b>
	<b>INDICADOR</b>	<b>META PROGRAMADA</b>	<b>META ALCANZADA</b>
	<b>EFICACIA</b>		
	E000002	9037	1ER TRIMESTRE
		22.50	20
			88.89%

NIVEL	INDICADOR	CANTIDAD PROGRAMADA	UNIDAD DE MEDIDA
ACTIVIDAD	PORCENTAJE DE BIBLIOTECAS ATENDIDAS	150	ORDENES DE TRABAJO
	<b>PP</b>	<b>ID</b>	<b>TRIMESTRE</b>
	<b>INDICADOR</b>	<b>META PROGRAMADA</b>	<b>META ALCANZADA</b>
	<b>EFICACIA</b>		
	E000002	578	1ER TRIMESTRE
		22.50	20
			88.89%

NIVEL	INDICADOR	CANTIDAD PROGRAMADA	UNIDAD DE MEDIDA
COMPONENTES	PORCENTAJE DE ACCIONES EDUCATIVAS REALIZADAS	18	ACCIONES
	<b>PP</b>	<b>ID</b>	<b>TRIMESTRE</b>
	<b>INDICADOR</b>	<b>META PROGRAMADA</b>	<b>META ALCANZADA</b>
	<b>EFICACIA</b>		
	E000002	9050	1ER TRIMESTRE
		11.71	14.40
			97%

NIVEL	INDICADOR	CANTIDAD PROGRAMADA	UNIDAD DE MEDIDA
ACTIVIDAD	PORCENTAJE DE PROGRAMACIÓN DE ACCIONES EDUCATIVAS ELABORADA	1	PROGRAMACION
	<b>PP</b>	<b>ID</b>	<b>TRIMESTRE</b>
	<b>INDICADOR</b>	<b>META PROGRAMADA</b>	<b>META ALCANZADA</b>
	<b>EFICACIA</b>		
	E000002	597	1ER TRIMESTRE
		11.71	15.64
			97%

NIVEL	INDICADOR	CANTIDAD PROGRAMADA	UNIDAD DE MEDIDA
COMPONENTES	PORCENTAJE DE APOYOS EDUCATIVOS OTORGADOS	980	APOYOS
	<b>PP</b>	<b>ID</b>	<b>TRIMESTRE</b>
	<b>INDICADOR</b>	<b>META PROGRAMADA</b>	<b>META ALCANZADA</b>
	<b>EFICACIA</b>		
	E000002	9057	1ER TRIMESTRE
		1.82	5.72
			70%

Evaluador: LCEV Coordinador: JHA





Evaluación Trimestral de Eficacia, Economía y Eficiencia  
 Instituto Municipal de la Juventud

NIVEL	INDICADOR			CANTIDAD PROGRAMADA	UNIDAD DE MEDIDA	
ACTIVIDAD	PORCENTAJE DE APOYOS EDUCATIVOS ENTREGADOS			920	APOYOS	
	PP	ID INDICADOR	TRIMESTRE	META PROGRAMADA	META ALCANZADA	EFICACIA
	E000002	775	1ER TRIMESTRE	2.15	4.93	82%

Evaluador: LGA  Coordinador: JHA



## FICHA MONITOREO 1er TRIMESTRE 2019

### IDENTIFICACIÓN DEL PROGRAMA

<b>Nombre del Programa</b>	<b>TODOS A LA ESCUELA</b>
<b>Unidad Responsable</b>	DIRECCION GENERAL DE EDUCACION
<b>Clave del Proyecto</b>	100217
<b>Nodo</b>	NODO C - LEÓN EDUCADO E INNOVADOR
<b>Estrategia</b>	C001 EDUCACIÓN FORMAL Y NO FORMAL PARA EL DESARROLLO
<b>Programa Estratégico</b>	C001 Educación formal y no formal para el desarrollo
<b>Clasificación Económica</b>	Inversión
<b>Tipo de Financiamiento</b>	Municipal (10.8%), Estatal (0.4%), Federal (88.8%)

### AVANCE PRESUPUESTARIO

	MODIFICADO	EJERCIDO	ECONOMÍA
1er Trimestre	\$27,343,185.97	\$2,141,391.63	7.8%

### AVANCE DE METAS Y OBJETIVOS

	EFICACIA	EFICIENCIA	IMCUMEP
1er Trimestre	0%	0%	0.023

NIVEL	INDICADOR	CANTIDAD PROGRAMADA	UNIDAD DE MEDIDA		
COMPONENTES	PORCENTAJE DE PERSONAS ALFABETIZADAS	5400			
PP	ID INDICADOR	TRIMESTRE	META PROGRAMADA	META ALCANZADA	EFICACIA
100217	10239	1ER TRIMESTRE	14.82	0	0%

Evaluador: LBLV    Coordinador: JHA



## FICHA MONITOREO 1ER TRIMESTRE 2019

### IDENTIFICACIÓN DEL PROGRAMA

<b>Nombre del Programa</b>	<b>IMPULSO A LA FORMACIÓN</b>
<b>Unidad Responsable</b>	DIRECCION GENERAL DE EDUCACION
<b>Clave del Proyecto</b>	100218
<b>Eje de Gobierno</b>	NODO C - LEÓN EDUCADO E INNOVADOR
<b>Línea Estratégica</b>	C001 EDUCACIÓN FORMAL Y NO FORMAL PARA EL DESARROLLO
<b>Objetivo</b>	C001 Educación formal y no formal para el desarrollo

### AVANCE DE METAS Y OBJETIVOS

**Ter Trimestre** **EFICACIA** 33.7%

NIVEL	INDICADOR	CANTIDAD PROGRAMADA	UNIDAD DE MEDIDA												
COMPONENTES	PORCENTAJE DE PROYECTOS REGISTRADOS EN EL BANCO INTERNACIONAL DE DOCUMENTOS DE CIUDAD EDUCADORA	9													
	<table border="1"> <thead> <tr> <th>PP</th> <th>ID INDICADOR</th> <th>TRIMESTRE</th> <th>META PROGRAMADA</th> <th>META ALCANZADA</th> <th>EFICACIA</th> </tr> </thead> <tbody> <tr> <td>100218</td> <td>10246</td> <td>1ER TRIMESTRE</td> <td>33.33</td> <td>33.33</td> <td>100%</td> </tr> </tbody> </table>	PP	ID INDICADOR	TRIMESTRE	META PROGRAMADA	META ALCANZADA	EFICACIA	100218	10246	1ER TRIMESTRE	33.33	33.33	100%		
PP	ID INDICADOR	TRIMESTRE	META PROGRAMADA	META ALCANZADA	EFICACIA										
100218	10246	1ER TRIMESTRE	33.33	33.33	100%										
NIVEL	INDICADOR	CANTIDAD PROGRAMADA	UNIDAD DE MEDIDA												
ACTIVIDAD	PORCENTAJE DE PROYECTOS EDUCADORES INTEGRADOS	9	PROYECTOS INTEGRADOS												
	<table border="1"> <thead> <tr> <th>PP</th> <th>ID INDICADOR</th> <th>TRIMESTRE</th> <th>META PROGRAMADA</th> <th>META ALCANZADA</th> <th>EFICACIA</th> </tr> </thead> <tbody> <tr> <td>100218</td> <td>1299</td> <td>1ER TRIMESTRE</td> <td>33.33</td> <td>0.38</td> <td>1.14%</td> </tr> </tbody> </table>	PP	ID INDICADOR	TRIMESTRE	META PROGRAMADA	META ALCANZADA	EFICACIA	100218	1299	1ER TRIMESTRE	33.33	0.38	1.14%		
PP	ID INDICADOR	TRIMESTRE	META PROGRAMADA	META ALCANZADA	EFICACIA										
100218	1299	1ER TRIMESTRE	33.33	0.38	1.14%										
NIVEL	INDICADOR	CANTIDAD PROGRAMADA	UNIDAD DE MEDIDA												
ACTIVIDAD	PORCENTAJE DE PROYECTOS EDUCADORES REGISTRADOS	9	PROYECTOS REGISTRADO												
	<table border="1"> <thead> <tr> <th>PP</th> <th>ID INDICADOR</th> <th>TRIMESTRE</th> <th>META PROGRAMADA</th> <th>META ALCANZADA</th> <th>EFICACIA</th> </tr> </thead> <tbody> <tr> <td>100218</td> <td>1304</td> <td>1ER TRIMESTRE</td> <td>33.33</td> <td>0</td> <td>0%</td> </tr> </tbody> </table>	PP	ID INDICADOR	TRIMESTRE	META PROGRAMADA	META ALCANZADA	EFICACIA	100218	1304	1ER TRIMESTRE	33.33	0	0%		
PP	ID INDICADOR	TRIMESTRE	META PROGRAMADA	META ALCANZADA	EFICACIA										
100218	1304	1ER TRIMESTRE	33.33	0	0%										

Evaluador: L.G.  Coordinador: JHA



## FICHA MONITOREO 1ER TRIMESTRE 2019

### IDENTIFICACIÓN DEL PROGRAMA

<b>Nombre del Programa</b>	<b>CONSTRUCCIÓN DE ENTORNOS SEGUROS</b>
<b>Unidad Responsable</b>	DIRECCION GENERAL DE EDUCACION
<b>Clave del Proyecto</b>	100200
<b>Eje de Gobierno</b>	NODO A - LEÓN SEGURO E INCLUYENTE
<b>Línea Estratégica</b>	A002 DESARROLLO SOCIAL Y COMUNITARIO EN UN ENTORNO SEGURO
<b>Objetivo</b>	A002 Desarrollo social y comunitario en un entorno seguro

### AVANCE DE METAS Y OBJETIVOS

1er Trimestre **EFICACIA** 90.9%

NIVEL	INDICADOR		CANTIDAD PROGRAMADA	UNIDAD DE MEDIDA		
COMPONENTES	PORCENTAJE DE PROYECTOS ELABORADOS EN MATERIA DE CONVIVENCIA ESCOLAR		40			
	PP	ID INDICADOR	TRIMESTRE	META PROGRAMADA	META ALCANZADA	EFICACIA
	100200	10378	1ER TRIMESTRE	31.42	28.57	90.93%
NIVEL	INDICADOR		CANTIDAD PROGRAMADA	UNIDAD DE MEDIDA		
ACTIVIDAD	PORCENTAJE DE PROYECTOS ELABORADOS EN MATERIA DE CONVIVENCIA ESCOLAR		35	PROYECTOS		
	PP	ID INDICADOR	TRIMESTRE	META PROGRAMADA	META ALCANZADA	EFICACIA
	100200	1471	1ER TRIMESTRE	31.42	28.57	90.93%

Evaluador: LSLV    Coordinador: JHA



## FICHA MONITOREO 1ER TRIMESTRE 2019

### IDENTIFICACIÓN DEL PROGRAMA

<b>Nombre del Programa</b>	<b>CIUDAD ATRACTIVA</b>
<b>Unidad Responsable</b>	DIRECCION GENERAL DE EDUCACION
<b>Clave del Proyecto</b>	100224
<b>Nodo</b>	NODO D - LEÓN ATRACTIVO, COMPETITIVO Y DIVERTIDO
<b>Estrategia</b>	D001 DIVERSIÓN, ENTRETENIMIENTO Y GESTIÓN CULTURAL
<b>Programa Estratégico</b>	D001 Diversión, entretenimiento y gestión cultural
<b>Clasificación Económica</b>	Inversión
<b>Tipo de Financiamiento</b>	Municipal (100%)

### AVANCE PRESUPUESTARIO

	MODIFICADO	EJERCIDO	ECONOMÍA
<b>1er Trimestre</b>	\$10,000,000.00	\$10,000,000.00	100%

Evaluador:  Coordinador: JHA



## FICHA MONITOREO 1ER TRIMESTRE 2018

IDENTIFICACIÓN DEL PROGRAMA			
Nombre del Programa	<b>IMPULSO A LA FORMACIÓN</b>		
Unidad Responsable	INSTITUTO MUNICIPAL DE LA JUVENTUD		
Clave del Proyecto	100218		
Nodo	NODO C - LEÓN EDUCADO E INNOVADOR		
Estrategia	C001 EDUCACIÓN FORMAL Y NO FORMAL PARA EL DESARROLLO		
Programa Estratégico	C001 Educación formal y no formal para el desarrollo		
Clasificación Económica	Inversión		
Tipo de Financiamiento	Municipal (100%)		
AVANCE PRESUPUESTARIO			
	MODIFICADO	EJERCIDO	ECONOMÍA
1er Trimestre	\$ 428,416.00	0	0%

Evaluador: *ELV* Coordinador: JHA



León, Gto., a 30 de abril del 2019  
Oficio no. **CM/DESCI/321/2019**  
Asunto: **Evaluación 1er Trimestre 2019**

Lic. Mónica Maciel Méndez Morales  
Directora General del Instituto Municipal de las Mujeres  
Presente

El **Sistema de Evaluación del Desempeño (SED)** es una de las herramientas utilizadas para mejorar el funcionamiento de la administración y las políticas públicas, cuya finalidad es la de realizar el seguimiento y la evaluación de los programas presupuestarios municipales, para otorgar información fundamental en la determinación del impacto que tienen los recursos públicos en el beneficio social.

En este marco, a través del presente me permito enviarle los resultados de la **Evaluación Trimestral de Eficacia, Economía y Eficiencia en el Logro de Objetivos y Metas**, correspondiente al trimestre **Enero - Marzo 2019**, de la que se desprenden observaciones y sus correspondientes Aspectos Susceptibles de Mejora, los cuales deberán ser atendidos informando a este Órgano de Control en un plazo de **5 días hábiles** posteriores a la recepción del presente la justificación de las observaciones señaladas en el informe, así como las acciones que implementará para solventarlas

Lo anterior de conformidad a lo establecido en el artículo 134 de la Constitución Política de los Estados Unidos Mexicanos, los artículos 55, 61, 62, 64, 79 y 8º de la Ley General de Contabilidad; 73, 102 septies y 102 octies de la Ley para el Ejercicio y Control de los Recursos Públicos para el Estado de Guanajuato; 131 y 139 fracciones III y XXI de la Ley Orgánica Municipal y 77 fracciones II y IV del Reglamento Interior de la Administración Pública Municipal de León, Guanajuato.

Agradeciendo sus atenciones al presente, quedo de usted.

Atentamente  
"El trabajo todo lo vence"  
"2019, Año del Caudillo del Sur, Emiliano Zapata"

  
Lic. Leopoldo Edgardo Jiménez Soto  
Contralor Municipal



C.c.p. Lic. Héctor Germán Rengel López Santillana, Presidente Municipal, Para Seguimiento.  
Mtro. Martín Millán Soberanes.- Director de Evaluación del Sistema de Control Interno: Para seguimiento.  
Lic. Roberto Román González Godínez.- Enlace SED.- Para Seguimiento

Contraloría  
Municipal

Plaza Principal s/n, Zona Centro de León, Gto. C.P. 37000  
Tel. (477) 788 00 00 Ext. 1418  
[www.leon.gob.mx](http://www.leon.gob.mx)

MMS/JHA/ALSH



GOBIERNO MUNICIPAL

# Evaluación Trimestral

*(Eficacia, Economía y Eficiencia)*

**Trimestre**  
**Enero - Marzo 2019**

**Dependencia/Entidad Evaluada:**  
**Instituto Municipal de las Mujeres**



Dirección de Evaluación del Sistema de Control Interno



## 1. Descripción

**El Sistema de Evaluación del Desempeño (SED)** es el conjunto de elementos metodológicos que permiten realizar una valoración objetiva del desempeño de los programas, bajo los principios de verificación del grado de cumplimiento de metas y objetivos, con base en indicadores estratégicos y de gestión que permitan conocer el impacto social y valor público de los programas y de los proyectos.

La Evaluación Trimestral de Resultados es una de las evaluaciones consideradas dentro del **Programa Anual de Evaluación del Desempeño 2019** emitido por la Contraloría Municipal y se apegan a lo establecido en los "Lineamientos para la Evaluación del Desempeño de los Programas Presupuestarios de la Administración Pública del Municipio de León" emitidos y publicados por este Órgano de Control.

## 2. Objetivo

*"Verificar de forma trimestral el grado de Eficacia, Economía y Eficiencia en el ejercicio de los recursos públicos por parte de las dependencias, entidades y organismos autónomos de la Administración Pública Municipal de León, Guanajuato".*

## 3. Fundamento Legal

- Artículo 134, de la Constitución Política de los Estados Unidos Mexicanos
- Artículo 7 de la Ley de Presupuesto de Egresos de la Federación.
- Artículo Décimo Transitorio de la Ley de Ingresos de la Federación.
- Artículos 17 y 21 de la Ley de Disciplina Financiera de las Entidades Federativas y los Municipios
- Artículos 4, 54, 61, 62, 64, 79 y 80 de la Ley General de Contabilidad Gubernamental.
- Artículos 85, 110, 114 y 115 de la Ley Federal de Presupuesto y Responsabilidad Hacendaria
- Artículos 73, 102 sexies, 102 septies y 102 octies de la Ley para el Ejercicio y Control de los Recursos Públicos para el Estado de Guanajuato.
- Artículos 7, fracciones V y VI y 10 fracción I, de la Ley de Responsabilidades Administrativas para el Estado de Guanajuato.
- Artículos 131 y 139 de la Ley Orgánica Municipal.
- Artículos 71 y 77 del Reglamento Interior de la Administración Pública Municipal.
- Lineamientos para la Evaluación del Desempeño de los Programas Presupuestarios de la Administración Pública del Municipio de León.
- Programa Anual de Evaluación del Desempeño 2019.
- Metodología para la evaluación de Eficacia, Economía y Eficiencia, en el cumplimiento de metas de la Administración Pública del Municipio de León Gto. 2018.

Evaluador:  Coordinador: JHA



#### 4. Metodología

##### I. Indicadores del Desempeño

**Eficacia:** mide el grado del cumplimiento de los objetivos establecidos, es decir, dan evidencia sobre el grado en que se están alcanzando los objetivos descritos. Se calcula de forma trimestral de acuerdo a la siguiente fórmula:

$$Eficacia = \frac{Metas\ Alcanzadas}{Metas\ Programadas} \times 100$$

Para la valoración del cumplimiento de las metas se establecen los siguientes parámetros:

##### Parámetros de valoración del Indicador de Eficacia

Adecuado	Atención Operacional	Deficiente
Eficacia > 85%	85% > Eficacia > 70%	Eficacia < 70%

**Economía:** mide la capacidad del ente para administrar, generar o movilizar de manera adecuada los recursos financieros que le fueron autorizados para la ejecución de programas. Se calcula de forma trimestral de acuerdo a la siguiente fórmula:

$$Economía = \frac{Presupuesto\ Ejercido}{Presupuesto\ Modificado} \times 100$$

Para la valoración de la economía se establecen los siguientes parámetros:

##### Parámetros de valoración del Indicador de Economía

Adecuado	Atención Operacional	Deficiente
Economía > 95%	95% > Economía > 85%	Economía < 85%

**Eficiencia:** mide la relación entre el logro de los objetivos del programa y los recursos utilizados para su cumplimiento. Se calcula de acuerdo a la siguiente fórmula:

$$Eficiencia = \frac{Eficacia}{Economía} \times 100$$

La valoración de este indicador es más compleja, ya que el mismo presenta diferentes interpretaciones, como se muestra en la siguiente tabla de parámetros:

Calificación	Parámetro	Requisitos
Adecuado	125% > Eficiencia > 85%	120% > Eficacia > 85% 100% > Economía > 95%
Atención Operacional	100% > Eficiencia > 70%	85% > Eficacia > 70% 95% > Economía > 85%
Deficiente	Cualquier resultado que surja por no cumplir con los requisitos establecidos.	120% < Eficacia < 70% Economía < 85%

### Índice Municipal de Cumplimiento de Metas y Ejercicio Presupuestal (IMCUMEP)

Mide tanto el grado de cumplimiento de los indicadores asociados a la precisión con la que se plantearon las metas, así como la eficacia en el ejercicio del presupuesto programado respecto al periodo evaluado.

El IMCUMEP se compone de dos indicadores ponderados: Eficacia con el 70% y Economía con el 30%:

$$IMCUMEP = Eficacia * (0.7) + Economía * (0.3)$$

Por último, para la valoración del IMCUMEP se establecen los siguientes parámetros:

#### Parámetros de valoración del Indicador de Economía

Adecuado	Atención Operacional	Deficiente
IMCUMEP > 0.9	0.9 > IMCUMEP > 0.80	IMCUMEP < 0.80

## II. Momentos Contables del Presupuesto de Egresos

**Gasto Modificado:** Se refiere al momento contable que refleja la asignación presupuestaria que resulta de incorporar, en su caso, las adecuaciones presupuestarias al presupuesto aprobado.

**Gasto Comprometido:** Es el momento contable que refleja la aprobación por autoridad competente de un acto administrativo, u otro instrumento jurídico que formaliza una relación jurídica con terceros para la adquisición de bienes y servicios o ejecución de obras.

**Gasto Devengado:** Es el momento contable que refleja el reconocimiento de una obligación de pago a favor de terceros por la recepción de conformidad de bienes, servicios y obras oportunamente contratados; así como de las obligaciones que derivan de tratados, leyes, decretos, resoluciones y sentencias definitivas.

**Gasto Ejercido:** Es el momento contable que refleja la emisión de una cuenta por liquidar certificada o documento equivalente debidamente aprobado por la autoridad competente.

Evaluador:  Coordinador: JHA



### III. Notas Metodológicas

- a) El porcentaje es un símbolo matemático, que representa una cantidad dada como una fracción en 100 partes iguales, también se le llama comúnmente tanto por ciento, donde por ciento significa «de cada cien unidades. Por lo anterior, y a efecto de poder contar con información estadística confiable, en aquellos indicadores cuyo resultado por fórmula sea superior al estadísticamente permitido, se ajustaran automáticamente al 100%.
- b) Posterior al cálculo de la Eficacia, se procede a una normalización de la información conforme a lo siguiente:
- Los indicadores que presentan un resultado con valores superiores a 0% y menores a 120% durante el periodo evaluado, no tienen penalización y se mantiene su resultado.
  - Los indicadores con resultado superior a 120% se normaliza su resultado a 100% y se aplica una penalización conforme a la siguiente tabla:

Rango	Cumplimiento	Penalización (puntos porcentuales)
1	0% a 120%	0
2	120.1% a 140%	-3
3	140.1% a 160%	-6
4	160.1% a 180%	-9
5	180.1% a 200%	-12
6	200.1% a 220%	-15
7	220.1% a 240%	-18
8	240.1% a 260%	-21
9	260.1% a 280%	-24
10	280.1% a 300%	-27
11	Más de 300%	-30

- c) Debido a que el presupuesto de Gasto corriente para el presente ejercicio no fue calendarizado de forma mensual, se excluyen del presente análisis las observaciones derivadas del subejercicio para este rubro de gasto.

## 5. Resultados

A continuación, se presentan los resultados obtenidos, considerando únicamente la información de los **programas presupuestarios que cuentan con presupuesto y metas asignadas para el Trimestre Enero - Marzo 2019.**

El presente análisis, se hizo utilizando la información extraída del SISPBR con corte al día 22 de abril de 2019, la cual es utilizada para la elaboración de los Reportes de Cuenta Pública elaborados por la Tesorería Municipal; por su parte, el ente evaluado proporcionó mediante correo electrónico la información correspondiente al trimestre enero - marzo.



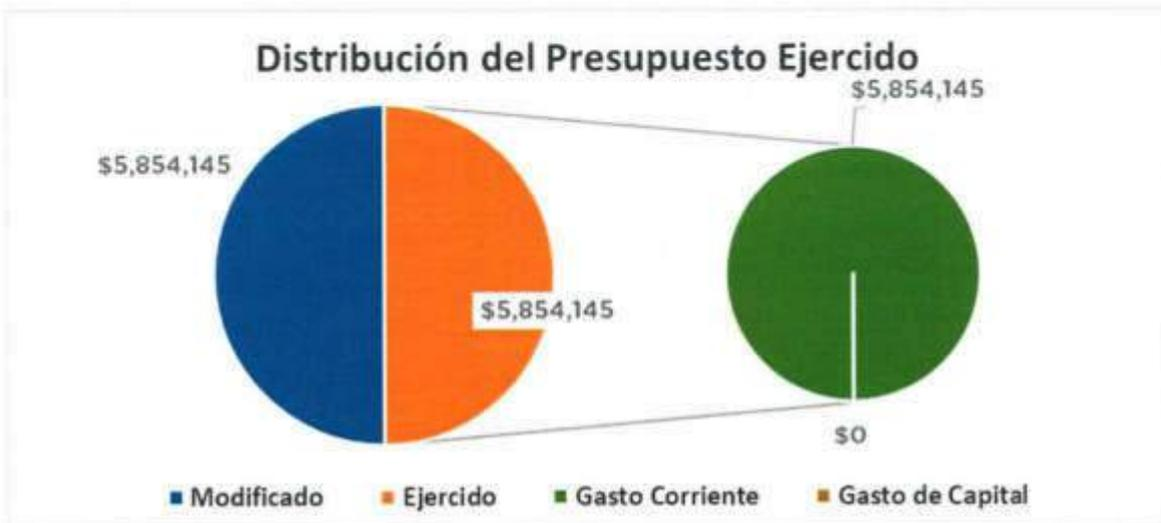
Fuente: Elaborado por DESCi con datos extraídos de SISPBR con corte al 22 de abril de 2019.

Evaluador: L. G. Y. Coordinador: JHA





Fuente: Elaborado por DESCi con datos extraídos de SISPBR con corte al 22 de abril de 2019.




Fuente: Elaborado por DESCi con datos extraídos de SISPBR con corte al 22 de abril de 2019.

Evaluador: LGLV Coordinador: JHA



### Presupuesto ejercido al primer trimestre 2019, por fuente de financiamiento de IMMujeres



Fuente: Elaborado por DESCI con datos extraídos de SISPB con corte al 22 de abril de 2019.

### Eficacia



Fuente: Elaborado por DESCI con datos extraídos de SISPB con corte al 22 de abril de 2019.

Evaluidor: LGLV    Coordinador: JHA





Fuente: Elaborado por DESCÍ con datos extraídos de SISPBIR con corte al 22 de abril de 2019.



Fuente: Elaborado por DESCÍ con datos extraídos de SISPBIR con corte al 22 de abril de 2019.

Evaluador:  JGLV    Coordinador: JHA







Fuente: Elaborado por DESCI con datos extraídos de SISPB con corte al 22 de abril de 2019.



Fuente: Elaborado por DESCI con datos extraídos de SISPB con corte al 22 de abril de 2019.

Evaluador: Coordinador: JHA



De donde se desprenden las siguientes observaciones y aspecto susceptible de mejora:

**Observación 1:** El ente evaluado presenta un avance en el logro de objetivos y metas del **72%** respecto a lo programado; particularmente, existen **tres indicadores (3)** que presentan **un avance inferior al ochenta por ciento** con respecto a sus metas programadas al cierre del cuarto trimestre (ver fichas de monitoreo por programa).

ID Indicador	Indicador	Avance 1º Trimestre
9153	NÚMERO DE ACCIONES DE PREVENCIÓN DE LA VIOLENCIA REALIZADAS	0%
9165	PORCENTAJE DE ATENCIONES A MUJERES EN SITUACIÓN DE VIOLENCIA	0%
9172	NÚMERO DE ACCIONES PARA EL IMPULSO ECONÓMICO DE LAS MUJERES IMPLEMENTADAS	0%

**Aspecto Susceptible de Mejora 1:** Se solicita al ente evaluado informe a este Órgano de Control las razones por las cuales no alcanzó las metas programadas en los indicadores cuyo avance fue menor al **80%**.

Evaluador:  Coordinador: JHA



## 6. Seguimiento

El Sistema de Evaluación del Desempeño Municipal, es un conjunto de herramientas metodológicas orientadas a mejorar el funcionamiento de la administración y las políticas públicas. Su finalidad es realizar el seguimiento y evaluación de los programas presupuestarios del municipio, para otorgar información fundamental en la determinación del impacto que tienen los recursos públicos en el beneficio social.

En el ejercicio de sus atribuciones la Contraloría Municipal, implementa la "Evaluación Trimestral de Resultados", la cual forma parte de su **Programa Anual de Evaluación del Desempeño 2019**, orientada a identificar los aspectos susceptibles de mejora de las dependencias y entidades de la administración pública municipal que contribuyan a impulsar una verdadera Gestión para Resultados (GpR).

La evaluación en la gestión pública implica proporcionar información acerca del desempeño de los programas presupuestarios de las dependencias centralizadas, paramunicipales y organismos autónomos, para identificar las diferencias entre el desempeño real y el esperado, así como su aportación para resolver los problemas que aquejan a la sociedad. Con lo anterior, se obtienen las herramientas e instrumentos necesarios para la mejora continua del quehacer público, obteniendo como resultado una adecuada asignación y aplicación de los recursos, creando el valor público por parte del gobierno.


Así pues, esta medición de la evaluación del desempeño tiene dos aspectos principales:

- i. El proceso de toma de decisiones, que es la evaluación que apoya a la reestructuración de problemas y a la formulación de nuevos programas o la reformulación en su caso, de aquellos que no estén cumpliendo sus objetivos, y
- ii. El aprendizaje organizacional, es la retroalimentación a los responsables de los programas presupuestarios con información sobre lo que se hace, cómo se está haciendo, si se está respondiendo a los beneficiarios y qué variables externas están incidiendo en el programa.

En este sentido, la Evaluación Trimestral de Eficacia, Economía y Eficiencia tiene como objetivo fundamental el brindar seguimiento oportuno al ejercicio de los recursos públicos y avance en el logro de objetivos y metas, brindando al Evaluado información oportuna y objetiva que coadyuve a evitar, por una parte, la presencia de subejercicios al término del año fiscal y por otra el no cumplimiento de las metas y objetivos planteados.

### Atentamente

León, Guanajuato a 30 de abril de 2019  
El trabajo todo lo vence  
"2019, Año del Caudillo del Sur, Emiliano Zapata"

  
Mtro. Martín Millán Soberanes  
Director de Evaluación del Sistema de Control Interno

Evaluador: JGLV    Coordinador: JHA



**ANEXO 1. FICHAS DE MONITOREO POR PROGRAMA PRESUPUESTARIO**

<b>FICHA MONITOREO 1er TRIMESTRE 2019</b>			
<b>IDENTIFICACIÓN DEL PROGRAMA</b>			
Nombre del Programa	<b>IGUALDAD DE GÉNERO</b>		
Unidad Responsable	INSTITUTO MUNICIPAL DE LAS MUJERES		
Clave del Proyecto	100203		
Nodo	NODO A - LEÓN SEGURO E INCLUYENTE		
Estrategia	A003 GARANTÍA DE LOS DERECHOS HUMANOS		
Programa Estratégico	A003 Garantía de los derechos humanos		
Clasificación Económica	Inversión		
Tipo de Financiamiento	Municipal (100%)		
<b>AVANCE PRESUPUESTARIO</b>			
	<b>MODIFICADO</b>	<b>EJERCIDO</b>	<b>ECONOMÍA</b>
1er Trimestre	\$3,560,000.00	\$3,560,000.00	100%
<b>AVANCE DE METAS Y OBJETIVOS</b>			
	<b>EFICACIA</b>	<b>EFICIENCIA</b>	<b>IMCUMEP</b>
1er Trimestre	100%	100%	1.000

NIVEL	INDICADOR		CANTIDAD PROGRAMADA	UNIDAD DE MEDIDA		
ACTIVIDAD	NÚMERO DE SESIONES REALIZADAS		3	SESIONES		
	PP	ID INDICADOR	TRIMESTRE	META PROGRAMADA	META ALCANZADA	EFICACIA
	100203	1292	1ER TRIMESTRE	33.33	33.33	100%
NIVEL	INDICADOR		CANTIDAD PROGRAMADA	UNIDAD DE MEDIDA		
COMPONENTES	NÚMERO DE TALLERES REALIZADOS		60			
	PP	ID INDICADOR	TRIMESTRE	META PROGRAMADA	META ALCANZADA	EFICACIA
	100203	10250	1ER TRIMESTRE	40	40	100%
NIVEL	INDICADOR		CANTIDAD PROGRAMADA	UNIDAD DE MEDIDA		
ACTIVIDAD	NÚMERO DE PAGOS DE HONORARIOS REALIZADOS		30	Pagos Honorarios		
	PP	ID INDICADOR	TRIMESTRE	META PROGRAMADA	META ALCANZADA	EFICACIA
	100203	1682	1ER TRIMESTRE	10	10	100%
NIVEL	INDICADOR		CANTIDAD PROGRAMADA	UNIDAD DE MEDIDA		
COMPONENTES	NÚMERO DE PROYECTOS DISEÑADOS		30			
	PP	ID INDICADOR	TRIMESTRE	META PROGRAMADA	META ALCANZADA	EFICACIA
	100203	10311	1ER TRIMESTRE	33.33	33.33	100%
NIVEL	INDICADOR		CANTIDAD PROGRAMADA	UNIDAD DE MEDIDA		
ACTIVIDAD	NÚMERO DE TALLERES REALIZADOS		182	Talleres		
	PP	ID INDICADOR	TRIMESTRE	META PROGRAMADA	META ALCANZADA	EFICACIA
	100203	1388	1ER TRIMESTRE	28.58	28.58	100%

Evaluador: LGCN Coordinador: JHA



Evaluación Trimestral de Eficacia, Economía y Eficiencia  
Instituto Municipal de las Mujeres

NIVEL	INDICADOR			CANTIDAD PROGRAMADA	UNIDAD DE MEDIDA
ACTIVIDAD	NÚMERO DE PAGOS DE HONORARIOS REALIZADOS			130	Pago de honorarios
PP	ID INDICADOR	TRIMESTRE	META PROGRAMADA	META ALCANZADA	EFICACIA
100203	1684	1ER TRIMESTRE	10	10	100%
NIVEL	INDICADOR			CANTIDAD PROGRAMADA	UNIDAD DE MEDIDA
ACTIVIDAD	NÚMERO DE PAGOS DE HONORARIOS REALIZADOS			130	Pago de honorarios
PP	ID INDICADOR	TRIMESTRE	META PROGRAMADA	META ALCANZADA	EFICACIA
100203	1685	1ER TRIMESTRE	10	10	100%
NIVEL	INDICADOR			CANTIDAD PROGRAMADA	UNIDAD DE MEDIDA
COMPONENTES	NÚMERO DE ATENCIONES BRINDADAS			200	
PP	ID INDICADOR	TRIMESTRE	META PROGRAMADA	META ALCANZADA	EFICACIA
100203	10319	1ER TRIMESTRE	21	21	100%
NIVEL	INDICADOR			CANTIDAD PROGRAMADA	UNIDAD DE MEDIDA
ACTIVIDAD	NÚMERO DE MONITOREOS REALIZADOS			8	Monitoreo
PP	ID INDICADOR	TRIMESTRE	META PROGRAMADA	META ALCANZADA	EFICACIA
100203	1408	1ER TRIMESTRE	24.99	24.99	100%
NIVEL	INDICADOR			CANTIDAD PROGRAMADA	UNIDAD DE MEDIDA
ACTIVIDAD	NÚMERO DE PAGOS DE HONORARIOS REALIZADOS			100	Pago de honorario
PP	ID INDICADOR	TRIMESTRE	META PROGRAMADA	META ALCANZADA	EFICACIA
100203	1689	1ER TRIMESTRE	10	10	100%
NIVEL	INDICADOR			CANTIDAD PROGRAMADA	UNIDAD DE MEDIDA
ACTIVIDAD	NÚMERO DE TALLERES REALIZADOS			84	Talleres
PP	ID INDICADOR	TRIMESTRE	META PROGRAMADA	META ALCANZADA	EFICACIA
100203	1411	1ER TRIMESTRE	28.56	28.56	100%
NIVEL	INDICADOR			CANTIDAD PROGRAMADA	UNIDAD DE MEDIDA
ACTIVIDAD	NÚMERO DE PAGOS DE HONORARIOS REALIZADOS			100	Pago de honorarios
PP	ID INDICADOR	TRIMESTRE	META PROGRAMADA	META ALCANZADA	EFICACIA
100203	1690	1ER TRIMESTRE	10	10	100%

Evalúador: LGLV Coordinador: JHA



Dirección de Evaluación del Sistema de Control Interno

## FICHA MONITOREO 1er TRIMESTRE 2019

IDENTIFICACIÓN DEL PROGRAMA			
Nombre del Programa	PRESTACION DE SERVICIOS PUBLICOS FUNCIONES DE DESARROLLO SOCIAL		
Unidad Responsable	INSTITUTO MUNICIPAL DE LAS MUJERES		
Clave del Proyecto	E000002		
Nodo	EJE 2. INCLUSIÓN AL DESARROLLO		
Estrategia	2.5.1 APOYO A LAS MUJERES Y SUS FAMILIAS		
Programa Estratégico	2.5 Inclusión de las mujeres		
Clasificación Económica	Gasto Corriente		
Tipo de Financiamiento	Municipal (100%)		
AVANCE PRESUPUESTARIO			
	MODIFICADO	EJERCIDO	ECONOMÍA
1er Trimestre	\$2,294,145.00	\$2,294,145.00	100%
AVANCE DE METAS Y OBJETIVOS			
	EFICACIA	EFICIENCIA	IMCUMEP
1er Trimestre	57.5%	57.5%	0.703

NIVEL	INDICADOR	CANTIDAD PROGRAMADA	UNIDAD DE MEDIDA												
COMPONENTES	NÚMERO DE ACCIONES DE PREVENCIÓN DE LA VIOLENCIA REALIZADAS	6	ACCIONES												
	<table border="1"> <thead> <tr> <th>PP</th> <th>ID INDICADOR</th> <th>TRIMESTRE</th> <th>META PROGRAMADA</th> <th>META ALCANZADA</th> <th>EFICACIA</th> </tr> </thead> <tbody> <tr> <td>E000002</td> <td>9153</td> <td>1ER TRIMESTRE</td> <td>100</td> <td>0</td> <td>0%</td> </tr> </tbody> </table>	PP	ID INDICADOR	TRIMESTRE	META PROGRAMADA	META ALCANZADA	EFICACIA	E000002	9153	1ER TRIMESTRE	100	0	0%		
PP	ID INDICADOR	TRIMESTRE	META PROGRAMADA	META ALCANZADA	EFICACIA										
E000002	9153	1ER TRIMESTRE	100	0	0%										
NIVEL	INDICADOR	CANTIDAD PROGRAMADA	UNIDAD DE MEDIDA												
ACTIVIDAD	NÚMERO DE TALLERES, PLÁTICAS Y CONFERENCIAS REALIZADAS	30	TALLERES, PLÁTICAS												
	<table border="1"> <thead> <tr> <th>PP</th> <th>ID INDICADOR</th> <th>TRIMESTRE</th> <th>META PROGRAMADA</th> <th>META ALCANZADA</th> <th>EFICACIA</th> </tr> </thead> <tbody> <tr> <td>E000002</td> <td>722</td> <td>1ER TRIMESTRE</td> <td>300</td> <td>300</td> <td>100%</td> </tr> </tbody> </table>	PP	ID INDICADOR	TRIMESTRE	META PROGRAMADA	META ALCANZADA	EFICACIA	E000002	722	1ER TRIMESTRE	300	300	100%		
PP	ID INDICADOR	TRIMESTRE	META PROGRAMADA	META ALCANZADA	EFICACIA										
E000002	722	1ER TRIMESTRE	300	300	100%										
NIVEL	INDICADOR	CANTIDAD PROGRAMADA	UNIDAD DE MEDIDA												
ACTIVIDAD	PORCENTAJE DE SERVIDORAS Y SERVIDORES PÚBLICOS SENSIBILIZADOS	20	TALLERES												
	<table border="1"> <thead> <tr> <th>PP</th> <th>ID INDICADOR</th> <th>TRIMESTRE</th> <th>META PROGRAMADA</th> <th>META ALCANZADA</th> <th>EFICACIA</th> </tr> </thead> <tbody> <tr> <td>E000002</td> <td>731</td> <td>1ER TRIMESTRE</td> <td>100</td> <td>100</td> <td>100%</td> </tr> </tbody> </table>	PP	ID INDICADOR	TRIMESTRE	META PROGRAMADA	META ALCANZADA	EFICACIA	E000002	731	1ER TRIMESTRE	100	100	100%		
PP	ID INDICADOR	TRIMESTRE	META PROGRAMADA	META ALCANZADA	EFICACIA										
E000002	731	1ER TRIMESTRE	100	100	100%										
NIVEL	INDICADOR	CANTIDAD PROGRAMADA	UNIDAD DE MEDIDA												
COMPONENTES	PORCENTAJE DE ATENCIONES A MUJERES EN SITUACIÓN DE VIOLENCIA	4000	ATENCIONES												
	<table border="1"> <thead> <tr> <th>PP</th> <th>ID INDICADOR</th> <th>TRIMESTRE</th> <th>META PROGRAMADA</th> <th>META ALCANZADA</th> <th>EFICACIA</th> </tr> </thead> <tbody> <tr> <td>E000002</td> <td>9165</td> <td>1ER TRIMESTRE</td> <td>100</td> <td>0</td> <td>0%</td> </tr> </tbody> </table>	PP	ID INDICADOR	TRIMESTRE	META PROGRAMADA	META ALCANZADA	EFICACIA	E000002	9165	1ER TRIMESTRE	100	0	0%		
PP	ID INDICADOR	TRIMESTRE	META PROGRAMADA	META ALCANZADA	EFICACIA										
E000002	9165	1ER TRIMESTRE	100	0	0%										
NIVEL	INDICADOR	CANTIDAD PROGRAMADA	UNIDAD DE MEDIDA												
ACTIVIDAD	NÚMERO DE MUJERES ATENDIDAS EN EL ÁREA PSICOLÓGICA	1500	ATENCIONES												
	<table border="1"> <thead> <tr> <th>PP</th> <th>ID INDICADOR</th> <th>TRIMESTRE</th> <th>META PROGRAMADA</th> <th>META ALCANZADA</th> <th>EFICACIA</th> </tr> </thead> <tbody> <tr> <td>E000002</td> <td>736</td> <td>1ER TRIMESTRE</td> <td>300</td> <td>300</td> <td>100%</td> </tr> </tbody> </table>	PP	ID INDICADOR	TRIMESTRE	META PROGRAMADA	META ALCANZADA	EFICACIA	E000002	736	1ER TRIMESTRE	300	300	100%		
PP	ID INDICADOR	TRIMESTRE	META PROGRAMADA	META ALCANZADA	EFICACIA										
E000002	736	1ER TRIMESTRE	300	300	100%										
NIVEL	INDICADOR	CANTIDAD PROGRAMADA	UNIDAD DE MEDIDA												

Evaluador: *[Firma]* Coordinador: JHA



Evaluación Trimestral de Eficacia, Economía y Eficiencia  
Instituto Municipal de las Mujeres

ACTIVIDAD:	NÚMERO DE TALLERES REALIZADOS				15	TALLERES
	PP	ID INDICADOR	TRIMESTRE	META PROGRAMADA	META ALCANZADA	EFICACIA
	E000002	743	1ER TRIMESTRE	200	200	100%
NIVEL	INDICADOR			CANTIDAD PROGRAMADA	UNIDAD DE MEDIDA	
ACTIVIDAD:	NÚMERO DE MUJERES QUE RECIBIERON ORIENTACIÓN LEGAL				1500	ORIENTACIONES
	PP	ID INDICADOR	TRIMESTRE	META PROGRAMADA	META ALCANZADA	EFICACIA
	E000002	746	1ER TRIMESTRE	300	300	100%
NIVEL	INDICADOR			CANTIDAD PROGRAMADA	UNIDAD DE MEDIDA	
ACTIVIDAD:	NÚMERO DE MUJERES ATENDIDAS EN EL ÁREA DE TRABAJO SOCIAL				1000	ATENCIONES
	PP	ID INDICADOR	TRIMESTRE	META PROGRAMADA	META ALCANZADA	EFICACIA
	E000002	753	1ER TRIMESTRE	300	300	100%
NIVEL	INDICADOR			CANTIDAD PROGRAMADA	UNIDAD DE MEDIDA	
COMPONENTES	NÚMERO DE ACCIONES PARA EL IMPULSO ECONÓMICO DE LAS MUJERES IMPLEMENTADAS				60	ACCIONES
	PP	ID INDICADOR	TRIMESTRE	META PROGRAMADA	META ALCANZADA	EFICACIA
	E000002	9172	1ER TRIMESTRE	100	0	0%
NIVEL	INDICADOR			CANTIDAD PROGRAMADA	UNIDAD DE MEDIDA	
ACTIVIDAD:	NÚMERO DE MUJERES ORIENTADAS EN ALTERNATIVAS DE EMPLEO				800	ORIENTACIONES
	PP	ID INDICADOR	TRIMESTRE	META PROGRAMADA	META ALCANZADA	EFICACIA
	E000002	762	1ER TRIMESTRE	300	300	100%
NIVEL	INDICADOR			CANTIDAD PROGRAMADA	UNIDAD DE MEDIDA	
ACTIVIDAD:	PORCENTAJE DE MUJERES QUE ACCEDEN A PROGRAMAS Y ALTERNATIVAS DE CAPACITACIÓN				10	CAPACITACIÓN
	PP	ID INDICADOR	TRIMESTRE	META PROGRAMADA	META ALCANZADA	EFICACIA
	E000002	767	1ER TRIMESTRE	100	100	100%
NIVEL	INDICADOR			CANTIDAD PROGRAMADA	UNIDAD DE MEDIDA	
ACTIVIDAD:	NÚMERO DE CARTAS PARA EL ACCESO A BECAS REALIZADAS				50	CARTAS BECA
	PP	ID INDICADOR	TRIMESTRE	META PROGRAMADA	META ALCANZADA	EFICACIA
	E000002	771	1ER TRIMESTRE	200	200	100%

Evaluador: LGLV

Coordinador: JHA



León, Gto., a 30 de abril del 2019  
Oficio no. **CM/DESCI/321/2019**  
Asunto: **Evaluación 1er Trimestre 2019**

**Arq. Graciela de la Luz Amaro Hernández**  
**Directora General del IMPLAN**  
**Presente**


El **Sistema de Evaluación del Desempeño (SED)** es una de las herramientas utilizadas para mejorar el funcionamiento de la administración y las políticas públicas, cuya finalidad es la de realizar el seguimiento y la evaluación de los programas presupuestarios municipales, para otorgar información fundamental en la determinación del impacto que tienen los recursos públicos en el beneficio social.

En este marco, a través del presente me permito enviarle los resultados de la **Evaluación Trimestral de Eficacia, Economía y Eficiencia en el Logro de Objetivos y Metas**, correspondiente al trimestre **Enero - Marzo 2019**, de la que se desprenden observaciones y sus correspondientes Aspectos Susceptibles de Mejora, los cuales deberán ser atendidos informando a este Órgano de Control en un plazo de **5 días hábiles** posteriores a la recepción del presente la justificación de las observaciones señaladas en el informe, así como las acciones que implementará para solventarlas

Lo anterior de conformidad a lo establecido en el artículo 134 de la Constitución Política de los Estados Unidos Mexicanos; los artículos 55, 61, 62, 64, 79 y 8º de la Ley General de Contabilidad; 73, 102 septies y 102 octies de la Ley para el Ejercicio y Control de los Recursos Públicos para el Estado de Guanajuato; 131 y 139 fracciones III y XXI de la Ley Orgánica Municipal y 77 fracciones II y IV del Reglamento Interior de la Administración Pública Municipal de León, Guanajuato.

Agradeciendo sus atenciones al presente, quedo de usted.

**Atentamente**  
**"El trabajo todo lo vence"**  
**"2019, Año del Caudillo del Sur, Emiliano Zapata"**



**Lic. Leopoldo Edgardo Jiménez Soto**  
Contralor Municipal

C.c.p. Lic. Héctor Germán René López Santillana, Presidente Municipal, Para Seguimiento.  
Mtro. Martín Millán Soberanes, Director de Evaluación del Sistema de Control Interno, Para seguimiento.  
Arq. Laura Soria Luna, Enlace SED, Para Seguimiento



**Contraloría**  
Municipal

Plaza Principal s/n, Zona Centro de León, Gto. C.P. 37000  
Tel. (477) 788 00 00 Ext. 1418  
[www.leon.gob.mx](http://www.leon.gob.mx)

MMS/JHA/ALSH



# León

GOBIERNO MUNICIPAL

## Evaluación Trimestral

*(Eficacia, Economía y Eficiencia)*

**Trimestre**  
**Enero - Marzo 2019**

**Dependencia/Entidad Evaluada:**  
**Instituto Municipal de Planeación**

León  
cada vez mejor  
GOBIERNO MUNICIPAL

Dirección de Evaluación del Sistema de Control Interno

## 1. Descripción

**El Sistema de Evaluación del Desempeño (SED)** es el conjunto de elementos metodológicos que permiten realizar una valoración objetiva del desempeño de los programas, bajo los principios de verificación del grado de cumplimiento de metas y objetivos, con base en indicadores estratégicos y de gestión que permitan conocer el impacto social y valor público de los programas y de los proyectos.

La Evaluación Trimestral de Resultados es una de las evaluaciones consideradas dentro del **Programa Anual de Evaluación del Desempeño 2019** emitido por la Contraloría Municipal y se apegan a lo establecido en los "Lineamientos para la Evaluación del Desempeño de los Programas Presupuestarios de la Administración Pública del Municipio de León" emitidos y publicados por este Órgano de Control.

## 2. Objetivo

*"Verificar de forma trimestral el grado de Eficacia, Economía y Eficiencia en el ejercicio de los recursos públicos por parte de las dependencias, entidades y organismos autónomos de la Administración Pública Municipal de León, Guanajuato".*

## 3. Fundamento Legal

- Artículo 134, de la Constitución Política de los Estados Unidos Mexicanos
- Artículo 7 de la Ley de Presupuesto de Egresos de la Federación.
- Artículo Décimo Transitorio de la Ley de Ingresos de la Federación.
- Artículos 17 y 21 de la Ley de Disciplina Financiera de las Entidades Federativas y los Municipios
- Artículos 4, 54, 61, 62, 64, 79 y 80 de la Ley General de Contabilidad Gubernamental.
- Artículos 85, 110, 114 y 115 de la Ley Federal de Presupuesto y Responsabilidad Hacendaria
- Artículos 73, 102 sexies, 102 septies y 102 octies de la Ley para el Ejercicio y Control de los Recursos Públicos para el Estado de Guanajuato.
- Artículos 7, fracciones V y VI y 10 fracción I, de la Ley de Responsabilidades Administrativas para el Estado de Guanajuato.
- Artículos 131 y 139 de la Ley Orgánica Municipal.
- Artículos 71 y 77 del Reglamento Interior de la Administración Pública Municipal.
- Lineamientos para la Evaluación del Desempeño de los Programas Presupuestarios de la Administración Pública del Municipio de León.
- Programa Anual de Evaluación del Desempeño 2019.
- Metodología para la evaluación de Eficacia, Economía y Eficiencia, en el cumplimiento de metas de la Administración Pública del Municipio de León Gto. 2018.

Evaluador:  JHL Coordinador: JHA



#### 4. Metodología

##### I. Indicadores del Desempeño

**Eficacia:** mide el grado del cumplimiento de los objetivos establecidos, es decir, dan evidencia sobre el grado en que se están alcanzando los objetivos descritos. Se calcula de forma trimestral de acuerdo a la siguiente fórmula:

$$Eficacia = \frac{Metas\ Alcanzadas}{Metas\ Programadas} \times 100$$

Para la valoración del cumplimiento de las metas se establecen los siguientes parámetros:

##### Parámetros de valoración del Indicador de Eficacia

Adecuado	Atención Operacional	Deficiente
Eficacia > 85%	85% > Eficacia > 70%	Eficacia < 70%

**Economía:** mide la capacidad del ente para administrar, generar o movilizar de manera adecuada los recursos financieros que le fueron autorizados para la ejecución de programas. Se calcula de forma trimestral de acuerdo a la siguiente fórmula:

$$Economía = \frac{Presupuesto\ Ejercido}{Presupuesto\ Modificado} \times 100$$

Para la valoración de la economía se establecen los siguientes parámetros:

##### Parámetros de valoración del Indicador de Economía

Adecuado	Atención Operacional	Deficiente
Economía > 95%	95% > Economía > 85%	Economía < 85%

**Eficiencia:** mide la relación entre el logro de los objetivos del programa y los recursos utilizados para su cumplimiento. Se calcula de acuerdo a la siguiente fórmula:

$$Eficiencia = \frac{Eficacia}{Economía} \times 100$$

Evaluador: JNL Coordinador: JHA



La valoración de este indicador es más compleja, ya que el mismo presenta diferentes interpretaciones, como se muestra en la siguiente tabla de parámetros:

Calificación	Parámetro	Requisitos
Adecuado	125% > Eficiencia > 85%	120% > Eficacia > 85% 100% > Economía > 95%
Atención Operacional	100% > Eficiencia > 70%	85% > Eficacia > 70% 95% > Economía > 85%
Deficiente	Cualquier resultado que surja por no cumplir con los requisitos establecidos.	120% < Eficacia < 70% Economía < 85%

### Índice Municipal de Cumplimiento de Metas y Ejercicio Presupuestal (IMCUMEP)

Mide tanto el grado de cumplimiento de los indicadores asociados a la precisión con la que se plantearon las metas, así como la eficacia en el ejercicio del presupuesto programado respecto al periodo evaluado.

El IMCUMEP se compone de dos indicadores ponderados: Eficacia con el 70% y Economía con el 30%:

$$IMCUMEP = Eficacia * (0.7) + Economía * (0.3)$$

Por último, para la valoración del IMCUMEP se establecen los siguientes parámetros:

#### Parámetros de valoración del Indicador de Economía

Adecuado	Atención Operacional	Deficiente
IMCUMEP > 0.9	0.9 > IMCUMEP > 0.80	IMCUMEP < 0.80

## II. Momentos Contables del Presupuesto de Egresos

**Gasto Modificado:** Se refiere al momento contable que refleja la asignación presupuestaria que resulta de incorporar, en su caso, las adecuaciones presupuestarias al presupuesto aprobado.

**Gasto Comprometido:** Es el momento contable que refleja la aprobación por autoridad competente de un acto administrativo, u otro instrumento jurídico que formaliza una relación jurídica con terceros para la adquisición de bienes y servicios o ejecución de obras.

**Gasto Devengado:** Es el momento contable que refleja el reconocimiento de una obligación de pago a favor de terceros por la recepción de conformidad de bienes, servicios y obras oportunamente contratados; así como de las obligaciones que derivan de tratados, leyes, decretos, resoluciones y sentencias definitivas.

**Gasto Ejercido:** Es el momento contable que refleja la emisión de una cuenta por liquidar certificada o documento equivalente debidamente aprobado por la autoridad competente.

Evaluador:  Coordinador: JHA



### III. Notas Metodológicas

- a) El porcentaje es un símbolo matemático, que representa una cantidad dada como una fracción en 100 partes iguales, también se le llama comúnmente tanto por ciento, donde por ciento significa «de cada cien unidades. Por lo anterior, y a efecto de poder contar con información estadística confiable, en aquellos indicadores cuyo resultado por fórmula sea superior al estadísticamente permitido, se ajustaran automáticamente al 100%.
- b) Posterior al cálculo de la Eficacia, se procede a una normalización de la información conforme a lo siguiente:
- Los indicadores que presentan un resultado con valores superiores a 0% y menores a 120% durante el periodo evaluado, no tienen penalización y se mantiene su resultado.
  - Los indicadores con resultado superior a 120% se normaliza su resultado a 100% y se aplica una penalización conforme a la siguiente tabla:

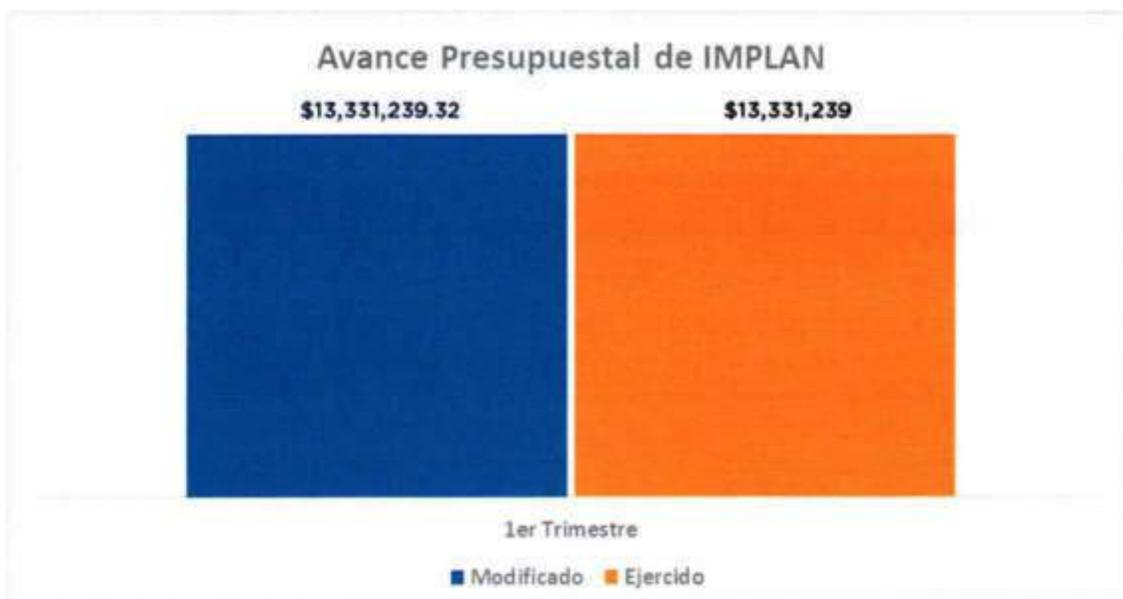
Rango	Cumplimiento	Penalización (puntos porcentuales)
1	0% a 120%	0
2	120.1% a 140%	-3
3	140.1% a 160%	-6
4	160.1% a 180%	-9
5	180.1% a 200%	-12
6	200.1% a 220%	-15
7	220.1% a 240%	-18
8	240.1% a 260%	-21
9	260.1% a 280%	-24
10	280.1% a 300%	-27
11	Más de 300%	-30

- c) Debido a que el presupuesto de Gasto corriente para el presente ejercicio no fue calendarizado de forma mensual, se excluyen del presente análisis las observaciones derivadas del subejercicio para este rubro de gasto.

## 5. Resultados

A continuación, se presentan los resultados obtenidos, considerando únicamente la información de los **programas presupuestarios que cuentan con presupuesto y metas asignadas para el Trimestre Enero - Marzo 2019.**

El presente análisis, se hizo utilizando la información extraída del SISPBR con corte al día 22 de abril de 2019, la cual es utilizada para la elaboración de los Reportes de Cuenta Pública elaborados por la Tesorería Municipal; por su parte, el ente evaluado proporcionó mediante oficio **IMPDG-273-19** la información correspondiente al trimestre enero - marzo.



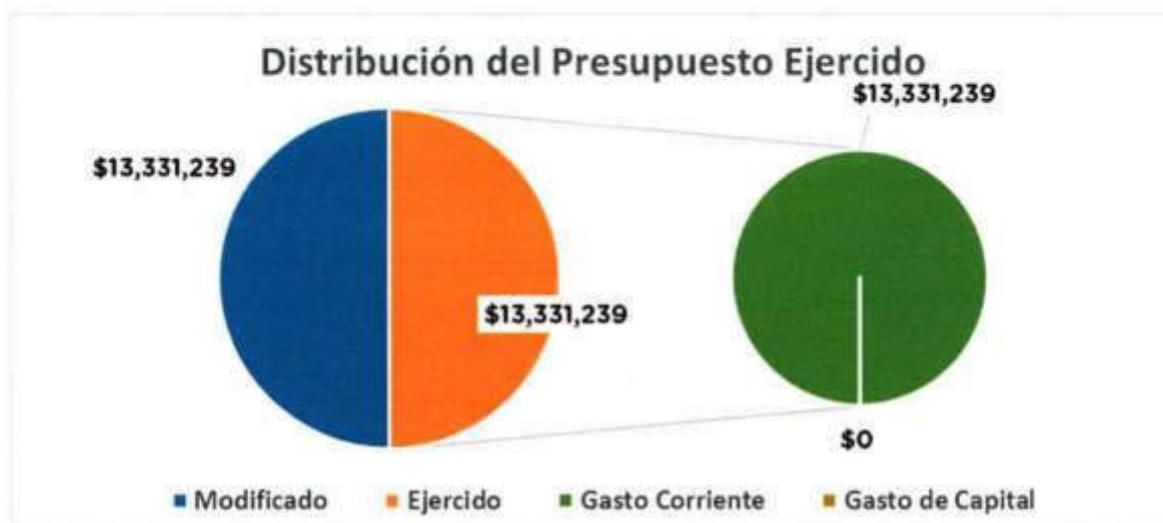
Fuente: Elaborado por DESCI con datos extraídos de SISPBR con corte al 22 de abril de 2019.

Evaluador:  JPHL    Coordinador: JHA





Fuente: Elaborado por DESCI con datos extraídos de SISPBR con corte al 22 de abril de 2019.



Fuente: Elaborado por DESCI con datos extraídos de SISPBR con corte al 22 de abril de 2019.

Evaluador: JML Coordinador: JHA





Fuente: Elaborado por DESCI con datos extraídos de SISPBPR con corte al 22 de abril de 2019.



Fuente: Elaborado por DESCI con datos extraídos de SISPBPR con corte al 22 de abril de 2019.





Fuente: Elaborado por DESCI con datos extraídos de SISPBPR con corte al 22 de abril de 2019.

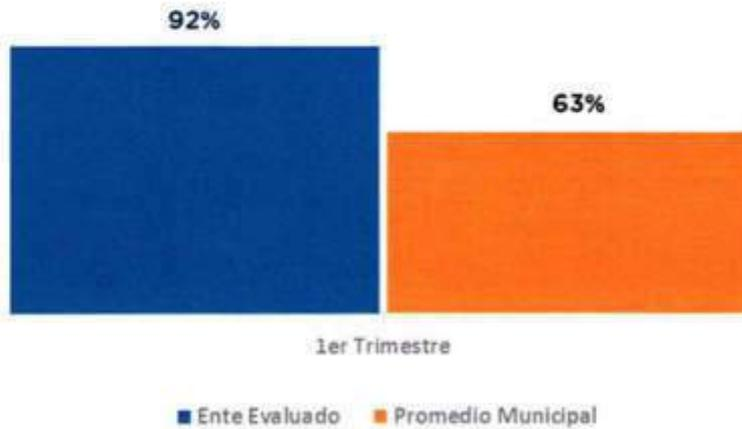


Fuente: Elaborado por DESCI con datos extraídos de SISPBPR con corte al 22 de abril de 2019.

Evaluador: JRL  
Coordinador: JHA



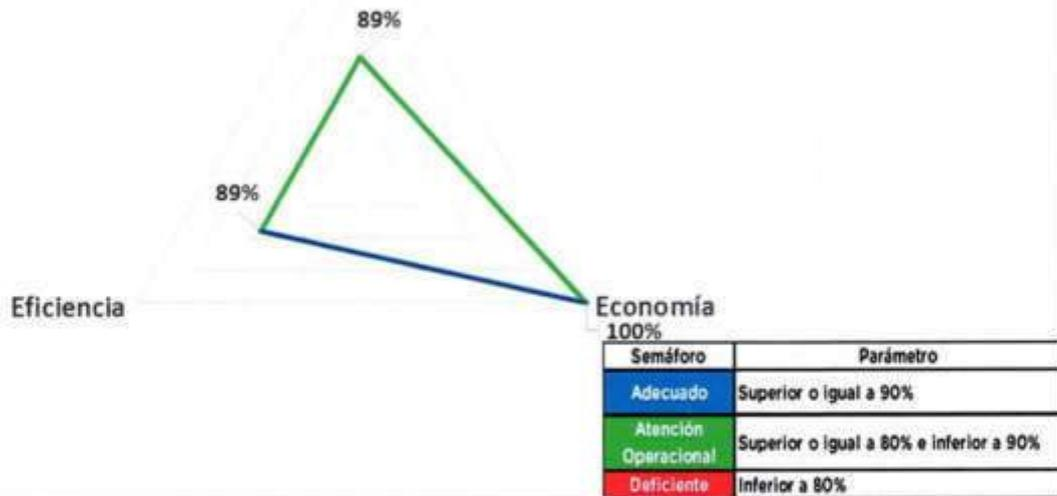
### Índice Municipal de Cumplimiento de Metas y Ejercicio Presupuestal



Fuente: Elaborado por DESCI con datos extraídos de SISPB con corte al 22 de abril de 2019.

### Resultados Generales

#### Eficacia



Semáforo	Parámetro
Adecuado	Superior o igual a 90%
Atención Operacional	Superior o igual a 80% e inferior a 90%
Deficiente	Inferior a 80%

Fuente: Elaborado por DESCI con datos extraídos de SISPB con corte al 22 de abril de 2019.

Evaluador: JHL    Coordinador: JHA



De donde se desprenden las siguientes observaciones y aspecto susceptible de mejora:

**Observación 1:** El ente evaluado presenta un avance en el logro de objetivos y metas del **89%** respecto a lo programado; particularmente, existen **un sistema indicador que no presenta avance** con respecto a sus metas programadas al cierre del cuarto trimestre

ID Indicador	Indicador	Avance 1° Trimestre
10169	PORCENTAJE DE AVANCE EN EL DESARROLLO DEL ESTUDIO	0%

De donde esta observación se deriva el siguiente aspecto susceptible de mejora:

**Aspecto Susceptible de Mejora 1:** Se solicita al ente evaluado informe a este Órgano de Control las razones por las cuales no alcanzó las metas programadas en los indicadores cuyo avance fue menor al **80%**.

Evaluador: JRH

Coordinador: JHA



## 6. Seguimiento

El Sistema de Evaluación del Desempeño Municipal, es un conjunto de herramientas metodológicas orientadas a mejorar el funcionamiento de la administración y las políticas públicas. Su finalidad es realizar el seguimiento y evaluación de los programas presupuestarios del municipio, para otorgar información fundamental en la determinación del impacto que tienen los recursos públicos en el beneficio social.

En el ejercicio de sus atribuciones la Contraloría Municipal, implementa la "Evaluación Trimestral de Resultados", la cual forma parte de su **Programa Anual de Evaluación del Desempeño 2019**, orientada a identificar los aspectos susceptibles de mejora de las dependencias y entidades de la administración pública municipal que contribuyan a impulsar una verdadera Gestión para Resultados (GpR).

La evaluación en la gestión pública implica proporcionar información acerca del desempeño de los programas presupuestarios de las dependencias centralizadas, paramunicipales y organismos autónomos, para identificar las diferencias entre el desempeño real y el esperado, así como su aportación para resolver los problemas que aquejan a la sociedad. Con lo anterior, se obtienen las herramientas e instrumentos necesarios para la mejora continua del quehacer público, obteniendo como resultado una adecuada asignación y aplicación de los recursos, creando el valor público por parte del gobierno.

Así pues, esta medición de la evaluación del desempeño tiene dos aspectos principales:

- i. El proceso de toma de decisiones, que es la evaluación que apoya a la reestructuración de problemas y a la formulación de nuevos programas o la reformulación en su caso, de aquellos que no estén cumpliendo sus objetivos, y
- ii. El aprendizaje organizacional, es la retroalimentación a los responsables de los programas presupuestarios con información sobre lo que se hace, cómo se está haciendo, si se está respondiendo a los beneficiarios y qué variables externas están incidiendo en el programa.

En este sentido, la Evaluación Trimestral de Eficacia, Economía y Eficiencia tiene como objetivo fundamental el brindar seguimiento oportuno al ejercicio de los recursos públicos y avance en el logro de objetivos y metas, brindando al Evaluado información oportuna y objetiva que coadyuve a evitar, por una parte, la presencia de subejercicios al término del año fiscal y por otra el no cumplimiento de las metas y objetivos planteados.

**Atentamente**

**León, Guanajuato a 30 de abril de 2019**  
**El trabajo todo lo vence**  
**"2019, Año del Caudillo del Sur, Emiliano Zapata"**

  
**Mtro. Martín Millán Soberanes**  
**Director de Evaluación del Sistema de Control Interno**

Evaluador: JPA  Coordinador: JHA

  
**León**  
cada vez mejor  
GOBIERNO MUNICIPAL

Dirección de Evaluación del Sistema de Control Interno

## FICHA MONITOREO 1er TRIMESTRE 2019

IDENTIFICACIÓN DEL PROGRAMA			
Nombre del Programa	<b>CONSTRUCCIÓN DE ENTORNOS SEGUROS</b>		
Unidad Responsable	INSTITUTO MUNICIPAL DE PLANEACION		
Clave del Proyecto	100200		
Nodo	NODO A - LEÓN SEGURO E INCLUYENTE		
Estrategia	A002 DESARROLLO SOCIAL Y COMUNITARIO EN UN ENTORNO SEGURO		
Programa Estratégico	A002 Desarrollo social y comunitario en un entorno seguro		
Clasificación Económica	Inversión		
Tipo de Financiamiento	Municipal (100%)		
AVANCE PRESUPUESTARIO			
	MODIFICADO	EJERCIDO	ECONOMÍA
1er Trimestre	\$920,000.00	\$920,000.00	100%
AVANCE DE METAS Y OBJETIVOS			
	EFICACIA	EFICIENCIA	IMCUMEP
1er Trimestre	100%	100%	1,000

NIVEL	INDICADOR		CANTIDAD PROGRAMADA	UNIDAD DE MEDIDA	
ACTIVIDAD	PORCENTAJE DE ANTEPROYECTOS ELABORADOS		8	Anteproyectos	
PP	ID INDICADOR	TRIMESTRE	META PROGRAMADA	META ALCANZADA	EFICACIA
100200	1121	1ER TRIMESTRE	15	15	100%

Evaluador: PHL

Coordinador: JHA



**FICHA MONITOREO 1er TRIMESTRE 2019****IDENTIFICACIÓN DEL PROGRAMA**

<b>Nombre del Programa</b>	<b>CAMINA LEÓN</b>
<b>Unidad Responsable</b>	INSTITUTO MUNICIPAL DE PLANEACION
<b>Clave del Proyecto</b>	100210
<b>Nodo</b>	NODO B - LEÓN COMPACTO, INTELIGENTE Y CONECTADO
<b>Estrategia</b>	B003 MOVILIDAD PARA TODOS
<b>Programa Estratégico</b>	B003 Movilidad para todos
<b>Clasificación Económica</b>	Inversión
<b>Tipo de Financiamiento</b>	Municipal (100%)

**AVANCE PRESUPUESTARIO**

	<b>MODIFICADO</b>	<b>EJERCIDO</b>	<b>ECONOMÍA</b>
<b>1er Trimestre</b>	\$625,000.00	\$625,000.00	100%

**AVANCE DE METAS Y OBJETIVOS**

	<b>EFICACIA</b>	<b>EFICIENCIA</b>	<b>IMCUMEP</b>
<b>1er Trimestre</b>	100%	100%	1.000

NIVEL	INDICADOR		CANTIDAD PROGRAMADA	UNIDAD DE MEDIDA	
ACTIVIDAD	PORCENTAJE DE AVANCE EN LA REALIZACION DE 5 ANTEPROYECTOS DE LAS INTERSECCIONES CONFLICTIVAS		5	ANTEPROYECTOS	
	PP	ID INDICADOR	META PROGRAMADA	META ALCANZADA	EFICACIA
	100210	1438	25	25	100%
		TRIMESTRE			
		1ER TRIMESTRE			

Evaluador:  Coordinador: JHA

## FICHA MONITOREO 1er TRIMESTRE 2019

IDENTIFICACIÓN DEL PROGRAMA			
Nombre del Programa	<b>REACTIVACIÓN ECONÓMICA Y DENSIFICACIÓN DE LA CIUDAD HISTÓRICA</b>		
Unidad Responsable	INSTITUTO MUNICIPAL DE PLANEACION		
Clave del Proyecto	100227		
Nodo	NODO D - LEÓN ATRACTIVO, COMPETITIVO Y DIVERTIDO		
Estrategia	D002 RECONVERSIÓN DE ZONAS EMBLEMÁTICAS		
Programa Estratégico	D002 Reconversión de zonas emblemáticas		
Clasificación Económica	Inversión		
Tipo de Financiamiento	Municipal (100%)		
AVANCE PRESUPUESTARIO			
	MODIFICADO	EJERCIDO	ECONOMÍA
1er Trimestre	\$300,000.00	\$300,000.00	100%
AVANCE DE METAS Y OBJETIVOS			
	EFICACIA	EFICIENCIA	IMCUMEP
1er Trimestre	100%	100%	1.000

NIVEL	INDICADOR			CANTIDAD PROGRAMADA	UNIDAD DE MEDIDA	
COMPONENTES	PORCENTAJE DE OBRAS REALIZADAS			1		
	PP	ID INDICADOR	TRIMESTRE	META PROGRAMADA	META ALCANZADA	EFICACIA
	100227	10229	1ER TRIMESTRE	4	4	100%
NIVEL	INDICADOR			CANTIDAD PROGRAMADA	UNIDAD DE MEDIDA	
ACTIVIDAD	PORCENTAJE DE ANTEPROYECTOS ELABORADOS			1	Anteproyecto	
	PP	ID INDICADOR	TRIMESTRE	META PROGRAMADA	META ALCANZADA	EFICACIA
	100227	1273	1ER TRIMESTRE	40	40	100%

Evaluador:  Coordinador: JHA



## FICHA MONITOREO 1er TRIMESTRE 2019

## IDENTIFICACIÓN DEL PROGRAMA

<b>Nombre del Programa</b>	<b>PLANEACION DEMOGRAFICA</b>
<b>Unidad Responsable</b>	INSTITUTO MUNICIPAL DE PLANEACION
<b>Clave del Proyecto</b>	P000006
<b>Nodo</b>	EJE 5. INNOVACIÓN Y BUENA GOBERNANZA
<b>Estrategia</b>	5.3.1 GOBIERNO TRANSPARENTE, ENFOCADO Y CON RUMBO
<b>Programa Estratégico</b>	5.3 Gobierno abierto
<b>Clasificación Económica</b>	Gasto Corriente
<b>Tipo de Financiamiento</b>	Municipal (100%)

## AVANCE PRESUPUESTARIO

	MODIFICADO	EJERCIDO	ECONOMÍA
<b>1er Trimestre</b>	\$8,016,239.32	\$8,016,239.32	100%

## AVANCE DE METAS Y OBJETIVOS

	EFICACIA	EFICIENCIA	IMCUMEP
<b>1er Trimestre</b>	100%	100%	1.000

NIVEL	INDICADOR	CANTIDAD PROGRAMADA	UNIDAD DE MEDIDA
COMPONENTES	PORCENTAJE DE AVANCE EN LA ACTUALIZACIÓN DE LOS INSTRUMENTOS DEL SISTEMA MUNICIPAL DE PLANEACIÓN	1	Informe actividades
	PP ID INDICADOR TRIMESTRE META PROGRAMADA META ALCANZADA EFICACIA		
	P000006 9188 1ER TRIMESTRE 11 11 100%		
NIVEL	INDICADOR	CANTIDAD PROGRAMADA	UNIDAD DE MEDIDA
ACTIVIDAD	PORCENTAJE DE AVANCE EN LA ELABORACIÓN Y COORDINACIÓN INTERNA DE LOS PROCESOS INSTITUCIONALES INCLUIDOS EN EL POD	4	Informe Actividades
	PP ID INDICADOR TRIMESTRE META PROGRAMADA META ALCANZADA EFICACIA		
	P000006 785 1ER TRIMESTRE 15 15 100%		
NIVEL	INDICADOR	CANTIDAD PROGRAMADA	UNIDAD DE MEDIDA
ACTIVIDAD	PORCENTAJE DE AVANCE EN LA ELABORACIÓN DE ESTUDIOS Y PROYECTOS INSTITUCIONALES INCLUIDOS EN EL POD	4	Informe actividades
	PP ID INDICADOR TRIMESTRE META PROGRAMADA META ALCANZADA EFICACIA		
	P000006 787 1ER TRIMESTRE 7 7 100%		

Evaluador: JHL Coordinador: JHA



Dirección de Evaluación del Sistema de Control Interno



## FICHA MONITOREO 1er TRIMESTRE 2019

IDENTIFICACIÓN DEL PROGRAMA			
Nombre del Programa	<b>MUÉVETE POR LEÓN</b>		
Unidad Responsable	INSTITUTO MUNICIPAL DE PLANEACION		
Clave del Proyecto	100213		
Nodo	NODO B - LEÓN COMPACTO, INTELIGENTE Y CONECTADO		
Estrategia	B004 CONECTIVIDAD		
Programa Estratégico	B004 Conectividad		
Clasificación Económica	Inversión		
Tipo de Financiamiento	Municipal (100%)		
AVANCE PRESUPUESTARIO			
	MODIFICADO	EJERCIDO	ECONOMÍA
1er Trimestre	\$800,000.00	\$800,000.00	100%
AVANCE DE METAS Y OBJETIVOS			
	EFICACIA	EFICIENCIA	IMCUMEP
1er Trimestre	50%	50%	0.650

NIVEL	INDICADOR			CANTIDAD PROGRAMADA	UNIDAD DE MEDIDA	
COMPONENTES	PORCENTAJE DE AVANCE EN EL DESARROLLO DEL ESTUDIO			1		
	PP	ID INDICADOR	TRIMESTRE	META PROGRAMADA	META ALCANZADA	EFICACIA
	100213	10169	1ER TRIMESTRE	5	0	0%
NIVEL	INDICADOR			CANTIDAD PROGRAMADA	UNIDAD DE MEDIDA	
ACTIVIDAD	PORCENTAJE DE AVANCE EN EL DESARROLLO DEL ESTUDIO			1	ESTUDIO	
	PP	ID INDICADOR	TRIMESTRE	META PROGRAMADA	META ALCANZADA	EFICACIA
	100213	1192	1ER TRIMESTRE	5	5	100%

Evaluador:  RHL

Coordinador: JHA



**FICHA MONITOREO 1ER TRIMESTRE 2018****IDENTIFICACIÓN DEL PROGRAMA**

<b>Nombre del Programa</b>	<b>LEON COMPACTO Y VERTICAL</b>
<b>Unidad Responsable</b>	INSTITUTO MUNICIPAL DE PLANEACION
<b>Clave del Proyecto</b>	100215
<b>Nodo</b>	NODO B - LEÓN COMPACTO, INTELIGENTE Y CONECTADO
<b>Estrategia</b>	B005 CIUDAD COMPACTA Y DENSIFICADA
<b>Programa Estratégico</b>	B005 Ciudad compacta y densificada
<b>Clasificación Económica</b>	Inversión
<b>Tipo de Financiamiento</b>	Municipal (100%)

**AVANCE PRESUPUESTARIO**

	<b>MODIFICADO</b>	<b>EJERCIDO</b>	<b>ECONOMÍA</b>
<b>1er Trimestre</b>	\$1,750,000.00	\$1,750,000.00	100%


 Evaluador: RNL    Coordinador: JHA



FICHA MONITOREO 1ER TRIMESTRE 2018			
IDENTIFICACIÓN DEL PROGRAMA			
Nombre del Programa	APROVECHAMIENTO SUSTENTABLE DE ÁREAS NATURALES		
Unidad Responsable	INSTITUTO MUNICIPAL DE PLANEACION		
Clave del Proyecto	100239		
Nodo	NODO E - LEÓN SALUDABLE Y SUSTENTABLE		
Estrategia	E003 INFRAESTRUCTURA VERDE		
Programa Estratégico	E003 Infraestructura verde		
Clasificación Económica	Inversión		
Tipo de Financiamiento	Municipal (100%)		
AVANCE PRESUPUESTARIO			
	MODIFICADO	EJERCIDO	ECONOMÍA
1er Trimestre	\$920,000.00	\$920,000.00	100%

Evaluador:  JML  
 Coordinador: JHA



León, Gto., a 30 de abril del 2019  
Oficio no. **CM/DESCI/321/2019**  
Asunto: **Evaluación 1er Trimestre 2019**

**Arq. Amador Rodríguez Ramírez**  
Director General del Instituto Municipal de Vivienda  
Presente

El **Sistema de Evaluación del Desempeño (SED)** es una de las herramientas utilizadas para mejorar el funcionamiento de la administración y las políticas públicas, cuya finalidad es la de realizar el seguimiento y la evaluación de los programas presupuestarios municipales, para otorgar información fundamental en la determinación del impacto que tienen los recursos públicos en el beneficio social.

En este marco, a través del presente me permito enviarle los resultados de la **Evaluación Trimestral de Eficacia, Economía y Eficiencia en el Logro de Objetivos y Metas**, correspondiente al trimestre **Enero - Marzo 2019**, de la que se desprenden observaciones y sus correspondientes Aspectos Susceptibles de Mejora, los cuales deberán ser atendidos informando a este Órgano de Control en un plazo de **5 días hábiles** posteriores a la recepción del presente la justificación de las observaciones señaladas en el informe, así como las acciones que implementará para solventarlas

Lo anterior de conformidad a lo establecido en el artículo 134 de la Constitución Política de los Estados Unidos Mexicanos, los artículos 55, 61, 62, 64, 79 y 8º de la Ley General de Contabilidad; 73, 102 septies y 102 octies de la Ley para el Ejercicio y Control de los Recursos Públicos para el Estado de Guanajuato; 131 y 139 fracciones III y XXI de la Ley Orgánica Municipal y 77 fracciones II y IV del Reglamento Interior de la Administración Pública Municipal de León, Guanajuato.

Agradeciendo sus atenciones al presente, quedo de usted.

**Atentamente**  
"El trabajo todo lo vence"  
"2019, Año del Caudillo del Sur, Emiliano Zapata"

  
**Lic. Leopoldo Edgardo Jiménez Soto**  
Contralor Municipal

C.c.p. Lic. Héctor Germán René López Santillana, Presidente Municipal. Para Seguimiento.  
Mtro. Martín Millán Soberanes.- Director de Evaluación del Sistema de Control Interno. Para seguimiento.  
LAP. José Cristian Urrutia Negrete.- Enlace SED.- Para Seguimiento

Instituto Mpal. De Vivienda De León, Gto.

**RECIBIDO**  
02 MAYO 2019  
*Acce*

OFICINA DE PARTES

BLVD. J. JOSE TORRES LANDA 701  
HORA 11:35 am

MMS/JHA/ALSH

**Contraloría**  
Municipal

Plaza Principal s/n, Zona Centro de León, Gto. C.P. 37100  
Tel. (477) 788 00 00 Ext. 1418  
[www.leon.gob.mx](http://www.leon.gob.mx)

# León

GOBIERNO MUNICIPAL

## Evaluación Trimestral

*(Eficacia, Economía y Eficiencia)*

**Trimestre**  
**Enero - Marzo 2019**

**Dependencia/Entidad Evaluada:**

**Instituto Municipal de la Vivienda**

León  
cada vez mejor  
GOBIERNO MUNICIPAL

Dirección de Evaluación del Sistema de Control Interno

## 1. Descripción

**El Sistema de Evaluación del Desempeño (SED)** es el conjunto de elementos metodológicos que permiten realizar una valoración objetiva del desempeño de los programas, bajo los principios de verificación del grado de cumplimiento de metas y objetivos, con base en indicadores estratégicos y de gestión que permitan conocer el impacto social y valor público de los programas y de los proyectos.

La Evaluación Trimestral de Resultados es una de las evaluaciones consideradas dentro del **Programa Anual de Evaluación del Desempeño 2019** emitido por la Contraloría Municipal y se apegan a lo establecido en los "Lineamientos para la Evaluación del Desempeño de los Programas Presupuestarios de la Administración Pública del Municipio de León" emitidos y publicados por este Órgano de Control.

## 2. Objetivo

*"Verificar de forma trimestral el grado de Eficacia, Economía y Eficiencia en el ejercicio de los recursos públicos por parte de las dependencias, entidades y organismos autónomos de la Administración Pública Municipal de León, Guanajuato".*

## 3. Fundamento Legal

- Artículo 134, de la Constitución Política de los Estados Unidos Mexicanos
- Artículo 7 de la Ley de Presupuesto de Egresos de la Federación.
- Artículo Décimo Transitorio de la Ley de Ingresos de la Federación.
- Artículos 17 y 21 de la Ley de Disciplina Financiera de las Entidades Federativas y los Municipios
- Artículos 4, 54, 61, 62, 64, 79 y 80 de la Ley General de Contabilidad Gubernamental.
- Artículos 85, 110, 114 y 115 de la Ley Federal de Presupuesto y Responsabilidad Hacendaria
- Artículos 73, 102 sexies, 102 septies y 102 octies de la Ley para el Ejercicio y Control de los Recursos Públicos para el Estado de Guanajuato.
- Artículos 7, fracciones V y VI y 10 fracción I, de la Ley de Responsabilidades Administrativas para el Estado de Guanajuato.
- Artículos 131 y 139 de la Ley Orgánica Municipal.
- Artículos 71 y 77 del Reglamento Interior de la Administración Pública Municipal.
- Lineamientos para la Evaluación del Desempeño de los Programas Presupuestarios de la Administración Pública del Municipio de León.
- Programa Anual de Evaluación del Desempeño 2019.
- Metodología para la evaluación de Eficacia, Economía y Eficiencia, en el cumplimiento de metas de la Administración Pública del Municipio de León Gto. 2018.

Evaluador: MMYV Coordinador: JHA



#### 4. Metodología

##### I. Indicadores del Desempeño

**Eficacia:** mide el grado del cumplimiento de los objetivos establecidos, es decir, dan evidencia sobre el grado en que se están alcanzando los objetivos descritos. Se calcula de forma trimestral de acuerdo a la siguiente fórmula:

$$Eficacia = \frac{Metas\ Alcanzadas}{Metas\ Programadas} \times 100$$

Para la valoración del cumplimiento de las metas se establecen los siguientes parámetros:

##### Parámetros de valoración del Indicador de Eficacia

Adecuado	Atención Operacional	Deficiente
Eficacia > 85%	85% > Eficacia > 70%	Eficacia < 70%

**Economía:** mide la capacidad del ente para administrar, generar o movilizar de manera adecuada los recursos financieros que le fueron autorizados para la ejecución de programas. Se calcula de forma trimestral de acuerdo a la siguiente fórmula:

$$Economía = \frac{Presupuesto\ Ejercido}{Presupuesto\ Modificado} \times 100$$

Para la valoración de la economía se establecen los siguientes parámetros:

##### Parámetros de valoración del Indicador de Economía

Adecuado	Atención Operacional	Deficiente
Economía > 95%	95% > Economía > 85%	Economía < 85%

**Eficiencia:** mide la relación entre el logro de los objetivos del programa y los recursos utilizados para su cumplimiento. Se calcula de acuerdo a la siguiente fórmula:

$$Eficiencia = \frac{Eficacia}{Economía} \times 100$$

Evaluador: MMY Coordinador: JHA



La valoración de este indicador es más compleja, ya que el mismo presenta diferentes interpretaciones, como se muestra en la siguiente tabla de parámetros:

Calificación	Parámetro	Requisitos
Adecuado	125% > Eficiencia > 85%	120% > Eficacia > 85% 100% > Economía > 95%
Atención Operacional	100% > Eficiencia > 70%	85% > Eficacia > 70% 95% > Economía > 85%
Deficiente	Cualquier resultado que surja por no cumplir con los requisitos establecidos.	120% < Eficacia < 70% Economía < 85%

### Índice Municipal de Cumplimiento de Metas y Ejercicio Presupuestal (IMCUMEP)

Mide tanto el grado de cumplimiento de los indicadores asociados a la precisión con la que se plantearon las metas, así como la eficacia en el ejercicio del presupuesto programado respecto al periodo evaluado.

El IMCUMEP se compone de dos indicadores ponderados: Eficacia con el 70% y Economía con el 30%:

$$IMCUMEP = Eficacia * (0.7) + Economía * (0.3)$$

Por último, para la valoración del IMCUMEP se establecen los siguientes parámetros:

#### Parámetros de valoración del Indicador de Economía

Adecuado	Atención Operacional	Deficiente
IMCUMEP > 0.9	0.9 > IMCUMEP > 0.80	IMCUMEP < 0.80

## II. Momentos Contables del Presupuesto de Egresos

**Gasto Modificado:** Se refiere al momento contable que refleja la asignación presupuestaria que resulta de incorporar, en su caso, las adecuaciones presupuestarias al presupuesto aprobado.

**Gasto Comprometido:** Es el momento contable que refleja la aprobación por autoridad competente de un acto administrativo, u otro instrumento jurídico que formaliza una relación jurídica con terceros para la adquisición de bienes y servicios o ejecución de obras.

**Gasto Devengado:** Es el momento contable que refleja el reconocimiento de una obligación de pago a favor de terceros por la recepción de conformidad de bienes, servicios y obras oportunamente contratados; así como de las obligaciones que derivan de tratados, leyes, decretos, resoluciones y sentencias definitivas.

**Gasto Ejercido:** Es el momento contable que refleja la emisión de una cuenta por liquidar certificada o documento equivalente debidamente aprobado por la autoridad competente.

Evaluador: MMYV Coordinador: JHA





### III. Notas Metodológicas

- a) El porcentaje es un símbolo matemático, que representa una cantidad dada como una fracción en 100 partes iguales, también se le llama comúnmente tanto por ciento, donde por ciento significa «de cada cien unidades. Por lo anterior, y a efecto de poder contar con información estadística confiable, en aquellos indicadores cuyo resultado por fórmula sea superior al estadísticamente permitido, se ajustaran automáticamente al 100%.
- b) Posterior al cálculo de la Eficacia, se procede a una normalización de la información conforme a lo siguiente:
- Los indicadores que presentan un resultado con valores superiores a 0% y menores a 120% durante el periodo evaluado, no tienen penalización y se mantiene su resultado.
  - Los indicadores con resultado superior a 120% se normaliza su resultado a 100% y se aplica una penalización conforme a la siguiente tabla:

Rango	Cumplimiento	Penalización (puntos porcentuales)
1	0% a 120%	0
2	120.1% a 140%	-3
3	140.1% a 160%	-6
4	160.1% a 180%	-9
5	180.1% a 200%	-12
6	200.1% a 220%	-15
7	220.1% a 240%	-18
8	240.1% a 260%	-21
9	260.1% a 280%	-24
10	280.1% a 300%	-27
11	Más de 300%	-30

- c) Debido a que el presupuesto de Gasto corriente para el presente ejercicio no fue calendarizado de forma mensual, se excluyen del presente análisis las observaciones derivadas del subejercicio para este rubro de gasto.

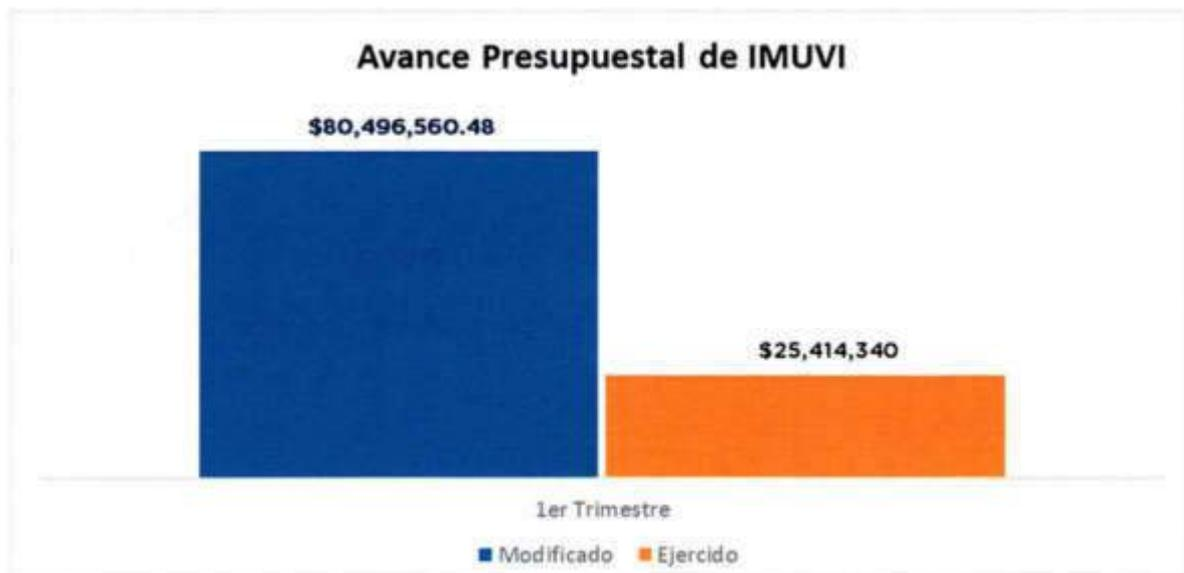
Evaluador: MPMV Coordinador: JHA



## 5. Resultados

A continuación, se presentan los resultados obtenidos, considerando únicamente la información de los **programas presupuestarios que cuentan con presupuesto y metas asignadas para el Trimestre Enero - Marzo 2019**.

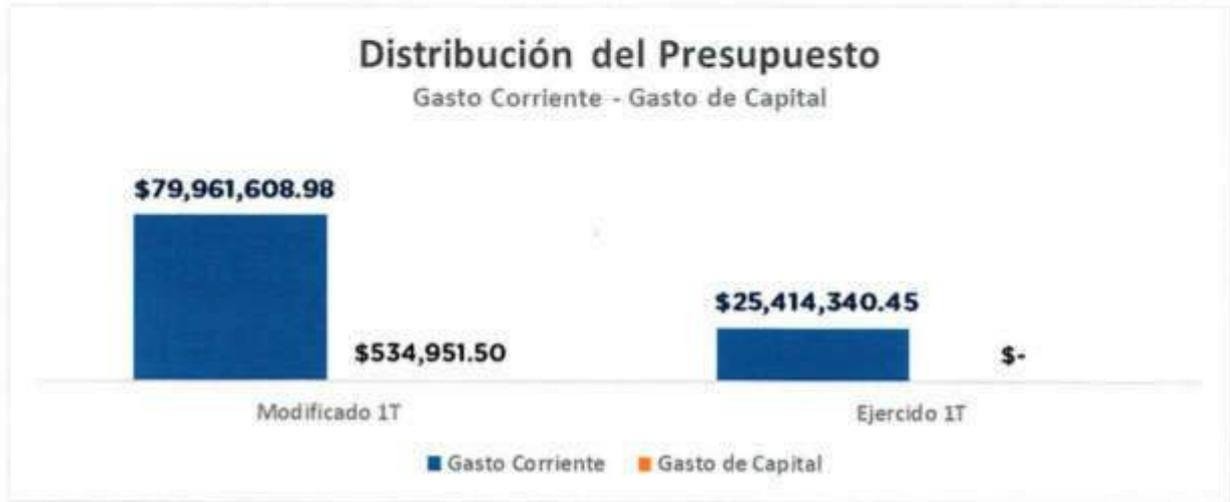
El presente análisis, se hizo utilizando la información extraída del SISPB con corte al día 22 de abril de 2019, la cual es utilizada para la elaboración de los Reportes de Cuenta Pública elaborados por la Tesorería Municipal; por su parte, el ente evaluado proporcionó la información de avance de objetivos y metas correspondiente al trimestre enero-marzo mediante el oficio DG/126/2019.



Fuente: Elaborado por DESC con datos extraídos de SISPB con corte al 22 de abril de 2019.

Evaluador: *MMA* Coordinador: JHA





Fuente: Elaborado por DESCI con datos extraídos de SISPBR con corte al 22 de abril de 2019.



Fuente: Elaborado por DESCI con datos extraídos de SISPBR con corte al 22 de abril de 2019.

Evaluador: MFM Coordinador: JHA

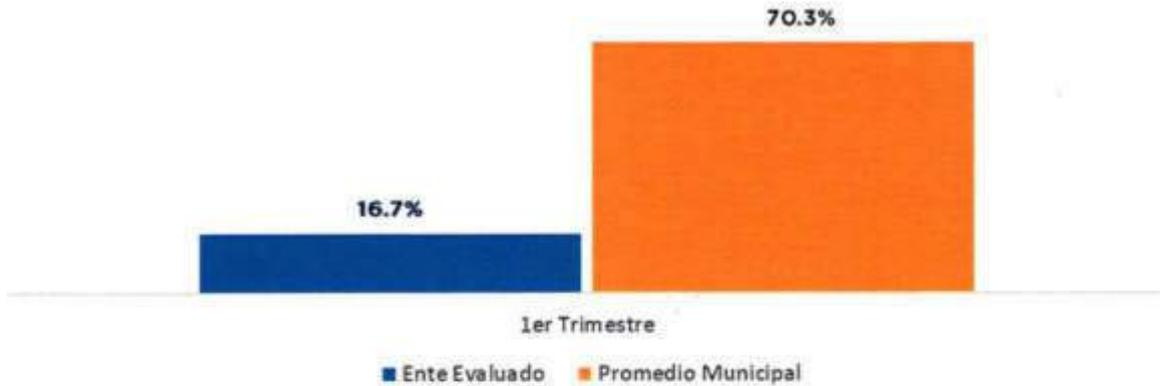


**Presupuesto ejercido al primer trimestre 2019, por fuente de financiamiento de IMUVI**



Fuente: Elaborado por DESCI con datos extraídos de SISPBR con corte al 22 de abril de 2019.

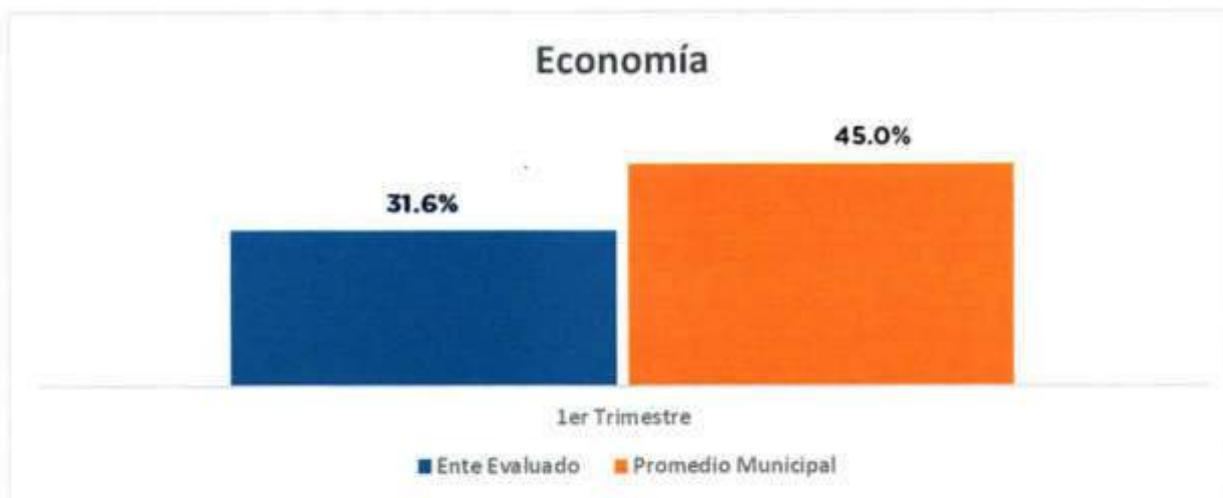
**Eficacia**



Fuente: Elaborado por DESCI con datos extraídos de SISPBR con corte al 22 de abril de 2019.

Evaluidor: MIMV      Coordinador: JHA





Fuente: Elaborado por DESCi con datos extraídos de SISPBIR con corte al 22 de abril de 2019.



Fuente: Elaborado por DESCi con datos extraídos de SISPBIR con corte al 22 de abril de 2019.

Evaluador:  Coordinador: JHA

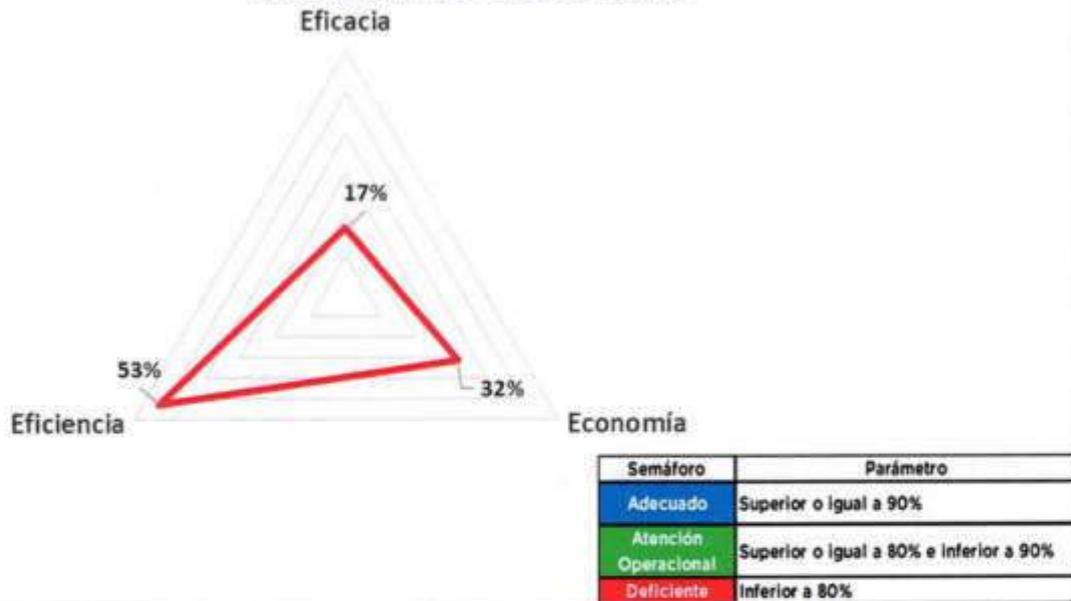


### Índice Municipal de Cumplimiento de Metas y Ejercicio Presupuestal



Fuente: Elaborado por DESCI con datos extraídos de SISPBR con corte al 22 de abril de 2019.

### Resultados Generales



Fuente: Elaborado por DESCI con datos extraídos de SISPBR con corte al 22 de abril de 2019.

Evaluador: *MM* Coordinador: JHA



De donde se desprenden las siguientes observaciones y aspecto susceptible de mejora:

**Observación 1:** El ente evaluado presenta un avance en el logro de objetivos y metas del **17%** respecto a lo programado; particularmente, existen **cinco indicadores (5)** indicadores que **no presentan avance** con respecto a sus metas programadas al cierre del primer trimestre (ver fichas de monitoreo por programa: Anexo 1).

No. UR	ID Indicador	Indicador	Avance 1º T
4013	10203	PROCENTAJE DE AVANCE EN LA REGULARIZACIÓN DE ASENTAMIENTOS HUMANOS	0%
4013	1238	PROCENTAJE DE AVANCE EN LA AUTORIZACIÓN DEL AYUNTAMIENTO	0%
4013	1241	PORCENTAJE DE AVANCE EN REALIZACIÓN DE CONVENIOS DE AGUA POTABLE Y ALCANTARILLADO	0%
4013	10212	PORCENTAJE DE AVANCE EN REALIZACIÓN DE OBRAS DE ELECTRIFICACIÓN	0%
4013	1245	PORCENTAJE DE AVANCE EN REALIZACIÓN DE CONVENIOS DE ELECTRIFICACIÓN	0%

**Observación 2** El ente evaluado presenta un **32%** de recursos ejercidos respecto al presupuesto programado para el primer trimestre del 2019, particularmente presenta un bajo avance de recursos ejercidos para el programa (Ver fichas de monitoreo por programa: Anexo 1)

No. UR	No. Programa	Programa	Presupuesto modificado	Presupuesto Ejercido	Economía
5017	100215	LEON COMPACTO Y VERTICAL	\$54,936,883.18	\$389,614.65	0.7%

De donde se señalan los siguientes Aspectos Susceptibles de Mejora:

**Aspecto Susceptible de Mejora 1:** Se solicita al ente evaluado informe a este Órgano de Control las razones por las cuales no alcanzó las metas programadas en los indicadores sin avance.

**Aspecto Susceptible de Mejora 2:** El ente evaluado deberá informar de manera detallada a este Órgano de Control las razones por las cuales no se ejerció el recurso asignado en el periodo establecido.

Evaluador: MMW Coordinador: JHA



## 6. Seguimiento

El Sistema de Evaluación del Desempeño Municipal, es un conjunto de herramientas metodológicas orientadas a mejorar el funcionamiento de la administración y las políticas públicas. Su finalidad es realizar el seguimiento y evaluación de los programas presupuestarios del municipio, para otorgar información fundamental en la determinación del impacto que tienen los recursos públicos en el beneficio social.

En el ejercicio de sus atribuciones la Contraloría Municipal, implementa la "Evaluación Trimestral de Resultados", la cual forma parte de su **Programa Anual de Evaluación del Desempeño 2019**, orientada a identificar los aspectos susceptibles de mejora de las dependencias y entidades de la administración pública municipal que contribuyan a impulsar una verdadera Gestión para Resultados (GpR).

La evaluación en la gestión pública implica proporcionar información acerca del desempeño de los programas presupuestarios de las dependencias centralizadas, paramunicipales y organismos autónomos, para identificar las diferencias entre el desempeño real y el esperado, así como su aportación para resolver los problemas que aquejan a la sociedad. Con lo anterior, se obtienen las herramientas e instrumentos necesarios para la mejora continua del quehacer público, obteniendo como resultado una adecuada asignación y aplicación de los recursos, creando el valor público por parte del gobierno.

Así pues, esta medición de la evaluación del desempeño tiene dos aspectos principales:

- i. El proceso de toma de decisiones, que es la evaluación que apoya a la reestructuración de problemas y a la formulación de nuevos programas o la reformulación en su caso, de aquellos que no estén cumpliendo sus objetivos, y
- ii. El aprendizaje organizacional, es la retroalimentación a los responsables de los programas presupuestarios con información sobre lo que se hace, cómo se está haciendo, si se está respondiendo a los beneficiarios y qué variables externas están incidiendo en el programa.

En este sentido, la Evaluación Trimestral de Eficacia, Economía y Eficiencia tiene como objetivo fundamental el brindar seguimiento oportuno al ejercicio de los recursos públicos y avance en el logro de objetivos y metas, brindando al Evaluado información oportuna y objetiva que coadyuve a evitar, por una parte, la presencia de subejercicios al término del año fiscal y por otra el no cumplimiento de las metas y objetivos planteados.

### Atentamente

León, Guanajuato a 30 de abril de 2019

El trabajo todo lo vence

"2019, Año del Caudillo del Sur, Emiliano Zapata"

Mtro. Martín Millán Soberanes

Director de Evaluación del Sistema de Control Interno

Evaluador: MIMV

Coordinador: JHA





ANEXO 1. Fichas de Monitoreo por Programa Presupuestario

FICHA MONITOREO 1er TRIMESTRE 2019			
IDENTIFICACIÓN DEL PROGRAMA			
Nombre del Programa	LEON COMPACTO Y VERTICAL		
Unidad Responsable	INSTITUTO MUNICIPAL DE VIVIENDA DE LEON		
Clave del Proyecto	100215		
Nodo	NODO B - LEÓN COMPACTO, INTELIGENTE Y CONECTADO		
Estrategia	B005 CIUDAD COMPACTA Y DENSIFICADA		
Programa Estratégico	B005 Ciudad compacta y densificada		
Clasificación Económica	Inversión		
Tipo de Financiamiento	Federal (100%)		
AVANCE PRESUPUESTARIO			
	MODIFICADO	EJERCIDO	ECONOMÍA
1er Trimestre	\$54,936,883.18	\$389,614.65	0.7%
AVANCE DE METAS Y OBJETIVOS			
	EFICACIA	EFICIENCIA	IMCUMEP
1er Trimestre	16.7%	2350.1%	0.119

NIVEL	INDICADOR		CANTIDAD PROGRAMADA	UNIDAD DE MEDIDA	
COMPONENTES	PROCENTAJE DE AVANCE EN LA REGULARIZACIÓN DE ASENTAMIENTOS HUMANOS		5		
	PP	ID	META PROGRAMADA	META ALCANZADA	EFICACIA
	100215	10203	20	0	0%
		TRIMESTRE			
		1ER TRIMESTRE			
NIVEL	INDICADOR		CANTIDAD PROGRAMADA	UNIDAD DE MEDIDA	
ACTIVIDAD	PROCENTAJE DE AVANCE EN LA AUTORIZACIÓN DEL AYUNTAMIENTO		5	PORCENTAJE	
	PP	ID	META PROGRAMADA	META ALCANZADA	EFICACIA
	100215	1238	20	0	0%
		TRIMESTRE			
		1ER TRIMESTRE			
NIVEL	INDICADOR		CANTIDAD PROGRAMADA	UNIDAD DE MEDIDA	
COMPONENTES	PROCENTAJE DE AVANCE EN REALIZACIÓN DE OBRAS DE AGUA POTABLE Y ALCANTARILLADO		4		
	PP	ID	META PROGRAMADA	META ALCANZADA	EFICACIA
	100215	10207	75	75	100%
		TRIMESTRE			
		1ER TRIMESTRE			
NIVEL	INDICADOR		CANTIDAD PROGRAMADA	UNIDAD DE MEDIDA	
ACTIVIDAD	PROCENTAJE DE AVANCE EN REALIZACIÓN DE CONVENIOS DE AGUA POTABLE Y ALCANTARILLADO		4	PORCENTAJE	
	PP	ID	META PROGRAMADA	META ALCANZADA	EFICACIA
	100215	1241	75	0	0%
		TRIMESTRE			
		1ER TRIMESTRE			
NIVEL	INDICADOR		CANTIDAD PROGRAMADA	UNIDAD DE MEDIDA	
COMPONENTES	PROCENTAJE DE AVANCE EN REALIZACIÓN DE OBRAS DE ELECTRIFICACIÓN		4		
	PP	ID	META PROGRAMADA	META ALCANZADA	EFICACIA
	100215	10212	75	0	0%
		TRIMESTRE			
		1ER TRIMESTRE			
NIVEL	INDICADOR		CANTIDAD PROGRAMADA	UNIDAD DE MEDIDA	
ACTIVIDAD	PROCENTAJE DE AVANCE EN REALIZACIÓN DE CONVENIOS DE ELECTRIFICACIÓN		4	PORCENTAJE	
	PP	ID	META PROGRAMADA	META ALCANZADA	EFICACIA
	100215	1245	75	0	0%
		TRIMESTRE			
		1ER TRIMESTRE			

Evaluador: *MMV* Coordinador: JHA



FICHA MONITOREO 1ER TRIMESTRE 2018			
IDENTIFICACIÓN DEL PROGRAMA			
Nombre del Programa	PRESTACION DE SERVICIOS PUBLICOS FUNCIONES DE DESARROLLO SOCIAL		
Unidad Responsable	INSTITUTO MUNICIPAL DE VIVIENDA DE LEON		
Clave del Proyecto	E000002		
Nodo	EJE 2. INCLUSIÓN AL DESARROLLO		
Estrategia	2.2.1 PROMOCIÓN DE LA SALUD CON ENFOQUE PREVENTIVO		
Programa Estratégico	2.2 Por un León sano y fuerte		
Clasificación Económica	Gasto Corriente		
Tipo de Financiamiento	Municipal (100%)		
AVANCE PRESUPUESTARIO			
	MODIFICADO	EJERCIDO	ECONOMÍA
1er Trimestre	\$25,024,725.80	\$25,024,725.80	100%

Evaluador: 
 Coordinador: JHA



León, Gto., a 30 de abril del 2019  
Oficio no. **CM/DESCI/321/2019**  
Asunto: **Evaluación 1er Trimestre 2019**

**Lic. Ma. Guadalupe Garza Lozornio**  
**Juez General de los Juzgados Administrativos Municipales**  
**Presente**

El **Sistema de Evaluación del Desempeño (SED)** es una de las herramientas utilizadas para mejorar el funcionamiento de la administración y las políticas públicas, cuya finalidad es la de realizar el seguimiento y la evaluación de los programas presupuestarios municipales, para otorgar información fundamental en la determinación del impacto que tienen los recursos públicos en el beneficio social.

En este marco, a través del presente me permito enviarle los resultados de la **Evaluación Trimestral de Eficacia, Economía y Eficiencia en el Logro de Objetivos y Metas**, correspondiente al trimestre **Enero - Marzo 2019**, de la que se desprenden observaciones y sus correspondientes Aspectos Susceptibles de Mejora, los cuales deberán ser atendidos informando a este Órgano de Control en un plazo de **5 días hábiles** posteriores a la recepción del presente la justificación de las observaciones señaladas en el informe, así como las acciones que implementará para solventarlas

Lo anterior de conformidad a lo establecido en el artículo 134 de la Constitución Política de los Estados Unidos Mexicanos, los artículos 55, 61, 62, 64, 79 y 8º de la Ley General de Contabilidad; 73, 102 septies y 102 octies de la Ley para el Ejercicio y Control de los Recursos Públicos para el Estado de Guanajuato; 131 y 139 fracciones III y XXI de la Ley Orgánica Municipal y 77 fracciones II y IV del Reglamento Interior de la Administración Pública Municipal de León, Guanajuato.

Agradeciendo sus atenciones al presente, quedo de usted.

**Atentamente**  
**"El trabajo todo lo vence"**  
**"2019, Año del Caudillo del Sur, Emiliano Zapata"**

  
**Lic. Leopoldo Edgardo Jiménez Soto**  
Contralor Municipal



C.c.p. Lic. Héctor Germán René López Santillana. Presidente Municipal. Para Seguimiento  
Mtro. Martín Millán Soberanes.- Director de Evaluación del Sistema de Control Interno. Para seguimiento.  
Lic. Sergio Juvenal Picón González.- Enlace SED.- Para Seguimiento

# León

GOBIERNO MUNICIPAL

## Evaluación Trimestral

*(Eficacia, Economía y Eficiencia)*

Trimestre  
Enero - Marzo 2019

Dependencia/Entidad Evaluada:

Juzgados Administrativos Municipales

León  
cada vez mejor  
GOBIERNO MUNICIPAL

Dirección de Evaluación del Sistema de Control Interno

## 1. Descripción

**El Sistema de Evaluación del Desempeño (SED)** es el conjunto de elementos metodológicos que permiten realizar una valoración objetiva del desempeño de los programas, bajo los principios de verificación del grado de cumplimiento de metas y objetivos, con base en indicadores estratégicos y de gestión que permitan conocer el impacto social y valor público de los programas y de los proyectos.

La Evaluación Trimestral de Resultados es una de las evaluaciones consideradas dentro del **Programa Anual de Evaluación del Desempeño 2019** emitido por la Contraloría Municipal y se apegan a lo establecido en los "Lineamientos para la Evaluación del Desempeño de los Programas Presupuestarios de la Administración Pública del Municipio de León" emitidos y publicados por este Órgano de Control.

## 2. Objetivo

*"Verificar de forma trimestral el grado de Eficacia, Economía y Eficiencia en el ejercicio de los recursos públicos por parte de las dependencias, entidades y organismos autónomos de la Administración Pública Municipal de León, Guanajuato".*

## 3. Fundamento Legal

- Artículo 134, de la Constitución Política de los Estados Unidos Mexicanos
- Artículo 7 de la Ley de Presupuesto de Egresos de la Federación.
- Artículo Décimo Transitorio de la Ley de Ingresos de la Federación.
- Artículos 17 y 21 de la Ley de Disciplina Financiera de las Entidades Federativas y los Municipios
- Artículos 4, 54, 61, 62, 64, 79 y 80 de la Ley General de Contabilidad Gubernamental.
- Artículos 85, 110, 114 y 115 de la Ley Federal de Presupuesto y Responsabilidad Hacendaria
- Artículos 73, 102 sexies, 102 septies y 102 octies de la Ley para el Ejercicio y Control de los Recursos Públicos para el Estado de Guanajuato.
- Artículos 7, fracciones V y VI y 10 fracción I, de la Ley de Responsabilidades Administrativas para el Estado de Guanajuato.
- Artículos 131 y 139 de la Ley Orgánica Municipal.
- Artículos 71 y 77 del Reglamento Interior de la Administración Pública Municipal.
- Lineamientos para la Evaluación del Desempeño de los Programas Presupuestarios de la Administración Pública del Municipio de León.
- Programa Anual de Evaluación del Desempeño 2019.
- Metodología para la evaluación de Eficacia, Economía y Eficiencia, en el cumplimiento de metas de la Administración Pública del Municipio de León Gto. 2018.

Evaluador:  Coordinador: JHA



#### 4. Metodología

##### I. Indicadores del Desempeño

**Eficacia:** mide el grado del cumplimiento de los objetivos establecidos, es decir, dan evidencia sobre el grado en que se están alcanzando los objetivos descritos. Se calcula de forma trimestral de acuerdo a la siguiente fórmula:

$$Eficacia = \frac{Metas\ Alcanzadas}{Metas\ Programadas} \times 100$$

Para la valoración del cumplimiento de las metas se establecen los siguientes parámetros:

##### Parámetros de valoración del Indicador de Eficacia

Adecuado	Atención Operacional	Deficiente
Eficacia > 85%	85% > Eficacia > 70%	Eficacia < 70%

**Economía:** mide la capacidad del ente para administrar, generar o movilizar de manera adecuada los recursos financieros que le fueron autorizados para la ejecución de programas. Se calcula de forma trimestral de acuerdo a la siguiente fórmula:

$$Economía = \frac{Presupuesto\ Ejercido}{Presupuesto\ Modificado} \times 100$$

Para la valoración de la economía se establecen los siguientes parámetros:

##### Parámetros de valoración del Indicador de Economía

Adecuado	Atención Operacional	Deficiente
Economía > 95%	95% > Economía > 85%	Economía < 85%

**Eficiencia:** mide la relación entre el logro de los objetivos del programa y los recursos utilizados para su cumplimiento. Se calcula de acuerdo a la siguiente fórmula:

$$Eficiencia = \frac{Eficacia}{Economía} \times 100$$

Evaluador: LGLV  Coordinador: JHA



La valoración de este indicador es más compleja, ya que el mismo presenta diferentes interpretaciones, como se muestra en la siguiente tabla de parámetros:

Calificación	Parámetro	Requisitos
Adecuado	125% > Eficiencia > 85%	120% > Eficacia > 85% 100% > Economía > 95%
Atención Operacional	100% > Eficiencia > 70%	85% > Eficacia > 70% 95% > Economía > 85%
Deficiente	Cualquier resultado que surja por no cumplir con los requisitos establecidos.	120% < Eficacia < 70% Economía < 85%

### Índice Municipal de Cumplimiento de Metas y Ejercicio Presupuestal (IMCUMEP)

Mide tanto el grado de cumplimiento de los indicadores asociados a la precisión con la que se plantearon las metas, así como la eficacia en el ejercicio del presupuesto programado respecto al periodo evaluado.

El IMCUMEP se compone de dos indicadores ponderados: Eficacia con el 70% y Economía con el 30%:

$$IMCUMEP = Eficacia * (0.7) + Economía * (0.3)$$

Por último, para la valoración del IMCUMEP se establecen los siguientes parámetros:

#### Parámetros de valoración del Indicador de Economía

Adecuado	Atención Operacional	Deficiente
IMCUMEP > 0.9	0.9 > IMCUMEP > 0.80	IMCUMEP < 0.80

## II. Momentos Contables del Presupuesto de Egresos

**Gasto Modificado:** Se refiere al momento contable que refleja la asignación presupuestaria que resulta de incorporar, en su caso, las adecuaciones presupuestarias al presupuesto aprobado.

**Gasto Comprometido:** Es el momento contable que refleja la aprobación por autoridad competente de un acto administrativo, u otro instrumento jurídico que formaliza una relación jurídica con terceros para la adquisición de bienes y servicios o ejecución de obras.

**Gasto Devengado:** Es el momento contable que refleja el reconocimiento de una obligación de pago a favor de terceros por la recepción de conformidad de bienes, servicios y obras oportunamente contratados; así como de las obligaciones que derivan de tratados, leyes, decretos, resoluciones y sentencias definitivas.

**Gasto Ejercido:** Es el momento contable que refleja la emisión de una cuenta por liquidar certificada o documento equivalente debidamente aprobado por la autoridad competente.

Evaluador: JBLV Coordinador: JHA



### III. Notas Metodológicas

- a) El porcentaje es un símbolo matemático, que representa una cantidad dada como una fracción en 100 partes iguales, también se le llama comúnmente tanto por ciento, donde por ciento significa «de cada cien unidades. Por lo anterior, y a efecto de poder contar con información estadística confiable, en aquellos indicadores cuyo resultado por fórmula sea superior al estadísticamente permitido, se ajustaran automáticamente al 100%.
- b) Posterior al cálculo de la Eficacia, se procede a una normalización de la información conforme a lo siguiente:
- Los indicadores que presentan un resultado con valores superiores a 0% y menores a 120% durante el periodo evaluado, no tienen penalización y se mantiene su resultado.
  - Los indicadores con resultado superior a 120% se normaliza su resultado a 100% y se aplica una penalización conforme a la siguiente tabla:

Rango	Cumplimiento	Penalización (puntos porcentuales)
1	0% a 120%	0
2	120.1% a 140%	-3
3	140.1% a 160%	-6
4	160.1% a 180%	-9
5	180.1% a 200%	-12
6	200.1% a 220%	-15
7	220.1% a 240%	-18
8	240.1% a 260%	-21
9	260.1% a 280%	-24
10	280.1% a 300%	-27
11	Más de 300%	-30

- c) Debido a que el presupuesto de Gasto corriente para el presente ejercicio no fue calendarizado de forma mensual, se excluyen del presente análisis las observaciones derivadas del subejercicio para este rubro de gasto.

Evaluador:  Coordinador: JHA





## 5. Resultados

A continuación, se presentan los resultados obtenidos, considerando únicamente la información de los **programas presupuestarios que cuentan con presupuesto y metas asignadas para el Trimestre Enero - Marzo 2019**.

El presente análisis, se hizo utilizando la información extraída del SISPB con corte al día 22 de abril de 2019, la cual es utilizada para la elaboración de los Reportes de Cuenta Pública elaborados por la Tesorería Municipal; por su parte, el ente evaluado **no proporcionó** la información correspondiente al trimestre enero - marzo.



Fuente: Elaborado por DESCi con datos extraídos de SISPB con corte al 22 de abril de 2019.



Fuente: Elaborado por DESCI con datos extraídos de SISPBR con corte al 22 de abril de 2019.



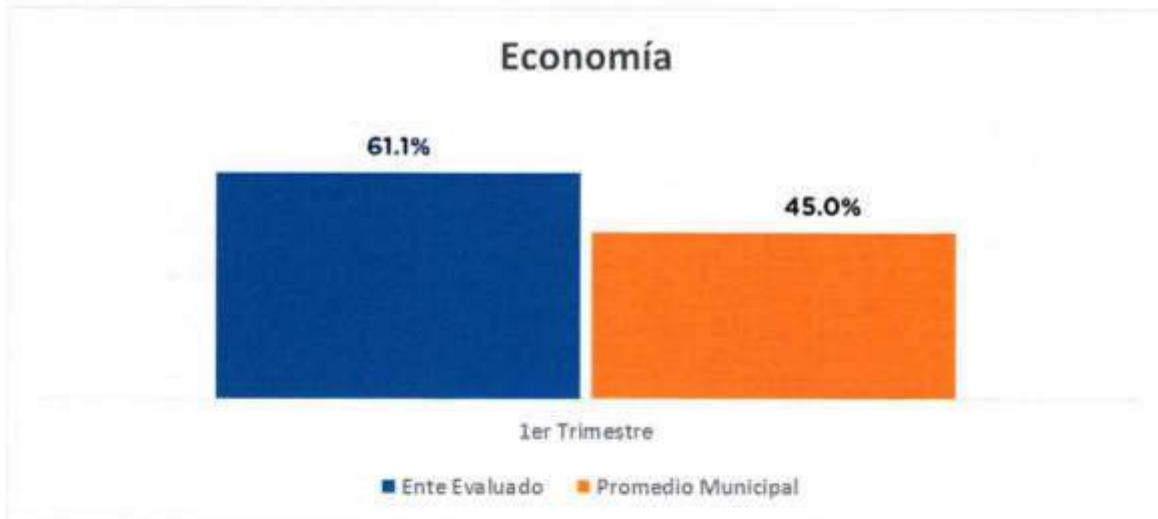
Fuente: Elaborado por DESCI con datos extraídos de SISPBR con corte al 22 de abril de 2019.

Evaluador:  Coordinador: JHA





Fuente: Elaborado por DESCi con datos extraídos de SISPBPR con corte al 22 de abril de 2019.



Fuente: Elaborado por DESCi con datos extraídos de SISPBPR con corte al 22 de abril de 2019.

Con respecto a los indicadores Eficacia, eficiencia e IMCUMEP, el ente evaluado no cuenta con metas programadas para este trimestre, por lo que no deriva un análisis de estos.

Evaluador:  CGLV

Coordinador: JHA



De donde se desprenden las siguientes observaciones y aspecto susceptible de mejora:

**Observación 1:** El ente evaluado presenta un avance del **61.1%** respecto al ejercicio de los recursos presupuestales programados para el primer trimestre del 2019, lo que representa un no ejercicio de **39%** de los recursos calendarizados en el presente trimestre, particularmente para los siguientes programas (ver fichas de monitoreo por programa para mayor detalle):

UNIDAD RESPONSABLE	NOMBRE PROGRAMA	ECONOMÍA
4011	1.1 Fortaleciendo la seguridad	61.1%

**Observación 2:** El ente evaluado deberá realizar un análisis de las razones por las cuales no se ha reportado la información a este órgano de control, y realizar las acciones correspondientes para corregir tal situación.

**Aspecto Susceptible de Mejora 1:** El ente evaluado deberá informar de manera detallada a este Órgano de Control las razones por las cuales no se ejerció el recurso asignado en el periodo establecido, para cada uno de los programas señalados en el anexo 1.

**Aspecto Susceptible de Mejora 2:** El ente evaluado deberá realizar un análisis de las razones por las cuales no se ha reportado la información a este órgano de control, y realizar las acciones correspondientes para corregir tal situación.

Evaluador: LGLV    Coordinador: JHA



## 6. Seguimiento

El Sistema de Evaluación del Desempeño Municipal, es un conjunto de herramientas metodológicas orientadas a mejorar el funcionamiento de la administración y las políticas públicas. Su finalidad es realizar el seguimiento y evaluación de los programas presupuestarios del municipio, para otorgar información fundamental en la determinación del impacto que tienen los recursos públicos en el beneficio social.

En el ejercicio de sus atribuciones la Contraloría Municipal, implementa la "Evaluación Trimestral de Resultados", la cual forma parte de su **Programa Anual de Evaluación del Desempeño 2019**, orientada a identificar los aspectos susceptibles de mejora de las dependencias y entidades de la administración pública municipal que contribuyan a impulsar una verdadera Gestión para Resultados (GpR).

La evaluación en la gestión pública implica proporcionar información acerca del desempeño de los programas presupuestarios de las dependencias centralizadas, paramunicipales y organismos autónomos, para identificar las diferencias entre el desempeño real y el esperado, así como su aportación para resolver los problemas que aquejan a la sociedad. Con lo anterior, se obtienen las herramientas e instrumentos necesarios para la mejora continua del quehacer público, obteniendo como resultado una adecuada asignación y aplicación de los recursos, creando el valor público por parte del gobierno.


Así pues, esta medición de la evaluación del desempeño tiene dos aspectos principales:

- i. El proceso de toma de decisiones, que es la evaluación que apoya a la reestructuración de problemas y a la formulación de nuevos programas o la reformulación en su caso, de aquellos que no estén cumpliendo sus objetivos, y
- ii. El aprendizaje organizacional, es la retroalimentación a los responsables de los programas presupuestarios con información sobre lo que se hace, cómo se está haciendo, si se está respondiendo a los beneficiarios y qué variables externas están incidiendo en el programa.

En este sentido, la Evaluación Trimestral de Eficacia, Economía y Eficiencia tiene como objetivo fundamental el brindar seguimiento oportuno al ejercicio de los recursos públicos y avance en el logro de objetivos y metas, brindando al Evaluado información oportuna y objetiva que coadyuve a evitar, por una parte, la presencia de subejercicios al término del año fiscal y por otra el no cumplimiento de las metas y objetivos planteados.

**Atentamente**

León, Guanajuato a 30 de abril de 2019  
El trabajo todo lo vence  
"2019, Año del Caudillo del Sur, Emiliano Zapata"

  
Mtro. Martín Millán Soberanes  
Director de Evaluación del Sistema de Control Interno

Evaluador:  Coordinador: JHA



**ANEXO 1. FICHAS DE MONITOREO POR PROGRAMA PRESUPUESTARIO**

<b>FICHA MONITOREO 1ER TRIMESTRE 2018</b>			
<b>IDENTIFICACIÓN DEL PROGRAMA</b>			
<b>Nombre del Programa</b>	<b>PRESTACION DE SERVICIOS PUBLICOS FUNCIONES DE GOBIERNO</b>		
<b>Unidad Responsable</b>	JUZGADOS ADMINISTRATIVOS MUNICIPALES		
<b>Clave del Proyecto</b>	E000001		
<b>Nodo</b>	EJE 1. SEGURIDAD CIUDADANA		
<b>Estrategia</b>	1.1.1 UNA POLICÍA MÁS CERCANA, CONFIABLE Y PROFESIONAL		
<b>Programa Estratégico</b>	1.1 Fortaleciendo la seguridad		
<b>Clasificación Económica</b>	Gasto Corriente		
<b>Tipo de Financiamiento</b>	Municipal (100%)		
<b>AVANCE PRESUPUESTARIO</b>			
	<b>MODIFICADO</b>	<b>EJERCIDO</b>	<b>ECONOMÍA</b>
<b>1er Trimestre</b>	\$3,304,183.90	\$2,020,443.50	61.1%

Evaluador: LGEV  Coordinador: JHA



León, Gto., a 30 de abril del 2019  
Oficio no. **CM/DESCI/321/2019**  
Asunto: **Evaluación Ter Trimestre 2019**

Lic. Gerardo Enrique Partido Vite  
Director del Fideicomiso Museo de la Ciudad  
Presente

El Sistema de Evaluación del Desempeño (SED) es una de las herramientas utilizadas para mejorar el funcionamiento de la administración y las políticas públicas cuya finalidad es la de realizar el seguimiento y la evaluación de los programas presupuestarios municipales para otorgar información fundamental en la continuación del impacto que tienen los recursos públicos en el beneficio social.

En este marco, a través del presente me permito informarle los resultados de la Evaluación Trimestral de Eficacia, Economía y Eficiencia en el Logro de Objetivos y Metas, correspondiente al trimestre Enero - Marzo 2019, de la que se desprendieron observaciones y sus correspondientes Aspectos Susceptibles de Mejora, los cuales deberán ser atendidos informando a este Órgano de Control en un plazo de 5 días hábiles posteriores a la recepción del presente la justificación de las observaciones señaladas en el informe, así como las acciones que implementará para solventarlas.

Lo anterior de conformidad a lo establecido en el artículo 134 de la Constitución Política de los Estados Unidos Mexicanos, los artículos 55, 61, 62, 64, 73 y 78 de la Ley General de Contabilidad; 73, 107 septies y 107 octies de la Ley para el Ejercicio y Control de los Recursos Públicos para el Estado de Guanajuato; 131 y 139 fracciones II y XXI de la Ley Orgánica Municipal y 77 fracciones II y IV del Reglamento Interior de la Administración Pública Municipal de León, Guanajuato.

Agradeciendo sus atenciones al presente, quedo de usted

Atentamente  
"El trabajo todo lo vence"  
"2019, Año del Caudillo del Sur, Emiliano Zapala"

Lic. Leopoldo Edgardo Jiménez Soto  
Contralor Municipal

Cop. Lic. Héctor Carrón Bello López Santibáñez - Presidente Municipal del Para Seguir Mejor  
Primo Martín Millán Soberanas - Director de Evaluación del Sistema de Control Interno para seguimiento.  
C.P. José Isaac Ortega Ramírez - Encargado del Para Seguir Mejor

RECIBÍ OFICIO  
GERARDO PARTIDO VITE  
MUSEO DE LA CIUDAD  
LEÓN  
07/05/2019

# León

GOBIERNO MUNICIPAL

## Evaluación Trimestral

*(Eficacia, Economía y Eficiencia)*

**Trimestre**  
**Enero - Marzo 2019**

**Dependencia/Entidad Evaluada:**  
**Instituto Fideicomiso del Museo de la Ciudad**

León  
cada vez mejor  
GOBIERNO MUNICIPAL

Dirección de Evaluación del Sistema de Control Interno



## 1. Descripción

**El Sistema de Evaluación del Desempeño (SED)** es el conjunto de elementos metodológicos que permiten realizar una valoración objetiva del desempeño de los programas, bajo los principios de verificación del grado de cumplimiento de metas y objetivos, con base en indicadores estratégicos y de gestión que permitan conocer el impacto social y valor público de los programas y de los proyectos.

La Evaluación Trimestral de Resultados es una de las evaluaciones consideradas dentro del **Programa Anual de Evaluación del Desempeño 2019** emitido por la Contraloría Municipal y se apegan a lo establecido en los "Lineamientos para la Evaluación del Desempeño de los Programas Presupuestarios de la Administración Pública del Municipio de León" emitidos y publicados por este Órgano de Control.

## 2. Objetivo

*"Verificar de forma trimestral el grado de Eficacia, Economía y Eficiencia en el ejercicio de los recursos públicos por parte de las dependencias, entidades y organismos autónomos de la Administración Pública Municipal de León, Guanajuato".*

## 3. Fundamento Legal

- Artículo 134, de la Constitución Política de los Estados Unidos Mexicanos
- Artículo 7 de la Ley de Presupuesto de Egresos de la Federación.
- Artículo Décimo Transitorio de la Ley de Ingresos de la Federación.
- Artículos 17 y 21 de la Ley de Disciplina Financiera de las Entidades Federativas y los Municipios
- Artículos 4, 54, 61, 62, 64, 79 y 80 de la Ley General de Contabilidad Gubernamental.
- Artículos 85, 110, 114 y 115 de la Ley Federal de Presupuesto y Responsabilidad Hacendaria
- Artículos 73, 102 sexies, 102 septies y 102 octies de la Ley para el Ejercicio y Control de los Recursos Públicos para el Estado de Guanajuato.
- Artículos 7, fracciones V y VI y 10 fracción I, de la Ley de Responsabilidades Administrativas para el Estado de Guanajuato.
- Artículos 131 y 139 de la Ley Orgánica Municipal.
- Artículos 71 y 77 del Reglamento Interior de la Administración Pública Municipal.
- Lineamientos para la Evaluación del Desempeño de los Programas Presupuestarios de la Administración Pública del Municipio de León.
- Programa Anual de Evaluación del Desempeño 2019.
- Metodología para la evaluación de Eficacia, Economía y Eficiencia, en el cumplimiento de metas de la Administración Pública del Municipio de León Gto. 2018.

Evaluador: JHL Coordinador: JHA



#### 4. Metodología

##### I. Indicadores del Desempeño

**Eficacia:** mide el grado del cumplimiento de los objetivos establecidos, es decir, dan evidencia sobre el grado en que se están alcanzando los objetivos descritos. Se calcula de forma trimestral de acuerdo a la siguiente fórmula:

$$Eficacia = \frac{Metas\ Alcanzadas}{Metas\ Programadas} \times 100$$

Para la valoración del cumplimiento de las metas se establecen los siguientes parámetros:

##### Parámetros de valoración del Indicador de Eficacia

Adecuado	Atención Operacional	Deficiente
Eficacia > 85%	85% > Eficacia > 70%	Eficacia < 70%

**Economía:** mide la capacidad del ente para administrar, generar o movilizar de manera adecuada los recursos financieros que le fueron autorizados para la ejecución de programas. Se calcula de forma trimestral de acuerdo a la siguiente fórmula:

$$Economía = \frac{Presupuesto\ Ejercido}{Presupuesto\ Modificado} \times 100$$

Para la valoración de la economía se establecen los siguientes parámetros:

##### Parámetros de valoración del Indicador de Economía

Adecuado	Atención Operacional	Deficiente
Economía > 95%	95% > Economía > 85%	Economía < 85%

**Eficiencia:** mide la relación entre el logro de los objetivos del programa y los recursos utilizados para su cumplimiento. Se calcula de acuerdo a la siguiente fórmula:

$$Eficiencia = \frac{Eficacia}{Economía} \times 100$$

Evaluador: JPHL Coordinador: JHA



La valoración de este indicador es más compleja, ya que el mismo presenta diferentes interpretaciones, como se muestra en la siguiente tabla de parámetros:

Calificación	Parámetro	Requisitos
Adecuado	125% > Eficiencia > 85%	120% > Eficacia > 85% 100% > Economía > 95%
Atención Operacional	100% > Eficiencia > 70%	85% > Eficacia > 70% 95% > Economía > 85%
Deficiente	Cualquier resultado que surja por no cumplir con los requisitos establecidos.	120% < Eficacia < 70% Economía < 85%

### Índice Municipal de Cumplimiento de Metas y Ejercicio Presupuestal (IMCUMEP)

Mide tanto el grado de cumplimiento de los indicadores asociados a la precisión con la que se plantearon las metas, así como la eficacia en el ejercicio del presupuesto programado respecto al periodo evaluado.

El IMCUMEP se compone de dos indicadores ponderados: Eficacia con el 70% y Economía con el 30%:

$$IMCUMEP = Eficacia * (0.7) + Economía * (0.3)$$

Por último, para la valoración del IMCUMEP se establecen los siguientes parámetros:

#### Parámetros de valoración del Indicador de Economía

Adecuado	Atención Operacional	Deficiente
IMCUMEP > 0.9	0.9 > IMCUMEP > 0.80	IMCUMEP < 0.80

## II. Momentos Contables del Presupuesto de Egresos

**Gasto Modificado:** Se refiere al momento contable que refleja la asignación presupuestaria que resulta de incorporar, en su caso, las adecuaciones presupuestarias al presupuesto aprobado.

**Gasto Comprometido:** Es el momento contable que refleja la aprobación por autoridad competente de un acto administrativo, u otro instrumento jurídico que formaliza una relación jurídica con terceros para la adquisición de bienes y servicios o ejecución de obras.

**Gasto Devengado:** Es el momento contable que refleja el reconocimiento de una obligación de pago a favor de terceros por la recepción de conformidad de bienes, servicios y obras oportunamente contratados; así como de las obligaciones que derivan de tratados, leyes, decretos, resoluciones y sentencias definitivas.

**Gasto Ejercido:** Es el momento contable que refleja la emisión de una cuenta por liquidar certificada o documento equivalente debidamente aprobado por la autoridad competente.

Evaluador: JPHL    Coordinador: JHA



**III. Notas Metodológicas**

- a) El porcentaje es un símbolo matemático, que representa una cantidad dada como una fracción en 100 partes iguales, también se le llama comúnmente tanto por ciento, donde por ciento significa «de cada cien unidades. Por lo anterior, y a efecto de poder contar con información estadística confiable, en aquellos indicadores cuyo resultado por fórmula sea superior al estadísticamente permitido, se ajustaran automáticamente al 100%.
- b) Posterior al cálculo de la Eficacia, se procede a una normalización de la información conforme a lo siguiente:
- Los indicadores que presentan un resultado con valores superiores a 0% y menores a 120% durante el periodo evaluado, no tienen penalización y se mantiene su resultado.
  - Los indicadores con resultado superior a 120% se normaliza su resultado a 100% y se aplica una penalización conforme a la siguiente tabla:

Rango	Cumplimiento	Penalización (puntos porcentuales)
1	0% a 120%	0
2	120.1% a 140%	-3
3	140.1% a 160%	-6
4	160.1% a 180%	-9
5	180.1% a 200%	-12
6	200.1% a 220%	-15
7	220.1% a 240%	-18
8	240.1% a 260%	-21
9	260.1% a 280%	-24
10	280.1% a 300%	-27
11	Más de 300%	-30

- c) Debido a que el presupuesto de Gasto corriente para el presente ejercicio no fue calendarizado de forma mensual, se excluyen del presente análisis las observaciones derivadas del subejercicio para este rubro de gasto.

Evaluador: JPHL Coordinador: JHA



## 5. Resultados

A continuación, se presentan los resultados obtenidos, considerando únicamente la información de los **programas presupuestarios que cuentan con presupuesto y metas asignadas para el Trimestre Enero - Marzo 2019**.

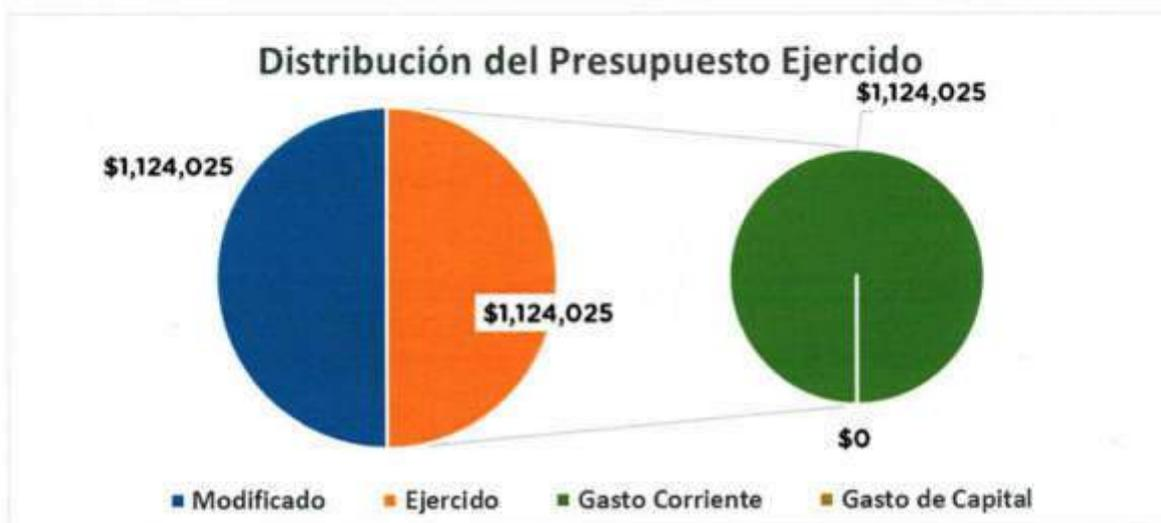
El presente análisis, se hizo utilizando la información extraída del SISPB con corte al día 22 de abril de 2019, la cual es utilizada para la elaboración de los Reportes de Cuenta Pública elaborados por la Tesorería Municipal; por su parte, el ente evaluado proporcionó mediante oficio **con fecha de recepción 12/04/2019** la información correspondiente al trimestre enero - marzo.



Fuente: Elaborado por DESCI con datos extraídos de SISPB con corte al 22 de abril de 2019.



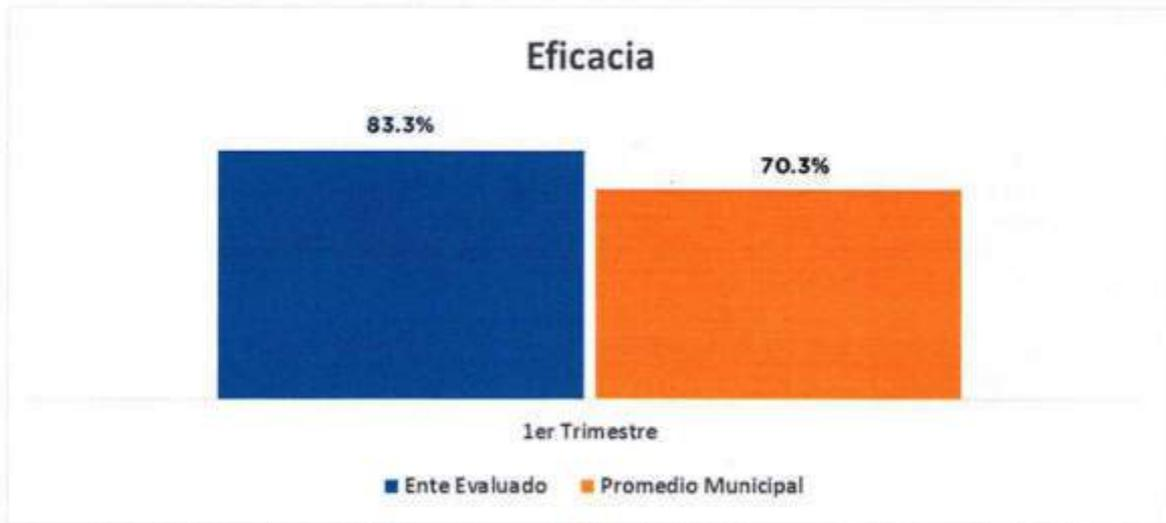
Fuente: Elaborado por DESCI con datos extraídos de SISPBR con corte al 22 de abril de 2019.



Fuente: Elaborado por DESCI con datos extraídos de SISPBR con corte al 22 de abril de 2019.

Evaluador:  Coordinador: JHA





Fuente: Elaborado por DESCi con datos extraídos de SISPBIR con corte al 22 de abril de 2019.



Fuente: Elaborado por DESCi con datos extraídos de SISPBIR con corte al 22 de abril de 2019.



Fuente: Elaborado por DESCI con datos extraídos de SISPBR con corte al 22 de abril de 2019.



Fuente: Elaborado por DESCI con datos extraídos de SISPBR con corte al 22 de abril de 2019.

Evaluador: JPH

Coordinador: JHA







Fuente: Elaborado por DESCI con datos extraídos de SISPB con corte al 22 de abril de 2019.

De donde se desprenden las siguientes observaciones y aspecto susceptible de mejora:

**Observación 1:** El ente evaluado presenta un avance en el logro de objetivos y metas del **83%** respecto a lo programado; particularmente, existen **un indicador que presenta un avance inferior al 80%** con respecto a sus metas programadas al cierre del cuarto trimestre

ID Indicador	Indicador	Avance 1º Trimestre
9301	PORCENTAJE DE ACTIVIDADES ARTÍSTICO MUSICALES REALIZADAS	67%

**Aspecto Susceptible de Mejora 1:** Se solicita al ente evaluado informe a este Órgano de Control las razones por las cuales no alcanzó las metas programadas en los indicadores cuyo avance fue menor al **80%**.

Evaluador: JRHL  
 Coordinador: JHA

**León**  
 cada vez mejor  
SISTEMA MUNICIPAL

## 6. Seguimiento

El Sistema de Evaluación del Desempeño Municipal, es un conjunto de herramientas metodológicas orientadas a mejorar el funcionamiento de la administración y las políticas públicas. Su finalidad es realizar el seguimiento y evaluación de los programas presupuestarios del municipio, para otorgar información fundamental en la determinación del impacto que tienen los recursos públicos en el beneficio social.

En el ejercicio de sus atribuciones la Contraloría Municipal, implementa la "Evaluación Trimestral de Resultados", la cual forma parte de su **Programa Anual de Evaluación del Desempeño 2019**, orientada a identificar los aspectos susceptibles de mejora de las dependencias y entidades de la administración pública municipal que contribuyan a impulsar una verdadera Gestión para Resultados (GpR).

La evaluación en la gestión pública implica proporcionar información acerca del desempeño de los programas presupuestarios de las dependencias centralizadas, paramunicipales y organismos autónomos, para identificar las diferencias entre el desempeño real y el esperado, así como su aportación para resolver los problemas que aquejan a la sociedad. Con lo anterior, se obtienen las herramientas e instrumentos necesarios para la mejora continua del quehacer público, obteniendo como resultado una adecuada asignación y aplicación de los recursos, creando el valor público por parte del gobierno.

Así pues, esta medición de la evaluación del desempeño tiene dos aspectos principales:

- i. El proceso de toma de decisiones, que es la evaluación que apoya a la reestructuración de problemas y a la formulación de nuevos programas o la reformulación en su caso, de aquellos que no estén cumpliendo sus objetivos, y
- ii. El aprendizaje organizacional, es la retroalimentación a los responsables de los programas presupuestarios con información sobre lo que se hace, cómo se está haciendo, si se está respondiendo a los beneficiarios y qué variables externas están incidiendo en el programa.


En este sentido, la Evaluación Trimestral de Eficacia, Economía y Eficiencia tiene como objetivo fundamental el brindar seguimiento oportuno al ejercicio de los recursos públicos y avance en el logro de objetivos y metas, brindando al Evaluado información oportuna y objetiva que coadyuva a evitar, por una parte, la presencia de subejercicios al término del año fiscal y por otra el no cumplimiento de las metas y objetivos planteados.

**Atentamente**

**León, Guanajuato a 30 de abril de 2019**

**El trabajo todo lo vence**

**"2019, Año del Caudillo del Sur, Emiliano Zapata"**

  
**Mtro. Martín Millán Soberanes**  
**Director de Evaluación del Sistema de Control Interno**

Evaluador: JRH

Coordinador: JHA



**ANEXO 1. FICHAS DE MONITOREO POR PROGRAMA PRESUPUESTARIO**

<b>FICHA MONITOREO 1er TRIMESTRE 2019</b>			
<b>IDENTIFICACIÓN DEL PROGRAMA</b>			
<b>Nombre del Programa</b>	<b>PRESTACION DE SERVICIOS PUBLICOS FUNCIONES DE DESARROLLO SOCIAL</b>		
<b>Unidad Responsable</b>	FIDEICOMISO MUSEO DE LA CIUDAD DE LEON		
<b>Clave del Proyecto</b>	E000002		
<b>Nodo</b>	EJE 2. INCLUSIÓN AL DESARROLLO		
<b>Estrategia</b>	2.1.2 CULTURA AL ALCANCE DE TODOS		
<b>Programa Estratégico</b>	2.1 Educación para la vida y el trabajo		
<b>Clasificación Económica</b>	Gasto Corriente		
<b>Tipo de Financiamiento</b>	Municipal (100%)		
<b>AVANCE PRESUPUESTARIO</b>			
	<b>MODIFICADO</b>	<b>EJERCIDO</b>	<b>ECONOMÍA</b>
<b>1er Trimestre</b>	\$1,124,025.00	\$1,124,025.00	100%
<b>AVANCE DE METAS Y OBJETIVOS</b>			
	<b>EFICACIA</b>	<b>EFICIENCIA</b>	<b>IMCUMEP</b>
<b>1er Trimestre</b>	70%	70%	0.790

NIVEL	INDICADOR		CANTIDAD PROGRAMADA	UNIDAD DE MEDIDA		
COMPONENTES	PORCENTAJE DE ACTIVIDADES ARTISTICO CULTURALES REALIZADAS		100	ACTIVIDADES		
	PP	ID INDICADOR	TRIMESTRE	META PROGRAMADA	META ALCANZADA	EFICACIA
	E000002	9299	1ER TRIMESTRE	24.99	24.99	100%

NIVEL	INDICADOR		CANTIDAD PROGRAMADA	UNIDAD DE MEDIDA		
COMPONENTES	PORCENTAJE DE ACTIVIDADES ARTISTICO MUSICALES REALIZADAS		100	ACTIVIDADES		
	PP	ID INDICADOR	TRIMESTRE	META PROGRAMADA	META ALCANZADA	EFICACIA
	E000002	9301	1ER TRIMESTRE	24.99	16.66	67%

Evaluador: JPHL  Coordinador: JHA



León, Gto., a 30 de abril del 2019  
Oficio no. **CM/DESCI/321/2019**  
Asunto: **Evaluación 1er Trimestre 2019**

**Ing. German Antonio Enríquez Flores**  
**Director General de Patronato de Parque Metropolitano de León**  
**Presente**

El **Sistema de Evaluación del Desempeño (SED)** es una de las herramientas utilizadas para mejorar el funcionamiento de la administración y las políticas públicas, cuya finalidad es la de realizar el seguimiento y la evaluación de los programas presupuestarios municipales, para otorgar información fundamental en la determinación del impacto que tienen los recursos públicos en el beneficio social.

En este marco, a través del presente me permito enviarle los resultados de la **Evaluación Trimestral de Eficacia, Economía y Eficiencia en el Logro de Objetivos y Metas**, correspondiente al trimestre **Enero - Marzo 2019**, de la que se desprenden observaciones y sus correspondientes Aspectos Susceptibles de Mejora, los cuales deberán ser atendidos informando a este Órgano de Control en un plazo de **5 días hábiles** posteriores a la recepción del presente la justificación de las observaciones señaladas en el informe, así como las acciones que implementará para solventarlas

Lo anterior de conformidad a lo establecido en el artículo 134 de la Constitución Política de los Estados Unidos Mexicanos, los artículos 55, 61, 62, 64, 79 y 8º de la Ley General de Contabilidad; 73, 102 septies y 102 octies de la Ley para el Ejercicio y Control de los Recursos Públicos para el Estado de Guanajuato; 131 y 139 fracciones III y XXI de la Ley Orgánica Municipal y 77 fracciones II y IV del Reglamento Interior de la Administración Pública Municipal de León, Guanajuato.

Agradeciendo sus atenciones al presente, quedo de usted.

**Atentamente**  
**"El trabajo todo lo vence"**  
**"2019, Año del Caudillo del Sur, Emiliano Zapata"**

**Lic. Leopoldo Edgardo Jiménez Soto**  
Contralor Municipal

PARQUE ECOLÓGICO  
METROPOLITANO  
DE LEÓN, GTO.

08 MAYO 2019

RECIBIDO

FIRMA

C.c.p. Lic. Héctor Germán René López Santillana, Presidente Municipal. Para Seguimiento.  
Mtro. Martín Millán Soberanes.- Director de Evaluación del Sistema de Control Interno. Para seguimiento.  
C.P Nancy Cristina Padilla Morales.- Enlace SED.- Para Seguimiento

**Contraloría**  
Municipal

Plaza Principal s/n, Zona Centro de León, Gto, C.P. 37000  
Tel. (477) 788 00 00 Ext. 1418  
[www.leon.gob.mx](http://www.leon.gob.mx)

MMS/JHA/ALSH

# León

GOBIERNO MUNICIPAL

## Evaluación Trimestral

*(Eficacia, Economía y Eficiencia)*

**Trimestre  
Enero - Marzo 2019**

**Dependencia/Entidad Evaluada:**

**Patronato del Parque Ecológico Metropolitano  
de León**

León  
cada vez mejor  
GOBIERNO MUNICIPAL

Dirección de Evaluación del Sistema de Control Interno

## 1. Descripción

**El Sistema de Evaluación del Desempeño (SED)** es el conjunto de elementos metodológicos que permiten realizar una valoración objetiva del desempeño de los programas, bajo los principios de verificación del grado de cumplimiento de metas y objetivos, con base en indicadores estratégicos y de gestión que permitan conocer el impacto social y valor público de los programas y de los proyectos.

La Evaluación Trimestral de Resultados es una de las evaluaciones consideradas dentro del **Programa Anual de Evaluación del Desempeño 2019** emitido por la Contraloría Municipal y se apegan a lo establecido en los "Lineamientos para la Evaluación del Desempeño de los Programas Presupuestarios de la Administración Pública del Municipio de León" emitidos y publicados por este Órgano de Control.

## 2. Objetivo

*"Verificar de forma trimestral el grado de Eficacia, Economía y Eficiencia en el ejercicio de los recursos públicos por parte de las dependencias, entidades y organismos autónomos de la Administración Pública Municipal de León, Guanajuato".*

## 3. Fundamento Legal

- Artículo 134, de la Constitución Política de los Estados Unidos Mexicanos
- Artículo 7 de la Ley de Presupuesto de Egresos de la Federación.
- Artículo Décimo Transitorio de la Ley de Ingresos de la Federación.
- Artículos 17 y 21 de la Ley de Disciplina Financiera de las Entidades Federativas y los Municipios
- Artículos 4, 54, 61, 62, 64, 79 y 80 de la Ley General de Contabilidad Gubernamental.
- Artículos 85, 110, 114 y 115 de la Ley Federal de Presupuesto y Responsabilidad Hacendaria
- Artículos 73, 102 sexies, 102 septies y 102 octies de la Ley para el Ejercicio y Control de los Recursos Públicos para el Estado de Guanajuato.
- Artículos 7, fracciones V y VI y 10 fracción I, de la Ley de Responsabilidades Administrativas para el Estado de Guanajuato.
- Artículos 131 y 139 de la Ley Orgánica Municipal.
- Artículos 71 y 77 del Reglamento Interior de la Administración Pública Municipal.
- Lineamientos para la Evaluación del Desempeño de los Programas Presupuestarios de la Administración Pública del Municipio de León.
- Programa Anual de Evaluación del Desempeño 2019.
- Metodología para la evaluación de Eficacia, Economía y Eficiencia, en el cumplimiento de metas de la Administración Pública del Municipio de León Gto. 2018.

Evaluador: JJA



## Metodología

### I. Indicadores del Desempeño

**Eficacia:** mide el grado del cumplimiento de los objetivos establecidos, es decir, dan evidencia sobre el grado en que se están alcanzando los objetivos descritos. Se calcula de forma trimestral de acuerdo a la siguiente fórmula:

$$Eficacia = \frac{Metas\ Alcanzadas}{Metas\ Programadas} \times 100$$

Para la valoración del cumplimiento de las metas se establecen los siguientes parámetros:

#### Parámetros de valoración del Indicador de Eficacia

Adecuado	Atención Operacional	Deficiente
Eficacia > 85%	85% > Eficacia > 70%	Eficacia < 70%

**Economía:** mide la capacidad del ente para administrar, generar o movilizar de manera adecuada los recursos financieros que le fueron autorizados para la ejecución de programas. Se calcula de forma trimestral de acuerdo a la siguiente fórmula:

$$Economía = \frac{Presupuesto\ Ejercido}{Presupuesto\ Modificado} \times 100$$

Para la valoración de la economía se establecen los siguientes parámetros:

#### Parámetros de valoración del Indicador de Economía

Adecuado	Atención Operacional	Deficiente
Economía > 95%	95% > Economía > 85%	Economía < 85%

**Eficiencia:** mide la relación entre el logro de los objetivos del programa y los recursos utilizados para su cumplimiento. Se calcula de acuerdo a la siguiente fórmula:

$$Eficiencia = \frac{Eficacia}{Economía} \times 100$$

Evaluador: JHA



La valoración de este indicador es más compleja, ya que el mismo presenta diferentes interpretaciones, como se muestra en la siguiente tabla de parámetros:

Calificación	Parámetro	Requisitos
Adecuado	125% > Eficiencia > 85%	120% > Eficacia > 85% 100% > Economía > 95%
Atención Operacional	100% > Eficiencia > 70%	85% > Eficacia > 70% 95% > Economía > 85%
Deficiente	Cualquier resultado que surja por no cumplir con los requisitos establecidos.	120% < Eficacia < 70% Economía < 85%

### Índice Municipal de Cumplimiento de Metas y Ejercicio Presupuestal (IMCUMEP)

Mide tanto el grado de cumplimiento de los indicadores asociados a la precisión con la que se plantearon las metas, así como la eficacia en el ejercicio del presupuesto programado respecto al periodo evaluado.

El IMCUMEP se compone de dos indicadores ponderados: Eficacia con el 70% y Economía con el 30%:

$$IMCUMEP = Eficacia * (0.7) + Economía * (0.3)$$

Por último, para la valoración del IMCUMEP se establecen los siguientes parámetros:

#### Parámetros de valoración del Indicador de Economía

Adecuado	Atención Operacional	Deficiente
IMCUMEP > 0.9	0.9 > IMCUMEP > 0.80	IMCUMEP < 0.80

## II. Momentos Contables del Presupuesto de Egresos

**Gasto Modificado:** Se refiere al momento contable que refleja la asignación presupuestaria que resulta de incorporar, en su caso, las adecuaciones presupuestarias al presupuesto aprobado.

**Gasto Comprometido:** Es el momento contable que refleja la aprobación por autoridad competente de un acto administrativo, u otro instrumento jurídico que formaliza una relación jurídica con terceros para la adquisición de bienes y servicios o ejecución de obras.

**Gasto Devengado:** Es el momento contable que refleja el reconocimiento de una obligación de pago a favor de terceros por la recepción de conformidad de bienes, servicios y obras oportunamente contratados; así como de las obligaciones que derivan de tratados, leyes, decretos, resoluciones y sentencias definitivas.

**Gasto Ejercido:** Es el momento contable que refleja la emisión de una cuenta por liquidar certificada o documento equivalente debidamente aprobado por la autoridad competente.

Evaluador: JJA





### III. Notas Metodológicas

- a) El porcentaje es un símbolo matemático, que representa una cantidad dada como una fracción en 100 partes iguales, también se le llama comúnmente tanto por ciento, donde por ciento significa «de cada cien unidades. Por lo anterior, y a efecto de poder contar con información estadística confiable, en aquellos indicadores cuyo resultado por fórmula sea superior al estadísticamente permitido, se ajustaran automáticamente al 100%.
- b) Posterior al cálculo de la Eficacia, se procede a una normalización de la información conforme a lo siguiente:
- Los indicadores que presentan un resultado con valores superiores a 0% y menores a 120% durante el periodo evaluado, no tienen penalización y se mantiene su resultado.
  - Los indicadores con resultado superior a 120% se normaliza su resultado a 100% y se aplica una penalización conforme a la siguiente tabla:

Rango	Cumplimiento	Penalización (puntos porcentuales)
1	0% a 120%	0
2	120.1% a 140%	-3
3	140.1% a 160%	-6
4	160.1% a 180%	-9
5	180.1% a 200%	-12
6	200.1% a 220%	-15
7	220.1% a 240%	-18
8	240.1% a 260%	-21
9	260.1% a 280%	-24
10	280.1% a 300%	-27
11	Más de 300%	-30

- c) Debido a que el presupuesto de Gasto corriente para el presente ejercicio no fue calendarizado de forma mensual, se excluyen del presente análisis las observaciones derivadas del subejercicio para este rubro de gasto.

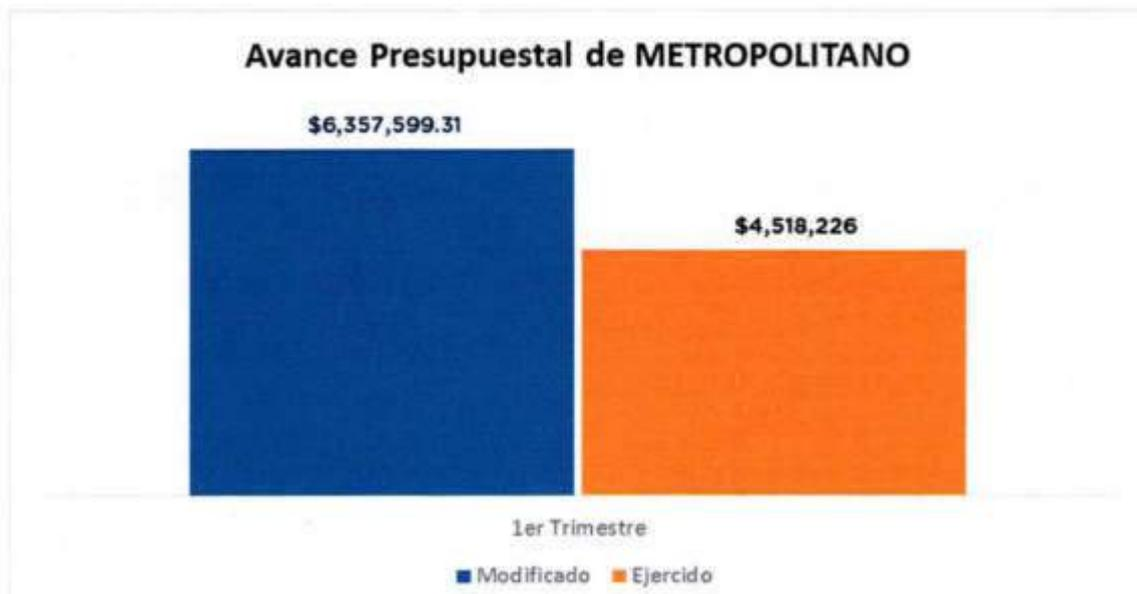
Evaluador: JHA



#### 4. Resultados

A continuación, se presentan los resultados obtenidos, considerando únicamente la información de los **programas presupuestarios que cuentan con presupuesto y metas asignadas para el Trimestre Enero - Marzo 2019**.

El presente análisis, se hizo utilizando la información extraída del SISPB con corte al día **22 de abril de 2019**, la cual es utilizada para la elaboración de los Reportes de Cuenta Pública elaborados por la Tesorería Municipal; misma que fue contrastada con la información remitida por el ente evaluado mediante oficio número PML/DG/143/2019 recibido el día 11 de abril del presente.



Fuente: Elaborado por DESCI con datos extraídos de SISPB con corte al 22 de abril de 2019.

Evaluador: JPA





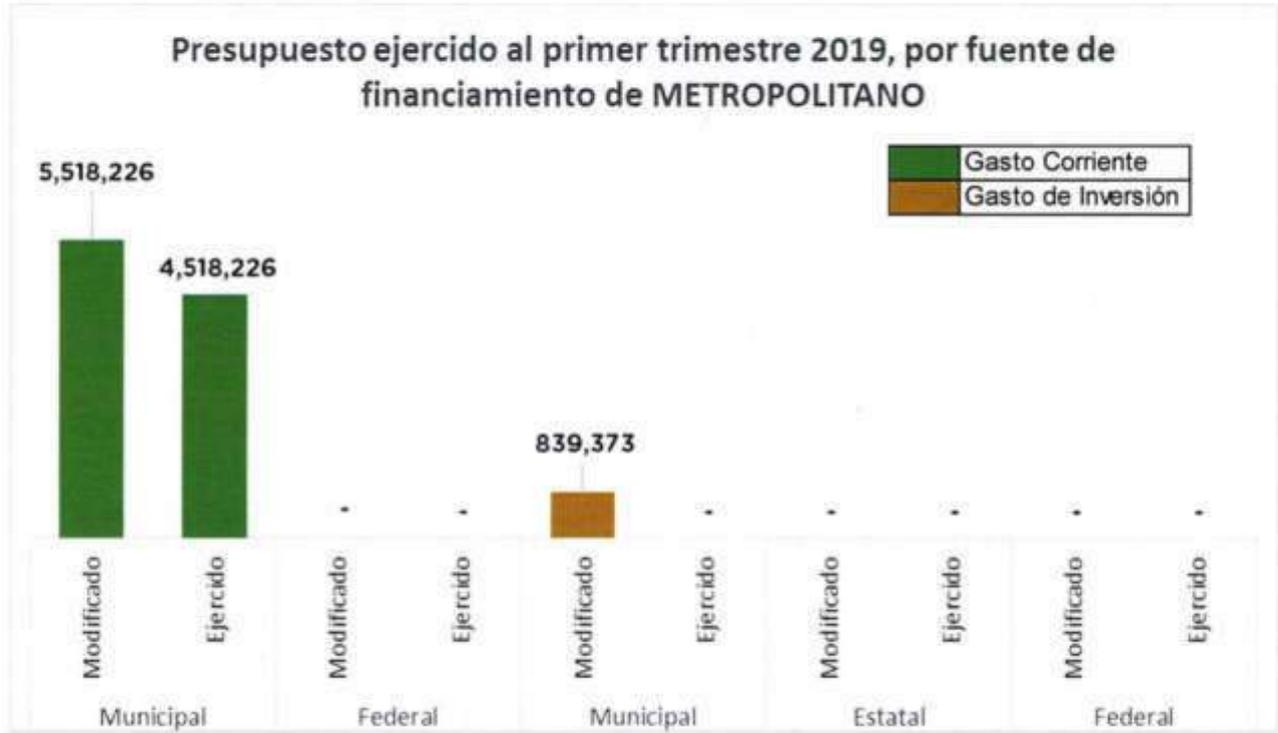
Fuente: Elaborado por DESCi con datos extraídos de SISPBR con corte al 22 de abril de 2019.



Fuente: Elaborado por DESCi con datos extraídos de SISPBR con corte al 22 de abril de 2019.

Evaluador: JJA





Fuente: Elaborado por DESCI con datos extraídos de SISPBR con corte al 22 de abril de 2019.



Fuente: Elaborado por DESCI con datos extraídos de SISPBR con corte al 22 de abril de 2019.

Evaluador: JHA





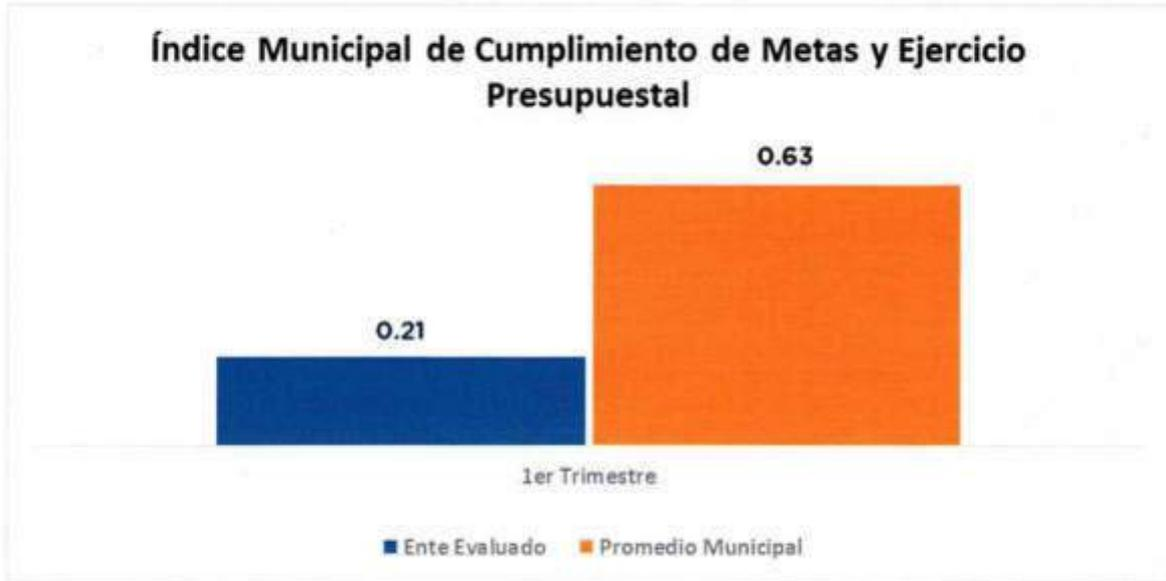
Fuente: Elaborado por DESCi con datos extraídos de SISPBR con corte al 22 de abril de 2019.



Fuente: Elaborado por DESCi con datos extraídos de SISPBR con corte al 22 de abril de 2019.

Evaluador: JHA





Fuente: Elaborado por DESCi con datos extraídos de SISPBR con corte al 22 de abril de 2019.



Fuente: Elaborado por DESCi con datos extraídos de SISPBR con corte al 22 de abril de 2019.

Evaluador: JHA



De donde se desprenden las siguientes observaciones y aspecto susceptible de mejora:

**Observación 1:** El ente evaluado presenta un indicador de Eficacia del **0%**, lo que implica un **56%** de metas no alcanzadas respecto a las programadas en el primer trimestre del 2019; como se señala en la siguiente tabla:

Id	Indicador	Modificado	Alcanzado	Avance	Avance Penalizado
10242	ESTUDIO	20	0	0%	0%
10325	PORCENTAJE DE AVANCE EN LA EJECUCION DE OBRA REALIZADA EN CARCAMOS	20	0	0%	0%
10326	PORCENTAJE DE AVANCE EN LA EJECUCION DE OBRA REALIZADA EN VIVERO LEON	20	0	0%	0%
10327	PORCENTAJE DE AVANCE EN EL DESARROLLO DE LA PRIMERA ETAPA DEL PARQUE PONIENTE	100	0	0%	0%
10328	ADQUISICION	100	0	0%	0%
10329	PORCENTAJE ADQUIRIDO	50	0	0%	0%
10330	PORCENTAJE DE ESTUDIOS REALIZADOS	100	0	0%	0%

**Observación 2:** El ente evaluado presenta un indicador de Economía del **71%**, de los recursos programados para el 1er trimestre; de manera particular se detecta atraso en el ejercicio de los recursos para los Programas 100212 Más y Mejor Transporte; E000002 Prestación de Servicios Públicos Funciones de Desarrollo Social y 100221 Muévete en Bicicleta.

UNIDAD RESPONSABLE	PROGRAMA	NOMBRE PROGRAMA	MODIFICADO 1T	EJERCIDO 1T	ECONOMIA
PATRONATO DEL PARQUE ECOLÓGICO METROPOLITANO	100238	SISTEMA DE PARQUES	\$4,539,372.99	\$2,700,000.00	59.5%
PATRONATO DEL PARQUE ECOLÓGICO METROPOLITANO	E000002	PRESTACION DE SERVICIOS PUBLICOS FUNCIONES DE DESARROLLO SOCIAL	\$1,818,226.30	\$1,818,226.30	100%

Del anterior análisis, se desprenden los siguientes Aspectos Susceptibles de Mejora (ASM):

- **ASM 1.** El ente evaluado debe justificar las razones por las cuales no ha logrado las metas planteadas para el primer trimestre, así como informar las estrategias a emprender para alcanzarlas a la brevedad posible.
- **ASM2.** En ente evaluado debe informar las razones por las cuales no ejerció el presupuesto calendarizado, así como informar las acciones que emprenderá para efficientar el ejercicio de los recursos públicos.

## 5. Seguimiento

El Sistema de Evaluación del Desempeño Municipal, es un conjunto de herramientas metodológicas orientadas a mejorar el funcionamiento de la administración y las políticas públicas. Su finalidad es realizar el seguimiento y evaluación de los programas presupuestarios del municipio, para otorgar información fundamental en la determinación del impacto que tienen los recursos públicos en el beneficio social.

Evaluador: JHA



En el ejercicio de sus atribuciones la Contraloría Municipal, implementa la "Evaluación Trimestral de Resultados", la cual forma parte de su **Programa Anual de Evaluación del Desempeño 2019**, orientada a identificar los aspectos susceptibles de mejora de las dependencias y entidades de la administración pública municipal que contribuyan a impulsar una verdadera Gestión para Resultados (GpR).

La evaluación en la gestión pública implica proporcionar información acerca del desempeño de los programas presupuestarios de las dependencias centralizadas, paramunicipales y organismos autónomos, para identificar las diferencias entre el desempeño real y el esperado, así como su aportación para resolver los problemas que aquejan a la sociedad. Con lo anterior, se obtienen las herramientas e instrumentos necesarios para la mejora continua del quehacer público, obteniendo como resultado una adecuada asignación y aplicación de los recursos, creando el valor público por parte del gobierno.

Así pues, esta medición de la evaluación del desempeño tiene dos aspectos principales:

- i. El proceso de toma de decisiones, que es la evaluación que apoya a la reestructuración de problemas y a la formulación de nuevos programas o la reformulación en su caso, de aquellos que no estén cumpliendo sus objetivos, y
- ii. El aprendizaje organizacional, es la retroalimentación a los responsables de los programas presupuestarios con información sobre lo que se hace, cómo se está haciendo, si se está respondiendo a los beneficiarios y qué variables externas están incidiendo en el programa.

En este sentido, la Evaluación Trimestral de Eficacia, Economía y Eficiencia tiene como objetivo fundamental el brindar seguimiento oportuno al ejercicio de los recursos públicos y avance en el logro de objetivos y metas, brindando al Evaluado información oportuna y objetiva que coadyuve a evitar, por una parte, la presencia de subejercicios al término del año fiscal y por otra el no cumplimiento de las metas y objetivos planteados.

**Atentamente**

**León, Guanajuato a 30 de abril de 2019**

**El trabajo todo lo vence**

**"2019, Año del Caudillo del Sur, Emiliano Zapata"**

  
**Mtro. Martín Millán Soberanes**  
**Director de Evaluación del Sistema de Control Interno**

Evaluador: JMA  






**ANEXO 1. FICHAS DE MONITOREO POR PROGRAMA PRESUPUESTARIO**

<b>FICHA MONITOREO 1er TRIMESTRE 2019</b>			
<b>IDENTIFICACIÓN DEL PROGRAMA</b>			
<b>Nombre del Programa</b>	<b>SISTEMA DE PARQUES</b>		
<b>Unidad Responsable</b>	PATRONATO DEL PARQUE ECOLOGICO METROPOLITANO		
<b>Clave del Proyecto</b>	100238		
<b>Nodo</b>	NODO E - LEÓN SALUDABLE Y SUSTENTABLE		
<b>Estrategia</b>	E003 INFRAESTRUCTURA VERDE		
<b>Programa Estratégico</b>	E003 Infraestructura verde		
<b>Clasificación Económica</b>	Inversión		
<b>Tipo de Financiamiento</b>	Municipal (100%)		
<b>AVANCE PRESUPUESTARIO</b>			
	MODIFICADO	EJERCIDO	ECONOMÍA
<b>1er Trimestre</b>	\$4,539,372.99	\$2,700,000.00	59.5%
<b>AVANCE DE METAS Y OBJETIVOS</b>			
	EFICACIA	EFICIENCIA	IMCUMEP
<b>1er Trimestre</b>	0%	0%	0.178

NIVEL	INDICADOR		CANTIDAD PROGRAMADA	UNIDAD DE MEDIDA	
COMPONENTES	ESTUDIO		1		
	PP	ID INDICADOR	META PROGRAMADA	META ALCANZADA	EFICACIA
	100238	10242	20	0	0%
		TRIMESTRE			
		1ER TRIMESTRE			
NIVEL	INDICADOR		CANTIDAD PROGRAMADA	UNIDAD DE MEDIDA	
COMPONENTES	PORCENTAJE DE AVANCE EN LA EJECUCION DE OBRA REALIZADA EN CARCAMOS		100		
	PP	ID INDICADOR	META PROGRAMADA	META ALCANZADA	EFICACIA
	100238	10325	20	0	0%
		TRIMESTRE			
		1ER TRIMESTRE			
NIVEL	INDICADOR		CANTIDAD PROGRAMADA	UNIDAD DE MEDIDA	
COMPONENTES	PORCENTAJE DE AVANCE EN LA EJECUCION DE OBRA REALIZADA EN VIVERO LEON		0		
	PP	ID INDICADOR	META PROGRAMADA	META ALCANZADA	EFICACIA
	100238	10326	20	0	0%
		TRIMESTRE			
		1ER TRIMESTRE			
NIVEL	INDICADOR		CANTIDAD PROGRAMADA	UNIDAD DE MEDIDA	
COMPONENTES	PORCENTAJE DE AVANCE EN EL DESARROLLO DE LA PRIMERA ETAPA DEL PARQUE PONIENTE		100		
	PP	ID INDICADOR	META PROGRAMADA	META ALCANZADA	EFICACIA
	100238	10327	100	0	0%
		TRIMESTRE			
		1ER TRIMESTRE			
NIVEL	INDICADOR		CANTIDAD PROGRAMADA	UNIDAD DE MEDIDA	
COMPONENTES	ADQUISICION		100		
	PP	ID INDICADOR	META PROGRAMADA	META ALCANZADA	EFICACIA
		TRIMESTRE			
		1ER TRIMESTRE			

Evaluador: JHA



Evaluación Trimestral de Eficacia, Economía y Eficiencia  
 Patronato del Parque Ecológico Metropolitano de León

100238	10328	1ER TRIMESTRE	100	0	0%
NIVEL		INDICADOR	CANTIDAD PROGRAMADA		UNIDAD DE MEDIDA
COMPONENTES		PORCENTAJE ADQUIRIDO		100	
PP	ID INDICADOR	TRIMESTRE	META PROGRAMADA	META ALCANZADA	EFICACIA
100238	10329	1ER TRIMESTRE	50	0	0%
NIVEL		INDICADOR	CANTIDAD PROGRAMADA		UNIDAD DE MEDIDA
COMPONENTES		PORCENTAJE DE ESTUDIOS REALIZADOS		100	
PP	ID INDICADOR	TRIMESTRE	META PROGRAMADA	META ALCANZADA	EFICACIA
100238	10330	1ER TRIMESTRE	100	0	0%

Evaluador: JHA



## FICHA MONITOREO 1ER TRIMESTRE 2018

### IDENTIFICACIÓN DEL PROGRAMA

<b>Nombre del Programa</b>	<b>PRESTACION DE SERVICIOS PUBLICOS FUNCIONES DE DESARROLLO SOCIAL</b>
<b>Unidad Responsable</b>	PATRONATO DEL PARQUE ECOLOGICO METROPOLITANO
<b>Clave del Proyecto</b>	E000002
<b>Nodo</b>	EJE 4. DESARROLLO ORDENADO Y SUSTENTABLE
<b>Estrategia</b>	4.5.4 LEÓN, RESCATE Y CONSERVACIÓN DE RECURSOS NATURALES
<b>Programa Estratégico</b>	4.5 Desarrollo Sustentable
<b>Clasificación Económica</b>	Gasto Corriente
<b>Tipo de Financiamiento</b>	Municipal (100%)

### AVANCE PRESUPUESTARIO

	MODIFICADO	EJERCIDO	ECONOMÍA
1er Trimestre	\$1,818,226.30	\$1,818,226.30	100%

Evaluador: JHA



León, Gto., a 30 de abril del 2019  
Oficio no. **CM/DESCI/321/2019**  
Asunto: **Evaluación 1er Trimestre 2019**

**Ing. Gerardo Ibarra Aranda**  
**Director General de Patronato de Explora**  
**Presente**

El **Sistema de Evaluación del Desempeño (SED)** es una de las herramientas utilizadas para mejorar el funcionamiento de la administración y las políticas públicas, cuya finalidad es la de realizar el seguimiento y la evaluación de los programas presupuestarios municipales, para otorgar información fundamental en la determinación del impacto que tienen los recursos públicos en el beneficio social.

En este marco, a través del presente me permito enviarle los resultados de la **Evaluación Trimestral de Eficacia, Economía y Eficiencia en el Logro de Objetivos y Metas**, correspondiente al trimestre **Enero - Marzo 2019**, de la que se desprenden observaciones y sus correspondientes Aspectos Susceptibles de Mejora, los cuales deberán ser atendidos informando a este Órgano de Control en un plazo de **5 días hábiles** posteriores a la recepción del presente la justificación de las observaciones señaladas en el informe, así como las acciones que implementará para solventarlas

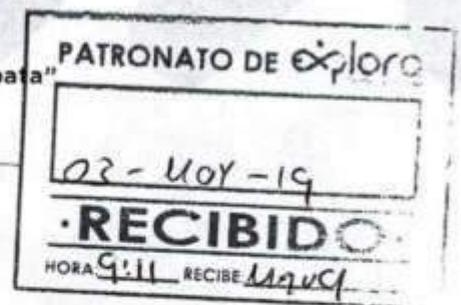
Lo anterior de conformidad a lo establecido en el artículo 134 de la Constitución Política de los Estados Unidos Mexicanos, los artículos 55, 61, 62, 64, 79 y 8º de la Ley General de Contabilidad; 73, 102 septies y 102 octies de la Ley para el Ejercicio y Control de los Recursos Públicos para el Estado de Guanajuato; 131 y 139 fracciones III y XXI de la Ley Orgánica Municipal y 77 fracciones II y IV del Reglamento Interior de la Administración Pública Municipal de León, Guanajuato.

Agradeciendo sus atenciones al presente, quedo de usted.

**Atentamente**  
**"El trabajo todo lo vence"**  
**"2019, Año del Caudillo del Sur, Emiliano Zapata"**



**Lic. Leopoldo Edgardo Jiménez Soto**  
Contralor Municipal



C.c.p. Lic. Héctor Germán René López Santillana. Presidente Municipal. Para Seguimiento.  
Mtro. Martín Millán Soberanes.- Director de Evaluación del Sistema de Control Interno. Para seguimiento.  
Lic. Karla Fabiola Villanueva Valencia.- Enlace SED.- Para Seguimiento

**Contraloría**  
Municipal

Plaza Principal s/n. Zona Centro de León, Gto. C.P. 37000  
Tel. (477) 788 00 00 Ext. 1418.  
[www.leon.gob.mx](http://www.leon.gob.mx)

MMS/JH/ALSH



GOBIERNO MUNICIPAL

## Evaluación Trimestral

*(Eficacia, Economía y Eficiencia)*

**Trimestre  
Enero - Marzo 2019**

**Dependencia/Entidad Evaluada:**

**Centro de ciencias Explora**



Dirección de Evaluación del Sistema de Control Interno

## 1. Descripción

**El Sistema de Evaluación del Desempeño (SED)** es el conjunto de elementos metodológicos que permiten realizar una valoración objetiva del desempeño de los programas, bajo los principios de verificación de grado de cumplimiento de metas y objetivos, con base en indicadores estratégicos y de gestión que permitan conocer el impacto social y valor público de los programas y de los proyectos.

La Evaluación Trimestral de Resultados es una de las evaluaciones consideradas dentro de **Programa Anual de Evaluación del Desempeño 2019** emitido por la Contraloría Municipal y se apoyan a lo establecido en los "Lineamientos para la Evaluación del Desempeño de los Programas Presupuestarios de la Administración Pública de Municipio de León" emitidos y publicados por este Órgano de Control.

## 2. Objetivo

*"Verificar de forma trimestral el grado de Eficacia, Economía y Eficiencia en el ejercicio de los recursos públicos por parte de las dependencias, entidades y organismos autónomos de la Administración Pública Municipal de León, Guanajuato".*

## 3. Fundamento Legal

- Artículo 134, de la Constitución Política de los Estados Unidos Mexicanos
- Artículo 7 de la Ley de Presupuesto de Egresos de la Federación.
- Artículo Décimo Transitorio de la Ley de Ingresos de la Federación.
- Artículos 17 y 21 de la Ley de Disciplina Financiera de las Entidades Federativas y los Municipios
- Artículos 4, 54, 61, 62, 64, 79 y 80 de la Ley General de Contabilidad Gubernamental.
- Artículos 85, 110, 114 y 115 de la Ley Federal de Presupuesto y Responsabilidad Hacendaria
- Artículos 73, 102 sexies, 102 septies y 102 octies de la Ley para el Ejercicio y Control de los Recursos Públicos para el Estado de Guanajuato.
- Artículos 7, fracciones V y VI y 10 fracción I, de la Ley de Responsabilidades Administrativas para el Estado de Guanajuato.
- Artículos 131 y 139 de la Ley Orgánica Municipal.
- Artículos 71 y 77 del Reglamento Interior de la Administración Pública Municipal.
- Lineamientos para la Evaluación del Desempeño de los Programas Presupuestarios de la Administración Pública del Municipio de León.
- Programa Anual de Evaluación de Desempeño 2019.
- Metodología para la evaluación de Eficacia, Economía y Eficiencia, en el cumplimiento de metas de la Administración Pública del Municipio de León Gto. 2018.

## 4. Metodología

### I. Indicadores del Desempeño

**Eficacia:** mide el grado del cumplimiento de los objetivos establecidos, es decir, dar evidencia sobre el grado en que se estén alcanzando los objetivos deseados. Se calcula de forma trimestral de acuerdo a la siguiente fórmula:

$$Eficacia = \frac{Metas\ Alcanzadas}{Metas\ Programadas} \times 100$$

Para la valoración del cumplimiento de las metas se establecen los siguientes parámetros:

#### Parámetros de valoración del Indicador de Eficacia

Adecuado	Atención Operacional	Deficiente
Eficacia > 85%	85% > Eficacia > 70%	Eficacia < 70%

**Economía** mide la capacidad del ente para administrar, generar o movilizar de manera adecuada los recursos financieros que le fueron autorizados para la ejecución de programas. Se calcula de forma trimestral de acuerdo a la siguiente fórmula:

$$Economía = \frac{Presupuesto\ Ejercido}{Presupuesto\ Modificado} \times 100$$

Para la valoración de la economía se establecen los siguientes parámetros:

#### Parámetros de valoración del Indicador de Economía

Adecuado	Atención Operacional	Deficiente
Economía > 95%	95% > Economía > 85%	Economía < 85%

**Eficiencia:** mide la relación entre el logro de los objetivos del programa y los recursos utilizados para su cumplimiento. Se calcula de acuerdo a la siguiente fórmula:

$$Eficiencia = \frac{Eficacia}{Economía} \times 100$$

La valoración de este indicador es más compleja, ya que el mismo presenta diferentes interpretaciones, como se muestra en la siguiente tabla de parámetros:

Calificación	Parámetro	Requisitos
Adecuado	125% > Eficiencia > 85%	120% > Eficacia > 85% 100% > Economía > 95%
Atención Operacional	100% > Eficiencia > 70%	85% > Eficacia > 70% 95% > Economía > 85%
Deficiente	Cualquier resultado que surja por no cumplir con los requisitos establecidos.	120% < Eficacia < 70% Economía < 85%

### Índice Municipal de Cumplimiento de Metas y Ejercicio Presupuestal (IMCUMEP)

Mide tanto el grado de cumplimiento de los indicadores asociados a la precisión con la que se plantearon las metas, así como la eficacia en el ejercicio del presupuesto programado respecto al periodo evaluado.

El IMCUMEP se compone de dos indicadores ponderados: Eficacia con el 70% y Economía con el 30%:

$$IMCUMEP = Eficacia * (0.7) + Economía * (0.3)$$

Por último, para la valoración del IMCUMEP se establecen los siguientes parámetros:

#### Parámetros de valoración del indicador de Economía

Adecuado	Atención Operacional	Deficiente
IMCUMEP > 0.9	0.9 > IMCUMEP > 0.80	IMCUMEP < 0.80

## II. Momentos Contables del Presupuesto de Egresos

**Gasto Modificado:** Se refiere al momento contable que refleja la asignación presupuestaria que resulta de incorporar en su caso, las adiciones presupuestarias al presupuesto aprobado.

**Gasto Comprometido:** Es el momento contable que refleja la aprobación por autoridad competente de un acto administrativo, u otro instrumento jurídico que formaliza una relación jurídica con terceros para la adquisición de bienes y servicios o ejecución de obras.

**Gasto Devengado:** Es el momento contable que refleja el reconocimiento de una obligación de pago a favor de terceros por la recepción de conformidad de bienes, servicios y obras oportunamente contratados; así como de las obligaciones que derivan de tratados, leyes, decretos, resoluciones y sentencias definitivas.

**Gasto Ejercido:** Es el momento contable que refleja la emisión de una cuenta por liquidar certificada o documento equivalente oficialmente aprobado por la autoridad competente.



### III. Notas Metodológicas

- a) El porcentaje es un símbolo matemático que representa una cantidad dada como una fracción de 100 partes iguales, también se le llama comúnmente tanto por ciento, donde por ciento significa cada cien unidades. Por lo anterior, y a efecto de poder contar con información estadística confiable, en aquellos indicadores cuyo resultado por fórmula sea superior al estadísticamente permitido, se ajustarán automáticamente a 100%.
- b) Posterior al cálculo de la Eficacia, se procede a una normalización de la información conforme a lo siguiente:
- Los indicadores que presentan un resultado con valores superiores a 0% y menores a 120% durante el periodo evaluado, no tienen penalización y se mantiene su resultado.
  - Los indicadores con resultado superior a 120% se normaliza su resultado a 100% y se aplica una penalización conforme a la siguiente tabla:

Rango	Cumplimiento	Penalización (puntos porcentuales)
1	0% a 120%	0
2	120.1% a 140%	-3
3	140.1% a 160%	-6
4	160.1% a 180%	-9
5	180.1% a 200%	-12
6	200.1% a 220%	-15
7	220.1% a 240%	-18
8	240.1% a 260%	-21
9	260.1% a 280%	-24
10	280.1% a 300%	-27
11	Más de 300%	-30

- c) Debido a que el presupuesto de Gasto corriente para el presente ejercicio no fue calendarizado de forma mensual, se excluyen del presente análisis las observaciones derivadas de subejercicio para este rubro de gasto.

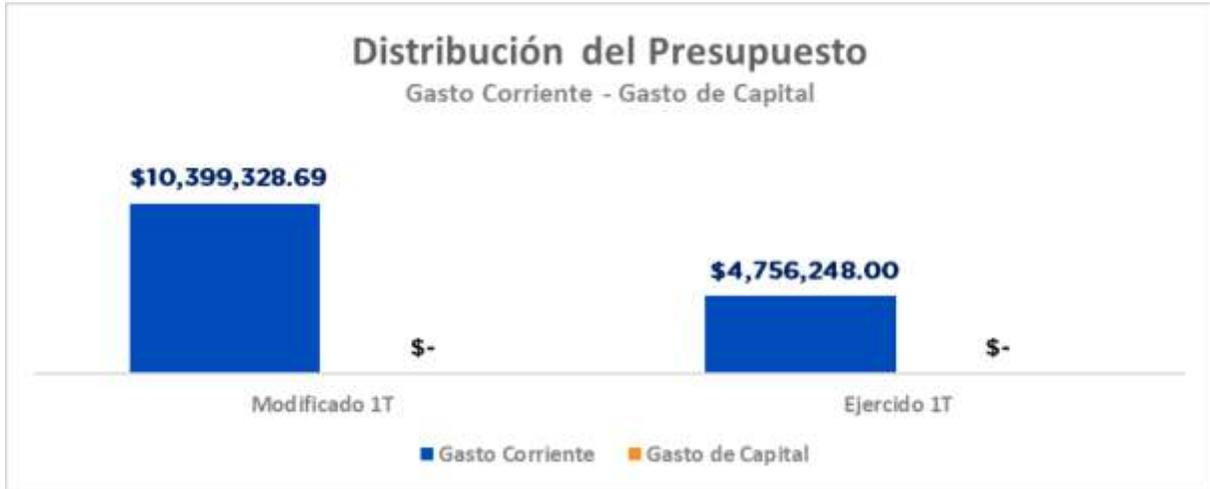
## 5. Resultados

A continuación, se presentan los resultados obtenidos, considerando únicamente la información de los **programas presupuestarios que cuentan con presupuesto y metas asignadas para el Trimestre Enero - Marzo 2019.**

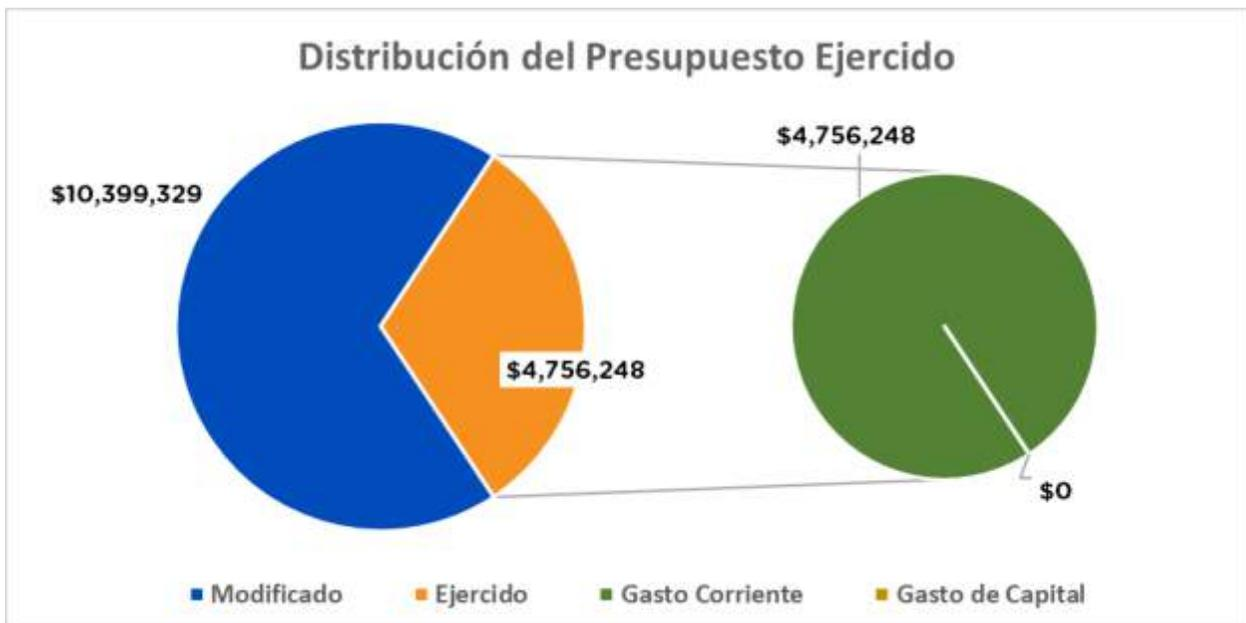
El presente análisis, se hizo utilizando la información extraída del SISPGR con corte al día 22 de abril de 2019, la cual es utilizada para la elaboración de los Reportes de Cuenta Pública elaborados por la Tesorería Municipal, por su parte, el ente evaluado proporcionó a información de avance de objetivos y metas correspondiente al trimestre enero-marzo mediante el oficio EXPLORA/CPD-043/2019



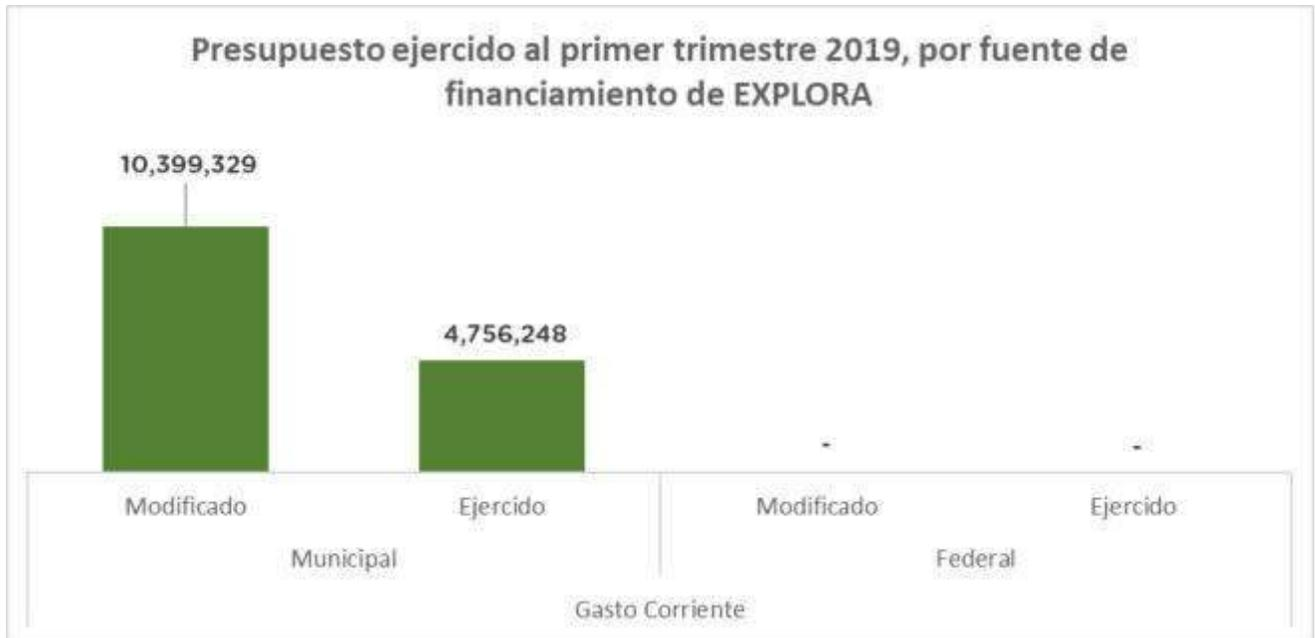
fuente: Elaborado por DaSC con datos extraídos de SISPGR con corte al 22 de abril de 2019.



fuente: Elaborado por DIESC con datos extraídos de S-SPE 4 con corte al 22 de abril de 2018.



fuente: Elaborado por DIESC con datos extraídos de S-SPE 4 con corte al 22 de abril de 2018.



Fuente: Elaborado por DIESC con datos extraídos de S-SPE 4 con corte al 22 de abril de 2019.



Fuente: Elaborado por DIESC con datos extraídos de S-SPE 4 con corte al 22 de abril de 2019.

Con respecto a los indicadores Eficacia, eficiencia e IMCUMEP, el ente evaluado no cuenta con metas programadas para este trimestre, por lo que no deriva un análisis de estos.

Leyenda: E-EMM - Coordinación J16



De estos resultados se desprenden las siguientes observaciones y aspectos susceptible de mejora:

**Observación 1:** Ente evaluado presenta un avance del **45.7%** respecto al ejercicio de los recursos presupuestales programados para el primer trimestre del 2019, lo que representa un **54.3%** de recursos no ejercidos para el presente trimestre. Estos recursos están asignados al programa

No. UR	No. Programa	Programa	Presupuesto modificado	Presupuesto ejercido	Economía
5014	100224	CIUDAD ATRACTIVA	5643080.69	0	0%

El cual, no tiene metas programadas para el primer trimestre de 2019, pero sí existe presupuesto calendarizado para dicho trimestre.

Para estas observaciones se señalan los siguientes Aspectos Susceptibles de Mejora:

**Aspecto Susceptible de Mejora 1:** Ente evaluado deberá informar de manera detallada a este Órgano de Control las razones por las cuales no se ejerció el recurso asignado en el periodo establecido.

## 6. Seguimiento

El Sistema de Evaluación del Desempeño Municipal, es un conjunto de herramientas metodológicas orientadas a mejorar el funcionamiento de la administración y las políticas públicas. Su finalidad es realizar el seguimiento y evaluación de los programas presupuestarios del municipio, para otorgar información fundamental en la determinación del modo que tener los recursos públicos en el beneficio social.

En el ejercicio de sus atribuciones a Contraloría Municipal, implementa la "Evaluación Trimestral de Resultados", a cual forma parte de su **Programa Anual de Evaluación del Desempeño 2019**, orientada a identificar los aspectos susceptibles de mejora de las dependencias y entidades de la administración pública municipal, que contribuyan a impulsar una verdadera Gestión para Resultados (GpR).

La evaluación en la gestión pública implica proporcionar información acerca del desempeño de los programas presupuestarios de las dependencias centralizadas, paramunicipales y organismos autónomos, para identificar las diferencias entre el desempeño real y el esperado, así como su aportación para resolver los problemas que aquejan a la sociedad. Con lo anterior, se obtienen las herramientas e instrumentos necesarios para la mejora continua del quehacer público, obteniendo como resultado una adecuada asignación y aplicación de los recursos, creando el valor público por parte del gobierno.

León, Jalisco. 15 de Mayo del 2019. Coordinador: JIB



Así pues, esta medición de la evaluación del desempeño tiene dos aspectos principales:

- i. El proceso de toma de decisiones, que es la evaluación que apoya a la reestructuración de problemas y a la formulación de nuevos programas o la reformulación en su caso, de aquellos que no estén cumpliendo sus objetivos; y
- ii. El aprendizaje organizacional, es la retroalimentación a los responsables de los programas presupuestarios con información sobre lo que se hace, cómo se está haciendo, si se está respondiendo a los beneficiarios y qué variables externas están incidiendo en el programa.

En este sentido, la Evaluación Trimestral de Eficacia, Economía y Eficiencia tiene como objetivo fundamental el brindar seguimiento oportuno al ejercicio de los recursos públicos y avance en el logro de objetivos y metas, brindando al Evaluado información oportuna y objetiva que coadyuva a evitar, por una parte, la presencia de subejercicios al término del año fiscal y por otra el no cumplimiento de las metas y objetivos planeados.

**Atentamente**

**León, Guanajuato a 30 de abril de 2019**

**El trabajo todo lo vence**

**"2019, Año del Caudillo del Sur, Emiliano Zapata"**

**Mtro. Martín Millán Soberanes**

**Director de Evaluación del Sistema de Control Interno**

ANEXO 1. Fichas de Monitoreo por Programa Presupuestario

<b>FICHA MONITOREO 1ER TRIMESTRE 2018</b>			
IDENTIFICACIÓN DEL PROGRAMA			
<b>Nombre del Programa</b>	<b>PRESTACION DE SERVICIOS PUBLICOS FUNCIONES DE DESARROLLO SOCIAL</b>		
<b>Unidad Responsable</b>	PATRONATO FONTOBA		
<b>Clave del Proyecto</b>	E000002		
<b>Nodo</b>	E02 INCLUSIONAL DESARROLLO		
<b>Estrategia</b>	2.21 PROMOCION DE LA SALUD CON ENFOQUE PREVENTIVO		
<b>Programa Estratégico</b>	2.2 For un León seguro y fuerte		
<b>Clasificación Económica</b>	Gasto Corriente		
<b>Tipo de Financiamiento</b>	Municipal (00%)		
AVANCE PRESUPUESTARIO			
	MODIFICADO	EJERCIDO	ECONOMÍA
<b>1er Trimestre</b>	\$1,766,276.00	\$1,766,276.00	100%

<b>FICHA MONITOREO 1ER TRIMESTRE 2018</b>			
IDENTIFICACIÓN DEL PROGRAMA			
<b>Nombre del Programa</b>	<b>CIUDAD ATRACTIVA</b>		
<b>Unidad Responsable</b>	PATRONATO FONTOBA		
<b>Clave del Proyecto</b>	100224		
<b>Nodo</b>	NODO DE LEÓN ATRACTIVO, COMPETITIVO Y MEJORADO		
<b>Estrategia</b>	2007 DIVERSIÓN, ENTRETENIMIENTO Y GESTIÓN CULTURAL		
<b>Programa Estratégico</b>	2007 Diversión, entretenimiento y gestión cultural		
<b>Clasificación Económica</b>	Inversión		
<b>Tipo de Financiamiento</b>	Municipal (00%)		
AVANCE PRESUPUESTARIO			
	MODIFICADO	EJERCIDO	ECONOMÍA
<b>1er Trimestre</b>	\$5,643,080.69	0	0%

León, Gto., a 30 de abril del 2019  
Oficio no. **CM/DESCI/321/2019**  
Asunto: **Evaluación 1er Trimestre 2019**

**Lic. Fabian Obregón Torres**  
**Director General del Patronato de la Feria Estatal de León**  
**Presente**

El **Sistema de Evaluación del Desempeño (SED)** es una de las herramientas utilizadas para mejorar el funcionamiento de la administración y las políticas públicas, cuya finalidad es la de realizar el seguimiento y la evaluación de los programas presupuestarios municipales, para otorgar información fundamental en la determinación del impacto que tienen los recursos públicos en el beneficio social.

En este marco, a través del presente me permito enviarle los resultados de la **Evaluación Trimestral de Eficacia, Economía y Eficiencia en el Logro de Objetivos y Metas**, correspondiente al trimestre **Enero - Marzo 2019**, de la que se desprenden observaciones y sus correspondientes Aspectos Susceptibles de Mejora, los cuales deberán ser atendidos informando a este Órgano de Control en un plazo de **5 días hábiles** posteriores a la recepción del presente la justificación de las observaciones señaladas en el informe, así como las acciones que implementará para solventarlas

Lo anterior de conformidad a lo establecido en el artículo 134 de la Constitución Política de los Estados Unidos Mexicanos, los artículos 55, 61, 62, 64, 79 y 8º de la Ley General de Contabilidad; 73, 102 septies y 102 octies de la Ley para el Ejercicio y Control de los Recursos Públicos para el Estado de Guanajuato; 131 y 139 fracciones III y XXI de la Ley Orgánica Municipal y 77 fracciones II y IV del Reglamento Interior de la Administración Pública Municipal de León, Guanajuato.

Agradeciendo sus atenciones al presente, quedo de usted.

**Atentamente**  
**"El trabajo todo lo vence"**  
**"2019, Año del Caudillo del Sur, Emiliano Zapata"**



**Lic. Leopoldo Edgardo Jiménez Soto**  
Contralor Municipal

C.c.p. Lic. Héctor Germán Repé López Santillana. Presidente Municipal. Para Seguimiento.  
Mtro. Martín Millán Soberanes. - Director de Evaluación del Sistema de Control Interno. Para seguimiento.  
C.P Patricia Reyes Aquino. - Enlace SED. - Para Seguimiento

8:59  
**PATRONATO DE LA FERIA  
ESTATAL DE LEON**

**RECIDIDO**  
03 MAYO 2019

Lera

**Contraloría  
Municipal**

Plaza Principal s/n, Zona Centro de León, Gto. C.P. 37000  
Tel. (477) 788 00 00 Ext. 1418  
[www.leon.gob.mx](http://www.leon.gob.mx)

MMS/JMA/ALSH



# León

GOBIERNO MUNICIPAL

## Evaluación Trimestral

*(Eficacia, Economía y Eficiencia)*

**Trimestre**  
**Enero - Marzo 2019**

**Dependencia/Entidad Evaluada:**

**Patronato de la Feria Estatal de León y Parque  
Ecológico**

León  
cada vez mejor  
GOBIERNO MUNICIPAL

Dirección de Evaluación del Sistema de Control Interno

## 1. Descripción

**El Sistema de Evaluación del Desempeño (SED)** es el conjunto de elementos metodológicos que permiten realizar una valoración objetiva del desempeño de los programas, bajo los principios de verificación del grado de cumplimiento de metas y objetivos, con base en indicadores estratégicos y de gestión que permitan conocer el impacto social y valor público de los programas y de los proyectos.

La Evaluación Trimestral de Resultados es una de las evaluaciones consideradas dentro del **Programa Anual de Evaluación del Desempeño 2019** emitido por la Contraloría Municipal y se apegan a lo establecido en los "Lineamientos para la Evaluación del Desempeño de los Programas Presupuestarios de la Administración Pública del Municipio de León" emitidos y publicados por este Órgano de Control.

## 2. Objetivo

*"Verificar de forma trimestral el grado de Eficacia, Economía y Eficiencia en el ejercicio de los recursos públicos por parte de las dependencias, entidades y organismos autónomos de la Administración Pública Municipal de León, Guanajuato".*

## 3. Fundamento Legal

- Artículo 134, de la Constitución Política de los Estados Unidos Mexicanos
- Artículo 7 de la Ley de Presupuesto de Egresos de la Federación.
- Artículo Décimo Transitorio de la Ley de Ingresos de la Federación.
- Artículos 17 y 21 de la Ley de Disciplina Financiera de las Entidades Federativas y los Municipios
- Artículos 4, 54, 61, 62, 64, 79 y 80 de la Ley General de Contabilidad Gubernamental.
- Artículos 85, 110, 114 y 115 de la Ley Federal de Presupuesto y Responsabilidad Hacendaria
- Artículos 73, 102 sexies, 102 septies y 102 octies de la Ley para el Ejercicio y Control de los Recursos Públicos para el Estado de Guanajuato.
- Artículos 7, fracciones V y VI y 10 fracción I, de la Ley de Responsabilidades Administrativas para el Estado de Guanajuato.
- Artículos 131 y 139 de la Ley Orgánica Municipal.
- Artículos 71 y 77 del Reglamento Interior de la Administración Pública Municipal.
- Lineamientos para la Evaluación del Desempeño de los Programas Presupuestarios de la Administración Pública del Municipio de León.
- Programa Anual de Evaluación del Desempeño 2019.
- Metodología para la evaluación de Eficacia, Economía y Eficiencia, en el cumplimiento de metas de la Administración Pública del Municipio de León Gto. 2018.

Evaluador: JHA



## Metodología

### I. Indicadores del Desempeño

**Eficacia:** mide el grado del cumplimiento de los objetivos establecidos, es decir, dan evidencia sobre el grado en que se están alcanzando los objetivos descritos. Se calcula de forma trimestral de acuerdo a la siguiente fórmula:

$$Eficacia = \frac{Metas\ Alcanzadas}{Metas\ Programadas} \times 100$$

Para la valoración del cumplimiento de las metas se establecen los siguientes parámetros:

#### Parámetros de valoración del Indicador de Eficacia

Adecuado	Atención Operacional	Deficiente
Eficacia > 85%	85% > Eficacia > 70%	Eficacia < 70%

**Economía:** mide la capacidad del ente para administrar, generar o movilizar de manera adecuada los recursos financieros que le fueron autorizados para la ejecución de programas. Se calcula de forma trimestral de acuerdo a la siguiente fórmula:

$$Economía = \frac{Presupuesto\ Ejercido}{Presupuesto\ Modificado} \times 100$$

Para la valoración de la economía se establecen los siguientes parámetros:

#### Parámetros de valoración del Indicador de Economía

Adecuado	Atención Operacional	Deficiente
Economía > 95%	95% > Economía > 85%	Economía < 85%

**Eficiencia:** mide la relación entre el logro de los objetivos del programa y los recursos utilizados para su cumplimiento. Se calcula de acuerdo a la siguiente fórmula:

$$Eficiencia = \frac{Eficacia}{Economía} \times 100$$

Evaluador: JJA



La valoración de este indicador es más compleja, ya que el mismo presenta diferentes interpretaciones, como se muestra en la siguiente tabla de parámetros:

Calificación	Parámetro	Requisitos
Adecuado	125% > Eficiencia > 85%	120% > Eficacia > 85% 100% > Economía > 95%
Atención Operacional	100% > Eficiencia > 70%	85% > Eficacia > 70% 95% > Economía > 85%
Deficiente	Cualquier resultado que surja por no cumplir con los requisitos establecidos.	120% < Eficacia < 70% Economía < 85%

### Índice Municipal de Cumplimiento de Metas y Ejercicio Presupuestal (IMCUMEP)

Mide tanto el grado de cumplimiento de los indicadores asociados a la precisión con la que se plantearon las metas, así como la eficacia en el ejercicio del presupuesto programado respecto al periodo evaluado.

El IMCUMEP se compone de dos indicadores ponderados: Eficacia con el 70% y Economía con el 30%:

$$IMCUMEP = Eficacia * (0.7) + Economía * (0.3)$$

Por último, para la valoración del IMCUMEP se establecen los siguientes parámetros:

#### Parámetros de valoración del Indicador de Economía

Adecuado	Atención Operacional	Deficiente
IMCUMEP > 0.9	0.9 > IMCUMEP > 0.80	IMCUMEP < 0.80

## II. Momentos Contables del Presupuesto de Egresos

**Gasto Modificado:** Se refiere al momento contable que refleja la asignación presupuestaria que resulta de incorporar, en su caso, las adecuaciones presupuestarias al presupuesto aprobado.

**Gasto Comprometido:** Es el momento contable que refleja la aprobación por autoridad competente de un acto administrativo, u otro instrumento jurídico que formaliza una relación jurídica con terceros para la adquisición de bienes y servicios o ejecución de obras.

**Gasto Devengado:** Es el momento contable que refleja el reconocimiento de una obligación de pago a favor de terceros por la recepción de conformidad de bienes, servicios y obras oportunamente contratados; así como de las obligaciones que derivan de tratados, leyes, decretos, resoluciones y sentencias definitivas.

**Gasto Ejercido:** Es el momento contable que refleja la emisión de una cuenta por liquidar certificada o documento equivalente debidamente aprobado por la autoridad competente.

Evaluador: JJA



### III. Notas Metodológicas

- a) El porcentaje es un símbolo matemático, que representa una cantidad dada como una fracción en 100 partes iguales, también se le llama comúnmente tanto por ciento, donde por ciento significa «de cada cien unidades. Por lo anterior, y a efecto de poder contar con información estadística confiable, en aquellos indicadores cuyo resultado por fórmula sea superior al estadísticamente permitido, se ajustaran automáticamente al 100%.
- b) Posterior al cálculo de la Eficacia, se procede a una normalización de la información conforme a lo siguiente:
- Los indicadores que presentan un resultado con valores superiores a 0% y menores a 120% durante el periodo evaluado, no tienen penalización y se mantiene su resultado.
  - Los indicadores con resultado superior a 120% se normaliza su resultado a 100% y se aplica una penalización conforme a la siguiente tabla:

Rango	Cumplimiento	Penalización (puntos porcentuales)
1	0% a 120%	0
2	120.1% a 140%	-3
3	140.1% a 160%	-6
4	160.1% a 180%	-9
5	180.1% a 200%	-12
6	200.1% a 220%	-15
7	220.1% a 240%	-18
8	240.1% a 260%	-21
9	260.1% a 280%	-24
10	280.1% a 300%	-27
11	Más de 300%	-30

- c) Debido a que el presupuesto de Gasto corriente para el presente ejercicio no fue calendarizado de forma mensual, se excluyen del presente análisis las observaciones derivadas del subejercicio para este rubro de gasto.

#### 4. Resultados

A continuación, se presentan los resultados obtenidos, considerando únicamente la información de los **programas presupuestarios que cuentan con presupuesto y metas asignadas para el Trimestre Enero - Marzo 2019**.

El presente análisis, se hizo utilizando la información extraída del SISPBR con corte al día **22 de abril de 2019**, la cual es utilizada para la elaboración de los Reportes de Cuenta Pública elaborados por la Tesorería Municipal; misma que fue contrastada con la información remitida por el ente evaluado mediante oficio DIR/111/19 recibido el 15 de abril del presente.



Fuente: Elaborado por DESCi con datos extraídos de SISPBR con corte al 22 de abril de 2019.

Evaluador: JHA





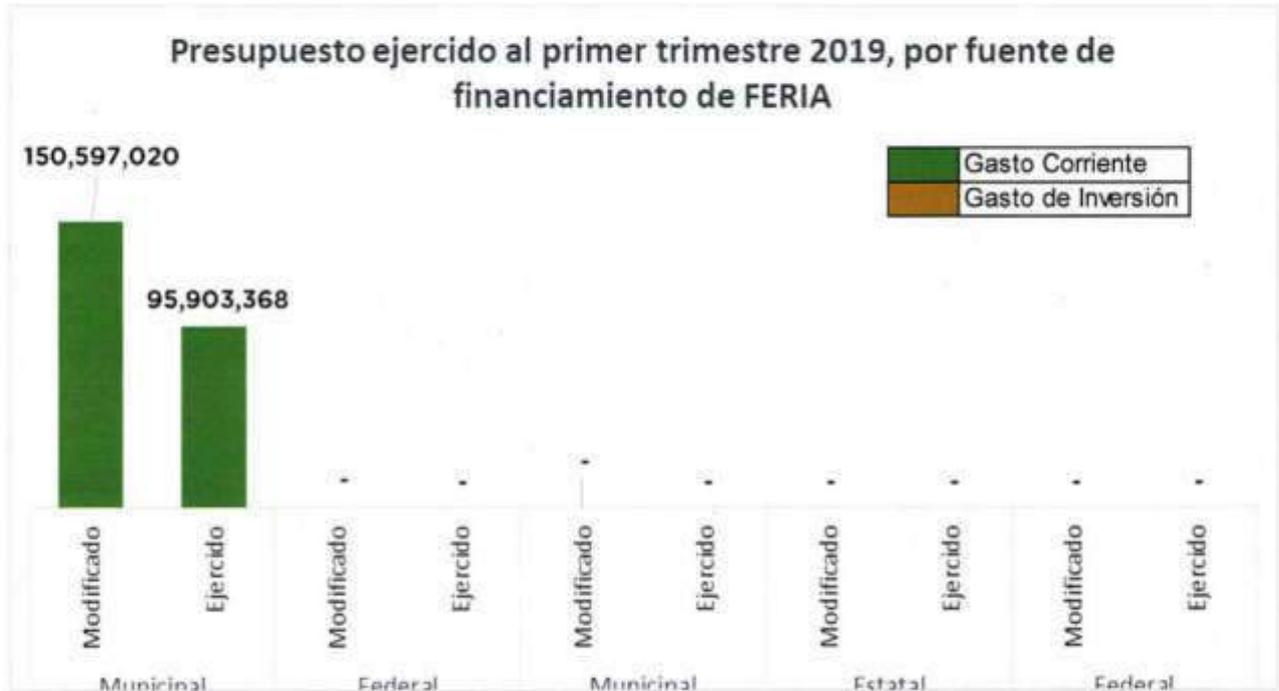
Fuente: Elaborado por DESCi con datos extraídos de SISPBR con corte al 22 de abril de 2019.



Fuente: Elaborado por DESCi con datos extraídos de SISPBR con corte al 22 de abril de 2019.

Evaluador: JHA





Fuente: Elaborado por DESCI con datos extraídos de SISPBPR con corte al 22 de abril de 2019.



Fuente: Elaborado por DESCI con datos extraídos de SISPBPR con corte al 22 de abril de 2019.

Evaluador: JHA







Fuente: Elaborado por DESCI con datos extraídos de SISPBPR con corte al 22 de abril de 2019.



Fuente: Elaborado por DESCI con datos extraídos de SISPBPR con corte al 22 de abril de 2019.

Evaluador: JHA



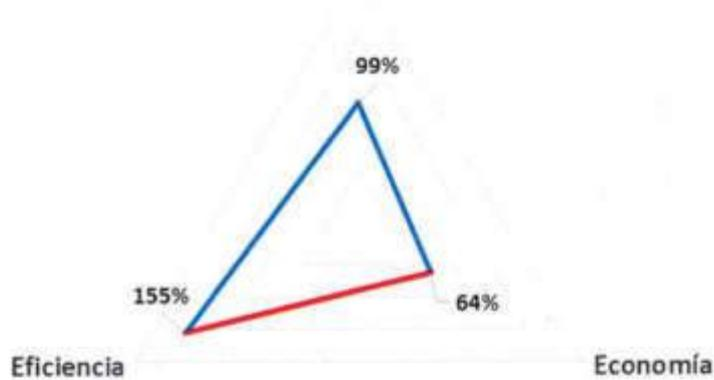
### Índice Municipal de Cumplimiento de Metas y Ejercicio Presupuestal



Fuente: Elaborado por DESCI con datos extraídos de SISPBR con corte al 22 de abril de 2019.

### Resultados Generales

Eficacia



Semáforo	Parámetro
Adecuado	Superior o igual a 90%
Atención Operacional	Superior o igual a 80% e inferior a 90%
Deficiente	Inferior a 80%

Fuente: Elaborado por DESCI con datos extraídos de SISPBR con corte al 22 de abril de 2019.

Evaluador: JHA



De donde se desprenden las siguientes observaciones y aspectos susceptibles de mejora:

**Observación 1:** El ente evaluado presenta un indicador de Economía del **64%**, muy superior al promedio municipal; no obstante se observa rezago en la ejecución del presupuesto modificado para el Programa Recinto.

UNIDAD RESPONSABLE	PROGRAMA	NOMBRE PROGRAMA	MODIFICADO 1T	EJERCIDO 1T	ECONOMÍA
PATRONATO DE LA FERIA LEON	E001	FERIA	\$94,072,687.09	\$85,794,122.91	91.2%
PATRONATO DE LA FERIA LEON	E001	RECINTO	\$54,017,618.68	\$10,109,244.70	18.7%

Del anterior análisis, se desprenden los siguientes Aspectos Susceptibles de Mejora (ASM):

- **ASM 1.** En ente evaluado debe informar las razones por las cuales no ejerció el presupuesto calendarizado, así como informar las acciones que emprenderá para eficientar el ejercicio de los recursos públicos.

## 5. Seguimiento

El Sistema de Evaluación del Desempeño Municipal, es un conjunto de herramientas metodológicas orientadas a mejorar el funcionamiento de la administración y las políticas públicas. Su finalidad es realizar el seguimiento y evaluación de los programas presupuestarios del municipio, para otorgar información fundamental en la determinación del impacto que tienen los recursos públicos en el beneficio social.

En el ejercicio de sus atribuciones la Contraloría Municipal, implementa la "Evaluación Trimestral de Resultados", la cual forma parte de su **Programa Anual de Evaluación del Desempeño 2019**, orientada a identificar los aspectos susceptibles de mejora de las dependencias y entidades de la administración pública municipal que contribuyan a impulsar una verdadera Gestión para Resultados (GpR).

La evaluación en la gestión pública implica proporcionar información acerca del desempeño de los programas presupuestarios de las dependencias centralizadas, paramunicipales y organismos autónomos, para identificar las diferencias entre el desempeño real y el esperado, así como su aportación para resolver los problemas que aquejan a la sociedad. Con lo anterior, se obtienen las herramientas e instrumentos necesarios para la mejora continua del quehacer público, obteniendo como resultado una adecuada asignación y aplicación de los recursos, creando el valor público por parte del gobierno.

Así pues, esta medición de la evaluación del desempeño tiene dos aspectos principales:

- i. El proceso de toma de decisiones, que es la evaluación que apoya a la reestructuración de problemas y a la formulación de nuevos programas o la reformulación en su caso, de aquellos que no estén cumpliendo sus objetivos, y

Evaluador: JHA




- ii. El aprendizaje organizacional, es la retroalimentación a los responsables de los programas presupuestarios con información sobre lo que se hace, cómo se está haciendo, si se está respondiendo a los beneficiarios y qué variables externas están incidiendo en el programa.

En este sentido, la Evaluación Trimestral de Eficacia, Economía y Eficiencia tiene como objetivo fundamental el brindar seguimiento oportuno al ejercicio de los recursos públicos y avance en el logro de objetivos y metas, brindando al Evaluado información oportuna y objetiva que coadyuve a evitar, por una parte, la presencia de subejercicios al término del año fiscal y por otra el no cumplimiento de las metas y objetivos planteados.

**Atentamente**

**León, Guanajuato a 30 de abril de 2019**  
**El trabajo todo lo vence**  
**“2019, Año del Caudillo del Sur, Emiliano Zapata”**

  
**Mtro. Martín Millán Soberanes**  
**Director de Evaluación del Sistema de Control Interno**

Evaluador: JMA 



**ANEXO 1. FICHAS DE MONITOREO POR PROGRAMA PRESUPUESTARIO**

FICHA MONITOREO 1er TRIMESTRE 2019			
IDENTIFICACIÓN DEL PROGRAMA			
Nombre del Programa	<b>FERIA</b>		
Unidad Responsable	PATRONATO DE LA FERIA LEON		
Clave del Proyecto	E001		
Nodo	EJE 3. DESARROLLO ECONÓMICO Y COMPETITIVIDAD		
Estrategia	3.5.1 Fortalecimiento y Diversificación de la Oferta Turística		
Programa Estratégico	3.5 León Motor Turístico		
Clasificación Económica	Gasto Corriente		
Tipo de Financiamiento	Municipal (100%)		
AVANCE PRESUPUESTARIO			
	MODIFICADO	EJERCIDO	ECONOMÍA
1er Trimestre	\$94,072,687.09	\$85,794,122.91	91.2%
AVANCE DE METAS Y OBJETIVOS			
	EFICACIA	EFICIENCIA	IMCUMEP
1er Trimestre	100%	110%	0.976

NIVEL	INDICADOR	CANTIDAD PROGRAMADA	UNIDAD DE MEDIDA
FIN	% Variación anual de derrama económica del Municipio de León.	3378906157	Tasa de variación
PP	ID INDICADOR	TRIMESTRE	META PROGRAMADA
E001	N.A.	1ER TRIMESTRE	3378906157
			META ALCANZADA
			100%
NIVEL	INDICADOR	CANTIDAD PROGRAMADA	UNIDAD DE MEDIDA
PROPOSITO	Nivel de satisfacción general logrado por el visitante a la Feria Estatal de León.	1848	Promedio
PP	ID INDICADOR	TRIMESTRE	META PROGRAMADA
E001	N.A.	1ER TRIMESTRE	0.94
			META ALCANZADA
			0.94
			100%
NIVEL	INDICADOR	CANTIDAD PROGRAMADA	UNIDAD DE MEDIDA
COMPONENTES	Nivel de satisfacción de visitantes sobre espectáculos de la Feria.	1848	Porcentaje
PP	ID INDICADOR	TRIMESTRE	META PROGRAMADA
E001	N.A.	1ER TRIMESTRE	0.94
			META ALCANZADA
			0.94
			100%
NIVEL	INDICADOR	CANTIDAD PROGRAMADA	UNIDAD DE MEDIDA
COMPONENTES	Nivel de satisfacción de visitantes a Feria Estatal de León en cuanto a limpieza.	1848	porcentaje
PP	ID INDICADOR	TRIMESTRE	META PROGRAMADA
E001	N.A.	1ER TRIMESTRE	96.96 por ciento
			META ALCANZADA
			0.97
			100%
NIVEL	INDICADOR	CANTIDAD PROGRAMADA	UNIDAD DE MEDIDA
COMPONENTES	Nivel de satisfacción de visitantes respecto a variedad de locales	1848	Promedio
PP	ID INDICADOR	TRIMESTRE	META PROGRAMADA
E001	N.A.	1ER TRIMESTRE	0.91
			META ALCANZADA
			0.91
			100%

Evaluador: JHA




Evaluación Trimestral de Eficacia, Economía y Eficiencia  
Patronato de la Feria Estatal de León y Parque Ecológico

NIVEL	INDICADOR			CANTIDAD PROGRAMADA	UNIDAD DE MEDIDA
COMPONENTES	Nivel de percepción de los visitantes del personal de seguridad			1848	Promedio
PP	ID INDICADOR	TRIMESTRE	META PROGRAMADA	META ALCANZADA	EFICACIA
E001	N.A.	1ER TRIMESTRE	91.8 por ciento	0.92	100%
NIVEL	INDICADOR			CANTIDAD PROGRAMADA	UNIDAD DE MEDIDA
COMPONENTES	% visitantes que asistieron a Feria edición 2018 por publicidad.			1848	Porcentaje
PP	ID INDICADOR	TRIMESTRE	META PROGRAMADA	META ALCANZADA	EFICACIA
E001	N.A.	1ER TRIMESTRE	90 por ciento	0.89	100%
NIVEL	INDICADOR			CANTIDAD PROGRAMADA	UNIDAD DE MEDIDA
ACTIVIDAD	% Variación en montos de patrocinios (Feria).			5220822	Tasa de variación
PP	ID INDICADOR	TRIMESTRE	META PROGRAMADA	META ALCANZADA	EFICACIA
E001	N.A.	1ER TRIMESTRE	1.99 por ciento	0.02	100%
NIVEL	INDICADOR			CANTIDAD PROGRAMADA	UNIDAD DE MEDIDA
ACTIVIDAD	Porcentaje de empresas de espectáculos evaluadas.			45	Porcentaje
PP	ID INDICADOR	TRIMESTRE	META PROGRAMADA	META ALCANZADA	EFICACIA
E001	N.A.	1ER TRIMESTRE	100 por ciento	1	100%
NIVEL	INDICADOR			CANTIDAD PROGRAMADA	UNIDAD DE MEDIDA
ACTIVIDAD	Nivel de satisfacción de visitantes respecto a taquillas.			1848	Porcentaje
PP	ID INDICADOR	TRIMESTRE	META PROGRAMADA	META ALCANZADA	EFICACIA
E001	N.A.	1ER TRIMESTRE	79.4 por ciento	0.79	100%
NIVEL	INDICADOR			CANTIDAD PROGRAMADA	UNIDAD DE MEDIDA
ACTIVIDAD	Nivel de cumplimiento de revisiones a instalaciones hidrosanitarias			17	Porcentaje
PP	ID INDICADOR	TRIMESTRE	META PROGRAMADA	META ALCANZADA	EFICACIA
E001	N.A.	1ER TRIMESTRE	100 por ciento	1	100%
NIVEL	INDICADOR			CANTIDAD PROGRAMADA	UNIDAD DE MEDIDA
ACTIVIDAD	Nivel de cumplimiento de revisiones a instalaciones eléctricas			15	Porcentaje
PP	ID INDICADOR	TRIMESTRE	META PROGRAMADA	META ALCANZADA	EFICACIA
E001	N.A.	1ER TRIMESTRE	100 por ciento	1	100%
NIVEL	INDICADOR			CANTIDAD PROGRAMADA	UNIDAD DE MEDIDA
ACTIVIDAD	Nivel de satisfacción de expositores participantes en Feria			374	Porcentaje
PP	ID INDICADOR	TRIMESTRE	META PROGRAMADA	META ALCANZADA	EFICACIA
E001	N.A.	1ER TRIMESTRE	0.93	0.93	100%
NIVEL	INDICADOR			CANTIDAD PROGRAMADA	UNIDAD DE MEDIDA
ACTIVIDAD	Aprovechamiento de capacidad instalada Feria			1001	Porcentaje
PP	ID INDICADOR	TRIMESTRE	META PROGRAMADA	META ALCANZADA	EFICACIA
E001	N.A.	1ER TRIMESTRE	100 por ciento	0.99	100%

Evaluador: JHA



Evaluación Trimestral de Eficacia, Economía y Eficiencia  
Patronato de la Feria Estatal de León y Parque Ecológico

NIVEL	INDICADOR			CANTIDAD PROGRAMADA	UNIDAD DE MEDIDA	
ACTIVIDAD	Programa interno de protección civil realizado			1	Número	
	PP	ID INDICADOR	TRIMESTRE	META PROGRAMADA	META ALCANZADA	EFICACIA
	E001	N.A.	1ER TRIMESTRE	100% (1 programa interno realizado antes del inicio de feria)	1	100%

NIVEL	INDICADOR			CANTIDAD PROGRAMADA	UNIDAD DE MEDIDA	
ACTIVIDAD	% Brigadas de seguridad capacitadas para Feria			4	Porcentaje	
	PP	ID INDICADOR	TRIMESTRE	META PROGRAMADA	META ALCANZADA	EFICACIA
	E001	N.A.	1ER TRIMESTRE	100 por ciento (4 brigadas)	1	100%

NIVEL	INDICADOR			CANTIDAD PROGRAMADA	UNIDAD DE MEDIDA	
ACTIVIDAD	% Crecimiento de impacto de medios digitales respecto a línea base.			375000	Porcentaje	
	PP	ID INDICADOR	TRIMESTRE	META PROGRAMADA	META ALCANZADA	EFICACIA
	E001	N.A.	1ER TRIMESTRE	0.20	0.20	100%

NIVEL	INDICADOR			CANTIDAD PROGRAMADA	UNIDAD DE MEDIDA	
ACTIVIDAD	Índice de contratación de personal para Feria Estatal de León.			1010	Porcentaje	
	PP	ID INDICADOR	TRIMESTRE	META PROGRAMADA	META ALCANZADA	EFICACIA
	E001	N.A.	1ER TRIMESTRE	0.94	0.94	100%

NIVEL	INDICADOR			CANTIDAD PROGRAMADA	UNIDAD DE MEDIDA	
ACTIVIDAD	Índice de rotación de personal del personal de Feria			1010	Porcentaje	
	PP	ID INDICADOR	TRIMESTRE	META PROGRAMADA	META ALCANZADA	EFICACIA
	E001	N.A.	1ER TRIMESTRE	13 por ciento	0.13	100%

Evaluador: JHA



Evaluación Trimestral de Eficacia, Economía y Eficiencia  
Patronato de la Feria Estatal de León y Parque Ecológico

## FICHA MONITOREO 1er TRIMESTRE 2019

### IDENTIFICACIÓN DEL PROGRAMA

<b>Nombre del Programa</b>	<b>RECINTO</b>
<b>Unidad Responsable</b>	PATRONATO DE LA FERIA LEON
<b>Clave del Proyecto</b>	E002
<b>Nodo</b>	EJE 3. DESARROLLO ECONÓMICO Y COMPETITIVIDAD
<b>Estrategia</b>	3.5.1 Fortalecimiento y Diversificación de la Oferta Turística
<b>Programa Estratégico</b>	3.5 León Motor Turístico
<b>Clasificación Económica</b>	Gasto Corriente
<b>Tipo de Financiamiento</b>	Municipal (100%)

### AVANCE PRESUPUESTARIO

	MODIFICADO	EJERCIDO	ECONOMÍA
<b>1er Trimestre</b>	\$54,017,618.68	\$10,109,244.70	18.7%

### AVANCE DE METAS Y OBJETIVOS

	EFICACIA	EFICIENCIA	IMCUMEP
<b>1er Trimestre</b>	77.2%	412.5%	0.596

NIVEL	INDICADOR	CANTIDAD PROGRAMADA	UNIDAD DE MEDIDA
FIN	% variación anual de Ingresos del Recinto.	10300000	Tasa de variación
PP	ID INDICADOR	TRIMESTRE	META PROGRAMADA
E002	N.A.	1ER TRIMESTRE	2050000
			META ALCANZADA
			2090417.13
			EFICACIA
			100%
NIVEL	INDICADOR	CANTIDAD PROGRAMADA	UNIDAD DE MEDIDA
PROPOSITO	Tasa de variación de eventos realizados en todos los espacios del recinto.	200	Tasa de variación
PP	ID INDICADOR	TRIMESTRE	META PROGRAMADA
E002	N.A.	1ER TRIMESTRE	30
			META ALCANZADA
			22
			EFICACIA
			66.67%
NIVEL	INDICADOR	CANTIDAD PROGRAMADA	UNIDAD DE MEDIDA
COMPONENTES	Aprovechamiento de capacidad instalada del Recinto	14944	Tasa de variación
PP	ID INDICADOR	TRIMESTRE	META PROGRAMADA
E002	N.A.	1ER TRIMESTRE	0.15
			META ALCANZADA
			0.15
			EFICACIA
			100%
NIVEL	INDICADOR	CANTIDAD PROGRAMADA	UNIDAD DE MEDIDA
ACTIVIDAD	Nivel de satisfacción del arrendatario (organizador de evento).	16	Porcentaje
PP	ID INDICADOR	TRIMESTRE	META PROGRAMADA
E002	N.A.	1ER TRIMESTRE	80 por ciento
			META ALCANZADA
			0.80
			EFICACIA
			100%
NIVEL	INDICADOR	CANTIDAD PROGRAMADA	UNIDAD DE MEDIDA
ACTIVIDAD	% Cumplimiento de programa anual de mantenimiento.	79	Porcentaje
PP	ID INDICADOR	TRIMESTRE	META PROGRAMADA
E002	N.A.	1ER TRIMESTRE	95 por ciento
			META ALCANZADA
			0.95
			EFICACIA
			100%
NIVEL	INDICADOR	CANTIDAD PROGRAMADA	UNIDAD DE MEDIDA

Evaluador: JHA





Evaluación Trimestral de Eficacia, Economía y Eficiencia  
Patronato de la Feria Estatal de León y Parque Ecológico

ACTIVIDAD	Porcentaje eventos contratados en recinto por estrategias de publicidad.				16	Porcentaje
PP	ID INDICADOR	TRIMESTRE	META PROGRAMADA	META ALCANZADA	EFICACIA	
E002	N.A.	1ER TRIMESTRE	8% eventos contratados por estrategias de publicidad	0.08	100%	

NIVEL	INDICADOR	CANTIDAD PROGRAMADA	UNIDAD DE MEDIDA
ACTIVIDAD	Índice de rotación de personal (Recinto).	0	Porcentaje

PP	ID INDICADOR	TRIMESTRE	META PROGRAMADA	META ALCANZADA	EFICACIA
E002	N.A.	1ER TRIMESTRE	0.04	0.04	100%

NIVEL	INDICADOR	CANTIDAD PROGRAMADA	UNIDAD DE MEDIDA
ACTIVIDAD	Nivel de cumplimiento de programación de atención a visitantes (sin costo)	0	Porcentaje

PP	ID INDICADOR	TRIMESTRE	META PROGRAMADA	META ALCANZADA	EFICACIA
E002	N.A.	1ER TRIMESTRE	4000	3742	93.55%

Evaluador: JHA



## FICHA MONITOREO 1ER TRIMESTRE 2019

### IDENTIFICACIÓN DEL PROGRAMA

Nombre del Programa	<b>FESTIVAL DEL DÍA DE MUERTOS</b>
Unidad Responsable	PATRONATO DE LA FERIA LEON
Clave del Proyecto	E001
Nodo	EJE 3. DESARROLLO ECONÓMICO Y COMPETITIVIDAD
Estrategia	3.5.1 Fortalecimiento y Diversificación de la Oferta Turística
Programa Estratégico	3.5 León Motor Turístico
Clasificación Económica	Gasto Corriente
Tipo de Financiamiento	Municipal (100%)

### AVANCE PRESUPUESTARIO

	MODIFICADO	EJERCIDO	ECONOMÍA
1er Trimestre	\$2,506,713.70	0	0%

Evaluador: JHA



León, Gto., a 30 de abril del 2019  
Oficio no. **CM/DESCI/321/2019**  
Asunto: **Evaluación 1er Trimestre 2019**

**CP. Carlos Rafael Falcón Zavala**  
**Director Administrativo del Patronato del Parque Zoológico**  
**Presente**


El **Sistema de Evaluación del Desempeño (SED)** es una de las herramientas utilizadas para mejorar el funcionamiento de la administración y las políticas públicas, cuya finalidad es la de realizar el seguimiento y la evaluación de los programas presupuestarios municipales, para otorgar información fundamental en la determinación del impacto que tienen los recursos públicos en el beneficio social.

En este marco, a través del presente me permito enviarle los resultados de la **Evaluación Trimestral de Eficacia, Economía y Eficiencia en el Logro de Objetivos y Metas**, correspondiente al trimestre **Enero - Marzo 2019**, de la que se desprenden observaciones y sus correspondientes Aspectos Susceptibles de Mejora, los cuales deberán ser atendidos informando a este Órgano de Control en un plazo de **5 días hábiles** posteriores a la recepción del presente la justificación de las observaciones señaladas en el informe, así como las acciones que implementará para solventarlas

Lo anterior de conformidad a lo establecido en el artículo 134 de la Constitución Política de los Estados Unidos Mexicanos, los artículos 55, 61, 62, 64, 79 y 8º de la Ley General de Contabilidad; 73, 102 septies y 102 octies de la Ley para el Ejercicio y Control de los Recursos Públicos para el Estado de Guanajuato; 131 y 139 fracciones III y XXI de la Ley Orgánica Municipal y 77 fracciones II y IV del Reglamento Interior de la Administración Pública Municipal de León, Guanajuato.

Agradeciendo sus atenciones al presente, quedo de usted.

**Atentamente**  
**"El trabajo todo lo vence"**  
**"2019, Año del Caudillo del Sur, Emiliano Zapata"**



**Lic. Leopoldo Edgardo Jiménez Soto**  
Contralor Municipal

C.c.p: Lic. Héctor Germán René López Santillana. Presidente Municipal. Para Seguimiento.  
Mtro. Martín Millán Soberanes.- Director de Evaluación del Sistema de Control Interno. Para seguimiento.  
C.P Ana Lilia Gutiérrez Ramírez.- Enlace SED.- Para Seguimiento



**0 8 MAYO 2019**

**RECIBIDO** *Guillermina Htc*

MMS/JJA/ALSH

**Contraloría**  
Municipal

Plaza Principal s/n, Zona Centro de León, Gto. C.P. 37000  
Tel. (477) 788 00 00 Ext. 1418  
[www.leon.gob.mx](http://www.leon.gob.mx)

# León

GOBIERNO MUNICIPAL

## **Evaluación Trimestral** *(Eficacia, Economía y Eficiencia)*

**Trimestre**  
**Enero - Marzo 2019**

**Dependencia/Entidad Evaluada:**

**Patronato del Parque Zoológico de León**

**León**  
cada vez mejor  
GOBIERNO MUNICIPAL

Dirección de Evaluación del Sistema de Control Interno

## 1. Descripción

**El Sistema de Evaluación del Desempeño (SED)** es el conjunto de elementos metodológicos que permiten realizar una valoración objetiva del desempeño de los programas, bajo los principios de verificación del grado de cumplimiento de metas y objetivos, con base en indicadores estratégicos y de gestión que permitan conocer el impacto social y valor público de los programas y de los proyectos.

La Evaluación Trimestral de Resultados es una de las evaluaciones consideradas dentro del **Programa Anual de Evaluación del Desempeño 2019** emitido por la Contraloría Municipal y se apegan a lo establecido en los "Lineamientos para la Evaluación del Desempeño de los Programas Presupuestarios de la Administración Pública del Municipio de León" emitidos y publicados por este Órgano de Control.

## 2. Objetivo

*"Verificar de forma trimestral el grado de Eficacia, Economía y Eficiencia en el ejercicio de los recursos públicos por parte de las dependencias, entidades y organismos autónomos de la Administración Pública Municipal de León, Guanajuato".*

## 3. Fundamento Legal

- Artículo 134, de la Constitución Política de los Estados Unidos Mexicanos
- Artículo 7 de la Ley de Presupuesto de Egresos de la Federación.
- Artículo Décimo Transitorio de la Ley de Ingresos de la Federación.
- Artículos 17 y 21 de la Ley de Disciplina Financiera de las Entidades Federativas y los Municipios
- Artículos 4, 54, 61, 62, 64, 79 y 80 de la Ley General de Contabilidad Gubernamental.
- Artículos 85, 110, 114 y 115 de la Ley Federal de Presupuesto y Responsabilidad Hacendaria
- Artículos 73, 102 sexies, 102 septies y 102 octies de la Ley para el Ejercicio y Control de los Recursos Públicos para el Estado de Guanajuato.
- Artículos 7, fracciones V y VI y 10 fracción I, de la Ley de Responsabilidades Administrativas para el Estado de Guanajuato.
- Artículos 131 y 139 de la Ley Orgánica Municipal.
- Artículos 71 y 77 del Reglamento Interior de la Administración Pública Municipal.
- Lineamientos para la Evaluación del Desempeño de los Programas Presupuestarios de la Administración Pública del Municipio de León.
- Programa Anual de Evaluación del Desempeño 2019.
- Metodología para la evaluación de Eficacia, Economía y Eficiencia, en el cumplimiento de metas de la Administración Pública del Municipio de León Gto. 2018.

Evaluador: MM  Coordinador: JHA



#### 4. Metodología

##### I. Indicadores del Desempeño

**Eficacia:** mide el grado del cumplimiento de los objetivos establecidos, es decir, dan evidencia sobre el grado en que se están alcanzando los objetivos descritos. Se calcula de forma trimestral de acuerdo a la siguiente fórmula:

$$Eficacia = \frac{Metas\ Alcanzadas}{Metas\ Programadas} \times 100$$

Para la valoración del cumplimiento de las metas se establecen los siguientes parámetros:

##### Parámetros de valoración del Indicador de Eficacia

Adecuado	Atención Operacional	Deficiente
Eficacia > 85%	85% > Eficacia > 70%	Eficacia < 70%

**Economía:** mide la capacidad del ente para administrar, generar o movilizar de manera adecuada los recursos financieros que le fueron autorizados para la ejecución de programas. Se calcula de forma trimestral de acuerdo a la siguiente fórmula:

$$Economía = \frac{Presupuesto\ Ejercido}{Presupuesto\ Modificado} \times 100$$

Para la valoración de la economía se establecen los siguientes parámetros:

##### Parámetros de valoración del Indicador de Economía

Adecuado	Atención Operacional	Deficiente
Economía > 95%	95% > Economía > 85%	Economía < 85%

**Eficiencia:** mide la relación entre el logro de los objetivos del programa y los recursos utilizados para su cumplimiento. Se calcula de acuerdo a la siguiente fórmula:

$$Eficiencia = \frac{Eficacia}{Economía} \times 100$$

La valoración de este indicador es más compleja, ya que el mismo presenta diferentes interpretaciones, como se muestra en la siguiente tabla de parámetros:

Calificación	Parámetro	Requisitos
Adecuado	125% > Eficiencia > 85%	120% > Eficacia > 85% 100% > Economía > 95%
Atención Operacional	100% > Eficiencia > 70%	85% > Eficacia > 70% 95% > Economía > 85%
Deficiente	Cualquier resultado que surja por no cumplir con los requisitos establecidos.	120% < Eficacia < 70% Economía < 85%

### Índice Municipal de Cumplimiento de Metas y Ejercicio Presupuestal (IMCUMEP)

Mide tanto el grado de cumplimiento de los indicadores asociados a la precisión con la que se plantearon las metas, así como la eficacia en el ejercicio del presupuesto programado respecto al periodo evaluado.

El IMCUMEP se compone de dos indicadores ponderados: Eficacia con el 70% y Economía con el 30%:

$$IMCUMEP = Eficacia * (0.7) + Economía * (0.3)$$

Por último, para la valoración del IMCUMEP se establecen los siguientes parámetros:

#### Parámetros de valoración del Indicador de Economía

Adecuado	Atención Operacional	Deficiente
IMCUMEP > 0.9	0.9 > IMCUMEP > 0.80	IMCUMEP < 0.80

## II. Momentos Contables del Presupuesto de Egresos

**Gasto Modificado:** Se refiere al momento contable que refleja la asignación presupuestaria que resulta de incorporar, en su caso, las adecuaciones presupuestarias al presupuesto aprobado.

**Gasto Comprometido:** Es el momento contable que refleja la aprobación por autoridad competente de un acto administrativo, u otro instrumento jurídico que formaliza una relación jurídica con terceros para la adquisición de bienes y servicios o ejecución de obras.

**Gasto Devengado:** Es el momento contable que refleja el reconocimiento de una obligación de pago a favor de terceros por la recepción de conformidad de bienes, servicios y obras oportunamente contratados; así como de las obligaciones que derivan de tratados, leyes, decretos, resoluciones y sentencias definitivas.

**Gasto Ejercido:** Es el momento contable que refleja la emisión de una cuenta por liquidar certificada o documento equivalente debidamente aprobado por la autoridad competente.

Evaluador: MMJM Coordinador: JHA



### III. Notas Metodológicas

- a) El porcentaje es un símbolo matemático, que representa una cantidad dada como una fracción en 100 partes iguales, también se le llama comúnmente tanto por ciento, donde por ciento significa «de cada cien unidades. Por lo anterior, y a efecto de poder contar con información estadística confiable, en aquellos indicadores cuyo resultado por fórmula sea superior al estadísticamente permitido, se ajustaran automáticamente al 100%.
- b) Posterior al cálculo de la Eficacia, se procede a una normalización de la información conforme a lo siguiente:
- Los indicadores que presentan un resultado con valores superiores a 0% y menores a 120% durante el periodo evaluado, no tienen penalización y se mantiene su resultado,
  - Los indicadores con resultado superior a 120% se normaliza su resultado a 100% y se aplica una penalización conforme a la siguiente tabla:

Rango	Cumplimiento	Penalización (puntos porcentuales)
1	0% a 120%	0
2	120.1% a 140%	-3
3	140.1% a 160%	-6
4	160.1% a 180%	-9
5	180.1% a 200%	-12
6	200.1% a 220%	-15
7	220.1% a 240%	-18
8	240.1% a 260%	-21
9	260.1% a 280%	-24
10	280.1% a 300%	-27
11	Más de 300%	-30

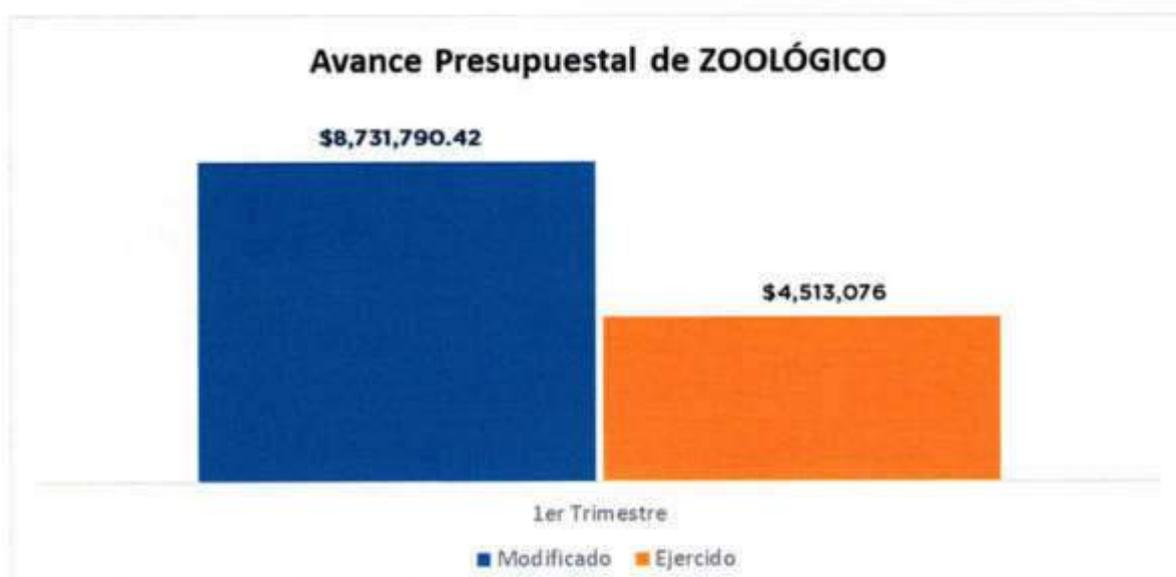
- c) Debido a que el presupuesto de Gasto corriente para el presente ejercicio no fue calendarizado de forma mensual, se excluyen del presente análisis las observaciones derivadas del subejercicio para este rubro de gasto.



## 5. Resultados

A continuación, se presentan los resultados obtenidos, considerando únicamente la información de los **programas presupuestarios que cuentan con presupuesto y metas asignadas para el Trimestre Enero - Marzo 2019**.

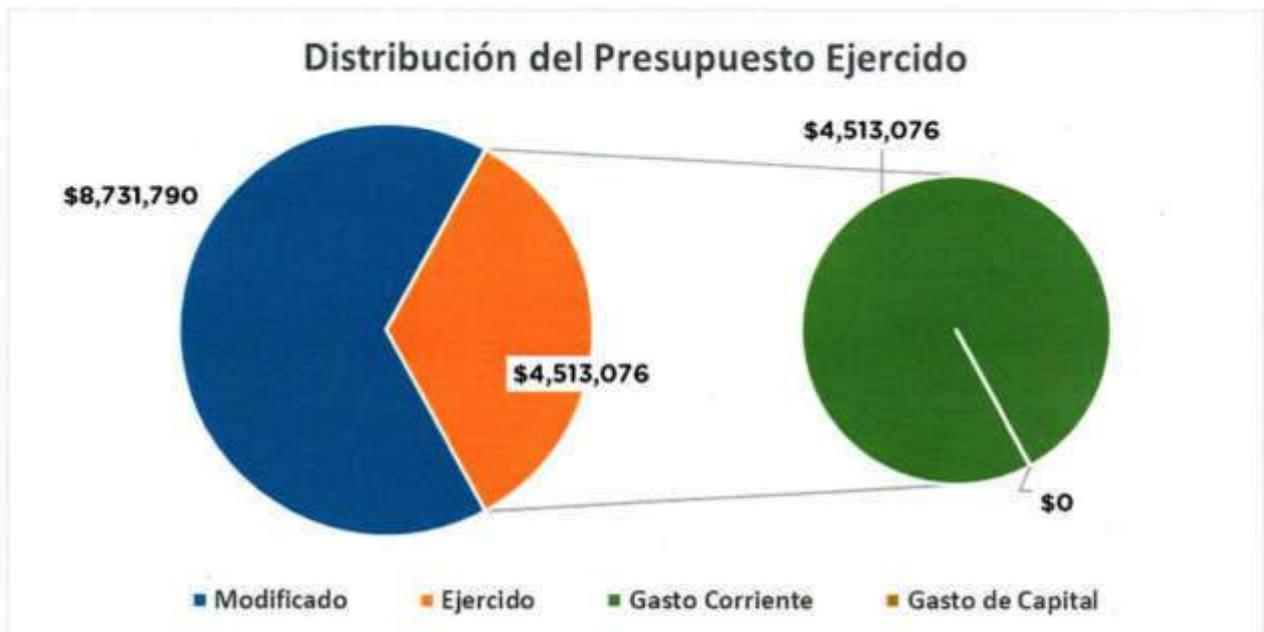
El presente análisis, se hizo utilizando la información extraída del SISPBR con corte al día 22 de abril de 2019, la cual es utilizada para la elaboración de los Reportes de Cuenta Pública elaborados por la Tesorería Municipal; por su parte, el ente evaluado proporcionó la información de avance de objetivos y metas correspondiente al trimestre enero-marzo, mediante el oficio ZOOOLEON-DA-067/2019.



Fuente: Elaborado por DESCI con datos extraídos de SISPBR con corte al 22 de abril de 2019.



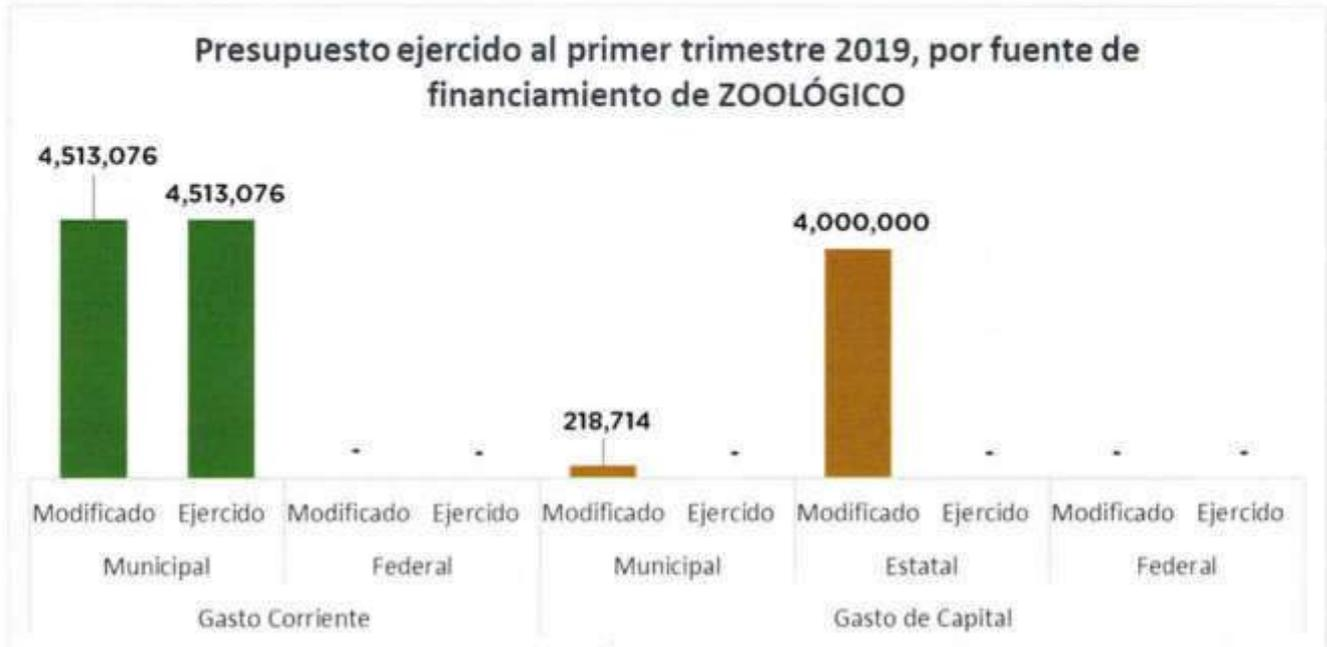
Fuente: Elaborado por DESCI con datos extraídos de SISPBR con corte al 22 de abril de 2019.



Fuente: Elaborado por DESCI con datos extraídos de SISPBR con corte al 22 de abril de 2019.

Evaluador: *MM* Coordinador: JHA





Fuente: Elaborado por DESCİ con datos extraídos de SISPBİ con corte al 22 de abril de 2019.



Fuente: Elaborado por DESCİ con datos extraídos de SISPBİ con corte al 22 de abril de 2019.

Evaludador: *MMV* Coordinador: JHA





Fuente: Elaborado por DESCi con datos extraídos de SISPBR con corte al 22 de abril de 2019.



Fuente: Elaborado por DESCi con datos extraídos de SISPBR con corte al 22 de abril de 2019.

Evaluador: MM  Coordinador: JHA

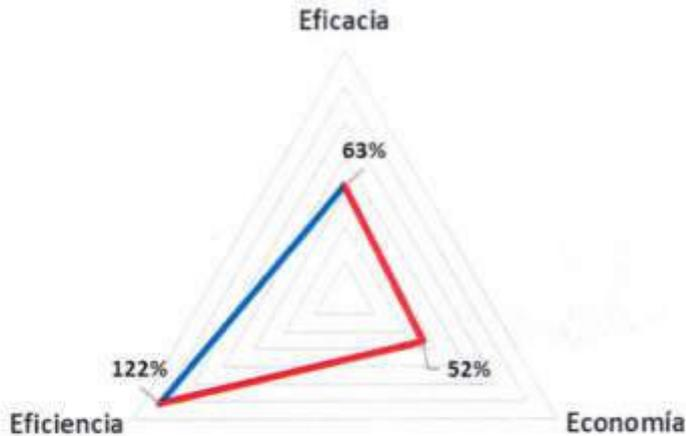


### Índice Municipal de Cumplimiento de Metas y Ejercicio Presupuestal



Fuente: Elaborado por DESCI con datos extraídos de SISPB con corte al 22 de abril de 2019.

### Resultados Generales



Semáforo	Parámetro
Adecuado	Superior o igual a 90%
Atención Operacional	Superior o igual a 80% e inferior a 90%
Deficiente	Inferior a 80%

Fuente: Elaborado por DESCI con datos extraídos de SISPB con corte al 22 de abril de 2019.

Evaluador: MMY Coordinador: JHA



De donde se desprenden las siguientes observaciones y aspecto susceptible de mejora:

**Observación 1:** El ente evaluado presenta un avance en el logro de objetivos y metas del **63%** respecto a lo programado; particularmente, existen **un indicador (1)** indicadores que presentan **un avance bajo** con respecto a sus metas programadas al cierre del primer trimestre (ver fichas de monitoreo por programa: Anexo 1).

No. UR	ID Indicador	Indicador	Avance 1° T.
5018	1285	PROYECTO EJECUTIVO DEL ESPACIO DENOMINADO EL MANGLAR	0%

**Observación 2** El ente evaluado presenta un **52%** de recursos ejercidos respecto al presupuesto programado para el primer trimestre del 2019, particularmente presenta un bajo avance de recursos ejercidos para el programa:

No. UR	No. Programa	Programa	Presupuesto modificado	Presupuesto Ejercido	Economía
5021	100224	CIUDAD ATRACTIVA	\$4,218,714.10	0	0.0%

De donde se señalan los siguientes Aspectos Susceptibles de Mejora:

**Aspecto Susceptible de Mejora 1:** Se solicita al ente evaluado informe a este Órgano de Control las razones por las cuales no alcanzó las metas programadas en los indicadores sin avance.

**Aspecto Susceptible de Mejora 2:** El ente evaluado deberá informar de manera detallada a este Órgano de Control las razones por las cuales no se ejerció el recurso asignado en el periodo establecido.

## 6. Seguimiento

El Sistema de Evaluación del Desempeño Municipal, es un conjunto de herramientas metodológicas orientadas a mejorar el funcionamiento de la administración y las políticas públicas. Su finalidad es realizar el seguimiento y evaluación de los programas presupuestarios del municipio, para otorgar información fundamental en la determinación del impacto que tienen los recursos públicos en el beneficio social.

En el ejercicio de sus atribuciones la Contraloría Municipal, implementa la "Evaluación Trimestral de Resultados", la cual forma parte de su **Programa Anual de Evaluación del Desempeño 2019**, orientada a identificar los aspectos susceptibles de mejora de las dependencias y entidades de la administración pública municipal que contribuyan a impulsar una verdadera Gestión para Resultados (GpR).

Evaluador: MMM Coordinador: JHA



La evaluación en la gestión pública implica proporcionar información acerca del desempeño de los programas presupuestarios de las dependencias centralizadas, paramunicipales y organismos autónomos, para identificar las diferencias entre el desempeño real y el esperado, así como su aportación para resolver los problemas que aquejan a la sociedad. Con lo anterior, se obtienen las herramientas e instrumentos necesarios para la mejora continua del quehacer público, obteniendo como resultado una adecuada asignación y aplicación de los recursos, creando el valor público por parte del gobierno.

Así pues, esta medición de la evaluación del desempeño tiene dos aspectos principales:

- i. El proceso de toma de decisiones, que es la evaluación que apoya a la reestructuración de problemas y a la formulación de nuevos programas o la reformulación en su caso, de aquellos que no estén cumpliendo sus objetivos, y
- ii. El aprendizaje organizacional, es la retroalimentación a los responsables de los programas presupuestarios con información sobre lo que se hace, cómo se está haciendo, si se está respondiendo a los beneficiarios y qué variables externas están incidiendo en el programa.


En este sentido, la Evaluación Trimestral de Eficacia, Economía y Eficiencia tiene como objetivo fundamental el brindar seguimiento oportuno al ejercicio de los recursos públicos y avance en el logro de objetivos y metas, brindando al Evaluado información oportuna y objetiva que coadyuve a evitar, por una parte, la presencia de subejercicios al término del año fiscal y por otra el no cumplimiento de las metas y objetivos planteados.

**Atentamente**

**León, Guanajuato a 30 de abril de 2019**

**El trabajo todo lo vence**

**"2019, Año del Caudillo del Sur, Emiliano Zapata"**

  
**Mtro. Martín Milán Soberanes**

**Director de Evaluación del Sistema de Control Interno**

Evaluador: MM  Coordinador: JHA



ANEXO 1. Fichas de Monitoreo por Programa Presupuestario

FICHA MONITOREO 1er TRIMESTRE 2019			
IDENTIFICACIÓN DEL PROGRAMA			
Nombre del Programa	PRESTACION DE SERVICIOS PUBLICOS FUNCIONES DE DESARROLLO SOCIAL		
Unidad Responsable	PATRONATO DEL PARQUE ZOOLOGICO DE LEON		
Clave del Proyecto	E000002		
Nodo	EJE 4. DESARROLLO ORDENADO Y SUSTENTABLE		
Estrategia	4.4.5 REVITALIZACIÓN DE LA CIUDAD HISTÓRICA (IMAGEN URBANA)		
Programa Estratégico	4.4 Gestión integral de la Ciudad		
Clasificación Económica	Gasto Corriente		
Tipo de Financiamiento	Municipal (100%)		
AVANCE PRESUPUESTARIO			
	MODIFICADO	EJERCIDO	ECONOMÍA
1er Trimestre	\$4,513,076.32	\$4,513,076.00	100%
AVANCE DE METAS Y OBJETIVOS			
	EFICACIA	EFICIENCIA	IMCUMEP
1er Trimestre	35%	35%	0.545

NIVEL	INDICADOR		CANTIDAD PROGRAMADA	UNIDAD DE MEDIDA	
COMPONENTES	INSTALACIONES Y SERVICIOS OFRECIDOS AL VISITANTE EN EL PARQUE ZOOLOGICO DE LEON.		100	Porcentual	
	PP	ID	META PROGRAMADA	META ALCANZADA	EFICACIA
	E000002	9030	300	269	90%
		TRIMESTRE			
		1ER TRIMESTRE			
NIVEL	INDICADOR		CANTIDAD PROGRAMADA	UNIDAD DE MEDIDA	
ACTIVIDAD	PORCENTAJE RECURSOS APLICADOS EN SUELDOS Y SALARIOS		100	% Recurso Aplicado	
	PP	ID	META PROGRAMADA	META ALCANZADA	EFICACIA
	E000002	573	300	300	100%
		TRIMESTRE			
		1ER TRIMESTRE			

Evaluador:  Coordinador: JHA





ANEXO 1. Fichas de Monitoreo por Programa Presupuestario

FICHA MONITOREO 1ER TRIMESTRE 2018	
IDENTIFICACIÓN DEL PROGRAMA	
Nombre del Programa	<b>CIUDAD ATRACTIVA</b>
Unidad Responsable	PATRONATO DEL PARQUE ZOOLOGICO DE LEON
Clave del Proyecto	100224
Eje de Gobierno	NODO D - LEÓN ATRACTIVO, COMPETITIVO Y DIVERTIDO
Línea Estratégica	D001 DIVERSIÓN, ENTRETENIMIENTO Y GESTIÓN CULTURAL
Objetivo	D001 Diversión, entretenimiento y gestión cultural
AVANCE DE METAS Y OBJETIVOS	
1er Trimestre	<b>EFICACIA</b> 0%

NIVEL	INDICADOR		CANTIDAD PROGRAMADA	UNIDAD DE MEDIDA	
ACTIVIDAD	PROYECTO EJECUTIVO DEL ESPACIO DENOMINADO EL MANGLAR		0	PROYECTO	
	PP	ID INDICADOR	META PROGRAMADA	META ALCANZADA	EFICACIA
	100224	1285	100	0	0%
		TRIMESTRE			
		1ER TRIMESTRE			

Evaluador:  MRMV      Coordinador: JHA



León, Gto., a 30 de abril del 2019  
Oficio no. **CM/DESCI/321/2019**  
Asunto: **Evaluación 1er Trimestre 2019**

Ing. Enrique de Haro Maldonado  
Director General de SAPAL  
Presente

El **Sistema de Evaluación del Desempeño (SED)** es una de las herramientas utilizadas para mejorar el funcionamiento de la administración y las políticas públicas, cuya finalidad es la de realizar el seguimiento y la evaluación de los programas presupuestarios municipales, para otorgar información fundamental en la determinación del impacto que tienen los recursos públicos en el beneficio social.

En este marco, a través del presente me permito enviarle los resultados de la **Evaluación Trimestral de Eficacia, Economía y Eficiencia en el Logro de Objetivos y Metas**, correspondiente al trimestre **Enero - Marzo 2019**, de la que se desprenden observaciones y sus correspondientes Aspectos Susceptibles de Mejora, los cuales deberán ser atendidos informando a este Órgano de Control en un plazo de **5 días hábiles** posteriores a la recepción del presente la justificación de las observaciones señaladas en el informe, así como las acciones que implementará para solventarlas

Lo anterior de conformidad a lo establecido en el artículo 134 de la Constitución Política de los Estados Unidos Mexicanos, los artículos 55, 61, 62, 64, 79 y 8º de la Ley General de Contabilidad; 73, 102 septies y 102 octies de la Ley para el Ejercicio y Control de los Recursos Públicos para el Estado de Guanajuato; 131 y 139 fracciones III y XXI de la Ley Orgánica Municipal y 77 fracciones II y IV del Reglamento Interior de la Administración Pública Municipal de León, Guanajuato.

Agradeciendo sus atenciones al presente, quedo de usted.

Atentamente  
"El trabajo todo lo vence"  
"2019, Año del Caudillo del Sur, Emiliano Zapata"

  
Lic. Leopoldo Edgardo Jiménez Soto  
Contralor Municipal



C.c.p. Lic. Héctor Germán René López Santillana, Presidente Municipal, Para Seguimiento.  
Mtro. Martín Millán Soberanes.- Director de Evaluación del Sistema de Control Interno. Para seguimiento.  
C.P. Ma. Guadalupe Razo Aguirre.- Enlace SED.- Para Seguimiento

Contraloría  
Municipal

Plaza Principal s/n, Zona Centro de León, Gto. C.P. 37000  
Tel. (477) 788 00 00 Ext. 1418  
[www.leon.gob.mx](http://www.leon.gob.mx)

MMS/JHA/ALSH

# León

GOBIERNO MUNICIPAL

## Evaluación Trimestral

*(Eficacia, Economía y Eficiencia)*

**Trimestre**  
**Enero - Marzo 2019**

**Dependencia/Entidad Evaluada:**

**Sistema de Agua Potable y Alcantarillado de  
León**

León  
cada vez mejor

Dirección de Evaluación del Sistema de Control Interno

## 1. Descripción

**El Sistema de Evaluación del Desempeño (SED)** es el conjunto de elementos metodológicos que permiten realizar una valoración objetiva del desempeño de los programas, bajo los principios de verificación del grado de cumplimiento de metas y objetivos, con base en indicadores estratégicos y de gestión que permitan conocer el impacto social y valor público de los programas y de los proyectos.

La Evaluación Trimestral de Resultados es una de las evaluaciones consideradas dentro del **Programa Anual de Evaluación del Desempeño 2019** emitido por la Contraloría Municipal y se apegan a lo establecido en los "Lineamientos para la Evaluación del Desempeño de los Programas Presupuestarios de la Administración Pública del Municipio de León" emitidos y publicados por este Órgano de Control.

## 2. Objetivo

*"Verificar de forma trimestral el grado de Eficacia, Economía y Eficiencia en el ejercicio de los recursos públicos por parte de las dependencias, entidades y organismos autónomos de la Administración Pública Municipal de León, Guanajuato".*

## 3. Fundamento Legal

- Artículo 134, de la Constitución Política de los Estados Unidos Mexicanos
- Artículo 7 de la Ley de Presupuesto de Egresos de la Federación.
- Artículo Décimo Transitorio de la Ley de Ingresos de la Federación.
- Artículos 17 y 21 de la Ley de Disciplina Financiera de las Entidades Federativas y los Municipios
- Artículos 4, 54, 61, 62, 64, 79 y 80 de la Ley General de Contabilidad Gubernamental.
- Artículos 85, 110, 114 y 115 de la Ley Federal de Presupuesto y Responsabilidad Hacendaria
- Artículos 73, 102 sexies, 102 septies y 102 octies de la Ley para el Ejercicio y Control de los Recursos Públicos para el Estado de Guanajuato.
- Artículos 7, fracciones V y VI y 10 fracción I, de la Ley de Responsabilidades Administrativas para el Estado de Guanajuato.
- Artículos 131 y 139 de la Ley Orgánica Municipal.
- Artículos 71 y 77 del Reglamento Interior de la Administración Pública Municipal.
- Lineamientos para la Evaluación del Desempeño de los Programas Presupuestarios de la Administración Pública del Municipio de León.
- Programa Anual de Evaluación del Desempeño 2019.
- Metodología para la evaluación de Eficacia, Economía y Eficiencia, en el cumplimiento de metas de la Administración Pública del Municipio de León Gto. 2018.

Evaluador: LGLV    Coordinador: JHA



## Metodología

### I. Indicadores del Desempeño

**Eficacia:** mide el grado del cumplimiento de los objetivos establecidos, es decir, dan evidencia sobre el grado en que se están alcanzando los objetivos descritos. Se calcula de forma trimestral de acuerdo a la siguiente fórmula:

$$Eficacia = \frac{Metas\ Alcanzadas}{Metas\ Programadas} \times 100$$

Para la valoración del cumplimiento de las metas se establecen los siguientes parámetros:

#### Parámetros de valoración del Indicador de Eficacia

Adecuado	Atención Operacional	Deficiente
Eficacia > 85%	85% > Eficacia > 70%	Eficacia < 70%

**Economía:** mide la capacidad del ente para administrar, generar o movilizar de manera adecuada los recursos financieros que le fueron autorizados para la ejecución de programas. Se calcula de forma trimestral de acuerdo a la siguiente fórmula:

$$Economía = \frac{Presupuesto\ Ejercido}{Presupuesto\ Modificado} \times 100$$

Para la valoración de la economía se establecen los siguientes parámetros:

#### Parámetros de valoración del Indicador de Economía

Adecuado	Atención Operacional	Deficiente
Economía > 95%	95% > Economía > 85%	Economía < 85%

**Eficiencia:** mide la relación entre el logro de los objetivos del programa y los recursos utilizados para su cumplimiento. Se calcula de acuerdo a la siguiente fórmula:

$$Eficiencia = \frac{Eficacia}{Economía} \times 100$$

La valoración de este indicador es más compleja, ya que el mismo presenta diferentes interpretaciones, como se muestra en la siguiente tabla de parámetros:

Calificación	Parámetro	Requisitos
Adecuado	125% > Eficiencia > 85%	120% > Eficacia > 85% 100% > Economía > 95%
Atención Operacional	100% > Eficiencia > 70%	85% > Eficacia > 70% 95% > Economía > 85%
Deficiente	Cualquier resultado que surja por no cumplir con los requisitos establecidos.	120% < Eficacia < 70% Economía < 85%

### Índice Municipal de Cumplimiento de Metas y Ejercicio Presupuestal (IMCUMEP)

Mide tanto el grado de cumplimiento de los indicadores asociados a la precisión con la que se plantearon las metas, así como la eficacia en el ejercicio del presupuesto programado respecto al periodo evaluado.

El IMCUMEP se compone de dos indicadores ponderados: Eficacia con el 70% y Economía con el 30%:

$$IMCUMEP = Eficacia * (0.7) + Economía * (0.3)$$

Por último, para la valoración del IMCUMEP se establecen los siguientes parámetros:

#### Parámetros de valoración del Indicador de Economía

Adecuado	Atención Operacional	Deficiente
IMCUMEP > 0.9	0.9 > IMCUMEP > 0.80	IMCUMEP < 0.80

## II. Momentos Contables del Presupuesto de Egresos

**Gasto Modificado:** Se refiere al momento contable que refleja la asignación presupuestaria que resulta de incorporar, en su caso, las adecuaciones presupuestarias al presupuesto aprobado.

**Gasto Comprometido:** Es el momento contable que refleja la aprobación por autoridad competente de un acto administrativo, u otro instrumento jurídico que formaliza una relación jurídica con terceros para la adquisición de bienes y servicios o ejecución de obras.

**Gasto Devengado:** Es el momento contable que refleja el reconocimiento de una obligación de pago a favor de terceros por la recepción de conformidad de bienes, servicios y obras oportunamente contratados; así como de las obligaciones que derivan de tratados, leyes, decretos, resoluciones y sentencias definitivas.

**Gasto Ejercido:** Es el momento contable que refleja la emisión de una cuenta por liquidar certificada o documento equivalente debidamente aprobado por la autoridad competente.

Evaluador: LGLV    Coordinador: JHA



### III. Notas Metodológicas

- a) El porcentaje es un símbolo matemático, que representa una cantidad dada como una fracción en 100 partes iguales, también se le llama comúnmente tanto por ciento, donde por ciento significa «de cada cien unidades. Por lo anterior, y a efecto de poder contar con información estadística confiable, en aquellos indicadores cuyo resultado por fórmula sea superior al estadísticamente permitido, se ajustaran automáticamente al 100%.
- b) Posterior al cálculo de la Eficacia, se procede a una normalización de la información conforme a lo siguiente:
- Los indicadores que presentan un resultado con valores superiores a 0% y menores a 120% durante el periodo evaluado, no tienen penalización y se mantiene su resultado.
  - Los indicadores con resultado superior a 120% se normaliza su resultado a 100% y se aplica una penalización conforme a la siguiente tabla:

Rango	Cumplimiento	Penalización (puntos porcentuales)
1	0% a 120%	0
2	120.1% a 140%	-3
3	140.1% a 160%	-6
4	160.1% a 180%	-9
5	180.1% a 200%	-12
6	200.1% a 220%	-15
7	220.1% a 240%	-18
8	240.1% a 260%	-21
9	260.1% a 280%	-24
10	280.1% a 300%	-27
11	Más de 300%	-30

- c) Debido a que el presupuesto de Gasto corriente para el presente ejercicio no fue calendarizado de forma mensual, se excluyen del presente análisis las observaciones derivadas del subejercicio para este rubro de gasto.

## 5. Resultados

A continuación, se presentan los resultados obtenidos, considerando únicamente la información de los **programas presupuestarios que cuentan con presupuesto y metas asignadas para el Trimestre Enero - Marzo 2019.**

El presente análisis, se hizo utilizando la información extraída del SISPBR con corte al día 22 de abril de 2019, la cual es utilizada para la elaboración de los Reportes de Cuenta Pública elaborados por la Tesorería Municipal; por su parte, el ente evaluado proporcionó mediante oficio **CI/498/2019**, notificado el día 11 de abril de 2019, la información correspondiente al trimestre enero - marzo.



Fuente: Elaborado por DESCI con datos extraídos de SISPBR con corte al 22 de abril de 2019.





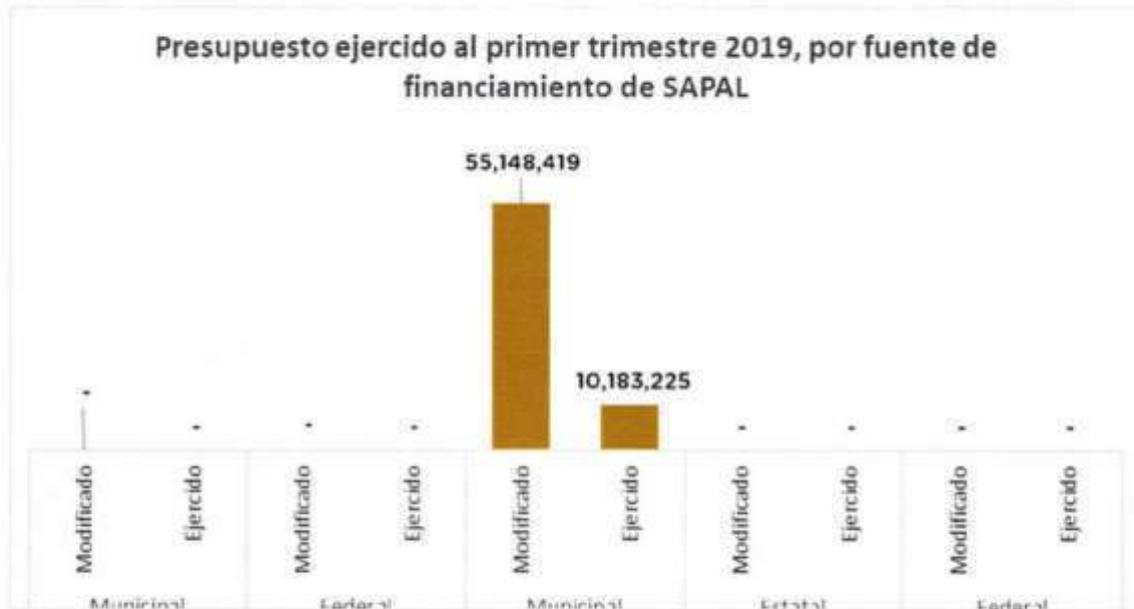
Fuente: Elaborado por DESCI con datos extraídos de SISPBPR con corte al 22 de abril de 2019.



Fuente: Elaborado por DESCI con datos extraídos de SISPBPR con corte al 22 de abril de 2019.

Evaluador: LGLV    Coordinador: JHA





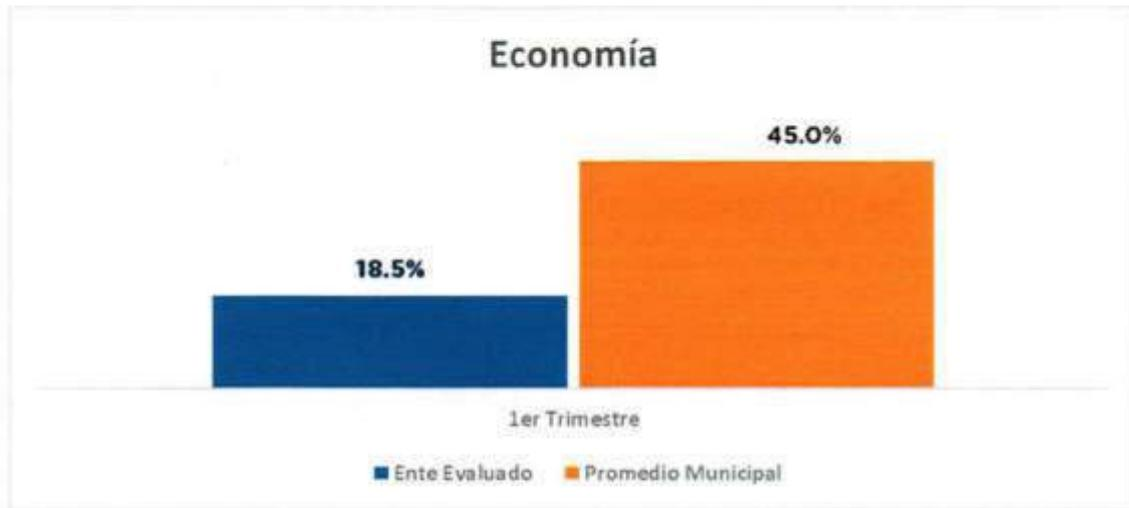
Fuente: Elaborado por DESCI con datos extraídos de SISPB con corte al 22 de abril de 2019.



Fuente: Elaborado por DESCI con datos extraídos de SISPB con corte al 22 de abril de 2019.

Evaluador: LGLV    Coordinador: JHA

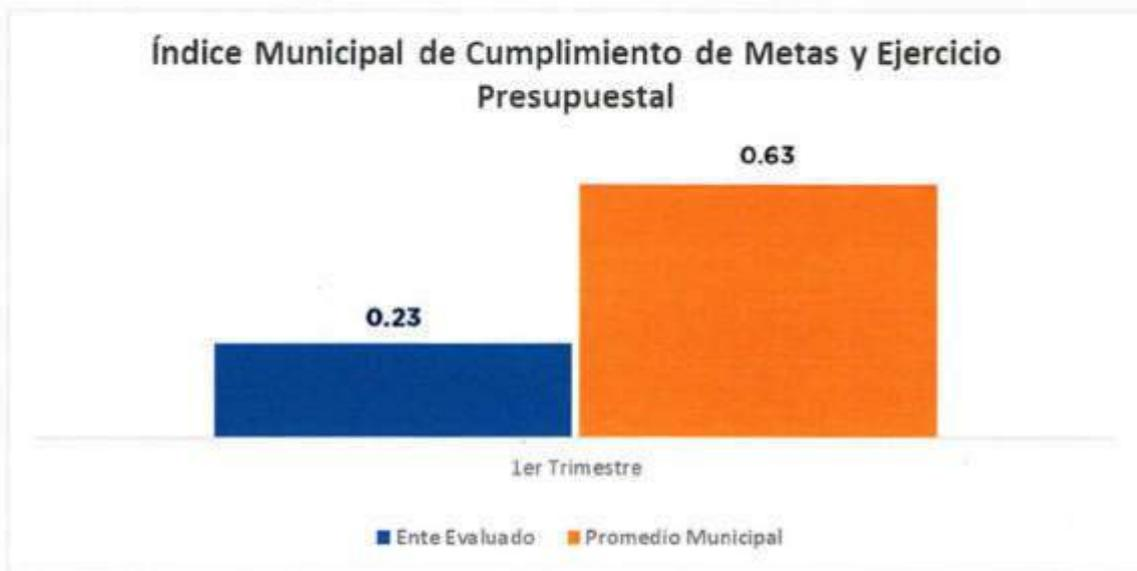




Fuente: Elaborado por DESCI con datos extraídos de SISPBPR con corte al 22 de abril de 2019.



Fuente: Elaborado por DESCI con datos extraídos de SISPBPR con corte al 22 de abril de 2019.



Fuente: Elaborado por DESCI con datos extraídos de SISPBPR con corte al 22 de abril de 2019.



Fuente: Elaborado por DESCI con datos extraídos de SISPBPR con corte al 22 de abril de 2019.

Evaluador: LGLV    Coordinador: JHA



De donde se desprenden las siguientes observaciones y aspecto susceptible de mejora:

**Observación 1:** El ente evaluado presenta un avance en el logro de objetivos y metas del **72%** respecto a lo programado; particularmente, existen **tres indicadores (3)** que presentan **un avance del cero por ciento** con respecto a sus metas programadas al cierre del cuarto trimestre (ver fichas de monitoreo por programa).

10394	PORCENTAJE DE MEDIDORES SUSTITUIDOS	0%
1489	PORCENTAJE DE DIAGNÓSTICOS REALIZADOS	0%
1490	PORCENTAJE DE MEDIDORES SUSTITUIDOS	0%

**Observación 2:** El ente evaluado presenta un avance del **18%** respecto al ejercicio de los recursos presupuestales programados para el primer trimestre del 2019, lo que representa un no ejercicio de **82%** de los recursos calendarizados en el presente trimestre, particularmente para los siguientes programas (ver fichas de monitoreo por programa para mayor detalle):

UNIDAD RESPONSABLE	NOMBRE PROGRAMA	ECONOMÍA
1810	PROGRAMA DE PREVENCIÓN DE INUNDACIONES	9.8%
5020	PROGRAMA DE INTRODUCCIÓN DE INFRAESTRUCTURA DE AGUA POTABLE Y ALCANTARILLADO	26.6%
5020	OTRAS INVERSIONES	2.3%

**Aspecto Susceptible de Mejora 1:** Se solicita al ente evaluado informe a este Órgano de Control las razones por las cuales no alcanzó las metas programadas en los indicadores cuyo avance fue menor al **80%**.

**Aspecto Susceptible de Mejora 2:** El ente evaluado deberá informar de manera detallada a este Órgano de Control las razones por las cuales no se ejerció el recurso asignado en el periodo establecido, para cada uno de los programas señalados en el anexo 1.

## 5. Seguimiento

El Sistema de Evaluación del Desempeño Municipal, es un conjunto de herramientas metodológicas orientadas a mejorar el funcionamiento de la administración y las políticas públicas. Su finalidad es realizar el seguimiento y evaluación de los programas presupuestarios del municipio, para otorgar información fundamental en la determinación del impacto que tienen los recursos públicos en el beneficio social.

En el ejercicio de sus atribuciones la Contraloría Municipal, implementa la "Evaluación Trimestral de Resultados", la cual forma parte de su **Programa Anual de Evaluación del Desempeño 2019**, orientada a identificar los aspectos susceptibles de mejora de las dependencias y entidades de la administración pública municipal que contribuyan a impulsar una verdadera Gestión para Resultados (GpR).

La evaluación en la gestión pública implica proporcionar información acerca del desempeño de los programas presupuestarios de las dependencias centralizadas, paramunicipales y organismos autónomos, para identificar las diferencias entre el desempeño real y el esperado, así como su aportación para resolver los problemas que aquejan a la sociedad. Con lo anterior, se obtienen las herramientas e instrumentos necesarios para la mejora continua del quehacer público, obteniendo como resultado una adecuada asignación y aplicación de los recursos, creando el valor público por parte del gobierno.

Así pues, esta medición de la evaluación del desempeño tiene dos aspectos principales:

- i. El proceso de toma de decisiones, que es la evaluación que apoya a la reestructuración de problemas y a la formulación de nuevos programas o la reformulación en su caso, de aquellos que no estén cumpliendo sus objetivos, y
- ii. El aprendizaje organizacional, es la retroalimentación a los responsables de los programas presupuestarios con información sobre lo que se hace, cómo se está haciendo, si se está respondiendo a los beneficiarios y qué variables externas están incidiendo en el programa.

En este sentido, la Evaluación Trimestral de Eficacia, Economía y Eficiencia tiene como objetivo fundamental el brindar seguimiento oportuno al ejercicio de los recursos públicos y avance en el logro de objetivos y metas, brindando al Evaluado información oportuna y objetiva que coadyuve a evitar, por una parte, la presencia de subejercicios al término del año fiscal y por otra el no cumplimiento de las metas y objetivos planteados.

**Atentamente**

**León, Guanajuato a 30 de abril de 2019**  
**El trabajo todo lo vence**  
**"2019, Año del Caudillo del Sur, Emiliano Zapata"**

  
**Mtro. Martín Millán Soberanes**  
**Director de Evaluación del Sistema de Control Interno**

Evaluador: LGLV    Coordinador: JHA



**Dirección de Evaluación del Sistema de Control Interno**

**ANEXO 1. FICHAS DE MONITOREO POR PROGRAMA PRESUPUESTARIO**

<b>PROGRAMA INFRAESTRUCTURA SOCIAL™</b>	
	SAPAL 100201 NODO A - LEÓN SEGURO E INCLUYENTE A002 DESARROLLO SOCIAL Y COMUNITARIO EN UN ENTORNO SEGURO A002 Desarrollo social y comunitario en un entorno seguro
<b>EFICACIA 100%</b>	

NIVEL	INDICADOR			CANTIDAD PROGRAMADA	UNIDAD DE MEDIDA	
ACTIVIDAD	PORCENTAJE MEDICION DE AVANCE FINANCIERO DE PROYECTO PLUVIAL Y OBRA SN JUAN BAUTISTA(RECURSO MUNICIPAL) 2018			2	CIERRE FINANCIERO	
	PP	ID INDICADOR	TRIMESTRE	META PROGRAMADA	META ALCANZADA	EFICACIA
	100201	1597	1ER TRIMESTRE	80	80	100%

Evaluador: LGLV    Coordinador: JHA



<b>PROGRAMA MANEJO SUSTENTABLE DEL AGUA"</b>	
SAPAL	
100234	
NODO E - LEÓN SALUDABLE Y SUSTENTABLE	
E002 TERRITORIO SUSTENTABLE Y CAMBIO CLIMÁTICO	
E002 Territorio sustentable y cambio climático	
<b>EFICACIA</b>	0%

NIVEL	INDICADOR	CANTIDAD PROGRAMADA	UNIDAD DE MEDIDA
COMPONENTES	PORCENTAJE DE MEDIDORES SUSTITUIDOS	21600	

PP	ID INDICADOR	TRIMESTRE	META PROGRAMADA	META ALCANZADA	EFICACIA
100234	10394	1ER TRIMESTRE	24.99	0	0%

NIVEL	INDICADOR	CANTIDAD PROGRAMADA	UNIDAD DE MEDIDA
ACTIVIDAD	PORCENTAJE DE DIAGNÓSTICOS REALIZADOS	21600	Medidores

PP	ID INDICADOR	TRIMESTRE	META PROGRAMADA	META ALCANZADA	EFICACIA
100234	1489	1ER TRIMESTRE	24.99	0	0%

NIVEL	INDICADOR	CANTIDAD PROGRAMADA	UNIDAD DE MEDIDA
ACTIVIDAD	PORCENTAJE DE MEDIDORES SUSTITUIDOS	21600	Medidores

PP	ID INDICADOR	TRIMESTRE	META PROGRAMADA	META ALCANZADA	EFICACIA
100234	1490	1ER TRIMESTRE	24.99	0	0%

Evaluador: LGLV    Coordinador: JHA



Dirección de Evaluación del Sistema de Control Interno



<b>PROGRAMA DE PREVENCIÓN DE INUNDACIONES</b>			
SAPAL			
1.3.1.4			
EJE 1. SEGURIDAD CIUDADANA			
1.3 Prevención de riesgos físicos y naturales			
Inversión			
Municipal(100%)			
	\$6,589,656.30	\$648,863.80	9.8%

<b>PROGRAMA DE INTRODUCCIÓN DE INFRAESTRUCTURA DE AGUA POTABLE Y ALCANTARILLADO</b>			
SAPAL			
4.4.1.1			
EJE 4. DESARROLLO ORDENADO Y SUSTENTABLE			
Inversión			
Municipal(100%)			
	\$34,655,964.40	\$9,212,590.10	26.6%

<b>OTRAS INVERSIONES</b>			
SAPAL			
SIN NÚMERO			
Inversión			
Municipal(100%)			
	\$13,902,798.80	\$321,771.20	2.3%

Evaluador: LGLV    Coordinador: JHA





**León**  
cada vez mejor  
GOBIERNO MUNICIPAL

León, Gto., a 30 de abril del 2019  
Oficio no. **CM/DESCI/321/2019**  
Asunto: **Evaluación 1er Trimestre 2019**

**Lic. Felipe de Jesús López Gómez**  
Secretario del H. Ayuntamiento  
Presente

El **Sistema de Evaluación del Desempeño (SED)** es una de las herramientas utilizadas para mejorar el funcionamiento de la administración y las políticas públicas, cuya finalidad es la de realizar el seguimiento y la evaluación de los programas presupuestarios municipales, para otorgar información fundamental en la determinación del impacto que tienen los recursos públicos en el beneficio social.

En este marco, a través del presente me permito enviarle los resultados de la **Evaluación Trimestral de Eficacia, Economía y Eficiencia en el Logro de Objetivos y Metas**, correspondiente al trimestre **Enero - Marzo 2019**, de la que se desprenden observaciones y sus correspondientes Aspectos Susceptibles de Mejora, los cuales deberán ser atendidos informando a este Órgano de Control en un plazo de **5 días hábiles** posteriores a la recepción del presente la justificación de las observaciones señaladas en el informe, así como las acciones que implementará para solventarlas

Lo anterior de conformidad a lo establecido en el artículo 134 de la Constitución Política de los Estados Unidos Mexicanos; los artículos 55, 61, 62, 64, 79 y 8º de la Ley General de Contabilidad; 73, 102 septies y 102 octies de la Ley para el Ejercicio y Control de los Recursos Públicos para el Estado de Guanajuato; 131 y 139 fracciones III y XXI de la Ley Orgánica Municipal y 77 fracciones II y IV del Reglamento Interior de la Administración Pública Municipal de León, Guanajuato.

Agradeciendo sus atenciones al presente, quedo de usted.

**Atentamente**  
"El trabajo todo lo vence"  
"2019, Año del Caudillo del Sur, Emiliano Zapata"



**Lic. Leopoldo Edgardo Jiménez Soto**  
Contralor Municipal

C.c.p. Lic. Héctor Germán René López Santillana. Presidente Municipal. Para Seguimiento.  
Mtro. Martín Millán Soberanes.- Director de Evaluación del Sistema de Control Interno. Para seguimiento.  
Lic. Esthela Estrada Meza.- Enlace SED.- Para Seguimiento

**Contraloría**  
Municipal

Plaza Principal s/n, Zona Centro de León, Gto. C.P. 37000  
Tel. (477) 788 00 00 Ext. 1418  
[www.leon.gob.mx](http://www.leon.gob.mx)

MMS/JJA/ALSH

# León

GOBIERNO MUNICIPAL

## Evaluación Trimestral

*(Eficacia, Economía y Eficiencia)*

**Trimestre**  
**Enero - Marzo 2019**

**Dependencia/Entidad Evaluada:**  
**Secretaría del H. Ayuntamiento**

León  
cada vez mejor  
GOBIERNO MUNICIPAL

Dirección de Evaluación del Sistema de Control Interno

## 1. Descripción

**El Sistema de Evaluación del Desempeño (SED)** es el conjunto de elementos metodológicos que permiten realizar una valoración objetiva del desempeño de los programas, bajo los principios de verificación del grado de cumplimiento de metas y objetivos, con base en indicadores estratégicos y de gestión que permitan conocer el impacto social y valor público de los programas y de los proyectos.

La Evaluación Trimestral de Resultados es una de las evaluaciones consideradas dentro del **Programa Anual de Evaluación del Desempeño 2019** emitido por la Contraloría Municipal y se apegan a lo establecido en los "Lineamientos para la Evaluación del Desempeño de los Programas Presupuestarios de la Administración Pública del Municipio de León" emitidos y publicados por este Órgano de Control.

## 2. Objetivo

*"Verificar de forma trimestral el grado de Eficacia, Economía y Eficiencia en el ejercicio de los recursos públicos por parte de las dependencias, entidades y organismos autónomos de la Administración Pública Municipal de León, Guanajuato".*

## 3. Fundamento Legal

- Artículo 134, de la Constitución Política de los Estados Unidos Mexicanos
- Artículo 7 de la Ley de Presupuesto de Egresos de la Federación.
- Artículo Décimo Transitorio de la Ley de Ingresos de la Federación.
- Artículos 17 y 21 de la Ley de Disciplina Financiera de las Entidades Federativas y los Municipios
- Artículos 4, 54, 61, 62, 64, 79 y 80 de la Ley General de Contabilidad Gubernamental.
- Artículos 85, 110, 114 y 115 de la Ley Federal de Presupuesto y Responsabilidad Hacendaria
- Artículos 73, 102 sexies, 102 septies y 102 octies de la Ley para el Ejercicio y Control de los Recursos Públicos para el Estado de Guanajuato.
- Artículos 7, fracciones V y VI y 10 fracción I, de la Ley de Responsabilidades Administrativas para el Estado de Guanajuato.
- Artículos 131 y 139 de la Ley Orgánica Municipal.
- Artículos 71 y 77 del Reglamento Interior de la Administración Pública Municipal.
- Lineamientos para la Evaluación del Desempeño de los Programas Presupuestarios de la Administración Pública del Municipio de León.
- Programa Anual de Evaluación del Desempeño 2019.
- Metodología para la evaluación de Eficacia, Economía y Eficiencia, en el cumplimiento de metas de la Administración Pública del Municipio de León Gto. 2018.

Evaluador:  Coordinador: JHA



#### 4. Metodología

##### I. Indicadores del Desempeño

**Eficacia:** mide el grado del cumplimiento de los objetivos establecidos, es decir, dan evidencia sobre el grado en que se están alcanzando los objetivos descritos. Se calcula de forma trimestral de acuerdo a la siguiente fórmula:

$$Eficacia = \frac{Metas\ Alcanzadas}{Metas\ Programadas} \times 100$$

Para la valoración del cumplimiento de las metas se establecen los siguientes parámetros:

##### Parámetros de valoración del Indicador de Eficacia

Adecuado	Atención Operacional	Deficiente
Eficacia > 85%	85% > Eficacia > 70%	Eficacia < 70%

**Economía:** mide la capacidad del ente para administrar, generar o movilizar de manera adecuada los recursos financieros que le fueron autorizados para la ejecución de programas. Se calcula de forma trimestral de acuerdo a la siguiente fórmula:

$$Economía = \frac{Presupuesto\ Ejercido}{Presupuesto\ Modificado} \times 100$$

Para la valoración de la economía se establecen los siguientes parámetros:

##### Parámetros de valoración del Indicador de Economía

Adecuado	Atención Operacional	Deficiente
Economía > 95%	95% > Economía > 85%	Economía < 85%

**Eficiencia:** mide la relación entre el logro de los objetivos del programa y los recursos utilizados para su cumplimiento. Se calcula de acuerdo a la siguiente fórmula:

$$Eficiencia = \frac{Eficacia}{Economía} \times 100$$

Evaluador:  Coordinador: JHA



La valoración de este indicador es más compleja, ya que el mismo presenta diferentes interpretaciones, como se muestra en la siguiente tabla de parámetros:

Calificación	Parámetro	Requisitos
Adecuado	125% > Eficiencia > 85%	120% > Eficacia > 85% 100% > Economía > 95%
Atención Operacional	100% > Eficiencia > 70%	85% > Eficacia > 70% 95% > Economía > 85%
Deficiente	Cualquier resultado que surja por no cumplir con los requisitos establecidos.	120% < Eficacia < 70% Economía < 85%

### Índice Municipal de Cumplimiento de Metas y Ejercicio Presupuestal (IMCUMEP)

Mide tanto el grado de cumplimiento de los indicadores asociados a la precisión con la que se plantearon las metas, así como la eficacia en el ejercicio del presupuesto programado respecto al periodo evaluado.

El IMCUMEP se compone de dos indicadores ponderados: Eficacia con el 70% y Economía con el 30%:

$$IMCUMEP = Eficacia * (0.7) + Economía * (0.3)$$

Por último, para la valoración del IMCUMEP se establecen los siguientes parámetros:

#### Parámetros de valoración del Indicador de Economía

Adecuado	Atención Operacional	Deficiente
IMCUMEP > 0.9	0.9 > IMCUMEP > 0.80	IMCUMEP < 0.80

## II. Momentos Contables del Presupuesto de Egresos

**Gasto Modificado:** Se refiere al momento contable que refleja la asignación presupuestaria que resulta de incorporar, en su caso, las adecuaciones presupuestarias al presupuesto aprobado.

**Gasto Comprometido:** Es el momento contable que refleja la aprobación por autoridad competente de un acto administrativo, u otro instrumento jurídico que formaliza una relación jurídica con terceros para la adquisición de bienes y servicios o ejecución de obras.

**Gasto Devengado:** Es el momento contable que refleja el reconocimiento de una obligación de pago a favor de terceros por la recepción de conformidad de bienes, servicios y obras oportunamente contratados; así como de las obligaciones que derivan de tratados, leyes, decretos, resoluciones y sentencias definitivas.

**Gasto Ejercido:** Es el momento contable que refleja la emisión de una cuenta por liquidar certificada o documento equivalente debidamente aprobado por la autoridad competente.

Evaluador:  Coordinador: JHA



### III. Notas Metodológicas

- a) El porcentaje es un símbolo matemático, que representa una cantidad dada como una fracción en 100 partes iguales, también se le llama comúnmente tanto por ciento, donde por ciento significa «de cada cien unidades. Por lo anterior, y a efecto de poder contar con información estadística confiable, en aquellos indicadores cuyo resultado por fórmula sea superior al estadísticamente permitido, se ajustaran automáticamente al 100%.
- b) Posterior al cálculo de la Eficacia, se procede a una normalización de la información conforme a lo siguiente:
- Los indicadores que presentan un resultado con valores superiores a 0% y menores a 120% durante el periodo evaluado, no tienen penalización y se mantiene su resultado.
  - Los indicadores con resultado superior a 120% se normaliza su resultado a 100% y se aplica una penalización conforme a la siguiente tabla:

Rango	Cumplimiento	Penalización (puntos porcentuales)
1	0% a 120%	0
2	120.1% a 140%	-3
3	140.1% a 160%	-6
4	160.1% a 180%	-9
5	180.1% a 200%	-12
6	200.1% a 220%	-15
7	220.1% a 240%	-18
8	240.1% a 260%	-21
9	260.1% a 280%	-24
10	280.1% a 300%	-27
11	Más de 300%	-30

- c) Debido a que el presupuesto de Gasto corriente para el presente ejercicio no fue calendarizado de forma mensual, se excluyen del presente análisis las observaciones derivadas del subejercicio para este rubro de gasto.

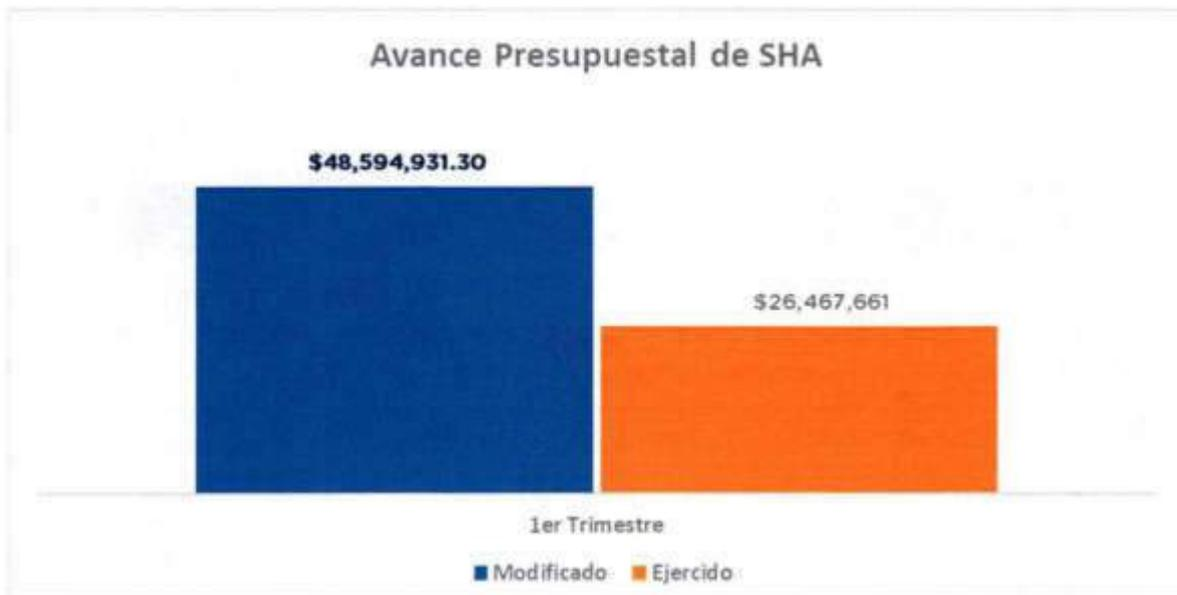
Evaluador:  Coordinador: JHA



## 5. Resultados

A continuación, se presentan los resultados obtenidos, considerando únicamente la información de los **programas presupuestarios que cuentan con presupuesto y metas asignadas para el Trimestre Enero - Marzo 2019**.

El presente análisis, se hizo utilizando la información extraída del SISPBR con corte al día 22 de abril de 2019, la cual es utilizada para la elaboración de los Reportes de Cuenta Pública elaborados por la Tesorería Municipal; por su parte, el ente evaluado proporcionó la información de avance de objetivos y metas correspondiente al trimestre enero-marzo, mediante el oficio SHA/SA/161/19.



Fuente: Elaborado por DESCi con datos extraídos de SISPBR con corte al 22 de abril de 2019.

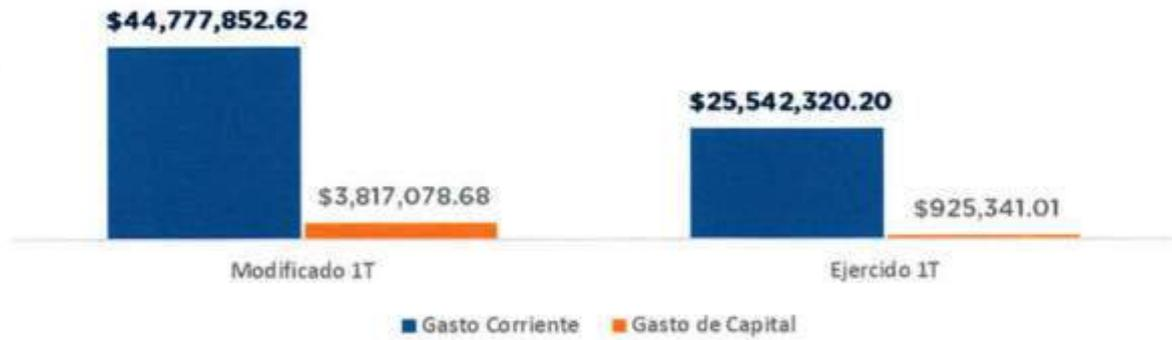
Evaluador:  Coordinador: JHA





### Distribución del Presupuesto

Gasto Corriente - Gasto de Capital



Fuente: Elaborado por DESCI con datos extraídos de SISPBPR con corte al 22 de abril de 2019.

### Distribución del Presupuesto Ejercido



Fuente: Elaborado por DESCI con datos extraídos de SISPBPR con corte al 22 de abril de 2019.

Evaluador: MPMV

Coordinador: JHA





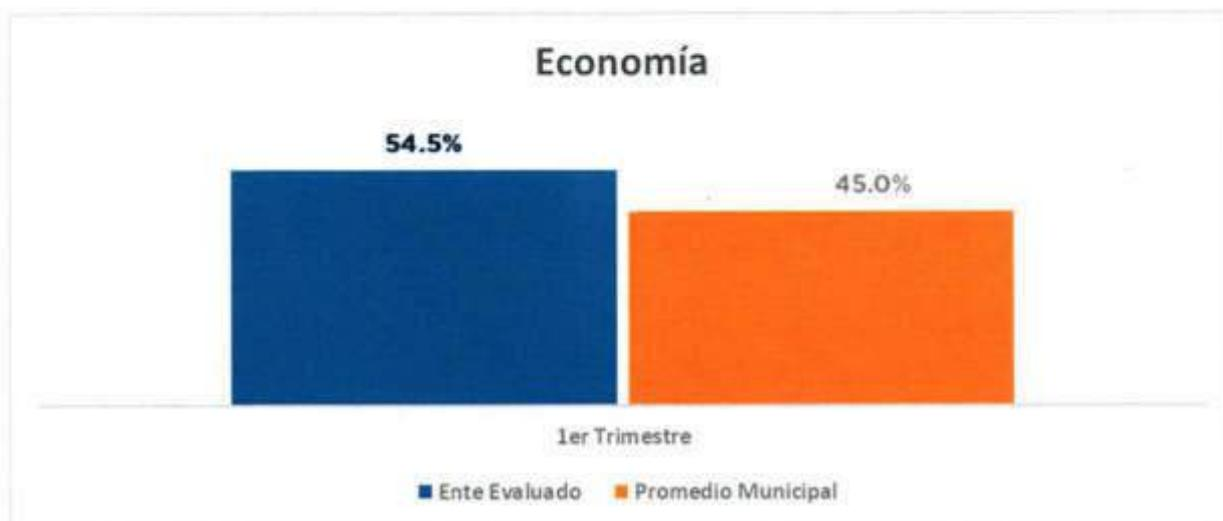
Fuente: Elaborado por DESCI con datos extraídos de SISPBPR con corte al 22 de abril de 2019.



Fuente: Elaborado por DESCI con datos extraídos de SISPBPR con corte al 22 de abril de 2019.

Evaluador: *MMN* Coordinador: JHA





Fuente: Elaborado por DESCI con datos extraídos de SISPBRR con corte al 22 de abril de 2019.



Fuente: Elaborado por DESCI con datos extraídos de SISPBRR con corte al 22 de abril de 2019.

Evaluador:  Coordinador: JHA

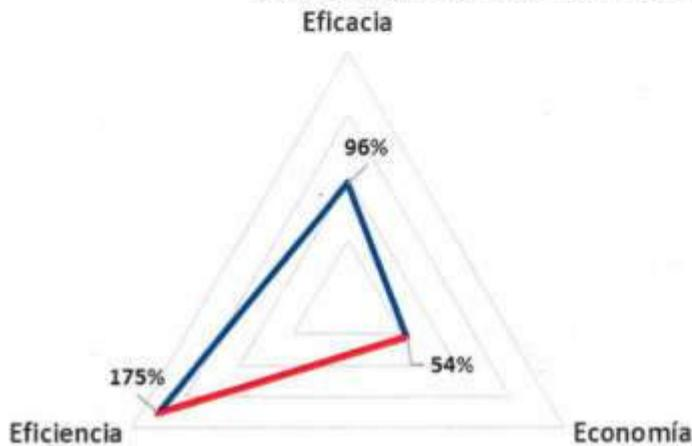


### Índice Municipal de Cumplimiento de Metas y Ejercicio Presupuestal



Fuente: Elaborado por DESCI con datos extraídos de SISPBR con corte al 22 de abril de 2019.

### Resultados Generales



Semáforo	Parámetro
Adecuado	Superior o igual a 90%
Atención Operacional	Superior o igual a 80% e inferior a 90%
Deficiente	Inferior a 80%

Fuente: Elaborado por DESCI con datos extraídos de SISPBR con corte al 22 de abril de 2019.

Evaluador: MMYV    Coordinador: JHA



De donde se desprenden las siguientes observaciones y aspecto susceptible de mejora:

**Observación 1:** El ente evaluado presenta un avance en el logro de objetivos y metas del **96%** respecto a lo programado; particularmente, existen **cuatro indicadores (4)** indicadores que presentan **un avance bajo** con respecto a sus metas programadas al cierre del primer trimestre (ver fichas de monitoreo por programa: Anexo 1).

No. UR	ID Indicador	Indicador	Avance 1° T
1216	715	PORCENTAJE DE LA REVISIÓN E INTEGRACIÓN DE ARCHIVOS DE TRÁMITE DE LOS SUJETOS OBLIGADOS	0.0%
1216	730	PORCENTAJE DE RECLASIFICACIÓN DE UNIDADES INTEGRADAS A LOS DISTINTOS ACERVOS PARA EL ENRIQUECIMIENTO DE FUENTES DE CONSULTA	27.2%
1211	9042	PORCENTAJE DE SERVICIOS JURIDICOS ATENDIDOS	67.0%
1211	788	PORCENTAJE DE SOLICITUDES DE ASESORIA JURIDICA ATENDIDAS	76.7%

**Observación 2** El ente evaluado presenta un **54%** de recursos ejercidos respecto al presupuesto programado para el primer trimestre del 2019, particularmente presenta un bajo avance de recursos ejercidos para los programas (ver fichas de monitoreo por programa: Anexo 1):

No. UR	No. Programa	Programa	Presupuesto modificado	Presupuesto Ejercido	Economía
1216	100194	PROYECTOS EJECUTIVOS DIVERSOS	\$812,399.07	\$375,445.10	46.2%
1215	0000002	FISCALIZACION A LA GESTION PUBLICA	\$6,450,117.48	\$3,257,770.27	50.5%
1216, 1217	E000001	PRESTACION DE SERVICIOS PUBLICOS FUNCIONES DE GOBIERNO	\$8,469,316.65	\$4,422,603.23	52.2%
1210, 1010, 1011, 1012, 1211, 1212, 1213, 1214, 1218	O000001	ACTIVIDADES DE APOYO A LA FUNCION PUBLICA Y BUEN GOBIERNO	\$32,863,098.10	\$18,411,842.61	56%

De donde se señalan los siguientes Aspectos Susceptibles de Mejora:

**Aspecto Susceptible de Mejora 1:** Se solicita al ente evaluado informe a este Órgano de Control las razones por las cuales no alcanzó las metas programadas en los indicadores cuyo avance fue menor al **80%**.

**Aspecto Susceptible de Mejora 2:** El ente evaluado deberá informar de manera detallada a este Órgano de Control las razones por las cuales no se ejerció el recurso asignado en el periodo establecido.

Evaluador: MMMV Coordinador: JHA



## 6. Seguimiento

El Sistema de Evaluación del Desempeño Municipal, es un conjunto de herramientas metodológicas orientadas a mejorar el funcionamiento de la administración y las políticas públicas. Su finalidad es realizar el seguimiento y evaluación de los programas presupuestarios del municipio, para otorgar información fundamental en la determinación del impacto que tienen los recursos públicos en el beneficio social.

En el ejercicio de sus atribuciones la Contraloría Municipal, implementa la "Evaluación Trimestral de Resultados", la cual forma parte de su **Programa Anual de Evaluación del Desempeño 2019**, orientada a identificar los aspectos susceptibles de mejora de las dependencias y entidades de la administración pública municipal que contribuyan a impulsar una verdadera Gestión para Resultados (GpR).

La evaluación en la gestión pública implica proporcionar información acerca del desempeño de los programas presupuestarios de las dependencias centralizadas, paramunicipales y organismos autónomos, para identificar las diferencias entre el desempeño real y el esperado, así como su aportación para resolver los problemas que aquejan a la sociedad. Con lo anterior, se obtienen las herramientas e instrumentos necesarios para la mejora continua del quehacer público, obteniendo como resultado una adecuada asignación y aplicación de los recursos, creando el valor público por parte del gobierno.


Así pues, esta medición de la evaluación del desempeño tiene dos aspectos principales:

- i. El proceso de toma de decisiones, que es la evaluación que apoya a la reestructuración de problemas y a la formulación de nuevos programas o la reformulación en su caso, de aquellos que no estén cumpliendo sus objetivos, y
- ii. El aprendizaje organizacional, es la retroalimentación a los responsables de los programas presupuestarios con información sobre lo que se hace, cómo se está haciendo, si se está respondiendo a los beneficiarios y qué variables externas están incidiendo en el programa.

En este sentido, la Evaluación Trimestral de Eficacia, Economía y Eficiencia tiene como objetivo fundamental el brindar seguimiento oportuno al ejercicio de los recursos públicos y avance en el logro de objetivos y metas, brindando al Evaluado información oportuna y objetiva que coadyuve a evitar, por una parte, la presencia de subejercicios al término del año fiscal y por otra el no cumplimiento de las metas y objetivos planteados.

### Atentamente

León, Guanajuato a 30 de abril de 2019  
El trabajo todo lo vence  
"2019, Año del Caudillo del Sur, Emiliano Zapata"

  
Mtro. Martín Millán Soberanes  
Director de Evaluación del Sistema de Control Interno

Evaluador: MMY

Coordinador: JHA



ANEXO 1. Fichas de Monitoreo por Programa Presupuestario

FICHA MONITOREO 1er TRIMESTRE 2019			
IDENTIFICACIÓN DEL PROGRAMA			
Nombre del Programa	<b>ACTIVIDADES DE APOYO A LA FUNCION PUBLICA Y BUEN GOBIERNO</b>		
Unidad Responsable	SECRETARIA DEL AYUNTAMIENTO, SINDICOS, REGIDORES, DELEGADOS Y SUBDELEGADOS MUNICIPALES, DIRECCION GENERAL DE ASUNTOS JURIDICOS, DIRECCION GENERAL DE GOBIERNO, DIRECCION DE ASUNTOS INTERNOS, DIRECCION GENERAL DE APOYO A LA FUNCION EDILICIA, SUBSECRETARIA T		
Clave del Proyecto	0000001		
Nodo	EJE 5. INNOVACIÓN Y BUENA GOBERNANZA		
Estrategia	5.6.3 SIMPLIFICACIÓN ADMINISTRATIVA Y MEJORA DE PROCESOS		
Programa Estratégico	5.6 Gobernanza regulatoria		
Clasificación Económica	Gasto Corriente		
Tipo de Financiamiento	Municipal (100%)		
AVANCE PRESUPUESTARIO			
	MODIFICADO	EJERCIDO	ECONOMÍA
1er Trimestre	\$32,863,098.10	\$18,411,842.61	56%
AVANCE DE METAS Y OBJETIVOS			
	EFICACIA	EFICIENCIA	IMCUMEP
1er Trimestre	98.5%	175.8%	0.858

NIVEL	INDICADOR		CANTIDAD PROGRAMADA	UNIDAD DE MEDIDA		
PROPOSITO	PORCENTAJE DE QUEJAS Y DENUNCIAS RESUELTAS		100	100		
	PP	ID INDICADOR	TRIMESTRE	META PROGRAMADA	META ALCANZADA	EFICACIA
	0000001	8996	1ER TRIMESTRE	300	300	100%
NIVEL	INDICADOR		CANTIDAD PROGRAMADA	UNIDAD DE MEDIDA		
COMPONENTES	PORCENTAJE DE QUEJAS Y DENUNCIAS RECIBIDAS		100	%de demanda		
	PP	ID INDICADOR	TRIMESTRE	META PROGRAMADA	META ALCANZADA	EFICACIA
	0000001	8997	1ER TRIMESTRE	300	300	100%
NIVEL	INDICADOR		CANTIDAD PROGRAMADA	UNIDAD DE MEDIDA		
ACTIVIDAD	PORCENTAJE DE EXPEDIENTES TRABAJADOS		100	% de demanda		
	PP	ID INDICADOR	TRIMESTRE	META PROGRAMADA	META ALCANZADA	EFICACIA
	0000001	531	1ER TRIMESTRE	300	300	100%
NIVEL	INDICADOR		CANTIDAD PROGRAMADA	UNIDAD DE MEDIDA		
ACTIVIDAD	PORCENTAJE DE OPERATIVOS DE SUPERVISIÓN REALIZADOS		250	OPERATIVOS		
	PP	ID INDICADOR	TRIMESTRE	META PROGRAMADA	META ALCANZADA	EFICACIA
	0000001	532	1ER TRIMESTRE	300	300	100%
NIVEL	INDICADOR		CANTIDAD PROGRAMADA	UNIDAD DE MEDIDA		
ACTIVIDAD	PORCENTAJE DE DICTÁMENES ELABORADOS		12	DICTAMENES		
	PP	ID INDICADOR	TRIMESTRE	META PROGRAMADA	META ALCANZADA	EFICACIA
	0000001	519	1ER TRIMESTRE	300	300	100%

Evaludador: MMV Coordinador: JHA



ANEXO 1. Fichas de Monitoreo por Programa Presupuestario

NIVEL	INDICADOR			CANTIDAD PROGRAMADA	UNIDAD DE MEDIDA	
COMPONENTES	PORCENTAJE DE DICTAMENES SOPORTE ELABORADOS.			120	DICTAMENES	
	PP	ID INDICADOR	TRIMESTRE	META PROGRAMADA	META ALCANZADA	EFICACIA
	0000001	8988	1ER TRIMESTRE	300	300	100%
NIVEL	INDICADOR			CANTIDAD PROGRAMADA	UNIDAD DE MEDIDA	
ACTIVIDAD	PORCENTAJE DE COMISIONES CELEBRADAS.			180	ORDEN DEL DÍA	
	PP	ID INDICADOR	TRIMESTRE	META PROGRAMADA	META ALCANZADA	EFICACIA
	0000001	524	1ER TRIMESTRE	300	300	100%
NIVEL	INDICADOR			CANTIDAD PROGRAMADA	UNIDAD DE MEDIDA	
ACTIVIDAD	PORCENTAJE DE ACUERDOS NO NORMATIVOS PUBLICADOS			40	PUBLICACIONES	
	PP	ID INDICADOR	TRIMESTRE	META PROGRAMADA	META ALCANZADA	EFICACIA
	0000001	527	1ER TRIMESTRE	300	300	100%
NIVEL	INDICADOR			CANTIDAD PROGRAMADA	UNIDAD DE MEDIDA	
COMPONENTES	PORCENTAJE DE OPINIONES DICTAMINADAS.			15	DICTAMEN	
	PP	ID INDICADOR	TRIMESTRE	META PROGRAMADA	META ALCANZADA	EFICACIA
	0000001	8992	1ER TRIMESTRE	300	300	100%
NIVEL	INDICADOR			CANTIDAD PROGRAMADA	UNIDAD DE MEDIDA	
ACTIVIDAD	PORCENTAJE DE PROPUESTAS EMITIDAS			15	OFICIO DEL CONGRESO	
	PP	ID INDICADOR	TRIMESTRE	META PROGRAMADA	META ALCANZADA	EFICACIA
	0000001	528	1ER TRIMESTRE	300	300	100%
NIVEL	INDICADOR			CANTIDAD PROGRAMADA	UNIDAD DE MEDIDA	
COMPONENTES	PORCENTAJE DE ASESORÍAS PROPORCIONADAS A LOS INTEGRANTES DEL H. AYUNTAMIENTO.			70	LISTA O CORREO	
	PP	ID INDICADOR	TRIMESTRE	META PROGRAMADA	META ALCANZADA	EFICACIA
	0000001	8994	1ER TRIMESTRE	300	300	100%
NIVEL	INDICADOR			CANTIDAD PROGRAMADA	UNIDAD DE MEDIDA	
ACTIVIDAD	PORCENTAJE DE MESAS DE TRABAJO U OFICIOS DE TEMAS ANÁLIZADOS CON LAS DEPENDENCIAS.			70	LISTAS O CORREO	
	PP	ID INDICADOR	TRIMESTRE	META PROGRAMADA	META ALCANZADA	EFICACIA
	0000001	530	1ER TRIMESTRE	300	300	100%
NIVEL	INDICADOR			CANTIDAD PROGRAMADA	UNIDAD DE MEDIDA	
COMPONENTES	PROCEDIMIENTOS DE DEFENSA LEGAL ATENDIDOS			100	Porcentual	
	PP	ID INDICADOR	TRIMESTRE	META PROGRAMADA	META ALCANZADA	EFICACIA
	0000001	9032	1ER TRIMESTRE	300	300	100%
NIVEL	INDICADOR			CANTIDAD PROGRAMADA	UNIDAD DE MEDIDA	
ACTIVIDAD	PORCENTAJE DE DEMANDAS ATENDIDAS EN LAS QUE EL MUNICIPIO FORMA PARTE			100	PORCENTUAL	
	PP	ID INDICADOR	TRIMESTRE	META PROGRAMADA	META ALCANZADA	EFICACIA
	0000001	790	1ER TRIMESTRE	300	300	100%
NIVEL	INDICADOR			CANTIDAD PROGRAMADA	UNIDAD DE MEDIDA	
COMPONENTES	COMISIONES ENCOMENDADAS POR EL SECRETARIO DEL AYUNTAMIENTO			100	porcentual	
	PP	ID INDICADOR	TRIMESTRE	META PROGRAMADA	META ALCANZADA	EFICACIA
	0000001	9035	1ER TRIMESTRE	300	300	100%

Evaluador: *MJM* Coordinador: JHA





ANEXO 1. Fichas de Monitoreo por Programa Presupuestario

NIVEL	INDICADOR	CANTIDAD PROGRAMADA	UNIDAD DE MEDIDA		
ACTIVIDAD	SUPERVISION DEL APOYO TECNICO JURIDICO PROPORCIONADO EN LAS COMISIONES DEL AYUNTAMIENTO	100	0		
PP	ID INDICADOR	TRIMESTRE	META PROGRAMADA	META ALCANZADA	EFICACIA
0000001	623	1ER TRIMESTRE	300	300	100%
NIVEL	INDICADOR	CANTIDAD PROGRAMADA	UNIDAD DE MEDIDA		
COMPONENTES	PORCENTAJE DE SERVICIOS JURIDICOS ATENDIDOS	100	porcentual		
PP	ID INDICADOR	TRIMESTRE	META PROGRAMADA	META ALCANZADA	EFICACIA
0000001	9042	1ER TRIMESTRE	300	201	67%
NIVEL	INDICADOR	CANTIDAD PROGRAMADA	UNIDAD DE MEDIDA		
ACTIVIDAD	PORCENTAJE DE SOLICITUDES DE ASESORIA JURIDICA ATENDIDAS	80	PORCENTUAL		
PP	ID INDICADOR	TRIMESTRE	META PROGRAMADA	META ALCANZADA	EFICACIA
0000001	788	1ER TRIMESTRE	240	184	76.67%
NIVEL	INDICADOR	CANTIDAD PROGRAMADA	UNIDAD DE MEDIDA		
PROPOSITO	PORCENTAJE DE SEGUIMIENTO AL CUMPLIMIENTO DE LOS ACUERDOS ENCOMENDADOS A LAS DEPENDENCIAS Y/O ENTIDADES.	100	ACUERDOS DE AYTO		
PP	ID INDICADOR	TRIMESTRE	META PROGRAMADA	META ALCANZADA	EFICACIA
0000001	9095	1ER TRIMESTRE	300	300	100%
NIVEL	INDICADOR	CANTIDAD PROGRAMADA	UNIDAD DE MEDIDA		
COMPONENTES	PORCENTAJE DE CERTIFICACIONES DE ACUERDOS NOTIFICADAS A DEPENDENCIAS Y/O ENTIDADES.	100	% DEM CERTIFICACIONE		
PP	ID INDICADOR	TRIMESTRE	META PROGRAMADA	META ALCANZADA	EFICACIA
0000001	9097	1ER TRIMESTRE	300	300	100%
NIVEL	INDICADOR	CANTIDAD PROGRAMADA	UNIDAD DE MEDIDA		
ACTIVIDAD	PORCENTAJE DE SOLICITUDES DE DEPENDENCIAS Y/O ENTIDADES PARA CERTIFICACION DE ACUERDOS DE AYUNTAMIENTO HISTORICOS ATENDIDAS.	100	% DEM CERTIFICACIONE		
PP	ID INDICADOR	TRIMESTRE	META PROGRAMADA	META ALCANZADA	EFICACIA
0000001	676	1ER TRIMESTRE	300	300	100%
NIVEL	INDICADOR	CANTIDAD PROGRAMADA	UNIDAD DE MEDIDA		
COMPONENTES	PORCENTAJE DE AVANCE EN LA ATENCION DE SOLICITUDES DE SERVICIO Y/O INFORMACION DE CIUDADANOS.	100	% DEM SOLICITUDES		
PP	ID INDICADOR	TRIMESTRE	META PROGRAMADA	META ALCANZADA	EFICACIA
0000001	9100	1ER TRIMESTRE	300	300	100%
NIVEL	INDICADOR	CANTIDAD PROGRAMADA	UNIDAD DE MEDIDA		
ACTIVIDAD	PORCENTAJE DE CERTIFICACIONES DE DOCUMENTOS EMITIDAS	100	% DEM CERT DOCS		
PP	ID INDICADOR	TRIMESTRE	META PROGRAMADA	META ALCANZADA	EFICACIA
0000001	677	1ER TRIMESTRE	300	300	100%
NIVEL	INDICADOR	CANTIDAD PROGRAMADA	UNIDAD DE MEDIDA		
ACTIVIDAD	PORCENTAJE DE CORRESPONDENCIA ATENDIDA.	100	% DEM OFICIOS		
PP	ID INDICADOR	TRIMESTRE	META PROGRAMADA	META ALCANZADA	EFICACIA
0000001	678	1ER TRIMESTRE	300	300	100%

Evaluador: *MMDV* Coordinador: JHA



ANEXO 1. Fichas de Monitoreo por Programa Presupuestario

NIVEL	INDICADOR	CANTIDAD PROGRAMADA	UNIDAD DE MEDIDA
ACTIVIDAD	PORCENTAJE DE CONSTANCIAS DE RESIDENCIA EMITIDAS.	100	% DEM CONST RESIDENC
PP	ID INDICADOR	META PROGRAMADA	META ALCANZADA
0000001	679	300	300
	TRIMESTRE		EFICACIA
	1ER TRIMESTRE		100%

NIVEL	INDICADOR	CANTIDAD PROGRAMADA	UNIDAD DE MEDIDA
ACTIVIDAD	PORCENTAJE DE FOLLETOS DE SUCESOS NOTABLES EMITIDOS.	6	FOLLETOS
PP	ID INDICADOR	META PROGRAMADA	META ALCANZADA
0000001	680	33.32	33.33
	TRIMESTRE		EFICACIA
	1ER TRIMESTRE		100%

NIVEL	INDICADOR	CANTIDAD PROGRAMADA	UNIDAD DE MEDIDA
PROPOSITO	PORCENTAJE DE ACUERDOS DE AYUNTAMIENTO APROBADOS	100	% DEM DE ACUERDOS AY
PP	ID INDICADOR	META PROGRAMADA	META ALCANZADA
0000001	9122	300	300
	TRIMESTRE		EFICACIA
	1ER TRIMESTRE		100%

NIVEL	INDICADOR	CANTIDAD PROGRAMADA	UNIDAD DE MEDIDA
COMPONENTES	PORCENTAJE DE ACTAS DE AYUNTAMIENTO APROBADAS	24	ACTAS DE AYTO
PP	ID INDICADOR	META PROGRAMADA	META ALCANZADA
0000001	9126	24.99	24.99
	TRIMESTRE		EFICACIA
	1ER TRIMESTRE		100%

NIVEL	INDICADOR	CANTIDAD PROGRAMADA	UNIDAD DE MEDIDA
ACTIVIDAD	PORCENTAJE DE ACUERDOS DE AYUNTAMIENTO REGISTRADOS EN SISTEMA	100	% DEM ACUERDOS AYTO
PP	ID INDICADOR	META PROGRAMADA	META ALCANZADA
0000001	703	300	300
	TRIMESTRE		EFICACIA
	1ER TRIMESTRE		100%

NIVEL	INDICADOR	CANTIDAD PROGRAMADA	UNIDAD DE MEDIDA
PROPOSITO	PORCENTAJE DE ACUERDOS DE AYUNTAMIENTO APROBADOS	100	% DEM ACUERDOS AYTO
PP	ID INDICADOR	META PROGRAMADA	META ALCANZADA
0000001	9135	300	300
	TRIMESTRE		EFICACIA
	1ER TRIMESTRE		100%

NIVEL	INDICADOR	CANTIDAD PROGRAMADA	UNIDAD DE MEDIDA
COMPONENTES	PORCENTAJE DE ACTAS DE AYUNTAMIENTO APROBADAS	24	ACTAS DE AYTO
PP	ID INDICADOR	META PROGRAMADA	META ALCANZADA
0000001	9152	24.99	24.99
	TRIMESTRE		EFICACIA
	1ER TRIMESTRE		100%

NIVEL	INDICADOR	CANTIDAD PROGRAMADA	UNIDAD DE MEDIDA
ACTIVIDAD	PORCENTAJE DE ACUERDOS DE AYUNTAMIENTO REGISTRADOS EN SISTEMA.	100	% DEM ACUERDOS AYTO
PP	ID INDICADOR	META PROGRAMADA	META ALCANZADA
0000001	719	300	300
	TRIMESTRE		EFICACIA
	1ER TRIMESTRE		100%

NIVEL	INDICADOR	CANTIDAD PROGRAMADA	UNIDAD DE MEDIDA
PROPOSITO	PORCENTAJE DE CONFLICTOS SOCIO-POLÍTICOS ATENDIDOS.	100	% DEM CONFLICTOS SOC
PP	ID INDICADOR	META PROGRAMADA	META ALCANZADA
0000001	9158	300	300
	TRIMESTRE		EFICACIA
	1ER TRIMESTRE		100%

Evaluador: MIV

Coordinador: JHA



ANEXO 1. Fichas de Monitoreo por Programa Presupuestario

NIVEL	INDICADOR				CANTIDAD PROGRAMADA	UNIDAD DE MEDIDA
COMPONENTES	PORCENTAJE DE SOLICITUDES CIUDADANAS Y DE ORGANIZACIONES SOCIALES ATENDIDAS.				100	% DEM SOLICITUDES C
	PP	ID INDICADOR	TRIMESTRE	META PROGRAMADA	META ALCANZADA	EFICACIA
	0000001	9161	1ER TRIMESTRE	300	300	100%
NIVEL	INDICADOR				CANTIDAD PROGRAMADA	UNIDAD DE MEDIDA
ACTIVIDAD	PORCENTAJE DE MESAS DE TRABAJO ATENDIDAS				100	% DEM MESAS TRAB
	PP	ID INDICADOR	TRIMESTRE	META PROGRAMADA	META ALCANZADA	EFICACIA
	0000001	752	1ER TRIMESTRE	300	300	100%
NIVEL	INDICADOR				CANTIDAD PROGRAMADA	UNIDAD DE MEDIDA
COMPONENTES	PORCENTAJE DE REUNIONES INTERINSTITUCIONALES ATENDIDAS				100	% DEM REUNIONES INT
	PP	ID INDICADOR	TRIMESTRE	META PROGRAMADA	META ALCANZADA	EFICACIA
	0000001	9170	1ER TRIMESTRE	300	300	100%
NIVEL	INDICADOR				CANTIDAD PROGRAMADA	UNIDAD DE MEDIDA
ACTIVIDAD	PORCENTAJE DE ASESORÍAS BRINDADAS				100	% DEM ASESORÍAS
	PP	ID INDICADOR	TRIMESTRE	META PROGRAMADA	META ALCANZADA	EFICACIA
	0000001	776	1ER TRIMESTRE	300	300	100%
NIVEL	INDICADOR				CANTIDAD PROGRAMADA	UNIDAD DE MEDIDA
ACTIVIDAD	PARTICIPACIÓN EN EVENTOS PÚBLICOS DEL ALCALDE.				100	% DEM EVENTOS PUB
	PP	ID INDICADOR	TRIMESTRE	META PROGRAMADA	META ALCANZADA	EFICACIA
	0000001	778	1ER TRIMESTRE	300	300	100%

Evaluator:  Coordinador: JHA



ANEXO 1. Fichas de Monitoreo por Programa Presupuestario

FICHA MONITOREO 1er TRIMESTRE 2019			
IDENTIFICACIÓN DEL PROGRAMA			
Nombre del Programa	FISCALIZACION A LA GESTION PUBLICA		
Unidad Responsable	DIRECCION GENERAL DE FISCALIZACION Y CONTROL		
Clave del Proyecto	0000002		
Nodo	EJE 1. SEGURIDAD CIUDADANA		
Estrategia	1.1.1 UNA POLICÍA MÁS CERCANA, CONFIABLE Y PROFESIONAL		
Programa Estratégico	1.1 Fortaleciendo la seguridad		
Clasificación Económica	Gasto Corriente		
Tipo de Financiamiento	Municipal (100%)		
AVANCE PRESUPUESTARIO			
	MODIFICADO	EJERCIDO	ECONOMÍA
1er Trimestre	\$6,450,117.48	\$3,257,770.27	50.5%
AVANCE DE METAS Y OBJETIVOS			
	EFICACIA	EFICIENCIA	IMCUMEP
1er Trimestre	98%	194.1%	0.838

NIVEL	INDICADOR			CANTIDAD PROGRAMADA	UNIDAD DE MEDIDA	
PROPOSITO	PORCENTAJE DE CONFORMIDADES PARA VENTA DE BEBIDAS ALCOHOLICAS AUTORIZADAS			100	CARTAS CONFORMIDAD	
	PP	ID INDICADOR	TRIMESTRE	META PROGRAMADA	META ALCANZADA	EFICACIA
	0000002	9162	1ER TRIMESTRE	240	281	100%
NIVEL	INDICADOR			CANTIDAD PROGRAMADA	UNIDAD DE MEDIDA	
COMPONENTES	PORCENTAJE DE ORDENES DE INSPECCION ENTREGADAS.			100	ORDENES DE INSPECCIO	
	PP	ID INDICADOR	TRIMESTRE	META PROGRAMADA	META ALCANZADA	EFICACIA
	0000002	9164	1ER TRIMESTRE	270	291	100%
NIVEL	INDICADOR			CANTIDAD PROGRAMADA	UNIDAD DE MEDIDA	
ACTIVIDAD	PORCENTAJE DE VISITAS REALIZADAS A LOS ESTABLECIMIENTOS.			100	LISTADO DE VISITAS	
	PP	ID INDICADOR	TRIMESTRE	META PROGRAMADA	META ALCANZADA	EFICACIA
	0000002	809	1ER TRIMESTRE	300	300	100%
NIVEL	INDICADOR			CANTIDAD PROGRAMADA	UNIDAD DE MEDIDA	
ACTIVIDAD	A2C1 PROGRAMA DE DIFUSION DE OBLIGACIONES Y FUNCIONES APLICADO.			100	BITACORAS	
	PP	ID INDICADOR	TRIMESTRE	META PROGRAMADA	META ALCANZADA	EFICACIA
	0000002	811	1ER TRIMESTRE	270	300	100%
NIVEL	INDICADOR			CANTIDAD PROGRAMADA	UNIDAD DE MEDIDA	
COMPONENTES	PORCENTAJE DE EVENTOS SUPERVISADOS.			100	EXPEDIENTES	
	PP	ID INDICADOR	TRIMESTRE	META PROGRAMADA	META ALCANZADA	EFICACIA
	0000002	9167	1ER TRIMESTRE	270	275	100%

Evaluidor:  Coordinador: JHA



ANEXO 1. Fichas de Monitoreo por Programa Presupuestario

NIVEL		INDICADOR			CANTIDAD PROGRAMADA	UNIDAD DE MEDIDA
ACTIVIDAD		PORCENTAJE DE RESPUESTAS A SOLICITUDES DE PERMISOS.			100	PERMISOS EMITIDOS
PP	ID INDICADOR	TRIMESTRE	META PROGRAMADA	META ALCANZADA	EFICACIA	
0000002	813	1ER TRIMESTRE	300	298	99.33%	
NIVEL		INDICADOR			CANTIDAD PROGRAMADA	UNIDAD DE MEDIDA
COMPONENTES		PORCENTAJE DE ENCUESTAS SATISFACTORIAS.			100	ENCUESTAS
PP	ID INDICADOR	TRIMESTRE	META PROGRAMADA	META ALCANZADA	EFICACIA	
0000002	9255	1ER TRIMESTRE	270	237	87.78%	
NIVEL		INDICADOR			CANTIDAD PROGRAMADA	UNIDAD DE MEDIDA
ACTIVIDAD		PORCENTAJE DE REPORTES ATENDIDOS.			100	REPORTES
PP	ID INDICADOR	TRIMESTRE	META PROGRAMADA	META ALCANZADA	EFICACIA	
0000002	818	1ER TRIMESTRE	240	319	97%	

Evaluador: *MMV* Coordinador: JHA



ANEXO 1. Fichas de Monitoreo por Programa Presupuestario

FICHA MONITOREO 1er TRIMESTRE 2019			
IDENTIFICACIÓN DEL PROGRAMA			
Nombre del Programa	PRESTACION DE SERVICIOS PUBLICOS FUNCIONES DE GOBIERNO		
Unidad Responsable	DIRECCION GENERAL DE ARCHIVOS, DIRECCION DE MEDIACION		
Clave del Proyecto	E000001		
Nodo	EJE 5. INNOVACIÓN Y BUENA GOBERNANZA		
Estrategia	5.4.1 FORTALECER UN GOB. HONESTO MEDIANTE MEDIDAS PREVENT., FORMAT., CORRECT. Y PROMOC. DE SANCIONES		
Programa Estratégico	5.4 Gobierno honesto		
Clasificación Económica	Gasto Corriente		
Tipo de Financiamiento	Municipal (100%)		
AVANCE PRESUPUESTARIO			
	MODIFICADO	EJERCIDO	ECONOMÍA
1er Trimestre	\$8,469,316.65	\$4,422,603.23	52.2%
AVANCE DE METAS Y OBJETIVOS			
	EFICACIA	EFICIENCIA	IMCUMEP
1er Trimestre	78.4%	150.1%	0.705

NIVEL	INDICADOR			CANTIDAD PROGRAMADA	UNIDAD DE MEDIDA	
COMPONENTES	PORCENTAJE DE PERSONAS ATENDIDAS			3500	PORCENTUAL	
	PP	ID INDICADOR	TRIMESTRE	META PROGRAMADA	META ALCANZADA	EFICACIA
	E000001	9142	1ER TRIMESTRE	300	300	100%
NIVEL	INDICADOR			CANTIDAD PROGRAMADA	UNIDAD DE MEDIDA	
ACTIVIDAD	PORCENTAJE DE COMPARECENCIAS ELABORADAS PARA INICIAR EL PROCEDIMIENTO DE MEDIACIÓN			2900	PORCENTAJE	
	PP	ID INDICADOR	TRIMESTRE	META PROGRAMADA	META ALCANZADA	EFICACIA
	E000001	716	1ER TRIMESTRE	300	300	100%
NIVEL	INDICADOR			CANTIDAD PROGRAMADA	UNIDAD DE MEDIDA	
ACTIVIDAD	PORCENTAJE DE PLÁTICAS DE MEDIACIÓN COMUNITARIA			250	PORCENTAJE	
	PP	ID INDICADOR	TRIMESTRE	META PROGRAMADA	META ALCANZADA	EFICACIA
	E000001	727	1ER TRIMESTRE	300	300	100%
NIVEL	INDICADOR			CANTIDAD PROGRAMADA	UNIDAD DE MEDIDA	
ACTIVIDAD	PORCENTAJE DE CONSULTAS A LA PAGINA DE TRANSPARENCIA MUNICIPAL			90	%	
	PP	ID INDICADOR	TRIMESTRE	META PROGRAMADA	META ALCANZADA	EFICACIA
	E000001	1015	1ER TRIMESTRE	100	100	100%
NIVEL	INDICADOR			CANTIDAD PROGRAMADA	UNIDAD DE MEDIDA	
ACTIVIDAD	PORCENTAJE DE LA REVISIÓN E INTEGRACIÓN DE ARCHIVOS DE TRÁMITE DE LOS SUJETOS OBLIGADOS			100	PORCENTUAL	
	PP	ID INDICADOR	TRIMESTRE	META PROGRAMADA	META ALCANZADA	EFICACIA
	E000001	715	1ER TRIMESTRE	100	0	0%

Evaluador: MIMV

Coordinador: JHA



ANEXO 1. Fichas de Monitoreo por Programa Presupuestario

NIVEL	INDICADOR				CANTIDAD PROGRAMADA	UNIDAD DE MEDIDA
ACTIVIDAD	PORCENTAJE DE EVENTOS DE DIFUSIÓN DE LA HISTORIA Y ACERVOS				100	PORCENTUAL
	PP	ID INDICADOR	TRIMESTRE	META PROGRAMADA	META ALCANZADA	EFICACIA
	E000001	728	1ER TRIMESTRE	100	114.55	100%
NIVEL	INDICADOR				CANTIDAD PROGRAMADA	UNIDAD DE MEDIDA
ACTIVIDAD	PORCENTAJE DE EXPEDIENTES CLASIFICADOS				6	PORCENTUAL
	PP	ID INDICADOR	TRIMESTRE	META PROGRAMADA	META ALCANZADA	EFICACIA
	E000001	733	1ER TRIMESTRE	100	100	100%
NIVEL	INDICADOR				CANTIDAD PROGRAMADA	UNIDAD DE MEDIDA
ACTIVIDAD	PORCENTAJE DE RECLASIFICACIÓN DE UNIDADES INTEGRADAS A LOS DISTINTOS ACERVOS PARA EL ENRIQUECIMIENTO DE FUENTES DE CONSULTA				60	PORCENTUAL
	PP	ID INDICADOR	TRIMESTRE	META PROGRAMADA	META ALCANZADA	EFICACIA
	E000001	730	1ER TRIMESTRE	100	27.23	27.23%

Evaluador:  Coordinador: JHA



ANEXO 1. Fichas de Monitoreo por Programa Presupuestario

FICHA MONITOREO 1er TRIMESTRE 2019			
IDENTIFICACIÓN DEL PROGRAMA			
Nombre del Programa	PROYECTOS EJECUTIVOS DIVERSOS		
Unidad Responsable	DIRECCION GENERAL DE ARCHIVOS		
Clave del Proyecto	100194		
Nodo	NODO B - LEÓN COMPACTO, INTELIGENTE Y CONECTADO		
Estrategia	B004 CONECTIVIDAD		
Programa Estratégico	B004 Conectividad		
Clasificación Económica	Inversión		
Tipo de Financiamiento	Municipal (100%)		
AVANCE PRESUPUESTARIO			
	MODIFICADO	EJERCIDO	ECONOMÍA
1er Trimestre	\$812,399.07	\$375,445.10	46.2%
AVANCE DE METAS Y OBJETIVOS			
	EFICACIA	EFICIENCIA	IMCUMEP
1er Trimestre	100%	216.4%	0.839

NIVEL	INDICADOR		CANTIDAD PROGRAMADA	UNIDAD DE MEDIDA		
ACTIVIDAD	PORCENTAJE DE AVANCE EN EL PAGO DE ESTIMACIONES		7	ESTIMACIONES PAGADAS		
	PP	ID INDICADOR	TRIMESTRE	META PROGRAMADA	META ALCANZADA	EFICACIA
	100194	1634	1ER TRIMESTRE	15	15	100%

Evaluador: *MJM* Coordinador: JHA







León, Gto., a 30 de abril del 2019  
Oficio no. **CM/DESCI/321/2019**  
Asunto: **Evaluación 1er Trimestre 2019**

**Lic. Gonzalo León Zavala**  
Secretario Particular  
Presente

El **Sistema de Evaluación del Desempeño (SED)** es una de las herramientas utilizadas para mejorar el funcionamiento de la administración y las políticas públicas, cuya finalidad es la de realizar el seguimiento y la evaluación de los programas presupuestarios municipales, para otorgar información fundamental en la determinación del impacto que tienen los recursos públicos en el beneficio social.

En este marco, a través del presente me permito enviarle los resultados de la **Evaluación Trimestral de Eficacia, Economía y Eficiencia en el Logro de Objetivos y Metas**, correspondiente al trimestre **Enero - Marzo 2019**, de la que se desprenden observaciones y sus correspondientes Aspectos Susceptibles de Mejora, los cuales deberán ser atendidos informando a este Órgano de Control en un plazo de **5 días hábiles** posteriores a la recepción del presente la justificación de las observaciones señaladas en el informe, así como las acciones que implementará para solventarlas

Lo anterior de conformidad a lo establecido en el artículo 134 de la Constitución Política de los Estados Unidos Mexicanos, los artículos 55, 61, 62, 64, 79 y 8º de la Ley General de Contabilidad; 73, 102 septies y 102 octies de la Ley para el Ejercicio y Control de los Recursos Públicos para el Estado de Guanajuato; 131 y 139 fracciones III y XXI de la Ley Orgánica Municipal y 77 fracciones II y IV del Reglamento Interior de la Administración Pública Municipal de León, Guanajuato.

Agradeciendo sus atenciones al presente, quedo de usted.

**Atentamente**  
**"El trabajo todo lo vence"**  
**"2019, Año del Caudillo del Sur, Emiliano Zapata"**

**Lic. Leopoldo Edgardo Jiménez Soto**  
Contralor Municipal

C.c.p. Lic. Héctor Germán René López Santillana, Presidente Municipal, Para Seguimiento.  
Mtro. Martín Millán Soberanes, Director de Evaluación del Sistema de Control Interno, Para seguimiento.  
Lic. Rebeca Sánchez Morales, Enlace SED, Para Seguimiento

**Contraloría**  
Municipal

Plaza Principal s/n, Zona Centro de León, Gto. C.P. 37000  
Tel. (477) 788 00 00 Ext. 1418  
[www.leon.gob.mx](http://www.leon.gob.mx)

# León

GOBIERNO MUNICIPAL

## Evaluación Trimestral

*(Eficacia, Economía y Eficiencia)*

**Trimestre**  
**Enero - Marzo 2019**

**Dependencia/Entidad Evaluada:**  
**Secretaría Particular**

León  
cada vez mejor  
GOBIERNO MUNICIPAL

Dirección de Evaluación del Sistema de Control Interno

## 1. Descripción

**El Sistema de Evaluación del Desempeño (SED)** es el conjunto de elementos metodológicos que permiten realizar una valoración objetiva del desempeño de los programas, bajo los principios de verificación del grado de cumplimiento de metas y objetivos, con base en indicadores estratégicos y de gestión que permitan conocer el impacto social y valor público de los programas y de los proyectos.

La Evaluación Trimestral de Resultados es una de las evaluaciones consideradas dentro del **Programa Anual de Evaluación del Desempeño 2019** emitido por la Contraloría Municipal y se apegan a lo establecido en los "Lineamientos para la Evaluación del Desempeño de los Programas Presupuestarios de la Administración Pública del Municipio de León" emitidos y publicados por este Órgano de Control.

## 2. Objetivo

*"Verificar de forma trimestral el grado de Eficacia, Economía y Eficiencia en el ejercicio de los recursos públicos por parte de las dependencias, entidades y organismos autónomos de la Administración Pública Municipal de León, Guanajuato".*

## 3. Fundamento Legal

- Artículo 134, de la Constitución Política de los Estados Unidos Mexicanos
- Artículo 7 de la Ley de Presupuesto de Egresos de la Federación.
- Artículo Décimo Transitorio de la Ley de Ingresos de la Federación.
- Artículos 17 y 21 de la Ley de Disciplina Financiera de las Entidades Federativas y los Municipios
- Artículos 4, 54, 61, 62, 64, 79 y 80 de la Ley General de Contabilidad Gubernamental.
- Artículos 85, 110, 114 y 115 de la Ley Federal de Presupuesto y Responsabilidad Hacendaria
- Artículos 73, 102 sexies, 102 septies y 102 octies de la Ley para el Ejercicio y Control de los Recursos Públicos para el Estado de Guanajuato.
- Artículos 7, fracciones V y VI y 10 fracción I, de la Ley de Responsabilidades Administrativas para el Estado de Guanajuato.
- Artículos 131 y 139 de la Ley Orgánica Municipal.
- Artículos 71 y 77 del Reglamento Interior de la Administración Pública Municipal.
- Lineamientos para la Evaluación del Desempeño de los Programas Presupuestarios de la Administración Pública del Municipio de León.
- Programa Anual de Evaluación del Desempeño 2019.
- Metodología para la evaluación de Eficacia, Economía y Eficiencia, en el cumplimiento de metas de la Administración Pública del Municipio de León Gto. 2018.

Evaluador: LJV    Coordinador: JHA



#### 4. Metodología

##### I. Indicadores del Desempeño

**Eficacia:** mide el grado del cumplimiento de los objetivos establecidos, es decir, dan evidencia sobre el grado en que se están alcanzando los objetivos descritos. Se calcula de forma trimestral de acuerdo a la siguiente fórmula:

$$Eficacia = \frac{Metas\ Alcanzadas}{Metas\ Programadas} \times 100$$

Para la valoración del cumplimiento de las metas se establecen los siguientes parámetros:

##### Parámetros de valoración del Indicador de Eficacia

Adecuado	Atención Operacional	Deficiente
Eficacia > 85%	85% > Eficacia > 70%	Eficacia < 70%

**Economía:** mide la capacidad del ente para administrar, generar o movilizar de manera adecuada los recursos financieros que le fueron autorizados para la ejecución de programas. Se calcula de forma trimestral de acuerdo a la siguiente fórmula:

$$Economía = \frac{Presupuesto\ Ejercido}{Presupuesto\ Modificado} \times 100$$

Para la valoración de la economía se establecen los siguientes parámetros:

##### Parámetros de valoración del Indicador de Economía

Adecuado	Atención Operacional	Deficiente
Economía > 95%	95% > Economía > 85%	Economía < 85%

**Eficiencia:** mide la relación entre el logro de los objetivos del programa y los recursos utilizados para su cumplimiento. Se calcula de acuerdo a la siguiente fórmula:

$$Eficiencia = \frac{Eficacia}{Economía} \times 100$$

Evaluador: LJV Coordinador: JHA



La valoración de este indicador es más compleja, ya que el mismo presenta diferentes interpretaciones, como se muestra en la siguiente tabla de parámetros:

Calificación	Parámetro	Requisitos
Adecuado	125% > Eficiencia > 85%	120% > Eficacia > 85% 100% > Economía > 95%
Atención Operacional	100% > Eficiencia > 70%	85% > Eficacia > 70% 95% > Economía > 85%
Deficiente	Cualquier resultado que surja por no cumplir con los requisitos establecidos.	120% < Eficacia < 70% Economía < 85%

### Índice Municipal de Cumplimiento de Metas y Ejercicio Presupuestal (IMCUMEP)

Mide tanto el grado de cumplimiento de los indicadores asociados a la precisión con la que se plantearon las metas, así como la eficacia en el ejercicio del presupuesto programado respecto al periodo evaluado.

El IMCUMEP se compone de dos indicadores ponderados: Eficacia con el 70% y Economía con el 30%:

$$IMCUMEP = Eficacia * (0.7) + Economía * (0.3)$$

Por último, para la valoración del IMCUMEP se establecen los siguientes parámetros:

#### Parámetros de valoración del Indicador de Economía

Adecuado	Atención Operacional	Deficiente
IMCUMEP > 0.9	0.9 > IMCUMEP > 0.80	IMCUMEP < 0.80

## II. Momentos Contables del Presupuesto de Egresos

**Gasto Modificado:** Se refiere al momento contable que refleja la asignación presupuestaria que resulta de incorporar, en su caso, las adecuaciones presupuestarias al presupuesto aprobado.

**Gasto Comprometido:** Es el momento contable que refleja la aprobación por autoridad competente de un acto administrativo, u otro instrumento jurídico que formaliza una relación jurídica con terceros para la adquisición de bienes y servicios o ejecución de obras.

**Gasto Devengado:** Es el momento contable que refleja el reconocimiento de una obligación de pago a favor de terceros por la recepción de conformidad de bienes, servicios y obras oportunamente contratados; así como de las obligaciones que derivan de tratados, leyes, decretos, resoluciones y sentencias definitivas.

**Gasto Ejercido:** Es el momento contable que refleja la emisión de una cuenta por liquidar certificada o documento equivalente debidamente aprobado por la autoridad competente.

Evaluador: LSLV Coordinador: JHA



### III. Notas Metodológicas

- a) El porcentaje es un símbolo matemático, que representa una cantidad dada como una fracción en 100 partes iguales, también se le llama comúnmente tanto por ciento, donde por ciento significa «de cada cien unidades. Por lo anterior, y a efecto de poder contar con información estadística confiable, en aquellos indicadores cuyo resultado por fórmula sea superior al estadísticamente permitido, se ajustaran automáticamente al 100%.
- b) Posterior al cálculo de la Eficacia, se procede a una normalización de la información conforme a lo siguiente:
- Los indicadores que presentan un resultado con valores superiores a 0% y menores a 120% durante el periodo evaluado, no tienen penalización y se mantiene su resultado.
  - Los indicadores con resultado superior a 120% se normaliza su resultado a 100% y se aplica una penalización conforme a la siguiente tabla:

Rango	Cumplimiento	Penalización (puntos porcentuales)
1	0% a 120%	0
2	120.1% a 140%	-3
3	140.1% a 160%	-6
4	160.1% a 180%	-9
5	180.1% a 200%	-12
6	200.1% a 220%	-15
7	220.1% a 240%	-18
8	240.1% a 260%	-21
9	260.1% a 280%	-24
10	280.1% a 300%	-27
11	Más de 300%	-30

- c) Debido a que el presupuesto de Gasto corriente para el presente ejercicio no fue calendarizado de forma mensual, se excluyen del presente análisis las observaciones derivadas del subejercicio para este rubro de gasto.

## 5. Resultados

A continuación, se presentan los resultados obtenidos, considerando únicamente la información de los **programas presupuestarios que cuentan con presupuesto y metas asignadas para el Trimestre Enero - Marzo 2019.**

El presente análisis, se hizo utilizando la información extraída del SISPBR con corte al día 22 de abril de 2019, la cual es utilizada para la elaboración de los Reportes de Cuenta Pública elaborados por la Tesorería Municipal; por su parte, el ente evaluado proporcionó mediante oficio **SP/CASP/093/19** la información de avance de objetivos y metas correspondiente al trimestre enero - marzo.



Fuente: Elaborado por DESCÍ con datos extraídos de SISPBR con corte al 22 de abril de 2019.

Evaluador: LGLV

Coordinador: JHA



### Distribución del Presupuesto

Gasto Corriente - Gasto de Capital



Fuente: Elaborado por DESCI con datos extraídos de SISPBR con corte al 22 de abril de 2019.

### Distribución del Presupuesto Ejercido



Fuente: Elaborado por DESCI con datos extraídos de SISPBR con corte al 22 de abril de 2019.

Evaluador: L.L.V. Coordinador: JHA







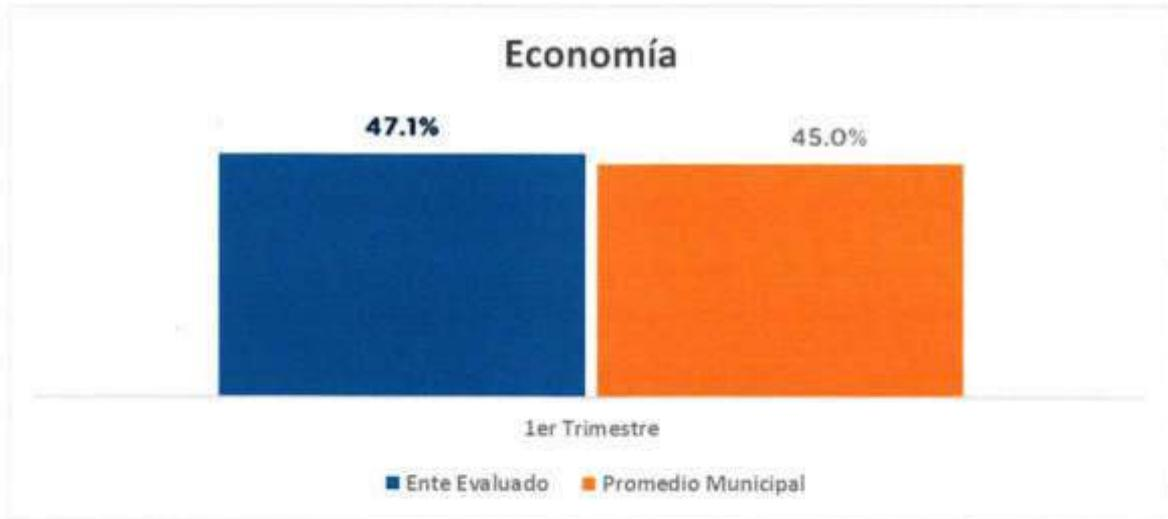
Fuente: Elaborado por DESCİ con datos extraídos de SISPBİ con corte al 22 de abril de 2019.



Fuente: Elaborado por DESCİ con datos extraídos de SISPBİ con corte al 22 de abril de 2019.

Evaluador: L.G.V.      Coordinador: JHA





Fuente: Elaborado por DESCI con datos extraídos de SISPBPR con corte al 22 de abril de 2019.



Fuente: Elaborado por DESCI con datos extraídos de SISPBPR con corte al 22 de abril de 2019.

Evaluador: LGLV    Coordinador: JHA

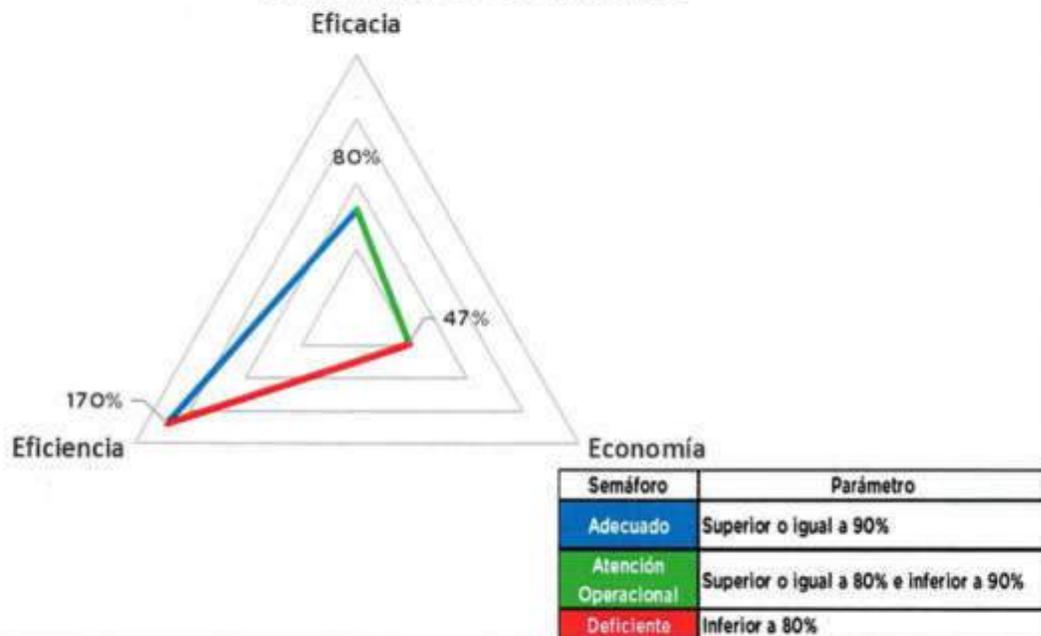


### Índice Municipal de Cumplimiento de Metas y Ejercicio Presupuestal



Fuente: Elaborado por DESCI con datos extraídos de SISPBR con corte al 22 de abril de 2019.

### Resultados Generales



Fuente: Elaborado por DESCI con datos extraídos de SISPBR con corte al 22 de abril de 2019.

Evaluador: *[Firma]* Coordinador: JHA



De donde se desprenden las siguientes observaciones y aspecto susceptible de mejora:

**Observación 1:** El ente evaluado presenta un avance en el logro de objetivos y metas del **80%** respecto a lo programado; particularmente, existen **cinco indicadores (5)** que presentan **un avance inferior al ochenta por ciento** con respecto a sus metas programadas al cierre del cuarto trimestre (ver fichas de monitoreo por programa)

UR Responsable	ID Indicador	Indicador	Avance 1° Trimestre
1410	1523	PROMEDIO DE ATENCIONES POR EVENTO	0%
1910	10275	NÚMERO DE APOYOS OTORGADOS INCREMENTAR EN UN 1% EL NUMERO DE CIUDADANOS A LOS QUE SE LES	57%
1198	9026	BRINDA ATENCIÓN	70%
1199	9003	PORCENTAJE DE DIRECTORIO ACTUALIZADO	8%
1199	536	PORCENTAJE DE LLAMADAS REALIZADAS	8%

**Observación 2:** El ente evaluado presenta un avance del **47%** respecto al ejercicio de los recursos presupuestales programados para el primer trimestre del 2019, lo que representa un no ejercicio de **53%** de los recursos calendarizados en el presente trimestre (ver fichas de monitoreo por programa).

**Aspecto Susceptible de Mejora 1:** Se solicita al ente evaluado informe a este Órgano de Control las razones por las cuales no alcanzó las metas programadas en los indicadores cuyo avance fue menor al **80%**.

**Aspecto Susceptible de Mejora 2:** El ente evaluado deberá informar de manera detallada a este Órgano de Control las razones por las cuales no se ejerció el recurso asignado en el periodo establecido, para cada uno de los programas señalados en el anexo 1.

Evaluador:  Coordinador: JHA



## 6. Seguimiento

El Sistema de Evaluación del Desempeño Municipal, es un conjunto de herramientas metodológicas orientadas a mejorar el funcionamiento de la administración y las políticas públicas. Su finalidad es realizar el seguimiento y evaluación de los programas presupuestarios del municipio, para otorgar información fundamental en la determinación del impacto que tienen los recursos públicos en el beneficio social.

En el ejercicio de sus atribuciones la Contraloría Municipal, implementa la "Evaluación Trimestral de Resultados", la cual forma parte de su **Programa Anual de Evaluación del Desempeño 2019**, orientada a identificar los aspectos susceptibles de mejora de las dependencias y entidades de la administración pública municipal que contribuyan a impulsar una verdadera Gestión para Resultados (GpR).

La evaluación en la gestión pública implica proporcionar información acerca del desempeño de los programas presupuestarios de las dependencias centralizadas, paramunicipales y organismos autónomos, para identificar las diferencias entre el desempeño real y el esperado, así como su aportación para resolver los problemas que aquejan a la sociedad. Con lo anterior, se obtienen las herramientas e instrumentos necesarios para la mejora continua del quehacer público, obteniendo como resultado una adecuada asignación y aplicación de los recursos, creando el valor público por parte del gobierno.

Así pues, esta medición de la evaluación del desempeño tiene dos aspectos principales:

- i. El proceso de toma de decisiones, que es la evaluación que apoya a la reestructuración de problemas y a la formulación de nuevos programas o la reformulación en su caso, de aquellos que no estén cumpliendo sus objetivos, y
- ii. El aprendizaje organizacional, es la retroalimentación a los responsables de los programas presupuestarios con información sobre lo que se hace, cómo se está haciendo, si se está respondiendo a los beneficiarios y qué variables externas están incidiendo en el programa.

En este sentido, la Evaluación Trimestral de Eficacia, Economía y Eficiencia tiene como objetivo fundamental el brindar seguimiento oportuno al ejercicio de los recursos públicos y avance en el logro de objetivos y metas, brindando al Evaluado información oportuna y objetiva que coadyuve a evitar, por una parte, la presencia de subejercicios al término del año fiscal y por otra el no cumplimiento de las metas y objetivos planteados.

**Atentamente**

**León, Guanajuato a 30 de abril de 2019**

**El trabajo todo lo vence**

**"2019, Año del Caudillo del Sur, Emiliano Zapata"**

**Mtro. Martín Millán Soberanes**

**Director de Evaluación del Sistema de Control Interno**

gvl  
Evaluador: LGLV

Coordinador: JHA

**León**  
cada vez mejor  
GOBIERNO MUNICIPAL

Dirección de Evaluación del Sistema de Control Interno

**ANEXO 1. FICHAS DE MONITOREO POR PROGRAMA PRESUPUESTARIO**

<b>FICHA MONITOREO 1er TRIMESTRE 2019</b>			
<b>IDENTIFICACIÓN DEL PROGRAMA</b>			
<b>Nombre del Programa</b>	<b>ACTIVIDADES DE APOYO A LA FUNCION PUBLICA Y BUEN GOBIERNO</b>		
<b>Unidad Responsable</b>	PRESIDENTE MUNICIPAL, DESPACHO DEL PRESIDENTE MUNICIPAL		
<b>Clave del Proyecto</b>	0000001		
<b>Nodo</b>	EJE 5. INNOVACIÓN Y BUENA GOBERNANZA		
<b>Estrategia</b>	5.3.1 GOBIERNO TRANSPARENTE, ENFOCADO Y CON RUMBO		
<b>Programa Estratégico</b>	5.3 Gobierno abierto		
<b>Clasificación Económica</b>	Gasto Corriente		
<b>Tipo de Financiamiento</b>	Municipal (100%)		
<b>AVANCE PRESUPUESTARIO</b>			
	<b>MODIFICADO</b>	<b>EJERCIDO</b>	<b>ECONOMÍA</b>
<b>1er Trimestre</b>	\$5,463,747.71	\$2,546,650.73	46.6%
<b>AVANCE DE METAS Y OBJETIVOS</b>			
	<b>EFICACIA</b>	<b>EFICIENCIA</b>	<b>IMCUMEP</b>
<b>1er Trimestre</b>	100%	214.5%	0.840

NIVEL	INDICADOR	CANTIDAD PROGRAMADA	UNIDAD DE MEDIDA
PROPOSITO	PORCENTAJE DE SOLICITUDES ATENDIDAS	100	PORCENTAJE
PP	ID INDICADOR	META PROGRAMADA	META ALCANZADA
0000001	8983	24.99	24.99
	TRIMESTRE		EFICACIA
	1ER TRIMESTRE		100%
NIVEL	INDICADOR	CANTIDAD PROGRAMADA	UNIDAD DE MEDIDA
COMPONENTES	PORCENTAJE DE OFICIOS CANALIZADOS	100	PORCENTAJE
PP	ID INDICADOR	META PROGRAMADA	META ALCANZADA
0000001	8985	24.99	24.99
	TRIMESTRE		EFICACIA
	1ER TRIMESTRE		100%
NIVEL	INDICADOR	CANTIDAD PROGRAMADA	UNIDAD DE MEDIDA
ACTIVIDAD	PORCENTAJE DE OFICIOS ATENDIDAS	100	PORCENTAJE
PP	ID INDICADOR	META PROGRAMADA	META ALCANZADA
0000001	522	24.99	24.99
	TRIMESTRE		EFICACIA
	1ER TRIMESTRE		100%
NIVEL	INDICADOR	CANTIDAD PROGRAMADA	UNIDAD DE MEDIDA
COMPONENTES	PORCENTAJE DE CARTILLAS MILITARES EMITIDAS	100	PORCENTAJE
PP	ID INDICADOR	META PROGRAMADA	META ALCANZADA
0000001	8987	24.99	24.99
	TRIMESTRE		EFICACIA
	1ER TRIMESTRE		100%
NIVEL	INDICADOR	CANTIDAD PROGRAMADA	UNIDAD DE MEDIDA
ACTIVIDAD	PORCENTAJE DE CARTILLAS MILITARES ATENDIDAS	100	PORCENTAJE
PP	ID INDICADOR	META PROGRAMADA	META ALCANZADA
0000001	521	24.99	24.99
	TRIMESTRE		EFICACIA
	1ER TRIMESTRE		100%

Evaluador: LSLV Coordinador: JHA



## FICHA MONITOREO 1er TRIMESTRE 2019

IDENTIFICACIÓN DEL PROGRAMA			
<b>Nombre del Programa</b>	<b>PRESTACION DE SERVICIOS PUBLICOS FUNCIONES DE DESARROLLO SOCIAL</b>		
<b>Unidad Responsable</b>	DIRECCION ADMINISTRATIVA Y GESTION SOCIAL, DIRECCION DE ATENCION CIUDADANA		
<b>Clave del Proyecto</b>	E000002		
<b>Nodo</b>	EJE 5. INNOVACIÓN Y BUENA GOBERNANZA		
<b>Estrategia</b>	5.3.2 PARTICIPACIÓN CORRESPONSABLE DE LA SOCIEDAD EN EL DISEÑO, EJEC. Y SEGUIM. DE LA POLÍT. PÚBLICA		
<b>Programa Estratégico</b>	5.3 Gobierno abierto		
<b>Clasificación Económica</b>	Gasto Corriente		
<b>Tipo de Financiamiento</b>	Municipal (100%)		
AVANCE PRESUPUESTARIO			
	<b>MODIFICADO</b>	<b>EJERCIDO</b>	<b>ECONOMÍA</b>
<b>1er Trimestre</b>	\$8,225,323.46	\$4,662,309.15	56.7%
AVANCE DE METAS Y OBJETIVOS			
	<b>EFICACIA</b>	<b>EFICIENCIA</b>	<b>IMCUMEP</b>
<b>1er Trimestre</b>	93.4%	164.8%	0.824

NIVEL	INDICADOR		CANTIDAD PROGRAMADA	UNIDAD DE MEDIDA	
PROPOSITO	INCREMENTAR EN UN 1% EL NUMERO DE CIUDADANOS A LOS QUE SE LES BRINDA ATENCIÓN		1	PORCENTUAL	
	PP	ID INDICADOR	META PROGRAMADA	META ALCANZADA	EFICACIA
	E000002	9026	25	300	70%
		TRIMESTRE			
		1ER TRIMESTRE			
NIVEL	INDICADOR		CANTIDAD PROGRAMADA	UNIDAD DE MEDIDA	
COMPONENTES	PORCENTAJE DE ATENCIONES BRINDADAS POR ORIGEN		1	PORCENTUAL	
	PP	ID INDICADOR	META PROGRAMADA	META ALCANZADA	EFICACIA
	E000002	9027	300	300	100%
		TRIMESTRE			
		1ER TRIMESTRE			
NIVEL	INDICADOR		CANTIDAD PROGRAMADA	UNIDAD DE MEDIDA	
ACTIVIDAD	PROMEDIO DE CALIFICACIÓN OTORGADA A LAS DEPENDENCIAS		1	PROMEDIO	
	PP	ID INDICADOR	META PROGRAMADA	META ALCANZADA	EFICACIA
	E000002	567	24	25.50	100%
		TRIMESTRE			
		1ER TRIMESTRE			
NIVEL	INDICADOR		CANTIDAD PROGRAMADA	UNIDAD DE MEDIDA	
ACTIVIDAD	PROMEDIO DE ATENCIONES POR EVENTO		1	PROMEDIO	
	PP	ID INDICADOR	META PROGRAMADA	META ALCANZADA	EFICACIA
	E000002	569	300	300	100%
		TRIMESTRE			
		1ER TRIMESTRE			
NIVEL	INDICADOR		CANTIDAD PROGRAMADA	UNIDAD DE MEDIDA	
ACTIVIDAD	PORCENTAJE DE REPORTES TERMINADOS SOBRE SERVICIOS MUNICIPALES		1	PORCENTUAL	
	PP	ID INDICADOR	META PROGRAMADA	META ALCANZADA	EFICACIA
	E000002	568	270	261.93	97.01%
		TRIMESTRE			
		1ER TRIMESTRE			

Evaluador: LGLV Coordinador: JHA



## FICHA MONITOREO 1er TRIMESTRE 2019

### IDENTIFICACIÓN DEL PROGRAMA

<b>Nombre del Programa</b>	<b>ASESORIA, COORDINACION, DIFUSION Y APOYO TECNICO DE LAS ACTIVIDADES DEL PRESIDENTE MUNICIPAL</b>
<b>Unidad Responsable</b>	DIRECCION DE AGENDA Y EVENTOS, DIRECCION DE RELACIONES PUBLICAS
<b>Clave del Proyecto</b>	0000003
<b>Nodo</b>	EJE 5. INNOVACIÓN Y BUENA GOBERNANZA
<b>Estrategia</b>	5.3.1 GOBIERNO TRANSPARENTE, ENFOCADO Y CON RUMBO
<b>Programa Estratégico</b>	5.3 Gobierno abierto
<b>Clasificación Económica</b>	Gasto Corriente
<b>Tipo de Financiamiento</b>	Municipal (100%)

### AVANCE PRESUPUESTARIO

	MODIFICADO	EJERCIDO	ECONOMÍA
<b>1er Trimestre</b>	\$6,159,227.44	\$2,130,774.63	34.6%

### AVANCE DE METAS Y OBJETIVOS

	EFICACIA	EFICIENCIA	IMCUMEP
<b>1er Trimestre</b>	69.4%	200.7%	0.590

NIVEL	INDICADOR				CANTIDAD PROGRAMADA	UNIDAD DE MEDIDA
COMPONENTES	PORCENTAJE DE EVENTOS ATENDIDOS POR EL C. PRESIDENTE MUNICIPAL				100	EVENTOS
	PP	ID	TRIMESTRE	META PROGRAMADA	META ALCANZADA	EFICACIA
	0000003	8990	1ER TRIMESTRE	300	300	100%
NIVEL	INDICADOR				CANTIDAD PROGRAMADA	UNIDAD DE MEDIDA
ACTIVIDAD	PORCENTAJE DE FICHAS TÉCNICAS REALIZADAS				100	FICHAS TÉCNICAS
	PP	ID	TRIMESTRE	META PROGRAMADA	META ALCANZADA	EFICACIA
	0000003	525	1ER TRIMESTRE	300	300	100%
NIVEL	INDICADOR				CANTIDAD PROGRAMADA	UNIDAD DE MEDIDA
COMPONENTES	PORCENTAJE DE REUNIONES ATENDIDAS POR EL C. PRESIDENTE MUNICIPAL				100	REUNIONES
	PP	ID	TRIMESTRE	META PROGRAMADA	META ALCANZADA	EFICACIA
	0000003	8991	1ER TRIMESTRE	300	300	100%
NIVEL	INDICADOR				CANTIDAD PROGRAMADA	UNIDAD DE MEDIDA
ACTIVIDAD	PORCENTAJE DE REGISTRO DE INVITACIONES				100	INVITACIONES REGISTR
	PP	ID	TRIMESTRE	META PROGRAMADA	META ALCANZADA	EFICACIA
	0000003	526	1ER TRIMESTRE	300	300	100%
NIVEL	INDICADOR				CANTIDAD PROGRAMADA	UNIDAD DE MEDIDA
COMPONENTES	PORCENTAJE DE DIRECTORIO ACTUALIZADO				100	DIRECTORIO
	PP	ID	TRIMESTRE	META PROGRAMADA	META ALCANZADA	EFICACIA
	0000003	9003	1ER TRIMESTRE	300	24.99	8.33%
NIVEL	INDICADOR				CANTIDAD PROGRAMADA	UNIDAD DE MEDIDA
ACTIVIDAD	PORCENTAJE DE LLAMADAS REALIZADAS				100	LLAMADAS
	PP	ID	TRIMESTRE	META PROGRAMADA	META ALCANZADA	EFICACIA
	0000003	536	1ER TRIMESTRE	300	24.99	8.33%

Evaluador: LGLV Coordinador: JHA





León, Gto., a 30 de abril del 2019  
Oficio no. **CM/DESCI/321/2019**  
Asunto: **Evaluación 1er Trimestre 2019**

Lic. Alma Cristina Rodríguez Vallejo  
Directora General del DIF León  
Presente

El **Sistema de Evaluación del Desempeño (SED)** es una de las herramientas utilizadas para mejorar el funcionamiento de la administración y las políticas públicas, cuya finalidad es la de realizar el seguimiento y la evaluación de los programas presupuestarios municipales, para otorgar información fundamental en la determinación del impacto que tienen los recursos públicos en el beneficio social.

En este marco, a través del presente me permito enviarle los resultados de la **Evaluación Trimestral de Eficacia, Economía y Eficiencia en el Logro de Objetivos y Metas**, correspondiente al trimestre **Enero - Marzo 2019**, de la que se desprenden observaciones y sus correspondientes Aspectos Susceptibles de Mejora, los cuales deberán ser atendidos informando a este Órgano de Control en un plazo de **5 días hábiles** posteriores a la recepción del presente la justificación de las observaciones señaladas en el informe, así como las acciones que implementará para solventarlas.

Lo anterior de conformidad a lo establecido en el artículo 134 de la Constitución Política de los Estados Unidos Mexicanos; los artículos 55, 61, 62, 64, 79 y 8º de la Ley General de Contabilidad; 73, 102 septies y 102 octies de la Ley para el Ejercicio y Control de los Recursos Públicos para el Estado de Guanajuato; 131 y 139 fracciones III y XXI de la Ley Orgánica Municipal y 77 fracciones II y IV del Reglamento Interior de la Administración Pública Municipal de León, Guanajuato.

Agradeciendo sus atenciones al presente, quedo de usted.

Atentamente  
"El trabajo todo lo vence"  
"2019, Año del Caudillo del Sur, Emiliano Zapata"

  
Lic. Leopoldo Edgardo Jiménez Soto  
Contralor Municipal



C.c.p. Lic. Héctor Germán René López Santillana, Presidente Municipal, Para Seguimiento.  
Mtro. Martín Millán Soberanes.- Director de Evaluación del Sistema de Control Interno, Para seguimiento.  
Ing. Mauricio Escobedo Barco.- Enlace SED.- Para Seguimiento

MMS/JHA/ALSH

Contraloría  
Municipal

Plaza Principal s/n, Zona Centro de León, Gto. C.P. 37000  
Tel. (477) 788 00 00 Ext. 1418  
[www.leon.gob.mx](http://www.leon.gob.mx)

# León

GOBIERNO MUNICIPAL

## Evaluación Trimestral

*(Eficacia, Economía y Eficiencia)*

**Trimestre**  
**Enero - Marzo 2019**

**Dependencia/Entidad Evaluada:**

**DIF León**

León  
cada vez mejor  
GOBIERNO MUNICIPAL

Dirección de Evaluación del Sistema de Control Interno

## 1. Descripción

**El Sistema de Evaluación del Desempeño (SED)** es el conjunto de elementos metodológicos que permiten realizar una valoración objetiva del desempeño de los programas, bajo los principios de verificación del grado de cumplimiento de metas y objetivos, con base en indicadores estratégicos y de gestión que permitan conocer el impacto social y valor público de los programas y de los proyectos.

La Evaluación Trimestral de Resultados es una de las evaluaciones consideradas dentro del **Programa Anual de Evaluación del Desempeño 2019** emitido por la Contraloría Municipal y se apegan a lo establecido en los "Lineamientos para la Evaluación del Desempeño de los Programas Presupuestarios de la Administración Pública del Municipio de León" emitidos y publicados por este Órgano de Control.

## 2. Objetivo

*"Verificar de forma trimestral el grado de Eficacia, Economía y Eficiencia en el ejercicio de los recursos públicos por parte de las dependencias, entidades y organismos autónomos de la Administración Pública Municipal de León, Guanajuato".*

## 3. Fundamento Legal

- Artículo 134, de la Constitución Política de los Estados Unidos Mexicanos
- Artículo 7 de la Ley de Presupuesto de Egresos de la Federación.
- Artículo Décimo Transitorio de la Ley de Ingresos de la Federación.
- Artículos 17 y 21 de la Ley de Disciplina Financiera de las Entidades Federativas y los Municipios
- Artículos 4, 54, 61, 62, 64, 79 y 80 de la Ley General de Contabilidad Gubernamental.
- Artículos 85, 110, 114 y 115 de la Ley Federal de Presupuesto y Responsabilidad Hacendaria
- Artículos 73, 102 sexies, 102 septies y 102 octies de la Ley para el Ejercicio y Control de los Recursos Públicos para el Estado de Guanajuato.
- Artículos 7, fracciones V y VI y 10 fracción I, de la Ley de Responsabilidades Administrativas para el Estado de Guanajuato.
- Artículos 131 y 139 de la Ley Orgánica Municipal.
- Artículos 71 y 77 del Reglamento Interior de la Administración Pública Municipal.
- Lineamientos para la Evaluación del Desempeño de los Programas Presupuestarios de la Administración Pública del Municipio de León.
- Programa Anual de Evaluación del Desempeño 2019.
- Metodología para la evaluación de Eficacia, Economía y Eficiencia, en el cumplimiento de metas de la Administración Pública del Municipio de León Gto. 2018.

Evaluador: JHA



## Metodología

### I. Indicadores del Desempeño

**Eficacia:** mide el grado del cumplimiento de los objetivos establecidos, es decir, dan evidencia sobre el grado en que se están alcanzando los objetivos descritos. Se calcula de forma trimestral de acuerdo a la siguiente fórmula:

$$Eficacia = \frac{Metas\ Alcanzadas}{Metas\ Programadas} \times 100$$

Para la valoración del cumplimiento de las metas se establecen los siguientes parámetros:

#### Parámetros de valoración del Indicador de Eficacia

Adecuado	Atención Operacional	Deficiente
Eficacia > 85%	85% > Eficacia > 70%	Eficacia < 70%

**Economía:** mide la capacidad del ente para administrar, generar o movilizar de manera adecuada los recursos financieros que le fueron autorizados para la ejecución de programas. Se calcula de forma trimestral de acuerdo a la siguiente fórmula:

$$Economía = \frac{Presupuesto\ Ejercido}{Presupuesto\ Modificado} \times 100$$

Para la valoración de la economía se establecen los siguientes parámetros:

#### Parámetros de valoración del Indicador de Economía

Adecuado	Atención Operacional	Deficiente
Economía > 95%	95% > Economía > 85%	Economía < 85%

**Eficiencia:** mide la relación entre el logro de los objetivos del programa y los recursos utilizados para su cumplimiento. Se calcula de acuerdo a la siguiente fórmula:

$$Eficiencia = \frac{Eficacia}{Economía} \times 100$$

Evaluador: JHA



La valoración de este indicador es más compleja, ya que el mismo presenta diferentes interpretaciones, como se muestra en la siguiente tabla de parámetros:

Calificación	Parámetro	Requisitos
Adecuado	125% > Eficiencia > 85%	120% > Eficacia > 85% 100% > Economía > 95%
Atención Operacional	100% > Eficiencia > 70%	85% > Eficacia > 70% 95% > Economía > 85%
Deficiente	Cualquier resultado que surja por no cumplir con los requisitos establecidos.	120% < Eficacia < 70% Economía < 85%

### Índice Municipal de Cumplimiento de Metas y Ejercicio Presupuestal (IMCUMEP)

Mide tanto el grado de cumplimiento de los indicadores asociados a la precisión con la que se plantearon las metas, así como la eficacia en el ejercicio del presupuesto programado respecto al periodo evaluado.

El IMCUMEP se compone de dos indicadores ponderados: Eficacia con el 70% y Economía con el 30%:

$$IMCUMEP = Eficacia * (0.7) + Economía * (0.3)$$

Por último, para la valoración del IMCUMEP se establecen los siguientes parámetros:

#### Parámetros de valoración del Indicador de Economía

Adecuado	Atención Operacional	Deficiente
IMCUMEP > 0.9	0.9 > IMCUMEP > 0.80	IMCUMEP < 0.80

## II. Momentos Contables del Presupuesto de Egresos

**Gasto Modificado:** Se refiere al momento contable que refleja la asignación presupuestaria que resulta de incorporar, en su caso, las adecuaciones presupuestarias al presupuesto aprobado.

**Gasto Comprometido:** Es el momento contable que refleja la aprobación por autoridad competente de un acto administrativo, u otro instrumento jurídico que formaliza una relación jurídica con terceros para la adquisición de bienes y servicios o ejecución de obras.

**Gasto Devengado:** Es el momento contable que refleja el reconocimiento de una obligación de pago a favor de terceros por la recepción de conformidad de bienes, servicios y obras oportunamente contratados; así como de las obligaciones que derivan de tratados, leyes, decretos, resoluciones y sentencias definitivas.

**Gasto Ejercido:** Es el momento contable que refleja la emisión de una cuenta por liquidar certificada o documento equivalente debidamente aprobado por la autoridad competente.

Evaluador: JHA



**III. Notas Metodológicas**

- a) El porcentaje es un símbolo matemático, que representa una cantidad dada como una fracción en 100 partes iguales, también se le llama comúnmente tanto por ciento, donde por ciento significa «de cada cien unidades. Por lo anterior, y a efecto de poder contar con información estadística confiable, en aquellos indicadores cuyo resultado por fórmula sea superior al estadísticamente permitido, se ajustarán automáticamente al 100%.
- b) Posterior al cálculo de la Eficacia, se procede a una normalización de la información conforme a lo siguiente:
- Los indicadores que presentan un resultado con valores superiores a 0% y menores a 120% durante el periodo evaluado, no tienen penalización y se mantiene su resultado.
  - Los indicadores con resultado superior a 120% se normaliza su resultado a 100% y se aplica una penalización conforme a la siguiente tabla:

Rango	Cumplimiento	Penalización (puntos porcentuales)
1	0% a 120%	0
2	120.1% a 140%	-3
3	140.1% a 160%	-6
4	160.1% a 180%	-9
5	180.1% a 200%	-12
6	200.1% a 220%	-15
7	220.1% a 240%	-18
8	240.1% a 260%	-21
9	260.1% a 280%	-24
10	280.1% a 300%	-27
11	Más de 300%	-30

- c) Debido a que el presupuesto de Gasto corriente para el presente ejercicio no fue calendarizado de forma mensual, se excluyen del presente análisis las observaciones derivadas del subejercicio para este rubro de gasto.

#### 4. Resultados

A continuación, se presentan los resultados obtenidos, considerando únicamente la información de los **programas presupuestarios que cuentan con presupuesto y metas asignadas para el Trimestre Enero - Marzo 2019**.

El presente análisis, se hizo utilizando la información extraída del SISPBR con corte al día **22 de abril de 2019**, la cual es utilizada para la elaboración de los Reportes de Cuenta Pública elaborados por la Tesorería Municipal; misma que fue contrastada con la información remitida por el ente evaluado mediante oficio DIF/DG/0726/2019 recibido el 11 de abril del presente.



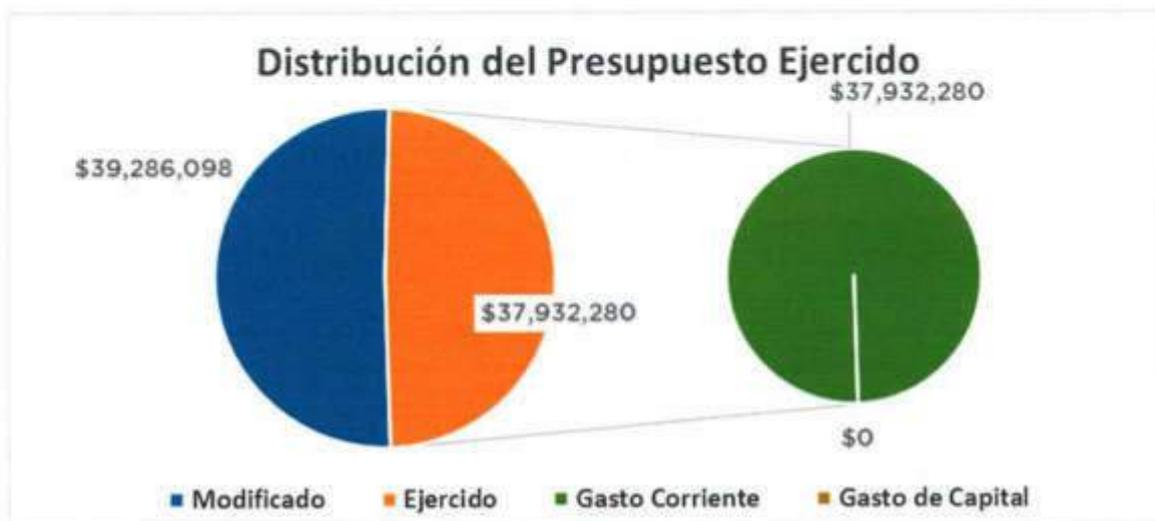
Fuente: Elaborado por DESCÍ con datos extraídos de SISPBR con corte al 22 de abril de 2019.

Evaluador: JHA





Fuente: Elaborado por DESCI con datos extraídos de SISPBPR con corte al 22 de abril de 2019.



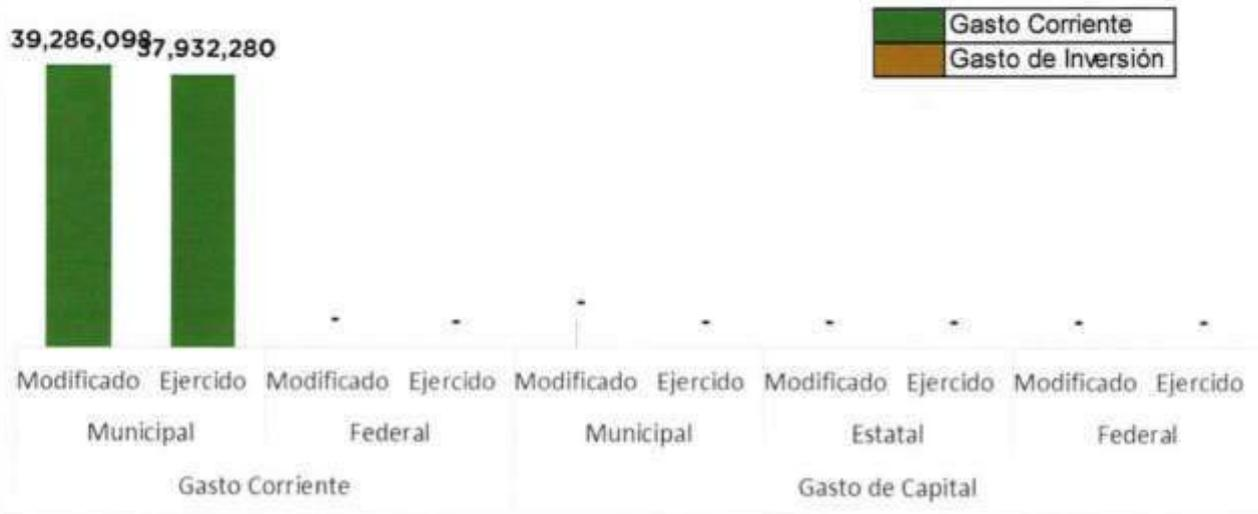
Fuente: Elaborado por DESCI con datos extraídos de SISPBPR con corte al 22 de abril de 2019.

Evaluador: JHA



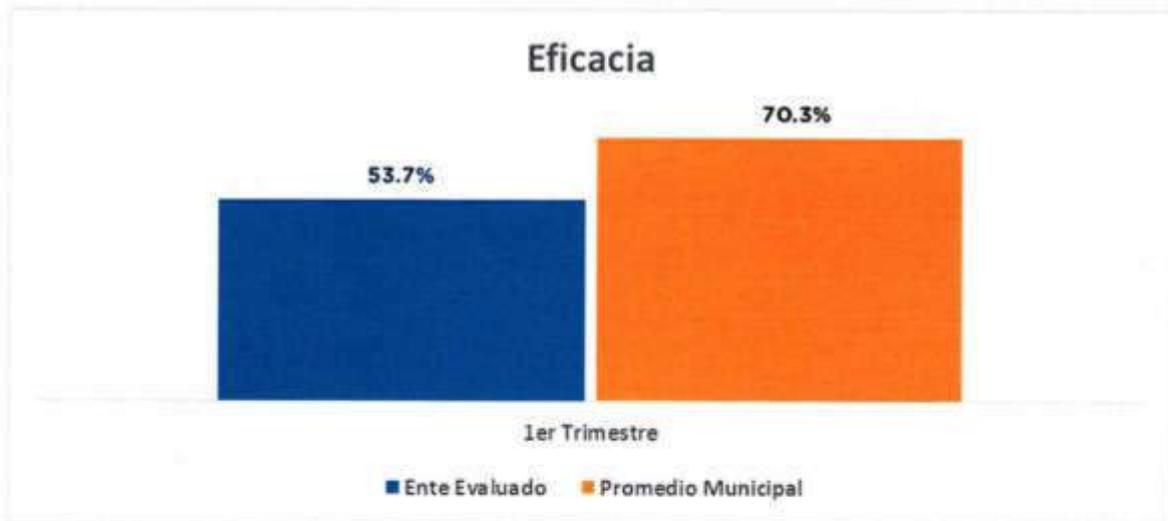


### Presupuesto ejercido al primer trimestre del 2019, por fuente de financiamiento de DIF



Fuente: Elaborado por DESCI con datos extraídos de SISPBR con corte al 22 de abril de 2019.

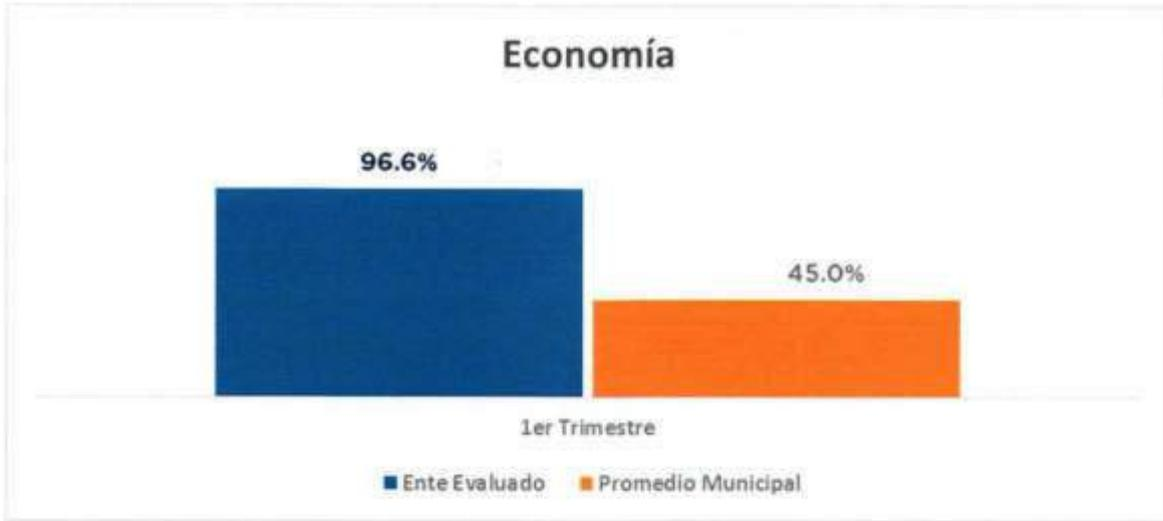
### Eficacia



Fuente: Elaborado por DESCI con datos extraídos de SISPBR con corte al 22 de abril de 2019.

Evaluador: JHA





Fuente: Elaborado por DESCI con datos extraídos de SISPBPR con corte al 22 de abril de 2019.



Fuente: Elaborado por DESCI con datos extraídos de SISPBPR con corte al 22 de abril de 2019.

Evaluador: JHA





Fuente: Elaborado por DESCI con datos extraídos de SISPBR con corte al 22 de abril de 2019.



Fuente: Elaborado por DESCI con datos extraídos de SISPBR con corte al 22 de abril de 2019.

Evaluador: JHA



De donde se desprenden las siguientes observaciones y aspecto susceptible de mejora:

**Observación 1:** El ente evaluado presenta un indicador de Eficacia del **54%**, lo que implica un **46%** de metas no alcanzadas respecto a las programadas en el primer trimestre del 2019; como se señala en la siguiente tabla:

Id	Indicador	Modificado	Alcanzado	Avance	Avance Penalizado
1528	PORCENTAJE DE GASTOS ADMINISTRATIVOS Y OPERATIVOS APLICADOS EN ESTANCIA DE TIEMPO COMPLETO	25	0	0%	0%
10383	CANTIDAD DE VIAJES EN EL TRANSPORTE PUBLICO PARA ADULTOS MAYORES EN SITUACIÓN VULNERABLE APLICADOS	25	0	0%	0%
1478	PORCENTAJE DE VALIDACIÓN DE VIAJES EN EL TRANSPORTE PUBLICO DE ADULTOS MAYORES EN CONDICIÓN VULNERABLE.	300	0	0%	0%
1529	PORCENTAJE DE PRESUPUESTO APLICADO PARA PAGO DE PROGRAMA DE GRATUIDAD EN TRASPORTE PUBLICO PARA ADULTOS MAYORES EN VULNERABILIDAD	25	0	0%	0%
10221	PORCENTAJE DE PERSONAS CON ALGUNA DISCAPACIDAD AUDITIVA, MOTRIZ O FALTA DE ALGUN MIEMBRO A LAS QUE SE LES ENTREGO APOYO	300	0	0%	0%
1258	PORCENTAJE DE AVANCE DE ESTUDIOS SOCIECONOMICOS	300	0	0%	0%
1262	PORCENTAJE DE AVANCE DE LAS INVESTIGACIONES SOCIALES	300	0	0%	0%
1263	PORCENTAJE DE AVANCE EN LA ENTREGA DE APOYOS SOCIALES	300	0	0%	0%
10384	NUMERO DE TRASLADOS DE PERSONAS CON DISCAPACIDAD REALIZADOS	24.99	0	0%	0%
1477	PORCENTAJE DE TRASLADOS DE PERSONAS CON DISCAPACIDAD REALIZADOS	300	0	0%	0%
10173	PORCENTAJE DE ATENCIÓN DE PERSONAS EN PROGRAMA PARA CUIDADORES PRIMARIOS DE PERSONAS CON DISCAPACIDAD	300	0	0%	0%
1280	PORCENTAJE DE PERSONAS ATENDIDAS EN PROGRAMA	300	0	0%	0%
1282	PORCENTAJE DE ATENCIÓN DE SOLICITUDES DE APOYO	300	0	0%	0%
1283	PORCENTAJE DE AVANCE DE ESTUDIOS SOCIOECONÓMICOS	300	0	0%	0%
1284	PORCENTAJE DE ENTREGA DE APOYOS A CUIDADORES PRIMARIOS	300	0	0%	0%
741	PORCENTAJE DE AVANCE EN LA PROMOCIÓN Y ELABORACIÓN DE ACUERDOS DE COLABORACIÓN	34.66	0	0%	0%
745	PORCENTAJE DE AVANCE EN LA INSCRIPCIÓN DE NIÑAS, NIÑOS Y ADOLESCENTES	34.43	0	0%	0%
751	PORCENTAJE DE AVANCE EN LA IMPLEMENTACIÓN DE SESIONES	21.78	0	0%	0%
756	PORCENTAJE DE AVANCE EN LA PROMOCIÓN Y ELABORACIÓN DE ACUERDOS DE COLABORACIÓN	23.53	0	0%	0%
759	PORCENTAJE DE AVANCE EN LA INSCRIPCIÓN DE NIÑAS, NIÑOS Y ADOLESCENTES	20.79	0	0%	0%
763	PORCENTAJE DE AVANCE EN LA EJECUCIÓN DE LAS SESIONES	10	0	0%	0%
791	PORCENTAJE DE AVANCE EN LA ELABORACIÓN DE ACUERDOS DE COLABORACIÓN DE ATENCIÓN GRUPAL A ADOLESCENTES EMBARAZADAS	23.8	0	0%	0%
792	PORCENTAJE DE AVANCE EN LA INSCRIPCIÓN DE ADOLESCENTES EMBARAZADAS	23.8	0	0%	0%
793	PORCENTAJE DE AVANCE EN LA EJECUCIÓN DE LAS SESIONES	15.87	0	0%	0%

Evaluador: JHA



## Evaluación Trimestral de Eficacia, Economía y Eficiencia

DIF - León

919	PORCENTAJE DE ATENCIÓN DE NNYA EN TALLERES	30	0	0%	0%
930	PORCENTAJE DE DENUNCIAS PENALES PRESENTADAS DEL TOTAL DE PERSONAS ATENDIDAS	300	0	0%	0%
937	PORCENTAJE DE AVANCE DE LA ENTREGA DE APOYOS PARA ORGANIZACIONES DE LA SOCIEDAD CIVIL	24.99	0	0%	0%
9193	PORCENTAJE DE PROCESOS DE ADOPTACIÓN FINALIZADOS	300	0	0%	0%
938	PORCENTAJE DE AVANCE DE LOS JUICIOS DE ADOPCIÓN	300	0	0%	0%
9200	PORCENTAJE DE AVANCE DE LA ALIMENTACIÓN DE PERSONAS EN SITUACIÓN DE POBREZA ALIMENTARIA	25	0	0%	0%
952	PORCENTAJE DE AVANCE EN LA ENTREGA DE INSUMOS	24.99	0	0%	0%
981	PORCENTAJE DE AVANCE EN ATENCION DE SOLICITUDES DE INSCRIPCIÓN	300	0	0%	0%
982	PORCENTAJE DE NIÑAS Y NIÑOS RECIBIDOS EN ESTANCIAS DE 1ER INFANCIA	300	0	0%	0%
1005	PORCENTAJE DE PERSONAS ADULTAS MAYORES CANALIZADAS	300	0	0%	0%
9215	PORCENTAJE DE PERSONAS ADULTAS MAYORES EN SITUACIÓN DE RIESGO ATENDIDAS	300	0	0%	0%
1006	PORCENTAJE DE SEGUIMIENTO A REPORTE	225	0	0%	0%
1007	PORCENTAJE DE AVANCE DE ENTREGA DE APOYOS A AC	25	0	0%	0%
1011	PORCENTAJE DE AVANCE DE ENTREGA DE APOYOS A AC	25	0	0%	0%
943	PORCENTAJE DE AVANCE DE LA IMPLEMENTACIÓN DE SESIONES DE ENTREGA-RECEPCIÓN EN CONVIVENCIA SUPERVISADA	20.56	1.25	6%	6%
933	PORCENTAJE DE AVANCE EN LA VALORACIÓN DE TRABAJO SOCIAL	300	20.61	7%	7%
935	PORCENTAJE DE AVANCE EN LA PRESTACION DE SERVICIOS DE ATENCIÓN PSICOLOGICA	300	21.21	7%	7%
1012	PORCENTAJE DE AVANCE EN LA REVISIÓN DE INSTALACIONES DE ALBERGUE	300	24.99	8%	8%
9194	PORCENTAJE DE AVANCE DE LAS PERSONAS ATENDIDAS EN ESPACIOS DE CONVIVENCIA SUPERVISADA	300	34.72	12%	12%
946	PORCENTAJE DE REINTEGRACIÓN DE NNA A REDES FAMILIARES	100	18.86	19%	19%
9187	PORCENTAJE DE AVANCE EN LA ATENCIÓN DE PERSONAS CON VULNERABILIDAD PSICOLÓGICA	24.16	5.77	24%	24%
945	PORCENTAJE DE CANALIZACIONES DE NNA A INSTITUCIONES DE LA SC	100	24.52	25%	25%
988	PORCENTAJE DE AVANCE EN LA VINCULACIÓN CON INSTITUCIONES PUBLICAS O PRIVADAS PARA CANALIZACIÓN	30	9.9	33%	33%
920	PORCENTAJE DE AVANCE EN LA REALIZACIÓN DE ESTUDIOS SOCIOECONOMICOS	21.25	7.38	35%	35%
917	PORCENTAJE DE AVANCE EN LA ATENCION DE NNYA EN SERVICIOS DE ESTANCIA, COMUNIDAD Y LUDOTECA	29.16	13.33	46%	46%
9209	PORCENTAJE DE AVANCE DE LA INCLUSIÓN DE PERSONAS CON DISCAPACIDAD EN LA EDUCACIÓN FORMAL	36.25	17.5	48%	48%
974	PORCENTAJE DE AVANCE EN LAS VALORACIONES MEDICAS	43.74	21.6	49%	49%
9214	PORCENTAJE DE PERSONAS ADULTAS MAYORES CAPACITADAS	90	46.8	52%	52%
925	PORCENTAJE DE AVANCE EN LA EJECUCIÓN DE SEGUIMIENTO	20.39	11.55	57%	57%

Evaluador: JHA



Dirección de Evaluación del Sistema de Control Interno

Evaluación Trimestral de Eficacia, Economía y Eficiencia  
DIF - León

921	PORCENTAJE DE AVANCE EN LA ATENCIÓN PSICOLÓGICA	22.61	12.91	57%	57%
998	PORCENTAJE DE AVANCE EN LA DIFUSIÓN Y PROMOCIÓN DE SERVICIOS	24	14	58%	58%
979	PORCENTAJE DE AVANCE EN SESIONES DE ATENCIÓN PSICÓLOGA DE NIÑAS Y NIÑOS	25.01	15.12	60%	60%
1010	PORCENTAJE DE AVANCE ENTREGA DE APOYOS ASISTENCIA SOCIAL	18.33	11.21	61%	61%
942	PORCENTAJE DE AVANCE EN LA IMPLEMENTACIÓN DE SESIONES DE CONVIVENCIA SUPERVISADA	21.73	14.42	66%	66%
9192	PORCENTAJE DE AVANCE EN EL RESGUARDO DE NIÑAS, NIÑOS Y ADOLESCENTES EN SITUACIÓN DE ABANDONO	300	200	67%	67%
939	PORCENTAJE DE AVANCE EN LOS PROCESOS DE EMPAREJAMIENTO	300	200	67%	67%
940	PORCENTAJE DE AVANCE EN LA RECEPCIÓN DE SOLICITUDES DE ADOPCIÓN	300	200	67%	67%
941	PORCENTAJE DE REALIZACIÓN DE PERFILES DE ADOPTABILIDAD	300	200	67%	67%
1000	PORCENTAJE DE AVANCE DE ATENCIÓN DE ADULTOS MAYORES EN COMUNIDADES RURALES	21	14	67%	67%
1014	PORCENTAJE DE AVANCE EN LA FACILITACIÓN DE INSUMOS PARA USUARIOS	300	200	67%	67%
9201	PORCENTAJE DE AVANCE DE LOS NIÑOS Y NIÑAS ATENDIDOS CON DESAYUNOS ESCOLARES	25	16.7	67%	67%
957	PORCENTAJE DE AVANCE EN LA ENTREGA DE INSUMOS	24.99	16.7013	67%	67%
913	PORCENTAJE DE AVANCE EN LA ELABORACIÓN DE ACUERDOS DE COLABORACIÓN DE ATENCIÓN GRUPAL DE ADOLESCENTES	33.21	22.86	69%	69%
918	PORCENTAJE DE ATENCIÓN DE LOS PADRES DE FAMILIA	28	20	71%	71%
972	PORCENTAJE DE AVANCE EN LAS SESIONES DE DE ATENCIÓN NUTRICIONAL	32.17	23.5	73%	73%
914	PORCENTAJE DE AVANCE DE EJECUCIÓN DE LAS SESIONES	23.35	17.54	75%	75%
980	PORCENTAJE DE AVANCE DE VALORACIONES MÉDICAS	48	37.66	78%	78%
999	PORCENTAJE DE AVANCE DE LA ATENCIÓN DE ADULTOS MAYORES EN CENTROS GERONTOLÓGICOS	24.07	18.89	78%	78%
931	PORCENTAJE DE AVANCE EN LA IMPLEMENTACIÓN DE BRIGADAS JURÍDICAS	14.29	16.67	117%	100%
923	PORCENTAJE DE AVANCE EN LA REALIZACIÓN DE ENTREVISTAS DE TRABAJO SOCIAL	24.46	28.99	119%	100%
994	PORCENTAJE DE AVANCE DE LA CANALIZACIÓN DE PERSONAS EN RIESGO DE DISCAPACIDAD	26.67	32	120%	100%
916	PORCENTAJE DE AVANCE EN LA REALIZACIÓN DE VISITAS DOMICILIARIAS	22	26.4	120%	100%
960	PORCENTAJE DE AVANCE EN LA IMPLEMENTACIÓN DE TALLERES DE ORIENTACIÓN ALIMENTARIA	30.53	37.54	123%	97%
9189	VARIACIÓN DE PERSONAS ATENDIDAS CON ASESORÍA LEGAL EN RELACIÓN AL AÑO ANTERIOR	21.42	27.19	127%	97%
9202	PORCENTAJE DE AVANCE DE LAS PERSONAS QUE RECIBEN ASISTENCIA ALIMENTARIA	25.4	33.6	132%	97%
932	PORCENTAJE DE AVANCE EN LA IMPLEMENTACIÓN DE PLÁTICAS DE PREVENCIÓN	21.87	29.2	134%	97%
781	PORCENTAJE DE AVANCE EN LA IMPARTICIÓN DE INFORMACIÓN A PADRES DE FAMILIA Y MAESTROS	15.4	20.84	135%	97%
927	PORCENTAJE DE AVANCE EN LA PRESTACIÓN DE SERVICIOS DE ATENCIÓN PSICOLÓGICA	18	25.25	140%	94%

Evaluated: JPA



1001	PORCENTAJE DE AVANCE DE LA ATENCIÓN PSICOLÓGICA INDIVIDUAL	23.07	33.54	145%	94%
1002	PORCENTAJE DE AVANCE DE LA ATENCIÓN PSICOLÓGICA GRUPAL DE ADULTOS MAYORES	25	37.5	150%	94%
1004	PORCENTAJE DE AVANCE EN IMPLEMENTACIÓN DE TALLERES PRODUCTIVOS	15.22	24.78	163%	91%
995	PORCENTAJE DE AVANCE EN LA ELABORACIÓN DE DISTINTIVOS PARA EL USO DE ESPACIOS ESPECIALES	20	35.12	176%	91%
9212	PORCENTAJE DE EJECUCIÓN	285	502	176%	91%
983	PORCENTAJE DE AVANCE EN LA RECEPCIÓN DE SOLICITUDES DE INGRESO	19.82	35.48	179%	91%
924	PORCENTAJE DE APERTURA DE EXPEDIENTES	19.52	40	205%	85%
987	PORCENTAJE DE AVANCE EN ELABORACION DE ESTUDIOS PSICODIAGNOSTICOS	23.12	53.14	230%	82%
9197	PORCENTAJE DE ATENCIÓN A SOLICITUDES DE RESGUARDO	100	300	300%	73%
1009	PORCENTAJE DE AVANCE EN REALIZACIÓN DE INVESTIGACIONES SOCIALES	18.16	60.15	331%	70%
9217	PORCENTAJE DE AVANCE DEL RESGUARDO DE PERSONAS EN SITUACIÓN DE INDIGENCIA	50	200	400%	70%
1008	PORCENTAJE DE AVANCE EN LA ELABORACIÓN DE ESTUDIOS SOCIECONOMICOS	13.55	78.73	581%	70%
9216	PORCENTAJE DE AVANCE EN LA ATENCIÓN A LAS PERSONAS EN SITUACIÓN DE VULNERABILIDAD	25	315.95	1264%	70%

De los indicadores analizados, **38** de ellos cuentan con meta programada sin avance reportado; además, en 19 indicadores se aplicó penalización debido a que los avances registrados son superiores al 120% respecto a lo alcanzado; por lo que en este caso se replantea la meta considerando las variables que han propiciado que se avance con mayor prontitud en su logro respecto a lo inicialmente planteado.

Del anterior análisis, se desprenden los siguientes Aspectos Susceptibles de Mejora (ASM):

- **ASM 1.** El ente evaluado debe justificar las razones por las cuales no ha logrado las metas planteadas para el primer trimestre, así como informar las estrategias a emprender para alcanzarlas a la brevedad posible.

## 5. Seguimiento

El Sistema de Evaluación del Desempeño Municipal, es un conjunto de herramientas metodológicas orientadas a mejorar el funcionamiento de la administración y las políticas públicas. Su finalidad es realizar el seguimiento y evaluación de los programas presupuestarios del municipio, para otorgar información fundamental en la determinación del impacto que tienen los recursos públicos en el beneficio social.

En el ejercicio de sus atribuciones la Contraloría Municipal, implementa la "Evaluación Trimestral de Resultados", la cual forma parte de su **Programa Anual de Evaluación del Desempeño 2019**, orientada a identificar los aspectos susceptibles de mejora de las

Evaluador: JHA



dependencias y entidades de la administración pública municipal que contribuyan a impulsar una verdadera Gestión para Resultados (GpR).

La evaluación en la gestión pública implica proporcionar información acerca del desempeño de los programas presupuestarios de las dependencias centralizadas, paramunicipales y organismos autónomos, para identificar las diferencias entre el desempeño real y el esperado, así como su aportación para resolver los problemas que aquejan a la sociedad. Con lo anterior, se obtienen las herramientas e instrumentos necesarios para la mejora continua del quehacer público, obteniendo como resultado una adecuada asignación y aplicación de los recursos, creando el valor público por parte del gobierno.

Así pues, esta medición de la evaluación del desempeño tiene dos aspectos principales:

- i. El proceso de toma de decisiones, que es la evaluación que apoya a la reestructuración de problemas y a la formulación de nuevos programas o la reformulación en su caso, de aquellos que no estén cumpliendo sus objetivos, y
- ii. El aprendizaje organizacional, es la retroalimentación a los responsables de los programas presupuestarios con información sobre lo que se hace, cómo se está haciendo, si se está respondiendo a los beneficiarios y qué variables externas están incidiendo en el programa.

En este sentido, la Evaluación Trimestral de Eficacia, Economía y Eficiencia tiene como objetivo fundamental el brindar seguimiento oportuno al ejercicio de los recursos públicos y avance en el logro de objetivos y metas, brindando al Evaluado información oportuna y objetiva que coadyuve a evitar, por una parte, la presencia de subejercicios al término del año fiscal y por otra el no cumplimiento de las metas y objetivos planteados.

**Atentamente**

**León, Guanajuato a 30 de abril de 2019**

**El trabajo todo lo vence**

**"2019, Año del Caudillo del Sur, Emiliano Zapata"**

  
Mtro. Martín Millán Soberanes

**Director de Evaluación del Sistema de Control Interno**

Evaluador: JHA





## ANEXO 1. FICHAS DE MONITOREO POR PROGRAMA PRESUPUESTARIO

## FICHA MONITOREO 1er TRIMESTRE 2019

## IDENTIFICACIÓN DEL PROGRAMA

<b>Nombre del Programa</b>	<b>PRESTACION DE SERVICIOS PUBLICOS FUNCIONES DE DESARROLLO SOCIAL</b>
<b>Unidad Responsable</b>	SISTEMA PARA EL DESARROLLO INTEGRAL DE LA FAMILIA
<b>Clave del Proyecto</b>	E000002
<b>Nodo</b>	EJE 2. INCLUSIÓN AL DESARROLLO
<b>Estrategia</b>	2.6.1 INCLUSIÓN DE NIÑOS, JÓVENES Y ADULTOS MAYORES
<b>Programa Estratégico</b>	2.6 Atención a grupos vulnerables
<b>Clasificación Económica</b>	Gasto Corriente
<b>Tipo de Financiamiento</b>	Municipal (100%)

## AVANCE PRESUPUESTARIO

	MODIFICADO	EJERCIDO	ECONOMÍA
1er Trimestre	\$37,932,280.32	\$37,932,280.32	100%

## AVANCE DE METAS Y OBJETIVOS

	EFICACIA	EFICIENCIA	IMCUMEP
1er Trimestre	61%	61%	0.727

NIVEL	INDICADOR	CANTIDAD PROGRAMADA	UNIDAD DE MEDIDA
ACTIVIDAD	PORCENTAJE DE AVANCE EN LA PROMOCIÓN Y ELABORACIÓN DE ACUERDOS DE COLABORACIÓN	202	porcentual
	PP ID INDICADOR TRIMESTRE META PROGRAMADA META ALCANZADA EFICACIA		
	E000002 741 1ER TRIMESTRE 34.66 0 0%		
NIVEL	INDICADOR	CANTIDAD PROGRAMADA	UNIDAD DE MEDIDA
ACTIVIDAD	PORCENTAJE DE AVANCE EN LA INSCRIPCIÓN DE NIÑAS, NIÑOS Y ADOLESCENTES	6100	porcentual
	PP ID INDICADOR TRIMESTRE META PROGRAMADA META ALCANZADA EFICACIA		
	E000002 745 1ER TRIMESTRE 34.43 0 0%		
NIVEL	INDICADOR	CANTIDAD PROGRAMADA	UNIDAD DE MEDIDA
ACTIVIDAD	PORCENTAJE DE AVANCE EN LA IMPLEMENTACIÓN DE SESIONES	2020	porcentual
	PP ID INDICADOR TRIMESTRE META PROGRAMADA META ALCANZADA EFICACIA		
	E000002 751 1ER TRIMESTRE 21.78 0 0%		
NIVEL	INDICADOR	CANTIDAD PROGRAMADA	UNIDAD DE MEDIDA
ACTIVIDAD	PORCENTAJE DE AVANCE EN LA PROMOCIÓN Y ELABORACIÓN DE ACUERDOS DE COLABORACIÓN	255	porcentual
	PP ID INDICADOR TRIMESTRE META PROGRAMADA META ALCANZADA EFICACIA		
	E000002 756 1ER TRIMESTRE 23.53 0 0%		
NIVEL	INDICADOR	CANTIDAD PROGRAMADA	UNIDAD DE MEDIDA
ACTIVIDAD	PORCENTAJE DE AVANCE EN LA INSCRIPCIÓN DE NIÑAS, NIÑOS Y ADOLESCENTES	5050	porcentual
	PP ID INDICADOR TRIMESTRE META PROGRAMADA META ALCANZADA EFICACIA		
	E000002 759 1ER TRIMESTRE 20.79 0 0%		
NIVEL	INDICADOR	CANTIDAD PROGRAMADA	UNIDAD DE MEDIDA

Evaluador: JHA



Evaluación Trimestral de Eficacia, Economía y Eficiencia  
DIF - León

ACTIVIDAD	PORCENTAJE DE AVANCE EN LA EJECUCIÓN DE LAS SESIONES				2500	porcentual
	PP	ID INDICADOR	TRIMESTRE	META PROGRAMADA	META ALCANZADA	EFICACIA
	E000002	763	1ER TRIMESTRE	10	0	0%
NIVEL	INDICADOR				CANTIDAD PROGRAMADA	UNIDAD DE MEDIDA
ACTIVIDAD	PORCENTAJE DE AVANCE EN LA INSCRIPCIÓN DE NIÑAS, NIÑOS Y ADOLESCENTES				18500	porcentual
	PP	ID INDICADOR	TRIMESTRE	META PROGRAMADA	META ALCANZADA	EFICACIA
	E000002	770	1ER TRIMESTRE	22.27	21.96	98.61%
NIVEL	INDICADOR				CANTIDAD PROGRAMADA	UNIDAD DE MEDIDA
ACTIVIDAD	PORCENTAJE DE AVANCE EN LA IMPARTICIÓN DE INFORMACIÓN A PADRES DE FAMILIA Y MAESTROS				2500	porcentual
	PP	ID INDICADOR	TRIMESTRE	META PROGRAMADA	META ALCANZADA	EFICACIA
	E000002	781	1ER TRIMESTRE	15.40	20.84	97%
NIVEL	INDICADOR				CANTIDAD PROGRAMADA	UNIDAD DE MEDIDA
ACTIVIDAD	PORCENTAJE DE AVANCE EN LA EJECUCIÓN DE LAS SESIONES				2800	porcentual
	PP	ID INDICADOR	TRIMESTRE	META PROGRAMADA	META ALCANZADA	EFICACIA
	E000002	772	1ER TRIMESTRE	22.86	19.75	86.40%
NIVEL	INDICADOR				CANTIDAD PROGRAMADA	UNIDAD DE MEDIDA
ACTIVIDAD	PORCENTAJE DE AVANCE EN REALIZACIÓN DE ACUERDOS DE COLABORACIÓN CON ESCUELAS				130	porcentual
	PP	ID INDICADOR	TRIMESTRE	META PROGRAMADA	META ALCANZADA	EFICACIA
	E000002	768	1ER TRIMESTRE	25.38	21.54	84.87%
NIVEL	INDICADOR				CANTIDAD PROGRAMADA	UNIDAD DE MEDIDA
ACTIVIDAD	PORCENTAJE DE AVANCE EN LA ELABORACIÓN DE ACUERDOS DE COLABORACIÓN DE ATENCIÓN GRUPAL A ADOLESCENTES EMBARAZADAS				21	porcentual
	PP	ID INDICADOR	TRIMESTRE	META PROGRAMADA	META ALCANZADA	EFICACIA
	E000002	791	1ER TRIMESTRE	23.80	0	0%
NIVEL	INDICADOR				CANTIDAD PROGRAMADA	UNIDAD DE MEDIDA
ACTIVIDAD	PORCENTAJE DE AVANCE EN LA INSCRIPCIÓN DE ADOLESCENTES EMBARAZADAS				210	porcentual
	PP	ID INDICADOR	TRIMESTRE	META PROGRAMADA	META ALCANZADA	EFICACIA
	E000002	792	1ER TRIMESTRE	23.80	0	0%
NIVEL	INDICADOR				CANTIDAD PROGRAMADA	UNIDAD DE MEDIDA
ACTIVIDAD	PORCENTAJE DE AVANCE EN LA EJECUCIÓN DE LAS SESIONES				126	porcentual
	PP	ID INDICADOR	TRIMESTRE	META PROGRAMADA	META ALCANZADA	EFICACIA
	E000002	793	1ER TRIMESTRE	15.87	0	0%
NIVEL	INDICADOR				CANTIDAD PROGRAMADA	UNIDAD DE MEDIDA
COMPONENTES	PORCENTAJE DE AVANCE EN LA INSCRIPCIÓN DE PADRES DE FAMILIA				5020	porcentual
	PP	ID INDICADOR	TRIMESTRE	META PROGRAMADA	META ALCANZADA	EFICACIA
	E000002	9184	1ER TRIMESTRE	24.51	25.72	100%
NIVEL	INDICADOR				CANTIDAD PROGRAMADA	UNIDAD DE MEDIDA

Evaluaror: JHA



## Evaluación Trimestral de Eficacia, Economía y Eficiencia

DIF - León

ACTIVIDAD	PORCENTAJE DE AVANCE DE EJECUCIÓN DE LAS SESIONES				2240	Sesiones
	PP	ID INDICADOR	TRIMESTRE	META PROGRAMADA	META ALCANZADA	EFICACIA
	E000002	914	1ER TRIMESTRE	23.35	17.54	75.12%
NIVEL	INDICADOR				CANTIDAD PROGRAMADA	UNIDAD DE MEDIDA
ACTIVIDAD	PORCENTAJE DE AVANCE EN LA ELABORACIÓN DE ACUERDOS DE COLABORACIÓN DE ATENCIÓN GRUPAL DE ADOLESCENTES				280	acuerdos
	PP	ID INDICADOR	TRIMESTRE	META PROGRAMADA	META ALCANZADA	EFICACIA
	E000002	913	1ER TRIMESTRE	33.21	22.86	68.83%
NIVEL	INDICADOR				CANTIDAD PROGRAMADA	UNIDAD DE MEDIDA
ACTIVIDAD	PORCENTAJE DE AVANCE EN LA REALIZACIÓN DE VISITAS DOMICILIARIAS				1000	visitas
	PP	ID INDICADOR	TRIMESTRE	META PROGRAMADA	META ALCANZADA	EFICACIA
	E000002	916	1ER TRIMESTRE	22	26.40	100%
NIVEL	INDICADOR				CANTIDAD PROGRAMADA	UNIDAD DE MEDIDA
ACTIVIDAD	PORCENTAJE DE AVANCE EN LA REALIZACIÓN DE RECORRIDOS PARA IDENTIFICACIÓN Y CONTACTO				1000	recorridos
	PP	ID INDICADOR	TRIMESTRE	META PROGRAMADA	META ALCANZADA	EFICACIA
	E000002	915	1ER TRIMESTRE	23.75	23.26	97.94%
NIVEL	INDICADOR				CANTIDAD PROGRAMADA	UNIDAD DE MEDIDA
ACTIVIDAD	PORCENTAJE DE ATENCIÓN DE LOS PADRES DE FAMILIA				250	Padres de Familia
	PP	ID INDICADOR	TRIMESTRE	META PROGRAMADA	META ALCANZADA	EFICACIA
	E000002	918	1ER TRIMESTRE	28	20	71.43%
NIVEL	INDICADOR				CANTIDAD PROGRAMADA	UNIDAD DE MEDIDA
ACTIVIDAD	PORCENTAJE DE AVANCE EN LA ATENCIÓN DE NNYA EN SERVICIOS DE ESTANCIA, COMUNIDAD Y LUDOTECA				600	Niños
	PP	ID INDICADOR	TRIMESTRE	META PROGRAMADA	META ALCANZADA	EFICACIA
	E000002	917	1ER TRIMESTRE	29.16	13.33	45.71%
NIVEL	INDICADOR				CANTIDAD PROGRAMADA	UNIDAD DE MEDIDA
ACTIVIDAD	PORCENTAJE DE ATENCIÓN DE NNYA EN TALLERES				600	NNA
	PP	ID INDICADOR	TRIMESTRE	META PROGRAMADA	META ALCANZADA	EFICACIA
	E000002	919	1ER TRIMESTRE	30	0	0%
NIVEL	INDICADOR				CANTIDAD PROGRAMADA	UNIDAD DE MEDIDA
COMPONENTES	PORCENTAJE DE AVANCE EN LA ATENCIÓN DE PERSONAS CON VULNERABILIDAD PSICOLÓGICA				1800	porcentual
	PP	ID INDICADOR	TRIMESTRE	META PROGRAMADA	META ALCANZADA	EFICACIA
	E000002	9187	1ER TRIMESTRE	24.16	5.77	23.88%
NIVEL	INDICADOR				CANTIDAD PROGRAMADA	UNIDAD DE MEDIDA
ACTIVIDAD	PORCENTAJE DE AVANCE EN LA ATENCIÓN PSICOLÓGICA				9800	Sesiones
	PP	ID INDICADOR	TRIMESTRE	META PROGRAMADA	META ALCANZADA	EFICACIA
	E000002	921	1ER TRIMESTRE	22.61	12.91	57.10%
NIVEL	INDICADOR				CANTIDAD PROGRAMADA	UNIDAD DE MEDIDA

Evaluador: JHA



**León**  
cada vez mejor  
GOBIERNO MUNICIPAL

Dirección de Evaluación del Sistema de Control Interno

Evaluación Trimestral de Eficacia, Economía y Eficiencia  
DIF - León

ACTIVIDAD	PORCENTAJE DE AVANCE EN LA REALIZACIÓN DE ESTUDIOS SOCIOECONÓMICOS				800	Estudios
NIVEL	PP	ID INDICADOR	TRIMESTRE	META PROGRAMADA	META ALCANZADA	EFICACIA
	E000002	920	1ER TRIMESTRE	21.25	7.38	34.73%
COMPONENTES	INDICADOR				CANTIDAD PROGRAMADA	UNIDAD DE MEDIDA
	VARIACIÓN DE PERSONAS ATENDIDAS CON ASESORÍA LEGAL EN RELACIÓN AL AÑO ANTERIOR				6000	porcentual
NIVEL	PP	ID INDICADOR	TRIMESTRE	META PROGRAMADA	META ALCANZADA	EFICACIA
	E000002	9189	1ER TRIMESTRE	21.42	27.19	97%
ACTIVIDAD	PORCENTAJE DE AVANCE EN LA RECEPCIÓN DE SOLICITUDES				4000	solicitudes
NIVEL	PP	ID INDICADOR	TRIMESTRE	META PROGRAMADA	META ALCANZADA	EFICACIA
	E000002	922	1ER TRIMESTRE	24	27.19	100%
ACTIVIDAD	PORCENTAJE DE AVANCE EN LA REALIZACIÓN DE ENTREVISTAS DE TRABAJO SOCIAL				4000	Entrevistas
NIVEL	PP	ID INDICADOR	TRIMESTRE	META PROGRAMADA	META ALCANZADA	EFICACIA
	E000002	923	1ER TRIMESTRE	24.46	28.99	100%
ACTIVIDAD	PORCENTAJE DE APERTURA DE EXPEDIENTES				2100	Expedientes
NIVEL	PP	ID INDICADOR	TRIMESTRE	META PROGRAMADA	META ALCANZADA	EFICACIA
	E000002	924	1ER TRIMESTRE	19.52	40	85%
ACTIVIDAD	PORCENTAJE DE AVANCE EN LA EJECUCIÓN DE SEGUIMIENTO				6000	sesiones
NIVEL	PP	ID INDICADOR	TRIMESTRE	META PROGRAMADA	META ALCANZADA	EFICACIA
	E000002	925	1ER TRIMESTRE	20.39	11.55	56.65%
ACTIVIDAD	PORCENTAJE DE EN LA REPRESENTACIÓN DE NNYA VICTIMAS DE VIOLENCIA				100	Solicitudes
NIVEL	PP	ID INDICADOR	TRIMESTRE	META PROGRAMADA	META ALCANZADA	EFICACIA
	E000002	928	1ER TRIMESTRE	300	300	100%
ACTIVIDAD	PORCENTAJE DE AVANCE EN LA PRESTACIÓN DE SERVICIOS DE ATENCIÓN PSICOLOGICA				1200	expedientes
NIVEL	PP	ID INDICADOR	TRIMESTRE	META PROGRAMADA	META ALCANZADA	EFICACIA
	E000002	927	1ER TRIMESTRE	18	25.25	94%
ACTIVIDAD	PORCENTAJE DE AVANCE EN LA APERTURA DE EXPEDIENTES DE PERSONAS VICTIMAS DE VIOLENCIA				350	expedientes
NIVEL	PP	ID INDICADOR	TRIMESTRE	META PROGRAMADA	META ALCANZADA	EFICACIA
	E000002	926	1ER TRIMESTRE	26.25	23.13	88.11%

Evaluador: JHA



Evaluación Trimestral de Eficacia, Economía y Eficiencia

DIF - León

ACTIVIDAD	PORCENTAJE DE DENUNCIAS PENALES PRESENTADAS DEL TOTAL DE PERSONAS ATENDIDAS				420	Denuncias
	PP	ID INDICADOR	TRIMESTRE	META PROGRAMADA	META ALCANZADA	EFICACIA
	E000002	930	1ER TRIMESTRE	300	0	0%
NIVEL	INDICADOR				CANTIDAD PROGRAMADA	UNIDAD DE MEDIDA
ACTIVIDAD	PORCENTAJE DE AVANCE EN LA IMPLEMENTACIÓN DE BRIGADAS JURÍDICAS				6	Brigadas
	PP	ID INDICADOR	TRIMESTRE	META PROGRAMADA	META ALCANZADA	EFICACIA
	E000002	931	1ER TRIMESTRE	14.29	16.67	100%
NIVEL	INDICADOR				CANTIDAD PROGRAMADA	UNIDAD DE MEDIDA
ACTIVIDAD	PORCENTAJE DE AVANCE EN LA IMPLEMENTACIÓN DE PLATICAS DE PREVENCIÓN				250	platicas
	PP	ID INDICADOR	TRIMESTRE	META PROGRAMADA	META ALCANZADA	EFICACIA
	E000002	932	1ER TRIMESTRE	21.87	29.20	97%
NIVEL	INDICADOR				CANTIDAD PROGRAMADA	UNIDAD DE MEDIDA
COMPONENTES	PORCENTAJE DE AVANCE EN EL RESGUARDO DE NIÑAS, NIÑOS Y ADOLESCENTES EN SITUACIÓN DE ABANDONO				35	porcentual
	PP	ID INDICADOR	TRIMESTRE	META PROGRAMADA	META ALCANZADA	EFICACIA
	E000002	9192	1ER TRIMESTRE	300	200	66.67%
NIVEL	INDICADOR				CANTIDAD PROGRAMADA	UNIDAD DE MEDIDA
ACTIVIDAD	PORCENTAJE DE AVANCE EN LOS PERITAJES DE TRABAJO SOCIAL				100	Peritajes
	PP	ID INDICADOR	TRIMESTRE	META PROGRAMADA	META ALCANZADA	EFICACIA
	E000002	934	1ER TRIMESTRE	300	300	100%
NIVEL	INDICADOR				CANTIDAD PROGRAMADA	UNIDAD DE MEDIDA
ACTIVIDAD	PORCENTAJE DE AVANCE EN LOS PERITAJES DE PSICOLOGIA				100	peritajes
	PP	ID INDICADOR	TRIMESTRE	META PROGRAMADA	META ALCANZADA	EFICACIA
	E000002	936	1ER TRIMESTRE	300	300	100%
NIVEL	INDICADOR				CANTIDAD PROGRAMADA	UNIDAD DE MEDIDA
ACTIVIDAD	PORCENTAJE DE AVANCE EN LA PRESTACION DE SERVICIOS DE ATENCIÓN PSICOLOGICA				330	Expedientes
	PP	ID INDICADOR	TRIMESTRE	META PROGRAMADA	META ALCANZADA	EFICACIA
	E000002	935	1ER TRIMESTRE	300	21.21	7.07%
NIVEL	INDICADOR				CANTIDAD PROGRAMADA	UNIDAD DE MEDIDA
ACTIVIDAD	PORCENTAJE DE AVANCE EN LA VALORACIÓN DE TRABAJO SOCIAL				330	valoraciones
	PP	ID INDICADOR	TRIMESTRE	META PROGRAMADA	META ALCANZADA	EFICACIA
	E000002	933	1ER TRIMESTRE	300	20.61	6.87%
NIVEL	INDICADOR				CANTIDAD PROGRAMADA	UNIDAD DE MEDIDA
ACTIVIDAD	PORCENTAJE DE AVANCE DE LA ENTREGA DE APOYOS PARA ORGANIZACIONES DE LA SOCIEDAD CIVIL				100	apoyos
	PP	ID INDICADOR	TRIMESTRE	META PROGRAMADA	META ALCANZADA	EFICACIA
	E000002	937	1ER TRIMESTRE	24.99	0	0%
NIVEL	INDICADOR				CANTIDAD PROGRAMADA	UNIDAD DE MEDIDA

Evaluador: JHA



Evaluación Trimestral de Eficacia, Economía y Eficiencia  
DIF - León

COMPONENTES	PORCENTAJE DE PROCESOS DE ADOPTACIÓN FINALIZADOS				8	porcentual
	PP	ID INDICADOR	TRIMESTRE	META PROGRAMADA	META ALCANZADA	EFICACIA
	E000002	9193	1ER TRIMESTRE	300	0	0%
NIVEL	INDICADOR				CANTIDAD PROGRAMADA	UNIDAD DE MEDIDA
ACTIVIDAD	PORCENTAJE DE AVANCE EN LOS PROCESOS DE EMPAREJAMIENTO				100	Procesos
	PP	ID INDICADOR	TRIMESTRE	META PROGRAMADA	META ALCANZADA	EFICACIA
	E000002	939	1ER TRIMESTRE	300	200	66.67%
NIVEL	INDICADOR				CANTIDAD PROGRAMADA	UNIDAD DE MEDIDA
ACTIVIDAD	PORCENTAJE DE AVANCE EN LA RECEPCIÓN DE SOLICITUDES DE ADOPCIÓN				100	solicitudes
	PP	ID INDICADOR	TRIMESTRE	META PROGRAMADA	META ALCANZADA	EFICACIA
	E000002	940	1ER TRIMESTRE	300	200	66.67%
NIVEL	INDICADOR				CANTIDAD PROGRAMADA	UNIDAD DE MEDIDA
ACTIVIDAD	PORCENTAJE DE REALIZACIÓN DE PERFILES DE ADOPTABILIDAD				100	Perfiles
	PP	ID INDICADOR	TRIMESTRE	META PROGRAMADA	META ALCANZADA	EFICACIA
	E000002	941	1ER TRIMESTRE	300	200	66.67%
NIVEL	INDICADOR				CANTIDAD PROGRAMADA	UNIDAD DE MEDIDA
ACTIVIDAD	PORCENTAJE DE AVANCE DE LOS JUICIOS DE ADOPCIÓN				100	juicios
	PP	ID INDICADOR	TRIMESTRE	META PROGRAMADA	META ALCANZADA	EFICACIA
	E000002	938	1ER TRIMESTRE	300	0	0%
NIVEL	INDICADOR				CANTIDAD PROGRAMADA	UNIDAD DE MEDIDA
COMPONENTES	PORCENTAJE DE AVANCE DE LAS PERSONAS ATENDIDAS EN ESPACIOS DE CONVIVENCIA SUPERVISADA				600	porcentual
	PP	ID INDICADOR	TRIMESTRE	META PROGRAMADA	META ALCANZADA	EFICACIA
	E000002	9194	1ER TRIMESTRE	300	34.72	11.57%
NIVEL	INDICADOR				CANTIDAD PROGRAMADA	UNIDAD DE MEDIDA
ACTIVIDAD	PORCENTAJE DE AVANCE EN LA IMPLEMENTACIÓN DE SESIONES DE CONVIVENCIA SUPERVISADA				6250	Convivencias
	PP	ID INDICADOR	TRIMESTRE	META PROGRAMADA	META ALCANZADA	EFICACIA
	E000002	942	1ER TRIMESTRE	21.73	14.42	66.36%
NIVEL	INDICADOR				CANTIDAD PROGRAMADA	UNIDAD DE MEDIDA
ACTIVIDAD	PORCENTAJE DE AVANCE DE LA IMPLEMENTACIÓN DE SESIONES DE ENTREGA-RECEPCIÓN EN CONVIVENCIA SUPERVISADA				3850	sesiones
	PP	ID INDICADOR	TRIMESTRE	META PROGRAMADA	META ALCANZADA	EFICACIA
	E000002	943	1ER TRIMESTRE	20.56	1.25	6.08%
NIVEL	INDICADOR				CANTIDAD PROGRAMADA	UNIDAD DE MEDIDA
COMPONENTES	PORCENTAJE DE AVANCE DE LAS REPRESENTACIONES LEGALES A NIÑAS, NIÑOS Y ADOLESCENTES				120	porcentual
	PP	ID INDICADOR	TRIMESTRE	META PROGRAMADA	META ALCANZADA	EFICACIA
	E000002	9195	1ER TRIMESTRE	300	300	100%
NIVEL	INDICADOR				CANTIDAD PROGRAMADA	UNIDAD DE MEDIDA

Evaluador: JHA



## Evaluación Trimestral de Eficacia, Economía y Eficiencia

DIF - León

ACTIVIDAD	PORCENTAJE DE AVANCE EN EL SEGUIMIENTO A LAS REPRESENTACIONES LEGALES DE NIÑAS, NIÑOS Y ADOLESCENTES				100	representaciones
	PP	ID INDICADOR	TRIMESTRE	META PROGRAMADA	META ALCANZADA	EFICACIA
	E000002	944	1ER TRIMESTRE	300	300	100%
NIVEL	INDICADOR			CANTIDAD PROGRAMADA	UNIDAD DE MEDIDA	
COMPONENTES	PORCENTAJE DE ATENCIÓN A SOLICITUDES DE RESGUARDO				100	porcentual
	PP	ID INDICADOR	TRIMESTRE	META PROGRAMADA	META ALCANZADA	EFICACIA
	E000002	9197	1ER TRIMESTRE	100	300	73%
NIVEL	INDICADOR			CANTIDAD PROGRAMADA	UNIDAD DE MEDIDA	
ACTIVIDAD	PORCENTAJE DE CANALIZACIONES DE NNA A INSTITUCIONES DE LA SC				30	canalizaciones
	PP	ID INDICADOR	TRIMESTRE	META PROGRAMADA	META ALCANZADA	EFICACIA
	E000002	945	1ER TRIMESTRE	100	24.52	24.52%
NIVEL	INDICADOR			CANTIDAD PROGRAMADA	UNIDAD DE MEDIDA	
ACTIVIDAD	PORCENTAJE DE REINTEGRACIÓN DE NNA A REDES FAMILIARES				70	reintegraciones
	PP	ID INDICADOR	TRIMESTRE	META PROGRAMADA	META ALCANZADA	EFICACIA
	E000002	946	1ER TRIMESTRE	100	18.86	18.86%
NIVEL	INDICADOR			CANTIDAD PROGRAMADA	UNIDAD DE MEDIDA	
COMPONENTES	PORCENTAJE DE AVANCE DE LA ALIMENTACIÓN DE PERSONAS EN SITUACIÓN DE POBREZA ALIMENTARIA				57000	porcentual
	PP	ID INDICADOR	TRIMESTRE	META PROGRAMADA	META ALCANZADA	EFICACIA
	E000002	9200	1ER TRIMESTRE	25	0	0%
NIVEL	INDICADOR			CANTIDAD PROGRAMADA	UNIDAD DE MEDIDA	
ACTIVIDAD	PORCENTAJE DE AVANCE EN LA SUPERVISIÓN DE COMEDORES				58	SUPERVISIONES
	PP	ID INDICADOR	TRIMESTRE	META PROGRAMADA	META ALCANZADA	EFICACIA
	E000002	953	1ER TRIMESTRE	25.42	25.42	100%
NIVEL	INDICADOR			CANTIDAD PROGRAMADA	UNIDAD DE MEDIDA	
ACTIVIDAD	PORCENTAJE DE AVANCE EN LA ELABORACIÓN DE INFORMES				12	INFORMES
	PP	ID INDICADOR	TRIMESTRE	META PROGRAMADA	META ALCANZADA	EFICACIA
	E000002	954	1ER TRIMESTRE	24.99	24.99	100%
NIVEL	INDICADOR			CANTIDAD PROGRAMADA	UNIDAD DE MEDIDA	
ACTIVIDAD	PORCENTAJE DE AVANCE EN LA ENTREGA DE INSUMOS				57000	RACIONES
	PP	ID INDICADOR	TRIMESTRE	META PROGRAMADA	META ALCANZADA	EFICACIA
	E000002	952	1ER TRIMESTRE	24.99	0	0%
NIVEL	INDICADOR			CANTIDAD PROGRAMADA	UNIDAD DE MEDIDA	
COMPONENTES	PORCENTAJE DE AVANCE DE LOS NIÑOS Y NIÑAS ATENDIDOS CON DESAYUNOS ESCOLARES				64200	porcentual
	PP	ID INDICADOR	TRIMESTRE	META PROGRAMADA	META ALCANZADA	EFICACIA
	E000002	9201	1ER TRIMESTRE	25	16.70	66.80%
NIVEL	INDICADOR			CANTIDAD PROGRAMADA	UNIDAD DE MEDIDA	

Evaluador: JHA

**León**  
cada vez mejor  
GOBIERNO MUNICIPAL

Evaluación Trimestral de Eficacia, Economía y Eficiencia  
DIF - León

ACTIVIDAD	PORCENTAJE DE AVANCE EN LA SUPERVISIÓN DE ESCUELAS ADHERIDAS AL PROGRAMA					140	SUPERVISIÓN
	PP	ID INDICADOR	TRIMESTRE	META PROGRAMADA	META ALCANZADA	EFICACIA	
	E000002	958	1ER TRIMESTRE	35.71	35.72	100%	
NIVEL	INDICADOR					CANTIDAD PROGRAMADA	UNIDAD DE MEDIDA
ACTIVIDAD	PORCENTAJE DE AVANCE EN LA ELABORACIÓN DE INFORMES					12	INFORMES
	PP	ID INDICADOR	TRIMESTRE	META PROGRAMADA	META ALCANZADA	EFICACIA	
	E000002	959	1ER TRIMESTRE	24.99	25.00	100%	
NIVEL	INDICADOR					CANTIDAD PROGRAMADA	UNIDAD DE MEDIDA
ACTIVIDAD	PORCENTAJE DE AVANCE EN LA ENTREGA DE INSUMOS					64200	RACIONES
	PP	ID INDICADOR	TRIMESTRE	META PROGRAMADA	META ALCANZADA	EFICACIA	
	E000002	957	1ER TRIMESTRE	24.99	16.70	66.83%	
NIVEL	INDICADOR					CANTIDAD PROGRAMADA	UNIDAD DE MEDIDA
COMPONENTES	PORCENTAJE DE AVANCE DE LAS PERSONAS QUE RECIBEN ASISTENCIA ALIMENTARIA					9600	porcentual
	PP	ID INDICADOR	TRIMESTRE	META PROGRAMADA	META ALCANZADA	EFICACIA	
	E000002	9202	1ER TRIMESTRE	25.40	33.60	97%	
NIVEL	INDICADOR					CANTIDAD PROGRAMADA	UNIDAD DE MEDIDA
ACTIVIDAD	PORCENTAJE DE AVANCE EN LA INVITACIÓN A INSTITUCIONES EDUCATIVAS A PARTICIPAR EN EL PROGRAMA					20	INVITACIONES
	PP	ID INDICADOR	TRIMESTRE	META PROGRAMADA	META ALCANZADA	EFICACIA	
	E000002	961	1ER TRIMESTRE	35	40	100%	
NIVEL	INDICADOR					CANTIDAD PROGRAMADA	UNIDAD DE MEDIDA
ACTIVIDAD	PORCENTAJE DE AVANCE EN LA ELABORACIÓN DE INFORMES					12	INFORMES
	PP	ID INDICADOR	TRIMESTRE	META PROGRAMADA	META ALCANZADA	EFICACIA	
	E000002	955	1ER TRIMESTRE	25	25.00	99.99%	
NIVEL	INDICADOR					CANTIDAD PROGRAMADA	UNIDAD DE MEDIDA
ACTIVIDAD	PORCENTAJE DE AVANCE EN LA IMPLEMENTACIÓN DE TALLERES DE ORIENTACIÓN ALIMENTARIA					550	TALLERES
	PP	ID INDICADOR	TRIMESTRE	META PROGRAMADA	META ALCANZADA	EFICACIA	
	E000002	960	1ER TRIMESTRE	30.53	37.54	97%	
NIVEL	INDICADOR					CANTIDAD PROGRAMADA	UNIDAD DE MEDIDA
COMPONENTES	PORCENTAJE DE AVANCE DE LAS NIÑAS Y NIÑOS ATENDIDOS EN ESTANCIAS INFANTILES					370	porcentual
	PP	ID INDICADOR	TRIMESTRE	META PROGRAMADA	META ALCANZADA	EFICACIA	
	E000002	9204	1ER TRIMESTRE	77.78	66.48	85.47%	
NIVEL	INDICADOR					CANTIDAD PROGRAMADA	UNIDAD DE MEDIDA
ACTIVIDAD	PORCENTAJE DE AVANCE EN SESIONES DE ATENCIÓN PSICOLÓGICA					190	SESIONES
	PP	ID INDICADOR	TRIMESTRE	META PROGRAMADA	META ALCANZADA	EFICACIA	
	E000002	973	1ER TRIMESTRE	22.73	22.64	99.60%	
NIVEL	INDICADOR					CANTIDAD PROGRAMADA	UNIDAD DE MEDIDA

Evaluador: JHA





Evaluación Trimestral de Eficacia, Economía y Eficiencia

DIF - León

ACTIVIDAD	PORCENTAJE DE AVANCE EN LAS SESIONES DE DE ATENCIÓN NUTRICIONAL				600	SESIONES
	PP	ID INDICADOR	TRIMESTRE	META PROGRAMADA	META ALCANZADA	EFICACIA
	E000002	972	1ER TRIMESTRE	32.17	23.50	73.05%
NIVEL	INDICADOR				CANTIDAD PROGRAMADA	UNIDAD DE MEDIDA
ACTIVIDAD	PORCENTAJE DE AVANCE EN LAS VALORACIONES MEDICAS				2080	VALORACIONES
	PP	ID INDICADOR	TRIMESTRE	META PROGRAMADA	META ALCANZADA	EFICACIA
	E000002	974	1ER TRIMESTRE	43.74	21.60	49.38%
NIVEL	INDICADOR				CANTIDAD PROGRAMADA	UNIDAD DE MEDIDA
COMPONENTES	PORCENTAJE DE NIÑAS Y NIÑOS ATENDIDOS				2200	porcentual
	PP	ID INDICADOR	TRIMESTRE	META PROGRAMADA	META ALCANZADA	EFICACIA
	E000002	9205	1ER TRIMESTRE	50.18	47.60	94.86%
NIVEL	INDICADOR				CANTIDAD PROGRAMADA	UNIDAD DE MEDIDA
ACTIVIDAD	PORCENTAJE DE AVANCE SE SESIONES DE ATENCIÓN NUTRICIONAL				3168	SESIONES
	PP	ID INDICADOR	TRIMESTRE	META PROGRAMADA	META ALCANZADA	EFICACIA
	E000002	978	1ER TRIMESTRE	32.68	30.02	91.86%
NIVEL	INDICADOR				CANTIDAD PROGRAMADA	UNIDAD DE MEDIDA
ACTIVIDAD	PORCENTAJE DE AVANCE DE VALORACIONES MEDICAS				2080	VALORACIONES
	PP	ID INDICADOR	TRIMESTRE	META PROGRAMADA	META ALCANZADA	EFICACIA
	E000002	980	1ER TRIMESTRE	48	37.66	78.46%
NIVEL	INDICADOR				CANTIDAD PROGRAMADA	UNIDAD DE MEDIDA
ACTIVIDAD	PORCENTAJE DE AVANCE EN SESIONES DE ATENCION PSICOLOGA DE NIÑAS Y NIÑOS				463	SESIONES
	PP	ID INDICADOR	TRIMESTRE	META PROGRAMADA	META ALCANZADA	EFICACIA
	E000002	979	1ER TRIMESTRE	25.01	15.12	60.46%
NIVEL	INDICADOR				CANTIDAD PROGRAMADA	UNIDAD DE MEDIDA
ACTIVIDAD	PORCENTAJE DE AVANCE EN ATENCION DE SÓLICITUDES DE INSCRIPCIÓN				100	BENEFICIARIOS
	PP	ID INDICADOR	TRIMESTRE	META PROGRAMADA	META ALCANZADA	EFICACIA
	E000002	981	1ER TRIMESTRE	300	0	0%
NIVEL	INDICADOR				CANTIDAD PROGRAMADA	UNIDAD DE MEDIDA
ACTIVIDAD	PORCENTAJE DE NIÑAS Y NIÑOS RECIBIDOS EN ESTANCIAS DE 1ER INFANCIA				100	BENEFICIARIOS
	PP	ID INDICADOR	TRIMESTRE	META PROGRAMADA	META ALCANZADA	EFICACIA
	E000002	982	1ER TRIMESTRE	300	0	0%
NIVEL	INDICADOR				CANTIDAD PROGRAMADA	UNIDAD DE MEDIDA
ACTIVIDAD	PORCENTAJE DE AVANCE EN LA REALIZACIÓN DE CONSULTAS MEDICAS				8800	CONSULTAS
	PP	ID INDICADOR	TRIMESTRE	META PROGRAMADA	META ALCANZADA	EFICACIA
	E000002	984	1ER TRIMESTRE	23.84	26.25	100%
NIVEL	INDICADOR				CANTIDAD PROGRAMADA	UNIDAD DE MEDIDA

Evaluador: JH



Evaluación Trimestral de Eficacia, Economía y Eficiencia  
DIF - León

ACTIVIDAD	PORCENTAJE DE AVANCE EN LA PRESTACIÓN DE SERVICIOS DE ATENCIÓN ESPECIALIZADA				41000	SESIONES
	PP	ID INDICADOR	TRIMESTRE	META PROGRAMADA	META ALCANZADA	EFICACIA
	E000002	985	1ER TRIMESTRE	22	22.54	100%
NIVEL	INDICADOR				CANTIDAD PROGRAMADA	UNIDAD DE MEDIDA
ACTIVIDAD	PORCENTAJE DE AVANCE EN LA RECEPCIÓN DE SOLICITUDES DE INGRESO				11500	SOLICITUDES
	PP	ID INDICADOR	TRIMESTRE	META PROGRAMADA	META ALCANZADA	EFICACIA
	E000002	983	1ER TRIMESTRE	19.82	35.48	91%
NIVEL	INDICADOR				CANTIDAD PROGRAMADA	UNIDAD DE MEDIDA
ACTIVIDAD	PORCENTAJE DE AVANCE DE LOS TALLERES DE SENSIBILIZACIÓN				20	TALLERES
	PP	ID INDICADOR	TRIMESTRE	META PROGRAMADA	META ALCANZADA	EFICACIA
	E000002	989	1ER TRIMESTRE	20	20	100%
NIVEL	INDICADOR				CANTIDAD PROGRAMADA	UNIDAD DE MEDIDA
ACTIVIDAD	PORCENTAJE DE AVANCE EN EVALUACIÓN DE HABILIDADES DE LAS PERSONAS CON DISCAPACIDAD				380	EVALUACIONES
	PP	ID INDICADOR	TRIMESTRE	META PROGRAMADA	META ALCANZADA	EFICACIA
	E000002	986	1ER TRIMESTRE	23.68	21.06	88.94%
NIVEL	INDICADOR				CANTIDAD PROGRAMADA	UNIDAD DE MEDIDA
ACTIVIDAD	PORCENTAJE DE AVANCE EN ELABORACION DE ESTUDIOS PSICODIAGNOSTICOS				160	ESTUDIOS
	PP	ID INDICADOR	TRIMESTRE	META PROGRAMADA	META ALCANZADA	EFICACIA
	E000002	987	1ER TRIMESTRE	23.12	53.14	82%
NIVEL	INDICADOR				CANTIDAD PROGRAMADA	UNIDAD DE MEDIDA
ACTIVIDAD	PORCENTAJE DE AVANCE EN LA VINCULACIÓN CON INSTITUCIONES PUBLICAS O PRIVADAS PARA CANALIZACIÓN				31	VINCULACIONES
	PP	ID INDICADOR	TRIMESTRE	META PROGRAMADA	META ALCANZADA	EFICACIA
	E000002	988	1ER TRIMESTRE	30	9.90	33%
NIVEL	INDICADOR				CANTIDAD PROGRAMADA	UNIDAD DE MEDIDA
COMPONENTES	PORCENTAJE DE AVANCE DE LA INCLUSIÓN DE PERSONAS CON DISCAPACIDAD EN LA EDUCACIÓN FORMAL				80	porcentual
	PP	ID INDICADOR	TRIMESTRE	META PROGRAMADA	META ALCANZADA	EFICACIA
	E000002	9209	1ER TRIMESTRE	36.25	17.50	48.28%
NIVEL	INDICADOR				CANTIDAD PROGRAMADA	UNIDAD DE MEDIDA
ACTIVIDAD	PORCENTAJE DE AVANCE DE LA PRESTACIÓN DE SERVICIOS DE TERAPIA DE LENGUAJE				2500	SESIONES
	PP	ID INDICADOR	TRIMESTRE	META PROGRAMADA	META ALCANZADA	EFICACIA
	E000002	991	1ER TRIMESTRE	22.50	23.55	100%
NIVEL	INDICADOR				CANTIDAD PROGRAMADA	UNIDAD DE MEDIDA
COMPONENTES	PORCENTAJE DE AVANCE EN LA IMPLEMENTACIÓN DE CAMPAÑAS DE PREVENCIÓN DE LA DISCAPACIDAD				12	porcentual
	PP	ID INDICADOR	TRIMESTRE	META PROGRAMADA	META ALCANZADA	EFICACIA
	E000002	9211	1ER TRIMESTRE	25	24.99	99.96%
NIVEL	INDICADOR				CANTIDAD PROGRAMADA	UNIDAD DE MEDIDA

Evaluador: JHA



Evaluación Trimestral de Eficacia, Economía y Eficiencia

DIF - León

ACTIVIDAD	PORCENTAJE DE AVANCE DE LA CANALIZACIÓN DE PERSONAS EN RIESGO DE DISCAPACIDAD			350	CANALIZACIONES	
	PP	ID INDICADOR	TRIMESTRE	META PROGRAMADA	META ALCANZADA	EFICACIA
	E000002	994	1ER TRIMESTRE	26.67	32	100%
NIVEL	INDICADOR			CANTIDAD PROGRAMADA	UNIDAD DE MEDIDA	
COMPONENTES	PORCENTAJE DE EJECUCIÓN			1	porcentual	
	PP	ID INDICADOR	TRIMESTRE	META PROGRAMADA	META ALCANZADA	EFICACIA
	E000002	9212	1ER TRIMESTRE	285	502	91%
NIVEL	INDICADOR			CANTIDAD PROGRAMADA	UNIDAD DE MEDIDA	
ACTIVIDAD	PORCENTAJE DE ATENCIÓN PARA ELABORACIÓN DE CONSTANCIAS			100	CONSTANCIAS	
	PP	ID INDICADOR	TRIMESTRE	META PROGRAMADA	META ALCANZADA	EFICACIA
	E000002	997	1ER TRIMESTRE	300	300	100%
NIVEL	INDICADOR			CANTIDAD PROGRAMADA	UNIDAD DE MEDIDA	
ACTIVIDAD	PORCENTAJE DE AVANCE EN LA ELABORACIÓN DE DISTINTIVOS PARA EL USO DE ESPACIOS ESPECIALES			450	DISTINTIVOS	
	PP	ID INDICADOR	TRIMESTRE	META PROGRAMADA	META ALCANZADA	EFICACIA
	E000002	995	1ER TRIMESTRE	20	35.12	91%
NIVEL	INDICADOR			CANTIDAD PROGRAMADA	UNIDAD DE MEDIDA	
ACTIVIDAD	PORCENTAJE DE AVANCE DE LA ATENCIÓN PSICOLÓGICA INDIVIDUAL			325	SESIONES	
	PP	ID INDICADOR	TRIMESTRE	META PROGRAMADA	META ALCANZADA	EFICACIA
	E000002	1001	1ER TRIMESTRE	23.07	33.54	94%
NIVEL	INDICADOR			CANTIDAD PROGRAMADA	UNIDAD DE MEDIDA	
ACTIVIDAD	PORCENTAJE DE AVANCE DE LA ATENCIÓN PSICOLÓGICA GRUPAL DE ADULTOS MAYORES			40	SESIONES	
	PP	ID INDICADOR	TRIMESTRE	META PROGRAMADA	META ALCANZADA	EFICACIA
	E000002	1002	1ER TRIMESTRE	25	37.50	94%
NIVEL	INDICADOR			CANTIDAD PROGRAMADA	UNIDAD DE MEDIDA	
ACTIVIDAD	PORCENTAJE DE AVANCE DE LAS ORIENTACIONES EN MATERIA DE DERECHOS HUMANOS DE ADULTOS MAYORES			48	ORIENTACIONES	
	PP	ID INDICADOR	TRIMESTRE	META PROGRAMADA	META ALCANZADA	EFICACIA
	E000002	1003	1ER TRIMESTRE	25	22.92	91.68%
NIVEL	INDICADOR			CANTIDAD PROGRAMADA	UNIDAD DE MEDIDA	
ACTIVIDAD	PORCENTAJE DE AVANCE DE LA ATENCIÓN DE ADULTOS MAYORES EN CENTROS GERONTOLÓGICOS			270	ATENCIONES	
	PP	ID INDICADOR	TRIMESTRE	META PROGRAMADA	META ALCANZADA	EFICACIA
	E000002	999	1ER TRIMESTRE	24.07	18.89	78.48%
NIVEL	INDICADOR			CANTIDAD PROGRAMADA	UNIDAD DE MEDIDA	
ACTIVIDAD	PORCENTAJE DE AVANCE DE ATENCIÓN DE ADULTOS MAYORES EN COMUNIDADES RURALES			500	BENEFICIARIOS	
	PP	ID INDICADOR	TRIMESTRE	META PROGRAMADA	META ALCANZADA	EFICACIA
	E000002	1000	1ER TRIMESTRE	21	14	66.67%
NIVEL	INDICADOR			CANTIDAD PROGRAMADA	UNIDAD DE MEDIDA	

Evaluador: JHA



## Evaluación Trimestral de Eficacia, Economía y Eficiencia

DIF - León

ACTIVIDAD	PORCENTAJE DE AVANCE EN LA DIFUSIÓN Y PROMOCIÓN DE SERVICIOS				50	ACCIONES
	PP	ID INDICADOR	TRIMESTRE	META PROGRAMADA	META ALCANZADA	EFICACIA
	E000002	998	1ER TRIMESTRE	24	14	58.33%
NIVEL	INDICADOR				CANTIDAD PROGRAMADA	UNIDAD DE MEDIDA
COMPONENTES	PORCENTAJE DE PERSONAS ADULTAS MAYORES CAPACITADAS				30	porcentual
	PP	ID INDICADOR	TRIMESTRE	META PROGRAMADA	META ALCANZADA	EFICACIA
	E000002	9214	1ER TRIMESTRE	90	46.80	52%
NIVEL	INDICADOR				CANTIDAD PROGRAMADA	UNIDAD DE MEDIDA
ACTIVIDAD	PORCENTAJE DE AVANCE EN IMPLEMENTACIÓN DE TALLERES PRODUCTIVOS				230	BENEFICIARIOS
	PP	ID INDICADOR	TRIMESTRE	META PROGRAMADA	META ALCANZADA	EFICACIA
	E000002	1004	1ER TRIMESTRE	15.22	24.78	91%
NIVEL	INDICADOR				CANTIDAD PROGRAMADA	UNIDAD DE MEDIDA
ACTIVIDAD	PORCENTAJE DE PERSONAS ADULTAS MAYORES CANALIZADAS				100	CANALIZACIONES
	PP	ID INDICADOR	TRIMESTRE	META PROGRAMADA	META ALCANZADA	EFICACIA
	E000002	1005	1ER TRIMESTRE	300	0	0%
NIVEL	INDICADOR				CANTIDAD PROGRAMADA	UNIDAD DE MEDIDA
COMPONENTES	PORCENTAJE DE PERSONAS ADULTAS MAYORES EN SITUACIÓN DE RIESGO ATENDIDAS				1	porcentual
	PP	ID INDICADOR	TRIMESTRE	META PROGRAMADA	META ALCANZADA	EFICACIA
	E000002	9215	1ER TRIMESTRE	300	0	0%
NIVEL	INDICADOR				CANTIDAD PROGRAMADA	UNIDAD DE MEDIDA
ACTIVIDAD	PORCENTAJE DE SEGUIMIENTO A REPORTES				75	REPORTES
	PP	ID INDICADOR	TRIMESTRE	META PROGRAMADA	META ALCANZADA	EFICACIA
	E000002	1006	1ER TRIMESTRE	225	0	0%
NIVEL	INDICADOR				CANTIDAD PROGRAMADA	UNIDAD DE MEDIDA
ACTIVIDAD	PORCENTAJE DE AVANCE DE ENTREGA DE APOYOS A AC				7	APOYOS
	PP	ID INDICADOR	TRIMESTRE	META PROGRAMADA	META ALCANZADA	EFICACIA
	E000002	1007	1ER TRIMESTRE	25	0	0%
NIVEL	INDICADOR				CANTIDAD PROGRAMADA	UNIDAD DE MEDIDA
COMPONENTES	PORCENTAJE DE AVANCE EN LA ATENCIÓN A LAS PERSONAS EN SITUACIÓN DE VULNERABILIDAD				11200	porcentual
	PP	ID INDICADOR	TRIMESTRE	META PROGRAMADA	META ALCANZADA	EFICACIA
	E000002	9216	1ER TRIMESTRE	25	315.95	70%
NIVEL	INDICADOR				CANTIDAD PROGRAMADA	UNIDAD DE MEDIDA
ACTIVIDAD	PORCENTAJE DE AVANCE EN LA ELABORACIÓN DE ESTUDIOS SOCIOECONÓMICOS				2200	ESTUDIOS
	PP	ID INDICADOR	TRIMESTRE	META PROGRAMADA	META ALCANZADA	EFICACIA
	E000002	1008	1ER TRIMESTRE	13.55	78.73	70%
NIVEL	INDICADOR				CANTIDAD PROGRAMADA	UNIDAD DE MEDIDA

Evaluador: JHA



## Evaluación Trimestral de Eficacia, Economía y Eficiencia

DIF - León

ACTIVIDAD	PORCENTAJE DE AVANCE EN REALIZACIÓN DE INVESTIGACIONES SOCIALES			1900	INVESTIGACIONES	
	PP	ID INDICADOR	TRIMESTRE	META PROGRAMADA	META ALCANZADA	EFICACIA
	E000002	1009	1ER TRIMESTRE	18.16	60.15	70%
NIVEL	INDICADOR			CANTIDAD PROGRAMADA	UNIDAD DE MEDIDA	
ACTIVIDAD	PORCENTAJE DE AVANCE ENTREGA DE APOYOS ASISTENCIA SOCIAL			1800	APOYOS	
	PP	ID INDICADOR	TRIMESTRE	META PROGRAMADA	META ALCANZADA	EFICACIA
	E000002	1010	1ER TRIMESTRE	18.33	11.21	61.16%
NIVEL	INDICADOR			CANTIDAD PROGRAMADA	UNIDAD DE MEDIDA	
ACTIVIDAD	PORCENTAJE DE AVANCE DE ENTREGA DE APOYOS A AC			4	APOYOS	
	PP	ID INDICADOR	TRIMESTRE	META PROGRAMADA	META ALCANZADA	EFICACIA
	E000002	1011	1ER TRIMESTRE	25	0	0%
NIVEL	INDICADOR			CANTIDAD PROGRAMADA	UNIDAD DE MEDIDA	
COMPONENTES	PORCENTAJE DE AVANCE DEL RESGUARDO DE PERSONAS EN SITUACIÓN DE INDIGENCIA			250	porcentual	
	PP	ID INDICADOR	TRIMESTRE	META PROGRAMADA	META ALCANZADA	EFICACIA
	E000002	9217	1ER TRIMESTRE	50	200	70%
NIVEL	INDICADOR			CANTIDAD PROGRAMADA	UNIDAD DE MEDIDA	
ACTIVIDAD	PORCENTAJE DE ELABORACION DE FICHAS DE REGISTRO Y VALORACIÓN MEDICA			250	INGRESOS	
	PP	ID INDICADOR	TRIMESTRE	META PROGRAMADA	META ALCANZADA	EFICACIA
	E000002	1013	1ER TRIMESTRE	300	300	100%
NIVEL	INDICADOR			CANTIDAD PROGRAMADA	UNIDAD DE MEDIDA	
ACTIVIDAD	PORCENTAJE DE AVANCE EN LA FACILITACIÓN DE INSUMOS PARA USUARIOS			3500	PAQUETES	
	PP	ID INDICADOR	TRIMESTRE	META PROGRAMADA	META ALCANZADA	EFICACIA
	E000002	1014	1ER TRIMESTRE	300	200	66.67%
NIVEL	INDICADOR			CANTIDAD PROGRAMADA	UNIDAD DE MEDIDA	
ACTIVIDAD	PORCENTAJE DE AVANCE EN LA REVISIÓN DE INSTALACIONES DE ALBERGUE			12	REPORTE	
	PP	ID INDICADOR	TRIMESTRE	META PROGRAMADA	META ALCANZADA	EFICACIA
	E000002	1012	1ER TRIMESTRE	300	24.99	8.33%

Evaluador: JHA



## FICHA MONITOREO 1ER TRIMESTRE 2019

### IDENTIFICACIÓN DEL PROGRAMA

Nombre del Programa	<b>ATENCIÓN A GRUPOS VULNERABLES</b>
Unidad Responsable	SISTEMA PARA EL DESARROLLO INTEGRAL DE LA FAMILIA
Clave del Proyecto	100204
Eje de Gobierno	NODO A - LEÓN SEGURO E INCLUYENTE
Línea Estratégica	A003 GARANTÍA DE LOS DERECHOS HUMANOS
Objetivo	A003 Garantía de los derechos humanos

### AVANCE DE METAS Y OBJETIVOS

1er Trimestre **EFICACIA** 0%

NIVEL	INDICADOR	CANTIDAD PROGRAMADA	UNIDAD DE MEDIDA												
ACTIVIDAD	PORCENTAJE DE GASTOS ADMINISTRATIVOS Y OPERATIVOS APLICADOS EN ESTANCIA DE TIEMPO COMPLETO	1000000	Pesos												
	<table border="1"> <thead> <tr> <th>PP</th> <th>ID INDICADOR</th> <th>TRIMESTRE</th> <th>META PROGRAMADA</th> <th>META ALCANZADA</th> <th>EFICACIA</th> </tr> </thead> <tbody> <tr> <td>100204</td> <td>1528</td> <td>1ER TRIMESTRE</td> <td>25</td> <td>0</td> <td>0%</td> </tr> </tbody> </table>	PP	ID INDICADOR	TRIMESTRE	META PROGRAMADA	META ALCANZADA	EFICACIA	100204	1528	1ER TRIMESTRE	25	0	0%		
PP	ID INDICADOR	TRIMESTRE	META PROGRAMADA	META ALCANZADA	EFICACIA										
100204	1528	1ER TRIMESTRE	25	0	0%										
COMPONENTES	CANTIDAD DE VIAJES EN EL TRANSPORTE PUBLICO PARA ADULTOS MAYORES EN SITUACIÓN VULNERABLE APLICADOS	1400000													
	<table border="1"> <thead> <tr> <th>PP</th> <th>ID INDICADOR</th> <th>TRIMESTRE</th> <th>META PROGRAMADA</th> <th>META ALCANZADA</th> <th>EFICACIA</th> </tr> </thead> <tbody> <tr> <td>100204</td> <td>10383</td> <td>1ER TRIMESTRE</td> <td>25</td> <td>0</td> <td>0%</td> </tr> </tbody> </table>	PP	ID INDICADOR	TRIMESTRE	META PROGRAMADA	META ALCANZADA	EFICACIA	100204	10383	1ER TRIMESTRE	25	0	0%		
PP	ID INDICADOR	TRIMESTRE	META PROGRAMADA	META ALCANZADA	EFICACIA										
100204	10383	1ER TRIMESTRE	25	0	0%										
ACTIVIDAD	PORCENTAJE DE VALIDACIÓN DE VIAJES EN EL TRANSPORTE PUBLICO DE ADULTOS MAYORES EN CONDICIÓN VULNERABLE.	233333	VIAJES												
	<table border="1"> <thead> <tr> <th>PP</th> <th>ID INDICADOR</th> <th>TRIMESTRE</th> <th>META PROGRAMADA</th> <th>META ALCANZADA</th> <th>EFICACIA</th> </tr> </thead> <tbody> <tr> <td>100204</td> <td>1478</td> <td>1ER TRIMESTRE</td> <td>300</td> <td>0</td> <td>0%</td> </tr> </tbody> </table>	PP	ID INDICADOR	TRIMESTRE	META PROGRAMADA	META ALCANZADA	EFICACIA	100204	1478	1ER TRIMESTRE	300	0	0%		
PP	ID INDICADOR	TRIMESTRE	META PROGRAMADA	META ALCANZADA	EFICACIA										
100204	1478	1ER TRIMESTRE	300	0	0%										
ACTIVIDAD	PORCENTAJE DE PRESUPUESTO APLICADO PARA PAGO DE PROGRAMA DE GRATUIDAD EN TRASPORTE PUBLICO PARA ADULTOS MAYORES EN VULNERABILIDAD	420000	VIAJES												
	<table border="1"> <thead> <tr> <th>PP</th> <th>ID INDICADOR</th> <th>TRIMESTRE</th> <th>META PROGRAMADA</th> <th>META ALCANZADA</th> <th>EFICACIA</th> </tr> </thead> <tbody> <tr> <td>100204</td> <td>1529</td> <td>1ER TRIMESTRE</td> <td>25</td> <td>0</td> <td>0%</td> </tr> </tbody> </table>	PP	ID INDICADOR	TRIMESTRE	META PROGRAMADA	META ALCANZADA	EFICACIA	100204	1529	1ER TRIMESTRE	25	0	0%		
PP	ID INDICADOR	TRIMESTRE	META PROGRAMADA	META ALCANZADA	EFICACIA										
100204	1529	1ER TRIMESTRE	25	0	0%										
COMPONENTES	PORCENTAJE DE PERSONAS CON ALGUNA DISCAPACIDAD AUDITIVA, MOTRIZ O FALTA DE ALGUN MIEMBRO A LAS QUE SE LES ENTREGO APOYO	100													
	<table border="1"> <thead> <tr> <th>PP</th> <th>ID INDICADOR</th> <th>TRIMESTRE</th> <th>META PROGRAMADA</th> <th>META ALCANZADA</th> <th>EFICACIA</th> </tr> </thead> <tbody> <tr> <td>100204</td> <td>10221</td> <td>1ER TRIMESTRE</td> <td>300</td> <td>0</td> <td>0%</td> </tr> </tbody> </table>	PP	ID INDICADOR	TRIMESTRE	META PROGRAMADA	META ALCANZADA	EFICACIA	100204	10221	1ER TRIMESTRE	300	0	0%		
PP	ID INDICADOR	TRIMESTRE	META PROGRAMADA	META ALCANZADA	EFICACIA										
100204	10221	1ER TRIMESTRE	300	0	0%										
ACTIVIDAD	PORCENTAJE DE AVANCE DE ESTUDIOS SOCIECONOMICOS	100	Estudios Realizados												
	<table border="1"> <thead> <tr> <th>PP</th> <th>ID INDICADOR</th> <th>TRIMESTRE</th> <th>META PROGRAMADA</th> <th>META ALCANZADA</th> <th>EFICACIA</th> </tr> </thead> <tbody> <tr> <td>100204</td> <td>1258</td> <td>1ER TRIMESTRE</td> <td>300</td> <td>0</td> <td>0%</td> </tr> </tbody> </table>	PP	ID INDICADOR	TRIMESTRE	META PROGRAMADA	META ALCANZADA	EFICACIA	100204	1258	1ER TRIMESTRE	300	0	0%		
PP	ID INDICADOR	TRIMESTRE	META PROGRAMADA	META ALCANZADA	EFICACIA										
100204	1258	1ER TRIMESTRE	300	0	0%										
ACTIVIDAD	PORCENTAJE DE AVANCE DE LAS INVESTIGACIONES SOCIALES	100	Expedientes												

Evaluador: JHA



Evaluación Trimestral de Eficacia, Economía y Eficiencia

DIF - León

PP	ID INDICADOR	TRIMESTRE	META PROGRAMADA	META ALCANZADA	EFICACIA
100204	1262	1ER TRIMESTRE	300	0	0%
NIVEL		INDICADOR	CANTIDAD PROGRAMADA		UNIDAD DE MEDIDA
ACTIVIDAD		PORCENTAJE DE AVANCE EN LA ENTREGA DE APOYOS SOCIALES		100	EXPEDIENTES
PP	ID INDICADOR	TRIMESTRE	META PROGRAMADA	META ALCANZADA	EFICACIA
100204	1263	1ER TRIMESTRE	300	0	0%
NIVEL		INDICADOR	CANTIDAD PROGRAMADA		UNIDAD DE MEDIDA
COMPONENTES		NUMERO DE TRASLADOS DE PERSONAS CON DISCAPACIDAD REALIZADOS		83333	
PP	ID INDICADOR	TRIMESTRE	META PROGRAMADA	META ALCANZADA	EFICACIA
100204	10384	1ER TRIMESTRE	24.99	0	0%
NIVEL		INDICADOR	CANTIDAD PROGRAMADA		UNIDAD DE MEDIDA
ACTIVIDAD		PORCENTAJE DE TRASLADOS DE PERSONAS CON DISCAPACIDAD REALIZADOS		230	Traslados
PP	ID INDICADOR	TRIMESTRE	META PROGRAMADA	META ALCANZADA	EFICACIA
100204	1477	1ER TRIMESTRE	300	0	0%
NIVEL		INDICADOR	CANTIDAD PROGRAMADA		UNIDAD DE MEDIDA
COMPONENTES		PORCENTAJE DE ATENCIÓN DE PERSONAS EN PROGRAMA PARA CUIDADORES PRIMARIOS DE PERSONAS CON DISCAPACIDAD		100	
PP	ID INDICADOR	TRIMESTRE	META PROGRAMADA	META ALCANZADA	EFICACIA
100204	10173	1ER TRIMESTRE	300	0	0%
NIVEL		INDICADOR	CANTIDAD PROGRAMADA		UNIDAD DE MEDIDA
ACTIVIDAD		PORCENTAJE DE PERSONAS ATENDIDAS EN PROGRAMA		100	PERSONAS
PP	ID INDICADOR	TRIMESTRE	META PROGRAMADA	META ALCANZADA	EFICACIA
100204	1280	1ER TRIMESTRE	300	0	0%
NIVEL		INDICADOR	CANTIDAD PROGRAMADA		UNIDAD DE MEDIDA
ACTIVIDAD		PORCENTAJE DE ATENCIÓN DE SOLICITUDES DE APOYO		100	SOLICITUDES ATENDIDA
PP	ID INDICADOR	TRIMESTRE	META PROGRAMADA	META ALCANZADA	EFICACIA
100204	1282	1ER TRIMESTRE	300	0	0%
NIVEL		INDICADOR	CANTIDAD PROGRAMADA		UNIDAD DE MEDIDA
ACTIVIDAD		PORCENTAJE DE AVANCE DE ESTUDIOS SOCIOECONÓMICOS		100	BENEFICIARIOS
PP	ID INDICADOR	TRIMESTRE	META PROGRAMADA	META ALCANZADA	EFICACIA
100204	1283	1ER TRIMESTRE	300	0	0%
NIVEL		INDICADOR	CANTIDAD PROGRAMADA		UNIDAD DE MEDIDA
ACTIVIDAD		PORCENTAJE DE ENTREGA DE APOYOS A CUIDADORES PRIMARIOS		100	BENEFICIARIOS
PP	ID INDICADOR	TRIMESTRE	META PROGRAMADA	META ALCANZADA	EFICACIA
100204	1284	1ER TRIMESTRE	300	0	0%

Evaluador: JHA



León, Gto., a 30 de abril del 2019  
Oficio no. **CM/DESCI/321/2019**  
Asunto: **Evaluación 1er Trimestre 2019**

**Lic. Luis Enrique Ramírez Saldaña**  
**Secretario de Seguridad Pública**  
**Presente**

El **Sistema de Evaluación del Desempeño (SED)** es una de las herramientas utilizadas para mejorar el funcionamiento de la administración y las políticas públicas, cuya finalidad es la de realizar el seguimiento y la evaluación de los programas presupuestarios municipales, para otorgar información fundamental en la determinación del impacto que tienen los recursos públicos en el beneficio social.

En este marco, a través del presente me permito enviarle los resultados de la **Evaluación Trimestral de Eficacia, Economía y Eficiencia en el Logro de Objetivos y Metas**, correspondiente al trimestre **Enero - Marzo 2019**, de la que se desprenden observaciones y sus correspondientes Aspectos Susceptibles de Mejora, los cuales deberán ser atendidos informando a este Órgano de Control en un plazo de **5 días hábiles** posteriores a la recepción del presente la justificación de las observaciones señaladas en el informe, así como las acciones que implementará para solventarlas

Lo anterior de conformidad a lo establecido en el artículo 134 de la Constitución Política de los Estados Unidos Mexicanos, los artículos 55, 61, 62, 64, 79 y 8º de la Ley General de Contabilidad; 73, 102 septies y 102 octies de la Ley para el Ejercicio y Control de los Recursos Públicos para el Estado de Guanajuato; 131 y 139 fracciones III y XXI de la Ley Orgánica Municipal y 77 fracciones II y IV del Reglamento Interior de la Administración Pública Municipal de León, Guanajuato.

Agradeciendo sus atenciones al presente, quedo de usted.

**Atentamente**  
**"El trabajo todo lo vence"**  
**"2019, Año del Caudillo del Sur, Emiliano Zapata"**

  
**Lic. Leopoldo Edgardo Jiménez Soto**  
Contralor Municipal



13h/A

C.c.p. Lic. Héctor Germán René López Santillana. Presidente Municipal. Para Seguimiento.  
Mtro. Martín Millán Soberanes.- Director de Evaluación del Sistema de Control Interno. Para seguimiento.  
Mtro. Humberto Botello Ruiz.- Enlace SED.- Para Seguimiento

**Contraloría**  
Municipal

Plaza Principal s/n, Zona Centro de León, Gto. C.P. 37000  
Tel. (477) 788 00 00 Ext. 1418  
[www.leon.gob.mx](http://www.leon.gob.mx)

MMS/JJA/ALSH



# León

GOBIERNO MUNICIPAL

## Evaluación Trimestral

*(Eficacia, Economía y Eficiencia)*

**Trimestre**  
**Enero - Marzo 2019**

**Dependencia/Entidad Evaluada:**  
**Secretaría de Seguridad Pública**

León  
cada vez mejor  
GOBIERNO MUNICIPAL

Dirección de Evaluación del Sistema de Control Interno

## 1. Descripción

**El Sistema de Evaluación del Desempeño (SED)** es el conjunto de elementos metodológicos que permiten realizar una valoración objetiva del desempeño de los programas, bajo los principios de verificación del grado de cumplimiento de metas y objetivos, con base en indicadores estratégicos y de gestión que permitan conocer el impacto social y valor público de los programas y de los proyectos.

La Evaluación Trimestral de Resultados es una de las evaluaciones consideradas dentro del **Programa Anual de Evaluación del Desempeño 2019** emitido por la Contraloría Municipal y se apegan a lo establecido en los "Lineamientos para la Evaluación del Desempeño de los Programas Presupuestarios de la Administración Pública del Municipio de León" emitidos y publicados por este Órgano de Control.

## 2. Objetivo

*"Verificar de forma trimestral el grado de Eficacia, Economía y Eficiencia en el ejercicio de los recursos públicos por parte de las dependencias, entidades y organismos autónomos de la Administración Pública Municipal de León, Guanajuato".*

## 3. Fundamento Legal

- Artículo 134, de la Constitución Política de los Estados Unidos Mexicanos
- Artículo 7 de la Ley de Presupuesto de Egresos de la Federación.
- Artículo Décimo Transitorio de la Ley de Ingresos de la Federación.
- Artículos 17 y 21 de la Ley de Disciplina Financiera de las Entidades Federativas y los Municipios
- Artículos 4, 54, 61, 62, 64, 79 y 80 de la Ley General de Contabilidad Gubernamental.
- Artículos 85, 110, 114 y 115 de la Ley Federal de Presupuesto y Responsabilidad Hacendaria
- Artículos 73, 102 sexies, 102 septies y 102 octies de la Ley para el Ejercicio y Control de los Recursos Públicos para el Estado de Guanajuato.
- Artículos 7, fracciones V y VI y 10 fracción I, de la Ley de Responsabilidades Administrativas para el Estado de Guanajuato.
- Artículos 131 y 139 de la Ley Orgánica Municipal.
- Artículos 71 y 77 del Reglamento Interior de la Administración Pública Municipal.
- Lineamientos para la Evaluación del Desempeño de los Programas Presupuestarios de la Administración Pública del Municipio de León.
- Programa Anual de Evaluación del Desempeño 2019.
- Metodología para la evaluación de Eficacia, Economía y Eficiencia, en el cumplimiento de metas de la Administración Pública del Municipio de León Gto. 2018.

Evaluador:  Coordinador: JHA



#### 4. Metodología

##### I. Indicadores del Desempeño

**Eficacia:** mide el grado del cumplimiento de los objetivos establecidos, es decir, dan evidencia sobre el grado en que se están alcanzando los objetivos descritos. Se calcula de forma trimestral de acuerdo a la siguiente fórmula:

$$Eficacia = \frac{Metas\ Alcanzadas}{Metas\ Programadas} \times 100$$

Para la valoración del cumplimiento de las metas se establecen los siguientes parámetros:

##### Parámetros de valoración del Indicador de Eficacia

Adecuado	Atención Operacional	Deficiente
Eficacia > 85%	85% > Eficacia > 70%	Eficacia < 70%

**Economía:** mide la capacidad del ente para administrar, generar o movilizar de manera adecuada los recursos financieros que le fueron autorizados para la ejecución de programas. Se calcula de forma trimestral de acuerdo a la siguiente fórmula:

$$Economía = \frac{Presupuesto\ Ejercido}{Presupuesto\ Modificado} \times 100$$

Para la valoración de la economía se establecen los siguientes parámetros:

##### Parámetros de valoración del Indicador de Economía

Adecuado	Atención Operacional	Deficiente
Economía > 95%	95% > Economía > 85%	Economía < 85%

**Eficiencia:** mide la relación entre el logro de los objetivos del programa y los recursos utilizados para su cumplimiento. Se calcula de acuerdo a la siguiente fórmula:

$$Eficiencia = \frac{Eficacia}{Economía} \times 100$$

Evaluador: LCLV Coordinador: JHA



La valoración de este indicador es más compleja, ya que el mismo presenta diferentes interpretaciones, como se muestra en la siguiente tabla de parámetros:

Calificación	Parámetro	Requisitos
Adecuado	125% > Eficiencia > 85%	120% > Eficacia > 85% 100% > Economía > 95%
Atención Operacional	100% > Eficiencia > 70%	85% > Eficacia > 70% 95% > Economía > 85%
Deficiente	Cualquier resultado que surja por no cumplir con los requisitos establecidos.	120% < Eficacia < 70% Economía < 85%

### Índice Municipal de Cumplimiento de Metas y Ejercicio Presupuestal (IMCUMEP)

Mide tanto el grado de cumplimiento de los indicadores asociados a la precisión con la que se plantearon las metas, así como la eficacia en el ejercicio del presupuesto programado respecto al periodo evaluado.

El IMCUMEP se compone de dos indicadores ponderados: Eficacia con el 70% y Economía con el 30%:

$$IMCUMEP = Eficacia * (0.7) + Economía * (0.3)$$

Por último, para la valoración del IMCUMEP se establecen los siguientes parámetros:

#### Parámetros de valoración del Indicador de Economía

Adecuado	Atención Operacional	Deficiente
IMCUMEP > 0.9	0.9 > IMCUMEP > 0.80	IMCUMEP < 0.80

## II. Momentos Contables del Presupuesto de Egresos

**Gasto Modificado:** Se refiere al momento contable que refleja la asignación presupuestaria que resulta de incorporar, en su caso, las adecuaciones presupuestarias al presupuesto aprobado.

**Gasto Comprometido:** Es el momento contable que refleja la aprobación por autoridad competente de un acto administrativo, u otro instrumento jurídico que formaliza una relación jurídica con terceros para la adquisición de bienes y servicios o ejecución de obras.

**Gasto Devengado:** Es el momento contable que refleja el reconocimiento de una obligación de pago a favor de terceros por la recepción de conformidad de bienes, servicios y obras oportunamente contratados; así como de las obligaciones que derivan de tratados, leyes, decretos, resoluciones y sentencias definitivas.

**Gasto Ejercido:** Es el momento contable que refleja la emisión de una cuenta por liquidar certificada o documento equivalente debidamente aprobado por la autoridad competente.

Evaluador: JGLV Coordinador: JHA



### III. Notas Metodológicas

- a) El porcentaje es un símbolo matemático, que representa una cantidad dada como una fracción en 100 partes iguales, también se le llama comúnmente tanto por ciento, donde por ciento significa «de cada cien unidades. Por lo anterior, y a efecto de poder contar con información estadística confiable, en aquellos indicadores cuyo resultado por fórmula sea superior al estadísticamente permitido, se ajustaran automáticamente al 100%.
- b) Posterior al cálculo de la Eficacia, se procede a una normalización de la información conforme a lo siguiente:
- Los indicadores que presentan un resultado con valores superiores a 0% y menores a 120% durante el periodo evaluado, no tienen penalización y se mantiene su resultado.
  - Los indicadores con resultado superior a 120% se normaliza su resultado a 100% y se aplica una penalización conforme a la siguiente tabla:

Rango	Cumplimiento	Penalización (puntos porcentuales)
1	0% a 120%	0
2	120.1% a 140%	-3
3	140.1% a 160%	-6
4	160.1% a 180%	-9
5	180.1% a 200%	-12
6	200.1% a 220%	-15
7	220.1% a 240%	-18
8	240.1% a 260%	-21
9	260.1% a 280%	-24
10	280.1% a 300%	-27
11	Más de 300%	-30

- c) Debido a que el presupuesto de Gasto corriente para el presente ejercicio no fue calendarizado de forma mensual, se excluyen del presente análisis las observaciones derivadas del subejercicio para este rubro de gasto.

Evaluador: EOLV    Coordinador: JHA



## 5. Resultados

A continuación, se presentan los resultados obtenidos, considerando únicamente la información de los **programas presupuestarios que cuentan con presupuesto y metas asignadas para el Trimestre Enero - Marzo 2019**.

El presente análisis, se hizo utilizando la información extraída del SISPB con corte al día 22 de abril de 2019, la cual es utilizada para la elaboración de los Reportes de Cuenta Pública elaborados por la Tesorería Municipal; por su parte, el ente evaluado proporcionó mediante oficio **SSP/DGPA/707/2019** únicamente la información de avance de objetivos y metas de los programas "Federal U007 FORTASEG 2019", "Sistema de Inteligencia para la seguridad" y "Modelo de seguridad cívica" correspondiente al trimestre enero - marzo.



Fuente: Elaborado por DESCI con datos extraídos de SISPB con corte al 22 de abril de 2019.

Evaluador: L. L. V.  Coordinador: JHA





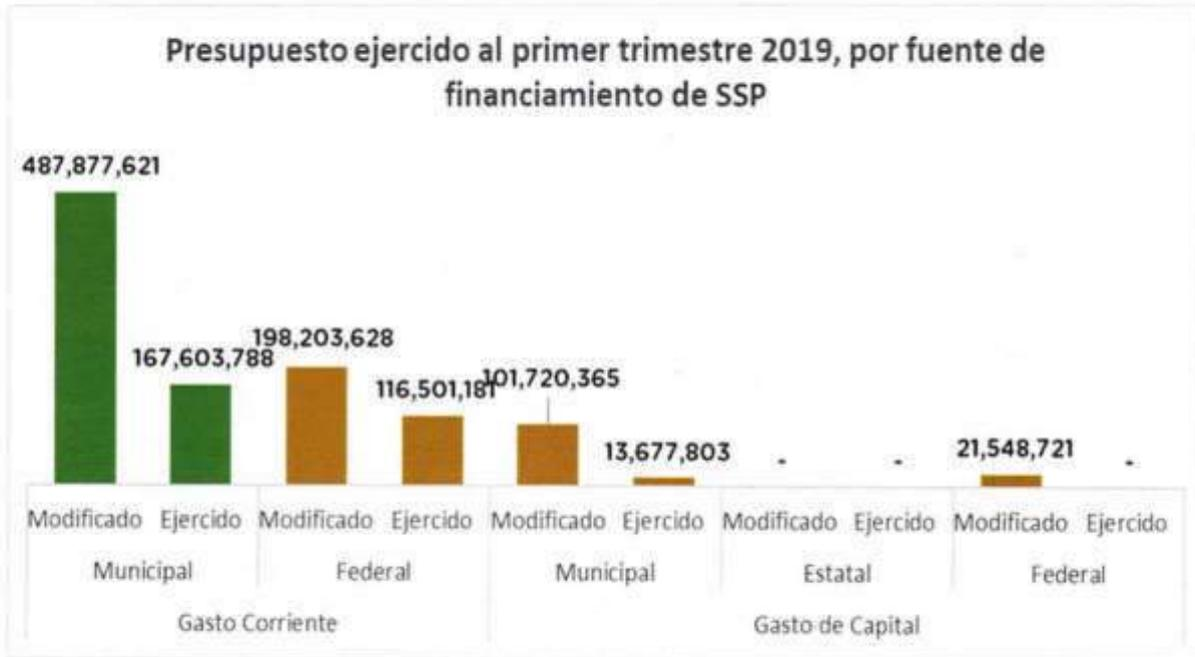
Fuente: Elaborado por DESCi con datos extraídos de SISPBR con corte al 22 de abril de 2019.



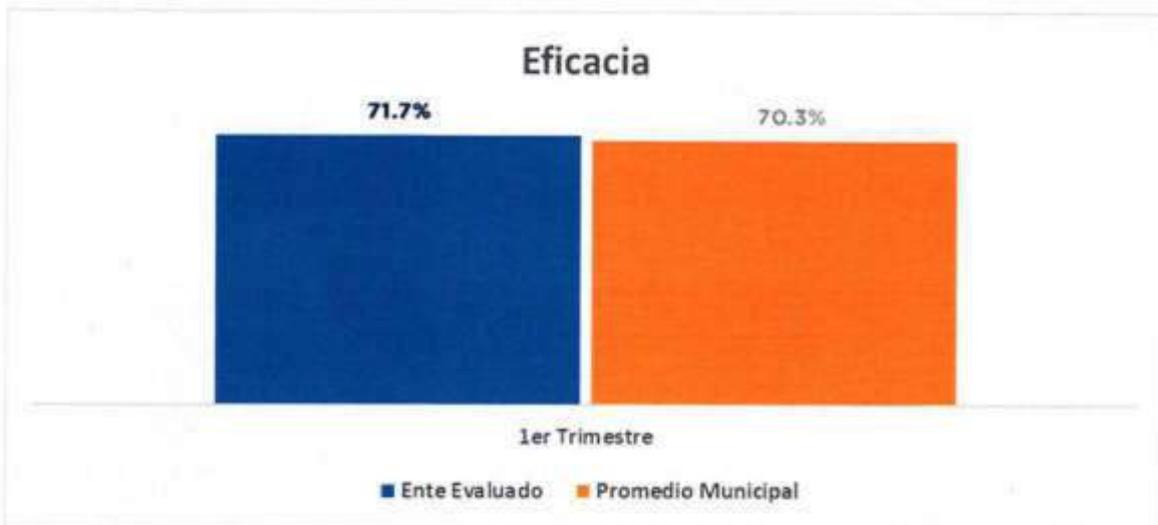
Fuente: Elaborado por DESCi con datos extraídos de SISPBR con corte al 22 de abril de 2019.

Evaluador: LGLV    Coordinador: JHA





Fuente: Elaborado por DESCI con datos extraídos de SISPBR con corte al 22 de abril de 2019.

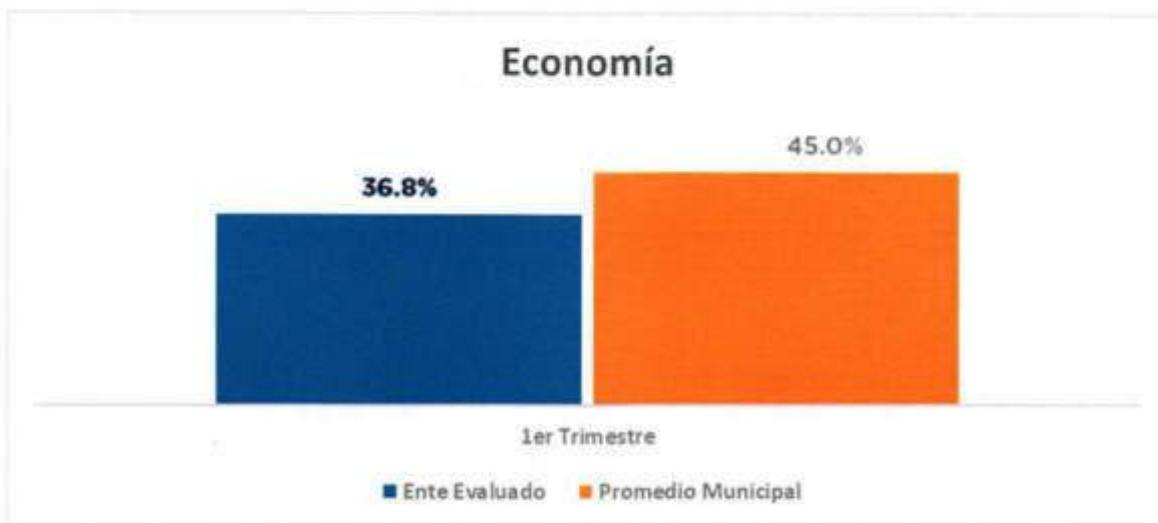


Fuente: Elaborado por DESCI con datos extraídos de SISPBR con corte al 22 de abril de 2019.

Evaluador: *JGLV* Coordinador: JHA







Fuente: Elaborado por DESCI con datos extraídos de SISPBPR con corte al 22 de abril de 2019.



Fuente: Elaborado por DESCI con datos extraídos de SISPBPR con corte al 22 de abril de 2019.

Evaluador: LGLV Coordinador: JHA

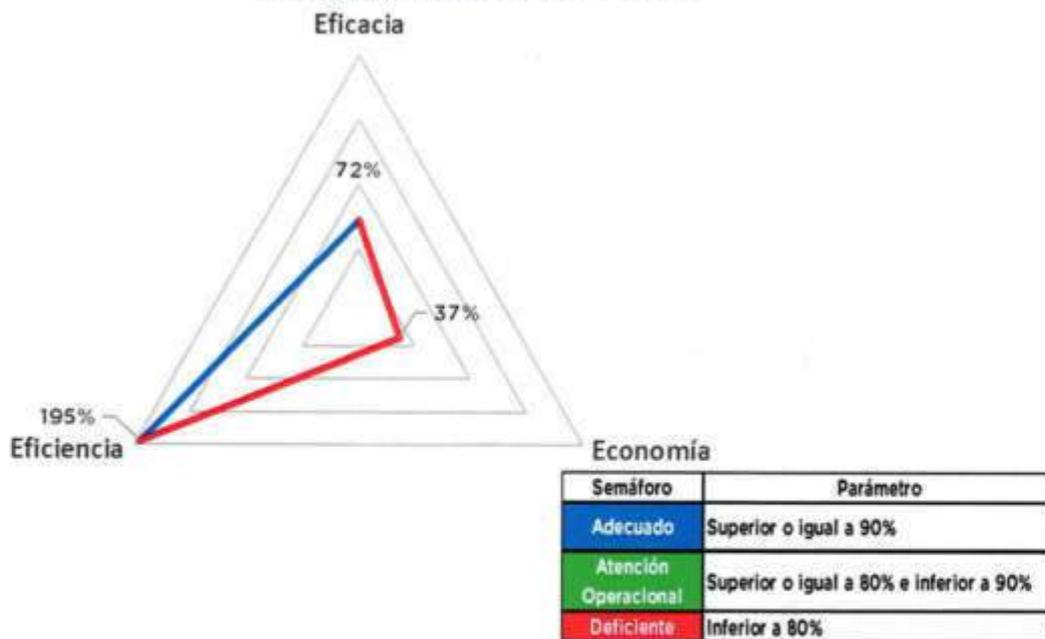


### Índice Municipal de Cumplimiento de Metas y Ejercicio Presupuestal



Fuente: Elaborado por DESCI con datos extraídos de SISPBR con corte al 22 de abril de 2019.

### Resultados Generales



Fuente: Elaborado por DESCI con datos extraídos de SISPBR con corte al 22 de abril de 2019.

Evaluador: *[Signature]* Coordinador: JHA



De donde se desprenden las siguientes observaciones y aspecto susceptible de mejora:

**Observación 1:** El ente evaluado presenta un avance en el logro de objetivos y metas del **72%** respecto a lo programado; particularmente, existen **veinte indicadores (20)** que presentan **un avance inferior al ochenta por ciento** con respecto a sus metas programadas al cierre del cuarto trimestre; además, existen **cuatro indicadores** cuyo porcentaje de avance es **superior al 120%** (ver fichas de monitoreo por programa)

UR Responsable	ID Indicador	Indicador	Avance 1º Trimestre
1510	1252	NUMERO DE UNIFORMES Y EQUIPAMIENTO ADQUIRIDOS	0%
1510	10189	PORCENTAJE DE PERSONAS SANCIONADAS CANALIZADAS A TRABAJO EN FAVOR DE LA COMUNIDAD	0%
1510	1213	PORCENTAJE DE PERSONAS SANCIONADAS CANALIZADAS A TRABAJO EN FAVOR DE LA COMUNIDAD	0%
1510	1270	NUMERO DE UNIFORMES Y EQUIPAMIENTO ADQUIRIDOS	0%
1510	10281	INCREMENTO DEL NÚMERO DE REPORTES CANALIZADOS ANTES DE 90 SEGUNDOS.	0%
1510	1651	ADQUISICIÓN DE EQUIPAMIENTO TECNOLÓGICO PARA C4	0%
1510	1338	ADQUISICION DE LICENCIAMIENTOS	0%
1515	576	OPERATIVOS DE ALCOHOLIMETRIA EN CONJUNTO CON POLICIA Y TRÁNSITO. ATENCIÓN A LAS DIFERENTES INSTANCIAS QUE LOS SOLICITAN, DE LAS PERSONAS QUE SE ENCUENTRAN EN SEPAROS O TIENEN REGISTROS DE INGRESO.	33%
1515	579		33%
1515	584	NÚMERO DE BITÁCORAS DE MANTENIMIENTO GENERADAS	33%
1521	9254	CAPACITACIONES PARA EL PERSONAL DE LA DIRECCIÓN DE SERVICIOS DE SEGURIDAD PRIVADA	0%
1521	816	CONTAR CON REGLAMENTO IMPRESO DE LA DIRECCIÓN DE SERVICIOS DE SEGURIDAD PRIVADA.	70%
1521	814	PORCENTAJE DE IMPLEMENTACION DE PROGRAMAS COSTEABLES Y NECESARIOS PARA EL PERSONAL DE LA DIRECCIÓN DE SERVICIOS DE SEGURIDAD PRIVADA.	0%
1521	820	HADWARE NUEVO	0%
1521	821	SOFTWARE NUEVO SOLICITADO A C4	0%
1521	823	TOTAL DE UNIDADES ADQUIRIDAS Y SOLICITADAS	0%
1514	9177	PROFESIONALIZAR Y ESPECIALIZAR AL PERSONAL DENTRO DE SU ÁMBITO DE COMPETENCIA.	67%
1514	1043	SUFICIENCIA PRESUPUESTAL PARA CAPACITACIÓN ESPECIALIZADA DEL PERSONAL DE PROTECCIÓN CIVIL	67%
1514	9180	COMPLETAR LAS PLAZAS VACANTES DE LA PLANTILLA AUTORIZADA A LA DIRECCIÓN GENERAL DE PROTECCIÓN CIVIL	76%
1514	1044	ALTA EN SISTEMA E-FLOW	76%
1514	1045	FIRMA DE VISTOS BUENOS DE ASPIRANTES POR PARTE DE LA DIRECCIÓN GENERAL DE PROTECCIÓN CIVIL	76%
1514	1057	DICTÁMENES SEGURIDAD DE PIROTECNIA Y EVENTOS	0%
1514	9323	ATLAS DE RIESGO ACTUALIZADO DEL MUNICIPIO DE LEÓN	48%
1514	1054	ACTUALIZACIÓN Y LEVANTAMIENTO DE PUNTOS DE RIESGO DE LOS FENÓMENOS PERTURBADORES	48%

Evaluador: LGLV

Coordinador: JHA



**Observación 1:** El ente evaluado presenta un avance del **37%** respecto al ejercicio de los recursos presupuestales programados para el primer trimestre del 2019, lo que representa un no ejercicio de **63%** de los recursos calendarizados en el presente trimestre, particularmente para los siguientes programas (ver fichas de monitoreo por programa para mayor detalle):

UNIDAD RESPONSABLE	NOMBRE PROGRAMA	ECONOMIA
1514	ATENCION Y PREVENCION DE EMERGENCIAS Y DESASTRES NATURALES	43.3%
1510, 1512, 1513, 1515, 1519, 1520, 1521, 1522, 5058	PRESTACION DE SERVICIOS PUBLICOS FUNCIONES DE GOBIERNO	42.1%
1510, 1512, 1513, 1514, 1515, 1520, 5058	MODELO DE SEGURIDAD CÍVICA	10.8%
1510, 1512, 1520	SISTEMA DE INTELIGENCIA PARA LA SEGURIDAD MUNICIPAL	3.7%
1517	FOMENTO DE LA CULTURA DE LA PARTICIPACION CIUDADANA EN LA PREVENCION DEL DELITO	62.8%

**Observación 3:** El ente evaluado proporcionó únicamente la información de avance de objetivos y metas de los programas "Federal U007 FORTASEG 2019", "Sistema de Inteligencia para la seguridad" y "Modelo de seguridad cívica" correspondiente al trimestre enero - marzo, haciendo omisión respecto a los programas "Atención Y Prevención De Emergencias Y Desastres Naturales", Y "Prestación De Servicios Públicos Funciones De Gobierno".

**Aspecto Susceptible de Mejora 1:** Se solicita al ente evaluado informe a este Órgano de Control las razones por las cuales no alcanzó las metas programadas en los indicadores cuyo avance fue menor al **80%**.

**Aspecto Susceptible de Mejora 2:** El ente evaluado deberá informar de manera detallada a este Órgano de Control las razones por las cuales no se ejerció el recurso asignado en el periodo establecido, para cada uno de los programas señalados en el anexo 1.

**Aspecto Susceptible de Mejora 3:** El ente evaluado deberá realizar un análisis de las razones por las cuales no se reportó la información completa a este Órgano de Control, y realizar las acciones correspondientes para corregir tal situación.

Evaluador:  Coordinador: JHA



## 6. Seguimiento

El Sistema de Evaluación del Desempeño Municipal, es un conjunto de herramientas metodológicas orientadas a mejorar el funcionamiento de la administración y las políticas públicas. Su finalidad es realizar el seguimiento y evaluación de los programas presupuestarios del municipio, para otorgar información fundamental en la determinación del impacto que tienen los recursos públicos en el beneficio social.

En el ejercicio de sus atribuciones la Contraloría Municipal, implementa la "Evaluación Trimestral de Resultados", la cual forma parte de su **Programa Anual de Evaluación del Desempeño 2019**, orientada a identificar los aspectos susceptibles de mejora de las dependencias y entidades de la administración pública municipal que contribuyan a impulsar una verdadera Gestión para Resultados (GpR).

La evaluación en la gestión pública implica proporcionar información acerca del desempeño de los programas presupuestarios de las dependencias centralizadas, paramunicipales y organismos autónomos, para identificar las diferencias entre el desempeño real y el esperado, así como su aportación para resolver los problemas que aquejan a la sociedad. Con lo anterior, se obtienen las herramientas e instrumentos necesarios para la mejora continua del quehacer público, obteniendo como resultado una adecuada asignación y aplicación de los recursos, creando el valor público por parte del gobierno.

Así pues, esta medición de la evaluación del desempeño tiene dos aspectos principales:

- i. El proceso de toma de decisiones, que es la evaluación que apoya a la reestructuración de problemas y a la formulación de nuevos programas o la reformulación en su caso, de aquellos que no estén cumpliendo sus objetivos, y
- ii. El aprendizaje organizacional, es la retroalimentación a los responsables de los programas presupuestarios con información sobre lo que se hace, cómo se está haciendo, si se está respondiendo a los beneficiarios y qué variables externas están incidiendo en el programa.

En este sentido, la Evaluación Trimestral de Eficacia, Economía y Eficiencia tiene como objetivo fundamental el brindar seguimiento oportuno al ejercicio de los recursos públicos y avance en el logro de objetivos y metas, brindando al Evaluado información oportuna y objetiva que coadyuve a evitar, por una parte, la presencia de subejercicios al término del año fiscal y por otra el no cumplimiento de las metas y objetivos planteados.

**Atentamente**

**León, Guanajuato a 30 de abril de 2019**

**El trabajo todo lo vence**

**"2019, Año del Caudillo del Sur, Emiliano Zapata"**

**Mtro. Martín Millán Soberanes**

**Director de Evaluación del Sistema de Control Interno**

Evaluador: LGLV

Coordinador: JHA

  
cada vez mejor  
GOBIERNO MUNICIPAL

Dirección de Evaluación del Sistema de Control Interno

**ANEXO 1. FICHAS DE MONITOREO POR PROGRAMA PRESUPUESTARIO**

<b>FICHA MONITOREO 1er TRIMESTRE 2019</b>			
<b>IDENTIFICACIÓN DEL PROGRAMA</b>			
<b>Nombre del Programa</b>	<b>ATENCIÓN Y PREVENCIÓN DE EMERGENCIAS Y DESASTRES NATURALES</b>		
<b>Unidad Responsable</b>	DIRECCION GENERAL DE PROTECCION CIVIL		
<b>Clave del Proyecto</b>	N000001		
<b>Nodo</b>	EJE 1. SEGURIDAD CIUDADANA		
<b>Estrategia</b>	1.1.1 UNA POLICÍA MÁS CERCANA, CONFIABLE Y PROFESIONAL		
<b>Programa Estratégico</b>	1.1 Fortaleciendo la seguridad		
<b>Clasificación Económica</b>	Gasto Corriente		
<b>Tipo de Financiamiento</b>	Municipal (100%)		
<b>AVANCE PRESUPUESTARIO</b>			
	<b>MODIFICADO</b>	<b>EJERCIDO</b>	<b>ECONOMÍA</b>
<b>1er Trimestre</b>	\$18,847,535.24	\$8,152,080.07	43.3%
<b>AVANCE DE METAS Y OBJETIVOS</b>			
	<b>EFICACIA</b>	<b>EFICIENCIA</b>	<b>IMCUMEP</b>
<b>1er Trimestre</b>	84.9%	196.3%	0.724

NIVEL	INDICADOR	CANTIDAD PROGRAMADA	UNIDAD DE MEDIDA
COMPONENTES	PROFESIONALIZAR Y ESPECIALIZAR AL PERSONAL DENTRO DE SU ÁMBITO DE COMPETENCIA.	1	CONSTANCIAS
PP	ID INDICADOR	META PROGRAMADA	META ALCANZADA
N000001	9177	25	16.67
	TRIMESTRE		EFICACIA
	1ER TRIMESTRE		66.68%
NIVEL	INDICADOR	CANTIDAD PROGRAMADA	UNIDAD DE MEDIDA
ACTIVIDAD	SUFICIENCIA PRESUPUESTAL PARA CAPACITACIÓN ESPECIALIZADA DEL PERSONAL DE PROTECCIÓN CIVIL	1	CAPACITACIONES
PP	ID INDICADOR	META PROGRAMADA	META ALCANZADA
N000001	1043	25	16.67
	TRIMESTRE		EFICACIA
	1ER TRIMESTRE		66.68%
NIVEL	INDICADOR	CANTIDAD PROGRAMADA	UNIDAD DE MEDIDA
COMPONENTES	COMPLETAR LAS PLAZAS VACANTES DE LA PLANTILLA AUTORIZADA A LA DIRECCIÓN GENERAL DE PROTECCIÓN CIVIL	1	INGRESOS
PP	ID INDICADOR	META PROGRAMADA	META ALCANZADA
N000001	9180	25	66.67
	TRIMESTRE		EFICACIA
	1ER TRIMESTRE		76%
NIVEL	INDICADOR	CANTIDAD PROGRAMADA	UNIDAD DE MEDIDA
ACTIVIDAD	ALTA EN SISTEMA E-FLOW	1	SOLICITUDES
PP	ID INDICADOR	META PROGRAMADA	META ALCANZADA
N000001	1044	25	66.67
	TRIMESTRE		EFICACIA
	1ER TRIMESTRE		76%
NIVEL	INDICADOR	CANTIDAD PROGRAMADA	UNIDAD DE MEDIDA
ACTIVIDAD	FIRMA DE VISTOS BUENOS DE ASPIRANTES POR PARTE DE LA DIRECCIÓN GENERAL DE PROTECCIÓN CIVIL	1	INGRESOS
PP	ID INDICADOR	META PROGRAMADA	META ALCANZADA
N000001	1045	25	66.67
	TRIMESTRE		EFICACIA
	1ER TRIMESTRE		76%

Evaluador: LELV Coordinador: JHA



Evaluación Trimestral de Eficacia, Economía y Eficiencia  
Secretaría de Seguridad Pública

NIVEL	INDICADOR			CANTIDAD PROGRAMADA	UNIDAD DE MEDIDA	
COMPONENTES	CONFORMACIÓN Y CAPACITACIÓN DE UNIDADES INTERNAS DE PORTECCIÓN CIVIL			1	UNIDADES	
	PP	ID INDICADOR	TRIMESTRE	META PROGRAMADA	META ALCANZADA	EFICACIA
	N000001	9181	1ER TRIMESTRE	25	20	80%
NIVEL	INDICADOR			CANTIDAD PROGRAMADA	UNIDAD DE MEDIDA	
ACTIVIDAD	IMPLEMENTAR RED DE VOLUNTARIOS CAPACITADOS			1	UNIDADES INTERNAS	
	PP	ID INDICADOR	TRIMESTRE	META PROGRAMADA	META ALCANZADA	EFICACIA
	N000001	1046	1ER TRIMESTRE	25	20	80%
NIVEL	INDICADOR			CANTIDAD PROGRAMADA	UNIDAD DE MEDIDA	
COMPONENTES	CONCIENTIZACIÓN MEDIANTE PLÁTICAS EN MATERIA DE PREVENCIÓN EN CENTROS EDUCATIVOS			1	CAPACITACIONES	
	PP	ID INDICADOR	TRIMESTRE	META PROGRAMADA	META ALCANZADA	EFICACIA
	N000001	9318	1ER TRIMESTRE	25	30.75	97%
NIVEL	INDICADOR			CANTIDAD PROGRAMADA	UNIDAD DE MEDIDA	
ACTIVIDAD	IMPARTIR PLÁTICAS EN MATERIA DE PREVENCIÓN EN CENTRO EDUCATIVOS PÚBLICOS			1	CAPACITACIONES	
	PP	ID INDICADOR	TRIMESTRE	META PROGRAMADA	META ALCANZADA	EFICACIA
	N000001	1047	1ER TRIMESTRE	25	30.75	97%
NIVEL	INDICADOR			CANTIDAD PROGRAMADA	UNIDAD DE MEDIDA	
COMPONENTES	ELABORAR LOS PROCEDIMIENTOS ADMINISTRATIVOS DEL ÁREA DE REGULACIÓN NORMATIVA			1	procedimientos admin	
	PP	ID INDICADOR	TRIMESTRE	META PROGRAMADA	META ALCANZADA	EFICACIA
	N000001	9319	1ER TRIMESTRE	25	29	100%
NIVEL	INDICADOR			CANTIDAD PROGRAMADA	UNIDAD DE MEDIDA	
ACTIVIDAD	DICTÁMENES SEGURIDAD DE PIROTECNIA Y EVENTOS			1	dictámenes	
	PP	ID INDICADOR	TRIMESTRE	META PROGRAMADA	META ALCANZADA	EFICACIA
	N000001	1049	1ER TRIMESTRE	25	29.18	100%
NIVEL	INDICADOR			CANTIDAD PROGRAMADA	UNIDAD DE MEDIDA	
ACTIVIDAD	VISTOS BUENOS Y ACTUALIZACIÓN DEL PROGRAMAS INTERNOS DE PROTECCIÓN CIVIL			1	vistos buenos	
	PP	ID INDICADOR	TRIMESTRE	META PROGRAMADA	META ALCANZADA	EFICACIA
	N000001	1050	1ER TRIMESTRE	25	28.36	100%
NIVEL	INDICADOR			CANTIDAD PROGRAMADA	UNIDAD DE MEDIDA	
ACTIVIDAD	AUDIENCIAS Y RESOLUTIVOS			1	audiencias y resolut	
	PP	ID INDICADOR	TRIMESTRE	META PROGRAMADA	META ALCANZADA	EFICACIA
	N000001	1048	1ER TRIMESTRE	25	30.67	97%
NIVEL	INDICADOR			CANTIDAD PROGRAMADA	UNIDAD DE MEDIDA	
ACTIVIDAD	DICTÁMENES SEGURIDAD DE PIROTECNIA Y EVENTOS			1	dictámenes	
	PP	ID INDICADOR	TRIMESTRE	META PROGRAMADA	META ALCANZADA	EFICACIA
	N000001	1057	1ER TRIMESTRE	25	0	0%

Evaluador: LGLV Coordinador: JHA



Evaluación Trimestral de Eficacia, Economía y Eficiencia  
Secretaría de Seguridad Pública

NIVEL	INDICADOR				CANTIDAD PROGRAMADA	UNIDAD DE MEDIDA
COMPONENTES	REALIZAR INSPECCIONES DERIVADO DE REPORTES, DENUNCIAS, RECORRIDOS U OPERATIVOS				1	inspecciones
	PP	ID INDICADOR	TRIMESTRE	META PROGRAMADA	META ALCANZADA	EFICACIA
	N000001	9320	1ER TRIMESTRE	25	27.60	100%
NIVEL	INDICADOR				CANTIDAD PROGRAMADA	UNIDAD DE MEDIDA
ACTIVIDAD	REALIZAR INSPECCIONES				1	inspecciones
	PP	ID INDICADOR	TRIMESTRE	META PROGRAMADA	META ALCANZADA	EFICACIA
	N000001	1051	1ER TRIMESTRE	25	27.60	100%
NIVEL	INDICADOR				CANTIDAD PROGRAMADA	UNIDAD DE MEDIDA
COMPONENTES	REALIZAR SIMULACROS DERIVADO DE LAS SOLICITUDES CIUDADANAS				1	simulacros
	PP	ID INDICADOR	TRIMESTRE	META PROGRAMADA	META ALCANZADA	EFICACIA
	N000001	9321	1ER TRIMESTRE	25	28	100%
NIVEL	INDICADOR				CANTIDAD PROGRAMADA	UNIDAD DE MEDIDA
ACTIVIDAD	REALIZAR SIMULACROS				1	simulacros
	PP	ID INDICADOR	TRIMESTRE	META PROGRAMADA	META ALCANZADA	EFICACIA
	N000001	1052	1ER TRIMESTRE	25	28	100%
NIVEL	INDICADOR				CANTIDAD PROGRAMADA	UNIDAD DE MEDIDA
COMPONENTES	ENTREGA DE REPORTE MENSUAL A LA DIRECCIÓN DE PROTECCIÓN CIVIL DEL ESTADO				1	reportes
	PP	ID INDICADOR	TRIMESTRE	META PROGRAMADA	META ALCANZADA	EFICACIA
	N000001	9322	1ER TRIMESTRE	25	25	100%
NIVEL	INDICADOR				CANTIDAD PROGRAMADA	UNIDAD DE MEDIDA
ACTIVIDAD	CAPTURA DE DATOS ESTADÍSTICOS DERIVADOS DE LA OPERATIVIDAD				1	reportes
	PP	ID INDICADOR	TRIMESTRE	META PROGRAMADA	META ALCANZADA	EFICACIA
	N000001	1053	1ER TRIMESTRE	25	25	100%
NIVEL	INDICADOR				CANTIDAD PROGRAMADA	UNIDAD DE MEDIDA
COMPONENTES	ATLAS DE RIESGO ACTUALIZADO DEL MUNICIPIO DE LEÓN				1	puntos de riesgo
	PP	ID INDICADOR	TRIMESTRE	META PROGRAMADA	META ALCANZADA	EFICACIA
	N000001	9323	1ER TRIMESTRE	25	11.90	47.60%
NIVEL	INDICADOR				CANTIDAD PROGRAMADA	UNIDAD DE MEDIDA
ACTIVIDAD	ACTUALIZACIÓN Y LEVANTAMIENTO DE PUNTOS DE RIESGO DE LOS FENÓMENOS PERTURBADORES				1	puntos ed riesgo
	PP	ID INDICADOR	TRIMESTRE	META PROGRAMADA	META ALCANZADA	EFICACIA
	N000001	1054	1ER TRIMESTRE	25	11.90	47.60%
NIVEL	INDICADOR				CANTIDAD PROGRAMADA	UNIDAD DE MEDIDA
COMPONENTES	PLANES DE CONTINGENCIA DE LOS DIFERENTES FENÓMENOS PERTURBADORES				1	planes
	PP	ID INDICADOR	TRIMESTRE	META PROGRAMADA	META ALCANZADA	EFICACIA
	N000001	9324	1ER TRIMESTRE	25	25	100%

Evaluador: LSLV Coordinador: JHA





Evaluación Trimestral de Eficacia, Economía y Eficiencia  
 Secretaría de Seguridad Pública

NIVEL	INDICADOR			CANTIDAD PROGRAMADA	UNIDAD DE MEDIDA	
ACTIVIDAD	PLANES DE CONTINGENCIA			1	planes	
	PP	ID INDICADOR	TRIMESTRE	META PROGRAMADA	META ALCANZADA	EFICACIA
	N000001	1055	1ER TRIMESTRE	25	25	100%
NIVEL	INDICADOR			CANTIDAD PROGRAMADA	UNIDAD DE MEDIDA	
COMPONENTES	ATENCIÓN DE LA POBLACIÓN ANTE SITUACIONES DE EMERGENCIA			1	atenciones	
	PP	ID INDICADOR	TRIMESTRE	META PROGRAMADA	META ALCANZADA	EFICACIA
	N000001	9325	1ER TRIMESTRE	25	26.79	100%
NIVEL	INDICADOR			CANTIDAD PROGRAMADA	UNIDAD DE MEDIDA	
ACTIVIDAD	ATENCIÓN A DIVERSAS EMERGENCIAS EN COMPETENCIA DE PROTECCIÓN CIVIL			1	atenciones	
	PP	ID INDICADOR	TRIMESTRE	META PROGRAMADA	META ALCANZADA	EFICACIA
	N000001	1056	1ER TRIMESTRE	25	26.79	100%

Evaluador: *LCV* Coordinador: JHA



## FICHA MONITOREO 1er TRIMESTRE 2019

### IDENTIFICACIÓN DEL PROGRAMA

<b>Nombre del Programa</b>	<b>PRESTACION DE SERVICIOS PUBLICOS FUNCIONES DE GOBIERNO</b>
<b>Unidad Responsable</b>	SECRETARIA DE SEGURIDAD PUBLICA MUNICIPAL, DIRECCION GENERAL DE POLICIA MUNICIPAL, DIRECCION GENERAL DE TRANSITO MUNICIPAL, DIRECCION GENERAL DE OFICIALES CALIFICADORES, DIRECCION DE CENTRO DE FORMACION POLICIAL, DIRECCION GENERAL DEL SISTEMA DE COMPUTO, E000001
<b>Clave del Proyecto</b>	EJE 1. SEGURIDAD CIUDADANA
<b>Nodo</b>	1.1 UNA POLICÍA MÁS CERCANA, CONFIABLE Y PROFESIONAL
<b>Estrategia</b>	1.1 Fortaleciendo la seguridad
<b>Programa Estratégico</b>	
<b>Clasificación Económica</b>	Gasto Corriente
<b>Tipo de Financiamiento</b>	Municipal (70.3%), Federal (29.7%)

### AVANCE PRESUPUESTARIO

	MODIFICADO	EJERCIDO	ECONOMÍA
<b>1er Trimestre</b>	\$654,231,753.19	\$275,139,136.73	42.1%

### AVANCE DE METAS Y OBJETIVOS

	EFICACIA	EFICIENCIA	IMCUMEP
<b>1er Trimestre</b>	69%	164.1%	0.609

NIVEL	INDICADOR	CANTIDAD PROGRAMADA	UNIDAD DE MEDIDA												
ACTIVIDAD	QUEJAS VECINALES	4	REPORTES DE QUEJAS												
	<table border="1"> <thead> <tr> <th>PP</th> <th>ID INDICADOR</th> <th>TRIMESTRE</th> <th>META PROGRAMADA</th> <th>META ALCANZADA</th> <th>EFICACIA</th> </tr> </thead> <tbody> <tr> <td>E000001</td> <td>581</td> <td>1ER TRIMESTRE</td> <td>1</td> <td>1</td> <td>100%</td> </tr> </tbody> </table>	PP	ID INDICADOR	TRIMESTRE	META PROGRAMADA	META ALCANZADA	EFICACIA	E000001	581	1ER TRIMESTRE	1	1	100%		
PP	ID INDICADOR	TRIMESTRE	META PROGRAMADA	META ALCANZADA	EFICACIA										
E000001	581	1ER TRIMESTRE	1	1	100%										
NIVEL	INDICADOR	CANTIDAD PROGRAMADA	UNIDAD DE MEDIDA												
ACTIVIDAD	OPERATIVOS DE ALCOHOLIMETRIA EN CONJUNTO CON POLICIA Y TRÁNSITO.	12	operativos anuales												
	<table border="1"> <thead> <tr> <th>PP</th> <th>ID INDICADOR</th> <th>TRIMESTRE</th> <th>META PROGRAMADA</th> <th>META ALCANZADA</th> <th>EFICACIA</th> </tr> </thead> <tbody> <tr> <td>E000001</td> <td>576</td> <td>1ER TRIMESTRE</td> <td>3</td> <td>1</td> <td>33.33%</td> </tr> </tbody> </table>	PP	ID INDICADOR	TRIMESTRE	META PROGRAMADA	META ALCANZADA	EFICACIA	E000001	576	1ER TRIMESTRE	3	1	33.33%		
PP	ID INDICADOR	TRIMESTRE	META PROGRAMADA	META ALCANZADA	EFICACIA										
E000001	576	1ER TRIMESTRE	3	1	33.33%										
NIVEL	INDICADOR	CANTIDAD PROGRAMADA	UNIDAD DE MEDIDA												
ACTIVIDAD	ATENCIÓN A LAS DIFERENTES INSTANCIAS QUE LOS SOLICITAN, DE LAS PERSONAS QUE SE ENCUENTRAN EN SEPAROS O TIENEN REGISTROS DE INGRESO.	12	INFORMES MENSUALES												
	<table border="1"> <thead> <tr> <th>PP</th> <th>ID INDICADOR</th> <th>TRIMESTRE</th> <th>META PROGRAMADA</th> <th>META ALCANZADA</th> <th>EFICACIA</th> </tr> </thead> <tbody> <tr> <td>E000001</td> <td>579</td> <td>1ER TRIMESTRE</td> <td>3</td> <td>1</td> <td>33.33%</td> </tr> </tbody> </table>	PP	ID INDICADOR	TRIMESTRE	META PROGRAMADA	META ALCANZADA	EFICACIA	E000001	579	1ER TRIMESTRE	3	1	33.33%		
PP	ID INDICADOR	TRIMESTRE	META PROGRAMADA	META ALCANZADA	EFICACIA										
E000001	579	1ER TRIMESTRE	3	1	33.33%										
NIVEL	INDICADOR	CANTIDAD PROGRAMADA	UNIDAD DE MEDIDA												
ACTIVIDAD	NÚMERO DE BITÁCORAS DE MANTENIMIENTO GENERADAS	12	REPORTES MENSUALES												
	<table border="1"> <thead> <tr> <th>PP</th> <th>ID INDICADOR</th> <th>TRIMESTRE</th> <th>META PROGRAMADA</th> <th>META ALCANZADA</th> <th>EFICACIA</th> </tr> </thead> <tbody> <tr> <td>E000001</td> <td>584</td> <td>1ER TRIMESTRE</td> <td>3</td> <td>1</td> <td>33.33%</td> </tr> </tbody> </table>	PP	ID INDICADOR	TRIMESTRE	META PROGRAMADA	META ALCANZADA	EFICACIA	E000001	584	1ER TRIMESTRE	3	1	33.33%		
PP	ID INDICADOR	TRIMESTRE	META PROGRAMADA	META ALCANZADA	EFICACIA										
E000001	584	1ER TRIMESTRE	3	1	33.33%										
NIVEL	INDICADOR	CANTIDAD PROGRAMADA	UNIDAD DE MEDIDA												
ACTIVIDAD	RESULTADOS DE ENTREVISTAS DE CALIDAD	1	SATISFACCIÓN												
	<table border="1"> <thead> <tr> <th>PP</th> <th>ID INDICADOR</th> <th>TRIMESTRE</th> <th>META PROGRAMADA</th> <th>META ALCANZADA</th> <th>EFICACIA</th> </tr> </thead> <tbody> <tr> <td>E000001</td> <td>794</td> <td>1ER TRIMESTRE</td> <td>100</td> <td>100</td> <td>100%</td> </tr> </tbody> </table>	PP	ID INDICADOR	TRIMESTRE	META PROGRAMADA	META ALCANZADA	EFICACIA	E000001	794	1ER TRIMESTRE	100	100	100%		
PP	ID INDICADOR	TRIMESTRE	META PROGRAMADA	META ALCANZADA	EFICACIA										
E000001	794	1ER TRIMESTRE	100	100	100%										

Evaluador:  Coordinador: JHA



Evaluación Trimestral de Eficacia, Economía y Eficiencia  
Secretaría de Seguridad Pública

NIVEL	INDICADOR			CANTIDAD PROGRAMADA	UNIDAD DE MEDIDA
ACTIVIDAD	RESULTADOS DE ENTREVISTAS DE CALIDAD			1	SATISFACCIÓN
PP	ID INDICADOR	TRIMESTRE	META PROGRAMADA	META ALCANZADA	EFICACIA
E000001	795	1ER TRIMESTRE	100	100	100%
NIVEL	INDICADOR			CANTIDAD PROGRAMADA	UNIDAD DE MEDIDA
ACTIVIDAD	RESULTADOS DE ENTREVISTAS DE CALIDAD			1	SATISFACCIÓN
PP	ID INDICADOR	TRIMESTRE	META PROGRAMADA	META ALCANZADA	EFICACIA
E000001	796	1ER TRIMESTRE	100	100	100%
NIVEL	INDICADOR			CANTIDAD PROGRAMADA	UNIDAD DE MEDIDA
ACTIVIDAD	A2.C2. PARTICIPACIÓN CIUDADANA			48	EVENTOS
PP	ID INDICADOR	TRIMESTRE	META PROGRAMADA	META ALCANZADA	EFICACIA
E000001	797	1ER TRIMESTRE	20	20	100%
NIVEL	INDICADOR			CANTIDAD PROGRAMADA	UNIDAD DE MEDIDA
ACTIVIDAD	A1.C3. IMPLEMENTACIÓN DE CAMPAÑAS DE CONTRATACIÓN			2	CAMPAÑAS
PP	ID INDICADOR	TRIMESTRE	META PROGRAMADA	META ALCANZADA	EFICACIA
E000001	798	1ER TRIMESTRE	10	10	100%
NIVEL	INDICADOR			CANTIDAD PROGRAMADA	UNIDAD DE MEDIDA
ACTIVIDAD	PORCENTAJE DE PERSONAL CAPACITADO			100	PERSONAS
PP	ID INDICADOR	TRIMESTRE	META PROGRAMADA	META ALCANZADA	EFICACIA
E000001	799	1ER TRIMESTRE	10	10	100%
NIVEL	INDICADOR			CANTIDAD PROGRAMADA	UNIDAD DE MEDIDA
ACTIVIDAD	INDICE DELICTIVO			1	INDICE
PP	ID INDICADOR	TRIMESTRE	META PROGRAMADA	META ALCANZADA	EFICACIA
E000001	800	1ER TRIMESTRE	20	20	100%
NIVEL	INDICADOR			CANTIDAD PROGRAMADA	UNIDAD DE MEDIDA
ACTIVIDAD	PORCENTAJE DE TECNICAS IMPLEMENTADAS			4	TÉCNICAS
PP	ID INDICADOR	TRIMESTRE	META PROGRAMADA	META ALCANZADA	EFICACIA
E000001	801	1ER TRIMESTRE	25	25	100%
NIVEL	INDICADOR			CANTIDAD PROGRAMADA	UNIDAD DE MEDIDA
PROPOSITO	PORCENTAJE DE EMPRESAS REGULARIZADAS EN MATERIA DE SEGURIDAD PRIVADA EN EL MUNICIPIO DE LEÓN			100	CONFORMIDAD MUNICIPAL
PP	ID INDICADOR	TRIMESTRE	META PROGRAMADA	META ALCANZADA	EFICACIA
E000001	9252	1ER TRIMESTRE	100	170.60	91%
NIVEL	INDICADOR			CANTIDAD PROGRAMADA	UNIDAD DE MEDIDA
COMPONENTES	PORCENTAJE DE EMPRESAS QUE TENGAN CONOCIMIENTO DE LA DIRECCIÓN SE SERVICIOS DE SEGURIDAD PRIVADA			100	DICTAMEN TECNICO
PP	ID INDICADOR	TRIMESTRE	META PROGRAMADA	META ALCANZADA	EFICACIA
E000001	9253	1ER TRIMESTRE	100	235.33	82%

Evaluador: LGLV Coordinador: JHA



Evaluación Trimestral de Eficacia, Economía y Eficiencia  
Secretaría de Seguridad Pública

NIVEL	INDICADOR			CANTIDAD PROGRAMADA	UNIDAD DE MEDIDA	
ACTIVIDAD	ENTREGA DE TRÍPTICOS A EMPRESAS DE SERVICIOS DE SEGURIDAD PRIVADA EN EL MUNICIPIO DE LEÓN			100	LISTA DE ENTREGA	
	PP	ID INDICADOR	TRIMESTRE	META PROGRAMADA	META ALCANZADA	EFICACIA
	E000001	808	1ER TRIMESTRE	25	30	100%
NIVEL	INDICADOR			CANTIDAD PROGRAMADA	UNIDAD DE MEDIDA	
ACTIVIDAD	REUNIONES Y COORDINACIÓN ENTRE LOS PRESTADORES DE SERVICIOS DE SEGURIDAD PRIVADA E INSTITUCIONES DE SEGURIDAD PÚBLICA.			100	LISTA DE ASISTENCIA	
	PP	ID INDICADOR	TRIMESTRE	META PROGRAMADA	META ALCANZADA	EFICACIA
	E000001	810	1ER TRIMESTRE	25	60	82%
NIVEL	INDICADOR			CANTIDAD PROGRAMADA	UNIDAD DE MEDIDA	
COMPONENTES	CAPACITACIONES PARA EL PERSONAL DE LA DIRECCIÓN DE SERVICIOS DE SEGURIDAD PRIVADA			100	CONSTANCIAS	
	PP	ID INDICADOR	TRIMESTRE	META PROGRAMADA	META ALCANZADA	EFICACIA
	E000001	9254	1ER TRIMESTRE	25	0	0%
NIVEL	INDICADOR			CANTIDAD PROGRAMADA	UNIDAD DE MEDIDA	
ACTIVIDAD	CONTAR CON REGLAMENTO IMPRESO DE LA DIRECCIÓN DE SERVICIOS DE SEGURIDAD PRIVADA.			100	REGLAMENTO	
	PP	ID INDICADOR	TRIMESTRE	META PROGRAMADA	META ALCANZADA	EFICACIA
	E000001	816	1ER TRIMESTRE	25	100	70%
NIVEL	INDICADOR			CANTIDAD PROGRAMADA	UNIDAD DE MEDIDA	
ACTIVIDAD	PORCENTAJE DE IMPLEMENTACION DE PROGRAMAS COSTEABLES Y NECESARIOS PARA EL PERSONAL DE LA DIRECCIÓN DE SERVICIOS DE SEGURIDAD PRIVADA.			100	LISTAS DE ASISTENCIA	
	PP	ID INDICADOR	TRIMESTRE	META PROGRAMADA	META ALCANZADA	EFICACIA
	E000001	814	1ER TRIMESTRE	25	0	0%
NIVEL	INDICADOR			CANTIDAD PROGRAMADA	UNIDAD DE MEDIDA	
COMPONENTES	SISTEMA ADQUIRIDO PARA SIMPLIFICAR LAS ACTIVIDADES DE LA DIRECCIÓN			100	HOJAS DE REGISTRO	
	PP	ID INDICADOR	TRIMESTRE	META PROGRAMADA	META ALCANZADA	EFICACIA
	E000001	9256	1ER TRIMESTRE	25	25	100%
NIVEL	INDICADOR			CANTIDAD PROGRAMADA	UNIDAD DE MEDIDA	
ACTIVIDAD	HARDWARE NUEVO			13	GEMBAS	
	PP	ID INDICADOR	TRIMESTRE	META PROGRAMADA	META ALCANZADA	EFICACIA
	E000001	820	1ER TRIMESTRE	25	0	0%
NIVEL	INDICADOR			CANTIDAD PROGRAMADA	UNIDAD DE MEDIDA	
ACTIVIDAD	SOFTWARE NUEVO SOLICITADO A C4			100	PLATAFORMA D.	
	PP	ID INDICADOR	TRIMESTRE	META PROGRAMADA	META ALCANZADA	EFICACIA
	E000001	821	1ER TRIMESTRE	25	0	0%
NIVEL	INDICADOR			CANTIDAD PROGRAMADA	UNIDAD DE MEDIDA	
COMPONENTES	TOTAL DE EQUIPO TECNOLÓGICO ACTUALIZADO Y EXISTENTE			6	FACTURAS	
	PP	ID INDICADOR	TRIMESTRE	META PROGRAMADA	META ALCANZADA	EFICACIA
	E000001	9258	1ER TRIMESTRE	25	25	100%

Evaluar: LG  Coordinador: JHA



Evaluación Trimestral de Eficacia, Economía y Eficiencia  
 Secretaría de Seguridad Pública

NIVEL	INDICADOR			CANTIDAD PROGRAMADA	UNIDAD DE MEDIDA	
ACTIVIDAD	PORCENTAJE TOTAL DE VISITAS EN EL 2018 Y 2019			100	LISTAS DE ENTREGA	
	PP	ID INDICADOR	TRIMESTRE	META PROGRAMADA	META ALCANZADA	EFICACIA
	E000001	824	1ER TRIMESTRE	25	25	100%

NIVEL	INDICADOR			CANTIDAD PROGRAMADA	UNIDAD DE MEDIDA	
ACTIVIDAD	TOTAL DE UNIDADES ADQUIRIDAS Y SOLICITADAS			6	facturas	
	PP	ID INDICADOR	TRIMESTRE	META PROGRAMADA	META ALCANZADA	EFICACIA
	E000001	823	1ER TRIMESTRE	25	0	0%

Evaluador: *GLV* Coordinador: JHA



## FICHA MONITOREO 1er TRIMESTRE 2019

### IDENTIFICACIÓN DEL PROGRAMA

<b>Nombre del Programa</b>	<b>MODELO DE SEGURIDAD CÍVICA</b>
<b>Unidad Responsable</b>	SECRETARIA DE SEGURIDAD PUBLICA MUNICIPAL, DIRECCION GENERAL DE POLICIA MUNICIPAL, DIRECCION GENERAL DE TRANSITO MUNICIPAL, DIRECCION GENERAL DE PROTECCION CIVIL, DIRECCION GENERAL DE OFICIALES CALIFICADORES, DIRECCION GENERAL DEL SISTEMA DE COMPUTO, COMA
<b>Clave del Proyecto</b>	100198
<b>Nodo</b>	NODO A - LEÓN SEGURO E INCLUYENTE
<b>Estrategia</b>	A001 DESARROLLO DE LA CULTURA DE LA PAZ
<b>Programa Estratégico</b>	A001 Desarrollo de la cultura de la paz
<b>Clasificación Económica</b>	Inversión
<b>Tipo de Financiamiento</b>	Municipal (84.7%), Federal (15.3%)

### AVANCE PRESUPUESTARIO

	MODIFICADO	EJERCIDO	ECONOMÍA
<b>1er Trimestre</b>	\$77,967,741.45	\$8,451,517.00	10.8%

### AVANCE DE METAS Y OBJETIVOS

	EFICACIA	EFICIENCIA	IMCUMEP
<b>1er Trimestre</b>	66.7%	615%	0.499

NIVEL	INDICADOR	CANTIDAD PROGRAMADA	UNIDAD DE MEDIDA		
COMPONENTES	PORCENTAJE DE CENTROS DE ATENCIÓN A VÍCTIMAS HABILITADOS	15			
pp	ID INDICADOR	TRIMESTRE	META PROGRAMADA	META ALCANZADA	EFICACIA
100198	10194	1ER TRIMESTRE	100	100	100%

NIVEL	INDICADOR	CANTIDAD PROGRAMADA	UNIDAD DE MEDIDA		
ACTIVIDAD	PORCENTAJE DE AVANCE EN LAS OBRAS	15	Centros		
pp	ID INDICADOR	TRIMESTRE	META PROGRAMADA	META ALCANZADA	EFICACIA
100198	1223	1ER TRIMESTRE	100	100	100%

NIVEL	INDICADOR	CANTIDAD PROGRAMADA	UNIDAD DE MEDIDA		
ACTIVIDAD	PORCENTAJE DE AVANCE EN LA GESTIÓN	1	proceso		
pp	ID INDICADOR	TRIMESTRE	META PROGRAMADA	META ALCANZADA	EFICACIA
100198	1228	1ER TRIMESTRE	100	100	100%

NIVEL	INDICADOR	CANTIDAD PROGRAMADA	UNIDAD DE MEDIDA		
ACTIVIDAD	PORCENTAJE DE BIENES ADQUIRIDOS	345	Bienes		
pp	ID INDICADOR	TRIMESTRE	META PROGRAMADA	META ALCANZADA	EFICACIA
100198	1231	1ER TRIMESTRE	80	83	100%

NIVEL	INDICADOR	CANTIDAD PROGRAMADA	UNIDAD DE MEDIDA
-------	-----------	---------------------	------------------

Evaluador: LUV Coordinador: JHA



Evaluación Trimestral de Eficacia, Economía y Eficiencia  
Secretaría de Seguridad Pública

ACTIVIDAD	NUMERO DE UNIFORMES Y EQUIPAMIENTO ADQUIRIDOS				10950	BIENES
	PP	ID INDICADOR	TRIMESTRE	META PROGRAMADA	META ALCANZADA	EFICACIA
	100198	1252	1ER TRIMESTRE	20	0	0%
NIVEL	INDICADOR				CANTIDAD PROGRAMADA	UNIDAD DE MEDIDA
COMPONENTES	PORCENTAJE DE AVANCE EN LA ADAPTACIÓN DE LOS JUZGADOS CÍVICOS.				4	
	PP	ID INDICADOR	TRIMESTRE	META PROGRAMADA	META ALCANZADA	EFICACIA
	100198	10184	1ER TRIMESTRE	25	25	100%
NIVEL	INDICADOR				CANTIDAD PROGRAMADA	UNIDAD DE MEDIDA
ACTIVIDAD	PORCENTAJE DE AVANCE EN LA ADAPTACIÓN DE LOS JUZGADOS CÍVICOS.				4	JUZGADOS
	PP	ID INDICADOR	TRIMESTRE	META PROGRAMADA	META ALCANZADA	EFICACIA
	100198	1208	1ER TRIMESTRE	25	25	100%
NIVEL	INDICADOR				CANTIDAD PROGRAMADA	UNIDAD DE MEDIDA
COMPONENTES	PORCENTAJE DE PERSONAS SANCIONADAS CANALIZADAS A TRABAJO EN FAVOR DE LA COMUNIDAD				1167	
	PP	ID INDICADOR	TRIMESTRE	META PROGRAMADA	META ALCANZADA	EFICACIA
	100198	10189	1ER TRIMESTRE	25	0	0%
NIVEL	INDICADOR				CANTIDAD PROGRAMADA	UNIDAD DE MEDIDA
ACTIVIDAD	PORCENTAJE DE PERSONAS SANCIONADAS CANALIZADAS A TRABAJO EN FAVOR DE LA COMUNIDAD				1167	Personas Canalizadas
	PP	ID INDICADOR	TRIMESTRE	META PROGRAMADA	META ALCANZADA	EFICACIA
	100198	1213	1ER TRIMESTRE	25	0	0%
NIVEL	INDICADOR				CANTIDAD PROGRAMADA	UNIDAD DE MEDIDA
ACTIVIDAD	NUMERO DE UNIFORMES Y EQUIPAMIENTO ADQUIRIDOS				867	BIENES
	PP	ID INDICADOR	TRIMESTRE	META PROGRAMADA	META ALCANZADA	EFICACIA
	100198	1270	1ER TRIMESTRE	20	0	0%
NIVEL	INDICADOR				CANTIDAD PROGRAMADA	UNIDAD DE MEDIDA
COMPONENTES	PORCENTAJE DE AVANCE EN LA GESTIÓN Y CONSTRUCCIÓN DEL EDIFICIO CENTRAL DE LA SSPL				0	
	PP	ID INDICADOR	TRIMESTRE	META PROGRAMADA	META ALCANZADA	EFICACIA
	100198	10248	1ER TRIMESTRE	25	25	100%
NIVEL	INDICADOR				CANTIDAD PROGRAMADA	UNIDAD DE MEDIDA
ACTIVIDAD	REUNIÓN CON OBRA PÚBLICA PARA ESPECIFICACIONES DEL EDIFICIO CENTRAL DE LA SSPL				1	reunión
	PP	ID INDICADOR	TRIMESTRE	META PROGRAMADA	META ALCANZADA	EFICACIA
	100198	1296	1ER TRIMESTRE	100	100	100%

Evaluator: *[Signature]* V Coordinador: JHA



## FICHA MONITOREO 1er TRIMESTRE 2019

IDENTIFICACIÓN DEL PROGRAMA			
Nombre del Programa	<b>SISTEMA DE INTELIGENCIA PARA LA SEGURIDAD MUNICIPAL</b>		
Unidad Responsable	SECRETARIA DE SEGURIDAD PUBLICA MUNICIPAL, DIRECCION GENERAL DE POLICIA MUNICIPAL, DIRECCION GENERAL DEL SISTEMA DE COMPUTO, COMANDO, COMUNICACIONES Y CONTROL		
Clave del Proyecto	100199		
Nodo	NODO A - LEÓN SEGURO E INCLUYENTE		
Estrategia	A001 DESARROLLO DE LA CULTURA DE LA PAZ		
Programa Estratégico	A001 Desarrollo de la cultura de la paz		
Clasificación Económica	Inversión		
Tipo de Financiamiento	Municipal (81.7%), Federal (18.3%)		
AVANCE PRESUPUESTARIO			
	MODIFICADO	EJERCIDO	ECONOMÍA
1er Trimestre	\$44,795,000.48	\$1,675,968.00	3.7%
AVANCE DE METAS Y OBJETIVOS			
	EFICACIA	EFICIENCIA	IMCUMEP
1er Trimestre	0%	0%	0.011

NIVEL	INDICADOR		CANTIDAD PROGRAMADA	UNIDAD DE MEDIDA		
PROPOSITO	INCREMENTO DEL NÚMERO DE REPORTES CANALIZADOS ANTES DE 90 SEGUNDOS.		100			
	PP	ID INDICADOR	TRIMESTRE	META PROGRAMADA	META ALCANZADA	EFICACIA
	100199	10281	1ER TRIMESTRE	25	0	0%
NIVEL	INDICADOR		CANTIDAD PROGRAMADA	UNIDAD DE MEDIDA		
ACTIVIDAD	ADQUISICIÓN DE EQUIPAMIENTO TECNOLÓGICO PARA C4		1	EQUIPAMIENTO		
	PP	ID INDICADOR	TRIMESTRE	META PROGRAMADA	META ALCANZADA	EFICACIA
	100199	1651	1ER TRIMESTRE	50	0	0%
NIVEL	INDICADOR		CANTIDAD PROGRAMADA	UNIDAD DE MEDIDA		
ACTIVIDAD	ADQUISICION DE LICENCIAMIENTOS		1	LICENCIAMIENTO		
	PP	ID INDICADOR	TRIMESTRE	META PROGRAMADA	META ALCANZADA	EFICACIA
	100199	1338	1ER TRIMESTRE	100	0	0%

Evaluador: L. V. V. Coordinador: JHA





FICHA MONITOREO 1ER TRIMESTRE 2019			
IDENTIFICACIÓN DEL PROGRAMA			
Nombre del Programa	<b>FOMENTO DE LA CULTURA DE LA PARTICIPACION CIUDADANA EN LA PREVENCIÓN DEL DELITO</b>		
Unidad Responsable	DIRECCION DE PREVENCIÓN DEL DELITO COMBATE A LAS ADICCIONES Y PARTICIPACION CIVIL		
Clave del Proyecto	P000004		
Nodo	EJE 5. INNOVACIÓN Y BUENA GOBERNANZA		
Estrategia	5.3.1 GOBIERNO TRANSPARENTE, ENFOCADO Y CON RUMBO		
Programa Estratégico	5.3 Gobierno abierto.		
Clasificación Económica	Gasto Corriente		
Tipo de Financiamiento	Municipal (100%)		
AVANCE PRESUPUESTARIO			
	MODIFICADO	EJERCIDO	ECONOMÍA
1er Trimestre	\$6,954,179.90	\$4,364,070.00	62.8%

Evaluador:  Coordinador: JHA



León, Gto., a 30 de abril del 2019  
Oficio no. **CM/DESCI/321/2019**  
Asunto: **Evaluación 1er Trimestre 2019**

**C.P. Enrique Sosa Campos**  
**Tesorero Municipal**  
**Presente**

El **Sistema de Evaluación del Desempeño (SED)** es una de las herramientas utilizadas para mejorar el funcionamiento de la administración y las políticas públicas, cuya finalidad es la de realizar el seguimiento y la evaluación de los programas presupuestarios municipales, para otorgar información fundamental en la determinación del impacto que tienen los recursos públicos en el beneficio social.

En este marco, a través del presente me permito enviarle los resultados de la **Evaluación Trimestral de Eficacia, Economía y Eficiencia en el Logro de Objetivos y Metas**, correspondiente al trimestre **Enero - Marzo 2019**, de la que se desprenden observaciones y sus correspondientes Aspectos Susceptibles de Mejora, los cuales deberán ser atendidos informando a este Órgano de Control en un plazo de **5 días hábiles** posteriores a la recepción del presente la justificación de las observaciones señaladas en el informe, así como las acciones que implementará para solventarlas

Lo anterior de conformidad a lo establecido en el artículo 134 de la Constitución Política de los Estados Unidos Mexicanos, los artículos 55, 61, 62, 64, 79 y 8º de la Ley General de Contabilidad; 73, 102 septies y 102 octies de la Ley para el Ejercicio y Control de los Recursos Públicos para el Estado de Guanajuato; 131 y 139 fracciones III y XXI de la Ley Orgánica Municipal y 77 fracciones II y IV del Reglamento Interior de la Administración Pública Municipal de León, Guanajuato.

Agradeciendo sus atenciones al presente, quedo de usted.

**Atentamente**  
**"El trabajo todo lo vence"**  
**"2019, Año del Caudillo del Sur, Emiliano Zapata"**

  
**Lic. Leopoldo Edgardo Jiménez Soto**  
Contralor Municipal



C.c.p. Lic. Héctor Germán René López Santillana, Presidente Municipal. Para Seguimiento.  
Mtro. Martín Millán Soberanes.- Director de Evaluación del Sistema de Control Interno. Para seguimiento.  
C.P. Jesús Díaz Terrones.- Enlace SED.- Para Seguimiento

**Contraloría**  
Municipal

Plaza Principal s/n, Zona Centro de León, Gto. C.P. 37000  
Tel. (477) 788 00 00 Ext. 1418  
[www.leon.gob.mx](http://www.leon.gob.mx)



GOBIERNO MUNICIPAL

## Evaluación Trimestral

*(Eficacia, Economía y Eficiencia)*

**Trimestre  
Enero - Marzo 2019**

**Dependencia/Entidad Evaluada:**

**Tesorería Municipal**



Dirección de Evaluación del Sistema de Control Interno

## 1. Descripción

**El Sistema de Evaluación del Desempeño (SED)** es el conjunto de elementos metodológicos que permiten realizar una valoración objetiva del desempeño de los programas, bajo los principios de verificación de grado de cumplimiento de metas y objetivos, con base en indicadores estratégicos y de gestión que permitan conocer el impacto social y valor público de los programas y de los proyectos.

La Evaluación Trimestral de Resultados es una de las evaluaciones consideradas dentro de **Programa Anual de Evaluación del Desempeño 2019** emitido por la Contraloría Municipal y se apoyan a lo establecido en los "Lineamientos para la Evaluación del Desempeño de los Programas Presupuestarios de la Administración Pública de Municipio de León" emitidos y publicados por este Órgano de Control.

## 2. Objetivo

*"Verificar de forma trimestral el grado de Eficacia, Economía y Eficiencia en el ejercicio de los recursos públicos por parte de las dependencias, entidades y organismos autónomos de la Administración Pública Municipal de León, Guanajuato".*

## 3. Fundamento Legal

- Artículo 134, de la Constitución Política de los Estados Unidos Mexicanos
- Artículo 7 de la Ley de Presupuesto de Egresos de la Federación.
- Artículo Décimo Transitorio de la Ley de Ingresos de la Federación.
- Artículos 17 y 21 de la Ley de Disciplina Financiera de las Entidades Federativas y los Municipios.
- Artículos 4, 54, 61, 62, 64, 79 y 80 de la Ley General de Contabilidad Gubernamental.
- Artículos 85, 110, 114 y 115 de la Ley Federal de Presupuesto y Responsabilidad Hacendaria.
- Artículos 73, 102 sexies, 102 septies y 102 octies de la Ley para el Ejercicio y Control de los Recursos Públicos para el Estado de Guanajuato.
- Artículos 7, fracciones V y VI y 10 fracción I, de la Ley de Responsabilidades Administrativas para el Estado de Guanajuato.
- Artículos 131 y 139 de la Ley Orgánica Municipal.
- Artículos 71 y 77 del Reglamento Interior de la Administración Pública Municipal.
- Lineamientos para la Evaluación del Desempeño de los Programas Presupuestarios de la Administración Pública del Municipio de León.
- Programa Anual de Evaluación de Desempeño 2019.
- Metodología para la evaluación de Eficacia, Economía y Eficiencia, en el cumplimiento de metas de la Administración Pública del Municipio de León Gto. 2018.

## Metodología

### I. Indicadores del Desempeño

**Eficacia:** mide el grado del cumplimiento de los objetivos establecidos, es decir, con evidencia sobre el grado en que se están alcanzando los objetivos descritos. Se calcula de forma trimestral de acuerdo a la siguiente fórmula:

$$Eficacia = \frac{Metas\ Alcanzadas}{Metas\ Programadas} \times 100$$

Para la valoración del cumplimiento de las metas se establecen los siguientes parámetros

#### Parámetros de valoración del Indicador de Eficacia

Adecuado	Atención Operacional	Deficiente
Eficacia > 85%	85% > Eficacia > 70%	Eficacia < 70%

**Economía** mide la capacidad del ente para administrar, generar o movilizar de manera adecuada los recursos financieros que le fueron autorizados para la ejecución de programas. Se calcula de forma trimestral de acuerdo a la siguiente fórmula:

$$Economía = \frac{Presupuesto\ Ejercido}{Presupuesto\ Modificado} \times 100$$

Para la valoración de la economía se establecen los siguientes parámetros:

#### Parámetros de valoración del Indicador de Economía

Adecuado	Atención Operacional	Deficiente
Economía > 95%	95% > Economía > 85%	Economía < 85%

**Eficiencia:** mide la relación entre el logro de los objetivos del programa y los recursos utilizados para su cumplimiento. Se calcula de acuerdo a la siguiente fórmula:

$$Eficiencia = \frac{Eficacia}{Economía} \times 100$$

La valoración de este indicador es más compleja, ya que el mismo presenta diferentes interpretaciones, como se muestra en la siguiente tabla de parámetros:

Calificación	Parámetro	Requisitos
Adecuado	125% > Eficiencia > 85%	120% > Eficacia > 85% 100% > Economía > 95%
Atención Operacional	100% > Eficiencia > 70%	85% > Eficacia > 70% 95% > Economía > 85%
Deficiente	Cualquier resultado que surja por no cumplir con los requisitos establecidos.	120% < Eficacia < 70% Economía < 85%

### Índice Municipal de Cumplimiento de Metas y Ejercicio Presupuestal (IMCUMEP)

Mide tanto el grado de cumplimiento de los indicadores asociados a la precisión con la que se plantearon las metas, así como la eficacia en el ejercicio del presupuesto programado respecto al período evaluado.

El IMCUMEP se compone de dos indicadores ponderados: Eficacia con el 70% y Economía con el 30%:

$$IMCUMEP = Eficacia * (0.7) + Economía * (0.3)$$

Por último, para la valoración del IMCUMEP se establecen los siguientes parámetros:

#### Parámetros de valoración del indicador de Economía

Adecuado	Atención Operacional	Deficiente
IMCUMEP > 0.9	0.9 > IMCUMEP > 0.80	IMCUMEP < 0.80

## II. Momentos Contables del Presupuesto de Egresos

**Gasto Modificado:** Se refiere al momento contable que refleja la asignación presupuestaria que resulta de incorporar, en su caso, las adecuaciones presupuestarias al presupuesto aprobado.

**Gasto Comprometido:** Es el momento contable que refleja la aprobación por autoridad competente de un acto administrativo, u otro instrumento jurídico que formaliza una relación jurídica con terceros para la adquisición de bienes y servicios o ejecución de obras.

**Gasto Devengado:** Es el momento contable que refleja el reconocimiento de una obligación de pago a favor de terceros por la recepción de conformidad de bienes, servicios y obras oportunamente contratados; así como de las obligaciones que derivan de tratados, leyes, decretos, resoluciones y sentencias definitivas.

**Gasto Ejercido:** Es el momento contable que refleja la emisión de una cuenta por liquidar certificada o documento equivalente debidamente aprobado por la autoridad competente.

León, Julio 2015.



### III. Notas Metodológicas

- a) El porcentaje es un símbolo matemático que representa una cantidad dada como una fracción de 100 partes iguales, también se le llama comúnmente tanto por ciento, donde por ciento significa 100 cada 100 unidades. Por lo anterior, y a efecto de poder contar con información estadística confiable, en aquellos indicadores cuyo resultado por fórmula sea superior al estadísticamente permitido, se ajustará automáticamente al 100%.
- b) Posterior al cálculo de la Eficacia, se procede a una normalización de la información conforme a lo siguiente:
- Los indicadores que presentan un resultado con valores superiores a 0% y menores a 120% durante el periodo evaluado, no tienen penalización y se mantiene su resultado.
  - Los indicadores con resultado superior a 120% se normaliza su resultado a 100% y se aplica una penalización conforme a la siguiente tabla:

Rango	Cumplimiento	Penalización (puntos porcentuales)
1	0% a 120%	0
2	120.1% a 140%	-3
3	140.1% a 160%	-6
4	160.1% a 180%	-9
5	180.1% a 200%	-12
6	200.1% a 220%	-15
7	220.1% a 240%	-18
8	240.1% a 260%	-21
9	260.1% a 280%	-24
10	280.1% a 300%	-27
11	Más de 300%	-30

- c) Debido a que el presupuesto de Gasto corriente para el presente ejercicio no fue calendarizado de forma mensual, se excluyen del presente análisis las observaciones derivadas de subejercicio para este rubro de gasto.

#### 4. Resultados

A continuación, se presentan los resultados obtenidos, considerando únicamente la información de los **programas presupuestarios que cuentan con presupuesto y metas asignadas para el Trimestre Enero - Marzo 2019**.

El presente análisis, se hizo utilizando la información extraída del SISPGR con corte al día **22 de abril de 2019**, la cual es utilizada para la elaboración de los Reportes de Cuenta Pública elaborados por la Tesorería Municipal; misma que fue contrastada con la información remitida por el ente evaluado mediante oficio TML/558/2019 recibido el 10 de abril de presente.

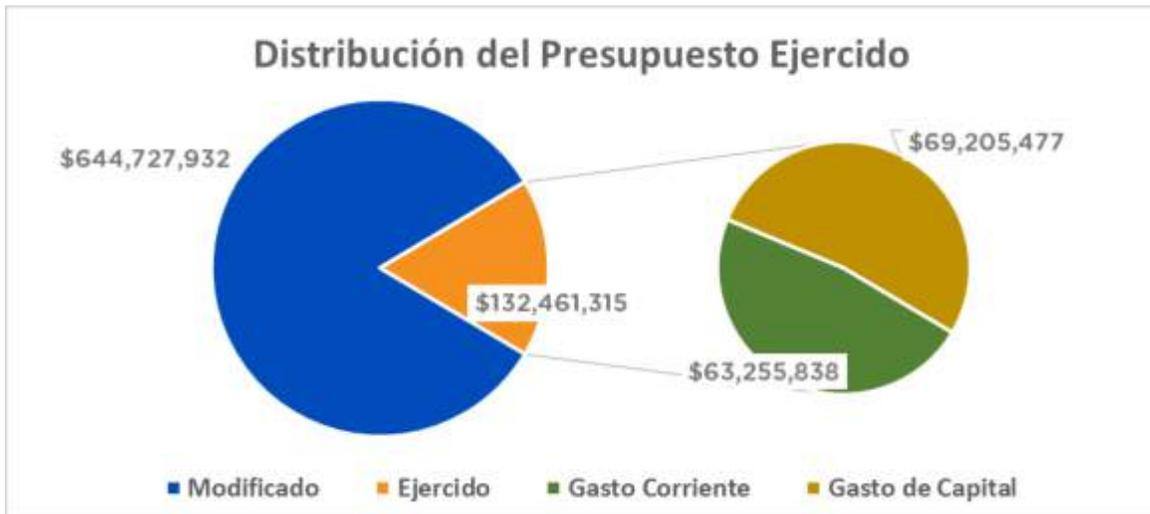


Fuente: Elaborado por DIESC con datos extraídos de SISPGR con corte al 22 de abril de 2019.





fuente: Elaborado por DiASCO con datos extraídos de S-SPE 4 con corte al 22 de abril de 2016.



fuente: Elaborado por DiASCO con datos extraídos de S-SPE 4 con corte al 22 de abril de 2016.



fuente: Elaboreado por DIESC con datos extraídos de S. SPED con corte al 22 de abril de 2018.



fuente: Elaboreado por DIESC con datos extraídos de S. SPED con corte al 22 de abril de 2018.



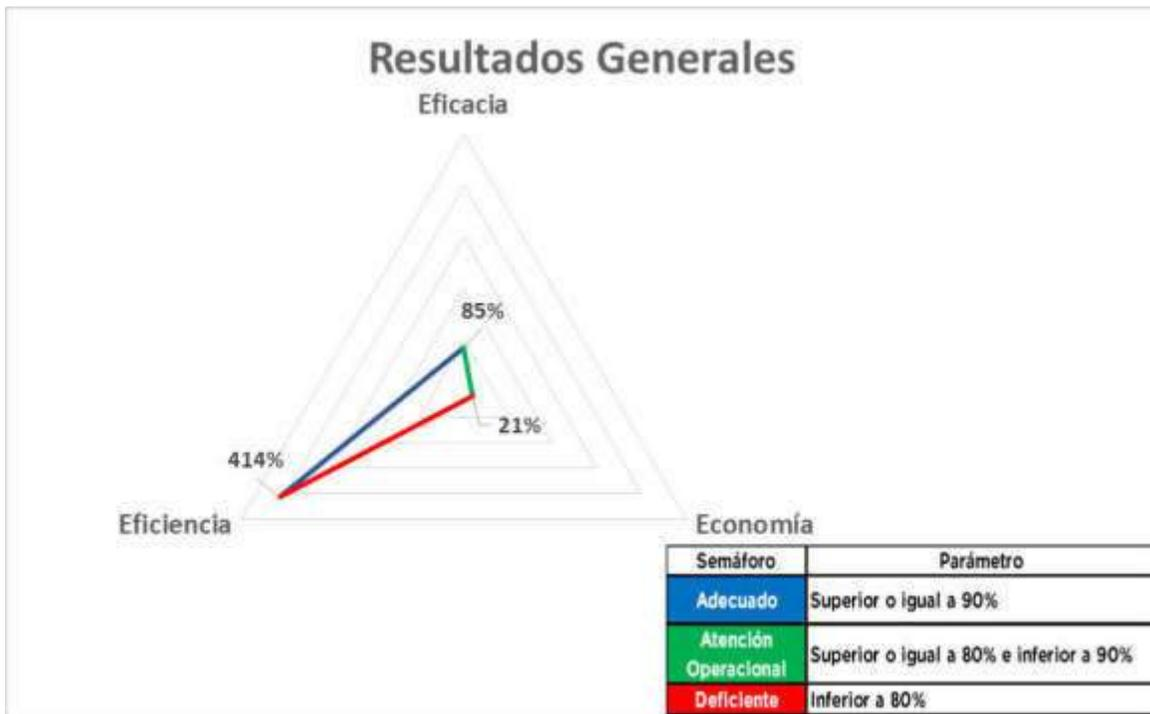
Fuente: Elaborado por DIESC con datos extraídos de S. SP2.4 con corte al 22 de abril de 2018.



Fuente: Elaborado por DIESC con datos extraídos de S. SP2.4 con corte al 22 de abril de 2018.



Fuente: Elaborado por DIESC con datos extraídos de S-SIPM-R con corte al 22 de abril de 2016.



Fuente: Elaborado por DIESC con datos extraídos de S-SIPM-R con corte al 22 de abril de 2016.

De donde se desprenden las siguientes observaciones y aspecto susceptible de mejora:

**Observación 1:** El ente evaluado presenta un indicador de Economía **21%**, porcentaje que representa el ejercicio de los recursos respecto a los programados para ejercer en el primer trimestre; de manera particular se detecta atraso en el Programa 100205 a cargo de la Dirección General de Recursos Materiales y Servicios Generales.

UNIDAD RESPONSABLE	PROGRAMA	NOMBRE PROGRAMA	MODIFICADO 1T	EJERCIDO 1T	ECONOMIA
TESORERIA MUNICIPAL, DIRECCION GENERAL DE EGRESOS, DIRECCION GENERAL DE INVERSION PUBLICA	P000002	DISEÑO Y CONDUCCION DE LA POLITICA DE GASTO PUBLICO	\$16,178,085.90	\$6,828,445.40	<b>42.2%</b>
DIRECCION GENERAL DE INGRESOS	P000003	DISEÑO DE LA POLITICA DE INGRESOS	\$48,435,040.04	\$23,152,384.53	<b>47.8%</b>
DIRECCION GENERAL DE GESTION, ADMINISTRACION Y ENLACE GUBERNAMENTAL, DIRECCION GENERAL DE RECURSOS MATERIALES Y SERVICIOS GENERALES	M000001	ACTIVIDADES DE APOYO ADMINISTRATIVO	\$33,974,244.23	\$11,839,795.77	<b>34.8%</b>
DIRECCION GENERAL DE RECURSOS MATERIALES Y SERVICIOS GENERALES	100205	MODERNIZACIÓN DEL GOBIERNO	\$2,192,349.11	\$304,098.39	<b>13.9%</b>

Del anterior análisis, se desprenden los siguientes Aspectos Susceptibles de Mejora (ASM):

- **ASM 1.** El ente evaluado debe informar las razones por las cuales no ejerció el presupuesto calendarizado, así como informar las acciones que emprenderá para eficientar el ejercicio de los recursos públicos.

## 5. Seguimiento

El Sistema de Evaluación del Desempeño Municipal, es un conjunto de herramientas metodológicas orientadas a mejorar el funcionamiento de la administración y las políticas públicas. Su finalidad es realizar el seguimiento y evaluación de los programas presupuestarios del municipio, para otorgar información fundamental en la determinación del impacto que tienen los recursos públicos en el beneficio social.

En el ejercicio de sus atribuciones la Contraloría Municipal, implementa la "Evaluación Trimestral de Resultados", la cual forma parte de su **Programa Anual de Evaluación del Desempeño 2019**, orientada a identificar los aspectos susceptibles de mejora de las dependencias y entidades de la administración pública municipal que contribuyan a impulsar una verdadera Gestión para Resultados (GpR).

La evaluación en la gestión pública implica proporcionar información acerca del desempeño de los programas presupuestarios de las dependencias centralizadas, paramunicipales y organismos autónomos, para identificar las diferencias entre el desempeño real y el esperado, así como su aportación para resolver los problemas que aquejan a la sociedad. Con lo anterior, se obtienen las herramientas e instrumentos necesarios para la mejora continua del quehacer público, obteniendo como resultado una adecuada asignación y aplicación de los recursos, creando el valor público por parte del gobierno.

León, julio 2019.



Así pues, esta medición de la evaluación del desempeño tiene dos aspectos principales:

- . El proceso de toma de decisiones, que es la evaluación que apoya a la reestructuración de problemas y a la formulación de nuevos programas o la reformulación en su caso, de aquellos que no estén cumpliendo sus objetivos; y
- i. El aprendizaje organizacional, es la retroalimentación a los responsables de los programas presupuestarios con información sobre lo que se hace, cómo se está haciendo, si se está respondiendo a los beneficiarios y qué variables externas están incidiendo en el programa.

En este sentido, la Evaluación Trimestral de Eficacia, Economía y Eficiencia tiene como objetivo fundamental brindar seguimiento oportuno al ejercicio de los recursos públicos y avance en el logro de objetivos y metas, brindando al Evaluado información oportuna y objetiva que coadyuva a evitar, por una parte, la presencia de subejercicios al término del año fiscal y por otra el no cumplimiento de las metas y objetivos planeados.

#### **Atentamente**

**León, Guanajuato a 30 de abril del 2019**

**El trabajo todo lo vence**

**"2019, Año del Caudillo del Sur, Emiliano Zapata"**

**Mtro. Martín Millán Soberanes**

**Director de Evaluación del Sistema de Control Interno**

**ANEXO 1. Fichas de Monitoreo por Programa Presupuestario**

<b>FICHA MONITOREO 1er TRIMESTRE 2019</b>			
<b>IDENTIFICACIÓN DEL PROGRAMA</b>			
<b>Nombre del Programa</b>	<b>DISEÑO Y CONDUCCION DE LA POLITICA DE GASTO PUBLICO</b>		
<b>Unidad Responsable</b>	TESORERIA MUNICIPAL, DIRECCION GENERAL DE EGRESOS, DIRECCION GENERAL DE INGRESOS MUNICIPALES		
<b>Clave del Proyecto</b>	P000002		
<b>Nodo</b>	e.5. INNOVACIÓN Y BUENA GOBERNANZA		
<b>Estrategia</b>	e.5.1 GOBIERNO TRANSPARENTE, ENFOCADO Y CONTRIBUCO		
<b>Programa Estratégico</b>	e.5.1 Gobierno abierto		
<b>Clasificación Económica</b>	Gasto Corriente		
<b>Tipo de Financiamiento</b>	Municipal (100%)		
<b>AVANCE PRESUPUESTARIO</b>			
	<b>MODIFICADO</b>	<b>EJERCIDO</b>	<b>ECONOMÍA</b>
<b>1er Trimestre</b>	\$ 5,178,063.90	\$ 5,828,145.40	12.2%
<b>AVANCE DE METAS Y OBJETIVOS</b>			
	<b>EFICACIA</b>	<b>EFICIENCIA</b>	<b>INCUMPL</b>
<b>1er Trimestre</b>	100%	256.9%	0.827

NIVEL	INDICADOR		CANTIDAD PROGRAMADA	UNIDAD DE MEDIDA	
AC INIDAD	PORCENTAJE DEL TOTAL DE COMPTAS RECORRIDAS		1	PORCENTAJE	
PP	13 INDICADOR	TRIMESTRE	Meta PROGRAMADA	Meta ALCANZADA	EFICACIA
P000002	052	ILR - RIF - R - RL	60	60	100%
AC INIDAD	PORCENTAJE DE PRESUPUESTO DE GASTO ENTREGADO A TRAVÉS DE SOLICITUDES DE PAGO		1	PORCENTAJE	
PP	13 INDICADOR	TRIMESTRE	Meta PROGRAMADA	Meta ALCANZADA	EFICACIA
P000002	057	ILR - RIF - R - RL	70	70	100%
AC INIDAD	PORCENTAJE DE AVANCE TRIMESTRAL DE APROBACIÓN DE 4 TIPORES DE ESTABLECIMIENTO DE REGIÓN DE REGISTRO		1	PORCENTAJE	
PP	13 INDICADOR	TRIMESTRE	Meta PROGRAMADA	Meta ALCANZADA	EFICACIA
P000002	055	ILR - RIF - R - RL	20	20	100%
AC INIDAD	PORCENTAJE DE AVANCE TRIMESTRAL DE APROBACIÓN DE 4 TIPORES DE REGISTRO ESTABLECIMIENTO		1	PORCENTAJE	
PP	13 INDICADOR	TRIMESTRE	Meta PROGRAMADA	Meta ALCANZADA	EFICACIA
P000002	051	ILR - RIF - R - RL	20	20	100%
AC INIDAD	PORCENTAJE DE AVANCE TRIMESTRAL DE APROBACIÓN DE PRESUPUESTO DE MODIFICACIÓN AL PRESUPUESTO DEL PROGRAMA DE INVERSIÓN PÚBLICA MUNICIPAL		1	PORCENTAJE	
PP	13 INDICADOR	TRIMESTRE	Meta PROGRAMADA	Meta ALCANZADA	EFICACIA

León, Jalisco, 2019



Evaluación Trimestral de Eficacia Económica y Eficiencia  
Tesorería Municipal

NIVEL	INDICADOR	CANTIDAD PROGRAMADA	UNIDAD DE MEDIDA
ACTIVIDAD	PORCENTAJE DE AVANCE EN LA TRAMITACIÓN DE REPORTE DE SEGUIMIENTO DE LA MESA DE TRABAJO PARA EL FOMENTO DE INVERSIÓN PÚBLICA	1	REUNIONES
PP	INDICADOR	Meta PROGRAMADA	Meta ALCANZADA
PP	INDICADOR	Meta PROGRAMADA	Meta ALCANZADA
COMPONENTES	PORCENTAJE DE SOLICITUDES FOMENTADAS POR LA C. LEONARDA	12	SOLICITUDES ALCANZADAS
PP	INDICADOR	Meta PROGRAMADA	Meta ALCANZADA
PP	INDICADOR	Meta PROGRAMADA	Meta ALCANZADA
ACTIVIDAD	PORCENTAJE DE ANÁLISIS SOBRE LA NATURALEZA DE LAS SOLICITUDES	12	SOLICITUDES ALCANZADAS
PP	INDICADOR	Meta PROGRAMADA	Meta ALCANZADA
PP	INDICADOR	Meta PROGRAMADA	Meta ALCANZADA
COMPONENTES	PORCENTAJE DE SOLICITUDES DE DOCUMENTOS VALIDADOS	1	SOLICITUDES A ILM
PP	INDICADOR	Meta PROGRAMADA	Meta ALCANZADA
PP	INDICADOR	Meta PROGRAMADA	Meta ALCANZADA
ACTIVIDAD	PORCENTAJE DE DOCUMENTOS QUE SE ATENDEN DE LAS DEFERENCIAS	1	DOCUMENTOS
PP	INDICADOR	Meta PROGRAMADA	Meta ALCANZADA
PP	INDICADOR	Meta PROGRAMADA	Meta ALCANZADA
COMPONENTES	PORCENTAJE DE PUBLICACIONES EN EL MANUAL DE PROCEDIMIENTOS DE FORTES VIGENTES	1	MANUAL
PP	INDICADOR	Meta PROGRAMADA	Meta ALCANZADA
PP	INDICADOR	Meta PROGRAMADA	Meta ALCANZADA
ACTIVIDAD	PORCENTAJE DE PUBLICACIONES EN EL MANUAL DE PROCEDIMIENTOS DE FORTES VIGENTES	1	MANUAL PUBLICADO
PP	INDICADOR	Meta PROGRAMADA	Meta ALCANZADA
PP	INDICADOR	Meta PROGRAMADA	Meta ALCANZADA
ACTIVIDAD	PORCENTAJE DE CAPACITACIONES REALIZADAS POR LA DIFUSIÓN DE TRABAJO EN FORTES	6	CAPACITACIONES
PP	INDICADOR	Meta PROGRAMADA	Meta ALCANZADA
PP	INDICADOR	Meta PROGRAMADA	Meta ALCANZADA
COMPONENTES	PORCENTAJE DE MODIFICACIONES PRESUPUESTALES	100	MODIFICACIONES
PP	INDICADOR	Meta PROGRAMADA	Meta ALCANZADA
PP	INDICADOR	Meta PROGRAMADA	Meta ALCANZADA

León, Jalisco



Dirección de Evaluación del Sistema de Control Interno



Evaluación Trimestral de Eficacia, Economía y Eficiencia  
Tesorería Municipal

NIVEL	INDICADOR	CANTIDAD PROGRAMADA	UNIDAD DE MEDIDA		
ACTIVIDAD	PORCENTAJE DE SOLICITUDES DE PAGO VALORADAS	100	NÚMERO DE DEMANDA		
PP P000002	13 INDICADOR 1003	TRIMESTRE ILR RIFLE RL	Meta PROGRAMADA 100	Meta ALCANZADA 100	EFICACIA 100%
NIVEL	INDICADOR	CANTIDAD PROGRAMADA	UNIDAD DE MEDIDA		
ACTIVIDAD	PORCENTAJE DE CONTRATOS VALORADOS	100	NÚMERO DE DEMANDA		
PP P000002	13 INDICADOR 1000	TRIMESTRE ILR RIFLE RL	Meta PROGRAMADA 100	Meta ALCANZADA 100	EFICACIA 100%
NIVEL	INDICADOR	CANTIDAD PROGRAMADA	UNIDAD DE MEDIDA		
COMPONENTES	PORCENTAJE DE AVANCE DE INTEGRACIÓN DE INFORMACIÓN CON REGISTRO CONTABLE	12	LOGS FINANCIEROS		
PP P000002	13 INDICADOR 9805	TRIMESTRE ILR RIFLE RL	Meta PROGRAMADA 2199	Meta ALCANZADA 2199	EFICACIA 100%
NIVEL	INDICADOR	CANTIDAD PROGRAMADA	UNIDAD DE MEDIDA		
ACTIVIDAD	PORCENTAJE DE DECLARACIONES DE RETENCIÓN DE IMPUESTOS	100	NÚMERO DE DECLARACIONES		
PP P000002	13 INDICADOR 1001	TRIMESTRE ILR RIFLE RL	Meta PROGRAMADA 2199	Meta ALCANZADA 2199	EFICACIA 100%
NIVEL	INDICADOR	CANTIDAD PROGRAMADA	UNIDAD DE MEDIDA		
COMPONENTES	PORCENTAJE DE INFORMES MENSUALES DE ACTIVIDADES	12	NÚMERO DE DECLARACIONES		
PP P000002	13 INDICADOR 9807	TRIMESTRE ILR RIFLE RL	Meta PROGRAMADA 2199	Meta ALCANZADA 2199	EFICACIA 100%
NIVEL	INDICADOR	CANTIDAD PROGRAMADA	UNIDAD DE MEDIDA		
ACTIVIDAD	PORCENTAJE DE DECLARACIÓN DE CONCILIACIONES BANCARIAS	100	CONCILIACION		
PP P000002	13 INDICADOR 1004	TRIMESTRE ILR RIFLE RL	Meta PROGRAMADA 2199	Meta ALCANZADA 2199	EFICACIA 100%
NIVEL	INDICADOR	CANTIDAD PROGRAMADA	UNIDAD DE MEDIDA		
ACTIVIDAD	PORCENTAJE DE APLICACIÓN CORRECTA DEL REGISTRO DE ADMINISTRACIÓN A TRAVÉS DE SISTEMAS EXTERNOS	100	REGISTROS		
PP P000002	13 INDICADOR 1005	TRIMESTRE ILR RIFLE RL	Meta PROGRAMADA 2199	Meta ALCANZADA 2199	EFICACIA 100%
NIVEL	INDICADOR	CANTIDAD PROGRAMADA	UNIDAD DE MEDIDA		
ACTIVIDAD	AIDE SUBSISTIVO DE LA VAGA DE INVERSIÓN DE TRACCIÓN Y CONTROL DE LA ILUSTRACIÓN DE LOS ESTADOS FINANCIEROS ADMINISTRADOS POR EL MUNICIPIO DE COPIACÓMBO CON LOS ENTES CENTRALES PARA LA ELABORACIÓN DE INSTRUMENTOS PARA EL MUNICIPIO DE COPIACÓMBO, GUANAJUATO VA	100	REGISTROS		
PP P000002	13 INDICADOR 1006	TRIMESTRE ILR RIFLE RL	Meta PROGRAMADA 2199	Meta ALCANZADA 2199	EFICACIA 100%

Legado JIS



Dirección de Evaluación del Sistema de Control Interno

## FICHA MONITOREO 1er TRIMESTRE 2019

### IDENTIFICACIÓN DEL PROGRAMA

<b>Nombre del Programa</b>	<b>DISEÑO DE LA POLÍTICA DE INGRESOS</b>		
<b>Unidad Responsable</b>	DIRECCIÓN GENERAL DE INGRESOS		
<b>Clave del Proyecto</b>	P000003		
<b>Nodo</b>	NODO B LEÓN COMPROMISO INTELIGENTE Y CONECTADO		
<b>Estrategia</b>	3001 GOBIERNO ABIERTO		
<b>Programa Estratégico</b>	3001 Gobierno Abierto		
<b>Clasificación Económica</b>	Gasto Corriente		
<b>Tipo de Financiamiento</b>	Municipal (100%)		
<b>AVANCE PRESUPUESTARIO</b>			
	<b>MODIFICADO</b>	<b>EJERCIDO</b>	<b>ECONOMÍA</b>
<b>1er Trimestre</b>	\$18,735,040.04	\$21,501,684.56	47.8%
<b>AVANCE DE METAS Y OBJETIVOS</b>			
	<b>EFICACIA</b>	<b>EFICIENCIA</b>	<b>INCUMPL</b>
<b>1er Trimestre</b>	99.4%	208%	0.829

NIVEL	INDICADOR		CANTIDAD PROGRAMADA	UNIDAD DE MEDIDA
ACCIÓN	PORCENTAJE DE PAGOS RECIBIDOS POR DATOS CONCRETOS ESTABLECIDOS EN LOS DIFERENTES ORDENAMIENTOS LEGALES		100	PORCENTUAL
	PP	INDICADOR	TRIMESTRE PROGRAMADA	TRIMESTRE ALCANZADA
	P000003	039	ILR RIFLE RL	20.03
				100%
NIVEL	INDICADOR		CANTIDAD PROGRAMADA	UNIDAD DE MEDIDA
ACCIÓN	PORCENTAJE DE ACCIONES DE ADMINISTRACIÓN Y GESTIÓN DE PROCEDIMIENTOS EN RESULTADOS OBTENIDOS QUE GARANTIA POR PARTE DE LAS EMPRESAS CENTRALES DE TRÁNSITO Y MOVILIDAD PAPEL APOYO A LA CIUDADANÍA		100	PORCENTUAL
	PP	INDICADOR	TRIMESTRE PROGRAMADA	TRIMESTRE ALCANZADA
	P000003	040	ILR RIFLE RL	20.03
				100%
NIVEL	INDICADOR		CANTIDAD PROGRAMADA	UNIDAD DE MEDIDA
ACCIÓN	PORCENTAJE DE AVANCE EN LA REGISTRO DE OPCIONES PARA LOS PROCEDIMIENTOS ADMINISTRATIVOS MAYORES A 30 DÍAS		100	PORCENTUAL
	PP	INDICADOR	TRIMESTRE PROGRAMADA	TRIMESTRE ALCANZADA
	P000003	042	ILR RIFLE RL	11.75
				100%
NIVEL	INDICADOR		CANTIDAD PROGRAMADA	UNIDAD DE MEDIDA
ACCIÓN	PORCENTAJE DE AVANCE EN LA REGISTRO DE OPCIONES PARA LOS PROCEDIMIENTOS DE PROCESO Y FOLIO ADMINISTRATIVO DE ELECCIÓN MAYORES A 30 DÍAS		100	PORCENTUAL
	PP	INDICADOR	TRIMESTRE PROGRAMADA	TRIMESTRE ALCANZADA
	P000003	043	ILR RIFLE RL	11.30
				100%
NIVEL	INDICADOR		CANTIDAD PROGRAMADA	UNIDAD DE MEDIDA
ACCIÓN	PORCENTAJE DE AVANCE EN LOS PROCEDIMIENTOS CONCLUIDOS HASTA LA ÚLTIMA ETAPA PROCESAL FACTIVO EN LOS PROCEDIMIENTOS ELECTORALES		100	PORCENTUAL
	PP	INDICADOR	TRIMESTRE PROGRAMADA	TRIMESTRE ALCANZADA
	P000003	044	ILR RIFLE RL	15.91
				95.58%

Legajo: J15



Dirección de Evaluación del Sistema de Control Interno

Evaluación Trimestral de Eficacia, Economía y Eficiencia  
Tesorería Municipal

NIVEL	INDICADOR	CANTIDAD PROGRAMADA	UNIDAD DE MEDIDA
AC INIDAD	POCENATA DE AVANCE DE ACCIONES DE OPTIMIZACIÓN DE LA PASTORAL DE GLOBALES DE PROYECTO DE TIA PARA LA TITULACION CASI 50%	100	PORCENTUAL
PP	13 INDICADOR	HEMES TRE	Meta PROGRAMADA
0000003	041	ILR RIFLE RL	Meta ALCANZADA 100
			EFICACIA 100%
NIVEL	INDICADOR	CANTIDAD PROGRAMADA	UNIDAD DE MEDIDA
AC INIDAD	POCENATA DE AVANCE DE ACCIONES DE A OTTBY NAC OLO DE PROYECTO SOBRE AGRICULTORES DE BIENFA INHILTY TS	100	PORCENTUAL
PP	13 INDICADOR	HEMES TRE	Meta PROGRAMADA
0000003	042	ILR RIFLE RL	Meta ALCANZADA 25.90
			EFICACIA 100%
NIVEL	INDICADOR	CANTIDAD PROGRAMADA	UNIDAD DE MEDIDA
AC INIDAD	POCENATA DE AVANCE DE ACCIONES DE A OTTBY NAC OLO DE PROYECTO SOBRE DIVISION DE OT TICACION DE BIENFA INHILTY TS	100	PORCENTUAL
PP	13 INDICADOR	HEMES TRE	Meta PROGRAMADA
0000003	047	ILR RIFLE RL	Meta ALCANZADA 20.6
			EFICACIA 100%
NIVEL	INDICADOR	CANTIDAD PROGRAMADA	UNIDAD DE MEDIDA
AC INIDAD	POCENATA DE AVANCE DE ACCIONES DE LA ACTUALIZACION A PADRON IMMOBILIARIO DE VALOR FISCAL DE LOS AVA LOS SUB REFINA LA E COCCION DE CATASTRO	100	PORCENTUAL
PP	13 INDICADOR	HEMES TRE	Meta PROGRAMADA
0000003	048	ILR RIFLE RL	Meta ALCANZADA 21.45
			EFICACIA 95.92%
NIVEL	INDICADOR	CANTIDAD PROGRAMADA	UNIDAD DE MEDIDA
AC INIDAD	POCENATA DE AVANCE DE ACCIONES DE AVA LOS DE ACTUALIZACION DE VALOR FISCAL DE PARRON IMMOBILIARIO	100	PORCENTUAL
PP	13 INDICADOR	HEMES TRE	Meta PROGRAMADA
0000003	049	ILR RIFLE RL	Meta ALCANZADA 11
			EFICACIA 100%
NIVEL	INDICADOR	CANTIDAD PROGRAMADA	UNIDAD DE MEDIDA
AC INIDAD	POCENATA DE AVANCE DE ACCIONES DE VISION DE AFECTACION POR TERMINACION DE OBRA EN TIA POR LA COCCION CENTRAL DE OF APPOLO URBANO DE LAS CUATRO COLTRIBUENTES MANIFESTA A ACTUALIZACION DE VALOR FISCAL	100	PORCENTUAL
PP	13 INDICADOR	HEMES TRE	Meta PROGRAMADA
0000003	050	ILR RIFLE RL	Meta ALCANZADA 21.99
			EFICACIA 25.15
NIVEL	INDICADOR	CANTIDAD PROGRAMADA	UNIDAD DE MEDIDA
AC INIDAD	POCENATA DE AVANCE DE ACCIONES DE OPTIMIZACION A LA BASE DE DATOS DEL REGISTRO NACIONAL A LA CARTOGRAFIA DIGITAL DE NUESTRO SISTEMA	100	PORCENTUAL
PP	13 INDICADOR	HEMES TRE	Meta PROGRAMADA
0000003	051	ILR RIFLE RL	Meta ALCANZADA 25.05
			EFICACIA 25.1
NIVEL	INDICADOR	CANTIDAD PROGRAMADA	UNIDAD DE MEDIDA
AC INIDAD	POCENATA DE AVANCE DE ACCIONES DE OPTIMIZACION DE AVA LOS EFICAZTE PARA SU AUTORIZACION TRAMITADOS POR ENTROS EXTERNOS	100	PORCENTUAL
PP	13 INDICADOR	HEMES TRE	Meta PROGRAMADA
0000003	052	ILR RIFLE RL	Meta ALCANZADA 21.99
			EFICACIA 25.90

León, Julio 2015.



## FICHA MONITOREO 1er TRIMESTRE 2019

### IDENTIFICACIÓN DEL PROGRAMA

<b>Nombre del Programa</b>	<b>ACTIVIDADES DE APOYO ADMINISTRATIVO</b>		
<b>Unidad Responsable</b>	DIRECCIÓN GENERAL DE GERENCIA, ADMINISTRACIÓN Y FINANZAS GERENCIA GENERAL DE GERENCIA DE SERVICIOS MATERIALES Y SERVICIOS GENERALES		
<b>Clave del Proyecto</b>	M000001		
<b>Nodo</b>	e.5. INNOVACIÓN Y BUENA GOBERNANZA		
<b>Estrategia</b>	e.5.1 GOBIERNO TRANSPARENTE, ENTENDIDO Y CONTRIBUCO		
<b>Programa Estratégico</b>	e.5.1.1 Gobierno e-orto		
<b>Clasificación Económica</b>	Gasto Corriente		
<b>Tipo de Financiamiento</b>	Municipal (100%)		
<b>AVANCE PRESUPUESTARIO</b>			
	<b>MODIFICADO</b>	<b>EJERCIDO</b>	<b>ECONOMÍA</b>
<b>1er Trimestre</b>	\$15,974,247.26	\$11,569,795.77	71.8%
<b>AVANCE DE METAS Y OBJETIVOS</b>			
	<b>EFICACIA</b>	<b>EFICIENCIA</b>	<b>INCUMPL</b>
<b>1er Trimestre</b>	79.6%	227.1%	0.658

NIVEL	INDICADOR	CANTIDAD PROGRAMADA	UNIDAD DE MEDIDA	
PROCESO	PORCENTAJE DE CLIENTES SATISFECHOS	12	PORCENTAJE	
PP M000001	13 INDICADOR 9064	TRIMESTRE MÉTA PROGRAMADA 3	MÉTA ALCANZADA 3	EFICACIA 100%
COMPONENTES	PORCENTAJE DE CLIENTES DE SERVICIOS ATENDIDOS	12	SOLICITUDES ATENDIDAS	
PP M000001	13 INDICADOR 9077	TRIMESTRE MÉTA PROGRAMADA 300	MÉTA ALCANZADA 300	EFICACIA 100%
ACTIVIDAD	PORCENTAJE DE SOLICITUDES ATENDIDAS	12	SOLICITUDES	
PP M000001	13 INDICADOR 005	TRIMESTRE MÉTA PROGRAMADA 300	MÉTA ALCANZADA 300	EFICACIA 100%
ACTIVIDAD	PORCENTAJE DE SOLICITUDES ATENDIDAS	12	HORAS MONITOREADAS	
PP M000001	13 INDICADOR 070	TRIMESTRE MÉTA PROGRAMADA 2199	MÉTA ALCANZADA 2199	EFICACIA 100%
COMPONENTES	PORCENTAJE DE SOLICITUDES ATENDIDAS	12	SOLICITUDES ATENDIDAS	
PP M000001	13 INDICADOR 9079	TRIMESTRE MÉTA PROGRAMADA 300	MÉTA ALCANZADA 300	EFICACIA 100%

León, Jalisco



Evaluación Trimestral de Eficacia, Economía y Eficiencia  
Tesorería Municipal

NIVEL	INDICADOR	CANTIDAD PROGRAMADA	UNIDAD DE MEDIDA
ACTIVIDAD	PORCENTAJE DE SOLICITUDES ATENDIDAS	12	SOLICITUDES
PP	13 INDICADOR	TRIMESTRE	Meta PROGRAMADA
PROGRAMA	950	ILR - RIF - E - RL	Meta ALCANZADA
			100%
NIVEL	INDICADOR	CANTIDAD PROGRAMADA	UNIDAD DE MEDIDA
COMPONENTES	NUMERO DE USUARIOS ATENDIDOS	12	PERSONAS
PP	13 INDICADOR	TRIMESTRE	Meta PROGRAMADA
PROGRAMA	900	ILR - RIF - E - RL	Meta ALCANZADA
			100%
NIVEL	INDICADOR	CANTIDAD PROGRAMADA	UNIDAD DE MEDIDA
ACTIVIDAD	PORCENTAJE DE CAPACITACIONES	0	Letras asistenciales
PP	13 INDICADOR	TRIMESTRE	Meta PROGRAMADA
PROGRAMA	900	ILR - RIF - E - RL	Meta ALCANZADA
		12	12
			100%
NIVEL	INDICADOR	CANTIDAD PROGRAMADA	UNIDAD DE MEDIDA
PROCESO	PORCENTAJE DE CONTROLES EFICIENTES IMPARTIDOS A CADA DIVISION DE AREA ASOCIADA	1	PERSONAS
PP	13 INDICADOR	TRIMESTRE	Meta PROGRAMADA
PROGRAMA	9017	ILR - RIF - E - RL	Meta ALCANZADA
		1	0
			0%
NIVEL	INDICADOR	CANTIDAD PROGRAMADA	UNIDAD DE MEDIDA
ACTIVIDAD	PROGRAMA ANUAL DE ASIGNACIONES DE APOYO	1	PERSONAS
PP	13 INDICADOR	TRIMESTRE	Meta PROGRAMADA
PROGRAMA	1000	ILR - RIF - E - RL	Meta ALCANZADA
		1	0
			0%
NIVEL	INDICADOR	CANTIDAD PROGRAMADA	UNIDAD DE MEDIDA
COMPONENTES	PATRÓN DE PRODUCTORES DIGITA	✓	PERSONAS
PP	13 INDICADOR	TRIMESTRE	Meta PROGRAMADA
PROGRAMA	900	ILR - RIF - E - RL	Meta ALCANZADA
			100
			100%
NIVEL	INDICADOR	CANTIDAD PROGRAMADA	UNIDAD DE MEDIDA
ACTIVIDAD	PORCENTAJE DE PRODUCTORES RETRENADOS DE EFECTO AL TOTAL DE LOS PRODUCTORES VIGENTES DE AÑO INICIADO ANTERIOR	✓	PERSONAS
PP	13 INDICADOR	TRIMESTRE	Meta PROGRAMADA
PROGRAMA	100	ILR - RIF - E - RL	Meta ALCANZADA
			10
			100%
NIVEL	INDICADOR	CANTIDAD PROGRAMADA	UNIDAD DE MEDIDA
ACTIVIDAD	NUMERO DE VERIFICACIONES REALIZADAS A LOS INMUEBLES QUE CONFORMAN EL PATRÓN INMOBILIARIO	✓	NUMERICO
PP	13 INDICADOR	TRIMESTRE	Meta PROGRAMADA
PROGRAMA	1000	ILR - RIF - E - RL	Meta ALCANZADA
			200
			215
			90%
NIVEL	INDICADOR	CANTIDAD PROGRAMADA	UNIDAD DE MEDIDA
ACTIVIDAD	NUMERO DE SOLICITUDES DE FAVANTAJAS DE OPERACIONES REALIZADAS A INMUEBLES POR TODA EL MUNICIPIO	✓	NUMERICO
PP	13 INDICADOR	TRIMESTRE	Meta PROGRAMADA
PROGRAMA	1000	ILR - RIF - E - RL	Meta ALCANZADA
			200
			215
			90%

León, Jalisco 2015



Evaluación Trimestral de Eficacia Económica y Eficiencia  
Tesorería Municipal

NIVEL	INDICADOR	CANTIDAD PROGRAMADA	UNIDAD DE MEDIDA
ACCIÓN	PORCENTAJE DE RELACIONES ESTABLECIDAS A FAVOR DE INSTITUCIONES PÚBLICAS Y PRIVADAS	✓	POBLACIONAL
PP	13 INDICADOR	Meta PROGRAMADA	Meta ALCANZADA
1000001	100%	ILR RIFLE RL	200
			215
			97%
NIVEL	INDICADOR	CANTIDAD PROGRAMADA	UNIDAD DE MEDIDA
ACCIÓN	PORCENTAJE DE SOLICITUDES DE EVALUACIÓN DE IMPUESTOS EFECTUADAS DE OFICIO	✓	NULIFICO
PP	13 INDICADOR	Meta PROGRAMADA	Meta ALCANZADA
1000001	100%	ILR RIFLE RL	200
			215
			97%
NIVEL	INDICADOR	CANTIDAD PROGRAMADA	UNIDAD DE MEDIDA
ACCIÓN	PORCENTAJE DE CONSUMOS Y TENDIMIENTOS DE COMBUSTIBLES DE MOTORICULOS PROPIOS DEL MUNICIPIO	✓	POBLACIONAL
PP	13 INDICADOR	Meta PROGRAMADA	Meta ALCANZADA
1000001	100%	ILR RIFLE RL	212
			200
			94%
NIVEL	INDICADOR	CANTIDAD PROGRAMADA	UNIDAD DE MEDIDA
ACCIÓN	EJERCICIO DE UNIDADES VOTANTES DE MULTICIPSO QUE ENCIENDEN CON SU MANTE Y ONTO POTENCIAL	✓	NULIFICO
PP	13 INDICADOR	Meta PROGRAMADA	Meta ALCANZADA
1000001	100%	ILR RIFLE RL	212
			200
			94%
NIVEL	INDICADOR	CANTIDAD PROGRAMADA	UNIDAD DE MEDIDA
ACCIÓN	PORCENTAJE DE CONTRATOS DE ALRENDAMIENTO FIRMADES	✓	POBLACIONAL
PP	13 INDICADOR	Meta PROGRAMADA	Meta ALCANZADA
1000001	100%	ILR RIFLE RL	212
			200
			94%
NIVEL	INDICADOR	CANTIDAD PROGRAMADA	UNIDAD DE MEDIDA
ACCIÓN	PORCENTAJE DE RESULTOS OPERADOS OBTENIDOS DE AFILIACIONES DE POLICIAS DE SEGURIDAD CONTRATADAS	✓	POBLACIONAL
PP	13 INDICADOR	Meta PROGRAMADA	Meta ALCANZADA
1000001	100%	ILR RIFLE RL	212
			200
			94%
NIVEL	INDICADOR	CANTIDAD PROGRAMADA	UNIDAD DE MEDIDA
ACCIÓN	PORCENTAJE DE TANTOS DE BIENES MUEBLES QUE SON DE COMPRO	✓	POBLACIONAL
PP	13 INDICADOR	Meta PROGRAMADA	Meta ALCANZADA
1000001	100%	ILR RIFLE RL	212
			200
			94%
NIVEL	INDICADOR	CANTIDAD PROGRAMADA	UNIDAD DE MEDIDA
COMPONENTES	PORCENTAJE DE ATENCIÓN DE SERVICIOS CONTRATADOS PARA AFILIACIONES DE TENDIMIENTOS DE MULTICIPSO CONTRATADOS	✓	POBLACIONAL
PP	13 INDICADOR	Meta PROGRAMADA	Meta ALCANZADA
1000001	90%	ILR RIFLE RL	20
			20
			100%
NIVEL	INDICADOR	CANTIDAD PROGRAMADA	UNIDAD DE MEDIDA
ACCIÓN	PORCENTAJE DE REUNIONES CENADAS CON LAS GERENCIAS DE TENDIMIENTOS DE MULTICIPSO	✓	NULIFICO
PP	13 INDICADOR	Meta PROGRAMADA	Meta ALCANZADA
1000001	100%	ILR RIFLE RL	20
			20
			100%

León, Julio 2015



Dirección de Evaluación del Sistema de Control Interno

Evaluación Trimestral de Eficacia Económica y Eficiencia  
Tesorería Municipal

NIVEL	INDICADOR	CANTIDAD PROGRAMADA	UNIDAD DE MEDIDA
COMPONENTES	PORCENTAJE DE ATENCIÓN DE SERVICIOS GENERALES DE MANTENIMIENTO PARA LAS ENTIDADES QUEPertenecen al MUNICIPIO DE TAPACHULA	2	PORCENTUAL
PP	INDICADOR	TRIMESTRE	Meta PROGRAMADA
1000001	9000	ILR RIFLE RL	Meta ALCANZADA
			100%
NIVEL	INDICADOR	CANTIDAD PROGRAMADA	UNIDAD DE MEDIDA
ACTIVIDAD	PROMEDIO DE TIEMPO DE REGISTRO DE LA ATENCIÓN DE SOLICITUDES Y ONTO ATENDIDOS POR TRATAMIENTO ADAPTACIONES	2	NUMERICO
PP	INDICADOR	TRIMESTRE	Meta PROGRAMADA
1000001	1000	ILR RIFLE RL	Meta ALCANZADA
			1
			5%
NIVEL	INDICADOR	CANTIDAD PROGRAMADA	UNIDAD DE MEDIDA
COMPONENTES	PORCENTAJE DE DEFICIOS Y TOMAS MULTIPLES EVALUADOS POR JEFATURA Y GERENCIA RESPONSABLE	2	PORCENTUAL
PP	INDICADOR	TRIMESTRE	Meta PROGRAMADA
1000001	9000	ILR RIFLE RL	Meta ALCANZADA
			1
			1%
NIVEL	INDICADOR	CANTIDAD PROGRAMADA	UNIDAD DE MEDIDA
ACTIVIDAD	ENTRADA DE CUARENTA TÍTULOS DE ADQUISICIÓN DE BIENES Y TOMAS MULTIPLES	2	NUMERICO
PP	INDICADOR	TRIMESTRE	Meta PROGRAMADA
1000001	1000	ILR RIFLE RL	Meta ALCANZADA
			20
			100%
NIVEL	INDICADOR	CANTIDAD PROGRAMADA	UNIDAD DE MEDIDA
COMPONENTES	REPARACIONES MEJORES	12	PORCENTUAL
PP	INDICADOR	TRIMESTRE	Meta PROGRAMADA
1000001	9000	ILR RIFLE RL	Meta ALCANZADA
			2199
			25.00
			97.5
NIVEL	INDICADOR	CANTIDAD PROGRAMADA	UNIDAD DE MEDIDA
ACTIVIDAD	PROCESO DE REPARACION VEHICULOS DE UNIDADES OFICIALES	12	NUMERICO
PP	INDICADOR	TRIMESTRE	Meta PROGRAMADA
1000001	1000	ILR RIFLE RL	Meta ALCANZADA
			2199
			25.00
			97.5
NIVEL	INDICADOR	CANTIDAD PROGRAMADA	UNIDAD DE MEDIDA
ACTIVIDAD	PORCENTAJE DE REGISTRO DE PAGOS PROYECTOS	12	PORCENTUAL
PP	INDICADOR	TRIMESTRE	Meta PROGRAMADA
1000001	1000	ILR RIFLE RL	Meta ALCANZADA
			2199
			13
			52.00%

FICHA MONITOREO 1er TRIMESTRE 2019			
IDENTIFICACIÓN DEL PROGRAMA			
Nombre del Programa	MODERNIZACIÓN DEL GOBIERNO		
Unidad Responsable	DIRECCIÓN GENERAL DE DEPENDIENCIAS MAESTRA Y SERVICIOS GENERALES		
Clave del Proyecto	100206		
Nodo	NODO B LEÓN COMPACTO, INTELIGENTE Y CONECTADO		
Estrategia	3001 GOBIERNO ABIERTO		
Programa Estratégico	3001 Gobierno Abierto		
Clasificación Económica	Inversión		
Tipo de Financiamiento	Municipal (100%)		
AVANCE PRESUPUESTARIO			
	MODIFICADO	EJERCIDO	ECONOMÍA
1er Trimestre	\$21,923,649.01	\$104,098.09	13.9%
AVANCE DE METAS Y OBJETIVOS			
	EFICACIA	EFICIENCIA	INCUMPL
1er Trimestre	0%	0%	0.012

NIVEL	INDICADOR	CANTIDAD PROGRAMADA	UNIDAD DE MEDIDA
ACTIVIDAD	PORCENTAJE DE IDENTIFICACIÓN DE ÁREAS NUEVAS DE SERVICIOS Y REQUERIDAS	00	por contrato
PP	INDICADOR	Meta PROGRAMADA	Meta ALCANZADA
100206	H40	0	0%
H40	ILR - RIF - L3 - RL	0	0%
NIVEL	INDICADOR	CANTIDAD PROGRAMADA	UNIDAD DE MEDIDA
ACTIVIDAD	PORCENTAJE DE IDENTIFICACIÓN DE ÁREAS DE COBERTURA PARA EL INICIO DEL PROCESAMIENTO DE SOLICITUDES	<0	por contrato
PP	INDICADOR	Meta PROGRAMADA	Meta ALCANZADA
100206	H41	0	0%
H41	ILR - RIF - L3 - RL	0	0%
NIVEL	INDICADOR	CANTIDAD PROGRAMADA	UNIDAD DE MEDIDA
ACTIVIDAD	PORCENTAJE DE EVALUACIONES TECNOLÓGICAS Y VISITAS REALIZADAS A ÁREAS DE COBERTURA	1000	PERSONAS
PP	INDICADOR	Meta PROGRAMADA	Meta ALCANZADA
100206	H42	0	0%
H42	ILR - RIF - L3 - RL	0	0%
NIVEL	INDICADOR	CANTIDAD PROGRAMADA	UNIDAD DE MEDIDA
ACTIVIDAD	PORCENTAJE DE ÁREAS DE COBERTURA INCORPORADAS AL PAGO DE IMPORTE	<0	por contrato
PP	INDICADOR	Meta PROGRAMADA	Meta ALCANZADA
100206	H43	0	0%
H43	ILR - RIF - L3 - RL	0	0%

León, Jalisco 2019





## FICHA MONITOREO 1ER TRIMESTRE 2019

### IDENTIFICACIÓN DEL PROGRAMA

<b>Nombre del Programa</b>	<b>DEUDA PÚBLICA</b>		
<b>Unidad Responsable</b>	DEPARTAMENTO MUNICIPAL		
<b>Clave del Proyecto</b>	2000000		
<b>Nodo</b>	EJE 5. INNOVACIÓN Y BUENA GOBERNANZA		
<b>Estrategia</b>	EJECUTIVO GOBIERNO TRANSPARENTE, ENTREGADO Y CONFIABLE		
<b>Programa Estratégico</b>	Gobierno abierto		
<b>Clasificación Económica</b>	Gasto Corriente		
<b>Tipo de Financiamiento</b>	Federal (100%)		
	AVANCE PRESUPUESTARIO		
	MODIFICADO	EJERCIDO	ECONOMÍA
<b>1er Trimestre</b>	\$192,157,891.60	\$12,572,571.50	23.7%

## FICHA MONITOREO 1ER TRIMESTRE 2019

### IDENTIFICACIÓN DEL PROGRAMA

<b>Nombre del Programa</b>	<b>PROVISIONES SALARIALES Y ECONÓMICAS</b>		
<b>Unidad Responsable</b>	RECURSOS ECONÓMICOS - ASESORIA DEPENDIENTES		
<b>Clave del Proyecto</b>	3000000		
<b>Nodo</b>	NODO B LEÓN COMPACTO, INTELIGENTE Y CONECTADO		
<b>Estrategia</b>	3000 CIUDAD COMPACTA Y DENSIFICADA		
<b>Programa Estratégico</b>	3000 Ciudad compacta y densificada		
<b>Clasificación Económica</b>	Gasto Corriente		
<b>Tipo de Financiamiento</b>	Municipal (100%)		
	AVANCE PRESUPUESTARIO		
	MODIFICADO	EJERCIDO	ECONOMÍA
<b>1er Trimestre</b>	\$59,857,579.60	\$14,867,073.10	49.7%

León, Gto., a 30 de abril del 2019  
Oficio no. **CM/DESCI/321/2019**  
Asunto: **Evaluación 1er Trimestre 2019**

Lic. Cecilia Castellanos Pedraza  
Titular de la Unidad de Transparencia  
Presente


El **Sistema de Evaluación del Desempeño (SED)** es una de las herramientas utilizadas para mejorar el funcionamiento de la administración y las políticas públicas, cuya finalidad es la de realizar el seguimiento y la evaluación de los programas presupuestarios municipales, para otorgar información fundamental en la determinación del impacto que tienen los recursos públicos en el beneficio social.

En este marco, a través del presente me permito enviarle los resultados de la **Evaluación Trimestral de Eficacia, Economía y Eficiencia en el Logro de Objetivos y Metas**, correspondiente al trimestre **Enero - Marzo 2019**, de la que se desprenden observaciones y sus correspondientes Aspectos Susceptibles de Mejora, los cuales deberán ser atendidos informando a este Órgano de Control en un plazo de **5 días hábiles** posteriores a la recepción del presente la justificación de las observaciones señaladas en el informe, así como las acciones que implementará para solventarlas.

Lo anterior de conformidad a lo establecido en el artículo 134 de la Constitución Política de los Estados Unidos Mexicanos, los artículos 55, 61, 62, 64, 79 y 8º de la Ley General de Contabilidad; 73, 102 septies y 102 octies de la Ley para el Ejercicio y Control de los Recursos Públicos para el Estado de Guanajuato; 131 y 139 fracciones III y XXI de la Ley Orgánica Municipal y 77 fracciones II y IV del Reglamento Interior de la Administración Pública Municipal de León, Guanajuato.

Agradeciendo sus atenciones al presente, quedo de usted.

Atentamente  
"El trabajo todo lo vence"  
"2019, Año del Caudillo del Sur, Emiliano Zapata"

  
Lic. Leopoldo Edgardo Jiménez Soto  
Contralor Municipal



c.p. Lic. Héctor Germán René López Santillana, Presidente Municipal. Para Seguimiento.  
**PRESIDENCIA MUNICIPAL** Los. Director de Evaluación del Sistema de Control Interno. Para seguimiento.  
**UNIDAD DE TRANSPARENCIA** Enlace SED. Para Seguimiento  
**LEÓN, GUANAJUATO.**

02 MAYO 2019

**RECIBIDO**

RECIBIÓ: \_\_\_\_\_ HORA: 02:44 pm  
ANEXOS: Jacqueline A. Ferrás

MMS/JHA/ALSH

Contraloría  
Municipal

Plaza Principal s/n, Zona Centro de León, Gto. C.P. 37000  
Tel. (477) 788 00 00 Ext. 1418  
[www.leon.gob.mx](http://www.leon.gob.mx)

# León

GOBIERNO MUNICIPAL

## Evaluación Trimestral

*(Eficacia, Economía y Eficiencia)*

**Trimestre**  
**Enero - Marzo 2019**

Dependencia/Entidad Evaluada:

Unidad de Transparencia

León  
cada vez mejor

Dirección de Evaluación del Sistema de Control Interno

## Descripción

**El Sistema de Evaluación del Desempeño (SED)** es el conjunto de elementos metodológicos que permiten realizar una valoración objetiva del desempeño de los programas, bajo los principios de verificación del grado de cumplimiento de metas y objetivos, con base en indicadores estratégicos y de gestión que permitan conocer el impacto social y valor público de los programas y de los proyectos.

La Evaluación Trimestral de Resultados es una de las evaluaciones consideradas dentro del **Programa Anual de Evaluación del Desempeño 2019** emitido por la Contraloría Municipal y se apegan a lo establecido en los "Lineamientos para la Evaluación del Desempeño de los Programas Presupuestarios de la Administración Pública del Municipio de León" emitidos y publicados por este Órgano de Control.

## Objetivo

*"Verificar de forma trimestral el grado de Eficacia, Economía y Eficiencia en el ejercicio de los recursos públicos por parte de las dependencias, entidades y organismos autónomos de la Administración Pública Municipal de León, Guanajuato".*

## Fundamento Legal

- Artículo 134, de la Constitución Política de los Estados Unidos Mexicanos
- Artículo 7 de la Ley de Presupuesto de Egresos de la Federación.
- Artículo Décimo Transitorio de la Ley de Ingresos de la Federación.
- Artículos 17 y 21 de la Ley de Disciplina Financiera de las Entidades Federativas y los Municipios
- Artículos 4, 54, 61, 62, 64, 79 y 80 de la Ley General de Contabilidad Gubernamental.
- Artículos 85, 110, 114 y 115 de la Ley Federal de Presupuesto y Responsabilidad Hacendaria
- Artículos 73, 102 sexies, 102 septies y 102 octies de la Ley para el Ejercicio y Control de los Recursos Públicos para el Estado de Guanajuato.
- Artículos 7, fracciones V y VI y 10 fracción I, de la Ley de Responsabilidades Administrativas para el Estado de Guanajuato.
- Artículos 131 y 139 de la Ley Orgánica Municipal.
- Artículos 71 y 77 del Reglamento Interior de la Administración Pública Municipal.
- Lineamientos para la Evaluación del Desempeño de los Programas Presupuestarios de la Administración Pública del Municipio de León.
- Programa Anual de Evaluación del Desempeño 2019.
- Metodología para la evaluación de Eficacia, Economía y Eficiencia, en el cumplimiento de metas de la Administración Pública del Municipio de León Gto. 2018.

#### 4. Metodología

##### I. Indicadores del Desempeño

**Eficacia:** mide el grado del cumplimiento de los objetivos establecidos, es decir, dan evidencia sobre el grado en que se están alcanzando los objetivos descritos. Se calcula de forma trimestral de acuerdo a la siguiente fórmula:

$$Eficacia = \frac{Metas\ Alcanzadas}{Metas\ Programadas} \times 100$$

Para la valoración del cumplimiento de las metas se establecen los siguientes parámetros:

##### Parámetros de valoración del Indicador de Eficacia

Adecuado	Atención Operacional	Deficiente
Eficacia > 85%	85% > Eficacia > 70%	Eficacia < 70%

**Economía:** mide la capacidad del ente para administrar, generar o movilizar de manera adecuada los recursos financieros que le fueron autorizados para la ejecución de programas. Se calcula de forma trimestral de acuerdo a la siguiente fórmula:

$$Economía = \frac{Presupuesto\ Ejercido}{Presupuesto\ Modificado} \times 100$$

Para la valoración de la economía se establecen los siguientes parámetros:

##### Parámetros de valoración del Indicador de Economía

Adecuado	Atención Operacional	Deficiente
Economía > 95%	95% > Economía > 85%	Economía < 85%

**Eficiencia:** mide la relación entre el logro de los objetivos del programa y los recursos utilizados para su cumplimiento. Se calcula de acuerdo a la siguiente fórmula:

$$Eficiencia = \frac{Eficacia}{Economía} \times 100$$

La valoración de este indicador es más compleja, ya que el mismo presenta diferentes interpretaciones, como se muestra en la siguiente tabla de parámetros:

Calificación	Parámetro	Requisitos
Adecuado	125% > Eficiencia > 85%	120% > Eficacia > 85% 100% > Economía > 95%
Atención Operacional	100% > Eficiencia > 70%	85% > Eficacia > 70% 95% > Economía > 85%
Deficiente	Cualquier resultado que surja por no cumplir con los requisitos establecidos.	120% < Eficacia < 70% Economía < 85%

### Índice Municipal de Cumplimiento de Metas y Ejercicio Presupuestal (IMCUMEP)

Mide tanto el grado de cumplimiento de los indicadores asociados a la precisión con la que se plantearon las metas, así como la eficacia en el ejercicio del presupuesto programado respecto al periodo evaluado.

El IMCUMEP se compone de dos indicadores ponderados: Eficacia con el 70% y Economía con el 30%:

$$IMCUMEP = Eficacia * (0.7) + Economía * (0.3)$$

Por último, para la valoración del IMCUMEP se establecen los siguientes parámetros:

#### Parámetros de valoración del Indicador de Economía

Adecuado	Atención Operacional	Deficiente
IMCUMEP > 0.9	0.9 > IMCUMEP > 0.80	IMCUMEP < 0.80

## II. Momentos Contables del Presupuesto de Egresos

**Gasto Modificado:** Se refiere al momento contable que refleja la asignación presupuestaria que resulta de incorporar, en su caso, las adecuaciones presupuestarias al presupuesto aprobado.

**Gasto Comprometido:** Es el momento contable que refleja la aprobación por autoridad competente de un acto administrativo, u otro instrumento jurídico que formaliza una relación jurídica con terceros para la adquisición de bienes y servicios o ejecución de obras.

**Gasto Devengado:** Es el momento contable que refleja el reconocimiento de una obligación de pago a favor de terceros por la recepción de conformidad de bienes, servicios y obras oportunamente contratados; así como de las obligaciones que derivan de tratados, leyes, decretos, resoluciones y sentencias definitivas.

**Gasto Ejercido:** Es el momento contable que refleja la emisión de una cuenta por liquidar certificada o documento equivalente debidamente aprobado por la autoridad competente.

### III. Notas Metodológicas

- a) El porcentaje es un símbolo matemático, que representa una cantidad dada como una fracción en 100 partes iguales, también se le llama comúnmente tanto por ciento, donde por ciento significa «de cada cien unidades. Por lo anterior, y a efecto de poder contar con información estadística confiable, en aquellos indicadores cuyo resultado por fórmula sea superior al estadísticamente permitido, se ajustaran automáticamente al 100%.
- b) Posterior al cálculo de la Eficacia, se procede a una normalización de la información conforme a lo siguiente:
- Los indicadores que presentan un resultado con valores superiores a 0% y menores a 120% durante el periodo evaluado, no tienen penalización y se mantiene su resultado.
  - Los indicadores con resultado superior a 120% se normaliza su resultado a 100% y se aplica una penalización conforme a la siguiente tabla:

Rango	Cumplimiento	Penalización (puntos porcentuales)
1	0% a 120%	0
2	120.1% a 140%	-3
3	140.1% a 160%	-6
4	160.1% a 180%	-9
5	180.1% a 200%	-12
6	200.1% a 220%	-15
7	220.1% a 240%	-18
8	240.1% a 260%	-21
9	260.1% a 280%	-24
10	280.1% a 300%	-27
11	Más de 300%	-30

- c) Debido a que el presupuesto de Gasto corriente para el presente ejercicio no fue calendarizado de forma mensual, se excluyen del presente análisis las observaciones derivadas del subejercicio para este rubro de gasto.

## 5. Resultados

A continuación, se presentan los resultados obtenidos, considerando únicamente la información de los **programas presupuestarios que cuentan con presupuesto y metas asignadas para el Trimestre Enero - Marzo 2019.**

El presente análisis, se hizo utilizando la información extraída del SISPBPR con corte al día 22 de abril de 2019, la cual es utilizada para la elaboración de los Reportes de Cuenta Pública elaborados por la Tesorería Municipal; por su parte, el ente evaluado proporcionó mediante oficio **UT/0935/2019** la información correspondiente al trimestre enero - marzo.



Fuente: Elaborado por DESCi con datos extraídos de SISPBPR con corte al 22 de abril de 2019.





Fuente: Elaborado por DESCI con datos extraídos de SISPBPR con corte al 22 de abril de 2019.



Fuente: Elaborado por DESCI con datos extraídos de SISPBPR con corte al 22 de abril de 2019.



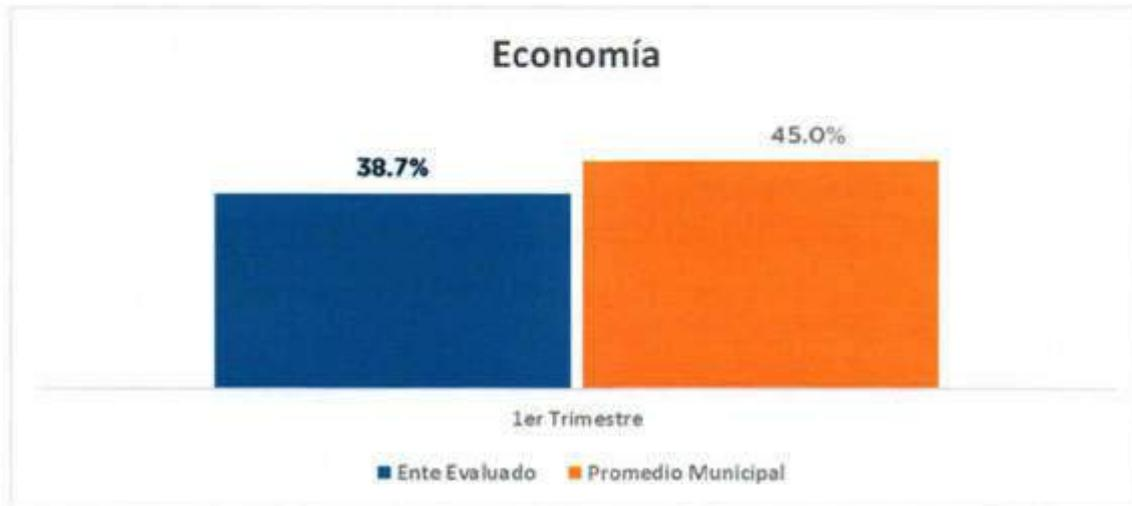
Fuente: Elaborado por DESCi con datos extraídos de SISPB con corte al 22 de abril de 2019.



Fuente: Elaborado por DESCi con datos extraídos de SISPB con corte al 22 de abril de 2019.

Evaluador: LGLV / Coordinador: JHA





Fuente: Elaborado por DESCI con datos extraídos de SISPBPR con corte al 22 de abril de 2019.



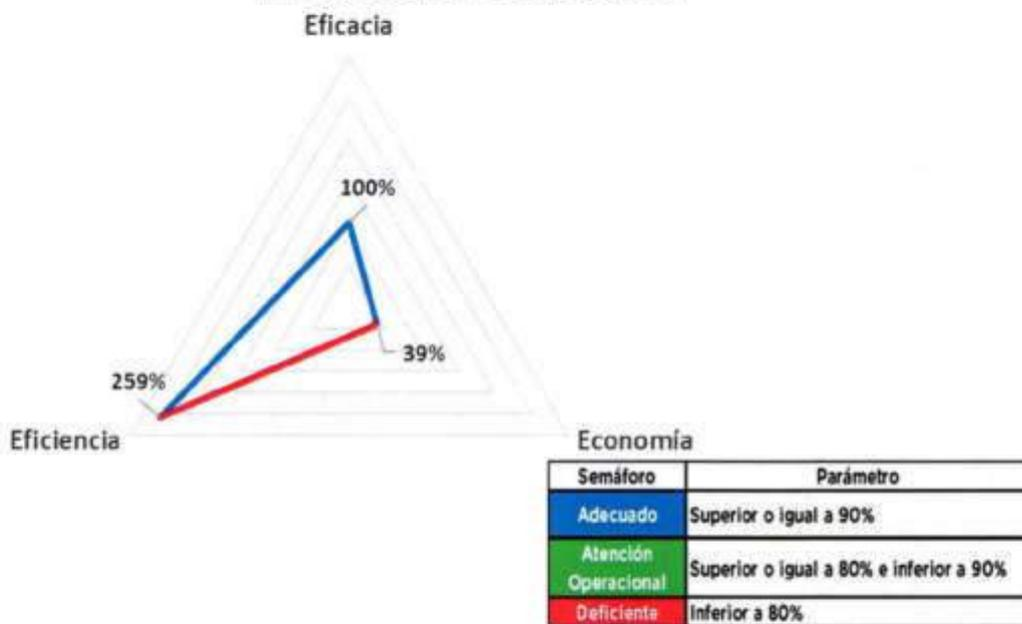
Fuente: Elaborado por DESCI con datos extraídos de SISPBPR con corte al 22 de abril de 2019.

### Índice Municipal de Cumplimiento de Metas y Ejercicio Presupuestal



Fuente: Elaborado por DESCi con datos extraídos de SISPBR con corte al 22 de abril de 2019.

### Resultados Generales



Fuente: Elaborado por DESCi con datos extraídos de SISPBR con corte al 22 de abril de 2019.

Evaluador: LGLV    Coordinador: JHA



De donde se desprenden las siguientes observaciones y aspecto susceptible de mejora:

**Observación 2:** El ente evaluado presenta un avance del **39%** respecto al ejercicio de los recursos presupuestales programados para el primer trimestre del 2019, lo que representa un no ejercicio de **61%** de los recursos calendarizados en el presente trimestre, particularmente para los siguientes programas (ver fichas de monitoreo por programa para mayor detalle):

PROGRAMA	NOMBRE PROGRAMA	ECONOMÍA
000001	ACTIVIDADES DE APOYO A LA FUNCION PUBLICA Y BUEN GOBIERNO	38.7%

**Aspecto Susceptible de Mejora 1:** El ente evaluado deberá informar de manera detallada a este Órgano de Control las razones por las cuales no se ejerció el recurso asignado en el periodo establecido, para cada uno de los programas señalados en el anexo 1.

## 5. Seguimiento

El Sistema de Evaluación del Desempeño Municipal, es un conjunto de herramientas metodológicas orientadas a mejorar el funcionamiento de la administración y las políticas públicas. Su finalidad es realizar el seguimiento y evaluación de los programas presupuestarios del municipio, para otorgar información fundamental en la determinación del impacto que tienen los recursos públicos en el beneficio social.

En el ejercicio de sus atribuciones la Contraloría Municipal, implementa la "Evaluación Trimestral de Resultados", la cual forma parte de su **Programa Anual de Evaluación del Desempeño 2019**, orientada a identificar los aspectos susceptibles de mejora de las dependencias y entidades de la administración pública municipal que contribuyan a impulsar una verdadera Gestión para Resultados (GpR).

La evaluación en la gestión pública implica proporcionar información acerca del desempeño de los programas presupuestarios de las dependencias centralizadas, paramunicipales y organismos autónomos, para identificar las diferencias entre el desempeño real y el esperado, así como su aportación para resolver los problemas que aquejan a la sociedad. Con lo anterior, se obtienen las herramientas e instrumentos necesarios para la mejora continua del quehacer público, obteniendo como resultado una adecuada asignación y aplicación de los recursos, creando el valor público por parte del gobierno.


Así pues, esta medición de la evaluación del desempeño tiene dos aspectos principales:

- i. El proceso de toma de decisiones, que es la evaluación que apoya a la reestructuración de problemas y a la formulación de nuevos programas o la reformulación en su caso, de aquellos que no estén cumpliendo sus objetivos, y
- ii. El aprendizaje organizacional, es la retroalimentación a los responsables de los programas presupuestarios con información sobre lo que se hace, cómo se está haciendo, si se está respondiendo a los beneficiarios y qué variables externas están incidiendo en el programa.

En este sentido, la Evaluación Trimestral de Eficacia, Economía y Eficiencia tiene como objetivo fundamental el brindar seguimiento oportuno al ejercicio de los recursos públicos y avance en el logro de objetivos y metas, brindando al Evaluado información oportuna y objetiva que coadyuve a evitar, por una parte, la presencia de subejercicios al término del año fiscal y por otra el no cumplimiento de las metas y objetivos planteados.

**Atentamente**

León, Guanajuato a 30 de abril de 2019  
El trabajo todo lo vence  
"2019, Año del Caudillo del Sur, Emiliano Zapata"

  
**Mtro. Martín Millán Soberanes**  
Director de Evaluación del Sistema de Control Interno

Evaluador: LGLV    Coordinador: JHA



Dirección de Evaluación del Sistema de Control Interno

**ANEXO 1. FICHAS DE MONITOREO POR PROGRAMA PRESUPUESTARIO**

<b>ACTIVIDADES DE APOYO A LA FUNCION PUBLICA Y BUEN GOBIERNO</b>			
UNIDAD DE TRANSPARENCIA			
0000001			
EJE 5. INNOVACIÓN Y BUENA GOBERNANZA			
5.3.1 GOBIERNO TRANSPARENTE, ENFOCADO Y CON RUMBO			
5.3 Gobierno abierto			
Gasto Corriente			
Municipal (100%)			
	\$2,029,970.24	\$784,918.93	38.7%
	100%	258.6%	0.816

NIVEL	INDICADOR	CANTIDAD PROGRAMADA	UNIDAD DE MEDIDA
COMPONENTES	ATENCIÓN AL TOTAL DE LAS SOLICITUDES DE INFORMACIÓN INGRESADAS A LA UNIDAD DE TRANSPARENCIA.	100	% DE DEMANDA.

PP	ID INDICADOR	TRIMESTRE	META PROGRAMADA	META ALCANZADA	EFICACIA
0000001	9313	1ER TRIMESTRE	300	300	100%

NIVEL	INDICADOR	CANTIDAD PROGRAMADA	UNIDAD DE MEDIDA
ACTIVIDAD	RESPUESTA AL TOTAL DE LAS SOLICITUDES DE INFORMACIÓN RECIBIDAS POR LA UNIDAD DE TRANSPARENCIA.	100	% DE DEMANDA.

PP	ID INDICADOR	TRIMESTRE	META PROGRAMADA	META ALCANZADA	EFICACIA
0000001	1029	1ER TRIMESTRE	300	300	100%

NIVEL	INDICADOR	CANTIDAD PROGRAMADA	UNIDAD DE MEDIDA
ACTIVIDAD	ATENDER EL TOTAL DE LOS RECURSOS DE REVISIÓN TURNADOS A LA UNIDAD DE TRANSPARENCIA.	100	% DE DEMANDA.

PP	ID INDICADOR	TRIMESTRE	META PROGRAMADA	META ALCANZADA	EFICACIA
0000001	1030	1ER TRIMESTRE	300	300	100%

NIVEL	INDICADOR	CANTIDAD PROGRAMADA	UNIDAD DE MEDIDA
COMPONENTES	ATENCIÓN AL TOTAL DE SOLICITUDES DE DATOS PERSONALES RECIBIDAS, VALIDACIÓN AL TOTAL DE VERSIONES PÚBLICAS Y REVISIÓN AL TOTAL DE LOS AVISOS DE PRIVACIDAD GIRADOS A LA UNIDAD DE TRANSPARENCIA.	100	% DE DEMANDA.

PP	ID INDICADOR	TRIMESTRE	META PROGRAMADA	META ALCANZADA	EFICACIA
0000001	9314	1ER TRIMESTRE	300	300	100%

NIVEL	INDICADOR	CANTIDAD PROGRAMADA	UNIDAD DE MEDIDA
-------	-----------	---------------------	------------------

Evaluador: LGLV    Coordinador: JHA



Evaluación Trimestral de Eficacia, Economía y Eficiencia  
 Unidad de Transparencia

ACTIVIDAD	RESPUESTA AL TOTAL DE LAS SOLICITUDES DE DATOS PERSONALES Y DE INFORMACIÓN PÚBLICA.			100	% DE DEMANDA.
PP	ID INDICADOR	TRIMESTRE	META PROGRAMADA	META ALCANZADA	EFICACIA
0000001	1031	1ER TRIMESTRE	300	300	100%
NIVEL	INDICADOR			CANTIDAD PROGRAMADA	UNIDAD DE MEDIDA
ACTIVIDAD	REVISAR EL TOTAL DE LOS AVISOS DE PRIVACIDAD REMITIDOS A LA UNIDAD DE TRANSPARENCIA.			100	% DE DEMANDA.
PP	ID INDICADOR	TRIMESTRE	META PROGRAMADA	META ALCANZADA	EFICACIA
0000001	1032	1ER TRIMESTRE	300	300	100%

Evaluador: LGLV    Coordinador: JHA







# RELACIÓN DE BIENES MUEBLES E INMUEBLES

**MUNICIPIO DE LEÓN**  
**Relación de Bienes Inmuebles que Componen el Patrimonio**  
**Al 30 de junio de 2019**

Código	Descripción del Bien Inmueble	Valor en libros
<b>TOTAL</b>		<b>16,005,236,502</b>
<a href="https://sitiosweb.leon.gob.mx/tesoreria/transparencia/">https://sitiosweb.leon.gob.mx/tesoreria/transparencia/</a>		
180001	MUSEO DE LA CIUDAD	1,636,567
180002	EXCARCEL AHORA CENTRO CULTURAL DE LAS ARTES	14,476,045
180003	MERCADO COMONFORT	19,178,075
180004	ARCHIVO HISTORICO MUNICIPAL	10,279,064
180005	LOCALES Y OFICINAS DEL PRI	9,083,985
180006	ANEXO MERCADO	1,974,588
180007	ASOCIACION RELIGIOSA	470,446
180008	MERCADO ALDAMA	59,808,779
180009	ESTACIONAMIENTO Y PLAZA FUNDADORES	-
180011	PALACIO MUNICIPAL	17,612,675
180012	PATIO POSTERIOR PALACIO MUNICIPAL	9,631,222
180014	ANEXO EX-CARCEL	2,855,250
180015	PENSIÓN DE AUTOS	6,022,766
180022	CARRO VERDE	24,928,275
180027	TERRENO	207,773
180029	MERCADO	705,698
180030	MERCADO	338,790
180031	MERCADO	299,440
180032	MERCADO	459,792
180033	MERCADO	151,806
180034	MERCADO	338,745
180035	MERCADO	549,196
180036	MERCADO	542,810
180037	MERCADO	77,750
180038	MERCADO	124,208
180039	MERCADO	156,457
180040	MERCADO	584,319
180041	MERCADO	69,448
180043	MERCADO	31,494,000
180044	MERCADO SAN MIGUEL	18,052,477
180046	MERCADO CARRO VERDE	35,123,000
180047	MERCADO CARRO VERDE	35,123,000
180049	MUSEO DEL ARQUITECTO LUIS LONG	6,341,820
180066	MUSEO DE LA CIUDAD	2,152,547
180134	MUSEO LUIS LONG (ESTA DUPLICADO POR EL FOLIO 49 SE ELIMINA DEL PADRC)	6,341,820
180206	FERIA ESTATAL DE LEON	390,065,040
180207	TERRENO	1,749,352
180208	TERRENO	1,327,876
180209	TERRENO	3,954,582
180210	TERRENO	661,672
180212	TERRENO	1,351,669
180217	TERRENO (REVERSIÓN)	4,140,552
180221	TERRENO	1,866,513
180222	PROCESO DE DONACION FRACCION	9,440,944
180223	PROCESO DE DONACION FRACCION	24,152,940
180224	VARIOS TERRENO	22,767,255
180226	AREA VERDE	6,660,080
180231	MERCADO	3,948,465
180232	CANCHAS DEPORTIVAS Y AREA VERDE	1,742,485
180242	AREA VERDE	2,121,640
180243	AREA VERDE	3,080,193
180247	TERRENO (INVASIÓN)	1,251,607
180249	EQUIPAMIENTO URBANO Y AREAS VERDES	2,811,291
180255	PANTEÓN (SAN NICÓLAS)	75,668,274

**MUNICIPIO DE LEÓN**  
**Relación de Bienes Inmuebles que Componen el Patrimonio**  
**Al 30 de junio de 2019**

<b>Código</b>	<b>Descripción del Bien Inmueble</b>	<b>Valor en libros</b>
180264	TERRENO	939,987
180269	MERCADO	2,038,445
180286	ÁREA RECREATIVA	3,553,110
180288	SIAP (SISTEMA INTEGRAL DE ASEO PÚBLICO)	3,816,155
180290	RASTRO DE AVES	7,492,488
180291	EX-ANTIRRABICO	1,980,364
180292	BODEGA DE LIMPIA (COMODATO AL SIAP)	5,906,215
180293	SIAP	5,991,906
180295	SUPERFICIE QUE RESTA E INVADIDA	6,938,935
180297	IMPLAN	15,466,950
180298	DESARROLLO URBANO	5,757,540
180300	OBRAS PUBLICAS	14,197,409
180302	AREA VERDE	5,055,240
180305	PARQUE MEXICO JARDIN (SUPERFICIE I)	68,524,044
180306	PARQUE MEXICO IREE Y JARDIN (SUPERFICIE II)	26,512,841
180308	JARDIN Y POZO (SUPERFICIE IV)	5,687,322
180310	AREA VERDE	11,567,945
180318	PARQUE MEXICO	2,520,346
180321	AREA VERDE	907,200
180330	TERRENO	1,141,866
180344	(BALDIO POZO) AREA "A"	27,145,290
180345	BALDÍO CON CASETA AREA "B"	5,762,030
180347	PROCESO DE DONACION	2,831,581
180349	AREA VERDE	2,682,394
180350	AREA VERDE	2,975,579
180351	AREA VERDE	1,285,284
180352	AREA VERDE	990,952
180353	AREA VERDE	1,388,738
180355	AREA VERDE Y CANCHAS	1,307,496
180359	MERCADO	4,435,317
180361	UNIDAD DEPORTIVA J. JESÚS RODRIGUEZ GAONA	169,470,045
180369	CENTRO SOCIAL (COMUNITARIO)	2,627,119
180373	AREA VERDE	1,198,035
180374	AREA VERDE	5,607,445
180376	POZO Y ÁREA VERDE	7,155,044
180377	AREA VERDE	8,463,510
180380	PLAZA Y AREA VERDE	1,046,190
180381	AREA VERDE	873,000
180382	AREA VERDE	552,900
180383	CANCHA DEPORTIVA Y AREA VERDE	698,445
180388	AREA VERDE	847,780
180390	AREA VERDE	887,550
180391	AREA VERDE	3,494,425
180392	CANCHA DEPORTIVA Y AREA VERDE	567,450
180394	CANCHA DEPORTIVA Y AREA VERDE	1,014,863
180396	CENTRO SOCIAL	1,109,483
180398	AREA VERDE	431,650
180404	CASETA DE VIGILANCIA	294,424
180412	AREA VERDE	782,219
180430	AREA VERDE	4,116,840
180438	AREA VERDE	7,953,181
180439	AREA VERDE	3,327,340
180440	PARQUE DE ARBOL	155,782,805
180447	BODEGA PARQUES Y J.	1,813,045
180452	CANCHA DEPORTIVA Y AREA VERDE	1,172,600
180453	AREA VERDE	1,762,618
180455	AREA VERDE	384,000
180457	MINIDEPORTIVA Y AREA VERDE	2,883,998
180459	AREA VERDE	2,103,960
180462	ÁREA VERDE Y POZO	3,966,742

**MUNICIPIO DE LEÓN**  
**Relación de Bienes Inmuebles que Componen el Patrimonio**  
**Al 30 de junio de 2019**

<b>Código</b>	<b>Descripción del Bien Inmueble</b>	<b>Valor en libras</b>
180463	ANEXO PARQUE DEL ÁRBOL	5,834,989
180469	AREA VERDE	245,000
180471	MERCADO	2,112,925
180480	AREA VERDE	4,210,800
180481	ÁREA VERDE Y CASETA	4,635,000
180486	PARQUE EXPLORA	941,210,045
180491	EQUIPAMIENTO URBANO Y AREA VERDE	520,973
180493	EN PROCESO DE DONACIÓN (TERRENO)	1,327,235
180494	EN PROCESO DE DONACION (TERRENO)	5,173,136
180496	TERRENO	199,680
180497	TERRENO	2,829,150
180498	TERRENO	437,039
180499	TERRENO	442,275
180502	AREA VERDE	2,600,000
180512	CENTRO COMUNITARIO 400 OBRAS	232,491
180515	EN PROCESO DE REGULARIZACION (TERRENO)	81,627
180517	SERVICIOS PUBLICOS	577,180
180520	EN PROCESO DE REGULARIZACION (TERRENO)	1,490,720
180521	EN PROCESO DE REGULARIZACION (TERRENO)	1,219,680
180522	EN PROCESO DE REGULARIZACION (TERRENO)	1,219,680
180523	EN PROCESO DE REGULARIZACION (TERRENO)	1,219,680
180524	EN PROCESO DE REGULARIZACION (TERRENO)	1,219,680
180542	INVASIÓN	189,696
180543	TERRENO	391,065
180562	MERCADO OBREGON	224,770
180568	AREA VERDE	69,001
180569	ESTADIO DE FUTBOL NOU CAMP	400,784,182
180586	EN PROCESO DE REGULARIZACION (TERRENO)	2,489,985
180587	EN PROCESO DE REGULARIZACION (TERRENO)	1,878,233
180588	EN PROCESO DE REGULARIZACION (TERRENO)	1,144,845
180589	EN PROCESO DE REGULARIZACION (TERRENO)	405,645
180590	EN PROCESO DE REGULARIZACION SE DA DE BAJA (ESTA DUPLICADO INM. 527	1,493,240
180619	MINIDEPORTIVA Y AREA VERDE	625,974
180678	EN PROCESO DE PERMUTA (TERRENO)	1,055,948
180679	PARQUE	100,843,000
180695	VILLA DEL DEPORTE 400 OBRAS D.S.	1,294,988
180702	AREA VERDE 400 OBRAS D.S.	4,300,632
180705	BIBLIOTECA	787,563
180706	AREAS DE DONACION (TERRENO)	4,011,567
180708	AREA VERDE	1,315,542
180710	TERRENO	117,600
180711	TERRENO	2,714,316
180727	CANCHAS DEPORTIVAS Y AREA VERDE	2,685,679
180733	TERRENO	9,966,211
180738	CANCHAS Y AREA VERDE	8,488,197
180746	CANCHAS DEPORTIVAS	2,562,345
180747	AREA VERDE	481,000
180748	AREA VERDE	962,045
180749	AREA VERDE	1,924,045
180750	AREA VERDE	494,000
180751	AREA VERDE	1,494,000
180752	AREA VERDE	2,091,600
180753	AREA VERDE	910,000
180754	AREA VERDE	910,000
180755	AREA VERDE	937,300
180756	AREA VERDE	1,943,500
180757	AREA VERDE	3,662,750
180763	TERRENO	1,121,119
180764	TERRENO	1,341,128
180765	AREA VERDE	2,603,636

**MUNICIPIO DE LEÓN**  
**Relación de Bienes Inmuebles que Componen el Patrimonio**  
**Al 30 de junio de 2019**

<b>Código</b>	<b>Descripción del Bien Inmueble</b>	<b>Valor en libros</b>
180766	TERRENO	3,893,670
180770	SE DIVIDIO EN LOS SIGUIENTES (TERRENO) SE DA DE BAJA DEL PADRÓN	1,600,655
180772	TERRENO	832,547
180777	SE DIVIDE EN DOS FRACCIONES (TERRENO) SE DA DE BAJA DEL PADRÓN	1,358,193
180781	AREA VERDE	6,334,424
180783	AREA VERDE Y CANCHAS	953,304
180784	AREA VERDE	126,960
180787	EN PROCESO DE REGULARIZACION (TERRENO)	2,169,203
180791	BALDÍO SE DIVIDE EN FRACCIONES (SE DA DE BAJA DEL PADRÓN)	30,328,301
180794	CANCHAS DEPORTIVAS	5,159,011
180795	TERRENO	3,264,065
180800	UNIDAD DEPORTIVA	98,900,629
180801	TERRENO	12,396,150
180802	TERRENO	5,345,600
180803	AREA 1, MAN 15 (TERRENO)	1,004,500
180810	AREA 5, MAN 42 (TERRENO) SE DA DE BAJA DEL PADRÓN	4,561,945
180831	TERRENO	3,953,400
180832	AREA VERDE	2,263,872
180833	TERRENO	5,033,390
180835	AREA VERDE ANEXO PARQUE CHAPALITA	9,807,840
180839	TERRENO	2,588,585
180840	COMANDANCIA DE POLICIA	580,045
180842	TERRENO	3,375,600
180843	TERRENO	637,527
180845	TERRENO	16,144,800
180849	POLICIA MONTADA	1,928,407
180850	AREA VERDE	339,634
180851	AREA VERDE	355,131
180852	DIVISION/ 859 Y 860	32,075,926
180860	SOLO ES CAÑADA	11,521,200
180863	CANCHAS Y AREA VERDE	1,883,160
180871	ÁREA VERDE	1,326,600
180881	AREA VERDE 400 OBRAS	2,627,513
180886	AREA VERDE 400 OBRAS	756,562
180888	TERRENO	314,200
180889	TERRENO	2,556,913
180890	TERRENO	2,153,538
180891	TERRENO	2,620,925
180892	TERRENO	22,971,413
180893	TERRENO	171,100
180896	JARDIN	1,115,400
180900	AREA VERDE	179,214
180908	CAUSA DE UTILIDAD PUBLICA	384,750
180913	CAUSA DE UTILIDAD PUBLICA (BALDÍO)	2,680
180946	MINI-DEPORTIVA	1,981,466
180947	CENTRO COMUNITARIO	1,890,000
180953	TERRENO	7,593,173
180955	AREA VERDE Y CANCHAS	9,354,023
180956	AREA VERDE	5,368,765
180957	AREA VERDE	1,898,750
180958	TERRENO	973,885
180959	TERRENO	581,847
180961	TERRENO	146,878
180971	AREA RECREATIVA Y CENTRO COMUNITARIO 400 OBRAS	913,920
180975	AREA VERDE	3,410,400
180988	REMANENTE	52,234
181016	TERRENO	28,620,800
181017	TERRENO	8,678,986
181019	TERRENO	1,483,040
181020	TERRENO	82,209,011

**MUNICIPIO DE LEÓN**  
**Relación de Bienes Inmuebles que Componen el Patrimonio**  
**Al 30 de junio de 2019**

<b>Código</b>	<b>Descripción del Bien Inmueble</b>	<b>Valor en libros</b>
181024	AREA VERDE	47,489,143
181028	TERRENO	1,673,105
181029	AREA VERDE	873,867
181034	AREA VERDE	4,506,840
181035	AREA DE DONACION DE LA MANZANA 2 (BALDÍO)	11,300,765
181036	AREA DE DONACION DE LA MANZANA 3 (BALDÍO)	7,203,645
181037	TERRENO	4,741,200
181042	MERCADO ESPIRITU SANTO	7,843,681
181045	TERRENO	225,847
181048	AREA VERDE	359,366
181049	AREA VERDE	359,375
181050	AREA VERDE	361,538
181052	AREA VERDE	571,637
181053	AREA VERDE	438,004
181054	AREA VERDE	436,500
181055	AREA VERDE	3,495,085
181056	AREA VERDE	2,884,256
181057	AREA VERDE	1,236,672
181058	AREA VERDE	580,037
181059	AREA VERDE	513,179
181060	AREA VERDE	357,367
181061	AREA VERDE	726,288
181062	AREA VERDE	1,044,797
181063	AREA VERDE	1,514,277
181064	AREA VERDE	436,500
181065	AREA VERDE-INVASION	2,672,864
181066	AREA VERDE	436,500
181067	AREA VERDE	2,375,530
181068	AREA VERDE	1,979,662
181069	PARQUE EXTREMO JUVENIL	18,940,028
181070	TERRENO	16,216,200
181073	AREA VERDE	2,085,570
181074	AREA VERDE Y RECREATIVA	7,748,370
181075	TERRENO	11,466,105
181080	TERRENO	10,573,000
181081	TERRENO	1,303,425
181082	TERRENO	526,545
181083	TERRENO	1,608,210
181084	TERRENO	3,220,439
181085	TERRENO	1,231,039
181087	AREA VERDE	19,475,105
181090	TERRENO	1,198,418
181091	DEPORTIVA J. JESÚS RONDRIGUEZ GAONA	119,000,000
181095	SEEVYT	630,545
181096	PROCESO DE DONACION	6,295,354
181098	TERRENO	404,248
181099	AREA VERDE	15,378,594
181104	CENTRAL DE EMERGENCIAS C4	8,741,404
181108	AREA UNO	1,292,218
181114	AREA VERDE Y RECREATIVA	21,531,250
181115	AREA TRES	1,536,366
181116	AREA CUATRO	6,389,877
181118	AREA SEIS	1,723,800
181160	AREA RECREATIVA	1,801,499
181162	ESTACIONAMIENTO CENTRAL DE EMERGENCIAS	3,134,441
181164	TERRENO	1,037,453
181165	TERRENO	435,989
181166	TERRENO	413,167
181167	TERRENO	909,698
181168	TERRENO	432,302

**MUNICIPIO DE LEÓN**  
**Relación de Bienes Inmuebles que Componen el Patrimonio**  
**Al 30 de junio de 2019**

<b>Código</b>	<b>Descripción del Bien Inmueble</b>	<b>Valor en libras</b>
181169	TERRENO	339,890
181170	TERRENO	2,238,206
181171	TERRENO	4,977,855
181172	TERRENO	1,118,394
181173	TERRENO	968,474
181174	EN PROCESO DE DONACION	1,428,518
181175	TERRENO	995,501
181177	AFECTACION	137,242
181178	TERRENO	337,792
181185	MERCADO	4,992,045
181195	SAN JUAN BOSCO "B" SIT	1,663,725
181196	SAN JUAN BOSCO "C" SIT	458,330
181197	SAN JUAN BOSCO "A" SIT	29,701,692
181201	TERRENO	1,691,061
181202	AREA VERDE	1,132,560
181203	AREA VERDE Y RECREATIVA	1,362,192
181204	AREA VERDE	737,859
181205	AREA VERDE	49,774
181206	AREA VERDE	73,626
181210	MERCADO	63,408
181211	MERCADO	120,000
181212	MERCADO	48,000
181213	MERCADO	134,400
181214	MERCADO	75,917
181215	MERCADO	39,840
181216	MERCADO	103,680
181217	MERCADO	91,200
181218	MERCADO	92,659
181219	MERCADO	35,731
181220	MERCADO	113,298
181221	MERCADO	72,000
181222	MERCADO	154,560
181223	MERCADO	72,000
181224	MERCADO	137,760
181225	MERCADO	144,000
181226	MERCADO	103,680
181227	MERCADO	44,736
181228	MERCADO	44,736
181229	MERCADO	144,000
181269	ACADEMIA DE POLICIA, Y AREA DE RESERVA	27,369,762
181270	ZONA ECOLOGICA	121,539,018
181272	TERRENO	11,716,975
181273	TERRENO	5,841,160
181274	TERRENO	1,040,500
181275	TERRENO	2,497,550
181276	TERRENO	716,233
181277	TERRENO	1,671,812
181283	MINIDeportiva	1,437,899
181285	MERCADO	1,120,040
181286	AREA RECREATIVA	2,154,645
181291	DIRECCIÓN DE CONTROL Y MANEJO DE RESIDUOS (ANTIGUO RELLENO SANITA	127,652,755
181292	TERRENO	4,139,685
181293	PLANTA DE TRATAMIENTO DE AGUAS RESIDUALES	4,400,000
181294	COLECTOR DE AGUAS RESIDUALES	1,128,608
181295	COLECTOR DE AGUAS RESIDUALES	1,165,369
181296	ESCUELA PRIMARIA (CLUB ROTARIO)	5,033,430
181299	TERRENO	4,387,708
181300	TERRENO	3,147,976
181301	AREA VERDE	4,633,525
181302	TERRENO	662,493

**MUNICIPIO DE LEÓN**  
**Relación de Bienes Inmuebles que Componen el Patrimonio**  
**Al 30 de junio de 2019**

<b>Código</b>	<b>Descripción del Bien Inmueble</b>	<b>Valor en libros</b>
181303	TERRENO	410,490
181304	TERRENO	786,500
181305	TERRENO	302,051
181306	TERRENO	308,392
181307	TERRENO	1,630,161
181308	TERRENO	1,380,769
181309	TERRENO	505,154
181310	AREA VERDE	1,421,905
181316	TERRENO	1,184,578
181317	CENTRO COMUNITARIO	595,208
181319	CASETA DE VIGILANCIA	531,234
181327	FRACCIÓN DE TERRENO	11,454,694
181330	ASOCIACION RELIGIOSA	4,839,926
181331	TERRENO	3,104,488
181332	CENTRO COMUNITARIO	1,319,413
181335	TERRENO	991,930
181336	VILLA DEL DEPORTE	1,239,255
181337	TERRENO SUPERFICIE RESTANTE	10,655,531
181338	SIN DESTINO	8,626,745
181339	SIN DESTINO	1,505,036
181340	SIN DESTINO	876,299
181341	SIN DESTINO	698,004
181342	AREA MPL	5,620,045
181344	AREA VERDE	954,405
181345	TERRENO	1,909,462
181346	TERRENO	2,983,096
181347	TERRENO	1,210,548
181349	AREA VERDE	625,545
181351	AREA VERDE	7,575,545
181354	TERRENO	212,481
181355	TERRENO	3,269,916
181359	TERRENO	294,937
181360	TERRENO	7,338,807
181361	TERRENO	7,575,545
181368	TERRENO	646,485
181376	TERRENO	5,149,950
181377	AREA VERDE 400 OBRAS	966,745
181378	TERRENO	289,120
181379	TERRENO	701,950
181382	TERRENO	676,235
181383	CENTRO COMUNITARIO	2,795,689
181384	BIBLIOTECA	187,695
181386	TERRENO	3,926,044
181387	MINIDeportiva	959,145
181391	TERRENO	4,679,695
181395	MINIDeportiva	4,603,756
181403	AREAS VERDES Y CANCHAS DEPORTIVAS	5,699,203
181404	TERRENO-INVASION	1,203,704
181406	TERRENO	11,050,613
181407	TERRENO	8,124,181
181408	TERRENO	3,147,781
181409	TERRENO	753,675
181410	AREA VERDE Y MINIDeportiva	17,402,664
181415	TERRENO	683,046
181418	TERRENO	3,506,275
181419	TERRENO	1,954,896
181421	TERRENO	7,204,536
181422	TERRENO	2,716,311
181424	AREA RECREATIVA Y CANCHAS	3,755,173
181425	TERRENO	3,938,792



**MUNICIPIO DE LEÓN**  
**Relación de Bienes Inmuebles que Componen el Patrimonio**  
**Al 30 de junio de 2019**

<b>Código</b>	<b>Descripción del Bien Inmueble</b>	<b>Valor en libros</b>
181426	AREA VERDE	7,454,616
181427	TERRENO	2,503,748
181429	TERRENO	1,570,120
181430	TERRENO 400 OBRAS	2,653,534
181431	TERRENO	5,901,454
181432	TERRENO	2,320,877
181433	AREA VERDE	1,909,472
181435	TERRENO	590,902
181436	TERRENO	7,086,664
181437	TERRENO	1,092,637
181438	TERRENO	85,391
181439	TERRENO	137,042
181440	TERRENO	1,232,686
181441	TERRENO	1,241,565
181442	TERRENO	190,788
181445	AREA RECREATIVA Y CANCHAS	1,093,911
181446	TERRENO	69,494
181447	TERRENO	134,057
181448	TERRENO	82,958
181449	TERRENO	174,619
181451	TERRENO	4,431,167
181452	AREA VERDE	1,494,337
181453	TERRENO	647,816
181454	CANCHA DEPORTIVA Y AREA VERDE	1,644,227
181455	AREA VERDE	13,746,252
181456	TERRENO	1,363,960
181457	TERRENO	165,386
181458	TERRENO	233,908
181459	TERRENO	155,480
181460	TERRENO	211,856
181461	TERRENO	306,644
181462	TERRENO	2,094,963
181463	TERRENO	867,308
181464	TERRENO	276,692
181465	TERRENO	540,865
181466	AREA VERDE	1,651,819
181467	TERRENO	1,481,714
181468	CANCHA DEPORTIVA Y AREA VERDE	781,774
181469	CANCHAS DEPORTIVAS Y AREA VERDE	1,554,982
181470	TERRENO	1,122,511
181471	TERRENO	1,007,760
181472	TERRENO	592,735
181474	TERRENO	1,899,248
181475	TERRENO	1,779,971
181476	TERRENO	1,644,010
181477	TERRENO	6,909,758
181478	AREA VERDE Y CANCHAS	3,248,126
181479	TERRENO	7,422,510
181480	TERRENO	2,097,985
181481	TERRENO	255,476
181482	TERRENO	1,016,431
181486	CASETA DE POLICÍA	350,057
181487	TERRENO	1,004,120
181488	TERRENO EN PROCESO DE DONACION	3,424,271
181489	TERRENO	540,566
181490	TERRENO	297,453
181491	TERRENO	463,775
181492	TERRENO	5,585,684
181493	TERRENO	985,218
181494	TERRENO	174,661

**MUNICIPIO DE LEÓN**  
**Relación de Bienes Inmuebles que Componen el Patrimonio**  
**Al 30 de junio de 2019**

<b>Código</b>	<b>Descripción del Bien Inmueble</b>	<b>Valor en libros</b>
181495	TERRENO	285,321
181496	TERRENO	285,321
181497	TERRENO	285,321
181498	TERRENO	248,105
181499	TERRENO	285,321
181500	TERRENO	528,320
181501	TERRENO	50,980
181502	TERRENO	55,509
181503	TERRENO	313,576
181504	TERRENO	467,285
181505	TERRENO	313,576
181506	TERRENO	313,576
181507	TERRENO	313,576
181508	TERRENO	350,129
181509	TERRENO	282,958
181510	TERRENO	509,535
181511	TERRENO	138,990
181512	TERRENO	713,960
181513	TERRENO	399,075
181514	TERRENO	165,063
181515	TERRENO	249,665
181516	TERRENO	472,177
181517	TERRENO	631,397
181518	TERRENO	403,800
181519	TERRENO	679,952
181520	TERRENO	152,178
181521	TERRENO	140,545
181522	TERRENO	353,626
181523	TERRENO	352,940
181524	TERRENO	279,474
181526	TERRENO	21,961,530
181527	TERRENO	8,929,700
181528	TERRENO	3,560,882
181529	TERRENO	4,562,714
181530	TERRENO	1,802,567
181531	AREA VERDE	1,171,775
181532	EQUIPAMIENTO URBANO Y CANCHA DEPORTIVA	801,034
181533	AREA VERDE Y EQUIPAMIENTO URBANO PARA CANCHA DEPORTIVA	5,245,721
181534	TERRENO	331,575
181535	AREA VERDE	478,934
181536	TERRENO	931,073
181537	AREA VERDE Y RECREATIVA	818,265
181538	AREA VERDE	2,318,026
181539	TERRENO	970,593
181540	TERRENO2013	545,675
181541	TERRENO	10,603,359
181545	TERRENO	2,923,947
181546	AREA VERDE Y RECREATIVA	785,408
181547	TERRENO	2,768,298
181548	TERRENO	559,195
181549	TERRENO	417,599
181550	TERRENO	325,260
181551	SECRETARIA DE EDUCACION	2,244,105
181552	TERRENO	195,000
181553	TERRENO	390,000
181554	TERRENO	358,800
181555	SECRETARIA DE EDUCACION	7,900,620
181573	AREA RECREATIVA Y CANCHAS	727,324
181574	AREA RECREATIVA	922,278
181576	TERRENO	3,510,883

**MUNICIPIO DE LEÓN**  
**Relación de Bienes Inmuebles que Componen el Patrimonio**  
**Al 30 de junio de 2019**

<b>Código</b>	<b>Descripción del Bien Inmueble</b>	<b>Valor en libros</b>
181578	SIN DESTINO	1,307,800
181579	SIN DESTINO	6,162,676
181580	SIN DESTINO	2,233,894
181581	SIN DESTINO	3,248,375
181582	SIN DESTINO	939,003
181583	SIN DESTINO	612,898
181584	SIN DESTINO	1,674,218
181585	CANCHAS DEPORTIVAS Y AREAS RECREATIVAS	1,112,280
181586	SIN DESTINO	1,786,930
181587	SIN DESTINO	70,582
181590	SIN DESTINO	346,851
181591	AREA VERDE	415,000
181592	AREA VERDE	1,782,500
181593	AREA VERDE	1,597,500
181596	TERRENO	942,395
181597	AREA VERDE	4,475,000
181601	MINIDEPORTIVA	2,633,403
181603	EN PROCESO DE REGULARIZACION (TERRENO)	142,100
181604	EN PROCESO DE REGULARIZACION (TERRENO)	10,886,012
181617	AREA VERDE	8,265,467
181618	TERRENO	2,376,153
181619	TERRENO	2,209,945
181672	TERRENO	2,161,488
181673	PRESA DE MARICHES	3,979,550
181674	TERRENO	529,245
181675	TERRENO	853,715
181677	TERRENO	2,282,895
181679	AREA VERDE	792,073
181681	AREA VERDE	1,839,606
181683	AREA VERDE	1,842,664
181684	AREA VERDE	754,464
181685	AREA VERDE	628,970
181686	AREA VERDE	957,489
181687	AREA VERDE	1,804,293
181688	AREA VERDE	830,824
181689	AREA VERDE	1,686,960
181690	AREA VERDE	1,632,960
181692	AREA VERDE	3,700,341
181693	AREA VERDE	2,577,465
181694	AREA VERDE	1,665,878
181696	AREA VERDE	6,630,445
181701	TERRENO	2,438,530
181702	TERRENO	2,287,502
181703	ASOCIACION RELIGIOSA	929,820
181723	ÁREA VERDE	28,077,724
181725	ÁREA VERDE	3,557,703
181735	ÁREA VERDE	7,498,521
181736	AREA VERDE	6,471,148
181738	TERRENO	7,091,400
181739	ÁREA VERDE	25,217,245
181740	AREA VERDE	788,945
181742	CENTRO PSICÓLOGICO	7,304,845
181743	ÁREA VERDE	1,562,481
181744	CAMELLONES	3,450,045
181745	CAMELLONES	2,074,645
181748	TERRENO	13,945,360
181749	ANDADOR	2,288,045
181750	ANDADOR	2,562,605
181751	ANDADOR	2,562,605
181752	ANDADOR	938,125

**MUNICIPIO DE LEÓN**  
**Relación de Bienes Inmuebles que Componen el Patrimonio**  
**Al 30 de junio de 2019**

<b>Código</b>	<b>Descripción del Bien Inmueble</b>	<b>Valor en libros</b>
181753	ANDADOR	1,144,000
181756	AREA VERDE	9,323,600
181757	TERRENO	1,716,045
181760	TERRENO	543,943
181770	AREA VERDE	44,319,659
181774	VIDA Y FAMILIA GUANAJUATO, A.C. (VIFAC)	29,250,045
181775	AREA VERDE	59,637,182
181779	BARRANCO	4,367,669
181782	AREA VERDE 400 OBRAS D.S.	238,580
181790	SUPERFICIE RESTANTE (TERRENO)	385,309
181792	AREA VERDE	1,449,946
181793	AREA VERDE	18,009,698
181797	AREA VERDE	22,725,500
181798	AREA VERDE	5,569,245
181804	ATRIO	1,542,504
181805	AREA VERDE	435,034
181810	AREA VERDE	2,846,336
181811	AREA VERDE	6,428,997
181812	AREA VERDE	1,650,000
181818	VIALIDAD	2,370,045
181828	AMPLIACION TV.	1,401,445
181829	AREA VERDE Y RECREATIVA	1,612,145
181830	SE DIVIDE EN DOS (TERRENO)	3,361,445
181834	PERMUTAS	548,845
181836	AREA VERDE	8,025,947
181837	AREA VERDE	12,475,200
181838	AREA VERDE	142,100
181839	AREA VERDE	423,846
181841	PATIO DE MANIOBRAS DEL MERCADO	629,875
181848	COMODATO (SANITARIOS Y ÁREA DE JUEGOS INFANTILES)	2,998,845
181849	AREA VERDE	2,646,045
181857	AREA VERDE	15,961,750
181858	AREA VERDE	11,550,983
181859	AREA VERDE	51,759,983
181860	AREA VERDE	53,935,705
181861	AREA VERDE	62,810,437
181863	TERRENO	91,935,321
181864	BALDIO (SE DA DE BAJA EN EL PADRÓN INMOBILIARIO)	13,696,011
181870	VARIOS	41,466,834
181871	TERRENO	6,182,957
181875	TERRENO	2,375,000
181877	CALLE	13,478,198
181879	AREA VERDE	26,902,545
181882	PERMUTA	6,154,046
181883	TERRENO SUPERFICIE RESTANTE	2,470,699
181884	AREA VERDE	7,847,835
181885	MINIDEPORTIVA	8,722,772
181895	AREA VERDE	22,132,736
181899	AREA VERDE	16,537,600
181900	ÁREA VERDE	4,561,920
181901	AREA VERDE	75,491,840
181903	TERRENO	930,067
181905	INVASION	546,395
181906	TERRENO	609,850
181907	TERRENO	356,069
181909	SIN DESTINO	6,520,013
181910	SIN DESTINO	3,230,119
181911	SIN DESTINO	2,599,026
181912	TERRENO	6,314,925
181913	TERRENO	2,105,587

**MUNICIPIO DE LEÓN**  
**Relación de Bienes Inmuebles que Componen el Patrimonio**  
**Al 30 de junio de 2019**

<b>Código</b>	<b>Descripción del Bien Inmueble</b>	<b>Valor en libros</b>
181914	TERRENO	2,496,440
181915	TERRENO	8,625,202
181916	SIN DESTINO	1,953,498
181917	SIN DESTINO	2,396,205
181918	SIN DESTINO	2,396,205
181919	SIN DESTINO	329,472
181920	SIN DESTINO	328,661
181921	TERRENO	339,456
181922	SIN DESTINO	339,706
181923	SIN DESTINO	340,454
181924	SIN DESTINO	1,634,093
181925	SIN DESTINO	2,396,205
181926	SIN DESTINO	2,396,205
181927	SIN DESTINO	2,396,205
181928	SIN DESTINO	3,571,842
181929	SIN DESTINO	867,883
181930	SIN DESTINO	3,078,695
181931	AREA VERDE	52,823,080
181932	AREA DE DONACIÓN CINCO (TERRENO)	3,043,251
181933	AREA DE DONACIÓN SEIS (TERRENO)	1,886,064
181934	SIN DESTINO	3,465,000
181935	AREA UNO (TERRENO)	4,583,358
181936	AREA DOS (TERRENO)	1,416,472
181937	AREA VERDE	8,414,942
181938	AREA VERDE	188,600
181939	AREA VERDE	809,217
181940	AREA VERDE	809,217
181941	AREA VERDE	809,217
181942	AREA VERDE	809,217
181943	AREA VERDE	809,217
181944	AREA VERDE	427,869
181945	AREA VERDE	509,220
181946	AREA VERDE	303,030
181947	AREA VERDE	1,243,053
181948	AREA VERDE	1,243,053
181949	AREA VERDE	1,243,053
181950	AREA VERDE	1,243,053
181951	AREA VERDE	1,242,540
181952	AREA VERDE	2,773,647
181953	AREA VERDE	1,243,053
181954	AREA VERDE	1,243,053
181955	AREA VERDE	1,243,053
181956	AREA VERDE	1,243,053
181957	AREA VERDE	1,762,884
181958	AREA VERDE	1,243,053
181959	AREA VERDE	618,462
181960	AREA VERDE	1,385,280
181961	AREA VERDE	1,039,239
181962	AREA VERDE	5,497,407
181963	AREA VERDE	30,346,569
181964	AREA VERDE	14,275,683
181965	AREA VERDE	27,823,815
181966	AREA VERDE	436,410
181967	AREA VERDE	532,350
181968	AREA VERDE	433,274
181969	AREA VERDE	1,090,017
181970	AREA VERDE	1,090,017
181971	AREA VERDE	1,090,017
181972	AREA VERDE	1,090,017
181973	AREA VERDE	1,090,017

**MUNICIPIO DE LEÓN**  
**Relación de Bienes Inmuebles que Componen el Patrimonio**  
**Al 30 de junio de 2019**

<b>Código</b>	<b>Descripción del Bien Inmueble</b>	<b>Valor en libros</b>
181974	AREA VERDE	1,369,179
181975	AREA VERDE	1,115,289
181976	AREA VERDE	1,115,289
181977	AREA VERDE	1,115,289
181978	AREA VERDE	1,115,289
181979	AREA VERDE	1,090,017
181980	AREA VERDE	1,090,017
181981	AREA VERDE	1,090,017
181982	AREA VERDE	1,090,017
181983	AREA VERDE	1,090,017
181984	AREA VERDE	1,115,289
181985	AREA VERDE	1,115,289
181986	AREA VERDE	1,115,289
181987	AREA VERDE	1,088,145
181988	AREA VERDE	1,115,219
181989	AREA VERDE	809,217
181990	AREA VERDE	809,217
181991	AREA VERDE	809,217
181992	AREA VERDE	809,217
181993	AREA VERDE	809,217
181994	AREA VERDE	856,953
181995	AREA VERDE	809,217
181996	AREA VERDE	809,217
181997	AREA VERDE	621,385
181998	AREA VERDE	1,243,053
181999	AREA VERDE	737,285
182000	AREA VERDE	1,243,053
182001	AREA VERDE	939,953
182002	AREA VERDE	25,854,000
182004	AREA VERDE	11,615,735
182005	AREA VERDE	3,455,795
182007	AREA VERDE	18,749,553
182009	(COMODATO) PROMOCIÓN JUVENIL	1,002,624
182014	INM. REVERTIDO A FAVOR DEL MUNICIPIO	2,681,369
182022	AREA VERDE	1,015,625
182032	AREA VERDE	715,539
182034	AREA VERDE	2,118,171
182042	AREA VERDE	3,915,668
182044	AREA VERDE	71,237,955
182050	AREA VERDE	748,910
182051	AREA VERDE	7,872,045
182052	AREA VERDE	9,710,690
182053	AREA VERDE	391,345
182054	AREA VERDE	1,191,977
182065	TERRENO	2,492,100
182066	AREA VERDE	19,128,084
182078	TERRENO	7,310,975
182079	AREA VERDE	2,105,629
182080	AREA VERDE	2,479,613
182081	AREA VERDE	433,725
182082	AREA VERDE	293,758
182083	AREA VERDE	189,030
182084	AREA VERDE	361,150
182085	AREA VERDE	3,147,555
182086	AREA VERDE	407,555
182087	AREA VERDE	229,029
182088	AREA VERDE	945,405
182089	AREA VERDE	1,448,765
182090	AREA VERDE	2,396,205
182091	AREA VERDE	2,038,653

**MUNICIPIO DE LEÓN**  
**Relación de Bienes Inmuebles que Componen el Patrimonio**  
**Al 30 de junio de 2019**

<b>Código</b>	<b>Descripción del Bien Inmueble</b>	<b>Valor en libros</b>
182092	AREA VERDE	1,243,677
182093	AREA VERDE	2,049,448
182094	AREA VERDE	2,243,512
182095	AREA VERDE	2,114,344
182096	AREA VERDE	2,421,165
182097	AREA VERDE	2,396,205
182098	AREA VERDE	1,980,579
182099	TERRENO	20,419,093
182100	AREA VERDE	634,650
182101	AREA VERDE	2,813,058
182105	REMANENTE	299,572
182107	TERRENO	77,622
182108	TERRENO	94,668
182109	TERRENO	4,988,786
182110	TERRENO	2,686,740
182111	TERRENO	1,306,494
182112	TERRENO	742,182
182113	TERRENO	2,093,532
182114	TERRENO	93,996
182115	TERRENO	2,502,910
182116	TERRENO	96,684
182117	TERRENO	61,950
182118	AREA VERDE	832,369
182119	AREA VERDE	2,415,804
182120	AREA VERDE	15,865,445
182121	AREA VERDE	999,027
182122	AREA VERDE	1,138,522
182123	AREA VERDE	346,058
182124	AREA VERDE	1,739,098
182125	AREA VERDE	3,231,545
182126	AREA VERDE	767,762
182130	TERRENO	1,341,473
182131	TERRENO	1,651,336
182133	AREA VERDE Y RECREATIVA	104,187,703
182136	AREA RECREATIVA	1,766,183
182137	AREA VERDE	1,232,312
182139	TERRENO	9,761,449
182140	TERRENO	851,407
182141	TERRENO	1,014,482
182143	TERRENO	36,448,327
182144	TERRENO	22,426,449
182145	TERRENO	13,099,417
182147	TERRENO	2,629,692
182148	TERRENO	20,172,951
182149	EN PROCESO DE REGULARIZACION (BALDÍO)	440,425
182150	TERRENO	4,506,845
182151	TERRENO	1,201,045
182153	EN PROCESO DE REGULARIZACION	837,720
182154	PRESA DE MARICHES	118,580
182155	PRESA DE MARICHES	109,760
182156	PRESA DE MARICHES	105,840
182157	PRESA DE MARICHES	111,720
182158	PRESA DE MARICHES	104,860
182159	PRESA DE MARICHES	27,988,551
182160	PRESA DE MARICHES 400 OBRAS	2,316,285
182168	TERRENO	1,559,050
182169	TERRENO	1,023,031
182170	TERRENO	2,521,036
182171	TERRENO	63,554
182172	TERRENO	63,554

**MUNICIPIO DE LEÓN**  
**Relación de Bienes Inmuebles que Componen el Patrimonio**  
**Al 30 de junio de 2019**

<b>Código</b>	<b>Descripción del Bien Inmueble</b>	<b>Valor en libros</b>
182173	TERRENO	1,361,114
182174	TERRENO	1,200,808
182175	TERRENO	1,694,392
182176	TERRENO	1,677,575
182177	TERRENO	2,061,523
182178	TERRENO	1,689,806
182179	TERRENO	1,804,466
182180	TERRENO	1,982,899
182181	TERRENO	6,628,267
182182	TERRENO	9,008,608
182183	TERRENO	15,329,454
182187	AREA VERDE	740,622
182188	PRESA DE MARICHES	130,340
182193	CENTRO DEPORTIVO COMUNITARIO	4,510,845
182194	AREA VERDE Y RECREATIVA	3,437,709
182195	AREA 4	12,818,173
182202	ALBERGUE JESÚS DE NAZARETH	11,757,549
182204	AREA VERDE	4,469,554
182206	AREA VERDE Y CANCHAS	3,880,368
182207	AREA VERDE 400 OBRAS D.S.	980,000
182209	EN PROCESO DE REGULARIZACION	541,047
182215	ASOCIACION RELIGIOSA	945,045
182216	AREA VERDE	576,045
182217	TERRENO	1,552,545
182228	AREA VERDE Y CANCHAS	3,499,245
182241	FINCA	333,539
182246	EN PROCESO DE REGULARIZACION USO	588,045
182250	AFECTACION	607,669
182251	TERRENO	803,694
182253	REMANENTE	73,539
182256	BALDÍO	3,573,615
182257	AREA VERDE	9,199,991
182258	TERRENO	1,359,795
182262	DEPORTIVA	1,336,941
182264	PANTEÓN	12,342,771
182269	AREA VERDE 400 OBRAS D.S.	6,295,269
182293	DEPORTIVA "LUIS I. RODRIGUEZ"	155,480,045
182296	CENTRO SOCIAL Y CANCHAS	3,587,148
182297	AREA VERDE	2,192,158
182300	AREA VERDE	1,282,755
182306	TERRENO	143,520
182312	PERMUTAS	980
182313	CENTRO COMUNITARIO	1,008,045
182317	TERRENO	548,901
182318	AREA VERDE	2,044,009
182319	AREA VERDE	1,239,412
182325	DEPORTIVA	4,486,485
182327	CASA DE LA CULTURA IV CENTENARIO	1,783,645
182329	SE DESCONOCE	1,607,245
182347	MONUMENTO	-
182358	MERCADO	2,804,000
182359	SE DESCONOCE	255,970
182360	MERCADO	10,134,000
182361	REMANENTES (TERRENO)	135,377
182370	MERCADO GARITA	5,979,000
182372	JARDIN Y MERCADO ALLENDE	10,333,746
182373	MERCADO ALLENDE	10,333,746
182374	MERCADO ALLENDE	8,056,626
182376	LOCALES A NOMBRE DEL MUNICIPIO	10,052,140
182378	(COMODATO) CENTRO COMERCIAL ALLENDE, A.C.	657,506



**MUNICIPIO DE LEÓN**  
**Relación de Bienes Inmuebles que Componen el Patrimonio**  
**Al 30 de junio de 2019**

<b>Código</b>	<b>Descripción del Bien Inmueble</b>	<b>Valor en libros</b>
182380	AREA VERDE 400 OBRAS D.S.	1,189,720
182394	INVASIÓN	382,147
182395	INVASIÓN	294,084
182396	INVASIÓN	294,045
182398	INVASIÓN	1,176,045
182402	DISPENSARIO MEDICO	9,800
182404	AREA VERDE	394,394
182407	EN PROCESO DE REGULARIZACION (TERRENO)	926,536
182408	PREDIO CUATRO (TERRENO)	464,310
182409	EN PROCESO DE REGULARIZACION (TERRENO)	735,219
182410	PREDIO SEIS, AREA VERDE	1,737,119
182411	PREDIO SIETE, EN PROCESO DE REGULARIZACION USO	2,276,325
182412	AREA VERDE	1,795,797
182413	AREA VERDE	617,666
182414	AREA VERDE	1,795,918
182415	AREA VERDE	643,139
182417	TERRENO Y PERMUTAS	413,850
182418	CANCHAS DEPORTIVAS	3,375,900
182419	AREA VERDE 400 OBRAS D.S.	1,351,744
182420	EN PROCESO DE REGULARIZACION	1,827,709
182421	TERRENO	212,856
182444	VIALIDAD	341,820
182453	TERRENO	185,955
182454	TERRENO	490,500
182460	TERRENO	164,736
182461	TERRENO	1,638,831
182462	TERRENO	182,726
182463	TERRENO	3,296,281
182464	TERRENO	1,534,823
182466	TERRENO	376,365
182468	TERRENO	1,791,608
182470	TERRENO	1,351,500
182471	PRESA ECHEVESTE	168,300,000
182473	TERRENO 400 OBRAS D.S.	16,426,185
182474	SE DESCONOCE	6,944,045
182478	PARQUE	137,646,547
182479	INVERNADERO	6,352,545
182480	PARQUE	114,284,061
182481	AMPLIACION PARQUE LOS CARCAMOS	15,791,731
182482	TERRENO	6,742,888
182486	AREA VERDE	3,274,745
182487	AREA VERDE	1,228,051
182488	AREA VERDE	893,171
182489	AREA VERDE Y CENTRO COMUNITARIO 400 OBRAS D.S.	15,515,545
182490	AREA RECREATIVA	15,803,703
182491	AREA VERDE	2,655,945
182492	AREA VERDE	2,112,207
182493	TERRENO	559,000
182495	AREA RECREATIVA	713,232
182496	TERRENO	1,051,752
182497	TERRENO	1,682,291
182498	TERRENO	1,275,384
182503	TERRENO 400 OBRAS D.S.	1,033,636
182504	EQUIPAMIENTO URBANO 400 OBRAS D.S.	4,298,612
182505	AREA VERDE	1,206,588
182506	AREA VERDE	4,264,916
182510	MINIDEPORTIVA	8,212,833
182512	ANDADOR	5,100,621
182517	EN PROCESO DE REGULARIZACION USO	5,798,565
182519	CENTRO COMUNITARIO	510,045

**MUNICIPIO DE LEÓN**  
**Relación de Bienes Inmuebles que Componen el Patrimonio**  
**Al 30 de junio de 2019**

<b>Código</b>	<b>Descripción del Bien Inmueble</b>	<b>Valor en libras</b>
182521	BIBLIOTECA	679,697
182523	TERRENO	700,462
182530	VILLA DEL DEPORTE 400 OBRAS	3,215,782
182531	CANCHA Y AREA RECREATIVA	3,537,495
182532	TERRENO	317,145
182533	ASOCIACION RELIGIOSA	623,640
182534	ASOCIACION RELIGIOSA	990,104
182535	EN PROCESO DE REGULARIZACION USO	1,738,495
182537	AREA VERDE	3,978,619
182538	AREA VERDE AMPLI.	4,516,457
182550	CASETA DE POLICIA	123,552
182556	AREA VERDE Y CANCHAS	3,199,940
182557	TERRENO	4,530,300
182558	TERRENO	3,071,233
182561	CANCHA 400 OBRAS D.S.	5,482,311
182568	VILLA DEL DEPORTE	2,609,512
182570	TERRENO	344,205
182575	AREA VERDE Y CANCHAS	9,220,620
182577	CENTRO DE DESARROLLO COMUNITARIO	2,211,345
182579	PERMUTAS	1,330,702
182585	TERRENO	237,146
182587	INVASION	234,000
182590	AREA VERDE 400 OBRAS D.S.	3,693,488
182592	CENTRO DE DESARROLLO COMUNITARIO	1,460,101
182595	CAUSA DE UTILIDAD PÚBLICA	115,630
182596	MINIDEPORTIVA	3,467,171
182602	AREA VERDE 400 OBRAS D.S.	1,690,045
182604	TERRENO	4,685,245
182607	AREA VERDE	28,217,714
182608	MINIDEPORTIVA	712,073
182609	TERRENO	2,064,375
182610	TERRENO	3,288,512
182611	AREA VERDE Y CANCHAS	18,951,445
182613	AREA VERDE	722,950
182614	AREA VERDE	771,695
182615	AREA VERDE	3,449,300
182616	AREA VERDE	4,563,521
182617	AREA VERDE	6,413,710
182618	AREA VERDE	1,869,646
182619	AREA VERDE	1,673,939
182620	(COMODATO) "CLUB DE SERVICIOS COMUNITARIOS, A.C."	3,065,462
182621	AREA VERDE	2,671,334
182622	AREA VERDE	3,360,345
182623	AREA VERDE	3,006,352
182624	AREA VERDE	3,088,508
182625	AREA VERDE Y RECREATIVA	3,481,233
182626	AREA VERDE	10,284,134
182635	AREA VERDE Y CANCHAS	4,394,295
182637	EN PROCESO DE REGULARIZACION (BALDÍO)	1,428,562
182638	EN PROCESO DE REGULARIZACION (BALDÍO)	223,200
182639	EN PROCESO DE REGULARIZACION (BALDÍO)	1,775,982
182640	EN PROCESO DE REGULARIZACION (BALDÍO)	891,794
182641	EN PROCESO DE REGULARIZACION (BALDÍO)	1,087,448
182642	EN PROCESO DE REGULARIZACION (BALDÍO)	334,845
182643	TERRENO	213,592
182649	AREA VERDE	1,059,765
182650	AREA VERDE	2,654,282
182651	AREA VERDE	342,260
182652	TERRENO	1,047,491
182653	CANCHAS DEPORTIVAS	8,727,479

**MUNICIPIO DE LEÓN**  
**Relación de Bienes Inmuebles que Componen el Patrimonio**  
**Al 30 de junio de 2019**

<b>Código</b>	<b>Descripción del Bien Inmueble</b>	<b>Valor en libros</b>
182654	AREA VERDE	1,407,671
182655	AREA VERDE	1,512,529
182656	EN PROCESO DE REGULARIZACION USO	1,075,561
182657	TERRENO	462,852
182658	TERRENO	6,137,820
182659	EN PROCESO DE REGULARIZACION USO	1,406,489
182660	FINCA	212,394
182661	TERRENO	2,627,785
182662	TERRENO	8,456,765
182663	TERRENO	3,722,941
182664	EN PROCESO DE REGULARIZACION USO	842,907
182665	POZO	93,832
182666	POZO	264,965
182671	TERRENO	423,660
182672	TERRENO	418,947
182673	TERRENO	399,817
182674	TERRENO	1,247,742
182675	TERRENO	1,337,187
182676	TERRENO	1,057,889
182677	TERRENO	121,590
182678	BALDIO/CENTRO DE SALUD 400 OBRAS	6,407,705
182679	EN PROCESO DE REGULARIZACION USO	171,450
182680	AREA VERDE	765,745
182681	AREA VERDE	755,670
182682	EN PROCESO DE REGULARIZACION USO	179,400
182683	AREA RECREATIVA 400 OBRAS D.S.	4,394,071
182684	AREA VERDE	162,417
182685	AREA VERDE	141,698
182686	EQUIPAMIENTO URBANO	316,462
182687	DOS USOS	12,281,390
182689	CENTRO DE DESARROLLO COMUNITARIO	471,789
182690	AREA VERDE	11,854,797
182692	AREA VERDE AREA 2	15,157,005
182697	SIT ECHEVESTE	9,572,895
182700	CAMELLON	3,520,886
182701	TERRENO	147,000
182703	ISLETA	558,422
182704	TERRENO	1,144,429
182705	TERRENO	1,357,706
182707	AREA RECREATIVA	4,050,045
182712	AREA VERDE	881,296
182713	AREA VERDE	824,630
182714	TERRENO	3,232,736
182715	EN PROCESO DE REGULARIZACION USO	4,998,456
182716	TERRENO	2,632,500
182717	TERRENO	10,531,475
182718	AREA VERDE Y CANCHAS	3,709,504
182720	AREA VERDE	805,860
182721	AREA VERDE	2,078,780
182722	SE DESCONOCE	2,785,901
182731	AREA VERDE	161,132
182732	AREA VERDE	108,108
182733	AREA VERDE	217,760
182734	AREA VERDE	108,966
182735	AREA VERDE	108,966
182736	AREA VERDE	217,760
182737	AREA VERDE	128,700
182738	TERRENO	775,632
182739	TERRENO	600,600
182740	TERRENO	562,035

**MUNICIPIO DE LEÓN**  
**Relación de Bienes Inmuebles que Componen el Patrimonio**  
**Al 30 de junio de 2019**

<b>Código</b>	<b>Descripción del Bien Inmueble</b>	<b>Valor en libros</b>
182741	ACCESO AL FRACCIONAMIENTO	134,290
182742	ACCESO AL FRACCIONAMIENTO	169,537
182743	TERRENO	168,614
182744	EN PROCESO DE REGULARIZACION USO	3,745,547
182745	ASOCIACION RELIGIOSA	3,074,781
182748	TERRENO-INVASION	3,721,628
182750	TERRENO 400 OBRAS D.S.	1,588,013
182754	AREA VERDE Y RECREATIVA	6,099,539
182755	AREA VERDE Y RECREATIVA	1,652,445
182756	AREA VERDE Y RECREATIVA	2,338,952
182788	AREA VERDE	1,124,108
182804	AREA VERDE 400 OBRAS D.S.	4,284,519
182805	AREA VERDE 400 OBRAS D.S.	1,211,262
182806	EQUIPAMIENTO URBANO	1,155,998
182810	AREA VERDE	777,513
182811	AREA VERDE	296,484
182812	AREA VERDE	295,896
182813	AREA VERDE	210,239
182815	TERRENO	331,445
182823	PROGRAMA DE PREVENCIÓN DE INUNDACIONES DE RIO BLANCO	380,425
182824	PROGRAMA DE PREVENCIÓN DE INUNDACIONES DE RIO BLANCO	6,603
182825	PROGRAMA DE PREVENCIÓN DE INUNDACIONES DE RIO BLANCO	162,344
182826	PROGRAMA DE PREVENCIÓN DE INUNDACIONES DE RIO BLANCO	64,064
182852	AMPLIACION PARQUE METROPOLITANO	30,459,500
182853	AMPLIACION PARQUE METROPOLITANO	36,805,245
182854	AMPLIACION PARQUE METROPOLITANO	33,124,680
182855	TERRENO 400 OBRAS D.S.	3,323,408
182856	SIN DESTINO	592,668
182857	SIN DESTINO	628,146
182858	AREA VERDE	220,131
182859	AREA VERDE	642,186
182860	AREA RECREATIVA	132,111
182863	AREA VERDE	1,803,405
182864	TERRENO	26,541,885
182867	TERRENO	2,344,450
182871	TERRENO	4,795,485
182874	AREA VERDE	3,604,045
182875	AREA VERDE	8,983,121
182876	BIBLIOTECA	1,198,905
182878	CANCHAS DEP.	5,372,655
182879	CASETA DE POLICIA	95,400
182880	AREA VERDE	3,641,145
182881	CANCHAS DEPORTIVAS	3,736,545
182882	CENTRO SOCIAL	2,358,545
182883	AREA VERDE	724,131
182884	EN PROCESO DE REGULARIZACION (TERRENO)	2,082,871
182885	EN PROCESO DE REGULARIZACION (TERRENO)	582,314
182886	EN PROCESO DE REGULARIZACION (TERRENO)	1,031,966
182887	EN PROCESO DE REGULARIZACION (TERRENO)	375,492
182888	TERRENO	389,260
182889	AREA VERDE	1,302,912
182890	TERRENO	458,660
182891	TERRENO	1,377,555
182892	TERRENO	576,135
182893	TERRENO	118,400
182894	TERRENO	118,400
182896	AREA VERDE 400 OBRAS D.S.	13,880,853
182898	TERRENO	1,500,765
182899	TERRENO	1,115,445
182900	AREA RECREATIVA	4,542,765

**MUNICIPIO DE LEÓN**  
**Relación de Bienes Inmuebles que Componen el Patrimonio**  
**Al 30 de junio de 2019**

<b>Código</b>	<b>Descripción del Bien Inmueble</b>	<b>Valor en libros</b>
182901	AFECTACION BLVD. ALONSO DE T.	2,541,645
182905	VENDIDO (TERRENO)	447,395
182907	TERRENO	705,549
182908	AREA VERDE	849,957
182910	AREA VERDE	9,603,009
182913	CANCHA DEPORTIVA	16,027,030
182920	MINIDEPORTIVA-PLAZA-AREA VERDE	5,062,725
182925	CENTRO SOCIAL	168,000
182927	AREA VERDE	6,033,225
182936	AREA VERDE	1,201,245
182938	AREA VERDE 400 OBRAS D.S.	2,985,965
182939	AREA VERDE 400 OBRAS D.S.	2,052,859
182940	CANCHA Y CENTRO SOCIAL	3,359,205
182947	AREA VERDE	7,840,045
182948	CANCHAS DEPORTIVAS	15,401,864
182955	EQUIPAMIENTO URBANO	253,748
182958	AREA VERDE	1,994,463
182959	TERRENO	980,045
182963	TERRENO	7,197,621
182964	AREA VERDE 400 OBRAS D.S.	3,950,319
182967	AREA VERDE	708,795
182972	AREA VERDE	2,679,085
182973	AREA VERDE	1,913,645
182976	TERRENO-INVASION	330,096
182980	(COMODATO) SECRETARÍA DE SALUD	1,333,835
182981	UNIDAD DEPORTIVA LUIS I RODRIGUEZ	12,740,045
182984	EQUIPAMIENTO URBANO	566,681
182985	EQUIPAMIENTO URBANO	838,925
182986	EQUIPAMIENTO URBANO	39,445
182987	EQUIPAMIENTO URBANO	151,910
182989	AREA VERDE Y CANCHAS	8,818,629
182991	TERRENO	492,274
182992	AREA VERDE	7,635,557
182994	AREA VERDE	4,346,351
182995	AREA VERDE	1,374,464
182996	TERRENO	7,790,824
182997	AREA VERDE	7,169,045
182999	AREA VERDE	7,506,225
183000	TERRENO	983,172
183001	CANCHAS DE USO MULTIPLES	1,715,507
183002	TERRENO	253,674
183003	TERRENO	6,905,453
183004	CANCHAS Y TERRENO	4,232,626
183005	AREA VERDE	2,221,852
183006	AREA VERDE	543,700
183007	EQUIPAMIENTO URBANO	2,221,852
183008	EQUIPAMIENTO URBANO	4,232,636
183009	MODULO SOCIAL Y DEPORTIVO	9,784,953
183010	AREA VERDE 400 OBRAS D.S.	5,714,008
183012	EN PROCESO DE REGULARIZACION (TERRENO)	441,045
183015	TERRENO	384,205
183016	AREA VERDE	360,295
183017	EQUIPAMIENTO URBANO	3,375,900
183019	FORO ECOLOGICO	2,048,340
183020	AREA VERDE	4,056,827
183021	AREA VERDE	6,364,362
183022	AREA VERDE	3,503,389
183024	CASETA DE POLICIA	147,992
183025	CASETA DE POLICIA	147,992
183026	SIN DESTINO	300,040

**MUNICIPIO DE LEÓN**  
**Relación de Bienes Inmuebles que Componen el Patrimonio**  
**Al 30 de junio de 2019**

<b>Código</b>	<b>Descripción del Bien Inmueble</b>	<b>Valor en libros</b>
183027	SIN DESTINO	3,221,965
183028	SIN DESTINO	2,147,811
183029	AREA VERDE	2,789,949
183030	TERRENO	7,356,648
183032	AREA RECREATIVA	4,161,490
183033	AREA VERDE	2,120,895
183034	INVASION-TERRENO	4,792,545
183035	SIN DESTINO	445,545
183036	EN PROCESO DE DONACION	1,027,395
183041	EN PROCESO DE DONACION-INVASION	9,201,757
183042	CENTRO DE SALUD COMINUTARIO	875,045
183043	ÁREA VERDE	6,737,638
183046	TERRENO	441,090
183047	EN PROCESO DE REGULARIZACION USO	3,418,907
183048	AREA VERDE	6,641,232
183049	AREA VERDE	3,770,045
183050	AREA VERDE Y RECREATIVA 400 OBRAS D.S.	4,433,143
183052	TERRENO	4,096,100
183053	EN PROCESO DE REGULARIZACION	2,142,525
183054	AREA VERDE	891,351
183055	AREA VERDE	838,488
183056	AREA VERDE	1,636,709
183059	AREA RECREATIVA	15,943,058
183060	TERRENO	4,842,201
183061	TERRENO	10,776,393
183062	AREA VERDE	1,871,757
183064	AREA VERDE	2,410,605
183065	TERRENO	614,660
183066	TERRENO	12,072,220
183067	TERRENO	1,761,300
183068	PRESA SECA (AREA VERDE)	41,539,388
183069	PRESA SECA (AREA VERDE)	53,636,188
183070	TERRENO	1,227,227
183071	TERRENO	11,554,452
183072	SERVICIOS PUBLICOS	5,580,540
183073	CANCHAS DEPORTIVAS	458,460
183076	TERRENO	835,082
183077	TERRENO	1,962,197
183080	TERRENO	13,275,630
183081	EN PROCESO DE REGULARIZACION	315,678
183082	TERRENO	30,517,423
183084	POLICIA MONTADA	13,824,306
183085	ZOOLOGICO	136,576,381
183086	ESTACIONAMIENTO	39,509,345
183087	VIVERO MUNICIPAL DE LEON	13,029,039
183088	VIVERO MUNICIPAL DE LEON	64,922,950
183093	AREA VERDE	1,474,655
183094	AREA VERDE	2,722,218
183095	AREA VERDE	1,312,308
183096	AREA VERDE	645,654
183097	AREA VERDE	342,551
183098	AREA VERDE	580,591
183099	TERRENO 400 OBRAS	1,340,107
183101	EN PROCESO DE REGULARIZACION	3,297,458
183102	AREA VERDE Y CANCHAS	1,882,164
183103	ESCUELA	1,341,931
183104	TERRENO	828,889
183108	TERRENO	1,556,437
183109	TERRENO	406,979
183112	TERRENO	4,511,227

**MUNICIPIO DE LEÓN**  
**Relación de Bienes Inmuebles que Componen el Patrimonio**  
**Al 30 de junio de 2019**

<b>Código</b>	<b>Descripción del Bien Inmueble</b>	<b>Valor en libras</b>
183113	TERRENO	1,916,894
183116	AREA VERDE Y VIALIDAD	720,814
183119	TERRENO	142,115
183120	TERRENO	109,721
183121	TERRENO	39,301
183122	TERRENO	63,862
183125	SIN DESTINO	80,859
183126	SIN DESTINO	80,784
183127	SE REQUIERE VERIFICACION EN CAMPO	5,100,538
183128	TERRENO	354,757
183129	SIN DESTINO	136,851
183132	TERRENO	1,850,045
183143	TERRENO	1,459,011
183148	AREA VERDE	3,969,828
183152	AREA VERDE Y RECREATIVA 400 OBRES D.S.	2,485,531
183155	AREA VERDE	907,400
183160	TERRENO	21,560
183161	TERRENO	7,840
183162	TERRENO	18,620
183166	AREA VERDE	311,850
183169	TERRENO	241,570
183173	AREA VERDE	2,528,365
183175	UTILIDAD PUBLICA	849,994
183176	TERRENO	561,465
183177	TERRENO	359,442
183178	TERRENO	389,994
183179	TERRENO	533,837
183181	TERRENO	933,112
183183	TERRENO	904,176
183184	TERRENO	490,464
183186	POZO	782,541
183187	TERRENO	874,269
183188	TERRENO	1,287,981
183198	SE DESCONOCE	85,588
183199	TERRENO	481,104
183205	CANCHA DEPORTIVA	1,233,795
183206	CASA MUESTRA	91,875
183207	AREA VERDE 400 OBRAS D.S.	14,336,665
183208	AREA VERDE	12,886,628
183216	AREA VERDE	10,065,448
183217	AREA VERDE	1,262,253
183219	AREA VERDE	4,625,768
183227	AREA VERDE Y RECREATIVA	406,821
183228	TERRENO	2,204,482
183229	TERRENO	397,999
183230	TERRENO	1,515,077
183231	TERRENO	526,712
183232	TERRENO	470,367
183233	TERRENO	1,302,447
183234	TERRENO	1,373,455
183235	TERRENO	12,312,700
183238	BALDIO, EN PROCESO DE REGULARIZACION DESTINO CON D.U.	5,564,000
183246	CENTRO COMUNITARIO	393,120
183247	AREA VERDE	5,657,895
183250	AREA VERDE	4,517,426
183256	TERRENO	2,648,142
183260	MINIDEPORTIVA	735,045
183261	MERCADO	3,069,000
183272	AREA VERDE Y CASETA DE POLICIA	1,908,045
183277	AREA VERDE	3,114,855

**MUNICIPIO DE LEÓN**  
**Relación de Bienes Inmuebles que Componen el Patrimonio**  
**Al 30 de junio de 2019**

<b>Código</b>	<b>Descripción del Bien Inmueble</b>	<b>Valor en libras</b>
183279	SALON DE USOS MULTIPLES	715,545
183280	CANCHA DEPORTIVA	12,296,045
183286	AREA VERDE Y RECREATIVA	7,911,299
183304	AREA VERDE	5,269,985
183306	AREA VERDE	76,711,500
183312	TERRENO	2,543,157
183313	(COMODATO) AUTO LAVADO DEL DIF	3,509,477
183317	TERRENO	1,007,400
183318	TERRENO	358,800
183319	AREA VERDE	1,425,540
183329	TERRENO	5,589,531
183331	AREA VERDE	3,369,723
183333	TERRENO	2,385,030
183351	TERRENO	1,805,519
183360	TERRENO	1,006,200
183361	TERRENO	1,502,592
183362	TERRENO	1,952,028
183363	TERRENO	1,945,320
183364	TERRENO	4,764,916
183365	AREA VERDE	5,659,316
183366	TERRENO	3,725,176
183367	TERRENO	4,404,920
183368	UNIDAD DEPORTIVA ENRIQUE FERNÁNDEZ MARTÍNEZ	1,194,352,004
183370	TERRENO	2,230,332
183371	AREA VERDE	6,633,290
183372	AREA VERDE	1,370,798
183373	AREA VERDE	196,840
183374	EN PROCESO DE REGULARIZACION	197,600
183375	AREA VERDE	12,060,067
183376	TERRENO	478,741
183377	TERRENO	167,731
183378	TERRENO	10,951,619
183379	TERRENO	398,198
183380	TERRENO	166,936
183381	TERRENO	149,643
183382	TERRENO	1,043,170
183383	TERRENO	132,538
183384	TERRENO	3,859,798
183385	TERRENO	1,038,679
183386	CANCHAS DEPORTIVAS Y ÁREA VERDE	3,436,711
183387	TERRENO	954,252
183388	TERRENO	951,514
183389	TERRENO	518,475
183390	TERRENO	7,014,829
183391	TERRENO	427,097
183392	TERRENO	460,255
183394	JARDIN	197,548
183395	EQUIPAMIENTO URBANO	297,726
183396	EQUIPAMIENTO URBANO	291,096
183397	ESCUELA	16,144,659
183398	EDUCACION ESPECIAL	17,801,113
183415	ARROYO DEL HUESO	56,007
183416	ARROYO DEL HUESO	24,402
183417	ARROYO DEL HUESO	90,709
183418	ARROYO DEL HUESO	98,000
183419	CAUSA DE UTILIDAD PUBLICA	84,035
183420	ARROYO DEL HUESO	96,079
183421	ARROYO DEL HUESO	30,919
183422	ARROYO DEL HUESO	60,760
183423	ARROYO DEL HUESO	38,514



**MUNICIPIO DE LEÓN**  
**Relación de Bienes Inmuebles que Componen el Patrimonio**  
**Al 30 de junio de 2019**

<b>Código</b>	<b>Descripción del Bien Inmueble</b>	<b>Valor en libras</b>
183424	ARROYO DEL HUESO	137,245
183425	ARROYO DEL HUESO	121,520
183426	AMPLIACION DEL BLVD PRISMA	191,090
183427	ARROYO DEL HUESO	12,172
183428	ARROYO DEL HUESO	98,000
183431	AFECTACION	1,463
183432	AFECTACION	37,068
183503	TERRENO	6,807,084
183511	TERRENO	2,552,400
183512	TERRENO	19,748,837
183518	TERRENO 400 OBRAS	1,232,410
183519	TERRENO	505,558
183520	TERRENO	543,847
183521	TERRENO	1,396,688
183522	TERRENO	2,809,652
183523	TERRENO 400 OBRAS	743,290
183524	TERRENO	664,470
183525	TERRENO	153,510
183526	TERRENO	1,150,167
183527	TERRENO	478,453
183528	TERRENO	970,715
183529	TERRENO	750,101
183530	TERRENO	1,700,584
183531	TERRENO	2,819,121
183532	TERRENO	648,958
183533	TERRENO	2,677,970
183534	TERRENO	1,139,343
183535	TERRENO	7,852,305
183536	EN PROCESO DE REGULARIZACION (TERRENO)	36,096,392
183537	CUMBRES	29,277,248
183539	TERRENO	3,682,413
183540	AREA RECREATIVA Y CANCHAS	3,682,413
183541	TERRENO	1,139,233
183542	TERRENO	3,016
183543	AREA VERDE	220,017
183545	AREA VERDE	11,176,530
183547	AREA VERDE	6,757,769
183548	CANCHAS Y AREAS RECREATIVAS	3,016,245
183551	RECABAR FICHA TECNICA (TERRENO)	49,920,045
183554	AREA VERDE	20,942,827
183561	TERRENO	11,987,040
183562	POZO	162,045
183563	EN PROCESO DE REGULARIZACION CON D.U.	8,023
183565	EN PROCESO DE REGULARIZACION DESTINO	4,366,463
183566	AFECTACION	338,397
183574	AREA VERDE	2,496,000
183577	AREA VERDE	12,161,420
183578	TERRENO	8,967,110
183579	ÁREA RECREATIVA 400 OBRAS	10,849,187
183580	TERRENO	626,590
183586	TERRENO	573,366
183591	ASOCIACION RELIGIOSA	3,900,045
183600	CENTRO DEPORTIVO	6,584,941
183601	CENTRO DEPORTIVO	551,310
183603	EN PROCESO DE REGULARIZACION	5,233,235
183604	AREA VERDE	842,023
183605	BIBLIOTECA	2,077,400
183607	CENTRO SOCIAL	1,072,129
183608	CANCHA DE FUT BOL	8,761,129
183609	TERRENO/ INVACION LOTE 40	109,135

**MUNICIPIO DE LEÓN**  
**Relación de Bienes Inmuebles que Componen el Patrimonio**  
**Al 30 de junio de 2019**

<b>Código</b>	<b>Descripción del Bien Inmueble</b>	<b>Valor en libros</b>
183610	AREA VERDE	13,908,480
183611	AREA VERDE	14,489,520
183612	TERRENO	8,494,245
183613	TERRENO	968,365
183615	AREA VERDE	932,256
183616	CANCHAS DEPORTIVAS	1,359,072
183617	AREA VERDE	939,276
183618	AREA VERDE	1,808,352
183620	TERRENO	6,977,925
183621	AREA VERDE	3,506,630
183623	AREA VERDE	1,764,828
183624	AREA VERDE	817,128
183625	AREA VERDE Y RECREATIVA	2,141,603
183632	AREA VERDE	723,553
183633	AREA VERDE	472,420
183634	TERRENO	676,577
183635	TERRENO	676,577
183636	AREA VERDE	425,214
183637	AREA VERDE	417,392
183638	AREA VERDE Y RECREATIVA	790,087
183639	AREA VERDE Y RECREATIVA	790,087
183640	AREA VERDE Y RECREATIVA	937,605
183641	AREA VERDE Y RECREATIVA	937,605
183642	AREA VERDE Y RECREATIVA	943,760
183643	TERRENO	270,789
183644	TERRENO	894,620
183645	AREA VERDE Y RECREATIVA	943,760
183646	AREA VERDE Y RECREATIVA	943,760
183647	AREA VERDE Y RECREATIVA	944,910
183648	AREA VERDE Y RECREATIVA	944,910
183649	AREA VERDE Y RECREATIVA	944,910
183650	AREA VERDE Y RECREATIVA	767,509
183651	AREA VERDE Y RECREATIVA	744,127
183652	AREA VERDE Y RECREATIVA	690,391
183653	AREA VERDE Y RECREATIVA	673,874
183654	AREA VERDE Y RECREATIVA	673,348
183655	AREA VERDE Y RECREATIVA	618,165
183656	AREA VERDE Y RECREATIVA	717,600
183657	TERRENO	642,252
183658	AREA VERDE Y RECREATIVA	641,056
183659	AREA VERDE Y RECREATIVA	345,161
183660	AREA VERDE Y RECREATIVA	629,730
183661	AREA VERDE Y RECREATIVA	589,640
183662	AREA VERDE Y RECREATIVA	496,663
183663	AREA VERDE Y RECREATIVA	675,776
183664	AREA VERDE Y RECREATIVA	579,964
183665	AREA VERDE Y RECREATIVA	407,435
183666	AREA VERDE Y RECREATIVA	436,229
183667	AREA VERDE Y RECREATIVA	482,801
183668	TERRENO	497,799
183669	TERRENO	497,799
183670	TERRENO	497,799
183671	AREA VERDE	460,460
183672	TERRENO	497,799
183673	TERRENO	600,571
183674	TERRENO	600,571
183675	TERRENO	600,571
183676	TERRENO	600,571
183678	TERRENO	1,365,780
183680	TERRENO	600,571

**MUNICIPIO DE LEÓN**  
**Relación de Bienes Inmuebles que Componen el Patrimonio**  
**Al 30 de junio de 2019**

<b>Código</b>	<b>Descripción del Bien Inmueble</b>	<b>Valor en libros</b>
183681	TERRENO	373,678
183682	TERRENO	1,017,760
183683	TERRENO	676,577
183684	TERRENO	756,123
183685	AREA VERDE Y RECREATIVA	621,833
183686	AREA VERDE Y RECREATIVA	621,833
183687	AREA VERDE Y RECREATIVA	621,833
183688	AREA VERDE Y RECREATIVA	621,833
183689	AREA VERDE Y RECREATIVA	621,833
183690	AREA VERDE Y RECREATIVA	876,903
183691	AREA VERDE Y RECREATIVA	876,978
183692	AREA VERDE Y RECREATIVA	876,978
183693	AREA VERDE Y RECREATIVA	876,978
183694	CANCHA	637,468
183695	AREA VERDE	598,251
183696	AREA VERDE	642,061
183697	AREA VERDE	708,498
183698	AREA VERDE Y RECREATIVA	790,326
183700	AREA VERDE Y RECREATIVA	790,087
183701	AREA VERDE Y RECREATIVA	790,087
183702	BIBLIOTECA	5,198,612
183705	TERRENO	302,385
183707	COMANDANCIA DE POLICIA	519,049
183709	TERRENO	4,506,968
183710	AREA VERDE Y RECREATIVA	790,087
183711	TERRENO	1,940,503
183712	TERRENO	5,171,114
183713	TERRENO	1,058,044
183714	TERRENO	5,036,870
183715	VILLA DEL DEPORTE	1,744,967
183719	BAJA DUPLICADO 493 Y 494	5,223,400
183720	TERRENO	4,964,940
183725	RECABAR FICHA TECNICA	1,919,445
183726	RECABAR FICHA TECNICA	699,730
183727	TERRENO	4,706,200
183728	TERRENO	3,319,450
183729	TERRENO	1,808,235
183730	AREA VERDE 400 OBRAS	1,705,504
183733	TERRENO 400 OBRAS	917,133
183734	TERRENO	4,553,560
183735	TERRENO	1,585,972
183738	ZONA DE RESERVA ECOLOGICA	24,190,381
183739	PUERTA DEL MILENIO	1,146,201
183740	PUERTA DEL MILENIO	772,309
183741	COMANDANCIA DE POLICIA	74,925
183742	TERRENO	137,059
183743	SE DESCONOCE	567,299
183744	AREA RECREATIVA Y CANCHAS	1,937,245
183745	SE DESCONOCE	186,444
183748	EN PROCESO DE REGULARIZACION (TERRENO)	2,487,821
183749	TERRENO	2,644,057
183751	TERRENO	4,886,869
183753	TERRENO	1,208,805
183754	TERRENO	1,215,799
183755	TERRENO	1,092,221
183756	TERRENO	1,189,656
183757	TERRENO	1,501,656
183758	TERRENO	1,408,017
183759	TERRENO	1,460,017
183760	TERRENO	58,500

**MUNICIPIO DE LEÓN**  
**Relación de Bienes Inmuebles que Componen el Patrimonio**  
**Al 30 de junio de 2019**

<b>Código</b>	<b>Descripción del Bien Inmueble</b>	<b>Valor en libros</b>
183761	TERRENO	1,224,028
183762	TERRENO	1,224,028
183766	AFECTACION	909,800
183776	EN PROCESO DE REGULARIZACION	536,952
183781	CENTRO COMUNITARIO	3,252,588
183785	SIN DESTINO	398,516
183786	SIN DESTINO	417,461
183787	SIN DESTINO	2,420,223
183788	AREA VERDE	5,357,754
183789	AREA VERDE	5,208,911
183790	AREA VERDE	4,362,438
183791	AREA VERDE	1,751,464
183792	AREA VERDE	5,031,252
183796	SAPAL	1,724,870
183797	ÁREA VERDE Y RECREATIVA	2,349,526
183798	COMANDANCIA DE POLICIA	1,396,967
183799	TERRENO	135,781
183800	AREA VERDE	976,635
183801	AREA VERDE	4,168,782
183802	TERRENO	305,770
183803	TERRENO	389,683
183804	TERRENO	440,371
183805	TERRENO	1,000,034
183806	TERRENO	6,999,628
183807	TERRENO	690,970
183808	AREA VERDE Y RECREATIVA	7,948,924
183809	TERRENO	428,178
183810	TERRENO	4,456,920
183812	AREA VERDE	1,057,368
183813	AREA VERDE	2,511,480
183814	AREA VERDE	1,643,328
183815	AREA VERDE	4,692,480
183816	AREA VERDE	2,010,600
183817	AREA VERDE	8,266,608
183818	AREA VERDE	1,313,640
183819	AREA VERDE	1,335,936
183820	AREA VERDE	634,883
183823	TERRENO	2,659,415
183831	TERRENO	446,356
183832	TERRENO	719,882
183833	TERRENO	822,295
183841	TERRENO	678,534
183842	TERRENO	448,892
183843	TERRENO	334,359
183844	TERRENO	1,420,960
183845	TERRENO	1,096,730
183846	TERRENO	655,214
183847	TERRENO	151,320
183848	POZO	9,027
183852	AREA RECREATIVA Y CENTRO COMUNITARIO	2,031,557
183853	AREA VERDE 400 OBRAS D.S.	1,677,938
183856	TERRENO	1,589,840
183862	CENTRO COMUNITARIO	2,238,723
183864	(COMODATO) CENTRO COMUNITARIO	2,238,723
183865	CANCHAS Y FORO	2,662,353
183867	COMANDANCIA DE POLICIA	342,045
183871	MINIDEPORTIVA	3,779,606
183872	TERRENO	847,525
183879	CANCHA DEPORTIVA	565,023
183881	AREA VERDE	1,975,989

**MUNICIPIO DE LEÓN**  
**Relación de Bienes Inmuebles que Componen el Patrimonio**  
**Al 30 de junio de 2019**

<b>Código</b>	<b>Descripción del Bien Inmueble</b>	<b>Valor en libras</b>
183882	MERCADO	6,720,000
183907	AREA VERDE	1,248,000
183909	ÁREA RECREATIVA	2,116,715
183910	CANCHAS	3,807,923
183911	TERRENO	5,665,485
183912	LOTES DE TERRENO (TERRENO)	4,087,243
183914	DIF	1,690,890
183916	CENTRO DIF	1,365,728
183918	AREA VERDE Y CANCHAS DEPORTIVAS 400 OBRAS	3,461,036
183920	TERRENO	1,547,730
183923	AREAS VERDES Y CANCHAS DEPORTIVAS	6,165,518
183924	AREA VERDE 400 OBRAS D.S.	4,002,498
183925	AREA VERDE	4,421,086
183926	TERRENO	2,433,020
183929	AREA VERDE Y CANCHAS	7,919,828
183930	AREA VERDE 400 OBRAS D.S.	6,391,528
183931	TERRENO	283,578
183932	TERRENO	255,463
183936	CENTRO COMUNITARIO 400 OBRAS	465,975
183941	TERRENO	1,052,868
183942	SALON DE USOS MULTIPLES	244,308
183943	AREA VERDE-INVASION	983,840
183944	TERRENO	1,104,675
183958	CASETA DE VIGILANCIA Y AREA RECRATIVA	2,924,220
183959	TERRENO	1,186,432
183960	POZO	82,000
183961	AREA VERDE	7,341,460
183962	CASETA	94,008
183963	AREA VERDE	4,443,580
183964	AREA VERDE	4,445,435
183968	AREA VERDE Y RECREATIVA	771,962
183969	AREA VERDE	1,992,000
183970	BIBLIOTECA	3,579,030
183973	AREA VERDE	201,763
183974	TERRENO	844,364
183975	EN PROCESO DE DONACION	5,291,648
183976	EN PROCESO DE REGULARIZACION (TERRENO)	1,719,900
183977	TERRENO	8,741,245
183983	TERRENO	1,205,595
183985	PLANTA DE TRATAMIENTO	15,400,045
183988	TERRENO	4,155,842
183989	TERRENO	289,932
183993	CASETA DE POLICIA	4,576
183994	TERRENO	317,060
183997	TERRENO	995,193
183998	TERRENO	529,074
183999	AREA VERDE	9,023,715
184002	TERRENO	3,800,045
184007	TERRENO	2,070,810
184008	AREA VERDE	169,726
184011	CENTRO COMUNITARIO Y AREA RECREATIVA	5,379,608
184012	EN PROCESO DE REGULARIZACIONCON D.U.	138,736
184013	EN PROCESO DE REGULARIZACIONCON D.U. (TERRENO)	866,609
184014	TERRENO	1,101,516
184015	TERRENO Y TEMPLO	5,032,813
184016	TERRENO	1,141,304
184018	TERRENO	1,347,674
184019	TERRENO	3,465,936
184020	TERRENO	1,779,194
184021	MNI DEPORTIVA	4,635,000

**MUNICIPIO DE LEÓN**  
**Relación de Bienes Inmuebles que Componen el Patrimonio**  
**Al 30 de junio de 2019**

<b>Código</b>	<b>Descripción del Bien Inmueble</b>	<b>Valor en libras</b>
184023	AREA VERDE 400 OBRAS D.S.	800,280
184024	TERRENO	3,167,731
184025	EQUIPAMIENTO URBANO	834,072
184026	AREA VERDE Y RECREATIVA 400 OBRAS D.S.	8,291,397
184027	TERRENO	963,665
184029	EN PROCESO DE REGULARIZACION USO	67,200,045
184030	AREA VERDE	13,306,325
184037	AREA VERDE	1,413,765
184038	TERRENO	687,525
184039	TERRENO 400 OBRAS D.S.	5,404,891
184041	TERRENO	6,188,028
184042	TERRENO 400 OBRAS D.S.	6,482,643
184044	TERRENO	2,730,448
184051	TERRENO	1,663,277
184052	TERRENO	3,255,557
184053	TERRENO	7,395,914
184054	PEDIR A D.U. FICHA TECNICA Y DESTINO (TERRENO)	1,053,688
184055	TERRENO-INVASION	564,297
184056	PEDIR A D.U. FICHA TECNICA Y DESTINO (TERRENO)	394,046
184057	PEDIR A D.U. FICHA TECNICA Y DESTINO (TERRENO)	1,798,126
184058	PEDIR A D.U. FICHA TECNICA Y DESTINO (TERRENO)	600,775
184059	PEDIR A D.U. FICHA TECNICA Y DESTINO (TERRENO)	232,906
184060	PEDIR A D.U. FICHA TECNICA Y DESTINO (TERRENO)	109,182
184061	PEDIR A D.U. FICHA TECNICA Y DESTINO (TERRENO)	363,271
184062	PEDIR A D.U. FICHA TECNICA Y DESTINO (TERRENO)	160,760
184063	PEDIR A D.U. FICHA TECNICA Y DESTINO (TERRENO)	502,918
184064	PEDIR A D.U. FICHA TECNICA Y DESTINO (TERRENO)	547,206
184065	PEDIR A D.U. FICHA TECNICA Y DESTINO (TERRENO)	506,052
184066	REMANENTE	226,045
184070	AREA VERDE Y RECREATIVA	8,984,986
184073	EN PROCESO DE REGULARIZACION	1,030,900
184074	AREA VERDE 400 OBRAS D.S.	11,042,213
184076	EN PROCESO DE REGULARIZACION	327,600
184077	EN PROCESO DE REGULARIZACION	555,048
184078	AREA VERDE Y RECREATIVA 400 OBRAS	5,218,400
184079	AREA VERDE	10,541,879
184080	EN PROCESO DE REGULARIZACION	584,012
184081	EN PROCESO DE REGULARIZACION	650,248
184082	EN PROCESO DE REGULARIZACION	421,957
184084	EN PROCESO DE REGULARIZACION	387,500
184085	EN PROCESO DE REGULARIZACION	506,922
184086	EN PROCESO DE REGULARIZACION	631,555
184087	EN PROCESO DE REGULARIZACION	1,320,356
184088	TERRENO 400 OBRAS	753,873
184089	TERRENO	915,514
184093	TERRENO	11,497,600
184094	AREA RECREATIVA Y CANCHAS	8,110,124
184095	TANQUE ELEVADO	156,616
184096	EQUIPAMIENTO URBANO	142,035
184097	EQUIPAMIENTO URBANO 400 OBRAS	1,402,812
184098	EQUIPAMIENTO URBANO	507,128
184103	AREA VERDE Y RECREATIVA	8,643,323
184104	AREA VERDE Y RECREATIVA	423,195
184105	AREA VERDE Y RECREATIVA	537,517
184106	CASA	249,538
184107	AREA VERDE Y RECREATIVA	270,522
184108	AREA VERDE Y RECREATIVA	446,270
184109	AREA VERDE Y RECREATIVA	1,847,027
184112	TERRENO	1,984,357
184114	TERRENO	1,074,788

**MUNICIPIO DE LEÓN**  
**Relación de Bienes Inmuebles que Componen el Patrimonio**  
**Al 30 de junio de 2019**

<b>Código</b>	<b>Descripción del Bien Inmueble</b>	<b>Valor en libros</b>
184115	AREA VERDE Y RECREATIVA 400 OBRAS D.S.	4,253,496
184116	TERRENO	473,330
184117	TERRENO	2,335,775
184122	EN PROCESO DE REGULARIZACION	5,033,430
184128	CANCHA	1,004,545
184132	AREA VERDE	3,582,783
184133	AREA VERDE	2,803,128
184136	AREA VERDE	7,255,405
184143	INVASION (TERRENO)	747,500
184155	AREA VERDE	3,862,040
184159	AREA VERDE	3,276,045
184160	AREA VERDE	7,347,645
184162	TERRENO	3,562,000
184169	TERRENO	3,562,695
184172	MINI DEPORTIVA	16,619,951
184182	AREA VERDE	1,482,000
184190	AREA VERDE	1,514,100
184191	AREA VERDE Y CENTRO DE ACOPIO	3,640,000
184192	AREA VERDE	2,080,000
184199	COMANDANCIA DE POLICIA	340,951
184205	CENTRO SOCIAL	728,448
184207	AREA VERDE Y CANCHAS	1,531,809
184209	AREA VERDE	10,805,190
184210	INVASION TALLER	437,736
184211	AREA VERDE	1,008,826
184218	TERRENO	5,920,297
184220	VILLA DEL DEPORTE	5,078,040
184221	MINIDEPORTIVA	2,341,300
184222	AREA VERDE	765,700
184223	AREA VERDE	473,200
184224	AREA VERDE	539,545
184229	MINIDEPORTIVA	2,121,645
184244	TERRENO	2,665,045
184245	TERRENO	4,583,845
184246	AREA VERDE	2,827,331
184247	CASETA DE POLICIA	37,379
184248	AREA VERDE Y RECREATIVA	1,599,000
184249	AREA VERDE	484,900
184255	AREA VERDE	1,726,283
184256	AREA VERDE	526,500
184259	CASETA	34,385
184261	TERRENO	5,070,741
184262	AREA VERDE	526,500
184264	AREA VERDE	5,214,116
184265	AREA VERDE	1,505,325
184266	CANCHA DE USOS MULTIPLES Y JARDIN PUBLICO	4,551,120
184268	TERRENO	2,592,045
184272	AREA VERDE	11,848,788
184277	AREA VERDE	14,833,262
184280	AREA VERDE	7,227,360
184281	TERRENO	2,372,285
184283	TERRENO	360,482
184289	AREA VERDE	3,684,960
184290	AREA VERDE	2,215,080
184293	TERRENO	6,279,165
184294	AREA VERDE	336,824
184295	TERRENO	233,870
184296	CASETA DE VIGILANCIA	249,239
184298	TERRENO	2,419,040
184303	TERRENO	849,464

**MUNICIPIO DE LEÓN**  
**Relación de Bienes Inmuebles que Componen el Patrimonio**  
**Al 30 de junio de 2019**

<b>Código</b>	<b>Descripción del Bien Inmueble</b>	<b>Valor en libras</b>
184304	TERRENO	8,844,153
184305	AREA VERDE Y CANCHAS	13,037,316
184306	ESTACION DE TRANSFERENCIA DELTA SIT	73,416,466
184308	EN PROCESO DE DONACION	13,128,342
184312	AREA VERDE	8,799,030
184313	TERRENO	38,155
184314	TERRENO	670,800
184316	AREA VERDE	6,639,802
184319	MINIDeportiva	2,667,587
184320	AREA RECREATIVA Y DE USOS MULTIPLES	1,458,600
184322	AREA VERDE	2,130,700
184323	EQUIPAMIENTO URBANO	175,318
184324	TERRENO	8,332,610
184325	TERRENO	3,790,904
184335	TERRENO	3,656,016
184336	CANCHAS DEPORTIVAS	7,677,481
184340	TERRENO	1,764,803
184344	TERRENO	1,119,518
184346	EQUIPAMIENTO URBANO Y AREAS VERDES CONFORME AL ART.45 DE LA LEY D	6,939,694
184347	AREA RECREATIVA 400 OBRAS D.S.	6,500,123
184350	EN PROCESO DE DONACION	5,200,000
184353	AREA VERDE	1,231,100
184355	EN PROCESO DE REGULARIZACION (TERRENO)	6,298,325
184357	TERRENO	452,725
184358	TERRENO-SAPAL 400 OBRAS D.S.	2,032,225
184360	AREA VERDE	7,982,287
184361	AREA VERDE	5,547,768
184362	AREA 1 "EN PROCESO DE PERMUTA"	11,557,437
184363	AREA2	753,765
184364	AREA 3	1,520,588
184365	AREA 4	1,107,714
184366	AREA 5	1,381,410
184367	AREA 6	1,101,469
184368	AREA 7	1,039,072
184369	AREA 8	1,050,683
184371	CAUSA DE UTILIDAD PUBLICA	1,215,000
184375	EQUIPAMIENTO URBANO	336,375
184379	TERRENO	973,350
184381	(COMODATO) AMPLIACIÓN PRIMARIA	128,700
184383	TERRENO	253,686
184385	AREA VERDE	792,303
184399	ÁREA VERDE	1,087,613
184400	ÁREA VERDE Y RECREATIVA	1,094,614
184401	ÁREA RECREATIVA	1,231,881
184402	ÁREA RECREATIVA	1,013,303
184403	ÁREA VERDE Y RECREATIVA	1,064,133
184404	ÁREA VERDE Y RECREATIVA	1,064,133
184405	TERRENO	1,064,133
184406	ÁREA VERDE Y RECREATIVA	1,073,486
184407	AREA VERDE	595,260
184408	AREA VERDE	926,937
184409	AREA RECREATIVA	1,182,625
184410	AREA RECREATIVA	1,296,749
184411	AREA RECREATIVA	1,372,791
184412	ÁREA RECREATIVA	583,998
184413	SIN DESTINO	216,969
184414	SIN DESTINO	216,969
184415	AREA RECREATIVA	1,070,092
184416	SIN DESTINO	213,751
184417	SIN DESTINO	213,751



**MUNICIPIO DE LEÓN**  
**Relación de Bienes Inmuebles que Componen el Patrimonio**  
**Al 30 de junio de 2019**

<b>Código</b>	<b>Descripción del Bien Inmueble</b>	<b>Valor en libras</b>
184418	AREA RECREATIVA	1,369,326
184422	CORRALÓN	17,526,345
184424	AFECTACION	2,169,645
184438	TERRENO	322,045
184443	BOMBEROS	1,702,782
184444	TERRENO	1,134,925
184445	AREA VERDE	604,631
184446	TERRENO	1,004,494
184451	AREA VERDE	7,369,580
184454	TERRENO	388,600
184459	TALLER MECANICO	4,910,545
184460	DIRECCION GENERAL DE RECURSOS MATERIALES Y SERVICIOS GENERALES	4,406,385
184462	AREA DE ESTACIONAMIENTO MUNICIPAL	5,419,995
184467	TERRENO	279,529
184468	TERRENO	610,980
184469	TERRENO	55,770
184470	TERRENO	5,393,700
184471	TERRENO	3,389,100
184472	POZO	89,645
184475	TERRENO	1,078,926
184477	ASOCIACION RELIGIOSA	1,196,124
184479	EN PROCESO DE REGULARIZACION (BALDÍO)	97,752
184480	EQUIPAMIENTO URBANO	712,047
184485	COLECTOR RIO LAJA Y POMPA	471,312
184488	NINGUNO	288,708
184490	MINIDeportiva	1,329,490
184491	TERRENO	232,089
184492	TERRENO	231,478
184493	TERRENO	232,089
184494	TERRENO	240,903
184495	EN PROCESO DE DONACION	2,968,543
184496	AREA VERDE	346,407
184497	AREA VERDE	192,467
184498	TANQUE SAPAL	455,815
184499	TERRENO	223,816
184500	TERRENO	5,249,994
184501	TERRENO	22,277
184502	TERRENO	2,889,140
184503	TERRENO	160,281
184504	TERRENO	4,004,865
184505	TERRENO	1,597,928
184513	TERRENO	12,843,968
184514	RESTRICCION FEDERAL	1,605,598
184517	AREA VERDE	2,121,415
184518	AREA VERDE	2,965,290
184519	AREA VERDE	2,966,320
184520	AREA VERDE	2,967,351
184521	AREA VERDE	4,969,306
184522	AREA VERDE	734,685
184523	TERRENO	1,374,954
184524	TERRENO	1,082,186
184525	AREA VERDE	991,165
184532	TERRENO	3,679,390
184533	TERRENO	2,173,395
184534	TERRENO	2,011,953
184535	TERRENO	1,603,005
184537	AREA VERDE	4,622,717
184538	AREA VERDE	5,413,242
184539	POZO	55,915
184540	POZO	180,045

**MUNICIPIO DE LEÓN**  
**Relación de Bienes Inmuebles que Componen el Patrimonio**  
**Al 30 de junio de 2019**

<b>Código</b>	<b>Descripción del Bien Inmueble</b>	<b>Valor en libros</b>
184541	COMANDANCIA DE POLICIA	1,041,816
184542	POZO	226,045
184544	AMPLIACIÓN PANTEÓN MUNICIPAL	5,354,974
184545	TERRENO	212,440
184548	CENTRO DE ACOPIO LECHERO CAPRINO	22,620
184551	PANTEON	4,886,431
184558	SALÓN COMUNITARIO	283,967
184567	POZO	26,000
184568	POZO	89,600
184569	ESCUELA Y CAMPO DEPORTIVO	180,000
184570	MINIDEPORTIVA	3,017,318
184571	CENTRO DE ACOPIO LECHERO	38,101
184573	TERRENO	215,295
184581	DONACIÓN	2,349,313
184583	TERRENO	3,441,234
184584	EN PROCESO DE REGULARIZACION USO	61,600
184585	TERRENO Y CANCHAS	1,875,240
184589	AREA VERDE Y DEPORTIVA	787,031
184591	TERRENO	2,281,555
184592	TERRENO	2,988,584
184593	VERIFICAR	57,096
184594	ESCOMBRERA	4,237,112
184602	PARQUE METROPOLITANO ORIENTE	124,159,489
184604	POZO	126,045
184605	AREA 1	306,798
184606	AREA 2	1,471,115
184607	AREA 3	1,280,616
184608	AREA 4	4,015,509
184609	AREA 5	4,420,907
184611	AREA VERDE	2,541,390
184612	TERRENO	5,744,902
184613	TANQUE	17,281
184614	RECABAR FICHA TECNICA (BALDÍO)	4,593,442
184615	TERRENO	11,950,875
184616	COMANDANCIA DE POLICIA	231,101
184617	PLANTA DE TRATAMIENTO	9,948,160
184618	ESTA DUPLICADO POR EL SECTOR 23 CONS. 1	953,787
184619	ÁREA VERDE	25,259,546
184620	(COMODATO) POZO DE AGUA POTABLE	258,045
184621	TERRENO 400 OBRAS D.S.	1,906,167
184622	TERRENO	432,842
184624	TERRENO	1,665,343
184625	AREA VERDE	2,001,862
184627	TERRENO	281,161,737
184629	TERRENO	6,763,459
184630	TERRENO	1,691,352
184631	TERRENO	866,869
184632	TERRENO	2,731,378
184633	TERRENO	4,625,169
184634	TERRENO	952,484
184635	TERRENO	3,721,853
184636	TERRENO	3,914,446
184637	TERRENO	1,054,763
184638	TERRENO	14,836,217
184639	TERRENO	37,576,451
184640	TERRENO	2,280,097
184641	TERRENO	2,552,901
184642	TERRENO	1,607,600
184643	TERRENO	642,971
184644	TERRENO	1,344,384

**MUNICIPIO DE LEÓN**  
**Relación de Bienes Inmuebles que Componen el Patrimonio**  
**Al 30 de junio de 2019**

<b>Código</b>	<b>Descripción del Bien Inmueble</b>	<b>Valor en libros</b>
184645	TERRENO	1,074,595
184646	TERRENO	1,118,581
184647	TERRENO	2,544,623
184648	TERRENO	2,095,615
184649	TERRENO	2,016,074
184650	TERRENO	2,465,803
184651	TERRENO	1,566,803
184652	TERRENO	1,205,919
184653	TERRENO	1,112,684
184654	TERRENO	2,171,924
184655	TERRENO	2,828,412
184656	TERRENO	2,682,434
184657	TERRENO	1,529,020
184658	TERRENO	1,160,557
184659	TERRENO	1,382,015
184660	TERRENO	1,659,208
184661	TERRENO	2,079,453
184662	TERRENO	1,962,587
184663	TERRENO	1,616,183
184664	TERRENO	19,329,690
184671	MINIDEPORTIVA	1,188,159
184674	COMANDANCIA DE POLICIA	140,045
184675	CANCHA	2,058,196
184676	RELLENO SANITARIO	25,830,045
184677	PLANTA DE TRATAMIENTO	180,000
184679	POZO	28,003
184680	POZO	295,917
184681	POZO	260,000
184683	POZO	36,400
184684	POZO	28,003
184685	TERRENO	1,200,465
184686	TERRENO	1,201,939
184688	(COMODATO) ESTACIONAMIENTO	346,965
184690	BODEGAS	42,872,200
184692	TERRENO	970,715
184693	TERRENO	488,580
184694	AREA VERDE Y RECREATIVA	303,615
184695	AREA VERDE Y RECREATIVA	1,272,778
184696	AREA VERDE Y RECREATIVA	1,444,027
184697	AREA VERDE Y RECREATIVA	684,333
184698	AREA VERDE Y RECREATIVA	284,726
184699	AREA VERDE Y RECREATIVA	1,037,855
184700	AREA VERDE Y RECREATIVA	1,444,027
184701	AREA VERDE Y RECREATIVA	1,466,621
184702	AREA VERDE Y RECREATIVA	1,840,247
184703	TERRENO	844,478
184704	TERRENO	234,042
184705	TERRENO	921,349
184706	TERRENO	6,718,008
184707	TERRENO	822,250
184708	PROC. DONACION	9,345,661
184709	TERRENO	369,935
184710	AREA VERDE	127,577
184726	(COMODATO) CRUZ ROJA EARTH	-
184727	(COMODATO) CRUZ ROJA EARTH	-
184730	TERRENO	1,984,203
184731	TERRENO	1,410,877
184732	CANCHA	953,186
184733	AREA VERDE	3,027,095
184734	AREA VERDE	1,292,804

**MUNICIPIO DE LEÓN**  
**Relación de Bienes Inmuebles que Componen el Patrimonio**  
**Al 30 de junio de 2019**

<b>Código</b>	<b>Descripción del Bien Inmueble</b>	<b>Valor en libros</b>
184735	TERRENO	1,155,596
184736	BIBLIOTECA	1,234,575
184737	AREA VERDE	1,311,745
184738	TERRENO	6,389,142
184739	TERRENO	177,905
184740	AREA VERDE Y RECREATIVA	2,060,114
184741	AREA VERDE Y RECREATIVA	2,618,913
184742	AREA VERDE Y RECREATIVA	24,838,070
184743	AREA VERDE Y RECREATIVA	800,845
184744	AREA VERDE Y RECREATIVA	2,187,373
184745	AREA VERDE Y RECREATIVA	2,191,720
184746	AREA VERDE Y RECREATIVA	2,189,501
184747	AREA VERDE Y RECREATIVA	2,193,917
184748	AREA VERDE Y RECREATIVA	2,196,525
184757	AREA VERDE 400 OBRAS D.S.	1,501,521
184759	TERRENO	85,820,220
184761	AREA VERDE	6,693,693
184762	DELEGACION POLICIA	11,277,594
184764	TERRENO	476,628
184765	TERRENO	3,536,773
184766	TERRENO	2,445,327
184797	ÁREA VERDE Y RECREATIVA 400 OBRAS	6,530,861
184802	TERRENO	4,621,918
184803	TERRENO	753,946
184804	TERRENO	3,552,455
184805	TERRENO	211,632
184806	TERRENO	262,369
184807	TERRENO	262,464
184808	TERRENO	425,515
184809	TERRENO	1,748,582
184816	TERRENO	1,779,264
184817	TERRENO	1,134,386
184818	TERRENO	2,228,843
184819	TERRENO	1,252,504
184820	TERRENO	1,976,364
184821	TERRENO	1,359,026
184822	TERRENO	841,041
184823	TERRENO	1,068,060
184824	TERRENO	715,344
184826	TERRENO	741,474
184827	TERRENO	950,625
184828	TERRENO	1,736,689
184829	TERRENO	727,031
184830	TERRENO	376,470
184831	TERRENO	2,001,922
184832	TERRENO	2,203,968
184833	AREA VERDE	12,180,757
184834	AREA VERDE	33,774,551
184835	AREA VERDE	13,701,635
184836	AREA VERDE	13,900,835
184837	AREA VERDE	44,990,914
184839	EN PROCESO DE DONACION	36,751,507
184840	EQUIPAMIENTO	2,670,876
184841	AREA VERDE	2,001,492
184842	AREA VERDE	28,020,052
184843	AREA VERDE	79,007,414
184844	AREA VERDE	4,545,250
184845	AREA VERDE	44,235,071
184850	TERRENO	3,452,190
184851	CANCHA Y USOS MÚLTIPLES	669,911

**MUNICIPIO DE LEÓN**  
**Relación de Bienes Inmuebles que Componen el Patrimonio**  
**Al 30 de junio de 2019**

<b>Código</b>	<b>Descripción del Bien Inmueble</b>	<b>Valor en libros</b>
184856	AREA VERDE	6,000,000
184864	DRENAJE SANITARIO	9,514
184865	DRENAJE SANITARIO	93,907
184866	CENTRAL DE TRANFERENCIA ORIENTE (SAN JERONIMO) SIT	73,733,045
184868	TERRENO	389,456
184869	TERRENO	551,758
184870	SALON DE USOS MULTIPLES	5,616,045
184871	AREA VERDE	4,868,797
184872	TERRENO	593,094
184873	TERRENO	1,138,197
184874	TERRENO	1,234,535
184875	TERRENO	154,045
184876	TERRENO	634,897
184877	TERRENO	1,040,711
184878	TERRENO	886,176
184879	TERRENO	814,464
184880	TERRENO	705,317
184881	TERRENO	522,843
184882	TERRENO	1,452,721
184883	SECRETARIA DE EDUCACION	5,944,122
184887	TERRENO	1,493,458
184888	TERRENO	11,435,918
184890	TERRENO	2,016,145
184891	DIRECCIÓN GENERAL DE MEDIO AMBIENTE	271,666
184892	TERRENO	5,258,475
184893	TERRENO	10,095,854
184896	AREA VERDE	3,876,908
184897	TERRENO	11,513,246
184898	AREA VERDE Y RECREATIVA	4,527,817
184899	TERRENO	852,422
184900	TERRENO	117,000
184902	TERRENO	463,538
184903	TERRENO	2,105,429
184904	TERRENO	1,492,585
184905	AREA VERDE	883,584
184906	AREA VERDE	580,203
184907	AREA VERDE	1,551,095
184908	AREA VERDE	343,147
184909	EN PROCESO DE DONACION	7,275,801
184910	AREA VERDE	473,941
184916	COLECTOR DE SAPAL	111,600
184918	CASETA	184,338
184919	TERRENO	1,534,400
184920	TERRENO	1,456,000
184921	TERRENO	868,800
184922	TERRENO	528,000
184923	AREA VERDE Y RECREATIVA	5,135,004
184924	TERRENO	3,104,827
184925	TERRENO	1,149,005
184930	AREA VERDE Y RECREATIVA	922,128
184931	AREA VERDE Y RECREATIVA	680,695
184932	AREA VERDE Y RECREATIVA	1,104,813
184933	AREA VERDE Y RECREATIVA	1,010,726
184934	TERRENO	1,448,662
184937	COMANDANCIA DE TRANSITO	825,572
184947	TERRENO	7,296,825
184948	AREA VERDE	103,478
184949	AREA VERDE	804,425
184950	AREA VERDE	85,383
184951	AREA VERDE	777,787

**MUNICIPIO DE LEÓN**  
**Relación de Bienes Inmuebles que Componen el Patrimonio**  
**Al 30 de junio de 2019**

<b>Código</b>	<b>Descripción del Bien Inmueble</b>	<b>Valor en libros</b>
184952	AREA VERDE	982,649
184953	AREA VERDE	71,637
184954	AREA VERDE	2,545,222
184955	AREA VERDE	877,769
184956	TERRENO	79,648
184957	AREA VERDE	917,190
184958	AREA VERDE	89,665
184959	AREA VERDE	983,424
184960	AREA VERDE	7,175,507
184961	AREA VERDE Y RECREATIVA	4,841,200
184962	TERRENO	705,900
184964	TERRENO	25,454
184965	TERRENO	34,713
184966	SUB-ESTACION ELECTRICA	62,202
184967	TERRENO	37,288
184968	SUB-ESTACION ELECTRICA	22,436
184969	CASETA DE VIGILANCIA	22,120
184971	TERRENO	57,307
184972	TERRENO	35,487
184973	TERRENO	35,530
184974	TERRENO	72,222
184975	CASETA DE ACCESO	22,120
184976	SUB-ESTACION ELECTRICA	43,640
184977	AREA DE SERVICIO UNO	27,650
184978	TERRENO	37,487
184979	TERRENO	36,498
184980	SUB-ESTACION ELECTRICA	23,700
184981	TERRENO	22,120
184982	TERRENO	244,884
184983	TERRENO	43,640
184984	TERRENO	15,626
184985	TERRENO	2,481
184987	SUB-ESTACION ELECTRICA	28,756
184988	TERRENO	20,414
184989	TERRENO	35,487
184990	TERRENO	44,240
184991	TERRENO	36,498
184992	TERRENO	22,120
184993	SUB-ESTACION ELECTRICA	37,904
184994	TERRENO	24,853
184995	TERRENO	35,487
184996	TERRENO	36,498
184997	TERRENO	102,463
184998	TERRENO	22,120
184999	SUB-ESTACION ELECTRICA	21,251
185003	CENTRO COMUNITARIO	390,645
185005	AREA VERDE	1,311,033
185007	AREA VERDE	224,406
185008	AREA VERDE	286,497
185010	AREA VERDE	133,944
185011	AREA VERDE	82,774
185012	TERRENO	3,986,499
185013	TERRENO	2,506,227
185014	TERRENO	1,665,343
185015	ÁREA VERDE	2,001,862
185018	TERRENO	585,923
185019	TERRENO	107,796
185020	TERRENO	65,585
185023	TERRENO	2,779,863
185024	TERRENO	2,585,363

**MUNICIPIO DE LEÓN**  
**Relación de Bienes Inmuebles que Componen el Patrimonio**  
**Al 30 de junio de 2019**

<b>Código</b>	<b>Descripción del Bien Inmueble</b>	<b>Valor en libros</b>
185025	TERRENO	546,627
185032	TERRENO	734,335
185033	PROCESO DONACION	4,018,980
185034	TERRENO	1,057,007
185042	TERRENO	3,252,509
185043	TERRENO	1,443,507
185044	TERRENO	607,841
185045	TERRENO	1,000,818
185048	AREA RECREATIVA	533,325
185053	TERRENO	3,581,620
185055	AREA VERDE 400 OBRAS D.S.	7,562,324
185056	TERRENO	3,555,443
185057	TERRENO	4,659,428
185058	TERRENO	922,278
185059	AREA VERDE Y EQUIPAMIENTO URBANO	1,232,400
185060	TERRENO	532,649
185061	TERRENO	1,099,800
185062	TERRENO	1,169,935
185063	TERRENO	1,095,848
185064	TERRENO	727,369
185065	TERRENO	4,785,815
185066	TERRENO	626,897
185067	TERRENO	1,213,231
185068	TERRENO	588,044
185069	TERRENO	347,694
185070	TERRENO	4,550,029
185071	TERRENO	819,970
185072	TERRENO	1,073,226
185073	TERRENO	1,381,336
185074	TERRENO	803,996
185075	TERRENO	2,064,710
185076	TERRENO	695,473
185078	TERRENO	2,297,937
185079	TERRENO	1,285,677
185080	TERRENO	1,689,850
185086	TERRENO	2,013,820
185087	TERRENO	5,761,227
185088	TERRENO	4,556,495
185089	TERRENO	2,132,977
185090	TERRENO	4,818,368
185091	TERRENO	1,489,043
185092	AREA VERDE	1,792,924
185093	TERRENO	4,096,966
185094	TERRENO	1,031,328
185095	TERRENO	625,432
185096	TERRENO	3,067,725
185097	TERRENO	731,433
185099	TERRENO	693,150
185100	TERRENO	433,692
185101	TERRENO	1,863,136
185102	TERRENO	214,582
185103	TERRENO	582,556
185104	TERRENO	286,787
185105	TERRENO	191,138
185106	TERRENO	294,054
185108	AREA VERDE	509,410
185109	TERRENO	5,405,531
185110	TERRENO	919,184
185111	TERRENO	919,184
185112	TERRENO	387,666

**MUNICIPIO DE LEÓN**  
**Relación de Bienes Inmuebles que Componen el Patrimonio**  
**Al 30 de junio de 2019**

<b>Código</b>	<b>Descripción del Bien Inmueble</b>	<b>Valor en libros</b>
185113	TERRENO	1,899,423
185114	TERRENO	1,506,342
185115	TERRENO	6,639,397
185116	TERRENO	702,274
185117	TERRENO	702,798
185118	TERRENO	1,049,180
185119	TERRENO	524,671
185120	TERRENO	52,955
185121	TERRENO	123,949
185122	TERRENO	2,626,105
185123	TERRENO	195,068
185124	TERRENO	190,403
185125	TERRENO	1,705,472
185126	TERRENO	5,579,140
185127	TERRENO	7,847,276
185128	TERRENO	70,049
185129	TERRENO	92,275
185130	TERRENO	80,509
185131	TERRENO	94,624
185132	TERRENO	114,765
185144	TERRENO	6,762,343
185145	TERRENO	24,696
185149	TERRENO	859,304
185155	TERRENO	310,198
185156	TERRENO	1,072,549
185161	(COMODATO) CENTRO COMUNITARIO	33,973
185164	ÁREA RECREATIVA	1,212,150
185165	ÁREA VERDE Y RECREATIVA	1,056,354
185166	TERRENO	570,251
185167	BIBLIOTECA PUBLICA MUNICIPAL	997,455
185168	TERRENO	4,947,842
185169	TERRENO	1,011,251
185170	TERRENO	4,688,712
185171	TERRENO	1,170,600
185172	TERRENO	2,181,699
185173	TERRENO	168,097
185174	TERRENO	237,202
185175	ÁREA VERDE	1,395,301
185176	EQUIPAMIENTO URBANO	266,885
185177	ÁREA DE SERVICIO (MOTIVO DE ACCESO)	25,026
185178	ÁREA DE SERVICIO (MOTIVO DE ACCESO)	23,704
185179	ÁREA DE SERVICIO (MOTIVO DE ACCESO)	25,849
185180	TERRENO	130,914
185181	TERRENO	582,797
185183	TERRENO	682,510
185184	ÁREA VERDE Y RECREATIVA	4,216,789
185185	ÁREA VERDE Y RECREATIVA	3,425,836
185186	ÁREA VERDE Y RECREATIVA	1,288,851
185187	TERRENO	540,270
185188	TERRENO	98,222
185192	LA PLAZA DE GALLOS	11,035,342
185194	ÁREA VERDE Y RECREATIVA, CENTRO COMUNITARIO	7,226,414
185195	ÁREA VERDE Y RECREATIVA CENTRO COMUNITARIO	4,074,753
185196	ÁREA VERDE Y RECREATIVA CENTRO COMUNITARIO	3,579,440
185197	TERRENO	1,163,025
185198	TERRENO	507,162
185199	TERRENO	861,315
185200	ÁREA VERDE	1,050,557
185201	AREA VERDE	2,451,239
185202	TERRENO	2,032,420



**MUNICIPIO DE LEÓN**  
**Relación de Bienes Inmuebles que Componen el Patrimonio**  
**Al 30 de junio de 2019**

<b>Código</b>	<b>Descripción del Bien Inmueble</b>	<b>Valor en libras</b>
185203	TERRENO	803,413
185204	TERRENO	556,231
185205	TERRENO	451,100
185206	TERRENO	156,468
185207	TERRENO	409,487
185208	ÁREA VERDE Y RECREATIVA	1,323,933
185209	TERRENO	1,372,969
185210	TERRENO	449,113
185211	TERRENO	3,016,033
185212	TERRENO	1,994,200
185227	TERRENO	9,491,368
185232	MERCADO	5,604,795
185235	BIBLIOTECA	725,245
185236	ÁREA RECREATIVA	2,484,111
185239	AREA DE DONACION D-1 PASEO DE LA FRAGUA II	136,643
185240	AREA DE DONACION D-2 PASEO DE LA FRAGUA II	782,626
185241	AREA DE DONACION D-3 PASEO DE LA FRAGUA II	659,581
185242	AREA DE DONACION D-4 PASEO DE LA FRAGUA II	988,767
185246	AREA DE DONACIÓN 244	87,750
185249	AREA DE DONACION 1	1,960,937
185250	AREA DE DONACION 2	767,804
185252	AREA DE DONACION 1 (EQUIPAMIENTO)	6,995,730
185253	AREA VERDE	1,506,509
185254	AREA VERDE	4,155,624
185255	AREA VERDE	4,702,385
185256	AREA VERDE	3,401,773
185257	AREA DE SERVICIOS	70,731
185258	AREA DE SERVICIOS	121,237
185259	AREA DE SERVICIOS	70,059
185260	AREA DE DONACION 1	2,164,804
185261	AREA DE DONACION 2	1,441,616
185262	AREA DE DONACION 3	2,176,095
185263	AREA DE DONACION 4	1,981,763
185264	AREA DE DONACION 5	624,777
185265	AREA DE SERVICIO	17,581
185266	AREA DE SERVICIO	103,861
185268	AREA DE DONACIÓN 244-A	201,825
185269	AREA DE DONACIÓN 230	201,825
185270	AREA DE DONACIÓN 230-A	201,825
185271	AREA DE DONACIÓN 232	201,825
185272	AREA DE DONACIÓN 232-A	201,825
185273	AREA DE DONACIÓN 234	201,825
185274	AREA DE DONACIÓN 234-A	201,825
185275	AREA DE DONACIÓN 236	100,913
185276	AREA DE DONACIÓN 236-A	100,913
185277	AREA DE DONACIÓN 238	100,913
185278	AREA DE DONACIÓN 238-A	100,913
185279	AREA DE DONACIÓN 240	100,913
185280	AREA DE DONACIÓN 240-A	100,913
185281	AREA DE DONACIÓN 242	100,913
185282	AREA DE DONACIÓN 242-A	201,825
185283	AREA DE DONACION 1	202,423
185284	SECRETARIA DE EDUCACION	6,082,050
185285	AREA DE DONACION 3	449,928
185286	AREA DE DONACION D 1	562,211
185287	ESCUELA PRIMARIA	6,003,511
185288	AREA DE DONACIÓN D2	1,636,391
185289	AREA DE DONACION D	756,847
185290	AREA DE DONACIÓN D3	1,017,270
185291	AREA DE DONACIÓN D4	662,082

**MUNICIPIO DE LEÓN**  
**Relación de Bienes Inmuebles que Componen el Patrimonio**  
**Al 30 de junio de 2019**

<b>Código</b>	<b>Descripción del Bien Inmueble</b>	<b>Valor en libros</b>
185292	AREA DE DONACIÓN D5	535,019
185293	AREA DE DONACION D 3	539,500
185294	AREA DE DONACION D 4	2,637,453
185295	AREA DE DONACIÓN	1,424,696
185296	AREA DE DONACIÓN	431,278
185297	DONACION D 5	898,105
185298	AREA DE DONACIÓN	224,250
185299	AREA DE DONACIÓN	643,500
185300	AREA DE DONACIÓN	5,964,491
185301	AREA DE DONACIÓN	13,333,931
185302	DONACION D 6	185,694
185303	DONACION D 7	278,982
185304	AREA DE DONACION D 8	452,452
185305	AREA DE DONACION D 9	4,742,439
185306	DONACION D 10	261,378
185307	AREA VERDE	3,127,182
185308	AREA VERDE	1,496,893
185310	AREA VERDE	351,952
185311	AREA DE DONACION	11,635,087
185314	AREA DE DONACION 1	5,893,147
185315	TERRENO 400 OBRAS	5,524,194
185316	AREA VERDE	6,523,237
185317	AREA VERDE	7,003,052
185318	AREA DE DONACION	544,264
185319	AREA DE DONACION 1	1,255,129
185320	AREA VERDE	7,733,029
185321	AREA VERDE	7,245,177
185322	AREA VERDE	6,385,551
185323	AREA VERDE	4,810,712
185324	AREA DE DONACION 2	2,569,502
185325	AREA DE DONACION 3	3,072,880
185326	AREA VERDE	5,532,508
185327	AREA DE DONACION 4	2,174,105
185328	AREA DE DONACION	3,550,792
185329	AREA DE DONACION	4,278,132
185330	AREA DE DONACION	2,670,520
185331	AREA DE DONACION	2,948,614
185332	AREA DE DONACION	6,792,767
185333	AREA VERDE	554,552
185334	AREA VERDE	3,270,323
185335	AREA VERDE	566,276
185337	AREA DE DONACION	652,508
185338	TERRENO	374,049
185339	TERRENO	468,520
185340	TERRENO	687,960
185341	AREA DE SERVICIOS	93,458
185342	AREA DE VERDE	2,319,548
185343	AREA DE DONACION	232,516
185344	AREA DE DONACION	388,461
185345	AREA DE DONACION	562,351
185346	AREA VERDE	1,420,765
185349	AREA DE DONACION 1	657,299
185350	AREA DE DONACION 2	1,131,955
185351	AREA DE DONACION 3	1,612,045
185352	AREA DE DONACION 4	672,587
185353	AREA DE DONACION 5	701,655
185354	AREA DE DONACION 18	961,356
185355	AREA DE DONACION 19	656,181
185356	AREA DE DONACION 20	568,691
185357	AREA DE DONACION 21	1,021,455

**MUNICIPIO DE LEÓN**  
**Relación de Bienes Inmuebles que Componen el Patrimonio**  
**Al 30 de junio de 2019**

<b>Código</b>	<b>Descripción del Bien Inmueble</b>	<b>Valor en libros</b>
185358	AREA DE DONACION 6	1,257,964
185359	AREA DE DONACION 7	1,412,794
185360	AREA DE DONACION 8	691,359
185361	AREA DE DONACION 22	1,112,325
185362	AREA DE DONACION 23	958,756
185363	AREA DE DONACION 24	701,655
185364	LOMA DEL BRONCE	620,444
185365	AREA DE DONACION 3	718,750
185366	AREA VERDE	2,620,232
185367	AREA DE DONACION 1	3,380,944
185368	AREA DE DONACION 1	4,998,332
185369	AREA DE DONACION 2	6,958,313
185370	AREA VERDE DONACION 4	501,167
185371	AREA VERDE DONACION 5	2,808,353
185372	AREA VERDE DONACION 6	1,487,980
185373	AREA DE DONACION D-2	2,423,005
185374	AREA VERDE	3,809,437
185375	AREA VERDE	2,117,230
185376	AREA VERDE	524,134
185377	AREA VERDE	335,169
185378	AREA VERDE	234,749
185379	AREA VERDE	3,408,052
185380	AREA DE SERVICIO 1	39,520
185381	AREA DE SERVICIO 2	71,077
185382	AREA DE SERVICIO 3	400,772
185384	AREA DE SERVICIO 1	2,691
185385	AREA DE SERVICIO 2	2,691
185386	AREA DE SERVICIO 3	3,361
185387	AREA DE SERVICIO 4	3,406
185388	TERRENO	2,024,230
185389	TERRENO	628,147
185390	TERRENO	938,782
185391	TERRENO	52,056
185392	TERRENO	98,386
185393	TERRENO	485,849
185394	TERRENO	637,312
185395	TERRENO	1,844,336
185396	TERRENO	66,677
185397	TERRENO	30,881
185402	TERRENO	1,092,734
185403	TERRENO	1,267,103
185404	TERRENO	711,886
185405	AREA VERDE	162,357
185406	AREA VERDE	71,317
185407	AREA DE DONACION	1,534,944
185419	TERRENO	817,428
185420	TERRENO	420,585
185421	TERRENO	495,684
185422	TERRENO	2,517,798
185423	TERRENO	281,190
185424	TERRENO	425,943
185425	TERRENO	549,706
185426	TERRENO	5,329,418
185427	TERRENO	716,250
185428	TERRENO	415,203
185429	TERRENO	283,230
185430	TERRENO	685,800
185431	TERRENO	1,081,755
185432	TERRENO	288,162
185433	TERRENO	1,208,364

**MUNICIPIO DE LEÓN**  
**Relación de Bienes Inmuebles que Componen el Patrimonio**  
**Al 30 de junio de 2019**

<b>Código</b>	<b>Descripción del Bien Inmueble</b>	<b>Valor en libros</b>
185434	TERRENO	4,506,216
185435	TERRENO	425,943
185436	TERRENO	464,024
185437	TERRENO	410,754
185438	TERRENO	7,888,104
185439	TERRENO	414,127
185440	TERRENO	408,817
185441	TERRENO	427,187
185442	TERRENO	437,975
185443	TERRENO	437,951
185444	TERRENO	416,041
185445	TERRENO	431,541
185448	TERRENO	342,072
185456	PREDIO RUSTICO BUENOS AIRES "SIT"	56,889,797
185458	TERRENO	3,024,378
185473	BAJA DUPLICADO 492 Y 495	2,004,985
185474	TERRENO	7,957,979
185475	JARDIN PUBLICO	4,040,953
185476	JARDIN PUBLICO	1,614,924
185477	JARDIN PUBLICO	147,695
185478	JARDIN PUBLICO	185,006
185479	JARDIN PUBLICO	603,450
185480	AREA DE SERVICIO	105,553
185481	AREA DE SERVICIO	142,865
185482	AREA DE SERVICIO	67,568
185484	TERRENO	5,957,880
185485	TERRENO	2,153,534
185486	TERRENO	530,731
185487	TERRENO	152,542
185488	TERRENO	251,588
185489	AREA VERDE	2,784,514
185490	AREA VERDE	2,566,451
185491	AREA VERDE	2,329,825
185492	TERRENO	6,089,285
185493	TERRENO	4,334,092
185494	TERRENO	959,862
185495	AREA VERDE	1,277,727
185496	AREA VERDE	14,673,673
185497	AREA VERDE	817,221
185498	AREA VERDE	8,428,734
185499	AREA VERDE	1,535,981
185500	AREA DE SERVICIO	90,532
185501	AREA VERDE	361,049
185502	AREA DE SERVICIO	60,712
185503	TERRENO	373,709
185504	AREA DE SERVICIO	46,210
185505	TERRENO	973,053
185506	TERRENO	445,829
185507	AREA DE ACCESO	121,235
185509	TERRENO	621,348
185513	TERRENO	8,295,197
185514	TERRENO	2,226,946
185515	TERRENO	1,205,204
185516	TERRENO-EN PROCESO DE PERMUTA	31,682,817
185517	TERRENO	2,542,458
185518	TERRENO	2,952,040
185519	AREA VERDE	1,161,212
185520	TERRENO	4,159,161
185522	TERRENO	7,171,980
185524	TERRENO	290,142

**MUNICIPIO DE LEÓN**  
**Relación de Bienes Inmuebles que Componen el Patrimonio**  
**Al 30 de junio de 2019**

<b>Código</b>	<b>Descripción del Bien Inmueble</b>	<b>Valor en libros</b>
185526	TERRENO	2,158,354
185543	TERRENO	1,121,464
185544	TERRENO	369,299
185545	TERRENO	2,150,850
185546	TERRENO	901,036
185547	TERRENO	4,372,992
185548	TERRENO	2,719,797
185568	TERRENO	3,514,890
185569	TERRENO	883,324
185570	TERRENO	1,016,594
185573	TERRENO	1,286,626
185574	TERRENO	875,123
185575	TERRENO	18,217
185576	TERRENO	195,383
185577	TERRENO	4,582,077
185578	TERRENO	1,226,251
185579	TERRENO	205,110
185580	TERRENO	381,600
185581	TERRENO	205,110
185582	TERRENO	205,110
185583	TERRENO	205,110
185584	TERRENO	381,600
185585	TERRENO	205,110
185586	TERRENO	205,110
185588	AREA VERDE	466,229
185589	TERRENO	1,457,685
185590	TERRENO	190,422
185591	TERRENO	254,610
185592	TERRENO	1,675,575
185593	TERRENO	1,190,907
185594	TERRENO	1,053,261
185595	TERRENO	3,264,507
185596	AREA VERDE	2,112,795
185597	TERRENO	654,831
185598	TERRENO	1,960,173
185604	AREA VERDE	5,452,413
185605	AREA VERDE	1,701,768
185606	AREA VERDE	2,612,365
185607	TERRENO	708,201
185608	TERRENO	1,111,630
185628	TERRENO	1,800,293
185629	TERRENO	4,406,073
185630	TERRENO	4,345,470
185631	TERRENO	1,401,354
185632	TERRENO	357,677
185633	TERRENO	1,401,112
185634	TERRENO	743,945
185635	AREA VERDE	605,949
185636	AREA VERDE	1,793,460
185637	AREA VERDE	226,415
185638	AREA VERDE	1,549,184
185639	TERRENO	153,953
185640	TERRENO	128,837
185641	TERRENO	215,046
185642	AREA VERDE	1,524,536
185643	TERRENO	1,804,883
185644	TERRENO	19,235,385
185645	TERRENO	27,641,217
185646	TERRENO	3,111,179
185647	TERRENO	1,023,880

**MUNICIPIO DE LEÓN**  
**Relación de Bienes Inmuebles que Componen el Patrimonio**  
**Al 30 de junio de 2019**

<b>Código</b>	<b>Descripción del Bien Inmueble</b>	<b>Valor en libras</b>
185648	TERRENO	284,464
185649	TERRENO	1,742,671
185650	TERRENO	377,192
185654	TERRENO	1,997,957
185655	TERRENO	3,010,001
185656	TERRENO	130,359
185657	TERRENO	130,359
185658	TERRENO	64,926
185659	TERRENO	514,080
185660	TERRENO	639,729
185661	TERRENO	354,096
185662	TERRENO	717,489
185663	TERRENO	5,933,733
185664	TERRENO	268,763
185665	TERRENO	425,245
185666	REVERSION BOMBEROS	1,038,639
185668	TERRENO	3,156,264
185669	TERRENO	1,024,405
185670	TERRENO	1,310,366
185671	TERRENO	1,247,236
185672	TERRENO	756,319
185675	TERRENO	3,126,605
185676	TERRENO	3,138,895
185677	TERRENO	787,180
185678	TERRENO	346,954
185679	TERRENO	6,889,119
185680	TERRENO	2,525,347
185681	TERRENO	294,689
185682	TERRENO	3,649,039
185686	AREA DE SERVICIO	63,593
185687	AREA DE SERVICIO	85,106
185688	AREA DE SERVICIO	399,095
185689	AREA DE SERVICIO	61,106
185690	AREA DE SERVICIO	378,106
185691	AREA DE SERVICIO	90,397
185692	AREA DE SERVICIO	80,585
185693	AREA DE SERVICIO	378,106
185694	AREA DE SERVICIO	78,225
185695	AREA DE SERVICIO	63,638
185696	AREA DE SERVICIO	59,989
185697	AREA DE SERVICIO	391,499
185749	TERRENO	326,433
185750	TERRENO	1,580,982
185751	TERRENO	344,971
185752	TERRENO	4,445,590
185753	TERRENO	369,785
185754	TERRENO	3,389,321
185757	TERRENO	3,424,530
185758	TERRENO	2,527,037
185760	TERRENO	2,241,993
185761	TERRENO	724,919
185762	TERRENO	88,594
185763	TERRENO	93,168
185764	TERRENO	432,803
185765	TERRENO	784,589
185766	TERRENO	695,435
185767	TERRENO	572,364
185768	TERRENO	2,986,893
185769	TERRENO	207,536
185770	TERRENO	211,303

**MUNICIPIO DE LEÓN**  
**Relación de Bienes Inmuebles que Componen el Patrimonio**  
**Al 30 de junio de 2019**

<b>Código</b>	<b>Descripción del Bien Inmueble</b>	<b>Valor en libros</b>
185771	TERRENO	1,220,396
185772	TERRENO	2,164,023
185773	TERRENO	1,151,081
185774	TERRENO	1,249,438
185775	TERRENO	963,895
185776	TERRENO	2,362,368
185777	TERRENO	866,190
185778	AREA DE SERVICIO	21,984
185779	AREA DE SERVICIO	130,988
185780	AREA DE SERVICIO	21,984
185781	AREA DE SERVICIO	21,984
185782	AREA DE SERVICIO	131,194
185783	AREA DE SERVICIO	69,167
185784	AREA DE SERVICIO	21,984
185785	AREA DE SERVICIO	131,171
185786	AREA DE SERVICIO	21,984
185787	TERRENO	2,210,777
185788	TERRENO	4,167,314
185789	TERRENO	5,303,125
185790	TERRENO	1,512,159
185791	TERRENO	1,692,667
185792	TERRENO	1,288,015
185793	TERRENO	2,569,215
185794	TERRENO	1,103,467
185795	TERRENO	995,425
185796	TERRENO	1,698,411
185797	TERRENO	2,511,514
185798	TERRENO	1,542,801
185799	TERRENO	1,748,468
185800	TERRENO	1,605,416
185801	TERRENO	893,279
185802	TERRENO	1,739,667
185803	TERRENO	1,755,326
185804	TERRENO	6,443,871
185805	TERRENO	778,488
185806	TERRENO	1,866,319
185807	TERRENO	285,097
185808	TERRENO	1,108,185
185809	TERRENO	636,180
185810	TERRENO	3,025,405
185811	TERRENO	172,075
185812	TERRENO	1,303,861
185813	TERRENO	1,285,264
185814	TERRENO	1,132,501
185815	TERRENO	1,285,264
185816	TERRENO	711,886
185817	TERRENO	794,332
185818	TERRENO	740,356
185820	TERRENO	2,329,710
185821	TERRENO	1,421,244
185822	TERRENO	3,750,545
185823	TERRENO	246,468
185824	TERRENO	1,113,547
185825	TERRENO	348,560
185826	TERRENO	1,994,517
185827	TERRENO	927,568
185828	TERRENO	744,440
185829	TERRENO	1,141,010
185830	TERRENO	1,104,669
185831	TERRENO	841,453

**MUNICIPIO DE LEÓN**  
**Relación de Bienes Inmuebles que Componen el Patrimonio**  
**Al 30 de junio de 2019**

<b>Código</b>	<b>Descripción del Bien Inmueble</b>	<b>Valor en libros</b>
185832	TERRENO	997,303
185833	TERRENO	690,364
185834	TERRENO	495,288
185835	TERRENO	1,250,472
185836	TERRENO	769,097
185837	TERRENO	860,759
185838	TERRENO	815,092
185839	TERRENO	897,844
185840	TERRENO	1,572,525
185841	TERRENO	1,572,525
185842	TERRENO	1,206,552
185843	TERRENO	1,564,029
185844	TERRENO-PROCESO DE PERMUTA	68,764,290
185845	TERRENO	933,855
185846	TERRENO	116,879
185847	TERRENO	121,499
185848	TERRENO	233,698
185849	TERRENO	6,387,810
185850	TERRENO	341,428
185851	TERRENO	546,949
185852	TERRENO	8,357
185853	TERRENO	667,797
185854	TERRENO	325,417
185855	TERRENO	69,427
185856	TERRENO	118,120
185857	TERRENO	92,765
185858	TERRENO	92,062
185859	TERRENO	50,516
185860	TERRENO	154,389
185861	TERRENO	55,868
185862	TERRENO	432,713
185863	TERRENO	128,092
185864	TERRENO	531,674
185865	AREA VERDE	1,348,339
185866	AREA VERDE	3,235,552
185867	TERRENO	6,074,049
185868	TERRENO	443,011
185869	TERRENO	1,437,084
185870	AREA DE SERVICIO 20	263,704
185871	AREA DE SERVICIO 29	143,630
185872	AREA DE SERVICIO 35	285,301
185873	AREA DE SERVICIO 41	149,138
185874	AREA DE SERVICIO 48	67,089
185875	AREA DE SERVICIO 59	149,138
185876	AREA DE SERVICIO 62	251,042
185877	AREA VERDE	381,203
185878	AREA VERDE	974,952
185879	AREA DE SERVICIO 21	58,374
185880	AREA DE SERVICIO 17	126,738
185881	AREA DE SERVICIO 28	33,533
185882	TERRENO	1,319,468
185883	AREA DE SERVICIO 33	294,832
185884	AREA DE SERVICIO 30	41,194
185885	AREA DE SERVICIO 34	36,646
185886	TERRENO	661,626
185887	TERRENO	991,933
185888	AREA DE SERVICIO 36	24,125
185889	AREA DE SERVICIO 40	38,618
185890	TERRENO	1,319,391
185891	AREA DE SERVICIO 45	274,965



**MUNICIPIO DE LEÓN**  
**Relación de Bienes Inmuebles que Componen el Patrimonio**  
**Al 30 de junio de 2019**

<b>Código</b>	<b>Descripción del Bien Inmueble</b>	<b>Valor en libras</b>
185892	AREA DE SERVICIO 42	28,638
185893	AREA DE SERVICIO 47	49,232
185894	AREA DE SERVICIO 50	254,674
185895	TERRENO	1,319,451
185896	AREA DE SERVICIO 53	226,916
185897	AREA DE SERVICIO 49	36,994
185898	AREA DE SERVICIO 58	32,323
185899	TERRENO	1,319,255
185900	AREA DE SERVICIO 55	96,098
185901	AREA DE SERVICIO 60	32,480
185902	AREA DE SERVICIO 61	32,368
185903	AREA DE SERVICIO 63	19,768
185904	TERRENO	406,842
185905	AREA DE SERVICIO 65	127,806
185906	TERRENO	3,024,047
185907	TERRENO	1,082,064
185908	TERRENO	1,082,064
185909	TERRENO	1,082,064
185910	TERRENO	1,082,064
185911	TERRENO	7,696,063
185912	AREA VERDE	93,332
185913	AREA VERDE	66,944
185914	AREA VERDE	95,204
185915	AREA VERDE	148,625
185916	AREA VERDE	17,331
185917	AREA VERDE	17,558
185918	AREA VERDE	30,347
185919	AREA VERDE	265,650
185920	AREA VERDE	116,810
185921	AREA VERDE	246,675
185922	AREA VERDE	67,349
185923	AREA VERDE	227,700
185924	AREA VERDE	1,261,865
185925	AREA VERDE	1,087,878
185926	AREA VERDE	885,456
185927	AREA VERDE	849,838
185928	AREA VERDE	1,500,070
185929	AREA VERDE	1,439,867
185930	AREA VERDE	1,795,981
185931	AREA DE SERVICIO	7,986
185932	AREA DE SERVICIO	22,656
185933	AREA DE SERVICIO	8,019
185934	TERRENO	2,238,643
185935	AREA DE SERVICIO	79,442
185936	AREA DE SERVICIO	38,620
185937	AREA DE SERVICIO	37,836
185938	AREA DE SERVICIO	1,815
185939	AREA DE SERVICIO	4,400
185940	CASA HAB (CASETA X REVISION)-INVASION	1,188,084
185941	AREA VERDE	2,863,036
185942	TERRENO	1,724,891
185943	TERRENO	2,507,722
185944	AREA VERDE	2,082,856
185945	EQUIPAMIENTO URBANO	392,518
185949	AREA DE SERVICIO	3,933
185950	AREA DE SERVICIO	3,920
185951	AREA DE SERVICIO	4,570
185952	AREA DE SERVICIO	3,907
185953	AREA DE SERVICIO	3,933
185954	AREA DE SERVICIO	3,917

**MUNICIPIO DE LEÓN**  
**Relación de Bienes Inmuebles que Componen el Patrimonio**  
**Al 30 de junio de 2019**

<b>Código</b>	<b>Descripción del Bien Inmueble</b>	<b>Valor en libras</b>
185955	AREA DE SERVICIO	15,120
185956	AREA DE SERVICIO	4,403
185957	TERRENO	29,546,647
185958	TERRENO	512,063
185959	TERRENO	773,669
185960	TERRENO	5,883,436
185961	TERRENO	27,579,643
185962	AREA VERDE	281,495
185963	TERRENO	18,933
185964	TERRENO	5,952,600
185965	TERRENO	4,355,172
185966	TERRENO	2,188,080
185967	TERRENO	1,088,435
185968	AREA VERDE	4,812,779
185969	AREA VERDE	1,571,661
185970	AREA VERDE	1,421,203
185971	AREA VERDE	1,664,981
185972	AREA VERDE	1,200,287
185973	EQUIPAMIENTO URBANO	1,955,248
185974	AREA DE SERVICIO	21,984
185975	CASETA DE CONTROL	131,171
185976	AREA DE SERVICIO	21,984
185977	AREA DE SERVICIO	10,305
185978	AREA DE SERVICIO	5,153
185979	AREA DE SERVICIO	5,153
185980	AREA DE SERVICIO	5,153
185981	TERRENO	864,188
185982	TERRENO	1,989,042
185984	AREA VERDE	3,051,476
185987	AREA VERDE	2,493,798
185991	AREA VERDE	965,671
185992	AREA VERDE	1,063,545
185993	AREA VERDE	13,029,527
185994	AREA DE SERVICIO	99,029
185995	AREA DE SERVICIO	182,569
185996	AREA DE SERVICIO	24,710
186012	AREA VERDE	1,106,804
186013	AREA VERDE	798,175
186014	AREA VERDE	1,635,626
186015	AREA VERDE	1,769,227
186016	AREA VERDE	1,137,058
186017	AREA VERDE	516,304
186018	AREA VERDE	2,174,798
186019	TERRENO	5,169,545
186020	TERRENO	377,851
186021	CASETA DE VIGILANCIA	154,096
186022	AREA DE SERVICIO	8,904
186023	AREA DE SERVICIO	108,523
186024	AREA DE SERVICIO	167,955
186025	CASETA DE VIGILANCIA	118,248
186026	AREA DE SERVICIO	8,659
186027	AREA DE SERVICIO	172,058
186028	AREA DE SERVICIO	34,408
186029	AREA DE SERVICIO	69,018
186030	CASETA DE VIGILANCIA	57,326
186031	AREA DE SERVICIO	10,573
186032	AREA DE SERVICIO	160,816
186033	AREA DE SERVICIO	3,600
186034	AREA DE SERVICIO	3,600
186035	AREA DE SERVICIO	32,014

**MUNICIPIO DE LEÓN**  
**Relación de Bienes Inmuebles que Componen el Patrimonio**  
**Al 30 de junio de 2019**

<b>Código</b>	<b>Descripción del Bien Inmueble</b>	<b>Valor en libros</b>
186036	AREA DE SERVICIO	17,131
186037	AREA DE SERVICIO	3,600
186038	AREA DE SERVICIO	3,600
186039	AREA DE SERVICIO	4,032
186040	AREA DE SERVICIO	15,978
186041	AREA DE SERVICIO	1,070,322
186042	AREA VERDE	1,560,418
186043	AREA DE SERVICIO	3,600
186044	AREA DE SERVICIO	83,738
186052	AREA VERDE	354,744
186053	AREA VERDE	1,240,088
186054	AREA VERDE	3,297,493
186055	AREA VERDE	1,663,325
186056	AREA DE SERVICIO	3,322
186057	AREA DE SERVICIO	3,488
186058	AREA DE SERVICIO	138,503
186059	AREA DE SERVICIO	82,605
186060	AREA DE SERVICIO	124,177
186061	AREA DE SERVICIO	101,533
186062	AREA DE SERVICIO	219,424
186063	AREA DE SERVICIO	7,686
186064	AREA DE SERVICIO	3,956
186065	AREA DE SERVICIO	3,322
186066	AREA DE SERVICIO	99,484
186067	AREA DE SERVICIO	167,920
186068	AREA DE SERVICIO	8,752
186069	AREA DE SERVICIO	43,065
186101	MUSEO DE LA CIUDAD	2,937,034
186102	EXCARCEL AHORA CENTRO CULTURAL DE LAS ARTES	5,867,934
186103	MERCADO COMONFORT	1,857,950
186104	ARCHIVO HISTORICO MUNICIPAL	4,815,366
186105	LOCALES Y OFICINAS DEL PRI	4,255,515
186106	ANEXO MERCADO	925,022
186107	ASOCIACION RELIGIOSA	220,387
186108	MERCADO ALDAMA	36,915,768
186109	ESTACIONAMIENTO Y PLAZA FUNDADORES	23,662,500
186110	PALACIO MUNICIPAL	11,402,173
186111	PATIO POSTERIOR PALACIO MUNICIPAL	5,190,281
186112	ANEXO EX-CARCEL	963,206
186113	PENSIÓN DE AUTOS	2,103,648
186114	CARRO VERDE	10,209,514
186115	MERCADO SAN MIGUEL	1,411,931
186116	MERCADO CARRO VERDE	10,209,514
186117	MERCADO CARRO VERDE	1,411,931
186118	MUSEO DEL ARQUITECTO LUIS LONG	5,105,091
186119	MUSEO DE LA CIUDAD	4,651,627
186120	MERCADO	11,306,467
186121	EQUIPAMIENTO URBANO Y AREAS VERDES	533,738
186122	PANTEÓN (SAN NICÓLAS)	5,179,817
186123	TERRENO	972,499
186124	MERCADO	2,491,517
186125	SIAP (SISTEMA INTEGRAL DE ASEO PÚBLICO)	3,862,038
186126	RASTRO DE AVES	2,721,745
186127	EX-ANTIRRABICO	1,551,464
186128	SIAP	1,576,297
186129	IMPLAN	16,300,176
186130	PARQUE MEXICO JARDIN (SUPERFICIE I)	6,095,889
186131	PARQUE MEXICO IREE Y JARDIN (SUPERFICIE II)	15,773,705
186132	MERCADO	2,623,199
186133	CENTRO SOCIAL (COMUNITARIO)	929,034

**MUNICIPIO DE LEÓN**  
**Relación de Bienes Inmuebles que Componen el Patrimonio**  
**Al 30 de junio de 2019**

<b>Código</b>	<b>Descripción del Bien Inmueble</b>	<b>Valor en libras</b>
186134	CENTRO SOCIAL	1,813,359
186135	PARQUE DE ARBOL	1,656,512
186136	BODEGA PARQUES Y J.	920,249
186137	CANCHA DEPORTIVA Y AREA VERDE	361,052
186138	MINIDEPORTIVA Y AREA VERDE	1,905,572
186139	INVASIÓN	388,442
186140	ESTADIO DE FUTBOL NOU CAMP	172,866,328
186141	EN PROCESO DE REGULARIZACIÓN (TERRENO)	1,100,000
186142	CANCHAS Y AREA VERDE	766,448
186143	AREA VERDE	254,843
186144	AREA VERDE	99,491
186145	TERRENO	55,300
186146	SE DIVIDE EN DOS FRACCIONES (TERRENO) SE DA DE BAJA DEL PADRÓN	717,100
186147	COMANDANCIA DE POLICIA	391,858
186148	POLICIA MONTADA	2,866,462
186149	AREA VERDE Y CANCHAS	133,648
186150	MERCADO ESPIRITU SANTO	9,368,589
186151	PARQUE EXTREMO JUVENIL	9,875,650
186152	AREA UNO	28,192
186153	TERRENO	704,386
186154	TERRENO	31,011
186155	MERCADO	1,560,320
186156	MERCADO	216,197
186157	MERCADO	90,082
186158	MERCADO	192,379
186159	MERCADO	327,900
186160	MERCADO	102,602
186161	MERCADO	115,427
186162	MERCADO	232,458
186163	MERCADO	198,791
186164	MERCADO	99,395
186165	MERCADO	286,965
186166	MERCADO	67,332
186167	MERCADO	234,061
186168	MERCADO	280,533
186169	MERCADO	237,267
186170	MERCADO	293,378
186171	MERCADO	161,919
186172	MERCADO	64,126
186173	MERCADO	64,937
186174	MERCADO	384,248
186175	MINIDEPORTIVA	2,500,068
186176	MERCADO	1,762,300
186177	AREA RECREATIVA	2,807,640
186178	ESCUELA PRIMARIA (CLUB ROTARIO)	2,905,157
186179	CENTRO COMUNITARIO	306,988
186180	FRACCIÓN DE TERRENO	18,795,231
186181	CENTRO COMUNITARIO	2,804,709
186182	BIBLIOTECA	2,040,426
186183	AREA RECREATIVA Y CANCHAS	856,864
186184	TERRENO	1,429,337
186185	AREA VERDE	786,689
186186	TERRENO	79,979
186187	TERRENO	163,222
186188	TERRENO	14,690
186189	AREA RECREATIVA Y CANCHAS	1,032,885
186190	TERRENO	34,195
186191	CANCHA DEPORTIVA Y AREA VERDE	33,240
186192	TERRENO	51,887
186193	CASETA DE POLICÍA	288,083

**MUNICIPIO DE LEÓN**  
**Relación de Bienes Inmuebles que Componen el Patrimonio**  
**Al 30 de junio de 2019**

<b>Código</b>	<b>Descripción del Bien Inmueble</b>	<b>Valor en libras</b>
186194	AREA VERDE Y RECREATIVA	66,480
186195	AREA RECREATIVA	66,480
186196	TERRENO	738,675
186197	AREA VERDE	34,128
186198	CENTRO PSICÓLOGICO	4,547,142
186199	AMPLIACION TV.	762,502
186200	SE DIVIDE EN DOS (TERRENO)	6,292,602
186201	PATIO DE MANIOBRAS DEL MERCADO	20,031
186202	COMODATO (SANITARIOS Y ÁREA DE JUEGOS INFANTILES)	241,049
186203	AREA VERDE	241,049
186204	(COMODATO) PROMOCIÓN JUVENIL	545,756
186205	MONUMENTO	641,340
186206	LOCALES A NOMBRE DEL MUNICIPIO	6,324,761
186207	TERRENO Y PERMUTAS	147,107
186208	CANCHAS DEPORTIVAS	756,929
186209	AREA RECREATIVA	44,868
186210	AREA VERDE	1,707,001
186211	AREA VERDE	1,843,274
186212	AREA VERDE	3,026,700
186213	AREA VERDE	2,022,581
186214	AREA VERDE Y RECREATIVA	2,183,957
186215	EN PROCESO DE REGULARIZACION USO	680,770
186216	EN PROCESO DE REGULARIZACION (TERRENO)	954,847
186217	AREA VERDE	130,933
186218	TERRENO	422,305
186219	AREA VERDE	1,492,657
186220	EQUIPAMIENTO URBANO	756,929
186221	TERRENO	497,026
186222	ZOOLOGICO	18,707,924
186223	AREA VERDE	88,641
186224	AREA VERDE	11,885,438
186225	MINIDEPORTIVA	934,424
186226	TERRENO	4,336,026
186227	CANCHAS DEPORTIVAS Y ÁREA VERDE	233,650
186228	TERRENO	7,697,000
186229	TERRENO	1,515,787
186230	AREA RECREATIVA Y CANCHAS	1,515,787
186231	AREA VERDE	2,570,591
186232	BIBLIOTECA	1,143,146
186233	CENTRO SOCIAL	173,588
186234	TERRENO	103,414
186235	CANCHAS DEPORTIVAS	192,778
186236	AREA VERDE Y RECREATIVA	121,881
186237	TERRENO	288,083
186238	COMANDANCIA DE POLICIA	249,978
186239	TERRENO	587,787
186240	TERRENO	126,296
186241	TERRENO	1,983,344
186242	TERRENO	1,368,126
186243	COMANDANCIA DE POLICIA	321,324
186244	TERRENO	103,414
186245	CENTRO COMUNITARIO	1,138,416
186246	MINIDEPORTIVA	32,839
186247	CANCHA DEPORTIVA	7,523,411
186248	AREA VERDE	12,169,681
186249	ÁREA RECREATIVA	56,514
186250	TERRENO	7,215,600
186251	DIF	317,540
186252	CENTRO DIF	800,607
186253	AREAS VERDES Y CANCHAS DEPORTIVAS	169,544

**MUNICIPIO DE LEÓN**  
**Relación de Bienes Inmuebles que Componen el Patrimonio**  
**Al 30 de junio de 2019**

<b>Código</b>	<b>Descripción del Bien Inmueble</b>	<b>Valor en libros</b>
186254	TERRENO	1,317,455
186255	BIBLIOTECA	1,007,677
186256	AREA VERDE	1,358,548
186257	EN PROCESO DE REGULARIZACIONCON D.U.	93,904
186258	TERRENO Y TEMPLO	265,923
186259	PEDIR A D.U. FICHA TECNICA Y DESTINO (TERRENO)	70,535
186260	CASA	121,881
186261	EN PROCESO DE REGULARIZACION	4,476,485
186262	AREA VERDE	6,788,429
186263	COMANDANCIA DE POLICIA	243,222
186264	VILLA DEL DEPORTE	2,838,136
186265	CASETA DE POLICIA	77,696
186266	AREA VERDE	1,802,368
186267	CANCHA DE USOS MULTIPLES Y JARDIN PUBLICO	126,396
186268	ESTACION DE TRANSFERENCIA DELTA SIT	30,921,887
186269	AREA VERDE	936,513
186270	AREA RECREATIVA Y DE USOS MULTIPLES	142,039
186271	AREA VERDE	337,809
186272	AREA VERDE	337,809
186273	AREA RECREATIVA	337,809
186274	AREA RECREATIVA	337,809
186275	AREA RECREATIVA	337,809
186276	AREA RECREATIVA	337,809
186277	AREA RECREATIVA	337,809
186278	AREA 5	2,367,455
186279	(COMODATO) CRUZ ROJA EARTH	23,699
186280	(COMODATO) CRUZ ROJA EARTH	48,750
186281	BIBLIOTECA	787,094
186282	CENTRAL DE TRANFERENCIA ORIENTE (SAN JERONIMO) SIT	22,768,292
186283	DIRECCIÓN GENERAL DE MEDIO AMBIENTE	5,480,973
186284	COMANDANCIA DE TRANSITO	341,187
186285	TERRENO	1,905,783
186286	TERRENO	1,772,821
186287	(COMODATO) CENTRO COMUNITARIO	203,935
186288	REVERSION BOMBEROS	3,785,712
186289	AREA DE SERVICIO	47,183
186290	AREA DE SERVICIO	263,070
186291	AREA DE SERVICIO	43,408
186292	AREA DE SERVICIO	47,183
186293	AREA DE SERVICIO	242,386
186294	AREA DE SERVICIO	43,408
186295	AREA DE SERVICIO	263,419
186296	AREA DE SERVICIO	47,183
186297	AREA DE SERVICIO	76,229
186298	CASA HAB (CASETA X REVISION)-INVASION	542,277
186299	AREA DE SERVICIO	47,183
186300	CASETA DE CONTROL	263,428
186301	AREA DE SERVICIO	47,183
186302	TERRENO	283,365
186303	CASETA DE VIGILANCIA	45,402
186304	CASETA DE VIGILANCIA	65,175
186305	CASETA DE VIGILANCIA	42,339
186306	AREA DE SERVICIO	42,339
190001	MUSEO DE LA CIUDAD	-
190002	EXCARCEL AHORA CENTRO CULTURAL DE LAS ARTES	-
190003	MERCADO COMONFORT	-
190004	ARCHIVO HISTORICO MUNICIPAL	-
190005	LOCALES Y OFICINAS DEL PRI	-
190006	ANEXO MERCADO	-
190007	ASOCIACION RELIGIOSA	-

**MUNICIPIO DE LEÓN**  
**Relación de Bienes Inmuebles que Componen el Patrimonio**  
**Al 30 de junio de 2019**

Código	Descripción del Bien Inmueble	Valor en libros
190008	MERCADO ALDAMA	-
190009	ESTACIONAMIENTO Y PLAZA FUNDADORES	-
190011	PALACIO MUNICIPAL	-
190012	PATIO POSTERIOR PALACIO MUNICIPAL	-
190014	ANEXO EX-CARCEL	-
190015	PENSIÓN DE AUTOS	-
190022	CARRO VERDE	-
190027	TERRENO	-
190029	MERCADO	-
190030	MERCADO	-
190031	MERCADO	-
190032	MERCADO	-
190033	MERCADO	-
190034	MERCADO	-
190035	MERCADO	-
190036	MERCADO	-
190037	MERCADO	-
190038	MERCADO	-
190039	MERCADO	-
190040	MERCADO	-
190041	MERCADO	-
190043	MERCADO	-
190044	MERCADO SAN MIGUEL	-
190046	MERCADO CARRO VERDE	-
190047	MERCADO CARRO VERDE	-
190049	MUSEO DEL ARQUITECTO LUIS LONG	-
190066	MUSEO DE LA CIUDAD	-
190134	MUSEO LUIS LONG (ESTA DUPLICADO POR EL FOLIO 49 SE ELIMINA DEL PADRĆ	-
190206	FERIA ESTATAL DE LEON	-
190207	TERRENO	-
190208	TERRENO	-
190209	TERRENO	-
190210	TERRENO	-
190212	TERRENO	-
190217	TERRENO (REVERSIÓN)	-
190221	TERRENO	-
190222	PROCESO DE DONACION FRACCION	-
190223	PROCESO DE DONACION FRACCION	-
190224	VARIOS TERRENO	-
190226	AREA VERDE	-
190231	MERCADO	-
190232	CANCHAS DEPORTIVAS Y AREA VERDE	-
190242	AREA VERDE	-
190243	AREA VERDE	-
190247	TERRENO (INVASIÓN)	-
190249	EQUIPAMIENTO URBANO Y AREAS VERDES	-
190255	PANTEÓN (SAN NICÓLAS)	-
190264	TERRENO	-
190269	MERCADO	-
190286	ÁREA RECREATIVA	-
190288	SIAP (SISTEMA INTEGRAL DE ASEO PÚBLICO)	-
190290	RASTRO DE AVES	-
190291	EX-ANTIRRABICO	-
190292	BODEGA DE LIMPIA (COMODATO AL SIAP)	-
190293	SIAP	-
190295	SUPERFICIE QUE RESTA E INVADIDA	-
190297	IMPLAN	-
190298	DESARROLLO URBANO	-
190300	OBRAS PUBLICAS	-
190302	AREA VERDE	-

**MUNICIPIO DE LEÓN**  
**Relación de Bienes Inmuebles que Componen el Patrimonio**  
**Al 30 de junio de 2019**

Código	Descripción del Bien Inmueble	Valor en libros
190305	PARQUE MEXICO JARDIN (SUPERFICIE I)	-
190306	PARQUE MEXICO IREE Y JARDIN (SUPERFICIE II)	-
190308	JARDIN Y POZO (SUPERFICIE IV)	-
190310	AREA VERDE	-
190318	PARQUE MEXICO	-
190321	AREA VERDE	-
190330	TERRENO	-
190344	(BALDIO POZO) AREA "A"	-
190345	BALDÍO CON CASETA AREA "B"	-
190347	PROCESO DE DONACION	-
190349	AREA VERDE	-
190350	AREA VERDE	-
190351	AREA VERDE	-
190352	AREA VERDE	-
190353	AREA VERDE	-
190355	AREA VERDE Y CANCHAS	-
190359	MERCADO	-
190361	UNIDAD DEPORTIVA J. JESÚS RODRIGUEZ GAONA	-
190369	CENTRO SOCIAL (COMUNITARIO)	-
190373	AREA VERDE	-
190374	AREA VERDE	-
190376	POZO Y ÁREA VERDE	-
190377	AREA VERDE	-
190380	PLAZA Y AREA VERDE	-
190381	AREA VERDE	-
190382	AREA VERDE	-
190383	CANCHA DEPORTIVA Y AREA VERDE	-
190388	AREA VERDE	-
190390	AREA VERDE	-
190391	AREA VERDE	-
190392	CANCHA DEPORTIVA Y AREA VERDE	-
190394	CANCHA DEPORTIVA Y AREA VERDE	-
190396	CENTRO SOCIAL	-
190398	AREA VERDE	-
190404	CASETA DE VIGILANCIA	-
190412	AREA VERDE	-
190430	AREA VERDE	-
190438	AREA VERDE	-
190439	AREA VERDE	-
190440	PARQUE DE ARBOL	-
190447	BODEGA PARQUES Y J.	-
190452	CANCHA DEPORTIVA Y AREA VERDE	-
190453	AREA VERDE	-
190455	AREA VERDE	-
190457	MINIDEPORTIVA Y AREA VERDE	-
190459	AREA VERDE	-
190462	ÁREA VERDE Y POZO	-
190463	ANEXO PARQUE DEL ÁRBOL	-
190469	AREA VERDE	-
190471	MERCADO	-
190480	AREA VERDE	-
190481	ÁREA VERDE Y CASETA	-
190486	PARQUE EXPLORA	-
190491	EQUIPAMIENTO URBANO Y AREA VERDE	-
190493	EN PROCESO DE DONACIÓN (TERRENO)	-
190494	EN PROCESO DE DONACION (TERRENO)	-
190496	TERRENO	-
190497	TERRENO	-
190498	TERRENO	-
190499	TERRENO	-



**MUNICIPIO DE LEÓN**  
**Relación de Bienes Inmuebles que Componen el Patrimonio**  
**Al 30 de junio de 2019**

Código	Descripción del Bien Inmueble	Valor en libros
190502	AREA VERDE	-
190512	CENTRO COMUNITARIO 400 OBRAS	-
190515	EN PROCESO DE REGULARIZACION (TERRENO)	-
190517	SERVICIOS PUBLICOS	-
190520	EN PROCESO DE REGULARIZACION (TERRENO)	-
190521	EN PROCESO DE REGULARIZACION (TERRENO)	-
190522	EN PROCESO DE REGULARIZACION (TERRENO)	-
190523	EN PROCESO DE REGULARIZACION (TERRENO)	-
190524	EN PROCESO DE REGULARIZACION (TERRENO)	-
190542	INVASIÓN	-
190543	TERRENO	-
190562	MERCADO OBREGON	-
190568	AREA VERDE	-
190569	ESTADIO DE FUTBOL NOU CAMP	-
190586	EN PROCESO DE REGULARIZACION (TERRENO)	-
190587	EN PROCESO DE REGULARIZACION (TERRENO)	-
190588	EN PROCESO DE REGULARIZACION (TERRENO)	-
190589	EN PROCESO DE REGULARIZACIÓN (TERRENO)	-
190590	EN PROCESO DE REGULARIZACION SE DA DE BAJA (ESTA DUPLICADO INM. 527	-
190619	MINIDEPORTIVA Y AREA VERDE	-
190678	EN PROCESO DE PERMUTA (TERRENO)	-
190679	PARQUE	-
190695	VILLA DEL DEPORTE 400 OBRAS D.S.	-
190702	AREA VERDE 400 OBRAS D.S.	-
190705	BIBLIOTECA	-
190706	AREAS DE DONACION (TERRENO)	-
190708	AREA VERDE	-
190710	TERRENO	-
190711	TERRENO	-
190727	CANCHAS DEPORTIVAS Y AREA VERDE	-
190733	TERRENO	-
190738	CANCHAS Y AREA VERDE	-
190746	CANCHAS DEPORTIVAS	-
190747	AREA VERDE	-
190748	AREA VERDE	-
190749	AREA VERDE	-
190750	AREA VERDE	-
190751	AREA VERDE	-
190752	AREA VERDE	-
190753	AREA VERDE	-
190754	AREA VERDE	-
190755	AREA VERDE	-
190756	AREA VERDE	-
190757	AREA VERDE	-
190763	TERRENO	-
190764	TERRENO	-
190765	AREA VERDE	-
190766	TERRENO	-
190770	SE DIVIDIO EN LOS SIGUIENTES (TERRENO) SE DA DE BAJA DEL PADRÓN	-
190772	TERRENO	-
190777	SE DIVIDE EN DOS FRACCIONES (TERRENO) SE DA DE BAJA DEL PADRÓN	-
190781	AREA VERDE	-
190783	AREA VERDE Y CANCHAS	-
190784	AREA VERDE	-
190787	EN PROCESO DE REGULARIZACION (TERRENO)	-
190791	BALDÍO SE DIVIDE EN FRACCIONES (SE DA DE BAJA DEL PADRÓN)	-
190794	CANCHAS DEPORTIVAS	-
190795	TERRENO	-
190800	UNIDAD DEPORTIVA	-
190801	TERRENO	-

**MUNICIPIO DE LEÓN**  
**Relación de Bienes Inmuebles que Componen el Patrimonio**  
**Al 30 de junio de 2019**

Código	Descripción del Bien Inmueble	Valor en libros
190802	TERRENO	-
190803	AREA 1, MAN 15 (TERRENO)	-
190810	AREA 5, MAN 42 (TERRENO) SE DA DE BAJA DEL PADRÓN	-
190831	TERRENO	-
190832	AREA VERDE	-
190833	TERRENO	-
190835	AREA VERDE ANEXO PARQUE CHAPALITA	-
190839	TERRENO	-
190840	COMANDANCIA DE POLICIA	-
190842	TERRENO	-
190843	TERRENO	-
190845	TERRENO	-
190849	POLICIA MONTADA	-
190850	AREA VERDE	-
190851	AREA VERDE	-
190852	DIVISION/ 859 Y 860	-
190860	SOLO ES CAÑADA	-
190863	CANCHAS Y AREA VERDE	-
190871	ÁREA VERDE	-
190881	AREA VERDE 400 OBRAS	-
190886	AREA VERDE 400 OBRAS	-
190888	TERRENO	-
190889	TERRENO	-
190890	TERRENO	-
190891	TERRENO	-
190892	TERRENO	-
190893	TERRENO	-
190896	JARDIN	-
190900	AREA VERDE	-
190908	CAUSA DE UTILIDAD PUBLICA	-
190913	CAUSA DE UTILIDAD PUBLICA (BALDÍO)	-
190946	MINI-DEPORTIVA	-
190947	CENTRO COMUNITARIO	-
190953	TERRENO	-
190955	AREA VERDE Y CANCHAS	-
190956	AREA VERDE	-
190957	AREA VERDE	-
190958	TERRENO	-
190959	TERRENO	-
190961	TERRENO	-
190971	AREA RECREATIVA Y CENTRO COMUNITARIO 400 OBRAS	-
190975	AREA VERDE	-
190988	REMANENTE	-
191016	TERRENO	-
191017	TERRENO	-
191019	TERRENO	-
191020	TERRENO	-
191024	AREA VERDE	-
191028	TERRENO	-
191029	AREA VERDE	-
191034	AREA VERDE	-
191035	AREA DE DONACION DE LA MANZANA 2 (BALDÍO)	-
191036	AREA DE DONACION DE LA MANZANA 3 (BALDÍO)	-
191037	TERRENO	-
191042	MERCADO ESPIRITU SANTO	-
191045	TERRENO	-
191048	AREA VERDE	-
191049	AREA VERDE	-
191050	AREA VERDE	-
191052	AREA VERDE	-

**MUNICIPIO DE LEÓN**  
**Relación de Bienes Inmuebles que Componen el Patrimonio**  
**Al 30 de junio de 2019**

Código	Descripción del Bien Inmueble	Valor en libros
191053	AREA VERDE	-
191054	AREA VERDE	-
191055	AREA VERDE	-
191056	AREA VERDE	-
191057	AREA VERDE	-
191058	AREA VERDE	-
191059	AREA VERDE	-
191060	AREA VERDE	-
191061	AREA VERDE	-
191062	AREA VERDE	-
191063	AREA VERDE	-
191064	AREA VERDE	-
191065	AREA VERDE-INVASION	-
191066	AREA VERDE	-
191067	AREA VERDE	-
191068	AREA VERDE	-
191069	PARQUE EXTREMO JUVENIL	-
191070	TERRENO	-
191073	AREA VERDE	-
191074	AREA VERDE Y RECREATIVA	-
191075	TERRENO	-
191080	TERRENO	-
191081	TERRENO	-
191082	TERRENO	-
191083	TERRENO	-
191084	TERRENO	-
191085	TERRENO	-
191087	AREA VERDE	-
191090	TERRENO	-
191091	DEPORTIVA J. JESÚS RONDRIGUEZ GAONA	-
191095	SEEVYT	-
191096	PROCESO DE DONACION	-
191098	TERRENO	-
191099	AREA VERDE	-
191104	CENTRAL DE EMERGENCIAS C4	-
191108	AREA UNO	-
191114	AREA VERDE Y RECREATIVA	-
191115	AREA TRES	-
191116	AREA CUATRO	-
191118	AREA SEIS	-
191160	AREA RECREATIVA	-
191162	ESTACIONAMIENTO CENTRAL DE EMERGENCIAS	-
191164	TERRENO	-
191165	TERRENO	-
191166	TERRENO	-
191167	TERRENO	-
191168	TERRENO	-
191169	TERRENO	-
191170	TERRENO	-
191171	TERRENO	-
191172	TERRENO	-
191173	TERRENO	-
191174	EN PROCESO DE DONACION	-
191175	TERRENO	-
191177	AFECTACION	-
191178	TERRENO	-
191185	MERCADO	-
191195	SAN JUAN BOSCO "B" SIT	-
191196	SAN JUAN BOSCO "C" SIT	-
191197	SAN JUAN BOSCO "A" SIT	-

**MUNICIPIO DE LEÓN**  
**Relación de Bienes Inmuebles que Componen el Patrimonio**  
**Al 30 de junio de 2019**

Código	Descripción del Bien Inmueble	Valor en libros
191201	TERRENO	-
191202	AREA VERDE	-
191203	AREA VERDE Y RECREATIVA	-
191204	AREA VERDE	-
191205	AREA VERDE	-
191206	AREA VERDE	-
191210	MERCADO	-
191211	MERCADO	-
191212	MERCADO	-
191213	MERCADO	-
191214	MERCADO	-
191215	MERCADO	-
191216	MERCADO	-
191217	MERCADO	-
191218	MERCADO	-
191219	MERCADO	-
191220	MERCADO	-
191221	MERCADO	-
191222	MERCADO	-
191223	MERCADO	-
191224	MERCADO	-
191225	MERCADO	-
191226	MERCADO	-
191227	MERCADO	-
191228	MERCADO	-
191229	MERCADO	-
191269	ACADEMIA DE POLICIA, Y AREA DE RESERVA	-
191270	ZONA ECOLOGICA	-
191272	TERRENO	-
191273	TERRENO	-
191274	TERRENO	-
191275	TERRENO	-
191276	TERRENO	-
191277	TERRENO	-
191283	MINIDEPORTIVA	-
191285	MERCADO	-
191286	AREA RECREATIVA	-
191291	DIRECCIÓN DE CONTROL Y MANEJO DE RESIDUOS (ANTIGUO RELLENO SANITA	-
191292	TERRENO	-
191293	PLANTA DE TRATAMIENTO DE AGUAS RESIDUALES	-
191294	COLECTOR DE AGUAS RESIDUALES	-
191295	COLECTOR DE AGUAS RESIDUALES	-
191296	ESCUELA PRIMARIA (CLUB ROTARIO)	-
191299	TERRENO	-
191300	TERRENO	-
191301	AREA VERDE	-
191302	TERRENO	-
191303	TERRENO	-
191304	TERRENO	-
191305	TERRENO	-
191306	TERRENO	-
191307	TERRENO	-
191308	TERRENO	-
191309	TERRENO	-
191310	AREA VERDE	-
191316	TERRENO	-
191317	CENTRO COMUNITARIO	-
191319	CASETA DE VIGILANCIA	-
191327	FRACCIÓN DE TERRENO	-
191330	ASOCIACION RELIGIOSA	-

**MUNICIPIO DE LEÓN**  
**Relación de Bienes Inmuebles que Componen el Patrimonio**  
**Al 30 de junio de 2019**

<b>Código</b>	<b>Descripción del Bien Inmueble</b>	<b>Valor en libros</b>
191331	TERRENO	-
191332	CENTRO COMUNITARIO	-
191335	TERRENO	-
191336	VILLA DEL DEPORTE	-
191337	TERRENO SUPERFICIE RESTANTE	-
191338	SIN DESTINO	-
191339	SIN DESTINO	-
191340	SIN DESTINO	-
191341	SIN DESTINO	-
191342	AREA MPL	-
191344	AREA VERDE	-
191345	TERRENO	-
191346	TERRENO	-
191347	TERRENO	-
191349	AREA VERDE	-
191351	AREA VERDE	-
191354	TERRENO	-
191355	TERRENO	-
191359	TERRENO	-
191360	TERRENO	-
191361	TERRENO	-
191368	TERRENO	-
191376	TERRENO	-
191377	AREA VERDE 400 OBRAS	-
191378	TERRENO	-
191379	TERRENO	-
191382	TERRENO	-
191383	CENTRO COMUNITARIO	-
191384	BIBLIOTECA	-
191386	TERRENO	-
191387	MINIDEPORTIVA	-
191391	TERRENO	-
191395	MINIDEPORTIVA	-
191403	AREAS VERDES Y CANCHAS DEPORTIVAS	-
191404	TERRENO-INVASION	-
191406	TERRENO	-
191407	TERRENO	-
191408	TERRENO	-
191409	TERRENO	-
191410	AREA VERDE Y MINIDEPORTIVA	-
191415	TERRENO	-
191418	TERRENO	-
191419	TERRENO	-
191421	TERRENO	-
191422	TERRENO	-
191424	AREA RECREATIVA Y CANCHAS	-
191425	TERRENO	-
191426	AREA VERDE	-
191427	TERRENO	-
191429	TERRENO	-
191430	TERRENO 400 OBRAS	-
191431	TERRENO	-
191432	TERRENO	-
191433	AREA VERDE	-
191435	TERRENO	-
191436	TERRENO	-
191437	TERRENO	-
191438	TERRENO	-
191439	TERRENO	-
191440	TERRENO	-

**MUNICIPIO DE LEÓN**  
**Relación de Bienes Inmuebles que Componen el Patrimonio**  
**Al 30 de junio de 2019**

<b>Código</b>	<b>Descripción del Bien Inmueble</b>	<b>Valor en libros</b>
191441	TERRENO	-
191442	TERRENO	-
191445	AREA RECREATIVA Y CANCHAS	-
191446	TERRENO	-
191447	TERRENO	-
191448	TERRENO	-
191449	TERRENO	-
191451	TERRENO	-
191452	AREA VERDE	-
191453	TERRENO	-
191454	CANCHA DEPORTIVA Y AREA VERDE	-
191455	AREA VERDE	-
191456	TERRENO	-
191457	TERRENO	-
191458	TERRENO	-
191459	TERRENO	-
191460	TERRENO	-
191461	TERRENO	-
191462	TERRENO	-
191463	TERRENO	-
191464	TERRENO	-
191465	TERRENO	-
191466	AREA VERDE	-
191467	TERRENO	-
191468	CANCHA DEPORTIVA Y AREA VERDE	-
191469	CANCHAS DEPORTIVAS Y AREA VERDE	-
191470	TERRENO	-
191471	TERRENO	-
191472	TERRENO	-
191474	TERRENO	-
191475	TERRENO	-
191476	TERRENO	-
191477	TERRENO	-
191478	AREA VERDE Y CANCHAS	-
191479	TERRENO	-
191480	TERRENO	-
191481	TERRENO	-
191482	TERRENO	-
191486	CASETA DE POLICÍA	-
191487	TERRENO	-
191488	TERRENO EN PROCESO DE DONACION	-
191489	TERRENO	-
191490	TERRENO	-
191491	TERRENO	-
191492	TERRENO	-
191493	TERRENO	-
191494	TERRENO	-
191495	TERRENO	-
191496	TERRENO	-
191497	TERRENO	-
191498	TERRENO	-
191499	TERRENO	-
191500	TERRENO	-
191501	TERRENO	-
191502	TERRENO	-
191503	TERRENO	-
191504	TERRENO	-
191505	TERRENO	-
191506	TERRENO	-
191507	TERRENO	-

**MUNICIPIO DE LEÓN**  
**Relación de Bienes Inmuebles que Componen el Patrimonio**  
**Al 30 de junio de 2019**

Código	Descripción del Bien Inmueble	Valor en libros
191508	TERRENO	-
191509	TERRENO	-
191510	TERRENO	-
191511	TERRENO	-
191512	TERRENO	-
191513	TERRENO	-
191514	TERRENO	-
191515	TERRENO	-
191516	TERRENO	-
191517	TERRENO	-
191518	TERRENO	-
191519	TERRENO	-
191520	TERRENO	-
191521	TERRENO	-
191522	TERRENO	-
191523	TERRENO	-
191524	TERRENO	-
191526	TERRENO	-
191527	TERRENO	-
191528	TERRENO	-
191529	TERRENO	-
191530	TERRENO	-
191531	AREA VERDE	-
191532	EQUIPAMIENTO URBANO Y CANCHA DEPORTIVA	-
191533	AREA VERDE Y EQUIPAMIENTO URBANO PARA CANCHA DEPORTIVA	-
191534	TERRENO	-
191535	AREA VERDE	-
191536	TERRENO	-
191537	AREA VERDE Y RECREATIVA	-
191538	AREA VERDE	-
191539	TERRENO	-
191540	TERRENO2013	-
191541	TERRENO	-
191545	TERRENO	-
191546	AREA VERDE Y RECREATIVA	-
191547	TERRENO	-
191548	TERRENO	-
191549	TERRENO	-
191550	TERRENO	-
191551	SECRETARIA DE EDUCACION	-
191552	TERRENO	-
191553	TERRENO	-
191554	TERRENO	-
191555	SECRETARIA DE EDUCACION	-
191573	AREA RECREATIVA Y CANCHAS	-
191574	AREA RECREATIVA	-
191576	TERRENO	-
191578	SIN DESTINO	-
191579	SIN DESTINO	-
191580	SIN DESTINO	-
191581	SIN DESTINO	-
191582	SIN DESTINO	-
191583	SIN DESTINO	-
191584	SIN DESTINO	-
191585	CANCHAS DEPORTIVAS Y AREAS RECREATIVAS	-
191586	SIN DESTINO	-
191587	SIN DESTINO	-
191590	SIN DESTINO	-
191591	AREA VERDE	-
191592	AREA VERDE	-

**MUNICIPIO DE LEÓN**  
**Relación de Bienes Inmuebles que Componen el Patrimonio**  
**Al 30 de junio de 2019**

<b>Código</b>	<b>Descripción del Bien Inmueble</b>	<b>Valor en libros</b>
191593	AREA VERDE	-
191596	TERRENO	-
191597	AREA VERDE	-
191601	MINIDEPORTIVA	-
191603	EN PROCESO DE REGULARIZACION (TERRENO)	-
191604	EN PROCESO DE REGULARIZACION (TERRENO)	-
191617	AREA VERDE	-
191618	TERRENO	-
191619	TERRENO	-
191672	TERRENO	-
191673	PRESA DE MARICHES	-
191674	TERRENO	-
191675	TERRENO	-
191677	TERRENO	-
191679	AREA VERDE	-
191681	AREA VERDE	-
191683	AREA VERDE	-
191684	AREA VERDE	-
191685	AREA VERDE	-
191686	AREA VERDE	-
191687	AREA VERDE	-
191688	AREA VERDE	-
191689	AREA VERDE	-
191690	AREA VERDE	-
191692	AREA VERDE	-
191693	AREA VERDE	-
191694	AREA VERDE	-
191696	AREA VERDE	-
191701	TERRENO	-
191702	TERRENO	-
191703	ASOCIACION RELIGIOSA	-
191723	ÁREA VERDE	-
191725	ÁREA VERDE	-
191735	ÁREA VERDE	-
191736	AREA VERDE	-
191738	TERRENO	-
191739	ÁREA VERDE	-
191740	AREA VERDE	-
191742	CENTRO PSICÓLOGICO	-
191743	ÁREA VERDE	-
191744	CAMELLONES	-
191745	CAMELLONES	-
191748	TERRENO	-
191749	ANDADOR	-
191750	ANDADOR	-
191751	ANDADOR	-
191752	ANDADOR	-
191753	ANDADOR	-
191756	AREA VERDE	-
191757	TERRENO	-
191760	TERRENO	-
191770	AREA VERDE	-
191774	VIDA Y FAMILIA GUANAJUATO, A.C. (VIFAC)	-
191775	AREA VERDE	-
191779	BARRANCO	-
191782	AREA VERDE 400 OBRAS D.S.	-
191790	SUPERFICIE RESTANTE (TERRENO)	-
191792	AREA VERDE	-
191793	AREA VERDE	-
191797	AREA VERDE	-



**MUNICIPIO DE LEÓN**  
**Relación de Bienes Inmuebles que Componen el Patrimonio**  
**Al 30 de junio de 2019**

<b>Código</b>	<b>Descripción del Bien Inmueble</b>	<b>Valor en libros</b>
191798	AREA VERDE	-
191804	ATRIO	-
191805	AREA VERDE	-
191810	AREA VERDE	-
191811	AREA VERDE	-
191812	AREA VERDE	-
191818	VIALIDAD	-
191828	AMPLIACION TV.	-
191829	AREA VERDE Y RECREATIVA	-
191830	SE DIVIDE EN DOS (TERRENO)	-
191834	PERMUTAS	-
191836	AREA VERDE	-
191837	AREA VERDE	-
191838	AREA VERDE	-
191839	AREA VERDE	-
191841	PATIO DE MANIOBRAS DEL MERCADO	-
191848	COMODATO (SANITARIOS Y ÁREA DE JUEGOS INFANTILES)	-
191849	AREA VERDE	-
191857	AREA VERDE	-
191858	AREA VERDE	-
191859	AREA VERDE	-
191860	AREA VERDE	-
191861	AREA VERDE	-
191863	TERRENO	-
191864	BALDIO (SE DA DE BAJA EN EL PADRÓN INMOBILIARIO)	-
191870	VARIOS	-
191871	TERRENO	-
191875	TERRENO	-
191877	CALLE	-
191879	AREA VERDE	-
191882	PERMUTA	-
191883	TERRENO SUPERFICIE RESTANTE	-
191884	AREA VERDE	-
191885	MINIDeportiva	-
191895	AREA VERDE	-
191899	AREA VERDE	-
191900	ÁREA VERDE	-
191901	AREA VERDE	-
191903	TERRENO	-
191905	INVASION	-
191906	TERRENO	-
191907	TERRENO	-
191909	SIN DESTINO	-
191910	SIN DESTINO	-
191911	SIN DESTINO	-
191912	TERRENO	-
191913	TERRENO	-
191914	TERRENO	-
191915	TERRENO	-
191916	SIN DESTINO	-
191917	SIN DESTINO	-
191918	SIN DESTINO	-
191919	SIN DESTINO	-
191920	SIN DESTINO	-
191921	TERRENO	-
191922	SIN DESTINO	-
191923	SIN DESTINO	-
191924	SIN DESTINO	-
191925	SIN DESTINO	-
191926	SIN DESTINO	-

**MUNICIPIO DE LEÓN**  
**Relación de Bienes Inmuebles que Componen el Patrimonio**  
**Al 30 de junio de 2019**

Código	Descripción del Bien Inmueble	Valor en libros
191927	SIN DESTINO	-
191928	SIN DESTINO	-
191929	SIN DESTINO	-
191930	SIN DESTINO	-
191931	AREA VERDE	-
191932	AREA DE DONACIÓN CINCO (TERRENO)	-
191933	AREA DE DONACIÓN SEIS (TERRENO)	-
191934	SIN DESTINO	-
191935	AREA UNO (TERRENO)	-
191936	AREA DOS (TERRENO)	-
191937	AREA VERDE	-
191938	AREA VERDE	-
191939	AREA VERDE	-
191940	AREA VERDE	-
191941	AREA VERDE	-
191942	AREA VERDE	-
191943	AREA VERDE	-
191944	AREA VERDE	-
191945	AREA VERDE	-
191946	AREA VERDE	-
191947	AREA VERDE	-
191948	AREA VERDE	-
191949	AREA VERDE	-
191950	AREA VERDE	-
191951	AREA VERDE	-
191952	AREA VERDE	-
191953	AREA VERDE	-
191954	AREA VERDE	-
191955	AREA VERDE	-
191956	AREA VERDE	-
191957	AREA VERDE	-
191958	AREA VERDE	-
191959	AREA VERDE	-
191960	AREA VERDE	-
191961	AREA VERDE	-
191962	AREA VERDE	-
191963	AREA VERDE	-
191964	AREA VERDE	-
191965	AREA VERDE	-
191966	AREA VERDE	-
191967	AREA VERDE	-
191968	AREA VERDE	-
191969	AREA VERDE	-
191970	AREA VERDE	-
191971	AREA VERDE	-
191972	AREA VERDE	-
191973	AREA VERDE	-
191974	AREA VERDE	-
191975	AREA VERDE	-
191976	AREA VERDE	-
191977	AREA VERDE	-
191978	AREA VERDE	-
191979	AREA VERDE	-
191980	AREA VERDE	-
191981	AREA VERDE	-
191982	AREA VERDE	-
191983	AREA VERDE	-
191984	AREA VERDE	-
191985	AREA VERDE	-
191986	AREA VERDE	-

**MUNICIPIO DE LEÓN**  
**Relación de Bienes Inmuebles que Componen el Patrimonio**  
**Al 30 de junio de 2019**

Código	Descripción del Bien Inmueble	Valor en libros
191987	AREA VERDE	-
191988	AREA VERDE	-
191989	AREA VERDE	-
191990	AREA VERDE	-
191991	AREA VERDE	-
191992	AREA VERDE	-
191993	AREA VERDE	-
191994	AREA VERDE	-
191995	AREA VERDE	-
191996	AREA VERDE	-
191997	AREA VERDE	-
191998	AREA VERDE	-
191999	AREA VERDE	-
192000	AREA VERDE	-
192001	AREA VERDE	-
192002	AREA VERDE	-
192004	AREA VERDE	-
192005	AREA VERDE	-
192007	AREA VERDE	-
192009	(COMODATO) PROMOCIÓN JUVENIL	-
192014	INM. REVERTIDO A FAVOR DEL MUNICIPIO	-
192022	AREA VERDE	-
192032	AREA VERDE	-
192034	AREA VERDE	-
192042	AREA VERDE	-
192044	AREA VERDE	-
192050	AREA VERDE	-
192051	AREA VERDE	-
192052	AREA VERDE	-
192053	AREA VERDE	-
192054	AREA VERDE	-
192065	TERRENO	-
192066	AREA VERDE	-
192078	TERRENO	-
192079	AREA VERDE	-
192080	AREA VERDE	-
192081	AREA VERDE	-
192082	AREA VERDE	-
192083	AREA VERDE	-
192084	AREA VERDE	-
192085	AREA VERDE	-
192086	AREA VERDE	-
192087	AREA VERDE	-
192088	AREA VERDE	-
192089	AREA VERDE	-
192090	AREA VERDE	-
192091	AREA VERDE	-
192092	AREA VERDE	-
192093	AREA VERDE	-
192094	AREA VERDE	-
192095	AREA VERDE	-
192096	AREA VERDE	-
192097	AREA VERDE	-
192098	AREA VERDE	-
192099	TERRENO	-
192100	AREA VERDE	-
192101	AREA VERDE	-
192105	REMANENTE	-
192107	TERRENO	-
192108	TERRENO	-

**MUNICIPIO DE LEÓN**  
**Relación de Bienes Inmuebles que Componen el Patrimonio**  
**Al 30 de junio de 2019**

<b>Código</b>	<b>Descripción del Bien Inmueble</b>	<b>Valor en libros</b>
192109	TERRENO	-
192110	TERRENO	-
192111	TERRENO	-
192112	TERRENO	-
192113	TERRENO	-
192114	TERRENO	-
192115	TERRENO	-
192116	TERRENO	-
192117	TERRENO	-
192118	AREA VERDE	-
192119	AREA VERDE	-
192120	AREA VERDE	-
192121	AREA VERDE	-
192122	AREA VERDE	-
192123	AREA VERDE	-
192124	AREA VERDE	-
192125	AREA VERDE	-
192126	AREA VERDE	-
192130	TERRENO	-
192131	TERRENO	-
192133	AREA VERDE Y RECREATIVA	-
192136	AREA RECREATIVA	-
192137	AREA VERDE	-
192139	TERRENO	-
192140	TERRENO	-
192141	TERRENO	-
192143	TERRENO	-
192144	TERRENO	-
192145	TERRENO	-
192147	TERRENO	-
192148	TERRENO	-
192149	EN PROCESO DE REGULARIZACION (BALDÍO)	-
192150	TERRENO	-
192151	TERRENO	-
192153	EN PROCESO DE REGULARIZACION	-
192154	PRESA DE MARICHES	-
192155	PRESA DE MARICHES	-
192156	PRESA DE MARICHES	-
192157	PRESA DE MARICHES	-
192158	PRESA DE MARICHES	-
192159	PRESA DE MARICHES	-
192160	PRESA DE MARICHES 400 OBRAS	-
192168	TERRENO	-
192169	TERRENO	-
192170	TERRENO	-
192171	TERRENO	-
192172	TERRENO	-
192173	TERRENO	-
192174	TERRENO	-
192175	TERRENO	-
192176	TERRENO	-
192177	TERRENO	-
192178	TERRENO	-
192179	TERRENO	-
192180	TERRENO	-
192181	TERRENO	-
192182	TERRENO	-
192183	TERRENO	-
192187	AREA VERDE	-
192188	PRESA DE MARICHES	-

**MUNICIPIO DE LEÓN**  
**Relación de Bienes Inmuebles que Componen el Patrimonio**  
**Al 30 de junio de 2019**

Código	Descripción del Bien Inmueble	Valor en libros
192193	CENTRO DEPORTIVO COMUNITARIO	-
192194	AREA VERDE Y RECREATIVA	-
192195	AREA 4	-
192202	ALBERGUE JESÚS DE NAZARETH	-
192204	AREA VERDE	-
192206	AREA VERDE Y CANCHAS	-
192207	AREA VERDE 400 OBRAS D.S.	-
192209	EN PROCESO DE REGULARIZACION	-
192215	ASOCIACION RELIGIOSA	-
192216	AREA VERDE	-
192217	TERRENO	-
192228	AREA VERDE Y CANCHAS	-
192241	FINCA	-
192246	EN PROCESO DE REGULARIZACION USO	-
192250	AFECTACION	-
192251	TERRENO	-
192253	REMANENTE	-
192256	BALDÍO	-
192257	AREA VERDE	-
192258	TERRENO	-
192262	DEPORTIVA	-
192264	PANTEÓN	-
192269	AREA VERDE 400 OBRAS D.S.	-
192293	DEPORTIVA "LUIS I. RODRIGUEZ"	-
192296	CENTRO SOCIAL Y CANCHAS	-
192297	AREA VERDE	-
192300	AREA VERDE	-
192306	TERRENO	-
192312	PERMUTAS	-
192313	CENTRO COMUNITARIO	-
192317	TERRENO	-
192318	AREA VERDE	-
192319	AREA VERDE	-
192325	DEPORTIVA	-
192327	CASA DE LA CULTURA IV CENTENARIO	-
192329	SE DESCONOCE	-
192347	MONUMENTO	-
192358	MERCADO	-
192359	SE DESCONOCE	-
192360	MERCADO	-
192361	REMANENTES (TERRENO)	-
192370	MERCADO GARITA	-
192372	JARDIN Y MERCADO ALLENDE	-
192373	MERCADO ALLENDE	-
192374	MERCADO ALLENDE	-
192376	LOCALES A NOMBRE DEL MUNICIPIO	-
192378	(COMODATO) CENTRO COMERCIAL ALLENDE, A.C.	-
192380	AREA VERDE 400 OBRAS D.S.	-
192394	INVASIÓN	-
192395	INVASIÓN	-
192396	INVASIÓN	-
192398	INVASIÓN	-
192402	DISPENSARIO MEDICO	-
192404	AREA VERDE	-
192407	EN PROCESO DE REGULARIZACION (TERRENO)	-
192408	PREDIO CUATRO (TERRENO)	-
192409	EN PROCESO DE REGULARIZACION (TERRENO)	-
192410	PREDIO SEIS, AREA VERDE	-
192411	PREDIO SIETE, EN PROCESO DE REGULARIZACION USO	-
192412	AREA VERDE	-

**MUNICIPIO DE LEÓN**  
**Relación de Bienes Inmuebles que Componen el Patrimonio**  
**Al 30 de junio de 2019**

<b>Código</b>	<b>Descripción del Bien Inmueble</b>	<b>Valor en libros</b>
192413	AREA VERDE	-
192414	AREA VERDE	-
192415	AREA VERDE	-
192417	TERRENO Y PERMUTAS	-
192418	CANCHAS DEPORTIVAS	-
192419	AREA VERDE 400 OBRAS D.S.	-
192420	EN PROCESO DE REGULARIZACION	-
192421	TERRENO	-
192444	VIALIDAD	-
192453	TERRENO	-
192454	TERRENO	-
192460	TERRENO	-
192461	TERRENO	-
192462	TERRENO	-
192463	TERRENO	-
192464	TERRENO	-
192466	TERRENO	-
192468	TERRENO	-
192470	TERRENO	-
192471	PRESA ECHEVESTE	-
192473	TERRENO 400 OBRAS D.S.	-
192474	SE DESCONOCE	-
192478	PARQUE	-
192479	INVERNADERO	-
192480	PARQUE	-
192481	AMPLIACION PARQUE LOS CARCAMOS	-
192482	TERRENO	-
192486	AREA VERDE	-
192487	AREA VERDE	-
192488	AREA VERDE	-
192489	AREA VERDE Y CENTRO COMUNITARIO 400 OBRAS D.S.	-
192490	AREA RECREATIVA	-
192491	AREA VERDE	-
192492	AREA VERDE	-
192493	TERRENO	-
192495	AREA RECREATIVA	-
192496	TERRENO	-
192497	TERRENO	-
192498	TERRENO	-
192503	TERRENO 400 OBRAS D.S.	-
192504	EQUIPAMIENTO URBANO 400 OBRAS D.S.	-
192505	AREA VERDE	-
192506	AREA VERDE	-
192510	MINIDEPORTIVA	-
192512	ANDADOR	-
192517	EN PROCESO DE REGULARIZACION USO	-
192519	CENTRO COMUNITARIO	-
192521	BIBLIOTECA	-
192523	TERRENO	-
192530	VILLA DEL DEPORTE 400 OBRAS	-
192531	CANCHA Y AREA RECREATIVA	-
192532	TERRENO	-
192533	ASOCIACION RELIGIOSA	-
192534	ASOCIACION RELIGIOSA	-
192535	EN PROCESO DE REGULARIZACION USO	-
192537	AREA VERDE	-
192538	AREA VERDE AMPLI.	-
192550	CASETA DE POLICIA	-
192556	AREA VERDE Y CANCHAS	-
192557	TERRENO	-

**MUNICIPIO DE LEÓN**  
**Relación de Bienes Inmuebles que Componen el Patrimonio**  
**Al 30 de junio de 2019**

Código	Descripción del Bien Inmueble	Valor en libros
192558	TERRENO	-
192561	CANCHA 400 OBRAS D.S.	-
192568	VILLA DEL DEPORTE	-
192570	TERRENO	-
192575	AREA VERDE Y CANCHAS	-
192577	CENTRO DE DESARROLLO COMUNITARIO	-
192579	PERMUTAS	-
192585	TERRENO	-
192587	INVASION	-
192590	AREA VERDE 400 OBRAS D.S.	-
192592	CENTRO DE DESARROLLO COMUNITARIO	-
192595	CAUSA DE UTILIDAD PÚBLICA	-
192596	MINIDEPORTIVA	-
192602	AREA VERDE 400 OBRAS D.S.	-
192604	TERRENO	-
192607	AREA VERDE	-
192608	MINIDEPORTIVA	-
192609	TERRENO	-
192610	TERRENO	-
192611	AREA VERDE Y CANCHAS	-
192613	AREA VERDE	-
192614	AREA VERDE	-
192615	AREA VERDE	-
192616	AREA VERDE	-
192617	AREA VERDE	-
192618	AREA VERDE	-
192619	AREA VERDE	-
192620	(COMODATO) "CLUB DE SERVICIOS COMUNITARIOS, A.C."	-
192621	AREA VERDE	-
192622	AREA VERDE	-
192623	AREA VERDE	-
192624	AREA VERDE	-
192625	AREA VERDE Y RECREATIVA	-
192626	AREA VERDE	-
192635	AREA VERDE Y CANCHAS	-
192637	EN PROCESO DE REGULARIZACION (BALDÍO)	-
192638	EN PROCESO DE REGULARIZACION (BALDÍO)	-
192639	EN PROCESO DE REGULARIZACION (BALDÍO)	-
192640	EN PROCESO DE REGULARIZACION (BALDÍO)	-
192641	EN PROCESO DE REGULARIZACION (BALDÍO)	-
192642	EN PROCESO DE REGULARIZACION (BALDÍO)	-
192643	TERRENO	-
192649	AREA VERDE	-
192650	AREA VERDE	-
192651	AREA VERDE	-
192652	TERRENO	-
192653	CANCHAS DEPORTIVAS	-
192654	AREA VERDE	-
192655	AREA VERDE	-
192656	EN PROCESO DE REGULARIZACION USO	-
192657	TERRENO	-
192658	TERRENO	-
192659	EN PROCESO DE REGULARIZACION USO	-
192660	FINCA	-
192661	TERRENO	-
192662	TERRENO	-
192663	TERRENO	-
192664	EN PROCESO DE REGULARIZACION USO	-
192665	POZO	-
192666	POZO	-

**MUNICIPIO DE LEÓN**  
**Relación de Bienes Inmuebles que Componen el Patrimonio**  
**Al 30 de junio de 2019**

Código	Descripción del Bien Inmueble	Valor en libros
192671	TERRENO	-
192672	TERRENO	-
192673	TERRENO	-
192674	TERRENO	-
192675	TERRENO	-
192676	TERRENO	-
192677	TERRENO	-
192678	BALDIO/CENTRO DE SALUD 400 OBRAS	-
192679	EN PROCESO DE REGULARIZACION USO	-
192680	AREA VERDE	-
192681	AREA VERDE	-
192682	EN PROCESO DE REGULARIZACION USO	-
192683	AREA RECREATIVA 400 OBRAS D.S.	-
192684	AREA VERDE	-
192685	AREA VERDE	-
192686	EQUIPAMIENTO URBANO	-
192687	DOS USOS	-
192689	CENTRO DE DESARROLLO COMUNITARIO	-
192690	AREA VERDE	-
192692	AREA VERDE AREA 2	-
192697	SIT ECHEVESTE	-
192700	CAMELLON	-
192701	TERRENO	-
192703	ISLETA	-
192704	TERRENO	-
192705	TERRENO	-
192707	AREA RECREATIVA	-
192712	AREA VERDE	-
192713	AREA VERDE	-
192714	TERRENO	-
192715	EN PROCESO DE REGULARIZACION USO	-
192716	TERRENO	-
192717	TERRENO	-
192718	AREA VERDE Y CANCHAS	-
192720	AREA VERDE	-
192721	AREA VERDE	-
192722	SE DESCONOCE	-
192731	AREA VERDE	-
192732	AREA VERDE	-
192733	AREA VERDE	-
192734	AREA VERDE	-
192735	AREA VERDE	-
192736	AREA VERDE	-
192737	AREA VERDE	-
192738	TERRENO	-
192739	TERRENO	-
192740	TERRENO	-
192741	ACCESO AL FRACCIONAMIENTO	-
192742	ACCESO AL FRACCIONAMIENTO	-
192743	TERRENO	-
192744	EN PROCESO DE REGULARIZACION USO	-
192745	ASOCIACION RELIGIOSA	-
192748	TERRENO-INVASION	-
192750	TERRENO 400 OBRAS D.S.	-
192754	AREA VERDE Y RECREATIVA	-
192755	AREA VERDE Y RECREATIVA	-
192756	AREA VERDE Y RECREATIVA	-
192788	AREA VERDE	-
192804	AREA VERDE 400 OBRAS D.S.	-
192805	AREA VERDE 400 OBRAS D.S.	-



**MUNICIPIO DE LEÓN**  
**Relación de Bienes Inmuebles que Componen el Patrimonio**  
**Al 30 de junio de 2019**

Código	Descripción del Bien Inmueble	Valor en libros
192806	EQUIPAMIENTO URBANO	-
192810	AREA VERDE	-
192811	AREA VERDE	-
192812	AREA VERDE	-
192813	AREA VERDE	-
192815	TERRENO	-
192823	PROGRAMA DE PREVENCIÓN DE INUNDACIONES DE RIO BLANCO	-
192824	PROGRAMA DE PREVENCIÓN DE INUNDACIONES DE RIO BLANCO	-
192825	PROGRAMA DE PREVENCIÓN DE INUNDACIONES DE RIO BLANCO	-
192826	PROGRAMA DE PREVENCIÓN DE INUNDACIONES DE RIO BLANCO	-
192852	AMPLIACION PARQUE METROPOLITANO	-
192853	AMPLIACION PARQUE METROPOLITANO	-
192854	AMPLIACION PARQUE METROPOLITANO	-
192855	TERRENO 400 OBRAS D.S.	-
192856	SIN DESTINO	-
192857	SIN DESTINO	-
192858	AREA VERDE	-
192859	AREA VERDE	-
192860	AREA RECREATIVA	-
192863	AREA VERDE	-
192864	TERRENO	-
192867	TERRENO	-
192871	TERRENO	-
192874	AREA VERDE	-
192875	AREA VERDE	-
192876	BIBLIOTECA	-
192878	CANCHAS DEP.	-
192879	CASETA DE POLICIA	-
192880	AREA VERDE	-
192881	CANCHAS DEPORTIVAS	-
192882	CENTRO SOCIAL	-
192883	AREA VERDE	-
192884	EN PROCESO DE REGULARIZACION (TERRENO)	-
192885	EN PROCESO DE REGULARIZACION (TERRENO)	-
192886	EN PROCESO DE REGULARIZACION (TERRENO)	-
192887	EN PROCESO DE REGULARIZACION (TERRENO)	-
192888	TERRENO	-
192889	AREA VERDE	-
192890	TERRENO	-
192891	TERRENO	-
192892	TERRENO	-
192893	TERRENO	-
192894	TERRENO	-
192896	AREA VERDE 400 OBRAS D.S.	-
192898	TERRENO	-
192899	TERRENO	-
192900	AREA RECREATIVA	-
192901	AFECTACION BLVD. ALONSO DE T.	-
192905	VENDIDO (TERRENO)	-
192907	TERRENO	-
192908	AREA VERDE	-
192910	AREA VERDE	-
192913	CANCHA DEPORTIVA	-
192920	MINIDEPORTIVA-PLAZA-AREA VERDE	-
192925	CENTRO SOCIAL	-
192927	AREA VERDE	-
192936	AREA VERDE	-
192938	AREA VERDE 400 OBRAS D.S.	-
192939	AREA VERDE 400 OBRAS D.S.	-
192940	CANCHA Y CENTRO SOCIAL	-

**MUNICIPIO DE LEÓN**  
**Relación de Bienes Inmuebles que Componen el Patrimonio**  
**Al 30 de junio de 2019**

Código	Descripción del Bien Inmueble	Valor en libros
192947	AREA VERDE	-
192948	CANCHAS DEPORTIVAS	-
192955	EQUIPAMIENTO URBANO	-
192958	AREA VERDE	-
192959	TERRENO	-
192963	TERRENO	-
192964	AREA VERDE 400 OBRAS D.S.	-
192967	AREA VERDE	-
192972	AREA VERDE	-
192973	AREA VERDE	-
192976	TERRENO-INVASION	-
192980	(COMODATO) SECRETARÍA DE SALUD	-
192981	UNIDAD DEPORTIVA LUIS I RODRIGUEZ	-
192984	EQUIPAMIENTO URBANO	-
192985	EQUIPAMIENTO URBANO	-
192986	EQUIPAMIENTO URBANO	-
192987	EQUIPAMIENTO URBANO	-
192989	AREA VERDE Y CANCHAS	-
192991	TERRENO	-
192992	AREA VERDE	-
192994	AREA VERDE	-
192995	AREA VERDE	-
192996	TERRENO	-
192997	AREA VERDE	-
192999	AREA VERDE	-
193000	TERRENO	-
193001	CANCHAS DE USO MULTIPLES	-
193002	TERRENO	-
193003	TERRENO	-
193004	CANCHAS Y TERRENO	-
193005	AREA VERDE	-
193006	AREA VERDE	-
193007	EQUIPAMIENTO URBANO	-
193008	EQUIPAMIENTO URBANO	-
193009	MODULO SOCIAL Y DEPORTIVO	-
193010	AREA VERDE 400 OBRAS D.S.	-
193012	EN PROCESO DE REGULARIZACION (TERRENO)	-
193015	TERRENO	-
193016	AREA VERDE	-
193017	EQUIPAMIENTO URBANO	-
193019	FORO ECOLOGICO	-
193020	AREA VERDE	-
193021	AREA VERDE	-
193022	AREA VERDE	-
193024	CASETA DE POLICIA	-
193025	CASETA DE POLICIA	-
193026	SIN DESTINO	-
193027	SIN DESTINO	-
193028	SIN DESTINO	-
193029	AREA VERDE	-
193030	TERRENO	-
193032	AREA RECREATIVA	-
193033	AREA VERDE	-
193034	INVASION-TERRENO	-
193035	SIN DESTINO	-
193036	EN PROCESO DE DONACION	-
193041	EN PROCESO DE DONACION-INVASION	-
193042	CENTRO DE SALUD COMINUTARIO	-
193043	ÁREA VERDE	-
193046	TERRENO	-

**MUNICIPIO DE LEÓN**  
**Relación de Bienes Inmuebles que Componen el Patrimonio**  
**Al 30 de junio de 2019**

Código	Descripción del Bien Inmueble	Valor en libros
193047	EN PROCESO DE REGULARIZACION USO	-
193048	AREA VERDE	-
193049	AREA VERDE	-
193050	AREA VERDE Y RECREATIVA 400 OBRAS D.S.	-
193052	TERRENO	-
193053	EN PROCESO DE REGULARIZACION	-
193054	AREA VERDE	-
193055	AREA VERDE	-
193056	AREA VERDE	-
193059	AREA RECREATIVA	-
193060	TERRENO	-
193061	TERRENO	-
193062	AREA VERDE	-
193064	AREA VERDE	-
193065	TERRENO	-
193066	TERRENO	-
193067	TERRENO	-
193068	PRESA SECA (AREA VERDE)	-
193069	PRESA SECA (AREA VERDE)	-
193070	TERRENO	-
193071	TERRENO	-
193072	SERVICIOS PUBLICOS	-
193073	CANCHAS DEPORTIVAS	-
193076	TERRENO	-
193077	TERRENO	-
193080	TERRENO	-
193081	EN PROCESO DE REGULARIZACION	-
193082	TERRENO	-
193084	POLICIA MONTADA	-
193085	ZOOLOGICO	-
193086	ESTACIONAMIENTO	-
193087	VIVERO MUNICIPAL DE LEON	-
193088	VIVERO MUNICIPAL DE LEON	-
193093	AREA VERDE	-
193094	AREA VERDE	-
193095	AREA VERDE	-
193096	AREA VERDE	-
193097	AREA VERDE	-
193098	AREA VERDE	-
193099	TERRENO 400 OBRAS	-
193101	EN PROCESO DE REGULARIZACION	-
193102	AREA VERDE Y CANCHAS	-
193103	ESCUELA	-
193104	TERRENO	-
193108	TERRENO	-
193109	TERRENO	-
193112	TERRENO	-
193113	TERRENO	-
193116	AREA VERDE Y VIALIDAD	-
193119	TERRENO	-
193120	TERRENO	-
193121	TERRENO	-
193122	TERRENO	-
193125	SIN DESTINO	-
193126	SIN DESTINO	-
193127	SE REQUIERE VERIFICACION EN CAMPO	-
193128	TERRENO	-
193129	SIN DESTINO	-
193132	TERRENO	-
193143	TERRENO	-

**MUNICIPIO DE LEÓN**  
**Relación de Bienes Inmuebles que Componen el Patrimonio**  
**Al 30 de junio de 2019**

<b>Código</b>	<b>Descripción del Bien Inmueble</b>	<b>Valor en libros</b>
193148	AREA VERDE	-
193152	AREA VERDE Y RECREATIVA 400 OBRES D.S.	-
193155	AREA VERDE	-
193160	TERRENO	-
193161	TERRENO	-
193162	TERRENO	-
193166	AREA VERDE	-
193169	TERRENO	-
193173	AREA VERDE	-
193175	UTILIDAD PUBLICA	-
193176	TERRENO	-
193177	TERRENO	-
193178	TERRENO	-
193179	TERRENO	-
193181	TERRENO	-
193183	TERRENO	-
193184	TERRENO	-
193186	POZO	-
193187	TERRENO	-
193188	TERRENO	-
193198	SE DESCONOCE	-
193199	TERRENO	-
193205	CANCHA DEPORTIVA	-
193206	CASA MUESTRA	-
193207	AREA VERDE 400 OBRAS D.S.	-
193208	AREA VERDE	-
193216	AREA VERDE	-
193217	AREA VERDE	-
193219	AREA VERDE	-
193227	AREA VERDE Y RECREATIVA	-
193228	TERRENO	-
193229	TERRENO	-
193230	TERRENO	-
193231	TERRENO	-
193232	TERRENO	-
193233	TERRENO	-
193234	TERRENO	-
193235	TERRENO	-
193238	BALDIO, EN PROCESO DE REGULARIZACION DESTINO CON D.U.	-
193246	CENTRO COMUNITARIO	-
193247	AREA VERDE	-
193250	AREA VERDE	-
193256	TERRENO	-
193260	MINIDEPORTIVA	-
193261	MERCADO	-
193272	AREA VERDE Y CASETA DE POLICIA	-
193277	AREA VERDE	-
193279	SALON DE USOS MULTIPLES	-
193280	CANCHA DEPORTIVA	-
193286	AREA VERDE Y RECREATIVA	-
193304	AREA VERDE	-
193306	AREA VERDE	-
193312	TERRENO	-
193313	(COMODATO) AUTO LAVADO DEL DIF	-
193317	TERRENO	-
193318	TERRENO	-
193319	AREA VERDE	-
193329	TERRENO	-
193331	AREA VERDE	-
193333	TERRENO	-

**MUNICIPIO DE LEÓN**  
**Relación de Bienes Inmuebles que Componen el Patrimonio**  
**Al 30 de junio de 2019**

Código	Descripción del Bien Inmueble	Valor en libros
193351	TERRENO	-
193360	TERRENO	-
193361	TERRENO	-
193362	TERRENO	-
193363	TERRENO	-
193364	TERRENO	-
193365	AREA VERDE	-
193366	TERRENO	-
193367	TERRENO	-
193368	UNIDAD DEPORTIVA ENRIQUE FERNÁNDEZ MARTÍNEZ	-
193370	TERRENO	-
193371	AREA VERDE	-
193372	AREA VERDE	-
193373	AREA VERDE	-
193374	EN PROCESO DE REGULARIZACION	-
193375	AREA VERDE	-
193376	TERRENO	-
193377	TERRENO	-
193378	TERRENO	-
193379	TERRENO	-
193380	TERRENO	-
193381	TERRENO	-
193382	TERRENO	-
193383	TERRENO	-
193384	TERRENO	-
193385	TERRENO	-
193386	CANCHAS DEPORTIVAS Y ÁREA VERDE	-
193387	TERRENO	-
193388	TERRENO	-
193389	TERRENO	-
193390	TERRENO	-
193391	TERRENO	-
193392	TERRENO	-
193394	JARDIN	-
193395	EQUIPAMIENTO URBANO	-
193396	EQUIPAMIENTO URBANO	-
193397	ESCUELA	-
193398	EDUCACION ESPECIAL	-
193415	ARROYO DEL HUESO	-
193416	ARROYO DEL HUESO	-
193417	ARROYO DEL HUESO	-
193418	ARROYO DEL HUESO	-
193419	CAUSA DE UTILIDAD PUBLICA	-
193420	ARROYO DEL HUESO	-
193421	ARROYO DEL HUESO	-
193422	ARROYO DEL HUESO	-
193423	ARROYO DEL HUESO	-
193424	ARROYO DEL HUESO	-
193425	ARROYO DEL HUESO	-
193426	AMPLIACION DEL BLVD PRISMA	-
193427	ARROYO DEL HUESO	-
193428	ARROYO DEL HUESO	-
193431	AFECTACION	-
193432	AFECTACION	-
193503	TERRENO	-
193511	TERRENO	-
193512	TERRENO	-
193518	TERRENO 400 OBRAS	-
193519	TERRENO	-
193520	TERRENO	-

**MUNICIPIO DE LEÓN**  
**Relación de Bienes Inmuebles que Componen el Patrimonio**  
**Al 30 de junio de 2019**

Código	Descripción del Bien Inmueble	Valor en libros
193521	TERRENO	-
193522	TERRENO	-
193523	TERRENO 400 OBRAS	-
193524	TERRENO	-
193525	TERRENO	-
193526	TERRENO	-
193527	TERRENO	-
193528	TERRENO	-
193529	TERRENO	-
193530	TERRENO	-
193531	TERRENO	-
193532	TERRENO	-
193533	TERRENO	-
193534	TERRENO	-
193535	TERRENO	-
193536	EN PROCESO DE REGULARIZACION (TERRENO)	-
193537	CUMBRES	-
193539	TERRENO	-
193540	AREA RECREATIVA Y CANCHAS	-
193541	TERRENO	-
193542	TERRENO	-
193543	AREA VERDE	-
193545	AREA VERDE	-
193547	AREA VERDE	-
193548	CANCHAS Y AREAS RECREATIVAS	-
193551	RECABAR FICHA TECNICA (TERRENO)	-
193554	AREA VERDE	-
193561	TERRENO	-
193562	POZO	-
193563	EN PROCESO DE REGULARIZACION CON D.U.	-
193565	EN PROCESO DE REGULARIZACION DESTINO	-
193566	AFECTACION	-
193574	AREA VERDE	-
193577	AREA VERDE	-
193578	TERRENO	-
193579	ÁREA RECREATIVA 400 OBRAS	-
193580	TERRENO	-
193586	TERRENO	-
193591	ASOCIACION RELIGIOSA	-
193600	CENTRO DEPORTIVO	-
193601	CENTRO DEPORTIVO	-
193603	EN PROCESO DE REGULARIZACION	-
193604	AREA VERDE	-
193605	BIBLIOTECA	-
193607	CENTRO SOCIAL	-
193608	CANCHA DE FUT BOL	-
193609	TERRENO/ INVACION LOTE 40	-
193610	AREA VERDE	-
193611	AREA VERDE	-
193612	TERRENO	-
193613	TERRENO	-
193615	AREA VERDE	-
193616	CANCHAS DEPORTIVAS	-
193617	AREA VERDE	-
193618	AREA VERDE	-
193620	TERRENO	-
193621	AREA VERDE	-
193623	AREA VERDE	-
193624	AREA VERDE	-
193625	AREA VERDE Y RECREATIVA	-

**MUNICIPIO DE LEÓN**  
**Relación de Bienes Inmuebles que Componen el Patrimonio**  
**Al 30 de junio de 2019**

Código	Descripción del Bien Inmueble	Valor en libros
193632	AREA VERDE	-
193633	AREA VERDE	-
193634	TERRENO	-
193635	TERRENO	-
193636	AREA VERDE	-
193637	AREA VERDE	-
193638	AREA VERDE Y RECREATIVA	-
193639	AREA VERDE Y RECREATIVA	-
193640	AREA VERDE Y RECREATIVA	-
193641	AREA VERDE Y RECREATIVA	-
193642	AREA VERDE Y RECREATIVA	-
193643	TERRENO	-
193644	TERRENO	-
193645	AREA VERDE Y RECREATIVA	-
193646	AREA VERDE Y RECREATIVA	-
193647	AREA VERDE Y RECREATIVA	-
193648	AREA VERDE Y RECREATIVA	-
193649	AREA VERDE Y RECREATIVA	-
193650	AREA VERDE Y RECREATIVA	-
193651	AREA VERDE Y RECREATIVA	-
193652	AREA VERDE Y RECREATIVA	-
193653	AREA VERDE Y RECREATIVA	-
193654	AREA VERDE Y RECREATIVA	-
193655	AREA VERDE Y RECREATIVA	-
193656	AREA VERDE Y RECREATIVA	-
193657	TERRENO	-
193658	AREA VERDE Y RECREATIVA	-
193659	AREA VERDE Y RECREATIVA	-
193660	AREA VERDE Y RECREATIVA	-
193661	AREA VERDE Y RECREATIVA	-
193662	AREA VERDE Y RECREATIVA	-
193663	AREA VERDE Y RECREATIVA	-
193664	AREA VERDE Y RECREATIVA	-
193665	AREA VERDE Y RECREATIVA	-
193666	AREA VERDE Y RECREATIVA	-
193667	AREA VERDE Y RECREATIVA	-
193668	TERRENO	-
193669	TERRENO	-
193670	TERRENO	-
193671	AREA VERDE	-
193672	TERRENO	-
193673	TERRENO	-
193674	TERRENO	-
193675	TERRENO	-
193676	TERRENO	-
193678	TERRENO	-
193680	TERRENO	-
193681	TERRENO	-
193682	TERRENO	-
193683	TERRENO	-
193684	TERRENO	-
193685	AREA VERDE Y RECREATIVA	-
193686	AREA VERDE Y RECREATIVA	-
193687	AREA VERDE Y RECREATIVA	-
193688	AREA VERDE Y RECREATIVA	-
193689	AREA VERDE Y RECREATIVA	-
193690	AREA VERDE Y RECREATIVA	-
193691	AREA VERDE Y RECREATIVA	-
193692	AREA VERDE Y RECREATIVA	-
193693	AREA VERDE Y RECREATIVA	-

**MUNICIPIO DE LEÓN**  
**Relación de Bienes Inmuebles que Componen el Patrimonio**  
**Al 30 de junio de 2019**

Código	Descripción del Bien Inmueble	Valor en libros
193694	CANCHA	-
193695	AREA VERDE	-
193696	AREA VERDE	-
193697	AREA VERDE	-
193698	AREA VERDE Y RECREATIVA	-
193700	AREA VERDE Y RECREATIVA	-
193701	AREA VERDE Y RECREATIVA	-
193702	BIBLIOTECA	-
193705	TERRENO	-
193707	COMANDANCIA DE POLICIA	-
193709	TERRENO	-
193710	AREA VERDE Y RECREATIVA	-
193711	TERRENO	-
193712	TERRENO	-
193713	TERRENO	-
193714	TERRENO	-
193715	VILLA DEL DEPORTE	-
193719	BAJA DUPLICADO 493 Y 494	-
193720	TERRENO	-
193725	RECABAR FICHA TECNICA	-
193726	RECABAR FICHA TECNICA	-
193727	TERRENO	-
193728	TERRENO	-
193729	TERRENO	-
193730	AREA VERDE 400 OBRAS	-
193733	TERRENO 400 OBRAS	-
193734	TERRENO	-
193735	TERRENO	-
193738	ZONA DE RESERVA ECOLOGICA	-
193739	PUERTA DEL MILENIO	-
193740	PUERTA DEL MILENIO	-
193741	COMANDANCIA DE POLICIA	-
193742	TERRENO	-
193743	SE DESCONOCE	-
193744	AREA RECREATIVA Y CANCHAS	-
193745	SE DESCONOCE	-
193748	EN PROCESO DE REGULARIZACION (TERRENO)	-
193749	TERRENO	-
193751	TERRENO	-
193753	TERRENO	-
193754	TERRENO	-
193755	TERRENO	-
193756	TERRENO	-
193757	TERRENO	-
193758	TERRENO	-
193759	TERRENO	-
193760	TERRENO	-
193761	TERRENO	-
193762	TERRENO	-
193766	AFECTACION	-
193776	EN PROCESO DE REGULARIZACION	-
193781	CENTRO COMUNITARIO	-
193785	SIN DESTINO	-
193786	SIN DESTINO	-
193787	SIN DESTINO	-
193788	AREA VERDE	-
193789	AREA VERDE	-
193790	AREA VERDE	-
193791	AREA VERDE	-
193792	AREA VERDE	-



**MUNICIPIO DE LEÓN**  
**Relación de Bienes Inmuebles que Componen el Patrimonio**  
**Al 30 de junio de 2019**

Código	Descripción del Bien Inmueble	Valor en libros
193796	SAPAL	-
193797	ÁREA VERDE Y RECREATIVA	-
193798	COMANDANCIA DE POLICIA	-
193799	TERRENO	-
193800	AREA VERDE	-
193801	AREA VERDE	-
193802	TERRENO	-
193803	TERRENO	-
193804	TERRENO	-
193805	TERRENO	-
193806	TERRENO	-
193807	TERRENO	-
193808	AREA VERDE Y RECREATIVA	-
193809	TERRENO	-
193810	TERRENO	-
193812	AREA VERDE	-
193813	AREA VERDE	-
193814	AREA VERDE	-
193815	AREA VERDE	-
193816	AREA VERDE	-
193817	AREA VERDE	-
193818	AREA VERDE	-
193819	AREA VERDE	-
193820	AREA VERDE	-
193823	TERRENO	-
193831	TERRENO	-
193832	TERRENO	-
193833	TERRENO	-
193841	TERRENO	-
193842	TERRENO	-
193843	TERRENO	-
193844	TERRENO	-
193845	TERRENO	-
193846	TERRENO	-
193847	TERRENO	-
193848	POZO	-
193852	AREA RECREATIVA Y CENTRO COMUNITARIO	-
193853	AREA VERDE 400 OBRAS D.S.	-
193856	TERRENO	-
193862	CENTRO COMUNITARIO	-
193864	(COMODATO) CENTRO COMUNITARIO	-
193865	CANCHAS Y FORO	-
193867	COMANDANCIA DE POLICIA	-
193871	MINIDEPORTIVA	-
193872	TERRENO	-
193879	CANCHA DEPORTIVA	-
193881	AREA VERDE	-
193882	MERCADO	-
193907	AREA VERDE	-
193909	ÁREA RECREATIVA	-
193910	CANCHAS	-
193911	TERRENO	-
193912	LOTES DE TERRENO (TERRENO)	-
193914	DIF	-
193916	CENTRO DIF	-
193918	AREA VERDE Y CANCHAS DEPORTIVAS 400 OBRAS	-
193920	TERRENO	-
193923	AREAS VERDES Y CANCHAS DEPORTIVAS	-
193924	AREA VERDE 400 OBRAS D.S.	-
193925	AREA VERDE	-

**MUNICIPIO DE LEÓN**  
**Relación de Bienes Inmuebles que Componen el Patrimonio**  
**Al 30 de junio de 2019**

Código	Descripción del Bien Inmueble	Valor en libros
193926	TERRENO	-
193929	AREA VERDE Y CANCHAS	-
193930	AREA VERDE 400 OBRAS D.S.	-
193931	TERRENO	-
193932	TERRENO	-
193936	CENTRO COMUNITARIO 400 OBRAS	-
193941	TERRENO	-
193942	SALON DE USOS MULTIPLES	-
193943	AREA VERDE-INVACION	-
193944	TERRENO	-
193958	CASETA DE VIGILANCIA Y AREA RECRATIVA	-
193959	TERRENO	-
193960	POZO	-
193961	AREA VERDE	-
193962	CASETA	-
193963	AREA VERDE	-
193964	AREA VERDE	-
193968	AREA VERDE Y RECREATIVA	-
193969	AREA VERDE	-
193970	BIBLIOTECA	-
193973	AREA VERDE	-
193974	TERRENO	-
193975	EN PROCESO DE DONACION	-
193976	EN PROCESO DE REGULARIZACION (TERRENO)	-
193977	TERRENO	-
193983	TERRENO	-
193985	PLANTA DE TRATAMIENTO	-
193988	TERRENO	-
193989	TERRENO	-
193993	CASETA DE POLICIA	-
193994	TERRENO	-
193997	TERRENO	-
193998	TERRENO	-
193999	AREA VERDE	-
194002	TERRENO	-
194007	TERRENO	-
194008	AREA VERDE	-
194011	CENTRO COMUNITARIO Y AREA RECREATIVA	-
194012	EN PROCESO DE REGULARIZACIONCON D.U.	-
194013	EN PROCESO DE REGULARIZACIONCON D.U. (TERRENO)	-
194014	TERRENO	-
194015	TERRENO Y TEMPLO	-
194016	TERRENO	-
194018	TERRENO	-
194019	TERRENO	-
194020	TERRENO	-
194021	MNI DEPORTIVA	-
194023	AREA VERDE 400 OBRAS D.S.	-
194024	TERRENO	-
194025	EQUIPAMIENTO URBANO	-
194026	AREA VERDE Y RECREATIVA 400 OBRAS D.S.	-
194027	TERRENO	-
194029	EN PROCESO DE REGULARIZACION USO	-
194030	AREA VERDE	-
194037	AREA VERDE	-
194038	TERRENO	-
194039	TERRENO 400 OBRAS D.S.	-
194041	TERRENO	-
194042	TERRENO 400 OBRAS D.S.	-
194044	TERRENO	-

**MUNICIPIO DE LEÓN**  
**Relación de Bienes Inmuebles que Componen el Patrimonio**  
**Al 30 de junio de 2019**

Código	Descripción del Bien Inmueble	Valor en libros
194051	TERRENO	-
194052	TERRENO	-
194053	TERRENO	-
194054	PEDIR A D.U. FICHA TECNICA Y DESTINO (TERRENO)	-
194055	TERRENO-INVACION	-
194056	PEDIR A D.U. FICHA TECNICA Y DESTINO (TERRENO)	-
194057	PEDIR A D.U. FICHA TECNICA Y DESTINO (TERRENO)	-
194058	PEDIR A D.U. FICHA TECNICA Y DESTINO (TERRENO)	-
194059	PEDIR A D.U. FICHA TECNICA Y DESTINO (TERRENO)	-
194060	PEDIR A D.U. FICHA TECNICA Y DESTINO (TERRENO)	-
194061	PEDIR A D.U. FICHA TECNICA Y DESTINO (TERRENO)	-
194062	PEDIR A D.U. FICHA TECNICA Y DESTINO (TERRENO)	-
194063	PEDIR A D.U. FICHA TECNICA Y DESTINO (TERRENO)	-
194064	PEDIR A D.U. FICHA TECNICA Y DESTINO (TERRENO)	-
194065	PEDIR A D.U. FICHA TECNICA Y DESTINO (TERRENO)	-
194066	REMANENTE	-
194070	AREA VERDE Y RECREATIVA	-
194073	EN PROCESO DE REGULARIZACION	-
194074	AREA VERDE 400 OBRAS D.S.	-
194076	EN PROCESO DE REGULARIZACION	-
194077	EN PROCESO DE REGULARIZACION	-
194078	AREA VERDE Y RECREATIVA 400 OBRAS	-
194079	AREA VERDE	-
194080	EN PROCESO DE REGULARIZACION	-
194081	EN PROCESO DE REGULARIZACION	-
194082	EN PROCESO DE REGULARIZACION	-
194084	EN PROCESO DE REGULARIZACION	-
194085	EN PROCESO DE REGULARIZACION	-
194086	EN PROCESO DE REGULARIZACION	-
194087	EN PROCESO DE REGULARIZACION	-
194088	TERRENO 400 OBRAS	-
194089	TERRENO	-
194093	TERRENO	-
194094	AREA RECREATIVA Y CANCHAS	-
194095	TANQUE ELEVADO	-
194096	EQUIPAMIENTO URBANO	-
194097	EQUIPAMIENTO URBANO 400 OBRAS	-
194098	EQUIPAMIENTO URBANO	-
194103	AREA VERDE Y RECREATIVA	-
194104	AREA VERDE Y RECREATIVA	-
194105	AREA VERDE Y RECREATIVA	-
194106	CASA	-
194107	AREA VERDE Y RECREATIVA	-
194108	AREA VERDE Y RECREATIVA	-
194109	AREA VERDE Y RECREATIVA	-
194112	TERRENO	-
194114	TERRENO	-
194115	AREA VERDE Y RECREATIVA 400 OBRAS D.S.	-
194116	TERRENO	-
194117	TERRENO	-
194122	EN PROCESO DE REGULARIZACION	-
194128	CANCHA	-
194132	AREA VERDE	-
194133	AREA VERDE	-
194136	AREA VERDE	-
194143	INVACION (TERRENO)	-
194155	AREA VERDE	-
194159	AREA VERDE	-
194160	AREA VERDE	-
194162	TERRENO	-

**MUNICIPIO DE LEÓN**  
**Relación de Bienes Inmuebles que Componen el Patrimonio**  
**Al 30 de junio de 2019**

Código	Descripción del Bien Inmueble	Valor en libros
194169	TERRENO	-
194172	MINI DEPORTIVA	-
194182	AREA VERDE	-
194190	AREA VERDE	-
194191	AREA VERDE Y CENTRO DE ACOPIO	-
194192	AREA VERDE	-
194199	COMANDANCIA DE POLICIA	-
194205	CENTRO SOCIAL	-
194207	AREA VERDE Y CANCHAS	-
194209	AREA VERDE	-
194210	INVASION TALLER	-
194211	AREA VERDE	-
194218	TERRENO	-
194220	VILLA DEL DEPORTE	-
194221	MINIDeportiva	-
194222	AREA VERDE	-
194223	AREA VERDE	-
194224	AREA VERDE	-
194229	MINIDeportiva	-
194244	TERRENO	-
194245	TERRENO	-
194246	AREA VERDE	-
194247	CASETA DE POLICIA	-
194248	AREA VERDE Y RECREATIVA	-
194249	AREA VERDE	-
194255	AREA VERDE	-
194256	AREA VERDE	-
194259	CASETA	-
194261	TERRENO	-
194262	AREA VERDE	-
194264	AREA VERDE	-
194265	AREA VERDE	-
194266	CANCHA DE USOS MULTIPLES Y JARDIN PUBLICO	-
194268	TERRENO	-
194272	AREA VERDE	-
194277	AREA VERDE	-
194280	AREA VERDE	-
194281	TERRENO	-
194283	TERRENO	-
194289	AREA VERDE	-
194290	AREA VERDE	-
194293	TERRENO	-
194294	AREA VERDE	-
194295	TERRENO	-
194296	CASETA DE VIGILANCIA	-
194298	TERRENO	-
194303	TERRENO	-
194304	TERRENO	-
194305	AREA VERDE Y CANCHAS	-
194306	ESTACION DE TRANSFERENCIA DELTA SIT	-
194308	EN PROCESO DE DONACION	-
194312	AREA VERDE	-
194313	TERRENO	-
194314	TERRENO	-
194316	AREA VERDE	-
194319	MINIDeportiva	-
194320	AREA RECREATIVA Y DE USOS MULTIPLES	-
194322	AREA VERDE	-
194323	EQUIPAMIENTO URBANO	-
194324	TERRENO	-

**MUNICIPIO DE LEÓN**  
**Relación de Bienes Inmuebles que Componen el Patrimonio**  
**Al 30 de junio de 2019**

Código	Descripción del Bien Inmueble	Valor en libros
194325	TERRENO	-
194335	TERRENO	-
194336	CANCHAS DEPORTIVAS	-
194340	TERRENO	-
194344	TERRENO	-
194346	EQUIPAMIENTO URBANO Y AREAS VERDES CONFORME AL ART.45 DE LA LEY D	-
194347	AREA RECREATIVA 400 OBRAS D.S.	-
194350	EN PROCESO DE DONACION	-
194353	AREA VERDE	-
194355	EN PROCESO DE REGULARIZACION (TERRENO)	-
194357	TERRENO	-
194358	TERRENO-SAPAL 400 OBRAS D.S.	-
194360	AREA VERDE	-
194361	AREA VERDE	-
194362	AREA 1 "EN PROCESO DE PERMUTA"	-
194363	AREA2	-
194364	AREA 3	-
194365	AREA 4	-
194366	AREA 5	-
194367	AREA 6	-
194368	AREA 7	-
194369	AREA 8	-
194371	CAUSA DE UTILIDAD PUBLICA	-
194375	EQUIPAMIENTO URBANO	-
194379	TERRENO	-
194381	(COMODATO) AMPLIACIÓN PRIMARIA	-
194383	TERRENO	-
194385	AREA VERDE	-
194399	ÁREA VERDE	-
194400	ÁREA VERDE Y RECREATIVA	-
194401	ÁREA RECREATIVA	-
194402	ÁREA RECREATIVA	-
194403	ÁREA VERDE Y RECREATIVA	-
194404	ÁREA VERDE Y RECREATIVA	-
194405	TERRENO	-
194406	ÁREA VERDE Y RECREATIVA	-
194407	AREA VERDE	-
194408	AREA VERDE	-
194409	AREA RECREATIVA	-
194410	AREA RECREATIVA	-
194411	AREA RECREATIVA	-
194412	ÁREA RECREATIVA	-
194413	SIN DESTINO	-
194414	SIN DESTINO	-
194415	AREA RECREATIVA	-
194416	SIN DESTINO	-
194417	SIN DESTINO	-
194418	AREA RECREATIVA	-
194422	CORRALÓN	-
194424	AFECTACION	-
194438	TERRENO	-
194443	BOMBEROS	-
194444	TERRENO	-
194445	AREA VERDE	-
194446	TERRENO	-
194451	AREA VERDE	-
194454	TERRENO	-
194459	TALLER MECANICO	-
194460	DIRECCION GENERAL DE RECURSOS MATERIALES Y SERVICIOS GENERALES	-
194462	AREA DE ESTACIONAMIENTO MUNICIPAL	-

**MUNICIPIO DE LEÓN**  
**Relación de Bienes Inmuebles que Componen el Patrimonio**  
**Al 30 de junio de 2019**

Código	Descripción del Bien Inmueble	Valor en libros
194467	TERRENO	-
194468	TERRENO	-
194469	TERRENO	-
194470	TERRENO	-
194471	TERRENO	-
194472	POZO	-
194475	TERRENO	-
194477	ASOCIACION RELIGIOSA	-
194479	EN PROCESO DE REGULARIZACION (BALDÍO)	-
194480	EQUIPAMIENTO URBANO	-
194485	COLECTOR RIO LAJA Y POMPA	-
194488	NINGUNO	-
194490	MINIDeportiva	-
194491	TERRENO	-
194492	TERRENO	-
194493	TERRENO	-
194494	TERRENO	-
194495	EN PROCESO DE DONACION	-
194496	AREA VERDE	-
194497	AREA VERDE	-
194498	TANQUE SAPAL	-
194499	TERRENO	-
194500	TERRENO	-
194501	TERRENO	-
194502	TERRENO	-
194503	TERRENO	-
194504	TERRENO	-
194505	TERRENO	-
194513	TERRENO	-
194514	RESTRICCION FEDERAL	-
194517	AREA VERDE	-
194518	AREA VERDE	-
194519	AREA VERDE	-
194520	AREA VERDE	-
194521	AREA VERDE	-
194522	AREA VERDE	-
194523	TERRENO	-
194524	TERRENO	-
194525	AREA VERDE	-
194532	TERRENO	-
194533	TERRENO	-
194534	TERRENO	-
194535	TERRENO	-
194537	AREA VERDE	-
194538	AREA VERDE	-
194539	POZO	-
194540	POZO	-
194541	COMANDANCIA DE POLICIA	-
194542	POZO	-
194544	AMPLIACIÓN PANTEÓN MUNICIPAL	-
194545	TERRENO	-
194548	CENTRO DE ACOPIO LECHERO CAPRINO	-
194551	PANTEON	-
194558	SALÓN COMUNITARIO	-
194567	POZO	-
194568	POZO	-
194569	ESCUELA Y CAMPO DEPORTIVO	-
194570	MINIDeportiva	-
194571	CENTRO DE ACOPIO LECHERO	-
194573	TERRENO	-

**MUNICIPIO DE LEÓN**  
**Relación de Bienes Inmuebles que Componen el Patrimonio**  
**Al 30 de junio de 2019**

Código	Descripción del Bien Inmueble	Valor en libros
194581	DONACIÓN	-
194583	TERRENO	-
194584	EN PROCESO DE REGULARIZACION USO	-
194585	TERRENO Y CANCHAS	-
194589	AREA VERDE Y DEPORTIVA	-
194591	TERRENO	-
194592	TERRENO	-
194593	VERIFICAR	-
194594	ESCOMBRERA	-
194602	PARQUE METROPOLITANO ORIENTE	-
194604	POZO	-
194605	AREA 1	-
194606	AREA 2	-
194607	AREA 3	-
194608	AREA 4	-
194609	AREA 5	-
194611	AREA VERDE	-
194612	TERRENO	-
194613	TANQUE	-
194614	RECABAR FICHA TECNICA (BALDÍO)	-
194615	TERRENO	-
194616	COMANDANCIA DE POLICIA	-
194617	PLANTA DE TRATAMIENTO	-
194618	ESTA DUPLICADO POR EL SECTOR 23 CONS. 1	-
194619	ÁREA VERDE	-
194620	(COMODATO) POZO DE AGUA POTABLE	-
194621	TERRENO 400 OBRAS D.S.	-
194622	TERRENO	-
194624	TERRENO	-
194625	AREA VERDE	-
194627	TERRENO	-
194629	TERRENO	-
194630	TERRENO	-
194631	TERRENO	-
194632	TERRENO	-
194633	TERRENO	-
194634	TERRENO	-
194635	TERRENO	-
194636	TERRENO	-
194637	TERRENO	-
194638	TERRENO	-
194639	TERRENO	-
194640	TERRENO	-
194641	TERRENO	-
194642	TERRENO	-
194643	TERRENO	-
194644	TERRENO	-
194645	TERRENO	-
194646	TERRENO	-
194647	TERRENO	-
194648	TERRENO	-
194649	TERRENO	-
194650	TERRENO	-
194651	TERRENO	-
194652	TERRENO	-
194653	TERRENO	-
194654	TERRENO	-
194655	TERRENO	-
194656	TERRENO	-
194657	TERRENO	-

**MUNICIPIO DE LEÓN**  
**Relación de Bienes Inmuebles que Componen el Patrimonio**  
**Al 30 de junio de 2019**

Código	Descripción del Bien Inmueble	Valor en libros
194658	TERRENO	-
194659	TERRENO	-
194660	TERRENO	-
194661	TERRENO	-
194662	TERRENO	-
194663	TERRENO	-
194664	TERRENO	-
194671	MINIDEPORTIVA	-
194674	COMANDANCIA DE POLICIA	-
194675	CANCHA	-
194676	RELLENO SANITARIO	-
194677	PLANTA DE TRATAMIENTO	-
194679	POZO	-
194680	POZO	-
194681	POZO	-
194683	POZO	-
194684	POZO	-
194685	TERRENO	-
194686	TERRENO	-
194688	(COMODATO) ESTACIONAMIENTO	-
194690	BODEGAS	-
194692	TERRENO	-
194693	TERRENO	-
194694	AREA VERDE Y RECREATIVA	-
194695	AREA VERDE Y RECREATIVA	-
194696	AREA VERDE Y RECREATIVA	-
194697	AREA VERDE Y RECREATIVA	-
194698	AREA VERDE Y RECREATIVA	-
194699	AREA VERDE Y RECREATIVA	-
194700	AREA VERDE Y RECREATIVA	-
194701	AREA VERDE Y RECREATIVA	-
194702	AREA VERDE Y RECREATIVA	-
194703	TERRENO	-
194704	TERRENO	-
194705	TERRENO	-
194706	TERRENO	-
194707	TERRENO	-
194708	PROC. DONACION	-
194709	TERRENO	-
194710	AREA VERDE	-
194726	(COMODATO) CRUZ ROJA EARTH	-
194727	(COMODATO) CRUZ ROJA EARTH	-
194730	TERRENO	-
194731	TERRENO	-
194732	CANCHA	-
194733	AREA VERDE	-
194734	AREA VERDE	-
194735	TERRENO	-
194736	BIBLIOTECA	-
194737	AREA VERDE	-
194738	TERRENO	-
194739	TERRENO	-
194740	AREA VERDE Y RECREATIVA	-
194741	AREA VERDE Y RECREATIVA	-
194742	AREA VERDE Y RECREATIVA	-
194743	AREA VERDE Y RECREATIVA	-
194744	AREA VERDE Y RECREATIVA	-
194745	AREA VERDE Y RECREATIVA	-
194746	AREA VERDE Y RECREATIVA	-
194747	AREA VERDE Y RECREATIVA	-



**MUNICIPIO DE LEÓN**  
**Relación de Bienes Inmuebles que Componen el Patrimonio**  
**Al 30 de junio de 2019**

Código	Descripción del Bien Inmueble	Valor en libros
194748	AREA VERDE Y RECREATIVA	-
194757	AREA VERDE 400 OBRAS D.S.	-
194759	TERRENO	-
194761	AREA VERDE	-
194762	DELEGACION POLICIA	-
194764	TERRENO	-
194765	TERRENO	-
194766	TERRENO	-
194797	ÁREA VERDE Y RECREATIVA 400 OBRAS	-
194802	TERRENO	-
194803	TERRENO	-
194804	TERRENO	-
194805	TERRENO	-
194806	TERRENO	-
194807	TERRENO	-
194808	TERRENO	-
194809	TERRENO	-
194816	TERRENO	-
194817	TERRENO	-
194818	TERRENO	-
194819	TERRENO	-
194820	TERRENO	-
194821	TERRENO	-
194822	TERRENO	-
194823	TERRENO	-
194824	TERRENO	-
194826	TERRENO	-
194827	TERRENO	-
194828	TERRENO	-
194829	TERRENO	-
194830	TERRENO	-
194831	TERRENO	-
194832	TERRENO	-
194833	AREA VERDE	-
194834	AREA VERDE	-
194835	AREA VERDE	-
194836	AREA VERDE	-
194837	AREA VERDE	-
194839	EN PROCESO DE DONACION	-
194840	EQUIPAMIENTO	-
194841	AREA VERDE	-
194842	AREA VERDE	-
194843	AREA VERDE	-
194844	AREA VERDE	-
194845	AREA VERDE	-
194850	TERRENO	-
194851	CANCHA Y USOS MÚLTIPLES	-
194856	AREA VERDE	-
194864	DRENAJE SANITARIO	-
194865	DRENAJE SANITARIO	-
194866	ESTACION DE TRANSFERENCIA ORIENTE	-
194868	TERRENO	-
194869	TERRENO	-
194870	SALON DE USOS MULTIPLES	-
194871	AREA VERDE	-
194872	TERRENO	-
194873	TERRENO	-
194874	TERRENO	-
194875	TERRENO	-
194876	TERRENO	-

**MUNICIPIO DE LEÓN**  
**Relación de Bienes Inmuebles que Componen el Patrimonio**  
**Al 30 de junio de 2019**

Código	Descripción del Bien Inmueble	Valor en libros
194877	TERRENO	-
194878	TERRENO	-
194879	TERRENO	-
194880	TERRENO	-
194881	TERRENO	-
194882	TERRENO	-
194883	SECRETARIA DE EDUCACION	-
194887	TERRENO	-
194888	TERRENO	-
194890	TERRENO	-
194891	DIRECCIÓN GENERAL DE MEDIO AMBIENTE	-
194892	TERRENO	-
194893	TERRENO	-
194896	AREA VERDE	-
194897	TERRENO	-
194898	AREA VERDE Y RECREATIVA	-
194899	TERRENO	-
194900	TERRENO	-
194902	TERRENO	-
194903	TERRENO	-
194904	TERRENO	-
194905	AREA VERDE	-
194906	AREA VERDE	-
194907	AREA VERDE	-
194908	AREA VERDE	-
194909	EN PROCESO DE DONACION	-
194910	AREA VERDE	-
194916	COLECTOR DE SAPAL	-
194918	CASETA	-
194919	TERRENO	-
194920	TERRENO	-
194921	TERRENO	-
194922	TERRENO	-
194923	AREA VERDE Y RECREATIVA	-
194924	TERRENO	-
194925	TERRENO	-
194930	AREA VERDE Y RECREATIVA	-
194931	AREA VERDE Y RECREATIVA	-
194932	AREA VERDE Y RECREATIVA	-
194933	AREA VERDE Y RECREATIVA	-
194934	TERRENO	-
194937	COMANDANCIA DE TRANSITO	-
194947	TERRENO	-
194948	AREA VERDE	-
194949	AREA VERDE	-
194950	AREA VERDE	-
194951	AREA VERDE	-
194952	AREA VERDE	-
194953	AREA VERDE	-
194954	AREA VERDE	-
194955	AREA VERDE	-
194956	TERRENO	-
194957	AREA VERDE	-
194958	AREA VERDE	-
194959	AREA VERDE	-
194960	AREA VERDE	-
194961	AREA VERDE Y RECREATIVA	-
194962	TERRENO	-
194964	TERRENO	-
194965	TERRENO	-

**MUNICIPIO DE LEÓN**  
**Relación de Bienes Inmuebles que Componen el Patrimonio**  
**Al 30 de junio de 2019**

Código	Descripción del Bien Inmueble	Valor en libros
194966	SUB-ESTACION ELECTRICA	-
194967	TERRENO	-
194968	SUB-ESTACION ELECTRICA	-
194969	CASETA DE VIGILANCIA	-
194971	TERRENO	-
194972	TERRENO	-
194973	TERRENO	-
194974	TERRENO	-
194975	CASETA DE ACCESO	-
194976	SUB-ESTACION ELECTRICA	-
194977	AREA DE SERVICIO UNO	-
194978	TERRENO	-
194979	TERRENO	-
194980	SUB-ESTACION ELECTRICA	-
194981	TERRENO	-
194982	TERRENO	-
194983	TERRENO	-
194984	TERRENO	-
194985	TERRENO	-
194987	SUB-ESTACION ELECTRICA	-
194988	TERRENO	-
194989	TERRENO	-
194990	TERRENO	-
194991	TERRENO	-
194992	TERRENO	-
194993	SUB-ESTACION ELECTRICA	-
194994	TERRENO	-
194995	TERRENO	-
194996	TERRENO	-
194997	TERRENO	-
194998	TERRENO	-
194999	SUB-ESTACION ELECTRICA	-
195003	CENTRO COMUNITARIO	-
195005	AREA VERDE	-
195007	AREA VERDE	-
195008	AREA VERDE	-
195010	AREA VERDE	-
195011	AREA VERDE	-
195012	TERRENO	-
195013	TERRENO	-
195014	TERRENO	-
195015	ÁREA VERDE	-
195018	TERRENO	-
195019	TERRENO	-
195020	TERRENO	-
195023	TERRENO	-
195024	TERRENO	-
195025	TERRENO	-
195032	TERRENO	-
195033	PROCESO DONACION	-
195034	TERRENO	-
195042	TERRENO	-
195043	TERRENO	-
195044	TERRENO	-
195045	TERRENO	-
195048	AREA RECREATIVA	-
195053	TERRENO	-
195055	AREA VERDE 400 OBRAS D.S.	-
195056	TERRENO	-
195057	TERRENO	-

**MUNICIPIO DE LEÓN**  
**Relación de Bienes Inmuebles que Componen el Patrimonio**  
**Al 30 de junio de 2019**

<b>Código</b>	<b>Descripción del Bien Inmueble</b>	<b>Valor en libros</b>
195058	TERRENO	-
195059	AREA VERDE Y EQUIPAMIENTO URBANO	-
195060	TERRENO	-
195061	TERRENO	-
195062	TERRENO	-
195063	TERRENO	-
195064	TERRENO	-
195065	TERRENO	-
195066	TERRENO	-
195067	TERRENO	-
195068	TERRENO	-
195069	TERRENO	-
195070	TERRENO	-
195071	TERRENO	-
195072	TERRENO	-
195073	TERRENO	-
195074	TERRENO	-
195075	TERRENO	-
195076	TERRENO	-
195078	TERRENO	-
195079	TERRENO	-
195080	TERRENO	-
195086	TERRENO	-
195087	TERRENO	-
195088	TERRENO	-
195089	TERRENO	-
195090	TERRENO	-
195091	TERRENO	-
195092	AREA VERDE	-
195093	TERRENO	-
195094	TERRENO	-
195095	TERRENO	-
195096	TERRENO	-
195097	TERRENO	-
195099	TERRENO	-
195100	TERRENO	-
195101	TERRENO	-
195102	TERRENO	-
195103	TERRENO	-
195104	TERRENO	-
195105	TERRENO	-
195106	TERRENO	-
195108	AREA VERDE	-
195109	TERRENO	-
195110	TERRENO	-
195111	TERRENO	-
195112	TERRENO	-
195113	TERRENO	-
195114	TERRENO	-
195115	TERRENO	-
195116	TERRENO	-
195117	TERRENO	-
195118	TERRENO	-
195119	TERRENO	-
195120	TERRENO	-
195121	TERRENO	-
195122	TERRENO	-
195123	TERRENO	-
195124	TERRENO	-
195125	TERRENO	-

**MUNICIPIO DE LEÓN**  
**Relación de Bienes Inmuebles que Componen el Patrimonio**  
**Al 30 de junio de 2019**

Código	Descripción del Bien Inmueble	Valor en libros
195126	TERRENO	-
195127	TERRENO	-
195128	TERRENO	-
195129	TERRENO	-
195130	TERRENO	-
195131	TERRENO	-
195132	TERRENO	-
195144	TERRENO	-
195145	TERRENO	-
195149	TERRENO	-
195155	TERRENO	-
195156	TERRENO	-
195161	(COMODATO) CENTRO COMUNITARIO	-
195164	ÁREA RECREATIVA	-
195165	ÁREA VERDE Y RECREATIVA	-
195166	TERRENO	-
195167	BIBLIOTECA PUBLICA MUNICIPAL	-
195168	TERRENO	-
195169	TERRENO	-
195170	TERRENO	-
195171	TERRENO	-
195172	TERRENO	-
195173	TERRENO	-
195174	TERRENO	-
195175	ÁREA VERDE	-
195176	EQUIPAMIENTO URBANO	-
195177	ÁREA DE SERVICIO (MOTIVO DE ACCESO)	-
195178	ÁREA DE SERVICIO (MOTIVO DE ACCESO)	-
195179	ÁREA DE SERVICIO (MOTIVO DE ACCESO)	-
195180	TERRENO	-
195181	TERRENO	-
195183	TERRENO	-
195184	ÁREA VERDE Y RECREATIVA	-
195185	ÁREA VERDE Y RECREATIVA	-
195186	ÁREA VERDE Y RECREATIVA	-
195187	TERRENO	-
195188	TERRENO	-
195192	LA PLAZA DE GALLOS	-
195194	ÁREA VERDE Y RECREATIVA, CENTRO COMUNITARIO	-
195195	ÁREA VERDE Y RECREATIVA CENTRO COMUNITARIO	-
195196	ÁREA VERDE Y RECREATIVA CENTRO COMUNITARIO	-
195197	TERRENO	-
195198	TERRENO	-
195199	TERRENO	-
195200	ÁREA VERDE	-
195201	AREA VERDE	-
195202	TERRENO	-
195203	TERRENO	-
195204	TERRENO	-
195205	TERRENO	-
195206	TERRENO	-
195207	TERRENO	-
195208	ÁREA VERDE Y RECREATIVA	-
195209	TERRENO	-
195210	TERRENO	-
195211	TERRENO	-
195212	TERRENO	-
195227	TERRENO	-
195232	MERCADO	-
195235	BIBLIOTECA	-

**MUNICIPIO DE LEÓN**  
**Relación de Bienes Inmuebles que Componen el Patrimonio**  
**Al 30 de junio de 2019**

Código	Descripción del Bien Inmueble	Valor en libros
195236	ÁREA RECREATIVA	-
195239	AREA DE DONACION D-1 PASEO DE LA FRAGUA II	-
195240	AREA DE DONACION D-2 PASEO DE LA FRAGUA II	-
195241	AREA DE DONACION D-3 PASEO DE LA FRAGUA II	-
195242	AREA DE DONACION D-4 PASEO DE LA FRAGUA II	-
195246	AREA DE DONACIÓN 244	-
195249	AREA DE DONACION 1	-
195250	AREA DE DONACION 2	-
195252	AREA DE DONACION 1 (EQUIPAMIENTO)	-
195253	AREA VERDE	-
195254	AREA VERDE	-
195255	AREA VERDE	-
195256	AREA VERDE	-
195257	AREA DE SERVICIOS	-
195258	AREA DE SERVICIOS	-
195259	AREA DE SERVICIOS	-
195260	AREA DE DONACION 1	-
195261	AREA DE DONACION 2	-
195262	AREA DE DONACION 3	-
195263	AREA DE DONACION 4	-
195264	AREA DE DONACION 5	-
195265	AREA DE SERVICIO	-
195266	AREA DE SERVICIO	-
195268	AREA DE DONACIÓN 244-A	-
195269	AREA DE DONACIÓN 230	-
195270	AREA DE DONACIÓN 230-A	-
195271	AREA DE DONACIÓN 232	-
195272	AREA DE DONACIÓN 232-A	-
195273	AREA DE DONACIÓN 234	-
195274	AREA DE DONACIÓN 234-A	-
195275	AREA DE DONACIÓN 236	-
195276	AREA DE DONACIÓN 236-A	-
195277	AREA DE DONACIÓN 238	-
195278	AREA DE DONACIÓN 238-A	-
195279	AREA DE DONACIÓN 240	-
195280	AREA DE DONACIÓN 240-A	-
195281	AREA DE DONACIÓN 242	-
195282	AREA DE DONACIÓN 242-A	-
195283	AREA DE DONACION 1	-
195284	SECRETARIA DE EDUCACION	-
195285	AREA DE DONACION 3	-
195286	AREA DE DONACION D 1	-
195287	ESCUELA PRIMARIA	-
195288	AREA DE DONACIÓN D2	-
195289	AREA DE DONACION D	-
195290	AREA DE DONACIÓN D3	-
195291	AREA DE DONACIÓN D4	-
195292	AREA DE DONACIÓN D5	-
195293	AREA DE DONACION D 3	-
195294	AREA DE DONACION D 4	-
195295	AREA DE DONACIÓN	-
195296	AREA DE DONACIÓN	-
195297	DONACION D 5	-
195298	AREA DE DONACIÓN	-
195299	AREA DE DONACIÓN	-
195300	AREA DE DONACIÓN	-
195301	AREA DE DONACIÓN	-
195302	DONACION D 6	-
195303	DONACION D 7	-
195304	AREA DE DONACION D 8	-

**MUNICIPIO DE LEÓN**  
**Relación de Bienes Inmuebles que Componen el Patrimonio**  
**Al 30 de junio de 2019**

<b>Código</b>	<b>Descripción del Bien Inmueble</b>	<b>Valor en libros</b>
195305	AREA DE DONACION D 9	-
195306	DONACION D 10	-
195307	AREA VERDE	-
195308	AREA VERDE	-
195310	AREA VERDE	-
195311	AREA DE DONACION	-
195314	AREA DE DONACION 1	-
195315	TERRENO 400 OBRAS	-
195316	AREA VERDE	-
195317	AREA VERDE	-
195318	AREA DE DONACION	-
195319	AREA DE DONACION 1	-
195320	AREA VERDE	-
195321	AREA VERDE	-
195322	AREA VERDE	-
195323	AREA VERDE	-
195324	AREA DE DONACION 2	-
195325	AREA DE DONACION 3	-
195326	AREA VERDE	-
195327	AREA DE DONACION 4	-
195328	AREA DE DONACION	-
195329	AREA DE DONACION	-
195330	AREA DE DONACION	-
195331	AREA DE DONACION	-
195332	AREA DE DONACION	-
195333	AREA VERDE	-
195334	AREA VERDE	-
195335	AREA VERDE	-
195337	AREA DE DONACION	-
195338	TERRENO	-
195339	TERRENO	-
195340	TERRENO	-
195341	AREA DE SERVICIOS	-
195342	AREA DE VERDE	-
195343	AREA DE DONACION	-
195344	AREA DE DONACION	-
195345	AREA DE DONACION	-
195346	AREA VERDE	-
195349	AREA DE DONACION 1	-
195350	AREA DE DONACION 2	-
195351	AREA DE DONACION 3	-
195352	AREA DE DONACION 4	-
195353	AREA DE DONACION 5	-
195354	AREA DE DONACION 18	-
195355	AREA DE DONACION 19	-
195356	AREA DE DONACION 20	-
195357	AREA DE DONACION 21	-
195358	AREA DE DONACION 6	-
195359	AREA DE DONACION 7	-
195360	AREA DE DONACION 8	-
195361	AREA DE DONACION 22	-
195362	AREA DE DONACION 23	-
195363	AREA DE DONACION 24	-
195364	LOMA DEL BRONCE	-
195365	AREA DE DONACION 3	-
195366	AREA VERDE	-
195367	AREA DE DONACION 1	-
195368	AREA DE DONACION 1	-
195369	AREA DE DONACION 2	-
195370	AREA VERDE DONACION 4	-

**MUNICIPIO DE LEÓN**  
**Relación de Bienes Inmuebles que Componen el Patrimonio**  
**Al 30 de junio de 2019**

Código	Descripción del Bien Inmueble	Valor en libros
195371	AREA VERDE DONACION 5	-
195372	AREA VERDE DONACION 6	-
195373	AREA DE DONACION D-2	-
195374	AREA VERDE	-
195375	AREA VERDE	-
195376	AREA VERDE	-
195377	AREA VERDE	-
195378	AREA VERDE	-
195379	AREA VERDE	-
195380	AREA DE SERVICIO 1	-
195381	AREA DE SERVICIO 2	-
195382	AREA DE SERVICIO 3	-
195384	AREA DE SERVICIO 1	-
195385	AREA DE SERVICIO 2	-
195386	AREA DE SERVICIO 3	-
195387	AREA DE SERVICIO 4	-
195388	TERRENO	-
195389	TERRENO	-
195390	TERRENO	-
195391	TERRENO	-
195392	TERRENO	-
195393	TERRENO	-
195394	TERRENO	-
195395	TERRENO	-
195396	TERRENO	-
195397	TERRENO	-
195402	TERRENO	-
195403	TERRENO	-
195404	TERRENO	-
195405	AREA VERDE	-
195406	AREA VERDE	-
195407	AREA DE DONACION	-
195419	TERRENO	-
195420	TERRENO	-
195421	TERRENO	-
195422	TERRENO	-
195423	TERRENO	-
195424	TERRENO	-
195425	TERRENO	-
195426	TERRENO	-
195427	TERRENO	-
195428	TERRENO	-
195429	TERRENO	-
195430	TERRENO	-
195431	TERRENO	-
195432	TERRENO	-
195433	TERRENO	-
195434	TERRENO	-
195435	TERRENO	-
195436	TERRENO	-
195437	TERRENO	-
195438	TERRENO	-
195439	TERRENO	-
195440	TERRENO	-
195441	TERRENO	-
195442	TERRENO	-
195443	TERRENO	-
195444	TERRENO	-
195445	TERRENO	-
195448	TERRENO	-



**MUNICIPIO DE LEÓN**  
**Relación de Bienes Inmuebles que Componen el Patrimonio**  
**Al 30 de junio de 2019**

<b>Código</b>	<b>Descripción del Bien Inmueble</b>	<b>Valor en libros</b>
195456	PREDIO RUSTICO BUENOS AIRES "SIT"	-
195458	TERRENO	-
195473	BAJA DUPLICADO 492 Y 495	-
195474	TERRENO	-
195475	JARDIN PUBLICO	-
195476	JARDIN PUBLICO	-
195477	JARDIN PUBLICO	-
195478	JARDIN PUBLICO	-
195479	JARDIN PUBLICO	-
195480	AREA DE SERVICIO	-
195481	AREA DE SERVICIO	-
195482	AREA DE SERVICIO	-
195484	TERRENO	-
195485	TERRENO	-
195486	TERRENO	-
195487	TERRENO	-
195488	TERRENO	-
195489	AREA VERDE	-
195490	AREA VERDE	-
195491	AREA VERDE	-
195492	TERRENO	-
195493	TERRENO	-
195494	TERRENO	-
195495	AREA VERDE	-
195496	AREA VERDE	-
195497	AREA VERDE	-
195498	AREA VERDE	-
195499	AREA VERDE	-
195500	AREA DE SERVICIO	-
195501	AREA VERDE	-
195502	AREA DE SERVICIO	-
195503	TERRENO	-
195504	AREA DE SERVICIO	-
195505	TERRENO	-
195506	TERRENO	-
195507	AREA DE ACCESO	-
195509	TERRENO	-
195513	TERRENO	-
195514	TERRENO	-
195515	TERRENO	-
195516	TERRENO-EN PROCESO DE PERMUTA	-
195517	TERRENO	-
195518	TERRENO	-
195519	AREA VERDE	-
195520	TERRENO	-
195522	TERRENO	-
195524	TERRENO	-
195526	TERRENO	-
195543	TERRENO	-
195544	TERRENO	-
195545	TERRENO	-
195546	TERRENO	-
195547	TERRENO	-
195548	TERRENO	-
195568	TERRENO	-
195569	TERRENO	-
195570	TERRENO	-
195573	TERRENO	-
195574	TERRENO	-
195575	TERRENO	-

**MUNICIPIO DE LEÓN**  
**Relación de Bienes Inmuebles que Componen el Patrimonio**  
**Al 30 de junio de 2019**

<b>Código</b>	<b>Descripción del Bien Inmueble</b>	<b>Valor en libros</b>
195576	TERRENO	-
195577	TERRENO	-
195578	TERRENO	-
195579	TERRENO	-
195580	TERRENO	-
195581	TERRENO	-
195582	TERRENO	-
195583	TERRENO	-
195584	TERRENO	-
195585	TERRENO	-
195586	TERRENO	-
195588	AREA VERDE	-
195589	TERRENO	-
195590	TERRENO	-
195591	TERRENO	-
195592	TERRENO	-
195593	TERRENO	-
195594	TERRENO	-
195595	TERRENO	-
195596	AREA VERDE	-
195597	TERRENO	-
195598	TERRENO	-
195604	AREA VERDE	-
195605	AREA VERDE	-
195606	AREA VERDE	-
195607	TERRENO	-
195608	TERRENO	-
195628	TERRENO	-
195629	TERRENO	-
195630	TERRENO	-
195631	TERRENO	-
195632	TERRENO	-
195633	TERRENO	-
195634	TERRENO	-
195635	AREA VERDE	-
195636	AREA VERDE	-
195637	AREA VERDE	-
195638	AREA VERDE	-
195639	TERRENO	-
195640	TERRENO	-
195641	TERRENO	-
195642	AREA VERDE	-
195643	TERRENO	-
195644	TERRENO	-
195645	TERRENO	-
195646	TERRENO	-
195647	TERRENO	-
195648	TERRENO	-
195649	TERRENO	-
195650	TERRENO	-
195654	TERRENO	-
195655	TERRENO	-
195656	TERRENO	-
195657	TERRENO	-
195658	TERRENO	-
195659	TERRENO	-
195660	TERRENO	-
195661	TERRENO	-
195662	TERRENO	-
195663	TERRENO	-

**MUNICIPIO DE LEÓN**  
**Relación de Bienes Inmuebles que Componen el Patrimonio**  
**Al 30 de junio de 2019**

Código	Descripción del Bien Inmueble	Valor en libros
195664	TERRENO	-
195665	TERRENO	-
195666	REVERSION BOMBEROS	-
195668	TERRENO	-
195669	TERRENO	-
195670	TERRENO	-
195671	TERRENO	-
195672	TERRENO	-
195675	TERRENO	-
195676	TERRENO	-
195677	TERRENO	-
195678	TERRENO	-
195679	TERRENO	-
195680	TERRENO	-
195681	TERRENO	-
195682	TERRENO	-
195686	AREA DE SERVICIO	-
195687	AREA DE SERVICIO	-
195688	AREA DE SERVICIO	-
195689	AREA DE SERVICIO	-
195690	AREA DE SERVICIO	-
195691	AREA DE SERVICIO	-
195692	AREA DE SERVICIO	-
195693	AREA DE SERVICIO	-
195694	AREA DE SERVICIO	-
195695	AREA DE SERVICIO	-
195696	AREA DE SERVICIO	-
195697	AREA DE SERVICIO	-
195749	TERRENO	-
195750	TERRENO	-
195751	TERRENO	-
195752	TERRENO	-
195753	TERRENO	-
195754	TERRENO	-
195757	TERRENO	-
195758	TERRENO	-
195760	TERRENO	-
195761	TERRENO	-
195762	TERRENO	-
195763	TERRENO	-
195764	TERRENO	-
195765	TERRENO	-
195766	TERRENO	-
195767	TERRENO	-
195768	TERRENO	-
195769	TERRENO	-
195770	TERRENO	-
195771	TERRENO	-
195772	TERRENO	-
195773	TERRENO	-
195774	TERRENO	-
195775	TERRENO	-
195776	TERRENO	-
195777	TERRENO	-
195778	AREA DE SERVICIO	-
195779	AREA DE SERVICIO	-
195780	AREA DE SERVICIO	-
195781	AREA DE SERVICIO	-
195782	AREA DE SERVICIO	-
195783	AREA DE SERVICIO	-

**MUNICIPIO DE LEÓN**  
**Relación de Bienes Inmuebles que Componen el Patrimonio**  
**Al 30 de junio de 2019**

Código	Descripción del Bien Inmueble	Valor en libros
195784	AREA DE SERVICIO	-
195785	AREA DE SERVICIO	-
195786	AREA DE SERVICIO	-
195787	TERRENO	-
195788	TERRENO	-
195789	TERRENO	-
195790	TERRENO	-
195791	TERRENO	-
195792	TERRENO	-
195793	TERRENO	-
195794	TERRENO	-
195795	TERRENO	-
195796	TERRENO	-
195797	TERRENO	-
195798	TERRENO	-
195799	TERRENO	-
195800	TERRENO	-
195801	TERRENO	-
195802	TERRENO	-
195803	TERRENO	-
195804	TERRENO	-
195805	TERRENO	-
195806	TERRENO	-
195807	TERRENO	-
195808	TERRENO	-
195809	TERRENO	-
195810	TERRENO	-
195811	TERRENO	-
195812	TERRENO	-
195813	TERRENO	-
195814	TERRENO	-
195815	TERRENO	-
195816	TERRENO	-
195817	TERRENO	-
195818	TERRENO	-
195820	TERRENO	-
195821	TERRENO	-
195822	TERRENO	-
195823	TERRENO	-
195824	TERRENO	-
195825	TERRENO	-
195826	TERRENO	-
195827	TERRENO	-
195828	TERRENO	-
195829	TERRENO	-
195830	TERRENO	-
195831	TERRENO	-
195832	TERRENO	-
195833	TERRENO	-
195834	TERRENO	-
195835	TERRENO	-
195836	TERRENO	-
195837	TERRENO	-
195838	TERRENO	-
195839	TERRENO	-
195840	TERRENO	-
195841	TERRENO	-
195842	TERRENO	-
195843	TERRENO	-
195844	TERRENO-PROCESO DE PERMUTA	-

**MUNICIPIO DE LEÓN**  
**Relación de Bienes Inmuebles que Componen el Patrimonio**  
**Al 30 de junio de 2019**

Código	Descripción del Bien Inmueble	Valor en libros
195845	TERRENO	-
195846	TERRENO	-
195847	TERRENO	-
195848	TERRENO	-
195849	TERRENO	-
195850	TERRENO	-
195851	TERRENO	-
195852	TERRENO	-
195853	TERRENO	-
195854	TERRENO	-
195855	TERRENO	-
195856	TERRENO	-
195857	TERRENO	-
195858	TERRENO	-
195859	TERRENO	-
195860	TERRENO	-
195861	TERRENO	-
195862	TERRENO	-
195863	TERRENO	-
195864	TERRENO	-
195865	AREA VERDE	-
195866	AREA VERDE	-
195867	TERRENO	-
195868	TERRENO	-
195869	TERRENO	-
195870	AREA DE SERVICIO 20	-
195871	AREA DE SERVICIO 29	-
195872	AREA DE SERVICIO 35	-
195873	AREA DE SERVICIO 41	-
195874	AREA DE SERVICIO 48	-
195875	AREA DE SERVICIO 59	-
195876	AREA DE SERVICIO 62	-
195877	AREA VERDE	-
195878	AREA VERDE	-
195879	AREA DE SERVICIO 21	-
195880	AREA DE SERVICIO 17	-
195881	AREA DE SERVICIO 28	-
195882	TERRENO	-
195883	AREA DE SERVICIO 33	-
195884	AREA DE SERVICIO 30	-
195885	AREA DE SERVICIO 34	-
195886	TERRENO	-
195887	TERRENO	-
195888	AREA DE SERVICIO 36	-
195889	AREA DE SERVICIO 40	-
195890	TERRENO	-
195891	AREA DE SERVICIO 45	-
195892	AREA DE SERVICIO 42	-
195893	AREA DE SERVICIO 47	-
195894	AREA DE SERVICIO 50	-
195895	TERRENO	-
195896	AREA DE SERVICIO 53	-
195897	AREA DE SERVICIO 49	-
195898	AREA DE SERVICIO 58	-
195899	TERRENO	-
195900	AREA DE SERVICIO 55	-
195901	AREA DE SERVICIO 60	-
195902	AREA DE SERVICIO 61	-
195903	AREA DE SERVICIO 63	-
195904	TERRENO	-

**MUNICIPIO DE LEÓN**  
**Relación de Bienes Inmuebles que Componen el Patrimonio**  
**Al 30 de junio de 2019**

Código	Descripción del Bien Inmueble	Valor en libros
195905	AREA DE SERVICIO 65	-
195906	TERRENO	-
195907	TERRENO	-
195908	TERRENO	-
195909	TERRENO	-
195910	TERRENO	-
195911	TERRENO	-
195912	AREA VERDE	-
195913	AREA VERDE	-
195914	AREA VERDE	-
195915	AREA VERDE	-
195916	AREA VERDE	-
195917	AREA VERDE	-
195918	AREA VERDE	-
195919	AREA VERDE	-
195920	AREA VERDE	-
195921	AREA VERDE	-
195922	AREA VERDE	-
195923	AREA VERDE	-
195924	AREA VERDE	-
195925	AREA VERDE	-
195926	AREA VERDE	-
195927	AREA VERDE	-
195928	AREA VERDE	-
195929	AREA VERDE	-
195930	AREA VERDE	-
195931	AREA DE SERVICIO	-
195932	AREA DE SERVICIO	-
195933	AREA DE SERVICIO	-
195934	TERRENO	-
195935	AREA DE SERVICIO	-
195936	AREA DE SERVICIO	-
195937	AREA DE SERVICIO	-
195938	AREA DE SERVICIO	-
195939	AREA DE SERVICIO	-
195940	CASA HAB (CASETA X REVISION)-INVASION	-
195941	AREA VERDE	-
195942	TERRENO	-
195943	TERRENO	-
195944	AREA VERDE	-
195945	EQUIPAMIENTO URBANO	-
195949	AREA DE SERVICIO	-
195950	AREA DE SERVICIO	-
195951	AREA DE SERVICIO	-
195952	AREA DE SERVICIO	-
195953	AREA DE SERVICIO	-
195954	AREA DE SERVICIO	-
195955	AREA DE SERVICIO	-
195956	AREA DE SERVICIO	-
195957	TERRENO	-
195958	TERRENO	-
195959	TERRENO	-
195960	TERRENO	-
195961	TERRENO	-
195962	AREA VERDE	-
195963	TERRENO	-
195964	TERRENO	-
195965	TERRENO	-
195966	TERRENO	-
195967	TERRENO	-

**MUNICIPIO DE LEÓN**  
**Relación de Bienes Inmuebles que Componen el Patrimonio**  
**Al 30 de junio de 2019**

Código	Descripción del Bien Inmueble	Valor en libros
195968	AREA VERDE	-
195969	AREA VERDE	-
195970	AREA VERDE	-
195971	AREA VERDE	-
195972	AREA VERDE	-
195973	EQUIPAMIENTO URBANO	-
195974	AREA DE SERVICIO	-
195975	CASETA DE CONTROL	-
195976	AREA DE SERVICIO	-
195977	AREA DE SERVICIO	-
195978	AREA DE SERVICIO	-
195979	AREA DE SERVICIO	-
195980	AREA DE SERVICIO	-
195981	TERRENO	-
195982	TERRENO	-
195984	AREA VERDE	-
195987	AREA VERDE	-
195991	AREA VERDE	-
195992	AREA VERDE	-
195993	AREA VERDE	-
195994	AREA DE SERVICIO	-
195995	AREA DE SERVICIO	-
195996	AREA DE SERVICIO	-
196012	AREA VERDE	-
196013	AREA VERDE	-
196014	AREA VERDE	-
196015	AREA VERDE	-
196016	AREA VERDE	-
196017	AREA VERDE	-
196018	AREA VERDE	-
196019	TERRENO	-
196020	TERRENO	-
196021	CASETA DE VIGILANCIA	-
196022	AREA DE SERVICIO	-
196023	AREA DE SERVICIO	-
196024	AREA DE SERVICIO	-
196025	CASETA DE VIGILANCIA	-
196026	AREA DE SERVICIO	-
196027	AREA DE SERVICIO	-
196028	AREA DE SERVICIO	-
196029	AREA DE SERVICIO	-
196030	CASETA DE VIGILANCIA	-
196031	AREA DE SERVICIO	-
196032	AREA DE SERVICIO	-
196033	AREA DE SERVICIO	-
196034	AREA DE SERVICIO	-
196035	AREA DE SERVICIO	-
196036	AREA DE SERVICIO	-
196037	AREA DE SERVICIO	-
196038	AREA DE SERVICIO	-
196039	AREA DE SERVICIO	-
196040	AREA DE SERVICIO	-
196041	AREA DE SERVICIO	-
196042	AREA VERDE	-
196043	AREA DE SERVICIO	-
196044	AREA DE SERVICIO	-
196052	AREA VERDE	-
196053	AREA VERDE	-
196054	AREA VERDE	-
196055	AREA VERDE	-

**MUNICIPIO DE LEÓN**  
**Relación de Bienes Inmuebles que Componen el Patrimonio**  
**Al 30 de junio de 2019**

<b>Código</b>	<b>Descripción del Bien Inmueble</b>	<b>Valor en libros</b>
196056	AREA DE SERVICIO	-
196057	AREA DE SERVICIO	-
196058	AREA DE SERVICIO	-
196059	AREA DE SERVICIO	-
196060	AREA DE SERVICIO	-
196061	AREA DE SERVICIO	-
196062	AREA DE SERVICIO	-
196063	AREA DE SERVICIO	-
196064	AREA DE SERVICIO	-
196065	AREA DE SERVICIO	-
196066	AREA DE SERVICIO	-
196067	AREA DE SERVICIO	-
196068	AREA DE SERVICIO	-
196069	AREA DE SERVICIO	-
196070	TERRENO	-
196076	AREA VERDE	1,436,018
196077	BALDIO	223,132
196078	BALDIO	544,907
196079	BALDIO	810,830
196080	BALDIO	900,908
196081	BALDIO	792,862
196082	BALDIO	471,659
196083	BALDIO	1,331,724
196084	BALDIO	842,360
196085	BALDIO	2,333,512
196086	BALDIO	1,180,834
196087	AREA DE SERVICIO	189,210
196088	AREA DE SERVICIO	135,492
196089	AREA VERDE	1,985,198
196090	AREA VERDE	467,903
196091	AREA VERDE	2,010,927
196092	AREA VERDE	1,219,460
196093	AREA DE SERVICIO	3,959
196094	AREA DE SERVICIO	4,221
196095	AREA DE SERVICIO	7,871
196096	BALDIO-VIALIDAD	74,613
196097	BALDIO-VIALIDAD	864,420
196098	AREA VERDE	32,094
196099	AREA VERDE	60,534
196100	AREA VERDE	27,450
196101	AREA VERDE	18,594
196102	AREA VERDE	17,568
196103	AREA VERDE	1,101,816
196104	AREA VERDE	225,612
196105	AREA VERDE	84,618
196106	AREA VERDE	31,176
196107	AREA VERDE	36,432
196108	AREA VERDE	18,594
196109	AREA VERDE	59,580
196110	AREA VERDE	41,292
196111	AREA VERDE	48,078
196112	AREA VERDE	1,684,350
196113	AREA VERDE	53,244
196114	AREA VERDE	27,594
196115	AREA VERDE	157,500
196116	AREA VERDE	23,148
196117	AREA VERDE	46,764
196118	AREA VERDE	818,784
196119	AREA VERDE	586,368
196120	AREA VERDE	188,568



**MUNICIPIO DE LEÓN**  
**Relación de Bienes Inmuebles que Componen el Patrimonio**  
**Al 30 de junio de 2019**

<b>Código</b>	<b>Descripción del Bien Inmueble</b>	<b>Valor en libras</b>
196121	AREA VERDE	128,898
196122	AREA VERDE	1,133,640
196123	AREA VERDE	14,076
196124	AREA DE SERVICIO	28,332
196125	AREA DE SERVICIO	14,076
196126	AREA DE SERVICIO	25,200
196127	AREA DE SERVICIO	14,076
196128	AREA DE SERVICIO	65,376
196129	AREA VERDE	605,085
196130	AREA VERDE	788,858
196131	AREA VERDE	1,177,860
196132	AREA DE SERVICIO	6,893
196133	AREA DE SERVICIO	4,722
196134	AREA VERDE	525,338
196135	AREA VERDE	1,626,670
196136	AREA VERDE	951,458
196137	AREA VERDE	1,265,710
196138	AREA VERDE	1,645,400
196139	AREA DE SERVICIO	22,896
196140	AREA DE SERVICIO	136,613
196141	AREA DE SERVICIO	22,896
196142	AREA DE SERVICIO	11,830
196143	AREA DE SERVICIO	5,390
196144	AREA DE SERVICIO	5,652
196145	AREA DE SERVICIO	5,533
196146	BALDIO	1,920,485
196147	BALDIO	249,875
196148	BALDIO	606,325
196149	BALDIO	359,984
196150	BALDIO	947,851
196151	BALDIO	1,495,506
196152	BALDIO	64,817
196153	AREA DE SERVICIO	2,314
196154	AREA DE SERVICIO	2,284
196155	AREA DE SERVICIO	2,284
196156	AREA DE SERVICIO	2,852
196157	AREA DE SERVICIO	85,141
196158	AREA DE SERVICIO	92,401
196159	AREA DE SERVICIO	157,253
196160	AREA DE SERVICIO	51,654
196161	AREA VERDE	1,595,759
196163	AREA VERDE	1,119,695
196164	TERRENO	148,982
196165	TERRENO	137,446
196166	TERRENO	2,400,581
196167	AREA DE SERVICIO & VERDE	21,550
196168	TERRENO	109,143
196169	TERRENO	620,382
196170	TERRENO	1,874,105
196171	AREA VERDE	1,577,922
196172	TERRENO	2,628,183
196173	TERRENO	1,202,824
196174	TERRENO	1,594,821
196175	TERRENO	1,803,728
196176	AREA DE SERVICIO	19,131
196177	TERRENO	186,484
196178	EQUIPAMIENTO URBANO	296,774
196179	AREA VERDE	5,761,189
196180	AREA VERDE	4,974,132
196181	TERRENO	13,476,898

**MUNICIPIO DE LEÓN**  
**Relación de Bienes Inmuebles que Componen el Patrimonio**  
**Al 30 de junio de 2019**

<b>Código</b>	<b>Descripción del Bien Inmueble</b>	<b>Valor en libros</b>
196182	AREA VERDE	922,896
196183	AREA VERDE	8,629,031
196184	AREA VERDE	1,549,301
196185	AREA VERDE-EQUIPAMIENTO URBANO	2,114,023
196186	TERRENO	160,994
196187	TERRENO	85,981
196188	TERRENO	1,167,049
196189	TERRENO	15,579
196190	TERRENO	290,284
196191	TERRENO	1,557,404
196192	TERRENO	213,612
196193	AREA DE SERVICIO & VERDE	156,753
196194	AREA VERDE	1,110,927
196195	EQUIPAMIENTO URBANO	1,394,530
196196	AREA DE SERVICIO	47,000
196197	AREA DE SERVICIO	30,439
196198	AREA VERDE	1,192,448
196199	AREA VERDE	1,352,151
196200	AREA VERDE	1,740,493
196201	AREA VERDE	1,257,828
196202	AREA VERDE	815,008
196203	AREA VERDE	660,523
196204	AREA VERDE	513,473
196205	AREA VERDE	361,224
196206	AREA VERDE	18,024
196207	AREA VERDE	18,905
196208	AREA VERDE	32,009
196209	AREA VERDE	276,276
196210	AREA VERDE	138,730
196211	AREA VERDE	256,542
196212	AREA VERDE	70,043
196213	AREA VERDE	236,808
196214	EQUIPAMIENTO URBANO	8,511
196215	EQUIPAMIENTO URBANO	23,589
196216	EQUIPAMIENTO URBANO	8,157
196217	AREA VERDE	2,838,294
196218	AREA VERDE	3,100,734
196219	EQUIPAMIENTO URBANO	146,225
196220	EQUIPAMIENTO URBANO	169,885
196221	EQUIPAMIENTO URBANO	127,152
196222	PLAN DE MODERNIZACION DEL MERCADO EX ESTACIONAMIENTO COMONFORT	1,200,000
196223	INFRAESTRUCTURA CULTURAL MUNICIPAL CASA LUIS LONG	7,226,857
196224	REMOLDELACION AREA ADMINISTRATIVA DE OBRA PUBLICA	104,344
196225	CONST.EST. PREDIO EL TLACUACHE EN L OS EDIFICIOS D.URB.O.P. E IMPLAN	185,600
196226	CONSTRUCCION DE PARQUE EXTREMO EN LA UNIDAD DEPORTIVA PARQUE DE	1,372,829
196227	REHAB. DE TECHUMBRE INSTALACIONES ELECTRICAS Y ACABADOS DEL MERC	108,000
196228	REH. DE E.DEP EN UNIDAD DEPORTIVA PARQUE CHAPALITA; EN LAS JOYAS Y U	230,966
196229	PLAZA DE LA CIUDADANIA CALLE HEGEL, KANT, PASCAL, COMTTE COL. LAS JO'	1,190,309
196230	HAB. Y EQUIPAMIENTO DE ESPACIOS PARA SALAS DE EXPOSICIONES EN CASA	92,423
196231	PLAN DE MODERNIZACION DEL MERCADO LA LUZ	1,200,000
196232	EQUIPAMIENTO DEL PARQUE CARCAMOS	1,097,659
196233	PLAZA COMUNITARIA LOMAS DE LA PRESA	8,937,777
196234	BARDA PERIMETRAL DEL PARQUE ZOOLOGICO DE LEON AREA NORTE	82,191
196235	PLAZA COMUNITARIA VILLA DE LAS FLORES	11,222,074
196236	CONST. DE CUBIERTA-LONARIO P/AREA DE GIMNASIO EN DEPORTIVA ENRIQUE	566,187
196237	PLAN DE MODERNIZACION DEL MERCADO LA ESPERANZA	1,905,476
196238	PLAZA COMUNITARIA EN LA COLONIA DELTA 2000	5,385,567
196239	REMOD. DE CANCHA DE USOS MULTIPLES EN LA MINIDEPORTIVA COL. PARQUE	322,432
196240	PROYECTO EJECUTIVO PARA REP. Y REFORZAM. ESTRUCTURAL BODEGA DE R	375,520
196241	PROYECTO EJECUTIVO PARA INMUEBLE CALLE JUAREZ # 316 PLAZA DE GALLO	30,037,629

**MUNICIPIO DE LEÓN**  
**Relación de Bienes Inmuebles que Componen el Patrimonio**  
**Al 30 de junio de 2019**

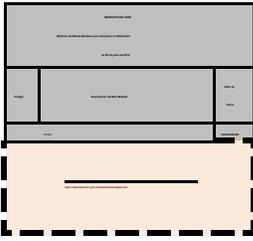
<b>Código</b>	<b>Descripción del Bien Inmueble</b>	<b>Valor en libros</b>
196242	REH. DE E.DEP UNIDAD DEPORTIVA PARQUE DEL ARBOL; PARQUE SAN MANUE	244,897
196243	CONSTRUCCION DE 252 OSARIOS EN PANTEON MUNICIPAL NORTE	172,715
196245	CONSTRUCCION DE CENTRO INTEGRAL DE PREVENCION SOCIAL (SANTA CECILIA)	89,031
196246	REMDELACION DE MINIDEPORTIVA VALLE DE SEÑORA Y VALLE DE LOS CASTILLOS	52,904
196247	REMDELACION DE DEPORTIVO REAL DE SAN JOSE 1ERA ETAPA Y SANTA ROSA	999,836
196248	MODERNIZACION EN EL RUBRO DE INFRAESTRUCTURA PARA LA REHABILITACION	644,667
196249	MODERNIZACION EN EL RUBRO DE INFRAESTRUCTURA PARA EL MERCADO ALI	75,000
196250	RESTAURACION DE FACHADA DE PRESIDENCIA MUNICIPAL LEON GTO.	1,499,797
196251	MODERNIZACION EN EL RUBRO DE INFRAESTRUCTURA PARA EL MERCADO SAN	112,327
196252	REHABILITACION DE LA INSTALACION DE GAS EN : MERCADO CARRO VERDE	99,019
196253	REHABILITACION DE ACABADOS, OBRA EXTERIOR E INSTALACIONES DEL MERCADO	706,587
196254	CONSTRUCCION DE 196 OSARIOS, 84 GAVETAS INFANTILES, 70 GAVETAS ADULTAS	800,874
196255	PROYECTO DE REHABILITACION DE VARIAS DEPORTIVAS EN LA CIUDAD DE LEON	240,979
196256	PROYECTO DE REHABILITACION DE VARIAS DEPORTIVAS EN LA CIUDAD DE LEON	240,979
196257	PROYECTO DE REHABILITACION DE VARIAS DEPORTIVAS EN LA CIUDAD DE LEON	240,979
196258	ADECUACION DE LA CASA DE PRESERVACION DEL LUGAR DE LOS HECHOS Y SUCESOS	5,668,562
196259	PROYECTO EJECUTIVO PARA LA AREA NATURAL PROTEGIDA "ARROYO HONDO"	272,990
196260	PROYECTO EJECUTIVO PARA LA BODEGA DE ALMACENAMIENTO PARA LA DIRECCION	165,569
196261	PLAZA LUCERO	4,779,590
196262	CONSTRUCCION DE 63 GAVETAS DE ADULTO, 63 GAVETAS INFANTILES Y 126 OSARIOS	783,134
196263	REMDELACION DEL ESTADIO DE BEISBOL DOMINGO SANTA ANA UBICADO EN LA	12,144,851
196264	REHABILITACION EN LA INSTALACION ELECTRICA DEL MERCADO SAN AGUSTIN	184,023
196265	PLAZA COMUNITARIA LOMAS DE LA PRESA	460,124
196266	BARDA PERIMETRAL EN EL ZOOLOGICO DE LEON, GTO.	4,280,072
196267	FRACCION, SUMINISTRO Y COLOCACION DE (18) PIEZAS DE PORTERIAS A BASE DE	33,259
196268	REHABILITACION DE LA INSTALACION ELECTRICA DEL MERCADO SAN FELIPE	210,460
196269	PROYECTO DE REHABILITACION DE VARIAS DEPORTIVAS EN LA CIUDAD DE LEON	240,979
196270	REHABILITACION Y MODERNIZACION DE MERCADO LA ESPERANZA EN LA COLONIA	4,477,826
196271	CONSTRUCCION DE 42 GAVETAS DE ADULTO, 48 GAVETAS INFANTILES, 48 OSARIOS	439,943
196272	TRABAJOS COMPLEMENTARIOS DEL PROYECTO EJECUTIVO DE PLAZA DE GALERIA	1,001,048
196273	PROYECTO DE REHABILITACION DE VARIAS DEPORTIVAS EN LA CIUDAD DE LEON	240,979
196274	CANCHAS DE FUTBOL DE PASTO SINTETICO, CONSTRUCCION Y ENTREGA FINAL	288,429
196275	CONSTRUCCION DE CANCHA DE FUTBOL 7 EN LA UNIDAD DEPORTIVA NUEVO MEXICO	4,340,087
196276	TRABAJOS COMPLEMENTARIOS DE CONSTRUCCION DE CASA DEL ADOLESCENTE	319,336
196277	PROYECTO EJECUTIVO DE REMDELACION Y AMPLIACION DE LOS DEPOSITOS	474,825
196278	REHABILITACION DE PLAZA SAN FRANCISCO LEON DE LOS ALDAM	372,400
196279	PLAN DE MODERNIZACION EN EL RUBRO DE ESTRUCTURA RESPECTO DEL MEF	1,422,931
196280	REHABILITACION DE ESPACIO PUBLICO LOMAS DE MEDINA LOCALIDAD MEDINA	63,984
300303	TERRENO	4,974,202
300634	TERRENO	1,539,778
300635	TERRENOS	115,838
301103	TERRENO	983,848
301104	AREA VERDE	55,706
301105	AREA VERDE	1,609,570
301106	AREA VERDE	796,726
301107	AREA DE SERVICIO	11,476
301108	AREA DE SERVICIO	13,046
301109	AREA DE SERVICIO	6,210
301110	AREA DE SERVICIO	12,571
301111	TERRENO	1,047,082
301112	TERRENO	1,270,490
301113	TERRENO	36,007
301114	TERRENO	2,194,582
301115	TERRENO	1,077,019
305062	TERRENO	7,287,257
305077	TERRENO	863,086
305078	TERRENO	1,504,508
305079	TERRENO	294,542
305080	TERRENO	349,066
305081	TERRENO	448,558

**MUNICIPIO DE LEÓN**  
**Relación de Bienes Inmuebles que Componen el Patrimonio**  
**Al 30 de junio de 2019**

<b>Código</b>	<b>Descripción del Bien Inmueble</b>	<b>Valor en libras</b>
305082	TERRENO	181,214
305197	TERRENO	2,201,644
305198	TERRENO	824,579
306641	TERRENO	3,684,214
306642	AREA VERDE	4,973,351
306643	AREA VERDE	1,833,946
306644	AREA VERDE	7,183,559
306645	AREA VERDE	9,646,218
306646	AREA VERDE	2,671,410
306647	AREA VERDE	821,625
306648	TERRENO	807,825
306649	AREA VERDE	800,563
306650	AREA DE SERVICIO	10,798
306651	AREA VERDE	2,948,437
306652	AREA VERDE	3,144,960
306653	AREA VERDE	1,922,226
306654	AREA VERDE	425,431
306655	AREA DE SERVICIO	112,402
306656	AREA DE SERVICIO	107,545
306657	AREA DE SERVICIO	112,402
306658	AREA DE SERVICIO	152,074
306659	AREA DE SERVICIO	153,635
306660	AREA DE SERVICIO	152,074
306661	AREA VERDE	1,589,531
306662	AREA VERDE	415,628
306663	AREA VERDE	159,654
306664	AREA VERDE	61,486
306665	AREA VERDE	749,262
306666	AREA VERDE	1,548,903
308177	FINIQUITADO DGOP-DAYCFO-3040-2018	95,385
308178	FINIQUITADO DGOP-DAYCFO-3040-2018	399,729
308179	FINIQUITADO DGOP-DAYCFO-3040-2018	93,156
308180	FINIQUITADA DGOP-DAYCO-2979-18	115,598
308181	FINIQUITADA DGOP-DAYCO-2979-18	125,767
308182	FINIQUITADA DGOP-DAYCO-2979-18	367,458
308183	FINIQUITADO DGOP-DAYCFO-3040-2018	32,424
308184	FINIQUITADO DGOP-DAYCFO-0081-2019	790,813
308185	FINIQUITADA DGOP-DAYCO-2979-18	50,682
308186	FINIQUITADO DGOP-DAYCFO-3040-2018	214,718
308187	FINIQUITADO DGOP-DAYCFO-3040-2018	217,790
308188	FINIQUITADO DGOP-DAYCFO-3040-2018	63,315
308189	FINIQUITADA DGOP-DAYCO-2979-18	670,164
308190	FINIQUITADO DGOP-DAYCFO-3040-2018	597,274
308191	FINIQUITADO DGOP-DAYCFO-3040-2018	98,956
308192	FINIQUITADA DGOP-DAYCO-2979-18	179,917
308193	FINIQUITADO DGOP-DAYCFO-3040-2018	119,158
308194	FINIQUITADO DGOP-DAYCFO-3040-2018	159,014
308195	FINIQUITADO DGOP-DAYCFO-3040-2018	100,686
308196	FINIQUITADO DGOP-DAYCFO-3040-2018	62,461
308197	FINIQUITADA DGOP-DAYCO-2979-18	238,766
308198	FINIQUITADA DGOP-DAYCO-2979-18	127,483
308199	FINIQUITADO DGOP-DAYCFO-3040-2018	2,149,797
308200	FINIQUITADA DGOP-DAYCO-2979-18	123,750
308201	FINIQUITADO DGOP-DAYCFO-3040-2018	96,341
308202	FINIQUITADO DGOP-DAYCFO-3040-2018	1,014,545
308203	FINIQUITADA DGOP-DAYCO-2979-18	99,148
308204	FINIQUITADO DGOP-DAYCFO-3040-2018	115,434
308205	FINIQUITADO DGOP-DAYCFO-3040-2018	176,028
308206	FINIQUITADO DGOP-DAYCFO-3040-2018	37,480
308207	FINIQUITADO DGOP-DAYCFO-3040-2018	800,300

**MUNICIPIO DE LEÓN**  
**Relación de Bienes Inmuebles que Componen el Patrimonio**  
**Al 30 de junio de 2019**

<b>Código</b>	<b>Descripción del Bien Inmueble</b>	<b>Valor en libros</b>
308208	FINIQUITADO DGOP-DAYCFO-3040-2018	2,355,761
308209	FINIQUITADO DGOP-DAYCFO-3040-2018	90,973
308210	FINIQUITADO DGOP-DAYCFO-3040-2018	80,106
308444	PLAZA- IGLESIA	5,252,750
308445	PLAZA- IGLESIA	2,157,569
308446	ESTACION DE MONITOREO	9,231
308447	TERRENO	371,131
308448	TERRENO	216,119
308449	TERRENO	496,742
308450	TERRENO	980,103
308451	AREA VERDE	2,836,245
308452	TERRENO	21,414,150
308453	AREA VERDE	4,737,997
308454	AREA VERDE	4,240,739
308455	AREA VERDE	2,949,215
308456	AREA VERDE	3,240,120
308457	AREA VERDE	2,719,226
308458	AREA VERDE	1,107,851
308459	AREA VERDE	1,826,278
308460	TERRENO	12,001,692
308531	TERRENO	695,557
308532	TERRENO	174,832
308533	AREA VERDE	1,564,936
308534	AREA VERDE	1,605,938
308535	AREA VERDE	1,957,160
308536	AREA VERDE	7,316,536
308537	AREA VERDE	2,018,102
308538	AREA VERDE	11,157,837
308539	AREA VERDE	1,042,875
308540	AREA VERDE	2,182,058
308541	AREA VERDE	20,188,820
308542	TERRENO	2,732,685
308543	TERRENO	3,271,250
308544	AREA VERDE	3,576,229
308545	AREA VERDE	5,821,266
308546	TERRENO	2,044,072
308547	AREA DE SERVICIO	5,046
308548	AREA DE SERVICIO	5,046
308549	CASETA DE VIGILANCIA	8,200
308550	CASETA DE VIGILANCIA	23,620
308551	CASETA DE VIGILANCIA	18,923
308553	CASETA DE VIGILANCIA	65,343
308554	CASETA DE VIGILANCIA	8,200
308555	CASETA DE VIGILANCIA	23,620
308556	AREA DE SERVICIO	5,046
308557	AREA DE SERVICIO	5,046
308558	AREA DE SERVICIO	5,046
308559	AREA DE SERVICIO	5,046
308560	CASETA DE VIGILANCIA	8,200
308561	CASETA DE VIGILANCIA	23,620
308562	CASETA DE VIGILANCIA	18,923
308563	CASETA DE VIGILANCIA	65,343
308564	CASETA DE VIGILANCIA	8,200
308565	CASETA DE VIGILANCIA	23,620
308566	AREA DE SERVICIO	5,046
308567	AREA DE SERVICIO	5,046
309237	ESCUELA	8,805,950
309238	ESCUELA	3,937,544
309239	ESTACIONAMIENTO	5,922,000





































































































































































































































































































































































































































































































































































































































































































































































































































































































































































































































































































































































































































































































































































































































































































































































































































































































































































































































































































































































































































































































































































































































































































# DESTINO Y GASTO FEDERALIZADO

<b>MUNICIPIO DE LEÓN</b>				
<b>Formato del ejercicio y destino de gasto federalizado y reintegros del 01 de abril al 30 de junio de 2019</b>				
Programa o Fondo	Destino de los Recursos	Ejercicio		Reintegro
		Devengado	Pagado	
FONDO DE APORTACIONES PARA LA INFRAESTRUCTURA SOCIAL MUNICIPAL (FISM)2009	POLÍGONOS DE POBREZA O REZAGO SOCIAL (Los rubros de agua potable, alcantarillado, drenaje, urbanización, electrificación, infraestructura básica del sector educativo, mejoramiento de vivienda, así como mantenimiento de infraestructura)	0.00	0.00	2,773.68
FONDO DE APORTACIONES PARA LA INFRAESTRUCTURA SOCIAL MUNICIPAL (FISM)2012	POLÍGONOS DE POBREZA O REZAGO SOCIAL (Los rubros de agua potable, alcantarillado, drenaje, urbanización, electrificación, infraestructura básica del sector educativo, mejoramiento de vivienda, así como mantenimiento de infraestructura)	0.00	0.00	7,602.20
FONDO DE APORTACIONES PARA LA INFRAESTRUCTURA SOCIAL MUNICIPAL (FISM)2013	POLÍGONOS DE POBREZA O REZAGO SOCIAL (Los rubros de agua potable, alcantarillado, drenaje, urbanización, electrificación, infraestructura básica del sector educativo, mejoramiento de vivienda, así como mantenimiento de infraestructura)	0.00	0.00	26,620.52
FONDO DE APORTACIONES PARA LA INFRAESTRUCTURA SOCIAL MUNICIPAL (FISM)2014	POLÍGONOS DE POBREZA O REZAGO SOCIAL (Los rubros de agua potable, alcantarillado, drenaje, urbanización, electrificación, infraestructura básica del sector educativo, mejoramiento de vivienda, así como mantenimiento de infraestructura)	0.00	0.00	22,188.02
FONDO DE APORTACIONES PARA LA INFRAESTRUCTURA SOCIAL MUNICIPAL (FISM)2015	POLÍGONOS DE POBREZA O REZAGO SOCIAL (Los rubros de agua potable, alcantarillado, drenaje, urbanización, electrificación, infraestructura básica del sector educativo, mejoramiento de vivienda, así como mantenimiento de infraestructura)	0.00	0.00	37,963.66
FONDO DE APORTACIONES PARA LA INFRAESTRUCTURA SOCIAL MUNICIPAL (FISM) 2016	POLÍGONOS DE POBREZA O REZAGO SOCIAL (Los rubros de agua potable, alcantarillado, drenaje, urbanización, electrificación, infraestructura básica del sector educativo, mejoramiento de vivienda, así como mantenimiento de infraestructura)	0.00	0.00	2,817.11
FONDO DE APORTACIONES PARA LA INFRAESTRUCTURA SOCIAL MUNICIPAL (FISM) 2017	POLÍGONOS DE POBREZA O REZAGO SOCIAL (Los rubros de agua potable, alcantarillado, drenaje, urbanización, electrificación, infraestructura básica del sector educativo, mejoramiento de vivienda, así como mantenimiento de infraestructura)	0.00	0.00	89,407.39
FONDO DE APORTACIONES PARA LA INFRAESTRUCTURA SOCIAL MUNICIPAL (FISM) 2018	POLÍGONOS DE POBREZA O REZAGO SOCIAL (Los rubros de agua potable, alcantarillado, drenaje, urbanización, electrificación, infraestructura básica del sector educativo, mejoramiento de vivienda, así como mantenimiento de infraestructura)	0.00	0.00	24,235,714.20
FONDO DE APORTACIONES PARA LA INFRAESTRUCTURA SOCIAL MUNICIPAL (FISM) 2019	POLÍGONOS DE POBREZA O REZAGO SOCIAL (Los rubros de agua potable, alcantarillado, drenaje, urbanización, electrificación, infraestructura básica del sector educativo, mejoramiento de vivienda, así como mantenimiento de infraestructura)	3,937,593.25	3,514,407.23	
FONDO DE APORTACIONES PARA EL FORTALECIMIENTO DE LOS MUNICIPIOS (FORTAMUN) 2012	DEUDA PÚBLICA, SERVICIOS BASICOS, SEGURIDAD PUBLICA DEL MUNICIPIO DE LEÓN	0.00	0.00	3,745.78
FONDO DE APORTACIONES PARA EL FORTALECIMIENTO DE LOS MUNICIPIOS (FORTAMUN) 2013	DEUDA PÚBLICA, SERVICIOS BASICOS, SEGURIDAD PUBLICA DEL MUNICIPIO DE LEÓN	0.00	0.00	25,470.82

<b>MUNICIPIO DE LEÓN</b>				
<b>Formato del ejercicio y destino de gasto federalizado y reintegros</b>				
<b>del 01 de abril al 30 de junio de 2019</b>				
<b>Programa o Fondo</b>	<b>Destino de los Recursos</b>	<b>Ejercicio</b>		<b>Reintegro</b>
		<b>Devengado</b>	<b>Pagado</b>	
FONDO DE APORTACIONES PARA EL FORTALECIMIENTO DE LOS MUNICIPIOS (FORTAMUN) 2014	DEUDA PÚBLICA, SERVICIOS BASICOS, SEGURIDAD PUBLICA DEL MUNICIPIO DE LEÓN	0.00	0.00	10,936.03
FONDO DE APORTACIONES PARA EL FORTALECIMIENTO DE LOS MUNICIPIOS (FORTAMUN) 2015	DEUDA PÚBLICA, SERVICIOS BASICOS, SEGURIDAD PUBLICA DEL MUNICIPIO DE LEÓN	0.00	0.00	4,596.89
FONDO DE APORTACIONES PARA EL FORTALECIMIENTO DE LOS MUNICIPIOS (FORTAMUN) 2016	DEUDA PÚBLICA, SERVICIOS BASICOS, SEGURIDAD PUBLICA DEL MUNICIPIO DE LEÓN	0.00	0.00	3,343.83
FONDO DE APORTACIONES PARA EL FORTALECIMIENTO DE LOS MUNICIPIOS (FORTAMUN) 2017	DEUDA PÚBLICA, SERVICIOS BASICOS, SEGURIDAD PUBLICA DEL MUNICIPIO DE LEÓN	0.00	0.00	7,995.22
FONDO DE APORTACIONES PARA EL FORTALECIMIENTO DE LOS MUNICIPIOS (FORTAMUN) 2018	DEUDA PÚBLICA, SERVICIOS BASICOS, SEGURIDAD PUBLICA DEL MUNICIPIO DE LEÓN	0.00	0.00	323,574.33
FONDO DE APORTACIONES PARA EL FORTALECIMIENTO DE LOS MUNICIPIOS (FORTAMUN) 2019	DEUDA PÚBLICA, SERVICIOS BASICOS, SEGURIDAD PUBLICA DEL MUNICIPIO DE LEÓN	250,687,083.24	252,718,354.57	
FORTASEG 2018	Apoyar en el fortalecimiento del desempeño en materia de seguridad publica	4,622,261.01	4,622,261.01	0.00
PROGRAMA DE DESARROLLO REGIONAL 2018 (PDR 2018)	INFRAESTRUCTURA SOCIAL (Deportivas)			179,854.20
PROGRAMA DE DESARROLLO REGIONAL 2018 (PDR 2018)	PAVIMENTACIÓN DE CALLES Y ESPACIOS PÚBLICOS			104,637.60
PROGRAMA DE DESARROLLO REGIONAL 2018 (PDR 2018)	INFRAESTRUCTURA EDUCATIVA	1,069,880.86	917,303.94	173,519.58
PROGRAMA DE DESARROLLO REGIONAL 2018 (PDR 2018)	RURAL			1,263,020.53



# RELACIÓN DE ESQUEMAS BURSÁTILES Y DE COBERTURAS FINANCIERAS

## **MUNICIPIO DE LEÓN**

**DEL 1° DE ENERO AL 30 DE JUNIO DEL 2019**

### **RELACIÓN DE ESQUEMAS BURSÁTILES Y DE COBERTURAS FINANCIERAS**

- Actualmente el Municipio de León cuenta con una cobertura (CAP) de tasa TIE a 28 días desde 9.2500% con la institución bancaria Banco Nacional de México, S.A. contratada por un periodo de 2 años y con vencimiento a julio 2020 sobre el crédito contratado con el Banco Mercantil del Norte, S.A. de la deuda pública.





# NOTAS DE LEY DE DISCIPLINA FINANCIERA

MUNICIPIO DE LEÓN

CORRESPONDIENTES AL 30 DE JUNIO DE 2019

**NOTAS DE DISCIPLINA FINANCIERA**

**1. Balance Presupuestario de Recursos Disponibles Negativo**

**Formato 4 Balance Presupuestario - LDF**

Municipio de León (a) Balance Presupuestario - LDF Del 1 de enero al 30 de junio de 2019 (b) (PESOS)			
Concepto (c)	Estimado/ Aprobado (d)	Devengado	Recaudado/ Pagado
<b>A. Ingresos Totales (A = A1+A2+A3)</b>	<b>5,308,343,755</b>	<b>3,394,776,979</b>	<b>3,395,359,671</b>
A1. Ingresos de Libre Disposición	4,075,723,347	2,561,895,714	2,562,478,406
A2. Transferencias Federales Etiquetadas	1,232,620,408	832,881,265	832,881,265
A3. Financiamiento Neto	0	0	0
<b>B. Egresos Presupuestarios1 (B = B1+B2)</b>	<b>5,246,170,171</b>	<b>2,505,528,171</b>	<b>2,417,287,182</b>
B1. Gasto No Etiquetado (sin incluir Amortización de la Deuda Pública)	4,160,823,347	1,823,907,743	1,790,874,156
B2. Gasto Etiquetado (sin incluir Amortización de la Deuda Pública)	1,085,346,824	681,620,428	626,413,026
<b>C. Remanentes del Ejercicio Anterior ( C= C1 + C2 )</b>		<b>203,183,499</b>	<b>165,030,332</b>
C1. Remanentes de Ingresos de Libre Disposición aplicados en el periodo		0	0
C2. Remanentes de Transferencias Federales Etiquetadas aplicados en el periodo		203,183,499	165,030,332
<b>I. Balance Presupuestario (I = A – B + C)</b>	<b>62,173,584</b>	<b>1,092,432,306</b>	<b>1,143,102,821</b>
<b>II. Balance Presupuestario sin Financiamiento Neto (II = I - A3)</b>	<b>62,173,584</b>	<b>1,092,432,306</b>	<b>1,143,102,821</b>
<b>III. Balance Presupuestario sin Financiamiento Neto y sin Remanentes del Ejercicio Anterior (III= II - C)</b>	<b>62,173,584</b>	<b>889,248,808</b>	<b>978,072,489</b>
<b>Concepto</b>	<b>Aprobado</b>	<b>Devengado</b>	<b>Pagado</b>
<b>E. Intereses, Comisiones y Gastos de la Deuda (E = E1+E2)</b>	<b>120,308,308</b>	<b>55,980,983</b>	<b>55,980,983</b>
E1. Intereses, Comisiones y Gastos de la Deuda con Gasto No Etiquetado	100,000	0	0
E2. Intereses, Comisiones y Gastos de la Deuda con Gasto Etiquetado	120,208,308	55,980,983	55,980,983
<b>IV. Balance Primario (IV = III + E)</b>	<b>182,481,891</b>	<b>945,229,791</b>	<b>1,034,053,473</b>

MUNICIPIO DE LEÓN

CORRESPONDIENTES AL 30 DE JUNIO DE 2019

Concepto	Estimado/ Aprobado	Devengado	Recaudado/ Pagado
<b>F. Financiamiento (F = F1 + F2)</b>	<b>0</b>	<b>0</b>	<b>0</b>
F1. Financiamiento con Fuente de Pago de Ingresos de Libre Disposición	0	0	0
F2. Financiamiento con Fuente de Pago de Transferencias Federales Etiquetadas	0	0	0
<b>G. Amortización de la Deuda (G = G1 + G2)</b>	<b>72,173,584</b>	<b>35,686,000</b>	<b>35,686,000</b>
G1. Amortización de la Deuda Pública con Gasto No Etiquetado	72,173,584	0	0
G2. Amortización de la Deuda Pública con Gasto Etiquetado	0	35,686,000	35,686,000
<b>A3. Financiamiento Neto (A3 = F - G)</b>	<b>-72,173,584</b>	<b>-35,686,000</b>	<b>-35,686,000</b>

Concepto	Estimado/ Aprobado	Devengado	Recaudado/ Pagado
A1. Ingresos de Libre Disposición	4,075,723,347	2,561,895,714	2,562,478,406
<b>A3.1 Financiamiento Neto con Fuente de Pago de Ingresos de Libre Disposición (A3.1 = F1 - G1)</b>	<b>-72,173,584</b>	<b>0</b>	<b>0</b>
F1. Financiamiento con Fuente de Pago de Ingresos de Libre Disposición	0	0	0
G1. Amortización de la Deuda Pública con Gasto No Etiquetado	72,173,584	0	0
B1. Gasto No Etiquetado (sin incluir Amortización de la Deuda Pública)	4,160,823,347	1,823,907,743	1,790,874,156
C1. Remanentes de Ingresos de Libre Disposición aplicados en el periodo		0	0
<b>V. Balance Presupuestario de Recursos Disponibles (V = A1 + A3.1 - B1 + C1)</b>	<b>-157,273,584</b>	<b>737,987,971</b>	<b>771,604,250</b>
<b>VI. Balance Presupuestario de Recursos Disponibles sin Financiamiento Neto (VI = V - A3.1)</b>	<b>-85,100,000</b>	<b>737,987,971</b>	<b>771,604,250</b>

Concepto	Estimado/ Aprobado	Devengado	Recaudado/ Pagado
A2. Transferencias Federales Etiquetadas	1,232,620,408	832,881,265	832,881,265
<b>A3.2 Financiamiento Neto con Fuente de Pago de Transferencias Federales Etiquetadas (A3.2 = F2 - G2)</b>	<b>0</b>	<b>-35,686,000</b>	<b>-35,686,000</b>
F2. Financiamiento con Fuente de Pago de Transferencias Federales Etiquetadas	0	0	0
G2. Amortización de la Deuda Pública con Gasto Etiquetado	0	35,686,000	35,686,000
B2. Gasto Etiquetado (sin incluir Amortización de la Deuda Pública)	1,085,346,824	681,620,428	626,413,026
C2. Remanentes de Transferencias Federales Etiquetadas aplicados en el periodo		203,183,499	165,030,332
<b>VII. Balance Presupuestario de Recursos Etiquetados (VII = A2 + A3.2 - B2 + C2)</b>	<b>147,273,584</b>	<b>318,758,335</b>	<b>335,812,571</b>
<b>VIII. Balance Presupuestario de Recursos Etiquetados sin Financiamiento Neto (VIII = VII - A3.2)</b>	<b>147,273,584</b>	<b>354,444,335</b>	<b>371,498,571</b>

**Aumento o creación de nuevo Gasto**

Se informará:

- a) Fuente de Ingresos del aumento o creación del Gasto no Etiquetado.
- b) Fuente de Ingresos del aumento o creación del Gasto Etiquetado.

MUNICIPIO DE LEÓN

CORRESPONDIENTES AL 30 DE JUNIO DE 2019

Fundamento Artículo 8 y 21 LDF

Artículo 8.- Toda propuesta de **aumento o creación** de gasto del Presupuesto de Egresos, deberá acompañarse con la correspondiente iniciativa de ingreso o compensarse con reducciones en otras previsiones de gasto.

No procederá pago alguno que no esté comprendido en el Presupuesto de Egresos, determinado por ley posterior o con cargo a Ingresos excedentes. La Entidad Federativa deberá revelar en la **cuenta pública y en los informes** que periódicamente entreguen a la Legislatura local, la **fuerza de ingresos con la que se haya pagado el nuevo gasto, distinguiendo el Gasto etiquetado y no etiquetado.**

Artículo 21.- Los Municipios y sus Entes Públicos deberán observar las disposiciones establecidas en los artículos 8, 10, 11, 14, 15 y 17 de esta Ley.

Adicionalmente, los Municipios y sus Entes Públicos deberán observar lo previsto en el artículo 13 de esta Ley. Lo anterior, con excepción de la fracción III, segundo párrafo de dicho artículo, la cual sólo será aplicable para los Municipios de más de 200,000 habitantes, de acuerdo con el último censo o conteo de población que publique el Instituto Nacional de Estadística y Geografía.

Las autorizaciones a las que se hace mención en dichos artículos serán realizadas por las autoridades municipales competentes.

3. Pasivo Circulante al Cierre del Ejercicio (ESF-12)

Se informará solo al 31 de diciembre de 2019

Ente Público				
Informe de cuentas por pagar y que integran el pasivo circulante al cierre del ejercicio				
Ejercicio 20XN				
COG	Concepto	Devengado (a)	Pagado (b)	Cuentas por pagar (c) = (a-b)
	<b>Gasto No Etiquetado</b>	<b>0.00</b>	<b>0.00</b>	<b>0.00</b>
1000	Servicios Personales			
2000	Materiales y Suministros			
3000	Servicios Generales			
4000	Transferencias, Asignaciones, Subsidios y Otras Ayudas			
5000	Bienes Muebles, Inmuebles e Intangibles			
6000	Inversión Pública			
7000	Inversiones Financieras y Otras Provisiones			
8000	Participaciones y Aportaciones			
9000	Deuda Pública			
	<b>Gasto Etiquetado</b>	<b>0.00</b>	<b>0.00</b>	<b>0.00</b>
1000	Servicios Personales			
2000	Materiales y Suministros			
3000	Servicios Generales			
4000	Transferencias, Asignaciones, Subsidios y Otras Ayudas			
5000	Bienes Muebles, Inmuebles e Intangibles			
6000	Inversión Pública			
7000	Inversiones Financieras y Otras Provisiones			
8000	Participaciones y Aportaciones			
9000	Deuda Pública			
	<b>Total</b>	<b>0.00</b>	<b>0.00</b>	<b>0.00</b>

MUNICIPIO DE LEÓN

CORRESPONDIENTES AL 30 DE JUNIO DE 2019

**4. Deuda Pública y Obligaciones**

Actualmente el Municipio de León tiene contratados tres créditos con diferentes instituciones de crédito, por un importe total de **\$1,405,570,895.27** en su totalidad dispuesto al cierre del 30 de junio de 2019 se tiene un saldo pendiente de amortizar de **\$1,168,874,762.75**, la contratación fue destinada para refinanciamiento del municipio y obra pública productiva, a continuación, se detalla la ficha técnica de cada crédito:

Destino del Crédito	Acreedor	No. Contrato Crédito	Clase del Título	Financiamiento contratado		Financ. Dispuesto	Saldo en Pesos	Tasa de Interés
				UDIS	En Pesos	En Pesos		
<b>CREDITOS CONTRATADOS</b>								
Refinanciamiento	Banco Nacional de México. S.A.	S/N	Pagarés	-	609,801,665.27	609,801,665.27	499,914,152.75	TIE + .70
Obra Pública Productiva	Banco Nacional de Obras y Servicios Públicos, S.N.C.	S/N	Pagarés	-	540,000,000.00	540,000,000.00	450,000,000.00	TIE + .94
Refinanciamiento	Banco Mercantil del Norte, S.A.	S/N	Pagarés	-	255,769,230.00	255,769,230.00	218,960,610.00	TIE + .68
<b>TOTAL CREDITOS</b>					<b>1,405,570,895.27</b>	<b>1,405,570,895.27</b>	<b>1,186,815,967.39</b>	

Acreedor	No. Total de Pagos	Fecha de Contratación	Fecha de Vencimiento	Registro Estatal	Período de Gracia	Garantía	Fuente de Financ.	Núm. de Decreto Congreso / Aut.	Fecha del Acuerdo de cada ente	Observ.
Banco Nacional de México. S.A.	61/180	06-may-14	28-jun-29	249/14	12 MESES	Part. Federales	Crédito Bancario	153	27-dic-13	Financiamiento
Banco Nacional de Obras y Servicios Públicos, S.N.C.	60/240	18-mar-14	13-jun-34	248/14	24 MESES	Part. Federales	Crédito Bancario	154	27-dic-13	Contrato nuevo
Banco Mercantil del Norte, S.A.	59/240	10-jun-14	10-jun-34	250/14	12 MESES	Part. Federales	Crédito Bancario	153	27-dic-13	Financiamiento

## 5. Obligaciones a Corto Plazo

No aplica

### *Fundamento Artículo 31 LDF*

Artículo 31.- Los recursos derivados de las Obligaciones a corto plazo deberán ser destinados exclusivamente a cubrir necesidades de corto plazo, entendiendo dichas necesidades como insuficiencias de liquidez de carácter temporal.

Las Entidades Federativas y los Municipios presentarán en los **informes** periódicos a que se refiere la Ley General de Contabilidad Gubernamental y en su respectiva **cuenta pública**, la información detallada de las Obligaciones a corto plazo contraídas en los términos del presente Capítulo, incluyendo por lo **menos importe, tasas, plazo, comisiones y cualquier costo relacionado**. Adicionalmente, deberá incluir la **tasa efectiva de las Obligaciones a corto plazo a que hace referencia el artículo 26, fracción IV, calculada conforme a la metodología que para tal efecto emita la Secretaría**.

## 6. Evaluación de Cumplimiento

Actualmente el Municipio se encuentra trabajando para la emisión de la evaluación en coordinación con Secretaría de Finanzas Inversión y Administración del Gobierno del Estado de Guanajuato

### *Fundamento Artículo 40 LDF*

Artículo 40.- La **Secretaría** realizará periódicamente la evaluación del cumplimiento de las obligaciones específicas de responsabilidad hacendaria a cargo de los Estados; a su vez, los Estados realizarán dicha evaluación de las obligaciones a cargo de los **Municipios**, en términos de lo establecido en los propios convenios. Para ello, los **Estados y Municipios** enviarán trimestralmente a la Secretaría y al Estado, respectivamente, la información que se especifique en el convenio correspondiente para efectos de la evaluación periódica de cumplimiento. En todo caso, el Estado, a través de la secretaria de finanzas o su equivalente, deberá remitir la evaluación correspondiente de cada Municipio a la Secretaría.

Los Estados y Municipios serán plenamente responsables de la validez y exactitud de la documentación e información que respectivamente entreguen para realizar la evaluación del cumplimiento referida en el párrafo anterior.

La Secretaría y los Estados deberán publicar, a través de su respectiva página oficial de Internet, el resultado de las evaluaciones que realicen en términos de este artículo. Adicionalmente, los Estados y Municipios deberán incluir en un apartado de su respectiva **cuenta pública** y en los **informes** que periódicamente entreguen a la Legislatura local, la información relativa al cumplimiento de los convenios.



# LEY DE DISCIPLINA FINANCIERA



# ESTADO DE SITUACIÓN FINANCIERA-LDF



**Municipio de León**  
**Estado de Situación Financiera Detallado - LDF**  
**Al 30 de Junio de 2019 y al 31 de diciembre de 2018**  
**(PESOS)**

Concepto (c)	2019	31 de diciembre de 2018	Concepto (c)	2019	31 de diciembre de 2018
<b>ACTIVO</b>			<b>PASIVO</b>		
<b>Activo Circulante</b>			<b>Activo Circulante</b>		
a. Efectivo y Equivalentes (a=a1+a2+a3+a4+a5+a6+a7)	1,781,864,158	1,050,887,226	a. Cuentas por Pagar a Corto Plazo (a=a1+a2+a3+a4+a5+a6+a7+a8+a9)	201,215,087	194,743,180
a1) Efectivo	-	-	a1) Servicios Personales por Pagar a Corto Plazo	271,462	37,452,183
a2) Bancos/Tesorería	483,154,148	144,199,849	a2) Proveedores por Pagar a Corto Plazo	25,379,280	22,737,784
a3) Bancos/Dependencias y Otros	15,667,302	15,378,966	a3) Contratistas por Obras Públicas por Pagar a Corto Plazo	27,516,078	30,690,572
a4) Inversiones Temporales (Hasta 3 meses)	846,968,468	506,674,554	a4) Participaciones y Aportaciones por Pagar a Corto Plazo	-	-
a5) Fondos con Afectación Específica	436,074,241	384,633,857	a5) Transferencias Otorgadas por Pagar a Corto Plazo	38,918,337	2,596,474
a6) Depósitos de Fondos de Terceros en Garantía y/o Administración	-	-	a6) Intereses, Comisiones y Otros Gastos de la Deuda Pública por Pagar a Corto Plazo	-	-
a7) Otros Efectivos y Equivalentes	-	-	a7) Retenciones y Contribuciones por Pagar a Corto Plazo	94,935,801	90,757,164
b. Derechos a Recibir Efectivo o Equivalentes (b=b1+b2+b3+b4+b5+b6+b7)	3,664,410	2,478,533	a8) Devoluciones de la Ley de Ingresos por Pagar a Corto Plazo	-	-
b1) Inversiones Financieras de Corto Plazo	-	-	a9) Otras Cuentas por Pagar a Corto Plazo	14,194,130	10,509,002
b2) Cuentas por Cobrar a Corto Plazo	890,519	14,287	b. Documentos por Pagar a Corto Plazo (b=b1+b2+b3)	-	-
b3) Deudores Diversos por Cobrar a Corto Plazo	517,622	146,622	b1) Documentos Comerciales por Pagar a Corto Plazo	-	-
b4) Ingresos por Recuperar a Corto Plazo	1,278,769	1,247,974	b2) Documentos con Contratistas por Obras Públicas por Pagar a Corto Plazo	-	-
b5) Deudores por Anticipos de la Tesorería a Corto Plazo	977,500	1,069,650	b3) Otros Documentos por Pagar a Corto Plazo	-	-
b6) Préstamos Otorgados a Corto Plazo	-	-	c. Porción a Corto Plazo de la Deuda Pública a Largo Plazo (c=c1+c2)	36,487,585	72,173,585
b7) Otros Derechos a Recibir Efectivo o Equivalentes a Corto Plazo	-	-	c1) Porción a Corto Plazo de la Deuda Pública	36,487,585	72,173,585
c. Derechos a Recibir Bienes o Servicios (c=c1+c2+c3+c4+c5)	167,873,735	198,764,516	c2) Porción a Corto Plazo de Arrendamiento Financiero	-	-
c1) Anticipo a Proveedores por Adquisición de Bienes y Prestación de Servicios a Corto Plazo	759,339	5,693,624	d. Títulos y Valores a Corto Plazo	-	-
c2) Anticipo a Proveedores por Adquisición de Bienes Inmuebles y Muebles a Corto Plazo	-	-	e. Pasivos Diferidos a Corto Plazo (e=e1+e2+e3)	-	-
c3) Anticipo a Proveedores por Adquisición de Bienes Intangibles a Corto Plazo	-	-	e1) Ingresos Cobrados por Adelantado a Corto Plazo	-	-
c4) Anticipo a Contratistas por Obras Públicas a Corto Plazo	167,114,396	193,070,892	e2) Intereses Cobrados por Adelantado a Corto Plazo	-	-
c5) Otros Derechos a Recibir Bienes o Servicios a Corto Plazo	-	-	e3) Otros Pasivos Diferidos a Corto Plazo	-	-
d. Inventarios (d=d1+d2+d3+d4+d5)	-	-	f. Fondos y Bienes de Terceros en Garantía y/o Administración a Corto Plazo	60,000	60,000
d1) Inventario de Mercancías para Venta	-	-	(=f1+f2+f3+f4+f5+f6)	-	-
d2) Inventario de Mercancías Terminadas	-	-	f1) Fondos en Garantía a Corto Plazo	60,000	60,000
d3) Inventario de Mercancías en Proceso de Elaboración	-	-	f2) Fondos en Administración a Corto Plazo	-	-
d4) Inventario de Materias Primas, Materiales y Suministros para Producción	-	-	f3) Fondos Contingentes a Corto Plazo	-	-
d5) Bienes en Tránsito	-	-	f4) Fondos de Fideicomisos, Mandatos y Contratos Análogos a Corto Plazo	-	-
e. Almacenes	32,050,088	30,607,720	f5) Otros Fondos de Terceros en Garantía y/o Administración a Corto Plazo	-	-
f. Estimación por Pérdida o Deterioro de Activos Circulantes (=f1+f2)	3,593,459	3,593,459	f6) Valores y Bienes en Garantía a Corto Plazo	-	-
f1) Estimaciones para Cuentas Incobrables por Derechos a Recibir Efectivo o Equivalentes	-	-	g. Provisiones a Corto Plazo (g=g1+g2+g3)	26,100,000	30,342,435
f2) Estimación por Deterioro de Inventarios	3,593,459	3,593,459	g1) Provisión para Demandas y Juicios a Corto Plazo	26,100,000	30,342,435
g. Otros Activos Circulantes (g=g1+g2+g3+g4)	797,091	797,091	g2) Provisión para Contingencias a Corto Plazo	-	-
g1) Valores en Garantía	797,091	797,091	g3) Otras Provisiones a Corto Plazo	-	-
g2) Bienes en Garantía (excluye depósitos de fondos)	-	-	h. Otros Pasivos a Corto Plazo (h=h1+h2+h3)	-	-
g3) Bienes Derivados de Embargos, Decomisos, Aseguramientos y Dación en Pago	-	-	h1) Ingresos por Clasificar	-	-
g4) Adquisición con Fondos de Terceros	-	-	h2) Recaudación por Participar	-	-
			h3) Otros Pasivos Circulantes	-	-
<b>IA. Total de Activos Circulantes (IA = a + b + c + d + e + f + g)</b>	<b>1,982,656,022</b>	<b>1,279,941,626</b>	<b>IIA. Total de Pasivos Circulantes (IIA = a + b + c + d + e + f + g + h)</b>	<b>263,862,672</b>	<b>297,319,200</b>
<b>Activo No Circulante</b>			<b>Activo No Circulante</b>		
a. Inversiones Financieras a Largo Plazo	224,999,609	244,687,975	a. Cuentas por Pagar a Largo Plazo	18,922,306	18,922,306
b. Derechos a Recibir Efectivo o Equivalentes a Largo Plazo	-	-	b. Documentos por Pagar a Largo Plazo	-	-
c. Bienes Inmuebles, Infraestructura y Construcciones en Proceso	16,873,431,201	17,031,557,555	c. Deuda Pública a Largo Plazo	1,132,387,179	1,132,387,179
d. Bienes Muebles	1,270,629,037	1,211,458,695	d. Pasivos Diferidos a Largo Plazo	-	-
e. Activos Intangibles	81,741,835	84,307,869	e. Fondos y Bienes de Terceros en Garantía y/o en Administración a Largo Plazo	-	-
f. Depreciación, Deterioro y Amortización Acumulada de Bienes	1,032,306,725	967,183,328	f. Provisiones a Largo Plazo	-	-
g. Activos Diferidos	12,616,176	10,991,598	<b>IIIB. Total de Pasivos No Circulantes (IIIB = a + b + c + d + e + f)</b>	<b>1,151,309,485</b>	<b>1,151,309,485</b>
h. Estimación por Pérdida o Deterioro de Activos no Circulantes	33,367,559	33,367,559	<b>II. Total del Pasivo (II = IIA + IIIB)</b>	<b>1,415,172,157</b>	<b>1,448,628,685</b>
i. Otros Activos no Circulantes	-	-	<b>HACIENDA PÚBLICA/PATRIMONIO</b>		
<b>IB. Total de Activos No Circulantes (IB = a + b + c + d + e + f + g + h + i)</b>	<b>17,397,743,574</b>	<b>17,582,452,805</b>	IIIA. Hacienda Pública/Patrimonio Contribuido (IIIA = a + b + c)	17,220,079,345	17,019,265,251
<b>I. Total del Activo (I = IA + IB)</b>	<b>19,380,399,596</b>	<b>18,862,394,431</b>	a. Aportaciones	15,666,739,472	15,729,798,654
			b. Donaciones de Capital	1,553,339,873	1,289,466,597
			c. Actualización de la Hacienda Pública/Patrimonio	-	-
			IIIB. Hacienda Pública/Patrimonio Generado (IIIB = a + b + c + d + e)	745,148,094	394,500,496
			a. Resultados del Ejercicio (Ahorro/ Desahorro)	1,186,771,651	892,556,027
			b. Resultados de Ejercicios Anteriores	444,367,051	498,055,531
			c. Revaluos	2,743,494	-
			d. Reservas	-	-
			e. Rectificaciones de Resultados de Ejercicios Anteriores	-	-
			IIIC. Exceso o Insuficiencia en la Actualización de la Hacienda Pública/Patrimonio (IIIC=a+b)	-	-
			a. Resultado por Posición Monetaria	-	-
			b. Resultado por Tenencia de Activos no Monetarios	-	-
			<b>III. Total Hacienda Pública/Patrimonio (III = IIIA + IIIB + IIIC)</b>	<b>17,965,227,440</b>	<b>17,413,765,746</b>
			<b>IV. Total del Pasivo y Hacienda Pública/Patrimonio (IV = II + III)</b>	<b>19,380,399,596</b>	<b>18,862,394,431</b>



# INFORME ANALÍTICO DE LA DEUDA Y OTROS PASIVOS – LDF

**Municipio de León**  
**Informe Analítico de la Deuda Pública y Otros Pasivos - LDF**  
**Del 1 de enero al 30 de Junio de 2019**  
**(PESOS)**

Denominación de la Deuda Pública y Otros Pasivos (c)	Saldo al 31 de diciembre de 2018	Disposiciones del Periodo (e)	Amortizaciones del Periodo (f)	Revaluaciones, Reclasificaciones y Otros Ajustes (g)	Saldo Final del Periodo (h) h=d+e-f+g	Pago de Intereses del Periodo (i)	Pago de Comisiones y demás costos asociados durante el Periodo (j)
<b>1. Deuda Pública (1=A+B)</b>	<b>1,204,560,764</b>	-	<b>35,686,000</b>	-	<b>1,168,874,763</b>	<b>55,980,983</b>	-
<b>A. Corto Plazo (A=a1+a2+a3)</b>	<b>72,173,585</b>	-	<b>35,686,000</b>	-	<b>36,487,585</b>	<b>55,980,983</b>	-
a1) Instituciones de Crédito	72,173,585	-	35,686,000	-	36,487,585	55,980,983	-
a2) Títulos y Valores	-	-	-	-	-	-	-
a3) Arrendamientos Financieros	-	-	-	-	-	-	-
<b>B. Largo Plazo (B=b1+b2+b3)</b>	<b>1,132,387,179</b>	-	-	-	<b>1,132,387,179</b>	-	-
b1) Instituciones de Crédito	1,132,387,179	-	-	-	1,132,387,179	-	-
b1.1) Banorte 67374996	213,780,450	-	-	-	213,780,450	-	-
b1.2) Banobras 11513	435,000,000	-	-	-	435,000,000	-	-
b1.3) Banamex 24776546014	483,606,729	-	-	-	483,606,729	-	-
b2) Títulos y Valores	-	-	-	-	-	-	-
b3) Arrendamientos Financieros	-	-	-	-	-	-	-
<b>2. Otros Pasivos</b>	<b>244,067,921</b>	-	-	-	<b>206,640,315</b>	-	-
<b>3. Total de la Deuda Pública y Otros Pasivos (3=1+2)</b>	<b>1,448,628,685</b>	-	<b>35,686,000.30</b>	-	<b>1,375,515,079</b>	<b>55,980,983</b>	-
<b>4. Deuda Contingente <sup>1</sup> (Informativo)</b>	<b>NADA QUE COMENTAR</b>						
A. Deuda Contingente 1							
B. Deuda Contingente 2							
C. Deuda Contingente XX							
<b>5. Valor de Instrumentos Bono Cupón Cero <sup>2</sup> (Informativo)</b>	<b>NADA QUE COMENTAR</b>						
A. Instrumento Bono Cupón Cero 1							
B. Instrumento Bono Cupón Cero 2							
C. Instrumento Bono Cupón Cero XX							

Obligaciones a Corto Plazo (k)	Monto Contratado	Plazo Pactado	Tasa de Interés	Comisiones y Costos Relacionados	Tasa Efectiva
(k)	(l)	(m)	(n)	(o)	(p)
<b>6. Obligaciones a Corto Plazo (Informativo)</b>	<b>NADA QUE COMENTAR</b>				
A. Crédito 1					
B. Crédito 2					
C. Crédito XX					



# INFOMRE ANALÍTICO DE OBLIGACIONES DIFERENTES- LDF

**Municipio de León**  
**Informe Analítico de Obligaciones Diferentes de Financiamientos – LDF**  
**Del 01 de enero al 30 de junio de 2019**  
**(PESOS)**

Denominación de las Obligaciones Diferentes de Financiamiento (c)	Fecha del Contrato (d)	Fecha de inicio de operación del proyecto (e)	Fecha de vencimiento (f)	Monto de la inversión pactado (g)	Plazo pactado (h)	Monto promedio mensual del pago de la contraprestación (i)	Monto promedio mensual del pago de la contraprestación correspondiente al pago de inversión (j)	Monto pagado de la inversión al 30 de junio de 2019 (k)	Monto pagado de la inversión actualizado al 30 de junio de 2019 (l)	Saldo pendiente por pagar de la inversión al 30 de junio de 2019 (m = g - l)
<p>A. Asociaciones Público Privadas (APP's)</p> <p>B. Otros instrumentos</p> <p>C. Total de Obligaciones Diferentes de Financiamiento (C=A+B)</p>	No aplica									



# BALANCE PRESUPUESTARIO

**Formato 4 Balance Presupuestario - LDF**

**Municipio de León (a)**  
**Balance Presupuestario - LDF**  
**Del 1 de enero al 30 de junio de 2019 (b)**  
**(PESOS)**

Concepto (c)	Estimado/ Aprobado (d)	Devengado	Recaudado/ Pagado
<b>A. Ingresos Totales (A = A1+A2+A3)</b>	<b>5,308,343,755</b>	<b>3,394,776,979</b>	<b>3,395,359,671</b>
A1. Ingresos de Libre Disposición	4,075,723,347	2,561,895,714	2,562,478,406
A2. Transferencias Federales Etiquetadas	1,232,620,408	832,881,265	832,881,265
A3. Financiamiento Neto	0	0	0
<b>B. Egresos Presupuestarios1 (B = B1+B2)</b>	<b>5,246,170,171</b>	<b>2,505,528,171</b>	<b>2,417,287,182</b>
B1. Gasto No Etiquetado (sin incluir Amortización de la Deuda Pública)	4,160,823,347	1,823,907,743	1,790,874,156
B2. Gasto Etiquetado (sin incluir Amortización de la Deuda Pública)	1,085,346,824	681,620,428	626,413,026
<b>C. Remanentes del Ejercicio Anterior ( C = C1 + C2 )</b>		<b>203,183,499</b>	<b>165,030,332</b>
C1. Remanentes de Ingresos de Libre Disposición aplicados en el periodo		0	0
C2. Remanentes de Transferencias Federales Etiquetadas aplicados en el periodo		203,183,499	165,030,332
<b>I. Balance Presupuestario (I = A - B + C)</b>	<b>62,173,584</b>	<b>1,092,432,306</b>	<b>1,143,102,821</b>
<b>II. Balance Presupuestario sin Financiamiento Neto (II = I - A3)</b>	<b>62,173,584</b>	<b>1,092,432,306</b>	<b>1,143,102,821</b>
<b>III. Balance Presupuestario sin Financiamiento Neto y sin Remanentes del Ejercicio Anterior (III= II - C)</b>	<b>62,173,584</b>	<b>889,248,808</b>	<b>978,072,489</b>

Concepto	Aprobado	Devengado	Pagado
<b>E. Intereses, Comisiones y Gastos de la Deuda (E = E1+E2)</b>	<b>120,308,308</b>	<b>55,980,983</b>	<b>55,980,983</b>
E1. Intereses, Comisiones y Gastos de la Deuda con Gasto No Etiquetado	100,000	0	0
E2. Intereses, Comisiones y Gastos de la Deuda con Gasto Etiquetado	120,208,308	55,980,983	55,980,983
<b>IV. Balance Primario (IV = III + E)</b>	<b>182,481,891</b>	<b>945,229,791</b>	<b>1,034,053,473</b>

Concepto	Estimado/ Aprobado	Devengado	Recaudado/ Pagado
<b>F. Financiamiento (F = F1 + F2)</b>	<b>0</b>	<b>0</b>	<b>0</b>
F1. Financiamiento con Fuente de Pago de Ingresos de Libre Disposición	0	0	0
F2. Financiamiento con Fuente de Pago de Transferencias Federales Etiquetadas	0	0	0
<b>G. Amortización de la Deuda (G = G1 + G2)</b>	<b>72,173,584</b>	<b>35,686,000</b>	<b>35,686,000</b>
G1. Amortización de la Deuda Pública con Gasto No Etiquetado	72,173,584	0	0
G2. Amortización de la Deuda Pública con Gasto Etiquetado	0	35,686,000	35,686,000
<b>A3. Financiamiento Neto (A3 = F - G)</b>	<b>-72,173,584</b>	<b>-35,686,000</b>	<b>-35,686,000</b>

Concepto	Estimado/ Aprobado	Devengado	Recaudado/ Pagado
A1. Ingresos de Libre Disposición	4,075,723,347	2,561,895,714	2,562,478,406
<b>A3.1 Financiamiento Neto con Fuente de Pago de Ingresos de Libre Disposición (A3.1 = F1 - G1)</b>	<b>-72,173,584</b>	<b>0</b>	<b>0</b>
F1. Financiamiento con Fuente de Pago de Ingresos de Libre Disposición	0	0	0
G1. Amortización de la Deuda Pública con Gasto No Etiquetado	72,173,584	0	0
B1. Gasto No Etiquetado (sin incluir Amortización de la Deuda Pública)	4,160,823,347	1,823,907,743	1,790,874,156
C1. Remanentes de Ingresos de Libre Disposición aplicados en el periodo		0	0
<b>V. Balance Presupuestario de Recursos Disponibles (V = A1 + A3.1 - B1 + C1)</b>	<b>-157,273,584</b>	<b>737,987,971</b>	<b>771,604,250</b>
<b>VI. Balance Presupuestario de Recursos Disponibles sin Financiamiento Neto (VI = V - A3.1)</b>	<b>-85,100,000</b>	<b>737,987,971</b>	<b>771,604,250</b>

Concepto	Estimado/ Aprobado	Devengado	Recaudado/ Pagado
A2. Transferencias Federales Etiquetadas	1,232,620,408	832,881,265	832,881,265
<b>A3.2 Financiamiento Neto con Fuente de Pago de Transferencias Federales Etiquetadas (A3.2 = F2 - G2)</b>	<b>0</b>	<b>-35,686,000</b>	<b>-35,686,000</b>
F2. Financiamiento con Fuente de Pago de Transferencias Federales Etiquetadas	0	0	0
G2. Amortización de la Deuda Pública con Gasto Etiquetado	0	35,686,000	35,686,000
B2. Gasto Etiquetado (sin incluir Amortización de la Deuda Pública)	1,085,346,824	681,620,428	626,413,026
C2. Remanentes de Transferencias Federales Etiquetadas aplicados en el periodo		203,183,499	165,030,332
<b>VII. Balance Presupuestario de Recursos Etiquetados (VII = A2 + A3.2 - B2 + C2)</b>	<b>147,273,584</b>	<b>318,758,335</b>	<b>335,812,571</b>
<b>VIII. Balance Presupuestario de Recursos Etiquetados sin Financiamiento Neto (VIII = VII - A3.2)</b>	<b>147,273,584</b>	<b>354,444,335</b>	<b>371,498,571</b>



# ESTADO ANALÍTICO DE INGRESOS DETALLADO-LDF



**Municipio de León**  
**Estado Analítico de Ingresos Detallado - LDF**  
**Del 1 de enero al 30 de junio de 2019 (b)**  
**(PESOS)**

Concepto (c)	Ingreso					Diferencia (e)
	Estimado (d)	Ampliaciones/ (Reducciones)	Modificado	Devengado	Recaudado	
<b>Ingresos de Libre Disposición</b>						
A. Impuestos	1,132,180,651	-	1,132,180,651	892,584,768	892,584,768	-239,595,883
B. Cuotas y Aportaciones de Seguridad Social	-	-	-	-	-	0
C. Contribuciones de Mejoras	26,226	-	26,226	27,047	27,047	821
D. Derechos	358,140,363	-	358,140,363	187,376,340	187,376,340	-170,764,023
E. Productos	113,064,230	-	113,064,230	56,939,745	56,939,745	-56,124,485
F. Aprovechamientos	206,038,044	5,885,521	211,923,565	151,728,239	151,728,239	-54,309,805
G. Ingresos por Ventas de Bienes y Servicios	-	-	-	-	-	0
H. Participaciones (H=h1+h2+h3+h4+h5+h6+h7+h8+h9+h10+h11)	<b>2,231,829,165</b>	<b>53,964,816</b>	<b>2,285,793,981</b>	<b>1,257,979,146</b>	<b>1,257,979,146</b>	<b>-973,850,020</b>
h1) Fondo General de Participaciones	1,756,586,619	67,632,909	1,824,219,528	1,023,261,065	1,023,261,065	-733,325,554
h2) Fondo de Fomento Municipal	21,479,885	362,918	21,116,967	11,310,914	11,310,914	-10,168,972
h3) Fondo de Fiscalización y Recaudación	160,251,479	2,809,765	157,441,714	78,392,026	78,392,026	-81,859,453
h4) Fondo de Compensación	-	-	-	-	-	0
h5) Fondo de Extracción de Hidrocarburos	-	-	-	-	-	0
h6) Impuesto Especial Sobre Producción y Servicios	2,003,544	316,531	2,320,075	1,884,974	1,884,974	-118,571
h7) 0.136% de la Recaudación Federal Participable	-	-	-	-	-	0
h8) 3.17% Sobre Extracción de Petróleo	-	-	-	-	-	0
h9) Gasolinas y Diésel	56,334,633	2,175,935	54,158,698	24,176,956	24,176,956	-32,157,678
h10) Fondo del Impuesto Sobre la Renta	235,173,004	8,636,005	226,536,999	118,953,212	118,953,212	-116,219,792
h11) Fondo de Estabilización de los Ingresos de las Entidades Federativas	-	-	-	-	-	0
I. Incentivos Derivados de la Colaboración Fiscal (I=i1+i2+i3+i4+i5)	<b>33,738,787</b>	<b>1,372,640</b>	<b>35,111,427</b>	<b>15,358,097</b>	<b>15,358,097</b>	<b>-18,380,690</b>
i1) Tenencia o Uso de Vehículos	210,413	210,413	-	132,042	132,042	-78,371
i2) Fondo de Compensación ISAN	-	-	-	-	-	0
i3) Impuesto Sobre Automóviles Nuevos	33,528,374	1,583,053	35,111,427	15,226,055	15,226,055	-18,302,320
i4) Fondo de Compensación de Repecos-Intermedios	-	-	-	-	-	0
i5) Otros Incentivos Económicos	-	-	-	-	-	0
J. Transferencias	-	-	-	-	-	0
K. Convenios	-	-	-	-	-	0
k1) Otros Convenios y Subsidios	-	-	-	-	-	0
L. Otros Ingresos de Libre Disposición (L=L1+L2)	705,881	6,967	712,848	485,024	485,024	-220,856
l1) Participaciones en Ingresos Locales	-	-	-	-	-	0
l2) Otros Ingresos de Libre Disposición	705,881	6,967	712,848	485,024	485,024	-220,856
<b>I. Total de Ingresos de Libre Disposición (I=A+B+C+D+E+F+G+H+I+J+K+L)</b>	<b>4,075,723,347</b>	<b>61,229,944</b>	<b>4,136,953,291</b>	<b>2,562,478,406</b>	<b>2,562,478,406</b>	<b>-1,513,244,941</b>
<b>Ingresos Excedentes de Ingresos de Libre Disposición</b>						0
<b>Transferencias Federales Etiquetadas</b>						
A. Aportaciones (A=a1+a2+a3+a4+a5+a6+a7+a8)	1,232,620,408	117,418,803	1,350,039,211	699,668,055	699,668,055	-532,952,353
a1) Fondo de Aportaciones para la Nómina Educativa y Gasto Operativo	-	-	-	-	-	-
a2) Fondo de Aportaciones para los Servicios de Salud	-	-	-	-	-	-
a3) Fondo de Aportaciones para la Infraestructura Social	253,058,776	23,252,281	276,311,057	162,861,127	162,861,127	-90,197,649
a4) Fondo de Aportaciones para el Fortalecimiento de los Municipios y de las Demarcaciones Territoriales del Distrito Federal	979,561,632	94,166,522	1,073,728,154	536,806,928	536,806,928	-442,754,705
a5) Fondo de Aportaciones Múltiples	-	-	-	-	-	-
a6) Fondo de Aportaciones para la Educación Tecnológica y de Adultos	-	-	-	-	-	-
a7) Fondo de Aportaciones para la Seguridad Pública de los Estados y del Distrito Federal	-	-	-	-	-	-
a8) Fondo de Aportaciones para el Fortalecimiento de las Entidades Federativas	-	-	-	-	-	-
B. Convenios (B=b1+b2+b3+b4)	-	105,109,550	105,109,550	133,213,210	133,213,210	133,213,210
b1) Convenios de Protección Social en Salud	-	-	-	-	-	-
b2) Convenios de Descentralización	-	-	-	-	-	-
b3) Convenios de Reasignación	-	-	-	-	-	-
b4) Otros Convenios y Subsidios	-	105,109,550	105,109,550	133,213,210	133,213,210	133,213,210
C. Fondos Distintos de Aportaciones (C=c1+c2)	-	-	-	-	-	-
c1) Fondo para Entidades Federativas y Municipios Productores de Hidrocarburos	-	-	-	-	-	-
c2) Fondo Minero	-	-	-	-	-	-
D. Transferencias, Subsidios y Subvenciones, y Pensiones y Jubilaciones	-	-	-	-	-	-
E. Otras Transferencias Federales Etiquetadas	-	-	-	-	-	-
<b>II. Total de Transferencias Federales Etiquetadas (II = A + B + C + D + E)</b>	<b>1,232,620,408</b>	<b>222,528,353</b>	<b>1,455,148,761</b>	<b>832,881,265</b>	<b>832,881,265</b>	<b>389,739,143</b>
<b>III. Ingresos Derivados de Financiamientos (III = A)</b>	-	-	-	-	-	-
A. Ingresos Derivados de Financiamientos	-	-	-	-	-	-
<b>IV. Total de Ingresos (IV = I + II + III)</b>	<b>5,308,343,755</b>	<b>283,758,297</b>	<b>5,592,102,052</b>	<b>3,395,359,671</b>	<b>3,395,359,671</b>	<b>1,912,984,084</b>
<b>Datos Informativos</b>						
1. Ingresos Derivados de Financiamientos con Fuente de Pago de Ingresos de Libre Disposición	-	-	-	-	-	-
2. Ingresos Derivados de Financiamientos con Fuente de Pago de Transferencias Federales Etiquetadas	-	-	-	-	-	-
<b>3. Ingresos Derivados de Financiamientos (3 = 1 + 2)</b>	-	-	-	-	-	-



# ESTADO ANALÍTICO DEL EJERCICIO DEL PRESUPUESTO DE EGRESOS-LDF

**Formato 6 a) Estado Analítico del Ejercicio del Presupuesto de Egresos Detallado - LDF**

Municipio de León, Gobierno del Estado de Guanajuato (a)  
 Estado Analítico del Ejercicio del Presupuesto de Egresos Detallado - LDF  
 Clasificación por Objeto del Gasto (Capítulo y Concepto)  
 Del 1 de enero al 30 de marzo de 2019 (b)  
 (PESOS)

Concepto (c)	Egresos					Subejercicio (e)
	Aprobado (d)	Ampliaciones/ (Reducciones)	Modificado	Devengado	Pagado	
<b>I. Gasto No Etiquetado (I=A+B+C+D+E+F+G+H+I)</b>	<b>4,232,996,930.99</b>	<b>735,426,339.55</b>	<b>4,968,423,269.54</b>	<b>872,424,206.64</b>	<b>838,734,626.77</b>	<b>4,095,999,062.90</b>
A. Servicios Personales (A=a1+a2+a3+a4+a5+a6+a7)	1,859,565,497.08	19,655,576.84	1,839,909,920.24	318,868,883.59	379,960,311.25	1,521,041,036.65
a1) Remuneraciones al Personal de Carácter Permanente	860,819,398.56	39,813,391.58	821,006,006.98	152,853,897.91	175,181,779.19	668,152,109.07
a2) Remuneraciones al Personal de Carácter Transitorio	15,999,999.96	-	15,999,999.96	6,482,553.43	7,381,867.63	9,517,446.53
a3) Remuneraciones Adicionales y Especiales	190,293,164.98	21,532,572.20	211,825,737.18	13,831,164.60	16,002,029.96	197,994,572.58
a4) Seguridad Social	292,650,591.10	7,994,389.52	284,656,201.58	44,113,768.29	70,332,924.31	240,542,433.29
a5) Otras Prestaciones Sociales y Económicas	499,802,342.48	6,619,632.06	506,421,974.54	101,587,499.36	111,061,710.16	404,834,475.18
a6) Previsiones	-	-	-	-	-	-
a7) Pago de Estímulos a Servidores Públicos	-	-	-	-	-	-
B. Materiales y Suministros (B=b1+b2+b3+b4+b5+b6+b7+b8+b9)	306,591,390.78	24,607,503.57	331,198,894.35	54,038,690.57	41,331,281.83	277,160,203.78
b1) Materiales de Administración, Emisión de Documentos y Artículos Oficiales	22,578,660.74	1,268,494.79	23,847,155.53	532,356.12	448,383.41	23,314,799.41
b2) Alimentos y Utensilios	16,740,172.52	996,413.66	17,736,586.18	1,244,694.10	1,023,174.37	16,491,892.08
b3) Materias Primas y Materiales de Producción y Comercialización	294,399.96	-	294,399.96	27,840.00	-	266,559.96
b4) Materiales y Artículos de Construcción y de Reparación	9,672,867.61	13,205,043.45	22,877,911.06	2,951,134.59	603,732.86	19,262,776.47
b5) Productos Químicos, Farmacéuticos y de Laboratorio	3,752,232.67	493,248.97	4,245,481.64	253,217.78	159,358.04	3,992,263.86
b6) Combustibles, Lubricantes y Aditivos	169,997,996.89	2,462,812.91	172,460,809.80	38,853,546.85	34,884,905.83	133,607,262.95
b7) Vestuario, Blancos, Prendas de Protección y Artículos Deportivos	13,103,639.18	619,753.98	13,723,393.16	1,610,543.04	782,914.80	12,112,850.12
b8) Materiales y Suministros Para Seguridad	238,385.13	1,854,581.00	2,092,966.13	1,439.99	989.99	2,091,526.14
b9) Herramientas, Refacciones y Accesorios Menores	70,213,036.08	3,707,154.81	73,920,190.89	8,563,918.10	3,427,822.53	65,356,272.79
C. Servicios Generales (C=c1+c2+c3+c4+c5+c6+c7+c8+c9)	1,024,985,846.16	58,905,129.00	1,083,890,975.16	154,158,975.37	137,244,393.71	929,731,999.79
c1) Servicios Básicos	504,260,516.68	16,192,766.68	520,453,283.36	77,307,498.13	76,391,911.78	443,145,785.23
c2) Servicios de Arrendamiento	45,972,800.47	2,845,613.25	48,818,413.72	9,776,681.51	9,004,340.26	39,041,732.21
c3) Servicios Profesionales, Científicos, Técnicos y Otros Servicios	103,129,171.04	29,482,358.61	132,611,529.65	13,895,177.56	12,071,320.03	118,716,352.09
c4) Servicios Financieros, Bancarios y Comerciales	37,625,992.04	104,007.92	37,729,999.96	3,509,390.43	3,458,658.99	34,220,609.53
c5) Servicios de Instalación, Reparación, Mantenimiento y Conservación	153,828,068.31	3,635,867.43	157,463,935.74	18,928,813.85	15,424,479.52	138,535,121.89
c6) Servicios de Comunicación Social y Publicidad	91,513,912.49	1,510,200.08	93,024,112.57	20,584,267.78	11,309,964.14	72,439,844.79
c7) Servicios de Traslado y Viáticos	4,848,377.99	66,767.21	4,915,145.20	503,560.43	390,082.46	4,411,584.77
c8) Servicios Oficiales	30,718,479.50	3,931,958.37	34,650,437.87	2,357,121.91	1,936,107.35	32,293,315.96
c9) Otros Servicios Generales	53,088,527.64	1,135,589.45	54,224,117.09	7,296,463.77	7,257,529.18	46,927,653.32
D. Transferencias, Asignaciones, Subsidios y Otras Ayudas (D=d1+d2+d3+d4+d5+d6+d7+d8+d9)	543,597,716.67	38,471,688.11	582,069,404.78	187,896,323.23	142,214,808.78	394,173,081.55
d1) Transferencias Internas y Asignaciones al Sector Público	1,050,000.00	-	1,050,000.00	1,050,000.00	1,050,000.00	-
d2) Transferencias al Resto del Sector Público	454,270,052.24	24,802,942.82	479,072,995.06	166,962,981.25	121,866,960.34	312,110,013.81
d3) Subsidios y Subvenciones	31,804,781.27	4,284,052.06	36,088,833.33	11,357,654.64	11,388,404.64	24,731,178.69
d4) Ayudas Sociales	55,481,923.76	9,384,693.23	64,866,616.99	8,301,845.10	7,685,601.56	56,564,771.89
d5) Pensiones y Jubilaciones	990,959.40	-	990,959.40	223,842.24	223,842.24	767,117.16
d6) Transferencias a Fideicomisos, Mandatos y Otros Análogos	-	-	-	-	-	-
d7) Transferencias a la Seguridad Social	-	-	-	-	-	-
d8) Donativos	-	-	-	-	-	-
d9) Transferencias al Exterior	-	-	-	-	-	-
E. Bienes Muebles, Inmuebles e Intangibles (E=e1+e2+e3+e4+e5+e6+e7+e8+e9)	97,550,513.41	109,931,139.95	207,481,653.36	51,163,699.60	46,873,200.01	156,317,953.76
e1) Mobiliario y Equipo de Administración	23,400,865.81	22,967,042.50	46,367,908.31	6,520,131.44	2,355,776.66	39,847,776.87
e2) Mobiliario y Equipo Educativo y Recreativo	2,713,113.00	325,536.39	3,038,649.39	33,640.00	33,640.00	3,005,009.39
e3) Equipo e Instrumental Médico y de Laboratorio	364,979.20	279,306.00	644,285.20	-	-	644,285.20
e4) Vehículos y Equipo de Transporte	34,444,079.92	40,465,868.14	74,909,948.06	32,609,003.82	32,609,003.82	42,300,944.24
e5) Equipo de Defensa y Seguridad	621,638.12	63,029.97	684,668.09	-	-	684,668.09
e6) Maquinaria, Otros Equipos y Herramientas	12,575,566.74	32,886,832.58	45,462,399.32	1,876,769.54	1,874,779.53	43,585,629.78
e7) Activos Biológicos	-	-	-	-	-	-
e8) Bienes Inmuebles	-	10,000,000.00	10,000,000.00	10,000,000.00	10,000,000.00	-
e9) Activos Intangibles	23,430,270.62	2,943,524.37	26,373,794.99	124,154.80	-	26,249,640.19
F. Inversión Pública (F=f1+f2+f3)	302,179,742.09	561,042,176.38	863,221,918.47	95,285,906.66	80,098,903.57	767,936,011.81
f1) Obra Pública en Bienes de Dominio Público	271,982,406.00	447,066,263.35	719,048,669.35	72,348,105.60	61,299,544.76	646,700,563.75
f2) Obra Pública en Bienes Propios	29,942,136.09	112,351,334.98	142,293,471.07	21,313,223.01	17,174,780.76	120,980,248.06
f3) Proyectos Productivos y Acciones de Fomento	255,200.00	1,624,578.05	1,879,778.05	1,624,578.05	1,624,578.05	255,200.00
G. Inversiones Financieras y Otras Provisiones (G=g1+g2+g3+g4+g5+g6+g7)	26,252,641.00	34,397,863.18	60,650,503.18	11,011,727.62	11,011,727.62	49,638,775.56
g1) Inversiones Para el Fomento de Actividades Productivas	-	-	-	-	-	-
g2) Acciones y Participaciones de Capital	-	-	-	-	-	-
g3) Compra de Títulos y Valores	-	-	-	-	-	-
g4) Concesión de Préstamos	-	-	-	-	-	-
g5) Inversiones en Fideicomisos, Mandatos y Otros Análogos	26,252,641.00	398,820.50	26,651,461.50	11,011,727.62	11,011,727.62	15,639,733.88
Fideicomiso de Desastres Naturales (Informativo)	-	-	-	-	-	-
g6) Otras Inversiones Financieras	-	1.00	-	-	-	-
g7) Provisiones para Contingencias y Otras Erogaciones Especiales	-	33,999,041.68	33,999,041.68	-	-	33,999,041.68
H. Participaciones y Aportaciones (H=h1+h2+h3)	-	-	-	-	-	-
h1) Participaciones	-	-	-	-	-	-
h2) Aportaciones	-	-	-	-	-	-
h3) Convenios	-	-	-	-	-	-
I. Deuda Pública (I=i1+i2+i3+i4+i5+i6+i7)	72,273,583.80	72,273,583.80	-	-	-	-
i1) Amortización de la Deuda Pública	72,173,583.84	72,173,583.84	-	-	-	-
i2) Intereses de la Deuda Pública	-	-	-	-	-	-
i3) Comisiones de la Deuda Pública	-	-	-	-	-	-
i4) Gastos de la Deuda Pública	99,999.96	99,999.96	-	-	-	-
i5) Costo por Coberturas	-	-	-	-	-	-
i6) Apoyos Financieros	-	-	-	-	-	-
i7) Adeudos de Ejercicios Fiscales Anteriores (ADEFAS)	-	-	-	-	-	-
<b>II. Gasto Etiquetado (II=A+B+C+D+E+F+G+H+I)</b>	<b>1,085,346,824.34</b>	<b>761,819,987.49</b>	<b>1,847,166,811.83</b>	<b>276,192,726.89</b>	<b>220,557,809.73</b>	<b>1,570,974,084.94</b>
A. Servicios Personales (A=a1+a2+a3+a4+a5+a6+a7)	350,000,000.16	19,655,576.84	369,655,577.00	116,501,180.85	110,606,769.20	253,154,396.15
a1) Remuneraciones al Personal de Carácter Permanente	135,067,867.20	28,321,903.26	163,389,770.46	54,506,307.19	54,506,307.19	108,883,463.27
a2) Remuneraciones al Personal de Carácter Transitorio	-	-	-	-	-	-
a3) Remuneraciones Adicionales y Especiales	37,614,093.36	21,564,779.16	16,049,314.20	8,805,248.31	8,805,248.31	7,244,065.89
a4) Seguridad Social	133,365,361.56	3,575,659.36	129,789,702.20	23,337,319.80	17,442,908.15	106,452,382.40

**Municipio de León, Gobierno del Estado de Guanajuato (a)**  
**Estado Analítico del Ejercicio del Presupuesto de Egresos Detallado - LDF**  
**Clasificación por Objeto del Gasto (Capítulo y Concepto)**  
**Del 1 de enero al 30 de marzo de 2019 (b)**  
**(PESOS)**

Concepto (c)	Egresos					Subejercicio (e)
	Aprobado (d)	Ampliaciones/ (Reducciones)	Modificado	Devengado	Pagado	
a5) Otras Prestaciones Sociales y Económicas	43,952,678.04	16,474,112.10	60,426,790.14	29,852,305.55	29,852,305.55	30,574,484.59
a6) Previsiones	-	-	-	-	-	-
a7) Pago de Estímulos a Servidores Públicos	-	-	-	-	-	-
B. Materiales y Suministros (B=b1+b2+b3+b4+b5+b6+b7+b8+b9)	-	3,932,035.36	3,932,035.36	-	-	3,932,035.36
b1) Materiales de Administración, Emisión de Documentos y Artículos Oficiales	-	-	-	-	-	-
b2) Alimentos y Utensilios	-	-	-	-	-	-
b3) Materias Primas y Materiales de Producción y Comercialización	-	-	-	-	-	-
b4) Materiales y Artículos de Construcción y de Reparación	-	-	-	-	-	-
b5) Productos Químicos, Farmacéuticos y de Laboratorio	-	-	-	-	-	-
b6) Combustibles, Lubricantes y Aditivos	-	-	-	-	-	-
b7) Vestuario, Blancos, Prendas de Protección y Artículos Deportivos	-	1,098,036.00	1,098,036.00	-	-	1,098,036.00
b8) Materiales y Suministros Para Seguridad	-	2,683,999.36	2,683,999.36	-	-	2,683,999.36
b9) Herramientas, Refacciones y Accesorios Menores	-	150,000.00	150,000.00	-	-	150,000.00
C. Servicios Generales (C=c1+c2+c3+c4+c5+c6+c7+c8+c9)	312,879,740.24	79,519,545.80	233,360,194.44	31,226,249.43	22,322,031.82	202,133,945.01
c1) Servicios Básicos	-	-	-	-	-	-
c2) Servicios de Arrendamiento	-	-	-	-	-	-
c3) Servicios Profesionales, Científicos, Técnicos y Otros Servicios	-	-	-	-	-	-
c4) Servicios Financieros, Bancarios y Comerciales	-	-	-	-	-	-
c5) Servicios de Instalación, Reparación, Mantenimiento y Conservación	312,879,740.24	81,471,576.40	231,408,163.84	31,203,712.43	22,299,494.82	200,204,451.41
c6) Servicios de Comunicación Social y Publicidad	-	1,792,124.60	1,792,124.60	-	-	1,792,124.60
c7) Servicios de Traslado y Viáticos	-	-	-	-	-	-
c8) Servicios Oficiales	-	159,906.00	159,906.00	22,537.00	22,537.00	137,369.00
c9) Otros Servicios Generales	-	-	-	-	-	-
D. Transferencias, Asignaciones, Subsidios y Otras Ayudas (D=d1+d2+d3+d4+d5+d6)	106,674,798.90	130,629,139.84	237,303,938.74	29,222,049.44	20,414,526.93	208,081,889.30
d1) Transferencias Internas y Asignaciones al Sector Público	25,000,000.00	-	25,000,000.00	-	-	25,000,000.00
d2) Transferencias al Resto del Sector Público	81,674,798.90	126,657,106.01	208,331,904.91	27,429,481.44	18,621,958.93	180,902,423.47
d3) Subsidios y Subvenciones	-	431,465.83	431,465.83	-	-	431,465.83
d4) Ayudas Sociales	-	3,540,568.00	3,540,568.00	1,792,568.00	1,792,568.00	1,748,000.00
d5) Pensiones y Jubilaciones	-	-	-	-	-	-
d6) Transferencias a Fideicomisos, Mandatos y Otros Análogos	-	-	-	-	-	-
d7) Transferencias a la Seguridad Social	-	-	-	-	-	-
d8) Donativos	-	-	-	-	-	-
d9) Transferencias al Exterior	-	-	-	-	-	-
E. Bienes Muebles, Inmuebles e Intangibles (E=e1+e2+e3+e4+e5+e6+e7+e8+e9)	11,076,113.40	15,348,721.43	26,424,834.83	-	-	26,424,834.83
e1) Mobiliario y Equipo de Administración	4,876,113.40	3,362,065.00	8,238,178.40	-	-	8,238,178.40
e2) Mobiliario y Equipo Educativo y Recreativo	-	1,989,333.00	1,989,333.00	-	-	1,989,333.00
e3) Equipo e Instrumental Médico y de Laboratorio	-	-	-	-	-	-
e4) Vehículos y Equipo de Transporte	-	3,425,722.44	3,425,722.44	-	-	3,425,722.44
e5) Equipo de Defensa y Seguridad	-	3,371,600.00	3,371,600.00	-	-	3,371,600.00
e6) Maquinaria, Otros Equipos y Herramientas	6,200,000.00	3,200,000.99	9,400,000.99	-	-	9,400,000.99
e7) Activos Biológicos	-	-	-	-	-	-
e8) Bienes Inmuebles	-	-	-	-	-	-
e9) Activos Intangibles	-	-	-	-	-	-
F. Inversión Pública (F=f1+f2+f3)	184,507,863.88	599,500,476.02	784,008,339.90	53,570,729.68	21,541,964.29	730,437,610.22
f1) Obra Pública en Bienes de Dominio Público	184,507,863.88	390,771,653.36	575,279,517.24	30,947,624.62	19,427,692.65	544,331,892.62
f2) Obra Pública en Bienes Propios	-	208,728,822.66	208,728,822.66	22,623,105.06	2,114,271.64	186,105,717.60
f3) Proyectos Productivos y Acciones de Fomento	-	-	-	-	-	-
G. Inversiones Financieras y Otras Provisiones (G=g1+g2+g3+g4+g5+g6+g7)	-	-	-	-	-	-
g1) Inversiones Para el Fomento de Actividades Productivas	-	-	-	-	-	-
g2) Acciones y Participaciones de Capital	-	-	-	-	-	-
g3) Compra de Títulos y Valores	-	-	-	-	-	-
g4) Concesión de Préstamos	-	-	-	-	-	-
g5) Inversiones en Fideicomisos, Mandatos y Otros Análogos	-	-	-	-	-	-
Fideicomiso de Desastres Naturales (Informativo)	-	-	-	-	-	-
g6) Otras Inversiones Financieras	-	-	-	-	-	-
g7) Provisiones para Contingencias y Otras Erogaciones Especiales	-	-	-	-	-	-
H. Participaciones y Aportaciones (H=h1+h2+h3)	-	-	-	-	-	-
h1) Participaciones	-	-	-	-	-	-
h2) Aportaciones	-	-	-	-	-	-
h3) Convenios	-	-	-	-	-	-
I. Deuda Pública (I=i1+i2+i3+i4+i5+i6+i7)	120,208,307.76	72,273,583.80	192,481,891.56	45,672,517.49	45,672,517.49	146,809,374.07
i1) Amortización de la Deuda Pública	-	72,173,583.84	72,173,583.84	17,744,795.66	17,744,795.66	54,428,788.18
i2) Intereses de la Deuda Pública	120,208,307.76	-	120,208,307.76	27,927,721.83	27,927,721.83	92,280,585.93
i3) Comisiones de la Deuda Pública	-	-	-	-	-	-
i4) Gastos de la Deuda Pública	-	99,999.96	99,999.96	-	-	99,999.96
i5) Costo por Coberturas	-	-	-	-	-	-
i6) Apoyos Financieros	-	-	-	-	-	-
i7) Adeudos de Ejercicios Fiscales Anteriores (ADEFAS)	-	-	-	-	-	-
<b>III. Total de Egresos (III = I + II)</b>	<b>5,318,343,755.33</b>	<b>1,497,246,327.04</b>	<b>6,815,590,081.37</b>	<b>1,148,616,933.53</b>	<b>1,059,292,436.50</b>	<b>5,666,973,147.84</b>

**Formato 6 b) Estado Analítico del Ejercicio del Presupuesto de Egresos Detallado - LDF**

Municipio de León, Gobierno del Estado de Guanajuato (a)						
Estado Analítico del Ejercicio del Presupuesto de Egresos Detallado - LDF						
Clasificación Administrativa						
Del 1 de enero al 30 de marzo de 2019 (b)						
(PESOS)						
Concepto (c)	Egresos					Subejercicio (e)
	Aprobado (d)	Ampliaciones/ Reducciones)	Modificado	Devengado	Pagado	
<b>I. Gasto No Etiquetado (I=A+B+C+D+E+F+G+H)</b>	<b>4,232,996,930.99</b>	<b>735,426,338.55</b>	<b>4,968,423,269.54</b>	<b>872,424,206.64</b>	<b>838,734,626.77</b>	<b>4,095,999,062.90</b>
1009 PRESIDENTE MUNICIPAL	2,628,274.39	-	2,628,274.39	585,155.46	642,331.11	2,043,118.93
1010 SINDICOS	3,688,879.91	3,647.43	3,692,527.34	861,614.03	930,488.19	2,830,913.31
1011 REGIDORES	20,029,341.37	476,352.55	19,552,988.82	4,424,104.31	4,749,819.52	15,128,884.51
1012 DELEGADOS Y SUBDELEGADOS MUNICIPALES	2,123,820.00	-	2,123,820.00	516,672.00	516,672.00	1,607,148.00
1195 DESPACHO DEL PRESIDENTE MUNICIPAL	12,954,282.23	26,404.73	12,980,686.96	1,961,495.27	2,177,079.23	11,019,191.69
1196 DIRECCION DE AGENDA Y EVENTOS	10,110,610.25	23,032.99	10,133,643.24	2,034,395.74	2,138,986.06	8,099,247.50
1197 DIRECCION ADMINISTRATIVA Y GESTION SOCIAL	121,077.39	1,999.99	123,077.38	1,999.98	1,999.98	121,077.40
1198 DIRECCION DE ATENCION CIUDADANA	28,167,602.46	27,317.60	28,194,920.06	4,660,309.17	4,432,959.84	23,534,610.89
1199 DIRECCION DE RELACIONES PUBLICAS	1,505,584.43	1,462.27	1,507,046.70	96,378.89	94,383.69	1,410,667.81
1210 SECRETARIA DEL AYUNTAMIENTO	14,072,331.93	1,440,860.52	15,513,192.45	2,449,452.28	2,705,419.68	13,063,740.17
1211 DIRECCION GENERAL DE ASUNTOS JURIDICOS	26,187,972.38	419.88	26,188,392.26	3,000,230.42	3,396,058.85	23,188,161.84
1212 DIRECCION GENERAL DE GOBIERNO	7,090,564.52	-	7,090,564.52	1,340,360.97	1,546,980.54	5,750,203.55
1213 DIRECCION DE ASUNTOS INTERNOS	6,329,974.06	43,665.72	6,373,639.78	1,261,533.84	1,429,831.84	5,112,105.94
1214 DIRECCION GENERAL DE APOYO A LA FUNCION EDILICIA	22,174,028.82	47,238.52	22,221,267.34	4,159,255.58	4,619,118.40	18,062,011.76
1215 DIRECCION GENERAL DE FISCALIZACION Y CONTROL	17,565,981.46	1,167,242.93	18,733,224.39	3,257,770.27	3,456,250.26	15,475,454.12
1216 DIRECCION GENERAL DE ARCHIVOS	14,658,418.53	1,652,092.65	16,310,511.18	3,209,367.34	3,474,637.01	13,101,143.84
1217 DIRECCION DE MEDIACION	8,406,234.21	197,541.22	8,603,775.43	1,588,680.99	1,814,429.05	7,015,094.44
1218 SUBSECRETARIA TECNICA	2,028,326.76	-	2,028,326.76	398,619.18	462,032.49	1,629,707.58
1310 TESORERIA MUNICIPAL	9,921,583.08	131,538.48	10,053,121.56	1,421,098.84	1,551,550.36	8,632,022.72
1311 DIRECCION GENERAL DE EGRESOS	23,364,653.49	1,349,889.95	24,714,543.44	3,654,202.41	4,084,732.79	21,060,341.03
1312 DIRECCION GENERAL DE GESTION, ADMINISTRACION Y ENL	23,668,681.54	313,722.82	23,982,404.36	2,375,865.72	2,646,279.02	21,606,538.64
1314 DIRECCION GENERAL DE INGRESOS	134,277,894.26	5,118,570.06	139,396,464.32	23,159,281.89	24,444,655.56	116,237,182.43
1315 DIRECCION GENERAL DE RECURSOS MATERIALES Y SERVICIO	60,259,566.24	1,453,474.93	61,713,041.17	9,768,028.44	10,439,847.97	51,945,012.73
1316 DIRECCION GENERAL DE INVERSION PUBLICA	10,004,688.34	38,265.92	10,042,954.26	1,753,144.15	2,001,504.18	8,289,810.11
1410 CONTRALORIA MUNICIPAL	45,036,501.30	154,866.73	45,191,368.03	8,492,091.51	9,804,836.86	36,699,276.52
1510 SECRETARIA DE SEGURIDAD PUBLICA MUNICIPAL	25,186,473.59	34,743,540.30	59,930,013.89	6,696,948.89	5,202,262.19	53,233,065.00
1512 DIRECCION GENERAL DE POLICIA MUNICIPAL	517,644,029.45	10,382,686.80	507,261,342.65	51,681,320.74	64,564,425.90	455,580,021.91
1513 DIRECCION GENERAL DE TRANSITO MUNICIPAL	338,310,313.45	15,218,245.96	353,528,559.41	69,068,999.42	72,156,699.75	284,459,559.99
1514 DIRECCION GENERAL DE PROTECCION CIVIL	50,048,449.05	5,936,708.22	55,985,157.27	8,265,466.58	8,646,941.37	47,719,690.69
1515 DIRECCION GENERAL DE OFICIALES CALIFICADORES	61,492,483.99	1,483,897.72	62,976,381.71	11,437,722.82	12,953,105.50	51,538,658.89
1517 DIRECCION DE PREVENCIÓN DEL DELITO COMBATE A LAS AT	23,128,535.41	1,000.05	23,129,535.46	4,364,070.02	4,970,114.35	18,765,465.44
1519 DIRECCION DE CENTRO DE FORMACION POLICIAL	18,484,988.04	-	18,484,988.04	3,247,797.40	3,569,534.60	15,239,190.64
1520 DIRECCION GENERAL DEL SISTEMA DE COMPUTO, COMAND	78,692,771.25	29,113,585.42	107,806,356.67	14,691,584.54	15,493,367.44	93,114,772.13
1521 DIRECCION DE SERVICIOS DE SEGURIDAD PRIVADA	7,265,979.16	241,255.28	7,507,234.44	1,066,300.83	1,234,452.17	6,440,933.61
1522 SUBSECRETARIA DE ATENCION A LA COMUNIDAD	41,751,362.16	-	41,751,362.16	7,436,621.46	8,560,135.95	34,314,740.70
1610 DIRECCION GENERAL DE COMUNICACION SOCIAL	102,977,662.79	7,046.51	102,984,709.30	27,094,616.62	18,390,303.91	75,890,092.68
1710 DIRECCION GENERAL DE DESARROLLO INSTITUCIONAL	136,837,695.46	10,353,567.36	147,191,262.82	23,907,255.47	21,819,541.50	123,284,007.35
1810 DIRECCION GENERAL DE DESARROLLO RURAL	52,053,562.58	19,561,318.10	71,614,880.68	10,534,387.68	10,034,137.29	61,080,493.00
1815 DIRECCION GENERAL DE DESARROLLO SOCIAL Y HUMANO	8,313,169.67	-	8,313,169.67	1,331,362.29	1,525,801.88	6,987,810.33
1816 DIRECCION DE PROGRAMAS ESTRATEGICOS	27,330,825.07	77,680,270.52	105,011,095.59	24,902,863.24	19,594,961.84	80,108,232.35
1817 DIRECCION DE PIPAS MUNICIPALES	8,893,666.57	1,595.49	8,895,262.06	1,380,285.28	1,475,886.49	7,514,976.78
1910 DIRECCION DE DESARROLLO Y PARTICIPACION CIUDADANA	83,759,642.02	6,049,284.91	89,808,926.93	12,926,952.75	14,010,421.96	76,881,974.18
2010 DIRECCION GENERAL DE DESARROLLO URBANO	66,000,535.16	4,133,285.42	70,133,820.58	11,525,954.71	12,923,331.11	58,607,865.87
2110 DIRECCION GENERAL DE ECONOMIA	58,190,193.55	26,931,110.78	85,121,304.33	14,137,481.56	13,794,152.47	70,983,822.77
2111 DIRECCION DE COMERCIO Y CONSUMO	35,966,216.10	17,301.34	35,983,517.44	6,177,535.72	6,718,484.94	29,805,981.72
2210 DIRECCION GENERAL DE EDUCACION	56,472,154.15	19,262,870.61	75,735,024.76	18,000,371.04	18,401,210.40	57,734,653.72
2310 DIRECCION GENERAL DE GESTION AMBIENTAL	99,189,798.67	3,417,654.82	102,607,453.49	16,762,425.67	17,634,147.32	85,845,027.82
2410 DIRECCION GENERAL DE MOVILIDAD	130,336,784.12	36,521,519.71	166,858,303.83	30,794,954.93	31,997,156.06	136,063,348.90
2510 DIRECCION GENERAL DE OBRA PUBLICA	816,586,426.94	172,701,327.09	989,287,754.03	150,179,755.55	142,289,314.64	839,107,998.48
2610 DIRECCION GENERAL DE SALUD	73,870,685.74	20,094,875.96	93,965,561.70	14,556,447.55	15,815,792.46	79,409,114.15
2615 DIRECCION DE ASEO PUBLICO	38,977,669.32	-	38,977,669.32	7,788,805.30	8,633,634.99	31,188,864.02
2715 PROVISIONES ECONOMICAS	-	232,687,295.10	232,687,295.10	-	-	232,687,295.10
2810 EGRESO APLICABLE A DIVERSAS DEPENDENCIAS	123,635,759.87	32,246,946.85	155,882,706.72	44,664,073.44	45,389,529.56	111,218,633.28
3010 DEUDA PUBLICA MUNICIPAL	72,273,583.80	-	72,273,583.80	-	-	-
3110 DIRECCION GENERAL DE HOSPITALIDAD Y TURISMO	38,080,507.11	16,654,357.87	54,734,864.98	10,572,769.41	10,347,843.36	44,162,095.57
3210 DIRECCION GENERAL DE INNOVACION	34,483,719.27	11,004,240.31	45,487,959.58	2,552,828.29	2,399,371.99	42,935,131.29
4010 UNIDAD DE TRANSPARENCIA	4,615,612.22	21,799.21	4,637,411.43	784,918.93	844,997.80	3,852,492.50
4011 JUZGADOS ADMINISTRATIVOS MUNICIPALES	10,470,367.78	6,774.27	10,477,142.05	2,020,443.51	2,309,027.21	8,456,698.54
4012 DEFENSORIA DE OFICIO EN MATERIA ADMINISTRATIVA	3,099,212.53	11,566.96	3,110,779.49	584,859.34	627,622.59	2,525,920.15
4013 INSTITUTO MUNICIPAL DE PLANEACION	29,363,717.96	-	29,363,717.96	13,331,239.32	11,327,179.49	16,032,478.64
5010 PATRONATO DE BOMBEROS DE LEON GUANAJUATO	51,126,566.04	-	51,126,566.04	17,042,188.68	12,781,641.51	34,084,377.36
5011 COMISION MUNICIPAL DE CULTURA FISICA Y DEPORTE DE L	29,440,971.71	4,829,985.40	34,270,957.11	9,068,121.93	6,828,007.88	25,202,835.18
5012 SISTEMA PARA EL DESARROLLO INTEGRAL DE LA FAMILIA	115,150,658.96	-	115,150,658.96	37,932,280.32	28,449,210.24	77,218,378.64
5013 PATRONATO EXPLORA	14,268,744.00	5,643,080.69	19,911,824.69	4,756,248.00	3,567,186.00	15,155,576.69
5017 INSTITUTO MUNICIPAL DE VIVIENDA DE LEON	57,542,738.40	6,378,764.50	63,921,502.90	25,024,725.80	14,385,684.60	38,896,777.10
5018 INSTITUTO CULTURAL DE LEON	63,333,005.96	6,672,337.28	70,005,343.24	23,613,762.41	18,740,428.58	46,391,580.83
5019 INSTITUTO MUNICIPAL DE LAS MUJERES	11,332,435.00	-	11,332,435.00	5,854,145.00	5,280,608.75	5,478,290.00
5021 PATRONATO DEL PARQUE ZOOLOGICO DE LEON	14,039,228.96	218,714.10	14,257,943.06	4,513,076.00	3,384,807.00	9,744,867.06
5050 OFICINA DE CONVENCIONES Y VISITANTES	-	-	-	-	-	-
5051 FIDEICOMISO DE OBRAS POR COOPERACION	12,758,513.40	3,679,209.26	16,437,722.66	2,326,486.68	2,693,396.79	14,111,235.98
5052 INSTITUTO MUNICIPAL DE LA JUVENTUD	40,103,679.96	-	40,103,679.96	14,458,420.00	11,306,315.00	25,645,259.96
5053 PATRONATO DEL PARQUE ECOLOGICO METROPOLITANO	9,154,678.96	839,372.99	9,994,051.95	4,518,226.32	1,363,669.74	5,475,825.63
5056 FIDEICOMISO MUSEO DE LA CIUDAD DE LEON	3,372,075.00	-	3,372,075.00	1,124,025.00	843,018.75	2,248,050.00
5057 SISTEMA INTEGRAL ASEO PUBLICO DE LEON	14,258,574.04	1,000,000.00	15,258,574.04	6,320,016.68	4,202,697.01	8,938,557.36
5058 ACADEMIA METROPOLITANA DE SEGURIDAD PUBLICA	16,953,633.25	-	16,953,633.25	4,971,954.84	5,690,179.96	11,981,678.41
<b>II. Gasto Etiquetado (II=A+B+C+D+E+F+G+H)</b>	<b>1,085,346,824.34</b>	<b>761,819,987.49</b>	<b>1,847,166,811.83</b>	<b>276,192,726.89</b>	<b>220,557,809.73</b>	<b>1,570,974,084.94</b>
1510 SECRETARIA DE SEGURIDAD PUBLICA MUNICIPAL	-	5,453,600.00	5,453,600.00	-	-	5,453,600.00
1512 DIRECCION GENERAL DE POLICIA MUNICIPAL	350,000,000.16	23,416,945.20	373,416,945.36	116,501,180.85	110,606,769.20	256,915,764.51
1514 DIRECCION GENERAL DE PROTECCION CIVIL	-	3,000,000.99	3,000,000.99	-	-	3,000,000.99
1515 DIRECCION GENERAL DE OFICIALES CALIFICADORES	-	350,000.00	350,000.00	-	-	350,000.00
1520 DIRECCION GENERAL DEL SISTEMA DE COMPUTO, COMAND	6,200,000.00	6,715,787.44	12,915,787.44	-	-	12,915,787.44
1710 DIRECCION GENERAL DE DESARROLLO INSTITUCIONAL	4,876,113.40	-	4,876,113.40	-	-	4,876,113.40
1810 DIRECCION GENERAL DE DESARROLLO RURAL	43,190,294.00	30,366,349.79	73,556,643.79	2,854,109.79	607,579.78	70,702,534.00
1816 DIRECCION DE PROGRAMAS ESTRATEGICOS	105,000,000.00	63,624,702.41	168,624,702.41	18,289,310.91	2,123,651.21	150,335,391.50
1910 DIRECCION DE DESARROLLO Y PARTICIPACION CIUDADANA	-	-	-	-	-	-
2010 DIRECCION GENERAL DE DESARROLLO URBANO	-	1,965,109.60	1,965,109.60	-	-	1,965,109.60

Municipio de León, Gobierno del Estado de Guanajuato (a)  
Estado Analítico del Ejercicio del Presupuesto de Egresos Detallado - LDF  
Clasificación Administrativa  
Del 1 de enero al 30 de marzo de 2019 (b)  
(PESOS)

Concepto (c)	Egresos					Subejercicio (e)
	Aprobado (d)	Ampliaciones/ (Reducciones)	Modificado	Devengado	Pagado	
2110 DIRECCION GENERAL DE ECONOMIA	-	37,660,956.65	37,660,956.65	30,794.05	30,794.05	37,630,162.60
2210 DIRECCION GENERAL DE EDUCACION	21,942,510.30	2,456,585.36	24,399,095.66	1,854,827.97	19,130.94	22,544,267.69
2310 DIRECCION GENERAL DE GESTION AMBIENTAL	28,000,000.00	-	28,000,000.00	2,939,202.66	2,454,202.66	25,060,797.34
2410 DIRECCION GENERAL DE MOVILIDAD	-	3,575,733.25	3,575,733.25	-	-	3,575,733.25
2510 DIRECCION GENERAL DE OBRA PUBLICA	37,314,170.10	437,851,307.11	475,165,477.21	25,122,491.02	17,435,180.61	450,042,986.19
2610 DIRECCION GENERAL DE SALUD	-	999,999.99	999,999.99	936,108.68	-	63,891.31
2715 PROVISIONES ECONOMICAS	3,253,095.68	27,146,678.56	30,399,774.24	-	-	30,399,774.24
2810 EGRESO APLICABLE A DIVERSAS DEPENDENCIAS	-	-	-	-	-	-
3010 DEUDA PUBLICA MUNICIPAL	120,208,307.76	72,273,583.80	192,481,891.56	45,672,517.49	45,672,517.49	146,809,374.07
3110 DIRECCION GENERAL DE HOSPITALIDAD Y TURISMO	-	159,906.00	159,906.00	22,537.00	22,537.00	137,369.00
5010 PATRONATO DE BOMBEROS DE LEON GUANAJUATO	5,000,000.00	4,994,259.12	9,994,259.12	-	-	9,994,259.12
5011 COMISION MUNICIPAL DE CULTURA FISICA Y DEPORTE DE L	-	2,989,694.92	2,989,694.92	447,705.07	-	2,541,989.85
5012 SISTEMA PARA EL DESARROLLO INTEGRAL DE LA FAMILIA	-	-	-	-	-	-
5017 INSTITUTO MUNICIPAL DE VIVIENDA DE LEON	53,540,082.40	1,396,800.78	54,936,883.18	389,614.65	-	54,547,268.53
5018 INSTITUTO CULTURAL DE LEON	-	11,792,568.00	11,792,568.00	1,792,568.00	1,792,568.00	10,000,000.00
5019 INSTITUTO MUNICIPAL DE LAS MUJERES	-	-	-	-	-	-
5021 PATRONATO DEL PARQUE ZOOLOGICO DE LEON	-	4,000,000.00	4,000,000.00	-	-	4,000,000.00
5051 FIDEICOMISO DE OBRAS POR COOPERACION	21,942,510.30	19,629,418.52	41,571,928.82	6,327,787.39	3,449,278.91	35,244,141.43
5057 SISTEMA INTEGRAL ASEO PUBLICO DE LEON	284,879,740.24	-	284,879,740.24	53,011,971.36	36,343,599.88	231,867,768.88
<b>III. Total de Egresos (III = I + II)</b>	<b>5,318,343,755.33</b>	<b>1,497,246,326.04</b>	<b>6,815,590,081.37</b>	<b>1,148,616,933.53</b>	<b>1,059,292,436.50</b>	<b>5,666,973,147.84</b>

**Municipio de León, Gobierno del Estado de Guanajuato (a)**  
**Estado Analítico del Ejercicio del Presupuesto de Egresos Detallado - LDF**  
**Clasificación Funcional (Finalidad y Función)**  
**Del 1 de enero al 30 de marzo de 2019 (b)**  
**(PESOS)**

Concepto (c)	Egresos					Subejercicio (e)
	Aprobado (d)	Ampliaciones / (Reducciones)	Modificado	Devengado	Pagado	
<b>I. Gasto No Etiquetado (I=A+B+C+D)</b>	<b>4,232,996,931.99</b>	<b>735,426,339.55</b>	<b>4,968,423,272.54</b>	<b>872,424,207.64</b>	<b>838,734,627.77</b>	<b>4,095,999,064.90</b>
A. Gobierno (A=a1+a2+a3+a4+a5+a6+a7+a8)	1,778,219,571.89	364,595,630.24	2,142,815,203.13	329,561,767.45	338,005,872.15	1,813,253,435.68
a1) Legislación	39,740,010.28	1,214,481.45	40,954,491.73	7,417,025.85	8,075,368.66	33,537,465.88
a2) Justicia	-	-	-	-	-	-
a3) Coordinación de la Política de Gobierno	235,283,866.67	17,465,143.00	252,749,009.67	48,031,997.06	45,975,175.75	204,717,012.61
a4) Relaciones Exteriores	-	-	-	-	-	-
a5) Asuntos Financieros y Hacendarios	290,718,766.62	38,885,211.26	329,603,977.88	74,651,800.73	77,471,972.45	254,952,177.15
a6) Seguridad Nacional	1.00	1.00	3.00	1.00	1.00	2.00
a7) Asuntos de Orden Público y de Seguridad Interior	906,511,479.66	72,556,345.68	979,067,825.34	140,718,431.55	153,876,661.75	838,349,393.79
a8) Otros Servicios Generales	305,965,447.66	234,474,447.85	540,439,895.51	58,742,511.26	52,606,692.54	481,697,384.25
B. Desarrollo Social (B=b1+b2+b3+b4+b5+b6+b7)	1,259,110,614.88	358,506,911.38	1,617,617,526.26	345,198,456.23	298,898,656.20	1,272,419,070.03
b1) Protección Ambiental	153,346,042.03	5,296,705.24	158,642,747.27	32,640,579.98	32,046,851.18	126,002,167.29
b2) Vivienda y Servicios a la Comunidad	637,375,651.99	299,064,043.08	936,439,695.07	167,702,443.51	146,638,590.38	768,737,251.56
b3) Salud	72,334,685.74	20,223,531.77	92,558,217.51	14,556,447.55	15,815,792.46	78,001,769.96
b4) Recreación, Cultura y Otras Manifestaciones Sociales	133,908,704.59	22,560,409.77	156,469,114.36	57,893,459.66	45,027,117.95	98,575,654.70
b5) Educación	58,900,570.15	10,762,870.61	69,663,440.76	9,500,371.04	9,901,210.60	60,163,069.72
b6) Protección Social	155,687,261.42	599,350.91	156,286,612.33	46,152,589.49	36,442,170.08	110,134,022.84
b7) Otros Asuntos Sociales	47,557,698.96	-	47,557,698.96	16,752,565.00	13,026,923.75	30,805,133.96
C. Desarrollo Económico (C=c1+c2+c3+c4+c5+c6+c7+c8+c9)	1,123,393,161.42	84,597,381.73	1,207,990,543.15	197,663,983.96	201,830,099.42	1,010,326,559.19
c1) Asuntos Económicos, Comerciales y Laborales en General	94,656,409.65	19,985,757.67	114,642,167.32	18,815,017.28	19,012,637.41	95,827,150.04
c2) Agropecuaria, Silvicultura, Pesca y Caza	5,650,350.00	3,571,614.72	9,221,964.72	239,250.00	270,000.00	8,982,714.72
c3) Combustibles y Energía	-	-	-	-	-	-
c4) Minería, Manufacturas y Construcción	587,704,020.94	4,445,175.46	592,149,196.40	90,216,087.78	91,613,962.58	501,933,108.62
c5) Transporte	364,818,154.45	23,253,156.78	388,071,311.23	75,228,032.97	78,146,285.85	312,843,278.26
c6) Comunicaciones	-	-	-	-	-	-
c7) Turismo	36,080,507.11	16,654,357.87	52,734,864.98	10,572,769.41	10,347,843.36	42,162,095.57
c8) Ciencia, Tecnología e Innovación	34,483,719.27	16,687,319.23	51,171,038.50	2,592,826.52	2,439,370.22	48,578,211.98
c9) Otras Industrias y Otros Asuntos Económicos	-	-	-	-	-	-
D. Otras No Clasificadas en Funciones Anteriores (D=d1+d2+d3+d4)	72,273,583.80	72,273,583.80	-	-	-	-
d1) Transacciones de la Deuda Pública / Costo Financiero de la Deuda	72,273,583.80	72,273,583.80	-	-	-	-
d2) Transferencias, Participaciones y Aportaciones Entre Diferentes Niveles y Órdenes de Gobierno	-	-	-	-	-	-
d3) Sanamiento del Sistema Financiero	-	-	-	-	-	-
d4) Aduedos de Ejercicios Fiscales Anteriores	-	-	-	-	-	-
<b>II: Gasto Etiquetado (II=A+B+C+D)</b>	<b>1,085,346,826.34</b>	<b>761,819,987.49</b>	<b>1,847,166,811.83</b>	<b>276,192,726.89</b>	<b>220,557,809.73</b>	<b>1,570,974,084.94</b>
A. Gobierno (A=a1+a2+a3+a4+a5+a6+a7+a8)	366,076,115.56	79,542,380.91	445,618,494.47	116,501,180.85	110,606,769.20	329,117,313.62
a1) Legislación	-	-	-	-	-	-
a2) Justicia	-	-	-	-	-	-
a3) Coordinación de la Política de Gobierno	4,876,113.40	-	4,876,113.40	-	-	4,876,113.40
a4) Relaciones Exteriores	-	-	-	-	-	-
a5) Asuntos Financieros y Hacendarios	1.00	-	-	-	-	-
a6) Seguridad Nacional	1.00	-	-	-	-	-
a7) Asuntos de Orden Público y de Seguridad Interior	361,200,000.16	52,395,702.35	413,595,702.51	116,501,180.85	110,606,769.20	297,094,521.66
a8) Otros Servicios Generales	27,146,678.56	27,146,678.56	54,293,357.12	-	-	27,146,678.56
B. Desarrollo Social (B=b1+b2+b3+b4+b5+b6+b7)	599,062,403.02	571,503,694.30	1,170,566,097.32	113,965,697.50	64,225,191.99	1,056,600,399.82
b1) Protección Ambiental	312,879,740.24	1,876,886.05	314,756,626.29	55,951,174.02	38,797,802.54	258,805,452.27
b2) Vivienda y Servicios a la Comunidad	264,240,152.48	547,303,157.11	811,543,309.59	52,983,313.76	23,615,690.51	758,559,995.83
b3) Salud	-	999,999.99	999,999.99	936,108.68	-	63,891.31
b4) Recreación, Cultura y Otras Manifestaciones Sociales	-	18,782,262.92	18,782,262.92	2,240,273.07	1,792,568.00	16,541,989.85
b5) Educación	21,942,510.30	2,541,388.23	24,483,898.53	1,854,827.97	19,130.94	22,629,070.56
b6) Protección Social	-	-	-	-	-	-
b7) Otros Asuntos Sociales	-	-	-	-	-	-
C. Desarrollo Económico (C=c1+c2+c3+c4+c5+c6+c7+c8+c9)	-	38,500,328.48	38,500,328.48	53,331.05	53,331.05	38,446,997.43
c1) Asuntos Económicos, Comerciales y Laborales en General	-	36,160,956.65	36,160,956.65	30,794.05	30,794.05	36,130,162.60
c2) Agropecuaria, Silvicultura, Pesca y Caza	-	2,179,465.83	2,179,465.83	-	-	2,179,465.83
c3) Combustibles y Energía	-	-	-	-	-	-
c4) Minería, Manufacturas y Construcción	-	-	-	-	-	-
c5) Transporte	-	-	-	-	-	-
c6) Comunicaciones	-	-	-	-	-	-
c7) Turismo	-	159,906.00	159,906.00	22,537.00	22,537.00	137,369.00
c8) Ciencia, Tecnología e Innovación	-	-	-	-	-	-
c9) Otras Industrias y Otros Asuntos Económicos	-	-	-	-	-	-
D. Otras No Clasificadas en Funciones Anteriores (D=d1+d2+d3+d4)	120,208,307.76	72,273,583.80	192,481,891.56	45,672,517.49	45,672,517.49	146,809,374.07
d1) Transacciones de la Deuda Pública / Costo Financiero de la Deuda	120,208,307.76	72,273,583.80	192,481,891.56	45,672,517.49	45,672,517.49	146,809,374.07
d2) Transferencias, Participaciones y Aportaciones Entre Diferentes Niveles y Órdenes de Gobierno	-	-	-	-	-	-
d3) Sanamiento del Sistema Financiero	-	-	-	-	-	-
d4) Aduedos de Ejercicios Fiscales Anteriores	-	-	-	-	-	-
<b>III. Total de Egresos (III = I + II)</b>	<b>5,318,343,755.00</b>	<b>1,497,246,326.00</b>	<b>6,815,590,081.00</b>	<b>1,148,616,934.00</b>	<b>1,059,292,437.00</b>	<b>5,666,973,148.00</b>

**Municipio de León (a)**  
**Estado Analítico del Ejercicio del Presupuesto de Egresos Detallado - LDF**  
**Clasificación de Servicios Personales por Categoría**  
**Del 1 de enero al 30 de junio de 2019 (b)**  
**(PESOS)**

Concepto ( c )	Egresos					Subejercicio (e)
	Aprobado (d)	Ampliaciones / (Reducciones)	Modificado	Devengado	Pagado	
<b>I. Gasto No Etiquetado (I=A+B+C+D+E+F)</b>	<b>1,859,565,497.08</b>	<b>46,229,285.22</b>	<b>1,905,794,782.30</b>	<b>700,591,105.52</b>	<b>700,591,105.52</b>	<b>1,205,203,676.78</b>
A. Personal Administrativo	982,397,057.97	23,000,000.00	1,005,397,057.97	425,736,342.89	425,736,342.89	579,660,715.08
B. Magisterio	-	-	-	-	-	-
C. Servicios de Salud (C=c1+c2)	49,548,427.80	-	49,548,427.80	21,607,375.48	21,607,375.48	27,941,052.32
c1) Personal Administrativo	43,928,686.96	-	43,928,686.96	19,422,850.11	19,422,850.11	24,505,836.85
c2) Personal Médico, paramédico y afín	5,619,740.84	-	5,619,740.84	2,184,525.37	2,184,525.37	3,435,215.47
D. Seguridad Pública	827,620,011.31	23,229,285.22	850,849,296.53	253,247,387.15	253,247,387.15	597,601,909.38
E. Gastos asociados a la implementación de nuevas leyes federales o reformas a las mismas (E=e1+e2)	-	-	-	-	-	-
e1) Nombre del Programa o Ley 1	-	-	-	-	-	-
e2) Nombre del Programa o Ley 2	-	-	-	-	-	-
F. Sentencias laborales definitivas	-	-	-	-	-	-
<b>II. Gasto Etiquetado (I=A+B+C+D+E+F)</b>	<b>350,000,000.16</b>	<b>- 23,229,285.16</b>	<b>326,770,715.00</b>	<b>236,057,387.31</b>	<b>236,057,387.31</b>	<b>90,713,327.69</b>
A. Personal Administrativo	-	-	-	-	-	-
B. Magisterio	-	-	-	-	-	-
C. Servicios de Salud (C=c1+c2)	-	-	-	-	-	-
c1) Personal Administrativo	-	-	-	-	-	-
c2) Personal Médico, paramédico y afín	-	-	-	-	-	-
D. Seguridad Pública	350,000,000.16	- 23,229,285.16	326,770,715.00	236,057,387.31	236,057,387.31	90,713,327.69
E. Gastos asociados a la implementación de nuevas leyes federales o reformas a las mismas (E=e1+e2)	-	-	-	-	-	-
e1) Nombre del Programa o Ley 1	-	-	-	-	-	-
e2) Nombre del Programa o Ley 2	-	-	-	-	-	-
F. Sentencias laborales definitivas	-	-	-	-	-	-
<b>III. Total de Gasto en Servicios Personales (III = I + II)</b>	<b>2,209,565,497.24</b>	<b>23,000,000.06</b>	<b>2,232,565,497.30</b>	<b>936,648,492.83</b>	<b>936,648,492.83</b>	<b>1,295,917,004.47</b>





# PROYECCIONES Y RESULTADOS DE INGRESOS Y EGRESOS – LDF

Municipio de León, Gobierno del Estado de Guanajuato (a)

Proyecciones de Egresos - LDF

(PESOS)

(CIFRAS NOMINALES)

Concepto (b)	2,020.00					
	Año en Cuestión (de proyecto de presupuesto) (c)	2021 (d)	2022 (d)	2023 (d)	2024 (d)	2025 (d)
<b>1. Gasto No Etiquetado (1=A+B+C+D+E+F+G+H+I)</b>	<b>3,960,318,222.32</b>	<b>4,079,127,768.99</b>	<b>4,201,501,602.06</b>	<b>4,327,546,650.12</b>	<b>4,457,373,049.62</b>	<b>4,591,094,241.11</b>
A. Servicios Personales	1,409,715,789.74	1,452,007,263.44	1,495,567,481.34	1,540,434,505.78	1,586,647,540.95	1,634,246,967.18
B. Materiales y Suministros	284,223,768.87	292,750,481.93	301,532,996.39	310,578,986.28	319,896,355.87	329,493,246.55
C. Servicios Generales	733,254,765.59	755,252,408.55	777,909,980.81	801,247,280.24	825,284,698.64	850,043,239.60
D. Transferencias, Asignaciones, Subsidios y Otras Ayudas	696,732,572.39	717,634,549.56	739,163,586.05	761,338,493.63	784,178,648.44	807,704,007.89
E. Bienes Muebles, Inmuebles e Intangibles	107,517,038.91	110,742,550.07	114,064,826.58	117,486,771.37	121,011,374.51	124,641,715.75
F. Inversión Pública	728,874,286.83	750,740,515.43	773,262,730.89	796,460,612.82	820,354,431.21	844,965,064.14
G. Inversiones Financieras y Otras Provisiones	-	-	-	-	-	-
H. Participaciones y Aportaciones	-	-	-	-	-	-
I. Deuda Pública	-	-	-	-	-	-
<b>1. Gasto Etiquetado (2=A+B+C+D+E+F+G+H+I)</b>	<b>1,507,275,845.51</b>	<b>1,552,494,120.88</b>	<b>1,599,068,944.50</b>	<b>1,647,041,012.84</b>	<b>1,696,452,243.22</b>	<b>1,747,345,810.52</b>
A. Servicios Personales	448,219,525.64	461,666,111.41	475,516,094.75	489,781,577.59	504,475,024.92	519,609,275.67
B. Materiales y Suministros	5,032,104.83	5,183,067.97	5,338,560.01	5,498,716.81	5,663,678.32	5,833,588.66
C. Servicios Generales	217,716,458.75	224,247,952.51	230,975,391.08	237,904,652.82	245,041,792.40	252,393,046.17
D. Transferencias, Asignaciones, Subsidios y Otras Ayudas	141,955,947.24	146,214,625.66	150,601,064.43	155,119,096.36	159,772,669.25	164,565,849.33
E. Bienes Muebles, Inmuebles e Intangibles	14,339,739.65	14,769,931.84	15,213,029.80	15,669,420.69	16,139,503.31	16,623,688.41
F. Inversión Pública	491,853,432.96	516,550,875.16	541,939,630.98	558,197,819.91	574,943,754.51	592,192,067.14
G. Inversiones Financieras y Otras Provisiones	-	-	-	-	-	-
H. Participaciones y Aportaciones	-	-	-	-	-	-
I. Deuda Pública	188,158,636.45	183,861,556.33	179,485,173.45	184,869,728.66	190,415,820.52	196,128,295.13
<b>2. Total de Egresos Projectados (3 = 1 + 2)</b>	<b>5,467,594,067.83</b>	<b>5,631,621,889.86</b>	<b>5,800,570,546.56</b>	<b>5,974,587,662.96</b>	<b>6,153,825,292.85</b>	<b>6,338,440,051.63</b>



Municipio de León, Gobierno del Estado de Guanajuato						
Resultados de Ingresos - LDF						
(PESOS)						
Concepto (b)	2014 <sup>1</sup> (c)	2015 <sup>1</sup> (c)	2016 <sup>1</sup> (c)	2017 <sup>1</sup> (c)	2018 <sup>1</sup> (c)	2019 Año del Ejercicio Vigente 2 (d)
<b>1. Ingresos de Libre Disposición (1=A+B+C+D+E+F+G+H+I+J+K+L)</b>	<b>4,052,001,470</b>	<b>3,995,794,571</b>	<b>4,915,148,057</b>	<b>5,625,103,139</b>	<b>5,945,401,866</b>	<b>2,562,478,406</b>
A. Impuestos	841,540,773	837,137,620	985,531,027	1,045,183,655	1,104,636,028	892,584,768
B. Cuotas y Aportaciones de Seguridad Social	-	-	-	-	-	-
C. Contribuciones de Mejoras	141,138	53,785	118,705	66,485	31,214	27,047
D. Derechos	208,032,977	235,691,728	240,956,513	318,490,017	363,911,278	187,376,340
E. Productos	51,654,686	42,735,522	73,146,032	127,928,463	159,397,554	56,939,745
F. Aprovechamientos	191,422,710	148,501,282	162,744,214	204,665,396	247,435,509	151,728,239
G. Ingresos por Ventas de Bienes y Servicios	-	-	-	-	-	-
H. Participaciones	1,431,034,948	1,619,236,098	1,905,811,731	2,047,336,984	2,225,334,119	1,257,979,146
I. Incentivos Derivados de la Colaboración Fiscal	-	-	-	-	-	15,358,097
J. Transferencias	938,040,108	944,866,248	993,099,176	1,097,988,391	1,197,258,662	-
K. Convenios	390,134,129	167,572,287	553,740,658	783,443,748	647,397,503	-
L. Otros Ingresos de Libre Disposición	-	-	-	-	-	485,024
<b>2. Transferencias Federales Etiquetadas (2=A+B+C+D+E)</b>	<b>-</b>	<b>-</b>	<b>-</b>	<b>-</b>	<b>-</b>	<b>832,881,265</b>
A. Aportaciones	-	-	-	-	-	699,668,055
B. Convenios	-	-	-	-	-	133,213,210
C. Fondos Distintos de Aportaciones	-	-	-	-	-	-
D. Transferencias, Subsidios y Subvenciones, y Pensiones y Jubilaciones	-	-	-	-	-	-
E. Otras Transferencias Federales Etiquetadas	-	-	-	-	-	-
<b>3. Ingresos Derivados de Financiamientos (3=A)</b>	<b>-</b>	<b>-</b>	<b>-</b>	<b>-</b>	<b>-</b>	<b>-</b>
A. Ingresos Derivados de Financiamientos	-	-	-	-	-	-
<b>4. Total de Resultados de Ingresos (4=1+2+3)</b>	<b>4,052,001,470</b>	<b>3,995,794,571</b>	<b>4,915,148,057</b>	<b>5,625,103,139</b>	<b>5,945,401,866</b>	<b>3,395,359,671</b>
<b>Datos Informativos</b>						
1. Ingresos Derivados de Financiamientos con Fuente de Pago de Recursos de Libre Disposición	-	-	-	-	-	-
2. Ingresos derivados de Financiamientos con Fuente de Pago de Transferencias Federales Etiquetadas	-	-	-	-	-	-
<b>3. Ingresos Derivados de Financiamiento (3 = 1 + 2)</b>	<b>-</b>	<b>-</b>	<b>-</b>	<b>-</b>	<b>-</b>	<b>-</b>

1 Los importes corresponden al momento contable de los ingresos devengados.

2 Los importes corresponden a los ingresos devengados al cierre trimestral más reciente disponible y estimados para el resto del ejercicio.

**Municipio de León, Gobierno del Estado de Guanajuato (a)**  
**Resultados de Egresos - LDF**  
**(PESOS)**

Concepto (b)	2014 <sup>1</sup> (c)	2015 <sup>1</sup> (c)	2016 <sup>1</sup> (c)	2017 <sup>1</sup> (c)	2018 <sup>1</sup> (c)	2,019.00 Año del Ejercicio Vigente 2 (d)
<b>1. Gasto No Etiquetado (1=A+B+C+D+E+F+G+H+I)</b>	<b>2,043,661,435.25</b>	<b>2,155,729,625.30</b>	<b>2,448,881,409.69</b>	<b>3,608,449,746.81</b>	<b>5,174,221,425.57</b>	<b>872,424,206.64</b>
A. Servicios Personales	943,213,810.69	1,090,443,711.68	1,298,109,251.67	1,342,763,267.22	1,552,704,564.97	318,868,883.59
B. Materiales y Suministros	184,588,814.39	185,756,667.93	185,248,056.05	234,068,558.19	314,278,405.11	54,038,690.57
C. Servicios Generales	519,522,646.38	522,773,792.17	594,455,983.69	727,098,017.26	958,467,415.91	154,158,975.37
D. Transferencias, Asignaciones, Subsidios y Otras Ayudas	353,313,277.00	342,635,371.91	359,027,376.88	651,811,137.95	666,568,360.54	187,896,323.23
E. Bienes Muebles, Inmuebles e Intangibles	43,022,886.79	14,120,081.61	12,040,741.40	136,352,534.68	238,251,307.72	51,163,699.60
F. Inversión Pública	-	-	-	503,856,231.51	1,124,315,975.32	95,285,906.66
G. Inversiones Financieras y Otras Provisiones	-	-	-	12,500,000.00	75,867,515.00	11,011,727.62
H. Participaciones y Aportaciones	-	-	-	-	243,767,881.00	-
I. Deuda Pública	-	-	-	-	-	-
<b>2. Gasto Etiquetado (2=A+B+C+D+E+F+G+H+I)</b>	<b>2,444,872,904.17</b>	<b>2,360,681,788.58</b>	<b>1,787,454,796.47</b>	<b>1,909,838,690.07</b>	<b>2,424,609,686.49</b>	<b>276,192,726.89</b>
A. Servicios Personales	458,416,698.00	522,850,646.59	357,149,616.96	381,618,705.00	425,289,253.00	116,501,180.85
B. Materiales y Suministros	26,031,615.15	11,036,912.49	41,478,785.95	17,838,846.03	27,006,545.48	-
C. Servicios Generales	302,912,215.35	351,835,107.57	311,461,763.14	191,114,637.87	230,750,101.78	31,226,249.43
D. Transferencias, Asignaciones, Subsidios y Otras Ayudas	246,146,029.37	296,046,010.21	274,851,044.66	286,579,875.96	245,691,519.80	29,222,049.44
E. Bienes Muebles, Inmuebles e Intangibles	83,853,915.59	68,186,685.27	74,648,372.56	31,322,971.80	27,462,776.45	-
F. Inversión Pública	1,212,416,691.51	822,942,614.07	467,058,595.19	832,636,009.65	1,279,038,552.98	53,570,729.68
G. Inversiones Financieras y Otras Provisiones	-	212,239,960.46	140,413,064.73	-	-	-
H. Participaciones y Aportaciones	-	-	-	-	-	-
I. Deuda Pública	115,095,739.20	75,543,851.92	120,393,553.28	168,727,643.76	189,370,937.00	45,672,517.49
<b>3. Total del Resultado de Egresos (3=1+2)</b>	<b>4,488,534,339.42</b>	<b>4,516,411,413.88</b>	<b>4,236,336,206.16</b>	<b>5,518,288,436.88</b>	<b>7,598,831,112.06</b>	<b>1,148,616,933.53</b>

1 Los importes corresponden al momento contable de los ingresos devengados.

2 Los importes corresponden a los ingresos devengados al cierre trimestral más reciente disponible y estimados para el resto del ejercicio.